



БИЛТЕН

САОБРАЋАЈ И ТЕЛЕКОМУНИКАЦИЈЕ У РЕПУБЛИЦИ СРБИЈИ, 2016.

633

Београд
2018

Саобраћај и телекомуникације у Републици Србији, 2016.

Београд, 2018.

Билтен – Саобраћај и телекомуникације у Републици Србији, 2016.

Издаје и штампа: Републички завод за статистику, Београд, Милана Ракића број 5
Одговара: др Миладин Ковачевић, директор

Рукопис припремили под руководством Првослава Мутавџића:

❖	Сандра Михајловић	поглавља: 1 (део), 4, 7 и 11
❖	Предраг Мутавџић	поглавља: 1 (део), 3 и 9 (део)
❖	Наташа Добросављевић	поглавља: 1 (део), 2, 8, и 13
❖	Тијана Молеровић	поглавља: 1 (део), 5, 6, и 10
❖	Првослав Мутавџић	поглавља: 1 (део), 9 (део) и 12

Редакција

Руководилац: Владимир Шутић

Чланови: Селена Марковић, Татјана Савић, Јасмина Костић Симов, Јелена Милаковић и Соња Радоичић

Дизајн и израда корица: Зоран Атијас

Лектура: Богдана Милошевић

Израда графикона: Милан Шормаз

Технички уредник: Ирена Димић

ПРЕДГОВОР

Подаци у билтену „Саобраћај и телекомуникације у Републици Србији, 2016“ приказани су за територију Републике Србије. У односу на претходне, овај билтен је у потпуности прилагођен потребама корисника.

Подаци објављени у овом издању односе се на рад пословних субјеката регистрованих у Републици Србији у делатности саобраћаја, складиштења и телекомуникација, као и на промет путника и робе остварен у саобраћајним чвориштима на територији Републике Србије.

Билтен „Саобраћај и телекомуникације у Републици Србији, 2016“ садржи статистичке податке о развоју и стању саобраћаја, складиштења и веза, а посебно о раду пословних субјеката саобраћајних делатности. Највећи део података односи се на годину посматрања, на 2016, а извесни изабрани показатељи дати су у шестогодишњој серији.

Изложена грађа усклађена је са Класификацијом делатности. Поглавља која садрже податке о превозу путника и робе приказана су одвојено од поглавља у којима се налазе подаци о услугама у саобраћају. У првом поглављу, под насловом Општи део, дате су вишегодишње развојне серије података за најважнија обележја, како по свим саобраћајним гранама тако и за саобраћај у целини. Обрадом докумената из царинског поступка надзора над робом исказују се веома детаљни подаци о токовима робе у међународном друмском саобраћају. Заједно с подацима о токовима робе реализованим у другим гранама саобраћаја, који се прикупљају више година, обезбедили смо широком кругу корисника потпуни увид у укупне међународне токове робе. Статистички подаци изложени у поглављу 13, Поштанске активности и телекомуникације, усклађени су са организационим променама у ПТТ-у, односно раздвојени су на податке о поштанским активностима и податке о телекомуникацијама.

Подаци о активностима у вези са обављањем превоза путника и робе сваке саобраћајне гране исказани су у посебним поглављима, и то по следећем редоследу: 2. Железнички саобраћај, 3. Друмски саобраћај, 4. Градски саобраћај, 5. Цевоводни транспорт, 6. Саобраћај унутрашњим пловним путевима и 7. Ваздушни саобраћај. Свако поглавље садржи одговарајуће податке о превозним односно преносним и другим капацитетима, запосленима, као и податке о оствареним приходима. Уз свако од ових поглавља наведене су и посебне уводне напомене, које прецизније објашњавају изворе података, обухватност и упоредивост података и поједине методолошке појмове. Уз свако поглавље дат је и одговарајући аналитички осврт на кретања у тој делатности саобраћаја.

Када је реч о пратећим и помоћним активностима у саобраћају, подаци су објављени у посебним поглављима, и то по следећем редоследу: 8. Услуге у железничком саобраћају, 9. Услуге у друмском саобраћају, 10. Услуге у саобраћају унутрашњим пловним путевима, 11. Услуге у ваздушном саобраћају и 12. Претовар терета и складиштење. За наведена поглавља дата је заједничка уводна напомена. Уводне напомене прецизније објашњавају извор података, обухватност и упоредивост података и неке методолошке појмове, а одговарајући аналитички осврти изложени су појединачно, по гранама саобраћаја.

Билтен садржи податке из редовних месечних и годишњих статистичких истраживања спроведених у 2016. години и реализованих у складу са Програмом статистичких истраживања за период 2016–2020. године („Службени гласник РС“, број 23/11).

У Београду, 2018.

Директор

Др Миладин Ковачевић

Садржај

Предговор	3	3.16. Превоз путника по растојањима, 2016.	53
Општа методолошка објашњења	7	3.17. Превоз робе по растојањима, 2016.	53
1.1. Саобраћај, складиштење и везе, 2011–2016.	12	3.18. Превоз по врсти робе, према међународној номенклатури робе, 2016.	53
1.2. Индекси услуга пословних субјеката саобраћаја, складиштења и веза, 2011–2016.	13	3.19. Превоз опасних материја, 2016.	55
1.3. Индекси превоза путника и робе пословних субјеката саобраћаја, складиштења и веза, 2011–2016.	13	3.20. Запослени, крај 2016.	55
1.4. Ланчани индекси услуга пословних субјеката саобраћаја, складиштења и веза, 2011–2016.	13	3.21. Утрошак погонског горива и мазива, 2016.	55
1.5. Ланчани индекси превоза путника и робе пословних субјеката саобраћаја, складиштења и веза, 2011–2016.	13	3.22. Приходи, 2016.	55
1.6. Број пословних субјеката, према делатности, у областима саобраћаја, складиштења и веза, крај 2016.	14	3.23. Девизни приходи, 2016.	55
1.7. Бруто додата вредност саобраћаја, 2011–2016.	18	3.24. Девизни расходи, 2016.	55
1.8. Остварене инвестиције у основна средства, по карактеру изградње, техничкој структури и намени, 2016.	18	4. Градски саобраћај	57
1.9. Ученици и студенти саобраћајних школа у Републици Србији	18	4.1. Развој пословних субјеката градског саобраћаја, 2011–2016.	58
2. Железнички саобраћај	19	4.2. Линије, средства и утрошак електроенергије и горива, 2016.	58
2.1. Развој железничког саобраћаја	21	4.3. Рад превозних средстава, 2016.	59
2.2. Дужина железничких пруга на дан 31.12.2016.	21	4.4. Поједини показатељи искоришћености средстава	60
2.3. Дужина железничких пруга према осовинском оптерећењу на дан 31.12.2016.	21	4.5. Новонабављена превозна средства, 2016.	61
2.4. Дужина железничких пруга према дозвољеним брзинама на дан 31.12.2016.	21	4.6. Утрошак електричне енергије, горива и мазива, 2016.	61
2.5. Железничке станице и остала службена места на дан 31.12.2016.	21	4.7. Запослени, крај 2016.	61
2.6. Инвентарско стање локомотива и моторних возова на дан 31.12.2016.	22	4.8. Приходи, 2016.	61
2.7. Путнички колски парк на дан 31.12.2016.	22	4.9. Подаци о БГ ВОЗУ, 2016.	61
2.8. Путнички колски парк по разредима и броју места на дан 31.12.2016.	22	4.10. Линије БГ ВОЗА, 2016.	61
2.9.1. Теретни колски парк на дан 31.12. 2016.	23	5. Цевоводни транспорт	63
2.9.2. Теретни колски парк по годинама градње на дан 31.12. 2016.	24	5.1. Развој цевоводног транспорта, 2011–2016.	65
2.10. Превозна средства набављена у току 2016.	25	5.2. Транспорт нафте и гаса, 2016.	65
2.11. Експлоатација вучних средстава, 2016.	25	5.3. Транспорт нафте и гаса по месецима, 2016.	66
2.12. Превоз путника, 2016.	25	5.4. Утрошак електричне енергије	66
2.13. Превоз робе, 2016.	25	5.5. Запослени, крај године	66
2.14. Превоз путника и робе по месецима, 2016.	26	6. Саобраћај унутрашњим пловним путевима	67
2.15. Превоз путника и робе по растојањима, 2016.	26	6.1. Превоз у саобраћају унутрашњим пловним путевима, 2010–2016.	69
2.16. Превоз путника и робе по земљама, 2016.	26	6.2. Дужина пловних путева, 2016.	69
2.17. Превезена роба по врсти саобраћаја и врсти робе, 2016.	27	6.3. Превозна средства пословних субјеката саобраћаја унутрашњим пловним путевима, крај 2016.	69
2.18. Превезена роба по врсти саобраћаја и врсти робе, 2016.	29	6.4. Превоз робе по врсти саобраћаја, територији и врсти робе, 2016.	69
2.19. Извоз робе по земљама истовара и врсти робе, 2016.	32	6.5. Превоз опасних материја по врсти саобраћаја, територији и врсти опасне материје, 2016.	70
2.20. Увоз робе по земљама утовара и врсти робе, 2016.	38	6.6. Рад и искоришћеност превозних средстава, 2016.	70
2.21. Транзит робе по земљама утовара и истовара, 2016.	44	6.7. Набавка и утрошак горива и мазива, 2016.	71
2.22. Утрошак погонског горива и мазива, 2016.	45	6.8. Запослени, 2016.	71
2.23. Запослени, 2015–2016.	45	6.9. Приходи, 2016.	71
2.24. Укупни приходи, 2016.	45	6.10. Девизни приходи и расходи, 2016.	71
2.25. Структура по узроцима и последице ванредних догађаја, 2016.	45	7. Ваздушни саобраћај	73
3. Друмски саобраћај	47	7.1. Развој ваздушног саобраћаја – средства и капацитети, 2011–2016.	75
3.1. Развој друмског саобраћаја, 2006–2016.	49	7.2. Развој ваздушног саобраћаја – рад авиона и превоз путника и робе, 2011–2016.	75
3.2. Развој путева, 2006–2016.	49	7.3. Рад авиона по месецима, 2016.	75
3.3. Путеви по врсти коловоза, 2016.	49	7.4. Међународни токови путника, робе и поште у редовном и ванредном саобраћају (домаћим авионима)	75
3.4. Путеви по привредном значају, 2016.	49	7.5. Набавка и утрошак горива	76
3.5. Новонабављени аутобуси, 2016.	49	7.6. Запослени, крај године	76
3.6. Аутобуси пословних субјеката, крај 2016.	49	7.7. Приходи, 2016.	76
3.7. Новонабављена теретна превозна средства пословних субјеката, 2016.	50	7.8. Девизни приходи, 2016.	77
3.8. Теретна превозна средства по врсти, крај 2016.	50	7.9. Девизни расходи, 2016.	77
3.9. Теретна превозна средства по носивости, крај 2016.	50	7.10. Развој и рад привредне авијације, 2011–2016.	77
3.10. Унутрашњи и међународни превоз путника у друмском саобраћају, 2016.	51	7.11. Привредна авијација, 2016.	77
3.11. Превоз путника у друмском саобраћају по регионима, 2016.	51	Праћење и помоћне активности у саобраћају	
3.12. Превоз робе у друмском саобраћају по регионима, 2016.	51	- методолошка објашњења -	79
3.13. Унутрашњи и међународни превоз робе у друмском саобраћају, 2016.	51	8. Услуге у железничком саобраћају	81
3.14. Рад аутобуса, 2016.	51	8.1. Промет путника и робе на железничким станицама, 2016.	82
3.15. Рад теретних превозних средстава, 2016.	52	9. Услуге у друмском саобраћају	91
		9.1. Развој друмског саобраћаја, 2010–2016.	92
		9.2. Гранични промет моторних возила, путника и робе – улаз, 2010–2016.	92

9.3. Гранични промет моторних возила, путника и робе – излаз, 2010–2016.	92	10.10. Извоз робе по земљама истовара и заставама превозица, 2016.	111
9.4. Радови на путевима, 2015. и 2016.	92	10.11. Увоз робе по земљама утовара и заставама превозица, 2016. ...	111
9.5. Дужина путева по регионима, 2016.	93	10.12. Промет робе у важнијим пристаништима, 2016.	111
9.6. Укупан гранични промет моторних возила и путника по месецима, 2016.	93	11. Услуге у ваздушном саобраћају	115
9.7. Укупан гранични промет путничких моторних возила и путника по граничним земљама, 2016.	94	11.1. Развој ваздушног промета на домаћим аеродромима, 2011–2016. ...	116
9.8. Улаз путничких моторних возила и путника у Републику Србију, 2016.	95	11.2. Средства аеродрома, 2016.	116
9.9. Излаз путничких моторних возила и путника из Републике Србије, 2016.	95	11.3. Промет авиона домаћих и страних компанија на домаћим аеродромима, 2016.	116
9.10. Улаз и излаз домаћих и страних теретних аутомобила и робе по земљама регистрације, 2016.	95	11.4. Промет домаћих авиона на страним аеродромима, по земљама, 2016.	117
9.11. Улаз и излаз теретних аутомобила по земљама утовара и истовара, 2016.	97	11.5. Запослени на аеродромима, крај 2016.	118
9.12. Укупан гранични промет по месецима, 2016.	97	11.6. Приходи, 2016.	118
9.13. Међународни промет робе по врсти робе и групама земаља утовара и истовара, 2016.	98	11.7. Девизно пословање, 2016.	118
9.14. Промет путничких возила по граничним прелазима, 2016.	99	12. Претовар терета и складиштење	119
9.15. Промет путника по врсти путничког возила и граничним прелазима, 2016.	100	12.1. Развој претоварне делатности, 2011–2016.	120
9.16. Регистрована друмска моторна и прикључна возила, 2016.	101	12.2. Средства предузећа претоварне делатности, крај 2016.	120
9.17. Саобраћајне незгоде с настрадалим лицима, 2010–2016.	101	12.3. Искористићеност средстава, 2016.	121
9.18. Лица настрадала у саобраћајним незгодама, 2010–2016.	102	12.4. Претовар по начину руковања, 2016.	121
9.19. Саобраћајне незгоде с настрадалим лицима, по месецима, 2016. ...	102	12.5. Претоварене тоне по врсти робе, 2016.	122
9.20. Саобраћајне незгоде с настрадалим лицима, по данима у недељи, 2016.	102	12.6. Тона операције по врсти робе, 2016.	124
9.21. Саобраћајне незгоде с настрадалим лицима, по часовима, 2016.	102	12.7. Претоварене тоне и тона операције по врсти манипулације, 2016. ...	126
9.22. Настрадала лица према својству учесника у саобраћајној незгоди и годинама старости, 2016.	103	12.8. Набавка и утрошак електричне енергије, горива и мазива, 2016.	129
9.23. Возачи који су изазвали саобраћајне незгоде према годинама старости и вероватним грешкама, 2016.	103	12.9. Запослени, крај 2016.	129
10. Услуге у саобраћају унутрашњим пловним путевима	105	12.10. Приходи, 2016.	128
10.1. Развој промета у саобраћају унутрашњим пловним путевима, 2011–2016.	106	12.11. Девизно пословање, 2016.	128
10.2. Промет робе по врсти саобраћаја, територији и застави пловила, 2016.	106	13. Поштанске активности и телекомуникације	129
10.3. Обим промета робе по врстама саобраћаја и врсти робе, 2016.	106	13.1. Развој поштанских активности и телекомуникација – део поштанске активности, 2011–2016.	130
10.4. Обим промета робе по врстама саобраћаја и врсти робе, 2016.	107	13.2. Развој поштанских активности и телекомуникација – део телекомуникација, 2011–2016.	130
10.5. Извоз робе по земљама истовара и врсти робе, 2016.	108	13.3. Јединице поштанске мреже и превозна средства, крај 2016.	130
10.6. Увоз робе по земљама утовара и врсти робе, 2016.	109	13.4. Поштанске услуге по месецима, 2016.	130
10.7. Извоз робе по важнијим пристаништима, 2016.	110	13.5. Платни промет, 2016.	130
10.8. Увоз робе по важнијим пристаништима, 2016.	110	13.6. Поштански промет по регионима, 2016.	131
10.9. Транзит робе по земљама истовара и утовара, 2016.	110	13.7. Укупни приходи поштанских активности, 2016.	131
		13.8. Девизно пословање, 2016.	131
		13.9. Запослени, крај 2016.	131
		13.10. Телеграфске и телефонске услуге по месецима, 2016.	132
		13.11. Телекомуникациони показатељи, 2015–2016.	132
		13.12. Квалитет телекомуникационих услуга, 2015–2016.	132
		13.13. Телекомуникације – промет, по регионима, 2016.	133
		13.14. Укупни приходи у телекомуникацијама, 2015–2016.	133
		13.15. Девизно пословање, 2016.	133

Општа методолошка објашњења

Извори и методи прикупљања података

Основни подаци за 2016. годину прикупљени су редовним месечним и годишњим статистичким извештајима пословних субјеката у саобраћају, које прима и обрађује Републички завод за статистику.

Подаци за претходне године прикупљени су на исти начин.

Сви подаци који се односе на железнички саобраћај преузети су од „Србија Воз“ а.д., „Србија Карго“ а.д. и „Инфраструктура Железнице Србије“ а.д.

Подаци о броју теретних возила – по земљама регистрације и количини превезене робе, по врсти робе у увозу и извозу друмским саобраћајем, добијени су обрадом царинских докумената који се користе у царинском поступку надзора над робом и царинском поступку царинске робе.

Подаци о средствима и промету у поштанском и телекомуникационом саобраћају односе се само на средства у јавном саобраћају. Телефонски, телеграфски и радио-уређаји других организација и органа, који служе за њихове потребе, нису обухваћени.

Промене у односу на претходне билтене

У овом билтену грађа није знатније допуњена у поређењу са претходним билтенима и подељена је у две основне целине.

У првој целини исказани су подаци о превозу путника и робе, о превозним средствима у власништву пословних субјеката регистрованих у предметној делатности и о оствареним финансијским ефектима. Такав распоред грађе дат је у оквиру сваке гране саобраћаја.

Друга целина садржи податке о услугама у делатности саобраћаја. То су подаци о инфраструктури, о расположивим превозним капацитетима, о промету путника и робе – по земљама регистрације превозних средстава, и о саобраћајним незгодама.

Посебно је дато поглавље које се односи на поштанске активности и телекомуникације.

У оквиру сваког поглавља прво се приказује извод из методолошких основа истраживања, затим кратак коментар основних кретања с графичким приказима и, на крају, табеларни прикази.

Обухватност и упоредивост

Подаци о превозу путника и робе у друмском саобраћају, саобраћају унутрашњим пловним путевима и ваздушном саобраћају односе се на превоз који обављају пословни субјекти регистровани у делатности саобраћаја, без обзира на то да ли превоз обављају унутар или ван граница наше земље, за рачун домаћег или иностраног корисника.

Подаци о раду железничког саобраћаја, исказани у оствареним путничким и тонским километрима, односе се само на превоз обављен унутар граница Републике Србије.

Подаци о превозу у градском саобраћају представљају податке о раду саобраћајних пословних субјеката градског саобраћаја, односно њихових погона, и односе се на превоз остварен у граду у којем цео возни парк или један његов део обавља превоз путника у градском и приградском саобраћају. У податке о градском саобраћају укључени су и подаци о превозу путника оствареном у систему БГ воза. Укључени су подаци о превозу путника који обаве приватни превозници у систему градског саобраћаја у Београду.

Промет робе у саобраћају унутрашњим пловним путевима обухвата целокупан промет у речним пристаништима, укључујући промет који се обави ван пристаништа, у свим осталим утоварно-истоварним местима, бродовима под домаћом и страном заставом.

Регистрована флота у саобраћају унутрашњим пловним путевима односи се или на пловила носивости веће од 50 тона или на пловила опремљена погонским стројем снаге веће од 37 kW.

Претовар у пристаништима и осталим претоварним местима односи се само на претовар робе који својим средствима обављају пословни субјекти регистровани у делатности претовара. Исказани подаци по правилу су знатно мањи по обиму од укупног промета у речним пристаништима.

Подаци о средствима и промету у поштанском и телекомуникационом саобраћају односе се само на средства у јавном саобраћају. Телефонски, телеграфски и радио-уређаји других организација и органа, који служе за њихове потребе, нису овде обухваћени.

Све класификације и номенклатуре коришћене у овом билтену усклађене су, у највећој могућој мери, са препорукама Комитета за унутрашњи транспорт Европске економске комисије УН, што углавном обезбеђује међународну упоредивост података.

Основне дефиниције

Под појмом „превоз у саобраћају“ подразумева се превоз путника и робе од места укрцаја до места искрцаја, односно од места утовара до места истовара. Јединица мере превозног учинка у путничком саобраћају је 1 ркм (путнички километар), што представља превоз једног путника на растојању од једног километра. Јединица мере превозног учинка у теретном саобраћају је 1 ткм (тонски километар), што представља превоз једне тоне робе на растојању од једног километра.

Индекс физичког обима саобраћајних услуга израчунава се на бази метода синтетичких путничких и тонских километара сведених на 1 ткм у железничком саобраћају. Коефицијенти за обрачун сведених путничких и тонских километара су:

	Путнички километар	Тонски километар
Железнички саобраћај	0,982	1,00
Друмски саобраћај	1,377	1,965
Градски саобраћај	1,134	-
Цевоводни саобраћај	-	1,034
Саобраћај унутрашњим пловним путевима	-	0,264
Ваздушни саобраћај	8,193	14,977

Индекси физичког обима ПТТ услуга израчунавају се на основу пондерисаних ПТТ услуга за писмоносне и пакетске услуге, услуга платног промета, телеграфских и телефонских импулса, броја телеграма и телефонских разговора, а према следећим коефицијентима:

		Годишње
Писмоносне услуге		1,00
Пакетске услуге		12,0221
Услуге платног промета		2,6395
Фиксна телефонија	импулси	0,07634
Мобилна телефонија	минути	8,7651
Пејџинг систем	број порука	0,4678
Телеграфија	импулси	1,5390
ЈУПАК мрежа – X 25		0,00211

Код појединих грана саобраћаја, друмски, речни и железнички, већ се прешло на номенклатуру NST 2007.

1 Производи пољопривреде, лова и шумарства; риба и остали производи риболова

- 1.1 Житарике
- 1.2 Кромпир
- 1.3 Шећерна репа
- 1.4 Остало свеже воће и поврће
- 1.5 Производи шумарства и експлоатација шума
- 1.6 Живе биљке и цвеће
- 1.7 Остали производи биљног порекла
- 1.8 Живе животиње
- 1.9 Сирово кравље, овчије и козје млеко
- 1.А Остале сировине животињског порекла
- 1.Б Риба и остали производи рибарства

2 Угаљ и лигнит; сирова нафта и природни гас

- 2.1 Угаљ и лигнит
- 2.2 Сирова нафта
- 2.3 Природни гас

3 Руде метала и остали производи вађења руда и камена; тресет; руде уранијума и торијума

- 3.1 Руда гвожђа
- 3.2 Руде обојених метала, осим уранијума и торијума
- 3.3 Минерали (сирови) за хемијску индустрију и индустрију природних ђубрива
- 3.4 Со
- 3.5 Камен, песак, шљунак, глина, тресет и остали производи вађења руда и камена
- 3.6 Руде уранијума и торијума

4 Прехрамбени производи, пића и дуван

- 4.1 Месо, кожа и производи од меса
- 4.2 Риба и производи риболова, прерађени и конзервирани
- 4.3 Воће и поврће, прерађено и конзервирано
- 4.4 Уља и масти животињског и биљног порекла
- 4.5 Млечни производи и сладолед
- 4.6 Брашно, прерађене житарице, скробни производи и храна за животиње
- 4.7 Пиће
- 4.8 Остали прехрамбени производи, на другом месту непоменути (без услуге паковања и груписања)
- 4.9 Разни прехрамбени производи и дувански производи (са услугом паковања и груписања)

5 Текстил и производи од текстила, кожа и производи од коже

- 5.1 Текстил, производи текстилне индустрије
- 5.2 Одећа и крзно
- 5.3 Кожа и производи од коже

6 Дрво и производи од дрвета и плуте (осим намештаја); плетени производи од сламе и прућа; дрвењача; папир и производи од папира, штампани производи и снимљени медији

- 6.1 Производи од дрвета и плуте (осим намештаја)
- 6.2 Дрвењача и производи од папира
- 6.3 Производи издавачке делатности, штампани и репродуковани производи

7 Кокс и рафинисани нафтни производи

- 7.1 Кокс и катран
- 7.2 Течни рафинисани нафтни производи
- 7.3 Гасни, течни или компримовани нафтни производи
- 7.4 Чврсти или густни нафтни производи

8 Хемикалије, хемијски производи и синтетичка влакна; производи од гуме и пластике; производи нуклеарне индустрије

- 8.1 Базни минерални хемијски производи
- 8.2 Базни органски хемијски производи
- 8.3 Азотни производи и ђубрива (осим природних ђубрива)
- 8.4 Базне пластичне масе и синтетички производи у примарном стању
- 8.5 Фармацеутски и парахемијски производи
- 8.6 Производи од гуме или пластике
- 8.7 Производи нуклеарне индустрије

9 Остали производи од неметалних минерала

- 9.1 Стакло, производи од стакла, керамика и производи од порцелана
- 9.2 Цемент, креч и гипс
- 9.3 Остали грађевински материјали, прерађени

10 Базни метали; производи од метала, осим машина и опреме

- 10.1 Производи црне металургије и феролегура и производи основне обраде гвожђа и челика (осим цеви)
- 10.2 Обојени метали и њихови производи
- 10.3 Цеви, шупљи профили и сродна опрема
- 10.4 Метални производи за грађевинарство
- 10.5 Котлови, гвожђарски производи, оружје и муниција и остали производи од метала

11 Машине и опрема на другом месту непоменути; канцеларијске машине и информатичка опрема; електричне машине и електрични апарати, на другом месту непоменути; радио, ТВ и комуникациона опрема; медицински, прецизни и оптички инструменти, ручни сатови и часовници

- 11.1 Пољопривредне машине
- 11.2 Апарати за домаћинство (бела техника)
- 11.3 Канцеларијске машине и информатичка опрема
- 11.4 Електричне машине и апарати, на другом месту непоменути
- 11.5 Електронске компоненте и апарати за емитовање и трансмисију
- 11.6 Радио и ТВ пријемници; апарати за снимање звука и слике или репродукцију и слични апарати
- 11.7 Прецизни и оптички медицински инструменти, ручни сатови и часовници
- 11.8 Остале машине, машине-алатљике и делови

- 12 **Транспортна опрема**
- 12.1 Производи аутомобилске индустрије
- 12.2 Остала транспортна опрема
- 13 **Намештај; остали индустријски производи, на другом месту непоменути**
- 13.1 Намештај
- 13.2 Остали индустријски производи
- 14 **Секундарне сировине; комунални отпацци и остали отпацци**
- 14.1 Отпацци из домаћинства и комунални отпацци
- 14.2 Остали отпацци и секундарне сировине
- 15 **Пошта, пакети**
- 15.1 Пошта
- 15.2 Пакети, мали пакети
- 16 **Опрема и материјал који се користе у превозу робе**
- 16.1 Контејнери и замењиви товарни сандуци у употреби, празни
- 16.2 Палете и остала опрема за паковање у употреби, празни
- 17 **Превезена роба у оквиру пресељења покућства и канцеларијске опреме; пртљаг превезен одвојено од путника; аутомобили превезени ради поправке; остала нетржишна добра, на другом месту непоменути**
- 17.1 Пресељење покућства
- 17.2 Пртљаг и предмети који иду уз путника
- 17.3 Возила на поправци
- 17.4 Скеле
- 17.5 Остала нетржишна добра, осим робе, на другом месту непоменути
- 18 **Груписана роба: разне врсте робе која се заједно превози**
- 18.1 Разна груписана роба
- 19 **Роба која се не може идентификовати; роба која из неког разлога не може бити идентификована и, према томе, не може бити разврстана у једну од група од 01 до 16**
- 19.1 Роба неодређене врсте у контејнерима и измењивим товарним сандуцима
- 19.2 Остала неоидентификована роба
- 20 **Остала роба, на другом месту непоменути**
- 20.1 Остала роба која се не може класификовати
- 21 **Празна кола**
- 21.1 Празна кола корисника превоза
- 21.2 Превоз за потребе железнице

Врсте робе дефинисане су према стандардној номенклатури робе за статистику саобраћаја (NST/R – Евростат) и класификацији робе европске транспортне статистике (CSTE – ЕЕЦ – UN). Аналитичка структура NST/R обухвата 176 врста, 52 главне групе и 10 поглавља.

0. Пољопривредни производи и животиње

- 00. Живе животиње
- 01. Житарице
- 02. Кромпир
- 03. Остало поврће, свеже и смрзнуто, свеже воће
- 04. Текстине, текстилни производи и вештачка влакна
- 05. Дрво и плута
- 06. Шећерна репа
- 09. Остали сирови биљни и животињски материјал
- 1. **Прехрамбени производи и храна за стоку**
- 11. Шећер
- 12. Пића
- 13. Кафа и зачини
- 14. Лако кварљиви прехрамбени производи
- 16. Трајни прехрамбени производи, хмељ
- 17. Животињска храна и отпацци прехрамбених производа
- 18. Семе, уља и масноћа

2. Чврста минерална горива

- 21. Угаљ
- 22. Лигнит и тресет
- 23. Кокс

3. Сирова нафта и нафтни производи

- 31. Сирова нафта
- 32. Деривати нафте
- 33. Гасови, течни и под притиском
- 34. Нафтни производи који не служе као гориво

4. Руде и метални отпад

- 41. Гвоздена руда

- 45. Обојени метали и отпад
- 46. Гвоздени и челични отпад и прашина

5. Метални производи

- 51. Сирово гвожђе, гвоздене легуре, непрочишћен челик
- 52. Полупроизводи од ваљаног челика
- 53. Лимови, жица, материјал за железничке пруге
- 54. Челични лим, плоче, обручи и траке
- 55. Гвоздени и челични одливци и откивци
- 56. Обојени метали

6. Сирови и прерађени минерали, грађевински материјал

- 61. Песак, шљунак, глина, шљака
- 62. Со, пирит, сумпор
- 63. Остали камен, земља, минерали
- 64. Цемент, креч
- 65. Гипс у праху
- 69. Остали произведени грађевински материјал

7. Ђубрива

- 71. Природна ђубрива
- 72. Вештачка ђубрива

8. Хемијски производи

- 81. Базни хемијски производи
- 82. Алуминијумски оксиди и хидроксид
- 83. Хемијски карбонатски производи
- 84. Папирна маса и папирни отпацци
- 89. Остали хемијски производи
- 9. **Машине, транспортни уређаји, готови производи**
- 91. Транспортни уређаји
- 92. Пољопривредни трактори, машине и прикључци
- 93. Остали уређаји, апарати, прикључци, мотори, делови
- 94. Метални производи
- 95. Стакло, производи од стакла, керамички производи
- 96. Кожа, текстил, одећа
- 97. Остали готови производи
- 98. Празни контејнери, празна друмска теретна возила
- 99. Специјалне трансакције

Врсте опасне робе дефинисане су на основу Европског споразума о међународном превозу опасне робе (ADR).

- 1.0 Експлозивни
- 2.0 Гасови
- 3.0 Запаљиве течности
- 4.1 Запаљиви чврсти материјали
- 4.2 Самозапаљиви материјали
- 4.3 Материје које у додиру са водом производе отровне гасове
- 5.1 Оксидирајући материјали
- 5.2 Органски пероксиди
- 6.1 Отровни материјали
- 6.2 Инфективне ствари
- 7.0 Радиоактивни материјали
- 8.0 Корозивне ствари
- 9.0 Разне опасне ствари

Под **унушрашњим љревозом љушника** подразумева се превоз који је обављен између места укрцаја и места искрцаја, под условом да се оба места налазе унутар граница Србије.

Под **међународним љревозом љушника** подразумева се превоз који је обављен између места укрцаја и места искрцаја, под условом да се бар једно место или оба места налазе ван граница Србије.

Под **унушрашњим љревозом робе** подразумева се превоз који је обављен између места утовара и места истовара, под условом да се оба места налазе унутар граница Републике Србије.

Под **међународним превозом робе** подразумева се превоз који је обављен између места утовара и места истовара, под условом да се бар једно место или оба места налазе ван граница Републике Србије.

Међународни превоз робе дели се на извоз, увоз, транзит и превоз између страних земаља.

Извоз представља такву врсту међународног превоза код којег се место утовара налази унутар, а место истовара изван граница Републике Србије.

Увоз представља такву врсту међународног превоза код којег се место утовара налази изван, а место истовара унутар граница Републике Србије.

Транзит је врста међународног превоза код ког се места утовара и истовара налазе изван граница Републике Србије, под условом да је превоз делом обављен на територији наше земље.

Укућан промет је збир укрцаних и искрцаних путника, односно робе утоварене и истоварене у станицама, пристаништима, аеродромима и осталим утоварно-истоварним местима. Станице, пристаништа и аеродроми су места посебно изграђена за организовани прихват и отпрему путника и робе на саобраћајној мрежи појединих видова саобраћаја.

Обим промета је збир количина робе из унутрашњег промета – истовара, извоза и увоза робе.

Изманијулисана тона је јединица радног учинка у претовару робе и представља једно пребацивање тоне робе с једног места на друго, или с једног превозног средства на друго.

Писмоносне поштомиле у унутрашњем поштанском промету само су отпремљене, а у међународном промету и отпремљене и примљене. Подаци се односе на обична и препоручена писма, дописнице, тисковнице, секограме, мале пакете и вредносна писма.

Пакеџ је затворена поштомиле са означеном вредношћу, која по правилу садржи робу и друге предмете, али може садржавати и писано саопштење.

Плаћни промет обухвата уплате ради наплате обавеза физичких лица, уплате и исплате упутница, уплате од физичких лица у корист рачуна који се воде код банака и исплате тим лицима, уплате дневног пазара за рачун клијената банака, наплате чекова по текућим рачунима грађана, услуге динарске штедње, услуге девизних рачуна и девизне штедње, исплате **WESTERN UNION** дознака из иностранства.

Телекомуникационе услуге обухватају услуге преноса, слања или примања знакова, сигнала, писаног текста, слика, говора и звукова или саопштења било које природе, које се пружају жичним, светлосним, бежичним или другим електромагнетним склоповима, укључујући омогућавање употребе тих склопова као целине, или делимичним изнајмљивањем, продајом или на други начин.

Девизни приходи обухватају све приходе од превоза и других услуга у међународном путничком и теретном саобраћају које су остварила домаћа саобраћајна предузећа. Девизни приходи остварени по другим основама, као што су приходи од превоза и прелета преко територије Републике Србије, нису исказани.

Скраћенице

ЕЕК	= Европска економска комисија Уједињених нација
КД	= Класификација делатности
ЈПТТ	= Јавно предузеће „Пошта Србије“
кW	= киловат
рkm	= путнички километар
t	= тона
tkm	= тонски километар

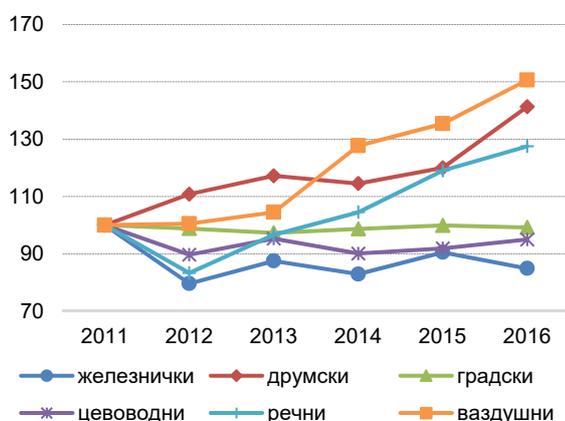
Објашњење знакова

-	= нема појаве
...	= не располаже се податком
∅	= просек
¹⁾	= ознака за напомену у табели
0	= податак је мањи од 0,5 од дате јединице мере
0,0	= податак је мањи од 0,05 од дате јединице мере
()	= непотпун односно недовољно проверен податак
*	= исправљен податак

Обим рада у саобраћају у 2016. години, исказан путем индекса физичког обима услуга, већи је за 7,1% у односу на претходну годину. Највећи пораст обима услуга у саобраћају, у односу на претходну годину, има ваздушни саобраћај, а затим цевоводни саобраћај. Све остале гране саобраћаја бележе пад. Услуге у делатности поштанских активности су веће за 0,5% у односу на претходну годину, а телекомуникације су забележиле раст од 1,2%.

За све видове саобраћаја неопходно је имати у виду чињеницу да су претходне године биле веома тешке, због економске кризе.

Граф. 1.1. ИНДЕКС ФИЗИЧКОГ ОБИМА САОБРАЋАЈА

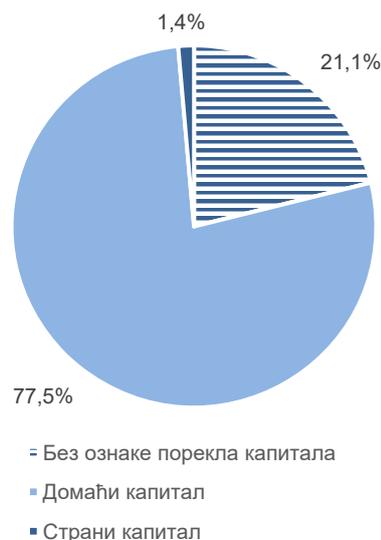


Индекс физичког обима услуга у путничком саобраћају у 2016. мањи је за 4,3% у односу на претходну годину. Запажа се пад обима услуга у свим

гранама саобраћаја, осим у ваздушном. Индекс физичког обима услуга у теретном саобраћају већи је за 24,9%, што указује на раст свих грана саобраћаја, осим у железничком.

На територији Републике Србије у 2016. години регистровано је 33.816 активних пословних субјеката у делатности саобраћаја, од чега 50,6% у делатности такси превоза.

Граф. 1.2. ПОРЕКЛО КАПИТАЛА



Учешће саобраћаја у бруто домаћем производу износи 4,6% у 2016. години.

1.1. Саобраћај, складиштење и везе, 2011–2016.

	2011	2012	2013	2014	2015	2016
ЖЕЛЕЗНИЧКИ САОБРАЋАЈ						
Стварна дужина пруге, km	3819	3819	3819	3819	3766	3766
Од тога: електрифициране пруге	1279	1279	1275	1275	1279	1279
Путничка места, хиљ.	49	48	48	45	56	59
Превезени путници, хиљ.	6123	5917	7158	6443	6258	6092
Путнички километри, мил.	541	540	612	453	509	438
Индекс 2013=100	88,4	88,2	100,0	74,0	83,8	71,6
Тона носивости, хиљ. t	432	431	431	432	432	411
Превезена роба, хиљ. t	12620	9451	10483	10826	11887	11896
Тонски километри, мил.	3611	2769	3022	2988	3249	3087
Индекс 2013=100	119,5	91,6	100,0	98,9	107,5	102,2
ДРУМСКИ САОБРАЋАЈ						
Путеви, km	43758	45220	44604	45013	45688	45479
Од тога: савремени путеви	27914	29472	29659	29603	30438	30362
Путничка места, хиљ.	122	125	120	116	119	120
Превезени путници, хиљ.	70690	69921	63486	61408	56937	56491
Путнички километри, мил.	4652	4640	4612	4223	4601	4282
Индекс 2013=100	100,9	100,6	100,0	91,6	99,8	92,8
Тона носивости, хиљ. t	53	65	72	80	102	120
Превезена роба, хиљ. t	5071	6047	6486	6844	7964	9897
Тонски километри, мил.	1907	2474	2824	2959	2975	4299
Индекс 2013=100	67,5	87,6	100,0	104,8	105,3	152,2
ГРАДСКИ САОБРАЋАЈ						
Путничка места, хиљ.	428	429	411	423	449	420
Превезени путници, мил.	867	857	844	857	861	851
Индекс 2013=100	102,7	101,5	100,0	101,5	102,0	100,8
ЦЕВОВОДНИ ТРАНСПОРТ						
Нафтоводи, km	434	434	434	434	279	279
Транспортована сирова нафта, хиљ. t	2803	2854	3445	3207	3442	3696
Тонски километри, мил.	311	295	381	355	405	447
Индекс 2013=100	81,6	77,4	100,0	93,2	106,3	117,3
Гасоводи, km	1420	1473	1480	1480	1517	1517
Транспортовани гас, хиљ. t	2063	1988	2023	1819	1849	1976
Тонски километри, мил.	693	606	576	550	518	507
Индекс 2013=100	120,3	105,2	100,0	95,5	89,9	88,0
САОБРАЋАЈ УНУТРАШЊИМ ПЛОВНИМ ПУТЕВИМА						
Тона носивости, хиљ. t	314	295	286	184	173	171
Превезена роба, хиљ. t	2146	1998	1928	2010	1537	2014
Тонски километри, мил.	726	605	701	759	865	926
Индекс 2013=100	103,6	86,3	100,0	108,3	123,4	132,1
ВАЗДУШНИ САОБРАЋАЈ						
Аеродроми	2	2	2	2	2	2
Путничка места, хиљ.	1365	1279	1449	1985	1387	1387
Превезени путници, хиљ.	1288	1397	1404	2349	2575	2660
Путнички километри, мил.	1412	1427	1471	2454	2642	3008
Индекс 2013=100	96,0	97,0	100,0	166,8	179,6	204,5
Нето носивост, t	350	335	341	701	352	356
Превезени терет, t	2230	1846	1696	2763	3758	4913
Тонски километри, хиљ.	2748	1988	1837	3251	4660	10302
Индекс 2013=100	149,6	108,2	100,0	177,0	253,7	560,8
ПОШТАНСКЕ АКТИВНОСТИ (ПРЕВОЗ И ИСПОРУКА ПОШТАНСКИХ ПОШИЉКИ)						
Поште	1507	1499	1489	1478	1510	1535
Писмоносне пошиљке, мил.	301	311	305	298	286	278
Индекс 2013=100	95,4	98,7	100,0	97,7	93,8	91,1
Пакети, хиљ.	555	550	426	386	385	693
Индекс 2013=100	131,2	130,3	100,0	90,6	80,8	162,7
Платни промет, мил.	143	140	141	141	145	148
Индекс 2013=100	101,4	99,3	100,0	100,0	102,8	105,0
ТЕЛЕКОМУНИКАЦИЈЕ						
Телефонски претплатници фиксне телефоније, хиљ.	2889	2842	2783	2630	2444	2298
Телеграми, хиљ.	554	588	494	384	338	304
Мобилна телефонија, мин., мил.	10240	12121	15432	15897	16156	16363
Индекс 2013=100	66,4	78,5	100,0	103,0	104,7	106,0
Фиксна телефонија, мин., хиљ.	10737	9332	8163	7424	6404	5836
Индекс 2013=100	131,5	114,3	100,0	90,9	78,5	71,5

1.2. Индекси услуга пословних субјеката саобраћаја, складиштења и веза, 2011–2016.¹⁾

2011 = 100

	Саобраћај								Поштанске активности и телекомуникације	
	укупно	копнени					унутрашњим пловним путевима	ваздушни	поште	телекомуникације
		свега	железнички	друмски	градски	цевоводни				
2011	100,0	100,0	100,0	100,0	100,0	100,0	100,0	100,0	100,0	100,0
2012	100,5	100,4	79,6	110,8	98,8	89,7	83,3	100,5	100,2	118,1
2013	104,5	104,8	87,5	117,2	97,3	95,3	96,6	104,5	99,3	150,0
2014	127,7	102,8	82,9	114,5	98,7	90,1	104,5	127,7	98,0	154,5
2015	135,4	107,3	90,5	120,0	99,9	91,9	119,0	135,4	98,0	156,9
2016	150,6	116,3	84,9	141,3	99,2	95,0	127,5	150,6	98,5	158,8

¹⁾ Израчунати су на основу стварних путничких и тонских километара који су пондерисани.**1.3. Индекси превоза путника и робе пословних субјеката саобраћаја, складиштења и веза, 2011–2016.¹⁾**

2011 = 100

	Путнички саобраћај						Теретни саобраћај						
	укупно	копнени				ваздушни	укупно	копнени				унутрашњим пловним путевима	ваздушни
		свега	железнички	друмски	градски			свега	железнички	друмски	цевоводни		
2011	100,0	100,0	100,0	100,0	100,0	100,0	100,0	100,0	100,0	100,0	100,0	100,0	100,0
2012	100,2	99,3	99,8	99,7	98,8	101,1	101,4	102,0	76,7	129,7	89,7	83,3	72,3
2013	101,4	98,9	113,1	99,1	97,3	104,2	113,3	113,9	83,7	148,1	95,3	96,6	66,8
2014	131,9	94,1	83,7	90,8	98,7	173,8	115,8	116,0	82,8	155,2	90,1	104,5	119,3
2015	140,8	99,2	94,1	98,9	99,9	187,1	119,9	119,7	90,0	156,0	91,9	119,0	169,6
2016	150,9	94,9	81,1	92,0	99,2	213,0	149,7	149,1	85,4	225,4	95,0	127,5	372,9

¹⁾ Израчунати су на основу стварних путничких и тонских километара који су пондерисани.**1.4. Ланчани индекси услуга пословних субјеката саобраћаја, складиштења и веза, 2011–2016.¹⁾**

претходна година = 100

	Саобраћај								Поштанске активности и телекомуникације	
	укупно	копнени					унутрашњим пловним путевима	ваздушни	поште	телекомуникације
		свега	железнички	друмски	градски	цевоводни				
2011	110,4	100,9	103,6	100,0	101,6	123,2	105,9	100,4	101,4	114,9
2012	100,2	99,3	99,8	99,7	98,8	101,1	101,4	72,3	100,2	118,1
2013	101,2	99,6	113,3	99,4	98,5	103,1	111,7	92,4	99,1	127,0
2014	130,1	95,2	74,0	91,6	101,4	166,8	102,2	178,4	98,6	103,0
2015	106,8	105,3	112,4	109,0	101,2	107,7	103,6	142,2	100,0	101,6
2016	107,1	95,7	86,2	93,1	99,3	113,9	124,9	219,9	100,5	101,2

¹⁾ Израчунати су на основу стварних путничких и тонских километара који су пондерисани.**1.5. Ланчани индекси превоза путника и робе пословних субјеката саобраћаја, складиштења и веза, 2011–2016.¹⁾**

претходна година = 100

	Путнички саобраћај						Теретни саобраћај						
	укупно	копнени				ваздушни	укупно	копнени				унутрашњим пловним путевима	ваздушни
		свега	железнички	друмски	градски			свега	железнички	друмски	цевоводни		
2011	110,4	100,9	103,6	100,0	101,6	123,2	105,9	106,6	102,5	112,9	100,1	83,0	100,4
2012	100,2	99,3	99,8	99,7	98,8	101,1	101,4	102,0	76,7	129,7	89,7	83,3	72,3
2013	101,2	99,6	113,3	99,4	98,5	103,1	111,7	111,7	109,1	114,1	106,2	115,9	92,4
2014	130,1	95,2	74,0	91,6	101,4	166,8	102,2	101,9	98,9	104,8	94,6	108,3	178,4
2015	106,8	105,3	112,4	109,0	101,2	107,7	103,6	103,2	108,7	100,5	102,0	113,8	142,2
2016	107,1	95,7	86,2	93,1	99,3	113,9	124,9	124,6	95,0	144,6	103,4	107,2	219,9

¹⁾ Израчунати су на основу стварних путничких и тонских километара који су пондерисани.

1.6. Број пословних субјеката, према делатности, у областима саобраћаја, складиштења и веза, крај 2016.¹⁾

(I део)

	Копнени саобраћај							Водни саобраћај			
	железнички	градски и приградски	такси превоз	остали превоз путника друмом	превоз робе друмом	услуге пресељења	цево-водни транспорт	поморски и приобални превоз путника	поморски и приобални превоз терета	превоз путника унутрашњим пловним путевима	превоз терета унутрашњим пловним путевима
Београдски регион	10	143	6221	231	3000	11	3	3	4	18	35
Регион Војводине	1	104	4738	303	3476	2	5	-	1	14	12
Регион Шумадије и Западне Србије	1	212	3830	325	4012	2	-	-	-	2	1
Регион Јужне и Источне Србије	1	127	2323	320	1716	6	1	-	-	6	1
Регион Косово и Метохија	-	24	14	51	66	-	-	-	-	-	1
По облику својине											
Без ознаке облика својине	-	6	-	-	11	-	-	-	-	-	-
Приватна својина (домаћа)	7	547	17092	1215	12021	20	6	-	3	35	42
Јавна својина (ниво државе)	-	-	-	-	-	-	1	-	-	-	1
Јавна својина (ниво локалне самоуправе)	-	13	-	24	-	-	-	-	-	-	-
Страна својина	4	29	16	7	120	1	1	3	1	3	5
Мешовита	2	15	8	5	95	-	1	-	1	2	2
Задружна	-	-	5	-	16	-	-	-	-	-	-
Непозната	-	-	5	1	7	-	-	-	-	-	-
По пореклу капитала											
Без ознаке порекла капитала	7	544	581	298	3685	8	8	-	3	14	36
Домаћи капитал	-	30	16514	919	8394	12	-	-	-	22	8
Страни капитал	6	36	31	13	191	1	1	2	1	5	6
Мешовити капитал	-	-	-	-	-	-	-	-	-	-	-
По правној форми											
Ортачко друштво	-	30	15	12	60	-	-	-	-	2	-
Командитно друштво	-	-	1	-	15	-	-	-	-	-	-
Друштво са ограниченом одговорношћу	12	515	572	278	3735	9	7	3	5	17	42
Отворено акционарско друштво	-	7	-	-	7	-	-	-	-	-	-
Затворено акционарско друштво	-	-	-	-	-	-	-	-	-	-	-
Привредни субјекти регистровани до 28.12.2004.	-	1	-	-	1	-	-	-	-	-	-
Друштвено предузеће	-	5	-	-	8	-	-	-	-	-	-
Јавно предузеће	-	13	-	2	-	-	1	-	-	-	-
Задруга	-	-	5	-	18	-	-	-	-	-	-
Пословно удружење	-	-	2	-	-	-	-	-	-	-	-
Огранак страног правног лица	-	3	-	-	4	-	-	-	-	-	-
Акционарско друштво	1	8	-	5	13	-	1	-	-	-	2
Предузетници – самостална радња	-	28	16531	923	8409	12	-	-	-	21	6
Предузетници – ортачка (заједничка) радња	-	-	-	-	-	-	-	-	-	-	-
Територијално											
РЕПУБЛИКА СРБИЈА	13	610	17126	1230	12270	21	9	3	5	40	50
СРБИЈА – СЕВЕР	11	247	10959	534	6476	13	8	3	5	32	47
Београдски регион	10	143	6221	231	3000	11	3	3	4	18	35
Београдска област (Град Београд)	10	143	6221	231	3000	11	3	3	4	18	35
Регион Војводине	1	104	4738	303	3476	2	5	-	1	14	12
Западнобачка област	-	10	391	39	274	-	-	-	1	1	2
Јужнобанатска област	1	21	517	91	449	1	1	-	-	3	1
Јужнобачка област	-	30	2090	93	1487	1	3	-	-	7	-
Севернобанатска област	-	11	218	15	115	-	-	-	-	1	-
Севернобачка област	-	9	498	23	239	-	1	-	-	-	-
Средњобанатска област	-	11	661	12	282	-	-	-	-	-	1
Сремска област	-	12	363	30	630	-	-	-	-	2	8

¹⁾ Подаци су преузети из Одељења за статистичке пословне регистре и стандарде.

1.6. Број пословних субјеката, према делатности, у областима саобраћаја, складиштења и веза, крај 2016. ¹⁾

(II део)

	Ваздушни саобраћај	Остало					
		складиштење	услугне делатности у копненом саобраћају	услугне делатности у водном саобраћају	услугне делатности у ваздушном саобраћају	манипулација теретом	остале пратеће делатности у саобраћају
Београдски регион	41	62	135	29	25	41	670
Регион Војводине	4	50	85	8	2	53	540
Регион Шумадије и Западне Србије	-	33	81	-	4	13	268
Регион Јужне и Источне Србије	4	18	63	5	1	7	184
Регион Косово и Метохија	-	-	6	-	2	-	5
По облику својине							
Без ознаке облика својине	-	1	1	-	-	1	5
Приватна својина (домаћа)	32	139	316	34	18	107	1544
Јавна својина (ниво државе)	1	-	1	-	2	-	-
Јавна својина (ниво локалне самоуправе)	-	1	24	1	2	-	-
Страна својина	13	11	15	5	8	2	89
Мешовита	3	11	12	2	4	3	28
Задружна	-	-	1	-	-	1	1
Непозната	-	-	1	-	-	-	-
По пореклу капитала							
Без ознаке порекла капитала	34	139	290	30	24	48	1386
Домаћи капитал	-	9	60	5	1	63	173
Страни капитал	15	15	20	7	9	3	108
Мешовити капитал	-	-	-	-	-	-	-
По правној форми							
Ортачко друштво	-	2	10	-	-	1	14
Командитно друштво	-	-	-	-	-	-	7
Друштво са ограниченом одговорношћу	43	143	263	35	28	41	1460
Отворено акционарско друштво	-	1	2	-	-	1	2
Затворено акционарско друштво	-	1	4	-	-	-	-
Привредни субјекти регистровани до 28.12.2004.	-	-	1	-	-	-	-
Друштвено предузеће	-	1	-	-	-	1	5
Јавно предузеће	-	1	25	1	4	-	-
Задруга	-	-	1	-	-	1	1
Пословно удружење	-	-	-	-	-	-	-
Огранак страног правног лица	5	-	1	-	1	-	3
Акционарско друштво	1	5	3	1	1	6	3
Предузетници – самостална радња	-	9	60	5	-	63	172
Предузетници – ортачка (заједничка) радња	-	-	-	-	-	-	-
Територијално							
РЕПУБЛИКА СРБИЈА	49	163	370	42	34	114	1667
СРБИЈА – СЕВЕР	45	112	220	37	27	94	1210
Београдски регион	41	62	135	29	25	41	670
Београдска област (Град Београд)	41	62	135	29	25	41	670
Регион Војводине	4	50	85	8	2	53	540
Западнобачка област	-	3	5	1	-	3	25
Јужнобанатска област	-	5	10	1	-	15	43
Јужнобачка област	4	21	40	2	-	31	215
Севернобанатска област	-	-	6	-	-	1	29
Севернобачка област	-	6	14	1	1	-	147
Средњобанатска област	-	5	2	2	1	-	15
Сремска област	-	10	8	1	-	3	66

¹⁾ Подаци су преузети из Одељења за статистичке пословне регистре и стандарде.

1.6. Број пословних субјеката, према делатности, у областима саобраћаја, складиштења и веза, крај 2016. ¹⁾**(II део)**

	Ваздушни саобраћај	Остало						
		складиштење	услугне делатности у копненом саобраћају	услугне делатности у водном саобраћају	услугне делатности у ваздушном саобраћају	манипулација теретом	остале пратеће делатности у саобраћају	
СРБИЈА – ЈУГ	4	51	150	5	7	20	457	
Регион Шумадије и Западне Србије	-	33	81	-	4	13	268	
Златиборска област	-	6	8	-	1	2	40	
Колубарска област	-	2	10	-	2	1	12	
Мачванска област	-	5	19	-	-	1	47	
Моравичка област	-	3	6	-	-	1	60	
Поморавска област	-	8	14	-	-	1	19	
Расинска област	-	2	6	-	1	1	25	
Рашка област	-	1	9	-	-	3	34	
Шумадијска област	-	6	9	-	-	3	31	
Регион Јужне и Источне Србије	4	18	63	5	1	7	184	
Борска област	-	-	8	-	-	1	12	
Браничевска област	-	1	6	3	-	1	21	
Зајечарска област	-	2	1	-	-	-	5	
Јабланичка област	-	2	15	-	-	-	18	
Нишавска област	3	3	16	-	1	2	56	
Пиротска област	-	2	4	-	-	-	26	
Подунавска област	1	6	8	2	-	3	22	
Пчињска област	-	2	4	-	-	-	18	
Топличка област	-	-	1	-	-	-	6	
Регион Косово и Метохија	-	-	6	-	2	-	5	
Косовска област	-	-	1	-	1	-	1	
Косовско-митровачка област	-	-	4	-	1	-	2	
Косовско-поморавска област	-	-	1	-	-	-	-	
Пећка област	-	-	-	-	-	-	1	
Призренска област	-	-	-	-	-	-	1	
				Предузетници				
Београдски регион	-	1	7	1	-	14	51	
Регион Војводине	-	2	14	2	-	35	54	
Регион Шумадије и Западне Србије	-	5	25	-	-	11	48	
Регион Јужне и Источне Србије	-	1	11	2	-	3	18	
Регион Косово и Метохија	-	-	3	-	-	-	1	

¹⁾ Подаци су преузети из Одељења за статистичке пословне регистре и стандарде.

1.7. Бруто додата вредност саобраћаја, 2011–2016.¹⁾²⁾

у милионима РСД

	Бруто домаћи производ	Саобраћај и складиштење	%	Укупно	Копнени и цевоводни саобраћај	Водни саобраћај	Ваздушни саобраћај	Складиштење и пратеће активности у саобраћају	Поштанске активности
2011	3 110 196,1	137 323,0	4,0	137 323,0	89 856,3	515,7	-	29 926,7	16 390,6
2012	3 078 619,2	126 694,1	3,8	126 694,1	79 954,7	429,5	-	29 437,3	16 422,6
2013	3 157 793,1	136 260,7	4,2	136 260,7	88 231,2	498,0	-	30 921,0	16 282,9
2014	3 099 964,4	140 031,0	3,9	140 031,0	86 488,0	539,0	-	37 018,2	16 062,0
2015	3 123 453,3	142 259,6	4,4	142 259,6	89 216,3	594,0	-	36 775,4	16 074,5
2016	3 210 826,4	147 887,3	4,6	147 887,3	96 522,0	640,8	-	34 460,1	16 691,1

¹⁾ У релативним ценама 2010. године.²⁾ Подаци су преузети из Одељења за израду националних рачуна.1.8. Остварене инвестиције у основна средства, по карактеру изградње, техничкој структури и намени, 2016.^{1) 2)}

у хиљ. РСД

	Карактер изградње				Техничка структура				
	укупно	нови капацитети ³⁾	реконстр., модерниз., доградња и проширење	одржавање нивоа постојећих капацитета	грађевински радови	опрема с монтажом			остало
						свега	домаћа	увозна	
РЕПУБЛИКА СРБИЈА – укупне инвестиције	533604881	246183084	222989611	64432187	220884216	278340149	153327305	125012844	34380517
РЕПУБЛИКА СРБИЈА – инвестиције у нова основна средства саобраћаја	43170711	25766874	14149821	3254015	15802249	26908941	18671546	8237395	459520
Копнени саобраћај	23165506	12731785	8772043	1661677	2268318	20798284	15760588	5037696	98905
Водни саобраћај	375110	3098	281206	90807	58698	315727	101456	214271	685
Ваздушни саобраћај	2054971	27735	668757	1358479	905	1963469	598700	1364770	90597
Пратеће и помоћне активности у саобраћају	16038402	12043307	3854340	140755	13398014	2507949	1063329	1444619	132439
Поштанске активности и телекомуникације	1536721	960950	573475	2297	76314	1323512	1147473	176040	136895
Нераспоређено – Србија	9021398	8566452	454946	-	371405	8512524	8495690	16834	137469
Београдски регион	21903952	13070824	6013859	2819268	13121084	8480743	3743581	4737162	302124
Регион Војводине	5556268	1277704	4084643	193921	721562	4827401	3164842	1662559	7305
Регион Шумадије и Западне Србије	4004843	2426468	1433342	145033	938946	3065557	1735149	1330408	340
Регион Јужне и Источне Србије	2684250	425426	2163031	95793	649252	2022716	1532284	490432	12282
Регион Косово и Метохија

¹⁾ Подаци о инвестицијама су из истраживања истраживања „Инвестиције у основна средства“, (обухваћена су само правна лица).²⁾ Подаци су преузети из Одељења за израду националних рачуна.³⁾ Исказане су нове инвестиције намењене саобраћају, без обзира на делатност и територију инвеститора.1.9. Ученици и студенти саобраћајних школа у Републици Србији¹⁾

	Укупно	Средње школе	Високе школе струковних студија	Саобраћајни факултет
Редовни и ванредни ученици и студенти уписани у све разреде школске 2015/2016. године	15112	10763	1868	2254
Мушки	10763	10763	1315	1417
Женски	4340	4340	553	837
2006	3008	3008	165	282
2007	3838	3838	265	309
2008	3908	3908	403	332
2009	3910	3910	283	415
2010	4032	4032	654	284
2011	4401	4401	625	398
2012	4064	4064	588	444
2013	4240	4240	586	381
2014	4375	4375	443	367
2015	4403	4403	411	362
2016	4072	4072	425	273
Редовни и ванредни ученици и студенти који су завршили школу до краја 2016. године				

¹⁾ Подаци су преузети из Одсека за статистику просвете, науке и културе.

2. Железнички саобраћај



Извори података

Подаци за 2016. годину добијени су од „Србија Воз“ а. д., „Србија Карго“ а. д. и „Инфраструктура Железнице Србије“ а. д.

За претходне године подаци су узети из статистичких билтена Републичког завода за статистику.

Објашњења појединих појмова и обележја

Подаци о дужини железничких пруга исказани су као грађевинска и као стварна дужина.

Грађевинска дужина пруге је дужина мерена од почетне до завршне тачке грађења. У грађевинску дужину урачунавају се отворена пруга, станични колосеци и споредни колосеци, уколико служе јавном саобраћају. Грађевинска дужина двоколосечних и вишеколосечних пруга рачуна се као дужина једноколосечних пруга.

Стварна дужина пруге је дужина пута отворене пруге и станичног пролазног колосека, а мери се од средине до средине станичне зграде или других службених места.

Код пограничних станица, стварна дужина пруге рачуна се од средине станичне зграде почетне станице до државне границе. Стварна дужина двоколосечних пруга рачуна се као дужина једноколосечних пруга.

Пруге ван саобраћаја не урачунавају се у стварну дужину пруге, осим у случајевима када је то стање трајно, односно уколико се оваква пруга не одржава и више не узима у обзир при утврђивању вредности основних средстава.

Инвентарски парк превозних средстава обухвата сва сопствена вучна и превозна средства, изузев средства одређених за обнову и касацију. По основној намени, инвентарски парк дели се на вучна и на превозна средства.

Вучна средства обухватају локомотиве свих врста. Ова средства приказана су по врсти погона и погонској снази.

Превозна средства су класификована пре свега по намени, као кола за превоз путника и кола за превоз робе.

Кола за превоз путника приказана су по врстама, разредима и броју седишта.

Посебну групу средстава за превоз путника представљају **моторни возови**, који обухватају моторна кола и вагоне, приколице моторних возова и шинобуса. Сваки вагон у саставу моторног воза рачуна се као једна путничка кола.

Кола за превоз робе – теретни вагони, исказана су по основним врстама, намени и носивости.

Превоз путника се у железничком саобраћају исказује бројем путника и путничким километрима, а односи се на остварени обим превоза у унутрашњем и међународном саобраћају.

Унутрашњи превоз путника односи се на број карата продатих на благајнама железничких станица, у пословницама туристичких агенција и код уговорених продаваца железничких исправа за станице унутар наше земље.

Међународни превоз путника односи се на путнике отпутовале у иностранство, на путнике приспеле из иностранства и на транзитне путнике, а приказује се по земљама отправљања и земљама приспећа.

Превоз робе у железничком саобраћају исказује се у тонама, у оствареним тонским километрима и бројем кола која се користе у унутрашњем и у међународном превозу.

Под **унутрашњим превозом робе** подразумева се превоз робе између железничких станица унутар Републике Србије.

Под **међународним превозом робе** подразумева се превоз код којег се отпремна станица и излазни гранични прелаз у отпреми или упутна станица и улазни гранични прелаз у приспећу налазе на територији Републике Србије.

Међународни превоз робе обухвата извоз, увоз и транзит.

Извоз се односи на превоз робе која је из наше земље извезена железницом у иностранство преко сувоземних граничних станица.

Увоз се односи на превоз робе која остаје у нашој земљи, а увезена је железницом преко сувоземних граничних станица.

Извоз и увоз преко пристанишних станица, према евиденцији на железници, сматрају се унутрашњим превозом и приказани су у подацима о унутрашњем превозу.

Транзит се односи на превоз робе преко домаћих пруга за друге земље. Транзит робе се приказује као сувоземни транзит, тј. транзит робе која је приспела у железничким колима из других земаља, и комбиновани транзит, односно превоз робе која је приспела бродовима или друмским теретним средствима, а отпремљена је железницом у иностранство, и обрнуто.

Превоз робе исказује се у тонама, у тонским километрима и бројем пошиљки, по врстама пошиљки (колске и денчане) и врстама робе.

Превоз робе изражен у тонским километрима представља збир свих километара остварених у унутрашњем и међународном саобраћају унутар граница Републике Србије.

Превоз путника и робе на територији Републике Србије одвија се на 3739 km пруга, од чега је 1279 km пруга електрифицирано.

Током 2016. превезено је 6.092 хиљ. путника, а обим рада изражен у милионима ркм је 438.

Граф. 2.1. ПРЕВОЗ ПУТНИКА ПО ВРСТИ ПРЕВОЗА, 2016.



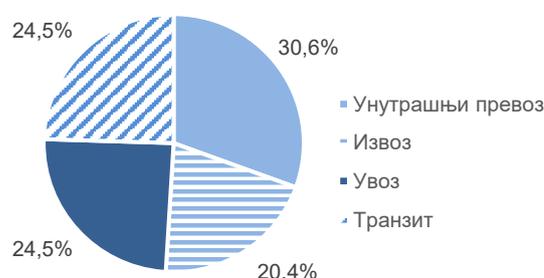
Тонски километри се исказују као:

- **стварни нето тонски километри**, за стварно растојање;
- **тарифни нето тонски километри**, за растојање примењено у израчунавању возарине.

Подаци о радницима односе се на раднике који су запослени у „Србија Воз“ а. д., „Србија Карго“ а. д. и „Инфраструктура Железнице Србије“ а. д.

Ученици и радници железничких школа не улазе у укупан број радника железничког саобраћаја.

Граф. 2.2. ПРЕВОЗ РОБЕ ПО ВРСТИ ПРЕВОЗА, 2016.



2.1. Развој железничког саобраћаја

	Стварна дужина пруге, крај године, km		Станице, крај године ¹⁾	Превозна средства, крај године			Рад превозних средстава				Путнички километри, мил.	Тонски километри, мил.	Радници, крај године
	укупно	од тога: електрифицирано		локомотиве	путнички колски парк и моторна кола ²⁾	теретни колски парк ³⁾	локомотивски километри, мил.	возни километри, мил.	брuto тонски километри, мил.	осовински километри, мил.			
2011	3819	1279	690	339	784	8447	23	20	8415	...	541	3611	18557
2012	3819	1279	689	339	784	8449	21	19	6846	...	540	2769	18356
2013	3819	1275	690	339	786	8452	20	17	7265	...	612	3022	18047
2014	3819	1275	690	337	732	8486	19	17	7130	...	453	2988	17078
2015	3739	1279	689	311	817	8486	24	22	7355	...	509	3249	16759
2016	3739	1279	689	306	867	7277	11	11	1957	...	438	3087	13641

¹⁾ Железничке станице и остала службена места.

²⁾ Обухваћена су моторна кола у саставу моторних возова, али не и кола за службене потребе.

³⁾ У укупном теретном колском парку нису обухваћена кола других власника, као ни помоћна кола за удесе ни кола са парним котлом, јер служе само за потребе железница, а не за превоз путника и робе.

2.2. Дужина железничких пруга на дан 31.12.2016.

у km

	Грађевинска дужина пруга	Стварна експлоатациона дужина пруга						Дужина колосека					
		укупно	једноколосечне	двоколосечне	од тога: електрифицирано			укупно	отворене пруге главног пролазног колосека	станични и остали	од тога: електрифицирано		
					свега	једноколосечне	двоколосечне				свега	отворене пруге главног пролазног колосека	станични и остали
Укупно	3739	3766	3471	295	1279	984	295	5392	4034	1358	2399	1573	826

2.3. Дужина железничких пруга према осовинском оптерећењу на дан 31.12.2016.

у km

	Укупно	До 12 t	12.1–14.0	14.1–16.0	16.1–18.0	18.1–20.0	Преко 20 t
Грађевинска дужина пруге	3739	153	37	787	342	696	1724
Стварна дужина пруге	3766

2.4. Дужина железничких пруга према дозвољеним брзинама на дан 31.12.2016.¹⁾

у km

	Укупно	Нису дате брзине	До 20 km/h	21–30	31–40	41–50	51–60	61–70	71–80	81–90	91–100	101–110	111–120	121–130	Преко 130 km/h
Грађевинска дужина пруге	3739	605	193	415	491	647	260	172	345	55	522	-	34	-	-
Стварна дужина пруге	3766

¹⁾ Код двоколосечних пруга, код којих су брзине различите по колосецима, узета је већа брзина.

2.5. Железничке станице и остала службена места на дан 31.12.2016.

	Укупно	Станице						Укрснице	Распутнице	Стајалишта	Отпремништва	Товаришта	Депои	Одјавнице
		свега	путничке	теретне	мешовите	ранжирне	претоварне							
Службена места	689	313	34	17	258	4	-	44	21	277	21	9	-	4

2.6. Инвентарско стање локомотива и моторних возова на дан 31. 12. 2016.

		Локомотиве				Моторни возови ¹⁾			Моторна кола ³⁾		
		укупно	дизел	електричне	парне	укупно	дизел ²⁾	електрични	укупно	дизел ²⁾	електрични
Инвентарски парк на дан 31.12.	Број	306	170	133	3	146	87	60	245	126	119
	Снага, kW	733131	151490	580340	1301	146276	39316	106960	146276	39316	106960
	(П) снага, kW	2396	891	4363	434	1002	452	1783	597	312	899
Инвентарски парк по годинама градње											
До 1949. године		2	-	-	2	-	-	-	-	-	-
1950–1959		1	-	-	1	5	5	-	6	6	-
1960–1969		90	71	19	-	23	23	-	23	23	-
1970–1974		87	36	51	-	1	1	-	2	2	-
1975–1979		44	4	40	-	2	2	-	2	2	-
1980–1984		40	23	17	-	29	9	20	48	9	39
1985–1989		25	19	6	-	28	10	18	46	10	36
1990–1994		2	2	-	-	-	-	-	-	-	-
1995–1999		3	3	-	-	1	-	1	2	-	2
2000–2004		-	-	-	-	-	-	-	-	-	-
2005–2009		12	12	-	-	-	-	-	-	-	-
2010–2014		-	-	-	-	12	12	-	24	24	-
2015–2016		-	-	-	-	46	25	21	92	50	42

¹⁾ Моторни возови приказани су одвојено од локомотива, у складу са ставом Међународне железничке уније (UIC).

²⁾ У број дизел моторних возова урачунати су и шинобуси.

³⁾ Кола у саставу моторних возова која имају сопствени погон (Railcar), у статистици вучних возила EUROSTAT свака ова кола.

2.7. Путнички колски парк на дан 31. 12. 2016.

	Укупно	Кола за путнике						Кола за службене потребе			
		свега	путничка	кушет	за спавање	за ручавање и бифе	кола у саставу моторних возова	свега	службена	поштанска ¹⁾	
Инвентарски парк на дан 31.12.	Број кола	883	867	333	58	50	19	407	16	16	-
	Број места ²⁾	59427	59427	20948	2950	1590	668	33271	-	-	-
Инвентарски парк по годинама градње											
До 1949. године		1	1	-	-	-	1	-	-	-	-
1950–1959		14	14	3	1	-	-	10	-	-	-
1960–1969		252	238	141	25	15	11	46	14	14	-
1970–1974		55	55	31	5	11	4	4	-	-	-
1975–1979		78	76	49	14	10	-	3	2	2	-
1980–1984		134	134	17	13	14	-	90	-	-	-
1985–1989		154	154	62	-	-	-	92	-	-	-
1990–1994		10	10	10	-	-	-	-	-	-	-
1995–1999		16	16	10	-	-	2	4	-	-	-
2000–2004		11	11	10	-	-	1	-	-	-	-
2005–2009		-	-	-	-	-	-	-	-	-	-
2010–2014		24	24	-	-	-	-	24	-	-	-
2015–2016		134	134	-	-	-	-	134	-	-	-
Инвентарски парк по дозвољеним брзинама											
До 60 km/h		-	-	-	-	-	-	-	-	-	-
61–80		26	23	20	-	-	3	-	3	3	-
81–100		55	55	-	-	-	-	55	-	-	-
101–120		460	452	187	34	12	1	218	8	8	-
121–140		28	25	8	7	10	-	-	3	3	-
141–160		264	262	118	17	28	15	84	2	2	-
Преко 160 km/h		-	-	-	-	-	-	-	-	-	-

¹⁾ Поштанска кола су својина ЈП „ПОШТА СРБИЈЕ“, а не „СРБИЈА ВОЗ“ а.д.

²⁾ Код кушет кола и кола за спавање подаци се односе на број лежаја.

2.8. Путнички колски парк по разредима и броју места на дан 31. 12. 2016.

	Кола				Број места			
	укупно	I разред	I и II разред	II разред	укупно	I разред	I и II разред	II разред
Укупно	867	120	176	571	59427	4760	7359	47308
Путничка кола	333	37	42	254	20948	2054	2424	16470
Кушет кола ¹⁾	58	14	-	44	2950	448	-	2502
Кола за спавање ¹⁾	50	50	-	-	1590	1590	-	-
Кола за ручавање	19	19	-	-	668	668	-	-
Моторна кола	407	-	134	273	33271	-	4935	28336

¹⁾ Односи се на број лежаја.

2.9.1. Теретни колски парк на дан 31. 12. 2016.¹⁾

		Инвентарско стање крајем претходне године	Набављено – смањено		Инвентарско стање крајем посматране године
			набављено	смањено	
Укупно 1–5¹⁾	Број Носивост	8486 431905	650 35604	1859 56351	7277 411158
Затворена кола					
1. Свега	Број Носивост	2302 112878	- -	640 32174	1662 80704
Обична (G)	Број Носивост	1542 75567	- -	458 22445	1084 53122
Специјална са покретним станицама (H)	Број Носивост	138 3768	- -	3 76	135 3692
Специјална (Т) са покретним кровом	Број Носивост	622 33543	- -	179 9653	443 23890
Хладњаче (I)	Број Носивост	- -	- -	- -	- -
Изотермичка	Број Носивост	- -	- -	- -	- -
Раскладна	Број Носивост	- -	- -	- -	- -
За одржавање топлоте	Број Носивост	- -	- -	- -	- -
Отворена кола					
2. Свега	Број Носивост	5142 264492	340 27109	814 2572	4668 289029
Обична (E)	Број Носивост	4297 229370	- 8791	722 -	3575 238161
Обична (K) са ниским страницама	Број Носивост	331 8849	- -	46 1230	285 7619
Обична (R) са обртним постољем	Број Носивост	140 7778	340 18318	- -	480 26096
Плато (S)	Број Носивост	287 16755	- -	11 642	276 16113
За превоз путничких аутомобила (L, Ddm)	Број Носивост	87 1740	- -	35 700	52 1040
Специјална кола					
3. Свега	Број Носивост	289 14396	310 8495	38 1897	561 20994
Цистерне (Z)	Број Носивост	243 12130	- -	38 1897	205 10233
За прашкасте терете (Ue)	Број Носивост	46 2266	310 8495	- -	356 10761
Кола за комб. транспорт					
4. Свега	Број Носивост	351 18916	- -	351 18916	- -
Оспособљена за превоз контејнера	Број Носивост	351 18916	- -	351 18916	- -
За превоз друмских теретних аутомобила	Број Носивост	- -	- -	- -	- -
5. Остала кола	Број Носивост	402 21223	- -	16 792	386 20431
Кола другог власника	Број Носивост

¹⁾ Односи се на власништво железнице, без кола за службене потребе.

2.9.2. Теретни колски парк по годинама градње на дан 31. 12. 2016.¹⁾

		До 1949.	Од 1950. до 1959.	Од 1960. до 1969.	Од 1970. до 1974.	Од 1975. до 1979.	Од 1980. до 1984.	Од 1985. до 1989.	Од 1990. до 1994.	Од 1995. до 1999.	Од 2000. до 2004.	Од 2005. до 2009.	Од 2010. до 2014.	Од 2015.
Укупно 1–5¹⁾	Број	-	315	283	1743	755	1920	1100	146	7	91	917	-	-
	Носивост	-	-	-
Затворена кола														
1. Свега	Број	-	39	85	554	246	792	257	32	-	81	-	-	-
	Носивост	-	-	...	-	-	-
Обична (G)	Број	-	39	77	545	111	448	106	-	-	-	-	-	-
	Носивост	-	-	-	-	-	-	-
Специјална са покретним станицама (H)	Број	-	-	8	5	-	16	27	1	-	81	-	-	-
	Носивост	-	-	-	-	...	-	-	-	-
Специјална (T) са покретним кровом	Број	-	-	-	4	135	328	124	31	-	-	-	-	-
	Носивост	-	-	-	-	-	-	-	-
Хладњаче (I)	Број	-	-	-	-	-	-	-	-	-	-	-	-	-
	Носивост	-	-	-	-	-	-	-	-	-	-	-	-	-
Изотермичка	Број	-	-	-	-	-	-	-	-	-	-	-	-	-
	Носивост	-	-	-	-	-	-	-	-	-	-	-	-	-
Раскладна	Број	-	-	-	-	-	-	-	-	-	-	-	-	-
	Носивост	-	-	-	-	-	-	-	-	-	-	-	-	-
За одржавање топлоте	Број	-	-	-	-	-	-	-	-	-	-	-	-	-
	Носивост	-	-	-	-	-	-	-	-	-	-	-	-	-
Отворена кола														
2. Свега	Број	-	38	128	1156	344	924	690	45	2	-	917	-	-
	Носивост	-	-	...	-	-
Обична (E)	Број	-	16	108	1027	146	602	408	31	2	-	782	-	-
	Носивост	-	-
Обична (K) са ниским странама	Број	-	5	1	3	2	234	86	-	-	-	-	-	-
	Носивост	-	-	-	-	-	-	-
Обична (R) са обртним постољем	Број	-	2	12	46	144	87	126	-	-	-	-	-	-
	Носивост	-	-	-	-	-	-	-
Плато (S)	Број	-	15	-	48	47	1	27	14	-	-	135	-	-
	Носивост	-	...	-	-	-	...	-	-
За превоз путничких аутомобила (L, Ddm)	Број	-	-	7	32	5	-	43	-	-	-	-	-	-
	Носивост	-	-	-	...	-	-	-	-	-	-
Специјална кола														
3. Свега	Број	-	228	36	33	120	76	65	10	1	10	-	-	-
	Носивост	-	-	-	-
Цистерне (Z)	Број	-	35	6	23	62	58	50	-	-	-	-	-	-
	Носивост	-	-	-	-	-	-	-
За прашкасте терете (Ue)	Број	-	193	30	10	58	18	15	10	1	10	-	-	-
	Носивост	-	-	-	-
Кола за комб. транспорт														
4. Свега	Број	-	-	-	-	-	-	-	-	-	-	-	-	-
	Носивост	-	-	-	-	-	-	-	-	-	-	-	-	-
Оспособљена за превоз контејнера	Број	-	-	-	-	-	-	-	-	-	-	-	-	-
	Носивост	-	-	-	-	-	-	-	-	-	-	-	-	-
За превоз друмских теретних аутомобила	Број	-	-	-	-	-	-	-	-	-	-	-	-	-
	Носивост	-	-	-	-	-	-	-	-	-	-	-	-	-
5. Остала кола	Број	-	10	34	-	45	128	88	59	4	-	-	-	-
	Носивост	-	-	-	-	-	-
Кола другог власника	Број
	Носивост

¹⁾ Односи се на власништво железнице, без кола за службене потребе.

2.10. Превозна средства набављена у току 2016.¹⁾

		Укупно			Укупно			Укупно
Локомотиве – укупно	Број Снага, kW	- -	Путнички колски парк	-	Теретни колски парк	-		-
Дизел	Број Снага, kW	- -	Путничка кола	-	Затворена кола	-		-
Електричне	Број Снага, kW	- -	Кушет кола	-	Обична	-		-
Парне	Број Снага, kW	- -	Кола за ручавање	-	Хладњаче	-		-
			Кола за спавање	-	Остала	-		-
Моторни возови	Број Снага, kW	25 18000	Кола за ручавање	-	Отворена и плато кола	-		-
			Кола за спавање	-	Обична	-		-
			Кола моторних возова	-	Специјална	-		-
					Остала	-		-
					Остала кола	-		-

¹⁾ Односи се на нова купљена средства и осталу набавку.

2.11. Експлоатација вучних средстава, 2016.

	Укупно	Електрична вуча			Дизел вуча				Парна вуча
		свега	локомотиве	моторни возови	свега	локомотиве	моторни возови	шинобуси	
Локомотивски километри, хиљ.	17119	11746	6278	5468	5373	2137	3311	69	-
Возова за превоз путника	10972	7432	1922	5468	3540	175	3296	69	-
Возова за превоз робе	6147	4314	4314	-	1833	1833	-	-	-
Возни километри, хиљ.	16033	11238	5770	5468	4795	1430	3296	69	-
Возова за превоз путника	10930	7390	1922	5468	3540	175	3296	69	-
Возова за превоз робе	5103	3848	3848	-	1255	1255	-	-	-
При запреси и потискавању	25	14	14	-	11	11	-	-	-
Возова за превоз путника	-	-	-	-	-	-	-	-	-
Возова за превоз робе	25	14	14	-	11	11	-	-	-
Споредни локомотивски километри	1205	494	494	-	711	696	15	-	-
Бруто-тонски километри, мил.	6827	5384	4236	1148	1443	1111	329	3	-
Возова за превоз путника	1957	1593	445	1148	364	32	329	3	-
Возова за превоз робе	4870	3791	3791	-	1079	1079	-	-	-

2.12. Превоз путника, 2016.

	Укупно	Унутрашњи	Међународни превоз				
			свега	отпутовали	приспели	у транзит	малогранични
Превезени путници, хиљ.	6092	5771	321	160	155	3	3
Први разред	10	7	3	1	2	-	-
Други разред	6082	5764	318	159	153	3	3
Путнички километри, хиљ.	438376	370260	68116	36685	29729	1668	35
Први разред	935	614	321	102	207	12	-
Други разред	437441	369646	67795	36583	29521	1656	35

2.13. Превоз робе, 2016.

	Укупно	Унутрашњи превоз	Међународни превоз			
			свега	извоз	увоз	транзит
Превезена роба, хиљ. t	11896	3635	8261	2429	2918	2914
Тонски километри, мил.	3087	640	2447	506	528	1413

2.14. Превоз путника и робе по месецима, 2016.

	Путници		Роба	
	превезени путници, хилъ.	путнички километри, хилъ.	превезена роба, хилъ. t	тонски километри, хилъ.
Укупно	6092	438376	11896	3086654
Унутрашњи превоз	5771	370260	3635	640117
Међународни превоз	321	68116	8261	2446537
Отпремљени / извоз	160	36685	2429	505535
Приспели / увоз	155	29728	2918	528249
Транзит	3	1668	2914	1412754
Малогранични	3	35	-	-
Јануар	434	36735	835	224560
Фебруар	481	36383	867	234989
Март	489	31635	905	239051
Април	495	31907	930	237488
Мај	559	36065	1002	248773
Јун	512	39650	1023	273515
Јул	535	46250	1127	290531
Август	539	42964	1011	259900
Септембар	520	36195	944	245905
Октобар	569	37256	1069	272377
Новембар	513	34594	1054	271240
Децембар	446	28742	1129	288325

2.15. Превоз путника и робе по растојањима, 2016.

	Путници у унутрашњем превозу			Роба	
	превезени путници, хилъ.	путнички километри, хилъ.		превезена роба, хилъ. t	тонски километри, хилъ.
Укупно	5771	370260	Укупно	11896	3086654
До 20 km	898	11417	До 24 km	1010	7913
21–50	2062	70061	25–50	620	23885
51–100	1867	137917	51–100	1279	106926
101–300	884	125857	101–300	5286	1133601
301–400	35	11971	301–400	884	307438
401–500	6	2423	401–500	672	306681
501–700	19	10614	501–700	2145	1200210
Преко 700 km	-	-	Преко 700 km	-	-

2.16. Превоз путника и робе по земљама, 2016.¹⁾

	Путници, хилъ.					Роба, t		
	укупно	отпутовали	приспели	транзит		укупно	утоварена	истоварена
Укупно	317610	159621	155058	2931	Укупно²⁾	4510306	2236332	2273974
Аустрија	2922	1125	1720	77	Аустрија	62419	31450	30970
Босна и Херцеговина	Босна и Херцеговина	616860	77466	539394
Бугарска	10550	4627	5458	465	Бугарска	519182	315144	204037
Грчка	2564	1291	1273	...	Грчка	36914	20567	16347
Италија	Италија	512830	428508	84322
Мађарска	82527	38984	42452	1091	Мађарска	488450	164439	324011
Македонија	4901	2086	2773	42	Македонија	344468	328538	15929
Немачка	1142	145	864	133	Немачка	81184	36975	44209
Пољска	120	57	60	3	Пољска	58705	47499	11206
Румунија	24884	10870	13970	44	Румунија	351719	191029	160690
Русија	-	-	-	-	Русија	-	-	-
Словачка	1604	252	1274	78	Словачка	81460	21647	59813
Словенија	9125	3548	5392	185	Словенија	135420	108963	26457
Украјина	151	151	-	-	Украјина	21	21	-
Француска	455	-	455	-	Француска	30	15	15
Хрватска	40199	18177	21829	193	Хрватска	353830	133488	220343
Црна Гора	131775	76807	54952	16	Црна Гора	426675	200251	226424
Чешка	1073	192	481	400	Чешка	328	84	244
Швајцарска	867	28	795	44	Швајцарска	-	-	-
Остале земље	2751	1281	1310	160	Остале земље	439811	130249	309563

¹⁾ Без малограничног превоза.

²⁾ Подаци из ове табеле обухватају само директан извоз и увоз.

2.17. Превезена роба по врсти саобраћаја и врсти робе, 2016.

	Превезена роба, t					
	укупно	унутрашњи превоз	међународни превоз			
			свега	извоз	увоз	директни транзит
Укупно	11896031	3635374	8260657	2428517	2917933	2914207
Производи пољопривреде, лова и шумарства;						
риба и остали производи риболова	362629	6927	355702	246289	17455	91958
Житарице	280028	-	280028	208408	175	71445
Кромпир	-	-	-	-	-	-
Шећерна репа	-	-	-	-	-	-
Остало свеже воће и поврће	-	-	-	-	-	-
Производи шумарства и експлоатација шума	25984	4974	21010	2840	12290	5880
Живе биљке и цвеће	-	-	-	-	-	-
Остали производи биљног порекла	56617	1953	54664	35041	4990	14633
Живе животиње	-	-	-	-	-	-
Сирово кравље, овчије и козје млеко	-	-	-	-	-	-
Остале сировине животињског порекла	-	-	-	-	-	-
Риба и остали производи рибарства	-	-	-	-	-	-
Угаљ и лигнит; сирова нафта и природни гас	1263737	775814	487923	11744	299538	176641
Угаљ и лигнит	904059	725015	179044	9016	71295	98733
Сирова нафта	33261	-	33261	-	33261	-
Природни гас	326417	50799	275618	2728	194982	77908
Руде метала и остали производи вађења руда и камена; тресет;						
руде уранијума и торијума	1383688	554062	829626	142758	450732	236136
Руда гвожђа	428093	2635	425458	11199	249257	165002
Руде обојених метала (осим уранијума и торијума)	277418	84899	192519	47550	112166	32803
Минерали (сирови) за хемијску индустрију и индустрију природних ђубрива	22910	1023	21887	-	21887	-
Со	16923	-	16923	-	7200	9723
Камен, песак, шљунак, глина, тресет и остали производи вађења руда и камена	638344	465505	172839	84009	60222	28608
Руде уранијума и торијума	-	-	-	-	-	-
Прехрамбени производи, пића и дуван	385490	8598	376892	225688	-	151204
Месо, кожа и производи од меса	-	-	-	-	-	-
Риба и производи риболова, прерађени и конзервирани	-	-	-	-	-	-
Воће и поврће, прерађено и конзервирано	1015	-	1015	-	-	1015
Уља и масти животињског и биљног порекла	96161	-	96161	51562	-	44599
Млечни производи и сладолед	1514	-	1514	-	-	1514
Брашно, прерађене житарице, скробни производи и храна за животиње	97537	-	97537	81996	-	15541
Пиће	11793	-	11793	-	-	11793
Остали прехрамбени производи, на другом месту непоменути (без услуге паковања и груписања)	177470	8598	168872	92130	-	76742
Разни прехрамбени производи и дувански производи (са услугом паковања и груписања)	-	-	-	-	-	-
Текстил и производи од текстила, кожа и производи од коже	9676	-	9676	-	1517	8159
Текстил, производи текстилне индустрије	4343	-	4343	-	1517	2826
Одећа и крзно	5140	-	5140	-	-	5140
Кожа и производи од коже	193	-	193	-	-	193
Дрво и производи од дрвета и плуте (осим намештаја); плетени производи од сламе и прућа; дрвењача; папир и производи од папира, штампани производи и снимљени медији	302491	573	301918	169	77842	223907
Производи од дрвета и плуте (осим намештаја)	84158	503	83655	159	6973	76523
Дрвењача и производи од папира	218333	70	218263	10	70869	147384
Производи издавачке делатности, штампани и репродуковани производи	-	-	-	-	-	-
Кокс и рафинисани нафтни производи	1530830	599845	930985	117738	752417	60830
Кокс и катран	659099	6874	652225	1646	621631	28948
Течни рафинисани нафтни производи	808838	592971	215867	70025	122483	23359
Гасни, течни или компримовани нафтни производи	-	-	-	-	-	-
Чврсти или густе нафтни производи	62893	-	62893	46067	8303	8523
Хемикалије, хемијски производи и синтетичка влакна; производи од гуме и пластике; производи нуклеарне индустрије	1514533	379935	1134598	284330	271859	578409
Базни минерални хемијски производи	850397	348552	501845	9837	84138	407870
Базни органски хемијски производи	359723	25854	333869	261976	20183	51710
Азотни производи и ђубрива (осим природних ђубрива)	244726	3235	241491	10701	167096	63694
Базне пластичне масе и синтетички производи у примарном стању	40139	-	40139	-	359	39780
Фармацеутски и парахемијски производи	11069	-	11069	-	47	11022
Производи од гуме или пластике	8479	2294	6185	1816	36	4333
Производи нуклеарне индустрије	-	-	-	-	-	-

2.17. Превезена роба по врсти саобраћаја и врсти робе, 2016. (наставак)

	Превезена роба, t					
	укупно	унутрашњи превоз	међународни превоз			
			свега	извоз	увоз	директни транзит
Остали производи од неметалних минерала	95349	44287	51062	14214	5820	31028
Стакло, производи од стакла, керамика и производи од порцелана	34537	3218	31319	8746	433	22140
Цемент, креч и гипс	236	-	236	-	-	236
Остали грађевински материјали, прерађени	60576	41069	19507	5468	5387	8652
Базни метали; производи од метала, осим машина и опреме	1410699	144175	1266524	839736	158498	268290
Производи црне металургије и феролегура и производи основне обраде гвожђа и челика (осим цеви)	1290709	142767	1147942	819485	143311	185146
Обојени метали и њихови производи	73529	-	73529	54	-	73475
Цеви, шупљи профили и сродна опрема	3673	-	3673	-	130	3543
Метални производи за грађевинарство	-	-	-	-	-	-
Котлови, гвожђарски производи, оружје и муниција и остали производи од метала	42788	1408	41380	20197	15057	6126
Машине и опрема на другом месту непоменути; канцеларијске машине и информатичка опрема; електричне машине и електрични апарати на другом месту непоменути; радио, ТВ и комуникациона опрема; медицински, прецизни и оптички инструменти, ручни сатови и часовници	47792	1228	46564	7108	1752	37704
Пољопривредне машине	4580	7	4573	-	-	4573
Апарати за домаћинство (бела техника)	32023	39	31984	6362	897	24725
Канцеларијске машине и информатичка опрема	1344	-	1344	-	-	1344
Електричне машине и апарати на другом месту непоменути	1579	285	1294	-	449	845
Електронске компоненте и апарати за емитовање и трансмисију	381	-	381	-	-	381
Радио и ТВ пријемници; апарати за снимање звука и слике или репродукцију и слични апарати	-	-	-	-	-	-
Прецизни и оптички медицински инструменти, ручни сатови и часовници	66	18	48	-	-	48
Остале машине, машине алатљике и делови	7819	879	6940	746	406	5788
Транспортна опрема	211058	39104	171954	111846	53286	6822
Производи аутомобилске индустрије	123133	6	123127	98537	24530	60
Остала транспортна опрема	87925	39098	48827	13309	28756	6762
Намештај; остали индустријски производи, на другом месту непоменути	999	-	999	-	-	999
Намештај	578	-	578	-	-	578
Остали индустријски производи	421	-	421	-	-	421
Секундарне сировине; комунални отпацци и остали отпацци	2330	-	2330	44	1721	565
Отпацци из домаћинства и комунални отпацци	-	-	-	-	-	-
Остали отпацци и секундарне сировине	2330	-	2330	44	1721	565
Пошта, пакети	-	-	-	-	-	-
Пошта	-	-	-	-	-	-
Пакети, мали пакети	-	-	-	-	-	-
Опрема и материјал који се користе у превозу робе	99372	20739	78633	20552	20181	37900
Контејнери и замењиви товарни сандуци у употреби, празни	99372	20739	78633	20552	20181	37900
Палете и остала опрема за паковање у употреби, празни	-	-	-	-	-	-
Превезена роба у оквиру пресељења покућства и канцеларијске опреме; пртљаг превезен одвојено од путника; аутомобили превезени ради поправке; остала нетржишна добра, на другом месту непоменути	-	-	-	-	-	-
Пресељење покућства	-	-	-	-	-	-
Пртљаг и предмети који иду уз путника	-	-	-	-	-	-
Возила на поправци	-	-	-	-	-	-
Скеле	-	-	-	-	-	-
Остала нетржишна добра, осим робе, на другом месту непоменути	-	-	-	-	-	-
Груписана роба: разне врсте робе која се заједно превози	2828	-	2828	-	-	2828
Разна груписана роба	2828	-	2828	-	-	2828
Роба која се не може идентификовати; роба која из неког разлога не може бити идентификована и, према томе, не може бити разврстана у једну од група од 01 до 16	986876	199051	787825	53788	149722	584315
Роба неодређене врсте у контејнерима и измењивим товарним сандуцима	986876	199051	787825	53788	149722	584315
Остала неидентификована роба	-	-	-	-	-	-
Остала роба, на другом месту непоменути	38781	697	38084	84	-	38000
Остала роба која се не може класификовати	38781	697	38084	84	-	38000
Празна кола	2246873	860339	1386534	352429	655593	378512
Празна кола корисника превоза	2246873	860339	1386534	352429	655593	378512
Превоз за потребе железнице	-	-	-	-	-	-

2.18. Превезена роба по врсти саобраћаја и врсти робе, 2016.

	Тонски километри					
	укупно	унутрашњи превоз	међународни превоз			
			свега	извоз	увоз	директни транзит
Укупно	3086654133	640116677	2446537456	505534691	528248689	1412754076
Производи пољопривреде, лова и шумарства; риба и остали производи риболова	86231068	2028963	84202105	37153544	583031	46465530
Житарице	73042755	-	73042755	32583537	1928	40457290
Кромпир	-	-	-	-	-	-
Шећерна репа	-	-	-	-	-	-
Остало свеже воће и поврће	-	-	-	-	-	-
Производи шумарства и експлоатација шума	5529216	1706680	3822536	950644	551162	2320730
Живе биљке и цвеће	-	-	-	-	-	-
Остали производи биљног порекла	7659097	322283	7336814	3619363	29941	3687510
Живе животиње	-	-	-	-	-	-
Сирово кравље, овчије и козје млеко	-	-	-	-	-	-
Остале сировине животињског порекла	-	-	-	-	-	-
Риба и остали производи рибарства	-	-	-	-	-	-
Угаљ и лигнит; сирова нафта и природни гас	245552470	116057960	129494510	4543157	55997425	68953928
Угаљ и лигнит	161273376	110672106	50601270	3951407	18845321	27804542
Сирова нафта	8913948	-	8913948	-	8913948	-
Природни гас	75365146	5385854	69979292	591750	28238156	41149386
Руде метала и остали производи вађења руда и камена; тресет; руде уранијума и торијума	308420873	96140792	212280081	43984203	39922420	128373458
Руда гвожђа	111108601	105972	111002629	5117728	15463926	90420975
Руде обојених метала (осим уранијума и торијума)	54925725	3953420	50972305	21990864	12481294	16500147
Минерали (сирови) за хемијску индустрију и индустрију природних ђубрива	5891056	515440	5375616	-	5375616	-
Со	6600302	-	6600302	-	916017	5684285
Камен, песак, шљунак, глина, тресет и остали производи вађења руда и камена	129895189	91565960	38329229	16875611	5685567	15768051
Руде уранијума и торијума	-	-	-	-	-	-
Прехрамбени производи, пића и дуван	124578853	1117529	123461324	44207958	-	79253366
Месо, кожа и производи од меса	-	-	-	-	-	-
Риба и производи риболова, прерађени и конзервирани	-	-	-	-	-	-
Воће и поврће, прерађено и конзервирано	566384	-	566384	-	-	566384
Уља и масти животињског и биљног порекла	22943729	-	22943729	1462203	-	21481526
Млечни производи и сладолед	833860	-	833860	-	-	833860
Брашно, прерађене житарице, скробни производи и храна за животиње	20108989	-	20108989	11409282	-	8699707
Пиће	6532145	-	6532145	-	-	6532145
Остали прехрамбени производи, на другом месту непоменути (без услуге паковања и груписања)	73593746	1117529	72476217	31336473	-	41139744
Разни прехрамбени и дувански производи (са услугом паковања и груписања)	-	-	-	-	-	-
Текстил и производи од текстила, кожа и производи од коже	4074751	-	4074751	-	73977	4000774
Текстил, производи текстилне индустрије	1570576	-	1570576	-	73977	1496599
Одећа и крзно	2391049	-	2391049	-	-	2391049
Кожа и производи од коже	113126	-	113126	-	-	113126
Дрво и производи од дрвета и плуте (осим намештаја); плетени производи од сламе и прућа; дрвењача; папир и производи од папира, штампани производи и снимљени медији	139198422	173097	139025325	40434	13610596	125374295
Производи од дрвета и плуте (осим намештаја)	43788569	154731	43633838	38168	459332	43136338
Дрвењача и производи од папира	95409853	18366	95391487	2266	13151264	82237957
Производи издавачке делатности, штампани и репродуковани производи	-	-	-	-	-	-
Кокс и рафинисани нафтни производи	315057674	105011831	210045843	27648286	156288735	26108822
Кокс и катран	147844240	55731	147788509	11524	135088920	12688065
Течни рафинисани нафтни производи	158390770	104956100	53434670	23905315	20055628	9473727
Гасни, течни или компримовани нафтни производи	-	-	-	-	-	-
Чврсти или густо нафтни производи	8822664	-	8822664	3731447	1144187	3947030

2.18. Превезена роба по врсти саобраћаја и врсти робе, 2016. (наставак)

	Тонски километри					
	укупно	унутрашњи превоз	међународни превоз			
			свега	извоз	увоз	директни транзит
Хемикалије, хемијски производи и синтетичка влакна; производи од гуме и пластике; производи нуклеарне индустрије	428362274	92738472	335623802	52265526	57735285	225622991
Базни минерални хемијски производи	252444495	87967308	164477187	2522547	22283474	139671166
Базни органски хемијски производи	78168027	3638050	74529977	46404730	3267390	24857857
Азотни производи и ђубрива (осим природних ђубрива)	65947214	472258	65474956	2844291	32151840	30478825
Базне пластичне масе и синтетички производи у примарном стању	21919673	-	21919673	-	11215	21908458
Фармацеутски и парахемијски производи	6286240	-	6286240	-	8071	6278169
Производи од гуме или пластике	3596625	660856	2935769	493958	13295	2428516
Производи нуклеарне индустрије	-	-	-	-	-	-
Остали производи од неметалних минерала	30931289	10167283	20764006	2259592	1542787	16961627
Стакло, производи од стакла, керамика и производи од порцелана	14285048	1020163	13264885	1084481	105842	12074562
Цемент, креч и гипс	141307	-	141307	-	-	141307
Остали грађевински материјали, прерађени	16504934	9147120	7357814	1175111	1436945	4745758
Базни метали; производи од метала, осим машина и опреме	371546672	23184935	348361737	189742749	32887329	125731659
Производи црне металургије и феролегура и производи основне обраде гвожђа и челика (осим цеви)	317696594	22902208	294794386	184289508	30500512	80004366
Обојени метали и њихови производи	40270925	-	40270925	6363	-	40264562
Цеви, шупљи профили и сродна опрема	2029934	-	2029934	-	24370	2005564
Метални производи за грађевинарство	-	-	-	-	-	-
Котлови, гвожђарски производи, оружје и муниција и остали производи од метала	11549219	282727	11266492	5446878	2362447	3457167
Машине и опрема на другом месту непоменути; канцеларијске машине и информатичка опрема; електричне машине и електрични апарати на другом месту непоменути; радио, ТВ и комуникациона опрема; медицински, прецизни и оптички инструменти, ручни сатови и часовници	22838172	108647	22729525	1612200	282833	20834492
Пољопривредне машине	2508770	644	2508126	-	-	2508126
Апарати за домаћинство (бела техника)	15096561	-	15096561	1410938	78014	13607609
Канцеларијске машине и информатичка опрема	810272	-	810272	-	-	810272
Електричне машине и апарати на другом месту непоменути	617511	34485	583026	-	103685	479341
Електронске компоненте и апарати за емитовање и трансмисију	228884	-	228884	-	-	228884
Радио и ТВ пријемници; апарати за снимање звука и слике или репродукцију и слични апарати	-	-	-	-	-	-
Прецизни и оптички медицински инструменти, ручни сатови и часовници	27174	2862	24312	-	-	24312
Остале машине, машине алатџике и делови	3549000	70656	3478344	201262	101134	3175948
Транспортна опрема	50774635	6069768	44704867	29537619	12383507	2783741
Производи аутомобилске индустрије	33925832	864	33924968	27219103	6672230	33635
Остала транспортна опрема	16848803	6068904	10779899	2318516	5711277	2750106
Намештај; остали индустријски производи, на другом месту непоменути	564569	-	564569	-	-	564569
Намештај	314259	-	314259	-	-	314259
Остали индустријски производи	250310	-	250310	-	-	250310
Секундарне сировине; комунални отпацци и остали отпацци	641748	-	641748	11614	342538	287596
Отпацци из домаћинства и комунални отпацци	-	-	-	-	-	-
Остали отпацци и секундарне сировине	641748	-	641748	11614	342538	287596
Пошта, пакети	-	-	-	-	-	-
Пошта	-	-	-	-	-	-
Пакети, мали пакети	-	-	-	-	-	-

2.18. Превезена роба по врсти саобраћаја и врсти робе, 2016. (наставак)

	Тонски километри					
	укупно	унутрашњи превоз	међународни превоз			
			свега	извоз	увоз	директни транзит
Опрема и материјал који се користе у превозу робе	31802790	5796927	26005863	1871163	2544237	21590463
Контејнери и замењиви товарни сандуци у употреби, празни	31802790	5796927	26005863	1871163	2544237	21590463
Палете и остала опрема за паковање у употреби, празни	-	-	-	-	-	-
Превезена роба у оквиру пресељења покућства и канцеларијске опреме; пртљаг превезен одвојено од путника; аутомобили превезени ради поправке; остала нетржишна добра, на другом месту непоменута	-	-	-	-	-	-
Пресељење покућства	-	-	-	-	-	-
Пртљаг и предмети који иду уз путника	-	-	-	-	-	-
Возила на поправци	-	-	-	-	-	-
Скеле	-	-	-	-	-	-
Остала нетржишна добра, осим робе, на другом месту непоменута	-	-	-	-	-	-
Груписана роба: разне врсте робе која се заједно превози	1613634	-	1613634	-	-	1613634
Разна груписана роба	1613634	-	1613634	-	-	1613634
Роба која се не може идентификовати; роба која из неког разлога не може бити идентификована и, према томе, не може бити разврстана у једну од група од 01 до 16	410801764	59878254	350923510	5426815	13997011	331499684
Роба неодређене врсте у контејнерима и измењивим товарним сандуцима	410801764	59878254	350923510	5426815	13997011	331499684
Остала неидентификована роба	-	-	-	-	-	-
Остала роба, на другом месту непоменута	21095748	129218	20966530	41530	-	20925000
Остала роба која се не може класификовати	21095748	129218	20966530	41530	-	20925000
Празна кола	492566727	121513001	371053726	65188301	140056978	165808447
Празна кола корисника превоза	492566727	121513001	371053726	65188301	140056978	165808447
Превоз за потребе железнице	-	-	-	-	-	-

2.19. Извоз робе по земљама истовара

Врста робе	Укупно	Албанија	Аустрија	БиХ	Бугарска	Грчка	Италија	Мађарска
Укупно	2236332	1842	31450	77466	315144	20567	428508	164439
Производи пољопривреде, лова и шумарства; риба и остали производи риболова	246289	-	1363	3235	-	-	169210	7813
Житарице	208408	-	-	-	-	-	158563	-
Кромпир	-	-	-	-	-	-	-	-
Шећерна репа	-	-	-	-	-	-	-	-
Остало свеже воће и поврће	-	-	-	-	-	-	-	-
Производи шумарства и експлоатација шума	2840	-	1363	-	-	-	-	212
Живе биљке и цвеће	-	-	-	-	-	-	-	-
Остали производи биљног порекла	35041	-	-	3235	-	-	10647	7601
Живе животиње	-	-	-	-	-	-	-	-
Сирово кравље, овчије и козје млеко	-	-	-	-	-	-	-	-
Остале сировине животињског порекла	-	-	-	-	-	-	-	-
Риба и остали производи рибарства	-	-	-	-	-	-	-	-
Угаљ и лигнит; сирова нафта и природни гас	11744	-	-	234	-	-	-	584
Угаљ и лигнит	9016	-	-	234	-	-	-	-
Сирова нафта	-	-	-	-	-	-	-	-
Природни гас	2728	-	-	-	-	-	-	584
Руде метала и остали производи вађења руда и камена; тресет; руде уранијума и торијума	142757	-	-	1000	57749	-	39787	-
Руда гвожђа	11199	-	-	-	11199	-	-	-
Руде обојених метала (осим уранијума и торијума)	47550	-	-	1000	46550	-	-	-
Минерали (сирови) за хемијску индустрију и индустрију природних ђубрива	-	-	-	-	-	-	-	-
Со	-	-	-	-	-	-	-	-
Камен, песак, шљунак, глина, тресет и остали производи вађења руда и камена	84009	-	-	-	-	-	39787	-
Руде уранијума и торијума	-	-	-	-	-	-	-	-
Прехрамбени производи, пића и дуван	225687	-	1001	-	43609	3492	97969	23974
Месо, кожа и производи од меса	-	-	-	-	-	-	-	-
Риба и производи риболова, прерађени и конзервирани	-	-	-	-	-	-	-	-
Воће и поврће, прерађено и конзервирано	-	-	-	-	-	-	-	-
Уља и масти животињског и биљног порекла	51562	-	1001	-	-	-	25598	999
Млечни производи и сладолед	-	-	-	-	-	-	-	-
Брашно, прерађене житарице, скробни производи и храна за животиње	81996	-	-	-	-	-	67790	-
Пиће	-	-	-	-	-	-	-	-
Остали прехрамбени производи, на другом месту непоменути (без услуге паковања и груписања)	92130	-	-	-	43609	3492	4581	22975
Разни прехрамбени производи и дувански производи (са услугом паковања и груписања)	-	-	-	-	-	-	-	-
Текстил и производи од текстила, кожа и производи од коже	-	-	-	-	-	-	-	-
Текстил, производи текстилне индустрије	-	-	-	-	-	-	-	-
Одећа и крзно	-	-	-	-	-	-	-	-
Кожа и производи од коже	-	-	-	-	-	-	-	-
Дрво и производи од дрвета и плуте (осим намештаја); плетени производи од сламе и прућа; дрвењача; папир и производи од папира, штампани производи и снимљени медији	169	-	159	-	-	-	-	-
Производи од дрвета и плуте (осим намештаја)	159	-	159	-	-	-	-	-
Дрвењача и производи од папира	10	-	-	-	-	-	-	-
Производи издавачке делатности, штампани и репродуковани производи	-	-	-	-	-	-	-	-

¹⁾ Подаци из ове табеле (за разлику од табела 13, 17 и 18) обухватају само директан извоз.

и врсти робе, 2016.¹⁾

y t

Маке- донија	Немачка	Пољска	Румунија	Словачка	Словенија	Хрватска	Црна Гора	Остале земље	Врста робе
328538	36975	47499	191029	21647	108963	133488	200251	128527	Укупно
-	1994	9252	1265	-	2000	7227	42930	-	Производи пољопривреде, лова и шумарства; риба и остали производи риболова
-	-	-	-	-	2000	5226	42619	-	Житарице
-	-	-	-	-	-	-	-	-	Кромпир
-	-	-	-	-	-	-	-	-	Шећерна репа
-	-	-	-	-	-	-	-	-	Остало свеже воће и поврће
-	-	-	1265	-	-	-	-	-	Производи шумарства и експлоатација шума
-	-	-	-	-	-	-	-	-	Живе биљке и цвеће
-	1994	9252	-	-	-	2001	311	-	Остали производи биљног порекла
-	-	-	-	-	-	-	-	-	Живе животиње
-	-	-	-	-	-	-	-	-	Сирово кравље, овчије и козје млеко
-	-	-	-	-	-	-	-	-	Остале сировине животињског порекла
-	-	-	-	-	-	-	-	-	Риба и остали производи рибарства
8782	407	-	-	-	-	1121	616	-	Угаљ и лигнит; сирово нафта и природни гас
8782	-	-	-	-	-	-	-	-	Угаљ и лигнит
-	-	-	-	-	-	-	-	-	Сирово нафта
-	407	-	-	-	-	1121	616	-	Природни гас
-	300	11529	-	-	32393	-	-	-	Руде метала и остали производи вађења руда и камена; тресет; руде уранијума и торијума
-	-	-	-	-	-	-	-	-	Руда гвожђа
-	-	-	-	-	-	-	-	-	Руде обојених метала (осим уранијума и торијума)
-	-	-	-	-	-	-	-	-	Минерали (сирови) за хемијску индустрију и индустрију природних ђубрива
-	-	-	-	-	-	-	-	-	Со
-	300	11529	-	-	32393	-	-	-	Камен, песак, шљунак, глина, тресет и остали производи вађења руда и камена
-	-	-	-	-	-	-	-	-	Руде уранијума и торијума
8561	-	14903	5530	1850	13892	7525	-	3382	Прехрамбени производи, пића и дуван
-	-	-	-	-	-	-	-	-	Месо, кожа и производи од меса
-	-	-	-	-	-	-	-	-	Риба и производи риболова, прерађени и конзервирани
-	-	-	-	-	-	-	-	-	Воће и поврће, прерађено и конзервирано
-	-	14903	-	1850	1918	5294	-	-	Уља и масти животињског и биљног порекла
-	-	-	-	-	-	-	-	-	Млечни производи и сладолед
-	-	-	-	-	11974	2232	-	-	Брашно, прерађене житарице, скробни производи и храна за животиње
-	-	-	-	-	-	-	-	-	Пиће
8561	-	-	5530	-	-	-	-	3382	Остали прехрамбени производи, на другом месту непоменути (без услуге паковања и груписања)
-	-	-	-	-	-	-	-	-	Разни прехрамбени производи и дувански производи (са услугом паковања и груписања)
-	-	-	-	-	-	-	-	-	Текстил и производи од текстила, кожа и производи од коже
-	-	-	-	-	-	-	-	-	Текстил, производи текстилне индустрије
-	-	-	-	-	-	-	-	-	Одећа и крзно
-	-	-	-	-	-	-	-	-	Кожа и производи од коже
-	-	-	-	-	10	-	-	-	Дрво и производи од дрвета и плуте (осим намештаја); плетени производи од сламе и прућа; дрвењаца; папир и производи од папира, штампани производи и снимљени медији
-	-	-	-	-	-	-	-	-	Производи од дрвета и плуте (осим намештаја)
-	-	-	-	-	10	-	-	-	Дрвењаца и производи од папира
-	-	-	-	-	-	-	-	-	Производи издавачке делатности, штампани и репродуковани производи

2.19. Извоз робе по земљама истовара

Врста робе	Укупно	Албанија	Аустрија	БиХ	Бугарска	Грчка	Италија	Мађарска
Кокс и рафинисани нафтни производи	125018	-	-	-	57503	-	53	3152
Кокс и катран	-	-	-	-	-	-	-	-
Течни рафинисани нафтни производи	70025	-	-	-	57503	-	53	3152
Гасни, течни или компримовани нафтни производи	-	-	-	-	-	-	-	-
Чврсти или густе нафтни производи	54993	-	-	-	-	-	-	-
Хемикалије, хемијски производи и синтетичка влакна; производи од гуме и пластике; производи нуклеарне индустрије	283731	-	26327	21503	4149	2525	15270	25027
Базни минерални хемијски производи	9837	-	-	-	518	2525	-	2566
Базни органски хемијски производи	261377	-	26327	18869	3630	-	13454	22461
Азотни производи и ђубрива (осим природних ђубрива)	10701	-	-	2634	-	-	-	-
Базне пластичне масе и синтетички производи у примарном стању	-	-	-	-	-	-	-	-
Фармацеутски и парахемијски производи	-	-	-	-	-	-	-	-
Производи од гуме или пластике	1816	-	-	-	-	-	1816	-
Производи нуклеарне индустрије	-	-	-	-	-	-	-	-
Остали производи од неметалних минерала	14214	-	-	-	10123	-	-	-
Стакло, производи од стакла, керамика и производи од порцелана	8746	-	-	-	8746	-	-	-
Цемент, креч и гипс	-	-	-	-	-	-	-	-
Остали грађевински материјали, прерађени	5468	-	-	-	1377	-	-	-
Базни метали; производи од метала, осим машина и опреме	668672	1842	788	7794	80928	14511	105902	10204
Производи црне металургије и феролегура и производи основне обраде гвожђа и челика (осим цеви)	650589	1842	788	7794	80418	14511	98451	10204
Обојени метали и њихови производи	-	-	-	-	-	-	-	-
Цеви, шупљи профили и средња опрема	-	-	-	-	-	-	-	-
Метални производи за грађевинарство	-	-	-	-	-	-	-	-
Котлови, гвожђарски производи, оружје и муниција и остали производи од метала	18084	-	-	-	510	-	7451	-
Машине и опрема на другом месту непоменути; канцеларијске машине и информатичка опрема; електричне машине и електрични апарати на другом месту непоменути; радио, ТВ и комуникациона опрема; медицински, прецизни и оптички инструменти, ручни сатови и часовници	7084	-	-	-	-	-	-	694
Пољопривредне машине	996	-	-	-	-	-	-	-
Апарати за домаћинство (бела техника)	5365	-	-	-	-	-	-	-
Канцеларијске машине и информатичка опрема	-	-	-	-	-	-	-	-
Електричне машине и апарати на другом месту непоменути	-	-	-	-	-	-	-	-
Електронске компоненте и апарати за емитовање и трансмисију	-	-	-	-	-	-	-	-
Радио и ТВ пријемници; апарати за снимање звука и слике или репродукцију и слични апарати	-	-	-	-	-	-	-	-
Прецизни и оптички медицински инструменти, ручни сатови и часовници	13	-	-	-	-	-	-	-
Остале машине, машине алатљике и делови	709	-	-	-	-	-	-	694
Транспортна опрема	111128	-	800	589	101	10	21	1035
Производи аутомобилске индустрије	98537	-	-	-	-	-	12	-
Остала транспортна опрема	12591	-	800	589	101	10	9	1035
Намештај; остали индустријски производи, на другом месту непоменути	-	-	-	-	-	-	-	-
Намештај	-	-	-	-	-	-	-	-
Остали индустријски производи	-	-	-	-	-	-	-	-

¹⁾ Подаци из ове табеле (за разлику од табела 13, 17 и 18) обухватају само директан извоз.

и врсти робе, 2016.¹⁾ (наставак)

y t

Маке- донија	Немачка	Пољска	Румунија	Словачка	Словенија	Хрватска	Црна Гора	Остале земље	Врста робе
-	-	-	54576	-	-	808	8926	-	Кокс и рафинисани нафтни производи
-	-	-	-	-	-	-	-	-	Кокс и катран
-	-	-	8509	-	-	808	-	-	Течни рафинисани нафтни производи
-	-	-	-	-	-	-	-	-	Гасни, течни или компримовани нафтни производи
-	-	-	46067	-	-	-	8926	-	Чврсти или густо нафтни производи
4462	22750	-	68022	4911	-	-	32760	56026	Хемикалије, хемијски производи и синтетичка влакна; производи од гуме и пластике; производи нуклеарне индустрије
-	-	-	4228	-	-	-	-	-	Базни минерални хемијски производи
-	22750	-	60189	4911	-	-	32760	56026	Базни органски хемијски производи
4462	-	-	3605	-	-	-	-	-	Азотни производи и ђубрива (осим природних ђубрива)
-	-	-	-	-	-	-	-	-	Базне пластичне масе и синтетички производи у примарном стању
-	-	-	-	-	-	-	-	-	Фармацеутски и парахемијски производи
-	-	-	-	-	-	-	-	-	Производи од гуме или пластике
-	-	-	-	-	-	-	-	-	Производи нуклеарне индустрије
3856	-	-	-	-	-	-	235	-	Остали производи од неметалних минерала
-	-	-	-	-	-	-	-	-	Стакло, производи од стакла, керамика и производи од порцелана
-	-	-	-	-	-	-	-	-	Цемент, креч и гипс
3856	-	-	-	-	-	-	235	-	Остали грађевински материјали, прерађени
302704	2545	10848	7360	7991	56281	37165	12917	8894	Базни метали; производи од метала, осим машина и опреме
-	-	-	-	-	-	-	-	-	Производи црне металургије и феролегура и производи основне обраде гвожђа и челика (осим цеви)
295111	2545	10848	7360	7991	56281	35761	11790	8894	Обојени метали и њихови производи
-	-	-	-	-	-	-	-	-	Цеви, шупљи профили и сродна опрема
-	-	-	-	-	-	-	-	-	Метални производи за грађевинарство
-	-	-	-	-	-	-	-	-	Котлови, гвожђарски производи, оружје и муниција и остали производи од метала
7593	-	-	-	-	-	1404	1126	-	Машине и опрема на другом месту непоменути; канцеларијске машине и информатичка опрема; електричне машине и електрични апарати на другом месту непоменути; радио, ТВ и комуникациона опрема; медицински, прецизни и оптички инструменти, ручни сатови и часовници
-	4290	13	-	-	1010	-	-	1078	Пољопривредне машине
-	-	-	-	-	996	-	-	-	Апарати за домаћинство (бела техника)
-	4287	-	-	-	-	-	-	1078	Канцеларијске машине и информатичка опрема
-	-	-	-	-	-	-	-	-	Електричне машине и апарати на другом месту непоменути
-	-	-	-	-	-	-	-	-	Електронске компоненте и апарати за емитовање и трансмисију
-	-	-	-	-	-	-	-	-	Радио и ТВ пријемници; апарати за снимање звука и слике или репродукцију и слични апарати
-	-	-	-	-	-	-	-	-	Прецизни и оптички медицински инструменти, ручни сатови и часовници
-	-	-	-	-	13	-	-	-	Остале машине, машине алатџице и делови
131	344	805	2467	3958	195	297	99278	1099	Транспортна опрема
-	326	18	-	-	-	-	98181	-	Производи аутомобилске индустрије
131	18	787	2467	3958	195	297	1096	1099	Остала транспортна опрема
-	-	-	-	-	-	-	-	-	Намештај; остали индустријски производи, на другом месту непоменути
-	-	-	-	-	-	-	-	-	Намештај
-	-	-	-	-	-	-	-	-	Остали индустријски производи

2.19. Извоз робе по земљама истовара

Врста робе	Укупно	Албанија	Аустрија	БиХ	Бугарска	Грчка	Италија	Мађарска
Секундарне сировине; комунални отпаци и остали отпаци	-	-	-	-	-	-	-	-
Отпаци из домаћинства и комунални отпаци	-	-	-	-	-	-	-	-
Остали отпаци и секундарне сировине	-	-	-	-	-	-	-	-
Пошта, пакети	44	-	-	-	-	-	-	-
Пошта	-	-	-	-	-	-	-	-
Пакети, мали пакети	44	-	-	-	-	-	-	-
Опрема и материјал који се користе у превозу робе	20544	-	-	-	1245	-	-	2054
Контејнери и замењиви товарни сандуци у употреби, празни	20544	-	-	-	1245	-	-	2054
Палете и остала опрема за паковање у употреби, празни	-	-	-	-	-	-	-	-
Превезена роба у оквиру пресељења покућства и канцеларијске опреме; пртљаг превезен одвојено од путника; аутомобили превезени ради поправке; остала нетржишна добра, на другом месту непоменућа	-	-	-	-	-	-	-	-
Пресељење покућства	-	-	-	-	-	-	-	-
Пртљаг и предмети који иду уз путника	-	-	-	-	-	-	-	-
Возила на поправци	-	-	-	-	-	-	-	-
Скеле	-	-	-	-	-	-	-	-
Остала нетржишна добра, осим робе, на другом месту непоменућа	-	-	-	-	-	-	-	-
Груписана роба: разне врсте робе која се заједно превози	-	-	-	-	-	-	-	-
Разна груписана роба	-	-	-	-	-	-	-	-
Роба која се не може идентификовати; роба која из неког разлога не може бити идентификована и, према томе, не може бити разврстана у једну од група од 01 до 16	53046	-	-	-	-	-	-	10098
Роба неодређене врсте у контејнерима и измењивим товарним сандуцима	53046	-	-	-	-	-	-	10098
Остала неидентификована роба	-	-	-	-	-	-	-	-
Остала роба, на другом месту непоменућа	84	-	-	-	-	-	-	-
Остала роба која се не може класификовати	84	-	-	-	-	-	-	-
Празна кола	326121	-	1011	43111	59737	29	297	79805
Празна кола корисника превоза	326121	-	1011	43111	59737	29	297	79805
Превоз за потребе железнице	-	-	-	-	-	-	-	-

¹⁾ Подаци из ове табеле (за разлику од табела 13, 17 и 18) обухватају само директан извоз.

и врсти робе, 2016.¹⁾ (наставак)

y t

Маке- донија	Немачка	Пољска	Румунија	Словачка	Словенија	Хрватска	Црна Гора	Остале земље	Врста робе
-	-	-	-	-	-	-	-	-	Секундарне сировине; комунални отпац и остали отпац
-	-	-	-	-	-	-	-	-	Отпац из домаћинства и комунални отпац
-	-	-	-	-	-	-	-	-	Остали отпац и секундарне сировине
44	-	-	-	-	-	-	-	-	Пошта, пакети
-	-	-	-	-	-	-	-	-	Пошта
44	-	-	-	-	-	-	-	-	Пакети, мали пакети
-	-	-	-	-	226	16802	217	-	Опрема и материјал који се користе у превозу робе
-	-	-	-	-	226	16802	217	-	Контејнери и замењиви товарни сандуци у употреби, празни
-	-	-	-	-	-	-	-	-	Палете и остала опрема за паковање у употреби, празни
-	-	-	-	-	-	-	-	-	Превезена роба у оквиру пресељења покућства и канцеларијске опреме; пртљаг превезен одвојено од путника; аутомобили превезени ради поправке; остала нетржишна добра, на другом месту
-	-	-	-	-	-	-	-	-	непоменута
-	-	-	-	-	-	-	-	-	Пресељење покућства
-	-	-	-	-	-	-	-	-	Пртљаг и предмети који иду уз путника
-	-	-	-	-	-	-	-	-	Возила на поправци
-	-	-	-	-	-	-	-	-	Скеле
-	-	-	-	-	-	-	-	-	Остала нетржишна добра, осим робе, на другом месту непоменута
-	-	-	-	-	-	-	-	-	Груписана роба: разне врсте робе која се заједно превози
-	-	-	-	-	-	-	-	-	Разна груписана роба
-	-	-	-	-	-	42428	520	-	Роба која се не може идентификовати; роба која из неког разлога не може бити идентификована и, према томе, не може бити разврстана у једну од група од 01 до 16
-	-	-	-	-	-	42428	520	-	Роба неодређене врсте у контејнерима и измењивим товарним сандуцима
-	-	-	-	-	-	-	-	-	Остала неидентификована роба
-	-	-	-	-	-	-	84	-	Остала роба, на другом месту непоменута
-	-	-	-	-	-	-	84	-	Остала роба која се не може класификовати
-	4345	150	51810	2938	2956	20115	1770	58048	Празна кола
-	4345	150	51810	2938	2956	20115	1770	58048	Празна кола корисника превоза
-	-	-	-	-	-	-	-	-	Превоз за потребе железнице

2.20. Увоз робе по земљама утовара

Врста робе	Укупно	Албанија	Аустрија	БиХ	Бугарска	Грчка	Италија	Мађарска
Укупно	2273974	-	30970	539394	204037	16347	84322	324011
Производи пољопривреде, лова и шумарства; риба и остали производи риболова	17455	-	-	-	-	-	-	12224
Житарице	175	-	-	-	-	-	-	-
Кромпир	-	-	-	-	-	-	-	-
Шећерна репа	-	-	-	-	-	-	-	-
Остало свеже воће и поврће	-	-	-	-	-	-	-	-
Производи шумарства и експлоатација шума	12290	-	-	-	-	-	-	12224
Живе биљке и цвеће	-	-	-	-	-	-	-	-
Остали производи биљног порекла	4990	-	-	-	-	-	-	-
Живе животиње	-	-	-	-	-	-	-	-
Сирово кравље, овчије и козје млеко	-	-	-	-	-	-	-	-
Остале сировине животињског порекла	-	-	-	-	-	-	-	-
Риба и остали производи рибарства	-	-	-	-	-	-	-	-
Угаљ и лигнит; сирова нафта и природни гас	286154	-	2394	74958	-	-	-	46429
Угаљ и лигнит	67725	-	-	17600	-	-	-	-
Сирова нафта	33261	-	-	-	-	-	-	-
Природни гас	185168	-	2394	57358	-	-	-	46429
Руде метала и остали производи вађења руда и камена; тресет; руде уранијума и торијума	101010	-	-	1206	12494	-	-	39453
Руда гвожђа	51769	-	-	-	-	-	-	39453
Руде обојених метала (осим уранијума и торијума)	12494	-	-	-	12494	-	-	-
Минерали (сирови) за хемијску индустрију и индустрију природних ђубрива	21887	-	-	-	-	-	-	-
Со	7200	-	-	1206	-	-	-	-
Камен, песак, шљунак, глина, тресет и остали производи вађења руда и камена	7661	-	-	-	-	-	-	-
Руде уранијума и торијума	-	-	-	-	-	-	-	-
Прехрамбени производи, пића и дуван	-	-	-	-	-	-	-	-
Месо, кожа и производи од меса	-	-	-	-	-	-	-	-
Риба и производи риболова, прерађени и конзервирани	-	-	-	-	-	-	-	-
Воће и поврће, прерађено и конзервирано	-	-	-	-	-	-	-	-
Уља и масти животињског и биљног порекла	-	-	-	-	-	-	-	-
Млечни производи и сладолед	-	-	-	-	-	-	-	-
Брашно, прерађене житарице, скробни производи и храна за животиње	-	-	-	-	-	-	-	-
Пиће	-	-	-	-	-	-	-	-
Остали прехрамбени производи, на другом месту непоменути (без услуге паковања и груписања)	-	-	-	-	-	-	-	-
Разни прехрамбени производи и дувански производи (са услугом паковања и груписања)	-	-	-	-	-	-	-	-
Текстил и производи од текстила, кожа и производи од коже	1517	-	-	-	-	-	-	-
Текстил, производи текстилне индустрије	1517	-	-	-	-	-	-	-
Одећа и крзно	-	-	-	-	-	-	-	-
Кожа и производи од коже	-	-	-	-	-	-	-	-
Дрво и производи од дрвета и плуте (осим намештаја); плетени производи од сламе и прућа; дрвењача; папир и производи од папира, штампани производи и снимљени медији	77842	-	9130	28561	-	-	-	2057
Производи од дрвета и плуте (осим намештаја)	6973	-	6148	-	-	-	-	825
Дрвењача и производи од папира	70869	-	2983	28561	-	-	-	1231
Производи издавачке делатности, штампани и репродуковани производи	-	-	-	-	-	-	-	-

¹⁾ Подаци из ове табеле (за разлику од табела 13, 17 и 18) обухватају само директан увоз.

и врсти робе, 2016.¹⁾

y t

Маке- донија	Немачка	Пољска	Румунија	Словачка	Словенија	Хрватска	Црна Гора	Остале земље	Врста робе
15929	44209	11206	160690	59813	26457	220343	226424	309821	Укупно
-	-	-	-	-	-	-	5165	66	Производи пољопривреде, лова и шумарства; риба и остали производи риболова
-	-	-	-	-	-	-	175	-	Житарице
-	-	-	-	-	-	-	-	-	Кромпир
-	-	-	-	-	-	-	-	-	Шећерна репа
-	-	-	-	-	-	-	-	-	Остало свеже воће и поврће
-	-	-	-	-	-	-	-	66	Производи шумарства и експлоатација шума
-	-	-	-	-	-	-	-	-	Живе биљке и цвеће
-	-	-	-	-	-	-	4990	-	Остали производи биљног порекла
-	-	-	-	-	-	-	-	-	Живе животиње
-	-	-	-	-	-	-	-	-	Сирово кравље, овчије и козје млеко
-	-	-	-	-	-	-	-	-	Остале сировине животињског порекла
-	-	-	-	-	-	-	-	-	Риба и остали производи рибарства
-	9287	-	52016	734	-	5373	-	-	Угаљ и лигнит; сирова нафта и природни гас
-	-	-	-	-	-	-	-	-	Угаљ и лигнит
-	-	-	33261	-	-	-	-	-	Сирова нафта
-	9287	-	18755	734	-	5373	-	-	Природни гас
-	457	-	1052	12316	-	7203	4942	-	Руде метала и остали производи вађења руда и камена; тресет; руде уранијума и торијума
-	-	-	-	12316	-	-	-	-	Руда гвожђа
-	-	-	-	-	-	-	-	-	Руде обојених метала (осим) уранијума и торијума
-	-	-	-	-	-	-	-	-	Минерали (сирови) за хемијску индустрију и индустрију природних ђубрива
-	-	-	1052	-	-	-	-	4942	Со
-	457	-	-	-	-	-	7203	-	Камен, песак, шљунак, глина, тресет и остали производи вађења руда и камена
-	-	-	-	-	-	-	-	-	Руде уранијума и торијума
-	-	-	-	-	-	-	-	-	Прехрамбени производи, пића и дуван
-	-	-	-	-	-	-	-	-	Месо, кожа и производи од меса
-	-	-	-	-	-	-	-	-	Риба и производи риболова, прерађени и конзервирани
-	-	-	-	-	-	-	-	-	Воће и поврће, прерађено и конзервирано
-	-	-	-	-	-	-	-	-	Уља и масти животињског и биљног порекла
-	-	-	-	-	-	-	-	-	Млечни производи и сладолед
-	-	-	-	-	-	-	-	-	Брашно, прерађене житарице, скробни производи и храна за животиње
-	-	-	-	-	-	-	-	-	Пиће
-	-	-	-	-	-	-	-	-	Остали прехрамбени производи, на другом месту непоменути (без услуге паковања и груписања)
-	-	-	-	-	-	-	-	-	Разни прехрамбени производи и дувански производи (са услугом паковања и груписања)
-	-	-	-	-	-	1517	-	-	Текстил и производи од текстила, кожа и производи од коже
-	-	-	-	-	-	1517	-	-	Текстил, производи текстилне индустрије
-	-	-	-	-	-	-	-	-	Одећа и крзно
-	-	-	-	-	-	-	-	-	Кожа и производи од коже
-	15140	-	-	-	-	-	-	-	Дрво и производи од дрвета и плуте (осим намештаја); плетени производи од сламе и прућа; дрвењаца; папир и производи од папира, штампани производи и снимљени медији
-	-	-	-	-	-	-	-	-	Производи од дрвета и плуте (осим намештаја)
-	15140	-	-	-	-	-	-	-	Дрвењаца и производи од папира
-	-	-	-	-	-	-	-	-	Производи издавачке делатности, штампани и репродуковани производи

2.20. Увоз робе по земљама утовара

Врста робе	Укупно	Албанија	Аустрија	БиХ	Бугарска	Грчка	Италија	Мађарска
Кокс и рафинисани нафтни производи	653861	-	-	398063	46072	8303	-	70918
Кокс и катран	520657	-	-	398063	-	-	-	8018
Течни рафинисани нафтни производи	115975	-	-	-	46072	-	-	62900
Гасни, течни или компримовани нафтни производи	-	-	-	-	-	-	-	-
Чврсти или густни нафтни производи	17229	-	-	-	-	8303	-	-
Хемикалије, хемијски производи и синтетичка влакна; производи од гуме и пластике; производи нуклеарне индустрије	266459	-	2876	8585	73935	-	-	72934
Базни минерални хемијски производи	83980	-	24	1964	34536	-	-	46002
Базни органски хемијски производи	14989	-	-	1132	-	-	-	5723
Азотни производи и ђубрива (осим природних ђубрива)	167096	-	2852	5488	39399	-	-	20896
Базне пластичне масе и синтетички производи у примарном стању	359	-	-	-	-	-	-	314
Фармацеутски и парахемијски производи	-	-	-	-	-	-	-	-
Производи од гуме или пластике	36	-	-	-	-	-	-	-
Производи нуклеарне индустрије	-	-	-	-	-	-	-	-
Остали производи од неметалних минерала	5820	-	-	-	-	-	-	-
Стакло, производи од стакла, керамика и производи од порцелана	433	-	-	-	-	-	-	-
Цемент, креч и гипс	-	-	-	-	-	-	-	-
Остали грађевински материјали, прерађени	5387	-	-	-	-	-	-	-
Базни метали; производи од метала, осим машина и опреме	62802	-	5062	7292	360	13	2442	4065
Производи црне металургије и феролегура и производи основне обраде гвожђа и челика (осим цеви)	56907	-	5062	7292	-	-	2301	3853
Обојени метали и њихови производи	-	-	-	-	-	-	-	-
Цеви, шупљи профили и средна опрема	130	-	-	-	-	-	-	130
Метални производи за грађевинарство	-	-	-	-	-	-	-	-
Котлови, гвожђарски производи, оружје и муниција и остали производи од метала	5765	-	-	-	360	13	141	82
Машине и опрема на другом месту непоменути; канцеларијске машине и информатичка опрема; електричне машине и електрични апарати на другом месту непоменути; радио, ТВ и комуникациона опрема; медицински, прецизни и оптички инструменти, ручни сатови и часовници	1752	-	-	261	-	-	-	-
Пољопривредне машине	-	-	-	-	-	-	-	-
Апарати за домаћинство (бела техника)	897	-	-	-	-	-	-	-
Канцеларијске машине и информатичка опрема	-	-	-	-	-	-	-	-
Електричне машине и апарати на другом месту непоменути	449	-	-	-	-	-	-	-
Електронске компоненте и апарати за емитовање и трансмисију	-	-	-	-	-	-	-	-
Радио и ТВ пријемници; апарати за снимање звука и слике или репродукцију и слични апарати	-	-	-	-	-	-	-	-
Прецизни и оптички медицински инструменти, ручни сатови и часовници	-	-	-	-	-	-	-	-
Остале машине, машине алатљике и делови	406	-	-	261	-	-	-	-
Транспортна опрема	41745	-	99	4092	1856	343	24562	452
Производи аутомобилске индустрије	24530	-	-	-	-	-	24530	-
Остала транспортна опрема	17215	-	99	4092	1856	343	32	452
Намештај; остали индустријски производи, на другом месту непоменути	-	-	-	-	-	-	-	-
Намештај	-	-	-	-	-	-	-	-
Остали индустријски производи	-	-	-	-	-	-	-	-

¹⁾ Подаци из ове табеле (за разлику од табела 13, 17 и 18) обухватају само директан увоз.

и врсти робе, 2016.¹⁾ (наставак)

y t

Маке- донија	Немачка	Пољска	Румунија	Словачка	Словенија	Хрватска	Црна Гора	Остале земље	Врста робе
-	-	-	8925	11888	-	4671	-	105021	Кокс и рафинисани нафтни производи
-	-	-	-	10054	-	-	-	104523	Кокс и катран
-	-	-	-	1835	-	4671	-	498	Течни рафинисани нафтни производи
-	-	-	-	-	-	-	-	-	Гасни, течни или компримовани нафтни производи
-	-	-	8925	-	-	-	-	-	Чврсти или густни нафтни производи
-	1725	-	27969	735	6	74497	354	2843	Хемикалије, хемијски производи и синтетичка влакна; производи од гуме и пластике; производи нуклеарне индустрије
-	680	-	75	699	-	-	-	-	Базни минерални хемијски производи
-	1045	-	3931	-	-	-	316	2843	Базни органски хемијски производи
-	-	-	23964	-	-	74497	-	-	Азотни производи и ђубрива (осим природних ђубрива)
-	-	-	-	-	6	-	39	-	Базне пластичне масе и синтетички производи у примарном стању
-	-	-	-	-	-	-	-	-	Фармацеутски и парахемијски производи
-	-	-	-	36	-	-	-	-	Производи од гуме или пластике
-	-	-	-	-	-	-	-	-	Производи нуклеарне индустрије
622	-	2890	-	-	-	563	-	1745	Остали производи од неметалних минерала
-	-	-	-	-	-	433	-	-	Стакло, производи од стакла, керамика и производи од порцелана
-	-	-	-	-	-	-	-	-	Цемент, креч и гипс
622	-	2890	-	-	-	130	-	1745	Остали грађевински материјали, прерађени
7993	-	2015	-	23089	82	191	254	9943	Базни метали; производи од метала, осим машина и опреме
3376	-	2015	-	23016	-	47	-	9943	Производи црне металургије и феролегура и производи основне обраде гвожђа и челика (осим цеви)
-	-	-	-	-	-	-	-	-	Обојени метали и њихови производи
-	-	-	-	-	-	-	-	-	Цеви, шупљи профили и сродна опрема
-	-	-	-	-	-	-	-	-	Метални производи за грађевинарство
4616	-	-	-	72	82	144	254	-	Котлови, гвожђарски производи, оружје и муниција и остали производи од метала
-	47	22	-	367	1055	-	-	-	Машине и опрема на другом месту непоменути; канцеларијске машине и информатичка опрема; електричне машине и електрични апарати на другом месту непоменути; радио, ТВ и комуникациона опрема; медицински, прецизни и оптички инструменти, ручни сатови и часовници
-	-	-	-	-	-	-	-	-	Пољопривредне машине
-	-	-	-	-	897	-	-	-	Апарати за домаћинство (бела техника)
-	-	-	-	-	-	-	-	-	Канцеларијске машине и информатичка опрема
-	-	-	-	367	82	-	-	-	Електричне машине и апарати на другом месту непоменути
-	-	-	-	-	-	-	-	-	Електронске компоненте и апарати за емитовање и трансмисију
-	-	-	-	-	-	-	-	-	Радио и ТВ пријемници; апарати за снимање звука и слике или репродукцију и слични апарати
-	-	-	-	-	-	-	-	-	Прецизни и оптички медицински инструменти, ручни сатови и часовници
-	47	22	-	-	76	-	-	-	Остале машине, машине алатџике и делови
164	1481	1143	1810	3042	278	774	276	1373	Транспортна опрема
164	1481	1143	1810	3042	278	774	276	1373	Производи аутомобилске индустрије
-	-	-	-	-	-	-	-	-	Остала транспортна опрема
-	-	-	-	-	-	-	-	-	Намештај; остали индустријски производи, на другом месту непоменути
-	-	-	-	-	-	-	-	-	Намештај
-	-	-	-	-	-	-	-	-	Остали индустријски производи

2.20. Увоз робе по земљама утовара

Врста робе	Укупно	Албанија	Аустрија	БиХ	Бугарска	Грчка	Италија	Мађарска
Секундарне сировине; комунални отпаци и остали отпаци	1721	-	-	-	-	-	-	-
Отпаци из домаћинства и комунални отпаци	-	-	-	-	-	-	-	-
Остали отпаци и секундарне сировине	1721	-	-	-	-	-	-	-
Пошта, пакети	-	-	-	-	-	-	-	-
Пошта	-	-	-	-	-	-	-	-
Пакети, мали пакети	-	-	-	-	-	-	-	-
Опрема и материјал који се користе у превозу робе	20040	-	-	-	-	-	-	5842
Контејнери и замењиви товарни сандуци у употреби, празни	20040	-	-	-	-	-	-	5842
Палете и остала опрема за паковање у употреби, празни	-	-	-	-	-	-	-	-
Превезена роба у оквиру пресељења покућства и канцеларијске опреме; пртљаг превезен одвојено од путника; аутомобили превезени ради поправке; остала нетржишна добра, на другом месту непоменућа	-	-	-	-	-	-	-	-
Пресељење покућства	-	-	-	-	-	-	-	-
Пртљаг и предмети који иду уз путника	-	-	-	-	-	-	-	-
Возила на поправци	-	-	-	-	-	-	-	-
Скеле	-	-	-	-	-	-	-	-
Остала нетржишна добра, осим робе, на другом месту непоменућа	-	-	-	-	-	-	-	-
Груписана роба: разне врсте робе која се заједно превози	-	-	-	-	-	-	-	-
Разна груписана роба	-	-	-	-	-	-	-	-
Роба која се не може идентификовати; роба која из неког разлога не може бити идентификована и, према томе, не може бити разврстана у једну од група од 01 до 16	149700	-	-	-	13293	-	-	34756
Роба неодређене врсте у контејнерима и измењивим товарним сандуцима	149700	-	-	-	13293	-	-	34756
Остала неидентификована роба	-	-	-	-	-	-	-	-
Остала роба, на другом месту непоменућа	-	-	-	-	-	-	-	-
Остала роба које се не може класификовати	-	-	-	-	-	-	-	-
Празна кола	586096	-	11409	16376	56028	7687	57318	34881
Празна кола корисника превоза	586096	-	11409	16376	56028	7687	57318	34881
Превоз за потребе железнице	-	-	-	-	-	-	-	-

¹⁾ Подаци из ове табеле (за разлику од табела 13, 17 и 18) обухватају само директан увоз.

и врсти робе, 2016.¹⁾ (наставак)

y t

Маке- донија	Немачка	Пољска	Румунија	Словачка	Словенија	Хрватска	Црна Гора	Остале земље	Врста робе
-	-	-	1721	-	-	-	-	-	Секундарне сировине; комунални отпаци и остали отпаци
-	-	-	-	-	-	-	-	-	Отпаци из домаћинства и комунални отпаци
-	-	-	1721	-	-	-	-	-	Остали отпаци и секундарне сировине
-	-	-	-	-	-	-	-	-	Пошта, пакети
-	-	-	-	-	-	-	-	-	Пошта
-	-	-	-	-	-	-	-	-	Пакети, мали пакети
-	-	-	-	-	8	14108	82	-	Опрема и материјал који се користе у превозу робе
-	-	-	-	-	8	14108	82	-	Контејнери и замењиви товарни сандуци у употреби, празни
-	-	-	-	-	-	-	-	-	Палете и остала опрема за паковање у употреби, празни
-	-	-	-	-	-	-	-	-	Превезена роба у оквиру пресељења покућства и канцеларијске опреме; пртљаг превезен одвојено од путника; аутомобили превезени ради поправке; остала нетржишна добра, на другом месту
-	-	-	-	-	-	-	-	-	непоменута
-	-	-	-	-	-	-	-	-	Пресељење покућства
-	-	-	-	-	-	-	-	-	Пртљаг и предмети који иду уз путника
-	-	-	-	-	-	-	-	-	Возила на поправци
-	-	-	-	-	-	-	-	-	Скеле
-	-	-	-	-	-	-	-	-	Остала нетржишна добра, осим робе, на другом месту непоменута
-	-	-	-	-	-	-	-	-	Груписана роба: разне врсте робе која се заједно превози
-	-	-	-	-	-	-	-	-	Разна груписана роба
-	-	-	-	-	-	-	-	-	Роба која се не може идентификовати; роба која из неког разлога не може бити идентификована и, према томе, не може бити разврстана у једну од група од 01 до 16
-	-	-	-	-	1663	97890	2091	8	Роба неодређене врсте у контејнерима и измењивим товарним сандуцима
-	-	-	-	-	-	-	-	-	Остала неидентификована роба
-	-	-	-	-	-	-	-	-	Остала роба, на другом месту непоменута
-	-	-	-	-	-	-	-	-	Остала роба које се не може класификовати
7151	16072	5136	67198	7642	21847	9907	218359	49085	Празна кола
7151	16072	5136	67198	7642	21847	9907	218359	49085	Празна кола корисника превоза
-	-	-	-	-	-	-	-	-	Превоз за потребе железнице

2.21. Транзит робе по земљама утовара и истовара, 2016. ¹⁾ део I

Из земље За земљу	Укупно	Албанија	Аустрија	БиХ	Бугарска	Чешка	Немачка	Република Српска	Грчка	Италија	Мађарска	Македо- нија
1	2	3	4	5	6	7	8	9	10	11	12	13
Укупно	2914474	32671	52656	114248	400788	119487	79970	52004	403166	45556	337383	201882
Албанија	-	-	-	-	-	-	-	-	-	-	-	-
Аустрија	188668	3310	-	-	65537	-	-	-	75510	-	-	11840
БиХ	123167	16311	34	-	23657	15667	-	194	-	-	29518	9361
Бугарска	509404	-	9598	18892	-	8401	53438	24298	-	30367	58845	70667
Чешка	143327	-	-	54049	14953	-	-	-	35943	-	-	10446
Немачка	76017	-	-	-	20839	-	-	-	14917	-	-	10139
Република Српска	105260	-	-	20148	35797	-	-	-	12852	-	129	3762
Грчка	196152	-	339	-	-	79346	165	87	-	-	113807	-
Италија	16025	-	-	-	4701	-	-	-	2900	-	-	-
Мађарска	470488	9097	-	14083	134373	-	-	-	197824	-	380	20094
Македонија	49113	-	235	6622	9208	316	1421	2234	-	5	1526	-
Пољска	266912	-	6282	-	4562	-	-	7239	-	-	107944	8796
Румунија	79770	-	-	-	971	-	465	-	2046	15145	-	20895
Словачка	334213	866	-	-	51278	-	-	-	29299	-	-	6906
Словенија	49464	240	-	-	8342	-	-	-	10492	-	-	2960
Хрватска	66280	2846	-	-	13133	-	-	-	18771	-	424	25996
Швајцарска	460	-	-	-	-	-	-	-	210	-	-	21
Турска	167826	-	36168	453	-	21	24482	5970	-	-	24767	-
Украјина	72	-	-	-	-	-	-	-	-	-	-	-
Црна Гора	54386	-	-	-	-	15737	-	11982	-	39	43	-
Остале	17470	-	-	-	13438	-	-	-	2404	-	-	-

Подаци из ове табеле (за разлику од табела 13, 17 и 18) обухватају само директан транзит.

2.21. Транзит робе по земљама утовара и истовара, 2016. део II (наставак)

Из земље За земљу	Пољска	Румунија	Словачка	Словенија	Хрватска	Швајцарска	Турска	Украјина	Црна Гора	Остале
1	15	16	17	18	19	20	21	22	23	24
Укупно	191090	71303	266411	56218	13357	443	358820	24328	46785	45909
Албанија	-	-	-	-	-	-	-	-	-	-
Аустрија	2588	5	-	-	-	-	29880	-	-	-
БиХ	-	27942	-	-	-	-	176	307	-	-
Бугарска	11160	-	159435	8287	350	398	-	14276	2051	38941
Чешка	16244	-	-	-	542	-	8943	-	2208	-
Немачка	-	-	-	-	-	-	30113	-	-	9
Република Српска	5459	-	-	-	1557	-	24996	-	560	-
Грчка	-	-	1818	-	-	-	-	-	-	590
Италија	-	7230	-	-	-	-	-	-	1195	-
Мађарска	59702	85	-	-	-	-	33017	-	1832	-
Македонија	1658	7556	505	2	8488	-	-	9337	-	-
Пољска	-	21675	24881	47921	-	-	2296	153	28795	6369
Румунија	33139	-	-	-	90	-	-	-	7019	-
Словачка	15206	60	-	-	-	-	229286	-	1313	-
Словенија	26806	-	-	-	-	-	113	-	512	-
Хрватска	-	3625	-	-	-	-	-	183	1302	-
Швајцарска	-	-	229	-	-	-	-	-	-	-
Турска	-	-	75212	8	701	45	-	-	-	-
Украјина	-	-	-	-	-	-	-	72	-	-
Црна Гора	19130	3125	4331	-	-	-	-	-	-	-
Остале	-	-	-	-	1629	-	-	-	-	-

Подаци из ове табеле (за разлику од табела 13, 17 и 18) обухватају само директан транзит.

2.22. Утрошак погонског горива и мазива, 2016.

	Камени угаљ		Мрки угаљ		Лигнит		Плинско уље (D1, D2)		Електроенергија		Мазиво, t
	t	TEP	t	TEP	t	TEP	t	TEP	MWh	TEP	
Набављено	-	-	-	-	-	-	-	-	-	-	-
Утрошено	-	-	-	-	-	-	10233	6476	120267	2885	47
У превозу путника	-	-	-	-	-	-	3156	-	51364	-	9
У превозу робе	-	-	-	-	-	-	6926	6476	68903	2885	38
Остало	-	-	-	-	-	-	151	-	-	-	-

2.23. Запослени, 2015–2016.

	2015	2016
Укупно	16759	13641
Мушко	13566	10988
Женско	3193	2653
Општа администрација	2572	1663
Саобраћај и промет	5969	5098
Возни парк и вуча	3673	3222
Возно особље	1701	1791
Делатност одржавања	1556	1431
Остало	416	-
Делатност инфраструктуре	4545	3658

2.24. Укупни приходи, 2016.

	у хиљ. РСД
	Укупно
Фактурисани приходи	31492780
Пословни приходи	31218143
Приходи од саобраћаја	11190589
Путнички саобраћај	2134022
Од тога: превоз путника	2134022
Робни саобраћај	9056567
Од тога: превоз робе	9056567
Приходи од инфраструктуре	3563858
Приходи од других грана саобраћаја	-
Приходи од државе	15506969
Остали пословни приходи	570247
Остали приходи	386480

2.25. Структура по узроцима и последице ванредних догађаја, 2016.

	Укупно			Усмрћена лица			Теже повређена лица		
	путници	железнички радници	трећа лица	путници	железнички радници	трећа лица	путници	железнички радници	трећа лица
Пропуст железнице	-	1	-	-	-	-	-	1	-
Непажња путника и трећих лица	12	-	123	-	-	64	12	-	59
Виша сила	-	-	-	-	-	-	-	-	-

3. Друмски саобраћај



Извори података

У овом поглављу обрађени су и објављени подаци о категоризованој путној мрежи, превозним средствима пословних субјеката друмског саобраћаја, превозу путника и робе у унутрашњем и међународном превозу, запосленима и приходима.

За 2016. годину подаци о путевима добијени су за државне путеве првог и другог реда од ЈП „Путеви Србије“, а за општинске путеве од органа локалне самоуправе.

Обухватност и упоредивост

Путеви

Обухваћени су сви категоризовани путеви магистралног, регионалног и локалног значаја. Неуједначеност серије података о путевима настаје због повремених прекатегоризација путева. Непостојање ажурног катастра и повремена прекатегоризација путева доводе до промена података о дужини путева како у појединим категоријама, тако и код појединих региона. Ово се нарочито уочава код локалних путева о којима се старају општине. Промене величина које се уочавају по врстама коловоза резултат су реконструкција које имају за циљ побољшање квалитета путева.

Друмски превоз

У делу који се односи на друмски превоз налазе се подаци о пословним субјектима регистрованим у делатностима превоза путника у друмском саобраћају и превоза робе у друмском саобраћају (Класификација делатности, ниво подгрупе 4939 и 4941).

Објашњења појединих појмова и обележја

Путеви су објекти намењени само за саобраћај возила и они су од стране надлежних органа одређени и резервисани искључиво за ову врсту саобраћаја. Према значају, путеви се деле на а) државне путеве првог реда, б) државне путеве другог реда и в) општинске путеве.

Државни пут првог реда је међународни и јавни пут који повезује главне градове и важнија привредна подручја.

Државни пут другог реда је јавни пут који повезује привредна подручја Републике Србије или покрајине или који је од посебног значаја за Републику или покрајину.

Општински пут је јавни пут који повезује села и насеља на територији општине, односно града, или је од значаја за саобраћај на територији општине.

Ауто-пут је јавни пут, изграђен и намењен искључиво за саобраћај моторних возила, а означен је прописаним саобраћајним знаком као ауто-пут који има две међусобно одвојене коловозне траке за саобраћај из супротних смерова, без укрштања с другим саобраћајницама у истом нивоу. У саобраћају на ауто-путу може се укључити (односно искључити) само одређеним и посебно изграђеним прикључним јавним путевима на одговарајућу коловозну траку ауто-пута.

Превоз путника у друмском саобраћају исказује се бројем превезених путника и путничким километрима, а односи се на унутрашњи и међународни превоз.

Путник је свако лице које је набавило возну карту и ушло у аутобус да би се превезло до места одређења.

Путнички километар је јединица мере која представља превоз једног путника на растојању од једног километра.

Унутрашњи превоз путника односи се на превоз путника између појединих насељених или туристичких места унутар граница наше земље.

Међународни превоз путника односи се на превоз путника којима је полазна станица унутар граница наше земље, а излазна у иностранству, или обрнуто.

Превоз робе у друмском саобраћају исказује се у тонама и у тонским километрима, а односи се на унутрашњи и на међународни превоз, који обухвата: извоз, увоз, транзит и превоз у иностранству.

Тонски километар је јединица мере која представља превоз једне тоне робе на растојању од једног километра.

Унутрашњи превоз подразумева превоз робе на друмовима унутар граница наше земље.

Извоз обухвата робу која је превожена друмовима и која је изашла из наше земље, без обзира на њено порекло.

Увоз обухвата робу која је превожена друмовима и која је ушла у нашу земљу, без обзира на њено порекло.

Транзит обухвата робу која је ушла из иностранства на једном граничном прелазу и изашла на другом прелазу, а превезена је нашим друмовима и нашим превозним средствима. Ова роба бележи се само један-пут, било код улаза било код излаза.

Превоз у иностранству односи се на превоз робе иностраних корисника услуга ван наше земље.

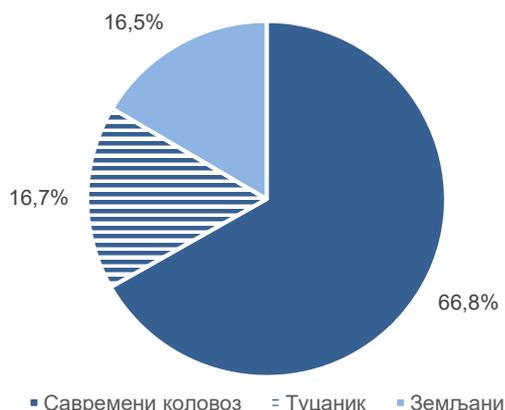
Превоз по врсти робе у друмском саобраћају исказује се према Номенклатури робе за статистику саобраћаја (NST/2007).

Врсте опасне робе дефинисане су на основу Европског споразума о међународном превозу опасне робе (ADR).

Подаци о превозу робе који су исказани у даљем аналитичком тексту, као и у табеларним исказима у поглављу 3 – Друмски саобраћај, односе се само на рад дела укупног возног парка.

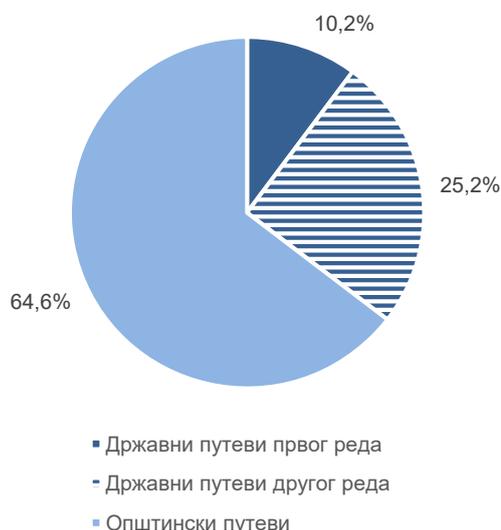
Од укупне дужине путне мреже у 2016. години 66,8% односи се на савремени коловоз. Ауто-путева са две коловозне траке има 741 km.

Граф. 3.1. ПУТЕВИ ПО ВРСТИ КОЛОВОЗА, 2016.



Највише коришћена коловозна подлога је асфалт (67,0%), при чему државни путеви I и II реда имају углавном само ову врсту подлоге.

Граф. 3.2. ПУТЕВИ ПО ПРИВРЕДНОМ ЗНАЧАЈУ



Од 56.491 хиљ. превезених путника у унутрашњем превозу превезено је 54.595, што износи 96,6%. Од укупно 4.282 мил. путничких километара, у унутрашњем превозу реализовано је 3.189, што је 74,5%.

Од укупно 9.897 хиљ. тона превезене робе, само је 40,1% превезено у свим врстама међународног превоза.

3.1. Развој друмског саобраћаја, 2006–2016.

	Аутобуси		Теретни аутомобили		Теретна прикључна возила		Пређени km аутобуса, мил.	Пређени km теретних прев. сред., мил.	Превезени путници, хиљ.	Путнички km, мил.	Превезена роба, хиљ. t	Тонски km, мил.	Утрошак горива, хиљ. t	Запослени, крај године
	број	седишта	број	тоне носивости	број	тоне носивости								
2006	2168	108449	1489	9570	964	22293	169	65	63112	4215	3709	798	76	11203
2007	2093	104613	1433	8062	948	21769	184	75	77361	4456	4464	1161	80	10351
2008	2037	100087	1658	9287	1164	27514	198	87	79898	4719	5446	1112	85	10979
2009	2243	109925	1811	9964	1317	29562	193	94	80212	4582	5660	1185	88	11081
2010	2251	109748	2113	11246	1625	37850	187	144	73488	4653	6180	1689	102	11408
2011	2040	101791	2267	10699	1799	42468	173	138	70690	4652	5071	1907	97	10378
2012	2152	104393	2788	11782	2259	53622	175	184	69921	4640	6047	2474	111	11215
2013	2144	103211	3064	9563	2632	62641	166	219	63486	4612	6486	2824	116	10935
2014	2054	99939	3424	10223	2942	69838	160	233	61408	4223	6844	2959	120	12542
2015	2183	103191	4424	12608	3735	89078	164	303	56937	4601	7964	2975	140	14671
2016	2197	105959	5202	13562	4350	106341	157	362	56491	4282	9897	4299	154	16266

3.2. Развој путева, 2006–2016.

	2006	2007	2008	2009	2010	2011	2012	2013	2014	2015	2016
Укупно	38799	38810	39665	43839	43753	43758	45220	44604	45013	45688	46220
Савремени коловоз	24744	24905	25891	27675	27670	27914	29472	29659	29603	30438	30362
Од тога: ауто-пут	374	374	465	495	495	595	607	607	607	693	741

3.3. Путеви по врсти коловоза, 2016.

	Укупно	Од тога: „Е“ путеви	Савремени коловоз					Туцаник	Земљани
			свега	од тога: ауто-путеви	асфалт	бетон	коцка		
Укупно	46220	1887	31103	741	30948	93	62	7614	7503

3.4. Путеви по привредном значају, 2016.

	Укупно	Савремени				Туцаник	Земљани
		свега	асфалт	бетон	коцка		
Укупно¹⁾	45479	30362	30207	93	62	7614	7503
Државни путеви првог реда	4628	4627	4601	26	-	-	1
Државни путеви другог реда	11477	10646	10646	-	-	626	205
Општински путеви	29374	15089	14960	67	62	6988	7297

¹⁾ Без дужине ауто-путева.**3.5. Новонабављени аутобуси, 2016.**

	Број	Седишта	(П) седишта	Снага, kW	(П) снага, kW
Аутобуси, крај претходне године	2183	103191	47	447339	205
Новонабављени аутобуси током године	58	1874	32	9142	158
Аутобуси, крај извештајне године	2197	105959	48	489358	223

3.6. Аутобуси пословних субјеката, крај 2016.

	Број	Седишта	(П) седишта	Снага, kW	(П) снага, kW
Аутобуси – укупно	2197	105959	48	489358	223
До 32 седишта	301	7296	24	50839	169
Преко 32 седишта	1896	98663	52	438519	231

3.7. Новонабављена теретна превозна средства пословних субјеката, 2016.

	Број	Тоне носивости	(П) носивост, t	Снага, kW	(П) снага, kW
Теретни аутомобили, крај претходне године ¹⁾	4424	12608	3	1229565	278
Новонабављени теретни аутомобили током године ¹⁾	178	248	1	54145	304
Теретни аутомобили, крај извештајне године¹⁾	5202	13562	3	1457901	280
Теретна возила, крај претходне године	1000	9492	9	186178	186
Новонабављена теретна возила током године	4	9	2	441	110
Теретна возила, крај извештајне године	1173	10826	9	229637	196
Специјална теретна возила, крај претходне године	3424	3116	1	1043387	305
Новонабављена специјална теретна возила током године	174	239	1	53704	309
Специјална теретна возила, крај извештајне године	4029	2736	1	1228264	305
Трактори, крај претходне године	-	-	-	-	-
Новонабављени трактори током године	-	-	-	-	-
Трактори, крај извештајне године	-	-	-	-	-

¹⁾ Подаци се односе на теретна возила и на специјална теретна возила.

3.8. Теретна превозна средства по врсти, крај 2016.

	Број	Тоне носивости	(П) носивост, t	Снага, kW	(П) снага, kW
Теретни аутомобили¹⁾	5202	13562	3	1457901	280
Теретна возила	1173	10826	9	229637	196
Отворена	235	2508	11	4373	186
Кипери	151	2270	15	42300	280
Остало	787	6048	8	182964	
Специјална теретна возила	4029	2736	1	1228264	305
Цистерне	125	1615	13	20250	162
Хладњаче	26	218	8	4060	156
Тегљачи	3680	-	-	1158414	315
Остало	198	903	5	45540	230
Прикључна возила	4350	106341	24	-	-
Отворена	762	17486	23	-	-
Кипери	282	6325	22	-	-
Цистерне	430	10550	25	-	-
Хладњаче	320	7690	24	-	-
Остало	2556	64290	25	-	-
Трактори	-	-	-	-	-

¹⁾ Подаци се односе на теретна возила и на специјална теретна возила.

3.9. Теретна превозна средства по носивости, крај 2016.

		Укупно	До 1499 kg	1500–2999	3000–4999	5000–6999	7000–9999	10000–12999	13000–15999	Преко 16000 kg
Теретни аутомобили – укупно¹⁾	Број	5202	3867	193	164	176	216	97	164	325
	Тоне носивости	13562	263	385	579	955	1705	1099	2283	6293
	(П) носивост, t	1	0	2	4	5	8	11	14	19
Теретна возила	Број	1173	140	171	150	81	156	81	153	241
	Тоне носивости	10826	199	367	535	475	1180	914	2130	5026
	(П) носивост, t	9	1	2	4	6	8	11	14	21
Специјална теретна возила	Број	4029	3727	22	14	95	60	16	11	84
	Тоне носивости	2736	44	38	44	480	425	185	153	1367
	(П) носивост, t	1	0	2	3	5	7	12	14	16
Прикључна возила – укупно	Број	4350	7	3	7	9	50	77	62	4135
	Тоне носивости	106341	8	7	25	57	430	930	905	103979
	(П) носивост, t	24	1	2	4	6	9	12	15	25

¹⁾ Подаци се односе на теретна возила и на специјална теретна возила.

3.10. Унутрашњи и међународни превоз путника у друмском саобраћају, 2016.

	Превезени путници, хиљ.			Путнички километри, мил.		
	укупно	унутрашњи превоз	међународни превоз	укупно	унутрашњи превоз	међународни превоз
РЕПУБЛИКА СРБИЈА	56491	54595	1896	4282	3189	1093

3.11. Превоз путника у друмском саобраћају по регионима, 2016.

	Превезени путници, хиљ.	Путнички километри, мил.	Пређени километри, хиљ.	Утрошено горива, t
РЕПУБЛИКА СРБИЈА	56491	4282	156628	46074
Београдски регион	3271	769	23129	7041
Регион Војводине	24277	1232	35276	10182
Регион Шумадије и Западне Србије	9560	1111	43145	12452
Регион Јужне и Источне Србије	19383	1170	55078	16399
Регион Косово и Метохија

3.12. Превоз робе у друмском саобраћају по регионима, 2016.

	Превезена роба – укупно, t	Тонски километри – укупно, хиљ.	Пређени километри, хиљ.	Утрошено горива, t
РЕПУБЛИКА СРБИЈА	9897307	4299061	361833	107570
Београдски регион	3302177	1659521	110459	32716
Регион Војводине	2176777	1216745	125291	34915
Регион Шумадије и Западне Србије	3228278	1015484	91213	28479
Регион Јужне и Источне Србије	1190075	407311	34870	11460
Регион Косово и Метохија

3.13. Унутрашњи и међународни превоз робе у друмском саобраћају, 2016.

	Укупно	Унутрашњи превоз	Међународни превоз				
			свега	извоз	увоз	транзит	превоз у иностранству
РЕПУБЛИКА СРБИЈА	9897	5881	Превезена роба, хиљ. t				
			4016	1808	1857	76	351
РЕПУБЛИКА СРБИЈА	4299	690	Тонски километри, мил.				
			3609	1618	1727	30	264

3.14. Рад аутобуса, 2016.

		Република Србија	Република Србија
Инвентарско стање аутобуса	Број	2197	Превезени путници, хиљ.
	Седишта	105959	56491
	(П) седишта у аутобусу	48	(П) годишње превезено путника једним аутобусом, хиљ.
Просечан број аутобуса у парку		2168	Путнички километри, мил.
Просечан број исправних аутобуса		1923	(П) пут путника, km
Просечан број аутобуса у саобраћају		1626	(П) остварено ркм једним аутобусом годишње, хиљ.
% исправног парка (техничка исправност)		88,7	Утрошак горива, t
% укупног парка у саобраћају (мобилност парка)		75,0	(П) утрошено горива на 100 пређених km, хиљ.
Пређени километри аутобуса, хиљ.		156697	Приходи од превоза путника, мил. РСД
(П) пут аутобуса годишње, хиљ. km		72,3	(П) приход од превоза путника на 100 пређених километара аутобуса, РСД
Пређени километри аутобуса с путницима, хиљ.		154491	(П) приход од превоза путника на 100 ркм, РСД
% кретања аутобуса с путницима		98,6	

3.15. Рад теретних превозних средстава, 2016.

		Република Србија		Република Србија
Инвентарско стање теретних аутомобила¹⁾	Број	5202	Пређени километри теретних превозних средстава, хиљ.	361833
	Тоне носивости (П) носивост, t	13562 2,6	Теретни аутомобили	202174
Теретна возила	Број	1173	Теретна возила	46860
	Тоне носивости (П) носивост, t	10826 9,2	Специјална теретна возила	155314
			Прикључна возила	159659
Специјална теретна возила	Број	4029	Трактори	-
	Тоне носивости (П) носивост, t	2736 0,7	(П) пут теретних превозних средстава годишње, km	433125
			Теретни аутомобили	43856
Прикључна возила	Број	4350	Теретна возила	46396
	Тоне носивости (П) носивост, t	106341 24,4	Специјална теретна возила	43143
			Прикључна возила	42644
Трактори	Број	-	Трактори	-
	(П) број теретних превозних средстава у парку	8354	Пређени километри превозних средстава с теретом током године, хиљ.	320495
			Теретни аутомобили	176157
Теретни аутомобили	4610		Теретна возила	40152
Теретна возила	1010		Специјална теретна возила	136005
Специјална теретна возила	3600		Прикључна возила	144338
Прикључна возила	3744			
Трактори	-			
(П) број исправних превозних средстава	7392	% кретања превозних средстава с теретом		88,6
Теретни аутомобили	4038	Теретни аутомобили		85,7
Теретна возила	917	Теретна возила		85,7
Специјална теретна возила	3121	Специјална теретна возила		87,6
Прикључна возила	3354	Прикључна возила		90,4
Трактори	-	Превезена роба, хиљ. t		9897
Просечан број теретних превозних средстава у саобраћају	5139	(П) годишње превезено тона робе једним теретним превозним средством		1903
Теретни аутомобили	2919	Тонски километри, мил.		4299
Теретна возила	686	(П) пут 1 тоне робе, km		434
Специјална теретна возила	2233	(П) остварено тонских километара једним теретним превозним средством годишње, хиљ.		515
Прикључна возила	2220	Утрошак горива, t		107570
Трактори	-	(П) утрошак горива на 100 пређених километара, kg		29,7
% исправних теретних превозних средстава (техничка исправност)	88,5	Приходи од превоза робе, мил. РСД		57788
Теретни аутомобили	87,6	(П) приход од превоза робе на 100 пређених километара возила, РСД		15971
Теретна возила	82,5	(П) приход од превоза робе на 100 тонских километара, РСД		1344
Специјална теретна возила	87,9			
Прикључна возила	89,3			
Трактори	-			
% теретних превозних средстава у саобраћају (мобилност парка)	61,5			
Теретни аутомобили	63,3			
Теретна возила	62,8			
Специјална теретна возила	62,1			
Прикључна возила	59,4			
Трактори	-			

¹⁾ Подаци се односе на теретна возила и на специјална теретна возила.

3.16. Превоз путника по растојањима, 2016.

	Укупно	До 20 km	21–50	51–100	101–300	Преко 300 km
РЕПУБЛИКА СРБИЈА	Превезени путници, хиљ.					
	56491	17561	14996	12009	9695	2230
РЕПУБЛИКА СРБИЈА	Путнички километри, мил.					
	4282	193	483	832	1537	1237

3.17. Превоз робе по растојањима, 2016.

	Укупно	До 24 km	25–49	50–149	150–299	300–499	500–699	700–999	Преко 1000 km
РЕПУБЛИКА СРБИЈА	Превезена роба, хиљ. t								
	9897	702	1059	2046	1635	1061	565	1664	1165
РЕПУБЛИКА СРБИЈА	Тонски километри, мил.								
	4299	10	42	170	357	389	331	1368	1632

3.18. Превоз по врсти робе, према међународној номенклатури робе, 2016.

Група	Превезена роба	Превезена роба, t	Тонски километри, хиљ.
	УКУПНО (1 + 2 + 3 + 4 + 5 + 6 + 7 + 8 + 9 + 10 + 11 + 12 + 13 + 14 + 15 + 16 + 17 + 18 + 19 + 20)	9 897 307	4 299 061
01	Производи пољопривреде, лова и шумарства; риба и остали производи риболова	770 343	349 506
01.1	Житарице	463 543	160 268
01.2	Кромпир	28 641	12 775
01.3	Шећерна репа	56 253	9 486
01.4	Остало свеже воће и поврће	117 514	109 591
01.5	Производи шумарства и експлоатација шума	12 860	3 970
01.6	Живе биљке и цвеће	11 864	10 874
01.7	Остали производи биљног порекла	24 360	16 439
01.8	Живе животиње	2 133	551
01.9	Сирово кравље, овчије и козје млеко	15 308	1 456
01.A	Остале сировине животињског порекла	19 626	15 610
01.B	Риба и остали производи рибарства	18 218	8 467
02.	Угаљ и лигнит; сирова нафта и природни гас	505 717	133 674
02.1	Угаљ и лигнит	443 010	94 108
02.2	Сирова нафта	-	-
02.3	Природни гас	62 707	39 566
03.	Руде метала и остали производи вађења руда и камена; тресет; руде уранијума и торијума	2 518 017	267 447
03.1	Руда гвожђа	129 201	47 956
03.2	Руде обојених метала, осим уранијума и торијума	61 030	20 960
03.3	Минерали (сирови) за хемијску индустрију и индустрију природних ђубрива	24 045	9 821
03.4	Со	4 775	1 976
03.5	Камен, песак, шљунак, глина, тресет и остали производи вађења руда и камена	2 298 731	186 412
03.6	Руде уранијума и торијума	235	322
04.	Прехрамбени производи, пића и дуван	996 114	541 626
04.1	Месо, кожа и производи од меса	31 197	13 151
04.2	Риба и производи риболова, прерађени и конзервирани	22 309	32 435
04.3	Воће и поврће, прерађено и конзервирано	78 903	54 018
04.4	Уља и масти животињског и биљног порекла	57 449	39 087
04.5	Млечни производи и сладолед	36 234	13 589
04.6	Брашно, прерађене житарице, скробни производи и храна за животиње	146 198	60 613
04.7	Пиће	258 407	109 802
04.8	Остали прехрамбени производи, на другом месту непоменути (без услуге паковања и груписања)	317 635	190 167
04.9	Разни прехрамбени и дувански производи (са услугом паковања и груписања)	47 782	28 764
05.	Текстил и производи од текстила, кожа и производи од коже	103 728	96 149
05.1	Текстил, производи текстилне индустрије	87 204	83 813
05.2	Одећа и крзно	7 535	4 393
05.3	Кожа и производи од коже	8 989	7 943
06.	Дрво и производи од дрвета и плуте (осим намештаја); плетени производи од сламе и прућа; дрвењача; папир и производи од папира, штампани производи и снимљени медији	370 013	256 146
06.1	Производи од дрвета и плуте (осим намештаја)	252 707	182 693
06.2	Дрвењача и производи од папира	76 284	53 326
06.3	Производи издавачке делатности, штампани и репродуковани производи	41 022	20 127

3.18. Превоз по врсти робе, према међународној номенклатури робе, 2016. (наставак)

Група	Превезена роба	Превезена роба, t	Тонски километри, хиљ.
07	Кокс и рафинисани нафтни производи	917 142	232 762
07.1	Кокс и катран	14 805	3 024
07.2	Течни рафинисани нафтни производи	823 847	189 343
07.3	Гасни, течни или компримовани нафтни производи	67 282	34 360
07.4	Чврсти или густе нафтне производи	11 208	6 035
08	Хемикалије, хемијски производи и синтетичка влакна; производи од гуме и пластике; производи нуклеарне индустрије	455 950	291 248
08.1	Базни минерални хемијски производи	81 814	45 095
08.2	Базни органски хемијски производи	16 898	7 724
08.3	Азотни производи и ђубрива (осим природних ђубрива)	64 359	31 541
08.4	Базне пластичне масе и синтетички производи у примарном стању	54 409	46 299
08.5	Фармацеутски и парахемијски производи	54 033	32 704
08.6	Производи од гуме или пластике	181 260	126 280
08.7	Производи нуклеарне индустрије	3 177	1 605
09	Остали производи од неметалних минерала	535 187	211 912
09.1	Стакло, производи од стакла, керамика и производи од порцелана	42 834	38 367
09.2	Цемент, креч и гипс	186 364	62 818
09.3	Остали грађевински материјали, прерађени	305 989	110 727
10	Базни метали; производи од метала, осим машина и опреме	487 439	418 416
10.1	Производи црне металургије и феролегура и производи основне обраде гвожђа и челика (осим цеви)	110 691	102 589
10.2	Обојени метали и њихови производи	95 762	94 397
10.3	Цеви, шупљи профили и сродна опрема	137 737	112 736
10.4	Метални производи за грађевинарство	125 825	97 593
10.5	Котлови, гвожђарски производи, оружје и муниција и остали производи од метала	17 424	11 101
11	Машине и опрема на другом месту непоменути; канцеларијске машине и информатичка опрема; електричне машине и електрични апарати на другом месту непоменути; радио, ТВ и комуникациона опрема; медицински, прецизни и оптички инструменти, ручни сатови и часовници	277 956	262 069
11.1	Пољопривредне машине	52 000	52 778
11.2	Апарати за домаћинство (бела техника)	154 659	142 517
11.3	Канцеларијске машине и информатичка опрема	15 802	14 348
11.4	Електричне машине и апарати на другом месту непоменути	6 877	6 621
11.5	Електронске компоненте и апарати за емитовање и трансмисију	887	643
11.6	Радио и ТВ пријемници; апарати за снимање звука и слике или репродукцију и слични апарати	1 555	1 862
11.7	Прецизни и оптички медицински инструменти, ручни сатови и часовници	497	333
11.8	Остале машине, машине-алатљике и делови	45 679	42 967
12	Транспортна опрема	266 610	227 079
12.1	Производи аутомобилске индустрије	203 759	186 575
12.2	Остала транспортна опрема	62 851	40 504
13.	Намештај; остали индустријски производи, на другом месту непоменути	149 527	91 097
13.1	Намештај	80 735	65 171
13.2	Остали индустријски производи	68 792	25 926
14	Секундарне сировине; комунални и остали отпаци	175 815	36 346
14.1	Отпаци из домаћинства и комунални отпаци	106 921	7 953
14.2	Остали отпаци и секундарне сировине	68 894	28 393
15	Пошта, пакети	2 680	1 400
15.1	Пошта	1 480	689
15.2	Пакети, мали пакети	1 200	711
16.	Опрема и материјал који се користе у превозу робе	73 175	23 621
16.1	Контејнери и замењиви товарни сандуци у употреби, празни	7 917	8 856
16.2	Палете и остала опрема за паковање у употреби, празни	65 258	14 765
17	Роба превезена у оквиру пресељења покућства и канцеларијске опреме; пртљаг превезен одвојено од путника; аутомобили превезени ради поправке; остала нетржишна добра, на другом месту непоменути	6 221	9 731
17.1	Пресељење покућства	3 246	2 954
17.2	Пртљаг и предмети који иду уз путника	226	690
17.3	Возила на поправци	460	1 528
17.4	Скеле	774	1 770
17.5	Остала нетржишна добра, осим робе, на другом месту непоменути	1 515	2 789
18	Груписана роба: разне врсте робе која се заједно превози	952 891	573 214
18.1	Разна груписана роба	952 891	573 214
19	Роба која се не може идентификовати; роба која из неког разлога не може бити идентификована и, према томе, не може бити разврстана у једну од група 01–16	19 479	8 580
19.1	Роба неодређене врсте у контејнерима и измењивим товарним сандуцима	6 278	3 107
19.2	Остала неодређена роба	13 201	5 473
20	Остала роба, на другом месту непоменути	313 303	267 038
20.1	Остала роба која се не може класификовати	313 303	267 038

3.19. Превоз опасних материја, 2016.

	Укупно	Експлозивни	Гасови	Запалљиве течности	Запалљиви чврсти материјали	Самозапалљиви материјали	Материје које у додиру с водом производе отровне материје	Оксидирајући материјали	Органски пероксиди	Отровни материјали	Инфективне ствари	Радиоактивни материјали	Корозивне ствари	Разне опасне материје
Превезена роба, t														
РЕПУБЛИКА СРБИЈА	860628	2953	100134	687607	21861	-	-	100	4	299	-	-	820	46850
Тонски километри, хиљ.														
РЕПУБЛИКА СРБИЈА	237805	420	67674	141169	1925	-	-	16	3	12516	-	-	3129	10953

¹⁾ Према међународној номенклатури група масовне робе за превозење.

3.20. Запослени, крај 2016.

	Укупно	Према полу		Општа администрација	Друмски саобраћај				Радници у другим саобраћајним гранама	Радници изван делатности саобраћаја
		мушко	женско		свега	возачи	кондуктери	остали радници		
РЕПУБЛИКА СРБИЈА	16266	13552	2714	2586	10422	8387	366	1669	382	2876

3.21. Утрошак погонског горива и мазива, 2016.

	Утрошено плинско уље, t			Утрошено мазиво, t		
	укупно	путнички саобраћај	теретни саобраћај	укупно	путнички саобраћај	теретни саобраћај
РЕПУБЛИКА СРБИЈА	153643	46074	107570	1428	281	1147

3.22. Приходи, 2016.

у мил. РСД

	Фактурисани приходи								
	укупно	пословни приходи	приходи од саобраћаја						приходи ван саобраћаја
			свега	од путничког саобраћаја	од тога: превоз путника	од теретног саобраћаја	од тога: превоз робе	од осталих саобраћајних грана	
РЕПУБЛИКА СРБИЈА	-	103366	81357	19617	19488	60546	57788	1194	22009

3.23. Девизни приходи, 2016.

у хиљ. USD

	Наплаћене услуге							
	укупно	од путника	од робе					остали приходи
			свега	извоз	увоз	транзит	превоз у иностранству	
РЕПУБЛИКА СРБИЈА	436584	25830	410754	59614	62962	7237	280941	-

3.24. Девизни расходи, 2016.

у хиљ. USD

	Девизни расходи						
	укупно	погонски материјал	дневнице возачког особља	трошкови представништва у иностранству	путарине и таксе	текуће (нужне) поправке у иностранству	остало
РЕПУБЛИКА СРБИЈА	145066	33277	39178	1943	45789	3323	21556

4. Градски саобраћај



Извори података

Подаци за 2016. годину добијени су од пословних субјеката градског саобраћаја, на основу редовних месечних и годишњих извештаја које прикупља Републички завод за статистику.

Обухватност и упоредивост

Број градова у којима је статистички праћен превоз путника мењао се из године у годину, тако да је број градова са организованим градским саобраћајем у 2016. години 47.

Према Класификацији делатности, под градским саобраћајем подразумева се целокупан организовани јавни превоз путника који су специјализовани пословни субјекти градског саобраћаја обављали (трамвајима, тролејбусима и аутобусима) у градовима и приградским насељима, као и превоз до аеродрома и са њега и између других места на подручју града.

Објашњења појединих појмова и обележја

Аутобус је моторно возило намењено за превоз путника, које, поред седишта за возача, има више од осам седишта.

Број возила у градском саобраћају у 2016. години, као и расположиви капацитети, смањен је у односу на претходну годину.

Граф. 4.1. ПРЕВозна СРЕДСТВА ГРАДСКОГ САОБРАЋАЈА, 2016.



Трамвај – моторна кола је шинско електрично возило намењено за превоз путника, које има више од девет седишта (укључујући место за возача), а које је ради напајања мотора – покретача електричном енергијом, везано за електрични спроводник преко одговарајућег одузимаача струје.

Трамвај – прикључна кола је шинско возило без сопственог погона, намењено за превоз путника, које се ради покретања везује за моторна кола.

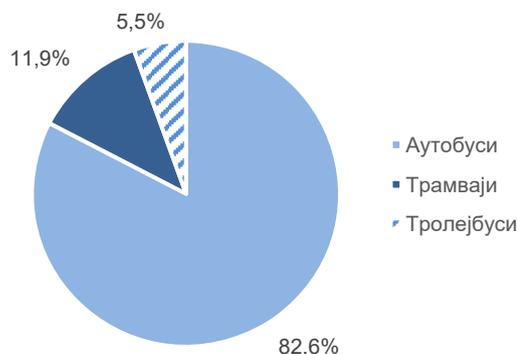
Тролејбус је моторно возило намењено за превоз путника, које има више од девет седишта (укључујући место за возача), и које је, ради напајања мотора – покретача електричном енергијом, везано за електрични спроводник преко одговарајућег одузимаача струје.

Путник је свако лице које има одговарајућу возну карту или одговарајућу возну исправу и које је ушло у превозно средство с циљем да се превезе до места одређења.

Број места за седење представља највећи број места расположивих за седење, укључујући место возача у возилу.

Број линија смањен је за 6,1%, а укупна дужина је такође смањена за 17,7%. Укупно пређени километри возила већи су за 5,5%.

Граф. 4.2. БРОЈ ПРЕВЕЗЕНИХ ПУТНИКА ПО ПРЕВозНИМ СРЕДСТВИМА, 2016.



Број превезених путника мањи је за 1,3%.

4.1. Развој пословних субјеката градског саобраћаја, 2011–2016.

	Број обухваћених градова	Укупно		Трамваји		Тролејбуси		Аутобуси		Број линија	Дужина линија, km	Пређени километри, мил.	Превезени путници, мил.
		број	седишта и места за стајање	моторна возила		број	седишта и места за стајање	број	седишта и места за стајање				
				број	седишта и места за стајање								
2011	39	3 870	428 489	213	37 836	131	14 887	3 526	375 766	1 485	31 661	233	867
2012	39	3 874	428 738	222	39 427	131	14 887	3 521	374 424	1 367	31 047	216	857
2013	39	3 679	410 860	228	40 333	131	14 887	3 320	355 640	1 302	29 646	233	844
2014	38	3 791	422 817	242	41 955	126	14 244	3 423	366 618	1 342	29 587	213	857
2015	51	4 107	448 732	225	39 751	119	13 537	3 763	395 444	1 539	31 327	217	862
2016	47	3 665	419 751	241	42 852	124	13 937	3 300	362 962	1 446	25 788	229	851

4.2. Линије, средства и утрошак електроенергије и горива, 2016.

	Укупно	Линије		Превозна средства				Утрошак електроенергије и плинског уља		
		број	дужина, km	број	седишта и места за стајање	(п) број возила у парку у току године	(п) број возила у саобраћају у току године	електроенергија, MWh	Д2, t	евродизел, t
РЕПУБЛИКА СРБИЈА	Укупно	1 446	25 788	3 665	419 751	3 054	2 670	46 018	7 210	94 108
	Аутобуси	1 427	25 599	3 300	362 962	2 756	2 470	-	7 210	94 108
	Трамваји	11	125	241	42 852	191	122	27 611	-	-
	Тролејбуси	8	64	124	13 937	107	78	18 407	-	-
СРБИЈА – СЕВЕР	Свега	773	14 650	2 591	325 539	2 076	1 755	46 018	6 000	77 981
	Аутобуси	754	14 461	2 226	268 750	1 778	1 555	-	6 000	77 981
	Трамваји	11	125	241	42 852	191	122	27 611	-	-
	Тролејбуси	8	64	124	13 937	107	78	18 407	-	-
Београдски регион	Свега	466	10 605	1 980	262 545	1 602	1 310	46 018	6 000	66 875
	Аутобуси	447	10 416	1 615	205 756	1 304	1 110	-	6 000	66 875
	Трамваји	11	125	241	42 852	191	122	27 611	-	-
	Тролејбуси	8	64	124	13 937	107	78	18 407	-	-
Град Београд	Свега	466	10 605	1 980	262 545	1 602	1 310	46 018	6 000	66 875
	Аутобуси	447	10 416	1 615	205 756	1 304	1 110	-	6 000	66 875
	Трамваји	11	125	241	42 852	191	122	27 611	-	-
	Тролејбуси	8	64	124	13 937	107	78	18 407	-	-
Регион Војводине	Свега	307	4 045	611	62 994	474	445	-	-	11 106
	Аутобуси	307	4 045	611	62 994	474	445	-	-	11 106
Бачка Паланка	Аутобуси	28	-	24	1 839	22	21	-	-	483
Бечеј	Аутобуси	62	631	20	1 300	19	17	-	-	302
Врбас	Аутобуси	9	73	8	683	6	5	-	-	175
Вршац	Аутобуси	23	396	6	320	5	4	-	-	55
Зрењанин	Аутобуси	27	467	27	2 160	21	21	-	-	252
Инђија	Аутобуси	3	193	29	1 896	29	27	-	-	594
Кула	Аутобуси	5	72	13	560	12	11	-	-	72
Град Нови Сад	Аутобуси	55	744	270	36 453	189	183	-	-	5 512
Панчево	Аутобуси	11	215	54	4 857	38	32	-	-	1 073
Сомбор	Аутобуси	22	317	22	1 640	17	16	-	-	474
Сремска Митровица	Аутобуси	28	420	12	660	12	12	-	-	321
Стара Пазова	Аутобуси	14	157	47	3 648	31	29	-	-	739
Суботица	Аутобуси	20	360	79	6 978	73	65	-	-	1 054
СРБИЈА – ЈУГ	Свега	673	11 138	1 074	94 212	979	915	-	1 210	16 127
	Аутобуси	673	11 138	1 074	94 212	979	915	-	1 210	16 127
Регион Шумадије и Западне Србије	Свега	308	6 102	562	45 946	522	489	-	971	7 919
	Аутобуси	308	6 102	562	45 946	522	489	-	971	7 919
Бајина Башта	Аутобуси	13	308	20	1 056	18	18	-	200	-
Богатић	Аутобуси	11	214	21	1 393	17	15	-	-	344
Ваљево	Аутобуси	27	598	26	1 947	24	10	-	-	373
Горњи Милановац	Аутобуси	17	431	13	676	13	13	-	-	149
Деспотовац	Аутобуси	1	10	4	212	2	2	-	-	35
Јагодина	Аутобуси	25	493	17	1 462	16	16	-	-	354
Крагујевац – град	Аутобуси	56	938	66	6 461	60	46	-	-	1 597
Краљево	Аутобуси	35	687	28	2 501	26	26	-	-	479
Крушевац	Аутобуси	25	264	107	11 663	105	105	-	-	1 238
Нови Пазар	Аутобуси	11	157	16	753	16	16	-	-	182
Параћин	Аутобуси	11	260	56	3 974	56	56	-	-	1 120
Пожега	Аутобуси	11	315	11	490	10	10	-	-	238
Прибој	Аутобуси	10	107	19	1 005	18	18	-	-	300

4.2. Линије, средства и утрошак електроенергије и горива, 2016. (наставак)

		Линије		Превозна средства				Утрошак електроенергије и плинског уља		
		број	дужина, km	број	седишта и места за стајање	(п) број возила у парку у току године	(п) број возила у саобраћају у току године	електро-енергија, MWh	Д2, t	евродизел, t
Рашка	Аутобуси	10	221	13	819	12	12	-	-	98
Тутин	Аутобуси	2	52	7	470	6	6	-	-	153
Ђуприја	Аутобуси	4	17	8	321	1	1	-	-	46
Град Ужице	Аутобуси	19	466	22	1 222	20	20	-	-	369
Чачак	Аутобуси	35	889	87	8 016	83	83	-	771	319
Шабац	Аутобуси	9	298	21	1 506	19	16	-	-	308
Регион Јужне и Источне Србије	Свега	365	5 036	512	48 266	457	427	-	239	8 208
	Аутобуси	365	5 036	512	48 266	457	427	-	239	8 208
Алексинач	Аутобуси	3	27	7	972	6	6	-	-	96
Бољевац	Аутобуси	8	224	8	756	7	6	-	-	50
Бор	Аутобуси	14	326	50	4 065	44	29	-	-	526
Велика Плана	Аутобуси	8	101	8	777	7	7	-	-	257
Врање	Аутобуси	50	1 114	50	4 547	45	41	-	-	1 332
Зајечар	Аутобуси	2	242	8	460	3	3	-	-	103
Лесковац	Аутобуси	10	305	9	434	8	7	-	-	111
Ниш	Аутобуси	51	549	169	17 564	159	154	-	-	3 527
Пирот	Аутобуси	14	343	31	1 417	28	26	-	-	194
Пожаревац	Аутобуси	107	300	75	6 561	64	64	-	-	757
Прокупље	Аутобуси	7	51	10	2 033	9	9	-	-	108
Смедерево	Аутобуси	44	584	66	7 014	60	60	-	-	1 147
Смедеревска Паланка	Аутобуси	47	870	21	1 666	15	15	-	239	-
Регион Косово и Метохија	Свега
	Аутобуси

4.3. Рад превозних средстава, 2016.

		Линије		Превезени путници, хиљ.	Просечно превезено путника једним возилом, годишње, хиљ.	Приходи од превоза путника, хиљ. РСД	Просечан приход од једног путника, дин.
		пређени километри возила, хиљ.	(п) пут једног возила, годишње, km				
РЕПУБЛИКА СРБИЈА	Укупно	228 925	85 737	850 958	319	25 872 444	30
	Аутобуси	213 573	86 466	703 165	285	25 872 444	37
	Трамваји	9 949	81 416	101 143	828	-	-
	Тролејбуси	5 403	69 374	46 650	599	-	-
СРБИЈА – СЕВЕР	Свега	177 665	101 249	768 174	438	18 796 724	24
	Аутобуси	162 313	104 405	620 381	399	18 796 724	30
	Трамваји	9 949	81 416	101 143	828	-	-
	Тролејбуси	5 403	69 374	46 650	599	-	-
Београдски регион	Свега	143 551	109 613	661 290	505	14 463 698	22
	Аутобуси	128 199	115 543	513 497	463	14 463 698	28
	Трамваји	9 949	81 416	101 143	828	-	-
	Тролејбуси	5 403	69 374	46 650	599	-	-
Град Београд	Свега	143 551	109 613	661 290	505	14 463 698	22
	Аутобуси	128 199	115 543	513 497	463	14 463 698	28
	Трамваји	9 949	81 416	101 143	828	-	-
	Тролејбуси	5 403	69 374	46 650	599	-	-
Регион Војводине	Свега	34 314	75 419	117 967	259	4 244 701	36
	Аутобуси	34 314	75 419	117 967	259	4 244 701	36
Бачка Паланка	Аутобуси	1 603	75 012	750	35	67 500	90
Бечеј	Аутобуси	1 251	71 491	1 774	101	176 582	100
Врбас	Аутобуси	527	100 815	658	126	43 479	66
Вршац	Аутобуси	207	48 216	274	64	31 100	114
Зрењанин	Аутобуси	1 134	52 795	954	44	114 343	120
Инђија	Аутобуси	2 146	79 522	1 542	57	138 780	90
Кула	Аутобуси	241	20 994	269	23	24 210	90
Град Нови Сад	Аутобуси	14 916	81 589	85 284	466	2 276 000	27
Панчево	Аутобуси	3 508	108 602	4 951	153	557 098	113
Сомбор	Аутобуси	1 675	105 958	2 688	170	215 040	80
Сремска Митровица	Аутобуси	949	80 931	948	81	85 320	90
Стара Пазова	Аутобуси	2 428	83 764	961	33	86 940	90
Суботица	Аутобуси	3 529	54 185	5 831	90	516 634	89

4.3. Рад превозних средстава, 2016. (наставка)

		Линије		Превезени путници, хилј.	Просечно превезено путника једним возилом, годишње, хилј.	Приходи од превоза путника, хилј. РСД	Просечан приход од једног путника, дин.	
		пређени километри возила, хилј.	(п) пут једног возила, годишње, км					
СРБИЈА – ЈУГ	Свега	51 260	55 999	82 784	90	7 075 720	85	
	Аутобуси	51 260	55 999	82 784	90	7 075 720	85	
Регион Шумадије и Западне Србије	Свега	28 486	58 313	30 982	63	3 145 780	102	
	Аутобуси	28 486	58 313	30 982	63	3 145 780	102	
	Бајина Башта	Аутобуси	737	40 913	204	11	18 360	90
	Богатић	Аутобуси	1 020	70 113	738	51	133 761	111
	Ваљево	Аутобуси	1 144	120 334	1 563	164	93 780	60
	Горњи Милановац	Аутобуси	680	53 034	173	13	17 300	100
	Деспотовац	Аутобуси	83	34 232	64	26	5 760	90
	Јагодина	Аутобуси	1 051	65 688	705	44	63 450	90
	Крагујевац	Аутобуси	3 873	83 677	4 154	90	621 399	150
	Краљево	Аутобуси	1 453	55 832	1 333	51	133 300	100
	Крушевац	Аутобуси	5 023	47 771	9 396	89	939 600	100
	Нови Пазар	Аутобуси	623	39 004	1 413	88	134 235	95
	Параћин	Аутобуси	3 930	70 472	1 579	28	142 110	90
	Пожега	Аутобуси	868	89 245	147	15	13 230	90
	Прибој	Аутобуси	1 445	79 074	840	46	15 300	18
	Рашка	Аутобуси	430	34 917	93	8	9 300	100
	Рековац	Аутобуси	76	15 761	52	11	4 700	90
	Тутин	Аутобуси	501	81 273	185	30	18 500	100
	Ђуприја	Аутобуси	112	85 167	40	30	1 235	31
	Град Ужице	Аутобуси	1 146	57 935	1 032	52	118 800	115
	Шабац	Аутобуси	869	54 725	375	24	41 040	109
	Чачак	Аутобуси	3 498	42 381	6 948	84	625 320	90
Регион Јужне и Источне Србије	Свега	22 774	53 352	51 802	121	3 929 940	76	
	Аутобуси	22 774	53 352	51 802	121	3 929 940	76	
	Алексинач	Аутобуси	228	37 335	783	128	55 635	71
	Бољевац	Аутобуси	121	21 973	26	5	2 340	90
	Бор	Аутобуси	1 088	37 464	798	27	71 820	90
	Велика Плана	Аутобуси	857	120 634	919	129	82 710	90
	Врање	Аутобуси	3 965	95 843	5 272	127	296 323	56
	Зајечар	Аутобуси	323	112 102	78	27	7 020	90
	Лесковац	Аутобуси	631	86 585	704	97	30 358	43
	Ниш	Аутобуси	8 021	52 200	30 495	198	2 254 543	74
	Пирот	Аутобуси	852	32 964	1 229	48	112 763	92
	Пожаревац	Аутобуси	2 417	37 573	3 449	54	310 410	90
	Прокупље	Аутобуси	314	36 840	1 597	187	125 338	78
	Смедерево	Аутобуси	3 245	53 862	5 554	92	499 860	90
	Смедеревска Паланка	Аутобуси	712	47 588	898	60	80 820	90
Регион Косово и Метохија	Свега	
	Аутобуси	

4.4. Поједини показатељи искоришћености средстава

	Београд		Нови Сад		Ниш	
	2015	2016	2015	2016	2015	2016
Број возила у парку	2 440	1 980	262	270	106	169
Просечан број возила у парку	1 976	1 602	187	189	89	159
Просечан број возила у саобраћају	1 526	1 310	174	183	88	154
Просечан пут једног возила, годишње, хилј. км	85	110	85	82	82	52
Просечан број путника превезених једним возилом, годишње, хилј.	435	505	546	466	267	198
Просечан број путника на једно место, годишње	2	3	3	2	2	2
Просечан приход на једно место, годишње, РСД	69	55	65	62	84	128

4.5. Новонабављена превозна средства, 2016.

		Стање, крај 2015	Новонабављена током 2016	Стање, крај 2016
Укупно	Број	4 107	136	3 665
	Места	448 732	13 580	419 751
	Снага у kw	753 236	25 813	675 555
Аутобуси	Број	3 763	113	3 300
	Места	395 444	10 686	362 962
	Снага у kw	699 663	21 363	618 664
Трамваји	Број	225	18	241
	Места	39 751	2 494	42 852
	Снага у kw	36 675	3 840	39 283
Тролејбуси	Број	119	5	124
	Места	13 537	400	13 937
	Снага у kw	16 898	610	17 608

4.6. Утрошак електричне енергије, горива и мазива, 2016.

	Република Србија					
	укупно	Београдски регион	Регион Војводине	Регион Шумадије и Западне Србије	Регион Јужне и Источне Србије	Регион Косово и Метохија
Електрична енергија, MWh	46 018	46 018	-	-	-	...
D2, t	7 210	6 000	-	971	239	...
Евродизел, t	94 108	66 875	11 106	7 919	8 208	...
Плинско угље, t	248	-	248	-	-	...

4.7. Запослени, крај 2016.

	Република Србија		
	укупно	Србија – север	Србија – југ
Укупно	11 232	8 777	2 455
Мушко	9 897	7 878	2 019
Женско	1 335	899	436
Општа администрација	867	604	263
Градски и приградски саобраћај	9 874	7 806	2 068
Возачи	7 003	5 648	1 355
Кондуктери	574	189	385
Остали радници у градском саобраћају	2 297	1 969	328
Радници у другим гранама саобраћаја	229	183	46
Радници изван делатности саобраћаја	262	184	78

4.8. Приходи, 2016.

у хилј. РСД

	Република Србија		
	укупно	Србија – север	Србија – југ
Фактурисани приходи, укупно	37 816 325	29 564 224	8 252 101
Пословни приходи	36 585 029	28 731 721	7 853 308
Приходи од саобраћаја	26 549 284	19 045 042	7 504 242
Приходи од путничког саобраћаја ¹⁾	26 310 917	18 806 997	7 503 920
Од тога: приходи од превоза путника	25 872 444	18 796 724	7 075 720
Приходи од осталих саобраћајних грана	238 367	238 045	322
Приходи ван саобраћаја	10 035 745	9 686 679	349 066

¹⁾ Приходи од путничког саобраћаја укључују и донације.**4.9. Подаци о БГ ВОЗУ, 2016.**

	Укупно
Број гарнитура	9
Број линија ¹⁾	1
Број станица	9
Остварени путнички километри (хилј.)	164 250
Укупна дужина линија, кп	24
Превезени путници, хилј.	10 950

4.10. Линије БГ ВОЗА, 2016.

Релација	Дужина, кп
Батајница – Панчевачки мост	24
Батајница – Земун	11
Панчевачки мост – Земун	13

5. Цевоводни саобраћај



Извори података

Подаци о нафтоводима и гасоводима за 2016. годину добијени су на основу кварталних и годишњих извештаја пословних субјеката регистрованих у делатности цевоводног транспорта, који се баве транспортом гаса, односно нафте.

Обухватност и упоредивост

Подаци у овом поглављу односе се на гасоводе и нафтоводе који су експлоатисани током 2016. године.

Транспорт нафтоводима обављала су предузећа: Нафтна индустрија Србије а. д. (обавља превоз само за сопствене потребе) и ЈП „Транснафта“, а транспорт гасоводима ЈП „Србијасгаз“ и „Југоросгаз“ а. д.

Објашњења појединих појмова и обележја

Нафта се транспортује нафтоводима на великим растојањима – од налазишта до рафинерија или до лука за утовар. Нафтоводима или тзв. продуктоводима врши се и транспорт деривата нафте (бензин, уље, мазут) од рафинерија до потрошача.

Нафтови су систем цевовода којима се пумпањем отпремају сирови или рафинисани течни нафтни производи.

Мрежа нафтовода је скуп нафтовода у одређеној зони.

Проток нафте представља количину нафте, исказану у тонама, која протекне кроз инсталирани капацитет нафтовода.

Обухватају се прикључни нафтови, као и они који повезују копно с платформама на мору. Не обухватају се нафтови укупне дужине мање од 50 km, као ни они чији је унутрашњи пречник мањи од 15 cm. Такође се не обухватају нафтови који се користе за војне потребе, односно они који се у целости налазе унутар граница индустријских погона, као ни „офшор“ нафтови (тј. они који се једино протежу ка пучини). Обухватају се међународни нафтови укупне дужине 50 km и више, чак и ако је дужина дела у земљи за коју се даје извештај мања од 50 km.

Гас који се користи у индустрији и домаћинствима може бити природни гас или гас добијен гасификацијом чврстих горива. Природни гас добија се или директно из гасних бушотина или као нуспроизвод при експлоатацији нафтних бушотина.

Мрежа гасовода је скуп гасовода у одређеној зони.

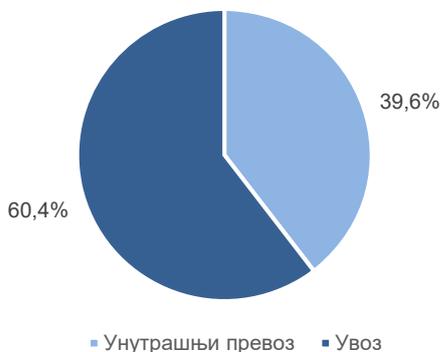
Проток гаса представља количину природног гаса, исказану у m^3 , која протекне кроз инсталирани капацитет гасовода.

Транспорт гаса представља количину гаса, изражену у m^3 , која је транспортована кроз посматране гасоводе.

m^3 -километар је јединица мере рада и представља транспорт једног m^3 гаса на растојању од једног километра.

У односу на 2015. годину, превоз сирове нафте нафтоводом је повећан за 5,9%.

Граф. 5.1. ТРАНСПОРТ НАФТЕ ПО ВРСТИ ПРЕВОЗА, 2016.



Од укупне количине нафте транспортоване нафтоводима, 39,6% припада унутрашњем транспорту, а остатак се односи на увоз. Просечан пут једне тоне нафте у нашој земљи у 2016. години износио је 122,6 km.

Транспорт природног гаса у 2016. години је нешто већи у односу на 2015. годину. Од укупне количине транспортованог гаса у 2016. години, у унутрашњем саобраћају транспортовано је 24%, у увозу 69,1% и у транзиту за Босну и Херцеговину 6,9%. Просечан пут превоза једне тоне природног гаса у 2016. години износио је 256,7 km.

Код ове врсте превоза уочљиве су сезонске осцилације, тако да се најмање превозило у периоду од априла до септембра, а највише у зимским месецима (почетком и крајем године).

Граф. 5.2. ТРАНСПОРТ ГАСА ПО ВРСТИ ПРЕВОЗА, 2016.



5.1. Развој цевоводног транспорта, 2011–2016.

	Цевоводи – укупно		Нафтоводи			Гасоводи ¹⁾			Утрошак електричне енергије, MWh	Запослени, крај године
	дужина, km	тонски километри, мил.	дужина, km	проток нафте, хиљ. t	тонски километри, мил.	дужина, km	транспорт гаса, хиљ. t	тонски километри, мил.		
2011	1854	1004	279*	2803	311	1420	2063	693	6069	1346
2012	1907	901	279*	2855	295	1473	1988	606	5634	1357
2013	1907	958	279*	3445	381	1480	2023	576	6184	1352
2014	1907	904	279*	3207	355	1480	1819	550	5470	1287
2015	1887	923	279	3442	405	1517	1849	518	5773	1269
2016	1887	954	279	3646	447	1517	1975	507	5948	1259

¹⁾ Прерачунавање запремине гаса на тежину извршено је по кључу $1 \text{ m}^3 = 0,74 \text{ kg}$.

5.2. Транспорт нафте и гаса, 2016.

	Република Србија							
	укупно			Централна Србија ²⁾	Регион Војводине ³⁾			Регион Косово и Метохија
	цевоводи, свега	нафтоводи	гасоводи	гасоводи	цевоводи, свега	нафтоводи	гасоводи	гасоводи
Дужина, km	1887	279	1517	722	1762	370	795	...
Од тога: магистрални ¹⁾	761	279	391	717	643	370	391	...
Транспорт, хиљ. t – укупно	5622	3646	1976	432	5622	3646	1976	...
Унутрашњи транспорт	1919	1444	475	32	1919	1444	475	...
Увоз	3567	2202	1365	400	3567	2202	1365	...
Транзит	136	-	136	-	136	-	136	...
Тонски километри, хиљ. – укупно	953826	446785	507041	209028	744798	446785	298013	...
Унутрашњи транспорт	137325	106833	30492	3979	133346	106833	26513	...
Увоз	779939	339952	439987	205049	574890	339952	234938	...
Транзит	36562	-	36562	-	36562	-	36562	...

¹⁾ Обухваћени су и разводни гасоводи који имају промер цеви већи од 250 mm.

²⁾ Обухваћени су магистрални и већи разводни гасоводи.

³⁾ У дужину гасовода не улазе доводни гасоводи, као ни разводни гасоводи мањег капацитета, али је обухваћен продуктовод Мокрин–Киќинда–Елемир.

5.3. Транспорт нафте и гаса по месецима, 2016.

	Република Србија							
	укупно			Централна Србија	Регион Војводине			Регион Косово и Метохија
	цевоводи, свега	нафтоводи	гасоводи	гасоводи	цевоводи, свега	нафтоводи	гасоводи	гасоводи
Транспорт, хиљ. t	5621	3646	1975	432	5621	3646	1975	...
Јануар	562	298	264	80	562	298	264	...
Фебруар	458	273	185	50	458	273	185	...
Март	478	281	196	52	478	281	196	...
Април	472	366	106	21	472	366	106	...
Мај	445	355	90	10	445	355	90	...
Јун	442	358	84	7	442	358	84	...
Јул	492	368	124	8	492	368	124	...
Август	415	275	140	7	415	275	140	...
Септембар	211	75	136	8	211	75	136	...
Октобар	502	345	157	40	502	345	157	...
Новембар	530	330	200	59	530	330	200	...
Децембар	614	321	293	89	614	321	293	...
Тонски километри, хиљ.	953826	446785	507041	209029	744798	446785	298013	...
Јануар	114784	35623	79161	38568	76216	35623	40593	...
Фебруар	83949	32955	50994	24273	59676	32955	26721	...
Март	85543	33172	52371	25422	60121	33172	26949	...
Април	73100	46530	26570	10303	62797	46530	16267	...
Мај	62963	45011	17952	4941	58022	45011	13011	...
Јун	60008	45767	14241	3482	56526	45767	10759	...
Јул	67705	47305	20400	3568	64137	47305	16832	...
Август	56581	33582	22999	3508	53074	33582	19492	...
Септембар	28651	5891	22760	3860	24791	5891	18900	...
Октобар	87453	40883	46570	19588	67865	40883	26982	...
Новембар	104485	41026	63459	28569	75916	41026	34890	...
Децембар	128604	39040	89564	42947	85657	39040	46617	...

5.4. Утрошак електричне енергије

у МWh

	Република Србија							
	укупно			Централна Србија	Регион Војводине			Регион Косово и Метохија
	цевоводи, свега	нафтоводи	гасоводи	гасоводи	цевоводи, свега	нафтоводи	гасоводи	гасоводи
2014	5470	4241	1229	←	5470	4241	1229	...
2015	5773	4706	1067	←	5773	4706	1067	...
2016	5948	5084	864	←	5948	5084	864	...

5.5. Запослени, крај године

	Република Србија							
	укупно			Централна Србија	Регион Војводине			Регион Косово и Метохија
	цевоводи, свега	нафтоводи	гасоводи	гасоводи	цевоводи, свега	нафтоводи	гасоводи	гасоводи
2014	1287	148	1139	7	1280	148	1132	...
Цевоводни транспорт	629	56	580	7	629	56	573	...
Остали запослени	658	92	559	-	651	92	559	...
2015	1269	148	1121	8	1261	148	1113	...
Цевоводни транспорт	646	63	583	8	638	63	575	...
Остали запослени	623	85	538	-	623	85	538	...
2016	1259	148	1121	6	1253	148	1105	...
Цевоводни транспорт	631	62	569	6	625	62	563	...
Остали запослени	628	86	542	-	628	86	542	...

6. Саобраћај унутрашњим пловним путевима



Извори података

Подаци о раду пословних субјеката у делатности саобраћаја унутрашњим пловним путевима за 2016. годину добијени су на основу индивидуалних месечних и годишњих извештаја. На овај начин прикупљени су подаци о превозу, превозним средствима, радницима, набавци и утрошку погонског горива и мазива, као и приходима пословних субјеката саобраћаја унутрашњим пловним путевима.

Подаци о превозу који на нашим пловним путевима обављају бродови стране заставе, било у извозу, увозу или транзиту, прикупљени су од капетанија пристаништа.

Обухватност и упоредивост

Подаци о превозу односе се на рад и на средства пословних субјеката саобраћаја унутрашњим пловним путевима која су током 2016. године обављала превоз.

Објашњење појединих појмова и обележја

Превозна средства пословних субјеката саобраћаја унутрашњим пловним путевима разликују се по врсти, носивости, снази мотора, техничким и другим карактеристикама, па се због потпуног разумевања података дају дефиниције и објашњења појединих појмова.

Пушнички брод је самоходно пловило специјално грађено за превоз путника, а може бити с кабинама или без њих и са шетном палубом или без ње.

Пошискивач је самоходни брод конструисан за потискивање специјално грађених теретних пловила – потисница.

Тегљач је специјални брод снабдевен погонским уређајем, намењен искључиво за вучу, односно тегљење других пловних објеката.

Пошисница је пловни објекат за превоз разноврсног терета, подешен за потискивање.

Танк-пошисница је пловни објекат подешен за потискивање, који служи за превоз течног терета.

Тегљеница је челични или дрвени пловни објекат за превоз робе с преко 20 тона депласмана, без сопственог погонског уређаја. Може бити отворене или затворене конструкције и специјално је грађен за тегљење.

Танк је теретно пловило без сопственог погонског постројења и намењено је за превоз течног терета.

Комби-шерењак је пловило без сопственог погона, које је једним делом намењено за превоз чврстог терета, а другим делом за превоз течног терета.

Дварица је дрвени пловни објекат намењен за превоз дрвета изнад 20 тона депласмана.

У наставку су дате дефиниције одређених појмова и термина који се у статистици саобраћаја унутрашњим пловним путевима употребљавају за изражавање обима и структуре превоза и промета на рекама, каналима и пристаништима.

Извоз обухвата робу утоварену у домаћем пристаништу и упућену у иностранство домаћим и страним бродовима, без обзира на порекло робе.

Увоз обухвата робу која је домаћим и страним бродовима приспела из иностранства у домаћа пристаништа, без обзира на порекло робе.

Под **шранзијом** се подразумева превоз робе домаћим и страним бродовима који, идући речним пловним путем из једне стране земље у другу, пролазе кроз нашу земљу.

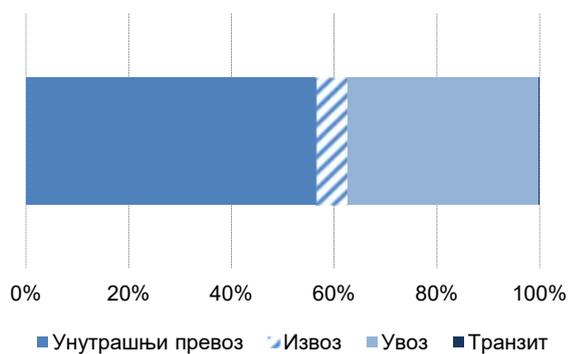
Укућан превоз робе на пловним путевима представља збир робе превезене у унутрашњем превозу, извезене робе, увезене робе, робе превезене у транзиту и робе превезене међу страним пристаништима.

Превоз међу страним пристаништима обухвата рад који обављају наши речни бродови за потребе других земаља, а да се при том не врши никакав претовар у домаћим пристаништима.

Пословни субјекти у делатности саобраћаја унутрашњим пловним путевима имају на располагању 130 пловна средства за превоз робе.

Регистровано је 19 пловних средстава за потискивање и тегљење.

Граф. 6.1. ПРЕВОЗ РОБЕ ПО ВРСТИ ПРЕВОЗА, 2016.



Од укупно превезених 2.014 хиљ. тона робе, 56,7% превезено је у унутрашњем превозу.

Током 2016. године реализовано је 926 мил. тонских километара.

Број запослених у 2016. години мањи је за 46 у односу на претходну годину.

6.1. Превоз у саобраћају унутрашњим пловним путевима, 2010–2016.

	Превезена роба, хиљ. t						Тонски км, мил.	Утрошак погонског горива, хиљ. t	Запослени, крај године
	укупно	унутрашњи превоз	извоз	увоз	транзит	међу страним пристани- штима			
2010	1952	1213	357	382	-	-	875	14	1363
2011	2146	1573	180	381	12	-	726	11	1244
2012	1998	1501	266	195	36	-	605	8	1052
2013	1928	1271	312	332	5	8	701	8	997
2014	2010	1303	282	413	12	-	759	7	537
2015	1537	687	126	709	15	-	865	9	584
2016	2014	1142	121	749	2	-	926	9	538

6.2. Дужина пловних путева, 2016. ¹⁾

	Дужина пловних путева ²⁾ , км за бродове носивости до:				
	250 t	400	650	1500	3000 t и више
Дунав	588	588	588	588	588
Сава	211	211	211	211	-
Тиса	164	164	164	164	-
Тамиш	41	3	3	3	-
Бегеј	35	35	35	9	-
Пловни Бегеј	32	32	-	-	-
Пловидбени канали Дунав–Тиса–Дунав	522	505	449	13	-
Бечеј–Богојево	90	90	90	-	-
Нови Сад – Савино село	39	39	39	4	-
Врбас–Бездан	81	81	81	-	-
Оџаци–Сомбор	28	28	28	-	-
Бачки Петровац – Каравуково	52	52	-	-	-
Пригревица–Бездан	32	32	32	-	-
Руски Крстур – Мали Стапар	17	-	-	-	-
Косанчић – Руски Крстур	4	-	-	-	-
Банатска Паланка – Нови Бечеј	147	147	147	9	-
Кикиндски канал	32	32	32	-	-

¹⁾ Подаци добијени од Јавног водопривредног предузећа „Воде Војводине“.

²⁾ При нормалном водостају.

6.3. Превозна средства пословних субјеката саобраћаја унутрашњим пловним путевима, крај 2016.

Република Србија

		Путнички бродови	Потискивачи	Тегљачи	Моторни теретњаци и моторни танкови	Танкови и комби теретњаци	Потиснице	Потиснице танкови	Тегљенице
Укупно	Број	2	14	5	17	6	36	52	17
	Снага, kW	823	16345	1362	4131	-	-	-	-
	Путничка места	94	-	-	-	-	-	-	-
	Носивост, t	-	-	-	14948	6162	55094	86475	7935

6.4. Превоз робе по врсти саобраћаја, територији и врсти робе, 2016.

Република Србија

	Укупно	
	t	tkm, хиљ.
Укупно	2014038	926311
Производи пољопривреде, лова и шумарства; риба и остали производи риболова	45919	41268
Житарице	45919	41268
Угаљ и лигнит; сирова нафта и природни гас	64736	26255
Угаљ и лигнит	64736	26255
Руде метала и остали производи вађења руда и камена; тресет; руде уранијума и торијума	1563394	806745
Руда гвожђа	716710	726027
Руда обојених метала	1510	1529
Со	6515	5778
Камен, песак, шљунак, глина, тресет и остали производи вађења руда и камена	838659	73409
Кокс и рафинисани нафтни производи	302424	24932
Течни рафинисани нафтни производи	302424	24932
Хемикалије, хемијски производи и синтетичка влакна; производи од гуме и пластике; производи нуклеарне индустрије	8745	5082
Азотни производи и ђубрива (осим природних ђубрива)	8745	5082
Базни метали; производи од метала, осим машина и опреме	28772	22007
Производи црне металургије и феролегура и производи основне обраде гвожђа и челика (осим цеви)	28772	22007
Груписана роба: Разне врсте робе која се заједно превози	48	18
Разна груписана роба	48	18

6.4. Превоз робе по врсти саобраћаја, територији и врсти робе, 2016. (наставак)

Република Србија

	Укупно	
	t	tkm, хиљ.
Унутрашњи	1141901	86622
Угаљ и лигнит; сирова нафта и природни гас	41919	3971
Угаљ и лигнит	41919	3971
Руде метала и остали производи вађења руда и камена; тресет; руде уранијума и торијума	797728	60244
Камен, песак, шљунак, глина, тресет и остали производи вађења руда и камена	797728	60244
Кокс и рафинисани нафтни производи	300236	22182
Течни рафинисани нафтни производи	300236	22182
Хемикалије, хемијски производи и синтетичка влакна; производи од гуме и пластике; производи нуклеарне индустрије	1970	204
Азотни производи и ђубрива (осим природних ђубрива)	1970	204
Груписана роба: Разне врсте робе која се заједно превози	48	18
Разна груписана роба	48	18
Извоз	120655	81038
Производи пољопривреде, лова и шумарства; риба и остали производи риболова	45919	41268
Житарице	45919	41268
Руде метала и остали производи вађења руда и камена; тресет; руде уранијума и торијума	39189	12884
Камен, песак, шљунак, глина, тресет и остали производи вађења руда и камена	39189	12884
Хемикалије, хемијски производи и синтетичка влакна; производи од гуме и пластике; производи нуклеарне индустрије	6775	4878
Азотни производи и ђубрива (осим природних ђубрива)	6775	4878
Базни метали; производи од метала, осим машина и опреме	28772	22007
Производи црне металургије и феролегура и производи основне обраде гвожђа и челика (осим цеви)	28772	22007
Увоз	749294	755900
Угаљ и лигнит; сирова нафта и природни гас	22817	22284
Угаљ и лигнит	22817	22284
Руде метала и остали производи вађења руда и камена; тресет; руде уранијума и торијума	726477	733616
Руда гвожђа	716710	726027
Руда обојених метала	1510	1529
Со	6515	5778
Камен, песак, шљунак, глина, тресет и остали производи вађења руда и камена	1742	280
Транзит, низводни	2188	2750
Кокс и рафинисани нафтни производи	2188	2750
Течни рафинисани нафтни производи	2188	2750

6.5. Превоз опасних материја по врсти саобраћаја, територији и врсти опасне материје, 2016.

Република Србија

y t

	Укупно	Унутрашњи	Извоз	Увоз	Транзит – узводно	Транзит – низводно	Комбиновани транзит	Екстерни
Србија	324367	300236	-	21943	-	2188	-	-
Запаљиве течности	302424	300236	-	-	-	2188	-	-
Запаљиви крути материјали	21943	-	-	21943	-	-	-	-
Централна Србија	324367	300236	-	21943	-	2188	-	-
Запаљиве течности	302424	300236	-	-	-	2188	-	-
Запаљиви крути материјали	21943	-	-	21943	-	-	-	-

6.6. Рад и искоришћеност превозних средстава, 2016.

Република Србија

	Укупно	
	тегљачи и потискивачи	теретна пловила
Објекти – укупно	19	130
Носивост, t	-	170613
Пређени пут, km – укупно	211662	852095
Од тога: са теретом	153500	535447
(п) пут једног објекта годишње, km	7832	5712
Календарски фонд времена, часова – укупно	146873	550360
Од тога: у саобраћају	72497	495998

6.7. Набавка и утрошак горива и мазива, 2016.**Република Србија**

	Укупно
Плинско уље, t	
Набављено – укупно	9143
На домаћем тржишту	1964
Утрошено – укупно	9172
Од тога: за превоз	9162
М а з у т, t	
Набављено – укупно	-
На домаћем тржишту	-
Утрошено – укупно	-
Од тога: за превоз	-
М а з и в а, t	
Набављено – укупно	87
На домаћем тржишту	87
Утрошено – укупно	75
Од тога: за превоз	63

6.8. Запослени, 2016.**Република Србија**

	Укупно
У к у п н о	538
Мушко	469
Женско	69
У делатности саобраћаја	472
Општа администрација	112
У речном саобраћају	360
Бродско особље	272
Остали радници	88
Радници у другим саобраћајним гранама	-
Ван саобраћајне делатности	66

6.9. Приходи, 2016.**Република Србија**

	у хиљ. РСД
	Укупно
Фактурисани приходи – укупно	1877908
Пословни приходи	1709306
Приходи од речног саобраћаја	1543818
Приходи путничког саобраћаја	102392
Од тога: превоз путника	871
Приходи теретног саобраћаја	1430037
Од тога: превоз терета	1252960
Приходи од услуга пружених осталим саобраћајним гранама	32680
Приходи ван саобраћаја	412813

6.10. Девизни приходи и расходи, 2016.**Република Србија**

	у хиљ. USD
	Укупно
Приходи – укупно	16745
Од превоза робе	16655
Остали приходи	90
Расходи – укупно	3487

7. Ваздушни саобраћај



Извори података

Подаци за ваздушни саобраћај за 2016. годину добијени су на основу месечних и годишњих извештаја пословних субјеката ваздушног саобраћаја који врше јавни превоз путника и робе, као и извештаја пословних субјеката привредне авијације.

Подаци за претходне године узети су из друге грађе којом располаже Републички завод за статистику.

Објашњења појединих појмова и обележја

Број линија је збир свих редовних линија у оба смера узетих у обзир само једном (нпр. линија Београд–Рим односно Рим–Београд схвата се као једна линија, тј. као линија Београд–Рим–Београд).

Укућна дужина линија представља збир дужина свих редовних линија у једном правцу.

Број деоничних летова односи се на комерцијалне редовне летове и на летове у ванредном саобраћају. Укупан број деоничних летова једнак је броју полетања односно слетања авиона. Редовни летови се обављају по реду летења на редовним линијама. Уколико се укаже потреба да се због већег броја путника обави још један лет у току дана, уводи се допунски лет.

Ако се на редовној линији укаже потреба да се изврши лет и неког другог дана, уводи се ванредни лет. Летови у ванредном саобраћају су посебни летови који се обављају ван реда летења и тада корисници авио-транспорта закупају цео авион.

Часови летења рачунају се од момента паљења до момента гашења мотора.

Авио-километри представљају пут авиона и изражавају се као збир дужина деоничних летова. Они су једнаки укупном растојању које су прешли авиони у комерцијалним летовима.

Превезени људи су лица која се превозе авионом уз сагласност превозиоца. За разлику од осталих саобраћајних грана, овде се не узимају у обзир лица која су платила карту а нису је користила.

Терет се односи на збир робе, поште и вишка пртљага. Дозвољено оптерећење авиона представља збир тежина путника и терета. Тежине путника се обрачунавају на основу следећих просечних тежина: одрасли путник = 75 kg, дете с картом Д-50 = 35 kg (деца од две до 12 година плаћају 50% цене карте), дете с картом Д-10 = 15 kg (деца до две године плаћају 10% цене карте).

У тежину путника укључује се и немерени ручни пртљак, док се слободан пртљак изнад дозвољене тежине посебно мери. Према међународним препорукама (IATA, ICAO), сада се користи 90 kg као просечна тежина, у коју је укључен ручни и слободан пртљак.

Вишак љубљага је део укупног пртљага путника који прелази тежину слободног пртљага.

Роба су сва добра која су превезена уз наплату, осим поште, пртљага и авионских залиха.

У **пошти** спадају писмоносне пошиљке, пакети и новине које од поште преузимају организације ваздушног саобраћаја. Уколико се пошиљка не шаље преко поштанске организације, не укључује се у пошту него у робу.

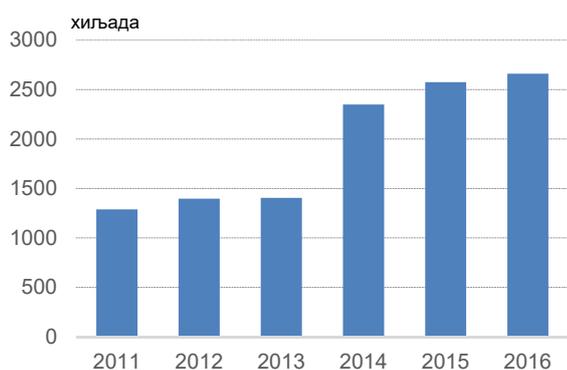
Бруто носивост је разлика између највеће дозвољене тежине авиона при полетању и тежине празног авиона.

Нето носивост представља капацитет авиона који је предвиђен за превоз путника, пртљага, робе и поште. За разлику од бруто носивости, у нето носивост није укључена тежина понетог горива.

Домаћи саобраћај односи се на збир превоза на унутрашњим линијама и превоза на међународним линијама који се обавља унутар граница наше земље. Наиме, на неким међународним линијама авион врши превоз између два домаћа аеродрома. Тај превоз се третира као превоз на унутрашњим линијама.

У односу на претходну годину, у 2016. години број авиона је исти, као и број путничких места. Број линија је повећан, као и дужина линија. Забележено је повећање броја деоничких летова за 2,5%, повећање пређених авио-километара за 7,9% и повећање часова летења за 7,4%.

Граф. 7.1. БРОЈ ПРЕВЕЗЕНИХ ПУТНИКА



Број превезених путника већи је за 3,3%, а број остварених ркп за 13,9% у односу на 2015. годину. Неравномерност превоза путника по месецима у току године и даље је присутна. Током 2016. године, у три летња месеца превезено је 35,9% од укупног броја путника превезених у току године.

Највећи број путника отпутовалих авионима домаћих авио-компанија је из Немачке, Грчке и Црне Горе, затим из Швајцарске и Француске. Сви отпутовали и приспели путници од 2006. године према Црној Гори воде се у међународном саобраћају.

Код привредне авијације у 2016. години, у односу на претходну годину, уочено је смањење извршених радова.

Граф. 7.1. МЕЂУНАРОДНИ ТОКОВИ ПУТНИКА, 2016.



7.1. Развој ваздушног саобраћаја – средства и капацитети, 2011–2016.

	Авиони		Капацитети авиона				Мрежа и линије		
	укупно	од тога: турбомлазни	путничка места	брuto носивост, t	нето носивост, t	снага авиона, MW	дужина мреже, km	број линија	дужина линија, km
2011	18	14	1365	555	350	...	36940	34	41510
2012	14	10	1279	424	335	...	35503	40	42770
2013	17	14	1449	451	341	...	33085	47	49680
2014	23	14	1985	1200	701	...	36102	42	41923
2015	18	10	1387	504	352	...	35873	40	37320
2016	18	10	1387	504	352	...	41421	44	48719

7.2. Развој ваздушног саобраћаја – рад авиона и превоз путника и робе, 2011–2016.

	Деонички летови	Авио km, хиљ.	Часови летења	Превезени путници, хиљ.	Путнички километри, мил.	Превезени терет, t	Тонски километри терета, хиљ.	Запослени	Утрошак горива, t
2011	18180	18080	31303	1288	1412	2230	2748	1347	61767
2012	18080	15691	31387	1397	1427	1846	1988	1343	58795
2013	20138	19719	39656	1404	1471	1696	1837	1108	66891
2014	30745	30736	59531	2349	2454	2763	3251	1217	102937
2015	32874	31012	61831	2575	2642	3758	4660	1256	106945
2016	33683	33457	66430	2660	3009	4913	10302	1268	118460

7.3. Рад авиона по месецима, 2016.

	Путнички саобраћај		Теретни саобраћај	
	превезени путници, хиљ.	путнички километри, мил.	превезени терет, t	тонски километри, хиљ.
Укупно	2660	3009	4913	10302
Јануар	144	156	268	338
Фебруар	130	139	284	345
Март	153	159	325	400
Април	188	196	346	418
Мај	221	226	308	416
Јун	263	278	344	523
Јул	350	403	360	575
Август	343	394	380	838
Септембар	298	353	516	1255
Октобар	236	289	586	1731
Новембар	161	197	532	1498
Децембар	171	219	664	1965

7.4. Међународни токови путника, робе и поште у редовном и ванредном саобраћају (домаћим авионима)

	2015						2016					
	превезени путници		превезена роба, t		превезена пошта, t		превезени путници		превезена роба, t		превезена пошта, t	
	⇒	⇐	⇒	⇐	⇒	⇐	⇒	⇐	⇒	⇐	⇒	⇐
Република Србија – све земље	1291053	1283758	1205	1292	681	580	1352710	1307026	1776	1705	653	779
Република Србија – земље Европе	1115460	1048518	911	964	521	513	1198861	1151994	1425	1370	620	649
Аустрија	40820	40723	13	8	10	1	37702	38327	10	24	12	21
Белгија	29799	28166	14	24	3	14	21283	19431	7	22	3	11
Босна и Херцеговина	29191	29512	41	10	51	8	29150	28424	38	5	38	6
Бугарска	140	142	-	-	-	-	21225	19482	13	107	5	24
Велика Британија	43662	40086	82	70	19	130	46234	41769	109	90	23	190
Грчка	108726	113839	56	9	5	31	126374	130451	36	17	10	33
Естонија	-	-	-	-	-	-	-	-	-	-	-	-
Данска	31839	29580	9	4	10	-	30725	30171	10	28	11	-
Литванија	106	106	-	-	-	-	-	-	-	-	-	-
Италија	71075	70430	12	146	5	-	76321	73286	18	207	11	-
Мађарска	9192	10266	2	11	7	1	-	-	-	-	-	-
Македонија	23549	23904	50	56	36	1	26052	2,738	42	42	52	1
Малта	-	-	-	-	-	-	-	-	-	-	-	-
Немачка	135810	127930	40	102	21	146	145641	142600	48	131	18	40
Португалија	-	-	-	-	-	-	141	-	-	-	-	-
Пољска	23339	23227	5	22	51	6	15069	14473	12	29	33	4
Румунија	22134	25432	8	7	6	5	22434	25803	23	49	8	3
Руска Федерација	63232	60656	170	9	33	1	61845	56856	182	20	78	42
Молдавија	-	-	-	-	-	-	122	122	-	-	-	-

7.4. Међународни токови путника, робе и поште у редовном и ванредном саобраћају (домаћим авионима)

(наставак)

	2015						2016					
	превезени путници		превезена роба, t		превезена пошта, t		превезени путници		превезена роба, t		превезена пошта, t	
	⇒	⇐	⇒	⇐	⇒	⇐	⇒	⇐	⇒	⇐	⇒	⇐
Француска	82678	79157	95	206	17	18	81001	71616	103	213	18	21
Хрватска	50037	51989	12	5	18	22	53470	55102	25	29	37	39
Холандија	52690	49395	27	118	12	57	56249	53482	14	74	12	89
Чешка Република	25399	25857	31	20	8	-	25962	25169	7	16	13	-
Сједињене Америчке Државе	-	-	-	-	-	-	23950	21109	468	136	81	-
Словенија	30420	31273	10	53	33	15	32397	33155	31	43	43	66
Црна Гора	112385	118859	150	21	129	31	118612	122889	155	14	70	35
Швајцарска	80095	81191	48	45	11	26	91789	92036	41	55	12	24
Шведска	30086	28347	24	12	5	-	28387	27738	13	11	6	-
Шпанија	4048	3898	-	-	-	-	8709	8404	-	-	-	-
Албанија	15008	15209	12	6	31	-	20663	20137	20	8	34	-
Украјина	-	-	-	-	-	-	6063	5628	-	-	-	-
Република Србија – Блиски исток	102769	106434	257	165	87	59	101135	100773	323	178	22	130
Јерменија	-	-	-	-	-	-	-	-	-	-	-	-
Израел	19604	20420	34	40	4	4	21180	19077	49	41	3	4
Либан	23198	26914	89	27	1	-	22927	25385	150	10	1	-
Сирија	30337	31198	10	53	33	15	-	-	-	-	-	-
Уједињени Арапски Емирати	29630	27902	124	45	49	40	34297	32402	111	79	16	126
Република Србија – Медитеран	22310	21133	28	54	72	8	22731	23909	13	48	2	-
Египат	1200	1198	-	-	-	-	-	-	-	-	-	-
Кипар	18351	17227	26	54	72	8	17637	19250	12	48	2	-
Тунис	-	50	-	-	-	-	645	655	-	-	-	-
Малта	2759	2658	2	-	-	-	4449	4004	1	-	-	-
Република Србија – Азија	52824	55673	9	109	1	-	27483	27850	15	109	2	-
Турска	52697	55544	9	109	1	-	27363	27730	15	109	2	-
Азербејџан	50	50	-	-	-	-	-	-	-	-	-	-
Казахстан	77	79	-	-	-	-	120	120	-	-	-	-
Република Србија – остале земље	25912	25800	-	-	-	-	2500	2500	-	-	-	-

7.5. Набавка и утрошак горива

	2015	2016
Керозин		
Набављено, t	106945	118631
У земљи	57658	63735
У иностранству	49287	54896
Утрошено – укупно	106942	118037
Од тога: у јавном превозу	106942	118035

7.6. Запослени, крај године

	2015	2016
Укупно	1256	1268
Мушко	687	727
Женско	569	541
Општа администрација	719	820
Ваздушни саобраћај	518	448
Пилоти и копиоти	229	251
Остало летачко особље	231	13
Особље у кабини	16	152
Остали радници у ваздушном саобраћају	31	32
Радници у другим гранама саобраћаја	19	21
Ван делатности ваздушног саобраћаја	-	-

7.7. Приходи, 2016.

у мил. РСД

	Фактури-сани приходи	Пословни приходи	Приходи од саобраћаја								Приходи ван саобраћаја ¹⁾
			свега	од превоза						од осталих саобраћајних услуга	
				од редовног саобраћаја				од ванредног саобраћаја			
				свега	путничког	теретног	поште	свега	путничког		
Укупно	41270	41270	31613	28441	27797	514	129	3172	3172	-	9672

¹⁾ Курсне разлике су укључене.

7.8. Девизни приходи, 2016.

у хиљ. USD

	Укупно	Од превоза									Остало	
		свега	од путника и вишка пртљага	од робе				од поште	од ванредног саобраћаја			
				свега	извоз	увоз	транзит		свега	од путника		од робе
Укупно	202800	164846	149091	4067	1063	1655	1349	818	10870	10870	-	37954

7.9. Девизни расходи, 2016.

у хиљ. USD

	Укупно	Погонски материјал (гориво и мазиво)	Дневнице летачког особља	Пристанишне таксе у иностранству	Услуге на страним аеродромима	Текуће (нужне) поправке у иностранству	Провизије иностраним агенцијама	Представништва у иностранству	Остало
Укупно	205259	27012	156	23503	18749	1364	2271	2156	130048

7.10. Развој и рад привредне авијације, 2011–2016.

	Авиони и хеликоптери	Рад авиона			Утрошак горива, t		Запослени
		летови	часови рада авиона	извршени радови, хиљ. ha	бензин и керозин	уље и мазиво	
2011	28	988	362	79	60	3	31
2012	27	999	480	174	92	4	32
2013	26	1533	662	126	130	3	23
2014	26	1847	766	275	174	3	25
2015	27	1111	436	102	80	2	27
2016	19	922	856	73	53	1	22

7.11. Привредна авијација, 2016.

	Укупно		Укупно
Авиони	19	Пољопривредни радови	-
Нето носивост, kg	26000	Летови авиона	400
Утрошак горива, t	54	Часови рада авиона	191
Бензин и керозин	53	Радови, ha	73
Утрошак уља и мазива, t	1	Ђубрење и прихрањивање житарица	1751
Запослени – укупно	22	Сузбијање инсеката	160
Радници привредне авијације	16	На ратарским културама	160
Летачко особље	15	Сузбијање биљних болести	247
Радници на руковању теретом		На ратарским културама	247
Остали радници	1	У виноградима	-
Укупни приходи, хиљ. динара	100425	Сузбијање корова	464
Приходи од радова пољопривредног карактера, радова на заштити шума, винограда, воћњака и запрашивања комараца	16699	Уништавање комараца	69733
Остали приходи – услуге	83726	Услуге – број летова авиона	522
		– часови рада авиона	665

Пратеће и помоћне активности у саобраћају – методолошка објашњења –

Извори података

Регистрована превозна средства

Подаци о регистрованим друмским моторним и прикључним возилима преузети су од Министарства унутрашњих послова.

Подаци о регистрованој флоти у саобраћају унутрашњим пловним путевима узети су из регистра уписаних бродова у речним пристаништима.

Промет пловних средстава, путника и робе

Подаци о уласку, изласку и транзиту домаћих и страних теретних возила и робе добијени су обрадом царинских докумената надзора над робом и царињења робе.

Подаци о саобраћајним незгодама на путевима преузети су од Министарства унутрашњих послова.

Подаци о промету путника и робе у саобраћају унутрашњим пловним путевима добијени су од капетанија пристаништа, путем индивидуалних извештаја о уласку односно изласку пловних средстава.

Подаци о промету авиона, путника, робе и поште на аеродромима добијени су од пословних субјеката регистрованих у тој делатности.

Претовар терета

Претовар у пристаништима, станицама и осталим местима исказан је на основу месечних и годишњих статистичких извештаја пословних субјеката претоварне делатности.

Обухватност и упоредивост

Путеви

У овом билтену објављују се и подаци статистике грађевинарства који се односе на изградњу, реконструкцију, модернизацију, велике поправке и одржавање путева, мостова, тунела и осталих објеката на путевима, а које су извршили пословни субјекти грађевинске делатности и друге организације друштвеног сектора, и у том смислу податке треба користити уз следеће напомене:

1. Изградња путева у целини се односи на државне путеве I реда, државне путеве II реда и општинске путеве (шумски и остали путеви нису обухваћени);

2. Реконструкција, модернизација, велике поправке и одржавање општинских путева делимично се односе и на остале путеве (шумске, путеве у фабричком или болничком кругу и сл.);

3. Подаци о радовима на мостовима, тунелима, надвожњацима и подвожњацима делимично се односе и на градски саобраћај.

Регистрована возила

Подаци о регистрованим друмским моторним и прикључним возилима представљају само извод из веома детаљне обраде података која је урађена у Републичком заводу за статистику.

Саобраћајне незгоде

У овом билтену објављује се део података о саобраћајним незгодама на друмовима и лицима настрадалим у саобраћајним незгодама по месецима, данима, часовима и својствима учесника у саобраћају.

Гранични промет путничких моторних возила и путника

Гранични промет друмских путничких возила и путника, као део укупног друмског саобраћаја, прати се посебно од стране органа Министарства унутрашњих послова и царинских служби Републике Србије на свим редовним и повременим копненим граничним прелазима.

Подаци представљају резултате пребројавања возила и путника у возилима на улазу у земљу и на излазу из земље. Возила се групишу по врстама и земљи регистрације. Држављанство путника у возилима се не испитује, а возачи се броје као путници.

Гранични промет теретних возила и робе

Гранични промет друмских теретних возила и робе прати се обрадом царинских докумената који се редовно месечно преузимају из датотеке Републичке управе царина. У Републичком заводу за статистику врши се обрада индивидуалних података путем које се добијају подаци о промету по граничним прелазима. Возила и роба у њима групишу се по земљама утовара и истовара робе и по регистарским ознакама возила којима је та роба превожена.

Регистрована флота

Регистрована флота обухвата све пловне објекте чија је носивост већа од 50 тона или чија је погонска снага већа од 37 kW, који служе за превоз робе и путника или за тегљење, без обзира на то да ли припадају пословним субјектима саобраћаја на унутрашњим пловним путевима или пословним субјектима неке друге делатности. У подацима о регистрованој флоти нису исказани подаци о рибарским бродовима, техничким пловним објектима (багери, дизалице, грталице, клапете), бродовима за непривредне сврхе (пилотски бродови, јахте, научноистраживачки бродови), као и подаци о бродовима за управне сврхе.

Претовар терета

Претовар у пристаништима, станицама и на осталим местима обухвата организовани део претоварне делатности у складу са Класификацијом делатности, а груписање је извршено према местима у којима се налазе седишта пословних субјеката и према саобраћајним грама на које су првенствено усмерене.

Подаци о промету у пристаништима, који су објављени у посебним поглављима овог билтена, нису упоредиви са подацима о раду пословних субјеката претовара у пристаништима чији је рад исказан и у овом поглављу. Наиме, неки од пословних субјеката претовара обављају утовар, истовар и претовар робе и ван пристаништа, док, с друге стране, претовар робе у пристаништима у сопственој режији врше и други пословни субјекти којима претовар није основна делатност, а која су лоцирана на тој територији.

Објашњења појединих појмова и обележја

Железничка пруга је саобраћајница намењена искључиво за кретање железничких возила.

Пут је саобраћајница која користи чврсту подлогу, осим шина или pista за авионе, отворена за јавни саобраћај и намењена пре свега друмским моторним возилима која се крећу на сопственим точковима.

Аутопут је пут посебно пројектован и саграђен за саобраћај друмских моторних возила и:

- који за оба смера кретања има посебне коловозе, одвојене један од другог уским парчетом земље које није намењено за саобраћај;
- који нема укрштања на истом нивоу с другим путем, железничком или трамвајском пругом, нити стазом за кретање пешака;
- који је посебно обележен као аутопут и резервисан за поједине категорије друмских моторних возила.

Саобраћајна незгода је свака незгода која се догоди на путу и у којој је учествовало бар једно возило у покрету, услед чега је наступила смрт, лакша или тежа повреда лица.

Пловни пут подразумева реку, канал или другу водену површину која је својим природним карактеристикама или услед људске интервенције постала погодна за пловидбу.

Превозно средство под заставом Републике Србије је средство регистровано у земљи и носи домаће регистарске ознаке.

Превозно средство под страном заставом је средство регистровано у другој земљи и носи ознаку те стране земље.

Укрцани путник је путник који је ушао у превозно средство да би се њиме превезао.

Искрцани путник је путник који напушта превозно средство након што се њиме превезао.

Утоварена роба је роба смештена у превозно средство и отпремљена за истовар на неком другом месту.

Истоварена роба је роба истоварена из превозног средства након што је доведена из неког другог места.

Под **претоваром робе** у статистици се подразумева утовар робе на превозно средство, истовар робе с превозног средства и директан претовар с једног превозног средства на друго. У ширем смислу, у претовар робе укључује се и премештање робе у складиштима ради чувања, паковања и др.

Оперативна обала за пловне објекте је уређена и оспособљена обала за пристајање бродова са одговарајућим копненим саобраћајницама преко којих се може вршити промет путника или робе и на којима је обезбеђен сигуран превоз пловила и укрцавање и искрцавање путника и робе. Оперативна обала се условно дели на бродске везове, под којима се подразумева део намењен за извезивање једног условног брода. Бродски вез не мора да буде опремљен лучком односно пристанишном механизацијом, али мора имати приступне путеве или колосеке.

Претоварене (прометне) тоне односе се на количину робе коју пословни субјекти претовара преузимају с циљем отпреме и привременог чувања. Дакле, претоварене тоне се односе на непосредан претовар с једног превозног средства на друго, на претовар који укључује и складиштење, као и на претовар у циљу отпреме (утовар у превозно средство). У овим случајевима, иста роба статистички се исказује само једном, без обзира на број премештања која су обављена.

Тона операције (изманипулисана тона) јесте јединица радног учинка која представља једно премештање робе, а региструје се према начину на који је оно извршено.

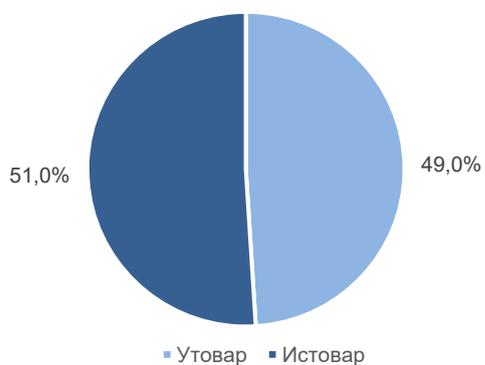
Контејнер је такав транспортни уређај који служи да се у њега смести роба у палетизованом, амбалажном или у расутом стању. Контејнери запремине мање од 3 m³ нису обухваћени подацима исказаним у овом билтену.

8. Услуге у железничком саобраћају



На територији Републике Србије у 2016. години је из 556 железничких станица отпутовало 5.771.371 путника. Када је реч о промету робе, у 2016. години утоварено је 6.465.852 тона робе, а истоварено је 6.732.932 тона робе.

Граф. 8.1. УКУПАН ПРОМЕТ РОБЕ У ЖЕЛЕЗНИЧКИМ СТАНИЦАМА, 2016.



Граф. 8.2. ОТПУТОВАЛИ ПУТНИЦИ



8.1. Промет путника и робе на железничким станицама, 2016.

Назив станице	Број отпутовалих путника ¹⁾	Утовар, t			Истовар, t		
		свега (4 + 5)	колске пошилије	експресне пошилије	свега (7 + 8)	колске пошилије	експресне пошилије
1	2	3	4	5	6	7	8
Адашевци	-	-	-	-	-	-	-
Адрани	2582	-	-	-	-	-	-
Адровац	649	33705	33705	-	1100	1100	-
Алекса Шантић	5844	-	-	-	-	-	-
Александрово предгр.	1212	-	-	-	-	-	-
Алексинац	38118	4960	4960	-	28070	28070	-
Алибунар	10760	-	-	-	-	-	-
Бабин поток	1112	-	-	-	-	-	-
Багрдан	1894	4063	4063	-	6510	6510	-
Бадњевац	1611	-	-	-	-	-	-
Бајмок	12374	-	-	-	2404	2404	-
Балуга	1304	-	-	-	-	-	-
Бан. Милош. Поље	1869	-	-	-	-	-	-
Банатски Карловац	13304	-	-	-	-	-	-
Банатско Велико Село	-	-	-	-	9	9	-
Банатско Милошево	2067	-	-	-	21	21	-
Банатско Пландиште	-	-	-	-	-	-	-
Банатско Ново Село	3890	-	-	-	-	-	-
Бањска	133	-	-	-	-	-	-
Барајево	81	-	-	-	-	-	-
Барајево центар	1652	-	-	-	-	-	-
Барлово	1457	-	-	-	-	-	-
Батајница	73829	1902	1902	-	3054	3054	-
Баточина	1915	42815	42815	-	11189	11189	-
Бачка Паланка	-	-	-	-	-	-	-
Бачка Топола	31692	55	55	-	2702	2702	-
Бачки Виногради	-	-	-	-	-	-	-
Бачки Маглић	4679	-	-	-	-	-	-
Бела Паланка	11076	-	-	-	-	-	-
Бела Река	847	-	-	-	-	-	-
Белановац	1934	-	-	-	-	-	-
Бели Поток	320	-	-	-	-	-	-
Белољин	1113	-	-	-	2435	2435	-
Белотинце	1968	-	-	-	-	-	-
Београд	626201	-	-	-	-	-	-
Београд Доњи град	-	37799	37799	-	41428	41428	-
Београд Дунав	8821	15525	15525	-	4842	4842	-
Београд ранжирна	-	3245	3245	-	1099	1099	-
Београд фаб. шећера	-	32421	32421	-	86096	86096	-
Београд центар	3352	26245	26245	-	142813	142813	-
Бешка	150069	-	-	-	-	-	-
Бијело Поље граница	485	-	-	-	109	109	-
Биково	339	-	-	-	-	-	-
Бистрица на Лиму	159	-	-	-	-	-	-
Богараш	1566	-	-	-	-	-	-
Богојево	3473	-	-	-	-	-	-
Богојево граница	602	-	-	-	-	-	-
Богојево Село	7456	-	-	-	-	-	-
Богutowачка Бања	1020	-	-	-	-	-	-
Божурот	1273	-	-	-	41	41	-
Бор	26795	-	-	-	-	-	-
Бор Теретна	606	-	-	-	44	44	-
Борачко	512	292775	292775	-	344005	344005	-
Борска Слатина	1	-	-	-	-	-	-
Боћар	175	-	-	-	-	-	-
Браљина	3494	-	-	-	-	-	-
Бранешци	1352	-	-	-	-	-	-
Брасина	-	-	-	-	-	-	-
Брвеник	2100	102	102	-	149	149	-
Брезовик	245	138320	138320	-	13191	13191	-
Бресничкићи	292	-	-	-	-	-	-
Брестовац	2131	205	205	-	246	246	-
Брестови	1	-	-	-	-	-	-
Брзан	1101	-	-	-	-	-	-
Бродарево	326	-	-	-	-	-	-

¹⁾ Број отпутовалих путника обухвата унутрашњи и међународни саобраћај (без градске железнице БГ воз).

8.1. Промет путника и робе на железничким станицама, 2016. (наставка)

Назив станице	Број отпутовалих путника ¹⁾	Утовар, t			Истовар, t		
		свега (4 + 5)	колске пошиљке	експресне пошиљке	свега (7 + 8)	колске пошиљке	експресне пошиљке
1	2	3	4	5	6	7	8
Брусник	2598	-	-	-	-	-	-
Бубушинац – Братинац	-	-	-	-	-	-	-
Буђановци	6314	-	-	-	-	-	-
Бујановац	386	61	61	-	2434	2434	-
Буковачка рампа	27	-	-	-	-	-	-
Буковички Салаши	3594	-	-	-	-	-	-
Буковче	1657	-	-	-	-	-	-
Валач	895	-	-	-	-	-	-
Ваљево	54863	20785	20785	-	17287	17287	-
Ваљевски градац	43	-	-	-	-	-	-
Васиљевац	94	-	-	-	-	-	-
Велика Жупа	47	-	-	-	-	-	-
Велика Плана	25854	12594	12594	-	6819	6819	-
Велики Борак	111	-	-	-	-	-	-
Велики Јовановац	112	-	-	-	-	-	-
Велико Орашје	348	-	-	-	-	-	-
Вељково	247	-	-	-	-	-	-
Верушић	241	-	-	-	-	-	-
Винарци	1	-	-	-	-	-	-
Висока	210	-	-	-	-	-	-
Витановац	186	-	-	-	-	-	-
Витковац	101	-	-	-	-	-	-
Витковац стајалиште	405	-	-	-	-	-	-
Владимировац	7849	175	175	-	-	-	-
Владичин Хан	1088	329	329	-	123	123	-
Влајковац	2867	-	-	-	-	-	-
Влаоле	4158	1011	1011	-	-	-	-
Влаоле село	3088	-	-	-	-	-	-
Влашко поље	867	-	-	-	-	-	-
Вогањ	1134	-	-	-	-	-	-
Водањ	69	-	-	-	-	-	-
Војка	2	-	-	-	-	-	-
Вражогрнац	2659	-	-	-	-	-	-
Вранеша	-	-	-	-	-	-	-
Враново	18894	-	-	-	-	-	-
Врање	1877	2576	2576	-	5221	5221	-
Врањска Бања	637	351	351	-	-	-	-
Вратарница	2658	-	-	-	-	-	-
Врба	426	-	-	-	-	-	-
Врбас	121859	132081	132081	-	66772	66772	-
Врбница	678	-	-	-	-	-	-
Вреоци	1373	446498	446498	-	189548	189548	-
Врњачка Бања	1445	-	-	-	-	-	-
Вртиште	538	-	-	-	-	-	-
Врчин	166	-	-	-	-	-	-
Вршац	68345	777	777	-	7218	7218	-
Вуков споменик	225	-	-	-	-	-	-
Вучковица	-	-	-	-	-	-	-
Габрић	621	-	-	-	-	-	-
Гајдобра	11529	-	-	-	233	233	-
Гиље	1622	-	-	-	-	-	-
Глибовац	2127	-	-	-	-	-	-
Глумач	1056	-	-	-	-	-	-
Годомин	15499	-	-	-	-	-	-
Голеш	-	-	-	-	-	-	-
Голубинци	1724	-	-	-	127	127	-
Горичани	2378	-	-	-	-	-	-
Горња Врежина	2	-	-	-	-	-	-
Горња Драгања	188	-	-	-	-	-	-
Горњане	1647	-	-	-	-	-	-
Горње Зуниче	509	-	-	-	-	-	-
Горњи брег	1003	-	-	-	-	-	-
Горњи Љубеш	259	-	-	-	-	-	-
Град Сталаћ	1136	-	-	-	-	-	-
Градац	341	-	-	-	-	-	-

¹⁾ Број отпутовалих путника обухвата унутрашњи и међународни саобраћај (без градске железнице БГ воз).

8.1. Промет путника и робе на железничким станицама, 2016. (наставак)

Назив станице	Број отпутовалих путника ¹⁾	Утовар, t			Истовар, t		
		свега (4 + 5)	колске пошилјке	експресне пошилјке	свега (7 + 8)	колске пошилјке	експресне пошилјке
1	2	3	4	5	6	7	8
Грамада	317	-	-	-	-	-	-
Грделица	226	-	-	-	-	-	-
Грејач	2124	8746	8746	-	3260	3260	-
Грљан	1740	12150	12150	-	77	77	-
Грошница	692	131	131	-	-	-	-
Гружа	142	-	-	-	-	-	-
Губеревац	59	224	224	-	526	526	-
Гугаљ	-	-	-	-	-	-	-
Дебели луг	1275	-	-	-	-	-	-
Дебељача	3723	2557	2557	-	-	-	-
Дедина	655	401	401	-	873	873	-
Деспотовац	-	209762	209762	-	-	-	-
Дешишка	112	-	-	-	-	-	-
Дивци	2639	13	13	-	693	693	-
Димитровград	4577	-	-	-	142	142	-
Добре стране	3	-	-	-	-	-	-
Долац	4833	-	-	-	-	-	-
Долине	1127	-	-	-	-	-	-
Дољевац	10647	16344	16344	-	42067	42067	-
Доња Почекovina	1	-	-	-	-	-	-
Доње Зуниче	1870	-	-	-	-	-	-
Доње Јариње	583	-	-	-	-	-	-
Доњи Љубеш	500	-	-	-	-	-	-
Драгачево	375	50503	50503	-	49177	49177	-
Драгобраћа	10	-	-	-	-	-	-
Дражањ – Шепшин	40	-	-	-	-	-	-
Дрен	241	-	-	-	-	-	-
Дреновац	2718	-	-	-	-	-	-
Дреновачки Кик	671	-	-	-	-	-	-
Ђорђево	136	-	-	-	-	-	-
Ђорђево Поље	1285	-	-	-	-	-	-
Ђунис	1031	-	-	-	-	-	-
Ђурово	380	-	-	-	-	-	-
Елемир	4604	47130	47130	-	47920	47920	-
Жабалъ	-	8124	8124	-	3145	3145	-
Жедник	12793	4422	4422	-	2086	2086	-
Живковац	3	-	-	-	-	-	-
Живково	482	-	-	-	-	-	-
Житорађа	2769	-	-	-	-	-	-
Житорађа, центар	5591	-	-	-	-	-	-
Заблаће	1133	-	-	-	-	-	-
Завод	387	-	-	-	-	-	-
Заграђе	272	-	-	-	4131	4131	-
Зајечар	64570	6947	6947	-	2122	2122	-
Звечан	3405	-	-	-	-	-	-
Зворник	-	44469	44469	-	4722	4722	-
Земун	18129	9707	9707	-	17420	17420	-
Земунско Поље	4898	-	-	-	-	-	-
Злакуса	317	-	-	-	-	-	-
Златибор	644	-	-	-	-	-	-
Змајево	27971	9183	9183	-	1174	1174	-
Зрењанин	72108	91	91	-	1199	1199	-
Зрењанин Фабрика	4073	5310	5310	-	5172	5172	-
Зуце	4	-	-	-	-	-	-
Зуце стајалиште	4	-	-	-	-	-	-
Ибарска Слатина	251	-	-	-	-	-	-
Иверак	2023	-	-	-	-	-	-
Инђија	269236	-	-	-	632	632	-
Инђија Село	180	-	-	-	-	-	-
Јабланица	114	-	-	-	-	-	-
Јабука	-	-	-	-	-	-	-
Јагодина	55891	79043	79043	-	12405	12405	-
Јајинце	137	-	-	-	-	-	-
Јасеница	4908	-	-	-	-	-	-
Јасеновик	357	-	-	-	-	-	-

¹⁾ Број отпутовалих путника обухвата унутрашњи и међународни саобраћај (без градске железнице БГ воз).

8.1. Промет путника и робе на железничким станицама, 2016. (наставак)

Назив станице	Број отпутовалих путника ¹⁾	Утовар, t			Истовар, t		
		свега (4 + 5)	колске пошиљке	експресне пошиљке	свега (7 + 8)	колске пошиљке	експресне пошиљке
1	2	3	4	5	6	7	8
Јасиково	2076	-	-	-	-	-	-
Јелен До	1056	-	-	-	-	-	-
Јерина	212	-	-	-	-	-	-
Јовановац	125	-	-	-	-	-	-
Јовац	15	-	-	-	-	-	-
Јошаничка Бања	2595	359	359	-	2601	2601	-
Казновићи	663	-	-	-	-	-	-
Каленићи	863	-	-	-	-	-	-
Кањижа	-	-	-	-	-	-	-
Каона	-	113003	113003	-	15	15	-
Каравуково	15879	-	-	-	-	-	-
Карађорђево парк	-	-	-	-	-	-	-
Карловачки виногради	1153	-	-	-	-	-	-
Касаповац	23	-	-	-	-	-	-
Кастрат	359	-	-	-	-	-	-
Качарево	2877	-	-	-	-	-	-
Кијево	-	-	-	-	-	-	-
Кикинда	4801	166662	166662	-	95085	95085	-
Кисач	7231	25	25	-	17842	17842	-
Кленак	8038	-	-	-	-	-	-
Клење	541	-	-	-	-	-	-
Кљајићево	2304	-	-	-	-	-	-
Кнежевац	-	-	-	-	-	-	-
Кнић	286	2488	2488	-	-	-	-
Књажевац	22321	-	-	-	25	25	-
Кобишница	1415	-	-	-	-	-	-
Ковачевац	1935	-	-	-	-	-	-
Ковачица	3538	35501	35501	-	54555	54555	-
Ковиљача	-	-	-	-	-	-	-
Колари	266	-	-	-	-	-	-
Корман	901	10	10	-	10	10	-
Косаница	121	-	-	-	-	-	-
Косаничка Рача	287	-	-	-	-	-	-
Косанчић Иван	181	-	-	-	-	-	-
Косјерић	16237	-	-	-	-	-	-
Косовска Митр.Сев.	3862	-	-	-	-	-	-
Косовска Митровица	2	-	-	-	-	-	-
Кочане	634	-	-	-	-	-	-
Кошеви	127	-	-	-	-	-	-
Крагујевац	5830	117207	117207	-	255673	255673	-
Краљево	81690	10933	10933	-	5837	5837	-
Краљевци	793	-	-	-	-	-	-
Кривељски мост	368	-	-	-	-	-	-
Кривељски поток	418	-	-	-	-	-	-
Крњача	525	-	-	-	-	-	-
Крњево Трновче	285	-	-	-	-	-	-
Крушевац	10916	2747	2747	-	35090	35090	-
Кузмин	1	-	-	-	-	-	-
Кукићи	226	-	-	-	-	-	-
Кукујевици – Ердевик	4226	19457	19457	-	-	-	-
Кула	7257	4727	4727	-	1774	1774	-
Кумане	11251	-	-	-	-	-	-
Куршумлија	5216	325	325	-	335	335	-
Кусадак	2487	-	-	-	-	-	-
Кучево	-	-	-	-	34	34	-
Лазаревац	5019	20903	20903	-	2651	2651	-
Лајковац	8045	1440	1440	-	9972	9972	-
Ланиште	843	-	-	-	-	-	-
Лапово	11600	288	288	-	278	278	-
Лапово варош	9632	-	-	-	-	-	-
Лапово Ранжирна	293	1229	1229	-	1062	1062	-
Ластра	389	-	-	-	-	-	-
Лаћарак	4	-	-	-	-	-	-
Лепенички мост	9	-	-	-	-	-	-
Лепосавић	3083	-	-	-	-	-	-

¹⁾ Број отпутовалих путника обухвата унутрашњи и међународни саобраћај (без градске железнице БГ воз).

8.1. Промет путника и робе на железничким станицама, 2016. (наставак)

Назив станице	Број отпутовалих путника ¹⁾	Утовар, t			Истовар, t		
		свега (4 + 5)	колске пошилјке	експресне пошилјке	свега (7 + 8)	колске пошилјке	експресне пошилјке
1	2	3	4	5	6	7	8
Лесковац	42397	13561	13561	-	53092	53092	-
Лесковац Колубарски	70	-	-	-	-	-	-
Лесковице	381	-	-	-	-	-	-
Лесково	1216	629	629	-	-	-	-
Лешак	2357	-	-	-	-	-	-
Лешница	-	-	-	-	-	-	-
Липе	45	-	-	-	-	-	-
Липова	766	-	-	-	-	-	-
Липовица	4576	-	-	-	-	-	-
Ловћенац	1128	-	-	-	-	-	-
Лозница	-	-	-	-	8599	8599	-
Лозно	568	-	-	-	-	-	-
Лозовик Сараорци	178	-	-	-	-	-	-
Лугавчина	308	-	-	-	-	-	-
Лужане	888	-	-	-	-	-	-
Лукавац Колубарски	232	-	-	-	-	-	-
Лукићево	4597	-	-	-	-	-	-
Лукомир	1361	-	-	-	-	-	-
Лучина	2075	-	-	-	-	-	-
Лучице	85	-	-	-	-	-	-
Љубичевси мост	2025	-	-	-	-	-	-
Љутово	420	-	-	-	-	-	-
Љуша	152	-	-	-	-	-	-
Мајдан Островица	6	-	-	-	-	-	-
Мајданпек	3201	86023	86023	-	37602	37602	-
Макрешане	-	-	-	-	-	-	-
Мала Иванча	25	-	-	-	-	-	-
Мала Крсна	24624	1525	1525	-	12904	12904	-
Мала Плана	1852	-	-	-	-	-	-
Мали Београд	-	-	-	-	-	-	-
Мали Иђош	2486	-	-	-	-	-	-
Мали Иђош Поље	7	-	-	-	-	-	-
Мали извор	1270	-	-	-	-	-	-
Мали Кривељ	749	789	789	-	-	-	-
Мали Пожаревац	64	-	-	-	-	-	-
Малошиште	4975	-	-	-	-	-	-
Марковац	3269	-	-	-	10	10	-
Мартинци	5911	-	-	-	-	-	-
Мартонош	-	-	-	-	-	-	-
Матарушка Бања	2766	2180	2180	-	6913	6913	-
Матејевац	490	-	-	-	-	-	-
Међурово	3790	-	-	-	-	-	-
Мезграја	556	-	-	-	-	-	-
Меленци	6464	4345	4345	-	26	26	-
Мердаре	158	-	-	-	-	-	-
Милавчићи	291	-	-	-	-	-	-
Милатовац	775	-	-	-	-	-	-
Милошевац	321	-	-	-	-	-	-
Милошево	932	-	-	-	-	-	-
Минићево	4825	-	-	-	-	-	-
Младеновац	23094	700	700	-	5836	5836	-
Млађево	533	-	-	-	-	-	-
Мокрања	1	-	-	-	-	-	-
Момин камен	195	-	-	-	-	-	-
Мрзеница	356	-	-	-	-	-	-
Мрсач	1632	-	-	-	-	-	-
Наумовићево	81	3753	3753	-	106262	106262	-
Неготин	15623	628	628	-	-	-	-
Ненадовац	96	-	-	-	-	-	-
Нерадовац	-	-	-	-	-	-	-
Никинци	14835	-	-	-	-	-	-
Николинци	790	-	-	-	-	-	-
Ниш	231477	645	645	-	240	240	-
Ниш Ранжирна	-	6353	6353	-	6596	6596	-
Нишевац	2297	-	-	-	-	-	-

¹⁾ Број отпутовалих путника обухвата унутрашњи и међународни саобраћај (без градске железнице БГ воз).

8.1. Промет путника и робе на железничким станицама, 2016. (наставак)

Назив станице	Број отпутовалих путника ¹⁾	Утовар, t			Истовар, t		
		свега (4 + 5)	колске пошиљке	експресне пошиљке	свега (7 + 8)	колске пошиљке	експресне пошиљке
1	2	3	4	5	6	7	8
Нишка Бања	1745	1643	1643	-	22496	22496	-
Нова Пазова	116427	-	-	-	1033	1033	-
Нови Београд	109784	-	-	-	-	-	-
Нови Бечеј	15907	-	-	-	2708	2708	-
Нови Сад	812961	660	660	-	1478	1478	-
Нови Сад Ранжирна	-	48505	48505	-	97915	97915	-
Нови Сивац	932	-	-	-	-	-	-
Ново Село	1177	-	-	-	-	-	-
Новоселске ливаде	1	1515	1515	-	14756	14756	-
Нозрина	1516	-	-	-	-	-	-
Овча	16321	2785	2785	-	3519	3519	-
Овчар бања	933	-	-	-	-	-	-
Орловат стајалиште	4203	-	-	-	-	-	-
Ором	2211	-	-	-	-	-	-
Осипаоница	127	-	-	-	35	35	-
Осипаоница стајал.	343	-	-	-	-	-	-
Остојићево	473	-	-	-	-	-	-
Островица	767	-	-	-	-	-	-
Остружница	-	-	-	-	29098	29098	-
Отањ	177	-	-	-	-	-	-
Оџаци	15427	112145	112145	-	139027	139027	-
Оџаци Калварија	38080	14442	14442	-	5654	5654	-
Падеј	773	-	-	-	-	-	-
Падинска скела	-	-	-	-	-	-	-
Паланка	62480	4545	4545	-	3022	3022	-
Палилула	1937	-	-	-	-	-	-
Палић	-	-	-	-	80	80	-
Палојска рампа	977	-	-	-	-	-	-
Палојска росуља	29	-	-	-	-	-	-
Пантелеј	3092	-	-	-	-	-	-
Панчевачки мост	39482	-	-	-	-	-	-
Панчево Варош	31606	913818	913818	-	562296	562296	-
Панчево Војловица	46	-	-	-	-	-	-
Панчево Главна	48682	3693	3693	-	2958	2958	-
Панчево Стрелиште	91	-	-	-	-	-	-
Параге	1708	-	-	-	-	-	-
Параћин	22614	44838	44838	-	1387	1387	-
Пепељевац	513	-	-	-	-	-	-
Петроварадин	29250	42	42	-	33587	33587	-
Петровац-Гложан	539	27	27	-	49048	49048	-
Печењево	1276	-	-	-	-	-	-
Пиносава	2	-	-	-	-	-	-
Пирот	6484	5147	5147	-	31424	31424	-
Пискања	2819	112978	112978	-	-	-	-
Планиште	188	-	-	-	-	-	-
Платичево	8945	-	-	-	802	802	-
Плочник	1231	-	-	-	-	-	-
Подбара	-	58084	58084	-	90703	90703	-
Подвис	2147	-	-	-	-	-	-
Подина	1745	-	-	-	-	-	-
Подунавци	887	-	-	-	-	-	-
Пожаревац	40062	1607	1607	-	704	704	-
Пожега	42421	38907	38907	-	79918	79918	-
Полумир	1465	-	-	-	-	-	-
Пољице	3763	-	-	-	-	-	-
Почековина	717	-	-	-	-	-	-
Прахово	1301	191122	191122	-	233360	233360	-
Прахово пристаниште	376	212247	212247	-	48860	48860	-
Предејане	543	109	109	-	313	313	-
Прешево	19113	1168	1168	-	11472	11472	-
Прешево граница	-	-	-	-	-	-	-
Прибој	40879	65	65	-	-	-	-
Прибој, врањски	25	-	-	-	-	-	-
Прибој, лесковачки	1070	-	-	-	-	-	-
Прибојска бања	251	-	-	-	-	-	-

¹⁾ Број отпутовалих путника обухвата унутрашњи и међународни саобраћај (без градске железнице БГ воз).

8.1. Промет путника и робе на железничким станицама, 2016. (наставак)

Назив станице	Број отпутовалих путника ¹⁾	Утовар, t			Истовар, t		
		свега (4 + 5)	колске пошиљке	експресне пошиљке	свега (7 + 8)	колске пошиљке	експресне пошиљке
1	2	3	4	5	6	7	8
Пригревица	28274	-	-	-	4936	4936	-
Придворица	213	-	-	-	-	-	-
Пријевор	833	12000	12000	-	3853	3853	-
Пријеполје	25081	-	-	-	-	-	-
Пријеполје теретна	4488	1469	1469	-	1553	1553	-
Прогорелица	530	-	-	-	-	-	-
Прокулђе	8836	915	915	-	1111	1111	-
Просек	908	-	-	-	-	-	-
Пуковац	2784	-	-	-	-	-	-
Пусто Поље	401	-	-	-	-	-	-
Путинци	8156	-	-	-	-	-	-
Рабровац	1127	-	-	-	-	-	-
Раблово – Клење	-	-	-	-	-	-	-
Радицац	9642	802260	802260	-	1447324	1447324	-
Радов Дол	1135	-	-	-	-	-	-
Ражана	870	-	-	-	-	-	-
Рајац	5266	-	-	-	-	-	-
Раковица	10187	-	-	-	-	-	-
Раља	2003	-	-	-	-	-	-
Раља, смедеревска	207	-	-	-	-	-	-
Расна	509	-	-	-	-	-	-
Ратаре	696	-	-	-	-	-	-
Ратина	238	-	-	-	-	-	-
Ратково	15950	-	-	-	-	-	-
Рача	804	-	-	-	-	-	-
Рашка	11583	-	-	-	198	198	-
Рвати	881	-	-	-	-	-	-
Рготина	4473	-	-	-	-	-	-
Ргоште	566	-	-	-	-	-	-
Ресавица	-	137417	137417	-	903	903	-
Ресник	9092	720	720	-	9530	9530	-
Ресник Крагуј.	1	-	-	-	-	-	-
Речица	986	-	-	-	-	-	-
Рибница Златиб.	651	-	-	-	-	-	-
Римски шанчеви	-	-	-	-	-	-	-
Рипањ	1386	-	-	-	285	285	-
Рипањ колонија	1	-	-	-	-	-	-
Рипањ тунел	252	-	-	-	-	-	-
Ристановића поље	372	-	-	-	-	-	-
Ристовац	1206	10535	10535	-	52710	52710	-
Рогљево	3378	-	-	-	-	-	-
Рударе	356	-	-	-	-	-	-
Рудница	1114	-	-	-	-	-	-
Рума	69435	-	-	-	-	-	-
Самаила	1814	-	-	-	-	-	-
Самари	778	-	-	-	-	-	-
Сараоци стајал.	67	-	-	-	-	-	-
Светозар Милетић	9093	-	-	-	-	-	-
Свилајнац	-	82	82	-	331902	331902	-
Сврљиг	6491	34285	34285	-	102	102	-
Сврљигски Миљковац	422	-	-	-	-	-	-
Себеш	1714	-	-	-	-	-	-
Севојно	1476	-	-	-	-	-	-
Селачка река	1277	-	-	-	-	-	-
Сента	15213	13116	13116	-	13618	13618	-
Сечањ	-	4950	4950	-	-	-	-
Сивац	2641	5226	5226	-	-	-	-
Сикирица – Ратари	1764	-	-	-	-	-	-
Сињац	961	-	-	-	-	-	-
Сираково	-	-	-	-	-	-	-
Сирча	857	-	-	-	-	-	-
Сићево	303	-	-	-	-	-	-
Скендерово	1146	-	-	-	-	-	-
Скобаљ	379	-	-	-	-	-	-
Слатина	1079	-	-	-	-	-	-

¹⁾ Број отпутовалих путника обухвата унутрашњи и међународни саобраћај (без градске железнице БГ воз).

8.1. Промет путника и робе на железничким станицама, 2016. (наставак)

Назив станице	Број отпутовалих путника ¹⁾	Утовар, t			Истовар, t		
		свега (4 + 5)	колске пошилије	експресне пошилије	свега (7 + 8)	колске пошилије	експресне пошилије
1	2	3	4	5	6	7	8
Словац	650	4781	4781	-	884	884	-
Смедерево	24274	411713	411713	-	360164	360164	-
Соколовица	192	-	-	-	-	-	-
Сомбор	71029	79	79	-	12857	12857	-
Сонта	19516	-	-	-	-	-	-
Сопот	4	-	-	-	-	-	-
Сопот Космајски	759	-	-	-	46	46	-
Соћаница	752	-	-	-	-	-	-
Сремска Митровица	86324	79130	79130	-	73055	73055	-
Сремски Карловци	14744	-	-	-	-	-	-
Срећковац	546	-	-	-	-	-	-
Сталаћ	12218	3832	3832	-	622	622	-
Станичење	1406	-	-	-	-	-	-
Стапари	515	-	-	-	-	-	-
Стара Пазова	194292	20577	20577	-	3525	3525	-
Стара Паланка	-	-	-	-	180	180	-
Старо село	2285	-	-	-	-	-	-
Старо Трубарово	476	-	-	-	-	-	-
Стеванац	35	-	-	-	-	-	-
Степановићево	3582	-	-	-	-	-	-
Степојевац	443	-	-	-	-	-	-
Стиг	-	285	285	-	192	192	-
Стопања	1212	-	-	-	-	-	-
Стубал	19	-	-	-	-	-	-
Суботица	174980	72361	72361	-	165228	165228	-
Суботица јавна склад.	-	-	-	-	-	-	-
Суботица предграђе	3103	-	-	-	-	-	-
Суботица фабрика	-	-	-	-	-	-	-
Сува Морава	38	-	-	-	-	-	-
Суково	572	-	-	-	-	-	-
Суповачки мост	761	-	-	-	-	-	-
Сурчин	-	40988	40988	-	106570	106570	-
Сушица	529	-	-	-	-	-	-
Табаковац	450	-	-	-	-	-	-
Табаковачка река	1930	-	-	-	-	-	-
Таванкут	4721	-	-	-	-	-	-
Тамнић	4134	-	-	-	-	-	-
Тешица	1553	-	-	-	-	-	-
Тимок	6195	-	-	-	-	-	-
Тител	-	-	-	-	-	-	-
Томашевац	1779	5	5	-	48	48	-
Томинац	250	-	-	-	-	-	-
Томића брдо	66	-	-	-	-	-	-
Топлица Милан	447	-	-	-	-	-	-
Топличка Мала Плана	613	3641	3641	-	316	316	-
Топлички Бадњевац	1960	-	-	-	-	-	-
Топчидер	1576	22219	22219	-	2519	2519	-
Тошин бунар	14021	-	-	-	-	-	-
Трбушани	1000	-	-	-	-	-	-
Трипкова	227	-	-	-	-	-	-
Трнавац	4078	-	-	-	-	-	-
Трњани	1092	-	-	-	-	-	-
Трстеник	4687	-	-	-	21	21	-
Трстенички Оџаци	2	-	-	-	-	-	-
Трупале	1901	-	-	-	-	-	-
Тубићи	364	-	-	-	-	-	-
Ђеле Кула	3425	-	-	-	-	-	-
Ђићевац	13191	570	570	-	205	205	-
Ђуприја	17129	5807	5807	-	5342	5342	-
Ужице	201227	-	-	-	-	-	-
Ужице теретна	2985	55	55	-	1396	1396	-
Уздин	6243	-	-	-	-	-	-
Узићи	438	-	-	-	-	-	-
Уљма	5283	9168	9168	-	-	-	-
Умчари	61	-	-	-	-	-	-

¹⁾ Број отпутовалих путника обухвата унутрашњи и међународни саобраћај (без градске железнице БГ воз).

8.1. Промет путника и робе на железничким станицама, 2016. (наставак)

Назив станице	Број отпутовалих путника ¹⁾	Утовар, t			Истовар, t		
		свега (4 + 5)	колске пошиљке	експресне пошиљке	свега (7 + 8)	колске пошиљке	експресне пошиљке
1	2	3	4	5	6	7	8
Ушће	2758	1154	1154	-	1431	1431	-
Футог	3228	-	-	-	-	-	-
Хајдуково	-	-	-	-	-	-	-
Хаџићево	702	-	-	-	-	-	-
Хоргош	-	-	-	-	-	-	-
Цветојевац	6	-	-	-	-	-	-
Церово	276	-	-	-	-	-	-
Церово – Ражањ	982	-	-	-	-	-	-
Црвена Река	3665	-	-	-	-	-	-
Црвени Брег	624	-	-	-	-	-	-
Црвени крст	16852	137413	137413	-	254050	254050	-
Црвенка	6389	22538	22538	-	3043	3043	-
Црвенчево	458	-	-	-	-	-	-
Црепаја	2416	-	-	-	-	-	-
Црквица	972	-	-	-	-	-	-
Црномасница	1049	-	-	-	-	-	-
Чалгинац	2200	-	-	-	-	-	-
Чачак	51437	40231	40231	-	56891	56891	-
Чешљева бара	-	-	-	-	-	-	-
Чиниглавци	353	-	-	-	-	-	-
Читлук	423	-	-	-	-	-	-
Чифлик	868	-	-	-	-	-	-
Чока	937	5914	5914	-	304	304	-
Чокоњар	2205	-	-	-	-	-	-
Чонопља	818	-	-	-	-	-	-
Чортановци	49647	-	-	-	-	-	-
Чортановци Дунав	1591	-	-	-	-	-	-
Чуруг	1	-	-	-	-	-	-
Џеп	224	-	-	-	-	-	-
Шабац	18055	289066	289066	-	374673	374673	-
Шајиновац	2442	-	-	-	-	-	-
Шебешић	284	-	-	-	-	-	-
Шелинце	3	-	-	-	-	-	-
Шид	76946	72606	72606	-	35471	35471	-
Шид граница	1	43585	43585	-	31020	31020	-
Штрпци	467	-	-	-	-	-	-
Шумарице	16	-	-	-	-	-	-
Шушулајка	335	-	-	-	-	-	-

¹⁾ Број отпутовалих путника обухвата унутрашњи и међународни саобраћај (без градске железнице БГ воз).

9. Услуге у друмском саобраћају

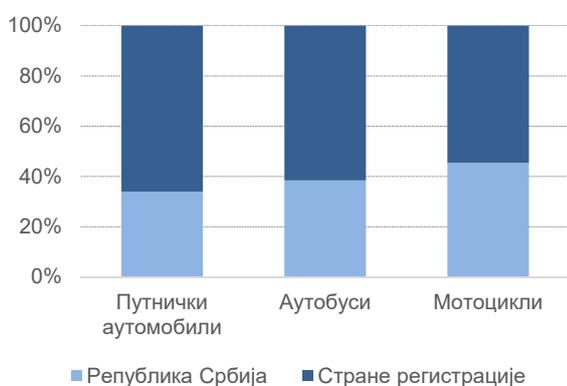


На територији Републике Србије у 2016. години регистровано је 2.165.292 друмских превозних средстава. Број mopеда и мотоцикала у 2016. години већи је за 0,2%; највећи пораст забележен је код радних возила и износи 22,6%, док пад бележе mopеди.

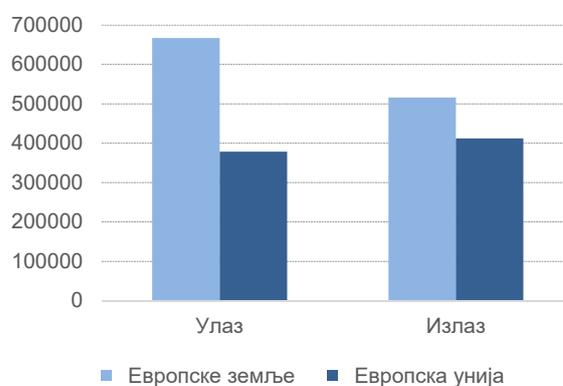
Преко граничних прелаза са Хрватском ушло је 27,7% путничких аутомобила, 19,9% преко граничних прелаза с Босном и Херцеговином и Мађарском 18,9%.

Значајнији по учешћу у укупном обиму промета су гранични прелази с Хрватском (27,3%), Босном и Херцеговином (21,2%) и Мађарском (18,9%).

Граф. 9.1. УЛАЗ ПУТНИЧКИХ МОТОРНИХ ВОЗИЛА У РЕПУБЛИКУ СРБИЈУ



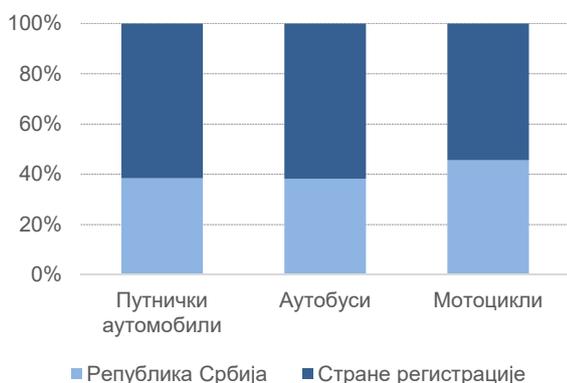
Граф. 9.3. УЛАЗ И ИЗЛАЗ ТЕРЕТНИХ АУТОМОБИЛА ПО ЗЕМЉАМА УТОВАРА И ИСТОВАРА



Током 2016. године, преко друмских граничних прелаза ушло је 7.884 хиљ. путничких возила, са 16.860 хиљ. путника, а изашло је 7.545 хиљ. путничких возила, са 15.040 хиљ. путника.

У 2016. години број саобраћајних незгода је нешто већи у односу на 2015. годину. Број саобраћајних незгода с повређеним лицима је већи него претходне године, и то за 5,7%. У 2016. години на нашим путевима погинуло је 606 лица, односно за пет више него у 2015. години. Највећи број саобраћајних незгода с погинулим лицима догодио се између 18 и 20 часова, као и између 16 и 18 часова. Број повређених лица у саобраћајним незгодама је највећи између 14 и 16 часова, као и између 16 и 18 часова.

Граф. 9.2. ИЗЛАЗ ПУТНИЧКИХ МОТОРНИХ ВОЗИЛА ИЗ РЕПУБЛИКЕ СРБИЈЕ



9.1. Развој друмског саобраћаја, 2010–2016.

	Регистрована друмска моторна и прикључна возила							
	мопеди	мотоцикли	путнички аутомобили	аутобуси	теретна возила	радна	вучна	прикључна возила
2010	8990	37946	1565550	8034	151687	999	11535	34017
2011	10266	39135	1677510	8805	159455	2736	12443	32862
2012	12875	46593	1656669	9028	139189	4812	12319	33389
2013	22294	36403	1770206	9019	140854	5728	14212	38733
2014	25065	38102	1797427	9044	139220	7041	14133	38693
2015	24845	39396	1834890	9482	139886	7052	14388	38551
2016	24384	40007	1888295	9626	140110	8644	15414	38812

9.2. Гранични промет моторних возила, путника и робе – улаз, 2010–2016.^{1) 2)}

	Путничка превозна средства						Путници	Теретни аутомобили					
	путнички аутомобили		аутобуси		мотоцикли			улаз			транзит – улаз		
	укупно	регистрација Републике Србије	укупно	регистрација Републике Србије	укупно	регистрација Републике Србије		укупно	регистрација Републике Србије	роба, t	укупно	регистрација Републике Србије	роба, t
		укупно		регистрација Републике Србије		укупно			регистрација Републике Србије			укупно	
2010	6371342	2348052	145611	61045	9221	4737	20830217	284561	177703	4814000	375394	12894	5885150
2011	6223566	2246525	146594	59406	6843	3632	21373195	330032	208741	5405856	393491	14434	6131762
2012	5560505	1942998	142884	54089	6914	3683	12663039	338021	216514	5512137	416367	16309	6438475
2013	5953275	2091346	147164	58165	6665	3263	13409036	431365	266703	5887787	428762	18850	6720966
2014	6200175	2191217	138189	51367	5163	2313	14361373	439053	281464	6153868	438701	33682	6908549
2015	6742234	2360772	145976	53655	8539	3786	15320678	482420	235687	5481022
2016	7726862	2626216	146554	56294	10378	4709	16859673	536383	263376	5969098

¹⁾ Без малограничног промета возила и путника.

²⁾ Због промене методологије праћења возила у транзиту, од 2015. године, подаци су неупоредиви.

9.3. Гранични промет моторних возила, путника и робе – излаз, 2010–2016.^{1) 2)}

	Путничка превозна средства						Путници	Теретни аутомобили					
	путнички аутомобили		аутобуси		мотоцикли			излаз			транзит – излаз		
	укупно	регистрација Републике Србије	укупно	регистрација Републике Србије	укупно	регистрација Републике Србије		укупно	регистрација Републике Србије	роба, t	укупно	регистрација Републике Србије	роба, t
		укупно		регистрација Републике Србије		укупно			регистрација Републике Србије			укупно	
2010	6115136	2413802	144352	62594	9149	4670	20244047	411851	237710	5696868	375394	12894	5885150
2011	6043963	2357182	141209	60655	7062	3739	20530872	477983	295382	6182661	393491	14434	6131762
2012	5699018	2306854	139657	56520	7349	3958	11223721	471602	306060	5621944	416367	16309	6438475
2013	5677398	2160951	141057	59884	7288	3485	11621221	514375	341113	6100673	428762	18850	6720966
2014	6046672	2337638	132152	52362	5550	2392	12624120	613924	417737	7706543	438701	33682	6908549
2015	6543764	2505080	143766	54986	8777	4005	13696421	526812	358292	7615291
2016	7388994	2838811	144365	57473	11176	5147	15040223	747361	515810	9355064

¹⁾ Без малограничног промета возила и путника.

²⁾ Због промене методологије праћења возила у транзиту, од 2015. године, подаци су неупоредиви.

9.4. Радови на путевима, 2015. и 2016.^{1) 2)}

	Јединица мере	Завршени и незавршени радови у току 2015. године	Завршени и незавршени радови у току 2016. године
Укупна вредност радова	хиљ. дин.	89166993	90590707
Путеви – вредност радова	хиљ. дин.	80632130	83051043
Изградња путева	m	853432	873052
Побољшање постојећих грађевина ³⁾	хиљ. дин.	46303801	42260990
Велике поправке	хиљ. дин.	11032372	16719261
Редовно одржавање и поправке	хиљ. дин.	3618682	1805439
Мостови, вијадукти	хиљ. дин.	19677275	22265353
Изградња	хиљ. дин.	3973133	3765636
Побољшање постојећих грађевина ³⁾	хиљ. дин.	3384373	2959776
Велике поправке	хиљ. дин.	150949	106592
Редовно одржавање и поправке	хиљ. дин.	261616	563761
Тунели и подземни пролази	хиљ. дин.	176195	135507
Изградња	хиљ. дин.	4561730	3774028
Побољшање постојећих грађевина ³⁾	хиљ. дин.	4523883	3772872
Велике поправке	хиљ. дин.	37847	1156
Редовно одржавање и поправке	хиљ. дин.	-	-

¹⁾ Извор података: статистика грађевинарства.

²⁾ Без извођача са Косова и Метохије.

³⁾ Побољшање постојећих грађевина обухвата проширење, као и преправке, обнављање и модернизацију.

9.5. Дужина путева по регионима, 2016.

у km

	Укупно		Државни путеви I реда		Државни путеви II реда		Општински путеви	
	свега	савремени коловоз	свега	савремени коловоз	свега	савремени коловоз	свега	савремени коловоз
РЕПУБЛИКА СРБИЈА	45479,317	30458,19	4627,585	4626,975	11477,43	10741,8	29374,302	15089,415
СРБИЈА – СЕВЕР	11795,364	8601,587	1516,455	1516,455	2473,123	2462,283	7805,786	4622,849
Београдски регион	5818,53	3139,3	185,8	185,8	527,07	520,34	5105,66	2433,16
Београдска област	5818,53	3139,3	185,8	185,8	527,07	520,34	5105,66	2433,16
Регион Војводине	5976,834	5462,287	1330,655	1330,655	1946,053	1941,943	2700,126	2189,689
Западнобачка област	681,709	628,064	212,206	212,206	179,16	179,16	290,343	236,698
Јужнобанатска област	915,789	815,549	267,32	267,32	234,59	234,59	413,879	313,639
Јужнобачка област	1227,08	1194,53	244,99	244,99	489,65	489,65	492,44	459,89
Севернобанатска област	730,256	688,306	207,152	207,152	253,804	253,804	269,3	227,35
Севернобачка област	510,219	402,113	58,26	58,26	158,45	158,45	293,509	185,403
Средњобанатска област	898,263	847,517	267,637	267,637	319,349	315,239	311,277	264,641
Сремска област	1013,518	886,208	73,09	73,09	311,05	311,05	629,378	502,068
СРБИЈА – ЈУГ	33683,953	21856,603	3111,13	3110,52	9004,307	8279,517	21568,516	10466,566
Регион Шумадије и Западне Србије	19216,595	12208,159	1750,54	1750,54	4402,59	4036,85	13063,465	6420,769
Златиборска област	4714,97	2651,57	477,3	477,3	858,48	730,71	3379,19	1443,56
Колубарска област	1854,23	1440,5	162,84	162,84	673,4	619,89	1017,99	657,77
Мачванска област	3076,04	1627,82	282,54	282,54	487,27	453,1	2306,23	892,18
Моравичка област	1669,446	1335,39	186,2	186,2	499,74	455,24	983,506	693,95
Поморавска област	1394,65	1152,685	32,3	32,3	621,41	611,33	740,94	509,055
Расинска област	1934,942	1220,587	97,43	97,43	445,86	410,72	1391,652	712,437
Рашка област	2936,457	1388,647	270,18	270,18	454,83	398,06	2211,447	720,407
Шумадијска област	1635,86	1390,96	241,75	241,75	361,6	357,8	1032,51	791,41
Регион Јужне и Источне Србије	14467,358	9648,444	1360,59	1359,98	4601,717	4242,667	8505,051	4045,797
Борска област	1495,06	995,56	297,4	297,4	445,36	386,56	752,3	311,6
Браничевска област	2355,823	1901,564	350,23	350,23	980,857	974,357	1024,736	576,977
Зајечарска област	1409,123	1126,608	165,55	165,55	531,5	460	712,073	501,058
Јабланичка област	1905,823	1163,733	152,51	152,51	568,54	524,2	1184,773	487,023
Нишавска област	1393,52	1247,43	64,31	64,31	460,95	432,11	868,26	751,01
Пиротска област	1035,16	689,3	42,54	42,54	337,87	303,99	654,75	342,77
Подунавска област	877,769	822,229	114,67	114,67	414,97	414,97	348,129	292,589
Пчињска област	2794,87	1029,07	88,1	87,49	602,64	511,51	2104,13	430,07
Топличка област	1200,21	672,95	85,28	85,28	259,03	234,97	855,9	352,7
Регион Косово и Метохија

9.6. Укупан гранични промет моторних возила и путника по месецима, 2016.¹⁾

	Превозна средства						Путници					
	улаз			излаз			улаз			излаз		
	укупно	домаћа	страна	укупно	домаћа	страна	укупно	домаћа	страна	укупно	домаћа	страна
Укупно	7883794	2687219	5196575	7544535	2901431	4643104	16859673	4415188	12444485	15040223	4221196	10819027
Јануар	494078	161191	332887	468821	183081	285740	918369	246987	671382	948819	284837	663982
Фебруар	404385	170170	234215	401084	180925	220159	797882	254535	543347	723199	247915	475284
Март	470868	184465	286403	545868	252872	292996	969761	287638	682123	860127	267638	592489
Април	550579	199028	351551	490759	204678	286081	1052328	298230	754098	942915	301520	641395
Мај	534074	202739	331335	534805	211918	322887	1132696	327284	805412	1059745	313198	746547
Јуни	599748	210535	389213	555592	236958	318634	1175157	357385	817772	1085619	348703	736916
Јули	1129860	315188	814672	1031426	365316	666110	2824588	574946	2249642	2352830	553321	1799509
Август	1247843	399077	848766	1297975	368957	929018	3105768	715772	2389996	2763966	578671	2185295
Септембар	730539	241601	488938	667347	245049	422298	1597982	408604	1189378	1406216	389013	1017203
Октобар	602240	223490	378750	558515	221852	336663	1217222	357404	859818	1060053	329328	730725
Новембар	475403	189532	285871	482776	204490	278286	915602	287011	628591	875947	290744	585203
Децембар	644177	190203	453974	509567	225335	284232	1152318	299392	852926	960787	316308	644479

¹⁾ Без малограничног промета возила и путника.

9.7. Укупан гранични промет путничких моторних возила и путника по граничним земљама, 2016.

	Улаз			Изаз		
	укупно	возила из Србије	страна возила	укупно	возила из Србије	страна возила
Укупан промет						
Возила	7702077	2624996	5077081	7288519	2791499	4497020
Путнички аутомобили	7548828	2565931	4982897	7136855	2730975	4405880
Аутобуси	146541	56293	90248	144348	57468	86880
Мотоцикли	6708	2772	3936	7316	3056	4260
Путници	16505470	4298786	12206684	14634245	4054489	10579756
Путнички аутомобили	13307960	3331861	9976099	11778533	3183188	8595345
Аутобуси	3191166	964628	2226538	2849234	869113	1980121
Мотоцикли	6343	2297	4046	6478	2188	4290
Босна и Херцеговина						
Возила	1530177	702884	827293	1649405	793530	855875
Путнички аутомобили	1501528	694103	807425	1619691	783850	835841
Аутобуси	26274	7662	18612	26869	8279	18590
Мотоцикли	2375	1119	1256	2845	1401	1444
Путници	2064708	706987	1357721	2101288	737834	1363454
Путнички аутомобили	1633240	623537	1009704	1681177	651638	1029539
Аутобуси	429739	82738	347001	418088	85317	332771
Мотоцикли	1729	713	1016	2023	879	1143
Бугарска						
Возила	737021	81299	655722	687092	85059	602033
Путнички аутомобили	721337	79268	642069	672329	82946	589383
Аутобуси	14774	1945	12829	14006	2050	11956
Мотоцикли	910	86	824	757	63	694
Путници	2775093	210531	2564562	2575860	214601	2361259
Путнички аутомобили	2234499	162972	2071527	2071974	166075	1905899
Аутобуси	539316	47459	491857	502758	48448	454310
Мотоцикли	1278	100	1178	1128	78	1050
Мађарска						
Возила	1462297	421616	1040681	1375228	472523	902705
Путнички аутомобили	1424166	403025	1021141	1338061	453801	884260
Аутобуси	37728	18475	19253	36735	18599	18136
Мотоцикли	403	116	287	432	123	309
Путници	3459091	1008187	2450904	3010328	971885	2038443
Путнички аутомобили	2622399	649912	1972487	2303176	655411	1647765
Аутобуси	836242	358154	478088	706680	316350	390330
Мотоцикли	450	121	329	472	124	348
Република Македонија						
Возила	848823	359933	488890	705771	401048	304723
Путнички аутомобили	826792	350506	476286	684465	391765	292700
Аутобуси	22029	9425	12604	21305	9283	12022
Мотоцикли	2	2	-	1	-	1
Путници	2117136	873188	1243948	1307507	687347	620160
Путнички аутомобили	1638313	662796	975516	975045	538589	436456
Аутобуси	478822	210391	268431	332462	148758	183703
Мотоцикли	1	1	-	1	-	1
Република ЦрнаГора						
Возила	458594	203647	254947	414177	214099	200078
Путнички аутомобили	447585	199136	248449	402874	209514	193360
Аутобуси	8946	3444	5502	9032	3492	5540
Мотоцикли	2063	1067	996	2271	1093	1178
Путници	570676	232262	338414	603241	255112	348129
Путнички аутомобили	454381	189808	264573	482070	211653	270417
Аутобуси	115325	41995	73330	119874	42885	76989
Мотоцикли	970	459	511	1297	574	723
Румунија						
Возила	382391	109203	273188	330997	66683	264314
Путнички аутомобили	378511	107927	270584	327410	65444	261966
Аутобуси	2925	894	2031	2577	863	1714
Мотоцикли	955	382	573	1010	376	634
Путници	1249635	257707	991928	1118260	206455	911805
Путнички аутомобили	1128227	228683	899544	1016830	178802	838028
Аутобуси	119493	28120	91373	99873	27120	72752
Мотоцикли	1915	904	1012	1557	533	1024

9.7. Укупан гранични промет путничких моторних возила и путника по граничним земљама, 2016. (наставак)

	Улаз			Издаз		
	укупно	возила из Србије	страна возила	укупно	возила из Србије	страна возила
Хрватска						
Возила	2123858	670911	1452947	1962621	678015	1284606
Путнички аутомобили	2093386	658338	1435048	1932224	665063	1267161
Аутобуси	30472	12573	17899	30397	12952	17445
Мотоцикли	-	-	-	-	-	-
Путници	4054763	921911	3132852	3708931	891894	2817037
Путнички аутомобили	3426426	746609	2679818	3081569	712016	2369553
Аутобуси	628337	175302	453035	627362	179878	447484
Мотоцикли	-	-	-	-	-	-
Остало						
Возила	158916	75503	83413	163228	80542	82686
Путнички аутомобили	155523	73628	81895	159801	78592	81209
Аутобуси	3393	1875	1518	3427	1950	1477
Мотоцикли	-	-	-	-	-	-
Путници	214368	88013	126355	208830	89361	119469
Путнички аутомобили	170475	67544	102931	166692	69004	97688
Аутобуси	43893	20469	23424	42138	20357	21782
Мотоцикли	-	-	-	-	-	-

9.8. Улаз путничких моторних возила и путника у Републику Србију, 2016.¹⁾

	Превозна средства				Путници ²⁾			
	укупно	путнички аутомобили	аутобуси	мотоцикли	укупно	путнички аутомобили	аутобуси	мотоцикли
Укупно	7883794	7726862	146554	10378	16859673	13658007	3191523	10143
Домаће регистрације	2687219	2626216	56294	4709	4415188	3446278	964649	4261
Стране регистрације	5196575	5100646	90260	5669	12444485	10211729	2226874	5882
Аустрија	221952	220463	1389	100	566936	530491	36325	120
Белгија	9309	9059	250	-	24776	18721	6055	-
Босна и Херцеговина	233578	229729	3415	434	299182	253969	44846	367
Бугарска	107916	103997	3919	-	303979	222754	81225	-
Велика Британија	244	244	-	-	364	364	-	-
Грчка	57796	56904	892	-	139074	119493	19581	-
Италија	6421	6420	1	-	14313	14301	12	-
Мађарска	490621	485092	3643	1886	855902	792708	61193	2003
Немачка	258795	255783	2986	26	548645	487198	61414	33
Пољска	25175	23326	1849	-	99935	50612	49323	-
Република Македонија	135061	129502	5559	-	351866	251407	100459	-
Румунија	160183	158853	960	370	564273	517878	45743	652
Словачка	24861	23996	865	-	76373	55054	21319	-
Турска	2625	2615	10	-	7150	6860	288	-
Француска	273	270	3	-	481	427	54	-
Холандија	2438	2438	-	-	5367	5367	-	-
Хрватска	127334	126680	650	4	231970	220971	10996	3
Црна Гора	131686	126538	4545	603	226724	169437	56960	329
Чешка Република	22569	21685	879	5	63072	42481	20583	8
Швајцарска	132264	131244	1014	6	287337	264302	23028	7
Остале земље	3045474	2985808	57431	2235	7776766	6186935	1587470	2361

¹⁾ Возила умалограничном промету нису укључена у редован гранични промет.

²⁾ Улаз путника страним путничким возилима односи се само на путнике у возилима, а не на све путнике који су прешли границу. Путник који прелази границу страним возилом не мора да је и држављанин земље где је регистровано возило. Због овога се ови подаци разликују од података Министарства унутрашњих послова, где се држављанство путника региструје према пасошу, док се у статистици граничног промета региструје земља регистрације возила без евидентирања држављанства путника. Прелази пешака се не евидентирају у овој статистици.

9.9. Излаз путничких моторних возила и путника из Републике Србије, 2016.¹⁾

	Превозна средства				Путници ²⁾			
	укупно	путнички аутомобили	аутобуси	мотоцикли	укупно	путнички аутомобили	аутобуси	мотоцикли
Укупно	7544535	7388994	144365	11176	15040223	12181002	2849632	9589
Домаће регистрације	2901431	2838811	57473	5147	4221196	3348143	869217	3836
Стране регистрације	4643104	4550183	86892	6029	10819027	8832859	1980415	5753
Аустрија	188554	187257	1202	95	408920	385125	23708	87
Белгија	5835	5590	245	-	12677	8418	4259	-
Босна и Херцеговина	241771	237767	3519	485	282587	239909	42278	400
Бугарска	99908	95939	3969	-	260846	188083	72763	-
Велика Британија	230	229	1	-	333	320	13	-
Грчка	35721	34875	846	-	66434	53230	13204	-
Италија	4277	4276	1	-	7664	7634	29	1
Мађарска	419553	413887	3732	1934	737743	682588	53478	1677
Немачка	203394	201008	2349	37	360237	322688	37512	37
Пољска	21434	19654	1776	4	76544	37644	38894	6
Република Македонија	85874	80565	5306	3	183120	114323	68791	6
Румунија	153737	152541	782	414	509318	474727	33946	645
Словачка	20083	19263	820	-	54464	37863	16601	-
Турска	1664	1658	6	-	3266	3182	84	-
Француска	414	392	16	6	857	594	259	4
Холандија	1662	1660	2	-	3001	2898	103	-
Хрватска	118736	118123	613	-	221355	212453	8902	-
Црна Гора	133932	128897	4430	605	227652	171772	55536	344
Чешка Република	18143	17247	888	8	46579	29175	17392	12
Швајцарска	116042	115164	871	7	219268	204240	15022	6
Остале земље	2772140	2714191	55518	2431	7136162	5655993	1477641	2528

¹⁾ Возила у малограничном промету нису укључена у редован гранични промет.

²⁾ Улаз путника страним путничким возилима односи се само на путнике у возилима, а не на све путнике који су прешли границу. Путник који прелази границу страним возилом не мора да је и држављанин земље где је регистровано возило. Због овога се ови подаци разликују од података Министарства унутрашњих послова, где се држављанство путника региструје према пасошу, док се у статистици граничног промета региструје земља регистрације возила без евидентирања држављанства путника. Прелази пешака се не евидентирају у овој статистици.

9.10. Улаз и излаз домаћих и страних теретних аутомобила и робе по земљама регистрације, 2016.^{1) 2)}

	Возила			Роба, t		
	улаз	излаз	транзит – улаз	улаз	излаз	транзит – улаз
Укупно¹⁾	536383	747361	...	5969098	9355064	...
Домаће регистрације	263376	515810	...	2828622	5982818	...
Стране регистрације	273007	231551	...	3140476	3372245	...
Албанија	165	2475	...	2932	38353	...
Аустрија	1657	81	...	7326	862	...
Босна и Херцеговина	21760	67688	...	376276	1036801	...
Бугарска	7855	8753	...	94807	134666	...
Грчка	115	170	...	1848	2130	...
Италија	1152	907	...	8329	6067	...
Мађарска	5092	7366	...	69170	87105	...
Немачка	6027	171	...	17290	1247	...
Република Македонија	4372	25352	...	61294	352219	...
Румунија	3338	8319	...	35584	122041	...
Руска Федерација	1371	6578	...	26630	130522	...
Словачка	1051	1441	...	8830	8650	...
Словенија	20705	13794	...	143280	102746	...
Турска	6456	1243	...	54588	15985	...
Чешка	1274	806	...	6833	5225	...
Украјина	1484	2837	...	28906	47527	...
Хрватска	10668	13266	...	136878	199443	...
Црна Гора	5660	31065	...	99566	371535	...
Шведска	326	259	...	979	296	...
Остало	172479	38980	...	1959122	708816	...

¹⁾ Укупан улаз, излаз и транзит обухвата сва возила с робом која су у посматраном периоду ушла односно изашла из земље у царинском поступку надзора. Подаци о улазу и излазу разликују се од података које објављује статистика спољне трговине, односно података о увозу и извозу. Подаци о извозу односно увозу односе се само на возила с робом за која је у датом периоду у потпуности завршен поступак царинења. Поред других методолошких разлика, статистика спољнетрговине за временски интервал обраде користи датум када је извршено царинење робе, а статистика саобраћаја датум преласка возила с робом преко граничног прелаз.

²⁾ Због промене методологије праћења возила у транзиту, од 2015. године, подаци су неупоредиви.

9.11. Улаз и излаз теретних аутомобила по земљама утовара и истовара, 2016.¹⁾

	Возила		Роба, t	
	улаз	излаз	улаз	излаз
Укупно	536383	747360	5969098	9355059
Европске земље	515791	666892	5800221	8006188
Европска унија				
Земље Европске уније	411973	378430	3922947	3972158
Аустрија	22401	12395	199002	113446
Бугарска	19770	22197	331147	330502
Грчка	13845	11195	214270	148506
Италија	60923	46582	435343	504426
Мађарска	50829	30175	484233	374875
Немачка	55236	63474	331485	431423
Пољска	17844	13500	196114	139323
Румунија	22441	30922	341853	415770
Словенија	46272	29102	266142	259900
Француска	11103	15315	57322	134798
Холандија	15891	5967	111179	57766
Хрватска	29208	46126	538439	624882
Чешка Република	11988	11616	102391	111703
Остале земље	34222	39864	314027	324838
Остале европске земље	103818	288462	1877274	4034030
Босна и Херцеговина	33674	110301	878985	1617635
Република Македонија	16018	48801	289257	733654
Руска Федерација	8122	27578	152384	460153
Црна Гора	5949	70820	167831	760266
Остале земље	40055	30962	388817	462322
Остале земље	20592	80468	168877	1348871
Остале земље	536383	747360	5969098	9355059

¹⁾ Укупан улаз, излаз и транзит обухвата сва возила с робом која су у посматраном периоду ушла односно изашла из земље у царинском поступку надзора. Подаци о улазу и излазу разликују се од података које објављује статистика спољне трговине, односно података о увозу и извозу. Подаци о извозу односно увозу односе се само на возила с робом за која је у датом периоду у потпуности завршен поступак царинења. Поред других методолошких разлика, статистика спољнетрговине за временски интервал обраде користи датум када је извршено царинење робе, а статистика саобраћаја датум преласка возила с робом преко граничног прелаза.

9.12. Укупан гранични промет по месецима, 2016.

	Теретна превозна средства						Роба, t					
	улаз			излаз			улаз			излаз		
	укупно	увоз	транзит	укупно	извоз	транзит	укупно	увоз	транзит	укупно	извоз	транзит
Укупно	737656	536383	...	948634	747361	...	6170365	5969092	...	11909247	9355058	...
Јануар	27230	26349	...	41936	41055	...	292881	292000	...	503590	490131	...
Фебруар	52056	39886	...	67143	54973	...	443438	431268	...	810500	668688	...
Март	61710	47163	...	79648	65101	...	521112	506565	...	972178	796784	...
Април	63924	46731	...	82463	65270	...	547682	530489	...	1014268	801626	...
Мај	63703	46691	...	80214	63202	...	535109	518097	...	1003714	787170	...
Јун	67933	48487	...	85828	66382	...	549693	530247	...	1049420	799389	...
Јул	61158	44108	...	80845	63795	...	501142	484092	...	1013083	798595	...
Август	61758	42932	...	84170	65344	...	523694	504868	...	1083255	849428	...
Септембар	65134	47056	...	87109	69031	...	564589	546511	...	1131107	896776	...
Октобар	71566	49814	...	89671	67919	...	594691	572939	...	1170608	891003	...
Новембар	69465	47899	...	87666	66100	...	550491	528925	...	1126882	841211	...
Децембар	72019	49267	...	81941	59189	...	545843	523091	...	1030642	734257	...

9.13. Међународни промет робе по врсти робе и групама земаља утовара и истовара, 2016.¹⁾

тоне робе

	Извоз – групе земаља истовара робе					Увоз – групе земаља утовара робе				
	укупно	земље Европске уније	остале европске земље	земље Блиског истока	остале земље	укупно	земље Европске уније	остале европске земље	земље Блиског истока	остале земље
УКУПНО	7740865	3716486	3801779	91356	131202	6405835	3991192	1696993	203172	514419
Пољопривредни производи и животиње	1971563	667182	1267059	15429	21880	906848	398361	347716	42557	118204
Живе животиње	18193	20	17043	1002	127	6031	5630	401	-	-
Житарице	800250	68772	730089	908	479	19776	11835	5363	-	2576
Кромпир	6661	362	6298	-	-	10005	9435	428	-	141
Остало поврће, свеже и смрзнуто, и свеже воће	718079	307458	399075	1176	10367	439565	229989	82386	35020	92168
Тканине, текстилни производи и вештачка влакна	6727	5682	1025	18	-	44106	18824	3499	7191	14591
Дрво и плута	284795	165829	97126	11484	10354	354689	94853	251192	46	8596
Шећерна репа	103573	103573	-	-	-	-	-	-	-	-
Остали сирови биљни и животињски материјал	33285	15486	16403	841	553	32676	27795	4447	300	132
Прехрамбени производи и храна за стоку	2045311	781794	1195613	11406	56487	706952	490168	147047	5458	64266
Шећер	164504	139743	24757	-	3	55328	50485	3325	764	752
Пића	470407	126499	338615	171	5120	145752	98192	46693	47	817
Кафа и зачини	84570	17389	35399	4841	26939	85257	41851	11169	2566	29669
Лако кварљиви прехрамбени производи	87071	7281	74775	-	5014	96330	67375	21433	764	6757
Трајни прехрамбени производи, хмељ	530753	167769	343890	3688	15404	184343	136584	33114	1214	13430
Животињска храна и отпади прехрамбених производа	361772	135191	221519	2150	2910	68119	52793	14809	44	471
Семе, уља и масноће	346234	187922	156658	556	1097	71823	42888	16504	59	12370
Чврста и минерална горива	5305	1177	4126	-	-	302675	39771	262902	-	-
Угаљ	4956	1080	3875	-	-	23711	22575	1135	-	-
Лигнит и тресет	349	97	251	-	-	278964	17196	261767	-	-
Сирова нафта и нафтни производи	404212	177677	226517	-	16	186123	136517	41747	4961	2895
Сирова нафта	434	-	434	-	-	512	512	-	-	-
Деривати нафте	396496	176828	219650	-	16	158435	124067	30398	2496	1473
Гасови, течни и под притиском	7282	849	6433	-	-	27176	11938	11349	2465	1422
Руде и метални отпад	64257	47860	16389	-	6	16296	2527	13184	-	584
Гвоздена руда	-	-	-	-	-	-	-	-	-	-
Обојени метали и отпад	32318	18951	13359	-	6	1437	92	761	-	584
Гвоздени и челични отпад и прашине	31938	28908	3029	-	-	14858	2435	12423	-	-
Метални производи	596032	415138	146109	28989	5792	905198	514334	306577	37016	47261
Сирово гвожђе, гвоздене легуре, непрочишћен челик	17635	17267	346	21	-	16712	9609	4715	73	2313
Полупроизводи од ваљаног челика	215400	146355	63866	5154	24	465759	263540	184412	9957	7848
Лимови, жица, материјал за железничке пруге	5181	1247	3910	14	8	54007	33251	15055	3472	2227
Челични лим, плоче, обручи и траке	1066	487	568	-	10	20982	15424	424	2802	2330
Гвоздени и челични одливци и откивци	150544	97475	49875	796	2397	145908	79529	41378	12823	12177
Обојени метали	206206	152307	27544	23004	3353	201830	112981	60593	7889	20366
Сирови и прерађени минерали, грађевински материјал	382726	145005	234015	2007	1693	808980	426377	350644	5027	26924
Песак, шљунак, глина, шљака	58461	35474	22941	-	46	43596	6318	36583	15	679
Со, пирит, сумпор	31448	24257	7184	-	6	48691	8020	38495	-	2175
Остали камен, земља, минерали	83080	35905	47129	-	44	133720	58410	62479	305	12525
Цемент, креч	134657	13424	121233	-	-	324323	209353	114965	-	3
Гипс у праху	87	22	49	-	15	7289	2622	4639	-	28
Остали произведени грађевински материјал	74993	35923	35479	2007	1582	251361	141654	93483	4707	11514
Ђубрива	218443	139262	79135	2	43	41465	28444	11638	1005	376
Природна и вештачка ђубрива	218443	139262	79135	2	43	41465	28444	11638	1005	376
Хемијски производи	938417	543022	365132	19451	10809	1246693	865257	226095	35626	119709
Базни хемијски производи	190452	137086	48926	1607	2831	273674	155944	97647	1797	18283
Алуминијски оксиди и хидроксид	59	58	1	-	-	5181	468	4710	-	2
Деривати угља	35	-	35	-	-	2661	1718	893	-	49
Остали хемијски производи	747871	405878	316170	17844	7978	965177	707127	122845	33829	101375

1) Према NST/R номенклатури робе.

9.13. Међународни промет робе по врсти робе и групама земаља утовара и истовара, 2016.¹⁾ (наставак)

тоне робе

	Извоз – групе земаља истовара робе					Увоз – групе земаља утовара робе				
	укупно	земље Европске уније	остале европске земље	земље Блиског истока	остале земље	укупно	земље Европске уније	остале европске земље	земље Блиског истока	остале земље
Машине, транспортни уређаји, готови производи	2053016	1341391	632816	33523	45285	2531298	1954693	215538	107148	253909
Транспортни уређаји	99377	82861	12081	1941	2493	361952	329684	11372	9551	11344
Трактори, пољопривредне машине и уређаји	5459	3543	1667	-	248	12166	10965	273	295	631
Остали уређаји, апарати, прикључци, мотори, делови	202233	159633	31250	2558	8790	170578	121851	8335	10060	30331
Метални производи	54780	34608	18654	193	1326	61718	48516	9297	701	3203
Стакло, производи од стакла, керамичарски производи	533658	264632	267744	435	852	274958	224454	17890	10745	21867
Кожа, тканине и одећа	86255	57746	27340	506	662	110656	50118	4234	31225	25077
Остали готови производи	1071254	738368	274080	27890	30914	1539270	1169105	164137	44571	161456
Остали производи	2053016	1341391	632816	33523	45285	2531298	1954693	215538	107148	253909

¹⁾ Према NST/R номенклатури робе.9.14. Промет путничких возила по граничним прелазима, 2016.¹⁾

	Улаз				Изаз			
	укупно	путнички аутомобили	аутобуси	мотоцикли	укупно	путнички аутомобили	аутобуси	мотоцикли
Укупно	7543161	7393305	143148	6708	7125291	6977054	140921	7316
Према Босни и Херцеговини	1530177	1501528	26274	2375	1649405	1619691	26869	2845
Бајина Башта	124634	124055	24	555	129893	129259	31	603
Котроман	144956	138671	4694	1591	148251	141399	4798	2054
Увац	262686	260125	2560	1	318089	315214	2874	1
Сремска Рача	338685	326666	11833	186	392563	380517	11906	140
Мали Зворник	342073	336652	5384	37	328825	323350	5439	36
Трбушница	317143	315359	1779	5	331784	329952	1821	11
Према Бугарској	737021	721337	14774	910	687092	672329	14006	757
Вршка Чука	34654	34202	422	30	35288	34853	397	38
Градина	669576	654597	14099	880	618750	604672	13359	719
Рибарци	16377	16281	96	-	15900	15810	90	-
Стрезимировци	16414	16257	157	-	17154	16994	160	-
Према Мађарској	1462297	1424166	37728	403	1375228	1338061	36735	432
Бачки Брег	38097	37603	494	-	41123	40532	591	-
Ђала	79966	79615	-	351	103871	103498	-	373
Бајмок	17481	17481	-	-	20985	20985	-	-
Хоргош	1005703	970824	34827	52	950648	917301	33288	59
Келебија	321050	318643	2407	-	258601	255745	2856	-
Према БЈР Македонији	848823	826792	22029	2	705771	684465	21305	1
Прохор Пчињски	8470	8444	24	2	7353	7332	20	1
Прешево	840353	818348	22005	-	698418	677133	21285	-
Према Румунији	382391	378511	2925	955	330997	327410	2577	1010
Мокрање	18088	17958	130	-	17567	17422	145	-
Прахово	-	-	-	-	-	-	-	-
Ђердап	142313	141389	924	-	137109	136284	825	-
Калуђерево	58281	57241	246	794	59258	58201	190	867
Ватин	107130	106051	983	96	58826	57985	773	68
Српска Црња	32572	31930	642	-	32793	32150	643	-
Наково	14055	13990	-	65	15243	15168	-	75
Јаша Томић	9952	9952	-	-	10201	10200	1	-
Према Хрватској	2123858	2093386	30472	-	1962621	1932224	30397	-
Батровци	1127355	1103595	23760	-	983437	960106	23331	-
Мост Бачка Паланка	344580	341346	3234	-	364649	361228	3421	-
Нештин	63477	61940	1537	-	63834	62280	1554	-
Сот	55088	55073	15	-	58878	58845	33	-
Љуба	27722	27716	6	-	27254	27232	22	-
Шид	214993	213394	1599	-	226114	224406	1708	-
Богојево	191396	191213	183	-	143416	143235	181	-
Бездан	99247	99109	138	-	95039	94892	147	-
Према Црној Гори	458594	447585	8946	2063	414177	402874	9032	2271
Гостун	-	-	-	-	-	-	-	-
Јабука	221536	218801	1696	1039	169577	166587	1798	1192
Мехов Крш	237058	228784	7250	1024	244600	236287	7234	1079

¹⁾ Без малограничног промета возила.

9.15. Промет путника по врсти путничког возила и граничним прелазима, 2016.¹⁾

	Улаз				Изаз			
	укупно	путнички аутомобили	аутобуси	мотоцикли	укупно	путнички аутомобили	аутобуси	мотоцикли
Укупно	16291102	13137485	3147273	6343	14425415	11611841	2807096	6478
Према Босни и Херцеговини	2064708	1633240	429739	1729	2101288	1681177	418088	2023
Бајина Башта	157084	156308	347	429	160572	159677	437	459
Котроман	222490	158847	62517	1126	223781	159394	62953	1434
Увац	190978	171491	19486	-	181868	161861	20006	-
Сремска Рача	713230	473674	239409	147	746062	518299	227660	102
Мали Зворник	454279	369315	84940	24	442688	359600	83065	23
Трбушница	326647	303605	23040	2	346317	322345	23967	4
Према Бугарској	2775093	2234499	539316	1278	2575860	2071974	502758	1128
Вршка Чука	117484	101641	15801	42	113868	99524	14293	51
Градина	2579861	2061675	516950	1236	2385388	1902201	482110	1078
Рибарци	28661	26902	1759	-	27371	25719	1652	-
Стрезимировци	49087	44280	4807	-	49233	44531	4702	-
Према Мађарској	3459091	2622400	836242	450	3010328	2303176	706680	472
Бачки Брег	57588	50688	6900	-	67780	58940	8840	-
Ђала	159549	159148	-	401	202983	202561	-	422
Бајмок	38839	38839	-	-	39249	39249	-	-
Хоргош	2747130	1960167	786915	49	2300924	1648354	652520	51
Келебија	455985	413558	42427	-	399392	354072	45320	-
Према БЈР Македонији	2117136	1638313	478822	1	1307507	975045	332462	1
Прохор Пчињски	9960	9673	286	1	9228	8968	259	1
Прешево	2107176	1628640	478536	-	1298279	966077	332202	-
Према Румунији	1249635	1128227	119493	1915	1118260	1016830	99873	1557
Мокрање	39290	36108	3182	-	36431	33063	3368	-
Прахово	485013	449004	36009	-	458260	426203	32057	-
Ђердап	151876	143761	7009	1106	153531	146800	5522	1209
Калуђерево	384494	330820	53036	638	279577	240791	38622	164
Ватин	106626	86369	20257	-	108581	88307	20274	-
Српска Црња	59287	59116	-	171	59509	59324	-	185
Наково	23049	23049	-	-	22371	22342	29	-
Јаша Томић	-	-	-	-	-	-	-	-
Према Хрватској	4054763	3426426	628337	-	3708931	3081569	627362	-
Батровци	2585793	2047193	538600	-	2460382	1918977	541405	-
Мост Бачка Паланка	459819	417909	41910	-	377059	339999	37060	-
Нештин	22620	17821	4799	-	19912	15622	4290	-
Сот	39890	39733	157	-	47166	46825	341	-
Љуба	20031	19976	55	-	18453	18284	169	-
Шид	416704	380005	36699	-	385062	346832	38230	-
Богојево	337282	333212	4070	-	224681	221135	3546	-
Бездан	172624	170577	2047	-	176216	173895	2321	-
Према Црној Гори	570676	454381	115325	970	603241	482070	119874	1297
Гостун	-	-	-	-	-	-	-	-
Јабука	198609	174526	23693	389	225894	196079	29113	702
Мехов Крш	372067	279855	91632	581	377347	285991	90762	594

¹⁾ Без малограничног промета возила.

9.16. Регистрована друмска моторна и прикључна возила, 2016.

	Мопеди	Мотоцикли	Путнички аутомобили	Аутобуси	Теретна возила	Радна возила	Друмски тегљачи	Прикључна возила
РЕПУБЛИКА СРБИЈА	24384	40007	1888295	9626	140110	8644	15414	38812
СРБИЈА – СЕВЕР	13541	22881	1008123	5573	76028	6268	9618	16971
Београдски регион	6209	10568	529305	3612	42449	1370	4699	7623
Београдска област	6209	10568	529305	3612	42449	1370	4699	7623
Регион Војводине	7332	12313	478818	1961	33579	4898	4919	9348
Западнобачка област	707	920	41800	192	2660	566	569	1293
Јужнобанатска област	1033	1679	63690	324	3674	529	532	1619
Јужнобачка област	2442	4361	168117	778	13216	1709	1712	2081
Севернобанатска област	553	1077	33907	139	1970	422	425	833
Севернобачка област	658	1460	49786	160	3251	566	569	1161
Средњобанатска област	947	1153	42477	169	2654	600	603	956
Сремска област	992	1663	79041	199	6154	506	509	1405
СРБИЈА – ЈУГ	10843	17126	880172	4053	64082	2376	5796	21841
Регион Шумадије и Западне Србије	5180	9108	503781	2013	39618	1427	4671	14161
Златиборска област	357	648	68241	339	4912	255	711	2931
Колубарска област	331	920	43496	136	3815	149	503	1466
Мачванска област	668	1338	73672	269	6009	240	776	1891
Моравичка област	489	785	54251	227	5267	160	485	1509
Поморавска област	1172	1798	56366	262	3804	140	682	1711
Расинска област	731	1385	58090	223	5380	139	554	1469
Рашка област	733	1099	71035	381	4871	187	549	1763
Шумадијска област	699	1135	78630	176	5560	157	411	1421
Регион Јужне и Источне Србије	5646	7984	366352	1982	24027	934	991	7517
Борска област	686	871	32080	190	1847	65	72	866
Браничевска област	1259	1767	51893	390	3703	193	82	1276
Зајечарска област	446	687	25818	48	1483	74	74	569
Јабланичка област	697	1021	44261	310	4291	107	88	737
Нишавска област	1006	1684	89982	570	5010	146	177	972
Пиротска област	283	325	18630	74	1005	45	83	691
Подунавска област	543	784	41645	98	3091	116	138	815
Пчињска област	589	616	43120	244	2207	122	209	941
Топличка област	137	229	18923	58	1390	66	68	650
Регион Косово и Метохија	17	34	10039	58	437	15	134	163
Косовска област	1	2	2011	14	103	12	29	42
Пећка област	4	5	854	1	36	-	5	18
Призренска област	4	-	441	-	16	-	-	9
Косовско-митровачка област	5	25	5588	42	249	3	88	83
Косовско-поморавска област	3	2	1145	1	33	-	12	11

Извор: Министарство унутрашњих послова.

9.17. Саобраћајне незгоде с настрадалим лицима, 2010–2016.^{1) 2)}

	Укупно	С погинулим	С повређеним	У насељу			Ван насеља		
				свега	с погинулим	с повређеним	свега	с погинулим	с повређеним
2010	14179	593	13586	12264	438	11826	1915	155	1760
2011	14119	659	13460	12381	501	11880	1738	158	1580
2012	13333	615	12718	11794	462	11332	1539	153	1386
2013	13522	591	12931	11950	445	11505	1572	146	1426
2014 ³⁾	13056	478	12578
2015	13637	551	13086	9865	239	9626	3772	312	3460
2016	14382	551	13831	12140	332	11808	2242	219	2023

¹⁾ Исказане су само саобраћајне незгоде с погинулим, теже или лакше повређеним лицима. Нису укључене незгоде које су за последицу имале само материјалну штету.

²⁾ Као погинула лица исказана су лица умрла непосредно од последица саобраћајне незгоде или у року од 30 дана по њеном збивању.

³⁾ Због промене методологије, МУП није у могућности да достави тражене податке.

9.18. Лица настрадала у саобраћајним незгодама, 2010–2016.^{1) 2)}

	Укупно	Погинула	Повређена	У насељу			Ван насеља		
				свега	погинула	повређена	свега	погинула	повређена
2010	19982	656	19326	16704	478	16226	3278	178	3100
2011	20040	728	19312	17092	538	16554	2948	190	2758
2012	19090	684	18406	16459	513	15946	2631	171	2460
2013	19118	646	18472	16390	477	15913	2728	169	2559
2014	18506	534	17972	14566	326	14240	3940	208	3732
2015 ³⁾	19909	601	19308
2016	21212	606	20606	16585	325	16260	4627	281	4346

¹⁾ Исказане су само саобраћајне незгоде с погинулим, теже или лакше повређеним лицима. Нису укључене незгоде које су имале за последицу само материјалну штету.

²⁾ Као погинула лица исказана су лица умрла непосредно од последица саобраћајне незгоде или у року од 30 дана по њеном збивању.

³⁾ Због промене методологије, МУП није у могућности да достави тражене податке.

9.19. Саобраћајне незгоде с настрадалим лицима, по месецима, 2016.

	Укупно	С погинулим	С повређеним	У насељу			Ван насеља		
				свега	с погинулим	с повређеним	свега	с погинулим	с повређеним
Укупно	14382	551	13831	12140	332	11808	2242	219	2023
Јануар	905	34	871	749	25	724	156	9	147
Фебруар	811	36	775	699	20	679	112	16	96
Март	985	34	951	853	17	836	132	17	115
Април	1217	45	1172	1039	26	1013	178	19	159
Мај	1276	44	1232	1066	30	1036	210	14	196
Јун	1348	43	1305	1145	21	1124	203	22	181
Јул	1352	63	1289	1117	33	1084	235	30	205
Август	1315	56	1259	1112	31	1081	203	25	178
Септембар	1371	45	1326	1160	35	1125	211	10	201
Октобар	1395	51	1344	1188	33	1155	207	18	189
Новембар	1198	55	1143	1017	35	982	181	20	161
Децембар	1209	45	1164	995	26	969	214	19	195

9.20. Саобраћајне незгоде с настрадалим лицима, по данима у недељи, 2016.

	Укупно	С погинулим	С повређеним	У насељу			Ван насеља		
				свега	с погинулим	с повређеним	свега	с погинулим	с повређеним
Укупно	14382	551	13831	12140	332	11808	2242	219	2023
Понедељак	1693	81	1612	1329	49	1280	364	32	332
Уторак	2094	75	2019	1789	43	1746	305	32	273
Среда	1972	62	1910	1709	37	1672	263	25	238
Четвртак	2019	69	1950	1724	45	1679	295	24	271
Петак	2139	68	2071	1820	42	1778	319	26	293
Субота	2370	82	2288	2024	46	1978	346	36	310
Недеља	2095	114	1981	1745	70	1675	350	44	306

9.21. Саобраћајне незгоде с настрадалим лицима, по часовима, 2016.

	Укупно	С погинулим	С повређеним	У насељу			Ван насеља		
				свега	с погинулим	с повређеним	свега	с погинулим	с повређеним
Укупно	14382	551	13831	12140	332	11808	2242	219	2023
00–02 h	459	29	430	370	16	354	89	13	76
02–04	351	30	321	263	18	245	88	12	76
04–06	335	33	302	249	22	227	86	11	75
06–08	997	36	961	819	24	795	178	12	166
08–10	1208	28	1180	1034	14	1020	174	14	160
10–12	1594	29	1565	1399	19	1380	195	10	185
12–14	1894	68	1826	1615	42	1573	279	26	253
14–16	1888	34	1854	1623	18	1605	265	16	249
16–18	1900	72	1828	1614	43	1571	286	29	257
18–20	1754	93	1661	1485	64	1421	269	29	240
20–22	1260	55	1205	1067	30	1037	193	25	168
22–24 h	742	44	698	602	22	580	140	22	118

9.22. Настрадала лица према својству учесника у саобраћајној незгоди и годинама старости, 2016.

	Укупно	До 7 год.	8–13	14–17	18–25	26–35	36–45	46–55	55–65	преко 65	Непознато ¹⁾
УКУПНО	21212	620	853	877	3640	4533	3372	2783	2466	2065	3
Возачи – свега	10902	24	164	216	1727	2803	2176	1629	1323	839	1
Бицикл	1591	24	156	110	126	140	153	251	297	334	-
Мотоцикл	744	-	2	39	168	225	167	78	53	12	-
Трактор	164	-	2	2	9	15	22	34	34	46	-
Путничко возило	7062	-	-	31	1219	2086	1543	1034	779	370	-
Аутобус	47	-	-	-	-	15	15	10	6	1	-
Теретно возило	641	-	-	-	80	208	163	112	69	9	-
Вучно возило	4	-	-	-	-	1	2	-	1	-	-
Запрежно возило	19	-	1	1	2	3	4	4	3	1	-
Тролејбус	1	-	-	-	-	1	-	-	-	-	-
Трамвај	3	-	-	-	-	1	2	-	-	-	-
Радна машина	8	-	-	-	-	2	3	1	-	1	-
Мотокултиватор	19	-	-	-	-	3	2	3	7	4	-
Мопед	589	-	3	33	121	101	100	99	71	60	1
Тешки трицикл	3	-	-	-	-	1	1	1	1	-	-
Лаки трицикл	1	-	1	-	-	1	-	-	-	-	-
Тешки четвороцикл	4	-	-	-	1	1	-	1	1	-	-
Непозната	2	-	-	-	1	-	-	1	-	-	-
Путници – свега	7209	423	376	426	1595	1428	911	816	708	524	2
Бицикл	31	16	6	5	3	-	1	-	-	-	-
Мотоцикл	118	-	2	24	43	19	17	8	5	-	-
Трактор	71	3	6	2	5	6	11	12	11	15	-
Путничко возило	5786	376	312	330	1358	1202	726	609	515	358	-
Аутобус	831	16	32	37	113	120	98	136	150	128	1
Теретно возило	230	1	7	10	50	60	44	37	13	8	-
Специјално и радно возило	3	-	-	-	-	-	1	1	1	-	-
Прикључно возило	4	-	-	-	1	-	2	1	-	-	-
Запрежно возило	17	2	3	-	2	5	3	-	1	1	-
Тролејбус	11	-	-	-	-	-	-	3	1	7	-
Трамвај	29	-	1	-	5	8	1	3	6	5	-
Мотокултиватор	9	1	-	1	-	2	1	3	-	1	-
Мопед	52	8	6	14	14	4	2	-	3	-	1
Тешки четвороцикл	2	-	-	-	-	1	1	-	-	-	-
Прикључно возило за трактор	9	-	1	-	-	1	3	1	1	1	-
Непозната	6	-	-	2	1	-	-	2	1	-	-
Пешаци	3063	171	313	235	312	290	275	335	431	701	-
Јахач	1	-	-	-	-	1	-	-	-	-	-
Није учесник у саобраћају	28	1	-	-	6	8	6	3	3	1	-
Власник	1	-	-	-	-	1	-	-	-	-	-
Корисник возила	3	-	-	-	-	-	3	-	-	-	-
Непознат	5	1	-	-	-	2	1	-	1	-	-

¹⁾ Странци и др.

9.23. Возачи који су изазвали саобраћајне незгоде према годинама старости и вероватним грешкама, 2016.

	Укупно	До 17 год.	18–25	26–35	36–45	46–55	56–65	преко 65	Непознато ¹⁾
Укупно	32437	337	4239	7395	6798	4986	4154	2238	2290
Утицај пута и путне околине	3007	46	454	718	636	463	365	199	126
Утицај неисправности возила	1002	19	133	198	204	152	162	89	45
Предузимање непромишљених радњи од стране возача	17203	192	2503	4241	3651	2538	2095	1139	844
Погрешно извођење радњи у саобраћају, од стране возача	15583	120	1840	3347	3199	2427	2110	1149	1391
Пропусти возача због лошег психофизичког стања, непажње, расејаности	3967	17	620	913	838	715	574	267	23
Пропусти возача због неискуства, непримереног и непрописног понашања	1639	153	544	332	242	142	118	53	55
Пропусти возача због неадекватне видљивости, прегледности, односно комплетног доживљаја виђења пута и саобраћаја	1495	18	167	352	319	273	205	109	52
Пропусти пешака	488	1	57	101	101	83	76	32	37
Специјални случајеви	822	26	109	143	153	107	95	44	145

¹⁾ Бициклисти, странци и др.

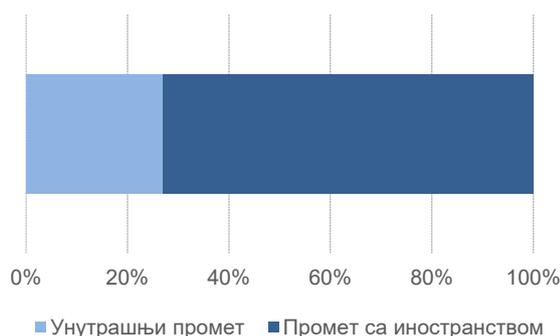
10. Услуге у саобраћају унутрашњим пловним путевима



Укупан промет је збир укрцаних и искрцаних путника, односно робе утоварене и истоварене у станицама, пристаништима, аеродромима и осталим утоварно-истоварним местима. Станице, пристаништа и аеродроми су места посебно изграђена за организован прихват и отпрему путника и робе на саобраћајној мрежи појединих видова саобраћаја.

За 2016. укупан промет робе у саобраћају унутрашњим пловним путевима износи 8.410 хиљада тона. То је, у односу на претходну годину, веће за 29,3%, а од промета 2014. године за 15,7%.

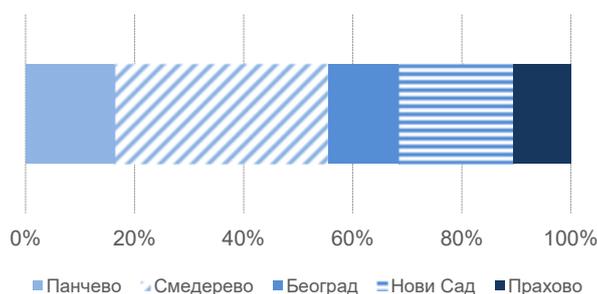
Граф. 10.1. ПРОМЕТ РОБЕ УНУТРАШЊИМ ПЛОВНИМ ПУТЕВИМА, 2016.



Граф. 10.2. ПРОМЕТ РОБЕ СА ИНОСТРАНСТВОМ ПО ЗАСТАВАМА ПЛОВИЛА, 2016.



Граф. 10.3. ПРОМЕТ РОБЕ У ВАЖНИЈИМ ДОМАЋИМ ПРИСТАНИШТИМА, 2016.



10.1. Развој промета у саобраћају унутрашњим пловним путевима, 2011–2016.

Република Србија

	Промет – укупно	Обим промета ¹⁾	Унутрашњи промет, хиљ. t			Промет робе са иностранством, хиљ. t			Транзит робе ²⁾ , хиљ. t
			укупно	утовар	истовар	укупно	извоз	увоз	
2011	7964	6391	3146	1573	1573	4818	1841	2977	3330
2012	8131	6630	3002	1501	1501	5129	3283	1846	4327
2013	7690	6416	2548	1274	1274	5142	3319	1822	4340
2014	7269	5966	2606	1303	1303	4663	2290	2373	3491
2015	6505	5818	1374	687	687	5132	1937	3194	4200
2016	8410	7268	2284	1142	1142	6126	2451	3675	3817

¹⁾ Истовар у унутрашњем промету + извоз + увоз.

²⁾ У транзит робе урачунат и превоз између страних пристаништа.

10.2. Промет робе по врсти саобраћаја, територији и застави пловила, 2016.

хиљ. t

	Обим промета	Укупан промет	Унутрашњи промет			Промет са иностранством			Транзит робе ¹⁾
			укупно	утовар	истовар	укупно	извоз	увоз	
Укупно	7268	8410	2284	1142	1142	6126	2451	3675	3817
Застава Републике Србије	2384	3526	2284	1142	1142	1243	428	814	31
Страна застава	4884	4884	-	-	-	4884	2023	2861	3786

¹⁾ У транзит робе урачунат и превоз између страних пристаништа.

10.3. Обим промета робе по врстама саобраћаја и врсти робе, 2016.

Република Србија

y t

	Обим промета	Унутрашњи промет, утовар	Извоз	Увоз
Укупно	7268871	1141901	2451289	3675681
Производи пољопривреде, лова и шумарства; риба и остали производи риболова	1754782	-	1740716	14066
Житарице	1716540	-	1704126	12414
Производи шумарства и експлоатација шума	500	-	-	500
Остали производи биљног порекла	37742	-	36590	1152
Угаљ и лигнит; сирова нафта и природни гас	263240	41919	67640	153681
Угаљ и лигнит	262380	41919	67640	152821
Сирова нафта	860	-	-	860
Руде метала и остали производи вађења руда и камена; тресет; руде уранијума и торијума	3105734	797728	255883	2052123
Руда гвожђа	1721301	-	-	1721301
Руде обојених метала (осим уранијума и торијума)	4695	-	-	4695
Минерали (сирови) за хемијску индустрију и индустрију природних ђубрива	205708	-	11138	194570
Со	124679	-	-	124679
Камен, песак, шљунак, глина, тресет и остали производи вађења руда и камена	1049351	797728	244745	6878
Прехрамбени производи, пића и дуван	2620	-	1796	824
Брашно, прерађене житарице, скробни производи и храна за животиње	2620	-	1796	824
Дрво и производи од дрвета и плуте (осим намештаја); плетени производи од сламе и прућа; дрвењача; папир и производи од папира, штампани производи и снимљени медији	10783	-	-	10783
Дрвењача и производи од папира	1052	-	-	1502
Производи од дрвета и плуте (осим намештаја)	9281	-	-	9281
Кокс и рафинисани нафтни производи	724792	300236	62233	362323
Кокс и катран	160668	-	5198	155470
Течни рафинисани нафтни производи	528397	300236	32359	195802
Гасни, течни или компримовани нафтни производи	15188	-	10366	4822
Чврсти или густе нафтни производи	20539	-	14310	6229
Хемикалије, хемијски производи и синтетичка влакна; производи од гуме и пластике; производи нуклеарне индустрије	884343	1970	82260	800113
Базни минерални хемијски производи	173602	-	7013	166589
Базни органски хемијски производи	3114	-	2501	613
Азотни производи и ђубрива (осим природних ђубрива)	706624	1970	72746	631908
Производи од гуме и пластике	1003	-	-	1003
Остали производи од неметалних минерала	36036	-	23405	12631
Цемент, креч и гипс	36036	-	23405	12631
Базни метали; производи од метала, осим машина и опреме	423908	-	191302	232606
Производи црне металургије и феролегура и производи основне обраде гвожђа и челика (осим цеви)	379161	-	166318	212843
Обојени метали и њихови производи	7798	-	1882	5916
Цеви, шупљи профили и средна опрема	33882	-	22272	11610
Метални производи за грађевинарство	3067	-	830	2237

10.3. Обим промета робе по врстама саобраћаја и врсти робе, 2016. (наставак)

Република Србија

у т

	Обим промета	Унутрашњи промет, утовар	Извоз	Увоз
Машине и опрема на другом месту непоменути; канцеларијске машине и информатичка опрема; електричне машине и електрични апарати на другом месту непоменути; радио, ТВ и комуникациона опрема; медицински, прецизни и оптички инструменти, ручни сатови и часовници	2478	-	76	2402
Електронске компоненте и апарати за емитовање и трансмисију	1117	-	-	1117
Остале машине, машине алатљике и делови	1361	-	76	1285
Транспортна опрема	28773	-	1052	27721
Производи аутомобилске индустрије	28773	-	1052	27721
Намештај; остали индустријски производи, на другом месту непоменути	5211	-	4399	812
Остали индустријски производи	5211	-	4399	812
Секундарне сировине; комунални отпацци и остали отпацци	23341	-	20527	2814
Остали отпацци и секундарне сировине	23341	-	20527	2814
Груписана роба: разне врсте робе која се заједно превозе	48	48	-	-
Разна груписана роба	48	48	-	-
Роба која се не може идентификовати, роба која из неког разлога не може бити идентификована и према томе не може бити сврстана у групу од 01 до 16	633	-	-	633
Оба неодређене врсте у контејнерима и измењивим товарним сандуцима	633	-	-	633
Остала роба, на другом месту непоменути	2149	-	-	2149
Остала роба које се не може класификовати	2149	-	-	2149

10.4. Обим промета робе по врстама саобраћаја и врсти робе, 2016.

Република Србија

у ткм

	Обим промета	Унутрашњи промет, утовар	Извоз	Увоз
Укупно	5628016	86622	2188959	3352434
Производи пољопривреде, лова и шумарства; риба и остали производи риболова	1765715	-	1756076	9482
Житарице	1727660	-	1719194	8310
Производи шумарства и експлоатација шума	612	-	-	612
Остали производи биљног порекла	37442	-	36882	559
Угаљ и лигнит; сирова нафта и природни гас	154360	3971	20772	129616
Угаљ и лигнит	153762	3971	20610	129180
Сирова нафта	436	-	-	436
Руде метала и остали производи вађења руда и камена; тресет; руде уранијума и торијума	2140000	60247	83278	1996538
Руда гвожђа	1738829	-	-	1738829
Руде обојених метала (осим уранијума и торијума)	3903	-	-	3950
Минерали (сирови) за хемијску индустрију и индустрију природних ђубрива	142113	-	10782	131343
Со	120477	-	-	120477
Камен, песак, шљунак, глина, тресет и остали производи вађења руда и камена	134678	60247	72496	1937
Прехрамбени производи, пића и дуван	1329	-	1202	126
Брашно, прерађене житарице, скробни производи и храна за животиње	1329	-	1202	126
Дрво и производи од дрвета и плуте (осим намештаја); плетени производи од сламе и прућа; дрвењаца; папир и производи од папира, штампани производи и снимљени медији	9220	-	-	9220
Производи од дрвета и плуте (осим намештаја)	7380	-	-	7380
Дрвењаца и производи од папира	1839	-	-	1839
Кокс и рафинисани нафтни производи	332737	22182	58971	251635
Кокс и катран	107602	-	1623	106032
Течни рафинисани нафтни производи	197371	22182	38276	136912
Гасни, течни или компримовани нафтни производи	8380	-	5737	2642
Чврсти или густни нафтни производи	19384	-	13332	6048
Хемикалије, хемијски производи и синтетичка влакна; производи од гуме и пластике; производи нуклеарне индустрије	805300	204	73646	731488
Базни минерални хемијски производи	117353	-	4142	113210
Базни органски хемијски производи	2671	-	2046	624
Азотни производи и ђубрива (осим природних ђубрива)	684341	204	67457	616718
Производи од гуме или пластике	934	-	-	934
Остали производи од неметалних минерала	13187	-	9458	3729
Цемент, креч и гипс	13187	-	9458	3729
Базни метали; производи од метала, осим машина и опреме	358680	-	164605	194075
Производи црне металургије и феролегура и производи основне обраде гвожђа и челика (осим цеви)	320277	-	144281	175995
Обојени метали и њихови производи	6238	-	1667	4570
Цеви, шупљи профили и средна опрема	29682	-	17608	12074
Метални производи за грађевинарство	2482	-	1048	1434
Машине и опрема на другом месту непоменути; канцеларијске машине и информатичка опрема; електричне машине и електрични апарати на другом месту непоменути; радио, ТВ и комуникациона опрема; медицински, прецизни и оптички инструменти, ручни сатови и часовници	1421	-	67	1361
Електронске компоненте и апарати за емитовање и трансмисију	1041	-	-	1045
Остале машине, машине алатљике и делови	380	-	67	316

10.4. Обим промета робе по врстама саобраћаја и врсти робе, 2016. (наставак)

Република Србија

у tkm

	Обим промета	Унутрашњи промет, утовар	Извоз	Увоз
Транспортна опрема	18922	-	431	18491
Производи аутомобилске индустрије	18922	-	431	18491
Намештај; остали индустријски производи, на другом месту непоменути	3991	-	3223	768
Остали индустријски производи	3991	-	3223	768
Секундарне сировине; комунални отпацци и остали отпацци	20164	-	17230	2933
Остали отпацци и секундарне сировине	20164	-	17230	2933
Груписана роба: разне врсте робе која се заједно превози	18	18	-	-
Разна груписана роба	18	18	-	-
Роба која се не може идентификовати, роба која из неког разлога не може бити идентификована и према томе не може бити разврстана у једну од група 01 до 16	961	-	-	961
Роба неодређене врсте у контејнерима и измењивим товарним сандуцима	961	-	-	961
Остала роба, на другом месту непоменути	2011	-	-	2011
Остала роба која се не може класификовати	2011	-	-	2011

10.5. Извоз робе по земљама истовара и врсти робе, 2016.

Република Србија

у t

	Укупно	Аустрија	Бугарска	Мађарска	Немачка	Румунија	Словачка	Хрватска	Украјина	Остале
Укупно	2444043	82890	63410	228094	139485	1799336	16131	21690	-	93007
Производи пољопривреде, лова и шумарства; риба и остали производи риболова	1733821	14756	7016	31919	65799	1597624	7279	3236	-	6192
Житарице	1697231	14756	7016	31919	64010	1562823	7279	3236	-	6192
Остали производи биљног порекла	36590	-	-	-	1789	34801	-	-	-	-
Угаљ и лигнит; сирова нафта и природни гас	68404	-	-	764	444	1217	-	-	-	65979
Угаљ и лигнит	67640	-	-	-	444	1217	-	-	-	65979
Руде метала и остали производи вађења руда и камена; тресет; руде уранијума и торијума	255883	-	17152	131406	3658	81139	-	12221	-	10307
Минерали (сирови) за хемијску индустрију и индустрију природних ђубрива	11138	-	-	5847	3658	1633	-	-	-	-
Камен, песак, шљунак, глина, тресет и остали производи вађења руда и камена	244745	-	17152	125559	-	79506	-	12221	-	10307
Кокс и рафинисани нафтни производи	62233	-	-	9060	3448	35477	-	5198	-	9050
Кокс и катран	5198	-	-	-	-	-	-	5198	-	-
Течни рафинисани нафтни производи	32359	-	-	-	3448	21167	-	-	-	7744
Гасни, течни или компримовани нафтни производи	10366	-	-	9060	-	-	-	-	-	1306
Чврсти или густни нафтни производи	14310	-	-	-	-	14310	-	-	-	-
Хемикалије, хемијски производи и синтетичка влакна; производи од гуме и пластике; производи нуклеарне индустрије	82260	1902	13200	30250	21700	10970	3203	1035	-	-
Базни минерални хемијски производи	7013	-	-	2609	150	4254	-	-	-	-
Базни органски хемијски производи	2501	-	-	1650	851	-	-	-	-	-
Азотни производи и ђубрива (осим природних ђубрива)	72746	1902	13200	25991	20699	6716	3203	1035	-	-
Остали производи од неметалних минерала	23405	-	-	5836	-	16090	-	-	-	1479
Цимет, креч, гипс	23405	-	-	5836	-	16090	-	-	-	1479
Базни метали; производи од метала, осим машина и опреме	190187	65237	22461	18058	43325	35457	5649	-	-	-
Производи црне металургије и феролегура и производи основне обраде гвожђа и челика (осим цеви)	165203	50165	22461	13377	40180	35457	3563	-	-	-
Обојени метали и њихови производи	1882	1882	-	-	-	-	-	-	-	-
Цеви, шупљи профили и сродна опрема	22272	13190	-	4681	2315	-	2086	-	-	-
Метални производи за грађевинарство	830	-	-	-	830	-	-	-	-	-
Машине и опрема на другом месту непоменути; канцеларијске машине и информатичка опрема; електричне машине и електрични апарати на другом месту непоменути; радио, ТВ и комуникациона опрема; медицински, прецизни и оптички инструменти, ручни сатови и часовници	76	-	-	-	-	76	-	-	-	-
Електричне машине и апарати на другом месту непоменути	76	-	-	-	-	76	-	-	-	-
Транспортна опрема	1052	-	1052	-	-	-	-	-	-	-
Производи аутомобилске индустрије	1052	-	1052	-	-	-	-	-	-	-
Намештај; остали индустријски производи, на другом месту непоменути	4399	-	2529	-	1111	759	-	-	-	-
Остали индустријски производи	4399	-	2529	-	1111	759	-	-	-	-
Секундарне сировине; комунални отпацци и остали отпацци	20527	-	-	-	-	20527	-	-	-	-
Остали отпацци и секундарне сировине	20527	-	-	-	-	20527	-	-	-	-
Прехрамбени производи, пића и дуван	1796	995	-	801	-	-	-	-	-	-
Брашно, прерађене житарице, скробни производи и храна за животиње	1796	995	-	801	-	-	-	-	-	-

10.6. Увоз робе по земљама утовара и врсти робе, 2016.

Република Србија

у т

	Укупно	Аустрија	Бугарска	БиХ	Мађарска	Немачка	Румунија	Хрватска	Украјина	Остале
Укупно	3652425	118647	9190	11187	152522	20412	2186991	25262	1110698	17516
Производи пољопривреде, лова и шумарства; риба и остали производи риболова	14066	-	-	-	7166	1500	-	-	5400	-
Житарице	12414	-	-	-	6014	1000	-	-	5400	-
Производи шумарства и експлоатација шума	500	-	-	-	0	500	-	-	-	-
Остали производи биљног порекла	1152	-	-	-	1152	-	-	-	-	-
Угаљ и лигнит; сирова нафта и природни гас	152581	770	-	2024	16992	-	64335	874	62576	5010
Угаљ и лигнит	151721	770	-	2024	16132	-	64335	874	62576	5010
Сирова нафта	860	-	-	-	860	-	-	-	-	-
Руде метала и остали производи вађења руда и камена; тресет; руде уранијума и торијума	2044537	26486	1260	-	1521	-	1056333	2727	956210	-
Руда гвожђа	1713715	-	1260	-	615	-	770113	-	941727	-
Руде обојених метала (осим уранијума и торијума)	4695	-	-	-	-	-	3692	-	1003	-
Минерали (сирови) за хемијску индустрију и индустрију природних ђубрива	194570	-	-	-	-	-	192050	-	2520	-
Со	124679	26486	-	-	-	-	87233	-	10960	-
Камен, песак, шљунак, глина, тресет и остали производи вађења руда и камена	6878	-	-	-	906	-	3245	2727	-	-
Прехрамбени производи, пића и дуван	824	-	-	-	824	-	-	-	-	-
Брашно, прерађене житарице, скробни производи и храна за животиње	824	-	-	-	824	-	-	-	-	-
Дрво и производи од дрвета и плуте (осим намештаја); плетени производи од сламе и прућа; дрвењача; папир и производи од папира, штампани производи и снимљени медији	10783	-	-	-	-	6652	-	4131	-	-
Производи од дрвета и плуте (осим намештаја)	9281	-	-	-	-	5150	-	4131	-	-
Дрвењача и производи од папира	1502	-	-	-	-	1502	-	-	-	-
Кокс и рафинисани нафтни производи	362323	-	5194	7979	104386	-	227613	694	11560	4897
Кокс и катран	155470	-	-	-	90254	-	54653	-	10563	-
Течни рафинисани нафтни производи	195802	-	5194	7979	12132	-	164603	-	997	4897
Гасни, течни или компримовани нафтни производи	4822	-	-	-	1000	-	3128	694	-	-
Чврсти или густе нафтни производи	6229	-	-	-	1000	-	5229	-	-	-
Хемикалије, хемијски производи и синтетичка влакна; производи од гуме и пластике; производи нуклеарне индустрије	794525	72986	2030	-	7423	854	666703	8566	35963	-
Базни минерални хемијски производи	165333	15138	-	-	1010	854	148331	-	-	-
Базни органски хемијски производи	613	613	-	-	-	-	-	-	-	-
Азотни производи и ђубрива (осим природних ђубрива)	627576	57235	2030	-	6413	-	517369	8566	35963	-
Производи од гуме и пластике	1003	-	-	-	-	-	1003	-	-	-
Остали производи од неметалних минерала	7070	-	-	-	-	-	-	7070	-	-
Цемент, креч и гипс	7070	-	-	-	-	-	-	7070	-	-
Базни метали; производи од метала, осим машина и опреме	229185	15647	-	1184	14210	9771	141775	-	38989	7609
Производи црне металургије и феролегура и производи основне обраде гвожђа и челика (осим цеви)	209422	8459	-	-	10368	5259	138738	-	38989	7609
Обојени метали и њихови производи	5916	2165	-	-	1767	-	1984	-	-	-
Цеви, шупљи профили и сродна опрема	11610	5023	-	-	2075	4512	-	-	-	-
Метални производи за грађевинарство	2237	-	-	1184	-	-	1053	-	-	-
Машине и опрема на другом месту непоменути; канцеларијске машине и информатичка опрема; електричне машине и електрични апарати на другом месту непоменути; радио, ТВ и комуникациона опрема; медицински, прецизни и оптички инструменти, ручни сатови и часовници	2402	-	-	-	-	-	1202	1200	-	-
Електронске компоненте и апарати за емитовање и трансмисију	1117	-	-	-	-	-	1117	-	-	-
Остале машине, машине алатљике и делови	1285	-	-	-	-	-	85	1200	-	-
Транспортна опрема	27721	-	706	-	-	-	27015	-	-	-
Производи аутомобилске индустрије	27721	-	706	-	-	-	27015	-	-	-
Роба која се не може идентификовати, роба која из неког разлога не може бити идентификована и према томе не може бити разврстана у једну од група 01 до 16	633	-	-	-	-	633	-	-	-	-
Роба неодређене врсте у контијнерима и измењивим тварним сандуцима	633	-	-	-	-	633	-	-	-	-
Намештај; остали индустријски производи, на другом месту непоменути	812	-	-	-	-	-	812	-	-	-
Остали индустријски производи	812	-	-	-	-	-	812	-	-	-
Секундарне сировине; комунални и остали отпаци	2814	1812	-	-	-	1002	-	-	-	-
Остали отпаци и секундарне сировине	2814	1812	-	-	-	1002	-	-	-	-
Остала роба, на другом месту непоменути	2149	946	-	-	-	-	1203	-	-	-
Остала роба која се не може идентификовати	2149	946	-	-	-	-	1203	-	-	-

10.7. Извоз робе по важнијим пристаништима, 2016.

y t

Из пристаништа За пристаниште	Укупно	Важнија домаћа пристаништа на Дунаву					Остала дунавска пристаништа	Пристаништа, домаћа, вандунавска
		Панчево	Смедерево	Београд	Нови Сад	Прахово		
Укупно	2452053	529791	179714	48200	776930	98504	751858	67056
Страна пристаништа на Дунаву								
Галац	20961	1256	15780	-	899	-	3026	-
Лом	15770	597	15173	-	-	-	-	-
Браила	5036	-	-	-	-	-	5036	-
Ђурђу	892	-	892	-	-	-	-	-
Свиштов	9462	-	-	1000	-	-	-	8462
Русе	27613	-	7013	12392	999	-	7209	-
Мохач	800	-	-	-	800	-	-	-
Братислава	6956	2793	4163	-	-	-	-	-
Будимпешта	9207	-	1587	-	1693	4962	965	-
Коморан	3277	-	-	-	1007	-	2270	-
Беч	38745	2486	35025	-	-	-	1234	-
Линц	3111	-	2111	-	-	-	1000	-
Дегенсдорф	803	-	-	-	-	-	803	-
Регенсбург	70691	14500	30947	-	2094	13667	8370	1113
Остала пристаништа на Дунаву	352983	27056	44373	1150	46364	61701	145241	27098
Страна недунavsка пристаништа								
Констанца	1666601	467660	20228	28772	720915	16458	384501	28067
Остала недунavsка пристаништа	219145	13443	2422	4886	2159	1716	192203	2316

10.8. Увоз робе по важнијим пристаништима, 2016.

y t

Из пристаништа За пристаниште	Укупно	Важнија домаћа пристаништа на Дунаву					Остала дунавска пристаништа	Пристаништа, домаћа, вандунавска
		Панчево	Смедерево	Београд	Нови Сад	Прахово		
Укупно	3676823	130116	1935400	132705	363690	570638	351400	192874
Страна пристаништа на Дунаву								
Галац	40061	-	31982	-	7027	-	1052	-
Километар 90	1109015	13710	862221	24761	29390	-	176413	2520
Рени	42224	5571	823	-	7372	-	3437	25021
Лом	3290	-	1260	-	-	-	-	2030
Браила	6209	807	5402	-	-	-	-	-
Ђурђу	2109	-	1042	-	-	-	1067	-
Турн Северин	36945	-	6912	-	910	-	10343	18780
Будимпешта	3567	979	-	-	-	-	2588	-
Братислава	12800	-	11300	1500	-	-	-	-
Комарно	1991	-	-	-	-	-	1991	-
Линц	64655	-	49519	-	922	-	12958	1256
Дегенсдорф	504	-	504	-	-	-	-	-
Регенсбург	17711	7156	8922	-	-	633	1000	-
Остала пристаништа на Дунаву	1234464	19906	883492	44878	21048	128633	52674	83833
Страна недунavsка пристаништа								
Констанца	1080000	73511	67703	60056	297021	438618	87877	55214
Остала пристаништа	21278	8476	4318	1510	-	2754	-	4220

10.9. Транзит робе по земљама истовара и утовара, 2016.

y t

	Укупно	Аустрија	Бугарска	БиХ	Мађарска	Немачка	Румунија	Словачка	Украјина	Остало
Укупно	3814437	978019	172805	36243	567156	204493	1808745	35332	-	11644
Аустрија	395888	-	63664	-	-	-	332224	-	-	-
Бугарска	186012	28691	-	-	17901	109244	-	30176	-	-
Босна и Херцеговина	56480	1296	6874	-	-	3551	44759	-	-	-
Мађарска	1318085	-	30663	-	-	-	1286520	-	-	902
Немачка	74639	-	44757	-	-	-	29882	-	-	-
Румунија	553367	112681	-	11042	363950	59880	-	847	-	4967
Словачка	50000	-	4706	-	-	-	45294	-	-	-
Хрватска	100593	3882	20993	-	10732	-	64986	-	-	-
Украјина	1062102	831469	-	21949	174573	29802	-	4309	-	-
Остале земље	17271	-	1148	3252	-	2016	5080	-	-	5775

10.10. Извоз робе по земљама истовара и заставама превозилаца, 2016.

y t

Заставе превозилаца	Укупно	Аустрија	Бугарска	Мађарска	Немачка	Румунија	Словачка	Хрватска	Украјина	Остало
Укупно	2452053	83554	63410	228094	140332	1803917	16131	21690	-	94925
Застава Републике Србије	428260	-	18065	141770	3204	182329	-	6843	-	76049
Страна застава	2023793	83554	45345	86324	137128	1621588	16131	14847	-	18876
Аустрија	17938	-	-	-	-	17938	-	-	-	-
Бугарска	156551	2905	24607	3677	8638	115623	1101	-	-	-
Босна и Херцеговина	42570	-	681	-	-	41889	-	-	-	-
Мађарска	21492	2433	1034	5469	2104	7853	2599	-	-	-
Молдавија	64656	-	3805	-	-	60851	-	-	-	-
Немачка	201849	12087	800	7287	32760	144382	2195	1488	-	850
Румунија	726601	21472	4630	43032	46296	599224	3350	4276	-	4321
Словачка	160556	6691	2006	11822	19323	111975	1179	-	-	7560
Холандија	89915	-	-	1072	10683	70353	1770	1748	-	4289
Хрватска	168159	2302	1075	9786	8432	136324	2102	7335	-	803
Украјина	271423	34389	6707	3249	7547	217696	1835	-	-	-
Остале земље	102083	1275	-	930	1345	97480	-	-	-	1053

10.11. Увоз робе по земљама утовара и заставама превозилаца, 2016.

y t

Заставе превозилаца	Укупно	Аустрија	Бугарска	БиХ	Мађарска	Немачка	Румунија	Хрватска	Украјина	Остало
Укупно	3676823	118647	11278	11187	153664	20412	2199373	25262	1118384	18616
Застава Републике Србије	814301	-	2088	9487	1681	-	789332	11713	-	-
Страна застава	2862522	118647	9190	1700	151983	20412	1410041	13549	1118384	18616
Аустрија	149459	-	-	-	-	-	7580	-	141879	-
Бугарска	145678	18722	-	-	6168	2519	92063	1001	25205	-
Босна и Херцеговина	46124	-	-	-	-	-	44924	1200	-	-
Мађарска	70443	2336	-	-	3741	1612	5357	-	57397	-
Молдавија	65204	-	-	-	-	-	10305	-	54899	-
Немачка	197741	37020	1094	-	-	4066	63780	3358	87623	800
Румунија	1067570	6228	4100	1700	126123	-	904527	1201	23691	-
Словачка	173260	5032	706	-	10467	3000	104247	-	36009	13799
Холандија	62539	2188	-	-	3484	8811	22137	-	21902	4017
Хрватска	99467	6656	-	-	1120	-	82353	4784	4554	-
Украјина	757981	39465	3290	-	880	404	60028	2005	651909	-
Остале земље	27056	1000	-	-	-	-	12740	-	13316	-

10.12. Промет робе у важнијим пристаништима, 2016.

y t

	Укупно	Београд	Нови Сад	Ковин	Панчево	Прахово	Сремска Митровица	Смедерево	Остала домаћа пристаништа
Укупно	8410772	827821	1322998	140247	1039951	672865	190933	2468434	1747523
Унутрашњи промет	2283802	574341	150979	73741	380044	3723	184983	153396	762595
Утовар	1141901	210698	1647	72877	300236	-	29181	13284	513978
Угаљ и лигнит; сирова нафта и природни гас	41919	-	-	-	-	-	-	-	41919
Угаљ и лигнит	41919	-	-	-	-	-	-	-	41919
Руде метала и остали производи вађења руда и камена; тресет; руде уранијума и торијума	797728	208728	1599	72877	-	-	29181	13284	472059
Камен, песак, шљунак, глина, тресет и остали производи вађења руда и камена	797728	208728	1599	72877	-	-	29181	13284	472059
Кокс и рафинисани нафтни производи	300236	-	-	-	300236	-	-	-	-
Течни рафинисани нафтни производи	300236	-	-	-	300236	-	-	-	-
Хемикалије, хемијски производи и синтетичка влакна; производи од гуме и пластике; производи нуклеарне индустрије	1970	1970	-	-	-	-	-	-	-
Азотни производи и ђубрива (осим природних ђубрива)	1970	1970	-	-	-	-	-	-	-
Груписана роба: разне врсте робе која се заједно превози	48	-	48	-	-	-	-	-	-
Разна груписана роба	48	-	48	-	-	-	-	-	-

10.12. Промет робе у важнијим пристаништима, 2016. (наставак)

y t

	Укупно	Београд	Нови Сад	Ковин	Панчево	Прахово	Сремска Митровица	Смедерево	Остала домаћа пристаништа
Истовар	1141901	363643	149332	864	79808	3723	155802	140112	248617
Угаљ и лигнит; сирова нафта и природни гас	41919	-	-	-	1713	-	-	5219	34987
Угаљ и лигнит	41919	-	-	-	1713	-	-	5219	34987
Руде метала и остали производи вађења руда и камена; тресет; руде уранијума и торијума	797728	363643	-	864	78095	-	155802	-	199324
Камен, песак, шљунак, глина, тресет и остали производи вађења руда и камена	797728	363643	-	864	78095	-	155802	-	199324
Кокс и рафинисани нафтни производи	300236	-	149332	-	-	3675	-	134893	12336
Течни рафинисани нафтни производи	300236	-	149332	-	-	3675	-	134893	12336
Хемикалије, хемијски производи и синтетичка влакна; производи од гуме и пластике; производи нуклеарне индустрије	1970	-	-	-	-	-	-	-	1970
Азотни производи и ђубрива (осим природних ђубрива)	1970	-	-	-	-	-	-	-	1970
Груписана роба: разне врсте робе која се заједно превози	48	-	-	-	-	48	-	-	-
Разна груписана роба	48	-	-	-	-	48	-	-	-
Међународни промет	6126970	253480	1172019	66506	659907	669142	5950	2315038	984928
Извоз	2451289	49661	780274	66506	529791	98504	3194	186033	737326
Производи пољопривреде, лова и шумарства; риба и остали производи риболова	1740716	12998	761659	1009	439706	4096	2868	17441	500939
Житарице	1704126	12998	752339	1009	439706	4096	2868	8443	482667
Остали производи биљног порекла	36590	-	9320	-	-	-	-	8998	18272
Угаљ и лигнит; сирова нафта и природни гас	68404	-	-	64263	-	1716	326	1335	764
Угаљ и лигнит	67640	-	-	64263	-	1716	326	1335	-
Руде метала и остали производи вађења руда и камена; тресет; руде уранијума и торијума	255883	17426	4880	-	-	11138	-	1378	221061
Минерали (сирови) за хемијску индустрију и индустрију природних ђубрива	11138	-	-	-	-	11138	-	-	-
Камен, песак, шљунак, глина, тресет и остали производи вађења руда и камена	244745	17426	4880	-	-	-	-	1378	221061
Прехрамбени производи, пића и дуван	1796	-	-	-	-	-	-	-	1796
Брашно, прерађене житарице, скрони производи и храна за животиње	1796	-	-	-	-	-	-	-	1796
Кокс и рафинисани нафтни производи	62233	-	-	-	60280	-	-	1953	-
Кокс и катран	5198	-	-	-	3245	-	-	1953	-
Течни рафинисани нафтни производи	32359	-	-	-	32359	-	-	-	-
Гасни, течни или компримовани нафтни производи	10366	-	-	-	10366	-	-	-	-
Чврсти или густе нафтне производи	14310	-	-	-	14310	-	-	-	-
Хемикалије, хемијски производи и синтетичка влакна; производи од гуме и пластике; производи нуклеарне индустрије	82260	1002	9831	-	5630	48547	-	4835	12415
Базни минерални хемијски производи	7013	-	-	-	2004	5009	-	-	-
Базни органски хемијски производи	2501	-	-	-	1246	1255	-	-	-
Азотни производи и ђубрива (осим природних ђубрива)	72746	1002	9831	-	2380	42283	-	4835	12415
Остали производи од неметалних минерала	23405	-	-	-	-	23405	-	-	-
Цемент, креч и гипс	23405	-	-	-	-	23405	-	-	-
Базни метали; производи од метала, осим машина и опреме	191302	7467	1806	1234	21808	1145	-	156727	1115
Производи црне металургије и феролегура и производи основне обраде гвожђа и челика (осим цеви)	166318	7467	1806	1234	17262	1145	-	136289	1115
Обојени метали и њихови производи	1882	-	-	-	-	-	-	1882	-
Цеви, шупљи профили и сродна опрема	22272	-	-	-	4546	-	-	17726	-
Метални производи за грађевинарство	830	-	-	-	-	-	-	830	-
Машине и опрема на другом месту непоменути; канцеларијске машине и информатичка опрема; електричне машине и електрични апарати на другом месту непоменути; радио, ТВ и комуникациона опрема; медицински, прецизни и оптички инструменти, ручни сатови и часовници	76	-	-	-	-	-	-	76	-
Остале машине, машине алатлике и делови	76	-	-	-	-	-	-	76	-
Транспортна опрема	1052	-	-	-	-	1052	-	-	-
Производи аутомобилске индустрије	1052	-	-	-	-	1052	-	-	-
Намештај; остали индустријски производи, на другом месту непоменути	4399	1000	-	-	1111	-	-	2288	-
Остали индустријски производи	4399	1000	-	-	1111	-	-	2288	-
Секундарне сировине; комунални отпаци и остали отпаци	20527	9768	2098	-	1256	7405	-	-	-
Остали отпаци и секундарне сировине	20527	9768	2098	-	1256	7405	-	-	-

10.12. Промет робе у важнијим пристаништима, 2016. (наставак)

	Укупно	Београд	Нови Сад	Ковин	Панчево	Прахово	Сремска Митро- вица	Смеде- рево	Остала домаћа пристани- шта
Увоз	3675681	203819	391745	-	130116	570638	2756	2129005	247602
Производи пољопривреде, лова и шумарства; риба и остали производи риболова	14066	-	-	-	2260	-	-	5400	6406
Житарице	12414	-	-	-	1760	-	-	5400	5254
Производи шумарства и експлоатације шума	500	-	-	-	500	-	-	-	-
Остали производи биљног порекла	1152	-	-	-	-	-	-	-	1152
Угаљ и лигнит; сирова нафта и природни гас	153681	13521	750	-	3282	8367	-	118953	8808
Угаљ и лигнит	152821	13521	750	-	3282	8367	-	118093	8808
Сирова нафта	860	-	-	-	-	-	-	860	-
Руде метала и остали производи вађења руда и камена; тресет; руде уранијума и торијума	2052123	98455	22773	-	-	218625	-	1691454	20816
Руда гвожђа	1721301	-	-	-	-	39450	-	1681851	-
Руде обојених метала (осим уранијума и торијума)	4695	-	-	-	-	2182	-	2513	-
Минерали (сирови) за хемијску индустрију и индустрију природних ђубрива	194570	1202	-	-	-	176185	-	-	17183
Со	124679	95750	22773	-	-	808	-	5348	-
Камен, песак, шљунак, глина, тресет и остали производи вађења руда и камена	6878	1503	-	-	-	-	-	1742	3633
Прехрамбени производи, пића и дуван	824	-	-	-	-	-	-	-	824
Брашно, прерађене житарице, скрони производи и храна за животиње	824	-	-	-	-	-	-	-	824
Дрво и производи од дрвета и плуте (осим намештаја); плетени производи од сламе и прућа; дрвењача; папир и производи од папира, штампани производи и снимљени медији	10783	674	701	-	6652	-	2756	-	-
Производи од дрвета и плуте (осим намештаја)	9281	674	701	-	5150	-	2756	-	-
Дрвењача и производи од папира	1502	-	-	-	1502	-	-	-	-
Кокс и рафинисани нафтни производи	362323	74391	80765	-	30696	-	-	147405	29066
Кокс и катран	155470	2077	17039	-	10993	-	-	97170	28191
Течни рафинисани нафтни производи	195802	71620	55133	-	17939	-	-	50235	875
Гасни, течни или компримовани нафтни производи	4822	694	4128	-	-	-	-	-	-
Чврсти или густе нафтне производње	6229	-	4465	-	1764	-	-	-	-
Хемикалије, хемијски производи и синтетичка влакна; производи од гуме и пластике; производи нуклеарне индустрије	800113	1480	279885	-	70892	206720	-	69074	172062
Базни минерални хемијски производи	166589	-	2894	-	-	148331	-	11004	4360
Базни органски хемијски производи	613	-	-	-	-	-	-	613	-
Азотни производи и ђубрива (осим природних ђубрива)	631908	1480	276991	-	69889	58389	-	57457	167702
Производи од гуме или пластике	1003	-	-	-	1003	-	-	-	-
Остали производи од неметалних минерала	12631	-	-	-	-	3473	-	-	9158
Цемент, креч и гипс	12631	-	-	-	-	3473	-	-	9158
Базни метали; производи од метала, осим машина и опреме	232606	11728	6871	-	13012	105014	-	95519	462
Производи црне металургије и феролегура и производи основне обраде гвожђа и челика (осим цеви)	212843	8409	5818	-	13012	103880	-	81262	462
Обојени метали и њихови производи	5916	760	-	-	-	1070	-	4086	-
Цеви, шупљи профили и сродна опрема	11610	1375	-	-	-	64	-	10171	-
Метални производи за грађевинарство	2237	1184	1053	-	-	-	-	-	-
Машине и опрема на другом месту непоменути; канцеларијске машине и информатичка опрема; електричне машине и електрични апарати на другом месту непоменути; радио, ТВ и комуникациона опрема; медицински, прецизни и оптички инструменти, ручни сатови и часовници	2402	-	-	-	1117	85	-	1200	-
Електронске компоненте и апарати за емитовање и трансмисију	1117	-	-	-	1117	-	-	-	-
Остале машине, машине алатљике и делови	1285	-	-	-	-	85	-	1200	-
Транспортна опрема	27721	-	-	-	-	27721	-	-	-
Производи аутомобилске индустрије	27721	-	-	-	-	27721	-	-	-
Намештај; остали индустријски производи, на другом месту непоменути	812	812	-	-	-	-	-	-	-
Остали индустријски производи	812	812	-	-	-	-	-	-	-
Секундарне сировине	2814	1812	-	-	1002	-	-	-	-
Остали отпацци и секундарне сировине	2814	1812	-	-	1002	-	-	-	-
Роба која се не може идентификовати, роба која из неког разлога не може бити идентификована и према томе не може бити разврстана у једну од група 01 до 16	633	-	-	-	-	633	-	-	-
Роба неодређене врсте у контејнерима и измењивим тварним сандуцима	633	-	-	-	-	633	-	-	-
Остала роба, на другом месту непоменути	2149	946	-	-	1203	-	-	-	-
Остала роба која се не може идентификовати	2149	946	-	-	1203	-	-	-	-

11. Услуге у ваздушном саобраћају



Од три аеродрома која су званично у поседу Републике Србије само се на два (Београд и Ниш) прати промет авиона, путника и робе. Приштински аеродром је под надлежношћу Еulex-а, па Републички завод за статистику не добија информације о промету авиона, путника и робе.

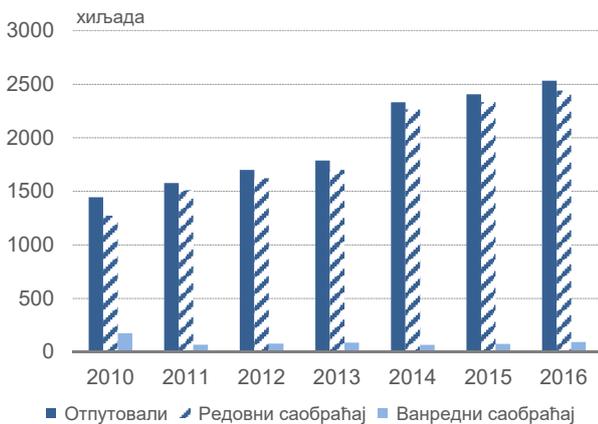
Број авиона отпремљених са ова два аеродрома у 2016. години, у односу на 2015. годину, већи је за 1,9%. У домаћем ваздушном саобраћају, број отпремљених домаћих авиона је знатно већи у односу на 2015. годину, а повећан је број отпремљених домаћих авиона у међународном саобраћају, и то за 4,6%. Број отпремљених страних авиона је смањен за 2,2%.

Обим промета терета у 2016, у односу на 2015, повећан је за 16,3%. Обим промета домаћим авионима у међународном саобраћају је већи за 28,5%. Промет терета обављен страним авионима већи је за 12,4%. Сезонске осцилације знатно су израженије код промета путника него код промета терета.

На аеродрому у Београду у 2016. години знатно је већи промет путника и робе него на аеродрому у Нишу.

Међународни саобраћај се у 42,4% случајева обавља авионима страних авио-компанија, а од њих најзаступљеније су: Montenegro Airlines, Wizzair и Lufthansa.

Граф. 11.1 ПУТНИЦИ ОТПУТОВАЛИ СА ДОМАЋИХ АЕРОДРОМА, 2010–2016.



Обим промета путника у ваздушном саобраћају повећан је у 2016. за 4,9% у односу на 2015. годину. Број путника отпутовалих домаћим авионима у међународном саобраћају је порастао за 4,0%. Број путника отпутовалих страним авионима већи је за 6,7%.

Граф. 11.2. АВИОНИ ОТПРЕМЉЕНИ СА ДОМАЋИХ АЕРОДРОМА, 2010–2016.



Домаћи авиони највећи промет путника и робе остварују у земљама ЕУ (Немачкој, Грчкој и Француској), као и у Црној Гори, док је највећи промет робе остварен са САД и Руском Федерацијом.

11.1. Развој ваздушног промета на домаћим аеродромима¹⁾, 2011–2016.

	Промет авиона, путника и терета														Запо- слени		
	отпремљени авиони				обим промета путника, хиљ.						обим промета терета, т ²⁾						
	укупно	домаћи авиони		страни авиони	укупно	домаћим авионима			страним авионима		укупно	домаћим авионима		страним авионима			
		домаћи саобраћај	међународни саобраћај			домаћи саобр., отпутовали	међународни саобраћај отпутовали	приспели	отпутовали	приспели		домаћи саобр., отпремљен	међународни саобраћај отпремљен	приспео		отпремљен	приспео
2011	23127	77	9903	13147	3150	-	647	645	931	927	9632	-	1127	1040	3697	3768	589
2012	23288	77	9852	13300	3391	-	701	695	999	996	9290	-	890	899	3146	4355	611
2013	23753	101	10338	13316	3564	-	703	699	1084	1078	9528	-	867	912	3491	4258	636
2014	29625	68	15781	13776	4661	-	1176	1174	1156	1155	11757	-	1347	1500	4174	4736	616
2015	29698	152	16215	13331	4812	-	1300	1299	1107	1106	15516	-	1854	1874	7012	4776	1345
2016	30267	271	16961	13035	5050	-	1352	1336	1181	1181	18044	-	2519	2270	8385	4870	1425

¹⁾ Подаци не обухватају промет ваздушног саобраћаја на Косову и Метохији.

²⁾ Подаци се односе на промет робе и поште.

11.2. Средства аеродрома, 2016.

	Полетно-слетне стазе			Средства за рад на платформи						Радне машине и возила			
	димензије		врста подлоге	аутобуси на аеродрому	возила за снабдевање (catering)	вучна возила (трактори)	аутолифтови 'cargo' платформе	степенице за путнике	колица за превоз пртљага	ватрогасна возила	снегочистачи	агрегати	аутоцистерне и теретни аутомобили
	дужина	ширина											
Београд	3460	45	бетон / асфалт	6	-	54	12	10	113	8	32	13	66
Ниш	2500	45	асфалт / бетон	-	-	2	2	5	8	2	4	2	2

11.3. Промет авиона домаћих и страних компанија на домаћим аеродромима¹⁾, 2016.

	Отпремљени авиони		Путници					Роба, t					Пошта, t	
	редовни саобр.	ванредни саобр.	отпутовали		приспели		транзитни	отпремљена		приспела		транзитна	отпремљена	приспела
			редовни саобр.	ванредни саобр.	редовни саобр.	ванредни саобр.		редовни саобр.	ванредни саобр.	редовни саобр.	ванредни саобр.			
РЕПУБЛИКА СРБИЈА														
Укупно	27730	2537	2440041	92861	2416754	99550	5883	4354	5640	5737	169	-	910	1234
Домаћи саобраћај	-	271	-	21	-	24	-	-	-	-	-	-	-	-
Међународни саобраћај	27730	2266	2440041	92840	2416754	99526	5883	4354	5640	5737	169	-	910	1234
Домаћи авиони	15979	982	1281633	70560	1265203	70481	5	1734	4	1516	-	-	781	754
Страни авиони	11751	1284	1158408	22280	1151551	29045	5878	2620	5636	4221	169	-	129	480
БЕОГРАД														
Свега	27310	2124	2375402	92005	2358796	98734	5883	4354	3713	5737	129	-	910	1024
Домаћи саобраћај	-	124	-	12	-	14	-	-	-	-	-	-	-	-
Међународни саобраћај	27310	2000	2375402	91993	2358796	98720	5883	4354	3713	5737	129	-	910	1234
Домаћи авиони	15979	949	1281633	70422	1265203	70335	5	1734	4	1516	-	-	781	754
Страни авиони	11331	1051	1093769	21571	1093593	28385	5878	2620	3709	4221	129	-	129	480
ADRIA AIRWAYS	-	-	-	-	-	9	-	-	-	-	-	-	-	-
AEGEAN AIRLINES	250	44	23900	6503	25119	6516	171	-	-	18	-	-	-	18
AEROFLOT	728	2	78387	207	81449	231	-	202	1	630	-	-	-	44
AIR BALTIC	-	1	-	63	-	56	-	-	-	-	-	-	-	-
AIR HORIZONT LTD.	-	-	-	-	-	167	-	-	-	-	-	-	-	-
AIRCAIRO COMPANY	56	-	6374	-	6092	-	79	-	-	-	-	-	-	-
ALITALIA	353	-	45680	-	45052	-	-	12	-	57	-	-	-	5
ARKIA	-	22	-	2351	-	2280	-	-	-	-	-	-	-	-
ATLAS JET	-	3	-	422	-	421	-	-	-	-	-	-	-	-
AUSTRIAN AIRLINES	931	3	60885	96	52321	436	215	44	-	109	2	-	8	95
BELAVIA	104	4	3590	120	3541	149	-	4	-	2	-	-	-	3
CROATIA AIRLINES	56	1	2927	50	3171	-	-	-	-	-	-	-	-	-
EASYJET	144	1	21876	148	21815	149	-	-	-	-	-	-	-	-
ELLINAIR	-	19	-	2424	-	2379	-	-	-	-	-	-	-	-
ETIHAD AIRWAYS PJSC	366	2	40232	-	42832	27	188	33	-	224	-	-	-	63
EUROPEAN AIR	85	-	-	-	-	-	-	175	-	394	-	-	-	-
FLYDUBAI	184	1	23387	-	22828	2	78	11	-	61	-	-	-	-
GAZPROM - GZP	-	7	-	34	-	40	-	-	-	-	-	-	-	-
GERMANWINGS GMBH	13	1	1687	148	1647	151	-	-	-	-	-	-	-	-

¹⁾ Подаци не обухватају промет ваздушног саобраћаја на Косову и Метохији.

11.3. Промет авиона домаћих и страних компанија на домаћим аеродромима¹⁾, 2016. (наставак)

	Отпремљени авиони		Путници					Роба, t					Пошта, t	
	редовни саобр.	ванредни саобр.	отпутовали		приспели		транзитни	отпремљена		приспела		транзитна	отпремљена	приспела
			редовни саобр.	ванредни саобр.	редовни саобр.	ванредни саобр.		редовни саобр.	ванредни саобр.	редовни саобр.	ванредни саобр.			
ISRAIR AIRLINES	-	28	-	4107	-	4390	-	-	-	-	-	-	-	-
LUFTHANSA	1339	1	141092	-	145912	3	149	145	-	207	-	-	40	88
MONTENEGRO AIRLINES	1556	3	133836	95	134776	47	44	139	-	56	-	-	-	-
NIKI LUFTFAHRT GmbH	-	4	-	66	-	256	78	-	-	-	-	-	-	-
NORWEGIAN AIR	179	-	30340	-	30352	-	-	-	-	-	-	-	-	-
PEGASUS AIRLINES	210	1	26434	184	27081	184	-	29	-	37	1	-	-	-
POLSKIE LINIE LOT	310	1	17136	52	16518	48	-	14	-	23	-	-	5	21
QATAR AIRWAYS Q.C.S.	242	-	20701	-	19896	-	-	31	-	64	-	-	-	2
RAF AVIA	210	4	-	-	1	-	-	323	2	817	-	-	-	-
SMALL PLANET AIRLINE	-	-	-	-	-	100	-	-	-	-	-	-	-	-
SWIFTAIR AVIATION	497	-	-	-	-	-	-	104	-	456	-	-	-	-
SWIFTAIR HELLAS S.A.	262	1	-	-	-	-	-	27	-	128	-	-	-	-
SWISS INERNATIONAL	626	1	91765	177	92210	-	-	133	-	185	-	-	67	114
TAROM Romanian Air	348	1	10916	-	11370	28	18	-	-	6	-	-	-	-
TUNISAIR	78	-	7815	-	7704	-	119	-	-	3	-	-	-	-
TURKISH AIRLINES	786	12	82616	-	83621	5	348	1187	177	742	80	-	9	27
URAL AIRLINES JSC	31	15	2235	1025	1697	742	-	2	-	-	1	-	-	-
VUELING AIRLINES	46	-	7184	-	7316	-	-	-	-	-	-	-	-	-
WIZZ AIR	1339	5	212774	-	209272	1614	-	3	-	1	-	-	-	-
Остали	2	863	-	3299	-	7955	4391	2	3529	1	45	-	-	-
НИШ														
Свега	420	413	64639	856	57958	816	-	-	1927	-	40	-	-	-
Домаћи саобраћај	-	147	-	9	-	10	-	-	-	-	-	-	-	-
Међународни саобраћај	420	266	64639	847	57958	806	-	-	1927	-	-	-	-	-
Домаћи авиони	-	33	-	138	-	146	-	-	-	-	-	-	-	-
Страни авиони	420	233	64639	709	57958	660	-	-	1927	-	-	-	-	-
WIZZ AIR	333	-	51403	-	45490	-	-	-	-	-	-	-	-	-
RYANAIR	87	-	13236	-	12468	-	-	-	-	-	-	-	-	-
RUSLINE	-	4	-	138	-	119	-	-	-	-	-	-	-	-
JORDAN AVIATION	-	1	-	129	-	141	-	-	-	-	-	-	-	-
MISHELIN	-	25	-	129	-	147	-	-	-	-	-	-	-	-
MERIDIAN FLY	-	4	-	64	-	64	-	-	-	-	-	-	-	-
RED WINGS	-	2	-	35	-	27	-	-	-	-	-	-	-	-
PRIVATE FLIGHT	-	197	-	214	-	162	-	-	1927	-	40	-	-	-

¹⁾ Подаци не обухватају промет ваздушног саобраћаја на Косову и Метохији.

11.4. Промет домаћих авиона на страним аеродромима, по земљама, 2016.

	Отпремљени авиони		Путници				Роба, t				Пошта, t, редовни саобраћај	
	редовни саобраћај	ванредни саобраћај	отпутовали		приспели		отпремљена		приспела		отпремљена	приспела
			редовни саобраћај	ванредни саобраћај	редовни саобраћај	ванредни саобраћај	редовни саобраћај	ванредни саобраћај	редовни саобраћај	ванредни саобраћај		
Укупно	31943	1177	1267167	69164	1251246	68770	1758	-	1653	-	715	780
Земље Европе	29978	1159	1164942	68270	1153415	67853	984	-	1390	-	613	651
Земље ЕУ	19877	996	790283	61127	780764	60801	492	-	1139	-	264	543
Аустрија	1463	4	37582	120	38208	119	10	-	24	-	12	21
Белгија	500	-	21283	-	19431	-	7	-	22	-	2	11
Бугарска	966	4	21174	51	21283	51	13	-	-	-	5	24
Чешка Република	1038	-	25962	-	25169	-	7	-	16	-	13	-
Данска	618	-	30725	-	30171	-	10	-	28	-	11	-
Француска	1432	7	80746	255	77216	400	103	-	213	-	18	21
Грчка	1908	700	81893	44481	85949	44502	36	-	17	-	10	33
Холандија	1000	2	56138	111	53372	110	14	-	74	-	12	89
Хрватска	1994	10	53173	297	54803	299	25	-	29	-	37	39
Италија	1353	114	69776	6545	66701	6585	18	-	207	-	11	-
Кипар	386	-	17637	-	19250	-	12	-	48	-	2	-
Мађарска	2	-	-	-	-	-	-	-	-	-	-	-
Малта	84	4	4309	140	3949	55	1	-	-	-	-	-
Немачка	3078	2	145615	26	142537	63	48	-	131	-	18	40
Пољска	404	4	14988	81	14392	81	12	-	29	-	33	4

11.4. Промет домаћих авиона на страним аеродромима, по земљама, 2016. (наставак)

	Отпремљени авиони		Путници				Роба, t				Пошта, t, редовни саобраћај	
			отпутовали		приспели		отпремљена		приспела			
	редовни саобраћај	ванредни саобраћај	редовни саобраћај	ванредни саобраћај	редовни саобраћај	ванредни саобраћај	редовни саобраћај	ванредни саобраћај	редовни саобраћај	ванредни саобраћај	отпремљена	приспела
Португалија	-	1	-	141	-	-	-	-	-	-	-	-
Румунија	827	2	22396	38	25803	-	23	-	49	-	8	3
Словенија	1354	2	32397	-	33155	-	31	-	43	-	43	66
Шпанија	-	138	-	8709	-	8404	-	-	-	-	-	-
Шведска	622	-	28387	-	27738	-	13	-	11	-	6	-
Велика Британија	848	2	46102	132	41637	132	109	-	90	-	23	190
Остале земље Европе	10101	163	374659	7143	372651	7052	493	-	251	-	349	108
Албанија	788	-	20663	-	20137	-	20	-	8	-	34	-
Белорусија	-	6	-	143	-	143	-	-	-	-	-	-
Босна и Херцеговина	1159	2	29065	85	28339	85	38	-	5	-	38	6
Молдавија	-	2	-	122	-	122	-	-	-	-	-	-
Република Црна Гора	3635	3	118469	143	122748	141	155	-	14	-	132	35
Република Македонија	980	5	25985	67	25671	67	42	-	42	-	52	1
Руска федерација	1252	6	61715	130	56726	130	182	-	20	-	78	42
Швајцарска	1443	11	91789	-	92036	-	41	-	55	-	12	24
Турска	660	126	21025	6338	21470	6260	15	-	109	-	2	-
Украјина	184	2	5948	115	5524	104	-	-	-	-	-	-
Медитеран	-	12	-	645	-	655	-	-	-	-	-	-
Тунис	-	12	-	645	-	655	-	-	-	-	-	-
Северна Америка	248	-	23950	-	21109	-	468	-	136	-	81	-
САД	248	-	23950	-	21109	-	468	-	136	-	81	-
Блиски исток	1717	6	78275	249	76722	262	305	-	127	-	21	129
Грузија	-	1	-	-	-	-	-	-	-	-	-	-
Израел	460	-	21180	-	19077	-	48	-	41	-	3	4

11.5. Запослени на аеродромима, крај 2016.

	Укупно	Аеродромске услуге				Остали запослени
		свега	радници на отпреми и прихвату авиона и путника	радници на руковању теретом	остали радници ваздушног саобраћаја	
Укупно	1425	473	92	119	262	952
Београд	1323	405	92	119	194	918
Ниш	102	68	-	-	68	34

11.6. Приходи, 2016.

у хиљ. РСД

	Фактурисани приходи	Пословни приходи										од тога: претовар	ван саобраћајне делатности	
		свега	приходи од саобраћаја								од путничке таксе			од осталих саобраћајних грана
			свега	од слетања авиона			од опслуживања авиона							
				свега	домаћих	страних	свега	домаћих	страних					
Укупно	8870878	8383718	6229297	194038	186057	687308	939390	216410	722980	3845828	1090627	159414	1961743	

11.7. Девизно пословање, 2016.

у хиљ. USD

	Наплаћени девизни приходи									Девизни расходи
	укупно	од ваздушног саобраћаја					од осталих саобраћајних делатности	од тога: претовар	ван саобраћајне делатности	
		свега	од слетања авиона	од опслуживања авиона	од путничке таксе					
Укупно	40697	31625	6165	6438	19022	8838	118	116	12283	

12. Претовар терета и складиштење

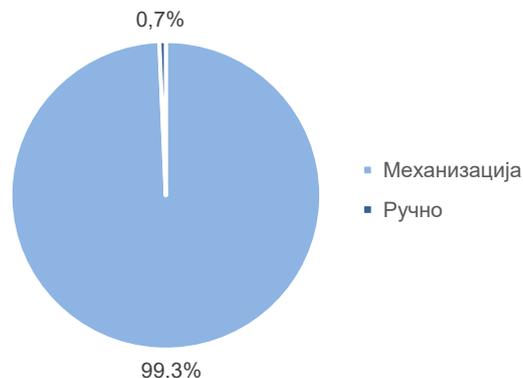


Претоварене тоне робе у 2016. години, у односу на 2015. годину, веће су за 17,7%. Од укупне количине претоварене робе 53,7% чине руде метала. Према врсти манипулације, најзаступљенији је директни претовар, а највише робе утоварено је у друмска возила. Коефицијент манипулације је, у односу на претходну годину, 114%.

Граф. 12.1. ПРЕТОВАР ПО ВРСТИ МАНИПУЛАЦИЈЕ, 2016.



Граф. 12.2. ТОНЕ ОПЕРАЦИЈЕ ПО НАЧИНУ РУКОВАЊА, 2016.



12.1. Развој претоварне делатности, 2011–2016.

	Претоварене (прометне) т, хиљ.	Тона операције, хиљ.			Утрошак електроенергије и погонског горива				Запослени, крај године
		укупно	механизацијом	ручно	електро-енергија, MWh	дизел-гориво, т, хиљ.	мазут, т	моторни бензин, т	
РЕПУБЛИКА СРБИЈА									
2011 ¹⁾	7105	8281	8186	95	3643	4918	257	12	1552
2012 ¹⁾	5907	7533	7428	105	4110	4683	-	9	1424
2013 ¹⁾	4349	5779	5700	79	7728	1129	-	5	1389
2014 ¹⁾	5534	6319	6297	22	5780	865	-	9	905
2015 ¹⁾	6867	8862	8717	145	8977	1012	-	8	965
2016 ¹⁾	8080	9188	9128	60	8230	1140	-	5	958

¹⁾ У дизел-гориво урачунати су Д2 и евродизел.

12.2. Средства предузећа претоварне делатности, крај 2016.

	Јединица мере	Република Србија					
		укупно	Србија – север		Србија – југ		
			Београдски регион	Регион Војводине	Регион Шумадије и Западне Србије	Регион Јужне и Источне Србије	Регион Косово и Метохија
Затворена складишта	м ²	352195	183352	155713	13130	-	...
Складишта – хладњаче	м ³	-	-	-	-	-	...
Силоси	м ³	10550	37500	68050	-	-	...
Резервоари за течне терете	м ³	50	-	50	-	-	...
Отворена складишта	м ²	706104	608087	72897	20120	2000	...
Дужина саобраћајница							
Колосека	метара	25636	12507	12298	-	831	...
Путева	метара	37830	10612	26418	-	800	...
Порталне и полупорталне дизалице							
	број	33	11	16	-	6	...
	тоне носивости	334	67	214	-	53	...
Мостне дизалице							
	број	7	3	1	-	3	...
	тоне носивости	118	73	25	-	20	...
Ауто-дизалице							
	број	9	2	6	-	1	...
	тоне носивости	241	56	155	-	30	...
Пловне дизалице							
	број	3	-	3	-	-	...
	тоне носивости	310	-	310	-	-	...
Ауто-лифтови							
	број	100	31	62	6	1	...
	тоне носивости	521	112	379	28	2	...
Специјална постројења							
За контејнере							
	број	1	1	-	-	-	...
	тоне носивости	27	27	-	-	-	...
За расуте терете							
	број	371	2	368	-	1	...
	тона/час	625	150	355	-	120	...
За течне терете							
	број	-	-	-	-	-	...
	м ³ /час	-	-	-	-	-	...
Транспортери							
	број	34	1	32	-	1	...
	тона/час	1230	200	950	-	80	...
Утоваривачи							
	број	35	4	29	1	1	...
	тона носивости	247	14	230	1	2	...
Истоваривачи							
	број	1	-	1	-	-	...
	тона носивости	200	-	200	-	-	...
Оперативна обала – укупно	метара	82983	1543	80880	-	560	...
Од тога: мала обална пловидба	метара	1356	606	750	-	-	...
Реморкери							
	број	3	-	3	-	-	...
	kW	812	-	812	-	-	...
Локомotive маневарке							
	број	-	-	-	-	-	...
	kW	-	-	-	-	-	...
Специјална маневарско-вучна возила							
	број	4	1	3	-	-	...
	kW	833	81	752	-	-	...
Вучна возила							
	број	18	5	13	-	-	...
	kW	764	123	641	-	-	...
Теретни аутомобили							
	број	12	1	11	-	-	...
	тона носивости	215	7	213	-	-	...
Прикључна возила							
	број	15	5	10	-	-	...
	тона носивости	230	65	165	-	-	...
Палете свих врста							
	број у хиљ.	10	1	9	-	-	...

12.3. Искоришћеност средстава, 2016.

	Средства-дани		Часови рада исправних средстава	Просечно часова рада на дан
	укупно	исправних средстава		
Порталне и полупорталне дизалице	11655	9261	81437	8,8
Мостне дизалице	2310	1814	12850	7,1
Ауто-дизалице	3270	2641	13307	5,0
Пловне дизалице	1095	1085	1060	1,0
Ауто-лифтови (виљушкар)	33506	22280	124262	5,4
Специјална постројења				
За контејнере	365	292	1996	6,8
За расуте терете	1750	1376	10725	7,8
За течне терете	-	-	-	-
Транспортери	11585	10247	7890	0,8
Утоваривачи	11775	6310	32085	5,1
Истоваривачи	-	-	-	-
Реморкери	1095	1090	5107	4,7
Локомотиве маневарке	-	-	-	-
Специјална маневарско-вучна возила	365	282	1530	5,4
Вучна возила	5110	3537	14679	4,2
Третни аутомобили	4015	3790	21639	5,7

12.4. Претовар по начину руковања, 2016.

хиљ. t

	Претоварене (прометне) тоне	Тона операције (изманипулисане тоне)			Коефицијент манипулације
		укупно	механизацијом	ручно	
Укупно					
РЕПУБЛИКА СРБИЈА	8080	9188	9128	60	114
СРБИЈА – СЕВЕР					
Београдски регион	607	735	735	-	121
Регион Војводине	4507	5265	5205	60	117
СРБИЈА – ЈУГ					
Регион Шумадије и Западне Србије	49	49	49	-	100
Регион Јужне и Источне Србије	2917	3139	3139	-	108
Регион Косово и Метохија
У лукама					
РЕПУБЛИКА СРБИЈА	7646	8713	8709	4	114
СРБИЈА – СЕВЕР					
Београдски регион	607	735	735	-	121
Регион Војводине	4073	4790	4786	4	118
СРБИЈА – ЈУГ					
Регион Шумадије и Западне Србије	49	49	49	-	100
Регион Јужне и Источне Србије	2917	3139	3139	-	108
Регион Косово и Метохија
У пристаништима					
РЕПУБЛИКА СРБИЈА	192	192	192	-	100
СРБИЈА – СЕВЕР					
Београдски регион	-	-	-	-	-
Регион Војводине	192	192	192	-	100
СРБИЈА – ЈУГ					
Регион Шумадије и Западне Србије	-	-	-	-	-
Регион Јужне и Источне Србије	-	-	-	-	-
Регион Косово и Метохија
У станицама					
РЕПУБЛИКА СРБИЈА	242	284	227	57	117
СРБИЈА – СЕВЕР					
Београдски регион	-	-	-	-	-
Регион Војводине	242	284	227	57	117
СРБИЈА – ЈУГ					
Регион Шумадије и Западне Србије	-	-	-	-	-
Регион Јужне и Источне Србије	-	-	-	-	-
Регион Косово и Метохија

12.5. Претоварене тоне по врсти робе, 2016.

y t

	Република Србија					...
	укупно	Србија – север		Србија – југ		
		Београдски регион	Регион Војводине	Регион Шумадије и Западне Србије	Регион Јужне и Источне Србије	
Претоварене тоне – укупно	8079673	606604	4506820	49065	2917184	...
Производи пољопривреде, лова и шумарства; риба и остали производи риболова	1912789	291176	1611797	-	9816	...
Житарице	1847106	291176	1546114	-	9816	...
Кромпир	-	-	-	-	-	...
Шећерна репа	11206	-	11206	-	-	...
Остало свеже воће и поврће	10	-	10	-	-	...
Производи шумарства и експлоатација шума	53313	-	53313	-	-	...
Живе биљке и цвеће	-	-	-	-	-	...
Остали производи биљног порекла	1154	-	1154	-	-	...
Живе животиње	-	-	-	-	-	...
Сирово кравље, овчије и козје млеко	-	-	-	-	-	...
Остале сировине животињског порекла	-	-	150	-	-	...
Риба и остали производи рибарства	-	-	-	-	-	...
Угаљ и лигнит; сирова нафта и природни гас	311161	77906	23070	-	210185	...
Угаљ и лигнит	307278	77906	19187	-	210185	...
Сирова нафта	-	-	-	-	-	...
Природни гас	3883	-	3883	-	-	...
Руде метала и остали производи вађења руда и камена; тресет; руде уранијума и торијума	4340366	128084	1991496	-	2220786	...
Руда гвожђа	3253776	-	483586	-	1770190	...
Руде обојених метала, осим уранијума и торијума	109255	-	-	-	109255	...
Минерали (сирови) за хемијску индустрију и индустрију природних ђубрива	309278	-	-	-	309278	...
Со	138775	111667	23100	-	4008	...
Камен, песак, шљунак, глина, тресет и остали производи вађења руда и камена	529282	16417	484810	-	28055	...
Руде уранијума и торијума	-	-	-	-	-	...
Прехрамбени производи, пића и дуван	2133	-	2133	-	-	...
Месо, кожа и производи од меса	150	-	150	-	-	...
Риба и производи риболова, прерађени и конзервирани	-	-	-	-	-	...
Воће и поврће, прерађено и конзервирано	-	-	-	-	-	...
Уља и масти животињског и биљног порекла	-	-	-	-	-	...
Млечни производи и сладолед	-	-	-	-	-	...
Брашно, прерађене житарице, скробни производи и храна за животиње	1977	-	1977	-	-	...
Пиће	6	-	6	-	-	...
Остали прехрамбени производи, на другом месту непоменути (без услуге паковања и груписања)	-	-	-	-	-	...
Разни прехрамбени производи и дувански производи (са услугом паковања и груписања)	-	-	-	-	-	...
Текстил и производи од текстила, кожа и производи од коже	41	-	41	-	-	...
Текстил, производи текстилне индустрије	41	-	41	-	-	...
Одећа и крзно	-	-	-	-	-	...
Кожа и производи од коже	-	-	-	-	-	...
Дрво и производи од дрвета и плуте (осим намештаја); плетени производи од сламе и прућа; дрвењача; папир и производи од папира, штампани производи и снимљени медији	64218	-	64218	-	-	...
Производи од дрвета и плуте (осим намештаја)	-	-	-	-	-	...
Дрвењача и производи од папира	-	-	-	-	-	...
Производи издавачке делатности, штампани и репродуковани производи	64218	-	64218	-	-	...
Кокс и рафинисани нафтни производи	158078	48000	4138	-	105940	...
Кокс и катран	155388	48000	1448	-	105940	...
Течни рафинисани нафтни производи	-	-	-	-	-	...
Гасни, течни или компримовани нафтни производи	-	-	-	-	-	...
Чврсти или густи нафтни производи	2690	-	2690	-	-	...
Хемикалије, хемијски производи и синтетичка влакна; производи од гуме и пластике; производи нуклеарне индустрије	647244	22470	562802	33065	28907	...
Базни минерални хемијски производи	4	-	4	-	-	...
Базни органски хемијски производи	201	-	201	-	-	...
Азотни производи и ђубрива (осим природних ђубрива)	645267	22470	560825	33065	28907	...
Базне пластичне масе и синтетички производи у примарном стању	1737	-	1737	-	-	...
Фармацеутски и парахемијски производи	-	-	-	-	-	...
Производи од гуме или пластике	35	-	35	-	-	...
Производи нуклеарне индустрије	-	-	-	-	-	...

12.5. Претоварене тоне по врсти робе, 2016. (наставак)

y t

	Република Србија					
	укупно	Србија – север		Србија – југ		
		Београдски регион	Регион Војводине	Регион Шумадије и Западне Србије	Регион Јужне и Источне Србије	Регион Косово и Метохија
Остали производи од неметалних минерала	128712	1461	90371	-	36880	...
Стакло, производи од стакла, керамика и производи од порцелана	1465	1461	4	-	-	...
Цемент, креч и гипс	36982	-	102	-	36880	...
Остали грађевински материјали, прерађени	90265	-	90265	-	-	...
Базни метали; производи од метала, осим машина и опреме	361276	16191	44162	-	300923	...
Производи црне металургије и феролегура и производи основне обраде гвожђа и челика (осим цеви)	353222	16191	36108	-	300923	...
Обојени метали и њихови производи	-	-	-	-	-	...
Цеви, шупљи профили и сродна опрема	855	-	855	-	-	...
Метални производи за грађевинарство	7199	-	7199	-	-	...
Котлови, гвожђарски производи, оружје и муниција и остали производи од метала	-	-	-	-	-	...
Машине и опрема на другом месту непоменути; канцеларијске машине и информатичка опрема; електричне машине и електрични апарати на другом месту непоменути; радио, ТВ и комуникациона опрема; медицински, прецизни и оптички инструменти, ручни сатови и часовници	3627	-	3627	-	-	...
Пољопривредне машине	-	-	-	-	-	...
Апарати за домаћинство (бела техника)	-	-	-	-	-	...
Канцеларијске машине и информатичка опрема	40	-	40	-	-	...
Електричне машине и апарати на другом месту непоменути	2	-	2	-	-	...
Електронске компоненте и апарати за емитовање и трансмисију	4	-	4	-	-	...
Радио и ТВ пријемници; апарати за снимање звука и слике или репродукцију и слични апарати	-	-	-	-	-	...
Прецизни и оптички медицински инструменти, ручни сатови и часовници	4	-	4	-	-	...
Остале машине, машине-алатљике и делови	3577	-	3577	-	-	...
Транспортна опрема	73	-	73	-	-	...
Производи аутомобилске индустрије	20	-	20	-	-	...
Остала транспортна опрема	53	-	53	-	-	...
Намештај; остали индустријски производи, на другом месту непоменути	42	-	42	-	-	...
Намештај	42	-	42	-	-	...
Остали индустријски производи	-	-	-	-	-	...
Секундарне сировине; комунални отпаци и остали отпаци	7645	2758	1140	-	3747	...
Отпаци из домаћинства и комунални отпаци	1140	-	1140	-	-	...
Остали отпаци и секундарне сировине	6505	2758	-	-	3747	...
Пошта, пакети	-	-	-	-	-	...
Пошта	-	-	-	-	-	...
Пакети, мали пакети	-	-	-	-	-	...
Опрема и материјал који се користе у превозу робе	18712	-	18712	-	-	...
Контејнери и замењиви товарни сандуци у употреби, празни	18712	-	18712	-	-	...
Палете и остала опрема за паковање у употреби, празни	-	-	-	-	-	...
Превезена роба у оквиру пресељења покућства и канцеларијске опреме; пртљаг превезен одвојено од путника; аутомобили превезени ради поправке; остала нетржишна добра, на другом месту непоменути	-	-	-	-	-	...
Пресељење покућства	-	-	-	-	-	...
Пртљаг и предмети који иду уз путника	-	-	-	-	-	...
Возила на поправци	-	-	-	-	-	...
Скеле	-	-	-	-	-	...
Остала нетржишна добра, осим робе, на другом месту непоменути	-	-	-	-	-	...
Груписана роба: разне врсте робе која се заједно превози	88207	-	88207	-	-	...
Разна груписана роба	88207	-	88207	-	-	...
Роба која се не може идентификовати; роба која из неког разлога не може бити идентификована и, према томе, не може бити разврстана у једну од група од 01 до 16	30851	14851	-	16000	-	...
Роба неодређене врсте у контејнерима и измењивим товарним сандуцима	-	-	-	-	-	...
Остала неидентификована роба	30851	14851	-	16000	-	...
Остала роба, на другом месту непоменути	4498	3707	791	-	-	...
Остала роба која се не може класификовати	4498	3707	791	-	-	...

12.6. Тона операције по врсти робе, 2016.

y t

	Република Србија					
	укупно	Србија – север		Србија – југ		
		Београдски регион	Регион Војводине	Регион Шумадије и Западне Србије	Регион Јужне и Источне Србије	Регион Косово и Метохија
Тона операције (изманипулисане тоне) – укупно	9188823	735041	5265447	49065	3139270	...
Производи пољопривреде, лова и шумарства; риба и остали производи риболова	1920277	291176	1614101	-	1500	...
Житарице	1853686	291176	1547510	-	1500	...
Кромпир	-	-	-	-	-	...
Шећерна репа	11206	-	11206	-	-	...
Остало свеже воће и поврће	100	-	100	-	-	...
Производи шумарства и експлоатација шума	53313	-	53313	-	-	...
Живе биљке и цвеће	-	-	-	-	-	...
Остали производи биљног порекла	1972	-	1972	-	-	...
Живе животиње	-	-	-	-	-	...
Сирово кравље, овчије и козје млеко	-	-	-	-	-	...
Остале сировине животињског порекла	-	-	-	-	-	...
Риба и остали производи рибарства	-	-	-	-	-	...
Угаљ и лигнит; сирова нафта и природни гас	330326	77906	25270	-	227150	...
Угаљ и лигнит	326443	77906	21387	-	227150	...
Сирова нафта	-	-	-	-	-	...
Природни гас	3883	-	3883	-	-	...
Руде метала и остали производи вађења руда и камена; тресет; руде уранијума и торијума	4870365	137583	2421592	-	2311190	...
Руда гвожђа	3558015	-	1787825	-	1770190	...
Руде обојених метала, осим уранијума и торијума	150000	-	-	-	150000	...
Минерали (сирови) за хемијску индустрију и индустрију природних ђубрива	348000	-	-	-	348000	...
Со	149980	120880	23100	-	6000	...
Камен, песак, шљунак, глина, тресет и остали производи вађења руда и камена	664370	16703	610667	-	37000	...
Руде уранијума и торијума	-	-	-	-	-	...
Прехрамбени производи, пића и дуван	7959	-	7959	-	-	...
Месо, кожа и производи од меса	5976	-	5976	-	-	...
Риба и производи риболова, прерађени и конзервирани	-	-	-	-	-	...
Воће и поврће, прерађено и конзервирано	-	-	-	-	-	...
Уља и масти животињског и биљног порекла	-	-	-	-	-	...
Млечни производи и сладолед	-	-	-	-	-	...
Брашно, прерађене житарице, скробни производи и храна за животиње	1977	-	1977	-	-	...
Пиће	6	-	6	-	-	...
Остали прехрамбени производи, на другом месту непоменути (без услуге паковања и груписања)	-	-	-	-	-	...
Разни прехрамбени производи и дувански производи (са услугом паковања и груписања)	-	-	-	-	-	...
Текстил и производи од текстила, кожа и производи од коже	976	-	976	-	-	...
Текстил, производи текстилне индустрије	976	-	976	-	-	...
Одећа и крзно	-	-	-	-	-	...
Кожа и производи од коже	-	-	-	-	-	...
Дрво и производи од дрвета и плуте (осим намештаја); плетени производи од сламе и прућа; дрвењача; папир и производи од папира, штампани производи и снимљени медији	112888	-	112888	-	-	...
Производи од дрвета и плуте (осим намештаја)	-	-	-	-	-	...
Дрвењача и производи од папира	-	-	-	-	-	...
Производи издавачке делатности, штампани и репродуковани производи	112888	-	112888	-	-	...
Кокс и рафинисани нафтни производи	158078	48000	4138	-	105940	...
Кокс и катран	155388	48000	1448	-	105940	...
Течни рафинисани нафтни производи	-	-	-	-	-	...
Гасни, течни или компримовани нафтни производи	-	-	-	-	-	...
Чврсти или густе нафтни производи	2690	-	2690	-	-	...
Хемикалије, хемијски производи и синтетичка влакна; производи од гуме и пластике; производи нуклеарне индустрије	767193	22470	674658	33065	37000	...
Базни минерални хемијски производи	4	-	4	-	-	...
Базни органски хемијски производи	201	-	201	-	-	...
Азотни производи и ђубрива (осим природних ђубрива)	762678	22470	670143	33065	37000	...
Базне пластичне масе и синтетички производи у примарном стању	3470	-	3470	-	-	...
Фармацеутски и парахемијски производи	-	-	-	-	-	...
Производи од гуме или пластике	840	-	840	-	-	...
Производи нуклеарне индустрије	-	-	-	-	-	...

12.6. Тона операције по врсти робе, 2016. (наставак)

y t

	Република Србија					
	укупно	Србија – север		Србија – југ		
		Београдски регион	Регион Војводине	Регион Шумадије и Западне Србије	Регион Јужне и Источне Србије	Регион Косово и Метохија
Остали производи од неметалних минерала	253988	1461	196527	-	56000	...
Стакло, производи од стакла, керамика и производи од порцелана	1465	1461	4	-	-	...
Цемент, креч и гипс	56102	-	102	-	56000	...
Остали грађевински материјали, прерађени	196421	-	196421	-	-	...
Базни метали; производи од метала, осим машина и опреме	489014	27525	80499	-	380990	...
Производи црне металургије и феролегура и производи основне обраде гвожђа и челика (осим цеви)	480271	27525	71756	-	380990	...
Обојени метали и њихови производи	-	-	-	-	-	...
Цеви, шупљи профили и сродна опрема	1544	-	1544	-	-	...
Метални производи за грађевинарство	7199	-	7199	-	-	...
Котлови, гвожђарски производи, оружје и муниција и остали производи од метала	-	-	-	-	-	...
Машине и опрема на другом месту непоменути; канцеларијске машине и информатичка опрема; електричне машине и електрични апарати на другом месту непоменути; радио, ТВ и комуникациона опрема; медицински, прецизни и оптички инструменти, ручни сатови и часовници	10476	-	10476	-	-	...
Пољопривредне машине	-	-	-	-	-	...
Апарати за домаћинство (бела техника)	-	-	-	-	-	...
Канцеларијске машине и информатичка опрема	3417	-	3417	-	-	...
Електричне машине и апарати на другом месту непоменути	107	-	107	-	-	...
Електронске компоненте и апарати за емитовање и трансмисију	507	-	507	-	-	...
Радио и ТВ пријемници; апарати за снимање звука и слике или репродукцију и слични апарати	-	-	-	-	-	...
Прецизни и оптички медицински инструменти, ручни сатови и часовници	360	-	360	-	-	...
Остале машине, машине-алатљике и делови	6085	-	6085	-	-	...
Транспортна опрема	1704	-	1704	-	-	...
Производи аутомобилске индустрије	305	-	305	-	-	...
Остала транспортна опрема	1399	-	1399	-	-	...
Намештај; остали индустријски производи, на другом месту непоменути	42	-	42	-	-	...
Намештај	42	-	42	-	-	...
Остали индустријски производи	-	-	-	-	-	...
Секундарне сировине; комунални отпацци и остали отпацци	31482	23202	2280	-	6000	...
Отпацци из домаћинства и комунални отпацци	2280	-	2280	-	-	...
Остали отпацци и секундарне сировине	29202	23202	-	-	6000	...
Пошта, пакети	-	-	-	-	-	...
Пошта	-	-	-	-	-	...
Пакети, мали пакети	-	-	-	-	-	...
Опрема и материјал који се користе у превозу робе	21236	-	21236	-	-	...
Контејнери и замењиви товарни сандуци у употреби, празни	21236	-	21236	-	-	...
Палете и остала опрема за паковање у употреби, празни	-	-	-	-	-	...
Превезена роба у оквиру пресељења покућства и канцеларијске опреме; пртљаг превезен одвојено од путника; аутомобили превезени ради поправке; остала нетржишна добра, на другом месту непоменути	-	-	-	-	-	...
Пресељење покућства	-	-	-	-	-	...
Пртљаг и предмети који иду уз путника	-	-	-	-	-	...
Возила на поправци	-	-	-	-	-	...
Скеле	-	-	-	-	-	...
Остала нетржишна добра, осим робе, на другом месту непоменути	-	-	-	-	-	...
Груписана роба: разне врсте робе која се заједно превози	90079	-	90079	-	-	...
Разна груписана роба	90079	-	90079	-	-	...
Роба која се не може идентификовати; роба која из неког разлога не може бити идентификована и, према томе, не може бити разврстана у једну од група од 01 до 16	118011	102011	-	16000	-	...
Роба неодређене врсте у контејнерима и измењивим товарним сандуцима	-	-	-	-	-	...
Остала неидентификована роба	118011	102011	-	16000	-	...
Остала роба, на другом месту непоменути	4729	3707	1022	-	-	...
Остала роба која се не може класификовати	4729	3707	1022	-	-	...

12.7. Претоварене тоне и тона операције по врсти манипулације, 2016.

y t

	Република Србија						
	укупно	Србија – север		Србија – југ			
		Београдски регион	Регион Војводине	Регион Шумадије и Западне Србије	Регион Јужне и Источне Србије		Регион Косово и Метохија
Претоварене тоне – укупно	8079673	606604	4506820	49065	2917184	...	
Истовар	2519294	112309	1705616	23455	677914	...	
Из вагона	39879	-	39879	-	-	...	
Из брода теретњака	2280795	39245	1563636	-	677914	...	
Из друмског возила	198620	73064	102101	23455	-	...	
Утовар	2389417	53037	2310770	25610	-	...	
У вагон	14270	-	14270	-	-	...	
У брод теретњак	1123390	51095	1072295	-	-	...	
У друмско возило	1251757	1942	1224205	25610	-	...	
Директан претовар	3163993	441258	483465	-	2239270	...	
Из вагона	14386	13843	543	-	-	...	
У вагон	-	-	-	-	-	...	
У брод теретњак	-	-	-	-	-	...	
У друмско возило	14386	13843	543	-	-	...	
Из брода теретњака	2568841	239810	89761	-	2239270	...	
У вагон	239270	-	-	-	239270	...	
У брод теретњак	9175	9175	-	-	-	...	
У друмско возило	2320396	230635	89761	-	2000000	...	
Из друмског возила	580766	187605	393161	-	-	...	
У вагон	-	-	-	-	-	...	
У брод теретњак	556116	187319	368797	-	-	...	
У друмско возило	24650	286	24364	-	-	...	
Премештање	6969	-	6969	-	-	...	
Тона операције (изманипулисане тоне)	9188823	735041	5265447	49065	3139270	...	
Истовар	2417413	71997	2021961	23455	300000	...	
Из вагона	160728	-	160728	-	-	...	
Из брода теретњака	2048522	31997	1716525	-	300000	...	
Из друмског возила	208163	40000	144708	23455	-	...	
Утовар	3138520	424430	2448480	25610	240000	...	
У вагон	16902	1496	15406	-	-	...	
У брод теретњак	1417799	338616	1079183	-	-	...	
У друмско возило	1703819	84318	1353891	25610	240000	...	
Директан претовар	3321713	238614	483829	-	2599270	...	
Из вагона	213068	12525	543	-	200000	...	
У вагон	-	-	-	-	-	...	
У брод теретњак	-	-	-	-	-	...	
У друмско возило	213068	12525	543	-	200000	...	
Из брода теретњака	2555120	226089	89761	-	2239270	...	
У вагон	239270	-	-	-	239270	...	
У брод теретњак	-	226089	-	-	-	...	
У друмско возило	2315850	-	89761	-	2000000	...	
Из друмског возила	553525	-	393525	-	160000	...	
У вагон	-	-	-	-	-	...	
У брод теретњак	528797	-	368797	-	-	...	
У друмско возило	24728	-	24728	-	160000	...	
Премештање	311177	-	311177	-	-	...	

12.8. Набавка и утрошак електричне енергије, горива и мазива, 2016.

	Република Србија					
	укупно	Србија – север		Србија – југ		
		Београдски регион	Регион Војводине	Регион Шумадије и Западне Србије	Регион Јужне и Источне Србије	Регион Косово и Метохија
Електрична енергија у МWh – утрошено	8230	718	6000	310	1202	...
Мазут у t	-	-	-	-	-	...
Евродизел у t	1137	108	1007	-	21	...
Д2 у t	1135	108	1005	-	21	...
Бензин, моторни, у t	5	-	5	-	-	...
ТНГ у t	5	-	5	-	-	...
Мазиво у t	5	-	5	-	-	...
	218	210	8	-	-	...
	216	208	8	-	-	...
	44	2	41	-	1	...
	37	2	34	-	1	...

12.9. Запослени, крај 2016.

Део 1

	Република Србија											
	укупно						у лукама					
	свега	Београдски регион	Регион Војводине	Регион Шумадије и Западне Србије	Регион Јужне и Источне Србије	Регион Косово и Метохија	свега	Београдски регион	Регион Војводине	Регион Шумадије и Западне Србије	Регион Јужне и Источне Србије	Регион Косово и Метохија
Укупно	958	239	533	65	138	...	846	222	421	65	138	...
Мушко	786	178	428	51	129	...	690	178	332	51	129	...
Женско	172	44	105	14	9	...	156	44	89	14	9	...
Општа администрација	246	48	157	27	14	...	224	48	135	27	14	...
Претовар	416	98	184	38	96	...	362	98	130	38	96	...
Руковаоци дизалицама	88	16	45	-	27	...	79	16	36	-	27	...
Возачи лаке механизације	65	15	32	8	10	...	58	15	25	8	10	...
Складиштари	84	19	54	4	7	...	63	19	33	4	7	...
Остали радници на претовару	179	48	53	26	52	...	162	48	36	26	52	...
Радници у другим гранама саобраћаја	83	9	62	-	12	...	72	9	51	-	12	...
Радници изван делатности саобраћаја	213	67	130	-	16	...	188	67	105	-	16	...

12.9. Запослени, крај 2016.

Део 2

	Република Србија											
	у пристаништима						у станицама и осталим местима					
	свега	Београдски регион	Регион Војводине	Регион Шумадије и Западне Србије	Регион Јужне и Источне Србије	Регион Косово и Метохија	свега	Београдски регион	Регион Војводине	Регион Шумадије и Западне Србије	Регион Јужне и Источне Србије	Регион Косово и Метохија
Укупно	37	-	37	-	-	...	75	-	75	-	-	...
Мушко	30	-	30	-	-	...	66	-	66	-	-	...
Женско	7	-	7	-	-	...	9	-	9	-	-	...
Општа администрација	6	-	6	-	-	...	16	-	16	-	-	...
Претовар	8	-	8	-	-	...	46	-	46	-	-	...
Руковаоци дизалицама	2	-	2	-	-	...	7	-	7	-	-	...
Возачи лаке механизације	2	-	2	-	-	...	5	-	5	-	-	...
Складиштари	1	-	1	-	-	...	20	-	20	-	-	...
Остали радници на претовару	3	-	3	-	-	...	14	-	14	-	-	...
Радници у другим гранама саобраћаја	-	-	-	-	-	...	11	-	11	-	-	...
Радници изван делатности саобраћаја	23	-	23	-	-	...	2	-	2	-	-	...

12.10. Приходи, 2016.

у хиљ. РСД

	Република Србија					
	укупно	Србија – север		Србија – југ		
		Београдски регион	Регион Војводине	Регион Шумадије и Западне Србије	Регион Јужне и Источне Србије	Регион Косово и Метохија
Укупно						
Укупно фактурисани приходи	3740105	1058239	2423807	73395	184664	...
Пословни приходи	3733266	1058239	2416968	73395	184664	...
Приходи од саобраћаја	2751983	974840	1522179	70300	184664	...
Од утовара, истовара, премештања	1473367	261179	1100570	-	111618	...
Од закупнине складишта	958305	629067	255753	70300	3185	...
Од лучко-пристанишних накнада	211507	73661	67985	-	69861	...
Од осталих саобраћајних услуга	108804	10933	97871	-	-	...
Приходи ван саобраћаја	981283	83399	894789	3095	-	...
У лукама						
Укупно фактурисани приходи	3136184	1058239	1819886	73395	184664	...
Пословни приходи	3136182	1058239	1819884	73395	184664	...
Приходи од саобраћаја	2341302	974840	1111498	70300	184664	...
Од утовара, истовара, премештања	1232881	261179	860084	-	111618	...
Од закупнине складишта	855311	629067	152759	70300	3185	...
Од лучко-пристанишних накнада	206954	73661	63432	-	69861	...
Од осталих саобраћајних услуга	46156	10933	35223	-	-	...
Приходи ван саобраћаја	794880	83399	708386	3095	-	...
У пристаништима						
Укупно фактурисани приходи	83421	-	83421	-	-	...
Пословни приходи	83421	-	83421	-	-	...
Приходи од саобраћаја	30345	-	30345	-	-	...
Од утовара, истовара, премештања	25792	-	25792	-	-	...
Од закупнине складишта	-	-	-	-	-	...
Од лучко-пристанишних накнада	4553	-	4553	-	-	...
Од осталих саобраћајних услуга	-	-	-	-	-	...
Приходи ван саобраћаја	53076	-	53076	-	-	...
У станицама и осталим местима						
Укупно фактурисани приходи	520500	-	520500	-	-	...
Пословни приходи	513663	-	513663	-	-	...
Приходи од саобраћаја	380336	-	380336	-	-	...
Од утовара, истовара, премештања	214694	-	214694	-	-	...
Од закупнине складишта	102994	-	102994	-	-	...
Од лучко-пристанишних накнада	-	-	-	-	-	...
Од осталих саобраћајних услуга	62648	-	62648	-	-	...
Приходи ван саобраћаја	133327	-	133327	-	-	...

12.11. Девизно пословање, 2016.

у хиљ. USD

	Република Србија					
	укупно	Србија – север		Србија – југ		
		Београдски регион	Регион Војводине	Регион Шумадије и Западне Србије	Регион Јужне и Источне Србије	Регион Косово и Метохија
Девизни приходи – укупно						
Наплаћене услуге	699	243	456	-	756	...
Претоварне услуге (претовар и складиштење)	369	141	228	-	163	...
Лучко-пристанишне накнаде	282	102	180	-	258	...
Остале услуге	48	-	48	-	335	...
У лукама						
Наплаћене услуге	675	243	432	-	-	...
Претоварне услуге (претовар и складиштење)	369	141	228	-	-	...
Лучко-пристанишне накнаде	262	102	160	-	-	...
Остале услуге	44	-	44	-	-	...
У пристаништима						
Наплаћене услуге	20	-	20	-	-	...
Претоварне услуге (претовар и складиштење)	-	-	-	-	-	...
Лучко-пристанишне накнаде	20	-	20	-	-	...
Остале услуге	-	-	-	-	-	...
У станицама и осталим местима						
Наплаћене услуге	4	-	4	-	-	...
Претоварне услуге (претовар и складиштење)	-	-	-	-	-	...
Лучко-пристанишне накнаде	-	-	-	-	-	...
Остале услуге	4	-	4	-	-	...
Девизни расходи						
Исплаћени – укупно	598	-	598	-	-	...
Провизије и рефакције	-	-	-	-	-	...
Трошкови представништва у иностранству	-	-	-	-	-	...
Остали експлоатациони трошкови	598	-	598	-	-	...

13. Поштанске активности и телекомуникације



Извори података

Подаци о средствима, приходима и запосленима прикупљени су путем редовних кварталних и годишњих статистичких извештаја од ЈП „Пошта Србије“ и Регулаторне агенције за електронске комуникације и поштанске услуге.

Обухватност и упоредивост

Подацима је обухваћен целокупан јавни поштански, телеграфски и телефонски саобраћај.

Објашњења појединих појмова и обележја

Писмоносне њошиљке у унутрашњем поштанском промету само су отпремљене, а у међународном промету и отпремљене и примљене. Подаци се односе на обична и препоручена писма, дописнице, тисковнице, секограме, мале пакете и вредносна писма.

Пакеџ је затворена пошиљка са означеном вредношћу која по правилу садржи робу и друге предмете, али може да садржи и писано саопштење.

Експрес њошиљке обухватају доставу „од врата до врата“ пошиљки које се преносе и уручују у прописаним и гарантним роковима.

Плаћни њромеџ обухвата уплате ради наплате обавеза физичких лица, уплате и исплате путника, уплате од физичких лица у корист рачуна који се воде код банака и исплате тим лицима, уплате дневног пазара за рачун клијената банака, наплате чекова по текућим рачунима грађана, услуге динарске штедње, услуге девизних рачуна и девизне штедње, исплате **WESTERN UNION** дознака из иностранства.

Телеграми обухватају отпрему у унутрашњем промету и промет са иностранством.

Телекомуникационе услуге обухватају услуге преноса, слања или примања знакова, сигнала, писаног текста, слика, говора и звукова или саопштења било које природе, које се пружају жичним, светлосним, бежичним или другим електромагнетним склоповима, укључујући омогућавање употребе тих склопова као целине, или делимичним изнајмљивањем, продајом или на други начин.

Фиксна мрежа је телекомуникациона мрежа код које је међусобна повезаност свих елемената остварена жично.

Мобилна мрежа је телекомуникациона мрежа код које је међусобна повезаност неких елемената остварена бежично, те се тиме омогућава успостављање веза и у условима физичког кретања корисника услуга те мреже. Тренутно су у употреби GSM централе у фреквентном опсегу од 900 MHz до 1800 MHz.

СМС њорука (енгл. Short Message Service) јесте текстуална порука која се шаље путем GSM мобилног апарата на други мобилни апарат, имејл-сервер и сл.

ММС њорука (енгл. Multimedia Messaging Service) јесте GSM стандард, сличног концепта као и СМС стандард; омогућавање тренутног слања порука са мобилног телефона са много већим бројем алфанумеричких знакова и графике (.gif и .jpg формати), видео (.mpeg4 формат) и аудио-записе (.mp3, .wav и .mid формати).

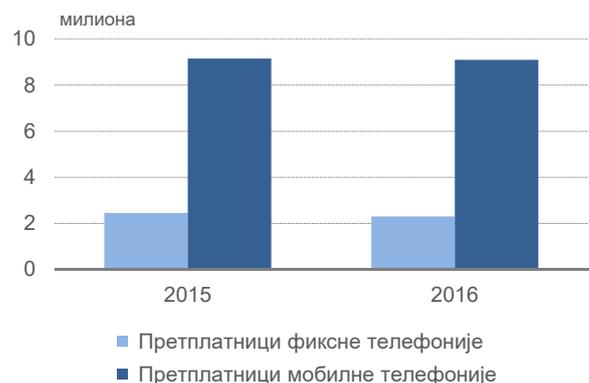
DSL (Digital Subscriber Line) јесте врста брзе интернет конекције коришћењем стандардних телефонских парица. Може бити и врста *broadband* конекције.

У 2016. години, у односу на 2015. годину, остварене поштанске услуге се налазе на истом нивоу.

Највећи је број приспелих и отпремљених писмоносних и пакетских пошиљки, поред Града Београда, у Јужнобачком округу, што је карактеристика овог округа већ неколико година уназад.

Број претплатника и фиксне и мобилне телефоније у 2016. години је у паду у односу на број претплатника у претходној години.

Граф. 13.1. ПРЕТПЛАТНИЦИ ФИКСНЕ И МОБИЛНЕ ТЕЛЕФОНИЈЕ



13.1. Развој поштанских активности и телекомуникација – део поштанске активности, 2011–2016.

	Поште	Писмоносне пошиљке, мил.			Платни промет, хиљ.	Пакети, хиљ.			Експрес пошиљке, хиљ. обим промета, укупно	Телеграми, хиљ.		
		обим промета, укупно	унутрашње отпремљене	промет са иностранством		обим промета, укупно	унутрашње отпремљени	промет са иностранством		обим промета, укупно	унутрашње отпремљени	промет са иностранством
2011	1 507	301	295	6	143 341	555	514	41	4 020	554	451	103
2012	1 499	311	306	6	140 098	550	504	46	4 798	588	452	136
2013	1 489	305	299	6	140 923	426	375	51	5 490	494	404	90
2014	1 478	298	292	6	140 519	386	328	58	5 688	384	296	88
2015	1 510	286	281	5	144 532	385	319	66	6 523	338	257	81
2016	1 535	278	272	6	147 702	693	621	72	7 668	304	229	75

13.2. Развој поштанских активности и телекомуникација – део телекомуникација, 2011–2016.

	Број искоришћених прикључака	Фиксна мрежа, минути, мил.			Мобилна дигитална мрежа, укупан саобраћај, мил.		
		укупно	унутрашњи промет	међународни промет	полазни позиви, минути	послате СМС поруке	послате мултимедијалне, ММС поруке
2011	3 043 568	10 737	9 902	835	10 240	9 578	25
2012	2 986 544	9 332	8 559	773	12 121	10 159	27
2013	2 919 198	8 163	7 455	708	15 432	10 770	25
2014	2 755 173	7 424	6 761	664	15 897	10 351	20
2015	2 555 659	6 404	5 917	487	16 156	8 839	15
2016	2 620 888	5 836	5 473	363	16 363	7 598	12

13.3. Јединице поштанске мреже и превозна средства, крај 2016.

Јединице поштанске мреже	Укупно	Превозна средства	Укупно
За пружање ПТТ услуга	1516	Поштански вагони	-
Доставне поште	1011	Бицикли	1935
Шалтерске поште и шалтери	147	Мопеди	2318
Уговорне поште	229	Аутобуси	-
Остале поште	129	Путнички аутомобили	319
		Од тога: у поштанској делатности	213
За прераду поштанских пошиљки	19	Доставна возила	944
Главни поштански центар	3	Теретна возила	407
Поштански центри	15	Од тога: поштански фургони	342
Изменична пошта	1	Прикључна возила	3
		Од тога: прикључна возила за фургове	-
		Радна возила	-

13.4. Поштанске услуге по месецима, 2016.

у хиљ.

	Писмоносне пошиљке				Пакетске пошиљке				Услуге платног промета, укупно	Телеграми			
	обим промета, укупно	унутрашњи промет – при-мљене за отпрему	међународни промет		обим промета, укупно	унутрашњи промет – при-мљене за отпрему	међународни промет			обим промета, укупно	унутрашњи промет – при-мљени за отпрему	међународни промет	
			прим-љене за отпрему	приспе-ле за доставу			при-мљене за отпрему	приспе-ле за доставу				при-мљени за отпрему	приспе-ли за доставу
Укупно	278 109	272 199	2 021	3 889	693	621	27	45	147 702	304	229	75	-
Јануар	20 399	19 965	137	297	37	31	2	4	10 959	27	20	7	-
Фебруар	21 747	21 287	169	291	52	47	1	4	11 984	25	19	6	-
Март	23 219	22 693	184	342	66	59	3	4	12 490	29	21	8	-
Април	30 063	29 585	154	324	52	46	2	4	11 682	25	19	6	-
Мај	22 511	22 044	168	299	57	52	2	3	12 601	26	20	6	-
Јун	22 141	21 690	150	301	50	45	2	3	12 161	25	19	6	-
Јул	21 571	21 119	166	286	51	46	2	3	12 169	20	15	5	-
Август	22 163	21 747	139	277	51	46	2	3	12 649	23	17	6	-
Септембар	22 366	21 788	153	425	68	62	2	4	12 131	25	19	6	-
Октобар	22 158	21 705	149	304	59	53	2	4	12 412	26	20	6	-
Новембар	24 459	23 962	161	336	73	66	3	4	13 292	25	19	6	-
Децембар	25 312	24 614	291	407	77	68	4	5	13 172	28	21	7	-

13.5. Платни промет, 2016.

у хиљ. комада

	Промет, укупно	Уплате							Исплате						
		свега	налози	на рачун Поштанске штедионице	виртуелни ваучер	наплата рачуна	продаја страног ефективног новца	Western Union упутнице	свега	налози Поштанске штедионице	налози банака	међународне упутнице	Western Union	мењачки послови	штедња
2016	147 702	113 977	51 344	829	1 079	60 530	49	146	33 725	32 974	52	-	465	-	17

13.6. Поштански промет по регионима, 2016.

	Јединице поштанске мреже ¹⁾	Писмоносне пошиљке, хиљ.		Пакетске пошиљке, хиљ.	
		отпремљене	приспеле	отпремљене	приспеле
РЕПУБЛИКА СРБИЈА	1 535	274 219	3 890	648	45
СРБИЈА – СЕВЕР	728	212 749	2 837	514	31
Београдски регион	212	163 160	1 477	427	16
Београдска област	212	163 160	1 477	427	16
Регион Војводине	517	49 589	1 360	87	15
Западнобачка област	41	3 020	97	3	1
Јужнобанатска област	84	6 163	205	7	2
Јужнобачка област	121	20 287	475	46	7
Севернобанатска област	46	2 498	122	3	1
Севернобачка област	51	7 717	214	13	1
Средњобанатска област	70	4 032	87	4	1
Сремска област	104	5 872	160	11	2
СРБИЈА – ЈУГ	777	60 956	1050	134	14
Регион Шумадије и Западне Србије	431	37 554	655	71	7
Златиборска област	65	3 970	83	9	1
Колубарска област	35	1 914	33	3	0
Мачванска област	59	2 917	82	8	1
Моравичка област	43	3 259	76	5	1
Поморавска област	58	2 959	106	5	1
Расинска област	58	3 188	94	6	1
Рашка област	53	13 968	71	10	1
Шумадијска област	60	5 379	110	25	1
Регион Јужне и Источне Србије	346	23 402	395	63	7
Борска област	43	1 247	16	3	1
Браничевска област	48	3 348	123	7	1
Зајечарска област	41	989	10	3	0
Јабланичка област	31	1 236	24	4	1
Нишавска област	64	10 407	62	27	2
Пиротска област	24	691	18	5	0
Подунавска област	34	3 234	83	4	1
Пчињска област	34	1 446	49	9	1
Топличка област	27	804	10	1	0
Регион Косово и Метохија	30	514	3	1	0
Косовска област	9	162	1	1	0
Пећка област	2	2	0	0	-
Призренска област	2	3	0	0	0
Косовско-митровачка област	10	329	1	0	0
Косовско-поморавска област	7	18	1	0	0

¹⁾ Јединице поштанске мреже обухватају јединице за пружање ПТТ услуга и јединице за прераду поштанских пошиљки.

13.7. Укупни приходи поштанских активности, 2016.

	у хиљ. РСД
	Укупно
Фактурисани приходи – укупно	26 634 048
Пословни приходи	25 390 638
Поштанске услуге	19 311 480
Писмоносне услуге	7 433 298
Пакетске услуге	196 073
Платни промет	8 746 706
Остале поштанске услуге	2 935 403
Остали пословни приходи	6 079 158
Остали приходи	1 243 410

13.8. Девизно пословање, 2016.

	у хиљ. USD
	Укупно
Девизни приходи	6 807
Писмоносне услуге	5 266
Пакетске услуге	742
Остале поштанске услуге	102
Остало	697
Девизни расходи	5 852
Писмоносне услуге	2 751
Пакетске услуге	348
Остале поштанске услуге	148
Остало	2 605

13.9. Запослени, крај 2016.

	Укупно
Укупно	14 868
Мушко	8 679
Женско	6 189
Општа администрација	918
Поштанска експлоатација	12 484
Од тога: Поштоноше	3 275
Шалтерски радници	3 406
Запослени у другим гранама саобраћаја	-
Остали запослени ван делатности ПТТ саобраћаја	1 466

13.10. Телеграфске и телефонске услуге по месецима, 2016.

у хиљ.

	Фиксна мрежа, минути			Мобилна дигитална мрежа, укупан саобраћај		
	укупно	унутрашњи промет	међународни промет	полазни позиви, минути	послате СМС поруке	послате мултимедијалне, ММС поруке
Укупно	5 836 069	5 472 742	363 327	16 362 512	7 597 817	12 329
Јануар	542 032	507 171	34 861	1 297 905	744 337	1 325
Фебруар	496 749	467 996	28 753	1 279 547	607 921	959
Март	534 723	502 460	32 263	1 415 128	671 835	1 064
Април	483 477	452 895	30 582	1 368 839	629 233	984
Мај	490 967	458 851	32 116	1 383 950	668 876	1 126
Јун	466 640	433 704	32 936	1 359 320	615 969	1 003
Јул	465 552	431 806	33 746	1 334 839	593 035	963
Август	442 148	411 891	30 257	1 330 469	581 934	934
Септембар	455 913	428 363	27 550	1 382 623	598 992	993
Октобар	488 983	461 878	27 105	1 432 000	639 128	1 026
Новембар	473 695	447 978	25 717	1 361 593	611 549	924
Децембар	495 190	467 749	27 441	1 416 299	635 008	1 028

13.11. Телекомуникациони показатељи, 2015–2016.

	2015	2016
Фиксна мрежа		
Број искоришћених главних линија	2 555 659	2 620 888
Број инсталираних прикључака	3 849 183	3 646 736
Претплатници фиксне телефоније	2 443 951	2 297 841
Процент главних телефонских линија у фиксној мрежи прикључених на дигиталне центре	87,49	83,61
Процент резиденцијалних главних телефонских линија	89,15	87,00
Број јавних телефонских говорница	2 784	2 707
Мобилна мрежа		
Претплатници мобилне телефоније, број (постпејд + припејд)	9 155 664	9 094 447
Припејд претплатници мобилне телефоније, број	4 611 507	4 346 744
Укупан број претплатника мобилне телефоније са спором и средње брзом мрежом	7 173 391	6 711 416
Број претплатника на IMT-2000 (3G) најбржу мрежу	5 031 178	5 321 893
Процент покривености територије мобилном мрежом	91,90	91,9
Процент покривености становника мобилном мрежом	99,75	99,76
Интернет		
Број интернет претплатника	1 563 143	1 718 686
„Dial-up“ интернет претплатници	0	309
Број интернет претплатника „широког“ опсега (broadband)	1 200 130	1 450 782
Интернет претплатници – модем (преко кабловске мреже)	475 968	561 938
Интернет претплатници – DSL	724 162	737 252
Остали интернет претплатници „широког“ опсега	362 982	7 895
Интернет претплатници са изнајмљеним линијама	2 424	2 689
Процент интернет корисника	3 775 694	3 813 259
PWLAN локације	553	392
Број ISDN претплатника	50 423	41 009
Са базним ISDN приступом	48 352	39 132
Са примарним ISDN приступом	2 071	1 877
Ширина опсега међународног интернета, Mb/s	650 880	736 728

13.12. Квалитет телекомуникационих услуга, 2015–2016.

	2015	2016
Унутрашњи међумесни телефонски саобраћај, хиљ. минута	...	4 741 508
Унутрашњи телефонски саобраћај фиксне ка мобилној мрежи, хиљ. минута	462 175	374 191
Међународни полазни и долазни саобраћај у фиксној мрежи, хиљ. минута	467 929	361 653
Међународни полазни саобраћај у фиксној мрежи, хиљ. минута	133 516	112 867
Међународни долазни саобраћај у фиксној мрежи, хиљ. минута	334 413	248 786
Полазни унутрашњи минути у мобилној мрежи, хиљ.	14 949 407	15 215 179
Од тога:		
Полазни минути у мобилној мрежи у оквиру мреже једног оператора, хиљ.	10 711 733	10 656 086
Полазни минути у мобилној мрежи ка фиксној мрежи, хиљ.	524 539	544 913
Полазни минути у мобилној мрежи између више оператора мобилне мреже, хиљ.	3 713 135	4 014 180
Полазни међународни минути у мобилној мрежи, хиљ.	157 457	183 089
Минути у роингу, хиљ.	123 183	131 083
Минути у роингу од страних претплатника, хиљ.	151 564	168 277
Долазни међународни минути ка мобилној мрежи, хиљ.	224 692	218 691
Послати СМС, хиљ.	8 685 126	7 579 638
Послати ММС, хиљ.	14 912	12 328
Интернет Dial-up саобраћај, хиљ. минута	0	...

13.13. Телекомуникације – промет, по регионима, 2016.

	Број комутационих система фиксне телефоније	Број инсталираних прикључака фиксне телефоније	Број искоришћених прикључака фиксне телефоније	Претплатници фиксне телефоније
РЕПУБЛИКА СРБИЈА	4 621	3 812 425	2 392 116	2 297 841
СРБИЈА – СЕВЕР	1 932	2 036 709	1 315 894	1 244 990
Београдски регион	952	1 103 000	690 655	638 225
Београдска област	952	1 103 000	690 655	638 225
Регион Војводине	980	933 709	625 239	606 765
Западнобачка област	91	81 441	60 106	58 720
Јужнобанатска област	137	133 545	87 915	86 501
Јужнобачка област	321	336 493	211 645	202 344
Севернобанатска област	66	67 599	40 601	39 603
Севернобачка област	101	91 019	67 055	64 602
Средњобанатска област	88	89 021	53 591	52 576
Сремска област	176	134 591	104 326	102 419
СРБИЈА – ЈУГ	2 689	1 775 716	1 076 222	1 052 851
Регион Шумадије и Западне Србије	1 652	999 301	607 202	593 136
Златиборска област	232	139 100	90 289	89 049
Колубарска област	155	74 919	54 671	53 679
Мачванска област	189	137 358	91 590	89 677
Моравичка област	248	137 380	76 154	74 098
Поморавска област	216	104 690	69 549	68 328
Расинска област	169	106 386	64 239	62 687
Рашка област	231	148 215	81 974	79 788
Шумадијска област	212	151 253	78 736	75 830
Регион Јужне и Источне Србије	1 000	742 224	449 421	440 187
Борска област	100	67 123	41 435	40 623
Браничевска област	134	84 570	54 891	54 229
Зајечарска област	81	62 708	39 292	38 394
Јабланичка област	83	75 779	43 061	42 005
Нишавска област	251	195 921	112 877	109 436
Пиротска област	88	46 783	29 167	28 594
Подунавска област	106	85 680	59 632	59 131
Пчињска област	92	76 931	40 386	39 473
Топличка област	65	46 729	28 680	28 302
Регион Косово и Метохија	37	34 191	19 599	19 528
Косовска област	12	9 039	5 854	5 853
Пећка област	-	-	-	-
Призренска област	-	-	-	-
Косовско-митровачка област	17	19 982	10 914	10 845
Косовско-поморавска област	8	5 170	2 831	2 830

13.14. Укупни приходи у телекомуникацијама,
2015–2016.

13.15. Девизно пословање, 2016.

	у хилј. РСД		у хилј. USD	
	2015	2016	Укупно	
Приходи од свих телекомуникационих услуга – укупно	188 617 442	189 426 430	Приходи	101 335
Приходи од фиксне телефоније	36 838 115	33 848 523	Приходи од међународног саобраћаја	96 466
Од оствареног саобраћаја	8 197 236	7 002 786	Транзитне таксе и закуп	2 287
Остали приходи	28 640 879	26 845 736	Остало	2 581
Приходи од мобилне телефоније	108 842 209	111 733 888	13.16. Запослени, крај 2016.	
Од тога:				Укупно
Приходи од разговора	11 693 544	10 795 540		
Приходи од СМС порука	3 976 235	3 369 917		
Приходи од ММС порука	114 860	96 434		
Приходи од интернет услуга	21 655 475	22 419 145	Укупно	14 213
Остали пословни приходи	19 549 015	21 424 873	Мушко	8 809
			Женско	5 314

Група за дисеминацију и односе с јавношћу
Тел.: 011/24-01-284
Имејл: stat@stat.gov.rs

Библиотека
Тел.: 011/24-12-922, лок. 251
Имејл: biblioteka@stat.gov.rs

Број страна: 133
Тираж: 40

CIP - Каталогизација у публикацији
Народна библиотека Србије, Београд
311(497.11)

БИЛТЕН / Републички завод за статистику ;
одговара Миладин Ковачевић. - 1992, бр. 347- . -
Београд : Републички завод за статистику, 1992-
(Београд : Републички завод за статистику). - 30 cm

Повремено. - Је наставак: Bilten - Republički zavod za
statistiku SR Srbije = ISSN 0582-6950
ISSN 0354-3641 = Билтен - Републички завод за
статистику Србије

COBISS.SR-ID 16405506