

Попис становништва, домаћинства и станова 2011. у Републици Србији
2011 Census of Population, Households and Dwellings in the Republic of Serbia

**СТАНОВИ
DWELLINGS**

**СТАНОВИ ЗА СТАЛНО СТАНОВАЊЕ ПРЕМА
БРОЈУ ПРОСТОРИЈА У СТАНУ И ПОВРШИНИ**

Подаци по општинама и градовима

**DWELLINGS FOR PERMANENT HABITATION
ACCORDING TO THE NUMBER OF ROOMS
AND THE FLOOR SPACE**

Data by municipality and cities





ISBN 978-86-6161-045-5

Попис становништва, домаћинстава и станова 2011. у Републици Србији
2011 Census of Population, Households and Dwellings in the Republic of Serbia

СТАНОВИ
DWELLINGS

СТАНОВИ ЗА СТАЛНО СТАНОВАЊЕ ПРЕМА БРОЈУ
ПРОСТОРИЈА У СТАНУ И ПОВРШИНИ

Подаци по општинама и градовима

DWELLINGS FOR PERMANENT HABITATION ACCORDING TO
THE NUMBER OF ROOMS AND THE FLOOR SPACE

Data by municipality and cities

Издавач: Републички завод за статистику
Published by: Statistical Office of the Republic of Serbia

За издавача: проф. др Драган Вукмировић, директор
For publisher: Prof. Dragan Vukmirović, PhD, Director

Приликом коришћења података објављених у овој публикацији обавезно је навођење извора.
Data publishing is subject to quoting the source.

Ова публикација је направљена уз финансијску помоћ Европске уније. За садржај ове публикације искључиво је одговоран Републички завод за статистику и не представља званичан став Европске уније.

This publication was released with the financial support of the European Union. The Statistical Office of the Republic of Serbia is solely responsible for the content of the publication that does not necessarily reflect the official opinion of the EU.

www.stat.gov.rs

www.popis2011.stat.rs

Предговор

У књизи „Станови за стално становање према броју просторија у стану и површини“ Републички завод за статистику објављује коначне резултате Пописа становништва, домаћинстава и станова 2011. о становима за стално становање према броју соба и површини станова по општинама и градовима, према стању на дан 30. септембра 2011. године у 24 сата (критични моменат пописа).

Подаци су исказани према административно-територијалној подели Републике Србије важећој на дан 1. јула 2011. године.

Попис 2011. године није спроведен на територији АП Косово и Метохија. У општинама Прешево и Бујановац забележен је смањен обухват јединица пописа услед бојкота од стране већине припадника албанске националне заједнице. Позив на бојкот Пописа 2011. у Рашкој области практично није утицао на одзив грађана.

Подаци Пописа 2011. године доступни су како у књигама коначних резултата пописа и другим пописним публикацијама, тако и у електронској форми на интернет страницама: www.stat.gov.rs и www.popis2011.stat.rs.

У Београду, априла 2013.

Директор
Проф. др Драган Вукмировић

Foreword

In the book "Dwellings for permanent habitation according to the number of rooms and the floor space," the Statistical Office of the Republic of Serbia publishes the final results of the 2011 Census of Population, Households and Dwellings on the dwellings for permanent habitation according to the number of rooms and the floor space of the dwellings by municipalities and cities in the Republic of Serbia according to its state as of 30 September 2011, at 24:00 hours (critical census moment).

The data are presented in accordance with the administrative and territorial distribution of the Republic of Serbia as of 1 July 2011.

The 2011 Census was not conducted on the territory of the AP Kosovo and Metohija. In the municipalities of Preševo and Bujanovac, there was undercoverage of the census units owing to the boycott by most of the members of the Albanian ethnic community. The call for a boycott of the Census 2011 in the Raška area had no significant impact on the responsiveness of the citizens.

The data of the 2011 Census are available both in the books of the final census results and other census publications, and in electronic form on the internet pages: www.stat.gov.rs and www.popis2011.stat.rs.

Belgrade, April 2013

Director
Prof. Dragan Vukmirovic, PhD

Садржај / Contents

Предговор	3	2.4. Станови за стално становање према броју соба и настањености, по општинама и градовима / Dwellings for permanent habitation according to the number of rooms and occupancy status, by municipalities and cities	32
Foreword	4	РЕПУБЛИКА СРБИЈА / REPUBLIC OF SERBIA	32
Садржај / Contents	5	СРБИЈА – СЕБЕР / SRBIJA – SEVER	32
Методолошка објашњења / Methodological explanations	9	Београдски регион / Beogradski region	32
Картографски прикази / Cartographic presentations	15	Београдска област (Град Београд) / Beogradska oblast (Grad Beograd)	32
Карта 1: Општине и градови у Републици Србији по областима и регионима / Map 1: Municipalities and cities of the Republic of Serbia by areas and regions	17	Барајево / Barajevo	34
Карта 2: Просечна површина станова за стално становање у Републици Србији по општинама и градовима / Map 2: Average floor space of the dwellings for permanent habitation in the Republic of Serbia by municipalities and cities ...	18	Вождовац / Voždovac	34
Карта 3: Станови за стално становање у према броју соба и површини, по областима / Map 3: Dwellings for permanent habitation according to the number of rooms and the floor space, by areas	19	Врачар / Vračar	34
Табеларни прикази / Table presentations	21	Гроцка / Grocka	36
1. Станови за стално становање према броју соба, по регионима и типу насеља / Dwellings for permanent habitation according to the number of rooms, by regions and type and settlement	22	Звездара / Zvezdara	36
Графикон 1. Станови за стално становање према броју соба у Републици Србији, по типу насеља / Chart 1. Dwellings for permanent habitation according to the number of rooms in the Republic of Serbia, by type of settlement	24	Земун / Zemun	36
Графикон 2. Станови за стално становање према броју соба, по регионима / Chart 2. Dwellings for permanent habitation according to the number of rooms, by regions	24	Лазаревац / Lazarevac	36
Графикон 3. Станови за стално становање у Београдском региону према броју соба / Chart 3. Dwellings for permanent habitation in Beogradskom regionu according to the number of rooms	25	Младеновац / Mladenovac	36
Графикон 4. Станови за стално становање у Региону Војводине према броју соба / Chart 4. Dwellings for permanent habitation in Regionu Vojvodine according to the number of rooms	25	Нови Београд / Novi Beograd	38
Графикон 5. Станови за стално становање у Региону Шумадије и Западне Србије према броју соба / Chart 5. Dwellings for permanent habitation in Regionu Šumadije i Zapadne Srbije according to the number of rooms	25	Обреновац / Obrenovac	38
Графикон 6. Станови за стално становање у Региону Јужне и Источне Србије према броју соба / Chart 6. Dwellings for permanent habitation in Regionu Južne i Istočne Srbije according to the number of rooms	25	Палилула / Palilula	38
СТАНОВИ ЗА СТАЛНО СТАНОВАЊЕ ПРЕМА БРОЈУ СОБА / DWELLINGS FOR PERMANENT HABITATION ACCORDING TO THE NUMBER OF ROOMS		Раковица / Rakovica	38
2.1. Станови за стално становање према броју соба, по областима / Dwellings for permanent habitation according to the number of rooms, by areas	26	Савски венац / Savski venac	40
2.2. Станови за стално становање према броју соба, по областима (% учешће у области) / Dwellings for permanent habitation according to the number of rooms, by areas (% share of area)	28	Сопот / Sopot	40
2.3. Станови за стално становање према броју соба, по регионима (% учешће у Републици Србији) / Dwellings for permanent habitation according to the number of rooms, by regions (% share in the Republic of Serbia)	30	Стари град / Stari grad	40
Графикон 1. Станови за стално становање у Републици Србији према броју соба / Chart 1. Dwellings for permanent habitation in the Republic of Serbia according to the number of rooms	30	Сурчин / Surčin	40
Графикон 2. Станови за стално становање према броју соба, по регионима / Chart 2. Dwellings for permanent habitation according to the number of rooms, by regions	31	Чукарица / Čukarica	42
		Насеље Београд / Beograd (settlement)	42
		Регион Војводине / Vojvodina region	42
		Западнобачка област / Zapadnobачка oblast	42
		Апатин / Apatin	44
		Кула / Kula	44
		Оџаци / Odžaci	44
		Сомбор / Sombor	44
		Јужнобанатска област / Južnobanatska oblast	46
		Алибунар / Alibunar	46
		Бела Црква / Bela Crkva	46
		Вршац / Vršac	46
		Ковачица / Kovačica	48
		Ковин / Kovin	48
		Опово / Orovo	48
		Панчево / Pančevo	48
		Пландиште / Plandište	50
		Јужнобачка област / Južnobачка oblast	50
		Град Нови Сад / Grad Novi Sad	50
		Нови Сад / Novi Sad	50
		Петроварадин / Petrovaradin	52
		Бач / Bač	52
		Бачка Паланка / Bačka Palanka	52
		Бачки Петровац / Bački Petrovac	52
		Беоцин / Beočin	54
		Бечеј / Bečeј	54
		Врбас / Vrbas	54
		Жабалј / Žabalj	54
		Србобран / Srbobran	56
		Сремски Карловци / Sremski Karlovci	56
		Темерин / Temerin	56
		Тител / Titel	56
		Севернобанатска област / Severnobanatska oblast	58
		Ада / Ada	58
		Кањижа / Kanjiža	58
		Кикинда / Kikinda	58
		Нови Кнежевац / Novi Kneževac	60
		Сента / Senta	60
		Чока / Čoka	60
		Севернобачка област / Severnobачка oblast	60
		Бачка Топола / Bačka Topola	62
		Мали Иђош / Mali Idoš	62
		Суботица / Subotica	62

Средњобанатска област / Srednjobanatska oblast	62	Регион Јужне и Источне Србије	
Житиште / Žitište	64	Region Južne i Istočne Srbije	100
Зрењанин / Zrenjanin	64	Борска област / Borska oblast	102
Нова Црња / Nova Crnja	64	Бор / Bor	102
Нови Бечеј / Novi Bečej	64	Кладово / Kladovo	102
Сечањ / Sečanj	66	Мајданпек / Majdanpek	104
Сремска област / Sremska oblast	66	Неготин / Negotin	104
Инђија / Inđija	66	Браничевска област / Braničevska oblast	104
Ириг / Irig	66	<i>Град Пожаревац / Grad Požarevac</i>	104
Пећинци / Pećinci	68	Пожаревац / Požarevac	106
Рума / Ruma	68	Костолац / Kostolac	106
Сремска Митровица / Sremska Mitrovica	68	Велико Градиште / Veliko Gradište	106
Стара Пазова / Stara Pazova	68	Голубац / Golubac	106
Шид / Sid	70	Жабари / Žabari	106
СРБИЈА – ЈУГ / SRBIJA – JUG	70	Жагубица / Žagubica	108
Регион Шумадије и Западне Србије		Кучево / Kučevo	108
Region Šumadije i Zapadne Srbije	70	Мало Црниће / Malo Crniće	108
Златиборска област / Zlatiborska oblast	70	Петровац на Млави / Petrovac na Mlavi	108
Ариље / Arije	72	Зајечарска област / Zaječarska oblast	110
Бајина Башта / Bajina Bašta	72	Бољевац / Boljevac	110
Косјерић / Kosjerić	72	Зајечар / Zaječar	110
Нова Варош / Nova Varoš	72	Књажевац / Knjaževac	110
Пожег / Požega	74	Сокобања / Sokobanja	112
Прибој / Priboj	74	Јабланичка област / Jablanička oblast	112
Пријеполје / Prijepolje	74	Бојник / Bojnik	112
Сјеница / Sjenica	74	Власотинце / Vlasotince	112
Ужице / Užice	76	Лебане / Lebane	114
Чајетина / Čajetina	76	Лесковац / Leskovac	114
Колубарска област / Kolubarska oblast	76	Медвеђа / Medveđa	114
Ваљево / Valjevo	76	Црна Трава / Crna Trava	114
Лајковац / Lajkovac	78	Нишавска област / Nišavska oblast	116
Љиг / Ljig	78	<i>Град Ниш / Grad Niš</i>	116
Мионица / Mionica	78	Медијана / Medijana	116
Осечина / Osečina	78	Нишка Бања / Niška Banja	116
Уб / Ub	80	Палилула / Palilula	118
Маџванска област / Mačvanska oblast	80	Пантелеј / Pantelej	118
Богатић / Bogatić	80	Црвени крст / Crveni krst	118
Владимирци / Vladimirci	80	Насеље Ниш / Niš (settlement)	118
Коцељева / Koceljeva	82	Алексинач / Aleksinac	120
Крупањ / Krupaň	82	Гаџин Хан / Gadžin Han	120
Лозница / Loznica	82	Дољевац / Doljevac	120
Љубовија / Ljubovija	82	Мерошина / Merošina	120
Мали Зворник / Mali Zvornik	84	Ражањ / Ražanj	122
Шабац / Šabac	84	Сврљиг / Svrlijig	122
Моравичка област / Moravička oblast	84	Пиротска област / Pirotska oblast	122
Горњи Милановац / Gornji Milanovac	84	Бабушница / Babušnica	122
Ивањица / Ivanjica	86	Бела Паланка / Bela Palanka	124
Лучани / Lučani	86	Димитровград / Dimitrovgrad	124
Чачак / Čačak	86	Пирот / Piroт	124
Поморавска област / Pomoravska oblast	86	Подунавска област / Podunavska oblast	124
Деспотовац / Despotovac	88	Велика Плана / Velika Plana	126
Јагодина / Jagodina	88	Смедерево / Smederevo	126
Параћин / Paraćin	88	Смедеревска Паланка / Smederevska Palanka	126
Рековац / Rekovac	88	Пчињска област / Pčinjska oblast	126
Свилајнац / Svilajnac	90	<i>Град Врање / Grad Vranje</i>	128
Ђуприја / Ćuprija	90	Врање / Vranje	128
Расинска област / Rasinska oblast	90	Врањска Бања / Vranjska Banja	128
Александровац / Aleksandrovac	90	Босилеград / Bosilegrad	128
Брус / Brus	92	Бујановац / Bujanovac	130
Варварин / Varvarin	92	Владичин Хан / Vladičin Han	130
Крушевац / Kruševac	92	Прешево / Preševo	130
Трстеник / Trstenik	92	Сурдулица / Surdulica	130
Ћићевац / Čičevac	94	Трговиште / Trgovište	132
Рашка област / Raška oblast	94	Топличка област / Toplička oblast	132
Врњачка Бања / Vrnjačka Banja	94	Блаце / Blace	132
Краљево / Kraljevo	94	Житорађа / Žitorađa	132
Нови Пазар / Novi Pazar	96	Куршумлија / Kuršumljija	134
Рашка / Raška	96	Прокупље / Prokuplje	134
Тутин / Tutin	96	Регион Косово и Метохија / Region Kosovo i Metohija	134
Шумадијска област / Šumadijska oblast	96	СТАНОВИ ЗА СТАЛНО СТАНОВАЊЕ ПРЕМА ПОВРШИНИ / DWELLINGS FOR	
Аранђеловац / Arandelovac	98	PERMANENT HABITATION ACCORDING TO THE FLOOR SPACE	
Баточина / Batočina	98	3.1. Станови за стално становање према површини, по областима	
Кнић / Knić	98	Dwellings for permanent habitation according to the floor space,	
Крагујевац / Kragujevac	98	by areas	136
Лапово / Lاپovo	100	3.2. Станови за стално становање према површини, по областима	
Рача / Rača	100	(% учешће у области) / Dwellings for permanent habitation	
Топола / Topola	100	according to the floor space, by areas (% share of area)	138

**3.3. Станови за стално становање према површини, по регионима
(% учешће у Републици Србији) / Dwellings for permanent
habitation according to the floor space, by regions (% share in the
Republic of Serbia) 140**

Графикон 1. Станови за стално становање према површини станова,
Република Србија / Chart 1. Number of the dwellings for
permanent habitation according to average floor space,
Republic of Serbia 140

Графикон 2. Станови за стално становање према површинама станова,
по регионима / Chart 2. Dwellings for permanent habitation
according to the floor space of the dwellings, by regions 141

**3.4. Станови за стално становање према површини, по општинама и
градовима / Dwellings for permanent habitation according to the
floor space, by municipalities and cities 142**

РЕПУБЛИКА СРБИЈА / REPUBLIC OF SERBIA 142

СРБИЈА – СЕВЕР / SRBIJA – SEVER 142

Београдски регион / Beogradski region 142

Београдска област (Град Београд) 142

Барајево / Barajevo	142
Вождовац / Voždovac	142
Врачар / Vračar	142
Гроцка / Grocka	142
Звездара / Zvezdara	142
Земун / Zemun	144
Лазаревац / Lazarevac	144
Младеновац / Mladenovac	144
Нови Београд / Novi Beograd	144
Обреновац / Obrenovac	144
Палилула / Palilula	144
Раковица / Rakovica	144
Савски венац / Savski venac	144
Сопот / Sopot	144
Стари град / Stari grad	146
Сурчин / Surčin	146
Чукарица / Čukarica	146
Насеље Београд / Beograd (settlement)	146

Регион Војводине / Vojvodina region 146

Западнобачка област / Zapadnobačka oblast 146

Апатин / Apatin	146
Кула / Kula	146
Оџаци / Odžaci	146
Сомбор / Sombor	148

Јужнобанатска област / Južnobańska oblast 148

Алибунар / Alibunar	148
Бела Црква / Bela Crkva	148
Вршац / Vršac	148
Ковачица / Kovačica	148
Ковин / Kovin	148
Опово / Orovo	148
Панчево / Pančevo	150
Планиште / Plandište	150

Јужнобачка област / Južnobačka oblast 150

Град Нови Сад / Grad Novi Sad	150
Нови Сад / Novi Sad	150
Петроварадин / Petrovaradin	150
Бач / Bač	150
Бачка Паланка / Bačka Palanka	150
Бачки Петровац / Bački Petrovac	152
Беочин / Beočin	152
Бечеј / Bečeј	152
Врбас / Vrbas	152
Жабалј / Žabalј	152
Србобран / Srbobran	152
Сремски Карловци / Sremski Karlovci	152
Темерин / Temerin	152
Тител / Titel	154

Севернобанатска област / Severnobańska oblast 154

Ада / Ada	154
Кањижа / Kanjiza	154
Кикинда / Kikinda	154
Нови Кнежевац / Novi Kneževac	154
Сента / Senta	154
Чока / Čoka	154

Севернобачка област / Severnobačka oblast	156
Бачка Топола / Bačka Topola	156
Мали Иђош / Mali Idoš	156
Суботица / Subotica	156

Средњобанатска област / Srednjobańska oblast 156

Житиште / Žitište	156
Зрењанин / Zrenjanin	156
Нова Црња / Nova Crnja	156
Нови Бечеј / Novi Bečeј	158
Сечањ / Sečanj	158

Сремска област / Sremska oblast 158

Инђија / Indija	158
Ириг / Irig	158
Пећинци / Pećinci	158
Рума / Ruma	158
Сремска Митровица / Sremska Mitrovica	158
Стара Пазова / Stara Pazova	160
Шид / Šid	160

СРБИЈА – ЈУГ / SRBIJA – JUG 160

**Регион Шумадије и Западне Србије
Region Šumadije i Zapadne Srbije 160**

Златиборска област / Zlatiborska oblast 160

Ариље / Arilje	160
Бајина Башта / Bajina Bašta	160
Косјерић / Kosjerić	160
Нова Варош / Nova Varoš	162
Пожега / Požega	162
Прибој / Priboј	162
Пријеполје / Prijepolje	162
Сјеница / Sjenica	162
Ужице / Užice	162
Чајетина / Čajetina	162

Колубарска област / Kolubarska oblast 162

Ваљево / Valjevo	164
Лајковац / Lajkovac	164
Љиг / Ljig	164
Мионица / Mionica	164
Осечина / Osečina	164
Уб / Ub	164

Мачванска област / Mačvanska oblast 164

Богатић / Bogatić	164
Владимирици / Vladimirci	164
Коцелјева / Koceljeva	166
Крупањ / Krupaњ	166
Лозница / Loznica	166
Љубовија / Ljubovija	166
Мали Зворник / Mali Zvornik	166
Шабац / Šabac	166

Моравичка област / Moravička oblast 166

Горњи Милановац / Gornji Milanovac	166
Ивањица / Ivanjica	168
Лучани / Lučani	168
Чачак / Čačak	168

Поморавска област / Pomoravska oblast 168

Деспотовац / Despotovac	168
Јагодина / Jagodina	168
Параћин / Paraćin	168
Рековац / Rekovac	168
Свилајнац / Svilajnac	170
Ђурђија / Đurđija	170

Расинска област / Rasinska oblast 170

Алекسانдровац / Aleksandrovac	170
Брус / Brus	170
Варварин / Varvarin	170
Крушевац / Kruševac	170
Трстеник / Trstenik	170
Ћићевац / Čičevac	172

Рашка област / Raška oblast 172

Врњачка Бања / Vrnjačka Banja	172
Краљево / Kraljevo	172
Нови Пазар / Novi Pazar	172
Рашка / Raška	172
Тутин / Tutin	172

Шумадијска област / Šumadijska oblast 172

Аранђеловац / Arandjelovac	174
Баточина / Batočina	174
Кнић / Knić	174

Крагујевац / Kragujevac	174	Насеље Ниш / Niš (settlement)	184
Лапово / Lарово	174	Алексинач / Aleksinac	184
Рача / Rača	174	Гаџин Хан / Gadžin Han	184
Топола / Topola	174	Дољевац / Doļevac	184
Регион Јужне и Источне Србије		Мерошина / Merošina	184
Region Јужне i Istočne Srbije	174	Ражањ / Ražanj	184
Борска област / Borska oblast	176	Сврљиг / Svrļig	184
Бор / Bor	176	Пиротска област / Pirotска oblast	184
Кладово / Kladovo	176	Бабушница / Babušnica	186
Мајданпек / Majdanpek	176	Бела Паланка / Bela Palanka	186
Неготин / Negotin	176	Димитровград / Dimitrovgrad	186
Браничевска област / Bраничевска oblast	176	Пирот / Pirot	186
<i>Град Пожаревац / Grad Požarevac</i>	176	Подунавска област / Podunavsка oblast	186
Пожаревац / Požarevac	176	Велика Плана / Velika Plana	186
Костолац / Kostolac	178	Смедерево / Smederevo	186
Велико Градиште / Veliko Gradište	178	Смедеревска Паланка / Smederevsка Palanka	186
Голубац / Golubac	178	Пчињска област / Pčinjsка oblast	188
Жабари / Zabarј	178	<i>Град Врање / Grad Vranje</i>	188
Жагубица / Žagubica	178	Врање / Vranje	188
Кучево / Kučevo	178	Врањска Бања / Vranjsка Banja	188
Мало Црниће / Malo Crniće	178	Босилеград / Bosilegrad	188
Петровац на Млави / Petrovac na Mlavi	178	Бујановац / Bujanovac	188
Зајечарска област / Zajеčарска oblast	178	Владичин Хан / Vladičin Han	188
Бољевац / Boļjevac	180	Прешево / Preševo	188
Зајечар / Zajеčar	180	Сурдулица / Surdulica	188
Књажевац / Knjaževac	180	Трговиште / Trgovište	190
Сокобања / Sokobanja	180	Топличка област / Topličка oblast	190
Јабланичка област / Јablаничка oblast	180	Блаце / Blace	190
Бојник / Boјnik	180	Житорађа / Žitorađa	190
Власотинце / Vlasotince	180	Куршумлија / Kuršumljia	190
Лебане / Lebane	180	Прокупље / Prokupļje	190
Лесковац / Leskovac	182	Регион Косово и Метохија / Region Kosovo i Metohija	190
Медвеђа / Medveda	182		
Црна Трава / Crна Trava	182		
Нишавска област / Nišavsка oblast	182	Графикон 1. Број станова за стално становање по областима према просечним површинама / Chart 1. Number of the dwellings for permanent habitation by areas according to average floor space	192
<i>Град Ниш / Grad Niš</i>	182		
Медијана / Medijana	182	Прилог (обрасци П-1 и П-2) / Annex (Forms P-1 and P-2)	193
Нишка Бања / Niška Banja	182		
Палилула / Palilula	182		
Пантелеј / Panteleј	184		
Црвени крст / Crveni krst	184		

Методолошка објашњења

Methodological explanations

Увод

Попис становништва, домаћинства и станова 2011. у Републици Србији (у даљем тексту: Попис 2011) спроведен је од 1. до 15. октобра 2011. године. У периоду 16–18. октобра, а у највећим градовима до 20. октобра, омогућено је накнадно пописивање за грађане који из било ког разлога нису пописани у предвиђеном периоду у просторијама пописних комисија или од стране мобилних пописних тимова.

Према Закону о попису становништва, домаћинства и станова („Службени гласник РС“, број 104/09), Попис 2011. требало је да буде спроведен од 1. до 15. априла 2011. године. Међутим, у буџету Републике Србије није на време обезбеђено довољно средстава за његову припрему и теренску реализацију. Након постизања договора између Владе Републике Србије и Европске комисије (Делегација Европске уније у Републици Србији) о заједничком финансирању пописних активности донет је Закон о изменама Закона о попису становништва, домаћинства и станова 2011. године („Службени гласник РС“, број 24/11), којим је пописивање одложено за шест месеци.

У циљу обезбеђивања међународне упоредивости пописних података, методологија Пописа 2011. усаглашена је са међународним стандардима, а нарочито с Препорукама Конференције европских статистичара за пописе око 2010. године¹⁾.

Подаци у табели приказани су у складу са Номенклатуром статистичких територијалних јединица (НСТЈ)²⁾, усвојеном у периоду између два последња пописа, којом су дефинисане статистичке функционалне територијалне целине, тј. три хијерархијска нивоа: НСТЈ 1 (Србија – север и Србија – југ), НСТЈ 2 (региони) и НСТЈ 3 (области).

Introduction

2011 Census of Population, Households and Dwellings in the Republic of Serbia (hereinafter: the 2011 Census) was conducted from 1st to 15th October, 2011. During the period from 16th to 18th October, and in the biggest cities until 20th October, the citizens who for whichever reason had not been enumerated were enabled to have subsequent enumeration on the premises of the census commissions or by the mobile census teams.

Pursuant to the Law on the Census of Population, Households and Dwellings (“The Official Gazette of the RS,” no. 104/09), the 2011 Census was envisaged for the period from 1–15 April 2011. However, the sufficient funds for its preparation and field implementation were not provided in time in the budget of the Republic of Serbia. After an agreement had been reached between the Government of the Republic of Serbia and the European Commission (the Delegation of the European Union in the Republic of Serbia) on the joint financing of the census activities, the Law on the Amendments to the Law on the Census of Population, Households and Dwellings 2011 was passed (“The Official Gazette of the RS,” no. 24/11) and thereby the enumeration was postponed by six months.

With the aim to ensure international comparability of the census data, the methodology of the 2011 Census was aligned with international standards and in particular with the Conference of European Statisticians Recommendations for the censuses around the year 2010¹⁾.

The data are presented in compliance with the Nomenclature of territorial units for statistics (NSTJ)⁹⁾, adopted in the period between the last two censuses, which defines the statistical functional territorial units, i.e., three hierarchical levels: NSTJ 1 (Srbija – sever and Srbija – jug), NSTJ 2 (regions) and NSTJ 3 (areas).

¹⁾ Препоруке Конференције европских статистичара за Попис становништва и станова 2010, УН, Њујорк и Женева, 2006.

²⁾ Уредба о номенклатури статистичких територијалних јединица („Службени гласник РС“, бр. 109/09 и 46/10).

¹⁾ Conference of European Statisticians Recommendations for the 2010 Census of Population and Housing UN, New York and Geneva, 2006

²⁾ Regulation on the Nomenclature of Statistical Territorial Units (“The Official Gazette of the RS,” no. 109/09 and 46/10).

Почев од највишег територијалног нивоа (Република Србија) па све до нивоа општина/градова, дати су збирни редови за градска и остала насеља. За исказивање података према типу насеља коришћен је такозвани административно-правни критеријум, према којем се насеља деле на градска (која су актом јединица локалне самоуправе добила тај статус) и остала.

Посебно су приказани подаци за насеља Београд и Ниш, која се, за разлику од осталих насеља у Републици Србији, простиру на територији више општина. Насеље Београд представља део Града Београда и обухвата целокупну територију шест градских општина (Врачар, Стари град, Савски венац, Звездара, Раковица и Нови Београд) и делове територија још четири градске општине (Вождовац, Земун, Палилула и Чукарица). Насеље Ниш, као део Града Ниша, простира се на територији четири од пет градских општина (Црвени крст, Пантелеј, Палилула и Медијана).

Како би резултати Пописа 2011. могли правилно да се протумаче, неопходно је познавање основних методолошких објашњења и дефиниција у вези са подацима који се објављују у овој књизи.

Стамбене јединице

У Попису 2011. године прикупљани су подаци о становима, настањеним пословним просторијама, просторијама настањеним из нужде и колективним стамбеним јединицама. Дефиниције стамбених јединица остале су непромењене у односу на досадашње пописе и у потпуности су усаглашене са међународним препорукама.

Стан је грађевински повезана целина намењена за становање, која се састоји од једне или више соба са одговарајућим помоћним просторијама (кухиња, остава, предсобље, купатило, нужник и сл.) или без помоћних просторија и има један или више посебних улаза.

Од наведене дефиниције није се одступало ако је један стан користило два или више домаћинстава, а стан није грађевински преправљен (адаптиран) у два или више станова – такав стан пописан је као један стан. Од дефиниције стана није се одступало ни у случајевима када је једно домаћинство користило два или више станова (нпр. један стан у старој а један или више станова у новој кући) – пописани су као два или више станова.

Data presented on the level of municipalities/cities, starting from the highest territorial level (Republic of Serbia) and all the way down to the level of municipalities/cities. . In order to present the data by the type of settlement we used the so-called administrative-legal criterion according to which settlements are divided into urban (those that have obtained such a status through a legal act of the local self-government units) and others.

The data for the Belgrade and Nis settlements have been shown separately since, as opposed to the other settlements in the Republic of Serbia, they spread over the territory of several municipalities. The Belgrade settlement represents a part of the City of Belgrade and it includes the whole territory of six urban municipalities (Vracar, Stari Grad, Savski Venac, Zvezdara, Rakovica and Novi Beograd) and parts of the territories of four more urban municipalities (Vozdovac, Zemun, Palilula and Cukarica). The Nis settlement as a part of the City of Nis spreads over the territory of four out of five urban municipalities (Crveni Krst, Pantelej, Palilula and Medijana).

In order for the 2011 Census results to be interpreted properly, it is necessary to be familiar with the basic methodological clarifications and definitions in connection with the data published in this book.

Dwelling units

The 2011 Census collected the data on dwellings, occupied business premises, premises occupied from necessity and collective housing units. The definitions of housing units have remained unchanged in comparison with the censuses so far and they are fully aligned with the international recommendations.

Dwelling is an interconnected construction whole intended for habitation which consists of one or several rooms with or without appropriate auxiliary premises (kitchen, storeroom, hallway, bathroom, toilet, etc.) and which has one or more separate entrances.

The said definition was not digressed from if one dwelling was used by two or more households and the dwelling had not been turned (adapted) into two or more dwellings – such a dwelling was enumerated as one dwelling. The definition was not digressed from even in the cases when one household used two or more dwellings (e.g., a dwelling in the old house and one or more dwellings in the new one), and they were enumerated as two or more dwellings.

Од дефиниције стана одступало се само ако је домаћинство поред једног стана, као грађевинске целине, користило преко целе године још једну собу или кухињу која је грађевински одвојена од главних просторија стана (налази се у другој згради на истом плацу или у истој згради, а има посебан улаз). Таква просторија је пописана као да се налази у саставу стана, а не као посебан стан.

Пописом су обухваћени само завршени станови. Стан се сматра завршеним ако су на њему завршени сви предвиђени грађевински, инсталациони и завршни радови. Незавршен стан је пописан само под условом да домаћинство које у њему станује нема други стан за стално становање.

Празни станови у оронулим кућама, затим станови који су исељени због рушења ради изградње нових објеката или потапања насеља ради формирања акумулационог језера, због клизишта и слично, нису пописани.

Стамбени фонд у Републици Србији чине станови намењени за стално становање без обзира на то да ли су у време пописа били настањени или ненастањени.

У **настањене станове** сврстани су станови који су у време пописа коришћени као станови за стално становање најмање једног лица, без обзира на основ по коме домаћинство користи стан, затим станови који су у време пописа поред становања коришћени и за обављање неке делатности и станови који су коришћени за повремено коришћење (викенд куће, салаш и сл.), а у време пописа су коришћени као станови за стално становање.

Ненастањени станови су подељени на привремено ненастањене и напуштене.

Као **привремено ненастањен стан** пописан је стан који је у време пописа био празан због тога што је нов и још неусељен, или је испражњен ради пресељења, адаптације, поправке и сл. и празан стан чији власник живи у другом стану или у другом месту, а стан не користи нити га издаје. У привремено ненастањене станове сврстани су и празни станови ако је цело домаћинство у моменту пописа било дуже од једне године на раду или боравку у иностранству, као и станови које у целини користе само лица која бораве у месту пописа због рада или школовања а чија домаћинства стално станују у другом месту.

Као **напуштен стан** пописан је стан који се дуже време не користи јер је напуштен, пошто се власник иселио у друго место а стан није издао, или је власник умро, па наследници нису издали стан нити га повремено користе као породичну кућу за одмор и рекреацију.

The definition was digressed from only if the household, in addition to one dwelling as a construction whole, used throughout the year another room or kitchen which is separated in construction terms from the main premises of the dwelling (it is located in another building on the same plot or in the same building, but has a separate entrance). Such a dwelling was enumerated as if it had been an integral part of the dwelling and not as a separate dwelling.

The census included only the completed dwellings. A dwelling is considered as completed if all the foreseen construction, installation and finishing off operations on it have been completed. An uncompleted dwelling was enumerated only provided that the household inhabiting in it has no other dwelling for its permanent habitation.

Empty dwellings in dilapidated houses, then dwellings that had been vacated in order to be demolished for the purpose of building new facilities or in order to submerge settlements for the purpose of creating an accumulation lake, or because of landslides, etc., **were not enumerated**.

The housing stock in the Republic of Serbia includes dwellings intended for permanent habitation regardless of whether they were occupied or unoccupied at the time of the census.

The occupied dwellings included dwellings which were at the time of the census used as the dwellings for permanent habitation of at least one person, regardless of on which grounds the household was using the dwelling, then the dwellings which were at the time of the census used not only for the habitation, but also for performing some work activity, and the dwellings for temporary use (weekend houses, farmhouse, etc.) that were at the time of the census used as dwellings for permanent habitation.

Unoccupied dwellings have been divided into temporarily unoccupied and abandoned.

A dwelling which at the time of the census was vacant because it was new and without dwellers, or had been vacated because of moving, adaptation, repairs, etc., and an empty dwelling whose owner lived in another dwelling or some other place without using or renting the dwelling were enumerated as **temporarily unoccupied dwellings**. The temporarily unoccupied dwellings also included empty dwellings if the whole household was at the time of the census abroad for more than a year either for work purposes or having residence there, as well as the dwellings which are used in their entirety only by the persons who reside at the place of census either for business or schooling and whose households have permanent habitation in another place.

A dwelling not used for a longer period of time because it was abandoned, either on account of the owner moving out without renting the dwelling or the owner had died and the inheritors had not rented the dwelling or were not using it occasionally as the family house for leisure and recreation was enumerated as **the abandoned dwelling**.

Површина станова

Податак о корисној површини стамбених јединица је, према међународним препорукама, обавезно обележје за настањене станове, настањене пословне просторије и просторије настањене из нужде. У Попису 2011. корисна површина прикупљана је за све стамбене јединице, осим за колективне.

Приликом прикупљања података о укупној површини коришћена је следећа дефиниција: укупна површина стана је корисна подна површина стана мерена унутар зидова стана и представља збир површина свих соба, кухиње, купатила, нужника, ходника и осталих помоћних просторија у саставу стана, укључујући површину лођија, балкона и тераса. У површину стана укључена је и површина собе или кухиње која је грађевински одвојена од главних просторија стана, а коју једно домаћинство користи преко целе године. У површину стана укључена је и површина собе у којој се обавља делатност у случају да се стан користио за становање и обављање делатности.

У складу с међународним препорукама и Стандардом за израчунавање површина у области високоградње ЈУС У.С2.100:2002, који важи од 27. маја 2002, у Попису 2011. године измењен је начин обрачуна површина лођија, тераса и балкона. Разлика је што су терасе, балкони и лођије према ранијим методологијама били само делимично укључени у површину стана, и то површина лођија: 75% укупне површине, покривених тераса: 50% укупне површине, балкона и отворених тераса: 25% укупне површине.

У овој књизи приказани су станови за стално становање према корисној подној површини стана. Станови су подељени у девет група:

1. До 30 метара квадратних
2. Од 31 до 40 метара квадратних
3. Од 41 до 50 метара квадратних
4. Од 51 до 60 метара квадратних
5. Од 61 до 80 метара квадратних
6. Од 81 до 100 метара квадратних
7. 101 и мање од 120 метара квадратних
8. 121 и мање од 150 метара квадратних
9. Више од 150 метара квадратних

The floor space of dwellings

The data on the useful floor space of housing units is, according to the international recommendations, a mandatory characteristic for occupied dwellings, occupied business premises and premises occupied from necessity. During the 2011 Census, the useful floor space was collected for all dwelling units, except for the collective ones.

When collecting the data on the useful floor space, the following definition was used: the useful floor space of a dwelling is the total floor space measured within the walls of the dwelling and it represents a sum of the floor spaces of all rooms, kitchen, bathroom, toilet, hallway and other auxiliary premises within the dwelling, including the floor space of loggias, balconies and terraces. The useful floor space of a dwelling also includes the floor space of the room or kitchen which is in construction terms separated from the main premises of the dwelling, but which one household uses throughout the year. The useful floor space of a dwelling also includes the floor space of a room used for performing a work activity in case the dwelling is used for habitation and performing of work activities.

In compliance with the international recommendations and the Standard for the calculation of useful floor spaces in the sphere of building construction ЈУС У.С2.100:2002, effective as of 27th May, 2002, the way of calculating the floor spaces of loggias, balconies and terraces was changed in the 2011 Census. The difference is that pursuant to the earlier methodologies terraces, balconies and loggias were only partially included into the useful floor spaces of a dwelling, as follows: floor spaces of a loggia, 75% of the total floor space, of covered terraces, 50% of the total floor space, and of balconies and open terraces, 25% of the total floor space.

This book shows dwellings for permanent habitation according to the useful floor space of a dwelling. The dwellings are divided into nine groups:

1. Up to 30 square metres
2. From 31 to 40 square metres
3. From 41 to 50 square metres
4. From 51 to 60 square metres
5. From 61 to 80 square metres
6. From 81 to 100 square metres
7. From 101 to 120 square metres
8. From 121 to 150 square metres
9. More than 150 square metres

Број соба у стану

Податак о броју соба, према међународним препорукама, обавезно је обележје за станове, док је за настањене пословне просторије и просторије настањене из нужде дозвољено да држава самостално одлучи да ли ће у попису прикупљати ове податке.

У Попису 2011, као и у досадашњим пописима, податак о броју соба прикупљан је за све стамбене јединице, осим за колективне. Приликом попуњавања података о стамбеној јединици коришћена је следећа дефиниција собе:

Соба је простор унутар стамбене јединице који је окружен зидовима, који се простиру од пода до плафона или кровног покривача, у висини од најмање два метра изнад пода, довољне величине да садржи кревет за одрасле (најмање четири метра квадратна).

Собе мање од четири метра квадратна не исказују се у укупном броју соба, иако се њихова површина урачунава у укупну површину стана.

У ранијим пописима, најмања површина собе била је шест метара квадратних. У Попису 2011. године, у складу са међународним препорукама, примењена је горе наведена дефиниција према којој соба може да има површину најмање четири метра квадратна.

Такође, према препорукама, у број соба урачунава се и кухиња, ако је њена површина већа од четири метра квадратна. Како би се обезбедила међународна упоредивост и упоредивост са досадашњим начином објављивања података, подаци о становима према броју соба приказани су на два начина: број станова када се кухиња рачуна као соба и број станова када кухиња није соба.

У овој књизи приказани су станови за стално становање и посебно настањени станови према броју соба. Станови су подељени у девет група: једнособни, двособни, трособни, четворособни, петособни, шестособни, седмособни, осмособни и станови са девет и више соба.

Једнособан стан има једну собу са кухињом и другим помоћним просторијама или једну собу без кухиње, или без других помоћних просторија. У овој књизи гарсоњере и једнособни станови и посебне собе приказани су заједно. **Гарсоњера** је стан од једне собе, купатила и предсобља са малом, тзв. чајном или *решо* кухињом до четири метра квадратна или без кухиње. **Посебна соба** је стан који се састоји само од једне собе без кухиње и купатила.

Number of rooms in a dwelling

The data on the number of rooms, according to the international recommendations, are a mandatory characteristic for dwellings, while for occupied business premises and premises occupied from necessity it is up to the country to independently decide whether it wants to collect these data or not.

In the 2011 Census, like in the censuses to date, the data on the number of rooms was collected for all housing units except for the collective ones. When filling out the data on the housing unit, the following room definition was used:

A room is the space within a housing unit surrounded by walls, which go from the floor to the ceiling or roof coverage and whose height is at least two metres above the floor, of sufficient size as to contain an adult bed (at least four square metres).

Rooms of less than four square metres are not shown in the total number of rooms, although their floor space is counted into the useful floor space of the dwelling.

In the earlier censuses, the smallest floor space of a room was six square metres. In the 2011 Census, in compliance with the international recommendations, the above stated definition according to which a room may have the floor space of at least four square metres was applied.

Also, according to the recommendations, kitchen accounts for a room if its floor space exceeds four square metres. In order to ensure international comparability and comparability with the way of publishing data so far, the data on dwellings according to the number of rooms are shown in two ways: the number of dwellings when kitchen accounts for a room and the number of dwellings when kitchen is not a room.

This book shows the dwellings for permanent habitation and specially occupied dwellings according to the number of rooms. The dwellings are divided into nine groups: one-room, two-room, three-room, four-room, five-room, six-room, seven-room, eight-room dwellings and dwellings with nine and more rooms.

A **one-room dwelling** has one room with kitchen and other auxiliary rooms or one room without kitchen, or without other auxiliary rooms. In this book, studios and one-room dwellings and separate rooms are shown together. A **studio** is a dwelling consisting of one room, bathroom and hallway with a kitchenette of up to four square metres or without kitchen. A **separate room** is dwelling consisting only of one room without kitchen and bathroom.

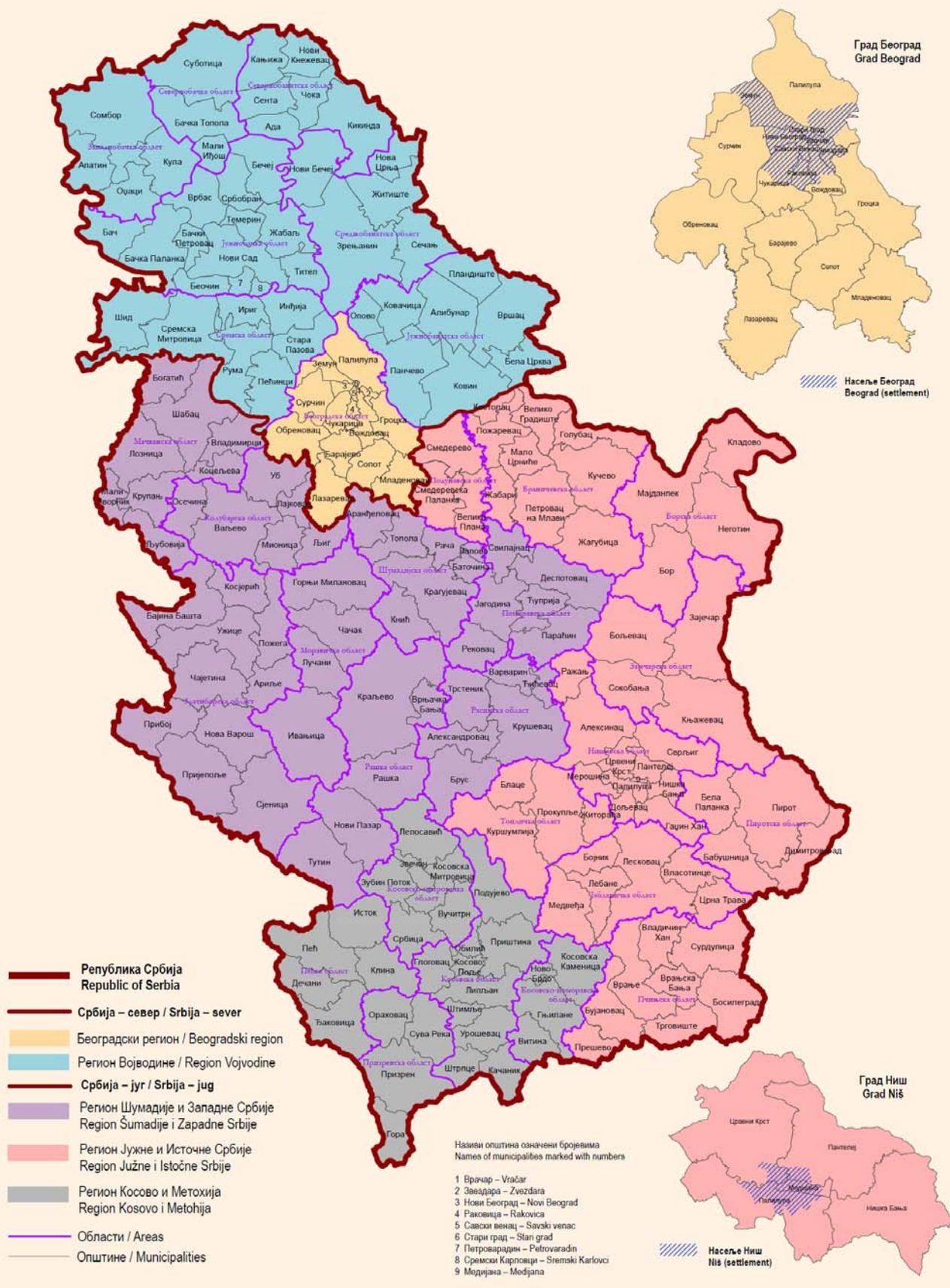
Двособни, трособни, четворособни, петособни, шестособни, седмособни, осмособни, деветособни и вишесобни стан има две, три, четири, пет, шест, седам, осам, девет или више соба са кухињом и помоћним просторијама или без њих.

Two-room, three-room, four-room, five-room, six-room, seven-room, eight-room, nine-room dwellings and multi-room dwellings have two, three, four, five, six, seven, eight, nine and more rooms, respectively, with kitchen and auxiliary rooms or without them.

Скраћенице / Abbreviations	
-	Нема појаве / No occurrence
...	Без података / No data

Картографски прикази
Cartographic presentations

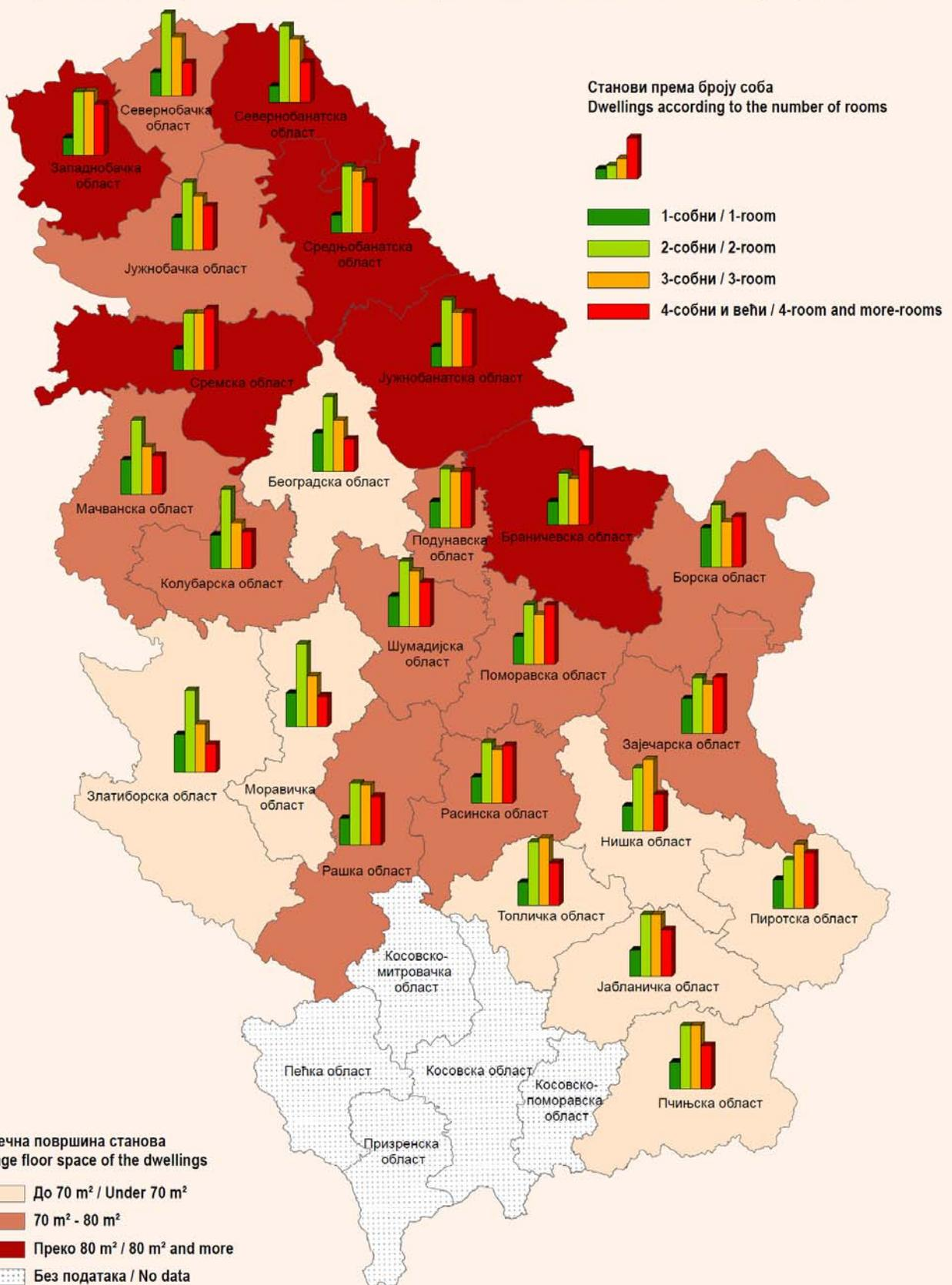
Карта 1: Општине и градови у Републици Србији по областима и регионима
 Map 1: Municipalities and cities of the Republic of Serbia by areas and regions



Karta 2: Просечна површина станова за стално становање у Републици Србији по општинама и градовима
Map 2: Average floor space of the dwellings for permanent habitation in the Republic of Serbia by municipalities and cities



Карта 3: Станови за стално становање према броју соба и површини, по областима
Map.3: Dwellings for permanent habitation according to the number of rooms and the floor space, by areas



Табеларни прикази
Table presentations

1. Станови за стално становање према броју соба, по регионима и типу насеља

Регион	Број станова и површина у м²	Укупно <i>Total</i>	Станови према броју соба ¹			
			1-собни <i>1-room</i>	2-собни <i>2-room</i>	3-собни <i>3-room</i>	4-собни <i>4-room</i>
РЕПУБЛИКА СРБИЈА	број	3012923	461316	1043949	840734	381691
	површина	217849058	15756870	59512073	63890755	37698039
Градска	број	1790542	313726	682651	475622	187533
	површина	123326284	10777206	38235803	36181061	18871879
Остала	број	1222381	147590	361298	365112	194158
	површина	94522774	4979664	21276270	27709694	18826160
СРБИЈА – СЕВЕР	број	1509177	234545	543485	418459	182302
	површина	109679403	8041147	31263862	32865108	18607618
Градска	број	1069787	196915	411959	282656	108244
	површина	72875736	6713772	22966498	21805290	11064892
Остала	број	439390	37630	131526	135803	74058
	површина	36803667	1327375	8297364	11059818	7542726
Београдски регион	број	702775	137332	266699	182848	69082
	површина	46446320	4691208	14454305	13548736	6861430
Градска	број	583586	123480	232587	150933	49120
	површина	36676472	4215447	12469476	11082358	4820851
Остала	број	119189	13852	34112	31915	19962
	површина	9769848	475761	1984829	2466378	2040579
Регион Војводине	број	806402	97213	276786	235611	113220
	површина	63233083	3349939	16809557	19316372	11746188
Градска	број	486201	73435	179372	131723	59124
	површина	36199264	2498325	10497022	10722932	6244041
Остала	број	320201	23778	97414	103888	54096
	површина	27033819	851614	6312535	8593440	5502147
СРБИЈА – ЈУГ	број	1503746	226771	500464	422275	199389
	површина	108169655	7715723	28248211	31025647	19090421
Градска	број	720755	116811	270692	192966	79289
	површина	50450548	4063434	15269305	14375771	7806987
Остала	број	782991	109960	229772	229309	120100
	површина	57719107	3652289	12978906	16649876	11283434
Регион Шумадије и Западне Србије	број	817916	130767	292903	214895	101818
	површина	58898306	4524042	16823151	16225269	10144671
Градска	број	383119	67594	149795	95913	38923
	површина	26826749	2378446	8566614	7300706	3979211
Остала	број	434797	63173	143108	118982	62895
	површина	32071557	2145596	8256537	8924563	6165460
Регион Јужне и Источне Србије	број	685830	96004	207561	207380	97571
	површина	49271349	3191681	11425060	14800378	8945750
Градска	број	337636	49217	120897	97053	40366
	површина	23623799	1684988	6702691	7075065	3827776
Остала	број	348194	46787	86664	110327	57205
	површина	25647550	1506693	4722369	7725313	5117974
Регион Косово и Метохија	број
	површина

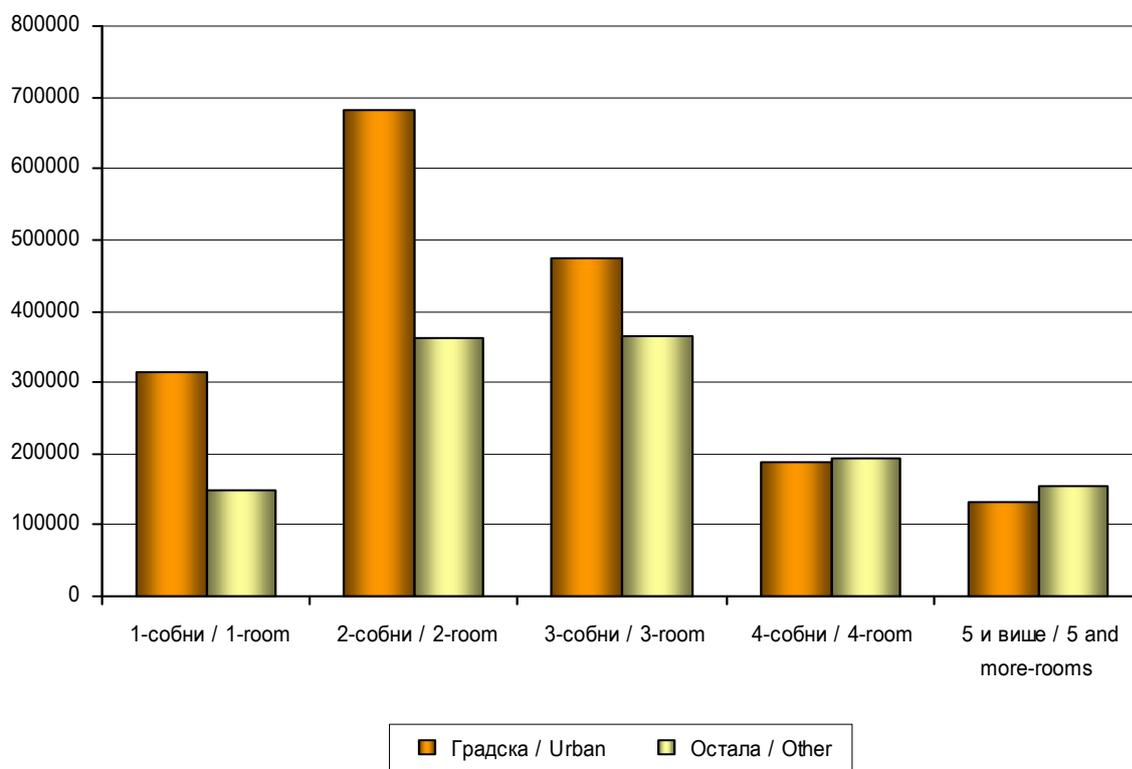
¹ У број соба није урачуната кухиња

Dwellings for permanent habitation according to the number of rooms, by regions and type of settlement

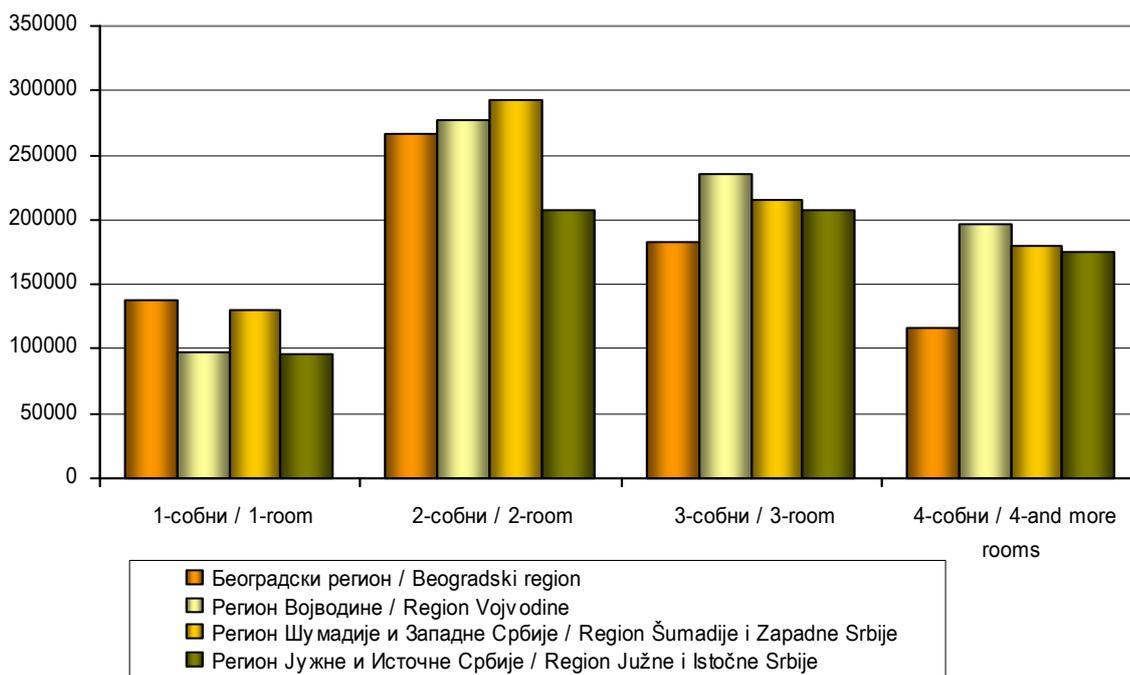
<i>Dwellings according to the number of rooms¹</i>					<i>Number of dwellings and floor space, m²</i>	Region
<i>5-собни 5 -room</i>	<i>6-собни 6 -room</i>	<i>7-собни 7-room</i>	<i>8-собни 8-room</i>	<i>9 и више собни 9 and more-rooms</i>		
146347	74882	25192	20273	18539	number	REPUBLIC OF SERBIA
17705719	11357380	4120999	3663191	4144032	floor space	
67102	35006	10782	9200	8920	number	Urban
8352802	5406908	1798573	1689077	2012975	floor space	
79245	39876	14410	11073	9619	number	Other
9352917	5950472	2322426	1974114	2131057	floor space	
69555	33144	10925	8622	8140	number	SRBIJA – SEVER
8610065	5104625	1817587	1572562	1796829	floor space	
37664	17905	5506	4473	4465	number	Urban
4757512	2799656	933519	829899	1004698	floor space	
31891	15239	5419	4149	3675	number	Other
3852553	2304969	884068	742663	792131	floor space	
23616	12115	4007	3463	3613	number	Beogradski region
2897210	1866275	666316	633796	827044	floor space	
14128	7042	2167	1922	2207	number	Urban
1749352	1092799	369849	359694	516646	floor space	
9488	5073	1840	1541	1406	number	Other
1147858	773476	296467	274102	310398	floor space	
45939	21029	6918	5159	4527	number	Region Vojvodine
5712855	3238350	1151271	938766	969785	floor space	
23536	10863	3339	2551	2258	number	Urban
3008160	1706857	563670	470205	488052	floor space	
22403	10166	3579	2608	2269	number	Other
2704695	1531493	587601	468561	481733	floor space	
76792	41738	14267	11651	10399	number	SRBIJA – JUG
9095654	6252755	2303412	2090629	2347203	floor space	
29438	17101	5276	4727	4455	number	Urban
3595290	2607252	865054	859178	1008277	floor space	
47354	24637	8991	6924	5944	number	Other
5500364	3645503	1438358	1231451	1338926	floor space	
39717	20872	6773	5362	4809	number	Region Šumadije i Zapadne Srbije
4843772	3181479	1108941	975138	1071843	floor space	
15152	8657	2593	2288	2204	number	Urban
1904807	1344158	435211	424580	493016	floor space	
24565	12215	4180	3074	2605	number	Other
2938965	1837321	673730	550558	578827	floor space	
37075	20866	7494	6289	5590	number	Region Južne i Istočne Srbije
4251882	3071276	1194471	1115491	1275360	floor space	
14286	8444	2683	2439	2251	number	Urban
1690483	1263094	429843	434598	515261	floor space	
22789	12422	4811	3850	3339	number	Other
2561399	1808182	764628	680893	760099	floor space	
...	number	Region Kosovo i Metohija
...	floor space	

¹ In the number of rooms kitchen not included.

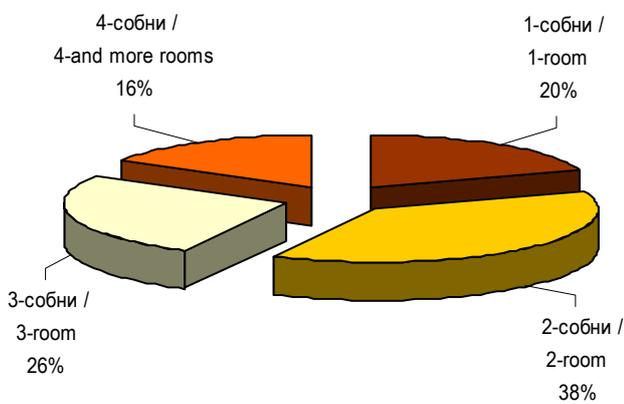
Графикон 1. Станови за стално становање према броју соба у Републици Србији, по типу насеља
Chart 1. Dwellings for permanent habitation according to the number of rooms in the Republic of Serbia, by type of settlement



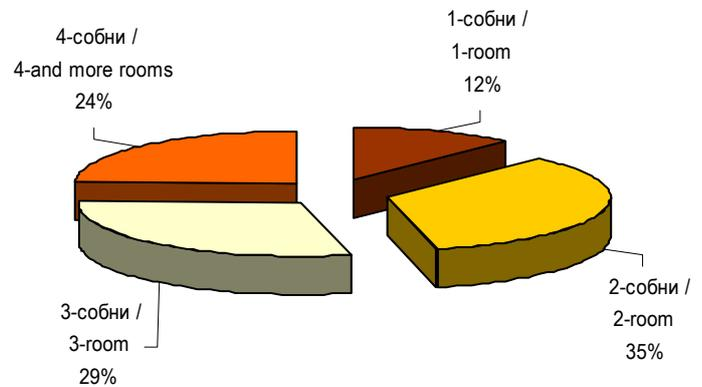
Графикон 2. Станови за стално становање према броју соба, по регионима
Chart 2. Dwellings for permanent habitation according to the number of rooms, by regions



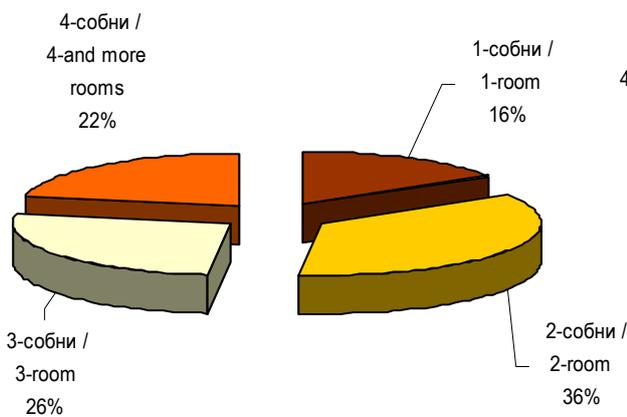
Графикон 3. Станови за стално становање у Београдском региону према броју соба
Chart 3. Dwellings for permanent habitation in Beogradskom regionu according to the number of rooms



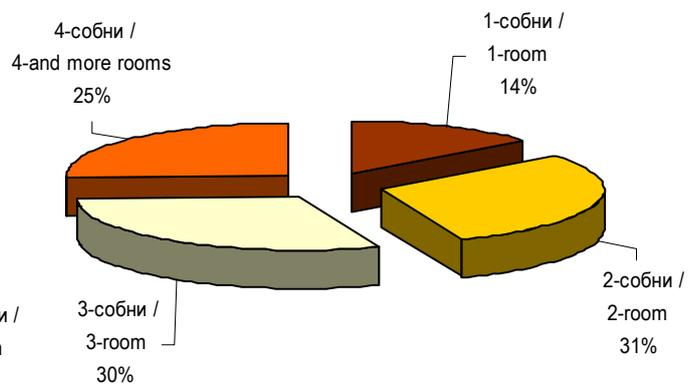
Графикон 4. Станови за стално становање у Региону Војводине према броју соба
Chart 4. Dwellings for permanent habitation in Regionu Vojvodine according to the number of rooms



Графикон 5. Станови за стално становање у Региону Шумадије и Западне Србије према броју соба
Chart 5. Dwellings for permanent habitation in Regionu Šumadije i Zapadne Srbije according to the number of rooms



Графикон 6. Станови за стално становање у Региону Јужне и Источне Србије према броју соба
Chart 6. Dwellings for permanent habitation in Regionu Južne i Istočne Srbije according to the number of rooms



2.1. Станови за стално становање према броју соба, по областима

Регион Област	Укупно <i>Total</i>	Станови према броју соба			
		1-собни <i>1-room</i>	2-собни <i>2-room</i>	3-собни <i>3-room</i>	4-собни <i>4-room</i>
РЕПУБЛИКА СРБИЈА	3012923	461316	1043949	840734	381691
СРБИЈА – СЕВЕР	1509177	234545	543485	418459	182302
Београдски регион	702775	137332	266699	182848	69082
Београдска област	702775	137332	266699	182848	69082
Регион Војводине	806402	97213	276786	235611	113220
Западнобачка област	77925	6963	25234	25403	12662
Јужнобанатска област	119660	12393	40783	33364	17559
Јужнобачка област	261579	42751	89407	71325	33152
Севернобанатска област	65312	5444	25467	21092	8347
Севернобачка област	82266	9757	34190	24575	8666
Средњобанатска област	79953	7159	26989	25156	12238
Сремска област	119707	12746	34716	34696	20596
СРБИЈА – ЈУГ	1503746	226771	500464	422275	199389
Регион Шумадије и Западне Србије	817916	130767	292903	214895	101818
Златиборска област	114405	22013	47755	28164	10517
Колубарска област	71963	12408	29100	16855	7801
Мачванска област	123736	21961	46932	30155	14582
Моравичка област	86950	14751	36449	22334	8355
Поморавска област	95548	13528	29030	24050	14501
Расинска област	94858	12404	29121	25714	14701
Рашка област	109512	14748	34375	33299	16113
Шумадијска област	120944	18954	40141	34324	15248
Регион Јужне и Источне Србије	685830	96004	207561	207380	97571
Борска област	63566	12599	20157	14468	7513
Браничевска област	83503	9936	22053	19597	13537
Зајечарска област	59230	10520	16898	14876	8715
Јабланичка област	81626	10833	25638	25718	12147
Нишавска област	164803	21113	52939	59745	20127
Пиротска област	45028	6562	11130	14673	8093
Подунавска област	80312	10624	24038	22709	12414
Пчињска област	64802	8728	20879	20921	9259
Топличка област	42960	5089	13829	14673	5766
Регион Косово и Метохија

Dwellings for permanent habitation according to the number of rooms, by areas

Dwellings according to the number of rooms					Region Area
5-собни 5-room	6-собни 6-room	7-собни 7-room	8-собни 8-room	9 и више собни 9 and more-rooms	
146347	74882	25192	20273	18539	REPUBLIC OF SERBIA
69555	33144	10925	8622	8140	SRBIJA – SEVER
23616	12115	4007	3463	3613	Beogradski region
23616	12115	4007	3463	3613	Beogradska oblast
45939	21029	6918	5159	4527	Region Vojvodine
4516	1833	540	401	373	Zapadnobačka oblast
7801	4238	1462	1153	907	Južnobańska oblast
13384	6543	2067	1551	1399	Južnobačka oblast
3034	1064	315	272	277	Severnobańska oblast
3191	1047	350	254	236	Severnobačka oblast
4836	1999	674	473	429	Srednjobańska oblast
9177	4305	1510	1055	906	Sremska oblast
76792	41738	14267	11651	10399	SRBIJA – JUG
39717	20872	6773	5362	4809	Region Šumadije i Zapadne Srbije
3402	1449	448	349	308	Zlatiborska oblast
3035	1524	489	382	369	Kolubarska oblast
5459	2740	794	596	517	Mačvanska oblast
2720	1287	387	324	343	Moravička oblast
6805	3874	1451	1136	1173	Pomoravska oblast
6458	3428	1278	971	783	Rasinska oblast
5697	3080	836	756	608	Raška oblast
6141	3490	1090	848	708	Šumadijska oblast
37075	20866	7494	6289	5590	Region Južne i Istočne Srbije
3767	2461	1014	818	769	Borska oblast
7623	4787	2132	1844	1994	Braničevska oblast
3889	2184	822	710	616	Zaječarska oblast
3835	2147	601	473	234	Jablanička oblast
5861	3043	820	670	485	Nišavska oblast
2726	1156	311	267	110	Pirotska oblast
5043	2848	1002	842	792	Podunavska oblast
2394	1283	479	424	435	Pčinjska oblast
1937	957	313	241	155	Toplička oblast
...	Region Kosovo i Metohija

2.2. Станови за стално становање према броју соба, по областима (% учешће у области)

Регион Област	Укупно <i>Total</i>	Станови према броју соба			
		1-собни <i>1-room</i>	2-собни <i>2-room</i>	3-собни <i>3-room</i>	4-собни <i>4-room</i>
РЕПУБЛИКА СРБИЈА	100	15,31	34,65	27,90	12,67
СРБИЈА – СЕВЕР	100	15,54	36,01	27,73	12,08
Београдски регион	100	19,54	37,95	26,02	9,83
Београдска област	100	19,54	37,95	26,02	9,83
Регион Војводине	100	12,06	34,32	29,22	14,04
Западнобачка област	100	8,94	32,38	32,60	16,25
Јужнобанатска област	100	10,36	34,08	27,88	14,67
Јужнобачка област	100	16,34	34,18	27,27	12,67
Севернобанатска област	100	8,34	38,99	32,29	12,78
Севернобачка област	100	11,86	41,56	29,87	10,53
Средњобанатска област	100	8,95	33,76	31,46	15,31
Сремска област	100	10,65	29,00	28,98	17,21
СРБИЈА – ЈУГ	100	15,08	33,28	28,08	13,26
Регион Шумадије и Западне Србије	100	15,99	35,81	26,27	12,45
Златиборска област	100	19,24	41,74	24,62	9,19
Колубарска област	100	17,24	40,44	23,42	10,84
Мачванска област	100	17,75	37,93	24,37	11,78
Моравичка област	100	16,96	41,92	25,69	9,61
Поморавска област	100	14,16	30,38	25,17	15,18
Расинска област	100	13,08	30,70	27,11	15,50
Рашка област	100	13,47	31,39	30,41	14,71
Шумадијска област	100	15,67	33,19	28,38	12,61
Регион Јужне и Источне Србије	100	14,00	30,26	30,24	14,23
Борска област	100	19,82	31,71	22,76	11,82
Браничевска област	100	11,90	26,41	23,47	16,21
Зајечарска област	100	17,76	28,53	25,12	14,71
Јабланичка област	100	13,27	31,41	31,51	14,88
Нишавска област	100	12,81	32,12	36,25	12,21
Пиротска област	100	14,57	24,72	32,59	17,97
Подунавска област	100	13,23	29,93	28,28	15,46
Пчињска област	100	13,47	32,22	32,28	14,29
Топличка област	100	11,85	32,19	34,16	13,42
Регион Косово и Метохија

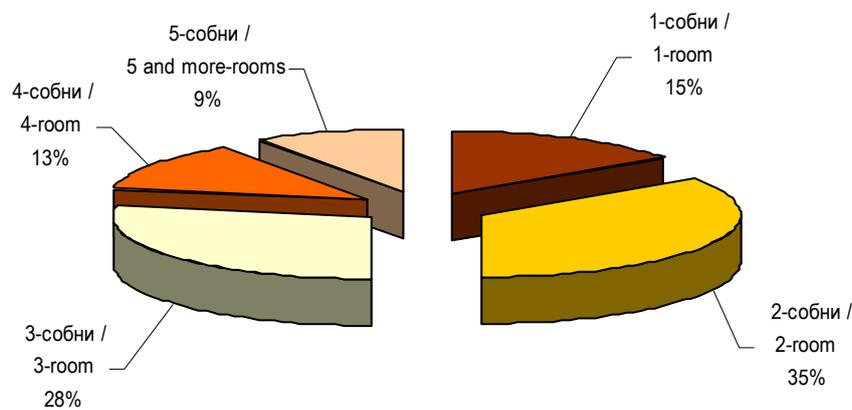
Dwellings for permanent habitation according to the number of rooms, by areas (% share of area)

Dwellings according to the number of rooms					Region Area
5-собни 5-room	6-собни 6-room	7-собни 7-room	8-собни 8-room	9 и више собни 9 and more-rooms	
4,86	2,49	0,84	0,67	0,62	REPUBLIC OF SERBIA
4,61	2,20	0,72	0,57	0,54	SRBIJA – SEVER
3,36	1,72	0,57	0,49	0,51	Beogradski region
3,36	1,72	0,57	0,49	0,51	Beogradska oblast
5,70	2,61	0,86	0,64	0,56	Region Vojvodine
5,80	2,35	0,69	0,51	0,48	Zapadnobačka oblast
6,52	3,54	1,22	0,96	0,76	Južnobańska oblast
5,12	2,50	0,79	0,59	0,53	Južnobačka oblast
4,65	1,63	0,48	0,42	0,42	Severnobańska oblast
3,88	1,27	0,43	0,31	0,29	Severnobačka oblast
6,05	2,50	0,84	0,59	0,54	Srednjobańska oblast
7,67	3,60	1,26	0,88	0,76	Sremska oblast
5,11	2,78	0,95	0,77	0,69	SRBIJA – JUG
4,86	2,55	0,83	0,66	0,59	Region Šumadije i Zapadne Srbije
2,97	1,27	0,39	0,31	0,27	Zlatiborska oblast
4,22	2,12	0,68	0,53	0,51	Kolubarska oblast
4,41	2,21	0,64	0,48	0,42	Mačvanska oblast
3,13	1,48	0,45	0,37	0,39	Moravička oblast
7,12	4,05	1,52	1,19	1,23	Pomoravska oblast
6,81	3,61	1,35	1,02	0,83	Rasinska oblast
5,20	2,81	0,76	0,69	0,56	Raška oblast
5,08	2,89	0,90	0,70	0,59	Šumadijska oblast
5,41	3,04	1,09	0,92	0,82	Region Južne i Istočne Srbije
5,93	3,87	1,60	1,29	1,21	Borska oblast
9,13	5,73	2,55	2,21	2,39	Braničevska oblast
6,57	3,69	1,39	1,20	1,04	Zaječarska oblast
4,70	2,63	0,74	0,58	0,29	Jablanička oblast
3,56	1,85	0,50	0,41	0,29	Nišavska oblast
6,05	2,57	0,69	0,59	0,24	Pirotska oblast
6,28	3,55	1,25	1,05	0,99	Podunavska oblast
3,69	1,98	0,74	0,65	0,67	Pčinjska oblast
4,51	2,23	0,73	0,56	0,36	Toplička oblast
...	Region Kosovo i Metohija

2.3. Станови за стално становање према броју соба, по регионима (% учешће у Републици Србији)

Регион	Укупно <i>Total</i>	Станови према броју соба			
		1-собни <i>1-room</i>	2-собни <i>2-room</i>	3-собни <i>3-room</i>	4-собни <i>4-room</i>
РЕПУБЛИКА СРБИЈА	100	100	100	100	100
Београдски регион	23,33	29,77	25,55	21,75	18,10
Регион Војводине	26,76	21,07	26,51	28,02	29,66
Регион Шумадије и Западне Србије	27,15	28,35	28,06	25,56	26,68
Регион Јужне и Источне Србије	22,76	20,81	19,88	24,67	25,56
Регион Косово и Метохија

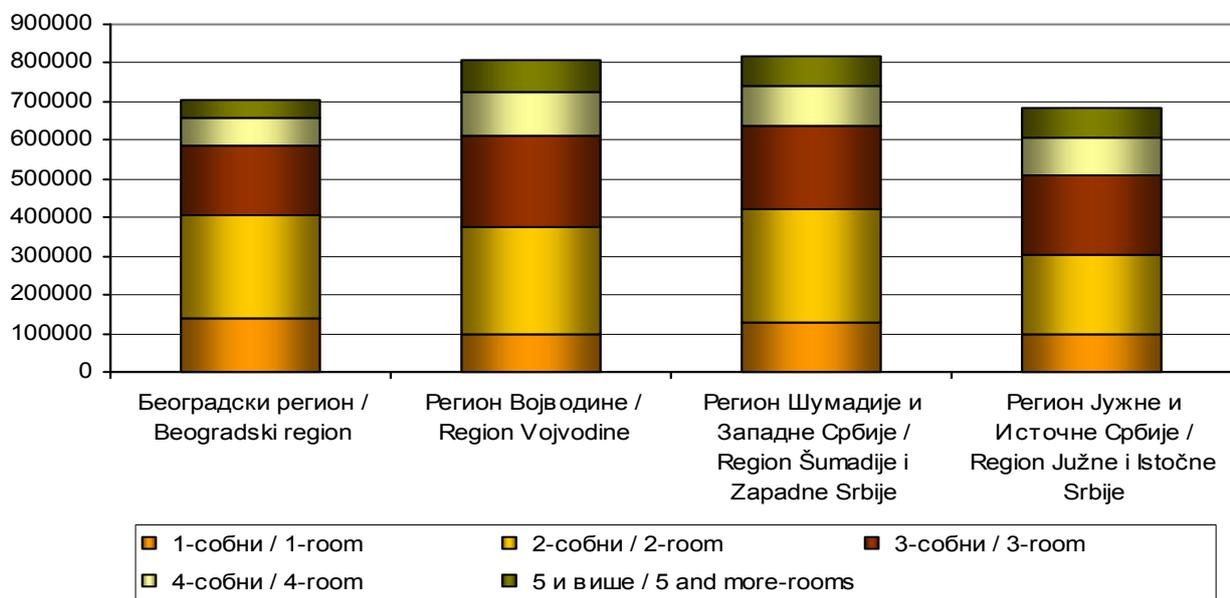
Графикон 1. Станови за стално становање у Републици Србији према броју соба
Chart 1. Dwellings for permanent habitation in the Republic of Serbia according to the number of rooms



Dwellings for permanent habitation according to the number of rooms, by regions (% share in the Republic of Serbia)

Dwellings according to the number of rooms					Region
5-собни 5-room	6-собни 6-room	7-собни 7-room	8-собни 8-room	9 и више собни 9 and more-rooms	
100	100	100	100	100	REPUBLIC OF SERBIA
16,14	16,18	15,91	17,08	19,49	Beogradski region
31,39	28,08	27,46	25,45	24,42	Region Vojvodine
27,14	27,87	26,89	26,45	25,94	Region Šumadije i Zapadne Srbije
25,33	27,87	29,75	31,02	30,15	Region Južne i Istočne Srbije
...	Region Kosovo i Metohija

Графикон 2. Станови за стално становање према броју соба, по регионима
Chart 2. Dwellings for permanent habitation according to the number of rooms, by regions



2.4. Станови за стално становање према броју соба и настањености, по општинама и градовима

Регион Област Град – општина	Укупно Total	Станови према броју соба			
		1-собни 1-room	2-собни 2-room	3-собни 3-room	4-собни 4-room
РЕПУБЛИКА СРБИЈА					
Станови укупно					
број ¹	3012923	90894	429415	1013964	821087
површина ²	217849058	2313694	16331642	58584737	62761298
број	3012923	461316	1043949	840734	381691
површина	217849058	15756870	59512073	63890755	37698039
Настањени станови					
број ¹	2423208	62119	316366	821730	684166
површина ²	179703282	1638703	12317627	48335009	53102932
број	2423208	327906	845977	701899	318333
површина	179703282	11443418	49054935	54127048	31889157
СРБИЈА – СЕВЕР					
Станови укупно					
број ¹	1509177	52576	215553	523679	408958
површина ²	109679403	1392787	8287649	30576896	32310150
број	1509177	234545	543485	418459	182302
површина	109679403	8041147	31263862	32865108	18607618
Настањени станови					
број ¹	1263896	37578	169414	440929	354706
површина ²	93847648	1023678	6636668	26063803	28311306
број	1263896	177649	457449	363508	156923
површина	93847648	6209363	26624563	28826621	16239389
Београдски регион					
Станови укупно					
број ¹	702775	33159	125619	253213	177107
површина ²	46446320	894856	4818071	13959464	13221599
број	702775	137332	266699	182848	69082
површина	46446320	4691208	14454305	13548736	6861430
Настањени станови					
број ¹	586337	24815	100127	213161	152959
површина ²	39465022	686795	3901291	11876486	11523390
број	586337	106064	224601	158312	59360
површина	39465022	3679593	12290956	11828903	5971051
Београдска област					
Станови укупно					
број ¹	702775	33159	125619	253213	177107
површина ²	46446320	894856	4818071	13959464	13221599
број	702775	137332	266699	182848	69082
површина	46446320	4691208	14454305	13548736	6861430
Настањени станови					
број ¹	586337	24815	100127	213161	152959
површина ²	39465022	686795	3901291	11876486	11523390
број	586337	106064	224601	158312	59360
површина	39465022	3679593	12290956	11828903	5971051

¹ Број станова када се кухиња рачуна као соба.² Површина станова када се кухиња рачуна као соба.

**Dwellings for permanent habitation according to the number of rooms and occupancy status,
by municipalities and cities**

Dwellings according to the number of rooms					Region Area City – Municipality
5-собни 5-room	6-собни 6-room	7-собни 7-room	8-собни 8-room	9 и више собни 9 and more-rooms	
					REPUBLIC OF SERBIA
					Total dwellings
375012	144958	73993	25009	38591	number ¹
37159444	17591036	11242148	4094987	7770072	floor space ²
146347	74882	25192	20273	18539	number
17705719	11357380	4120999	3663191	4144032	floor space
					Occupied dwellings
312279	116276	63423	19551	27298	number ¹
31398728	14393903	9664687	3305550	5546143	floor space ²
117585	64268	19739	15253	12248	number
14502146	9773917	3332194	2807870	2772597	floor space
					SRBIJA – SEVER
					Total dwellings
179302	68894	32728	10834	16653	number ¹
18355412	8550316	5051124	1803946	3351123	floor space ²
69555	33144	10925	8622	8140	number
8610065	5104625	1817587	1572562	1796829	floor space
					Occupied dwellings
154121	56826	28843	8831	12648	number ¹
16003028	7225075	4489715	1521921	2572454	floor space ²
57449	29242	8927	6893	5856	number
7280912	4540961	1536304	1283256	1306279	floor space
					Beogradski region
					Total dwellings
67494	23313	11879	3974	7017	number ¹
6732564	2871770	1835340	662158	1450498	floor space ²
23616	12115	4007	3463	3613	number
2897210	1866275	666316	633796	827044	floor space
					Occupied dwellings
57875	18830	10401	3125	5044	number ¹
5849936	2388248	1627129	546179	1065568	floor space ²
19111	10630	3162	2657	2440	number
2411461	1657096	550969	501557	573436	floor space
					Beogradska oblast
					Total dwellings
67494	23313	11879	3974	7017	number ¹
6732564	2871770	1835340	662158	1450498	floor space ²
23616	12115	4007	3463	3613	number
2897210	1866275	666316	633796	827044	floor space
					Occupied dwellings
57875	18830	10401	3125	5044	number ¹
5849936	2388248	1627129	546179	1065568	floor space ²
19111	10630	3162	2657	2440	number
2411461	1657096	550969	501557	573436	floor space

¹ Number of the dwellings where kitchen counted as a room.

² Floor space of the dwellings where kitchen counted as a room.

2.4. Станови за стално становање према броју соба и настањености, по општинама и градовима (наставак)

Регион Област Град – општина	Укупно Total	Станови према броју соба			
		1-собни 1-room	2-собни 2-room	3-собни 3-room	4-собни 4-room
Барајево					
Станови укупно					
број ¹	10705	270	1227	2839	2748
површина ²	890319	6836	49690	167781	217465
број	10705	1240	2966	2820	1887
површина	890319	42969	171945	221246	193010
Настањени станови					
број ¹	8757	161	940	2309	2311
површина ²	752652	4681	39504	140670	186767
број	8757	869	2417	2380	1622
површина	752652	31923	143951	190356	169413
Вождовац					
Станови укупно					
број ¹	69770	3685	13635	25127	17348
површина ²	4456023	101237	515243	1353301	1266453
број	69770	15040	26681	17865	5784
површина	4456023	510957	1410550	1294980	571457
Настањени станови					
број ¹	57823	2722	10587	21097	15065
површина ²	3776822	75410	405932	1147499	1108520
број	57823	11361	22365	15546	4931
површина	3776822	389860	1193438	1135151	496192
Врачар					
Станови укупно					
број ¹	31283	2071	5959	10642	8385
површина ²	1943592	53073	219417	575314	627458
број	31283	6952	11365	8656	3190
површина	1943592	223111	601909	643349	317158
Настањени станови					
број ¹	24474	1436	4444	8282	6708
површина ²	1566855	37711	166137	452629	509848
број	24474	4984	8852	6956	2738
површина	1566855	162593	472883	524446	273818
Гроцка					
Станови укупно					
број ¹	33280	698	3318	9567	9286
површина ²	2770359	17536	137493	578815	717864
број	33280	3153	9833	9646	5381
површина	2770359	109693	582934	738240	548494
Настањени станови					
број ¹	26365	468	2428	7647	7497
површина ²	2238810	12333	102999	470050	586365
број	26365	2188	7836	7811	4421
површина	2238810	78137	471256	604342	456796

¹ Број станова када се кухиња рачуна као соба.² Површина станова када се кухиња рачуна као соба.

**Dwellings for permanent habitation according to the number of rooms and occupancy status,
by municipalities and cities (continued)**

Dwellings according to the number of rooms					Region Area City – Municipality
5-собни 5-room	6-собни 6-room	7-собни 7-room	8-собни 8-room	9 и више собни 9 and more-rooms	
					Barajevo
					Total dwellings
1853	827	466	177	298	number ¹
189837	100161	70910	29102	58537	floor space ²
840	471	180	157	144	number
101130	71468	29564	27322	31665	floor space
					Occupied dwellings
1588	672	437	125	214	number ¹
166190	83456	66670	21938	42776	floor space ²
682	442	128	120	97	number
84155	67228	22400	21451	21775	floor space
					Voždovac
					Total dwellings
5633	2168	1118	338	718	number ¹
558346	269101	176098	58617	157627	floor space ²
2194	1137	344	324	401	number
271444	178163	59669	61930	96873	floor space
					Occupied dwellings
4787	1716	997	290	562	number ¹
483546	221394	159041	51449	124031	floor space ²
1739	1016	296	283	286	number
223367	161106	52501	54627	70580	floor space
					Vračar
					Total dwellings
3122	743	187	64	110	number ¹
311880	91693	29043	10705	25009	floor space ²
753	191	66	52	58	number
92536	29563	10957	10105	14904	floor space
					Occupied dwellings
2675	649	159	47	74	number ¹
268908	80756	25131	8167	17568	floor space ²
659	163	48	33	41	number
81647	25616	8284	6719	10849	floor space
					Grocka
					Total dwellings
5214	2458	1387	445	907	number ¹
535871	304268	217410	75367	185735	floor space ²
2473	1427	447	457	463	number
304337	223166	75770	82433	105292	floor space
					Occupied dwellings
4281	1857	1182	346	659	number ¹
446428	237635	185742	61302	135956	floor space ²
1869	1221	350	339	330	number
237390	191388	61955	61762	75784	floor space

2.4. Станови за стално становање према броју соба и настањености, по општинама и градовима (наставак)

Регион Област Град – општина	Укупно Total	Станови према броју соба			
		1-собни 1-room	2-собни 2-room	3-собни 3-room	4-собни 4-room
Звездара					
Станови укупно					
број ¹	70414	4222	14898	27801	15788
површина ²	4219079	115135	559945	1491692	1141205
број	70414	16447	29713	16352	4975
површина	4219079	553927	1564646	1172146	481086
Настањени станови					
број ¹	57069	3137	11654	22427	13050
површина ²	3527421	87379	444656	1218724	959947
број	57069	12504	24011	13574	4374
површина	3527421	426970	1279285	988448	429048
Земун					
Станови укупно					
број ¹	63983	2495	11517	24631	15436
површина ²	4278922	69390	447204	1376260	1176170
број	63983	12130	25743	15992	5955
површина	4278922	424755	1417072	1207874	606328
Настањени станови					
број ¹	56404	2073	9986	22120	13963
површина ²	3790521	58333	391985	1244448	1070865
број	56404	10310	23122	14505	5119
површина	3790521	364343	1280867	1101843	529683
Лазаревац					
Станови укупно					
број ¹	22401	496	2798	7128	5451
површина ²	1798156	13244	110013	425343	442178
број	22401	2960	7274	5564	3490
површина	1798156	105279	430149	447868	370236
Настањени станови					
број ¹	18571	381	2102	6036	4795
површина ²	1531124	10518	84696	367072	395388
број	18571	2177	6164	4898	2921
површина	1531124	78645	371074	400473	318936
Младеновац					
Станови укупно					
број ¹	19989	602	2655	5664	4936
површина ²	1582905	14440	103575	323099	374787
број	19989	2776	5887	5091	3057
површина	1582905	94463	329163	383014	310278
Настањени станови					
број ¹	16493	405	2093	4642	4154
површина ²	1340680	10478	83841	270675	321957
број	16493	2079	4814	4301	2672
површина	1340680	73536	274668	329694	275456

¹ Број станова када се кухиња рачуна као соба.² Површина станова када се кухиња рачуна као соба.

**Dwellings for permanent habitation according to the number of rooms and occupancy status,
by municipalities and cities (continued)**

Dwellings according to the number of rooms					Region Area City – Municipality				
5-собни 5-room	6-собни 6-room	7-собни 7-room	8-собни 8-room	9 и више собни 9 and more-rooms					
					Zvezdara				
					Total dwellings				
4824	1468	709	256	448	number ¹				
469063	184278	114089	44855	98817	floor space ²				
					number				
1492	727	258	201	249	floor space				
186628	116364	45095	38769	60418	Occupied dwellings				
					number ¹				
4240	1274	656	239	392	floor space ²				
418160	163743	106002	42310	86500	number				
1297	674	242	183	210	floor space				
165973	108277	42750	35502	51168					
					Zemun				
					Total dwellings				
5783	2019	1129	309	664	number ¹				
591573	251869	176971	52052	137433	floor space ²				
					number				
2037	1148	307	325	346	floor space				
253207	179411	51365	60120	78790	Occupied dwellings				
					number ¹				
4953	1645	946	246	472	floor space ²				
515376	211278	152514	43883	101839	number				
1661	964	245	230	248	floor space				
212439	154834	43346	45185	57981					
					Lazarevac				
					Total dwellings				
3451	1723	766	246	342	number ¹				
366838	211799	117845	42130	68766	floor space ²				
					number				
1743	778	249	168	175	floor space				
213575	119553	42432	30268	38796	Occupied dwellings				
					number ¹				
2882	1238	659	209	269	floor space ²				
315538	162946	103404	36450	55112	number				
1258	671	212	136	134	floor space				
164722	105112	36752	25124	30286					
					Mladenovac				
					Total dwellings				
3003	1483	821	335	490	number ¹				
306425	183747	124815	53194	98823	floor space ²				
					number				
1508	836	341	259	234	floor space				
185793	126829	54062	46465	52838	Occupied dwellings				
					number ¹				
2619	1236	757	272	315	floor space ²				
271541	156764	115947	44662	64815	number				
1260	771	278	196	122	floor space				
158680	117821	45530	36646	28649					

¹ Number of the dwellings where kitchen counted as a room.

² Floor space of the dwellings where kitchen counted as a room.

2.4. Станови за стално становање према броју соба и настањености, по општинама и градовима (наставак)

Регион Област Град – општина	Укупно Total	Станови према броју соба			
		1-собни 1-room	2-собни 2-room	3-собни 3-room	4-собни 4-room
Нови Београд					
Станови укупно					
број ¹	89712	2471	14706	34781	29724
површина ²	5614934	73675	588105	1950660	2192040
број	89712	15383	35940	30274	6752
површина	5614934	571034	1998601	2227606	635431
Настањени станови					
број ¹	78508	1933	12084	30575	26887
површина ²	4950720	58842	487347	1719776	1980285
број	78508	12363	31620	27417	5972
површина	4950720	462114	1762738	2014588	560402
Обреновац					
Станови укупно					
број ¹	29700	934	4437	9311	7939
површина ²	2167322	24625	172387	532584	600199
број	29700	4644	9707	8160	4020
површина	2167322	160187	546766	612514	400200
Настањени станови					
број ¹	23346	630	3277	7460	6412
површина ²	1763521	18168	131859	437178	499340
број	23346	3243	7806	6624	3146
површина	1763521	115994	449324	511229	323843
Палилула					
Станови укупно					
број ¹	73838	4564	15468	28101	15987
површина ²	4570055	117379	574962	1502965	1176588
број	73838	17592	29649	16637	5641
површина	4570055	579951	1557931	1212405	565268
Настањени станови					
број ¹	61779	3357	12316	23767	14039
површина ²	3914834	87862	463963	1283205	1041585
број	61779	13543	25060	14649	4914
површина	3914834	453129	1327843	1075433	499087
Раковица					
Станови укупно					
број ¹	44194	2952	9332	17687	9311
површина ²	2588640	84249	356583	928038	666054
број	44194	10420	19118	9664	3397
површина	2588640	357206	984414	686485	319487
Настањени станови					
број ¹	38371	2352	7790	15398	8495
површина ²	2279572	68238	301286	816021	610431
број	38371	8506	16629	8824	3107
површина	2279572	294933	865110	629502	293547

¹ Број станова када се кухиња рачуна као соба.² Површина станова када се кухиња рачуна као соба.

**Dwellings for permanent habitation according to the number of rooms and occupancy status,
by municipalities and cities (continued)**

Dwellings according to the number of rooms					Region Area City – Municipality
5-собни 5-room	6-собни 6-room	7-собни 7-room	8-собни 8-room	9 и више собни 9 and more-rooms	
					Novi Beograd
					Total dwellings
6686	895	198	94	157	number ¹
630204	102111	29824	16504	31811	floor space ²
					number
910	201	95	81	76	floor space
103603	30184	16664	14910	16901	Occupied dwellings
					number ¹
5910	777	164	62	116	floor space ²
555408	87889	25189	12153	23831	number
790	167	63	67	49	floor space
89185	25549	12313	12724	11107	Occupied dwellings
					number ¹
3944	1590	822	310	413	floor space ²
393745	190716	124872	47415	80779	number
1610	831	311	233	184	floor space
192671	126040	47469	41996	39479	Occupied dwellings
					number ¹
3072	1265	749	215	266	floor space ²
317498	156720	113692	35367	53699	number
1283	758	216	159	111	floor space
158455	114860	35421	30276	24119	Occupied dwellings
					number ¹
5462	1861	1300	392	703	floor space ²
550788	234083	197436	67600	148254	number
1888	1327	397	345	362	floor space
236227	200883	68466	65716	83208	Occupied dwellings
					number ¹
4747	1594	1041	318	600	floor space ²
485594	204693	164069	57450	126413	number
1618	1068	323	300	304	floor space
206427	167516	58316	57270	69813	Occupied dwellings
					number ¹
3338	715	470	115	274	floor space ²
314840	87808	72220	19727	59121	number
730	473	114	127	151	floor space
89092	72670	19418	22993	36875	Occupied dwellings
					number ¹
3052	631	393	100	160	floor space ²
289288	78519	62263	17610	35916	number
646	396	99	80	84	floor space
79803	62713	17301	15400	21263	Occupied dwellings
					number ¹
					floor space ²

¹ Number of the dwellings where kitchen counted as a room.

² Floor space of the dwellings where kitchen counted as a room.

2.4. Станови за стално становање према броју соба и настањености, по општинама и градовима (наставак)

Регион Област Град – општина	Укупно Total	Станови према броју соба			
		1-собни 1-room	2-собни 2-room	3-собни 3-room	4-собни 4-room
Савски венац					
Станови укупно					
број ¹	19709	1062	3215	6830	5064
површина ²	1341110	26507	117193	377373	385650
број	19709	3703	7135	5278	2104
површина	1341110	116022	387361	398526	213002
Настањени станови					
број ¹	14985	733	2437	5384	3960
површина ²	1019079	18871	90589	300808	304482
број	14985	2666	5640	4155	1690
површина	1019079	84965	308944	316217	174782
Сопот					
Станови укупно					
број ¹	8318	236	1046	2098	2171
површина ²	649075	5234	39074	118762	161369
број	8318	1130	2156	2214	1456
површина	649075	36475	120325	163271	139556
Настањени станови					
број ¹	6672	133	716	1653	1827
површина ²	542483	3171	28075	96941	138647
број	6672	706	1705	1870	1259
површина	542483	23894	98221	140557	122331
Стари град					
Станови укупно					
број ¹	27303	2316	5494	9795	6802
површина ²	1651872	57841	204057	546137	524509
број	27303	6813	10496	7054	2236
површина	1651872	215115	573699	540014	225676
Настањени станови					
број ¹	20897	1563	4041	7509	5453
површина ²	1297669	39431	152549	423259	424188
број	20897	4791	8076	5658	1813
површина	1297669	153491	445567	436887	183531
Сурчин					
Станови укупно					
број ¹	14650	285	1473	3845	4167
површина ²	1244105	7829	60478	236370	334845
број	14650	1423	3908	4321	2683
површина	1244105	50040	234532	343247	276655
Настањени станови					
број ¹	12565	222	1175	3278	3691
површина ²	1083794	6392	49441	204505	297938
број	12565	1094	3321	3841	2351
површина	1083794	39150	202038	306198	244149

¹ Број станова када се кухиња рачуна као соба.² Површина станова када се кухиња рачуна као соба.

**Dwellings for permanent habitation according to the number of rooms and occupancy status,
by municipalities and cities (continued)**

Dwellings according to the number of rooms					Region Area City – Municipality				
5-собни 5-room	6-собни 6-room	7-собни 7-room	8-собни 8-room	9 и више собни 9 and more-rooms					
					Savski venac				
					Total dwellings				
2061	768	226	157	326	number ¹				
209502	97665	37627	25017	64576	floor space ²				
					number				
779	227	157	126	200	floor space				
98864	37742	25017	22287	42289	Occupied dwellings				
					number ¹				
1648	483	167	66	107	floor space ²				
171382	67365	27818	12868	24896	number				
493	168	66	57	50	floor space				
68474	27933	12868	11749	13147					
					Sopot				
					Total dwellings				
1424	651	340	138	214	number ¹				
137323	76646	48789	21400	40478	floor space ²				
					number				
657	352	139	114	100	floor space				
76847	50543	21580	19377	21101	Occupied dwellings				
					number ¹				
1229	559	320	107	128	floor space ²				
120204	67016	46249	17523	24657	number				
565	331	108	82	46	floor space				
67267	47853	17703	14574	10083					
					Stari grad				
					Total dwellings				
2204	469	134	46	43	number ¹				
223262	59423	20173	7586	8884	floor space ²				
					number				
477	138	46	21	22	floor space				
60171	20727	7586	4171	4713	Occupied dwellings				
					number ¹				
1783	385	104	30	29	floor space ²				
181261	49267	15939	5404	6371	number				
393	107	30	16	13	floor space				
50050	16368	5404	3381	2990					
					Surčin				
					Total dwellings				
2608	1121	639	194	318	number ¹				
270159	136709	99370	33161	65184	floor space ²				
					number				
1138	660	195	178	144	floor space				
138324	102212	33157	32518	33420	Occupied dwellings				
					number ¹				
2282	910	598	158	251	floor space ²				
238255	113644	93488	27940	52191	number				
926	618	159	147	108	floor space				
115176	96202	27936	27347	25598					

¹ Number of the dwellings where kitchen counted as a room.

² Floor space of the dwellings where kitchen counted as a room.

2.4. Станови за стално становање према броју соба и настањености, по општинама и градовима (наставак)

Регион Област Град – општина	Укупно Total	Станови према броју соба			
		1-собни 1-room	2-собни 2-room	3-собни 3-room	4-собни 4-room
Чукарица					
Станови укупно					
број ¹	73526	3800	14441	27366	16564
површина ²	4679852	106626	562652	1474970	1216765
број	73526	15526	29128	17260	7074
површина	4679852	540024	1542308	1255951	688108
Настањени станови					
број ¹	63258	3109	12057	23577	14652
површина ²	4088465	88977	476432	1283026	1086837
број	63258	12680	25163	15303	6310
површина	4088465	445916	1343749	1123539	620037
Насеље Београд					
Станови укупно					
број ¹	517057	28293	102080	198266	128897
површина ²	31687606	769227	3885311	10736004	9470276
број	517057	113276	209931	133138	40796
површина	31687606	3857227	11183127	9716433	3968407
Настањени станови					
број ¹	433154	21335	81836	167330	111919
површина ²	27021556	591528	3157402	9137784	8279659
број	433154	88176	177250	115873	35466
површина	27021556	3042119	9516191	8509585	3479928
Регион Војводине					
Станови укупно					
број ¹	806402	19417	89934	270466	231851
површина ²	63233083	497931	3469578	16617432	19088551
број	806402	97213	276786	235611	113220
површина	63233083	3349939	16809557	19316372	11746188
Настањени станови					
број ¹	677559	12763	69287	227768	201747
површина ²	54382626	336883	2735377	14187317	16787916
број	677559	71585	232848	205196	97563
површина	54382626	2529770	14333607	16997718	10268338
Западнобачка област					
Станови укупно					
број ¹	77925	578	6963	25008	25187
површина ²	6350359	14172	278369	1582551	2102172
број	77925	6963	25234	25403	12662
површина	6350359	260123	1588660	2115891	1306279
Настањени станови					
број ¹	66890	447	5621	21299	21903
површина ²	5524168	11129	228243	1359417	1843408
број	66890	5554	21491	22099	11102
површина	5524168	210015	1364560	1855922	1153282

¹ Број станова када се кухиња рачуна као соба.² Површина станова када се кухиња рачуна као соба.

**Dwellings for permanent habitation according to the number of rooms and occupancy status,
by municipalities and cities (continued)**

Dwellings according to the number of rooms					Region Area City – Municipality
5-собни 5-room	6-собни 6-room	7-собни 7-room	8-собни 8-room	9 и више собни 9 and more-rooms	
					Čukarica
					Total dwellings
6884	2354	1167	358	592	number ¹
672908	289693	177848	57726	120664	floor space ²
					number
2387	1191	361	295	304	floor space
292761	180757	58045	52416	69482	Occupied dwellings
					number ¹
6127	1939	1072	295	430	floor space ²
605359	245163	163971	49703	88997	number
1972	1095	299	229	207	floor space
248251	166720	50189	41820	48244	
					Naselje Beograd
					Total dwellings
39870	10387	4803	1501	2960	number ¹
3893642	1286467	751825	259102	635752	floor space ²
					number
10549	4877	1510	1359	1621	floor space
1302153	760779	260035	257330	382115	Occupied dwellings
					number ¹
34597	8700	4098	1216	2123	floor space ²
3409241	1101841	655691	219162	469248	number
8852	4170	1226	1054	1087	floor space
1116467	664365	220310	206498	266093	
					Region Vojvodine
					Total dwellings
111808	45581	20849	6860	9636	number ¹
11622848	5678546	3215784	1141788	1900625	floor space ²
					number
45939	21029	6918	5159	4527	floor space
5712855	3238350	1151271	938766	969785	Occupied dwellings
					number ¹
96246	37996	18442	5706	7604	floor space ²
10153092	4836827	2862586	975742	1506886	number
38338	18612	5765	4236	3416	floor space
4869451	2883865	985335	781699	732843	
					Zapadnobačka oblast
					Total dwellings
12560	4498	1817	543	771	number ¹
1297553	551602	280033	92010	151897	floor space ²
					number
4516	1833	540	401	373	floor space
553468	282031	91590	72745	79572	Occupied dwellings
					number ¹
11009	3895	1638	459	619	floor space ²
1145346	482481	252545	79507	122092	number
3916	1650	457	333	288	floor space
484709	254081	79207	60544	61848	

¹ Number of the dwellings where kitchen counted as a room.

² Floor space of the dwellings where kitchen counted as a room.

2.4. Станови за стално становање према броју соба и настањености, по општинама и градовима (наставак)

Регион Област Град – општина	Укупно Total	Станови према броју соба			
		1-собни 1-room	2-собни 2-room	3-собни 3-room	4-собни 4-room
Апатин					
Станови укупно					
број ¹	12214	99	1055	3762	3969
површина ²	979160	2195	42719	234512	321843
број	12214	1076	3776	4008	2067
површина	979160	40459	234214	324270	202423
Настањени станови					
број ¹	10431	70	858	3224	3469
површина ²	849124	1591	35356	203250	284852
број	10431	854	3238	3505	1744
површина	849124	32684	203011	287098	173693
Кула					
Станови укупно					
број ¹	17209	90	1368	5770	5768
површина ²	1407404	2457	56124	376476	483893
број	17209	1326	5802	5843	2699
површина	1407404	51083	376314	489327	275098
Настањени станови					
број ¹	14983	72	1142	5017	5035
површина ²	1238110	2018	47540	329558	425832
број	14983	1090	5050	5101	2380
површина	1238110	42470	329628	430624	243538
Оџаци					
Станови укупно					
број ¹	12720	100	931	3430	4298
површина ²	1037560	2306	36303	206079	344505
број	12720	944	3464	4332	2518
површина	1037560	33930	206968	346644	249847
Настањени станови					
број ¹	10754	75	751	2876	3658
површина ²	884191	1759	29391	173618	295696
број	10754	765	2897	3683	2163
површина	884191	27761	174139	297293	214828
Сомбор					
Станови укупно					
број ¹	35782	289	3609	12046	11152
површина ²	2926235	7214	143223	765484	951931
број	35782	3617	12192	11220	5378
површина	2926235	134651	771164	955650	578911
Настањени станови					
број ¹	30722	230	2870	10182	9741
површина ²	2552743	5761	115956	652991	837028
број	30722	2845	10306	9810	4815
површина	2552743	107100	657782	840907	521223

¹ Број станова када се кухиња рачуна као соба.² Површина станова када се кухиња рачуна као соба.

**Dwellings for permanent habitation according to the number of rooms and occupancy status,
by municipalities and cities (continued)**

Dwellings according to the number of rooms					Region Area City – Municipality
5-собни 5-room	6-собни 6-room	7-собни 7-room	8-собни 8-room	9 и више собни 9 and more-rooms	
					Apatin
					Total dwellings
2052	746	294	89	148	number ¹
201381	88547	45033	14952	27978	floor space ²
753	297	88	84	65	number
89461	45403	14752	15311	12867	floor space
					Occupied dwellings
1730	629	263	71	117	number ¹
172721	76004	40357	12602	22391	floor space ²
636	266	70	69	49	number
76918	40727	12402	12674	9917	floor space
					Kula
					Total dwellings
2683	910	371	124	125	number ¹
273850	112583	56663	20359	24999	floor space ²
912	378	124	61	64	number
112785	57439	20359	11387	13612	floor space
					Occupied dwellings
2364	795	340	107	111	number ¹
242290	99021	51683	17639	22529	floor space ²
799	345	107	54	57	number
99463	52219	17639	10149	12380	floor space
					Odžaci
					Total dwellings
2505	860	346	103	147	number ¹
248796	102226	51091	17173	29081	floor space ²
864	348	102	87	61	number
102516	51401	17053	16031	13170	floor space
					Occupied dwellings
2154	731	309	87	113	number ¹
214157	87221	45541	14697	22111	floor space ²
736	310	87	67	46	number
87621	45741	14697	12281	9830	floor space
					Sombor
					Total dwellings
5320	1982	806	227	351	number ¹
573526	248246	127246	39526	69839	floor space ²
1987	810	226	169	183	number
248706	127788	39426	30016	39923	floor space
					Occupied dwellings
4761	1740	726	194	278	number ¹
516178	220235	114964	34569	55061	floor space ²
1745	729	193	143	136	number
220707	115394	34469	25440	29721	floor space

¹ Number of the dwellings where kitchen counted as a room.

² Floor space of the dwellings where kitchen counted as a room.

2.4. Станови за стално становање према броју соба и настањености, по општинама и градовима (наставак)

Регион Област Град – општина	Укупно Total	Станови према броју соба			
		1-собни 1-room	2-собни 2-room	3-собни 3-room	4-собни 4-room
Јужнобанатска област					
Станови укупно					
број ¹	119660	1726	12239	40096	32840
површина ²	9701126	45962	478883	2458048	2660902
број	119660	12393	40783	33364	17559
површина	9701126	442417	2475592	2690928	1808086
Настањени станови					
број ¹	99197	1326	9796	33347	27441
површина ²	8136820	36124	388477	2064011	2244046
број	99197	9712	33932	27935	14686
површина	8136820	350187	2077752	2273181	1527073
Алибунар					
Станови укупно					
број ¹	8850	81	677	2895	2390
површина ²	749304	1934	26449	179328	195785
број	8850	663	2952	2407	1456
површина	749304	23210	181726	196756	148249
Настањени станови					
број ¹	6800	62	550	2259	1802
површина ²	580403	1517	21495	140944	149825
број	6800	525	2311	1818	1091
површина	580403	18395	143046	150696	112711
Бела Црква					
Станови укупно					
број ¹	7840	86	556	1738	2312
површина ²	646507	2069	20117	99658	168958
број	7840	599	1737	2331	1653
површина	646507	20050	98901	169566	153336
Настањени станови					
број ¹	5883	61	427	1304	1644
површина ²	494618	1459	15453	75554	121711
број	5883	452	1299	1662	1257
површина	494618	15126	74587	122399	118222
Вршац					
Станови укупно					
број ¹	21388	241	2195	6152	5510
површина ²	1806688	6291	87924	370306	438583
број	21388	2279	6203	5552	3694
површина	1806688	85898	370504	440605	378656
Настањени станови					
број ¹	17367	179	1740	5005	4466
површина ²	1488545	4745	70832	305879	359834
број	17367	1775	5054	4510	3049
површина	1488545	67806	306390	362541	316438

¹ Број станова када се кухиња рачуна као соба.² Површина станова када се кухиња рачуна као соба.

**Dwellings for permanent habitation according to the number of rooms and occupancy status,
by municipalities and cities (continued)**

Dwellings according to the number of rooms					Region Area City – Municipality
5-собни 5-room	6-собни 6-room	7-собни 7-room	8-собни 8-room	9 и више собни 9 and more-rooms	
					Južnobanatska oblast
					Total dwellings
17320	7734	4198	1459	2048	number ¹
1786899	968978	647982	244712	408760	floor space ²
					number
7801	4238	1462	1153	907	floor space
974978	653253	245198	212678	197996	Occupied dwellings
					number ¹
14469	6318	3625	1221	1654	floor space ²
1508236	800454	558773	207308	329391	number
6377	3665	1225	964	701	floor space
805484	564044	207944	178933	152222	Alibunar
					Total dwellings
1441	683	365	120	198	number ¹
147030	85268	54679	20420	38411	floor space ²
688	363	122	126	73	number
85703	54329	20740	23283	15308	floor space
					Occupied dwellings
1077	501	303	89	157	number ¹
111552	63890	44590	15534	31056	floor space ²
505	301	91	98	60	number
64225	44240	15854	18730	12506	floor space
					Bela Crkva
					Total dwellings
1639	826	387	129	167	number ¹
152345	94745	56064	21071	31480	floor space ²
835	389	129	97	70	number
95619	56484	21071	16346	15134	floor space
					Occupied dwellings
1242	632	333	109	131	number ¹
117161	72715	48124	17899	24542	floor space ²
638	335	109	76	55	number
73299	48544	17899	12508	12034	floor space
					Vršac
					Total dwellings
3655	1813	982	391	449	number ¹
375348	225556	149384	63825	89471	floor space ²
1836	982	393	242	207	number
228105	149364	64085	44347	45124	floor space
					Occupied dwellings
3020	1466	835	314	342	number ¹
314224	185392	127956	52157	67526	floor space ²
1486	835	316	191	151	number
187491	127936	52417	35104	32422	floor space

¹ Number of the dwellings where kitchen counted as a room.

² Floor space of the dwellings where kitchen counted as a room.

2.4. Станови за стално становање према броју соба и настањености, по општинама и градовима (наставак)

Регион Област Град – општина	Укупно Total	Станови према броју соба			
		1-собни 1-room	2-собни 2-room	3-собни 3-room	4-собни 4-room
Ковачица					
Станови укупно					
број ¹	10749	62	689	3270	2970
површина ²	998285	1581	28314	223415	266101
број	10749	679	3288	3009	1864
површина	998285	25680	223139	269117	200864
Настањени станови					
број ¹	8880	47	512	2654	2521
површина ²	841040	1235	21046	183294	228491
број	8880	495	2674	2550	1580
површина	841040	18633	183211	230747	173381
Ковин					
Станови укупно					
број ¹	13226	176	1275	4026	4066
површина ²	1084575	4213	48416	249017	326772
број	13226	1294	4099	4101	2021
површина	1084575	44832	250776	328081	206510
Настањени станови					
број ¹	10938	126	961	3303	3431
површина ²	911021	3070	37131	207667	277479
број	10938	961	3350	3463	1713
површина	911021	33807	208303	278698	175490
Опово					
Станови укупно					
број ¹	3961	26	361	1207	1053
површина ²	373145	637	14366	82146	93966
број	3961	346	1232	1061	621
површина	373145	12892	83063	94350	69719
Настањени станови					
број ¹	3303	16	258	1009	899
површина ²	319069	364	10521	69247	81190
број	3303	236	1032	908	538
површина	319069	8928	70110	81584	61509
Панчево					
Станови укупно					
број ¹	48569	1025	6099	18732	13055
површина ²	3621009	28330	237611	1115702	1043039
број	48569	6136	19191	13410	5618
површина	3621009	214348	1129025	1064204	581479
Настањени станови					
број ¹	42072	812	5081	16219	11501
површина ²	3167188	22954	201086	973584	922740
број	42072	4994	16616	11838	4951
површина	3167188	176698	984468	943189	513376

¹ Број станова када се кухиња рачуна као соба.² Површина станова када се кухиња рачуна као соба.

**Dwellings for permanent habitation according to the number of rooms and occupancy status,
by municipalities and cities (continued)**

Dwellings according to the number of rooms					Region Area City – Municipality				
5-собни 5-room	6-собни 6-room	7-собни 7-room	8-собни 8-room	9 и више собни 9 and more-rooms					
					Kovačica				
					Total dwellings				
1860	944	474	181	299	number ¹				
200702	118621	71189	29431	58931	floor space ²				
					number				
951	477	182	158	141	floor space				
119466	71497	29591	28523	30408	Occupied dwellings				
					number ¹				
1576	758	408	149	255	floor space ²				
173219	97160	61500	24511	50584	number				
765	411	150	136	119	floor space				
98005	61808	24671	24966	25618					
					Kovin				
					Total dwellings				
1982	860	473	151	217	number ¹				
202884	108664	74022	26057	44530	floor space ²				
					number				
864	479	150	124	94	floor space				
108861	74928	25887	23172	21528	Occupied dwellings				
					number ¹				
1675	723	405	131	183	floor space ²				
171924	91137	62744	22805	37064	number				
726	411	130	105	79	floor space				
91204	63650	22635	19582	17652					
					Opovo				
					Total dwellings				
614	334	200	67	99	number ¹				
69009	45196	35823	12120	19882	floor space ²				
					number				
334	200	67	57	43	floor space				
45156	35813	12120	11213	8819	Occupied dwellings				
					number ¹				
533	262	182	60	84	floor space ²				
60909	36807	32153	10920	16958	number				
262	182	60	55	30	floor space				
36767	32143	10920	10913	6195					
					Pančevo				
					Total dwellings				
5499	2027	1193	370	569	number ¹				
570479	259345	187246	63229	116028	floor space ²				
					number				
2044	1223	369	326	252	floor space				
260223	191143	63145	61793	55649	Occupied dwellings				
					number ¹				
4841	1771	1054	326	467	floor space ²				
503472	226934	165266	56143	95009	number				
1788	1084	326	282	193	floor space				
227812	169163	56209	53429	42844					

¹ Number of the dwellings where kitchen counted as a room.

² Floor space of the dwellings where kitchen counted as a room.

2.4. Станови за стално становање према броју соба и настањености, по општинама и градовима (наставак)

Регион Област Град – општина	Укупно Total	Станови према броју соба			
		1-собни 1-room	2-собни 2-room	3-собни 3-room	4-собни 4-room
Планишће					
Станови укупно					
број ¹	5077	29	387	2076	1484
површина ²	421613	907	15686	138476	127698
број	5077	397	2081	1493	632
површина	421613	15507	138458	128249	69273
Настањени станови					
број ¹	3954	23	267	1594	1177
површина ²	334936	780	10913	107842	102776
број	3954	274	1596	1186	507
површина	334936	10794	107637	103327	55946
Јужнобачка област					
Станови укупно					
број ¹	261579	12088	36774	85569	69759
површина ²	19384166	311333	1361205	4981076	5668398
број	261579	42751	89407	71325	33152
површина	19384166	1383586	5107177	5762613	3481132
Настањени станови					
број ¹	217967	7580	27303	71642	61964
површина ²	16745693	200083	1040058	4249655	5082956
број	217967	29822	74611	63388	29005
површина	16745693	995185	4343299	5168901	3086086
Град Нови Сад					
Станови укупно					
број ¹	154667	10814	28262	53707	36052
површина ²	10283809	279872	1020047	2917753	2824364
број	154667	34104	57179	37130	15127
површина	10283809	1074924	3038539	2887834	1591866
Настањени станови					
број ¹	125650	6597	20260	43991	32251
површина ²	8768598	174985	753424	2439417	2547424
број	125650	22840	46629	33230	13508
површина	8768598	742330	2528724	2605366	1433755
Нови Сад					
Станови укупно					
број ¹	142051	10470	26783	50141	32587
површина ²	9193999	271388	961148	2699393	2534203
број	142051	32541	53520	33551	13178
површина	9193999	1021680	2818324	2591155	1372763
Настањени станови					
број ¹	114451	6355	19019	40773	29043
површина ²	7790089	168687	703024	2240202	2277696
број	114451	21596	43334	29911	11757
површина	7790089	698736	2328415	2329134	1235086

¹ Број станова када се кухиња рачуна као соба.² Површина станова када се кухиња рачуна као соба.

**Dwellings for permanent habitation according to the number of rooms and occupancy status,
by municipalities and cities (continued)**

Dwellings according to the number of rooms					Region Area City – Municipality				
5-собни 5-room	6-собни 6-room	7-собни 7-room	8-собни 8-room	9 и више собни 9 and more-rooms					
					Plandište				
					Total dwellings				
630	247	124	50	50	number ¹				
69102	31583	19575	8559	10027	floor space ²				
					number				
249	125	50	23	27	floor space				
31845	19695	8559	4001	6026	Occupied dwellings				
					number ¹				
505	205	105	43	35	floor space ²				
55775	26419	16440	7339	6652	number				
207	106	43	21	14	floor space				
26681	16560	7339	3701	2951					
					Južnobačka oblast				
					Total dwellings				
32666	13267	6475	2047	2934	number ¹				
3438568	1684450	1014572	342939	581625	floor space ²				
					number				
13384	6543	2067	1551	1399	floor space				
1695675	1023472	346322	283020	301169	Occupied dwellings				
					number ¹				
28551	11143	5714	1733	2337	floor space ²				
3046020	1452047	907402	298799	468673	number				
11254	5781	1753	1283	1070	floor space				
1462642	916161	302182	239160	232077					
					Grad Novi Sad				
					Total dwellings				
14829	5461	3075	990	1477	number ¹				
1566001	715398	493847	168061	298466	floor space ²				
					number				
5523	3117	1003	774	710	floor space				
721360	499382	170169	143899	155836	Occupied dwellings				
					number ¹				
13228	4629	2751	823	1120	floor space ²				
1409305	622697	446669	145058	229619	number				
4688	2792	836	621	506	floor space				
628306	452063	147166	118673	112215					
					Novi Sad				
					Total dwellings				
12914	4586	2559	835	1176	number ¹				
1350522	596099	405786	140361	235099	floor space ²				
					number				
4638	2596	847	628	552	floor space				
601249	410699	142331	115008	120790	Occupied dwellings				
					number ¹				
11509	3881	2288	685	898	floor space ²				
1214000	518028	366935	119766	181751	number				
3930	2324	697	507	395	floor space				
522825	371707	121736	94731	87719					

¹ Number of the dwellings where kitchen counted as a room.

² Floor space of the dwellings where kitchen counted as a room.

2.4. Станови за стално становање према броју соба и настањености, по општинама и градовима (наставак)

Регион Област Град – општина	Укупно Total	Станови према броју соба			
		1-собни 1-room	2-собни 2-room	3-собни 3-room	4-собни 4-room
Петроварадин					
Станови укупно					
број ¹	12616	344	1479	3566	3465
површина ²	1089810	8484	58899	218360	290161
број	12616	1563	3659	3579	1949
површина	1089810	53244	220215	296679	219103
Настањени станови					
број ¹	11199	242	1241	3218	3208
површина ²	978509	6298	50400	199215	269728
број	11199	1244	3295	3319	1751
површина	978509	43594	200309	276232	198669
Бач					
Станови укупно					
број ¹	6247	65	472	1580	1960
површина ²	541304	1364	17666	99042	162651
број	6247	507	1586	1978	1222
површина	541304	17532	98886	163770	127378
Настањени станови					
број ¹	5153	54	358	1257	1631
површина ²	455695	1151	13521	80482	136263
број	5153	384	1268	1642	1024
површина	455695	13248	80645	136989	107246
Бачка Паланка					
Станови укупно					
број ¹	21395	231	1641	5616	6559
површина ²	1839759	6388	65686	347078	540499
број	21395	1643	5719	6631	4230
површина	1839759	59545	350652	544404	437307
Настањени станови					
број ¹	18723	192	1397	4991	5843
површина ²	1632776	5440	56811	311201	488323
број	18723	1371	5086	5914	3643
површина	1632776	50308	314345	492217	384038
Бачки Петровац					
Станови укупно					
број ¹	5777	47	291	997	1718
површина ²	555401	1302	12393	64754	147559
број	5777	269	1021	1744	1344
површина	555401	9435	65302	149582	140508
Настањени станови					
број ¹	4765	36	215	787	1386
површина ²	469751	1073	9550	51984	121762
број	4765	190	812	1407	1143
површина	469751	6785	52806	123439	120390

¹ Број станова када се кухиња рачуна као соба.² Површина станова када се кухиња рачуна као соба.

**Dwellings for permanent habitation according to the number of rooms and occupancy status,
by municipalities and cities (continued)**

Dwellings according to the number of rooms					Region Area City – Municipality
5-собни 5-room	6-собни 6-room	7-собни 7-room	8-собни 8-room	9 и више собни 9 and more-rooms	
					Petrovaradin
					Total dwellings
1915	875	516	155	301	number ¹
215479	119299	88061	27700	63367	floor space ²
					number
885	521	156	146	158	floor space
120111	88683	27838	28891	35046	Occupied dwellings
					number ¹
1719	748	463	138	222	floor space ²
195305	104669	79734	25292	47868	number
758	468	139	114	111	floor space
105481	80356	25430	23942	24496	
					Bač
					Total dwellings
1218	540	241	82	89	number ¹
127003	67645	35347	13863	16723	floor space ²
541	242	82	45	44	number
67685	35467	13863	8093	8630	floor space
					Occupied dwellings
1020	467	213	74	79	number ¹
106871	58773	31117	12584	14933	floor space ²
468	214	74	39	40	number
58813	31237	12584	7053	7880	floor space
					Bačka Palanka
					Total dwellings
4191	1809	797	243	308	number ¹
434077	224461	122740	39825	59005	floor space ²
1812	808	240	177	135	number
224473	124398	39455	31129	28396	floor space
					Occupied dwellings
3606	1526	711	207	250	number ¹
380953	194465	110975	35173	49435	floor space ²
1529	722	204	146	108	number
194477	112633	34803	26499	23456	floor space
					Bački Petrovac
					Total dwellings
1335	795	326	131	137	number ¹
139755	95918	48197	20713	24810	floor space ²
802	327	133	70	67	number
96494	48257	21013	11610	13200	floor space
					Occupied dwellings
1137	686	279	116	123	number ¹
119910	83562	41650	18448	21812	floor space ²
692	280	118	64	59	number
84061	41710	18748	10426	11386	floor space

¹ Number of the dwellings where kitchen counted as a room.

² Floor space of the dwellings where kitchen counted as a room.

2.4. Станови за стално становање према броју соба и настањености, по општинама и градовима (наставак)

Регион Област Град – општина	Укупно Total	Станови према броју соба			
		1-собни 1-room	2-собни 2-room	3-собни 3-room	4-собни 4-room
Беоцин					
Станови укупно					
број ¹	6153	116	795	1958	1699
површина ²	484675	2831	29626	119175	136756
број	6153	847	1964	1745	899
површина	484675	28780	118799	139567	92249
Настањени станови					
број ¹	5342	74	642	1709	1516
површина ²	430008	1993	24391	105654	123491
број	5342	660	1711	1559	794
површина	430008	23165	105074	126128	82372
Бечеј					
Станови укупно					
број ¹	16254	162	1367	6164	5348
површина ²	1285940	4108	55878	400388	453321
број	16254	1381	6199	5429	2065
површина	1285940	51448	400334	458911	213692
Настањени станови					
број ¹	13846	123	1125	5131	4698
површина ²	1115020	3143	46141	336301	401574
број	13846	1115	5160	4770	1762
површина	1115020	41634	336019	406504	186036
Врбас					
Станови укупно					
број ¹	15324	168	1375	5084	4869
површина ²	1260931	4538	55149	326258	411201
број	15324	1367	5140	4942	2310
површина	1260931	49910	326712	415770	246620
Настањени станови					
број ¹	13676	148	1188	4547	4403
површина ²	1134586	4028	48116	293119	374167
број	13676	1172	4596	4475	2060
површина	1134586	43059	293318	378644	221982
Жабалъ					
Станови укупно					
број ¹	9404	98	594	2668	3149
површина ²	819970	1953	23385	183036	270044
број	9404	620	2685	3172	1674
површина	819970	21123	182842	271465	172305
Настањени станови					
број ¹	8163	87	503	2423	2815
површина ²	716759	1731	20092	167885	244413
број	8163	522	2438	2837	1421
површина	716759	17805	167654	245764	149798

¹ Број станова када се кухиња рачуна као соба.² Површина станова када се кухиња рачуна као соба.

**Dwellings for permanent habitation according to the number of rooms and occupancy status,
by municipalities and cities (continued)**

Dwellings according to the number of rooms					Region Area City – Municipality				
5-собни 5-room	6-собни 6-room	7-собни 7-room	8-собни 8-room	9 и више собни 9 and more-rooms					
					Беоџин				
					Total dwellings				
891	363	180	60	91	number ¹				
91617	46892	28313	10120	19345	floor space ²				
					number				
365	182	59	51	41	floor space				
47202	28613	9950	9484	10031	Occupied dwellings				
					number ¹				
787	325	165	48	76	floor space ²				
81820	41961	26053	8600	16045	number				
327	167	47	47	30	floor space				
42271	26353	8430	8684	7531					
					Беоџеј				
					Total dwellings				
2046	740	244	75	108	number ¹				
212197	89904	37062	12376	20706	floor space ²				
					number				
748	246	78	54	54	floor space				
90763	37200	12886	9896	10810	Occupied dwellings				
					number ¹				
1742	633	228	69	97	floor space ²				
184431	78770	34403	11609	18648	number				
640	230	72	49	48	floor space				
79519	34541	12119	9026	9622					
					Врбас				
					Total dwellings				
2278	901	378	113	158	number ¹				
243638	112800	59267	18096	29984	floor space ²				
					number				
910	380	115	81	79	floor space				
113762	59417	18481	14179	16080	Occupied dwellings				
					number ¹				
2032	779	349	93	137	floor space ²				
219345	99313	55237	15037	26224	number				
788	351	95	72	67	floor space				
100275	55387	15422	12849	13650					
					Џабалј				
					Total dwellings				
1651	721	294	82	147	number ¹				
170172	85515	42565	13889	29411	floor space ²				
					number				
729	295	82	70	77	floor space				
86190	42745	13889	12749	16662	Occupied dwellings				
					number ¹				
1398	527	227	68	115	floor space ²				
147665	65854	33959	11659	23501	number				
534	228	68	56	59	floor space				
66439	34139	11659	10569	12932					

¹ Number of the dwellings where kitchen counted as a room.

² Floor space of the dwellings where kitchen counted as a room.

2.4. Станови за стално становање према броју соба и настањености, по општинама и градовима (наставак)

Регион Област Град – општина	Укупно Total	Станови према броју соба			
		1-собни 1-room	2-собни 2-room	3-собни 3-room	4-собни 4-room
Србобран					
Станови укупно					
број ¹	6867	44	497	2576	2229
површина ²	561458	977	20191	175581	191754
број	6867	481	2591	2258	933
површина	561458	17742	175604	193501	92656
Настањени станови					
број ¹	5788	32	414	2291	1955
површина ²	477935	704	17173	157611	170165
број	5788	394	2304	1979	681
површина	477935	14819	157646	171592	70938
Сремски Карловци					
Станови укупно					
број ¹	3479	188	407	904	971
површина ²	285868	4015	15620	54042	80312
број	3479	521	943	995	520
површина	285868	16066	55154	81655	55690
Настањени станови					
број ¹	2924	109	320	768	861
површина ²	247787	2482	12497	46724	72000
број	2924	364	801	882	452
површина	247787	11895	47515	73179	49142
Темерин					
Станови укупно					
број ¹	9932	105	595	2281	3255
површина ²	950985	2782	25374	158990	286914
број	9932	553	2319	3319	1874
површина	950985	19929	158254	291152	207745
Настањени станови					
број ¹	8877	91	503	2057	2960
површина ²	860206	2439	21875	144753	262905
број	8877	460	2091	3016	1714
површина	860206	16725	143978	266604	192154
Тител					
Станови укупно					
број ¹	6080	50	478	2034	1950
површина ²	514066	1203	20190	134979	163023
број	6080	458	2061	1982	954
површина	514066	17152	136099	165002	103116
Настањени станови					
број ¹	5060	37	378	1690	1645
површина ²	436572	914	16467	114524	140469
број	5060	350	1715	1677	803
површина	436572	13412	115575	142475	88235

¹ Број станова када се кухиња рачуна као соба.² Површина станова када се кухиња рачуна као соба.

**Dwellings for permanent habitation according to the number of rooms and occupancy status,
by municipalities and cities (continued)**

Dwellings according to the number of rooms					Region Area City – Municipality				
5-собни 5-room	6-собни 6-room	7-собни 7-room	8-собни 8-room	9 и више собни 9 and more-rooms					
					Srbobran				
					Total dwellings				
917	363	126	46	69	number ¹				
91000	42732	18010	7367	13846	floor space ²				
					number				
363	126	45	25	45	floor space				
42732	18010	7237	4563	9413	Occupied dwellings				
					number ¹				
666	242	90	39	59	floor space ²				
69342	30683	13509	6492	12256	number				
242	90	38	19	41	floor space				
30683	13509	6362	3643	8743					
					Sremski Karlovci				
					Total dwellings				
515	240	137	42	75	number ¹				
55226	31267	22634	7367	15385	floor space ²				
					number				
244	138	43	42	33	floor space				
31593	22808	7517	7874	7511	Occupied dwellings				
					number ¹				
447	199	125	37	58	floor space ²				
48678	26490	20474	6577	11865	number				
203	126	38	35	23	floor space				
26816	20648	6727	6564	5301					
					Temerin				
					Total dwellings				
1847	996	518	139	196	number ¹				
205338	128351	81447	23711	38078	floor space ²				
					number				
1005	522	143	124	73	floor space				
129414	81902	24311	22290	15988	Occupied dwellings				
					number ¹				
1688	854	436	122	166	floor space ²				
189807	113689	71219	20991	32528	number				
863	440	126	108	59	floor space				
114752	71674	21591	19670	13058					
					Titel				
					Total dwellings				
948	338	159	44	79	number ¹				
102544	43567	25143	7551	15866	floor space ²				
					number				
342	160	44	38	41	floor space				
44007	25273	7551	7254	8612	Occupied dwellings				
					number ¹				
800	276	140	37	57	floor space ²				
87893	35790	22137	6571	11807	number				
280	141	37	27	30	floor space				
36230	22267	6571	5504	6303					

¹ Number of the dwellings where kitchen counted as a room.

² Floor space of the dwellings where kitchen counted as a room.

2.4. Станови за стално становање према броју соба и настањености, по општинама и градовима (наставак)

Регион Област Град – општина	Укупно Total	Станови према броју соба			
		1-собни 1-room	2-собни 2-room	3-собни 3-room	4-собни 4-room
Севернобанатска област					
Станови укупно					
број ¹	65312	723	5333	25155	20904
површина ²	5293473	17888	221106	1679554	1816355
број	65312	5444	25467	21092	8347
површина	5293473	203223	1691805	1829187	883500
Настањени станови					
број ¹	55218	505	4210	21281	18218
површина ²	4552650	13292	177056	1432689	1599778
број	55218	4161	21552	18395	7074
површина	4552650	157756	1443039	1611892	765669
Ада					
Станови укупно					
број ¹	7879	40	422	2834	2598
површина ²	664278	1016	17451	192389	226141
број	7879	423	2850	2608	1226
површина	664278	16460	192629	226553	126762
Настањени станови					
број ¹	6545	27	328	2329	2269
површина ²	561098	663	13784	160000	199735
број	6545	318	2343	2280	1011
површина	561098	12551	160129	200267	106585
Кањижа					
Станови укупно					
број ¹	11716	71	767	4865	3830
површина ²	988860	1634	32524	346648	349119
број	11716	803	4883	3835	1345
површина	988860	31763	347615	349304	142333
Настањени станови					
број ¹	9869	47	573	4153	3393
површина ²	850190	1089	24695	298221	313560
број	9869	592	4166	3396	1065
површина	850190	23784	298920	313618	118784
Кикинда					
Станови укупно					
број ¹	24356	414	2374	8267	7842
површина ²	1946978	10573	96826	531244	661319
број	24356	2409	8467	7963	3420
површина	1946978	85601	539274	669735	362975
Настањени станови					
број ¹	20965	301	1912	7163	6876
површина ²	1702057	8145	79121	463938	585239
број	20965	1869	7339	6991	3009
површина	1702057	67369	470913	593249	323255

¹ Број станова када се кухиња рачуна као соба.² Површина станова када се кухиња рачуна као соба.

**Dwellings for permanent habitation according to the number of rooms and occupancy status,
by municipalities and cities (continued)**

Dwellings according to the number of rooms					Region Area City – Municipality
5-собни 5-room	6-собни 6-room	7-собни 7-room	8-собни 8-room	9 и више собни 9 and more-rooms	
					Severnobanatska oblast
					Total dwellings
8268	3014	1058	310	547	number ¹
876781	371394	154063	50587	105745	floor space ²
					number
3034	1064	315	272	277	floor space
373576	154756	51349	48837	57240	Occupied dwellings
					number ¹
6998	2386	926	245	449	floor space ²
759129	305436	136856	41832	86582	number
2404	931	250	223	228	floor space
307351	137435	42594	40556	46358	
					Ada
					Total dwellings
1214	470	170	48	83	number ¹
125497	55369	23748	7014	15653	floor space ²
471	170	48	40	43	number
55459	23748	7014	6868	8785	floor space
					Occupied dwellings
1000	352	132	34	74	number ¹
105440	43205	18959	5219	14093	floor space ²
353	132	34	35	39	number
43295	18959	5219	6108	7985	floor space
					Kanjiza
					Total dwellings
1337	502	167	57	120	number ¹
141532	61365	24021	9150	22867	floor space ²
504	167	59	50	70	number
61557	23953	9468	8694	14173	floor space
					Occupied dwellings
1056	357	148	41	101	number ¹
117882	46661	21468	7133	19481	floor space ²
358	148	43	41	60	number
46752	21400	7451	7366	12115	floor space
					Kikinda
					Total dwellings
3384	1320	450	127	178	number ¹
360340	164957	65935	21299	34485	floor space ²
1335	453	130	95	84	number
166637	66356	21745	17468	17187	floor space
					Occupied dwellings
2977	1099	396	102	139	number ¹
320860	140988	58953	17796	27017	floor space ²
1114	398	105	75	65	number
142582	59260	18242	14005	13182	floor space

¹ Number of the dwellings where kitchen counted as a room.

² Floor space of the dwellings where kitchen counted as a room.

2.4. Станови за стално становање према броју соба и настањености, по општинама и градовима (наставак)

Регион Област Град – општина	Укупно Total	Станови према броју соба			
		1-собни 1-room	2-собни 2-room	3-собни 3-room	4-собни 4-room
Нови Кнежевац					
Станови укупно					
број ¹	5151	35	400	2050	1781
површина ²	424503	942	16339	137165	159372
број	5151	415	2058	1789	587
површина	424503	16122	137316	160031	65475
Настањени станови					
број ¹	4178	26	301	1633	1473
површина ²	349411	767	12536	109828	131898
број	4178	307	1643	1479	502
површина	349411	12144	110129	132407	56629
Сента					
Станови укупно					
број ¹	10674	133	1021	4777	2944
површина ²	826165	2840	42568	314125	255171
број	10674	1070	4833	2961	1180
површина	826165	40293	317052	256277	124859
Настањени станови					
број ¹	9145	80	835	4121	2601
површина ²	721714	1877	35116	273117	228826
број	9145	843	4165	2618	983
површина	721714	32550	275372	229932	107361
Чока					
Станови укупно					
број ¹	5536	30	349	2362	1909
површина ²	442689	883	15398	157983	165233
број	5536	324	2376	1936	589
површина	442689	12984	157919	167287	61096
Настањени станови					
број ¹	4516	24	261	1882	1606
површина ²	368180	751	11804	127585	140520
број	4516	232	1896	1631	504
површина	368180	9358	127576	142419	53055
Севернобачка област					
Станови укупно					
број ¹	82266	1139	9539	33649	24277
површина ²	6320041	29738	380596	2165864	2098370
број	82266	9757	34190	24575	8666
површина	6320041	358700	2188391	2119298	935630
Настањени станови					
број ¹	69789	737	7333	28691	21391
површина ²	5497563	19942	299985	1872032	1872802
број	69789	7228	29177	21667	7485
површина	5497563	272234	1892298	1892220	827558

¹ Број станова када се кухиња рачуна као соба.² Површина станова када се кухиња рачуна као соба.

**Dwellings for permanent habitation according to the number of rooms and occupancy status,
by municipalities and cities (continued)**

Dwellings according to the number of rooms					Region Area City – Municipality
5-собни 5-room	6-собни 6-room	7-собни 7-room	8-собни 8-room	9 и више собни 9 and more-rooms	
					Novi Kneževac
					Total dwellings
583	161	70	20	51	number ¹
65126	20850	11054	3538	10117	floor space ²
					number
160	71	20	22	29	floor space
20700	11204	3538	4001	6116	Occupied dwellings
					number ¹
498	125	65	18	39	floor space ²
56280	16678	10349	3298	7777	number
124	66	18	18	21	floor space
16528	10499	3298	3351	4426	Occupied dwellings
					number ¹
1173	380	136	45	65	floor space ²
124207	47544	20112	7368	12230	number
382	137	45	38	28	floor space
47754	20172	7366	6784	5608	Occupied dwellings
					number ¹
975	313	124	40	56	floor space ²
106629	40527	18434	6758	10430	number
314	125	40	34	23	floor space
40657	18494	6756	5874	4718	Occupied dwellings
					number ¹
577	181	65	13	50	floor space ²
60079	21309	9193	2218	10393	number
182	66	13	27	23	floor space
21469	9323	2218	5022	5371	Occupied dwellings
					number ¹
492	140	61	10	40	floor space ²
52038	17377	8693	1628	7784	number
141	62	10	20	20	floor space
17537	8823	1628	3852	3932	Occupied dwellings
					number ¹
8615	3167	1044	349	487	floor space ²
931221	403337	158506	55985	96424	number
3191	1047	350	254	236	floor space
406240	158763	56129	46335	50555	Occupied dwellings
					number ¹
7436	2639	927	254	381	floor space ²
823319	345979	142942	43782	76780	number
2663	930	255	201	183	floor space
348882	143199	43926	37742	39504	Occupied dwellings
					number ¹
					floor space ²

¹ Number of the dwellings where kitchen counted as a room.

² Floor space of the dwellings where kitchen counted as a room.

2.4. Станови за стално становање према броју соба и настањености, по општинама и градовима (наставак)

Регион Област Град – општина	Укупно Total	Станови према броју соба			
		1-собни 1-room	2-собни 2-room	3-собни 3-room	4-собни 4-room
Бачка Топола					
Станови укупно					
број ¹	15241	82	983	5832	5074
површина ²	1236678	1920	40084	384804	433873
број	15241	964	5879	5116	1992
површина	1236678	36545	386667	436488	203475
Настањени станови					
број ¹	12706	48	749	4866	4372
површина ²	1056309	1085	31278	325785	380378
број	12706	711	4901	4411	1621
површина	1056309	27619	327061	382865	171519
Мали Иђош					
Станови укупно					
број ¹	5293	31	323	1708	1910
површина ²	441719	677	13317	114672	164173
број	5293	317	1733	1913	821
површина	441719	11856	115892	164177	83615
Настањени станови					
број ¹	4294	27	246	1339	1585
површина ²	366651	606	10252	91294	138160
број	4294	244	1357	1588	685
површина	366651	9171	92143	138164	71267
Суботица					
Станови укупно					
број ¹	61732	1026	8233	26109	17293
површина ²	4641644	27141	327195	1666388	1500324
број	61732	8476	26578	17546	5853
површина	4641644	310299	1685832	1518633	648540
Настањени станови					
број ¹	52789	662	6338	22486	15434
површина ²	4074603	18251	258455	1454953	1354264
број	52789	6273	22919	15668	5179
површина	4074603	235444	1473094	1371191	584772
Средњобанатска област					
Станови укупно					
број ¹	79953	1036	6960	26721	24778
површина ²	6586620	26288	278798	1706031	2097703
број	79953	7159	26989	25156	12238
површина	6586620	258642	1709259	2121926	1298270
Настањени станови					
број ¹	66601	687	5406	22260	21100
површина ²	5593035	17895	220529	1436402	1808325
број	66601	5367	22471	21435	10370
површина	5593035	197694	1438012	1829415	1123132

¹ Број станова када се кухиња рачуна као соба.² Површина станова када се кухиња рачуна као соба.

**Dwellings for permanent habitation according to the number of rooms and occupancy status,
by municipalities and cities (continued)**

Dwellings according to the number of rooms					Region Area City – Municipality				
5-собни 5-room	6-собни 6-room	7-собни 7-room	8-собни 8-room	9 и више собни 9 and more-rooms					
					Bačka Topola				
					Total dwellings				
1981	812	286	85	106	number ¹				
202592	97853	41016	13459	21077	floor space ²				
					number				
811	288	85	51	55	floor space				
97711	41256	13459	9153	11924	Occupied dwellings				
					number ¹				
1610	645	262	64	90	floor space ²				
170636	80481	38031	10474	18161	number				
644	264	64	44	46	floor space				
80339	38271	10474	8093	10068					
					Mali Idoš				
					Total dwellings				
816	310	114	27	54	number ¹				
83175	35648	16469	3976	9612	floor space ²				
314	113	27	27	28	number				
36122	16329	3948	4383	5397	floor space				
					Occupied dwellings				
					number ¹				
681	256	97	17	46	floor space ²				
70907	30083	14221	2716	8412	number				
260	96	17	23	24	floor space				
30557	14081	2688	3873	4707					
					Subotica				
					Total dwellings				
5818	2045	644	237	327	number ¹				
645454	269836	101021	38550	65735	floor space ²				
2066	646	238	176	153	number				
272407	101178	38722	32799	33234	floor space				
					Occupied dwellings				
					number ¹				
5145	1738	568	173	245	floor space ²				
581776	235415	90690	30592	50207	number				
1759	570	174	134	113	floor space				
237986	90847	30764	25776	24729					
					Srednjobanatska oblast				
					Total dwellings				
12128	4781	1983	668	898	number ¹				
1288530	600192	308027	107241	173810	floor space ²				
4836	1999	674	473	429	number				
605555	310203	108247	85534	88984	floor space				
					Occupied dwellings				
					number ¹				
10268	3951	1745	512	672	floor space ²				
1114065	509267	270988	86041	129523	number				
4003	1761	518	365	311	floor space				
514340	273164	87047	66450	63781					

¹ Number of the dwellings where kitchen counted as a room.

² Floor space of the dwellings where kitchen counted as a room.

2.4. Станови за стално становање према броју соба и настањености, по општинама и градовима (наставак)

Регион Област Град – општина	Укупно Total	Станови према броју соба			
		1-собни 1-room	2-собни 2-room	3-собни 3-room	4-собни 4-room
Житиште					
Станови укупно					
број ¹	8012	31	465	2489	2820
површина ²	680687	835	18969	166850	236270
број	8012	471	2483	2841	1294
површина	680687	18371	165949	237786	132838
Настањени станови					
број ¹	6138	16	322	1910	2195
површина ²	536396	415	13529	130850	188398
број	6138	318	1901	2217	1019
површина	536396	12755	129855	189997	108222
Зрењанин					
Станови укупно					
број ¹	50405	810	5041	16800	14634
површина ²	4125448	20593	199340	1044825	1236643
број	50405	5216	17044	14882	7657
површина	4125448	185335	1049842	1251787	824962
Настањени станови					
број ¹	43288	540	3995	14444	12980
површина ²	3606137	14031	160828	906418	1105940
број	43288	3984	14640	13198	6715
површина	3606137	144436	909917	1118927	735272
Нова Црња					
Станови укупно					
број ¹	5040	51	429	1768	1533
површина ²	398657	1219	17522	115875	126199
број	5040	448	1780	1546	805
површина	398657	16823	116277	126855	79531
Настањени станови					
број ¹	3821	36	314	1400	1179
површина ²	312663	935	12966	94340	100823
број	3821	318	1414	1190	564
површина	312663	11983	94885	101336	59389
Нови Бечеј					
Станови укупно					
број ¹	10119	105	602	3208	3609
површина ²	854345	2612	24942	214021	310528
број	10119	612	3220	3672	1679
површина	854345	22076	213268	314781	175335
Настањени станови					
број ¹	8448	67	461	2638	3067
површина ²	725258	1753	19417	177870	266317
број	8448	448	2646	3120	1435
површина	725258	16565	177174	269770	151972

¹ Број станова када се кухиња рачуна као соба.² Површина станова када се кухиња рачуна као соба.

**Dwellings for permanent habitation according to the number of rooms and occupancy status,
by municipalities and cities (continued)**

Dwellings according to the number of rooms					Region Area City – Municipality
5-собни 5-room	6-собни 6-room	7-собни 7-room	8-собни 8-room	9 и више собни 9 and more-rooms	
					Žitište
					Total dwellings number ¹
1287	535	194	80	111	floor space ²
132310	62662	29259	12793	20739	number
537	195	80	56	55	floor space
62752	29459	12793	9635	11104	Occupied dwellings number ¹
1015	379	159	62	80	floor space ²
107927	46207	23971	10075	15024	number
381	160	62	41	39	floor space
46297	24171	10075	7185	7839	Zrenjanin
					Total dwellings number ¹
7575	3134	1364	454	593	floor space ²
817546	403125	215312	73042	115022	number
3174	1375	460	318	279	floor space
407006	216738	74048	57200	58530	Occupied dwellings number ¹
6636	2662	1223	356	452	floor space ²
728066	350705	192708	60269	87172	number
2699	1234	362	250	206	floor space
354296	194134	61275	45410	42470	Nova Crnja
					Total dwellings number ¹
802	284	88	37	48	floor space ²
79093	32098	12287	4998	9366	number
288	88	37	28	20	floor space
32520	12287	4998	5427	3939	Occupied dwellings number ¹
561	199	78	19	35	floor space ²
58951	23854	11105	2843	6846	number
203	78	19	20	15	floor space
24276	11105	2843	3907	2939	Novi Bečej
					Total dwellings number ¹
1669	560	222	61	83	floor space ²
174477	68225	32875	10310	16355	number
568	224	61	28	55	floor space
69025	33195	10310	5018	11337	Occupied dwellings number ¹
1426	497	189	46	57	floor space ²
151244	61308	28152	7746	11451	number
505	191	46	19	38	floor space
62108	28472	7746	3534	7917	

¹ Number of the dwellings where kitchen counted as a room.

² Floor space of the dwellings where kitchen counted as a room.

2.4. Станови за стално становање према броју соба и настањености, по општинама и градовима (наставак)

Регион Област Град – општина	Укупно Total	Станови према броју соба			
		1-собни 1-room	2-собни 2-room	3-собни 3-room	4-собни 4-room
Сечањ					
Станови укупно					
број ¹	6377	39	423	2456	2182
површина ²	527483	1029	18025	164460	188063
број	6377	412	2462	2215	803
површина	527483	16037	163923	190717	85604
Настањени станови					
број ¹	4906	28	314	1868	1679
површина ²	412581	761	13789	126924	146847
број	4906	299	1870	1710	637
површина	412581	11955	126181	149385	68277
Сремска област					
Станови укупно					
број ¹	119707	2127	12126	34268	34106
површина ²	9597298	52550	470621	2044308	2644651
број	119707	12746	34716	34696	20596
површина	9597298	443248	2048673	2676529	2033291
Настањени станови					
број ¹	101897	1481	9618	29248	29730
површина ²	8332697	38418	381029	1773111	2336601
број	101897	9741	29614	30277	17841
површина	8332697	346699	1774647	2366187	1785538
Инђија					
Станови укупно					
број ¹	17925	455	1938	5165	4936
површина ²	1445407	11041	75957	319584	392922
број	17925	2158	5260	5029	3010
површина	1445407	74236	321723	398823	301567
Настањени станови					
број ¹	15330	283	1534	4464	4367
површина ²	1266366	7416	61744	281261	352755
број	15330	1603	4541	4458	2625
површина	1266366	57493	282495	358666	266365
Ириг					
Станови укупно					
број ¹	4881	113	525	1575	1434
површина ²	358328	2412	20252	90220	104824
број	4881	584	1594	1454	727
површина	358328	19768	90768	106097	68019
Настањени станови					
број ¹	3864	65	371	1248	1160
површина ²	293286	1510	14627	72877	86661
број	3864	391	1262	1176	595
површина	293286	13772	73138	87690	56588

¹ Број станова када се кухиња рачуна као соба.² Површина станова када се кухиња рачуна као соба.

**Dwellings for permanent habitation according to the number of rooms and occupancy status,
by municipalities and cities (continued)**

Dwellings according to the number of rooms					Region Area City – Municipality
5-собни 5-room	6-собни 6-room	7-собни 7-room	8-собни 8-room	9 и више собни 9 and more-rooms	
					Sečanj
					Total dwellings
795	268	115	36	63	number ¹
85104	34082	18294	6098	12328	floor space ²
269	117	36	43	20	number
34252	18524	6098	8254	4074	floor space
					Occupied dwellings
630	214	96	29	48	number ¹
67877	27193	15052	5108	9030	floor space ²
215	98	29	35	13	number
27363	15282	5108	6414	2616	floor space
					Sremska oblast
					Total dwellings
20251	9120	4274	1484	1951	number ¹
2003296	1098593	652601	248314	382364	floor space ²
9177	4305	1510	1055	906	number
1103363	655872	252436	189617	194269	floor space
					Occupied dwellings
17515	7664	3867	1282	1492	number ¹
1756977	941163	593080	218473	293845	floor space ²
7721	3894	1307	867	635	number
946043	595781	222435	158314	137053	floor space
					Indija
					Total dwellings
2984	1297	650	221	279	number ¹
299115	154740	100115	36719	55214	floor space ²
1305	653	230	138	142	number
155363	100107	38204	25231	30153	floor space
					Occupied dwellings
2600	1077	585	188	232	number ¹
264113	130742	90822	31449	46064	floor space ²
1086	588	196	119	114	number
131495	90844	32774	22164	24070	floor space
					Irig
					Total dwellings
714	293	119	50	58	number ¹
67144	35178	18651	7903	11744	floor space ²
293	119	52	32	26	number
35078	18601	8253	6256	5488	floor space
					Occupied dwellings
582	250	108	39	41	number ¹
55713	30431	16820	6363	8284	floor space ²
252	106	41	26	15	number
30631	16470	6713	5256	3028	floor space

¹ Number of the dwellings where kitchen counted as a room.

² Floor space of the dwellings where kitchen counted as a room.

2.4. Станови за стално становање према броју соба и настањености, по општинама и градовима (наставак)

Регион Област Град – општина	Укупно Total	Станови према броју соба			
		1-собни 1-room	2-собни 2-room	3-собни 3-room	4-собни 4-room
Пећинци					
Станови укупно					
број ¹	7327	145	643	1556	2083
површина ²	623253	3307	23978	89850	160411
број	7327	682	1570	2123	1509
површина	623253	21548	89122	162051	146246
Настањени станови					
број ¹	6090	111	489	1265	1760
површина ²	532351	2586	18803	74440	137779
број	6090	506	1281	1789	1258
површина	532351	16174	74141	138730	123366
Рума					
Станови укупно					
број ¹	20593	244	2037	6016	6108
површина ²	1629653	5891	76743	352889	468446
број	20593	2094	6054	6189	3432
површина	1629653	73387	351849	472589	333478
Настањени станови					
број ¹	17828	200	1693	5226	5354
површина ²	1431747	4899	64453	309978	415497
број	17828	1719	5258	5431	2986
површина	1431747	60661	308857	419355	294483
Сремска Митровица					
Станови укупно					
број ¹	31369	649	3694	10504	8522
површина ²	2389682	15590	140921	613166	658189
број	31369	3972	10600	8706	4608
површина	2389682	137065	613185	669235	466969
Настањени станови					
број ¹	26540	410	2852	8936	7464
површина ²	2071403	10306	111490	530439	583140
број	26540	2934	9003	7639	3947
површина	2071403	104340	529328	593686	406667
Стара Пазова					
Станови укупно					
број ¹	23565	368	2106	5798	6641
површина ²	2029109	10687	88474	361186	530045
број	23565	1997	5979	6778	4603
површина	2029109	73125	365631	536332	459403
Настањени станови					
број ¹	20442	311	1782	5080	5890
површина ²	1772434	9132	75849	320768	475407
број	20442	1662	5239	6015	4060
површина	1772434	61188	324536	481170	409615

¹ Број станова када се кухиња рачуна као соба.² Површина станова када се кухиња рачуна као соба.

**Dwellings for permanent habitation according to the number of rooms and occupancy status,
by municipalities and cities (continued)**

Dwellings according to the number of rooms					Region Area City – Municipality				
5-собни 5-room	6-собни 6-room	7-собни 7-room	8-собни 8-room	9 и више собни 9 and more-rooms					
					Pećinci				
					Total dwellings				
1475	727	364	163	171	number ¹				
143320	85364	55600	27830	33593	floor space ²				
					number				
739	367	164	97	76	floor space				
86458	55865	28020	17725	16218	Occupied dwellings				
					number ¹				
1226	620	328	147	144	floor space ²				
120582	74321	50039	25460	28341	number				
631	331	148	83	63	floor space				
75295	50304	25650	15231	13460					
					Ruma				
					Total dwellings				
3381	1536	717	252	302	number ¹				
329278	183963	108865	42758	60820	floor space ²				
1542	722	255	162	143	number				
184348	109581	43133	29605	31683	floor space				
					Occupied dwellings				
					number ¹				
2937	1285	676	221	236	floor space ²				
290373	157393	103110	38315	47729	number				
1290	681	224	128	111	floor space				
157678	103826	38690	23934	24263					
					Sremska Mitrovica				
					Total dwellings				
4538	1987	845	287	343	number ¹				
461194	252086	132039	49278	67219	floor space ²				
1997	851	290	198	147	number				
253187	132654	49864	36297	31226	floor space				
					Occupied dwellings				
					number ¹				
3881	1724	764	255	254	floor space ²				
401052	220970	119273	43998	50735	number				
1734	769	258	160	96	floor space				
222051	119708	44584	29706	21333					
					Stara Pazova				
					Total dwellings				
4483	2122	1087	354	606	number ¹				
448162	251924	163498	57445	117688	floor space ²				
2140	1100	360	317	291	number				
253273	165066	58361	55351	62567	floor space				
					Occupied dwellings				
					number ¹				
3950	1721	975	293	440	floor space ²				
399216	209634	147900	48982	85546	number				
1738	987	299	262	180	floor space				
210903	149348	49898	46559	39217					

¹ Number of the dwellings where kitchen counted as a room.

² Floor space of the dwellings where kitchen counted as a room.

2.4. Станови за стално становање према броју соба и настањености, по општинама и градовима (наставак)

Регион Област Град – општина	Укупно Total	Станови према броју соба			
		1-собни 1-room	2-собни 2-room	3-собни 3-room	4-собни 4-room
Шид					
Станови укупно					
број ¹	14047	153	1183	3654	4382
површина ²	1121866	3622	44296	217413	329814
број	14047	1259	3659	4417	2707
површина	1121866	44119	216395	331402	257609
Настањени станови					
број ¹	11803	101	897	3029	3735
површина ²	965110	2569	34063	183348	285362
број	11803	926	3030	3769	2370
површина	965110	33071	182152	286890	228454
СРБИЈА – ЈУГ					
Станови укупно					
број ¹	1503746	38318	213862	490285	412129
површина ²	108169655	920907	8043993	28007841	30451148
број	1503746	226771	500464	422275	199389
површина	108169655	7715723	28248211	31025647	19090421
Настањени станови					
број ¹	1159312	24541	146952	380801	329460
површина ²	85855634	615025	5680959	22271206	24791626
број	1159312	150257	388528	338391	161410
површина	85855634	5234055	22430372	25300427	15649768
Регион Шумадије и Западне Србије					
Станови укупно					
број ¹	817916	19484	123620	286824	210860
површина ²	58898306	476136	4667436	16628504	15998485
број	817916	130767	292903	214895	101818
површина	58898306	4524042	16823151	16225269	10144671
Настањени станови					
број ¹	648371	12575	87456	229617	174033
површина ²	48085139	322355	3389709	13603660	13412841
број	648371	89585	234436	177653	84574
површина	48085139	3178762	13750801	13619115	8533279
Златиборска област					
Станови укупно					
број ¹	114405	2780	20816	46872	27651
површина ²	7383230	66756	785932	2717934	2037191
број	114405	22013	47755	28164	10517
површина	7383230	770984	2752905	2068655	985808
Настањени станови					
број ¹	93056	1853	15512	38706	23287
површина ²	6176049	46410	599271	2286206	1738128
број	93056	16044	39409	23744	8919
површина	6176049	576132	2314304	1766422	844816

¹ Број станова када се кухиња рачуна као соба.² Површина станова када се кухиња рачуна као соба.

**Dwellings for permanent habitation according to the number of rooms and occupancy status,
by municipalities and cities (continued)**

Dwellings according to the number of rooms					Region Area City – Municipality
5-собни 5-room	6-собни 6-room	7-собни 7-room	8-собни 8-room	9 и више собни 9 and more-rooms	
					Šid
					Total dwellings
2676	1158	492	157	192	number ¹
255083	135338	73833	26381	36086	floor space ²
					number
1161	493	159	111	81	floor space
135656	73998	26601	19152	16934	Occupied dwellings
					number ¹
2339	987	431	139	145	floor space ²
225928	117672	65116	23906	27146	number
990	432	141	89	56	floor space
117990	65281	24126	15464	11682	
					SRBIJA – JUG
					Total dwellings
195710	76064	41265	14175	21938	number ¹
18804032	9040720	6191024	2291041	4418949	floor space ²
76792	41738	14267	11651	10399	number
9095654	6252755	2303412	2090629	2347203	floor space
					Occupied dwellings
158158	59450	34580	10720	14650	number ¹
15395700	7168828	5174972	1783629	2973689	floor space ²
60136	35026	10812	8360	6392	number
7221234	5232956	1795890	1524614	1466318	floor space
					Region Šumadije i Zapadne Srbije
					Total dwellings
100219	39422	20635	6728	10124	number ¹
10015320	4822129	3148675	1102724	2038897	floor space ²
39717	20872	6773	5362	4809	number
4843772	3181479	1108941	975138	1071843	floor space
					Occupied dwellings
83153	31689	17622	5206	7020	number ¹
8418305	3942588	2685255	881543	1428883	floor space ²
31963	17845	5251	3952	3112	number
3963169	2715796	887880	732860	703477	floor space
					Zlatiborska oblast
					Total dwellings
10371	3373	1443	442	657	number ¹
974683	388659	212507	67800	131768	floor space ²
3402	1449	448	349	308	number
391143	213227	68740	62970	68798	floor space
					Occupied dwellings
8797	2785	1284	337	495	number ¹
835633	326154	190268	53782	100197	floor space ²
2812	1292	341	269	226	number
328468	191338	54372	49060	51137	floor space

¹ Number of the dwellings where kitchen counted as a room.

² Floor space of the dwellings where kitchen counted as a room.

2.4. Станови за стално становање према броју соба и настањености, по општинама и градовима (наставак)

Регион Област Град – општина	Укупно Total	Станови према броју соба			
		1-собни 1-room	2-собни 2-room	3-собни 3-room	4-собни 4-room
Ариље					
Станови укупно					
број ¹	7936	124	1377	3311	2067
површина ²	524466	3105	55040	197072	155890
број	7936	1291	3467	2107	740
површина	524466	44956	206411	158503	70509
Настањени станови					
број ¹	6082	65	940	2539	1675
површина ²	417230	1560	38866	154547	127318
број	6082	840	2662	1708	579
површина	417230	29562	162438	129474	56280
Бајина Башта					
Станови укупно					
број ¹	10949	177	1812	4632	2499
површина ²	754353	3694	68628	274905	193090
број	10949	1929	4656	2527	1139
површина	754353	69349	275145	195051	113708
Настањени станови					
број ¹	8831	89	1297	3801	2084
површина ²	633567	1994	51246	231682	164587
број	8831	1331	3821	2112	985
површина	633567	50441	231843	166505	99349
Косјерић					
Станови укупно					
број ¹	5226	89	905	2505	1137
површина ²	341219	2167	35064	150763	87144
број	5226	957	2521	1155	397
површина	341219	35371	151247	88285	39085
Настањени станови					
број ¹	4190	39	656	2032	950
површина ²	284277	1029	25981	126009	73790
број	4190	670	2040	964	349
површина	284277	25734	126154	74686	34368
Нова Варош					
Станови укупно					
број ¹	6960	234	1358	2544	1887
површина ²	418041	5401	49869	138914	129206
број	6960	1483	2590	1941	620
површина	418041	50369	140308	132038	54052
Настањени станови					
број ¹	5780	170	1082	2144	1571
површина ²	352942	3972	40478	118639	108219
број	5780	1148	2188	1624	545
површина	352942	39738	120015	111055	47590

¹ Број станова када се кухиња рачуна као соба.² Површина станова када се кухиња рачуна као соба.

**Dwellings for permanent habitation according to the number of rooms and occupancy status,
by municipalities and cities (continued)**

Dwellings according to the number of rooms					Region Area City – Municipality
5-собни 5-room	6-собни 6-room	7-собни 7-room	8-собни 8-room	9 и више собни 9 and more-rooms	
					Arijlje
					Total dwellings
726	199	74	20	38	number ¹
69272	23360	11013	3053	6661	floor space ²
198	74	21	19	19	number
23240	10983	3203	3145	3516	floor space
					Occupied dwellings
570	175	66	19	33	number ¹
55463	20954	9843	2883	5796	floor space ²
174	67	19	17	16	number
20834	9963	2883	2765	3031	floor space
					Bajina Bašta
					Total dwellings
1134	347	189	50	109	number ¹
113216	42595	28816	7436	21973	floor space ²
349	189	51	53	56	number
42755	28786	7586	9082	12891	floor space
					Occupied dwellings
980	284	181	32	83	number ¹
98809	35567	27571	5178	16933	floor space ²
285	181	33	41	42	number
35627	27541	5328	7042	9891	floor space
					Kosjerić
					Total dwellings
394	123	48	6	19	number ¹
38850	14490	7585	1036	4120	floor space ²
123	48	6	14	5	number
14490	7585	1036	2970	1150	floor space
					Occupied dwellings
346	102	43	6	16	number ¹
34133	12064	6765	1036	3470	floor space ²
102	43	6	11	5	number
12064	6765	1036	2320	1150	floor space
					Nova Varoš
					Total dwellings
613	185	84	24	31	number ¹
53516	20118	11528	3775	5714	floor space ²
184	87	24	19	12	number
19907	11878	3775	2942	2772	floor space
					Occupied dwellings
540	157	74	21	21	number ¹
47229	17152	10286	3335	3632	floor space ²
156	77	21	15	6	number
16941	10636	3335	2302	1330	floor space

¹ Number of the dwellings where kitchen counted as a room.

² Floor space of the dwellings where kitchen counted as a room.

2.4. Станови за стално становање према броју соба и настањености, по општинама и градовима (наставак)

Регион Област Град – општина	Укупно Total	Станови према броју соба			
		1-собни 1-room	2-собни 2-room	3-собни 3-room	4-собни 4-room
Пожега					
Станови укупно					
број ¹	11919	258	2075	4935	2766
површина ²	830656	5832	79172	300036	221455
број	11919	2241	4971	2806	1218
површина	830656	80516	300779	223984	125776
Настањени станови					
број ¹	9686	143	1480	4088	2343
површина ²	705999	3452	58003	254473	191976
број	9686	1551	4116	2373	1054
површина	705999	57920	254979	193989	111173
Прибој					
Станови укупно					
број ¹	11431	379	2742	4970	2656
површина ²	622389	8154	96169	270773	181164
број	11431	3020	5023	2693	513
површина	622389	99662	272366	183435	42864
Настањени станови					
број ¹	9035	262	2097	3983	2153
површина ²	501126	5898	74478	219904	147900
број	9035	2281	4020	2183	408
површина	501126	76670	221005	149708	34146
Пријеполје					
Станови укупно					
број ¹	13722	321	2002	4170	3854
површина ²	917011	6641	72307	226295	262273
број	13722	2202	4195	3908	2092
површина	917011	73162	225901	265243	184466
Настањени станови					
број ¹	11201	255	1605	3361	3218
површина ²	759215	5335	58711	185193	221961
број	11201	1746	3392	3260	1729
површина	759215	58551	185299	224190	154949
Сјеница					
Станови укупно					
број ¹	8058	62	833	1904	2841
површина ²	592026	1296	29388	104346	203292
број	8058	875	1912	2850	1409
површина	592026	29773	104396	203966	125710
Настањени станови					
број ¹	6421	55	677	1466	2326
површина ²	476385	1145	23856	82352	168901
број	6421	713	1474	2335	1148
површина	476385	24140	82442	169545	103261

¹ Број станова када се кухиња рачуна као соба.² Површина станова када се кухиња рачуна као соба.

**Dwellings for permanent habitation according to the number of rooms and occupancy status,
by municipalities and cities (continued)**

Dwellings according to the number of rooms					Region Area City – Municipality
5-собни 5-room	6-собни 6-room	7-собни 7-room	8-собни 8-room	9 и више собни 9 and more-rooms	
					Požega
					Total dwellings
1207	382	164	46	86	number ¹
125040	48061	26332	7690	17038	floor space ²
385	166	46	50	36	number
48281	26592	7690	9618	7420	floor space
					Occupied dwellings
1045	327	154	40	66	number ¹
110637	42224	24842	6970	13422	floor space ²
330	156	40	40	26	number
42444	25102	6970	8032	5390	floor space
					Priboj
					Total dwellings
504	97	45	16	22	number ¹
42236	10809	6235	2126	4723	floor space ²
98	46	16	11	11	number
10778	6435	2126	2164	2559	floor space
					Occupied dwellings
399	75	36	11	19	number ¹
33518	8626	5113	1506	4183	floor space ²
76	37	11	11	8	number
8595	5313	1506	2164	2019	floor space
					Prijepolje
					Total dwellings
2059	782	314	113	107	number ¹
182215	85245	44407	17043	20585	floor space ²
791	312	115	63	44	number
86204	44117	17333	10867	9718	floor space
					Occupied dwellings
1697	657	263	81	64	number ¹
152748	72065	37607	12689	12906	floor space ²
666	261	83	37	27	number
73024	37317	12979	6608	6298	floor space
					Sjenica
					Total dwellings
1407	616	234	70	91	number ¹
125613	65861	32482	10534	19214	floor space ²
617	234	70	51	40	number
65951	32482	10534	9597	9617	floor space
					Occupied dwellings
1147	435	204	51	60	number ¹
103224	47689	28481	8132	12605	floor space ²
436	204	51	37	23	number
47779	28481	8132	6862	5743	floor space

¹ Number of the dwellings where kitchen counted as a room.

² Floor space of the dwellings where kitchen counted as a room.

2.4. Станови за стално становање према броју соба и настањености, по општинама и градовима (наставак)

Регион Област Град – општина	Укупно Total	Станови према броју соба			
		1-собни 1-room	2-собни 2-room	3-собни 3-room	4-собни 4-room
Ужице					
Станови укупно					
број ¹	30975	897	5961	15038	6580
површина ²	1918196	24726	233709	889753	500351
број	30975	6193	15444	6789	1759
површина	1918196	223358	907267	513639	166663
Настањени станови					
број ¹	26742	651	4746	13203	5897
површина ²	1687823	18892	190060	786774	450493
број	26742	4801	13560	6090	1590
површина	1687823	177294	802178	462827	150764
Чајетина					
Станови укупно					
број ¹	7229	239	1751	2863	1364
површина ²	464873	5740	66586	165077	103326
број	7229	1822	2976	1388	630
површина	464873	64468	169085	104511	62975
Настањени станови					
број ¹	5088	124	932	2089	1070
површина ²	357485	3133	37592	126633	82983
број	5088	963	2136	1095	532
површина	357485	36082	127951	84443	52936
Колубарска област					
Станови укупно					
број ¹	71963	1248	12120	28591	16548
површина ²	5231472	33335	465254	1692742	1330709
број	71963	12408	29100	16855	7801
површина	5231472	447699	1711106	1349041	850907
Настањени станови					
број ¹	58031	844	8648	22987	13969
површина ²	4374805	23939	339407	1391307	1141919
број	58031	8670	23396	14253	6778
површина	4374805	319289	1405238	1159027	746691
Ваљево					
Станови укупно					
број ¹	36361	766	6898	15035	7796
површина ²	2555779	21234	263801	883334	630470
број	36361	7106	15339	7965	3369
површина	2555779	255131	894729	640540	371551
Настањени станови					
број ¹	30728	548	5385	12733	6871
површина ²	2219762	16151	209944	760245	561830
број	30728	5429	12998	7032	3037
површина	2219762	198968	769871	571438	337473

¹ Број станова када се кухиња рачуна као соба.² Површина станова када се кухиња рачуна као соба.

**Dwellings for permanent habitation according to the number of rooms and occupancy status,
by municipalities and cities (continued)**

Dwellings according to the number of rooms					Region Area City – Municipality
5-собни 5-room	6-собни 6-room	7-собни 7-room	8-собни 8-room	9 и више собни 9 and more-rooms	
					Užice
					Total dwellings
1724	436	177	65	97	number ¹
163997	50901	25741	9789	19229	floor space ²
					number
449	178	66	44	53	floor space
52220	25831	9989	7671	11558	Occupied dwellings
					number ¹
1559	393	163	49	81	floor space ²
148453	46250	23591	7531	15779	number
406	165	49	38	43	floor space
47569	23881	7531	6601	9178	Čajetina
					Total dwellings
603	206	114	32	57	number ¹
60728	27219	18368	5318	12511	floor space ²
					number
208	115	33	25	32	floor space
27317	18538	5468	4914	7597	Occupied dwellings
					number ¹
514	180	100	27	52	floor space ²
51419	23563	16169	4522	11471	number
181	101	28	22	30	floor space
23591	16339	4672	4364	7107	Kolubarska oblast
					Total dwellings
7698	3016	1512	483	747	number ¹
841795	396488	237278	82109	151762	floor space ²
					number
3035	1524	489	382	369	floor space
398433	238795	83016	71707	80768	Occupied dwellings
					number ¹
6685	2592	1342	391	573	floor space ²
738168	345390	209862	69036	115777	number
2608	1352	397	312	265	floor space
347018	211109	69943	59330	57160	Valjevo
					Total dwellings
3303	1287	684	230	362	number ¹
365680	169797	108378	39719	73366	floor space ²
					number
1288	696	232	186	180	floor space
169787	110056	39906	34938	39141	Occupied dwellings
					number ¹
2976	1129	624	192	270	floor space ²
331818	151416	98679	34789	54890	number
1129	635	194	148	126	floor space
151226	100207	34976	28429	27174	

¹ Number of the dwellings where kitchen counted as a room.

² Floor space of the dwellings where kitchen counted as a room.

2.4. Станови за стално становање према броју соба и настањености, по општинама и градовима (наставак)

Регион Област Град – општина	Укупно Total	Станови према броју соба			
		1-собни 1-room	2-собни 2-room	3-собни 3-room	4-собни 4-room
Лајковац					
Станови укупно					
број ¹	6246	147	944	2069	1597
површина ²	482608	3928	38051	125536	131038
број	6246	957	2154	1624	890
површина	482608	34818	129166	132324	96233
Настањени станови					
број ¹	5050	99	681	1634	1350
површина ²	407150	2752	28334	101343	113414
број	5050	668	1702	1375	764
површина	407150	25016	104203	114639	84761
Љиг					
Станови укупно					
број ¹	5859	63	751	2398	1529
површина ²	419370	1497	28878	141782	117555
број	5859	770	2424	1543	714
површина	419370	28060	142899	118423	72699
Настањени станови					
број ¹	4407	35	447	1769	1213
површина ²	333491	896	17903	108665	95434
број	4407	449	1785	1229	619
површина	333491	16965	109336	96477	64036
Мионица					
Станови укупно					
број ¹	5941	65	768	2180	1575
површина ²	460831	1505	29326	131679	125257
број	5941	797	2192	1592	726
површина	460831	29046	131682	126399	77881
Настањени станови					
број ¹	4577	38	477	1655	1261
површина ²	374787	890	18586	103551	103083
број	4577	486	1661	1277	607
површина	374787	18094	103191	104185	66448
Осечина					
Станови укупно					
број ¹	5433	44	928	2398	1237
површина ²	376455	924	34404	143169	98863
број	5433	964	2400	1240	529
површина	376455	34908	143094	99088	57348
Настањени станови					
број ¹	4150	28	585	1860	1005
површина ²	300817	610	22306	114792	82120
број	4150	608	1859	1008	437
површина	300817	22651	114562	82345	48020

¹ Број станова када се кухиња рачуна као соба.² Површина станова када се кухиња рачуна као соба.

**Dwellings for permanent habitation according to the number of rooms and occupancy status,
by municipalities and cities (continued)**

Dwellings according to the number of rooms					Region Area City – Municipality
5-собни 5-room	6-собни 6-room	7-собни 7-room	8-собни 8-room	9 и више собни 9 and more-rooms	
					Lajkovac
					Total dwellings
877	329	160	44	79	number ¹
94995	42767	24185	7048	15060	floor space ²
					number
335	161	46	42	37	floor space
43334	24345	7328	7680	7380	Occupied dwellings
					number ¹
752	299	135	36	64	floor space ²
83626	39425	20355	5829	12072	number
304	135	38	35	29	floor space
39955	20395	6109	6542	5530	
					Ljig
					Total dwellings
712	225	101	32	48	number ¹
72679	28325	14453	5050	9151	floor space ²
					number
227	100	33	27	21	floor space
28635	14273	5230	4925	4226	Occupied dwellings
					number ¹
620	178	86	24	35	floor space ²
64226	23329	12293	4000	6745	number
180	85	25	22	13	floor space
23639	12113	4180	3985	2760	
					Mionica
					Total dwellings
721	331	165	62	74	number ¹
77506	43191	26769	10616	14982	floor space ²
					number
333	165	62	33	41	floor space
43456	26769	10616	5932	9050	Occupied dwellings
					number ¹
602	287	153	47	57	floor space ²
66073	38262	24699	8306	11337	number
289	153	47	29	28	floor space
38527	24699	8306	5312	6025	
					Osečina
					Total dwellings
527	174	68	25	32	number ¹
57190	21650	10054	3901	6300	floor space ²
					number
175	68	25	15	17	floor space
21762	10054	3901	2475	3825	Occupied dwellings
					number ¹
435	142	61	18	16	floor space ²
47862	18019	9036	2982	3090	number
143	61	18	9	7	floor space
18131	9036	2982	1585	1505	

¹ Number of the dwellings where kitchen counted as a room.

² Floor space of the dwellings where kitchen counted as a room.

2.4. Станови за стално становање према броју соба и настањености, по општинама и градовима (наставак)

Регион Област Град – општина	Укупно Total	Станови према броју соба			
		1-собни 1-room	2-собни 2-room	3-собни 3-room	4-собни 4-room
Уб					
Станови укупно					
број ¹	12123	163	1831	4511	2814
површина ²	936429	4247	70794	267242	227526
број	12123	1814	4591	2891	1573
површина	936429	65736	269536	232267	175195
Настањени станови					
број ¹	9119	96	1073	3336	2269
површина ²	738798	2640	42334	202711	186038
број	9119	1030	3391	2332	1314
површина	738798	37595	204075	189943	145953
Мачванска област					
Станови укупно					
број ¹	123736	2892	20426	46260	29705
површина ²	8812218	67816	761329	2684164	2294105
број	123736	21961	46932	30155	14582
површина	8812218	761393	2705348	2318719	1529190
Настањени станови					
број ¹	97635	1790	13867	36710	24747
површина ²	7188352	43500	530352	2176872	1933179
број	97635	14480	37280	25130	12413
површина	7188352	514071	2194735	1953891	1301202
Богатић					
Станови укупно					
број ¹	10737	156	1225	2910	3029
површина ²	836675	3144	43958	160150	221283
број	10737	1339	2918	3045	1815
површина	836675	45047	160127	221822	175276
Настањени станови					
број ¹	8672	87	795	2240	2535
површина ²	703226	1688	28978	125642	187777
број	8672	846	2246	2548	1605
површина	703226	28861	125588	188146	155317
Владимирци					
Станови укупно					
број ¹	8606	172	1409	3338	2124
површина ²	586652	3485	50747	186357	157239
број	8606	1505	3371	2149	926
површина	586652	50648	187192	158708	95315
Настањени станови					
број ¹	5773	94	758	2279	1517
површина ²	414982	1936	28418	131771	115560
број	5773	799	2306	1528	692
површина	414982	27709	132478	116372	72646

¹ Број станова када се кухиња рачуна као соба.² Површина станова када се кухиња рачуна као соба.

**Dwellings for permanent habitation according to the number of rooms and occupancy status,
by municipalities and cities (continued)**

Dwellings according to the number of rooms					Region Area City – Municipality
5-собни 5-room	6-собни 6-room	7-собни 7-room	8-собни 8-room	9 и више собни 9 and more-rooms	
					Ub
					Total dwellings number ¹
1558	670	334	90	152	floor space ²
173745	90758	53439	15775	32903	number
677	334	91	79	73	floor space
91459	53298	16035	15757	17146	Occupied dwellings number ¹
1300	557	283	74	131	floor space ²
144563	74939	44800	13130	27643	number
563	283	75	69	62	floor space
75540	44659	13390	13477	14166	
					Mačvanska oblast
					Total dwellings number ¹
14408	5432	2717	788	1108	floor space ²
1514179	698039	430922	134398	227266	number
5459	2740	794	596	517	floor space
700078	434108	135234	114346	113802	Occupied dwellings number ¹
12250	4529	2285	630	827	floor space ²
1286939	580796	357559	109041	170114	number
4560	2304	637	460	371	floor space
583405	360175	110077	88903	81893	
					Bogatić
					Total dwellings number ¹
1800	850	414	154	199	floor space ²
174057	102121	63103	26898	41961	number
852	415	154	116	83	floor space
102281	63263	26898	22483	19478	Occupied dwellings number ¹
1591	748	365	141	170	floor space ²
154147	89781	55348	24572	35293	number
750	366	141	97	73	floor space
89941	55508	24572	18435	16858	
					Vladimirci
					Total dwellings number ¹
909	350	185	49	70	floor space ²
94107	44616	28300	8398	13403	number
349	187	48	28	43	floor space
44382	28606	8198	4918	8685	Occupied dwellings number ¹
678	239	134	35	39	floor space ²
71592	31286	20300	6256	7863	number
239	135	35	16	23	floor space
31172	20486	6256	3098	4765	

¹ Number of the dwellings where kitchen counted as a room.

² Floor space of the dwellings where kitchen counted as a room.

2.4. Станови за стално становање према броју соба и настањености, по општинама и градовима (наставак)

Регион Област Град – општина	Укупно Total	Станови према броју соба			
		1-собни 1-room	2-собни 2-room	3-собни 3-room	4-собни 4-room
Коцељева					
Станови укупно					
број ¹	6313	78	1120	2641	1272
површина ²	461161	1616	41627	153473	102315
број	6313	1163	2662	1278	696
површина	461161	41328	154391	102362	79807
Настањени станови					
број ¹	4380	49	644	1809	955
површина ²	334908	1012	24530	108634	78293
број	4380	666	1824	959	538
површина	334908	24029	109238	78252	61058
Крупањ					
Станови укупно					
број ¹	6626	164	979	2413	1884
површина ²	434199	3416	36421	132440	136016
број	6626	1060	2419	1939	849
површина	434199	35752	131498	139058	80703
Настањени станови					
број ¹	5512	100	699	2027	1670
површина ²	370750	2168	26270	113135	121370
број	5512	729	2023	1722	729
површина	370750	24923	111843	124192	69294
Лозница					
Станови укупно					
број ¹	32675	870	5478	12901	7523
површина ²	2306727	21354	206878	765265	593414
број	32675	6014	13106	7609	3615
површина	2306727	211164	773129	598274	384321
Настањени станови					
број ¹	26270	568	3866	10511	6339
површина ²	1913457	14286	149396	636988	504549
број	26270	4125	10703	6414	3115
површина	1913457	147712	644663	508603	332426
Љубовија					
Станови укупно					
број ¹	5845	50	780	2462	1447
површина ²	419930	1083	29343	143860	116435
број	5845	812	2476	1448	769
површина	419930	29492	144574	116445	80421
Настањени станови					
број ¹	4702	28	523	1967	1229
површина ²	350485	646	20514	117465	100261
број	4702	538	1977	1230	680
површина	350485	20411	118044	100263	71494

¹ Број станова када се кухиња рачуна као соба.² Површина станова када се кухиња рачуна као соба.

**Dwellings for permanent habitation according to the number of rooms and occupancy status,
by municipalities and cities (continued)**

Dwellings according to the number of rooms					Region Area City – Municipality
5-собни 5-room	6-собни 6-room	7-собни 7-room	8-собни 8-room	9 и више собни 9 and more-rooms	
					Koceljeva
					Total dwellings
692	236	173	36	65	number ¹
79325	33340	28339	6564	14562	floor space ²
					number
237	176	36	33	32	floor space
33277	28870	6564	7227	7335	Occupied dwellings
					number ¹
534	192	128	25	44	floor space ²
60576	27172	20494	4533	9664	number
193	131	25	23	21	floor space
27109	21025	4533	5065	4599	
					Krupanj
					Total dwellings
828	217	88	25	28	number ¹
78814	24547	13206	3736	5603	floor space ²
					number
217	89	25	16	12	floor space
24533	13316	3736	3265	2338	Occupied dwellings
					number ¹
708	188	78	21	21	floor space ²
67405	21317	11596	3256	4233	number
188	79	21	11	10	floor space
21303	11706	3256	2255	1978	
					Loznica
					Total dwellings
3583	1291	591	188	250	number ¹
381352	164200	93925	30911	49428	floor space ²
					number
1298	592	191	129	121	floor space
164945	94075	31391	24108	25320	Occupied dwellings
					number ¹
3084	1067	509	142	184	floor space ²
329560	136642	80324	24478	37234	number
1075	509	145	101	83	floor space
137537	80324	24958	19542	17692	
					Ljubovija
					Total dwellings
767	207	66	24	42	number ¹
80361	26319	9962	3902	8665	floor space ²
					number
207	67	24	22	20	floor space
26319	10112	3902	4223	4442	Occupied dwellings
					number ¹
679	167	60	20	29	floor space ²
71476	21760	9168	3112	6083	number
167	61	20	18	11	floor space
21760	9318	3112	3623	2460	

¹ Number of the dwellings where kitchen counted as a room.

² Floor space of the dwellings where kitchen counted as a room.

2.4. Станови за стално становање према броју соба и настањености, по општинама и градовима (наставак)

Регион Област Град – општина	Укупно Total	Станови према броју соба			
		1-собни 1-room	2-собни 2-room	3-собни 3-room	4-собни 4-room
Мали Зворник					
Станови укупно					
број ¹	5357	86	902	2184	1341
површина ²	357723	1938	33909	126669	99047
број	5357	967	2198	1347	546
површина	357723	34693	127338	99460	54279
Настањени станови					
број ¹	4122	50	599	1730	1081
површина ²	281668	1170	23421	102038	80456
број	4122	631	1742	1086	434
површина	281668	23575	102632	80806	42825
Шабац					
Станови укупно					
број ¹	47577	1316	8533	17411	11085
површина ²	3409151	31780	318446	1015950	868356
број	47577	9101	17782	11340	5366
површина	3409151	313269	1027099	882590	579068
Настањени станови					
број ¹	38204	814	5983	14147	9421
површина ²	2818876	20594	228825	841199	744913
број	38204	6146	14459	9643	4620
површина	2818876	216851	850249	757257	496142
Моравичка област					
Станови укупно					
број ¹	86950	2165	14134	35580	21872
површина ²	5888206	52898	540510	2080627	1666655
број	86950	14751	36449	22334	8355
површина	5888206	515832	2112361	1693750	840767
Настањени станови					
број ¹	71596	1410	10414	29618	18787
површина ²	5006209	36730	410119	1763644	1449372
број	71596	10435	30384	19211	7258
површина	5006209	376362	1791654	1474419	738668
Горњи Милановац					
Станови укупно					
број ¹	19493	330	2876	7805	5507
површина ²	1342563	8087	108017	460623	422479
број	19493	2972	7913	5586	1927
површина	1342563	104700	464023	426652	192116
Настањени станови					
број ¹	15434	195	1992	6156	4621
површина ²	1101597	5156	76838	371350	359112
број	15434	1997	6232	4694	1588
површина	1101597	72507	373516	362972	160377

¹ Број станова када се кухиња рачуна као соба.² Површина станова када се кухиња рачуна као соба.

**Dwellings for permanent habitation according to the number of rooms and occupancy status,
by municipalities and cities (continued)**

Dwellings according to the number of rooms					Region Area City – Municipality
5-собни 5-room	6-собни 6-room	7-собни 7-room	8-собни 8-room	9 и више собни 9 and more-rooms	
					Mali Zvornik
					Total dwellings
545	152	93	22	32	number ¹
54207	18642	13723	3372	6216	floor space ²
					Occupied dwellings
152	93	22	17	15	number
18642	13723	3372	3162	3054	floor space
					Occupied dwellings
433	117	73	17	22	number ¹
42753	13997	10705	2714	4414	floor space ²
117	73	17	12	10	number
13997	10705	2714	2284	2130	floor space
					Šabac
					Total dwellings
5284	2129	1107	290	422	number ¹
571956	284254	180364	50617	87428	floor space ²
					Occupied dwellings
2147	1121	294	235	191	number
285699	182143	51173	44960	43150	floor space
					Occupied dwellings
4543	1811	938	229	318	number ¹
489430	238841	149624	40120	65330	floor space ²
1831	950	233	182	140	number
240586	151103	40676	34601	31411	floor space
					Moravička oblast
					Total dwellings
8198	2689	1262	383	667	number ¹
828277	333423	191628	61415	132773	floor space ²
					Occupied dwellings
2720	1287	387	324	343	number
335994	194634	62095	58573	74200	floor space
					Occupied dwellings
7118	2271	1150	308	520	number ¹
727425	287558	175258	51190	104913	floor space ²
2301	1175	312	265	255	number
290059	178264	51870	49081	55832	floor space
					Gornji Milanovac
					Total dwellings
1899	595	269	74	138	number ¹
190149	72414	40671	12148	27975	floor space ²
					Occupied dwellings
607	276	74	67	71	number
73420	41529	12148	12306	15669	floor space
					Occupied dwellings
1566	494	235	68	107	number ¹
158780	61276	35866	11178	22041	floor space ²
506	242	68	55	52	number
62282	36724	11178	10222	11819	floor space

¹ Number of the dwellings where kitchen counted as a room.

² Floor space of the dwellings where kitchen counted as a room.

2.4. Станови за стално становање према броју соба и настањености, по општинама и градовима (наставак)

Регион Област Град – општина	Укупно Total	Станови према броју соба			
		1-собни 1-room	2-собни 2-room	3-собни 3-room	4-собни 4-room
Ивањица					
Станови укупно					
број ¹	12104	222	2204	5165	2820
површина ²	779551	4957	81725	295644	210165
број	12104	2321	5241	2830	1101
површина	779551	81479	298945	210583	103969
Настањени станови					
број ¹	10388	168	1711	4467	2507
површина ²	684102	3858	64964	259017	187015
број	10388	1778	4539	2518	1012
површина	684102	63855	262082	187513	95653
Лучани					
Станови укупно					
број ¹	8935	276	1578	4077	2014
површина ²	565967	5823	59432	238626	149729
број	8935	1780	4109	2029	663
површина	565967	61456	239852	150224	63591
Настањени станови					
број ¹	7184	163	1078	3370	1704
површина ²	474292	3627	41371	201382	128770
број	7184	1176	3400	1715	588
површина	474292	41581	202615	129075	57068
Чачак					
Станови укупно					
број ¹	46418	1337	7476	18533	11531
површина ²	3200125	34031	291336	1085734	884282
број	46418	7678	19186	11889	4664
површина	3200125	268197	1109541	906291	481091
Настањени станови					
број ¹	38590	884	5633	15625	9955
површина ²	2746218	24089	226946	931895	774475
број	38590	5484	16213	10284	4070
површина	2746218	198419	953441	794859	425570
Поморавска област					
Станови укупно					
број ¹	95548	2276	12826	28248	23611
површина ²	7605821	57158	494650	1656217	1824779
број	95548	13528	29030	24050	14501
површина	7605821	470258	1682237	1847264	1456902
Настањени станови					
број ¹	69946	1456	8602	21213	17602
површина ²	5738645	38875	341302	1276484	1403300
број	69946	8749	21801	18019	10772
површина	5738645	311321	1294475	1425703	1109959

¹ Број станова када се кухиња рачуна као соба.² Површина станова када се кухиња рачуна као соба.

**Dwellings for permanent habitation according to the number of rooms and occupancy status,
by municipalities and cities (continued)**

Dwellings according to the number of rooms					Region Area City – Municipality
5-собни 5-room	6-собни 6-room	7-собни 7-room	8-собни 8-room	9 и више собни 9 and more-rooms	
					Ivanjica
					Total dwellings
1088	323	168	37	77	number ¹
103063	37923	26009	5469	14596	floor space ²
					number
326	170	38	33	44	floor space
38141	26219	5619	5650	8946	Occupied dwellings
					number ¹
999	285	155	34	62	floor space ²
94757	34096	23714	5039	11642	number
287	157	35	32	30	floor space
34244	23924	5189	5470	6172	Lučani
					Total dwellings
638	193	76	25	58	number ¹
61733	23036	11451	4020	12117	floor space ²
194	76	26	23	35	number
23136	11351	4240	4090	8027	floor space
					Occupied dwellings
566	167	69	20	47	number ¹
55409	20213	10453	3370	9697	floor space ²
168	69	21	21	26	number
20313	10353	3590	3750	5947	floor space
					Čačak
					Total dwellings
4573	1578	749	247	394	number ¹
473332	200050	113497	39778	78085	floor space ²
1593	765	249	201	193	number
201297	115535	40088	36527	41558	floor space
					Occupied dwellings
3987	1325	691	186	304	number ¹
418479	171973	105225	31603	61533	floor space ²
1340	707	188	157	147	number
173220	107263	31913	29639	31894	floor space
					Pomoravska oblast
					Total dwellings
14277	6740	3830	1447	2293	number ¹
1439299	829269	598757	239053	466639	floor space ²
6805	3874	1451	1136	1173	number
835626	604731	239509	207291	262003	floor space
					Occupied dwellings
10585	4927	3073	1048	1440	number ¹
1095739	621789	482559	180017	298580	floor space ²
4984	3114	1051	775	681	number
627651	487988	180313	146350	154885	floor space

¹ Number of the dwellings where kitchen counted as a room.

² Floor space of the dwellings where kitchen counted as a room.

2.4. Станови за стално становање према броју соба и настањености, по општинама и градовима (наставак)

Регион Област Град – општина	Укупно Total	Станови према броју соба			
		1-собни 1-room	2-собни 2-room	3-собни 3-room	4-собни 4-room
Деспотовац					
Станови укупно					
број ¹	10875	191	1358	2742	2412
површина ²	928661	5588	51776	157933	187375
број	10875	1468	2797	2414	2085
површина	928661	53099	160417	187490	218576
Настањени станови					
број ¹	7551	117	844	1833	1648
површина ²	668438	3681	32810	107779	132460
број	7551	893	1878	1655	1574
површина	668438	32873	109826	132877	166833
Јагодина					
Станови укупно					
број ¹	32242	1033	5546	11482	7753
површина ²	2271382	26458	213607	668507	594076
број	32242	6033	11822	7860	3763
површина	2271382	212187	682288	598142	372624
Настањени станови					
број ¹	24191	681	3981	9094	5792
површина ²	1749043	18430	157440	542666	458541
број	24191	4186	9375	5906	2746
површина	1749043	151217	554023	463991	281367
Параћин					
Станови укупно					
број ¹	20874	495	2288	5489	5504
површина ²	1750060	12158	92693	325029	428202
број	20874	2198	5692	5745	3525
површина	1750060	75243	328136	442001	347392
Настањени станови					
број ¹	16381	336	1647	4212	4555
површина ²	1410442	8830	68117	256338	361428
број	16381	1510	4344	4769	2773
површина	1410442	52592	256838	373694	278420
Рековац					
Станови укупно					
број ¹	6121	105	767	1663	1860
површина ²	442098	2220	27571	95090	133454
број	6121	848	1672	1864	1008
површина	442098	28547	95293	133529	90493
Настањени станови					
број ¹	3979	43	381	1086	1230
површина ²	307022	871	14048	64860	91746
број	3979	407	1090	1232	712
површина	307022	14009	64821	91729	65393

¹ Број станова када се кухиња рачуна као соба.² Површина станова када се кухиња рачуна као соба.

**Dwellings for permanent habitation according to the number of rooms and occupancy status,
by municipalities and cities (continued)**

Dwellings according to the number of rooms					Region Area City – Municipality
5-собни 5-room	6-собни 6-room	7-собни 7-room	8-собни 8-room	9 и више собни 9 and more-rooms	
					Despotovac
					Total dwellings
2067	1059	543	211	292	number ¹
217540	133870	84317	33362	56900	floor space ²
					number
1064	541	212	157	137	floor space
134400	83987	33532	27931	29229	Occupied dwellings
					number ¹
1564	797	429	152	167	floor space ²
166309	101850	66579	24509	32461	number
802	428	152	95	74	floor space
102380	66409	24519	16967	15754	Jagodina
					Total dwellings
3696	1352	641	275	464	number ¹
366261	164693	100964	43783	93033	floor space ²
					number
1366	655	279	209	255	floor space
165963	102766	44379	37643	55390	Occupied dwellings
					number ¹
2692	954	550	162	285	floor space ²
276689	121007	86002	28298	59970	number
964	563	166	139	146	floor space
122017	87564	28894	26569	33401	Paraćin
					Total dwellings
3445	1692	1066	355	540	number ¹
342107	207969	168993	61499	111410	floor space ²
					number
1718	1095	351	292	258	floor space
210197	173184	60852	53829	59226	Occupied dwellings
					number ¹
2704	1345	894	297	391	floor space ²
274028	168011	141602	51628	80460	number
1370	921	293	231	170	floor space
170284	145528	50981	43099	39006	Rekovac
					Total dwellings
1000	396	195	67	68	number ¹
89907	43986	27134	10140	12596	floor space ²
					number
397	196	68	33	35	floor space
44036	27327	10277	5205	7391	Occupied dwellings
					number ¹
703	292	148	48	48	floor space ²
64607	33319	21281	7498	8792	number
292	149	49	24	24	floor space
33169	21474	7635	3675	5117	

¹ Number of the dwellings where kitchen counted as a room.

² Floor space of the dwellings where kitchen counted as a room.

2.4. Станови за стално становање према броју соба и настањености, по општинама и градовима (наставак)

Регион Област Град – општина	Укупно Total	Станови према броју соба			
		1-собни 1-room	2-собни 2-room	3-собни 3-room	4-собни 4-room
Свилајнац					
Станови укупно					
број ¹	11797	205	1116	2428	2849
површина ²	1108685	4709	43052	144544	224611
број	11797	1172	2501	2890	2177
површина	1108685	39713	147259	226368	226618
Настањени станови					
број ¹	7633	138	598	1514	1827
површина ²	759074	3259	23936	92873	152048
број	7633	625	1557	1864	1513
површина	759074	21035	94161	153665	163835
Ђуприја					
Станови укупно					
број ¹	13639	247	1751	4444	3233
површина ²	1104935	6025	65951	265114	257061
број	13639	1809	4546	3277	1943
површина	1104935	61469	268844	259734	201199
Настањени станови					
број ¹	10211	141	1151	3474	2550
површина ²	844626	3804	44951	211968	207077
број	10211	1128	3557	2593	1454
површина	844626	39595	214806	209747	154111
Расинска област					
Станови укупно					
број ¹	94858	2369	11644	28442	25163
површина ²	7205843	56938	441282	1620827	1874945
број	94858	12404	29121	25714	14701
површина	7205843	418013	1638544	1903628	1416425
Настањени станови					
број ¹	75226	1631	8323	22452	20630
површина ²	5870891	40908	323509	1311749	1567864
број	75226	8562	22996	21138	12319
површина	5870891	294124	1324815	1594550	1206280
Александровац					
Станови укупно					
број ¹	10125	106	1001	2652	2593
површина ²	843773	2187	37340	154450	203970
број	10125	1071	2662	2606	2049
површина	843773	37777	154502	204453	205863
Настањени станови					
број ¹	7945	56	710	1968	2115
површина ²	687308	1215	27228	120591	170735
број	7945	734	1979	2123	1775
површина	687308	26983	120643	170928	181422

¹ Број станова када се кухиња рачуна као соба.² Површина станова када се кухиња рачуна као соба.

**Dwellings for permanent habitation according to the number of rooms and occupancy status,
by municipalities and cities (continued)**

Dwellings according to the number of rooms					Region Area City – Municipality				
5-собни 5-room	6-собни 6-room	7-собни 7-room	8-собни 8-room	9 и више собни 9 and more-rooms					
					Svilajnac				
					Total dwellings				
2158	1296	832	351	562	number ¹				
224854	161285	131401	59131	115098	floor space ²				
					number				
1309	832	353	278	285	floor space				
162729	131289	59421	50797	64491	Occupied dwellings				
					number ¹				
1496	852	616	253	339	floor space ²				
162212	110391	98773	44705	70877	number				
863	616	255	180	160	floor space				
111655	98661	44995	34224	36843					
					Čuprija				
					Total dwellings				
1911	945	553	188	367	number ¹				
198630	117466	85948	31138	77602	floor space ²				
					number				
951	555	188	167	203	floor space				
118301	86178	31048	31886	46276	Occupied dwellings				
					number ¹				
1426	687	436	136	210	floor space ²				
151894	87211	68322	23379	46020	number				
693	437	136	106	107	floor space				
88146	68352	23289	21816	24764					
					Rasinska oblast				
					Total dwellings				
14415	6423	3381	1278	1743	number ¹				
1392484	763939	505533	205231	344664	floor space ²				
					number				
6458	3428	1278	971	783	floor space				
764832	512857	204870	172356	174318	Occupied dwellings				
					number ¹				
12066	5140	2902	985	1097	floor space ²				
1185023	624387	434277	163394	219780	number				
5172	2946	985	669	439	floor space				
625308	440991	163033	121100	100690					
					Aleksandrovac				
					Total dwellings				
2041	932	422	152	226	number ¹				
205138	110838	62359	23652	43839	floor space ²				
					number				
933	426	151	125	102	floor space				
110738	62949	23472	21999	22020	Occupied dwellings				
					number ¹				
1767	736	358	105	130	floor space ²				
180697	90565	53066	17467	25744	number				
737	362	104	79	52	floor space				
90465	53656	17287	14344	11580					

¹ Number of the dwellings where kitchen counted as a room.

² Floor space of the dwellings where kitchen counted as a room.

2.4. Станови за стално становање према броју соба и настањености, по општинама и градовима (наставак)

Регион Област Град – општина	Укупно Total	Станови према броју соба			
		1-собни 1-room	2-собни 2-room	3-собни 3-room	4-собни 4-room
Брус					
Станови укупно					
број ¹	6919	96	829	2430	1870
површина ²	502961	2211	31215	143958	141789
број	6919	914	2432	1873	1033
површина	502961	32720	144041	141913	95881
Настањени станови					
број ¹	5235	70	599	1870	1416
површина ²	392058	1690	22686	115029	111349
број	5235	660	1872	1417	803
површина	392058	23862	115020	111373	76353
Варварин					
Станови укупно					
број ¹	7376	157	668	1534	2219
површина ²	593229	3370	24198	84355	156460
број	7376	711	1566	2273	1403
површина	593229	21972	84738	159320	126044
Настањени станови					
број ¹	5410	98	382	1085	1712
површина ²	444083	2183	14255	61480	123535
број	5410	388	1105	1761	1113
површина	444083	11816	61449	126223	100700
Крушевац					
Станови укупно					
број ¹	49482	1423	6887	16179	12555
површина ²	3691566	36575	265408	923028	947975
број	49482	7151	16711	12933	6600
површина	3691566	244461	937897	967949	652084
Настањени станови					
број ¹	40083	989	5078	13176	10567
површина ²	3066759	26501	200549	765535	810812
број	40083	5062	13595	10927	5547
површина	3066759	176534	776097	830151	557997
Трстеник					
Станови укупно					
број ¹	16988	526	1837	4512	4692
површина ²	1279114	11311	67565	249865	335060
број	16988	2135	4598	4775	2940
површина	1279114	67223	252181	339266	274022
Настањени станови					
број ¹	13618	383	1323	3547	3881
површина ²	1051016	8536	49761	200951	281130
број	13618	1503	3630	3951	2520
површина	1051016	47736	203589	284624	237946

¹ Број станова када се кухиња рачуна као соба.² Површина станова када се кухиња рачуна као соба.

**Dwellings for permanent habitation according to the number of rooms and occupancy status,
by municipalities and cities (continued)**

Dwellings according to the number of rooms					Region Area City – Municipality
5-собни 5-room	6-собни 6-room	7-собни 7-room	8-собни 8-room	9 и више собни 9 and more-rooms	
					Brus
					Total dwellings
1029	368	146	70	81	number ¹
95632	42066	20573	9769	15748	floor space ²
					number
370	146	70	40	41	floor space
42316	20573	9769	6920	8828	Occupied dwellings
					number ¹
799	265	127	43	46	floor space ²
76104	31522	18193	6357	9128	number
267	127	43	28	18	floor space
31772	18193	6357	5020	4108	
					Varvarin
					Total dwellings
1384	688	385	142	199	number ¹
124687	78613	56986	23960	40600	floor space ²
					number
689	393	141	118	82	floor space
78609	57986	23760	20783	20017	Occupied dwellings
					number ¹
1097	517	290	106	123	floor space ²
99521	58892	41637	17870	24710	number
517	297	105	74	50	floor space
58838	42477	17670	12498	12412	
					Kruševac
					Total dwellings
6410	2841	1681	604	902	number ¹
635845	344940	257885	99397	180513	floor space ²
					number
2859	1711	607	470	440	floor space
344807	262809	99596	85317	96646	Occupied dwellings
					number ¹
5377	2342	1481	496	577	floor space ²
543510	290783	228072	83712	117285	number
2359	1509	499	341	244	floor space
290788	232546	83911	63302	55433	
					Trstenik
					Total dwellings
2893	1348	617	270	293	number ¹
270071	158574	89339	41835	55494	floor space ²
					number
1356	621	269	195	99	floor space
159044	90049	41655	33637	22037	Occupied dwellings
					number ¹
2481	1067	543	201	192	floor space ²
234637	127967	78721	32280	37033	number
1074	547	200	133	60	floor space
128377	79431	32100	23726	13487	

¹ Number of the dwellings where kitchen counted as a room.

² Floor space of the dwellings where kitchen counted as a room.

2.4. Станови за стално становање према броју соба и настањености, по општинама и градовима (наставак)

Регион Област Град – општина	Укупно Total	Станови према броју соба			
		1-собни 1-room	2-собни 2-room	3-собни 3-room	4-собни 4-room
Тишевац					
Станови укупно					
број ¹	3968	61	422	1135	1234
површина ²	295200	1284	15556	65171	89691
број	3968	422	1152	1254	676
површина	295200	13860	65185	90727	62531
Настањени станови					
број ¹	2935	35	231	806	939
површина ²	229667	783	9030	48163	70303
број	2935	215	815	959	561
површина	229667	7193	48017	71251	51862
Рашка област					
Станови укупно					
број ¹	109512	2319	14022	33574	32791
површина ²	8168175	56273	531994	1956296	2500600
број	109512	14748	34375	33299	16113
површина	8168175	510382	1979531	2530743	1581610
Настањени станови					
број ¹	88319	1561	10288	27134	27412
површина ²	6740067	39108	400361	1615290	2119633
број	88319	10527	27733	27869	13495
површина	6740067	373637	1630814	2146955	1340590
Врњачка Бања					
Станови укупно					
број ¹	12339	331	1721	3431	3228
површина ²	953210	8197	63001	193150	249019
број	12339	1744	3579	3323	2031
површина	953210	57413	196112	254005	205663
Настањени станови					
број ¹	9130	176	979	2343	2619
површина ²	756392	4500	37578	140504	206519
број	9130	922	2427	2706	1733
површина	756392	31071	141424	211044	177919
Краљево					
Станови укупно					
број ¹	49965	1218	7337	18115	13035
површина ²	3647992	30842	286549	1084512	1011698
број	49965	7694	18642	13246	6261
површина	3647992	273808	1104669	1024296	649144
Настањени станови					
број ¹	41358	839	5637	15197	11066
површина ²	3091059	22385	225815	923596	870227
број	41358	5713	15650	11259	5339
површина	3091059	209419	940393	881929	561237

¹ Број станова када се кухиња рачуна као соба.² Површина станова када се кухиња рачуна као соба.

**Dwellings for permanent habitation according to the number of rooms and occupancy status,
by municipalities and cities (continued)**

Dwellings according to the number of rooms					Region Area City – Municipality
5-собни 5-room	6-собни 6-room	7-собни 7-room	8-собни 8-room	9 и више собни 9 and more-rooms	
					Čičevac
					Total dwellings
658	246	130	40	42	number ¹
61111	28908	18391	6618	8470	floor space ²
					Occupied dwellings
251	131	40	23	19	number
29318	18491	6618	3700	4770	floor space
					Occupied dwellings
545	213	103	34	29	number ¹
50554	24658	14588	5708	5880	floor space ²
218	104	34	14	15	number
25068	14688	5708	2210	3670	floor space
					Raška oblast
					Total dwellings
15896	5669	3050	830	1361	number ¹
1564377	682241	460060	137771	278563	floor space ²
					Occupied dwellings
5697	3080	836	756	608	number
684108	464035	138863	138603	140300	floor space
					Occupied dwellings
13295	4464	2553	642	970	number ¹
1324818	546280	384678	109431	200468	floor space ²
4491	2583	649	565	407	number
548087	388653	110653	105516	95162	floor space
					Vrnjačka Banja
					Total dwellings
1985	817	466	140	220	number ¹
201883	100524	68942	23133	45361	floor space ²
829	472	140	121	100	number
101448	69905	23193	23011	22460	floor space
					Occupied dwellings
1690	664	388	112	159	number ¹
174414	82942	57659	19057	33219	floor space ²
676	394	112	95	65	number
83866	58622	19117	18272	15057	floor space
					Kraljevo
					Total dwellings
6173	2174	1144	325	444	number ¹
642075	272200	175602	53813	90701	floor space ²
2188	1158	331	244	201	number
273185	177274	54785	44887	45944	floor space
					Occupied dwellings
5256	1763	973	279	348	number ¹
554654	225603	149924	46633	72222	floor space ²
1776	987	286	196	152	number
226528	151596	47735	36737	35485	floor space

¹ Number of the dwellings where kitchen counted as a room.

² Floor space of the dwellings where kitchen counted as a room.

2.4. Станови за стално становање према броју соба и настањености, по општинама и градовима (наставак)

Регион Област Град – општина	Укупно Total	Станови према броју соба			
		1-собни 1-room	2-собни 2-room	3-собни 3-room	4-собни 4-room
Нови Пазар					
Станови укупно					
број ¹	27987	507	2456	6390	9859
површина ²	2235776	11576	89785	359442	755059
број	27987	2642	6514	9989	4997
површина	2235776	85986	361237	763112	473437
Настањени станови					
број ¹	23022	372	1920	5160	8406
површина ²	1849288	8220	70747	294869	650256
број	23022	2045	5239	8514	4250
површина	1849288	66911	295231	656973	405069
Рашка					
Станови укупно					
број ¹	10879	196	1900	3921	3187
површина ²	671147	4101	69962	217605	216682
број	10879	2027	3954	3207	1154
површина	671147	70661	218705	217758	99867
Настањени станови					
број ¹	8312	114	1241	3067	2494
површина ²	531110	2589	47087	174600	172598
број	8312	1306	3084	2512	983
површина	531110	47206	174996	173596	85031
Тутин					
Станови укупно					
број ¹	8342	67	608	1717	3482
површина ²	660050	1557	22697	101587	268142
број	8342	641	1686	3534	1670
површина	660050	22514	98808	271572	153499
Настањени станови					
број ¹	6497	60	511	1367	2827
површина ²	512218	1414	19134	81721	220033
број	6497	541	1333	2878	1190
површина	512218	19030	78770	223413	111334
Шумадијска област					
Станови укупно					
број ¹	120944	3435	17632	39257	33519
површина ²	8603341	84962	646485	2219697	2469501
број	120944	18954	40141	34324	15248
површина	8603341	629481	2241119	2513469	1483062
Настањени станови					
број ¹	94562	2030	11802	30797	27599
површина ²	6990121	52885	445388	1782108	2059446
број	94562	12118	31437	28289	12620
површина	6990121	413826	1794766	2098148	1245073

¹ Број станова када се кухиња рачуна као соба.² Површина станова када се кухиња рачуна као соба.

**Dwellings for permanent habitation according to the number of rooms and occupancy status,
by municipalities and cities (continued)**

Dwellings according to the number of rooms					Region Area City – Municipality
5-собни 5-room	6-собни 6-room	7-собни 7-room	8-собни 8-room	9 и више собни 9 and more-rooms	
					Novi Pazar
					Total dwellings
4940	1873	1098	282	582	number ¹
469096	219854	165141	47167	118656	floor space ²
1873	1108	281	323	260	number
219660	166521	47067	58366	60390	floor space
					Occupied dwellings
4200	1456	928	200	380	number ¹
401278	172558	138774	35159	77427	floor space ²
1456	938	199	226	155	number
172364	140154	35059	41622	35905	floor space
					Raška
					Total dwellings
1141	337	128	30	39	number ¹
98913	35840	17066	4168	6810	floor space ²
339	129	30	23	16	number
35992	17186	4168	3669	3141	floor space
					Occupied dwellings
972	273	103	21	27	number ¹
84227	29005	13341	2978	4685	floor space ²
275	104	21	16	11	number
29157	13461	2978	2525	2160	floor space
					Tutin
					Total dwellings
1657	468	214	53	76	number ¹
152410	53823	33309	9490	17035	floor space ²
468	213	54	45	31	number
53823	33149	9650	8670	8365	floor space
					Occupied dwellings
1177	308	161	30	56	number ¹
110245	36172	24980	5604	12915	floor space ²
308	160	31	32	24	number
36172	24820	5764	6360	6555	floor space
					Šumadijska oblast
					Total dwellings
14956	6080	3440	1077	1548	number ¹
1460226	730071	511990	174947	305462	floor space ²
6141	3490	1090	848	708	number
733558	519092	176614	149292	157654	floor space
					Occupied dwellings
12357	4981	3033	865	1098	number ¹
1224560	610234	450794	145652	219054	floor space ²
5035	3079	879	637	468	number
613173	457278	147619	113520	106718	floor space

¹ Number of the dwellings where kitchen counted as a room.

² Floor space of the dwellings where kitchen counted as a room.

2.4. Станови за стално становање према броју соба и настањености, по општинама и градовима (наставак)

Регион Област Град – општина	Укупно Total	Станови према броју соба			
		1-собни 1-room	2-собни 2-room	3-собни 3-room	4-собни 4-room
Аранђеловац					
Станови укупно					
број ¹	19260	483	2547	6671	5402
површина ²	1407494	13608	96488	387385	415211
број	19260	2744	6803	5520	2452
површина	1407494	95277	391614	422469	250120
Настањени станови					
број ¹	15397	326	1798	5377	4476
површина ²	1157611	9645	69767	319115	349123
број	15397	1877	5479	4587	2056
површина	1157611	66638	321825	356015	212902
Баточина					
Станови укупно					
број ¹	4991	88	665	1564	1264
површина ²	395023	1967	24342	95234	100129
број	4991	698	1592	1281	741
површина	395023	23423	96074	101300	74706
Настањени станови					
број ¹	3651	37	343	1173	985
површина ²	303751	829	13158	74234	78793
број	3651	342	1188	1003	593
површина	303751	11899	74521	80199	59794
Кнић					
Станови укупно					
број ¹	6799	166	917	2051	2022
површина ²	484131	3363	32109	116551	147273
број	6799	968	2069	2088	983
површина	484131	29977	115978	150525	93019
Настањени станови					
број ¹	4714	58	476	1354	1511
површина ²	365156	1321	17401	81177	113119
број	4714	452	1360	1564	765
површина	365156	14622	80312	115876	74146
Крагујевац					
Станови укупно					
број ¹	73108	2406	11683	24843	20092
површина ²	4965517	59459	425730	1376818	1449453
број	73108	12633	25468	20641	8010
површина	4965517	416843	1391964	1478548	771520
Настањени станови					
број ¹	58054	1440	8078	19834	16911
површина ²	4096986	37132	302658	1122353	1232172
број	58054	8328	20297	17370	6702
површина	4096986	282558	1132222	1256837	655569

¹ Број станова када се кухиња рачуна као соба.² Површина станова када се кухиња рачуна као соба.

**Dwellings for permanent habitation according to the number of rooms and occupancy status,
by municipalities and cities (continued)**

Dwellings according to the number of rooms					Region Area City – Municipality				
5-собни 5-room	6-собни 6-room	7-собни 7-room	8-собни 8-room	9 и више собни 9 and more-rooms					
					Arandjelovac				
					Total dwellings				
2431	901	473	149	203	number ¹				
248437	112789	71663	23318	38595	floor space ²				
					number				
908	478	152	108	95	floor space				
113024	72647	23748	18007	20588	Occupied dwellings				
					number ¹				
2035	734	413	111	127	floor space ²				
211109	94210	61666	18508	24468	number				
739	418	114	69	58	floor space				
94175	62650	18938	11722	12746					
					Batočina				
					Total dwellings				
734	331	186	61	98	number ¹				
74086	41525	29001	10109	18630	floor space ²				
					number				
331	189	61	59	39	floor space				
41441	29340	10109	10437	8193	Occupied dwellings				
					number ¹				
591	254	151	46	71	floor space ²				
59654	32393	23271	7689	13730	number				
255	153	46	40	31	floor space				
32448	23471	7689	7077	6653					
					Knić				
					Total dwellings				
960	362	183	65	73	number ¹				
90988	42719	26747	10757	13624	floor space ²				
					number				
366	186	66	49	24	floor space				
43044	27057	10907	8579	5045	Occupied dwellings				
					number ¹				
749	296	160	53	57	floor space ²				
72623	36063	23537	9227	10688	number				
299	163	54	39	18	floor space				
36288	23847	9377	6919	3769					
					Kragujevac				
					Total dwellings				
7811	3053	1865	560	795	number ¹				
755891	366876	280626	91636	159028	floor space ²				
					number				
3091	1895	568	432	370	floor space				
368720	284982	92570	77234	83136	Occupied dwellings				
					number ¹				
6511	2550	1691	457	582	floor space ²				
640751	313156	253874	77121	117769	number				
2584	1719	466	343	245	floor space				
314723	257911	78355	62088	56723					

¹ Number of the dwellings where kitchen counted as a room.

² Floor space of the dwellings where kitchen counted as a room.

2.4. Станови за стално становање према броју соба и настањености, по општинама и градовима (наставак)

Регион Област Град – општина	Укупно Total	Станови према броју соба			
		1-собни 1-room	2-собни 2-room	3-собни 3-room	4-собни 4-room
Лапово					
Станови укупно					
број ¹	3155	51	377	788	807
површина ²	264021	1236	14857	47499	62424
број	3155	352	815	839	537
површина	264021	12027	48102	64501	53533
Настањени станови					
број ¹	2393	30	230	622	643
површина ²	208062	772	9628	38584	51314
број	2393	195	644	670	441
површина	208062	6864	39008	53124	44712
Рача					
Станови укупно					
број ¹	4876	90	565	1148	1433
површина ²	396096	1954	20455	69100	107893
број	4876	628	1164	1435	941
површина	396096	21076	69650	107916	92358
Настањени станови					
број ¹	3536	41	300	821	1053
површина ²	302054	932	11026	50798	81311
број	3536	325	827	1056	761
површина	302054	11221	50852	81409	75513
Топола					
Станови укупно					
број ¹	8755	151	878	2192	2499
површина ²	691059	3375	32504	127110	187118
број	8755	931	2230	2520	1584
површина	691059	30858	127737	188210	147806
Настањени станови					
број ¹	6817	98	577	1616	2020
површина ²	556501	2254	21750	95847	153614
број	6817	599	1642	2039	1302
површина	556501	20024	96026	154688	122437
Регион Јужне и Источне Србије					
Станови укупно					
број ¹	685830	18834	90242	203461	201269
површина ²	49271349	444771	3376557	11379337	14452663
број	685830	96004	207561	207380	97571
површина	49271349	3191681	11425060	14800378	8945750
Настањени станови					
број ¹	510941	11966	59496	151184	155427
површина ²	37770495	292670	2291250	8667546	11378785
број	510941	60672	154092	160738	76836
површина	37770495	2055293	8679571	11681312	7116489

¹ Број станова када се кухиња рачуна као соба.² Површина станова када се кухиња рачуна као соба.

**Dwellings for permanent habitation according to the number of rooms and occupancy status,
by municipalities and cities (continued)**

Dwellings according to the number of rooms					Region Area City – Municipality				
5-собни 5-room	6-собни 6-room	7-собни 7-room	8-собни 8-room	9 и више собни 9 and more-rooms					
					Lapovo				
					Total dwellings				
526	324	152	42	88	number ¹				
52739	38637	21204	7329	18096	floor space ²				
					number				
325	157	41	41	48	floor space				
38581	21852	7187	7242	10996	Occupied dwellings				
					number ¹				
431	227	116	36	58	floor space ²				
44002	28314	16791	6609	12048	number				
229	120	35	29	30	floor space				
28418	17279	6467	5284	6906					
					Rača				
					Total dwellings				
937	340	194	63	106	number ¹				
92128	41627	30051	10469	22419	floor space ²				
					number				
344	195	63	55	51	floor space				
42037	30171	10469	10016	12403	Occupied dwellings				
					number ¹				
759	281	162	47	72	floor space ²				
75458	34216	25413	8229	14671	number				
285	163	47	39	33	floor space				
34626	25533	8229	6973	7698					
					Topola				
					Total dwellings				
1557	769	387	137	185	number ¹				
145957	85898	52698	21329	35070	floor space ²				
					number				
776	390	139	104	81	floor space				
86711	53043	21624	17777	17293	Occupied dwellings				
					number ¹				
1281	639	340	115	131	floor space ²				
120963	71882	46242	18269	25680	number				
644	343	117	78	53	floor space				
72495	46587	18564	13457	12223					
					Region Južne i Istočne Srbije				
					Total dwellings				
95491	36642	20630	7447	11814	number ¹				
8788712	4218591	3042349	1188317	2380052	floor space ²				
					number				
37075	20866	7494	6289	5590	floor space				
4251882	3071276	1194471	1115491	1275360	Occupied dwellings				
					number ¹				
75005	27761	16958	5514	7630	floor space ²				
6977395	3226240	2489717	902086	1544806	number				
28173	17181	5561	4408	3280	floor space				
3258065	2517160	908010	791754	762841					

¹ Number of the dwellings where kitchen counted as a room.

² Floor space of the dwellings where kitchen counted as a room.

2.4. Станови за стално становање према броју соба и настањености, по општинама и градовима (наставак)

Регион Област Град – општина	Укупно Total	Станови према броју соба			
		1-собни 1-room	2-собни 2-room	3-собни 3-room	4-собни 4-room
Борска област					
Станови укупно					
број ¹	63566	2699	10631	19708	14301
површина ²	4703007	62034	391267	1113236	1061798
број	63566	12599	20157	14468	7513
површина	4703007	416027	1130955	1070749	744358
Настањени станови					
број ¹	44979	1633	7021	14773	10686
површина ²	3323269	39041	264376	847235	801613
број	44979	8047	15140	10821	5340
површина	3323269	272421	861608	808702	531622
Бор					
Станови укупно					
број ¹	20741	1153	4283	6921	4831
површина ²	1341823	25345	159988	384107	351681
број	20741	5146	7111	4897	1824
површина	1341823	171032	391594	355559	170303
Настањени станови					
број ¹	16705	766	3229	5647	4151
површина ²	1114461	17604	123037	318198	305864
број	16705	3743	5809	4208	1516
површина	1114461	128216	324432	309199	144465
Кладово					
Станови укупно					
број ¹	12157	376	1666	3510	2714
површина ²	993129	9088	61084	206939	212069
број	12157	1906	3588	2751	1798
површина	993129	62627	210209	214220	185650
Настањени станови					
број ¹	7645	180	874	2414	1838
површина ²	635882	4704	33735	147134	146677
број	7645	942	2476	1868	1171
површина	635882	32132	149811	148303	123382
Мајданпек					
Станови укупно					
број ¹	9355	694	2130	3751	1999
површина ²	520195	16812	76343	206603	137016
број	9355	2686	3858	2019	468
површина	520195	86144	211616	138142	41035
Настањени станови					
број ¹	7073	418	1487	2970	1593
површина ²	403386	10365	54162	164275	110117
број	7073	1790	3056	1611	380
површина	403386	58713	168221	111113	33649

¹ Број станова када се кухиња рачуна као соба.² Површина станова када се кухиња рачуна као соба.

**Dwellings for permanent habitation according to the number of rooms and occupancy status,
by municipalities and cities (continued)**

Dwellings according to the number of rooms					Region Area City – Municipality				
5-собни 5-room	6-собни 6-room	7-собни 7-room	8-собни 8-room	9 и више собни 9 and more-rooms					
					Borska oblast				
					Total dwellings				
7438	3750	2449	1008	1582	number ¹				
737749	467205	379601	164443	325674	floor space ²				
					number				
3767	2461	1014	818	769	floor space				
468171	380965	165268	150511	176003	Occupied dwellings				
					number ¹				
5272	2466	1658	604	866	floor space ²				
525743	309811	256624	103433	175393	number				
2483	1668	610	488	382	floor space				
310967	257578	104268	87918	88185					
					Bor				
					Total dwellings				
1801	794	473	204	281	number ¹				
168299	96486	68509	32075	55333	floor space ²				
					number				
799	478	203	140	143	floor space				
96613	69154	31865	25073	30630	Occupied dwellings				
					number ¹				
1494	633	400	158	227	floor space ²				
142541	78759	58416	25677	44365	number				
639	404	157	114	115	floor space				
79136	58811	25467	20003	24732					
					Kladovo				
					Total dwellings				
1783	908	611	272	317	number ¹				
184277	113605	97937	43908	64222	floor space ²				
					number				
909	614	274	182	135	floor space				
113769	98224	44208	34159	30063	Occupied dwellings				
					number ¹				
1157	531	394	122	135	floor space ²				
122129	68709	63457	21800	27537	number				
532	397	124	83	52	floor space				
68873	63744	22100	15793	11744					
					Majdanpek				
					Total dwellings				
460	183	62	27	49	number ¹				
40403	20043	9043	4284	9648	floor space ²				
					number				
184	63	28	22	27	floor space				
20083	9098	4429	3696	5952	Occupied dwellings				
					number ¹				
371	137	49	21	27	floor space ²				
32947	15327	7461	3484	5248	number				
137	50	22	17	10	floor space				
15297	7516	3629	2846	2402					

¹ Number of the dwellings where kitchen counted as a room.

² Floor space of the dwellings where kitchen counted as a room.

2.4. Станови за стално становање према броју соба и настањености, по општинама и градовима (наставак)

Регион Област Град – општина	Укупно Total	Станови према броју соба			
		1-собни 1-room	2-собни 2-room	3-собни 3-room	4-собни 4-room
Неготин					
Станови укупно					
број ¹	21313	476	2552	5526	4757
површина ²	1847860	10789	93852	315587	361032
број	21313	2861	5600	4801	3423
површина	1847860	96224	317536	362828	347370
Настањени станови					
број ¹	13556	269	1431	3742	3104
површина ²	1169540	6368	53442	217628	238955
број	13556	1572	3799	3134	2273
површина	1169540	53360	219144	240087	230126
Браничевска област					
Станови укупно					
број ¹	83503	1916	9099	21568	19286
површина ²	7222105	44437	336648	1209942	1447420
број	83503	9936	22053	19597	13537
површина	7222105	326679	1223307	1462790	1351163
Настањени станови					
број ¹	58820	1035	5529	15198	14045
површина ²	5254208	25799	212611	875370	1080308
број	58820	5688	15569	14309	9994
површина	5254208	192994	885552	1093371	1012603
Град Пожаревац					
Станови укупно					
број ¹	31240	692	3586	9549	7442
површина ²	2583837	17694	137392	538832	570821
број	31240	3729	9791	7608	4645
површина	2583837	127969	544437	579175	477209
Настањени станови					
број ¹	24193	468	2568	7321	5896
површина ²	2043555	12332	101098	421707	460731
број	24193	2579	7508	6040	3736
површина	2043555	90236	425896	467909	387240
Пожаревац					
Станови укупно					
број ¹	26197	497	2864	7790	6280
површина ²	2208835	13194	110020	439280	482223
број	26197	2873	8005	6432	4065
површина	2208835	99366	444063	490117	419759
Настањени станови					
број ¹	20225	348	2046	5887	4965
површина ²	1739500	9403	80582	338612	388118
број	20225	1995	6047	5097	3278
површина	1739500	69935	341941	394919	340584

¹ Број станова када се кухиња рачуна као соба.² Површина станова када се кухиња рачуна као соба.

**Dwellings for permanent habitation according to the number of rooms and occupancy status,
by municipalities and cities (continued)**

Dwellings according to the number of rooms					Region Area City – Municipality
5-собни 5-room	6-собни 6-room	7-собни 7-room	8-собни 8-room	9 и више собни 9 and more-rooms	
					Negotin
					Total dwellings
3394	1865	1303	505	935	number ¹
344770	237071	204112	84176	196471	floor space ²
					Occupied dwellings
1875	1306	509	474	464	number
237706	204489	84766	87583	109358	floor space
					Occupied dwellings
2250	1165	815	303	477	number ¹
228126	147016	127290	52472	98243	floor space ²
1175	817	307	274	205	number
147661	127507	53072	49276	49307	floor space
					Bраничевska oblast
					Total dwellings
13364	7566	4751	2127	3826	number ¹
1337475	939767	740795	361220	804401	floor space ²
7623	4787	2132	1844	1994	number
944399	745461	361620	342204	464482	floor space
					Occupied dwellings
9858	5453	3670	1604	2428	number ¹
1001935	689412	572709	277241	518823	floor space ²
5510	3702	1611	1250	1187	number
694244	576845	278011	238009	282579	floor space
					Grad Požarevac
					Total dwellings
4556	2348	1548	559	960	number ¹
469546	300769	244827	97485	206471	floor space ²
2378	1564	561	466	498	number
303202	247079	97630	88756	118380	floor space
					Occupied dwellings
3660	1870	1268	460	682	number ¹
380738	240701	198733	80849	146666	floor space ²
1898	1284	462	363	323	number
242964	200985	80994	70573	76758	floor space
					Požarevac
					Total dwellings
3989	2064	1375	497	841	number ¹
413239	265590	218530	86715	180044	floor space ²
2087	1394	497	404	440	number
267179	221192	86580	76717	103862	floor space
					Occupied dwellings
3214	1644	1120	409	592	number ¹
335145	212516	176357	72049	126718	floor space ²
1665	1139	409	308	287	number
213935	179019	71914	59597	67656	floor space

¹ Number of the dwellings where kitchen counted as a room.

² Floor space of the dwellings where kitchen counted as a room.

2.4. Станови за стално становање према броју соба и настањености, по општинама и градовима (наставак)

Регион Област Град – општина	Укупно Total	Станови према броју соба			
		1-собни 1-room	2-собни 2-room	3-собни 3-room	4-собни 4-room
Костолац					
Станови укупно					
број ¹	5043	195	722	1759	1162
површина ²	375002	4500	27372	99552	88598
број	5043	856	1786	1176	580
површина	375002	28603	100374	89058	57450
Настањени станови					
број ¹	3968	120	522	1434	931
површина ²	304055	2929	20516	83095	72613
број	3968	584	1461	943	458
површина	304055	20301	83955	72990	46656
Велико Градиште					
Станови укупно					
број ¹	8597	119	630	1553	1837
површина ²	886674	3290	24356	88378	136946
број	8597	618	1618	1883	1514
површина	886674	20719	90956	139754	154135
Настањени станови					
број ¹	5440	75	329	931	1116
површина ²	590101	2149	13705	55189	87369
број	5440	294	987	1155	1010
површина	590101	9852	57627	89772	106096
Голубац					
Станови укупно					
број ¹	4048	95	426	903	877
површина ²	366095	2004	14722	51156	65555
број	4048	505	888	890	670
површина	366095	15912	49785	65947	66361
Настањени станови					
број ¹	2612	26	193	536	599
површина ²	254839	568	6739	31644	46193
број	2612	207	522	611	490
површина	254839	6665	30431	46668	49738
Жабари					
Станови укупно					
број ¹	6174	205	736	1265	1477
површина ²	505433	3950	24867	67922	103737
број	6174	906	1266	1496	1113
површина	505433	27284	67337	104623	102586
Настањени станови					
број ¹	3838	78	345	705	981
површина ²	337810	1492	12072	39541	70854
број	3838	394	707	994	778
површина	337810	12283	39129	71375	73509

¹ Број станова када се кухиња рачуна као соба.² Површина станова када се кухиња рачуна као соба.

**Dwellings for permanent habitation according to the number of rooms and occupancy status,
by municipalities and cities (continued)**

Dwellings according to the number of rooms					Region Area City – Municipality
5-собни 5-room	6-собни 6-room	7-собни 7-room	8-собни 8-room	9 и више собни 9 and more-rooms	
					Kostolac
					Total dwellings
567	284	173	62	119	number ¹
56307	35179	26297	10770	26427	floor space ²
					number
291	170	64	62	58	floor space
36023	25887	11050	12039	14518	Occupied dwellings
					number ¹
446	226	148	51	90	floor space ²
45593	28185	22376	8800	19948	number
233	145	53	55	36	floor space
29029	21966	9080	10976	9102	Veliko Gradište
					Total dwellings
1508	1041	703	396	810	number ¹
154464	129513	111572	65761	172394	floor space ²
					number
1047	706	400	370	441	floor space
130063	111892	66611	66422	106122	Occupied dwellings
					number ¹
1008	686	559	283	453	floor space ²
106705	88766	88430	48548	99240	number
692	561	287	225	229	floor space
89336	88630	49398	42047	57343	Golubac
					Total dwellings
661	425	321	133	207	number ¹
65500	53106	46801	22417	44834	floor space ²
					number
434	319	134	92	116	floor space
54038	46541	22477	17628	27406	Occupied dwellings
					number ¹
484	307	221	100	146	floor space ²
49170	38788	33495	16977	31265	number
315	220	101	70	76	floor space
39600	33385	17087	12948	18317	Žabari
					Total dwellings
1106	598	328	139	320	number ¹
102124	68312	49543	23527	61451	floor space ²
					number
603	330	140	145	175	floor space
68732	49788	23632	24577	36874	Occupied dwellings
					number ¹
772	434	258	100	165	floor space ²
73107	51088	39059	17417	33180	number
440	259	101	79	86	floor space
51658	39154	17522	14356	18824	

¹ Number of the dwellings where kitchen counted as a room.

² Floor space of the dwellings where kitchen counted as a room.

2.4. Станови за стално становање према броју соба и настањености, по општинама и градовима (наставак)

Регион Област Град – општина	Укупно Total	Станови према броју соба			
		1-собни 1-room	2-собни 2-room	3-собни 3-room	4-собни 4-room
Жагубица					
Станови укупно					
број ¹	6102	157	1039	2315	1459
површина ²	398380	3140	37385	126620	105010
број	6102	1140	2344	1473	691
површина	398380	37717	127718	105594	64945
Настањени станови					
број ¹	4227	69	586	1679	1062
површина ²	287243	1400	21855	93992	77947
број	4227	606	1704	1075	515
површина	287243	20772	94994	78437	48516
Кучево					
Станови укупно					
број ¹	8610	306	1119	2232	1975
површина ²	712171	6550	41168	125876	147454
број	8610	1298	2310	2005	1312
површина	712171	41001	128975	149356	130257
Настањени станови					
број ¹	5465	137	588	1513	1378
површина ²	459543	3271	22550	88193	105239
број	5465	628	1569	1404	862
површина	459543	20469	90437	106982	86491
Мало Црниће					
Станови укупно					
број ¹	5230	95	377	932	1141
површина ²	525357	2064	13017	50900	83904
број	5230	448	934	1147	984
површина	525357	13927	50562	84143	93263
Настањени станови					
број ¹	3546	33	187	543	761
површина ²	378681	861	6639	30584	57184
број	3546	206	543	767	719
површина	378681	6821	30236	57578	68021
Петровац на Млави					
Станови укупно					
број ¹	13502	247	1186	2819	3078
површина ²	1244158	5745	43741	160258	233993
број	13502	1292	2902	3095	2608
површина	1244158	42150	163537	234198	262407
Настањени станови					
број ¹	9499	149	733	1970	2252
површина ²	902436	3726	27953	114520	174791
број	9499	774	2029	2263	1884
површина	902436	25896	116802	174650	192992

¹ Број станова када се кухиња рачуна као соба.² Површина станова када се кухиња рачуна као соба.

**Dwellings for permanent habitation according to the number of rooms and occupancy status,
by municipalities and cities (continued)**

Dwellings according to the number of rooms					Region Area City – Municipality
5-собни 5-room	6-собни 6-room	7-собни 7-room	8-собни 8-room	9 и више собни 9 and more-rooms	
					Žagubica
					Total dwellings
684	229	130	40	49	number ¹
64449	27152	18783	7105	8736	floor space ²
					number
230	135	39	32	18	floor space
27112	19453	6755	5326	3760	Occupied dwellings
					number ¹
510	168	88	35	30	floor space ²
48155	19992	12571	6275	5056	number
169	93	34	18	13	floor space
19952	13241	5925	2736	2670	
					Kučevo
					Total dwellings
1300	687	393	186	412	number ¹
129438	84028	61709	32386	83562	floor space ²
					number
692	393	187	197	216	floor space
84615	61659	32496	35586	48226	Occupied dwellings
					number ¹
854	432	256	109	198	floor space ²
86023	53025	39972	19234	42036	number
438	255	110	103	96	floor space
53762	39772	19344	19720	22566	
					Malo Crniće
					Total dwellings
971	582	442	245	445	number ¹
92310	72237	69937	41541	99447	floor space ²
					number
582	444	244	227	220	floor space
72187	70137	41341	45608	54189	Occupied dwellings
					number ¹
714	450	335	191	332	floor space ²
67688	55926	51905	32740	75154	number
450	337	191	161	172	floor space
55876	52105	32690	32402	42952	
					Petrovac na Mlavi
					Total dwellings
2578	1656	886	429	623	number ¹
259644	204650	137623	70998	127506	floor space ²
					number
1657	896	427	315	310	floor space
204450	138912	70678	58301	69525	Occupied dwellings
					number ¹
1856	1106	685	326	422	floor space ²
190349	141126	108544	55201	86226	number
1108	693	325	231	192	floor space
141096	109573	55051	43227	43149	

¹ Number of the dwellings where kitchen counted as a room.

² Floor space of the dwellings where kitchen counted as a room.

2.4. Станови за стално становање према броју соба и настањености, по општинама и градовима (наставак)

Регион Област Град – општина	Укупно Total	Станови према броју соба			
		1-собни 1-room	2-собни 2-room	3-собни 3-room	4-собни 4-room
Зајечарска област					
Станови укупно					
број ¹	59230	1772	9496	16620	14611
површина ²	4246472	39209	345994	913945	1029805
број	59230	10520	16898	14876	8715
површина	4246472	350140	919133	1042914	790088
Настањени станови					
број ¹	41409	857	5361	11568	10693
површина ²	3162952	20857	203441	659783	779233
број	41409	5653	11746	10901	6752
површина	3162952	196511	662216	789511	625545
Бољевац					
Станови укупно					
број ¹	7663	390	1345	2032	1894
површина ²	518218	7902	46730	107651	127895
број	7663	1643	2091	1908	1040
површина	518218	51001	109283	128470	91517
Настањени станови					
број ¹	4443	109	549	1160	1221
површина ²	334040	2479	20021	65780	86296
број	4443	618	1174	1235	733
површина	334040	20849	65771	86950	65672
Зајечар					
Станови укупно					
број ¹	27067	875	4531	8021	6514
површина ²	1928939	20297	168006	447659	467554
број	27067	5072	8143	6646	3777
површина	1928939	171922	450022	474889	348534
Настањени станови					
број ¹	20415	505	3057	6160	5066
површина ²	1503412	12762	116877	352819	372454
број	20415	3259	6269	5183	3099
површина	1503412	114427	355155	378864	289606
Књажевац					
Станови укупно					
број ¹	17352	369	2805	4949	4582
површина ²	1182312	7797	100837	267644	313959
број	17352	2917	5036	4680	2681
површина	1182312	96856	269138	318574	236518
Настањени станови					
број ¹	11308	167	1331	3166	3135
површина ²	839809	3815	49864	178696	224012
број	11308	1325	3218	3198	1937
површина	839809	45285	179347	226997	176903

¹ Број станова када се кухиња рачуна као соба.² Површина станова када се кухиња рачуна као соба.

**Dwellings for permanent habitation according to the number of rooms and occupancy status,
by municipalities and cities (continued)**

Dwellings according to the number of rooms					Region Area City – Municipality
5-собни 5-room	6-собни 6-room	7-собни 7-room	8-собни 8-room	9 и више собни 9 and more-rooms	
					Zaječarska oblast
					Total dwellings
8582	3841	2166	823	1319	number ¹
780630	431857	310495	129583	264954	floor space ²
					number
3889	2184	822	710	616	floor space
435780	313020	129235	124152	142010	Occupied dwellings
					number ¹
6641	2906	1843	637	903	floor space ²
617471	331937	263806	102365	184059	number
2950	1861	636	528	382	floor space
335554	266331	102017	94376	90891	Occupied dwellings
					number ¹
					floor space ²
					number
					floor space
					Boljevac
					Total dwellings
1027	469	243	115	148	number ¹
90479	53724	35076	18867	29894	floor space ²
475	243	115	78	70	number
54110	35076	18867	14218	15676	floor space
					Occupied dwellings
					number ¹
724	330	190	79	81	floor space ²
64846	38246	27440	12756	16176	number
333	190	79	50	31	floor space
38426	27440	12756	9150	7026	Occupied dwellings
					number ¹
					floor space ²
					number
					floor space
					Zaječar
					Total dwellings
3731	1589	869	348	589	number ¹
345534	181531	127014	55613	115731	floor space ²
1611	879	345	319	275	number
183649	128379	55013	54939	61592	floor space
					Occupied dwellings
					number ¹
3055	1203	740	250	379	floor space ²
286723	139136	107429	40966	74246	number
1224	750	247	234	150	floor space
141154	108794	40366	41086	33960	Occupied dwellings
					number ¹
					floor space ²
					number
					floor space
					Knjaževac
					Total dwellings
2630	1082	552	169	214	number ¹
232988	117496	75226	24734	41631	floor space ²
1096	558	170	123	91	number
118609	76102	24884	20482	21149	floor space
					Occupied dwellings
					number ¹
1900	850	475	129	155	floor space ²
174284	93762	64921	19744	30711	number
864	481	130	92	63	floor space
94875	65797	19894	15657	15054	

¹ Number of the dwellings where kitchen counted as a room.

² Floor space of the dwellings where kitchen counted as a room.

2.4. Станови за стално становање према броју соба и настањености, по општинама и градовима (наставак)

Регион Област Град – општина	Укупно Total	Станови према броју соба			
		1-собни 1-room	2-собни 2-room	3-собни 3-room	4-собни 4-room
Сокобања					
Станови укупно					
број ¹	7148	138	815	1618	1621
површина ²	617003	3213	30421	90991	120397
број	7148	888	1628	1642	1217
површина	617003	30361	90690	120981	113519
Настањени станови					
број ¹	5243	76	424	1082	1271
површина ²	485691	1801	16679	62488	96471
број	5243	451	1085	1285	983
површина	485691	15950	61943	96700	93364
Јабланичка област					
Станови укупно					
број ¹	81626	1900	10276	25288	25113
површина ²	5642757	42411	380513	1421144	1804498
број	81626	10833	25638	25718	12147
површина	5642757	359393	1420735	1837551	1084757
Настањени станови					
број ¹	65055	1460	7416	19831	20406
површина ²	4614718	32702	277951	1135824	1492497
број	65055	7737	20093	20931	10147
површина	4614718	255966	1133532	1521162	913169
Бојник					
Станови укупно					
број ¹	5633	161	788	1520	2153
површина ²	361218	3251	28731	81557	148527
број	5633	868	1540	2201	710
површина	361218	28096	81449	151591	60541
Настањени станови					
број ¹	3657	102	398	956	1516
површина ²	247000	2068	14824	53256	108776
број	3657	429	970	1561	490
површина	247000	13491	52943	111640	42643
Власотинце					
Станови укупно					
број ¹	11195	158	1199	2819	3296
површина ²	831084	3288	43677	156906	231455
број	11195	1272	2856	3311	2134
површина	831084	42882	157871	231776	192252
Настањени станови					
број ¹	8745	119	836	2032	2551
површина ²	677838	2564	30552	117076	185092
број	8745	891	2062	2554	1841
површина	677838	29816	118008	184783	167685

¹ Број станова када се кухиња рачуна као соба.

² Површина станова када се кухиња рачуна као соба.

**Dwellings for permanent habitation according to the number of rooms and occupancy status,
by municipalities and cities (continued)**

Dwellings according to the number of rooms					Region Area City – Municipality				
5-собни 5-room	6-собни 6-room	7-собни 7-room	8-собни 8-room	9 и више собни 9 and more-rooms					
					Sokobanja				
					Total dwellings				
1194	701	502	191	368	number ¹				
111629	79106	73179	30369	77698	floor space ²				
					number				
707	504	192	190	180	floor space				
79412	73463	30471	34513	43593	Occupied dwellings				
					number ¹				
962	523	438	179	288	floor space ²				
91618	60793	64016	28899	62926	number				
529	440	180	152	138	floor space				
61099	64300	29001	28483	34851					
					Jablanička oblast				
					Total dwellings				
11860	3777	2120	593	699	number ¹				
1063983	414217	295226	89778	130987	floor space ²				
					number				
3835	2147	601	473	234	floor space				
418801	298470	90724	80078	52248	Occupied dwellings				
					number ¹				
9890	3148	1888	478	538	floor space ²				
894418	346196	260790	73234	101106	number				
3204	1911	486	372	174	floor space				
350800	263464	74180	63597	38848					
					Bojnik				
					Total dwellings				
699	179	82	22	29	number ¹				
59911	19242	11346	3190	5463	floor space ²				
					number				
181	82	22	16	13	floor space				
19542	11346	3190	2563	2900	Occupied dwellings				
					number ¹				
480	119	60	9	17	floor space ²				
42093	13154	7936	1480	3413	number				
121	60	9	10	7	floor space				
13454	7936	1480	1633	1780					
					Vlasotince				
					Total dwellings				
2114	832	501	147	129	number ¹				
190741	90340	69217	21646	23814	floor space ²				
					number				
837	503	152	91	39	floor space				
90576	69432	22281	15508	8506	Occupied dwellings				
					number ¹				
1821	712	450	124	100	floor space ²				
166114	77715	62260	18061	18404	number				
715	452	129	73	28	floor space				
77771	62475	18696	12458	6146					

¹ Number of the dwellings where kitchen counted as a room.

² Floor space of the dwellings where kitchen counted as a room.

2.4. Станови за стално становање према броју соба и настањености, по општинама и градовима (наставак)

Регион Област Град – општина	Укупно Total	Станови према броју соба			
		1-собни 1-room	2-собни 2-room	3-собни 3-room	4-собни 4-room
Лебане					
Станови укупно					
број ¹	9089	218	1332	2909	2937
површина ²	611177	4916	49011	163738	209944
број	9089	1373	2998	3000	1087
површина	611177	45922	166200	213586	97325
Настањени станови					
број ¹	6781	146	863	2156	2283
површина ²	470677	3296	32546	125365	166772
број	6781	878	2213	2333	871
површина	470677	29766	126668	169689	77782
Лесковац					
Станови укупно					
број ¹	49915	1225	6137	15809	15030
површина ²	3471098	27827	228365	893790	1096242
број	49915	6395	16005	15489	7587
површина	3471098	210128	890148	1120994	680875
Настањени станови					
број ¹	42549	1015	4868	13410	13069
површина ²	3003469	22946	182865	766853	962181
број	42549	5036	13567	13476	6594
површина	3003469	165065	762899	984080	595088
Медвеђа					
Станови укупно					
број ¹	4444	71	519	1745	1337
површина ²	292029	1753	19739	98119	94203
број	4444	566	1746	1355	533
површина	292029	20427	97689	95393	45819
Настањени станови					
број ¹	2540	45	290	976	771
површина ²	171267	1156	11175	56377	55012
број	2540	315	976	789	298
површина	171267	11447	55921	56222	25865
Црна Трава					
Станови укупно					
број ¹	1350	67	301	486	360
површина ²	76151	1376	10990	27034	24127
број	1350	359	493	362	96
површина	76151	11938	27378	24211	7945
Настањени станови					
број ¹	783	33	161	301	216
површина ²	44467	672	5989	16897	14664
број	783	188	305	218	53
површина	44467	6381	17093	14748	4106

¹ Број станова када се кухиња рачуна као соба.² Површина станова када се кухиња рачуна као соба.

**Dwellings for permanent habitation according to the number of rooms and occupancy status,
by municipalities and cities (continued)**

Dwellings according to the number of rooms					Region Area City – Municipality
5-собни 5-room	6-собни 6-room	7-собни 7-room	8-собни 8-room	9 и више собни 9 and more-rooms	
					Lebane
					Total dwellings
1069	309	178	57	80	number ¹
96084	35786	26005	8760	16933	floor space ²
					number
314	179	57	47	34	floor space
36206	26145	8710	9283	7800	Occupied dwellings
					number ¹
853	243	152	33	52	floor space ²
76506	28384	21945	5180	10683	number
248	152	33	34	19	floor space
28824	21985	5130	6823	4010	Leskovac
					Total dwellings
7353	2305	1291	351	414	number ¹
663718	252841	179142	53736	75437	floor space ²
					number
2350	1315	354	295	125	floor space
256399	182031	54097	48866	27560	Occupied dwellings
					number ¹
6386	1985	1178	299	339	floor space ²
579794	217466	162259	46487	62618	number
					number
2030	1199	302	239	106	floor space
221204	164678	46848	40037	23570	Medveđa
					Total dwellings
529	124	60	15	44	number ¹
45584	13243	8502	2296	8590	floor space ²
					number
125	60	15	22	22	floor space
13313	8502	2296	3608	4982	Occupied dwellings
					number ¹
297	77	43	12	29	floor space ²
25805	8256	5752	1876	5858	number
					number
78	43	12	15	14	floor space
8326	5752	1876	2516	3342	Crna Trava
					Total dwellings
96	28	8	1	3	number ¹
7945	2765	1014	150	750	floor space ²
					number
28	8	1	2	1	floor space
2765	1014	150	250	500	Occupied dwellings
					number ¹
53	12	5	1	1	floor space ²
4106	1221	638	150	130	number
					number
12	5	1	1	0	floor space
1221	638	150	130	0	

¹ Number of the dwellings where kitchen counted as a room.

² Floor space of the dwellings where kitchen counted as a room.

2.4. Станови за стално становање према броју соба и настањености, по општинама и градовима (наставак)

Регион Област Град – општина	Укупно Total	Станови према броју соба			
		1-собни 1-room	2-собни 2-room	3-собни 3-room	4-собни 4-room
Нишавска област					
Станови укупно					
број ¹	164803	5132	21515	51564	56562
површина ²	10800565	131682	827532	2808071	3966949
број	164803	21113	52939	59745	20127
површина	10800565	699141	2803802	4154450	1749866
Настањени станови					
број ¹	125460	3285	14582	38423	44821
површина ²	8478583	85970	578944	2137414	3177599
број	125460	13378	39242	47619	16416
површина	8478583	450959	2117250	3342751	1437029
<i>Град Ниш</i>					
Станови укупно					
број ¹	113388	3886	15533	38898	38271
површина ²	7179237	104238	604161	2102672	2673098
број	113388	14827	40234	40850	12071
површина	7179237	494145	2109878	2826662	1047479
Настањени станови					
број ¹	87975	2483	10875	29709	31081
површина ²	5718669	67771	436344	1634155	2184066
број	87975	9612	30583	33338	10044
површина	5718669	326684	1628618	2318416	873676
<i>Медијана</i>					
Станови укупно					
број ¹	41636	1612	6160	16370	13410
површина ²	2455844	45439	240510	863660	913610
број	41636	6159	17002	14254	3179
површина	2455844	210610	878310	963655	269689
Настањени станови					
број ¹	31642	919	4040	12119	11109
површина ²	1933926	26687	163624	652047	760052
број	31642	3744	12494	11821	2722
површина	1933926	132237	657858	802368	230983
<i>Нишка Бања</i>					
Станови укупно					
број ¹	6394	212	824	1676	2430
површина ²	415642	4571	30493	92121	167456
број	6394	813	1714	2563	869
површина	415642	25042	90593	175106	72153
Настањени станови					
број ¹	4907	147	604	1260	1856
површина ²	325744	3289	22902	70654	128258
број	4907	564	1281	1974	724
површина	325744	17703	68725	135050	60175

¹ Број станова када се кухиња рачуна као соба.² Површина станова када се кухиња рачуна као соба.

**Dwellings for permanent habitation according to the number of rooms and occupancy status,
by municipalities and cities (continued)**

Dwellings according to the number of rooms					Region Area City – Municipality
5-собни 5-room	6-собни 6-room	7-собни 7-room	8-собни 8-room	9 и више собни 9 and more-rooms	
					Nišavska oblast
					Total dwellings
19366	5738	2968	821	1137	number ¹
1693471	616123	413549	123622	219566	floor space ²
					Occupied dwellings
5861	3043	820	670	485	number
624834	422887	123239	113783	108563	floor space
					Occupied dwellings
15748	4523	2595	662	821	number ¹
1387484	489208	362768	101628	157568	floor space ²
4637	2668	663	508	329	number
497125	371876	101505	86947	73141	floor space
					<i>Grad Niš</i>
					Total dwellings
11536	2909	1387	358	610	number ¹
1007740	316162	195833	53770	121563	floor space ²
					Occupied dwellings
2988	1439	356	330	293	number
322018	202150	53242	57470	66193	floor space
					Occupied dwellings
9563	2294	1256	282	432	number ¹
838039	250861	177842	43656	85935	floor space ²
2367	1306	280	255	190	number
256183	183929	43128	45252	42783	floor space
					Medijana
					Total dwellings
3074	572	233	69	136	number ¹
262173	59919	33630	10314	26589	floor space ²
					Occupied dwellings
592	244	69	71	66	number
61327	35190	10274	11507	15282	floor space
					Occupied dwellings
2623	469	211	49	103	number ¹
223920	49466	30642	7629	19859	floor space ²
487	221	49	53	51	number
50730	32102	7589	8587	11472	floor space
					Niška Banja
					Total dwellings
834	237	118	33	30	number ¹
69861	24845	15684	4971	5640	floor space ²
					Occupied dwellings
252	119	32	19	13	number
26233	15804	4711	3266	2734	floor space
					Occupied dwellings
693	190	108	28	21	number ¹
58158	19974	14464	4305	3740	floor space ²
205	109	27	16	7	number
21362	14584	4045	2806	1294	floor space

¹ Number of the dwellings where kitchen counted as a room.

² Floor space of the dwellings where kitchen counted as a room.

2.4. Станови за стално становање према броју соба и настањености, по општинама и градовима (наставак)

Регион Област Град – општина	Укупно Total	Станови према броју соба			
		1-собни 1-room	2-собни 2-room	3-собни 3-room	4-собни 4-room
Палилула					
Станови укупно					
број ¹	30834	1041	4277	9990	10604
површина ²	1972060	26839	164109	540926	744927
број	30834	3921	10422	11334	3608
површина	1972060	127570	542838	788177	314097
Настањени станови					
број ¹	24096	716	3051	7798	8476
површина ²	1581541	18706	120242	427749	601617
број	24096	2620	8084	9135	2970
површина	1581541	86167	425834	640695	260331
Пантелеј					
Станови укупно					
број ¹	22430	707	2878	7472	7679
површина ²	1484029	19580	114391	412532	548207
број	22430	2716	7729	8166	2538
површина	1484029	92203	414169	577964	225442
Настањени станови					
број ¹	17668	469	2149	5846	6258
површина ²	1186557	13147	87818	327763	448825
број	17668	1866	6063	6681	2070
површина	1186557	64506	328985	474754	184662
Црвени крст					
Станови укупно					
број ¹	12094	314	1394	3390	4148
површина ²	851662	7809	54658	193433	298898
број	12094	1218	3367	4533	1877
површина	851662	38720	183968	321760	166098
Настањени станови					
број ¹	9662	232	1031	2686	3382
површина ²	690901	5942	41758	155942	245314
број	9662	818	2661	3727	1558
површина	690901	26071	147216	265549	137525
Насеље Ниш					
Станови укупно					
број ¹	82418	3022	12099	30979	26384
површина ²	5036693	84049	474685	1654726	1826736
број	82418	11425	32432	28209	7460
површина	5036693	386465	1685243	1935567	647441
Настањени станови					
број ¹	64052	1852	8437	23636	21775
површина ²	4031530	52644	341711	1283512	1515022
број	64052	7334	24644	23339	6345
површина	4031530	254211	1300363	1608079	551909

¹ Број станова када се кухиња рачуна као соба.² Површина станова када се кухиња рачуна као соба.

**Dwellings for permanent habitation according to the number of rooms and occupancy status,
by municipalities and cities (continued)**

Dwellings according to the number of rooms					Region Area City – Municipality				
5-собни 5-room	6-собни 6-room	7-собни 7-room	8-собни 8-room	9 и више собни 9 and more-rooms					
					Palilula				
					Total dwellings				
3409	863	401	96	153	number ¹				
299315	92522	57523	14063	31836	floor space ²				
					number				
873	424	92	84	76	floor space				
92703	60456	13333	15977	16909	Occupied dwellings				
					number ¹				
2802	677	372	81	123	floor space ²				
247977	73867	53324	12203	25856	number				
685	395	77	74	56	floor space				
73878	56257	11473	14397	12509					
					Pantelej				
					Total dwellings				
2433	699	314	78	170	number ¹				
216827	82312	43650	11940	34590	floor space ²				
712	318	79	89	83	number				
83231	43968	12142	16036	18874	floor space				
					Occupied dwellings				
					number ¹				
1977	534	274	59	102	floor space ²				
177013	63181	38441	9357	21012	number				
546	278	60	61	43	floor space				
64000	38759	9559	11328	10004					
					Crveni krst				
					Total dwellings				
1786	538	321	82	121	number ¹				
159564	56564	45346	12482	22908	floor space ²				
559	334	84	67	55	number				
58524	46732	12782	10684	12394	floor space				
					Occupied dwellings				
					number ¹				
1468	424	291	65	83	floor space ²				
130971	44373	40971	10162	15468	number				
444	303	67	51	33	floor space				
46213	42227	10462	8134	7504					
					Naselje Niš				
					Total dwellings				
7121	1598	677	178	360	number ¹				
622511	175253	98392	26777	73564	floor space ²				
1639	710	176	202	165	number				
178380	102492	26471	35564	39070	floor space				
					Occupied dwellings				
					number ¹				
6036	1281	616	147	272	floor space ²				
529180	141407	89674	22614	55766	number				
1318	648	145	156	123	floor space				
144150	93674	22308	27976	28860					

¹ Number of the dwellings where kitchen counted as a room.

² Floor space of the dwellings where kitchen counted as a room.

2.4. Станови за стално становање према броју соба и настањености, по општинама и градовима (наставак)

Регион Област Град – општина	Укупно Total	Станови према броју соба			
		1-собни 1-room	2-собни 2-room	3-собни 3-room	4-собни 4-room
Алексинач					
Станови укупно					
број ¹	21813	468	2467	5843	7142
површина ²	1588059	11401	94269	328389	511155
број	21813	2456	5856	7480	3414
површина	1588059	81968	322386	530806	305105
Настањени станови					
број ¹	16501	328	1659	4183	5612
површина ²	1247208	8426	65291	243310	410544
број	16501	1588	4180	5904	2740
површина	1247208	53790	237323	427788	248990
Гаџин Хан					
Станови укупно					
број ¹	5650	231	1000	1373	2084
површина ²	338715	4903	36424	72937	139020
број	5650	1091	1401	2163	717
површина	338715	34893	72910	143140	58072
Настањени станови					
број ¹	3555	127	526	826	1414
површина ²	223539	2729	19793	45699	96306
број	3555	566	822	1481	494
површина	223539	18473	44401	99851	40537
Доњевац					
Станови укупно					
број ¹	6232	147	537	1297	2295
површина ²	468032	3076	20657	76973	169885
број	6232	559	1296	2357	1283
површина	468032	17552	75019	172741	113265
Настањени станови					
број ¹	5093	122	417	1060	1872
површина ²	388742	2592	16311	64283	140313
број	5093	432	1045	1938	1054
површина	388742	13572	61725	143543	94112
Мерошина					
Станови укупно					
број ¹	5148	119	502	887	2041
површина ²	380165	2315	18191	49654	146082
број	5148	569	868	2079	938
површина	380165	18070	47551	148100	81624
Настањени станови					
број ¹	3984	79	321	658	1591
површина ²	303763	1556	11713	37742	115601
број	3984	354	635	1628	789
површина	303763	11108	35454	117599	68940

¹ Број станова када се кухиња рачуна као соба.² Површина станова када се кухиња рачуна као соба.

**Dwellings for permanent habitation according to the number of rooms and occupancy status,
by municipalities and cities (continued)**

Dwellings according to the number of rooms					Region Area City – Municipality
5-собни 5-room	6-собни 6-room	7-собни 7-room	8-собни 8-room	9 и више собни 9 and more-rooms	
					Aleksinac
					Total dwellings
3313	1222	839	236	283	number ¹
297765	136034	118781	36185	54080	floor space ²
					number
1234	852	236	180	105	floor space
136702	120512	36240	31511	22829	Occupied dwellings
					number ¹
2656	972	693	192	206	floor space ²
242974	109143	99037	29425	39058	number
983	706	193	128	79	floor space
109751	100768	29640	22381	16777	
					Gadžin Han
					Total dwellings
690	185	59	15	13	number ¹
56258	17508	7595	1850	2220	floor space ²
190	59	16	7	6	number
17885	7645	1950	1040	1180	floor space
					Occupied dwellings
476	122	48	12	4	number ¹
39262	11435	6235	1410	670	floor space ²
127	48	13	2	2	number
11812	6285	1510	270	400	floor space
					Doljevac
					Total dwellings
1248	399	189	51	69	number ¹
110479	40894	25542	7826	12700	floor space ²
424	190	53	52	18	number
42887	25632	8036	8615	4285	floor space
					Occupied dwellings
1025	327	168	43	59	number ¹
91746	33699	22582	6716	10500	floor space ²
350	169	45	47	13	number
35492	22672	6926	7715	2985	floor space
					Merošina
					Total dwellings
908	380	197	67	47	number ¹
79403	39381	26646	9794	8699	floor space ²
379	201	67	29	18	number
39271	27056	9794	4741	3958	floor space
					Occupied dwellings
760	315	171	57	32	number ¹
66789	33053	22966	8444	5899	floor space ²
314	175	57	22	10	number
32943	23376	8444	3651	2248	floor space

¹ Number of the dwellings where kitchen counted as a room.

² Floor space of the dwellings where kitchen counted as a room.

2.4. Станови за стално становање према броју соба и настањености, по општинама и градовима (наставак)

Регион Област Град – општина	Укупно Total	Станови према броју соба			
		1-собни 1-room	2-собни 2-room	3-собни 3-room	4-собни 4-room
Ражањ					
Станови укупно					
број ¹	4289	66	387	999	1434
површина ²	314819	1422	14019	54679	99890
број	4289	398	1016	1452	838
површина	314819	12932	54679	100888	72386
Настањени станови					
број ¹	2956	19	204	631	1009
површина ²	232059	363	7792	36292	72770
број	2956	191	631	1025	639
површина	232059	6656	35667	73643	56212
Сврљиг					
Станови укупно					
број ¹	8283	215	1089	2267	3295
површина ²	531538	4327	39811	122767	227819
број	8283	1213	2268	3364	866
површина	531538	39581	121379	232113	71935
Настањени станови					
број ¹	5396	127	580	1356	2242
површина ²	364603	2533	21700	75933	157999
број	5396	635	1346	2305	656
површина	364603	20676	74062	161911	54562
Пиротска област					
Станови укупно					
број ¹	45028	1058	6102	11000	14393
површина ²	3014048	22116	215060	577855	971102
број	45028	6562	11130	14673	8093
површина	3014048	209637	576096	985492	687687
Настањени станови					
број ¹	33189	604	3531	7676	10960
површина ²	2356917	12897	127082	416676	762155
број	33189	3660	7736	11201	6638
површина	2356917	117387	413285	774157	571591
Бабушница					
Станови укупно					
број ¹	7683	145	1153	1852	2719
површина ²	491790	3031	39304	95074	176441
број	7683	1259	1857	2742	1176
површина	491790	40647	94593	177823	96243
Настањени станови					
број ¹	4884	98	587	1108	1764
површина ²	334637	2064	20118	59605	118931
број	4884	653	1108	1786	803
површина	334637	20763	58956	120262	67013

¹ Број станова када се кухиња рачуна као соба.² Површина станова када се кухиња рачуна као соба.

**Dwellings for permanent habitation according to the number of rooms and occupancy status,
by municipalities and cities (continued)**

Dwellings according to the number of rooms					Region Area City – Municipality
5-собни 5-room	6-собни 6-room	7-собни 7-room	8-собни 8-room	9 и више собни 9 and more-rooms	
					Ražanj
					Total dwellings
822	322	125	61	73	number ¹
71204	33849	16393	9807	13556	floor space ²
324	127	59	42	33	number
33898	16673	9587	6174	7602	floor space
					Occupied dwellings
627	250	108	54	54	number ¹
55290	26320	14137	8967	10128	floor space ²
252	110	53	29	26	number
26369	14417	8847	4196	6052	floor space
					Svrljig
					Total dwellings
849	321	172	33	42	number ¹
70622	32295	22759	4390	6748	floor space ²
322	175	33	30	12	number
32173	23219	4390	4232	2516	floor space
					Occupied dwellings
641	243	151	22	34	number ¹
53384	24697	19969	3010	5378	floor space ²
244	154	22	25	9	number
24575	20429	3010	3482	1896	floor space
					Pirotska oblast
					Total dwellings
7962	2681	1146	316	370	number ¹
678027	280378	158776	47608	63126	floor space ²
2726	1156	311	267	110	number
284256	159891	46769	41232	22988	floor space
					Occupied dwellings
6520	2285	1033	282	298	number ¹
562738	240228	142506	42623	50012	floor space ²
2329	1043	278	220	84	number
243986	143621	41884	33626	17380	floor space
					Babušnica
					Total dwellings
1165	351	181	57	60	number ¹
95456	37426	25846	9091	10121	floor space ²
349	183	57	42	18	number
37206	26066	9091	6741	3380	floor space
					Occupied dwellings
793	285	159	48	42	number ¹
66276	30596	22536	7431	7080	floor space ²
283	161	48	28	14	number
30376	22756	7431	4600	2480	floor space

¹ Number of the dwellings where kitchen counted as a room.

² Floor space of the dwellings where kitchen counted as a room.

2.4. Станови за стално становање према броју соба и настањености, по општинама и градовима (наставак)

Регион Област Град – општина	Укупно Total	Станови према броју соба			
		1-собни 1-room	2-собни 2-room	3-собни 3-room	4-собни 4-room
Бела Паланка					
Станови укупно					
број ¹	7294	334	1365	1995	2317
површина ²	441963	6713	47090	105766	157655
број	7294	1577	2047	2370	872
површина	441963	48193	106660	161002	73278
Настањени станови					
број ¹	4550	178	659	1108	1673
површина ²	301428	3588	23153	63117	118857
број	4550	751	1129	1722	636
површина	301428	22616	62847	121963	54701
Димитровград					
Станови укупно					
број ¹	5462	163	842	1730	1624
површина ²	337609	3234	28533	91308	108013
број	5462	964	1743	1642	743
површина	337609	30148	91458	108665	62531
Настањени станови					
број ¹	3860	66	465	1278	1176
површина ²	253795	1295	15671	69036	81327
број	3860	503	1285	1188	575
површина	253795	15804	69009	81749	49778
Пирот					
Станови укупно					
број ¹	24589	416	2742	5423	7733
површина ²	1742686	9138	100133	285707	528993
број	24589	2762	5483	7919	5302
површина	1742686	90649	283385	538002	455635
Настањени станови					
број ¹	19895	262	1820	4182	6347
површина ²	1467057	5950	68140	224918	443040
број	19895	1753	4214	6505	4624
површина	1467057	58204	222473	450183	400099
Подунавска област					
Станови укупно					
број ¹	80312	2047	9945	23562	22153
површина ²	6126049	49467	373263	1351894	1655635
број	80312	10624	24038	22709	12414
површина	6126049	355469	1357691	1687312	1192860
Настањени станови					
број ¹	63088	1392	7069	18917	17906
површина ²	4916693	35216	272954	1107287	1363597
број	63088	7248	19334	18384	10003
површина	4916693	247695	1112581	1390619	977634

¹ Број станова када се кухиња рачуна као соба.² Површина станова када се кухиња рачуна као соба.

**Dwellings for permanent habitation according to the number of rooms and occupancy status,
by municipalities and cities (continued)**

Dwellings according to the number of rooms					Region Area City – Municipality				
5-собни 5-room	6-собни 6-room	7-собни 7-room	8-собни 8-room	9 и више собни 9 and more-rooms					
					Bela Palanka				
					Total dwellings				
859	260	93	27	44	number ¹				
72319	26919	13058	3972	8471	floor space ²				
					number				
262	95	26	29	16	floor space				
27029	13358	3872	5011	3560	Occupied dwellings				
					number ¹				
624	180	74	21	33	floor space ²				
53822	18850	10308	3262	6471	number				
182	76	21	21	12	floor space				
18960	10608	3262	3761	2710					
					Dimitrovgrad				
					Total dwellings				
737	220	90	22	34	number ¹				
62073	23017	12534	3206	5691	floor space ²				
					number				
224	90	22	24	10	floor space				
23376	12534	3206	3347	2344	Occupied dwellings				
					number ¹				
570	184	78	19	24	floor space ²				
49370	19579	10704	2796	4017	number				
188	78	19	19	5	floor space				
19938	10704	2796	2687	1330					
					Pirot				
					Total dwellings				
5201	1850	782	210	232	number ¹				
448179	193016	107338	31339	38843	floor space ²				
					number				
1891	788	206	172	66	floor space				
196645	107933	30600	26133	13704	Occupied dwellings				
					number ¹				
4533	1636	722	194	199	floor space ²				
393270	171203	98958	29134	32444	number				
1676	728	190	152	53	floor space				
174712	99553	28395	22578	10860					
					Podunavska oblast				
					Total dwellings				
12181	5000	2819	974	1631	number ¹				
1174639	602102	432922	157290	328837	floor space ²				
					number				
5043	2848	1002	842	792	floor space				
605157	436358	161852	151088	178262	Occupied dwellings				
					number ¹				
9780	3875	2385	731	1033	floor space ²				
959951	476468	365936	122365	212919	number				
3914	2412	757	573	463	floor space				
478945	369260	126527	106215	107217					

¹ Number of the dwellings where kitchen counted as a room.

² Floor space of the dwellings where kitchen counted as a room.

2.4. Станови за стално становање према броју соба и настањености, по општинама и градовима (наставак)

Регион Област Град – општина	Укупно Total	Станови према броју соба			
		1-собни 1-room	2-собни 2-room	3-собни 3-room	4-собни 4-room
Велика Плана					
Станови укупно					
број ¹	16882	360	1747	4197	4574
површина ²	1407604	8461	66009	245773	348737
број	16882	1864	4249	4680	3032
површина	1407604	62147	244903	354249	298035
Настањени станови					
број ¹	12729	228	1085	3117	3575
површина ²	1090163	5751	42425	186754	278029
број	12729	1113	3160	3654	2450
површина	1090163	37718	186380	281798	242034
Смедерево					
Станови укупно					
број ¹	41921	1126	5404	13060	11867
површина ²	3075527	28397	204603	750704	883509
број	41921	5747	13346	12205	6150
површина	3075527	194508	755335	903456	581797
Настањени станови					
број ¹	34217	850	4210	11074	9895
површина ²	2535062	22121	162517	644659	746575
број	34217	4350	11334	10192	4919
површина	2535062	149411	648967	764120	475454
Смедеревска Паланка					
Станови укупно					
број ¹	21509	561	2794	6305	5712
површина ²	1642918	12609	102651	355417	423389
број	21509	3013	6443	5824	3232
површина	1642918	98814	357453	429607	313028
Настањени станови					
број ¹	16142	314	1774	4726	4436
површина ²	1291468	7344	68012	275874	338993
број	16142	1785	4840	4538	2634
површина	1291468	60566	277234	344701	260146
Пчињска област					
Станови укупно					
број ¹	64802	1507	8231	20525	20505
површина ²	4519758	34009	313410	1192331	1493184
број	64802	8728	20879	20921	9259
површина	4519758	295923	1199555	1517188	830186
Настањени станови					
број ¹	48375	1126	5753	15176	15785
површина ²	3446979	25928	223607	910357	1177539
број	48375	6021	15456	16147	7160
површина	3446979	205426	915020	1198599	648763

¹ Број станова када се кухиња рачуна као соба.² Површина станова када се кухиња рачуна као соба.

**Dwellings for permanent habitation according to the number of rooms and occupancy status,
by municipalities and cities (continued)**

Dwellings according to the number of rooms					Region Area City – Municipality
5-собни 5-room	6-собни 6-room	7-собни 7-room	8-собни 8-room	9 и више собни 9 and more-rooms	
					Velika Plana
					Total dwellings
2973	1430	806	293	502	number ¹
293426	172109	123327	47489	102273	floor space ²
					number
1443	807	303	259	245	floor space
173457	123216	48961	46875	55761	Occupied dwellings
					number ¹
2395	1122	647	220	340	floor space ²
237563	136298	97332	36513	69498	number
1134	647	229	182	160	floor space
137420	97167	37785	33535	36326	Smederevo
					Total dwellings
6039	2188	1216	389	632	number ¹
573415	259741	186311	62074	126773	floor space ²
2202	1240	399	343	289	number
260081	189683	63894	61507	65266	floor space
					Occupied dwellings
4810	1657	1014	290	417	number ¹
467072	202003	156057	48265	85793	floor space ²
1667	1039	299	238	179	number
201803	159629	49885	43897	41896	floor space
					Smederevska Palanka
					Total dwellings
3169	1382	797	292	497	number ¹
307798	170252	123284	47727	99791	floor space ²
1398	801	300	240	258	number
171619	123459	48997	42706	57235	floor space
					Occupied dwellings
2575	1096	724	221	276	number ¹
255316	138167	112547	37587	57628	floor space ²
1113	726	229	153	124	number
139722	112464	38857	28783	28995	floor space
					Pčinjska oblast
					Total dwellings
9071	2367	1265	475	856	number ¹
815128	257000	176244	68548	169904	floor space ²
2394	1283	479	424	435	number
259228	178226	69028	73127	97297	floor space
					Occupied dwellings
6996	1717	1075	273	474	number ¹
635587	187749	149179	41806	95227	floor space ²
1745	1093	276	298	179	number
190077	151301	42046	52489	43258	floor space

¹ Number of the dwellings where kitchen counted as a room.

² Floor space of the dwellings where kitchen counted as a room.

2.4. Станови за стално становање према броју соба и настањености, по општинама и градовима (наставак)

Регион Област Град – општина	Укупно Total	Станови према броју соба			
		1-собни 1-room	2-собни 2-room	3-собни 3-room	4-собни 4-room
<i>Град Врање</i>					
Станови укупно					
број ¹	30768	586	3702	9247	10696
површина ²	2143877	14540	144506	538870	792378
број	30768	3553	9498	11009	4706
површина	2143877	121551	544115	810305	416768
Настањени станови					
број ¹	25378	466	2844	7733	8938
површина ²	1797783	11768	112575	456538	670942
број	25378	2681	7939	9205	3816
површина	1797783	91883	460500	686236	341927
<i>Врање</i>					
Станови укупно					
број ¹	27003	475	3082	8117	9504
површина ²	1897113	11643	120694	473042	707010
број	27003	2893	8334	9786	4193
површина	1897113	98649	477069	722847	372467
Настањени станови					
број ¹	22485	376	2414	6817	8003
површина ²	1602584	9400	95669	401733	601939
број	22485	2220	6998	8242	3440
површина	1602584	75814	404889	615333	308241
<i>Врањска Бања</i>					
Станови укупно					
број ¹	3765	111	620	1130	1192
површина ²	246764	2897	23812	65828	85368
број	3765	660	1164	1223	513
површина	246764	22902	67046	87458	44301
Настањени станови					
број ¹	2893	90	430	916	935
површина ²	195199	2368	16906	54805	69003
број	2893	461	941	963	376
површина	195199	16069	55611	70903	33686
<i>Босилеград</i>					
Станови укупно					
број ¹	4761	183	783	1369	1580
површина ²	286755	3647	28129	75992	105298
број	4761	959	1375	1577	680
површина	286755	31349	76354	105072	54749
Настањени станови					
број ¹	2897	92	420	796	959
површина ²	184643	1782	15341	45670	66133
број	2897	505	802	956	500
површина	184643	16696	46032	65907	40815

¹ Број станова када се кухиња рачуна као соба.² Површина станова када се кухиња рачуна као соба.

**Dwellings for permanent habitation according to the number of rooms and occupancy status,
by municipalities and cities (continued)**

Dwellings according to the number of rooms					Region Area City – Municipality
5-собни 5-room	6-собни 6-room	7-собни 7-room	8-собни 8-room	9 и више собни 9 and more-rooms	
					<i>Grad Vranje</i>
					Total dwellings
4566	1033	546	163	229	number ¹
405533	110647	72817	23709	40877	floor space ²
1048	557	166	164	67	number
111783	73989	24119	27170	14077	floor space
					Occupied dwellings
3691	886	491	132	197	number ¹
331811	94508	65272	19500	34869	floor space ²
902	502	134	152	47	number
95744	66584	19670	25020	10219	floor space
					<i>Vranje</i>
					Total dwellings
4058	919	488	148	212	number ¹
361651	98669	65032	21829	37543	floor space ²
934	498	151	151	63	number
99855	66074	22239	24646	13267	floor space
					Occupied dwellings
3320	804	446	122	183	number ¹
298544	85658	59116	18230	32295	floor space ²
820	456	124	140	45	number
86944	60298	18400	22756	9909	floor space
					<i>Vranjska Banja</i>
					Total dwellings
508	114	58	15	17	number ¹
43882	11978	7785	1880	3334	floor space ²
114	59	15	13	4	number
11928	7915	1880	2524	810	floor space
					Occupied dwellings
371	82	45	10	14	number ¹
33267	8850	6156	1270	2574	floor space ²
82	46	10	12	2	number
8800	6286	1270	2264	310	floor space
					<i>Bosilegrad</i>
					Total dwellings
677	105	39	13	12	number ¹
54578	10485	4983	1728	1915	floor space ²
106	39	13	5	7	number
10605	4983	1728	740	1175	floor space
					Occupied dwellings
497	78	33	11	11	number ¹
40644	7867	4023	1468	1715	floor space ²
79	33	11	5	6	number
7987	4023	1468	740	975	floor space

¹ Number of the dwellings where kitchen counted as a room.

² Floor space of the dwellings where kitchen counted as a room.

2.4. Станови за стално становање према броју соба и настањености, по општинама и градовима (наставак)

Регион Област Град – општина	Укупно Total	Станови према броју соба			
		1-собни 1-room	2-собни 2-room	3-собни 3-room	4-собни 4-room
Бујановац ³					
Станови укупно					
број ¹	6397	135	536	1342	1850
површина ²	553111	3221	20470	75547	133861
број	6397	591	1371	1878	1247
површина	553111	19743	75957	135279	114362
Настањени станови					
број ¹	4562	115	396	942	1420
површина ²	383309	2703	15199	54625	105136
број	4562	446	963	1443	950
површина	383309	14692	54732	106359	88248
Владичин Хан					
Станови укупно					
број ¹	9430	209	1309	3654	2588
површина ²	641901	4736	49711	219254	191560
број	9430	1432	3708	2612	1108
површина	641901	50105	221569	192997	104092
Настањени станови					
број ¹	6699	158	825	2542	1914
површина ²	477166	3686	32499	159316	146397
број	6699	912	2586	1935	854
површина	477166	32536	161222	147690	81154
Прешево ³					
Станови укупно					
број ¹	1632	22	91	338	583
површина ²	129933	477	3345	19400	40754
број	1632	97	323	605	304
површина	129933	3072	17884	42347	28018
Настањени станови					
број ¹	840	17	69	209	328
површина ²	60755	385	2414	12244	23205
број	840	75	192	349	139
површина	60755	2369	10658	24721	11886
Сурдулица					
Станови укупно					
број ¹	9398	214	1210	3834	2536
површина ²	632797	4325	46072	222121	184698
број	9398	1352	3856	2566	1018
површина	632797	46333	222401	186631	96522
Настањени станови					
број ¹	6286	175	803	2432	1734
површина ²	446138	3582	31547	152102	132221
број	6286	914	2447	1764	748
површина	446138	31564	151948	134159	72355

¹ Број станова када се кухиња рачуна као соба.² Површина станова када се кухиња рачуна као соба.³ Непотпун обухват.

**Dwellings for permanent habitation according to the number of rooms and occupancy status,
by municipalities and cities (continued)**

Dwellings according to the number of rooms					Region Area City – Municipality
5-собни 5-room	6-собни 6-room	7-собни 7-room	8-собни 8-room	9 и више собни 9 and more-rooms	
					Bujanovac ³
					Total dwellings
1234	483	282	129	406	number ¹
113179	54377	42498	19758	90200	floor space ²
486	288	130	143	263	number
54494	43218	19858	26817	63383	floor space
					Occupied dwellings
939	308	228	56	158	number ¹
87305	35468	34285	9559	39029	floor space ²
311	234	57	80	78	number
35585	35005	9659	16441	22588	floor space
					Vladičin Han
					Total dwellings
1103	284	177	51	55	number ¹
103758	31755	24481	7271	9375	floor space ²
287	177	51	39	16	number
32011	24481	7271	6225	3150	floor space
					Occupied dwellings
851	185	153	34	37	number ¹
80960	21633	21353	5047	6275	floor space ²
188	153	34	27	10	number
21889	21353	5047	4285	1990	floor space
					Preševo ³
					Total dwellings
298	140	47	59	54	number ¹
27624	15018	6821	7450	9044	floor space ²
142	48	59	23	31	number
15197	6921	7450	3932	5112	floor space
					Occupied dwellings
135	50	18	6	8	number ¹
11665	5244	2892	1000	1706	floor space ²
52	19	6	4	4	number
5423	2992	1000	930	776	floor space
					Surdulica
					Total dwellings
1002	290	160	59	93	number ¹
95201	31745	22810	8472	17353	floor space ²
293	160	59	50	44	number
32165	22800	8442	8243	9260	floor space
					Occupied dwellings
733	181	138	33	57	number ¹
71104	20297	19520	5072	10693	floor space ²
184	138	33	30	28	number
20717	19510	5042	5073	5770	floor space

¹ Number of the dwellings where kitchen counted as a room.

² Floor space of the dwellings where kitchen counted as a room.

³ Incomplete coverage.

2.4. Станови за стално становање према броју соба и настањености, по општинама и градовима (наставак)

Регион Област Град – општина	Укупно Total	Станови према броју соба			
		1-собни 1-room	2-собни 2-room	3-собни 3-room	4-собни 4-room
Трговиште					
Станови укупно					
број ¹	2416	158	600	741	672
површина ²	131384	3063	21177	41147	44635
број	2416	744	748	674	196
површина	131384	23770	41275	44557	15675
Настањени станови					
број ¹	1713	103	396	522	492
површина ²	97185	2022	14032	29862	33505
број	1713	488	527	495	153
површина	97185	15686	29928	33527	12378
Топличка област					
Станови укупно					
број ¹	42960	803	4947	13626	14345
површина ²	2996588	19406	192870	790919	1022272
број	42960	5089	13829	14673	5766
површина	2996588	179272	793786	1041932	514785
Настањени станови					
број ¹	30566	574	3234	9622	10125
површина ²	2216176	14260	130284	577600	744244
број	30566	3240	9776	10425	4386
површина	2216176	115934	578527	762440	398533
Блаце					
Станови укупно					
број ¹	6672	71	769	2265	2053
површина ²	485854	1701	29960	136756	151190
број	6672	787	2289	2066	918
површина	485854	28959	137650	151693	85669
Настањени станови					
број ¹	4166	39	400	1407	1276
површина ²	323454	911	16178	89752	98584
број	4166	416	1410	1284	635
површина	323454	15855	89678	98832	61177
Житорађа					
Станови укупно					
број ¹	5640	120	415	1119	2021
површина ²	441768	2622	15888	67150	150886
број	5640	426	1125	2089	1169
површина	441768	13278	65060	155174	103228
Настањени станови					
број ¹	4624	102	310	881	1676
површина ²	368755	2221	11935	53707	127281
број	4624	319	879	1738	999
површина	368755	9718	51338	131194	88688

¹ Број станова када се кухиња рачуна као соба.² Површина станова када се кухиња рачуна као соба.

**Dwellings for permanent habitation according to the number of rooms and occupancy status,
by municipalities and cities (continued)**

Dwellings according to the number of rooms					Region Area City – Municipality	
5-собни 5-room	6-собни 6-room	7-собни 7-room	8-собни 8-room	9 и више собни 9 and more-rooms		
					Trgovište	
					Total dwellings	
191	32	14	1	7	number ¹	
15255	2973	1834	160	1140	floor space ²	
					number	
32	14	1	0	7	floor space	
2973	1834	160	0	1140	Occupied dwellings	
					number ¹	
150	29	14	1	6	floor space ²	
12098	2732	1834	160	940	number	
29	14	1	0	6	floor space	
2732	1834	160	0	940		
					Toplička oblast	
					Total dwellings	
5667	1922	946	310	394	number ¹	
507610	209942	134741	46225	72603	floor space ²	
					number	
1937	957	313	241	155	floor space	
211256	135998	46736	39316	33507	Occupied dwellings	
					number ¹	
4300	1388	811	243	269	floor space ²	
392068	155231	115399	37391	49699	number	
1401	823	244	171	100	floor space	
156367	116884	37572	28577	21342		
					Blace	
					Total dwellings	
905	317	168	52	72	number ¹	
84798	35577	25255	7446	13171	floor space ²	
					number	
319	168	53	39	33	floor space	
35891	25225	7596	6230	6941	Occupied dwellings	
					number ¹	
626	203	132	37	46	floor space ²	
60551	23659	19800	5566	8453	number	
205	132	38	24	22	floor space	
23973	19770	5716	3880	4573		
					Žitorađa	
					Total dwellings	
1144	431	228	85	77	number ¹	
101183	47527	30343	12975	13194	floor space ²	
					number	
435	234	85	57	20	floor space	
47770	31089	12975	8818	4376	Occupied dwellings	
					number ¹	
976	344	199	77	59	floor space ²	
86783	38289	26525	11920	10094	number	
348	205	77	46	13	floor space	
38532	27271	11920	7078	3016		

¹ Number of the dwellings where kitchen counted as a room.

² Floor space of the dwellings where kitchen counted as a room.

2.4. Станови за стално становање према броју соба и настањености, по општинама и градовима (наставак)

Регион Област Град – општина	Укупно Total	Станови према броју соба			
		1-собни 1-room	2-собни 2-room	3-собни 3-room	4-собни 4-room
Куршумлија					
Станови укупно					
број ¹	10028	148	1307	3594	3336
површина ²	650659	3649	50890	205892	230090
број	10028	1346	3644	3375	1165
површина	650659	48990	207634	232352	99037
Настањени станови					
број ¹	6962	111	846	2444	2292
површина ²	470694	2731	33674	144419	162734
број	6962	855	2490	2332	881
површина	470694	31186	146011	165076	77172
Прокупље					
Станови укупно					
број ¹	20620	464	2456	6648	6935
површина ²	1418307	11434	96132	381121	490106
број	20620	2530	6771	7143	2514
површина	1418307	88045	383442	502713	226851
Настањени станови					
број ¹	14814	322	1678	4890	4881
површина ²	1053273	8397	68497	289722	355645
број	14814	1650	4997	5071	1871
површина	1053273	59175	291500	367338	171496
Регион Косово и Метохија					
Станови укупно
број ¹
површина ²
број
површина
Настањени станови					
број ¹
површина ²
број
површина

¹ Број станова када се кухиња рачуна као соба.

² Површина станова када се кухиња рачуна као соба.

**Dwellings for permanent habitation according to the number of rooms and occupancy status,
by municipalities and cities (continued)**

Dwellings according to the number of rooms					Region Area City – Municipality				
5-собни 5-room	6-собни 6-room	7-собни 7-room	8-собни 8-room	9 и више собни 9 and more-rooms					
					Kuršumlija				
					Total dwellings				
1154	289	115	33	52	number ¹				
98437	29645	17170	4778	10108	floor space ²				
					number				
295	117	34	29	23	floor space				
30230	17330	4978	4740	5368	Occupied dwellings				
					number ¹				
872	228	101	26	42	floor space ²				
76672	23719	15150	3784	7811	number				
232	104	26	26	16	floor space				
24144	15510	3784	4290	3521					
					Prokuplje				
					Total dwellings				
2464	885	435	140	193	number ¹				
223192	97193	61973	21026	36130	floor space ²				
					number				
888	438	141	116	79	floor space				
97365	62354	21187	19528	16822	Occupied dwellings				
					number ¹				
1826	613	379	103	122	floor space ²				
168062	69564	53924	16121	23341	number				
616	382	103	75	49	floor space				
69718	54333	16152	13329	10232					
...	Region Kosovo i Metohija				
...	Total dwellings				
...	number ¹				
...	floor space ²				
...	number				
...	floor space				
...	Occupied dwellings				
...	number ¹				
...	floor space ²				
...	number				
...	floor space				

¹ Number of the dwellings where kitchen counted as a room.

² Floor space of the dwellings where kitchen counted as a room.

3.1. Станови за стално становање према површини, по областима

Регион Област	Укупно <i>Total</i>	Станови са површином			
		до 30 <i>under 30</i>	31–40	41–50	51–60
РЕПУБЛИКА СРБИЈА	3012923	211013	312918	423370	504219
СРБИЈА – СЕВЕР	1509177	99380	151315	204813	249738
Београдски регион	702775	55012	89907	116529	128255
Београдска област	702775	55012	89907	116529	128255
Регион Војводине	806402	44368	61408	88284	121483
Западнобачка област	77925	2151	4664	7094	12561
Јужнобанатска област	119660	5020	8421	12407	20053
Јужнобачка област	261579	23049	25952	33043	36607
Севернобанатска област	65312	1938	3197	5954	9531
Севернобачка област	82266	3462	5346	8554	13301
Средњобанатска област	79953	2780	4912	7516	11585
Сремска област	119707	5968	8916	13716	17845
СРБИЈА – ЈУГ	1503746	111633	161603	218557	254481
Регион Шумадије и Западне Србије	817916	61608	88205	118460	136935
Златиборска област	114405	10379	13887	18070	22193
Колубарска област	71963	4821	8605	10856	11705
Мачванска област	123736	10089	15160	19081	19794
Моравичка област	86950	7024	9726	13346	16148
Поморавска област	95548	5833	8830	12293	14937
Расинска област	94858	6358	8829	12632	15817
Рашка област	109512	7233	9835	14228	16726
Шумадијска област	120944	9871	13333	17954	19615
Регион Јужне и Источне Србије	685830	50025	73398	100097	117546
Борска област	63566	6059	7042	8335	10933
Браничевска област	83503	5466	7352	10582	11214
Зајечарска област	59230	5347	7255	8835	9637
Јабланичка област	81626	5753	9174	12091	14314
Нишавска област	164803	11206	18578	26071	32253
Пиротска област	45028	3843	5430	7128	7719
Подунавска област	80312	5669	7690	10658	12425
Пчињска област	64802	4255	6852	9610	10818
Топличка област	42960	2427	4025	6787	8233
Регион Косово и Метохија

Dwellings for permanent habitation according to the floor space, by areas

Dwellings with floor space					Region Area
61–80	81–100	101–120	121–150	151 и више 151 and more	
734148	446679	147137	113584	119855	REPUBLIC OF SERBIA
368920	235387	81495	59520	58609	SRBIJA – SEVER
164476	82197	25611	19976	20812	Beogradski region
164476	82197	25611	19976	20812	Beogradska oblast
204444	153190	55884	39544	37797	Region Vojvodine
21235	16917	6035	3926	3342	Zapadnobačka oblast
30246	22136	7989	6381	7007	Južnobańska oblast
59446	43446	16319	11798	11919	Južnobačka oblast
18911	14898	5468	3223	2192	Severnobańska oblast
22880	16836	5935	3524	2428	Severnobačka oblast
21266	16942	6511	4444	3997	Srednjobańska oblast
30460	22015	7627	6248	6912	Sremska oblast
365228	211292	65642	54064	61246	SRBIJA – JUG
196557	113688	37356	31565	33542	Region Šumadije i Zapadne Srbije
29344	12534	3349	2535	2114	Zlatiborska oblast
16315	9571	3548	3349	3193	Kolubarska oblast
27353	16434	5470	5058	5297	Mačvanska oblast
21814	10716	3359	2522	2295	Moravička oblast
21479	15009	5728	5077	6362	Pomoravska oblast
22477	14642	4974	4285	4844	Rasinska oblast
28784	18465	5378	4302	4561	Raška oblast
28991	16317	5550	4437	4876	Šumadijska oblast
168671	97604	28286	22499	27704	Region Južne i Istočne Srbije
13853	7465	3133	2823	3923	Borska oblast
16394	13143	5353	5613	8386	Braničevska oblast
12500	7875	2762	2250	2769	Zaječarska oblast
20370	12986	3041	1988	1909	Jablanička oblast
46409	20327	4388	2793	2778	Nišavska oblast
10903	6318	1639	1041	1007	Pirotska oblast
19253	12652	3926	3666	4373	Podunavska oblast
17415	10370	2549	1362	1571	Pčinjska oblast
11574	6468	1495	963	988	Toplička oblast
...	Region Kosovo i Metohija

3.2. Станови за стално становање према површини, по областима (% учешће у области)

Регион Област	Укупно <i>Total</i>	Станови са површином			
		до 30 <i>under 30</i>	31–40	41–50	51–60
РЕПУБЛИКА СРБИЈА	100	7,00	10,39	14,05	16,74
СРБИЈА – СЕВЕР	100	6,59	10,03	13,57	16,55
Београдски регион	100	7,83	12,79	16,58	18,25
Београдска област	100	7,83	12,79	16,58	18,25
Регион Војводине	100	5,50	7,62	10,95	15,06
Западнобачка област	100	2,76	5,99	9,10	16,12
Јужнобанатска област	100	4,20	7,04	10,37	16,76
Јужнобачка област	100	8,81	9,92	12,63	13,99
Севернобанатска област	100	2,97	4,89	9,12	14,59
Севернобачка област	100	4,21	6,50	10,40	16,17
Средњобанатска област	100	3,48	6,14	9,40	14,49
Сремска област	100	4,99	7,45	11,46	14,91
СРБИЈА – ЈУГ	100	7,42	10,75	14,53	16,92
Регион Шумадије и Западне Србије	100	7,53	10,78	14,48	16,74
Златиборска област	100	9,07	12,14	15,79	19,40
Колубарска област	100	6,70	11,96	15,09	16,27
Мачванска област	100	8,15	12,25	15,42	16,00
Моравичка област	100	8,08	11,19	15,35	18,57
Поморавска област	100	6,10	9,24	12,87	15,63
Расинска област	100	6,70	9,31	13,32	16,67
Рашка област	100	6,60	8,98	12,99	15,27
Шумадијска област	100	8,16	11,02	14,84	16,22
Регион Јужне и Источне Србије	100	7,29	10,70	14,60	17,14
Борска област	100	9,53	11,08	13,11	17,20
Браничевска област	100	6,55	8,80	12,67	13,43
Зајечарска област	100	9,03	12,25	14,92	16,27
Јабланичка област	100	7,05	11,24	14,81	17,54
Нишавска област	100	6,80	11,27	15,82	19,57
Пиротска област	100	8,53	12,06	15,83	17,14
Подунавска област	100	7,06	9,58	13,27	15,47
Пчињска област	100	6,57	10,57	14,83	16,69
Топличка област	100	5,65	9,37	15,80	19,16
Регион Косово и Метохија

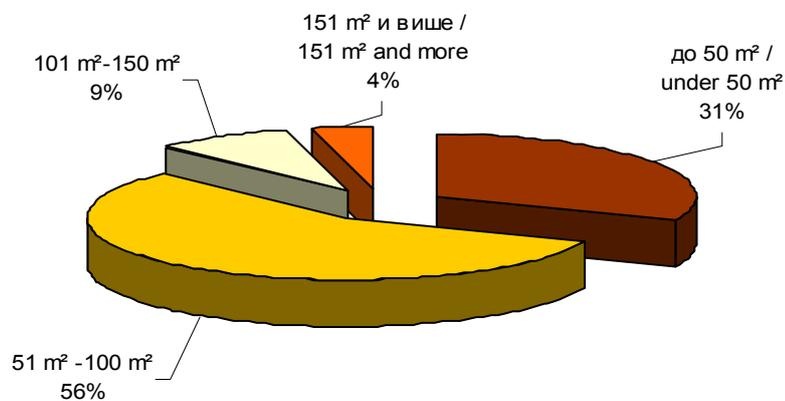
Dwellings for permanent habitation according to the floor space, by areas (% share of area)

Dwellings with floor space					Region Area
61–80	81–100	101–120	121–150	151 и више 151 and more	
24,37	14,83	4,88	3,77	3,98	REPUBLIC OF SERBIA
24,45	15,60	5,40	3,94	3,88	SRBIJA – SEVER
23,40	11,70	3,64	2,84	2,96	Beogradski region
23,40	11,70	3,64	2,84	2,96	Beogradska oblast
25,35	19,00	6,93	4,90	4,69	Region Vojvodine
27,25	21,71	7,74	5,04	4,29	Zapadnobačka oblast
25,28	18,50	6,68	5,33	5,86	Južnobańska oblast
22,73	16,61	6,24	4,51	4,56	Južnobačka oblast
28,95	22,81	8,37	4,93	3,36	Severnobańska oblast
27,81	20,47	7,21	4,28	2,95	Severnobačka oblast
26,60	21,19	8,14	5,56	5,00	Srednjobańska oblast
25,45	18,39	6,37	5,22	5,77	Sremska oblast
24,29	14,05	4,37	3,60	4,07	SRBIJA – JUG
24,03	13,90	4,57	3,86	4,10	Region Šumadije i Zapadne Srbije
25,65	10,96	2,93	2,22	1,85	Zlatiborska oblast
22,67	13,30	4,93	4,65	4,44	Kolubarska oblast
22,11	13,28	4,42	4,09	4,28	Mačvanska oblast
25,09	12,32	3,86	2,90	2,64	Moravička oblast
22,48	15,71	5,99	5,31	6,66	Pomoravska oblast
23,70	15,44	5,24	4,52	5,11	Rasinska oblast
26,28	16,86	4,91	3,93	4,16	Raška oblast
23,97	13,49	4,59	3,67	4,03	Šumadijska oblast
24,59	14,23	4,12	3,28	4,04	Region Južne i Istočne Srbije
21,79	11,74	4,93	4,44	6,17	Borska oblast
19,63	15,74	6,41	6,72	10,04	Braničevska oblast
21,10	13,30	4,66	3,80	4,67	Zaječarska oblast
24,96	15,91	3,73	2,44	2,34	Jablanička oblast
28,16	12,33	2,66	1,69	1,69	Nišavska oblast
24,21	14,03	3,64	2,31	2,24	Pirotska oblast
23,97	15,75	4,89	4,56	5,45	Podunavska oblast
26,87	16,00	3,93	2,10	2,42	Pčinjska oblast
26,94	15,06	3,48	2,24	2,30	Toplička oblast
...	Region Kosovo i Metohija

3.3. Станови за стално становање према површини, по регионима (% учешће у Републици Србији)

Регион	Укупно <i>Total</i>	Станови са површином			
		до 30 <i>under 30</i>	31–40	41–50	51–60
РЕПУБЛИКА СРБИЈА	100	100	100	100	100
Београдски регион	23,33	26,07	28,73	27,52	25,44
Регион Војводине	26,76	21,03	19,62	20,85	24,09
Регион Шумадије и Западне Србије	27,15	29,20	28,19	27,98	27,16
Регион Јужне и Источне Србије	22,76	23,71	23,46	23,64	23,31
Регион Косово и Метохија

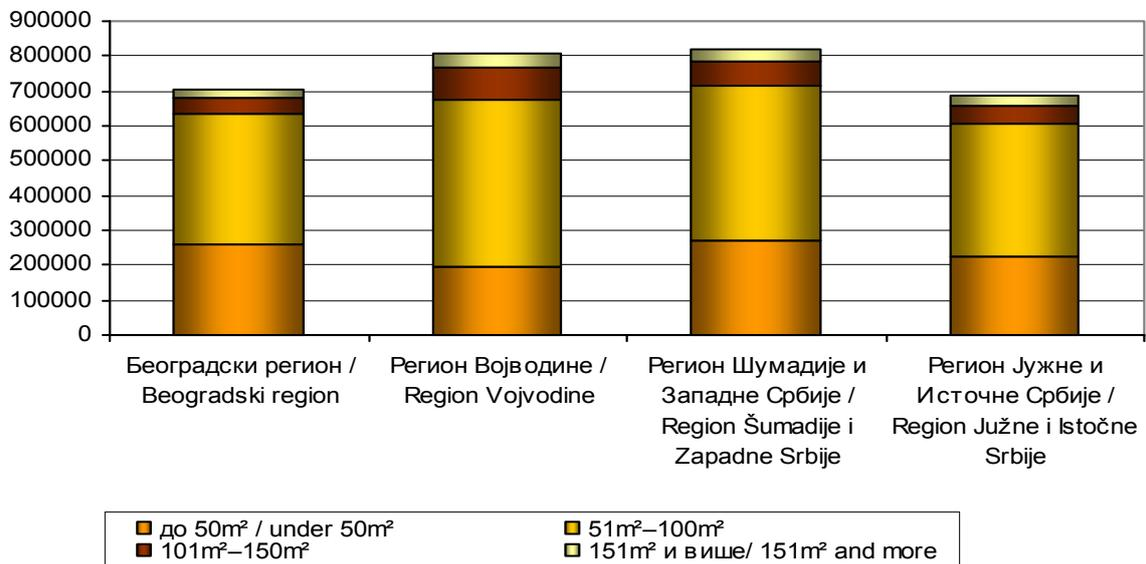
Графикон 1. Станови за стално становање према површини станова, Република Србија
Chart 1. Number of the dwellings for permanent habitation according to average floor space, Republic of Serbia



Dwellings for permanent habitation according to the floor space, by regions (% share in the Republic of Serbia)

Dwellings with floor space					Region
61–80	81–100	101–120	121–150	151 и више 151 and more	
100	100	100	100	100	REPUBLIC OF SERBIA
22,40	18,40	17,41	17,59	17,36	Beogradski region
27,85	34,30	37,98	34,81	31,54	Region Vojvodine
26,77	25,45	25,39	27,79	27,99	Region Šumadije i Zapadne Srbije
22,98	21,85	19,22	19,81	23,11	Region Južne i Istočne Srbije
...	Region Kosovo i Metohija

Графикон 2. Станови за стално становање према површинама станова, по регионима
Chart 2. Dwellings for permanent habitation according to the to floor space of the dwellings, by regions



3.4. Станови за стално становање према површини, по општинама и градовима

Регион Област Град – општина	Број станова и површина у m ²	Укупно Total	Станови са површином			
			до 30 under 30	31–40	41–50	51–60
РЕПУБЛИКА СРБИЈА	број	3012923	211013	312918	423370	504219
	површина	217849058	5355913	11671867	20107314	28840437
Градска	број	1790542	128678	202119	263555	334215
	површина	123326284	3245449	7443313	12351021	18893340
Остала	број	1222381	82335	110799	159815	170004
	површина	94522774	2110464	4228554	7756293	9947097
СРБИЈА – СЕВЕР	број	1509177	99380	151315	204813	249738
	површина	109679403	2506366	5580957	9631993	14191936
Градска	број	1069787	81006	124288	160800	193103
	површина	72875736	2039057	4556402	7501383	10887386
Остала	број	439390	18374	27027	44013	56635
	површина	36803667	467309	1024555	2130610	3304550
Београдски регион	број	702775	55012	89907	116529	128255
	површина	46446320	1378422	3300260	5439433	7222596
Градска	број	583586	47949	80223	101997	112415
	површина	36676472	1199422	2934437	4741232	6308738
Остала	број	119189	7063	9684	14532	15840
	површина	9769848	179000	365823	698201	913858
Београдска област	број	702775	55012	89907	116529	128255
	површина	46446320	1378422	3300260	5439433	7222596
Градска	број	583586	47949	80223	101997	112415
	површина	36676472	1199422	2934437	4741232	6308738
Остала	број	119189	7063	9684	14532	15840
	површина	9769848	179000	365823	698201	913858
Барајево	број	10705	645	805	1379	1283
	површина	890319	16328	30771	66091	74173
Остала	број	10705	645	805	1379	1283
	површина	890319	16328	30771	66091	74173
Вождовац	број	69770	5743	10839	12170	12503
	површина	4456023	143965	396654	569462	703092
Градска	број	64873	5278	10370	11560	11946
	површина	4063277	132246	378912	539903	670713
Остала	број	4897	465	469	610	557
	површина	392746	11719	17742	29559	32379
Врачар	број	31283	3455	4133	4850	5324
	површина	1943592	83832	150555	224442	298414
Градска	број	31283	3455	4133	4850	5324
	површина	1943592	83832	150555	224442	298414
Гроцка	број	33280	1678	2187	4007	4646
	површина	2770359	42419	83052	193707	270535
Градска	број	3719	268	330	527	546
	површина	289602	6845	12521	25112	31353
Остала	број	29561	1410	1857	3480	4100
	површина	2480757	35574	70531	168595	239182
Звездара	број	70414	7192	10960	12916	14227
	површина	4219079	182674	401335	601349	799197
Градска	број	70414	7192	10960	12916	14227
	површина	4219079	182674	401335	601349	799197

Dwellings for permanent habitation according to the floor space, by municipalities and cities

Dwellings with floor space					Number of dwellings and floor space, m ²	Region Area City – Municipality
61–80	81–100	101–120	121–150	151 и више 151 and more		
734148	446679	147137	113584	119855	number	REPUBLIC OF SERBIA
53018627	42131757	16933688	16055609	23733846	floor space	
436465	230733	76538	57933	60306	number	Urban
31078575	21527230	8756999	8134476	11895881	floor space	
297683	215946	70599	55651	59549	number	Other
21940052	20604527	8176689	7921133	11837965	floor space	
368920	235387	81495	59520	58609	number	SRBIJA – SEVER
26498429	22073843	9335737	8363675	11496467	floor space	
254431	140759	47964	34108	33328	number	Urban
18052670	13065694	5462351	4765012	6545781	floor space	
114489	94628	33531	25412	25281	number	Other
8445759	9008149	3873386	3598663	4950686	floor space	
164476	82197	25611	19976	20812	number	Beogradski region
11630106	7586295	2914910	2805687	4168611	floor space	
136435	61998	17777	12327	12465	number	Urban
9580315	5667504	2005768	1718145	2520911	floor space	
28041	20199	7834	7649	8347	number	Other
2049791	1918791	909142	1087542	1647700	floor space	
164476	82197	25611	19976	20812	number	Beogradska oblast
11630106	7586295	2914910	2805687	4168611	floor space	
136435	61998	17777	12327	12465	number	Urban
9580315	5667504	2005768	1718145	2520911	floor space	
28041	20199	7834	7649	8347	number	Other
2049791	1918791	909142	1087542	1647700	floor space	
2524	1758	774	736	801	number	Barajevo
183564	166983	89925	104944	157540	floor space	
2524	1758	774	736	801	number	Other
183564	166983	89925	104944	157540	floor space	
16342	6328	2120	1636	2089	number	Voždovac
1154206	585485	240944	230097	432118	floor space	
15312	5541	1792	1345	1729	number	Urban
1078572	510233	202856	188570	361272	floor space	
1030	787	328	291	360	number	Other
75634	75252	38088	41527	70846	floor space	
7088	3760	1502	729	442	number	Vračar
495525	339939	165870	98267	86748	floor space	
7088	3760	1502	729	442	number	Urban
495525	339939	165870	98267	86748	floor space	
8761	5580	2026	1990	2405	number	Grocka
641385	531481	235223	284182	488375	floor space	
842	566	221	201	218	number	Urban
61411	53800	25692	28423	44445	floor space	
7919	5014	1805	1789	2187	number	Other
579974	477681	209531	255759	443930	floor space	
14729	6110	1622	1276	1382	number	Zvezdara
1027916	558972	183797	179005	284834	floor space	
14729	6110	1622	1276	1382	number	Urban
1027916	558972	183797	179005	284834	floor space	

3.4. Станови за стално становање према површини, по општинама и градовима (наставак)

Регион Област Град – општина	Број станова и површина у m ²	Укупно Total	Станови са површином			
			до 30 under 30	31–40	41–50	51–60
Земун	број	63983	4400	7821	10741	12639
	површина	4278922	110063	288331	500638	708221
Градска	број	60460	4328	7694	10497	12275
	површина	3955366	108229	283486	488702	686946
Остала	број	3523	72	127	244	364
	површина	323556	1834	4845	11936	21275
Лазаревац	број	22401	1202	1923	2561	3223
	површина	1798156	31025	71826	121289	184781
Градска	број	9510	410	794	989	1653
	површина	754305	10558	29162	45937	93687
Остала	број	12891	792	1129	1572	1570
	површина	1043851	20467	42664	75352	91094
Младеновац	број	19989	1320	1949	2557	3034
	површина	1582905	32741	73660	121410	172692
Градска	број	9628	677	1165	1473	1980
	површина	676020	16441	43569	68483	110768
Остала	број	10361	643	784	1084	1054
	површина	906885	16300	30091	52927	61924
Нови Београд	број	89712	3301	9389	14125	18313
	површина	5614934	85107	342699	651138	1029085
Градска	број	89712	3301	9389	14125	18313
	површина	5614934	85107	342699	651138	1029085
Обреновац	број	29700	2092	3003	4135	4881
	површина	2167322	52823	112197	196163	279119
Градска	број	10239	562	1154	1658	2165
	површина	668263	14318	42464	77212	122064
Остала	број	19461	1530	1849	2477	2716
	површина	1499059	38505	69733	118951	157055
Палилула	број	73838	7552	11448	14535	13695
	површина	4570055	186556	417234	678600	763574
Градска	број	69082	7201	10799	13754	12269
	површина	4259458	177838	393326	642141	686552
Остала	број	4756	351	649	781	1426
	површина	310597	8718	23908	36459	77022
Раковица	број	44194	3722	7583	8975	9521
	површина	2588640	95018	276287	416057	530472
Градска	број	44194	3722	7583	8975	9521
	површина	2588640	95018	276287	416057	530472
Савски венац	број	19709	1932	2338	2518	3536
	површина	1341110	46551	85036	117444	199252
Градска	број	19709	1932	2338	2518	3536
	површина	1341110	46551	85036	117444	199252
Сопот	број	8318	644	846	1123	990
	површина	649075	16046	31877	53943	57317
Градска	број	836	52	120	114	126
	површина	63157	1210	4524	5354	7116
Остала	број	7482	592	726	1009	864
	површина	585918	14836	27353	48589	50201

Dwellings for permanent habitation according to the floor space, by municipalities and cities (continued)

Dwellings with floor space					Number of dwellings and floor space, m ²	Region Area City – Municipality
61–80	81–100	101–120	121–150	151 и више 151 and more		
14872	7324	2301	1853	2032	number	Zemun
1058708	681331	262533	261296	407801	floor space	
13851	6450	2034	1590	1741	number	Urban
983174	597958	231554	223744	351573	floor space	
1021	874	267	263	291	number	Other
75534	83373	30979	37552	56228	floor space	
5354	3810	1508	1384	1436	number	Lazarevac
385520	357320	173668	195798	276929	floor space	
2369	1429	692	584	590	number	Urban
167920	132721	78926	82355	113039	floor space	
2985	2381	816	800	846	number	Other
217600	224599	94742	113443	163890	floor space	
4484	2867	1175	1213	1390	number	Mladenovac
325932	272735	136219	172911	274605	floor space	
2091	942	420	418	462	number	Urban
148747	88461	48449	59105	91997	floor space	
2393	1925	755	795	928	number	Other
177185	184274	87770	113806	182608	floor space	
29486	12400	1742	523	433	number	Novi Beograd
2046324	1110218	191582	71510	87271	floor space	
29486	12400	1742	523	433	number	Urban
2046324	1110218	191582	71510	87271	floor space	
7138	4223	1559	1392	1277	number	Obrenovac
511541	393015	180114	195778	246572	floor space	
2663	1210	326	290	211	number	Urban
186030	108737	37193	40106	40139	floor space	
4475	3013	1233	1102	1066	number	Other
325511	284278	142921	155672	206433	floor space	
13974	6381	2306	1924	2023	number	Palilula
987203	592595	262873	269529	411891	floor space	
13281	6108	2114	1708	1848	number	Urban
937792	566300	240737	239232	375540	floor space	
693	273	192	216	175	number	Other
49411	26295	22136	30297	36351	floor space	
8194	3977	830	714	678	number	Rakovica
572393	363092	94371	99853	141097	floor space	
8194	3977	830	714	678	number	Urban
572393	363092	94371	99853	141097	floor space	
4572	2404	1018	651	740	number	Savski venac
320645	219749	113660	89061	149712	floor space	
4572	2404	1018	651	740	number	Urban
320645	219749	113660	89061	149712	floor space	
1873	1317	497	522	506	number	Sopot
136633	124875	57347	73732	97305	floor space	
176	78	59	67	44	number	Urban
12681	7395	6805	9472	8600	floor space	
1697	1239	438	455	462	number	Other
123952	117480	50542	64260	88705	floor space	

3.4. Станови за стално становање према површини, по општинама и градовима (наставак)

Регион Област Град – општина	Број станова и површина у m ²	Укупно Total	Станови са површином			
			до 30 under 30	31–40	41–50	51–60
Стари град	број	27303	3575	3607	4183	4088
	површина	1651872	86342	131262	194302	229754
Градска	број	27303	3575	3607	4183	4088
	површина	1651872	86342	131262	194302	229754
Сурчин	број	14650	674	1039	1541	1706
	површина	1244105	17276	38911	74319	99018
Градска	број	9031	459	673	961	1131
	површина	752779	11723	25419	46403	65558
Остала	број	5619	215	366	580	575
	површина	491326	5553	13492	27916	33460
Чукарица	број	73526	5885	10037	14213	14646
	површина	4679852	149656	368573	659079	823900
Градска	број	63593	5537	9114	12897	13315
	површина	3835018	140490	333880	597253	747807
Остала	број	9933	348	923	1316	1331
	површина	844834	9166	34693	61826	76093
Насеље Београд	број	517057	43936	73570	93131	101219
	површина	31687606	1098118	2687330	4323089	5674234
Регион Војводине	број	806402	44368	61408	88284	121483
	површина	63233083	1127944	2280697	4192560	6969340
Градска	број	486201	33057	44065	58803	80688
	површина	36199264	839635	1621965	2760151	4578648
Остала	број	320201	11311	17343	29481	40795
	површина	27033819	288309	658732	1432409	2390692
Западнобачка област	број	77925	2151	4664	7094	12561
	површина	6350359	55361	174269	338906	727513
Градска	број	41093	1248	3052	4111	7781
	површина	3220744	32030	113304	193579	446051
Остала	број	36832	903	1612	2983	4780
	површина	3129615	23331	60965	145327	281462
Апатин	број	12214	381	742	1185	1922
	површина	979160	9814	27983	56885	111786
Градска	број	7217	249	467	686	1245
	површина	567578	6493	17703	32734	71953
Остала	број	4997	132	275	499	677
	површина	411582	3321	10280	24151	39833
Кула	број	17209	376	880	1509	2618
	површина	1407404	9770	32903	72216	151981
Градска	број	10387	240	598	953	1727
	површина	831100	6112	22213	45102	99516
Остала	број	6822	136	282	556	891
	површина	576304	3658	10690	27114	52465
Оџаци	број	12720	400	706	1306	1933
	површина	1037560	10496	26464	63128	112163
Градска	број	3708	99	282	543	782
	површина	279944	2567	10436	25732	44020
Остала	број	9012	301	424	763	1151
	површина	757616	7929	16028	37396	68143

Dwellings for permanent habitation according to the floor space, by municipalities and cities (continued)

Dwellings with floor space					Number of dwellings and floor space, m ²	Region Area City – Municipality
61–80	81–100	101–120	121–150	151 и више 151 and more		
6740	3085	1124	622	279	number	Stari grad
471723	279221	124453	83800	51015	floor space	
6740	3085	1124	622	279	number	Urban
471723	279221	124453	83800	51015	floor space	
3711	2928	1075	902	1074	number	Surčin
272323	277564	124628	127928	212138	floor space	
2330	1735	595	522	625	number	Urban
170733	164287	68888	74058	125710	floor space	
1381	1193	480	380	449	number	Other
101590	113277	55740	53870	86428	floor space	
14634	7945	2432	1909	1825	number	Čukarica
1038565	731720	277703	267996	362660	floor space	
12711	6203	1686	1087	1043	number	Urban
898729	566421	190935	151584	207919	floor space	
1923	1742	746	822	782	number	Other
139836	165299	86768	116412	154741	floor space	
120101	52799	14228	9098	8975	number	Naselje Beograd
8411470	4806332	1597535	1262154	1827344	floor space	
204444	153190	55884	39544	37797	number	Region Vojvodine
14868323	14487548	6420827	5557988	7327856	floor space	
117996	78761	30187	21781	20863	number	Urban
8472355	7398190	3456583	3046867	4024870	floor space	
86448	74429	25697	17763	16934	number	Other
6395968	7089358	2964244	2511121	3302986	floor space	
21235	16917	6035	3926	3342	number	Zapadnobačka oblast
1553464	1609102	694035	550863	646846	floor space	
10550	7723	2925	1943	1760	number	Urban
760536	729896	335162	270992	339194	floor space	
10685	9194	3110	1983	1582	number	Other
792928	879206	358873	279871	307652	floor space	
3568	2512	822	563	519	number	Apatin
258970	239205	94879	78815	100823	floor space	
2079	1401	474	322	294	number	Urban
149518	133077	54583	44813	56704	floor space	
1489	1111	348	241	225	number	Other
109452	106128	40296	34002	44119	floor space	
5006	4053	1339	772	656	number	Kula
366634	385718	154084	108723	125375	floor space	
3007	2213	790	451	408	number	Urban
217722	209394	90533	63255	77253	floor space	
1999	1840	549	321	248	number	Other
148912	176324	63551	45468	48122	floor space	
3470	2863	956	580	506	number	Odžaci
257521	274677	110427	82372	100312	floor space	
866	647	208	137	144	number	Urban
62932	62129	23982	19451	28695	floor space	
2604	2216	748	443	362	number	Other
194589	212548	86445	62921	71617	floor space	

3.4. Станови за стално становање према површини, по општинама и градовима (наставак)

Регион Област Град – општина	Број станова и површина у м ²	Укупно Total	Станови са површином			
			до 30 under 30	31–40	41–50	51–60
Сомбор	број	35782	994	2336	3094	6088
	површина	2926235	25281	86919	146677	351583
Градска	број	19781	660	1705	1929	4027
	површина	1542122	16858	62952	90011	230562
Остала	број	16001	334	631	1165	2061
	површина	1384113	8423	23967	56666	121021
Јужнобанатска област	број	119660	5020	8421	12407	20053
	површина	9701126	128260	315090	592960	1151108
Градска	број	68719	3187	5601	7830	13896
	површина	5257941	80613	207567	369563	789531
Остала	број	50941	1833	2820	4577	6157
	површина	4443185	47647	107523	223397	361577
Алибунар	број	8850	308	552	774	1517
	површина	749304	7856	20932	37449	88435
Градска	број	3446	107	205	322	817
	површина	276001	2847	7725	15445	47058
Остала	број	5404	201	347	452	700
	површина	473303	5009	13207	22004	41377
Бела Црква	број	7840	326	511	812	1200
	површина	646507	8302	19217	39369	69718
Градска	број	4123	134	298	391	732
	површина	337497	3499	11123	18854	42199
Остала	број	3717	192	213	421	468
	површина	309010	4803	8094	20515	27519
Вршац	број	21388	734	1491	2246	3173
	површина	1806688	19110	56005	106925	184283
Градска	број	14810	494	1021	1570	2345
	површина	1228743	12693	38111	73836	135503
Остала	број	6578	240	470	676	828
	површина	577945	6417	17894	33089	48780
Ковачица	број	10749	266	476	832	1104
	површина	998285	6927	18241	40568	64666
Градска	број	2679	34	111	202	294
	површина	252642	906	4276	9820	17183
Остала	број	8070	232	365	630	810
	површина	745643	6021	13965	30748	47483
Ковин	број	13226	645	921	1455	1814
	површина	1084575	16666	34823	70275	105367
Градска	број	5194	226	421	604	808
	површина	414612	5738	15685	28701	46292
Остала	број	8032	419	500	851	1006
	површина	669963	10928	19138	41574	59075
Опово	број	3961	145	206	332	402
	површина	373145	3890	7862	16113	23583
Градска	број	1677	65	94	139	154
	површина	160098	1695	3520	6684	8946
Остала	број	2284	80	112	193	248
	површина	213047	2195	4342	9429	14637

Dwellings for permanent habitation according to the floor space, by municipalities and cities (continued)

Dwellings with floor space					Number of dwellings and floor space, m ²	Region Area City – Municipality
61–80	81–100	101–120	121–150	151 и више 151 and more		
9191	7489	2918	2011	1661	number	Sombor
670339	709502	334645	280953	320336	floor space	
4598	3462	1453	1033	914	number	Urban
330364	325296	166064	143473	176542	floor space	
4593	4027	1465	978	747	number	Other
339975	384206	168581	137480	143794	floor space	
30246	22136	7989	6381	7007	number	Južnobanatska oblast
2200014	2104640	923764	902359	1382931	floor space	
17120	10310	3891	3290	3594	number	Urban
1225725	973647	448721	463256	699318	floor space	
13126	11826	4098	3091	3413	number	Other
974289	1130993	475043	439103	683613	floor space	
2150	1808	681	495	565	number	Alibunar
158782	173248	79544	70882	112176	floor space	
809	584	250	177	175	number	Urban
59195	55797	29201	25172	33561	floor space	
1341	1224	431	318	390	number	Other
99587	117451	50343	45710	78615	floor space	
1954	1616	552	427	442	number	Bela Crkva
143344	153538	63978	60791	88250	floor space	
1022	794	283	218	251	number	Urban
74123	75401	32597	30833	48868	floor space	
932	822	269	209	191	number	Other
69221	78137	31381	29958	39382	floor space	
5307	3887	1600	1444	1506	number	Vršac
383439	369481	184885	203874	298686	floor space	
3750	2540	1091	1003	996	number	Urban
267757	239969	125663	141111	194100	floor space	
1557	1347	509	441	510	number	Other
115682	129512	59222	62763	104586	floor space	
2569	2598	1176	902	826	number	Kovačica
191290	248423	135887	126803	165480	floor space	
612	648	313	253	212	number	Urban
45462	61825	36057	35574	41539	floor space	
1957	1950	863	649	614	number	Other
145828	186598	99830	91229	123941	floor space	
3388	2667	851	687	798	number	Kovin
248878	254908	98715	97618	157325	floor space	
1379	853	312	265	326	number	Urban
99693	81367	36299	37671	63166	floor space	
2009	1814	539	422	472	number	Other
149185	173541	62416	59947	94159	floor space	
904	900	346	267	459	number	Opovo
66927	85912	39818	38000	91040	floor space	
380	358	137	126	224	number	Urban
27803	34111	15843	17789	43707	floor space	
524	542	209	141	235	number	Other
39124	51801	23975	20211	47333	floor space	

3.4. Станови за стално становање према површини, по општинама и градовима (наставак)

Регион Област Град – општина	Број станова и површина у м ²	Укупно Total	Станови са површином			
			до 30 under 30	31–40	41–50	51–60
Панчево	број	48569	2492	3964	5527	10082
	површина	3621009	62801	146732	261525	570957
Градска	број	36790	2127	3451	4602	8746
	површина	2588348	53235	127127	216223	492350
Остала	број	11779	365	513	925	1336
	површина	1032661	9566	19605	45302	78607
Пландиште	број	5077	104	300	429	761
	површина	421613	2708	11278	20736	44099
Остала	број	5077	104	300	429	761
	површина	421613	2708	11278	20736	44099
Јужнобачка област	број	261579	23049	25952	33043	36607
	површина	19384166	584564	949848	1547784	2075109
Градска	број	192950	20812	22607	27739	29353
	површина	13264118	527983	823340	1290263	1650097
Остала	број	68629	2237	3345	5304	7254
	површина	6120048	56581	126508	257521	425012
Град Нови Сад	број	154667	19323	20120	23832	22856
	површина	10283809	490731	731182	1103654	1276696
Градска	број	133130	18638	19196	22483	21061
	површина	8227396	473243	696404	1038712	1172100
Остала	број	21537	685	924	1349	1795
	површина	2056413	17488	34778	64942	104596
Нови Сад	број	142051	18577	19167	22562	21435
	површина	9193999	472032	695834	1043760	1194920
Градска	број	122801	17992	18353	21387	19899
	површина	7341359	457062	665160	987135	1105357
Остала	број	19250	585	814	1175	1536
	површина	1852640	14970	30674	56625	89563
Петроварадин	број	12616	746	953	1270	1421
	површина	1089810	18699	35348	59894	81776
Градска	број	10329	646	843	1096	1162
	површина	886037	16181	31244	51577	66743
Остала	број	2287	100	110	174	259
	површина	203773	2518	4104	8317	15033
Бач	број	6247	230	405	520	738
	површина	541304	5688	15036	25120	43110
Градска	број	2261	58	118	182	288
	површина	196385	1425	4360	8674	16763
Остала	број	3986	172	287	338	450
	површина	344919	4263	10676	16446	26347
Бачка Паланка	број	21395	655	1143	1895	3147
	површина	1839759	16564	43338	90786	182287
Градска	број	10328	310	612	1002	1766
	површина	883228	7862	23254	47217	101196
Остала	број	11067	345	531	893	1381
	површина	956531	8702	20084	43569	81091

Dwellings for permanent habitation according to the floor space, by municipalities and cities (continued)

Dwellings with floor space					Number of dwellings and floor space, m ²	Region Area City – Municipality
61–80	81–100	101–120	121–150	151 и више 151 and more		
12546	7506	2378	1926	2148	number	Pančevo
903288	709823	274274	271808	419801	floor space	
9168	4533	1505	1248	1410	number	Urban
651692	425177	173061	175106	274377	floor space	
3378	2973	873	678	738	number	Other
251596	284646	101213	96702	145424	floor space	
1428	1154	405	233	263	number	Plandište
104066	109307	46663	32583	50173	floor space	
1428	1154	405	233	263	number	Other
104066	109307	46663	32583	50173	floor space	
59446	43446	16319	11798	11919	number	Južnobačka oblast
4297766	4087050	1869061	1657598	2315386	floor space	
42309	26210	9667	7034	7219	number	Urban
3028370	2446627	1103708	984977	1408753	floor space	
17137	17236	6652	4764	4700	number	Other
1269396	1640423	765353	672621	906633	floor space	
31685	18471	7130	5402	5848	number	Grad Novi Sad
2260535	1712379	809464	754225	1144943	floor space	
26833	13004	4723	3504	3688	number	Urban
1901903	1194727	534465	487563	728279	floor space	
4852	5467	2407	1898	2160	number	Other
358632	517652	274999	266662	416664	floor space	
28718	16269	6136	4469	4718	number	Novi Sad
2045160	1505686	695476	623121	918010	floor space	
24436	11287	3949	2767	2731	number	Urban
1728538	1033536	445623	383917	535031	floor space	
4282	4982	2187	1702	1987	number	Other
316622	472150	249853	239204	382979	floor space	
2967	2202	994	933	1130	number	Petrovaradin
215375	206693	113988	131104	226933	floor space	
2397	1717	774	737	957	number	Urban
173365	161191	88842	103646	193248	floor space	
570	485	220	196	173	number	Other
42010	45502	25146	27458	33685	floor space	
1535	1347	637	448	387	number	Bač
113368	128297	73611	63367	73707	floor space	
597	533	194	137	154	number	Urban
43764	50534	22260	19368	29237	floor space	
938	814	443	311	233	number	Other
69604	77763	51351	43999	44470	floor space	
5181	4779	1845	1363	1387	number	Bačka Palanka
378715	455215	213870	192872	266112	floor space	
2292	2025	845	676	800	number	Urban
164920	192593	97805	95573	152808	floor space	
2889	2754	1000	687	587	number	Other
213795	262622	116065	97299	113304	floor space	

3.4. Станови за стално становање према површини, по општинама и градовима (наставак)

Регион Област Град – општина	Број станова и површина у м ²	Укупно Total	Станови са површином			
			до 30 under 30	31–40	41–50	51–60
Бачки Петровац	број	5777	125	192	346	567
	површина	555401	3090	7320	16713	33033
Градска	број	2767	59	82	140	260
	површина	271293	1489	3139	6745	15174
Остала	број	3010	66	110	206	307
	површина	284108	1601	4181	9968	17859
Беочин	број	6153	329	591	694	821
	површина	484675	8241	21246	33262	47239
Градска	број	2866	154	365	383	402
	површина	205922	3918	12695	18260	22776
Остала	број	3287	175	226	311	419
	површина	278753	4323	8551	15002	24463
Бечеј	број	16254	557	843	1627	2326
	површина	1285940	14219	32061	78844	135201
Градска	број	10042	373	489	1003	1537
	површина	786746	9590	18452	48439	88913
Остала	број	6212	184	354	624	789
	површина	499194	4629	13609	30405	46288
Врбас	број	15324	541	862	1482	2207
	површина	1260931	13905	32173	71154	126683
Градска	број	8749	354	557	936	1455
	површина	701349	9159	20609	44655	82603
Остала	број	6575	187	305	546	752
	површина	559582	4746	11564	26499	44080
Жабалъ	број	9404	333	440	653	875
	површина	819970	8332	16605	32006	51566
Градска	број	3230	111	150	191	291
	површина	280318	2727	5640	9336	17065
Остала	број	6174	222	290	462	584
	површина	539652	5605	10965	22670	34501
Србобран	број	6867	211	317	535	1042
	површина	561458	5325	12061	26047	60982
Градска	број	4938	169	237	385	781
	површина	395631	4284	8958	18708	45514
Остала	број	1929	42	80	150	261
	површина	165827	1041	3103	7339	15468
Сремски Карловци	број	3479	308	308	339	392
	површина	285868	7125	11326	16135	22605
Градска	број	3479	308	308	339	392
	површина	285868	7125	11326	16135	22605
Темерин	број	9932	233	367	563	846
	површина	950985	5941	13823	26938	49455
Градска	број	8898	219	327	493	768
	површина	848871	5581	12419	23634	44902
Остала	број	1034	14	40	70	78
	површина	102114	360	1404	3304	4553

Dwellings for permanent habitation according to the floor space, by municipalities and cities (continued)

Dwellings with floor space					Number of dwellings and floor space, m ²	Region Area City – Municipality
61–80	81–100	101–120	121-150	151 и више 151 and more		
1244	1515	770	498	520	number	Bački Petrovac
92404	145522	89061	69697	98561	floor space	
615	701	390	242	278	number	Urban
45654	67542	45133	33907	52510	floor space	
629	814	380	256	242	number	Other
46750	77980	43928	35790	46051	floor space	
1648	1034	338	325	373	number	Beočin
118803	97885	39062	45864	73073	floor space	
867	334	106	121	134	number	Urban
61435	31646	12341	17020	25831	floor space	
781	700	232	204	239	number	Other
57368	66239	26721	28844	47242	floor space	
4956	3549	1195	721	480	number	Bečeј
361631	334477	137593	100849	91065	floor space	
3077	2088	723	452	300	number	Urban
222816	195856	83145	63011	56524	floor space	
1879	1461	472	269	180	number	Other
138815	138621	54448	37838	34541	floor space	
3996	3496	1226	806	708	number	Vrbas
293707	332723	141025	114104	135457	floor space	
2161	1733	683	447	423	number	Urban
157370	164252	78304	63098	81299	floor space	
1835	1763	543	359	285	number	Other
136337	168471	62721	51006	54158	floor space	
2582	2671	831	540	479	number	Žabalj
190613	254175	95828	77115	93730	floor space	
936	944	278	171	158	number	Urban
68564	89257	32095	24344	31290	floor space	
1646	1727	553	369	321	number	Other
122049	164918	63733	52771	62440	floor space	
1984	1703	527	313	235	number	Srbobran
146041	160917	60416	44018	45651	floor space	
1460	1207	325	225	149	number	Urban
106809	113568	37248	31532	29010	floor space	
524	496	202	88	86	number	Other
39232	47349	23168	12486	16641	floor space	
740	638	253	237	264	number	Sremski Karlovci
54335	59827	29043	33165	52307	floor space	
740	638	253	237	264	number	Urban
54335	59827	29043	33165	52307	floor space	
2288	2757	1170	840	868	number	Temerin
169022	263676	134266	118940	168924	floor space	
2068	2512	1020	728	763	number	Urban
152704	240198	117228	103170	149035	floor space	
220	245	150	112	105	number	Other
16318	23478	17038	15770	19889	floor space	

3.4. Станови за стално становање према површини, по општинама и градовима (наставак)

Регион Област Град – општина	Број станова и површина у м ²	Укупно Total	Станови са површином			
			до 30 under 30	31–40	41–50	51–60
Тител	број	6080	204	364	557	790
	површина	514066	5403	13677	27125	46252
Градска	број	2262	59	166	202	352
	површина	181111	1580	6084	9748	20486
Остала	број	3818	145	198	355	438
	површина	332955	3823	7593	17377	25766
Севернобанатска област	број	65312	1938	3197	5954	9531
	површина	5293473	48242	120473	286135	553283
Градска	број	40230	1307	2078	3682	5860
	површина	3266602	32221	77815	175493	337960
Остала	број	25082	631	1119	2272	3671
	површина	2026871	16021	42658	110642	215323
Ада	број	7879	154	288	647	1011
	површина	664278	4032	10905	31329	58938
Градска	број	7163	134	260	562	909
	површина	608532	3506	9820	27162	52943
Остала	број	716	20	28	85	102
	површина	55746	526	1085	4167	5995
Кањижа	број	11716	245	448	863	1451
	површина	988860	6157	17044	41715	85182
Градска	број	4514	86	137	288	467
	површина	395607	2164	5185	13684	27465
Остала	број	7202	159	311	575	984
	површина	593253	3993	11859	28031	57717
Кикинда	број	24356	1018	1458	2453	3246
	површина	1946978	25341	54907	117351	187963
Градска	број	15244	761	1032	1581	2016
	површина	1200595	18654	38539	74828	115509
Остала	број	9112	257	426	872	1230
	површина	746383	6687	16368	42523	72454
Нови Кнежевац	број	5151	132	270	456	692
	површина	424503	3427	10247	21993	40692
Градска	број	2957	71	125	238	322
	површина	255503	1857	4815	11394	18830
Остала	број	2194	61	145	218	370
	површина	169000	1570	5432	10599	21862
Сента	број	10674	309	533	1044	2138
	површина	826165	7161	19823	49883	123153
Градска	број	8506	225	453	849	1729
	површина	659699	5234	16832	40484	99487
Остала	број	2168	84	80	195	409
	површина	166466	1927	2991	9399	23666
Чока	број	5536	80	200	491	993
	површина	442689	2124	7547	23864	57355
Градска	број	1846	30	71	164	417
	површина	146666	806	2624	7941	23726
Остала	број	3690	50	129	327	576
	површина	296023	1318	4923	15923	33629

Dwellings for permanent habitation according to the floor space, by municipalities and cities (continued)

Dwellings with floor space					Number of dwellings and floor space, m ²	Region Area City – Municipality
61–80	81–100	101–120	121-150	151 и више 151 and more		
1607	1486	397	305	370	number	Titel
118592	141957	45822	43382	71856	floor space	
663	491	127	94	108	number	Urban
48096	46627	14641	13226	20623	floor space	
944	995	270	211	262	number	Other
70496	95330	31181	30156	51233	floor space	
18911	14898	5468	3223	2192	number	Severnobanatska oblast
1385508	1410720	627059	449322	412731	floor space	
11272	8788	3563	2181	1499	number	Urban
820171	830366	407980	302726	281870	floor space	
7639	6110	1905	1042	693	number	Other
565337	580354	219079	146596	130861	floor space	
2328	1951	814	395	291	number	Ada
170817	184311	93427	55141	55378	floor space	
2089	1804	759	373	273	number	Urban
153194	170494	87138	52064	52211	floor space	
239	147	55	22	18	number	Other
17623	13817	6289	3077	3167	floor space	
3478	3118	1136	575	402	number	Kanjiža
256588	296689	130242	80153	75090	floor space	
1328	1259	496	252	201	number	Urban
97668	120134	56911	35115	37281	floor space	
2150	1859	640	323	201	number	Other
158920	176555	73331	45038	37809	floor space	
7052	5004	1894	1343	888	number	Kikinda
514238	474650	217128	187799	167601	floor space	
4342	2794	1219	911	588	number	Urban
313039	263340	139107	126459	111120	floor space	
2710	2210	675	432	300	number	Other
201199	211310	78021	61340	56481	floor space	
1453	1274	434	244	196	number	Novi Kneževac
106356	120903	49951	33812	37122	floor space	
822	745	303	183	148	number	Urban
59444	70900	34789	25307	28167	floor space	
631	529	131	61	48	number	Other
46912	50003	15162	8505	8955	floor space	
2878	2243	808	440	281	number	Senta
210773	210623	92365	60662	51722	floor space	
2234	1759	646	375	236	number	Urban
163501	165134	73873	51697	43457	floor space	
644	484	162	65	45	number	Other
47272	45489	18492	8965	8265	floor space	
1722	1308	382	226	134	number	Čoka
126736	123544	43946	31755	25818	floor space	
457	427	140	87	53	number	Urban
33325	40364	16162	12084	9634	floor space	
1265	881	242	139	81	number	Other
93411	83180	27784	19671	16184	floor space	

3.4. Станови за стално становање према површини, по општинама и градовима (наставак)

Регион Област Град – општина	Број станова и површина у m ²	Укупно Total	Станови са површином			
			до 30 under 30	31–40	41–50	51–60
Севернобачка област	број	82266	3462	5346	8554	13301
	површина	6320041	89962	201052	406194	764285
Градска	број	52215	2616	3997	5782	8939
	површина	3915266	68239	149616	271664	509499
Остала	број	30051	846	1349	2772	4362
	површина	2404775	21723	51436	134530	254786
Бачка Топола	број	15241	362	665	1372	2299
	површина	1236678	9262	25214	66111	132791
Градска	број	6257	157	266	506	966
	површина	511937	3987	10000	24144	55490
Остала	број	8984	205	399	866	1333
	површина	724741	5275	15214	41967	77301
Мали Иђош	број	5293	135	227	440	622
	површина	441719	3425	8715	21446	36546
Остала	број	5293	135	227	440	622
	површина	441719	3425	8715	21446	36546
Суботица	број	61732	2965	4454	6742	10380
	површина	4641644	77275	167123	318637	594948
Градска	број	45958	2459	3731	5276	7973
	површина	3403329	64252	139616	247520	454009
Остала	број	15774	506	723	1466	2407
	површина	1238315	13023	27507	71117	140939
Средњобанатска област	број	79953	2780	4912	7516	11585
	површина	6586620	70647	184257	362010	663937
Градска	број	39075	1655	2948	4027	6314
	површина	3139831	41786	109363	192351	355086
Остала	број	40878	1125	1964	3489	5271
	површина	3446789	28861	74894	169659	308851
Житиште	број	8012	142	361	686	1034
	површина	680687	3759	13610	33219	60649
Градска	број	1163	11	35	85	131
	површина	102225	273	1348	4130	7648
Остала	број	6849	131	326	601	903
	површина	578462	3486	12262	29089	53001
Зрењанин	број	50405	1996	3630	4964	7546
	површина	4125448	50376	135388	237905	427456
Градска	број	31197	1427	2645	3410	5225
	површина	2483870	35994	97834	162323	291675
Остала	број	19208	569	985	1554	2321
	површина	1641578	14382	37554	75582	135781
Нова Црња	број	5040	190	281	543	674
	површина	398657	4884	10763	26423	39589
Остала	број	5040	190	281	543	674
	површина	398657	4884	10763	26423	39589

Dwellings for permanent habitation according to the floor space, by municipalities and cities (continued)

Dwellings with floor space					Number of dwellings and floor space, m ²	Region Area City – Municipality
61–80	81–100	101–120	121–150	151 и више 151 and more		
22880	16836	5935	3524	2428	number	Severnobačka oblast
1651927	1582919	677815	488996	456891	floor space	
13951	9206	3621	2396	1707	number	Urban
992084	860524	412559	331278	319803	floor space	
8929	7630	2314	1128	721	number	Other
659843	722395	265256	157718	137088	floor space	
4398	3727	1248	709	461	number	Bačka Topola
321886	351974	142541	98978	87921	floor space	
1827	1412	555	332	236	number	Urban
131765	132795	63261	45910	44585	floor space	
2571	2315	693	377	225	number	Other
190121	219179	79280	53068	43336	floor space	
1566	1407	478	248	170	number	Mali Idoš
116133	133645	55174	34621	32014	floor space	
1566	1407	478	248	170	number	Other
116133	133645	55174	34621	32014	floor space	
16916	11702	4209	2567	1797	number	Subotica
1213908	1097300	480100	355397	336956	floor space	
12124	7794	3066	2064	1471	number	Urban
860319	727729	349298	285368	275218	floor space	
4792	3908	1143	503	326	number	Other
353589	369571	130802	70029	61738	floor space	
21266	16942	6511	4444	3997	number	Srednjobanatska oblast
1562710	1607431	749741	622796	763091	floor space	
9222	7457	3100	2254	2098	number	Urban
668237	703794	356297	315155	397762	floor space	
12044	9485	3411	2190	1899	number	Other
894473	903637	393444	307641	365329	floor space	
2397	1886	684	455	367	number	Žitište
177351	179140	78890	63426	70643	floor space	
379	293	96	72	61	number	Urban
27815	27917	11072	10053	11969	floor space	
2018	1593	588	383	306	number	Other
149536	151223	67818	53373	58674	floor space	
12542	9982	3993	2927	2825	number	Zrenjanin
919705	945511	459558	410980	538569	floor space	
6878	5552	2430	1821	1809	number	Urban
496524	522708	279059	254814	342939	floor space	
5664	4430	1563	1106	1016	number	Other
423181	422803	180499	156166	195630	floor space	
1529	1071	406	191	155	number	Nova Crnja
112544	101131	46637	26693	29993	floor space	
1529	1071	406	191	155	number	Other
112544	101131	46637	26693	29993	floor space	

3.4. Станови за стално становање према површини, по општинама и градовима (наставак)

Регион Област Град – општина	Број станова и површина у м ²	Укупно Total	Станови са површином			
			до 30 under 30	31–40	41–50	51–60
Нови Бечеј	број	10119	289	427	862	1308
	површина	854345	7336	16341	42002	76317
Градска	број	5481	194	239	479	756
	површина	451264	4960	9073	23305	43914
Остала	број	4638	95	188	383	552
	површина	403081	2376	7268	18697	32403
Сечањ	број	6377	163	213	461	1023
	површина	527483	4292	8155	22461	59926
Градска	број	1234	23	29	53	202
	површина	102472	559	1108	2593	11849
Остала	број	5143	140	184	408	821
	површина	425011	3733	7047	19868	48077
Сремска област	број	119707	5968	8916	13716	17845
	површина	9597298	150908	335708	658571	1034105
Градска	број	51919	2232	3782	5632	8545
	површина	4134762	56763	140960	267238	490424
Остала	број	67788	3736	5134	8084	9300
	површина	5462536	94145	194748	391333	543681
Инђија	број	17925	1051	1412	1910	2240
	површина	1445407	26190	53131	91706	130277
Градска	број	9554	479	712	876	1136
	површина	796123	12173	26603	41672	65574
Остала	број	8371	572	700	1034	1104
	површина	649284	14017	26528	50034	64703
Ириг	број	4881	294	453	672	822
	површина	358328	7152	17167	32654	47789
Градска	број	1726	82	103	211	276
	површина	137772	1996	3987	10227	16042
Остала	број	3155	212	350	461	546
	површина	220556	5156	13180	22427	31747
Пећинци	број	7327	460	481	773	871
	површина	623253	11589	18319	37442	50691
Остала	број	7327	460	481	773	871
	површина	623253	11589	18319	37442	50691
Рума	број	20593	919	1533	2424	3393
	површина	1629653	23443	57045	115946	195887
Градска	број	11392	423	878	1336	2110
	површина	888504	10888	32274	63003	120674
Остала	број	9201	496	655	1088	1283
	површина	741149	12555	24771	52943	75213
Сремска Митровица	број	31369	1814	2671	4099	5294
	површина	2389682	45539	100486	196396	305429
Градска	број	16793	872	1368	2131	3325
	површина	1250664	22083	50777	100974	189928
Остала	број	14576	942	1303	1968	1969
	површина	1139018	23456	49709	95422	115501

Dwellings for permanent habitation according to the floor space, by municipalities and cities (continued)

Dwellings with floor space					Number of dwellings and floor space, m ²	Region Area City – Municipality
61–80	81–100	101–120	121–150	151 и више 151 and more		
2799	2495	946	600	393	number	Novi Bečej
206817	237852	109022	83742	74916	floor space	
1523	1293	495	320	182	number	Urban
111791	122897	57022	44535	33767	floor space	
1276	1202	451	280	211	number	Other
95026	114955	52000	39207	41149	floor space	
1999	1508	482	271	257	number	Sečanj
146293	143797	55634	37955	48970	floor space	
442	319	79	41	46	number	Urban
32107	30272	9144	5753	9087	floor space	
1557	1189	403	230	211	number	Other
114186	113525	46490	32202	39883	floor space	
30460	22015	7627	6248	6912	number	Sremska oblast
2216934	2085686	879352	886054	1349980	floor space	
13572	9067	3420	2683	2986	number	Urban
977232	853336	392156	378483	578170	floor space	
16888	12948	4207	3565	3926	number	Other
1239702	1232350	487196	507571	771810	floor space	
4671	3448	1202	948	1043	number	Indija
340452	327859	138471	133666	203655	floor space	
2520	1869	726	596	640	number	Urban
182274	176373	83281	83446	124727	floor space	
2151	1579	476	352	403	number	Other
158178	151486	55190	50220	78928	floor space	
1329	716	228	167	200	number	Irig
95557	67989	26317	23819	39884	floor space	
472	309	105	82	86	number	Urban
34770	29645	12157	11804	17144	floor space	
857	407	123	85	114	number	Other
60787	38344	14160	12015	22740	floor space	
1698	1479	510	494	561	number	Pecinci
124451	141096	59007	70304	110354	floor space	
1698	1479	510	494	561	number	Other
124451	141096	59007	70304	110354	floor space	
5279	3657	1245	1029	1114	number	Ruma
385367	345015	142751	145385	218814	floor space	
2933	1861	697	543	611	number	Urban
211996	174333	79454	76365	119517	floor space	
2346	1796	548	486	503	number	Other
173371	170682	63297	69020	99297	floor space	
7700	4953	1815	1448	1575	number	Sremska Mitrovica
555898	467017	209492	205120	304305	floor space	
4312	2339	921	703	822	number	Urban
306150	218463	105647	99112	157530	floor space	
3388	2614	894	745	753	number	Other
249748	248554	103845	106008	146775	floor space	

3.4. Станови за стално становање према површини, по општинама и градовима (наставак)

Регион Област Град – општина	Број станова и површина у м ²	Укупно Total	Станови са површином			
			до 30 under 30	31–40	41–50	51–60
Стара Пазова	број	23565	848	1365	2287	3041
	површина	2029109	21936	51405	109693	176485
Градска	број	6662	200	390	599	836
	површина	574115	5143	14650	28563	48323
Остала	број	16903	648	975	1688	2205
	површина	1454994	16793	36755	81130	128162
Шид	број	14047	582	1001	1551	2184
	површина	1121866	15059	38155	74734	127547
Градска	број	5792	176	331	479	862
	површина	487584	4480	12669	22799	49883
Остала	број	8255	406	670	1072	1322
	површина	634282	10579	25486	51935	77664
СРБИЈА – ЈУГ	број	1503746	111633	161603	218557	254481
	површина	108169655	2849547	6090910	10475321	14648501
Градска	број	720755	47672	77831	102755	141112
	површина	50450548	1206392	2886911	4849638	8005954
Остала	број	782991	63961	83772	115802	113369
	површина	57719107	1643155	3203999	5625683	6642547
Регион Шумадије и Западне Србије	број	817916	61608	88205	118460	136935
	површина	58898306	1577377	3316713	5666875	7878394
Градска	број	383119	26195	42358	55091	74161
	површина	26826749	665525	1568025	2595302	4208502
Остала	број	434797	35413	45847	63369	62774
	површина	32071557	911852	1748688	3071573	3669892
Златиборска област	број	114405	10379	13887	18070	22193
	површина	7383230	264847	522476	863831	1278228
Градска	број	56377	4076	6617	7775	12082
	површина	3680001	103143	246397	369225	691206
Остала	број	58028	6303	7270	10295	10111
	површина	3703229	161704	276079	494606	587022
Ариље	број	7936	685	963	1092	1444
	површина	524466	17544	36744	52572	83891
Градска	број	2580	125	239	232	507
	површина	185084	3154	9087	11118	29201
Остала	број	5356	560	724	860	937
	површина	339382	14390	27657	41454	54690
Бајина Башта	број	10949	840	1182	1692	1950
	површина	754353	21547	44733	81144	112994
Градска	број	3392	141	234	443	640
	површина	254096	3484	8760	20904	36879
Остала	број	7557	699	948	1249	1310
	површина	500257	18063	35973	60240	76115
Косјерић	број	5226	405	610	883	974
	површина	341219	10496	23263	42390	56579
Градска	број	1611	83	157	214	321
	површина	111649	2147	5986	10132	18578
Остала	број	3615	322	453	669	653
	површина	229570	8349	17277	32258	38001

Dwellings for permanent habitation according to the floor space, by municipalities and cities (continued)

Dwellings with floor space					Number of dwellings and floor space, m ²	Region Area City – Municipality
61–80	81–100	101–120	121–150	151 и више 151 and more		
5971	5161	1717	1486	1689	number	Stara Pazova
438123	489755	198466	211417	331829	floor space	
1695	1523	538	433	448	number	Urban
123907	144004	61805	61251	86469	floor space	
4276	3638	1179	1053	1241	number	Other
314216	345751	136661	150166	245360	floor space	
3812	2601	910	676	730	number	Šid
277086	246955	104848	96343	141139	floor space	
1640	1166	433	326	379	number	Urban
118135	110518	49812	46505	72783	floor space	
2172	1435	477	350	351	number	Other
158951	136437	55036	49838	68356	floor space	
365228	211292	65642	54064	61246	number	SRBIJA – JUG
26520198	20057914	7597951	7691934	12237379	floor space	
182034	89974	28574	23825	26978	number	Urban
13025905	8461536	3294648	3369464	5350100	floor space	
183194	121318	37068	30239	34268	number	Other
13494293	11596378	4303303	4322470	6887279	floor space	
196557	113688	37356	31565	33542	number	Region Šumadije i Zapadne Srbije
14248884	10782540	4324624	4486070	6616829	floor space	
94848	46082	15772	13656	14956	number	Urban
6773721	4327385	1818367	1928819	2941103	floor space	
101709	67606	21584	17909	18586	number	Other
7475163	6455155	2506257	2557251	3675726	floor space	
29344	12534	3349	2535	2114	number	Zlatiborska oblast
2111954	1181015	387360	359310	414209	floor space	
15765	6187	1620	1194	1061	number	Urban
1128103	578935	186841	168680	207471	floor space	
13579	6347	1729	1341	1053	number	Other
983851	602080	200519	190630	206738	floor space	
2165	1036	255	186	110	number	Arijje
158539	98145	29624	26515	20892	floor space	
848	392	107	82	48	number	Urban
62264	37098	12392	11751	9019	floor space	
1317	644	148	104	62	number	Other
96275	61047	17232	14764	11873	floor space	
2871	1329	409	367	309	number	Bajina Bašta
207119	125520	47523	52174	61599	floor space	
1004	481	176	141	132	number	Urban
71949	45236	20475	20134	26275	floor space	
1867	848	233	226	177	number	Other
135170	80284	27048	32040	35324	floor space	
1450	560	157	95	92	number	Kosjerić
105751	53107	18201	13501	17931	floor space	
518	175	57	42	44	number	Urban
37517	16525	6580	5893	8291	floor space	
932	385	100	53	48	number	Other
68234	36582	11621	7608	9640	floor space	

3.4. Станови за стално становање према површини, по општинама и градовима (наставак)

Регион Област Град – општина	Број станова и површина у м ²	Укупно Total	Станови са површином			
			до 30 under 30	31–40	41–50	51–60
Нова Варош	број	6960	817	908	1279	1325
	површина	418041	20861	34223	60841	76554
Градска	број	3450	326	408	511	707
	површина	214073	8194	15436	24260	40885
Остала	број	3510	491	500	768	618
	површина	203968	12667	18787	36581	35669
Пожега	број	11919	997	1305	1768	1989
	површина	830656	25565	49345	85510	115649
Градска	број	4987	348	516	640	934
	површина	352494	9038	19131	30532	53662
Остала	број	6932	649	789	1128	1055
	површина	478162	16527	30214	54978	61987
Прибој	број	11431	1611	1968	2055	2103
	површина	622389	39803	73558	97212	120167
Градска	број	5829	617	1050	830	1136
	површина	325916	14709	38897	39244	64503
Остала	број	5602	994	918	1225	967
	површина	296473	25094	34661	57968	55664
Пријеполје	број	13722	1300	1463	2262	2551
	површина	917011	32939	55040	107747	146405
Градска	број	4700	404	493	678	918
	површина	320019	9799	18500	32286	52417
Остала	број	9022	896	970	1584	1633
	површина	596992	23140	36540	75461	93988
Сјеница	број	8058	467	684	1045	1168
	површина	592026	12219	26236	50817	68245
Градска	број	4212	156	214	438	534
	површина	338139	3881	8096	21287	31042
Остала	број	3846	311	470	607	634
	површина	253887	8338	18140	29530	37203
Ужице	број	30975	2337	3666	4818	7528
	површина	1918196	60112	136867	229524	430166
Градска	број	23482	1538	2828	3450	6175
	површина	1439766	39790	104969	163424	351802
Остала	број	7493	799	838	1368	1353
	површина	478430	20322	31898	66100	78364
Чајетина	број	7229	920	1138	1176	1161
	површина	464873	23761	42467	56074	67578
Градска	број	2134	338	478	339	210
	површина	138765	8947	17535	16038	12237
Остала	број	5095	582	660	837	951
	површина	326108	14814	24932	40036	55341
Колубарска област	број	71963	4821	8605	10856	11705
	површина	5231472	126182	323132	521263	673815
Градска	број	29587	1668	3513	4058	5261
	површина	2160672	43592	129260	192526	297757
Остала	број	42376	3153	5092	6798	6444
	површина	3070800	82590	193872	328737	376058

Dwellings for permanent habitation according to the floor space, by municipalities and cities (continued)

Dwellings with floor space					Number of dwellings and floor space, m ²	Region Area City – Municipality
61–80	81–100	101–120	121–150	151 и више 151 and more		
1692	545	189	131	74	number	Nova Varoš
119700	51100	21762	18542	14458	floor space	
1016	278	100	65	39	number	Urban
71292	25839	11497	9220	7450	floor space	
676	267	89	66	35	number	Other
48408	25261	10265	9322	7008	floor space	
2927	1732	468	354	379	number	Požega
212442	164640	54266	50643	72596	floor space	
1281	713	223	151	181	number	Urban
91781	67064	25830	21275	34181	floor space	
1646	1019	245	203	198	number	Other
120661	97576	28436	29368	38415	floor space	
2831	616	129	65	53	number	Prijebor
200364	56794	14841	9046	10604	floor space	
1772	316	57	26	25	number	Urban
124933	28536	6527	3575	4992	floor space	
1059	300	72	39	28	number	Other
75431	28258	8314	5471	5612	floor space	
3202	1528	585	487	344	number	Prijepolje
228475	144477	67640	68439	65849	floor space	
1140	546	221	158	142	number	Urban
80828	51741	25478	22014	26956	floor space	
2062	982	364	329	202	number	Other
147647	92736	42162	46425	38893	floor space	
2470	1487	285	207	245	number	Sjenica
181012	140446	32988	29781	50282	floor space	
1380	975	182	155	178	number	Urban
101162	92199	21067	22227	37178	floor space	
1090	512	103	52	67	number	Other
79850	48247	11921	7554	13104	floor space	
8267	2990	639	447	283	number	Užice
591686	278812	73494	62797	54738	floor space	
6470	2135	436	294	156	number	Urban
461630	197836	49904	41193	29218	floor space	
1797	855	203	153	127	number	Other
130056	80976	23590	21604	25520	floor space	
1469	711	233	196	225	number	Čajetina
106866	67974	27021	27872	45260	floor space	
336	176	61	80	116	number	Urban
24747	16861	7091	11398	23911	floor space	
1133	535	172	116	109	number	Other
82119	51113	19930	16474	21349	floor space	
16315	9571	3548	3349	3193	number	Kolubarska oblast
1174404	907791	411348	474796	618741	floor space	
7005	3659	1526	1494	1403	number	Urban
495785	343728	176399	211080	270545	floor space	
9310	5912	2022	1855	1790	number	Other
678619	564063	234949	263716	348196	floor space	

3.4. Станови за стално становање према површини, по општинама и градовима (наставак)

Регион Област Град – општина	Број станова и површина у м ²	Укупно Total	Станови са површином			
			до 30 under 30	31–40	41–50	51–60
Ваљево	број	36361	2523	4772	5553	6226
	површина	2555779	66367	177475	265188	354689
Градска	број	23505	1383	2962	3316	4249
	површина	1676094	36453	108561	157215	239418
Остала	број	12856	1140	1810	2237	1977
	површина	879685	29914	68914	107973	115271
Лајковац	број	6246	385	603	831	1001
	површина	482608	9700	22846	40081	58426
Градска	број	1347	70	141	202	287
	површина	98657	1727	5253	9558	16516
Остала	број	4899	315	462	629	714
	површина	383951	7973	17593	30523	41910
Љиг	број	5859	347	556	987	949
	површина	419370	9131	21346	47693	55422
Градска	број	1477	64	117	198	234
	површина	109245	1598	4505	9483	13599
Остала	број	4382	283	439	789	715
	површина	310125	7533	16841	38210	41823
Мионица	број	5941	326	589	823	860
	површина	460831	8491	22345	39512	50078
Градска	број	686	25	62	74	109
	површина	58175	644	2337	3517	6199
Остала	број	5255	301	527	749	751
	површина	402656	7847	20008	35995	43879
Осечина	број	5433	432	662	899	898
	површина	376455	11379	25146	43578	52194
Остала	број	5433	432	662	899	898
	површина	376455	11379	25146	43578	52194
Уб	број	12123	808	1423	1763	1771
	површина	936429	21114	53974	85211	103006
Градска	број	2572	126	231	268	382
	површина	218501	3170	8604	12753	22025
Остала	број	9551	682	1192	1495	1389
	површина	717928	17944	45370	72458	80981
Мачванска област	број	123736	10089	15160	19081	19794
	површина	8812218	257425	570576	914519	1141849
Градска	број	38111	3239	5404	5694	7343
	површина	2546584	81372	199410	266721	415558
Остала	број	85625	6850	9756	13387	12451
	површина	6265634	176053	371166	647798	726291
Богатић	број	10737	739	1154	1559	1571
	површина	836675	19236	44179	75692	92635
Остала	број	10737	739	1154	1559	1571
	површина	836675	19236	44179	75692	92635
Владимирци	број	8606	818	1186	1633	1333
	површина	586652	20978	45167	79035	78070
Остала	број	8606	818	1186	1633	1333
	површина	586652	20978	45167	79035	78070

Dwellings for permanent habitation according to the floor space, by municipalities and cities (continued)

Dwellings with floor space					Number of dwellings and floor space, m ²	Region Area City – Municipality
61–80	81–100	101–120	121–150	151 и више 151 and more		
8312	4354	1636	1529	1456	number	Valjevo
592783	410931	189420	216162	282764	floor space	
5602	2756	1118	1100	1019	number	Urban
395436	258247	129230	154969	196565	floor space	
2710	1598	518	429	437	number	Other
197347	152684	60190	61193	86199	floor space	
1377	988	368	368	325	number	Lajkovac
100458	94205	42753	52203	61936	floor space	
274	173	69	64	67	number	Urban
19446	16225	7979	9034	12919	floor space	
1103	815	299	304	258	number	Other
81012	77980	34774	43169	49017	floor space	
1530	829	278	194	189	number	Ljig
110561	79198	32115	27610	36294	floor space	
471	183	96	58	56	number	Urban
33160	17211	10889	8150	10650	floor space	
1059	646	182	136	133	number	Other
77401	61987	21226	19460	25644	floor space	
1466	896	321	329	331	number	Mionica
105977	85179	37427	46852	64970	floor space	
156	94	52	55	59	number	Urban
11018	8882	6036	7917	11625	floor space	
1310	802	269	274	272	number	Other
94959	76297	31391	38935	53345	floor space	
1212	700	237	235	158	number	Osečina
87717	66335	27444	33289	29373	floor space	
1212	700	237	235	158	number	Other
87717	66335	27444	33289	29373	floor space	
2418	1804	708	694	734	number	Ub
176908	171943	82189	98680	143404	floor space	
502	453	191	217	202	number	Urban
36725	43163	22265	31010	38786	floor space	
1916	1351	517	477	532	number	Other
140183	128780	59924	67670	104618	floor space	
27353	16434	5470	5058	5297	number	Mačvanska oblast
1983135	1559128	633606	718189	1033791	floor space	
8469	3752	1387	1386	1437	number	Urban
599514	351208	159642	194838	278321	floor space	
18884	12682	4083	3672	3860	number	Other
1383621	1207920	473964	523351	755470	floor space	
2218	1736	607	513	640	number	Bogatić
163648	166741	70764	73046	130734	floor space	
2218	1736	607	513	640	number	Other
163648	166741	70764	73046	130734	floor space	
1587	1087	334	312	316	number	Vladimirci
115944	103406	38695	44539	60818	floor space	
1587	1087	334	312	316	number	Other
115944	103406	38695	44539	60818	floor space	

3.4. Станови за стално становање према површини, по општинама и градовима (наставак)

Регион Област Град – општина	Број станова и површина у m ²	Укупно Total	Станови са површином			
			до 30 under 30	31–40	41–50	51–60
Коцељева	број	6313	566	781	1018	1021
	површина	461161	14551	29454	49116	59445
Остала	број	6313	566	781	1018	1021
	површина	461161	14551	29454	49116	59445
Крупањ	број	6626	570	903	1210	1121
	површина	434199	14095	34507	58399	65099
Градска	број	1767	129	169	207	296
	површина	131436	2796	6294	9790	17041
Остала	број	4859	441	734	1003	825
	површина	302763	11299	28213	48609	48058
Лозница	број	32675	2681	3702	5058	5144
	површина	2306727	68691	139350	242379	295743
Градска	број	11039	969	1491	1749	2239
	површина	721007	24521	55584	81969	127218
Остала	број	21636	1712	2211	3309	2905
	површина	1585720	44170	83766	160410	168525
Љубовија	број	5845	413	568	884	957
	површина	419930	11071	21732	42372	55571
Остала	број	5845	413	568	884	957
	површина	419930	11071	21732	42372	55571
Мали Зворник	број	5357	428	565	793	1062
	површина	357723	10912	21155	37599	60414
Градска	број	1854	152	219	260	349
	површина	120605	3766	8080	12180	19677
Остала	број	3503	276	346	533	713
	површина	237118	7146	13075	25419	40737
Шабач	број	47577	3874	6301	6926	7585
	површина	3409151	97891	235032	329927	434872
Градска	број	23451	1989	3525	3478	4459
	површина	1573536	50289	129452	162782	251622
Остала	број	24126	1885	2776	3448	3126
	површина	1835615	47602	105580	167145	183250
Моравичка област	број	86950	7024	9726	13346	16148
	површина	5888206	179780	366766	638542	930330
Градска	број	44657	2520	4169	6327	9257
	површина	3116084	64422	154537	298243	526884
Остала	број	42293	4504	5557	7019	6891
	површина	2772122	115358	212229	340299	403446
Горњи Милановац	број	19493	1440	2180	2779	3525
	површина	1342563	37810	82891	133739	205095
Градска	број	9370	560	824	1053	1804
	површина	676958	14780	30930	49894	103890
Остала	број	10123	880	1356	1726	1721
	површина	665605	23030	51961	83845	101205

Dwellings for permanent habitation according to the floor space, by municipalities and cities (continued)

Dwellings with floor space					Number of dwellings and floor space, m ²	Region Area City – Municipality
61–80	81–100	101–120	121–150	151 и више 151 and more		
1159	826	298	284	360	number	Koceljeva
84307	78760	34383	40238	70907	floor space	
1159	826	298	284	360	number	Other
84307	78760	34383	40238	70907	floor space	
1498	742	254	184	144	number	Krupanj
108919	70374	29352	26158	27296	floor space	
429	260	123	77	77	number	Urban
31213	24668	14083	10844	14707	floor space	
1069	482	131	107	67	number	Other
77706	45706	15269	15314	12589	floor space	
7792	4479	1293	1270	1256	number	Loznica
565272	423435	149720	180348	241789	floor space	
2497	1070	330	350	344	number	Urban
176930	99300	38101	49154	68230	floor space	
5295	3409	963	920	912	number	Other
388342	324135	111619	131194	173559	floor space	
1536	708	315	278	186	number	Ljubovija
110929	66955	36685	39179	35436	floor space	
1536	708	315	278	186	number	Other
110929	66955	36685	39179	35436	floor space	
1396	610	223	161	119	number	Mali Zvornik
99330	57284	25727	22612	22690	floor space	
515	203	64	49	43	number	Urban
35867	18915	7335	6854	7931	floor space	
881	407	159	112	76	number	Other
63463	38369	18392	15758	14759	floor space	
10167	6246	2146	2056	2276	number	Šabac
734786	592173	248280	292069	444121	floor space	
5028	2219	870	910	973	number	Urban
355504	208325	100123	127986	187453	floor space	
5139	4027	1276	1146	1303	number	Other
379282	383848	148157	164083	256668	floor space	
21814	10716	3359	2522	2295	number	Moravička oblast
1571031	1013100	388677	356466	443514	floor space	
12097	5561	1858	1498	1370	number	Urban
860624	521178	214413	210972	264811	floor space	
9717	5155	1501	1024	925	number	Other
710407	491922	174264	145494	178703	floor space	
5059	2738	774	520	478	number	Gornji Milanovac
366896	259735	89877	73586	92934	floor space	
2648	1433	450	316	282	number	Urban
190587	134924	52088	44768	55097	floor space	
2411	1305	324	204	196	number	Other
176309	124811	37789	28818	37837	floor space	

3.4. Станови за стално становање према површини, по општинама и градовима (наставак)

Регион Област Град – општина	Број станова и површина у m ²	Укупно Total	Станови са површином			
			до 30 under 30	31–40	41–50	51–60
Ивањица	број	12104	1238	1520	1984	2202
	површина	779551	31826	57642	95599	127407
Градска	број	4144	228	328	610	815
	површина	290630	5856	12387	29372	46806
Остала	број	7960	1010	1192	1374	1387
	површина	488921	25970	45255	66227	80601
Лучани	број	8935	934	1035	1597	1661
	површина	565967	23141	39493	76902	96314
Градска	број	2069	146	135	330	511
	површина	132557	3019	5038	15247	28803
Остала	број	6866	788	900	1267	1150
	површина	433410	20122	34455	61655	67511
Чачак	број	46418	3412	4991	6986	8760
	површина	3200125	87003	186740	332302	501514
Градска	број	29074	1586	2882	4334	6127
	површина	2015939	40767	106182	203730	347385
Остала	број	17344	1826	2109	2652	2633
	површина	1184186	46236	80558	128572	154129
Поморавска област	број	95548	5833	8830	12293	14937
	површина	7605821	148877	332020	585300	858354
Градска	број	44363	2787	4817	6564	8789
	површина	3281811	69806	178707	305666	496788
Остала	број	51185	3046	4013	5729	6148
	површина	4324010	79071	153313	279634	361566
Деспотовац	број	10875	556	1045	1338	1357
	површина	928661	14696	39489	64117	78499
Градска	број	3091	136	375	493	551
	површина	246033	3499	14050	22850	31105
Остала	број	7784	420	670	845	806
	површина	682628	11197	25439	41267	47394
Јагодина	број	32242	2354	3569	4817	6269
	површина	2271382	59655	133523	226816	357733
Градска	број	17488	1323	2343	3087	4320
	површина	1110081	33061	86757	142286	243166
Остала	број	14754	1031	1226	1730	1949
	површина	1161301	26594	46766	84530	114567
Параћин	број	20874	1070	1540	2562	3026
	површина	1750060	26603	58412	122075	174744
Градска	број	10458	584	825	1450	1789
	површина	856868	13997	30850	67568	101588
Остала	број	10416	486	715	1112	1237
	површина	893192	12606	27562	54507	73156
Рековац	број	6121	444	573	882	955
	површина	442098	11473	21825	42643	55716
Остала	број	6121	444	573	882	955
	површина	442098	11473	21825	42643	55716

Dwellings for permanent habitation according to the floor space, by municipalities and cities (continued)

Dwellings with floor space					Number of dwellings and floor space, m ²	Region Area City – Municipality
61–80	81–100	101–120	121–150	151 и више 151 and more		
2950	1264	423	300	223	number	Ivanjica
213528	119085	48661	42388	43415	floor space	
1209	541	189	133	91	number	Urban
86773	50984	21619	18656	18177	floor space	
1741	723	234	167	132	number	Other
126755	68101	27042	23732	25238	floor space	
2168	1010	235	141	154	number	Lučani
156261	96303	27117	20107	30329	floor space	
634	185	42	38	48	number	Urban
43914	17154	4776	5339	9267	floor space	
1534	825	193	103	106	number	Other
112347	79149	22341	14768	21062	floor space	
11637	5704	1927	1561	1440	number	Čačak
834346	537977	223022	220385	276836	floor space	
7606	3402	1177	1011	949	number	Urban
539350	318116	135930	142209	182270	floor space	
4031	2302	750	550	491	number	Other
294996	219861	87092	78176	94566	floor space	
21479	15009	5728	5077	6362	number	Pomoravska oblast
1569039	1430356	662778	723650	1295447	floor space	
9356	5257	2222	1895	2676	number	Urban
668602	495444	255913	267986	542899	floor space	
12123	9752	3506	3182	3686	number	Other
900437	934912	406865	455664	752548	floor space	
2259	1787	772	821	940	number	Despotovac
166597	171783	90166	117816	185498	floor space	
538	324	209	185	280	number	Urban
37990	30865	24227	26435	55012	floor space	
1721	1463	563	636	660	number	Other
128607	140918	65939	91381	130486	floor space	
7386	4097	1406	1087	1257	number	Jagodina
535297	388523	162429	154046	253360	floor space	
3613	1332	542	410	518	number	Urban
255853	124575	62650	57503	104230	floor space	
3773	2765	864	677	739	number	Other
279444	263948	99779	96543	149130	floor space	
4733	3793	1306	1166	1678	number	Paraćin
348029	360319	151587	166474	341817	floor space	
2112	1582	606	576	934	number	Urban
152597	148631	69718	81400	190519	floor space	
2621	2211	700	590	744	number	Other
195432	211688	81869	85074	151298	floor space	
1640	910	320	207	190	number	Rekovac
120151	86829	36789	29490	37182	floor space	
1640	910	320	207	190	number	Other
120151	86829	36789	29490	37182	floor space	

3.4. Станови за стално становање према површини, по општинама и градовима (наставак)

Регион Област Град – општина	Број станова и површина у м ²	Укупно Total	Станови са површином			
			до 30 under 30	31–40	41–50	51–60
Свилајнац	број	11797	602	820	1094	1247
	површина	1108685	15511	30997	52920	72332
Градска	број	4713	247	350	430	588
	површина	411379	6273	12938	20447	33463
Остала	број	7084	355	470	664	659
	површина	697306	9238	18059	32473	38869
Ђуприја	број	13639	807	1283	1600	2083
	површина	1104935	20939	47774	76729	119330
Градска	број	8613	497	924	1104	1541
	површина	657450	12976	34112	52515	87466
Остала	број	5026	310	359	496	542
	површина	447485	7963	13662	24214	31864
Расинска област	број	94858	6358	8829	12632	15817
	површина	7205843	161294	333829	607886	906400
Градска	број	36224	2539	4030	5171	8432
	површина	2496497	63400	149408	243492	472151
Остала	број	58634	3819	4799	7461	7385
	површина	4709346	97894	184421	364394	434249
Александровац	број	10125	566	747	1102	1252
	површина	843773	14946	28602	53258	73315
Градска	број	2314	77	145	257	392
	површина	197755	1982	5398	11982	22705
Остала	број	7811	489	602	845	860
	површина	646018	12964	23204	41276	50610
Брус	број	6919	409	644	1003	1058
	површина	502961	10650	24679	48497	61632
Градска	број	1814	103	164	275	318
	површина	125962	2613	6216	13148	18263
Остала	број	5105	306	480	728	740
	површина	376999	8037	18463	35349	43369
Варварин	број	7376	504	653	967	1014
	површина	593229	12824	25286	47311	59725
Остала	број	7376	504	653	967	1014
	површина	593229	12824	25286	47311	59725
Крушевац	број	49482	3251	5006	6733	9407
	површина	3691566	82310	187128	322494	532602
Градска	број	23926	1583	2962	3556	6280
	површина	1616217	40441	109329	167534	349249
Остала	број	25556	1668	2044	3177	3127
	површина	2075349	41869	77799	154960	183353
Трстеник	број	16988	1363	1405	2281	2447
	површина	1279114	33691	53736	109822	141642
Градска	број	6259	638	563	839	1109
	површина	415637	14756	20926	39071	62445
Остала	број	10729	725	842	1442	1338
	површина	863477	18935	32810	70751	79197

Dwellings for permanent habitation according to the floor space, by municipalities and cities (continued)

Dwellings with floor space					Number of dwellings and floor space, m ²	Region Area City – Municipality
61–80	81–100	101–120	121–150	151 и више 151 and more		
2483	2142	1060	975	1374	number	Svilajnac
181638	206439	121741	139416	287691	floor space	
1218	759	377	295	449	number	Urban
86937	72600	42869	41949	93903	floor space	
1265	1383	683	680	925	number	Other
94701	133839	78872	97467	193788	floor space	
2978	2280	864	821	923	number	Čuprija
217327	216463	100066	116408	189899	floor space	
1875	1260	488	429	495	number	Urban
135225	118773	56449	60699	99235	floor space	
1103	1020	376	392	428	number	Other
82102	97690	43617	55709	90664	floor space	
22477	14642	4974	4285	4844	number	Rasinska oblast
1643891	1400943	577545	613679	960376	floor space	
8320	3596	1358	1231	1547	number	Urban
591532	338560	156870	174157	306927	floor space	
14157	11046	3616	3054	3297	number	Other
1052359	1062383	420675	439522	653449	floor space	
2385	2117	772	551	633	number	Aleksandrovac
176533	204207	89593	79148	124171	floor space	
540	384	184	127	208	number	Urban
38524	36671	21234	18114	41145	floor space	
1845	1733	588	424	425	number	Other
138009	167536	68359	61034	83026	floor space	
1896	1167	351	194	197	number	Brus
138809	112188	40754	27846	37906	floor space	
539	245	75	49	46	number	Urban
38280	23223	8659	6966	8594	floor space	
1357	922	276	145	151	number	Other
100529	88965	32095	20880	29312	floor space	
1715	1279	410	354	480	number	Varvarin
127138	123038	47534	51023	99350	floor space	
1715	1279	410	354	480	number	Other
127138	123038	47534	51023	99350	floor space	
10977	6879	2404	2212	2613	number	Kruševac
801939	654102	278083	315577	517331	floor space	
4756	2201	790	801	997	number	Urban
340610	206438	90942	113059	198615	floor space	
6221	4678	1614	1411	1616	number	Other
461329	447664	187141	202518	318716	floor space	
4513	2550	839	807	783	number	Trstenik
326085	245159	98408	116269	154302	floor space	
2029	468	211	181	221	number	Urban
140647	43752	24576	25771	43693	floor space	
2484	2082	628	626	562	number	Other
185438	201407	73832	90498	110609	floor space	

3.4. Станови за стално становање према површини, по општинама и градовима (наставак)

Регион Област Град – општина	Број станова и површина у m ²	Укупно Total	Станови са површином			
			до 30 under 30	31–40	41–50	51–60
Тићевац	број	3968	265	374	546	639
	површина	295200	6873	14398	26504	37484
Градска	број	1911	138	196	244	333
	површина	140926	3608	7539	11757	19489
Остала	број	2057	127	178	302	306
	површина	154274	3265	6859	14747	17995
Рашка област	број	109512	7233	9835	14228	16726
	површина	8168175	184353	371072	679814	966299
Градска	број	56746	3489	5112	7536	9237
	површина	4188171	88177	190267	355205	528145
Остала	број	52766	3744	4723	6692	7489
	површина	3980004	96176	180805	324609	438154
Врњачка Бања	број	12339	1087	1316	1574	1382
	површина	953210	28009	48891	74978	79991
Градска	број	5598	665	840	918	659
	површина	392177	17226	30592	43123	37652
Остала	број	6741	422	476	656	723
	површина	561033	10783	18299	31855	42339
Краљево	број	49965	3260	4730	6884	8447
	површина	3647992	82569	177748	327601	484993
Градска	број	27052	1554	2763	3964	5169
	површина	1897989	39253	102591	186002	293579
Остала	број	22913	1706	1967	2920	3278
	површина	1750003	43316	75157	141599	191414
Нови Пазар	број	27987	1605	2028	2991	3764
	површина	2235776	40640	77793	144035	219012
Градска	број	17589	892	1059	1770	2411
	површина	1434503	22413	40309	84528	139337
Остала	број	10398	713	969	1221	1353
	површина	801273	18227	37484	59507	79675
Рашка	број	10879	966	1314	2017	2096
	површина	671147	24930	49656	96379	121704
Градска	број	3594	305	331	679	697
	површина	218188	7524	12319	31774	40088
Остала	број	7285	661	983	1338	1399
	површина	452959	17406	37337	64605	81616
Тутин	број	8342	315	447	762	1037
	површина	660050	8205	16984	36821	60599
Градска	број	2913	73	119	205	301
	површина	245314	1761	4456	9778	17489
Остала	број	5429	242	328	557	736
	површина	414736	6444	12528	27043	43110
Шумадијска област	број	120944	9871	13333	17954	19615
	површина	8603341	254619	496842	855720	1123119
Градска	број	77054	5877	8696	11966	13760
	површина	5356929	151613	320039	564224	780013
Остала	број	43890	3994	4637	5988	5855
	површина	3246412	103006	176803	291496	343106

Dwellings for permanent habitation according to the floor space, by municipalities and cities (continued)

Dwellings with floor space					Number of dwellings and floor space, m ²	Region Area City – Municipality
61–80	81–100	101–120	121–150	151 и више 151 and more		
991	650	198	167	138	number	Čičevac
73387	62249	23173	23816	27316	floor space	
456	298	98	73	75	number	Urban
33471	28476	11459	10247	14880	floor space	
535	352	100	94	63	number	Other
39916	33773	11714	13569	12436	floor space	
28784	18465	5378	4302	4561	number	Raška oblast
2090704	1744411	621751	610752	899019	floor space	
15121	9022	2632	2183	2414	number	Urban
1086090	848854	303422	309372	478639	floor space	
13663	9443	2746	2119	2147	number	Other
1004614	895557	318329	301380	420380	floor space	
2746	2109	710	695	720	number	Vrnjačka Banja
199822	199713	81973	98505	141328	floor space	
1072	639	210	285	310	number	Urban
76295	60312	24113	40111	62753	floor space	
1674	1470	500	410	410	number	Other
123527	139401	57860	58394	78575	floor space	
12939	7226	2475	1952	2052	number	Kraljevo
934666	681325	286772	277066	395252	floor space	
7190	3308	1184	959	961	number	Urban
511989	308810	136527	135679	183559	floor space	
5749	3918	1291	993	1091	number	Other
422677	372515	150245	141387	211693	floor space	
7442	5980	1543	1241	1393	number	Novi Pazar
547354	568539	178053	176853	283497	floor space	
4783	3842	1049	806	977	number	Urban
349579	364949	120852	114524	198012	floor space	
2659	2138	494	435	416	number	Other
197775	203590	57201	62329	85485	floor space	
2967	990	251	174	104	number	Raška
211379	93407	29086	24860	19746	floor space	
1161	280	69	50	22	number	Urban
80839	26130	8024	7217	4273	floor space	
1806	710	182	124	82	number	Other
130540	67277	21062	17643	15473	floor space	
2690	2160	399	240	292	number	Tutin
197483	201427	45867	33468	59196	floor space	
915	953	120	83	144	number	Urban
67388	88653	13906	11841	30042	floor space	
1775	1207	279	157	148	number	Other
130095	112774	31961	21627	29154	floor space	
28991	16317	5550	4437	4876	number	Šumadijska oblast
2104726	1545796	641559	629228	951732	floor space	
18715	9048	3169	2775	3048	number	Urban
1343471	849478	364867	391734	591490	floor space	
10276	7269	2381	1662	1828	number	Other
761255	696318	276692	237494	360242	floor space	

3.4. Станови за стално становање према површини, по општинама и градовима (наставак)

Регион Област Град – општина	Број станова и површина у m ²	Укупно Total	Станови са површином			
			до 30 under 30	31–40	41–50	51–60
Аранђеловац	број	19260	1225	1893	2895	3296
	површина	1407494	31642	70835	137838	188423
Градска	број	10463	527	1037	1596	2070
	површина	757855	13450	38110	74539	116502
Остала	број	8797	698	856	1299	1226
	површина	649639	18192	32725	63299	71921
Баточина	број	4991	376	494	592	644
	површина	395023	9935	18730	28788	37501
Остала	број	4991	376	494	592	644
	површина	395023	9935	18730	28788	37501
Кнић	број	6799	668	765	960	1010
	површина	484131	16702	29132	46769	59402
Остала	број	6799	668	765	960	1010
	површина	484131	16702	29132	46769	59402
Крагујевац	број	73108	6523	8764	11578	12514
	површина	4965517	168275	324212	548383	712697
Градска	број	60609	5061	7147	9771	10841
	површина	4099402	130752	262705	460745	614943
Остала	број	12499	1462	1617	1807	1673
	површина	866115	37523	61507	87638	97754
Лапово	број	3155	170	272	306	431
	површина	264021	4375	10167	14859	24866
Градска	број	2857	143	237	274	383
	површина	243172	3650	8890	13294	22085
Остала	број	298	27	35	32	48
	површина	20849	725	1277	1565	2781
Рача	број	4876	341	409	570	602
	површина	396096	8917	15517	27602	34995
Градска	број	1045	55	98	96	148
	површина	87995	1510	3609	4523	8302
Остала	број	3831	286	311	474	454
	површина	308101	7407	11908	23079	26693
Топола	број	8755	568	736	1053	1118
	површина	691059	14773	28249	51481	65235
Градска	број	2080	91	177	229	318
	површина	168505	2251	6725	11123	18181
Остала	број	6675	477	559	824	800
	површина	522554	12522	21524	40358	47054
Регион Јужне и Источне Србије	број	685830	50025	73398	100097	117546
	површина	49271349	1272170	2774197	4808446	6770107
Градска	број	337636	21477	35473	47664	66951
	површина	23623799	540867	1318886	2254336	3797452
Остала	број	348194	28548	37925	52433	50595
	површина	25647550	731303	1455311	2554110	2972655

Dwellings for permanent habitation according to the floor space, by municipalities and cities (continued)

Dwellings with floor space					Number of dwellings and floor space, m ²	Region Area City – Municipality
61–80	81–100	101–120	121-150	151 и више 151 and more		
4502	2765	1049	854	781	number	Arandjelovac
328226	260847	121170	120390	148123	floor space	
2344	1356	597	516	420	number	Urban
168476	126035	68667	72211	79865	floor space	
2158	1409	452	338	361	number	Other
159750	134812	52503	48179	68258	floor space	
1120	928	294	245	298	number	Batočina
82884	89351	34348	35081	58405	floor space	
1120	928	294	245	298	number	Other
82884	89351	34348	35081	58405	floor space	
1598	999	342	210	247	number	Knić
118331	95590	39849	29905	48451	floor space	
1598	999	342	210	247	number	Other
118331	95590	39849	29905	48451	floor space	
17683	8438	2718	2297	2593	number	Kragujevac
1272576	795203	313581	325361	505229	floor space	
14985	6585	2130	1914	2175	number	Urban
1073422	618043	245299	270586	422907	floor space	
2698	1853	588	383	418	number	Other
199154	177160	68282	54775	82322	floor space	
723	603	234	189	227	number	Lapovo
53096	57454	26918	26854	45432	floor space	
638	567	218	177	220	number	Urban
47017	54029	25080	25145	43982	floor space	
85	36	16	12	7	number	Other
6079	3425	1838	1709	1450	floor space	
1175	862	361	251	305	number	Rača
87080	82230	41866	35997	61892	floor space	
236	180	86	50	96	number	Urban
17200	17082	9900	7132	18737	floor space	
939	682	275	201	209	number	Other
69880	65148	31966	28865	43155	floor space	
2190	1722	552	391	425	number	Topola
162533	165121	63827	55640	84200	floor space	
512	360	138	118	137	number	Urban
37356	34289	15921	16660	25999	floor space	
1678	1362	414	273	288	number	Other
125177	130832	47906	38980	58201	floor space	
168671	97604	28286	22499	27704	number	Region Južne i Istočne Srbije
12271314	9275374	3273327	3205864	5620550	floor space	
87186	43892	12802	10169	12022	number	Urban
6252184	4134151	1476281	1440645	2408997	floor space	
81485	53712	15484	12330	15682	number	Other
6019130	5141223	1797046	1765219	3211553	floor space	

3.4. Станови за стално становање према површини, по општинама и градовима (наставак)

Регион Област Град – општина	Број станова и површина у m ²	Укупно Total	Станови са површином			
			до 30 under 30	31–40	41–50	51–60
Борска област	број	63566	6059	7042	8335	10933
	површина	4703007	150007	263862	393984	626357
Градска	број	32883	3383	3959	4575	7311
	површина	2174219	82163	146284	211075	413792
Остала	број	30683	2676	3083	3760	3622
	површина	2528788	67844	117578	182909	212565
Бор	број	20741	2269	2534	3135	4083
	површина	1341823	54132	94851	145277	232355
Градска	број	14499	1707	1940	2293	3262
	површина	859126	39949	72072	104389	184306
Остала	број	6242	562	594	842	821
	површина	482697	14183	22779	40888	48049
Кладово	број	12157	1013	1095	1131	1783
	површина	993129	25623	41264	53988	103347
Градска	број	5189	496	474	524	1018
	површина	392512	12635	17596	24526	58380
Остала	број	6968	517	621	607	765
	површина	600617	12988	23668	29462	44967
Мајданпек	број	9355	1359	1533	1558	1934
	површина	520195	33881	56297	73604	109469
Градска	број	5219	642	822	818	1349
	површина	279585	15966	29634	37863	75619
Остала	број	4136	717	711	740	585
	површина	240610	17915	26663	35741	33850
Неготин	број	21313	1418	1880	2511	3133
	површина	1847860	36371	71450	121115	181186
Градска	број	7976	538	723	940	1682
	површина	642996	13613	26982	44297	95487
Остала	број	13337	880	1157	1571	1451
	површина	1204864	22758	44468	76818	85699
Браничевска област	број	83503	5466	7352	10582	11214
	површина	7222105	138565	278165	510926	649211
Градска	број	31894	1766	2908	4387	5445
	површина	2555489	44817	107674	207775	309477
Остала	број	51609	3700	4444	6195	5769
	површина	4666616	93748	170491	303151	339734
Град Пожаревац	број	31240	1620	2711	4368	4930
	површина	2583837	41106	101200	208005	281381
Градска	број	23017	1176	2113	3471	4074
	површина	1806936	29670	78092	163950	230887
Остала	број	8223	444	598	897	856
	површина	776901	11436	23108	44055	50494
Пожаревац	број	26197	1254	2143	3616	4096
	површина	2208835	32182	79923	172309	233830
Градска	број	19592	955	1707	2905	3411
	површина	1571482	24381	63052	137386	193469
Остала	број	6605	299	436	711	685
	површина	637353	7801	16871	34923	40361

Dwellings for permanent habitation according to the floor space, by municipalities and cities (continued)

Dwellings with floor space					Number of dwellings and floor space, m ²	Region Area City – Municipality
61–80	81–100	101–120	121–150	151 и више 151 and more		
13853	7465	3133	2823	3923	number	Borska oblast
996716	708199	363844	402646	797392	floor space	
7450	2801	1101	992	1311	number	Urban
524250	262159	127242	140595	266659	floor space	
6403	4664	2032	1831	2612	number	Other
472466	446040	236602	262051	530733	floor space	
4885	1988	636	508	703	number	Bor
346948	185180	73472	71160	138448	floor space	
3441	1056	289	224	287	number	Urban
241019	96194	33047	30751	57399	floor space	
1444	932	347	284	416	number	Other
105929	88986	40425	40409	81049	floor space	
2799	1803	809	732	992	number	Kladovo
202909	170935	93455	104371	197237	floor space	
1151	596	324	274	332	number	Urban
81585	56593	37628	39064	64505	floor space	
1648	1207	485	458	660	number	Other
121324	114342	55827	65307	132732	floor space	
2136	462	173	103	97	number	Majdanpek
149352	43487	19887	14495	19723	floor space	
1344	129	55	33	27	number	Urban
92317	11946	6201	4670	5369	floor space	
792	333	118	70	70	number	Other
57035	31541	13686	9825	14354	floor space	
4033	3212	1515	1480	2131	number	Negotin
297507	308597	177030	212620	441984	floor space	
1514	1020	433	461	665	number	Urban
109329	97426	50366	66110	139386	floor space	
2519	2192	1082	1019	1466	number	Other
188178	211171	126664	146510	302598	floor space	
16394	13143	5353	5613	8386	number	Braničevska oblast
1198469	1260765	620394	806407	1759203	floor space	
6875	4500	1715	1830	2468	number	Urban
493363	426955	198917	261255	505256	floor space	
9519	8643	3638	3783	5918	number	Other
705106	833810	421477	545152	1253947	floor space	
6587	4655	1792	1906	2671	number	Grad Požarevac
475685	443896	208050	273254	551260	floor space	
4948	3128	1186	1272	1649	number	Urban
353257	296319	137594	181645	335522	floor space	
1639	1527	606	634	1022	number	Other
122428	147577	70456	91609	215738	floor space	
5481	3964	1566	1689	2388	number	Požarevac
396887	378294	181837	242192	491381	floor space	
4158	2700	1077	1162	1517	number	Urban
297894	256122	125045	165976	308157	floor space	
1323	1264	489	527	871	number	Other
98993	122172	56792	76216	183224	floor space	

3.4. Станови за стално становање према површини, по општинама и градовима (наставак)

Регион Област Град – општина	Број станова и површина у м ²	Укупно Total	Станови са површином			
			до 30 under 30	31–40	41–50	51–60
Костолац	број	5043	366	568	752	834
	површина	375002	8924	21277	35696	47551
Градска	број	3425	221	406	566	663
	површина	235454	5289	15040	26564	37418
Остала	број	1618	145	162	186	171
	површина	139548	3635	6237	9132	10133
Велико Градиште	број	8597	344	516	792	1009
	површина	886674	9070	19710	38755	58992
Градска	број	3047	189	245	302	488
	површина	269380	4981	9118	14491	28022
Остала	број	5550	155	271	490	521
	површина	617294	4089	10592	24264	30970
Голубац	број	4048	338	322	426	482
	површина	366095	8614	12396	20702	28266
Остала	број	4048	338	322	426	482
	површина	366095	8614	12396	20702	28266
Жабари	број	6174	640	621	834	730
	површина	505433	16248	23953	40737	42768
Остала	број	6174	640	621	834	730
	површина	505433	16248	23953	40737	42768
Жагубица	број	6102	674	914	1037	949
	површина	398380	17026	34743	50352	55676
Остала	број	6102	674	914	1037	949
	површина	398380	17026	34743	50352	55676
Кучево	број	8610	784	909	1077	1106
	површина	712171	19731	34748	52432	64794
Градска	број	2048	149	217	219	321
	површина	169441	3795	8218	10405	18580
Остала	број	6562	635	692	858	785
	површина	542730	15936	26530	42027	46214
Мало Црниће	број	5230	317	350	596	503
	површина	525357	7942	13410	29177	29704
Остала	број	5230	317	350	596	503
	површина	525357	7942	13410	29177	29704
Петровац на Млави	број	13502	749	1009	1452	1505
	површина	1244158	18828	38005	70766	87630
Градска	број	3782	252	333	395	562
	површина	309732	6371	12246	18929	31988
Остала	број	9720	497	676	1057	943
	површина	934426	12457	25759	51837	55642
Зајечарска област	број	59230	5347	7255	8835	9637
	површина	4246472	135699	274511	423128	554795
Градска	број	29092	1990	3112	3853	5280
	површина	2185551	49828	116279	181090	299777
Остала	број	30138	3357	4143	4982	4357
	површина	2060921	85871	158232	242038	255018

Dwellings for permanent habitation according to the floor space, by municipalities and cities (continued)

Dwellings with floor space					Number of dwellings and floor space, m ²	Region Area City – Municipality
61–80	81–100	101–120	121–150	151 и више 151 and more		
1106	691	226	217	283	number	Kostolac
78798	65602	26213	31062	59879	floor space	
790	428	109	110	132	number	Urban
55363	40197	12549	15669	27365	floor space	
316	263	117	107	151	number	Other
23435	25405	13664	15393	32514	floor space	
1571	1444	685	785	1451	number	Veliko Gradište
115593	139434	79885	112820	312415	floor space	
628	444	177	226	348	number	Urban
45471	42392	20491	32166	72248	floor space	
943	1000	508	559	1103	number	Other
70122	97042	59394	80654	240167	floor space	
736	631	368	286	459	number	Golubac
54415	60727	42232	40784	97959	floor space	
736	631	368	286	459	number	Other
54415	60727	42232	40784	97959	floor space	
1086	998	347	396	522	number	Žabari
80412	96268	40380	57094	107573	floor space	
1086	998	347	396	522	number	Other
80412	96268	40380	57094	107573	floor space	
1272	712	215	172	157	number	Žagubica
92447	68021	24986	24623	30506	floor space	
1272	712	215	172	157	number	Other
92447	68021	24986	24623	30506	floor space	
1642	1297	482	559	754	number	Kučevo
120074	124470	55928	80517	159477	floor space	
426	293	129	117	177	number	Urban
30652	27821	14994	16915	38061	floor space	
1216	1004	353	442	577	number	Other
89422	96649	40934	63602	121416	floor space	
941	857	389	455	822	number	Malo Crniće
70241	82585	45188	66040	181070	floor space	
941	857	389	455	822	number	Other
70241	82585	45188	66040	181070	floor space	
2559	2549	1075	1054	1550	number	Petrovac na Mlavi
189602	245364	123745	151275	318943	floor space	
873	635	223	215	294	number	Urban
63983	60423	25838	30529	59425	floor space	
1686	1914	852	839	1256	number	Other
125619	184941	97907	120746	259518	floor space	
12500	7875	2762	2250	2769	number	Zaječarska oblast
909657	750826	319316	319243	559297	floor space	
6393	4016	1432	1320	1696	number	Urban
459763	381238	165288	186553	345735	floor space	
6107	3859	1330	930	1073	number	Other
449894	369588	154028	132690	213562	floor space	

3.4. Станови за стално становање према површини, по општинама и градовима (наставак)

Регион Област Град – општина	Број станова и површина у м ²	Укупно Total	Станови са површином			
			до 30 under 30	31–40	41–50	51–60
Бољевац	број	7663	1013	1061	1252	1041
	површина	518218	24833	39899	59520	60020
Градска	број	2104	162	247	382	308
	површина	151751	3929	9097	17726	17411
Остала	број	5559	851	814	870	733
	површина	366467	20904	30802	41794	42609
Зајечар	број	27067	2261	3288	3959	4911
	површина	1928939	56878	124114	188846	280691
Градска	број	15529	1059	1772	2061	3174
	површина	1134980	26583	66066	96406	178906
Остала	број	11538	1202	1516	1898	1737
	површина	793959	30295	58048	92440	101785
Књажевац	број	17352	1651	2246	2774	2809
	површина	1182312	43025	85428	133658	163445
Градска	број	7464	501	682	957	1234
	површина	554477	12423	25727	45307	71152
Остала	број	9888	1150	1564	1817	1575
	површина	627835	30602	59701	88351	92293
Сокобања	број	7148	422	660	850	876
	површина	617003	10963	25070	41104	50639
Градска	број	3995	268	411	453	564
	површина	344343	6893	15389	21651	32308
Остала	број	3153	154	249	397	312
	површина	272660	4070	9681	19453	18331
Јабланичка област	број	81626	5753	9174	12091	14314
	површина	5642757	145039	346417	584237	828699
Градска	број	34195	1986	3824	4520	6725
	површина	2390542	48243	140997	215322	382377
Остала	број	47431	3767	5350	7571	7589
	површина	3252215	96796	205420	368915	446322
Бојник	број	5633	483	744	1046	969
	површина	361218	12409	28652	51049	56921
Остала	број	5633	483	744	1046	969
	површина	361218	12409	28652	51049	56921
Власотинце	број	11195	806	1137	1508	1586
	површина	831084	20542	43455	73315	92834
Градска	број	5274	232	383	521	704
	површина	430759	5758	14549	25225	40978
Остала	број	5921	574	754	987	882
	површина	400325	14784	28906	48090	51856
Лебане	број	9089	761	1138	1567	1602
	површина	611177	19647	43422	76023	93853
Градска	број	3489	264	417	557	576
	површина	237812	6506	15605	26761	33162
Остала	број	5600	497	721	1010	1026
	површина	373365	13141	27817	49262	60691

Dwellings for permanent habitation according to the floor space, by municipalities and cities (continued)

Dwellings with floor space					Number of dwellings and floor space, m ²	Region Area City – Municipality
61–80	81–100	101–120	121–150	151 и више 151 and more		
1536	835	315	249	361	number	Boljevac
111465	79075	36277	35325	71804	floor space	
434	247	92	103	129	number	Urban
30458	23319	10642	14563	24606	floor space	
1102	588	223	146	232	number	Other
81007	55756	25635	20762	47198	floor space	
5679	3521	1171	1038	1239	number	Zaječar
412846	335451	135671	147649	246793	floor space	
3232	2027	715	671	818	number	Urban
233297	192290	82676	94991	163765	floor space	
2447	1494	456	367	421	number	Other
179549	143161	52995	52658	83028	floor space	
3833	2239	733	552	515	number	Knjaževac
278811	213807	84527	77732	101879	floor space	
1901	1153	382	329	325	number	Urban
136036	109492	43862	46085	64393	floor space	
1932	1086	351	223	190	number	Other
142775	104315	40665	31647	37486	floor space	
1452	1280	543	411	654	number	Sokobanja
106535	122493	62841	58537	138821	floor space	
826	589	243	217	424	number	Urban
59972	56137	28108	30914	92971	floor space	
626	691	300	194	230	number	Other
46563	66356	34733	27623	45850	floor space	
20370	12986	3041	1988	1909	number	Jablanička oblast
1495986	1234176	351334	281984	374885	floor space	
8781	4981	1383	986	1009	number	Urban
636763	470284	159134	139450	197972	floor space	
11589	8005	1658	1002	900	number	Other
859223	763892	192200	142534	176913	floor space	
1323	822	120	53	73	number	Bojnik
97599	78365	13957	7563	14703	floor space	
1323	822	120	53	73	number	Other
97599	78365	13957	7563	14703	floor space	
2714	2077	574	369	424	number	Vlasotince
201598	198711	66606	52679	81344	floor space	
1417	1156	321	251	289	number	Urban
104868	110825	37332	35762	55462	floor space	
1297	921	253	118	135	number	Other
96730	87886	29274	16917	25882	floor space	
2045	1277	310	185	204	number	Lebane
151120	122384	36192	26417	42119	floor space	
866	513	141	70	85	number	Urban
63510	48900	16411	9978	16979	floor space	
1179	764	169	115	119	number	Other
87610	73484	19781	16439	25140	floor space	

3.4. Станови за стално становање према површини, по општинама и градовима (наставак)

Регион Област Град – општина	Број станова и површина у m ²	Укупно Total	Станови са површином			
			до 30 under 30	31–40	41–50	51–60
Лесковац	број	49915	3274	5427	6905	9033
	површина	3471098	81473	203131	332553	519430
Градска	број	24030	1387	2856	3231	5200
	површина	1626150	33280	104509	153229	293997
Остала	број	25885	1887	2571	3674	3833
	површина	1844948	48193	98622	179324	225433
Медвеђа	број	4444	259	526	784	884
	површина	292029	6767	20193	37966	51796
Градска	број	1402	103	168	211	245
	површина	95821	2699	6334	10107	14240
Остала	број	3042	156	358	573	639
	површина	196208	4068	13859	27859	37556
Црна Трава	број	1350	170	202	281	240
	површина	76151	4201	7564	13331	13865
Остала	број	1350	170	202	281	240
	површина	76151	4201	7564	13331	13865
Нишавска област	број	164803	11206	18578	26071	32253
	површина	10800565	288946	699798	1245190	1841799
Градска	број	94592	5942	11262	15658	21188
	површина	5933573	153661	417990	737243	1190490
Остала	број	70211	5264	7316	10413	11065
	површина	4866992	135285	281808	507947	651309
<i>Град Ниш</i>	<i>број</i>	<i>113388</i>	<i>7612</i>	<i>13222</i>	<i>18426</i>	<i>24212</i>
	<i>површина</i>	<i>7179237</i>	<i>196578</i>	<i>494226</i>	<i>874005</i>	<i>1369716</i>
Градска	број	84388	5450	10279	14217	19526
	површина	5172793	141346	381193	669386	1094587
Остала	број	29000	2162	2943	4209	4686
	површина	2006444	55232	113033	204619	275129
Медијана	број	41636	2584	5090	7521	10081
	површина	2455844	67303	187552	352703	562953
Градска	број	39711	2498	4958	7265	9763
	површина	2318075	65210	182442	340297	544305
Остала	број	1925	86	132	256	318
	површина	137769	2093	5110	12406	18648
Нишка Бања	број	6394	571	721	1011	1124
	површина	415642	14140	27564	48889	65712
Градска	број	1970	129	188	265	315
	површина	136100	3230	7172	12889	18464
Остала	број	4424	442	533	746	809
	површина	279542	10910	20392	36000	47248
Палилула	број	30834	2263	3765	4987	6221
	површина	1972060	58055	141217	237908	353985
Градска	број	23292	1742	3044	3914	4991
	површина	1444565	44801	113582	185549	281455
Остала	број	7542	521	721	1073	1230
	површина	527495	13254	27635	52359	72530

Dwellings for permanent habitation according to the floor space, by municipalities and cities (continued)

Dwellings with floor space					Number of dwellings and floor space, m ²	Region Area City – Municipality
61–80	81–100	101–120	121–150	151 и више 151 and more		
12748	8196	1883	1313	1136	number	Leskovac
933755	776676	217028	185742	221310	floor space	
6097	3166	862	636	595	number	Urban
439417	296600	98730	89588	116800	floor space	
6651	5030	1021	677	541	number	Other
494338	480076	118298	96154	104510	floor space	
1225	503	138	58	67	number	Medveda
89388	47727	15744	8233	14215	floor space	
401	146	59	29	40	number	Urban
28968	13959	6661	4122	8731	floor space	
824	357	79	29	27	number	Other
60420	33768	9083	4111	5484	floor space	
315	111	16	10	5	number	Crna Trava
22526	10313	1807	1350	1194	floor space	
315	111	16	10	5	number	Other
22526	10313	1807	1350	1194	floor space	
46409	20327	4388	2793	2778	number	Nišavska oblast
3355418	1915504	506738	396410	550762	floor space	
26604	9209	2055	1363	1311	number	Urban
1890883	854792	235705	192610	260199	floor space	
19805	11118	2333	1430	1467	number	Other
1464535	1060712	271033	203800	290563	floor space	
32221	12193	2484	1566	1452	number	Grad Niš
2307615	1139709	286193	221490	289705	floor space	
23911	7651	1525	984	845	number	Urban
1694945	707497	174931	138503	170405	floor space	
8310	4542	959	582	607	number	Other
612670	432212	111262	82987	119300	floor space	
12427	2834	510	328	261	number	Medijana
870312	258512	57855	45974	52680	floor space	
11720	2528	466	288	225	number	Urban
817924	229599	52716	40344	45238	floor space	
707	306	44	40	36	number	Other
52388	28913	5139	5630	7442	floor space	
1751	874	161	94	87	number	Niška Banja
127696	82993	18643	13312	16693	floor space	
634	300	62	40	37	number	Urban
45840	28509	7157	5686	7153	floor space	
1117	574	99	54	50	number	Other
81856	54484	11486	7626	9540	floor space	
8242	3779	723	443	411	number	Palilula
598828	354335	83414	62600	81718	floor space	
6034	2527	469	305	266	number	Urban
434936	234737	53846	42914	52745	floor space	
2208	1252	254	138	145	number	Other
163892	119598	29568	19686	28973	floor space	

3.4. Станови за стално становање према површини, по општинама и градовима (наставак)

Регион Област Град – општина	Број станова и површина у м ²	Укупно Total	Станови са површином			
			до 30 under 30	31–40	41–50	51–60
Пантелеј	број	22430	1352	2478	3165	4839
	површина	1484029	35389	93100	150079	273666
Градска	број	14946	814	1735	2174	3687
	површина	955561	21332	64682	101879	206110
Остала	број	7484	538	743	991	1152
	површина	528468	14057	28418	48200	67556
Црвени крст	број	12094	842	1168	1742	1947
	површина	851662	21691	44793	84426	113400
Градска	број	4469	267	354	599	770
	површина	318492	6773	13315	28772	44253
Остала	број	7625	575	814	1143	1177
	површина	533170	14918	31478	55654	69147
Насеље Ниш	број	82418	5321	10091	13952	19211
	површина	5036693	138116	374021	656497	1076123
Алексинач	број	21813	1266	2214	3323	3307
	површина	1588059	32526	84317	160333	193271
Градска	број	7275	319	767	1084	1170
	површина	549553	7952	28554	50562	67147
Остала	број	14538	947	1447	2239	2137
	површина	1038506	24574	55763	109771	126124
Гаџин Хан	број	5650	652	870	962	969
	површина	338715	16836	33403	46735	56872
Остала	број	5650	652	870	962	969
	површина	338715	16836	33403	46735	56872
Дољевац	број	6232	378	470	713	849
	површина	468032	9420	18187	34755	50269
Остала	број	6232	378	470	713	849
	површина	468032	9420	18187	34755	50269
Мерошина	број	5148	353	434	676	707
	површина	380165	9010	16856	33122	41836
Остала	број	5148	353	434	676	707
	површина	380165	9010	16856	33122	41836
Ражањ	број	4289	269	375	603	688
	површина	314819	7143	14480	29447	40426
Остала	број	4289	269	375	603	688
	површина	314819	7143	14480	29447	40426
Сврљиг	број	8283	676	993	1368	1521
	површина	531538	17433	38329	66793	89409
Градска	број	2929	173	216	357	492
	површина	211227	4363	8243	17295	28756
Остала	број	5354	503	777	1011	1029
	површина	320311	13070	30086	49498	60653
Пиротска област	број	45028	3843	5430	7128	7719
	површина	3014048	97671	206300	343317	445633
Градска	број	22455	1275	1930	2535	4002
	површина	1653043	31512	72476	121414	228260
Остала	број	22573	2568	3500	4593	3717
	површина	1361005	66159	133824	221903	217373

Dwellings for permanent habitation according to the floor space, by municipalities and cities (continued)

Dwellings with floor space					Number of dwellings and floor space, m ²	Region Area City – Municipality
61–80	81–100	101–120	121–150	151 и више 151 and more		
6407	2774	653	385	377	number	Panteleј
462587	261457	75589	54589	77573	floor space	
4207	1536	366	230	197	number	Urban
301696	144032	42418	32451	40961	floor space	
2200	1238	287	155	180	number	Other
160891	117425	33171	22138	36612	floor space	
3394	1932	437	316	316	number	Crveni krst
248192	182412	50692	45015	61041	floor space	
1316	760	162	121	120	number	Urban
94549	70620	18794	17108	24308	floor space	
2078	1172	275	195	196	number	Other
153643	111792	31898	27907	36733	floor space	
23277	7351	1463	944	808	number	Naselje Niš
1649105	678988	167774	132817	163252	floor space	
5915	3374	934	691	789	number	Aleksinac
434734	321088	107654	98483	155653	floor space	
1739	1063	417	319	397	number	Urban
125683	100073	47583	45613	76386	floor space	
4176	2311	517	372	392	number	Other
309051	221015	60071	52870	79267	floor space	
1407	630	95	39	26	number	Gadžin Han
103579	59810	11013	5541	4926	floor space	
1407	630	95	39	26	number	Other
103579	59810	11013	5541	4926	floor space	
1865	1392	273	131	161	number	Doljevac
139851	133577	31674	18684	31615	floor space	
1865	1392	273	131	161	number	Other
139851	133577	31674	18684	31615	floor space	
1469	1018	202	146	143	number	Merošina
110015	97669	23592	21124	26941	floor space	
1469	1018	202	146	143	number	Other
110015	97669	23592	21124	26941	floor space	
1181	704	215	130	124	number	Ražanj
87131	66954	25028	18383	25827	floor space	
1181	704	215	130	124	number	Other
87131	66954	25028	18383	25827	floor space	
2351	1016	185	90	83	number	Svrljig
172493	96697	21584	12705	16095	floor space	
954	495	113	60	69	number	Urban
70255	47222	13191	8494	13408	floor space	
1397	521	72	30	14	number	Other
102238	49475	8393	4211	2687	floor space	
10903	6318	1639	1041	1007	number	Pirotska oblast
796220	598493	188771	146979	190664	floor space	
6040	4055	1103	745	770	number	Urban
439005	383361	127005	105158	144852	floor space	
4863	2263	536	296	237	number	Other
357215	215132	61766	41821	45812	floor space	

3.4. Станови за стално становање према површини, по општинама и градовима (наставак)

Регион Област Град – општина	Број станова и површина у m ²	Укупно Total	Станови са површином			
			до 30 under 30	31–40	41–50	51–60
Бабушница	број	7683	719	1073	1422	1370
	површина	491790	18714	40798	68228	79705
Градска	број	1745	77	113	122	259
	површина	147577	1991	4230	5811	14898
Остала	број	5938	642	960	1300	1111
	површина	344213	16723	36568	62417	64807
Бела Паланка	број	7294	1023	1095	1462	1072
	површина	441963	26037	41963	70826	62608
Градска	број	3256	332	279	406	427
	површина	232140	8173	10573	19657	24846
Остала	број	4038	691	816	1056	645
	површина	209823	17864	31390	51169	37762
Димитровград	број	5462	585	737	989	991
	површина	337609	14649	27801	47584	56970
Градска	број	2680	221	281	396	549
	површина	176035	5310	10462	18948	31048
Остала	број	2782	364	456	593	442
	површина	161574	9339	17339	28636	25922
Пирот	број	24589	1516	2525	3255	4286
	површина	1742686	38271	95738	156679	246350
Градска	број	14774	645	1257	1611	2767
	површина	1097291	16038	47211	76998	157468
Остала	број	9815	871	1268	1644	1519
	површина	645395	22233	48527	79681	88882
Подунавска област	број	80312	5669	7690	10658	12425
	површина	6126049	145432	289905	513746	715026
Градска	број	41801	2576	4163	5602	7804
	површина	3047534	66034	154213	266670	443102
Остала	број	38511	3093	3527	5056	4621
	површина	3078515	79398	135692	247076	271924
Велика Плана	број	16882	1107	1390	2039	2053
	површина	1407604	28702	53222	99179	120334
Градска	број	6402	351	485	760	821
	површина	526076	9183	18440	36663	47720
Остала	број	10480	756	905	1279	1232
	површина	881528	19519	34782	62516	72614
Смедерево	број	41921	2810	4107	5732	6918
	површина	3075527	71695	153316	275006	395409
Градска	број	25352	1541	2742	3626	4964
	површина	1755799	39419	100868	172098	280614
Остала	број	16569	1269	1365	2106	1954
	површина	1319728	32276	52448	102908	114795
Смедеревска Паланка	број	21509	1752	2193	2887	3454
	површина	1642918	45035	83367	139561	199283
Градска	број	10047	684	936	1216	2019
	површина	765659	17432	34905	57909	114768
Остала	број	11462	1068	1257	1671	1435
	површина	877259	27603	48462	81652	84515

Dwellings for permanent habitation according to the floor space, by municipalities and cities (continued)

Dwellings with floor space					Number of dwellings and floor space, m ²	Region Area City – Municipality
61–80	81–100	101–120	121–150	151 и више 151 and more		
1751	815	205	143	185	number	Babušnica
128637	77326	23779	20370	34233	floor space	
474	366	109	80	145	number	Urban
35449	34718	12714	11433	26333	floor space	
1277	449	96	63	40	number	Other
93188	42608	11065	8937	7900	floor space	
1315	1018	141	67	101	number	Bela Palanka
96330	97851	16418	9576	20354	floor space	
774	810	101	52	75	number	Urban
56933	78031	11707	7436	14784	floor space	
541	208	40	15	26	number	Other
39397	19820	4711	2140	5570	floor space	
1269	564	141	91	95	number	Dimitrovgrad
91305	52786	16108	12803	17603	floor space	
693	330	87	53	70	number	Urban
49390	30708	9960	7471	12738	floor space	
576	234	54	38	25	number	Other
41915	22078	6148	5332	4865	floor space	
6568	3921	1152	740	626	number	Pirot
479948	370530	132466	104230	118474	floor space	
4099	2549	806	560	480	number	Urban
297233	239904	92624	78818	90997	floor space	
2469	1372	346	180	146	number	Other
182715	130626	39842	25412	27477	floor space	
19253	12652	3926	3666	4373	number	Podunavska oblast
1402333	1204534	455328	523112	876633	floor space	
10506	5838	1806	1604	1902	number	Urban
755178	550830	208396	227596	375515	floor space	
8747	6814	2120	2062	2471	number	Other
647155	653704	246932	295516	501118	floor space	
3812	3158	1055	995	1273	number	Velika Plana
280910	302825	122203	142285	257944	floor space	
1584	1217	398	349	437	number	Urban
115291	116047	45930	49640	87162	floor space	
2228	1941	657	646	836	number	Other
165619	186778	76273	92645	170782	floor space	
10801	6378	1766	1603	1806	number	Smederevo
783713	604450	204538	228217	359183	floor space	
6726	3279	906	744	824	number	Urban
482808	308497	104509	105170	161816	floor space	
4075	3099	860	859	982	number	Other
300905	295953	100029	123047	197367	floor space	
4640	3116	1105	1068	1294	number	Smederevska Palanka
337710	297259	128587	152610	259506	floor space	
2196	1342	502	511	641	number	Urban
157079	126286	57957	72786	126537	floor space	
2444	1774	603	557	653	number	Other
180631	170973	70630	79824	132969	floor space	

3.4. Станови за стално становање према површини, по општинама и градовима (наставак)

Регион Област Град – општина	Број станова и површина у m ²	Укупно Total	Станови са површином			
			до 30 under 30	31–40	41–50	51–60
Пчињска област	број	64802	4255	6852	9610	10818
	површина	4519758	107720	260819	464140	629557
Градска	број	32591	1694	2796	3946	5308
	површина	2402220	42081	105492	189551	306752
Остала	број	32211	2561	4056	5664	5510
	површина	2117538	65639	155327	274589	322805
<i>Град Врање</i>	<i>број</i>	<i>30768</i>	<i>1783</i>	<i>3082</i>	<i>4001</i>	<i>5024</i>
	површина	2143877	45584	117178	193111	291994
Градска	број	21496	1064	1930	2560	3580
	површина	1527944	26762	72885	123030	206965
Остала	број	9272	719	1152	1441	1444
	површина	615933	18822	44293	70081	85029
Врање	број	27003	1476	2574	3377	4466
	површина	1897113	37570	97659	162852	259380
Градска	број	19687	934	1734	2334	3335
	површина	1399329	23555	65367	112065	192716
Остала	број	7316	542	840	1043	1131
	површина	497784	14015	32292	50787	66664
Врањска Бања	број	3765	307	508	624	558
	површина	246764	8014	19519	30259	32614
Градска	број	1809	130	196	226	245
	површина	128615	3207	7518	10965	14249
Остала	број	1956	177	312	398	313
	површина	118149	4807	12001	19294	18365
Босилеград	број	4761	439	648	844	980
	површина	286755	10935	24402	40673	56762
Градска	број	1061	64	125	148	192
	површина	70825	1568	4700	7202	10934
Остала	број	3700	375	523	696	788
	површина	215930	9367	19702	33471	45828
Бујановац ¹	број	6397	314	476	835	968
	површина	553111	7992	18327	40695	57033
Владичин Хан	број	9430	612	1055	1549	1650
	површина	641901	15624	40032	75004	95353
Градска	број	2989	143	250	445	544
	површина	217394	3598	9369	21425	31004
Остала	број	6441	469	805	1104	1106
	површина	424507	12026	30663	53579	64349
Прешево ¹	број	1632	57	95	189	232
	површина	129933	1397	3588	9036	13578
Сурдулица	број	9398	639	1105	1721	1543
	површина	632797	16049	42480	82883	90361
Градска	број	4159	252	281	500	608
	површина	312313	5978	10575	23850	35554
Остала	број	5239	387	824	1221	935
	површина	320484	10071	31905	59033	54807

¹ Непотпун обухват.

Dwellings for permanent habitation according to the floor space, by municipalities and cities (continued)

Dwellings with floor space					Number of dwellings and floor space, m ²	Region Area City – Municipality
61–80	81–100	101–120	121–150	151 и више 151 and more		
17415	10370	2549	1362	1571	number	Pčinjaška oblast
1270031	984019	294712	191439	317321	floor space	
9523	5852	1533	871	1068	number	Urban
689285	552948	176683	121963	217465	floor space	
7892	4518	1016	491	503	number	Other
580746	431071	118029	69476	99856	floor space	
9087	5513	1179	628	471	number	Grad Vranje
660695	521777	135537	87507	90494	floor space	
6583	4013	897	479	390	number	Urban
474952	378367	103104	66636	75243	floor space	
2504	1500	282	149	81	number	Other
185743	143410	32433	20871	15251	floor space	
8109	4945	1062	568	426	number	Vranje
588783	467694	122220	79171	81784	floor space	
6098	3644	814	439	355	number	Urban
439228	343181	93747	61078	68392	floor space	
2011	1301	248	129	71	number	Other
149555	124513	28473	18093	13392	floor space	
978	568	117	60	45	number	Vranjska Banja
71912	54083	13317	8336	8710	floor space	
485	369	83	40	35	number	Urban
35724	35186	9357	5558	6851	floor space	
493	199	34	20	10	number	Other
36188	18897	3960	2778	1859	floor space	
1247	456	79	30	38	number	Bosilegrad
90975	42950	9058	4183	6817	floor space	
313	153	28	21	17	number	Urban
22818	14327	3182	2900	3194	floor space	
934	303	51	9	21	number	Other
68157	28623	5876	1283	3623	floor space	
1409	1113	454	235	593	number	Bujanovac ¹
104189	107166	52985	33331	131393	floor space	
2313	1558	329	192	172	number	Vladičin Han
170034	148576	38014	27129	32135	floor space	
740	559	132	86	90	number	Urban
54583	53255	15156	12033	16971	floor space	
1573	999	197	106	82	number	Other
115451	95321	22858	15096	15164	floor space	
481	287	157	60	74	number	Preševo ¹
35188	26875	18515	8464	13292	floor space	
2381	1269	320	205	215	number	Surdulica
173046	120149	36997	29122	41710	floor space	
1278	714	232	141	153	number	Urban
92287	67327	26809	19967	29966	floor space	
1103	555	88	64	62	number	Other
80759	52822	10188	9155	11744	floor space	

¹ Incomplete coverage.

3.4. Станови за стално становање према површини, по општинама и градовима (наставак)

Регион Област Град – општина	Број станова и површина у м ²	Укупно <i>Total</i>	Станови са површином			
			до 30 <i>under 30</i>	31–40	41–50	51–60
Трговиште	број	2416	411	391	471	421
	површина	131384	10139	14812	22738	24476
Остала	број	2416	411	391	471	421
	површина	131384	10139	14812	22738	24476
Топличка област	број	42960	2427	4025	6787	8233
	површина	2996588	63091	154420	329778	479030
Градска	број	18133	865	1519	2588	3888
	површина	1281628	22528	57481	124196	223425
Остала	број	24827	1562	2506	4199	4345
	површина	1714960	40563	96939	205582	255605
Блаце	број	6672	374	582	968	1137
	површина	485854	10140	22540	47284	66872
Градска	број	2228	90	144	223	393
	површина	180856	2476	5540	10712	22826
Остала	број	4444	284	438	745	744
	површина	304998	7664	17000	36572	44046
Житорађа	број	5640	291	338	703	738
	површина	441768	7181	13087	34661	43640
Остала	број	5640	291	338	703	738
	површина	441768	7181	13087	34661	43640
Куршумлија	број	10028	576	1032	1782	2175
	површина	650659	15236	39664	86351	126980
Градска	број	5299	266	435	750	1122
	површина	360213	6933	16583	36280	65500
Остала	број	4729	310	597	1032	1053
	површина	290446	8303	23081	50071	61480
Прокупље	број	20620	1186	2073	3334	4183
	површина	1418307	30534	79129	161482	241538
Градска	број	10606	509	940	1615	2373
	површина	740559	13119	35358	77204	135099
Остала	број	10014	677	1133	1719	1810
	површина	677748	17415	43771	84278	106439
Регион Косово и Метохија	број
	површина

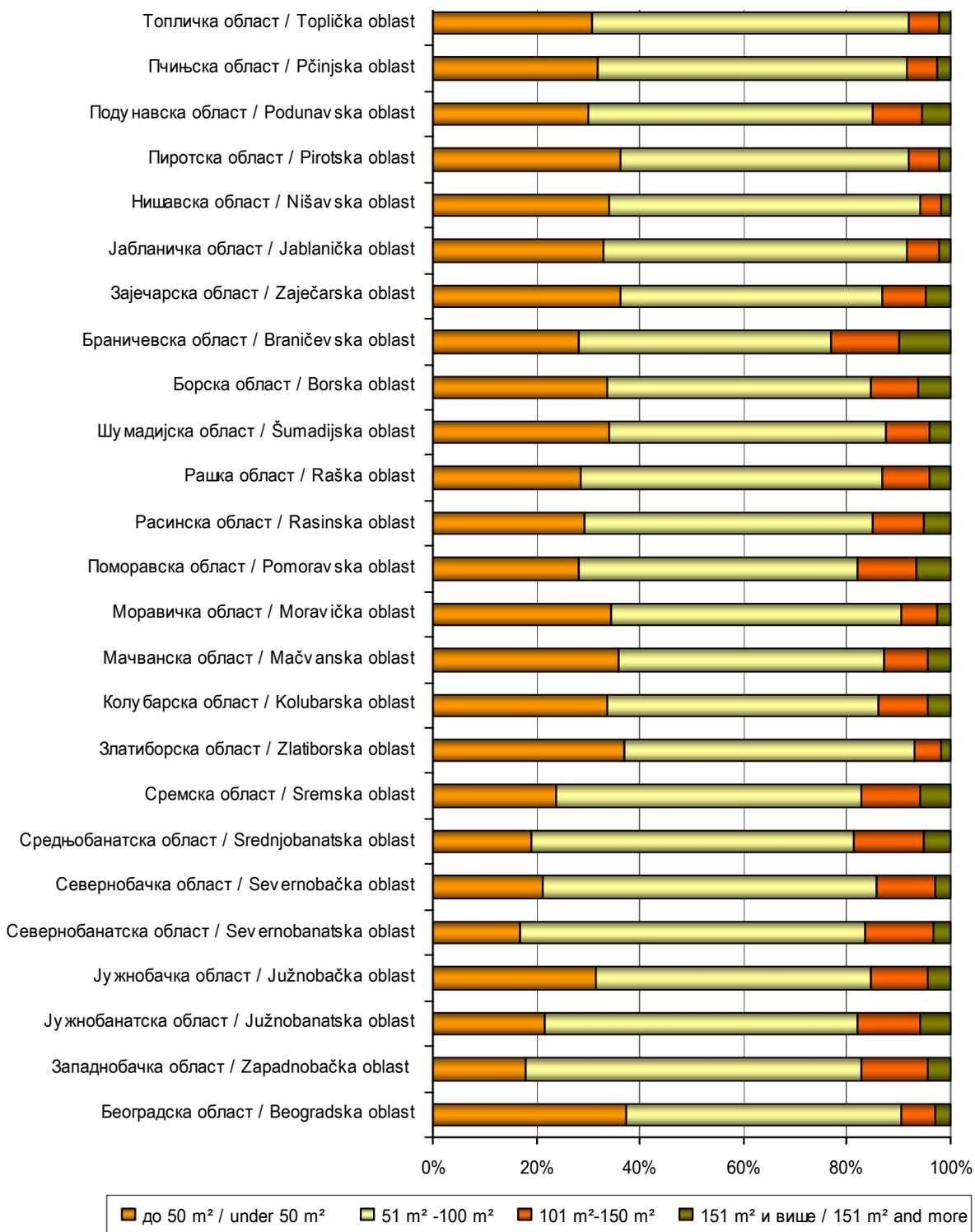
Dwellings for permanent habitation according to the floor space, by municipalities and cities (continued)

Dwellings with floor space					Number of dwellings and floor space, m ²	Region Area City – Municipality
61–80	81–100	101–120	121–150	151 и више 151 and more		
497	174	31	12	8	number	Trgovište
35904	16526	3606	1703	1480	floor space	
497	174	31	12	8	number	Other
35904	16526	3606	1703	1480	floor space	
11574	6468	1495	963	988	number	Toplička oblast
846484	618858	172890	137644	194393	floor space	
5014	2640	674	458	487	number	Urban
363694	251584	77911	65465	95344	floor space	
6560	3828	821	505	501	number	Other
482790	367274	94979	72179	99049	floor space	
1907	1037	263	186	218	number	Blace
140746	99289	30466	26463	42054	floor space	
594	422	127	104	131	number	Urban
44136	40344	14814	14821	25187	floor space	
1313	615	136	82	87	number	Other
96610	58945	15652	11642	16867	floor space	
1505	1410	307	177	171	number	Žitorađa
112777	135475	35492	25504	33951	floor space	
1505	1410	307	177	171	number	Other
112777	135475	35492	25504	33951	floor space	
2923	1058	239	116	127	number	Kuršumlija
211875	100696	27630	16576	25651	floor space	
1746	664	159	78	79	number	Urban
126459	63044	18402	11224	15788	floor space	
1177	394	80	38	48	number	Other
85416	37652	9228	5352	9863	floor space	
5239	2963	686	484	472	number	Prokuplje
381086	283398	79302	69101	92737	floor space	
2674	1554	388	276	277	number	Urban
193099	148196	44695	39420	54369	floor space	
2565	1409	298	208	195	number	Other
187987	135202	34607	29681	38368	floor space	
...	number	Region Kosovo i Metohija
...	floor space	

Dwellings for permanent habitation according to the floor space, by municipalities and cities (continued)

Dwellings with floor space					Number of dwellings and floor space, m ²	Region Area City – Municipality
61–80	81–100	101–120	121–150	151 и више 151 and more		
6	7	8	9	10		
497	174	31	12	8	number	Trgovište
35904	16526	3606	1703	1480	floor space	
497	174	31	12	8	number	Other
35904	16526	3606	1703	1480	floor space	
11574	6468	1495	963	988	number	Toplička oblast
846484	618858	172890	137644	194393	floor space	
5014	2640	674	458	487	number	Urban
363694	251584	77911	65465	95344	floor space	
6560	3828	821	505	501	number	Other
482790	367274	94979	72179	99049	floor space	
1907	1037	263	186	218	number	Blace
140746	99289	30466	26463	42054	floor space	
594	422	127	104	131	number	Urban
44136	40344	14814	14821	25187	floor space	
1313	615	136	82	87	number	Other
96610	58945	15652	11642	16867	floor space	
1505	1410	307	177	171	number	Žitorađa
112777	135475	35492	25504	33951	floor space	
1505	1410	307	177	171	number	Other
112777	135475	35492	25504	33951	floor space	
2923	1058	239	116	127	number	Kuršumlija
211875	100696	27630	16576	25651	floor space	
1746	664	159	78	79	number	Urban
126459	63044	18402	11224	15788	floor space	
1177	394	80	38	48	number	Other
85416	37652	9228	5352	9863	floor space	
5239	2963	686	484	472	number	Prokuplje
381086	283398	79302	69101	92737	floor space	
2674	1554	388	276	277	number	Urban
193099	148196	44695	39420	54369	floor space	
2565	1409	298	208	195	number	Other
187987	135202	34607	29681	38368	floor space	
...	number	Region Kosovo i Metohija
...	floor space	

Графикон 1. Број станова за стално становање по областима према просечним површинама
Chart 1. Number of the dwellings for permanent habitation by areas according to average floor space



Прилог
(Обрасци П-1 и П-2)

Annex
(Forms P-1 and P-2)

СРЕДСТВА ЗА ЖИВОТ

40. ИЗВОРИ СРЕДСТАВА ЗА ЖИВОТ У ПОСЛЕДЊИХ ГОДИНУ ДАНА

могуће је означити
више одговора

- 1 Зарада или друга примања на основу рада
- 2 Пензија
- 3 Приходи од имовине
(давање у закуп куће, стана, радње, земљишта и др.)
- 4 Социјална примања
(дечији додатак, материјално обезбеђење и сл.)
- 5 Стипендија за ученике/студенте, студентски кредит
- 6 Зајам/уштеђевина
- 7 Новчана накнада за незапослена лица
- 8 Издржавано лице
- 9 Остало

а) Ако лице има више извора средстава
за живот, уписати шифру главног извора →

Питање 41 поставља се само за лице за које је код питања
40 обележена шифра 8.

41. СВОЈСТВО ИЗДРЖАВАОЦА

- 1 Обавља пољопривредно занимање
- 2 Обавља непољопривредно занимање
- 3 Пензионер/пензионерка или лице с другим личним приходом
- 4 Ради/борави у иностранству
- 5 Правно лице

СРЕДСТВО ПУТОВАЊА

Питање 42 поставља се само за лице за које је код питања
26 обележена једна од шифара 2-8 и/или је код питања 30
или 31 обележена шифра 1.

42. НАЧИН ПУТОВАЊА НА ПОСаО/У ШКОЛУ

могуће је означити
највише два одговора

- 1 Аутомобилом
- 2 Градским аутобусом/трамвајем/тролејбусом
- 3 Међуградским аутобусом
- 4 Возом
- 5 Бициклом/мотоциклом
- 6 Пешице
- 7 Остало
- 8 Не путује (ради/похађа школу код куће)

ФУНКЦИОНИСАЊЕ И СОЦИЈАЛНА ИНТЕГРИСАНОСТ

43. ДА ЛИ ЛИЦЕ, И У КОЈОЈ МЕРИ, ИМА ПОТЕШКОЋЕ У ОБАВЉАЊУ СВАКОДНЕВНИХ АКТИВНОСТИ КОД КУЋЕ/У ШКОЛИ/НА ПОСЛУ ЗБОГ ПРОБЛЕМА СА

а) Видом (без обзира на то да ли носи наочаре или не)

- 1 Нема
- 2 Да, има мало потешкоћа
- 3 Да, има много потешкоћа
- 4 Да, потпуно је онемогућено
- 5 Не жели да одговори

б) Слухом (без обзира на то да ли носи слушни апарат или не)

- 1 Нема
- 2 Да, има мало потешкоћа
- 3 Да, има много потешкоћа
- 4 Да, потпуно је онемогућено
- 5 Не жели да одговори

в) Ходом или пењањем уз степенице

- 1 Нема
- 2 Да, има мало потешкоћа
- 3 Да, има много потешкоћа
- 4 Да, потпуно је онемогућено
- 5 Не жели да одговори

г) Памћењем/концентрацијом

- 1 Нема
- 2 Да, има мало потешкоћа
- 3 Да, има много потешкоћа
- 4 Да, потпуно је онемогућено
- 5 Не жели да одговори

д) Самосталношћу при одевању/исхрани/ одржавању личне хигијене

- 1 Нема
- 2 Да, има мало потешкоћа
- 3 Да, има много потешкоћа
- 4 Да, потпуно је онемогућено
- 5 Не жели да одговори

ђ) Комуникацијом

(говор, међусобно разумевање лица и околине)

- 1 Нема
- 2 Да, има мало потешкоћа
- 3 Да, има много потешкоћа
- 4 Да, потпуно је онемогућено
- 5 Не жели да одговори

Питање 44 поставља се за лице за које је код питања 43
под в) обележена шифра 2, 3 или 4.

44. ДА ЛИ ЛИЦЕ КОРИСТИ НЕКО ОД НАВЕДЕНИХ ПОМАГАЛА

- 1 Електромоторна колица
- 2 Механичка колица
- 3 Штаке
- 4 Ходалицу
- 5 Протезе и друга ортотичка помагала
- 6 Ништа од наведеног

могуће је означити
више одговора

45. КО ЈЕ ДАО ПОДАТКЕ

- 1 Лице које се пописује
- 2 Члан домаћинства
- 3 Друго лице

ПОПУЊАВА СТАТИСТИКА

Сродство с лицем на које се води домаћинство

Редни број породице

Положај члана у породици

СПИСАК ЛИЦА (стање 30. септембра 2011. у 24 часа)

Уписати најпре чланове домаћинства, а затим привремено присутна лица.

Под редним бројем 01 уписати лице на које се води домаћинство, потом чланове породице тог лица, па затим чланове друге, треће, итд. породице у оквиру домаћинства (уколико постоје), након тога остале чланове домаћинства који не припадају ниједној породици, а на крају лица која нису чланови домаћинства (привремено присутна лица).

Редни број	Име и презиме	Име једног родитеља	Име брачног/ ванбрачног партнера/ партнерке	Лице је	
				члан домаћинства	привремено присутно
(а)	(1)	(2)	(3)	(4)	(5)
01				<input type="checkbox"/>	<input type="checkbox"/>
02				<input type="checkbox"/>	<input type="checkbox"/>
03				<input type="checkbox"/>	<input type="checkbox"/>
04				<input type="checkbox"/>	<input type="checkbox"/>
05				<input type="checkbox"/>	<input type="checkbox"/>
06				<input type="checkbox"/>	<input type="checkbox"/>
07				<input type="checkbox"/>	<input type="checkbox"/>
08				<input type="checkbox"/>	<input type="checkbox"/>
09				<input type="checkbox"/>	<input type="checkbox"/>
10				<input type="checkbox"/>	<input type="checkbox"/>
11				<input type="checkbox"/>	<input type="checkbox"/>
12				<input type="checkbox"/>	<input type="checkbox"/>
13				<input type="checkbox"/>	<input type="checkbox"/>
14				<input type="checkbox"/>	<input type="checkbox"/>
15				<input type="checkbox"/>	<input type="checkbox"/>
16				<input type="checkbox"/>	<input type="checkbox"/>
17				<input type="checkbox"/>	<input type="checkbox"/>
18				<input type="checkbox"/>	<input type="checkbox"/>
19				<input type="checkbox"/>	<input type="checkbox"/>
20				<input type="checkbox"/>	<input type="checkbox"/>

ДОМАЋИНСТВО је свака породична или друга заједница лица која заједно станују и заједнички троше своје приходе за подмиривање основних животних потреба (становање, исхрана и др.), без обзира на то да ли се сви чланови стално налазе у месту где је настањено домаћинство или неки од њих привремено бораве у другом насељу, односно страни држави, због рада, школовања или из других разлога.

Домаћинством се сматра и свако лице које живи само, а које није члан неког другог домаћинства, тзв. **самачко домаћинство**, независно од тога да ли станује у посебном или дељивом стану, у самачком хотелу или као подстанар.

Домаћинством се сматра и тзв. **колективно домаћинство**, тј. домаћинство састављено од лица која живе у установама социјалне заштите за смештај деце и одраслих, у манастирима, болницама за смештај неизлечивих болесника и сл.

ПОРОДИЦА је заједница која се састоји само од брачног или ванбрачног пара, или од родитеља (оба или једног) и њихове деце.

ДЕТЕ је свако лице, без обзира на старост и на брачни статус, које живи у домаћинству с једним или с оба родитеља, а које у том домаћинству нема брачног/ванбрачног партнера или своје дете.

ПРИВРЕМЕНО ПРИСУТНО ЛИЦЕ је лице које у месту пописа борави због рада, школовања или из неког другог разлога, а стални је становник другог насеља у Републици Србији или неке стране државе, где има своје домаћинство.

ПОДАЦИ О СТАНУ

1. ВРСТА СТАМБЕНЕ ЈЕДИНИЦЕ

- 1 Стан
 2 Настањена пословна просторија
 3 Просторија настањена из нужде
 4 Колективна стамбена јединица

2. ВРСТА КОЛЕКТИВНЕ СТАМБЕНЕ ЈЕДИНИЦЕ

(одговор се обележава само ако је код питања 1 обележена шифра 4)

- 1 Хотел
 2 Студентски, гјачки дом и интернат
 3 Установа социјалне заштите за смештај деце и омладине
 4 Дом за децу и омладину ометену у развоју
 5 Установа за смештај одраслих и старих лица
 6 Установа за смештај одраслих инвалидних лица, лица ометених у менталном развоју и душевно оболелих лица
 7 Верска установа
 8 Прихватилиште (свратиште) за децу и одрасла лица
 9 Остале установе
 10 Полутрајне или привремене грађевине (барака, камп и сл.)

крај

3. КОРИШЋЕЊЕ СТАНА

- 1 Само за становање
 2 За становање и обављање делатности
 3 Само за обављање делатности
 4 Привремено ненастањен
 5 Напуштен
 6 За одмор и рекреацију, у викенд кући
 7 За одмор и рекреацију, у породичној кући
 8 За одмор и рекреацију, у другој врсти зграде
 9 У време сезонских радова у пољопривреди

4. ПОВРШИНА СТАНА (m²)

5. БРОЈ СОБА У СТАНУ (с површином од 4 m² и више)

6. ПОВРШИНА КУХИЊЕ (m²)

7. КУПАТИЛО У СТАНУ

- 1 Има 2 Нема

8. НУЖНИК У СТАНУ (у посебној просторији или у купатилу)

- 1 Нужник на испирање
 2 Нужник без испирања
 3 Нема нужника

9. ИНСТАЛАЦИЈЕ У СТАНУ

а) Електричне енергије

- 1 Има 2 Нема

б) Водовода

- 1 Прикључене су на јавни водовод
 2 Прикључене су на остале врсте водовода (месни, сеоски и сл.)
 3 Прикључене су на хидрофор и сл.
 4 Има, али нису прикључене
 5 Нема

в) Канализације

- 1 Прикључене су на јавну канализацију
 2 Прикључене су на септичку јаму и сл.
 3 Има, али нису прикључене
 4 Нема

г) Централног/етажног грејања

- 1 Даљинско (из јавне топлане и сл.)
 2 Етажно у згради (или у стану)
 3 Нема

д) Гасовода (за гас који се испоручује преко мреже)

- 1 Има 2 Нема

10. ВРСТА ЕНЕРГЕНАТА (ЕНЕРГИЈЕ) КОЈИ СЕ КОРИСТЕ ЗА ГРЕЈАЊЕ СТАНА

(за стан за који је на питање 9 под г) обележена шифра 1 одговара се само ако се стан догрева)

- 1 Угаљ
 2 Дрво и сл.
 3 Мазут и уље за ложење
 4 Плинско/гасно гориво
 5 Електрична енергија (струја)
 6 Друге врсте енергије

могуће је означити више одговора

11. СВОЈИНА СТАНА

- 1 Приватна својина једног лица
 2 Приватна својина два или више лица (сусвојина)
 3 Јавна (државна) својина
 4 Други облици својине

12. СПРАТ НА КОМЕ СЕ СТАН НАЛАЗИ

(приземље 0, први спрат 1, други спрат 2, итд. подрум 60, сутерен 70, поткровље 80)

13. СТАН СЕ НАЛАЗИ САМО НА ЈЕДНОМ СПРАТУ (НИВОУ)

- 1 Да 2 Не

ПОДАЦИ О ЗГРАДИ

14. ГОДИНА ИЗГРАДЊЕ ЗГРАДЕ

15. ВРСТА ЗГРАДЕ

- 1 Издвојена зграда с једним станом
 2 Издвојена зграда са два стана (један изнад другог)
 3 Полуиздвојена зграда (два припојена стана)
 4 Зграда у низу (с најмање три припојена стана, од којих сваки има свој улаз)
 5 Стамбена зграда са 3-9 станова
 6 Стамбена зграда са 10 и више станова
 7 Друга стамбена зграда
 8 Нестамбена зграда

16. МАТЕРИЈАЛ СПОЉНИХ ЗИДОВА ЗГРАДЕ

- 1 Тврди материјал
 2 Слаби материјал

ПОПУЊАВА СТАТИСТИКА

Број пописаних домаћинстава у стану Број пописаних лица у стану Број пописаних чланова домаћинства

1

4

0000001

15. HAS THE PERSON EVER LIVED/RESIDED OUTSIDE OF THE REPUBLIC OF SERBIA CONTINUOUSLY ONE YEAR AND LONGER

- 1 Yes
- 2 No
- 3 Person is abroad

} question 16.

a) Year of arrival / return to Serbia

b) Country in which the person have lived

c) The main reason of arrival / return to Serbia

- 1 Work
- 2 Family reasons
- 3 School
- 4 Forced migration
- 5 Agreement on readmission
- 6 Other

16. CITIZENSHIP

- 1 Republic of Serbia
- 2 Republic of Serbia and other country
- 3 Other country
- 4 Without citizenship

name of the other country

MARITAL STATUS AND FERTILITY

17. MARITAL STATUS

- 1 Single
- 2 Married (live together)
- 3 Married (do not live together)
- 4 Widow / widower
- 5 Divorced

→ question 19.

18. DOES THE PERSON LIVE IN AN CONSENSUAL UNION

- 1 Yes
- 2 No

On questions 19. and 20. answers should be written only for female person.

19. NUMBER OF LIVE BORN CHILDREN
 (including children who are not alive)

20. YEARS OF BIRTH FOR LIVE-BORN CHILDREN

the first child the second child the third child

For more than 3 live-born children write year of birth for the youngest child →

ETHNIC CHARACTERISTICS

21. NATIONAL AFFILIATION

(according to the Ar. 47 of the Constitution of RS, person is not obliged to declare)

22. MOTHER TONGUE

23. RELIGION

(according to the Ar. 43 of the Constitution of RS, person is not obliged to declare)

EDUCATION

On question 24. and 25. answer shouldn't be written for children younger than 15 years

24. THE HIGHEST SCHOOL COMPLETED

- 1 Without school
- 2 1-3 grades of primary school
- 3 4 grades of primary school
- 4 5-7 grades of primary school
- 5 Primary school (8 grades)
- 6 Secondary school lasting two years or shorter
- 7 Three-year secondary school
- 8 Four-year secondary school
- 9 Specialization after the secondary school
- 10 High school
- 11 Higher school / faculty / academy

type of secondary / high / higher school / faculty / academy

On question 25. answer should be written only for those person who, at the question 24, marked code 11.

25. ACHIEVED QUALIFICATIONS

- 1 Basic academic / professional studies (I degree)
- 2 Graduate / master / specialist
- 3 Master of science
- 4 Doctor of science

26. THE SCHOOL WHICH PERSON ATTENDS

- 1 Does not attend school → question 28.
- 2 Preparatory pre-school program
- 3 Primary school
- 4 Secondary school
- 5 Specialization after the secondary school
- 6 Studies of I degree (basic academic / professional)
- 7 Studies of II degree (graduate master / specialist)
- 8 Doctoral academic studies

SOURCES OF LIVELIHOOD

40. SOURCES OF LIVELIHOOD IN THE LAST YEAR

multiple answers are possible

- 1 Salary or other allowance based on work
- 2 Pension
- 3 Incomes from property (renting house, dwelling, shop, land, etc.)
- 4 Social welfare (child benefit, materially provision, etc.)
- 5 Scholarship for pupils / students, student loan
- 6 Loan / savings
- 7 Financial compensation for unemployed persons
- 8 Dependant person
- 9 Other

a) If person has more than one source of livelihood write code of the main source →

On question 41. answer should be written only for person, who at the question 40, marked code 8.

41. GUARDIAN STATUS

- 1 Performing agricultural work
- 2 Performing non-agricultural work
- 3 Pensioner or person with other personal income
- 4 Working / living abroad
- 5 Legal entity

MEANS OF TRAVEL

On question 42. answer should be written only for person who, at the question 26. marked some code from 2 to 8, and/or at the question 30. or 31. marked code 1.

42. TYPE OF TRANSPORTATION TO WORK / SCHOOL

- 1 Car
- 2 Bus / tram / trolley
- 3 Intercity bus
- 4 Train
- 5 Bicycle / motorcycle
- 6 On foot
- 7 Other
- 8 Does not travel (work/attend school at home)

two answers are possible

FUNCTIONING AND SOCIAL INTEGRATION

43. DOES THE PERSON, AND TO WHICH EXTENT, HAVE DIFFICULTIES IN ACCOMPLISHING EVERYDAY ACTIVITIES AT HOME / SCHOOL / WORK DUE TO SOME PROBLEM WITH

a) Seeing (whether person wear glasses or not)

- 1 No, no difficulty
- 2 Yes, some difficulty
- 3 Yes, a lot of difficulty
- 4 Yes, completely prevented
- 5 Does not want to answer

b) Hearing (whether person have hearing aid or not)

- 1 No, no difficulty
- 2 Yes, some difficulty
- 3 Yes, a lot of difficulty
- 4 Yes, completely prevented
- 5 Does not want to answer

c) Walking or climbing up the stairs

- 1 No, no difficulty
- 2 Yes, some difficulty
- 3 Yes, a lot of difficulty
- 4 Yes, completely prevented
- 5 Does not want to answer

d) Remembering / concentrating

- 1 No, no difficulty
- 2 Yes, some difficulty
- 3 Yes, a lot of difficulty
- 4 Yes, completely prevented
- 5 Does not want to answer

e) Independence with clothing/feeding/maintaining personal hygiene

- 1 No, no difficulty
- 2 Yes, some difficulty
- 3 Yes, a lot of difficulty
- 4 Yes, completely prevented
- 5 Не жели да одговори

f) Communication

(speaking, mutual understanding of people with the environment)

- 1 No, no difficulty
- 2 Yes, some difficulty
- 3 Yes, a lot of difficulty
- 4 Yes, completely prevented
- 5 Does not want to answer

On question 44. answer should be written only for person who, at the question 43/c marked code 2, 3 or 4.

44. DOES THE PERSON USE SOME OF THE MENTIONED TOOLS

- 1 Electro wheelchairs
- 2 Mechanic wheelchairs
- 3 Crutch
- 4 Walker
- 5 Prosthesis and other ortotic tools
- 6 Nothing of the above mentioned

(multiple answers are possible)

45. WHO DID PROVIDE DATA

- 1 Enumerated person
- 2 Member of the household
- 3 Other person

FILLED BY STATISTICS

Relation with the reference person of the household

Ordinal number of the family

Status in the family

LIST OF PERSONS (state as of 30th September 2011 at 12:00 PM)

First, write members of the household, and then temporarily present persons.

Under number 01 write reference person of the household, and then members of his/her family; then members of all other families in the household (if they exist), members of the household that do not belong to any of the families, and at the end persons who are not members of the household (temporarily present persons).

Ordinal number	Forename and surname	Name of one parent	Name of married/consensual partner	Person is	
				member of the household	temporarily present
(a)	(1)	(2)	(3)	(4)	(5)
01				<input type="checkbox"/>	<input type="checkbox"/>
02				<input type="checkbox"/>	<input type="checkbox"/>
03				<input type="checkbox"/>	<input type="checkbox"/>
04				<input type="checkbox"/>	<input type="checkbox"/>
05				<input type="checkbox"/>	<input type="checkbox"/>
06				<input type="checkbox"/>	<input type="checkbox"/>
07				<input type="checkbox"/>	<input type="checkbox"/>
08				<input type="checkbox"/>	<input type="checkbox"/>
09				<input type="checkbox"/>	<input type="checkbox"/>
10				<input type="checkbox"/>	<input type="checkbox"/>
11				<input type="checkbox"/>	<input type="checkbox"/>
12				<input type="checkbox"/>	<input type="checkbox"/>
13				<input type="checkbox"/>	<input type="checkbox"/>
14				<input type="checkbox"/>	<input type="checkbox"/>
15				<input type="checkbox"/>	<input type="checkbox"/>
16				<input type="checkbox"/>	<input type="checkbox"/>
17				<input type="checkbox"/>	<input type="checkbox"/>
18				<input type="checkbox"/>	<input type="checkbox"/>
19				<input type="checkbox"/>	<input type="checkbox"/>
20				<input type="checkbox"/>	<input type="checkbox"/>

HOUSEHOLD is any kind of family or other type of community with persons who live together and mutually spend their incomes for basic vital needs (habitation, nutrition, etc.), whether all members are constantly in the place where household is or some of them are temporarily living in some other settlement, or abroad, due to work, schooling or some other reasons.

Household is also every person who lives alone, and who is not member of some other household, so called **single member household**, disregarding if he / she lives in separate or mutual housing unit, hotel for single persons or as a lodger.

Household is also so called **collective household** which is a household composed of persons who live in social welfare institutions for children and adults, in monasteries, convents, hospitals for incurable patients, etc.

FAMILY is a community consisting only of marriage or consensual couple, or parents (one or both) and their children.

CHILD Is every person, regardless of age and marital status, who lives in the household with one or both parents, only if he/she is not married and has not a consensual partner or own child in that household.

TEMPORARILY PRESENT PERSON is a person who is in the place of enumeration, because of working, schooling or some other reason, and he/she is a resident of some other settlement in the Republic of Serbia or some foreign country where he/she has a household.

DATA ON DWELLING

1. TYPE OF HOUSING UNIT

- 1 Conventional dwelling
- 2 Occupied business premises
- 3 Premises occupied from necessity
- 4 Collective housing unit

2. TYPE OF COLLECTIVE HOUSING UNIT

(answer should be written only if, at the question 1, code 4 was marked)

- 1 Hotel
- 2 Student, pupil home or boarding school
- 3 Institution of social welfare for children and youth
- 4 Home for disabled children and youth
- 5 Institution of social welfare for adult persons
- 6 Institution for invalid persons, disabled and mentally ill adult persons
- 7 Religious institution
- 8 Shelters for children and adults
- 9 Other institutions
- 10 Half-permanent or temporal construction (barrack, camp, etc.)

The end

3. OCCUPANCY STATUS OF THE DWELLING

- 1 Only for living
- 2 For living and performing activities
- 3 Only for performing activities
- 4 Temporarily unoccupied
- 5 Abandoned
- 6 For vacation and recreation in weekend house
- 7 For vacation and recreation in family house
- 8 For vacation and recreation in other type of building
- 9 Used during seasonal agricultural works

4. AREA OF USEFUL FLOOR SPACE (m²)

5. NUMBER OF ROOMS IN THE DWELLING
(with the area of 4 m² and more)

6. AREA OF THE KITCHEN (m²)

7. BATHROOM IN THE DWELLING

- 1 Yes
- 2 No

8. TOILET IN THE DWELLING (in the special room or in the bathroom)

- 1 Toilet with flush
- 2 Toilet without flush
- 3 Without toilet

9. INSTALLATION IN THE DWELLING

a) Electrical energy

- 1 Yes
- 2 No

b) Water supply system

- 1 Connected to the public water system
- 2 Connected to the other types of system (local, rural, etc.)
- 3 Connected to the water pump
- 4 Exist, but not connected
- 5 Do not exist

c) Sewerage disposal system

- 1 Connected to the public sewerage system
- 2 Connected to the cesspit
- 3 Exist, but not connected
- 4 Do not exist

d) Central heating

- 1 From a community heating centre
- 2 From an installation in the building (or in the housing unit)
- 3 Do not exist

e) Piped gas (for gas which is delivered through the net)

- 1 Yes
- 2 No

10. TYPE OF ENERGY USED FOR HEATING OF THE DWELLING

(for dwellings for which at the question 9/d marked code 1 answer should be written only if dwellings are reheated).

- 1 Coal
- 2 Wood and similar
- 3 Oil fuels
- 4 Gaseous fuels
- 5 Electricity
- 6 Other type of energy

(multiple answers are possible)

11. PROPERTY OF THE DWELLING

- 1 One person private property
- 2 Two or more persons private property (co-ownership)
- 3 Public (state) property
- 4 Other types of property

12. FLOOR ON WHICH THE DWELLING IS

(ground floor 0, first floor 1, second floor 2, etc. cellar 60, basement 70, attic 80)

13. THE DWELLING IS POSITIONED ONLY ON ONE FLOOR (LEVEL)

- 1 Yes
- 2 No

DATA ON BUILDING

14. YEAR OF CONSTRUCTION OF THE BUILDING

15. TYPE OF BUILDING

- 1 Detached building with one dwelling
- 2 Detached building with two dwellings (one above the other)
- 3 Semi-detached building (two attached dwellings)
- 4 Row (or terraced) building (with at least three attached dwellings, each with separate entrances)
- 5 Residential building with 3-9 dwellings
- 6 Residential building with 10 and more dwellings
- 7 Other residential building
- 8 Non-residential building

16. MATERIALS OF EXTERNAL BUILDING WALLS

- 1 Hard material
- 2 Weak material

FILLED BY STATISTICS

Number of enumerated households in the dwelling

Number of enumerated persons in the dwelling

Number of enumerated members of the household

**СТАНОВИ ЗА СТАЛНО СТАНОВАЊЕ ПРЕМА БРОЈУ ПРОСТОРИЈА У СТАНУ
И ПОВРШИНИ – подаци по насељима**
**DWELLINGS FOR PERMANENT HABITATION ACCORDING TO THE NUMBER OF ROOMS
AND THE FLOOR SPACE – data by settlements**

Рукопис припремили / Text edited by: Dejana Đorđević, Ljubica Živadinović, Gabrijela Rosić, Milka Đuka, Nada Delić, Suzana Prica

Израда карата / Map design: Milivoje Grbović
Израда графикана / Chart design: Milan Šormaz

РЕДАКЦИЈА / EDITORIAL STAFF

Руководилац / Editor in chief: Zoran Jančić

Чланови / Members: Snežana Lakčević, Sunčica Šestić, Olga Melovski Trpinac, Ljiljana Đorđević, Ljiljana Sekulić, Dragan Popović

Лектура / Language editing: Emilija Vidanović

Превод / Translated by: Verica Ristić

Технички уредник / Technical editor: Irena Dimić, Dragana Steljić, Suzana Jovanović

www.stat.gov.rs

Издаје и штампа

Републички завод за статистику, Београд, Милана Ракића 5

Телефон: 011 2412-922; Телефакс: 011 2411-260

Број страна 212 • Тираж: 100

Published and printed by

The Statistical Office of the Republic of Serbia, Belgrade, 5 Milana Rakica St

Telephone: +381 11 2412922; Fax: +381 11 2411260

Number of pages 212 • Circulation: 100