

СТАТИСТИЧКИ ГОДИШЊАК

2007

STATISTICAL YEARBOOK

РЕПУБЛИЧКИ ЗАВОД ЗА СТАТИСТИКУ  
STATISTICAL OFFICE OF THE REPUBLIC OF SERBIA

РЕПУБЛИКА СРБИЈА  
REPUBLIC of SERBIA

РЕПУБЛИЧКИ ЗАВОД ЗА  
СТАТИСТИКУ СРБИЈЕ



STATISTICAL OFFICE OF THE  
REPUBLIC OF SERBIA

ISSN 0354-4206

# СТАТИСТИЧКИ ГОДИШЊАК СРБИЈЕ

2007

# STATISTICAL YEARBOOK OF SERBIA

БЕОГРАД 2007 BELGRADE

ИЗДАЈЕ И ШТАМПА: Републички завод за статистику Србије  
Београд, Милана Ракића 5  
ISSUES AND PRINTS: Statistical Office of the Republic of Serbia,  
Belgrade, Milana Rakića 5

ОДГОВАРА: др Драган Вукмировић, директор  
RESPONSIBLE PERSON: Dragan Vukmirović, PhD, Director

Од 1949. до 1955. године објављиван је као "Статистички годишњак  
НР Србије", од 1974. до 1990. као "Статистички годишњак СР Србије",  
а од 1991. године као "Статистички годишњак Србије".

Since 1949 until 1955 it was issued as "Statistical Yearbook of NR Serbia",  
since 1974 as "Statistical Yearbook of SR Serbia", and since 1991 as "Sta-  
tistical Yearbook of Serbia".

Приликом употребе података обавезно је  
навести извор.

Као скраћеницу при навођењу извора  
користити: СТАТ. ГОД. СРБ. 2007.

Use and publication of data is allowed provided  
the source is acknowledged.

The following abbreviation is to  
be used: STAT.YEARB.SERB. 2007

ISSN 0354-4206

ISBN 86-84433-41-6

CIP - Каталогизација у публикацији  
Народна библиотека Србије, Београд

311 ( 497.11 )

**СТАТИСТИЧКИ годишњак Србије** /  
Републички завод за статистику Србије =  
Statistical Yearbook of Serbia /  
Statistical Office of the Republic of  
Serbia ; одговара Драган Вукмировић. - Год.  
24 ( 1991 ) - . - Београд (Милана Ракића  
5) : Републички завод за статистику Србије,  
1991 - ( Београд : Републички завод за  
статистику Србије ) . - 30 cm

Годишње. - Паралелни текст на српском и  
енглеском језику . - Је наставак :  
Статистички годишњак СР Србије = ISSN  
0351 - 4064  
ISSN 0354 - 4206 = Статистички годишњак  
Србије  
COBISS.SR-ID 19184399

## ПРЕДГОВОР

“Статистички годишњак Србије, 2007” четрдесето је издање по реду (првих седам објављено је у периоду 1949-1955. године, а од 1974. године успостављена је редовна годишња периодика). Годишњак представља комплексну публикацију и садржи основне податке из свих области друштвеног и привредног живота. Републички завод за статистику Србије детаљне резултате свих статистичких истраживања публикује по појединим областима у својој редовној едицији “Билтени” и у другим публикацијама.

“Статистички годишњак Србије” пружа избор података из готово свих статистичких истраживања, и то за Републику Србију, централну Србију и аутономне покрајине. Од 1999. године подаци за Републику Србију представљају збир одговарајућих података за централну Србију и АП Војводину. Статистички подаци за АП Косово и Метохија нису расположиви јер је УНМИК, као представник УН, успоставио цивилну управу у овој покрајини. Подаци о општинама публикују се у посебној публикацији “Општине у Србији”, која са “Статистичким годишњаком Србије” чини јединствену целину за одговарајућу годину.

Поред података које прикупља и обрађује Републички завод за статистику Србије, у Годишњаку се дају и статистички подаци других овлашћених органа и организација: Народне банке Србије – Завод за обрачун и плаћања, Министарства финансија Републике Србије, Републичког хидрометеоролошког завода, Сеизмолошког завода Републике Србије, Републичке геодетске управе, Министарства правде, Министарства унутрашњих послова, Националне службе за запошљавање, фондова здравственог, односно пензијског и инвалидског осигурања, Географског института у Београду, Војногеографског института, Завода за заштиту природе Србије и др.

Београд, октобар 2007. године

ДИРЕКТОР

Др Драган Вукмировић



## PREFACE

“Statistical Yearbook of Serbia 2007” is 40th edition in sequence (the first seven editions were published in the 1949-1955 period of time and from 1974 every year on). The Yearbook is a complex yearly publication and contains basic data elements from all aspects of social and economic life. The Statistical Office of the Republic of Serbia publishes all results by fields of all statistical surveys in special edition “Bulletins” and in some other publications.

The “Statistical Yearbook of Serbia” offers data from almost all statistical surveys, for the Republic of Serbia, Central Serbia and autonomous provinces. Since 1999 the data for Republic of Serbia have represented the summary of appropriate data for Central Serbia and Vojvodina. Statistical data for Kosovo and Metohia have not been available since UNMIK, as UN representative, took over the civil administration in that region. The data for municipalities are published in a separate publication “Municipalities of Serbia”, and together with the “Statistical Yearbook of Serbia”, represent integral parts for reference year.

Besides the data collected by the Statistical Office of the Republic of Serbia, the Yearbook contains also the results of statistical surveys of other authorized bodies and organizations such as: Payments Operation Services of National Bank of Serbia, Republic Hydro-meteorological Institute of Serbia, Seismological Institute of the Republic of Serbia, Republic Geodesy Bureau, Ministry of Justice, Ministry of Internal Affairs, National Employment Service, Health and Insurance Funds, Geographical Institute of Belgrade, Military Geographical Institute, Bureau for Environment Protection of Serbia etc.

Belgrade, October, 2007

Director

Dragan Vukmirović, PhD

# САДРЖАЈ

ПРЕДГОВОР .....	3
-----------------	---

САДРЖАЈ .....	5
---------------	---

ОСНОВНА НАЧЕЛА УРЕЂИВАЊА СТАТИСТИЧКОГ ГОДИШЊАКА СРБИЈЕ .....	15
--	----

1. ГЕОГРАФСКИ ПРЕГЛЕД .....	17
-----------------------------	----

1.1. Географске координате крајњих тачака Републике Србије .....	18
1.2. Дужина граница Републике Србије .....	18
1.3. Површина Републике Србије и АП .....	18
1.4. Територијална подела Републике Србије (01.01.2006) .....	18
1.5. Језера .....	19
1.6. Планински врхови .....	19
1.7. Важније реке .....	20
1.8. Канали .....	20
1.9. Земљотреси, 1977-2006. ....	21

2. КЛИМА И ЖИВОТНА СРЕДИНА .....	23
----------------------------------	----

2.1. Заштићена природна баштина .....	29
2.2. Национални паркови .....	29
2.3. Природна и културна добра под међународном заштитом .....	29
2.4. Преглед важнијих метеоролошких података, 2005-2006. ....	30
2.5. Квалитет ваздуха, 2006. ....	33
2.6. Хемизам падавина, 2006. ....	34
2.7. Квалитет површинских вода, 2006. ....	35
2.8. Водостај на рекама, 1997-2006. ....	36
2.9. Температуре воде у рекама, 2006. ....	36
2.10. Ниво подземних вода, 1997-2006. ....	37
2.11. Јавни водовод, 2005. ....	38
2.12. Јавна канализација, 2005. ....	38
2.13. Снабдевање водом у индустрији, 2005. ....	39
2.14. Коришћење воде у индустрији, 2005. ....	40
2.15. Отпадне воде из индустрије, према месту испуштања, 2005. ....	41
2.16. Количине отпадне воде, према врсти извора, 2005. ....	42
2.17. Поплаве и заштита од вода, 2002 и 2005. ....	43
2.18. Наводњавање, 2002-2006. ....	44
2.19. Депоније, 2005. ....	45
2.20. Индустријски производи од рециклираног отпада, 2004 - 2006. ....	46
2.21. Трошкови домаћинства за воду, енергенте и одношење смећа, 2004 и 2005. ....	46

3. ДРУШТВЕНО И ПОЛИТИЧКО УРЕЂЕЊЕ .....	49
--	----

3.1. Избори за народне посланике Народне скупштине Републике Србије, 2003. и 2007. ....	53
3.2. Изборне листе које су освојиле мандате, према броју освојених мандата и гласова, 2003. и 2007. ....	53
3.3. Избори за председника Републике Србије, 2003. и 2004. ....	55
3.4. Избори за одборнике скупштине општина, 2004. ....	55
3.5. Избори за председника Републике Србије, 2003. и 2004. ....	56
3.6. Предлагачи - политичке странке и коалиције, према броју кандидата за одборнике и изабраним одборницима, 2004. ....	57
3.7. Одборници скупштине општина, према учешћу жена и навршеним годинама живота, 2004. ....	58
3.8. Одборници скупштине општина, према школској спреми, 2004. ....	58
3.9. Одборници скупштине општина, према занимању, 2004. ....	58

3.10. Кандидати за председнике и изабрани председници општина, 2004. ....	59
3.11. Предлагачи - политичке странке и коалиције, према броју кандидата и изабраним председницима општина, 2004. ....	59
3.12. Јединице разврставања, према облику организовања, облику својине, пореклу капитала и области делатности; стање 31.12.2006. ....	60
3.13. Јединице разврставања, према облику организовања, облику својине, пореклу капитала и сектору делатности (КД); стање 31.12. 2006. ....	62
3.14. Број радњи, по врстама - облицима организовања; стање 31.12. 2006. ....	64
3.15. Број радњи, по секторима делатности; стање 31.12. 2006. ....	64

4. СТАНОВНИШТВО .....	65
-----------------------	----

4.1. Природно кретање становништва .....	71
4.2. Просечна старост становништва, индекс старења и очекивана дужина живота живорођених .....	71
4.3. Укупан број општина и број општина с негативним природним прираштајем, 1995. и 2005. ....	72
4.4. Укупан број насеља и број насеља с негативним природним прираштајем, 1995. и 2005. ....	72
4.5. Укупан број градских насеља и број градских насеља с негативним природним прираштајем, 1995. и 2005. ....	73
4.6. Укупан број "осталих" насеља и број "осталих" насеља с негативним природним прираштајем, 1995. и 2005. ....	73
4.7. Површина, становништво и домаћинства, према пописима .....	74
4.8. Насеља, према величини и броју становника, по попису 2002. ....	75
4.9. Насеља, према типу и порасту/паду броја становника, 1991-2002. ....	75
4.10. Становништво, према старости и полу, по пописима 1991. и 2002. ....	75
4.11. Становништво, према националној или етничкој припадности, по пописима 1991. и 2002. ....	76
4.12. Становништво, према активности и полу, по пописима .....	77
4.13. Пољопривредно становништво, по пописима .....	78
4.14. Пољопривредно становништво, према активности и старости, по пописима 1991. и 2002. ....	79
4.15. Промене у друштвено-економским структурама становништва, по пописима .....	79
4.16. Становништво старо 10 и више година, према писмености, старости и полу, по пописима 1991. и 2002. ....	80
4.17. Становништво старо 15 и више година, према школској спреми и полу, по попису 2002. ....	80
4.18. Домаћинства, према броју чланова, по пописима .....	81
4.19. Закључени бракови, према старости младожење и невесте .....	81
4.20. Закључени први бракови, према старости младожење и невесте, 2005. ....	82
4.21. Разведени бракови, према старости мужа и жене .....	82
4.22. Разведени бракови, према трајању брака, броју издржаване деце и коме су деца додељена .....	83
4.23. Основни показатељи о закљученим и разведеним браковима .....	83
4.24. Општа, специфичне и стопа укупног фертилитета .....	84
4.25. Умрли, према месту смрти и лечењу .....	84

4.26. Умрли, према старости и полу.....	85
4.27. Специфичне стопе морталитета.....	86
4.28. Умрли, према узроку смрти.....	87
4.29. Умрла одојчад, према старости.....	89
4.30. Најчешћи узроци смрти одојчади.....	89
4.31. Умрли услед несрећног случаја.....	91
4.32. Умрли услед самоубиства.....	92
4.33. Умрли услед убиства.....	93
4.34. Природно кретање становништва, по подручјима, 1995. и 2005.....	94
4.35. Рођени, умрли; закључени и разведени бракови, 1995. и 2005.....	94

## **5. ЗАПОСЛЕНОСТ И ЗАРАДЕ .....97**

5.1. Запослени, 1998-2006.....	100
5.2. Запослене жене, 1998-2006.....	100
5.3. Запослени, по областима КД, 2004-2006.....	101
5.4. Становништво, према активности, октобар 2006.....	103
5.5. Женско становништво, према активности, октобар 2006.....	103
5.6. Запослена лица, по делатностима, октобар 2006.....	104
5.7. Запослена лица, по полу и облику својине, октобар 2006.....	104
5.8. Запослена лица, према радном статусу, октобар 2006.....	105
5.9. Запослена лица, према школској спреми, октобар 2006.....	105
5.10. Запошљавање, 1997-2006.....	106
5.11. Незапослена лица, према степену стручног образовања, 2005. и 2006.....	107
5.12. Незапослена лица, према дужини тражења посла, октобар 2006.....	108
5.13. Незапослени који су раније били запослени, према разлозима остајања без посла, октобар 2006.....	108
5.14. Структура незапослених, према школској спреми, октобар 2006.....	108
5.15. Просечне зараде запослених према полу.....	109
5.16. Просечне зараде запослених према степену стручне спреме.....	110
5.17. Ланчани индекси номиналних и реалних просечних нето зарада, 1999-2006.....	110
5.18. Просечне зараде и индекси номиналних и реалних просечних зарада, по областима делатности, 2005. и 2006.....	111

## **6. НАЦИОНАЛНИ РАЧУНИ.....113**

<i>Систем рачуна.....</i>	<i>118</i>
6.1. Бруто додата вредност, по институционалним секторима.....	123
6.2. Бруто додата вредност у базним ценама, по делатностима.....	123
6.3. Бруто домаћи производ.....	123
6.4. Бруто додата вредност, у базним ценама.....	124
6.5. Бруто домаћи производ, у сталним ценама 2002.....	126
6.6. Бруто домаћи производ, у сталним ценама 2002. (претходна година =100).....	128
6.7. Финална потрошња домаћинства, 2005. – текуће цене.....	130
6.8. Индекси обима финалне потрошње домаћинства, (претходна година =100).....	131

## **7. ПОТРОШЊА СТАНОВНИШТВА.....133**

7.1.1. Располагаива средства и лична потрошња, месечни просек – по члану домаћинства, 2006.....	135
7.1.2. Структура расположивих средстава и лична потрошња, месечни просек – по члану домаћинства, 2006.....	138
7.2. Снабдевеност домаћинства трајним потрошним добрима, 2006.....	141

## **8. ДРУШТВЕНЕ ДЕЛАТНОСТИ И ЈАВНА ПОТРОШЊА..... 143**

8.1. Запослени и приходи у друштвеним делатностима, 2006.....	145
8.2. Расходи у друштвеним делатностима, 2006.....	157
8.3. Јавни приходи и примања, 2005. и 2006.....	170

## **9. ИНВЕСТИЦИЈЕ У ОСНОВНА СРЕДСТВА..... 171**

9.1. Укупне остварене инвестиције у основна средства, по техничкој структури, 2004. и 2005.....	173
9.2. Укупне остварене инвестиције у основна средства, по техничкој структури и делатности инвеститора, 2005.....	175
9.3. Остварене инвестиције у основна средства, по облицима својине, техничкој структури и делатности инвеститора, 2005.....	177
9.4. Остварене инвестиције, по карактеру изградње, техничкој структури и намени, 2005.....	179
9.5. Исплате за инвестиције, по изворима финансирања, 2005.....	188

## **10. НОВАЦ..... 197**

10.1. Основни монетарни агрегати, 2004-2006.....	199
10.2. Новчана маса М1, по секторима, 2004-2006.....	199
10.3. Биланс монетарних институција, 2004-2006.....	200
10.4. Девизне резерве, 2004-2006.....	201
10.5. Кретање девизних курсева, 1997-2006.....	201
10.6. Платни биланс Републике Србије, 2004-2006.....	202
10.7. Биланс Народне банке Србије, 2004-2006.....	203
10.8. Биланс комерцијалних банака, 2004-2006.....	204

## **11. ЦЕНЕ..... 205**

11.1. Индекси цена, 1959-2006.....	209
11.2. Индекси цена произвођача производа пољопривреде и рибарства, 2004-2006.....	209
11.3. Индекси цена произвођача индустријских производа, 2004-2006.....	210
11.4. Индекси цена индустријских производа у трговини на велико, 2004-2006.....	211
11.5. Индекси цена на мало, 2004-2006.....	211
11.6. Индекси цена угоститељских услуга, 2004-2006.....	212
11.7. Индекси трошкова живота, 2004-2006.....	212
11.8. Просечне цене на мало, 2006.....	213

## **12. ПОЉОПРИВРЕДА..... 215**

12.1. Општи преглед развоја пољопривреде, 2002-2006.....	220
12.2. Основни показатељи развоја, 2002-2006.....	222
12.3. Индекси пољопривредне производње, 2002-2006.....	223
12.4. Пољопривредно земљиште, по категоријама коришћења, 2002-2006.....	224
12.5. Оранична површина, по начину коришћења, 2002-2006.....	224
12.6. Засејана површина важнијих ратарских усева, 2002-2006.....	225
12.7. Производња жита, 2002-2006.....	226
12.8. Производња индустријског биља, 2002-2006.....	227
12.9. Производња повртног биља, 2002-2006.....	228
12.10. Производња крмног биља, 2002-2006.....	229
12.11. Воћна стабла и производња воћа, 2002-2006.....	230
12.12. Производња бобичастог воћа, 2002-2006.....	231
12.13. Виногради и производња грожђа, 2002-2006.....	231
12.14. Домаћа прерада воћа и грожђа, 2002-2006.....	231
12.15. Стока, живина и кошнице, 2001-2006.....	232
12.16. Стока, живина и кошнице, 2006.....	233
12.17. Биланс стоке и живине, 2002-2006.....	234
12.18. Заклана стока, 2002-2006.....	235
12.19. Прираст стоке и живине и производња меса, 2002-2006.....	236
12.20. Производња млека, вуне, јаја и меда, 2002-2006.....	237

12.21. Ветеринарске организације и радници, 2002-2006. ....	237
12.22. Пољопривредне машине у предузећима и задругама, 2002-2006. ....	238
12.23. Радници у предузећима и задругама, 2002-2006. ....	238
12.24. Предузећа и задруге, према величини земљишта, 2002-2006. ....	239
12.25. Пољопривредна газдинства, према укупно коришћеној површини, попис 2002. ....	240
<b>13. ШУМАРСТВО .....</b>	<b>241</b>
13.1. Приказ стања шума, по површини, 2005. ....	243
13.2. Основни показатељи развоја шумарства, 2002-2006. ....	243
13.3. Подизање и обнова шума, 2002-2006. ....	244
13.4. Вештачко пошумљавање и попуњавање, 2004-2006. ....	244
13.5. Гајење шума, 2005. и 2006. ....	245
13.6. Шумски путеви, превозна средства и механизација, 2002-2006. ....	245
13.7. Сеча дрвета у шумама, 2002-2006. ....	246
13.8. Сеча дрвета у шуми и изван шума, по врстама дрвећа ....	246
13.9. Производња шумских сортимената, 2002-2006. ....	247
13.10. Посечена бруто дрвна маса, по извршиоцима сече, 2002-2006. ....	247
13.11. Продаја шумских сортимената, 2002-2006. ....	247
13.12. Подизање и обнова шума, 2006. ....	247
13.13. Сеча дрвета, 2006. ....	248
13.14. Штете у шумама, 2002-2006. ....	248
13.15. Површина ловишта, ловци и ловни објекти, 2001, 2003. и 2005. ....	248
13.16. Бројно стање и одстрел дивљачи, 2001, 2003. и 2005. ....	248
<b>14. ИНДУСТРИЈА .....</b>	<b>251</b>
14.1. Енергетски биланс електричне енергије ....	253
14.2. Потрошња електричне енергије и горива у индустрији, 2002-2006. ....	253
14.3. Индекси индустријске производње и продуктивности рада, 2002-2006. ....	254
14.4. Индекси индустријске производње, по областима, 2002-2006. ....	254
14.5. Индустријски производи, 2005. и 2006. ....	256
<b>15. ГРАЂЕВИНАРСТВО .....</b>	<b>261</b>
15.1. Вредност изведених грађевинских радова, 2003-2006. ....	264
15.2. Стамбена изградња – завршени станови, 2001-2006. ....	268
15.3. Незавршени станови, 2001-2006. ....	268
15.4. Цене станова новоградње, 2001-2006. ....	269
15.5. Грађевински радови у иностранству, 2002-2006. ....	269
15.6. Утрошак грађевинског и погонског материјала, 2002-2006. ....	270
15.7. Стамбени фонд, према врсти стана и опремљености, 2002-2006. ....	273
15.8. Стамбени фонд, према пописима ....	274
<b>16. СПОЉНА ТРГОВИНА .....</b>	<b>275</b>
16.1. Биланс робне размене с иностранством ....	277
16.2. Спољнотрговинска робна размена, по одабраним врстама спољнотрговинског посла.....	277
16.3. Извоз и увоз робе, по економским зонама земаља, 2004-2006. ....	278
16.4. Извоз робе, по земљама, 2004-2006. ....	279
16.5. Увоз робе, по земљама, 2004-2006. ....	280
16.6. Извоз и увоз, по БЕЦ намени, 2004-2006. ....	281
16.7. Извоз и увоз робе, по одељцима ЦТ (мил. дин.) 2004-2006. ....	282
16.8. Извоз и увоз робе, по одељцима ЦТ (мил. USD) 2004-2006. ....	282
16.9. Вредност извоза, према КД, 2004. и 2006. ....	283

16.10. Вредност увоза, према КД, 2004. и 2006. ....	284
16.11. Извоз и увоз Републике Србије, по подручјима, 1990-2006. ....	285
16.12. Извоз робе, по секторима СМТК, 1990-2006. ....	285
16.13. Увоз робе, по секторима СМТК, 1990-2006. ....	286
16.14. Извоз, по претежној делатности произвођача извезене робе (одабране делатности), 2005. и 2006. ....	287
16.15. Увоз, по претежној делатности корисника увезене робе (одабране делатности), 2005. и 2006. ....	288
16.16. Извоз важнијих производа, по земљама намене, 2004-2006. ....	289
16.17. Увоз важнијих производа, по земљама порекла, 2004-2006. ....	292
16.18. Индекси јединичних вредности и физичког обима извоза, 2004. и 2006. ....	295
16.19. Индекси јединичних вредности и физичког обима увоза, 2004. и 2006. ....	296
<b>17. УНУТРАШЊА ТРГОВИНА .....</b>	<b>297</b>
17.1. Општи преглед развоја унутрашње трговине, 2002-2006. ....	299
17.2. Продавнице, запослени и промет у трговини на мало, 2002-2006. ....	300
17.3. Трговина на мало, 2002-2006. ....	300
17.4. Структура промета у трговини на мало, по начину плаћања, 2002-2006. ....	301
17.5. Промет робе у трговини на мало, по робним групама и трговинским делатностима, 2006. ....	301
17.6. Запослени и промет у трговини на велико, 2002-2006. ....	304
17.7. Трговина на велико, 2002-2006. ....	304
17.8. Структура промета у трговини на велико, по купцима, 2002-2006. ....	305
17.9. Промет робе у трговини на велико, по робним групама и трговинским делатностима, 2006. ....	306
17.10. Продаја и откуп производа пољопривреде, шумарства и рибарства – вредност, 2005. и 2006. ....	307
17.11. Продаја и откуп производа пољопривреде, шумарства и рибарства – количине, 2005. и 2006. ....	308
17.12. Продаја пољопривредних производа на пијацама, 2005. и 2006. ....	310
<b>18. УГОСТИТЕЉСТВО .....</b>	<b>311</b>
18.1. Општи преглед развоја угоститељства, 2002-2005. ....	313
18.2. Угоститељство, 2002-2005. ....	313
18.3. Пословне јединице, запослени и промет у угоститељству, 2004. и 2005. ....	314
18.4. Промет у угоститељству, 2004. и 2005. ....	314
18.5. Пословне јединице и запослени, по врстама угоститељских објеката, 2004. и 2005. ....	315
18.6. Приватни сектор угоститељства, 2002-2005. ....	316
<b>19. ТУРИЗАМ .....</b>	<b>317</b>
19.1. Доласци и ноћења гостију, по територијама, 2002-2006. ....	318
19.2. Доласци и ноћења гостију, по врстама објеката за смештај, 2006. ....	318
19.3. Доласци и ноћења гостију, по земљама порекла, 2002-2006. ....	320
19.4. Доласци гостију, по врстама туристичких места и земљама порекла, 2002-2006. ....	321
19.5. Ноћења гостију, по врстама туристичких места и земљама порекла, 2002-2006. ....	322
19.6. Ноћења гостију, по врстама туристичких места и објеката за смештај, 2006. ....	323
19.7. Смештајни капацитети, 2002-2006. ....	324
19.8. Смештајни капацитети, по врстама туристичких места и објеката, 2002-2006. ....	324

19.9. Доласци, ноћења гостију и лежаји, по туристичким местима, 2006. ....	326
<b>20. САОБРАЋАЈ, СКЛАДИШТЕЊЕ И ВЕЗЕ .....</b>	<b>327</b>
20.1. Индекси физичког обима услуга саобраћаја, складиштења и веза, 2001-2006. ....	330
20.2. Индекси физичког обима услуга саобраћаја, складиштења и веза, 2001-2006. ....	330
20.3. Девизни приходи предузећа из области саобраћаја, складиштења и веза, 2001-2006. ....	331
20.4. Превозни капацитети предузећа из области саобраћаја, складиштења и веза, 2001-2006. ....	331
20.5. Рад предузећа из области саобраћаја, складиштења и веза, 2001-2006. ....	331
20.6. Запослени у предузећима из области саобраћаја, складиштења и веза, 2001-2006. ....	332
20.7. Погонска снага предузећа из области саобраћаја, складиштења и веза, 2001-2006. ....	332
20.8. Потрошња горива и електроенергије предузећа из области саобраћаја, складиштења и веза, 2001-2006. ....	333
20.9. Средства железничког саобраћаја, 2001-2006. ....	333
20.10. Рад превозних средстава железничког саобраћаја, 2001-2006. ....	333
20.11. Промет путника и робе у железничким станицама, 2001-2006. ....	334
20.12. Средства и рад предузећа саобраћаја унутрашњим пловним путевима, 2001-2006. ....	334
20.13. Регистрована флота саобраћаја унутрашњим пловним путевима, по годинама градње, крај 2006. ....	334
20.14. Промет робе у речним пристаништима, 2001-2006. ....	334
20.15. Промет с иностранством у речним пристаништима, по врсти робе, 2001-2006. ....	335
20.16. Средства и рад предузећа ваздушног саобраћаја, 2001-2006. ....	336
20.17. Промет авиона, путника и терета на домаћим аеродромима, 2001-2006. ....	336
20.18. Путеви категорисани по врсти коловоза и привредном значају, 2001-2006. ....	337
20.19. Путеви категорисани по привредном значају и врсти коловоза, крај 2006. ....	337
20.20. Средства и рад предузећа друмског саобраћаја, 2001-2006. ....	337
20.21. Превоз у друмском саобраћају, по врсти робе, 2002-2006. ....	338
20.22. Промет с иностранством у друмском саобраћају, по врсти робе, 2002-2006. ....	339
20.23. Регистрована друмска моторна и прикључна возила, крај 2006. ....	339
20.24. Средства и рад предузећа градског саобраћаја, 2001-2006. ....	340
20.25. Рад предузећа претовара, 2001-2006. ....	340
20.26. Поштанске активности и телекомуникације .....	340
<b>21. ОБРАЗОВАЊЕ .....</b>	<b>341</b>
21.1. Основни показатељи о школама .....	345
21.2. Основни показатељи о основним и средњим школама.....	346
21.3. Наставници у основним и средњим школама.....	349
21.4. Школе и ученици с наставом на језику народности.....	350
21.5. Обухват деце основним и средњим образовањем, завршавање основног образовања и настављање школовања.....	352
21.6. Установе за предшколско образовање и ученички стандард .....	352

21.7. Корисници домова ученика и студентских домова, према полу и школовању .....	353
21.8. Радници у предшколским установама и домовима ученика и студената .....	353
21.9. Више школе и факултети.....	354
21.10. Студенти, по годинама студија и начину финансирања студија .....	355
21.11.1. Више школе и факултети, студенти и наставно особље, 2006/2007. школска година (Република Србија и централна Србија).....	356
21.11.2. Више школе и факултети, студенти и наставно особље, 2006/2007. школска година (Војводина).....	357
21.12. Дипломирани студенти, 2003-2005. ....	358
21.13. Специјалисти, магистри наука и доктори наука, 2005. ....	359
<b>22. НАУКА .....</b>	<b>361</b>
22.1. Научноистраживачке и развојне институције, 1968-2005. ....	363
22.2. Научноистраживачке и развојне институције, према области науке, 2005. ....	364
<b>23. КУЛТУРА И СПОРТ .....</b>	<b>365</b>
23.1. Архиви .....	368
23.2. Културно-уметничка и културно-просветна друштва .....	368
23.3. Научне, стручне и школске библиотеке .....	368
23.4. Народне библиотеке.....	369
23.5. Коришћење библиотечног фонда научних, стручних и народних библиотека .....	369
23.6. Музеји .....	370
23.7. Професионална позоришта.....	370
23.8. Аматерска и дечија позоришта .....	370
23.9. Радио-станице .....	371
23.10. Радијски и телевизијски претплатници .....	371
23.11. Телевизија .....	372
23.12. Биоскопи .....	372
23.13. Књиге и брошуре, по области издања и седишту издавача, 2006. ....	373
23.14. Број наслова књига и брошура, према језику издања, 2006. ....	376
23.15. Серијске публикације, према седишту издавача и језику издања, 2006. ....	376
23.16. Серијске публикације, према седишту издавача и времену излажења, 2006. ....	377
23.17. Серијске публикације, према типу, области издања и седишту издавача, 2006. ....	377
23.18. Рото-штампа, према времену излажења и графичком презентирању, 2000-2006. ....	379
23.19. Непокретна регистрована културна добра, према врсти, попис 1994. ....	379
23.20. Непокретна регистрована културна добра, према врсти, категорији и времену настанка, попис 1994. ....	380
<b>24. ЗДРАВСТВО .....</b>	<b>381</b>
24.1. Здравствени радници запослени у здравству, болничке постеле и рад, 1997-2006. ....	383
24.2. Општи преглед развоја здравства, 1997-2006. ....	383
24.3. Структура постелног фонда и болеснички дани, према типу установе, 2005. и 2006. ....	384
24.4. Служба опште медицине и специјалистичка служба, 2002-2006. ....	386
24.5. Служба за заштиту и лечење зуба, 2002-2006. ....	386
24.6. Служба за борбу против туберкулозе, 2002-2006. ....	386
24.7. Служба за здравствену заштиту, 2002-2006. ....	387

24.8. Обољења, стања и повреде утврђене у ванболничким службама, 2005. и 2006. ....	388	29.5. Запосленост.....	424
24.9. Пријављени случајеви заразних болести, 2002-2006. ....	389	29.6. Незапосленост.....	424
24.10. Резултати спровођења обавезних имунизација, 2006. ....	390	29.7. Бруто домаћи производ, по тржишним ценама, 2005. ....	425
24.11. Активна туберкулоза и ХИВ, 2006. ....	390	29.8. Индекси трошкова живота .....	426
<b>25. СОЦИЈАЛНО ОСИГУРАЊЕ .....</b>	<b>391</b>	29.9. Површине, према категоријама коришћења земљишта, 2003. ....	427
25.1. Здравствено осигурање, 1999-2005. ....	393	29.10. Индекси пољопривредне производње.....	428
25.2. Инвалидско осигурање – повреде на раду, 2005. ....	393	29.11. Производња пшенице .....	429
25.3. Пензијско и инвалидско осигурање запослених, 2000-2006. ....	394	29.12. Производња кукуруза.....	430
25.4. Корисници пензија, 1997-2006. ....	394	29.13. Производња кромпира.....	430
25.5. Корисници пензија, нови корисници и трајне обуставе током године, 1997-2006. ....	395	29.14. Производња шећерне репе.....	430
25.6. Просечне пензије, 1997-2006. ....	395	29.15. Улов рибе.....	431
25.7. Пензијско и инвалидско осигурање запослених – расходи, 2002-2006. ....	396	29.16. Производња млека .....	432
25.8. Пензијско и инвалидско осигурање пољопривредника и самосталних делатности, 2005. и 2006. ....	396	29.17. Производња кокошјих јаја .....	432
<b>26. СОЦИЈАЛНА ЗАШТИТА.....</b>	<b>397</b>	29.18. Производња вуне.....	433
26.1. Установе за социјалну заштиту деце и омладине и штићеници .....	399	29.19. Производња вина.....	433
26.2. Установе за социјалну заштиту одраслих и штићеници .....	399	29.20. Говеда, свиње, овце и живина .....	434
26.3. Радници у установама за социјалну заштиту деце и омладине. ....	400	29.21. Производња меса .....	436
26.4. Радници у установама за социјалну заштиту одраслих .....	400	29.22. Индекси индустријске производње .....	438
26.5. Додатак на децу.....	400	29.23. Електроенергија.....	439
<b>27. ПРАВОСУЂЕ .....</b>	<b>401</b>	29.24. Хидроенергија.....	440
27.1. Судови, тужилаштва, прекршаји, 2000-2004. ....	403	29.25. Производња угља.....	440
27.2. Правна и физичка лица кажњена за прекршаје, 2001-2005. ....	403	29.26. Производња лигнита и мрког угља .....	441
27.3. Осуђена правна и одговорна лица за привредне преступе, 2001-2005. ....	403	29.27. Производња сирове нафте .....	441
27.4. Пунолетни учиниоци кривичних дела, 2001-2005. ....	404	29.28. Производња сировог гвожђа.....	442
27.5. Пунолетна осуђена лица, према кривичним санкцијама, 2005. ....	405	29.29. Производња електролитичког бакра .....	442
27.6. Малолетни учиниоци кривичних дела, 2001-2005. ....	406	29.30. Производња злата .....	442
27.7. Учиниоци кривичних дела, 2005. ....	407	29.31. Производња цемента.....	443
27.8. Учиниоци привредних преступа, 2005. ....	408	29.32. Производња новинског папира .....	443
<b>28. ОПШТИНЕ.....</b>	<b>409</b>	29.33. Производња природног гаса.....	444
28.1. Површине, становништво и запослени .....	410	29.34. Производња памучног предива .....	444
<b>29. МЕЂУНАРОДНИ ПРЕГЛЕД .....</b>	<b>415</b>	29.35. Производња резане грађе .....	444
29.1. Становништво и површина, 2006. ....	416	29.36. Производња дрвењаче и целулозе.....	445
29.2. Становништво, према полу, старости и учешћу активног у укупном становништву.....	420	29.37. Производња путничких аутомобила .....	445
29.3. Рођења, умирања и бракови.....	421	29.38. Производња пшеничног брашна.....	446
29.4. Запослено особље .....	423	29.39. Међународни поморски промет робе .....	446
		29.40. Поморски саобраћај.....	447
		29.41. Железнички саобраћај.....	448
		29.42. Извоз и увоз.....	449
		29.43. Девизни курсеви.....	450
		29.44. Доласци страних туриста.....	451
		29.45. Наставници и ученици .....	452
		29.46. Претплатници мобилне телефоније, 2004. ....	453
		29.47. Фиксни телефонски прикључци, 2004. ....	455
		29.48. Корисници интернета, 2004. ....	456

# CONTENTS

<b>PREFACE .....</b>	<b>4</b>	<b>4. POPULATION .....</b>	<b>65</b>
<b>CONTENTS .....</b>	<b>10</b>	4.1. Population changes .....	71
<b>BASIC PRINCIPLES OF COMPILING STATISTICAL YEARBOOK OF SERBIA .....</b>	<b>15</b>	4.2. Mean age of population, ageing index and life expectancy at birth .....	71
<b>1. GEOGRAPHICAL REVIEW .....</b>	<b>17</b>	4.3. Total number of municipalities and number of municipalities with negative natural increase, 1995 and 2005 .....	72
1.1. Geographical coordinates of the extreme points of Serbia .....	18	4.4. Total settlements' number and number of settlements with negative natural increase, 1995 and 2005 .....	72
1.2. Length of boundaries .....	18	4.5. Total urban settlements' number and urban settlements' number with negative natural increase, 1995 and 2005 .....	73
1.3. Area of Serbia, Republic and AP .....	18	4.6. Total "other" settlements number and "other" settlements number with negative natural increase, 1995 and 2005 .....	73
1.4. Territorial distribution of Serbia (01.01.2006) .....	18	4.7. Area, population and households, by censuses .....	74
1.5. Lakes .....	19	4.8. Settlements by size and habitants' number, by Census 2002 .....	75
1.6. Mountain peaks .....	19	4.9. Settlements by type and population number increase/decrease, 1991 - 2002 .....	75
1.7. Major rivers .....	20	4.10. Population by age group and sex, by Censuses 1991 and 2002 .....	75
1.8. Canals .....	20	4.11. Population by nationality and ethnic affiliation, by Censuses 1991 and 2002 .....	76
1.9. Earthquakes, 1977-2006 .....	21	4.12. Population by activity and sex, by censuses .....	77
<b>2. CLIMATE AND ENVIRONMENT .....</b>	<b>23</b>	4.13. Agricultural population, by censuses .....	78
2.1. Protected natural areas .....	29	4.14. Agricultural population by activity and age group, by Censuses 1991 and 2002 .....	79
2.2. National parks .....	29	4.15. Changes in socio-economic structures of population, by Censuses .....	79
2.3. Natural and cultural patrimony under international designation .....	29	4.16. Population aged 10 and over, by literacy, age group and sex by Censuses, 1991 and 2002 .....	80
2.4. Review of main meteorological data, 2005-2006 .....	30	4.17. Population aged 15 and over, by educational attainment and sex, by Census 2002 .....	80
2.5. Air quality, 2006 .....	33	4.18. Households according to the number of members, by censuses .....	81
2.6. Chemical composition of precipitation, 2006 .....	34	4.19. Marriages by age of groom and bride .....	81
2.7. Surface waters' quality, 2006 .....	35	4.20. First marriages by age of groom and bride, 2005 .....	82
2.8. Rivers' water level, 1997 - 2006 .....	36	4.21. Divorces by age of husband and wife .....	82
2.9. River temperatures, 2006 .....	36	4.22. Divorces by duration of marriages, number of dependent children and to whom children are given .....	83
2.10. Underground water level, 1997 - 2006 .....	37	4.23. Basic indicators on marriages and divorces .....	83
2.11. Public water supply system, 2005 .....	38	4.24. General, specific and total fertility rate .....	84
2.12. Public sewage system, 2005 .....	38	4.25. Deaths by place of occurrence and medical treatment .....	84
2.13. Water supplied in Industry, 2005 .....	39	4.26. Deaths by age group and sex .....	85
2.14. Water utilization in industry, 2005 .....	40	4.27. Specific mortality rates .....	86
2.15. Discharge of waste water from industry by type of recipient, 2005 .....	41	4.28. Causes of deaths .....	87
2.16. Waste water quantities by type of source, 2005 .....	42	4.29. Infant mortality by age group .....	89
2.17. Floods, protection against waters, 2002 and 2005 .....	43	4.30. Most frequent causes of infant deaths .....	89
2.18. Irrigation, 2002-2006 .....	44	4.31. Deaths caused by accidents .....	91
2.19. Landfills, 2005 .....	45	4.32. Deaths caused by suicides .....	92
2.20. Industrial products from recycled waste, 2004 and 2006 .....	46	4.33. Deaths caused by homicides .....	93
2.21. Household expenditures on waste collection and water services and energy products, 2004-2005 .....	46	4.34. Natural population changes by areas, 1995 and 2005 .....	94
<b>3. SOCIAL AND POLITICAL SYSTEM .....</b>	<b>49</b>	4.35. Births, deaths, marriages and divorces, 1995 and 2005 .....	94
3.1. Elections of deputies to the National Assembly of the Republic of Serbia, 2003 and 2007 .....	53	<b>5. EMPLOYMENT AND EARNINGS .....</b>	<b>97</b>
3.2. Electoral lists which gained mandates, according to gained mandates and votes number, 2003 and 2007 .....	53	5.1. Employed persons, 1998-2006 .....	100
3.3. Elections for the president of the Republic of Serbia, 2003 and 2004 .....	55	5.2. Employed women, 1998-2006 .....	100
3.4. Elections for local government, 2004 .....	55	5.3. Employed persons by fields of classification of activities, 2004 - 2006 .....	101
3.5. Elections for the president of the Republic of Serbia, 2003 and 2004 .....	56	5.4. Population by activity, October 2006 .....	103
3.6. Proposers- political parties and coalitions by number of candidates for board members and elected board members, 2004 .....	57	5.5. Women by activity, October 2006 .....	103
3.7. Board members of assemblies of municipalities by participation of women and their age, 2004 .....	58	5.6. Employed persons by activities, October 2006 .....	104
3.8. Board members of assemblies of municipalities, by educational attainment, 2004 .....	58	5.7. Employed persons by sex and sector of ownership, October 2006 .....	104
3.9. Board members of assemblies of municipalities, by occupation, 2004 .....	58	5.8. Employed persons by working status, October 2006 .....	105
3.10. Candidates for presidents and elected presidents of municipalities, 2004 .....	59	5.9. Employed persons by educational attainment, October 2006 .....	105
3.11. Proposers-political parties and coalitions according to the number of candidates and elected presidents of municipalities, 2004 .....	59	5.10. Placement, 1997-2006 .....	106
3.12. Units of register by form of organization, ownership, capital origin and activities' domain as of 31.12. 2006 .....	60	5.11. Unemployed persons according to the level of professional education, 2005 and 2006 .....	107
3.13. Units of the register by organization form, ownership, capital origin and activities' domain of (KD) as of 31.12. 2006 .....	62	5.12. Unemployed persons by length of work seeking, October 2006 .....	108
3.14. Shops by kind - organization forms as of 31.12. 2006 .....	64	5.13. Unemployed persons who were formerly employed, by reasons of unemployment, October 2006 .....	108
3.15. Shops by activity as of 31.12. 2006 .....	64		

5.14. Structure of unemployed persons by educational attainment, October 2006 .....	108
5.15. Average salaries employed persons by sex .....	109
5.16. Average salaries of employed persons by level of professional education .....	110
5.17. Chain indices of nominal and real average net salaries, 1999-2006 .....	110
5.18. Average salaries and indices of nominal and real average salaries by fields of activities, 2005 and 2006 .....	111
<b>6. NATIONAL ACCOUNTS .....</b>	<b>113</b>
<i>System of accounts .....</i>	<i>118</i>
6.1. Gross value added by institutional sectors .....	123
6.2. Gross value added at basic prices by activities .....	123
6.3. Gross domestic product .....	123
6.4. Gross value added, at basic prices .....	124
6.5. Gross domestic product, at 2002 constant prices .....	126
6.6. Gross domestic product, at 2002 constant prices, (Previous year=110) .....	128
6.7. Final consumption of households, 2005-current prices .....	130
6.8. Volume indices of households final consumption (Previous year=110) .....	131
<b>7. PERSONAL CONSUMPTION .....</b>	<b>133</b>
7.1.1. Available budget and individual consumption in 2006, monthly average by member of a household .....	135
7.1.2. Structure of available budget and individual consumption in 2006, monthly average by member of a household .....	138
7.2. Availabilities in households by durables in 2006 .....	141
7.2. Availabilities in households by durables, 2005 .....	133
<b>8. SOCIAL ACTIVITIES AND PUBLIC CONSUMPTION .....</b>	<b>135</b>
8.1. Revenues and expenditure of social activities, 2002-2004 .....	137
8.2. Employed persons, assets and social activities' revenues, 2004 .....	139
8.3. Expenditure of social activities, 2004 .....	151
8.4. Share of current expenditure of social activities in national income, 2002-2004 .....	163
8.5. Public revenues and incomes, 2004 and 2005 .....	164
<b>9. INVESTMENT IN FIXED ASSETS .....</b>	<b>171</b>
9.1. Total realized investment in fixed assets by technical structure, 2004 and 2005 .....	173
9.2. Total realized investment in fixed assets by technical structure and activity of investor, 2005 .....	175
9.3. Realized investment in fixed assets, by ownership type, technical structure and activity of investor, 2005 .....	177
9.4. Realized investment by type of construction, technical structure and purpose, 2005 .....	179
9.5. Payments for investments by principal sources of financing, 2005 .....	188
<b>10. MONEY .....</b>	<b>197</b>
10.1. Net domestic assets of banks, 2004-2006 .....	199
10.2. Money supply M1, by sectors, 2004-2006 .....	199
10.3. Monetary institutions balance, 2004-2006 .....	200
10.4. Foreign exchange reserves, 2004-2006 .....	201
10.5. Exchange rates, 1997-2006 .....	201
10.6. Balance of payments of the Republic of Serbia, 2004-2006 .....	202
10.7. Balance of the National Bank of Serbia, 2004-2006 .....	203
10.8. Balance of commercial banks, 2004-2006 .....	204
<b>11. PRICES .....</b>	<b>205</b>
11.1. Price indices, 1959 - 2006 .....	209
11.2. Indices of producers' prices of agricultural and fishing products, 2004 - 2006 .....	209
11.3. Indices of producers' prices of industrial products, 2004 - 2006 .....	210
11.4. Price indices of industrial products in wholesale trade, 2004 - 2006 .....	211
11.5. Indices of retail prices, 2004 - 2006 .....	211
11.6. Prices indices of catering trades services', 2004 - 2006 .....	212
11.7. Consumer prices' indices, 2004 - 2006 .....	212
11.8. Average retail prices, 2006 .....	213

<b>12. AGRICULTURE .....</b>	<b>215</b>
12.1. Summary of agricultural development, 2002-2006 .....	220
12.2. Basic development indicators, 2002-2006 .....	222
12.3. Indices of agricultural production, 2002-2006 .....	223
12.4. Agricultural land by categories of use, 2002-2006 .....	224
12.5. Arable land by way of use, 2002-2006 .....	224
12.6. Sown area with major field crops, 2002-2006 .....	225
12.7. Production of cereals, 2002-2006 .....	226
12.8. Production of industrial crops, 2002-2006 .....	227
12.9. Production of vegetable crops, 2002-2006 .....	228
12.10. Production of fodder crops, 2002-2006 .....	229
12.11. Fruit trees and production of fruit, 2002-2006 .....	230
12.12. Berry fruit production, 2002-2006 .....	231
12.13. Vineyards and grapes production, 2002-2006 .....	231
12.14. Fruit and grapes home processing, 2002-2006 .....	231
12.15. Livestock, poultry and beehives, 2001-2006 (As of 15 January) .....	232
12.16. Livestock, poultry and beehives, 2006 (As of 01 December) .....	233
12.17. Balance of livestock and poultry, 2002-2006 .....	234
12.18. Slaughtered livestock, 2002-2006 .....	235
12.19. Increase of livestock and poultry meat production, 2002-2006 .....	236
12.20. Production of milk, wool, eggs and honey, 2002-2006 .....	237
12.21. Veterinary organizations and employees, 2002-2006 .....	237
12.22. Agricultural machines in agricultural enterprises and cooperatives, 2002-2006 .....	238
12.23. Workers in enterprises and cooperatives, 2002-2006 .....	238
12.24. Enterprises and cooperatives according to land size, 2002-2006 .....	239
12.25. Agricultural holdings according to total area used, Census 2002 .....	240
<b>13. FORESTRY .....</b>	<b>241</b>
13.1. Forests by area in 2005 .....	243
13.2. Basic data on forestry development 2002-2006 .....	243
13.3. Growing and forests' regeneration, 2002-2006 .....	244
13.4. Artificial afforestation and planting repair 2004-2006 .....	244
13.5. Silviculture 2005 and 2006 .....	245
13.6. Forest roads, transport equipment and machinery 2002-2006 .....	245
13.7. Felling in forests 2002-2006 .....	246
13.8. Felling in forests and outside forests by species .....	246
13.9. Forest assortments manufacture 2002-2006 .....	247
13.10. Average gross felled timber by lumberjacks 2002-2006 .....	247
13.11. Sale of forest assortments 2002-2006 .....	247
13.12. Forests growing and regeneration, 2006 .....	247
13.13. Forests felling, 2006 .....	248
13.14. Damages caused to forests, 2002-2006 .....	248
13.15. Hunting grounds area, hunters and hunting facilities, 2001, 2003 and 2005 .....	248
13.16. Game number and game shot 2001, 2003 and 2005 .....	248
<b>14. INDUSTRY .....</b>	<b>251</b>
14.1. Electricity balance of electricity .....	253
14.2. Electricity and fuel consumption in Industry, 2002-2006 .....	253
14.3. Indices of industrial production and labor productivity, 2002-2006 .....	254
14.4. Indices of industrial production by divisions, 2002-2006 .....	254
14.5. Industrial products, 2005 and 2006 .....	256
<b>15. CONSTRUCTION .....</b>	<b>261</b>
15.1. Value of construction works done, 2003-2006 .....	264
15.2. Housing construction - dwellings completed, 2001-2006 .....	268
15.3. Dwellings, non-completed, 2001-2006 .....	268
15.4. Prices of dwellings of new construction, 2001-2006 .....	269
15.5. Construction works abroad, 2002-2006 .....	269
15.6. Consumption of building material, fuel and electricity in the Republic of Serbia, 2002-2006 .....	270
15.7. Housing stock by type of dwelling and availabilities, 2002-2006 .....	273
15.8. Housing stock by censuses .....	274



<b>16. EXTERNAL TRADE .....</b>	<b>275</b>	19.8. Accommodation facilities by types of tourist resorts and facilities, 2002-2006 .....	324
16.1. External trade balance .....	277	19.9. Guest arrivals, nights and beds by tourist resorts, 2006 .....	326
16.2. External trade by selected kinds of external trade transactions .....	277	<b>20. TRANSPORT, STORAGE AND COMMUNICATIONS .....</b>	<b>327</b>
16.3. Exports and imports of merchandise by economic zones, 2004-2006 .....	278	20.1. Physical volume indices of transport, storage and communications services, 2001-2006 .....	330
16.4. Exports of merchandise by countries, 2004-2006 .....	279	20.2. Physical volume indices of transport, storage and communications services, 2001-2006 .....	330
16.5. Imports of merchandise by countries, 2004-2006 .....	280	20.3. Foreign currency receipts of transport, storage and communications enterprises, 2001-2006 .....	331
16.6. Exports and imports by b.e.c. destination, 2004-2006 .....	281	20.4. Carrying capacity of transport, storage and communications enterprises, 2001-2006 .....	331
16.7. Exports and imports by sections CT, 2004-2006 .....	282	20.5. Operations of transport, storage and communications' enterprises, 2001-2006 .....	331
16.8. Exports and imports by sections CT, 2004-2006 .....	282	20.6. Employees in transport, storage and communications enterprises, 2001-2006 .....	332
16.9. Value of exports by classification of activities, 2004-2006 .....	283	20.7. Generating power of transport, storage and communications enterprises, 2001-2006 .....	332
16.10. Value of imports by classification of activities, 2004-2006 .....	284	20.8. Consumption of fuel and electricity by transport, storage and communications enterprises, 2001-2006 .....	333
16.11. Republic of Serbia, exports and imports by areas, 1990-2006 .....	285	20.9. Railway assets, 2001-2006 .....	333
16.12. Exports of merchandise, by sections of the sitc, 1990-2006 .....	285	20.10. Use of transport equipment of railway transport, 2001-2006 .....	333
16.13. Imports of merchandise, by sections of the sitc, 1990 - 2006 .....	286	20.11. Passengers and goods traffic in railway stations, 2001-2006 .....	334
16.14. Exports by prevalent activity of exported goods' producers (selected activities), 2005 and 2006 .....	287	20.12. Equipment and operations of enterprises of inland waterway transport, 2001-2006 .....	334
16.15. Imports by prevalent activity of imported goods' users (selected activities), 2005 and 2006 .....	288	20.13. Registered inland waterway fleet by years of construction, end of 2006 .....	334
16.16. Principal articles exported by countries of destination, 2004 - 2006 .....	289	20.14. Goods' traffic at river ports, 2001-2006 .....	334
16.17. Principal articles imported by countries of origin, 2004 - 2006 .....	292	20.15. International traffic at river ports by commodities, 2001-2006 .....	335
16.18. Indices of unit values and physical volume of exports, 2004 - 2006 .....	295	20.16. Equipment and operations of air transport enterprises, 2001-2006 .....	336
16.19. Indices of unit values and physical volume of imports, 2004 - 2006 .....	296	20.17. Passengers, aircrafts and goods' traffic at national airports, 2001-2006 .....	336
<b>17. DOMESTIC TRADE .....</b>	<b>297</b>	20.18. Roads by types of surfacing and economic importance, 2001-2006 .....	337
17.1. General summary of domestic trade's development, 2002-2006 .....	299	20.19. Roads by economic importance, type of surfacing, end of 2006 .....	337
17.2. Shops, employees and turnover in retail trade, 2002-2006 .....	300	20.20. Equipment and operations of road transport enterprises, 2001-2006 .....	337
17.3. Retail trade, 2002-2006 .....	300	20.21. Transport by types of goods in road transport, 2002-2006 .....	338
17.4. Turnover structure in retail trade by modality of payment, 2002-2006 .....	301	20.22. International traffic by type of commodity in road transport, 2001-2006 .....	339
17.5. Turnover of goods in retail trade by groups of goods and trade activities in 2006 .....	301	20.23. Registered road vehicles and trailers, end of 2006 .....	339
17.6. Employees and turnover in wholesale trade, 2002-2006 .....	304	20.24. Equipment and operations of city transport enterprises, 2001-2006 .....	340
17.7. Wholesale trade, 2002-2006 .....	304	20.25. Operations of cargo handling enterprises, 2001-2006 .....	340
17.8. Turnover structure in wholesale trade by purchasers, 2002-2006 .....	305	20.26. Post activities and telecommunications .....	340
17.9. Turnover of goods in wholesale trade by groups of goods and trade activities in 2006 .....	306	<b>21. EDUCATION .....</b>	<b>341</b>
17.10. Sale and purchase of agricultural, forestry and fishing products - value, 2005 and 2006 .....	307	21.1. Basic indicators about schools .....	345
17.11. Sale and purchase of agricultural, forestry and fishing products - quantities, 2005 and 2006 .....	308	21.2. Elementary indicators about primary and secondary schools .....	346
17.12. Sale of agricultural products at market places, 2005 and 2006 .....	310	21.3. Teachers in primary and secondary schools .....	349
<b>18. CATERING TRADE .....</b>	<b>311</b>	21.4. Schools and students in ethnic languages .....	350
18.1. Summary of catering development, 2002-2002 .....	313	21.5. Children in primary and secondary education, primary education completed and continuation of schooling .....	352
18.2. Catering, 2002-2005 .....	313	21.6. Institutions for pre-school education and student welfare .....	352
18.3. Business units, employees and turnover in catering trades, 2004 and 2005 .....	314	21.7. Beneficiaries of pupils' homes and students' hostels by sex and school .....	353
18.4. Turnover in catering trades, 2004 and 2005 .....	314	21.8. Employees in pre-school institutions and students' hostels .....	353
18.5. Business units and employees by type of catering establishments, 2004 and 2005 .....	315	21.9. High schools and faculties .....	354
18.6. Private sector of catering trades, 2002-2005 .....	316	21.10. Students by years of studying and way of financing studies .....	355
<b>19. TOURISM .....</b>	<b>317</b>	21.11.1. High schools, faculties, students and teachers in 2006/07 school years .....	356
19.1. Guest arrivals and nights by areas, 2002-2006 .....	318	21.11.2. High schools, faculties, students and teachers, 2006/07 school years .....	357
19.2. Guest arrivals and nights by type of accommodation establishments in 2006 .....	318	21.12. Graduated students, 2003-2005 .....	358
19.3. Guest arrivals and nights by countries of origin, 2002-2006 .....	320	21.13. Specialists, masters and doctors of science, 2005 .....	359
19.4. Guest arrivals by types of tourist resorts and countries of origin, 2002-2006 .....	321	<b>22. SCIENCE .....</b>	<b>361</b>
19.5. Guest nights by types of tourist resorts and countries of origin, 2002-2006 .....	322	22.1. Scientific-research and development institutions, 1968-2005 .....	363
19.6. Guest nights by types of tourist resorts and accommodation establishments in 2006 .....	323	22.2. Scientific-research and development institutions by scientific fields, 2005 .....	364
19.7. Accommodation facilities, 2002-2006 .....	324		

<b>23. CULTURE AND SPORTS.....</b>	<b>365</b>
23.1. Archives.....	368
23.2. Cultural-artistic and cultural-educational associations.....	368
23.3. Scientific, professional and school libraries.....	368
23.4. Public libraries.....	369
23.5. Utilization of library fund of scientific, professional and public libraries.....	369
23.6. Museums.....	370
23.7. Professional theatres.....	370
23.8. Amateur and children's theatres.....	370
23.9. Broadcasting stations.....	371
23.10. Radio and television subscribers.....	371
23.11. Television.....	372
23.12. Cinemas.....	372
23.13. Books and brochures by subject areas of publication and publisher's seat, 2006.....	373
23.14. Number of books' and brochures' titles, by language of publication, 2006.....	376
23.15. Serial publications by publisher's seat and language of publication, 2006.....	376
23.16. Serial publications by publisher's seat and time of publishing, 2006.....	377
23.17. Serial publications by type, subject area of publication and publisher's seat, 2006.....	377
23.18. Newsprint literature by time of publishing and graphic presentation, 2000-2006.....	379
23.19. Registered cultural monuments by type, Census 1994.....	379
23.20. Registered cultural monuments by type, category and period of origin, 1994 Census.....	380
<b>24. PUBLIC HEALTH.....</b>	<b>381</b>
24.1. Medical staff employed in public health services, beds available and activity, 1997-2006.....	383
24.2. Summary of public health development, 1997-2006.....	383
24.3. Beds available and hospitalization days, by institution type, 2005 and 2006.....	384
24.4. General medical services and specialized services, 2002-2006.....	386
24.5. Dental services, 2002-2006.....	386
24.6. Service for protection against tuberculosis 2002-2006.....	386
24.7. Health care service, 2002-2006.....	387
24.8. Detected diseases, conditions and injuries in out-patient services, 2005 and 2006.....	388
24.9. Notifications of infectious diseases, 2002-2006.....	389
24.10. Results of obliged immunizations, 2006.....	390
24.11. Active tuberculosis and HIV, 2006.....	390
<b>25. SOCIAL INSURANCE.....</b>	<b>391</b>
25.1. Health insurance, 1999 - 2005.....	393
25.2. Disability insurance – professional injuries, 2005.....	393
25.3. Pension and disability insurance of employed persons, 2000 - 2006.....	394
25.4. Beneficiaries of pensions, 1997 - 2006.....	394
25.5. Pension and disability insurance of employed persons, 1997 - 2006.....	395
25.6. Average pensions, 1997 - 2006.....	395
25.7. Pension and disability insurance of employed persons - expenditures, 2002 - 2006.....	396
25.8. Pension and disability insurance of farmers and independent activities, 2005 and 2006.....	396
<b>26. SOCIAL WELFARE.....</b>	<b>397</b>
26.1. Social welfare institutions for children, youth and protégés.....	399
26.2. Social welfare institutions for adults and protégés.....	399
26.3. Employees in social welfare institutions for children and youth.....	400
26.4. Employees in social welfare institutions for adults.....	400
26.5. Children allowance.....	400

<b>27. ADMINISTRATION OF JUSTICE.....</b>	<b>401</b>
27.1. Courts, public prosecutors' offices, offences, 2000-2004.....	403
27.2. Legal and physical persons sentenced for offences, 2001-2005.....	403
27.3. Legal and responsible entities sentenced for economic violations, 2001-2005.....	403
27.4. Adult perpetrators of criminal offences, 2000-2005.....	404
27.5. Adults sentenced for criminal offences according to type of criminal sanctions, 2005.....	405
27.6. Minor perpetrators of criminal offences, 2001-2005.....	406
27.7. Perpetrators of criminal offences, 2005.....	407
27.8. Perpetrators of economic violations, 2005.....	408
<b>28. REVIEW OF COMMUNES.....</b>	<b>409</b>
28.1. Area, population and employed persons.....	410
<b>29. INTERNATIONAL REVIEW.....</b>	<b>415</b>
29.1. Population and area, 2006.....	416
29.2. Population by sex, age and share of economically active population in total population.....	420
29.3. Births, deaths and marriages.....	421
29.4. Employed persons.....	423
29.5. Employment.....	424
29.6. Unemployment.....	424
29.7. Gross domestic product at market prices, 2005.....	425
29.8. Consumer price indices.....	426
29.9. Areas by categories of land exploitation, 2003.....	427
29.10. Agricultural production indices.....	428
29.11. Wheat production.....	429
29.12. Maize production.....	430
29.13. Potatoes production.....	430
29.14. Sugar beet production.....	430
29.15. Fish catches.....	431
29.16. Milk production.....	432
29.17. Hen eggs production.....	432
29.18. Wool production.....	433
29.19. Production of wine.....	433
29.20. Cattle, pigs, sheep and poultry.....	434
29.21. Meat production.....	436
29.22. Indices of industrial production.....	438
29.23. Electricity.....	439
29.24. Hydroelectric power.....	440
29.25. Solid fuels production.....	440
29.26. Lignite production.....	441
29.27. Crude petroleum production.....	441
29.28. Pig-iron.....	442
29.29. Refined copper production.....	442
29.30. Gold production.....	442
29.31. Cement production.....	443
29.32. Newsprint production.....	443
29.33. Natural gas production.....	444
29.34. Cotton yarn production.....	444
29.35. Production of sawnwood.....	444
29.36. Groundwood pulp and pulp production.....	445
29.37. Passenger cars production.....	445
29.38. Wheat flour production.....	446
29.39. International maritime goods' turnover.....	446
29.40. Maritime transport.....	447
29.41. Railway transport.....	448
29.42. Exports and imports.....	449
29.43. Exchange rates.....	450
29.44. Foreign tourists' arrivals.....	451
29.45. Teachers and pupils.....	452
29.46. Cellular mobile telephone subscribers, 2004.....	453
29.47. Main telephone lines in operation, 2004.....	455
29.48. Internet users, 2004.....	456

## СКРАЋЕНИЦЕ

АП	=	аутономна покрајина
USD	=	амерички долар
БРТ	=	брuto регистарска тона
ВКВ	=	висококвалификовани радник
ФОВ	=	вредност робе на граници при извозу робе, увећана за трошкове транспорта, осигурања и др. до границе Републике Србије
ЦИФ	=	вредност робе на граници при увозу, увећана за трошкове транспорта, осигурања и др. до границе Републике Србије
ЦТ	=	царинска тарифа
GWh	=	гигават час
gr	=	грам
дин.	=	динар
ДО	=	друштвене организације
ДПЗ	=	друштвено-политичке заједнице
ДПО	=	друштвено-политичке организације
ЗР	=	Заједница ризика
КВ	=	квалификовани радник
kW	=	киловат
kWh	=	киловат час
kVA	=	киловолт ампер
kg	=	килограм
km	=	километар
КД	=	Класификација делатности
ком.	=	комада
КС	=	коњска снага
КЗ	=	Кривични законик
ℓ	=	литар
MW	=	мегават
MWh	=	мегават час
MVA	=	мегаволт ампер
m	=	метар
q	=	метричка цента, 100 kg
млрд.	=	милијарда
мил.	=	милион
НРТ	=	нето регистарска тона
ОЗР	=	Основна заједница ризика
ПТТ	=	Пошта, телеграф и телефон
РО	=	радна организација
РС	=	Република Србија
РЗСС	=	Републички завод за статистику Србије
СЗС	=	Савезни завод за статистику
cm	=	сантиметар
s	=	секунда
СМТК	=	Стандардна међународна трговинска класификација
TJ	=	тера џул
ha	=	хектар
hl	=	хектолитар
hl <sup>o</sup>	=	хектолитарски степен
hPa	=	хекто-паскал
хиљ.	=	хиљада

## ABBREVIATIONS

AR	=	Autonomous region
USD	=	United States Dollar
GRT	=	Gross registered tons
HCW	=	Highly skilled worker
FOB	=	Export value of commodities plus transportation costs and insurance, etc. up to the Serbian border
CIF	=	Import value of commodities plus transportation costs and insurance, etc. up to the Serbian border
CT	=	Customs code
Gwh	=	Gigawatt-hour
gr	=	Gram
din.	=	Dinar
SO	=	Social organizations
SPO	=	Socio-political communities
SPC	=	Socio-political organizations
CR	=	Community of risks
SW	=	Skilled worker
kW	=	Kilowatt
kWh	=	Kilowatt-hour
kVA	=	Kilovolt-ampere
kg	=	Kilogram
km	=	Kilometer
CA	=	Classification of activities
pcs.	=	Pieces
HP	=	Horse power
PC	=	Penal code
ℓ	=	Litre
MW	=	Megawatt
MWh	=	Megawatt-hour
MVA	=	Megavolt-ampere
m	=	Meter
MC	=	Metric cent, 100 kg
bill.	=	Billion
mill.	=	Million
NRT	=	Net registered ton
BCR	=	Basic Community of risks
PTT	=	Post, telegraph and telephone
WC	=	Working community
RS	=	Republic of Serbia
SORS	=	Statistical Office of the Republic of Serbia
FSO	=	Federal Statistical Office
cm	=	Centimeter
sec.	=	Second
SITC	=	Standard International Trade Classification
TJ	=	Terajoules
ha	=	Hectare
hl	=	Hectolitre
hl <sup>o</sup>	=	Hectolitre degree
hPa	=	Hecto-pascal
thous.	=	Thousand

## ЗНАЦИ

-	=	нема појаве
...	=	не располаже се податком
0	=	податак је мањи од 0,5 од дате јединице мере
∅	=	просек
()	=	непотпун, односно недовољно проверен податак
*	=	исправљен податак
↑←	=	обухваћено податком у правцу стрелице

## SYMBOLS

-	=	No occurrence of event
...	=	Data not available
0	=	Value not zero but less than 0,5 of the unit
∅	=	Average
()	=	Incomplete or insufficiently estimated data
*	=	Corrected data
↑←	=	Covered by data in the direction of the arrow

## ОСНОВНА НАЧЕЛА УРЕЂЕЊА СТАТИСТИЧКОГ ГОДИШЊАКА СРБИЈЕ

### Основи приказивања

Статистички подаци у Годишњаку представљају избор основних података из веома обимне документационе грађе близу 200 статистичких истраживања која се спроводе у току године. Овакав избор требало би да задовољи шире друштвене потребе за статистичким подацима. За детаљније проучавање појединих области корисници се упућују на друге статистичке публикације које издаје Завод, као и на богату документацију коју није могуће публиковати, а налази се у библиотеци Завода.

Посебан проблем у композицији Годишњака био је избор података које је требало приказати по подручјима. При избору грађе принцип је био да се по подручјима прикажу само најзначајнији подаци. У Годишњаку је дат шири избор података за Републику Србију и за централну Србију и аутономне покрајине (по броју обележја или по броју година). За сваку привредну област дати су и основни индекси, што пружа могућност међусобног упоређивања динамике развоја свих привредних делатности. Други вид приказивања омогућава да се уочи како положај целе привреде, њена структура и развој, тако и улога сваке од привредних делатности посебно. Ова могућност дата је у поглављима о запослености, друштвеном производу и народном доходу, привредним предузећима и организацијама, инвестицијама, ценама и зарадама.

Ванпривредне делатности су приказане у посебним поглављима и на сличан начин (образовање, наука, култура и уметност, социјална заштита, социјално осигурање и др.), као и у другим поглављима (запосленост, ванпривредне делатности, инвестиције, зараде).

### Методолошка објашњења

Методолошка објашњења, неопходна за правилно коришћење објављених података, дата су уз свако поглавље Годишњака, и то с деловима о изворима и методама прикупљања података, обухватности и упоредивости података и дефиницијама. Детаљна методолошка објашњења дата су уз методологију истраживања у едицији "Методолошки материјали" (у издању Савезног завода за статистику).

### Извори података

Подаци публиковани у Годишњаку представљају резултате редовних статистичких извештајних служби, повремених пописа и анкета из Програма статистичких истраживања који доноси Народна скупштина Републике Србије. Поред података које су обрадили заводи за статистику, у Годишњаку су дати и подаци из статистичке грађе више нестатистичких институција: НБС – Завод за обрачун и плаћања, Завода за социјално осигурање, Републичког хидрометеоролошког завода, Министарства правде, Министарства за пољопривреду, шумарство и водопривреду, Министарства унутрашњих послова, Министарства рада и социјалне политике, Националне службе за запошљавање, Сеизмолошког завода Републике Србије, Републичке геодетске управе и др. Уз податке који потичу из ових институција означен је извор података, а подаци су преузети у изворном облику.

## BASIC PRINCIPLES OF COMPILING THE STATISTICAL YEARBOOK OF SERBIA

### Presentation basis

Statistical data in the Yearbook are the summary of basic data from more than 200 statistical surveys that are carried out during the year. This summary should satisfy wide public need for statistical data. For detailed study of certain statistical questions users are directed to other statistical reviews issued by the Statistical Office of the Republic of Serbia, as well as to the Statistical Office Library's large number of other statistical, not published documents.

The major problem in the Statistical Yearbook's composition was the choice of data to be presented by areas. When choosing the data the basic principle was to present major statistical data by area, only. In the Yearbook Republic of Serbia as well as for Central Serbia and Autonomous Provinces variety of data are given (by characteristics and/or by years). For each economical field indices are given to provide cross reference of development dynamics for all economical activities. The other method of presenting data gives the possibility to overview the position of economy as a whole, its structure and development, as well as to overview the role of each economical activity, separately. Employment, GDP, National Income, Enterprises and Organizations, Investments, Prices and Income chapters preserve that possibility.

Non-economical activities are presented in separate sections and in the similar way (education, science, culture and art, social security and insurance etc.) as well as in comprehensive sections (employment, non-economical activities, investments, earnings).

### Methodological explanations

Methodological explanations, necessary for proper use of published data, are given in each section of the Yearbook, together with source and methods of data collecting, coverage and comparability of data and definitions. Detailed methodological explanations are given together with the research methodology in a publication "Methodological Papers" (published by the Federal Statistical Office).

### Data Sources

Data published in the Yearbook reflect the results of regular reports of statistical surveys, periodical censuses and surveys from the Statistical Survey Program brought by the National Assembly of the Republic of Serbia. Besides data collected by the statistical offices, the Yearbook contains also the results of statistical surveys of non-statistical institutions such as: Payments Operation Services of NBS, Social Security Office, Republic Hydro-meteorological Institute, Ministry of Justice, Ministry of Agriculture, Forestry and Water Supply, Ministry of Internal Affairs, Ministry of Labor and Social Policy, National Employment Service, Seismological Institute of the Republic of Serbia, Republic Geodesy Bureau etc. The sources of the data collected by the above mentioned institutions are marked, and data are taken in authentic form.

### Обухватност и упоредивост

С обзиром на то да је обухватност појединих појава које статистика истражује различита – потпуна или делимична – у методолошким објашњењима то је посебно наглашено. Код појава које нису обухваћене потпуно, најчешће нису обухваћене све јединице (ВЈ, МУП и др.).

Упоредивост података обезбеђена је у највећем броју табела. Међутим, због промене класификација и номенклатура, по којима је вршено груписање података, неке серије нису у потпуности упоредиве у свим годинама. Такође, због различитих метода, које су у току дужег периода примењиване, долази до непотпуне упоредивости.

Треба нагласити да Републички завод за статистику Србије од 1999. године, због познате ситуације, не располаже подацима за Косово и Метохију и због тога их у овом издању и не објављује.

### Техника приказивања

Нумерација табела у Годишњаку извршена је на тај начин што први број у наслову означава поглавље, а други број (иза тачке) редни број табеле унутар поглавља.

Сумарни искази се због заокруживања не слажу увек са збиром заокружених појединачних података.

У "Статистичком годишњаку Србије" су од 2000. године промењени називи подручја за која се објављују подаци, тако да су у употреби следећи називи: Република Србија, централна Србија, Војводина, и Косово и Метохија.

Из познатих разлога, Завод од 1999. године није у могућности да прикупља и обрађује податке за Косово и Метохију, тако да подаци за Републику Србију представљају збир одговарајућих података за централну Србију и Војводину. Уз сваку табелу дата је одговарајућа напомена.

Од 2004. године табеле у "Статистичком годишњаку Србије" садрже податке према Класификацији делатности (КД), која се примењује од 1. јануара 2001. ("Сл. лист СРЈ", бр. 31/96 и 59/98).

### Coverage and comparability

In methodological explanations it is particularly emphasized that statistical data frames are different – complete or partial. In the case of events not covered completely, mostly all units are not covered (Military, Ministry of Internal Affairs etc.).

Data comparability is provided in almost all tables. However, because of classification and nomenclature changes, by which the data are grouped, some series are not completely comparable through all years. Also, due to the different methods applied during the long period of time, incomplete data comparability occurs.

It should be emphasized that the Statistical office of the Republic of Serbia, since 1999, due to well known situation, has not provided Kosovo and Metohia data, and therefore they are not published in this edition of the Statistical Yearbook.

### Data presentation technique

The numeration of tables in this Yearbook has been presented in the way that the first number in the headline is the chapter number, and the second number (after dot) is the ordinal number of table within the chapter.

Due to the rounding of numbers, the totals are not always equal to summary of individual rounded data.

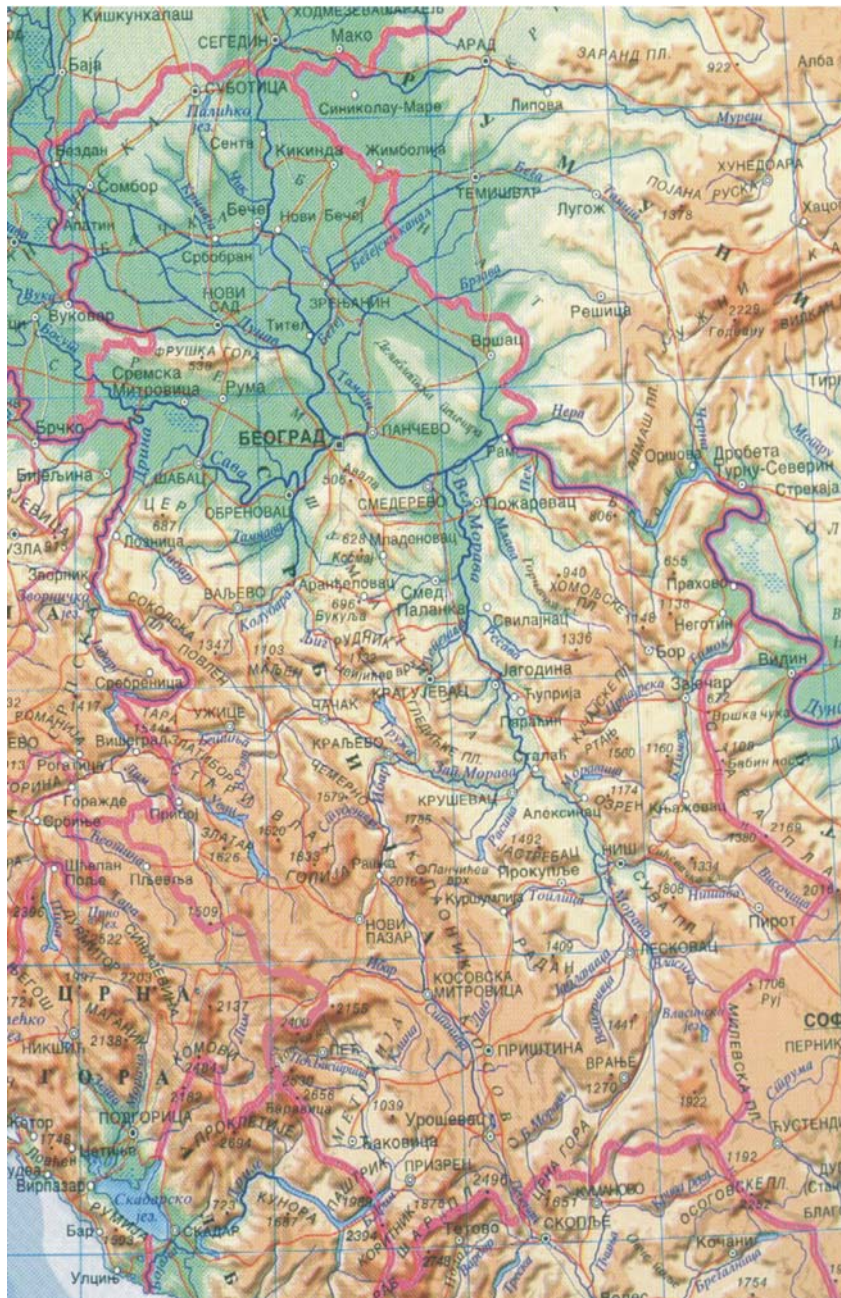
Since 2000 there has been a change of region naming for which the statistical data have been published in the "Statistical Yearbook of Serbia", and therefore the data for the Republic of Serbia represent the summary of data for Central Serbia and Vojvodina. There is an appropriate reference for each table.

Since 1999, there is no possibility for the Statistical Office of the Republic of Serbia to collect and process data for Kosovo and Metohia, so data for the Republic of Serbia present the sum of appropriate data for Central Serbia and Vojvodina. Appropriate footnote is given for each table.

Since 2004 the tables in the "Statistical Yearbook of Serbia" contain data according to the Classification of Activities (CA), which have been in use since January 1, 2001 ("Official Gazette of FRY", No. 31/96 and 59/98).

# ГЕОГРАФСКИ ПРЕГЛЕД

## GEOGRAPHICAL REVIEW



## ГЕОГРАФСКИ ПРЕГЛЕД

### ЗЕМЉИШТЕ

#### Извори и методи прикупљања података

Подаци о укупној површини Републике Србије, аутономних покрајина Војводине и Косова и Метохије преузети су од Савезног геодетског завода са стањем 1953. године, а подаци о површини општина од Републичког геодетског завода Србије, са стањем 2006. године.

Географске координате утврђене су на секцијама 1:100 000 Војногеографског института, Београд.

Подаци и језерима, пловним рекама и каналима преузети су од Географског факултета Универзитета у Београду.

Подаци о планинским врховима дати су на бази документације Војногеографског института.

Подаци о земљотресима преузети су од Републичког сеизмолошког завода Србије.

#### Обухватност

Податак о површини (88 361 km<sup>2</sup>) односи се на територију Републике Србије и треба га сматрати привременим. У току је израда катастра непокретности за део Републике Србије, тако да још није могуће преузети коначне податке о површини појединих општина, услед чега постоје незнатна неслагања збира површина по општинама у оквиру округа и укупне површине Републике Србије. Податке о дужини граница треба условно користити јер су границе према бившим републикама СФРЈ биле административне, тј. нису биле обележене нити математички дефинисане.

## GEOGRAPHICAL REVIEW

### TOPOGRAPHY

#### Sources and methods of data collection

Data on total land area of the Republic of Serbia, autonomous provinces Vojvodina and Kosovo and Metohia have been taken over from the Federal Geodetic Authority with state as in 1953, and data on municipalities' land area have been taken over from the Republic Geodetic Authority with state as in 2006.

Geographical coordinates have been established in sections 1:00000 of the Military Geographical Institute.

Lakes data, navigable rivers and canals were obtained from the Geographical Faculty of the University of Belgrade.

Mountain peaks data are based on documentation of the Military Geographical Institute.

Earthquakes data were obtained from Republic Seismological Institute of Serbia.

#### Coverage

The land area (88 361 km<sup>2</sup>) figure relates to the territory of the Republic of Serbia and it should be considered as provisional. Making of the real estate cadastre for the part of the Republic of Serbia is underway, so there is still not possible to take over final data on certain municipalities' land area and that results in some slight divergences of land areas' sum by municipalities in the scope of districts and the total land area of the Republic of Serbia. The border length data should be used provisory, because borders towards former Yugoslav Republics were only administrative, i.e. not marked or mathematically defined.



1.1. ГЕОГРАФСKE КООРДИНАТЕ КРАЈЊИХ ТАЧАКА  
РЕПУБЛИКЕ СРБИЈЕGEOGRAPHICAL COORDINATES OF THE EXTREME  
POINTS OF SERBIA

	Северна географска ширина <i>North geographical latitude</i>	Источна географска дужина <sup>1)</sup> <i>East geographical longitude<sup>1)</sup></i>	Општина <i>Municipality</i>	Место <i>Place</i>	
Север	46°11'	19°40'	Суботица / <i>Subotica</i>	10 km северно од Суботице <i>10 km north from Subotica</i>	North
Југ	41°53'	20°36'	Гора / <i>Gora</i>	Рестелица / <i>Restelica</i>	South
Исток	43°11'	23°00'	Димитровград / <i>Dimitrovgrad</i>	Стара пл., врх Сребрна глава <i>Stara planina, Srebma Glava peak</i>	East
Запад	45°55'	18°49'	Сомбор / <i>Sombor</i>	Бачки Брег / <i>Bački Breg</i>	West

Извор: Војногеографски институт, Београд.

<sup>1)</sup> По Гриничу.

Source: Military-Geographical Institute, Belgrade.

<sup>1)</sup> By Greenwich.1.2. ДУЖИНА ГРАНИЦА РЕПУБЛИКЕ СРБИЈЕ  
kmLENGTH OF BOUNDARIES  
in km

	Границе <i>Boundaries</i>			
	укупно <i>total</i>	сувоземне <i>lands</i>	речне <i>rivers</i>	
<b>Укупно</b>	<b>2397</b>	<b>1717</b>	<b>680</b>	<b>Total</b>
Мађарска	166	154	12	Hungary
Румунија	544	267	277	Romania
Бугарска	371	342	29	Bulgaria
Македонија	252	252	-	Macedonia
Албанија	122	122	-	Albania
Црна Гора	236	232	4	Montenegro
Босна и Херцеговина	391	165	226	Bosnia and Herzegovina
Хрватска	315	183	132	Croatia

Извор: Републички геодетски завод.

Source: Republic Geodetic Office.

1.3. ПОВРШИНА РЕПУБЛИКЕ СРБИЈЕ И АП  
km<sup>2</sup>AREA OF SERBIA, REPUBLIC AND AP  
km<sup>2</sup>

	Површина <i>Area</i>			Површина <i>Area</i>	
	km <sup>2</sup>	учешће, % <i>Share, %</i>		km <sup>2</sup>	учешће, % <i>Share, %</i>
Република Србија / <i>Republic of Serbia</i>	88361	86,5	Војводина / <i>Vojvodina</i>	21506	24,3
Централна Србија / <i>Central Serbia</i>	55968	63,4	Косово и Метохија / <i>Kosovo and Metohia</i>	10887	12,3

Извор: Савезна геодетска управа, 1953.

Source: Federal Geodetic Administration (1953).

1.4. ТЕРИТОРИЈАЛНА ПОДЕЛА РЕПУБЛИКЕ СРБИЈЕ  
(01.01.2006)TERRITORIAL DISTRIBUTION OF SERBIA  
(01.01.2006)

	Република Србија / <i>Republic of Serbia</i>				
	укупно <i>Total</i>	централна Србија <i>Central Serbia</i>	Војводина <i>Vojvodina</i>	Косово и Метохија <i>Kosovo and Metohia</i>	
Окрузи	29	17	7	5	Districts
Општине	194	120	45	29	Municipalities
Насеља	6168	4252	467	1449	Settlements
Градска насеља	207	129	52	26	Urban settlements



1.5. ЈЕЗЕРА  
преко 4 km<sup>2</sup>LAKES  
over 4 km<sup>2</sup>

Језеро <i>Lake</i>	Површина, km <sup>2</sup> <i>Area, km<sup>2</sup></i>	Надморска висина, m <i>Height above sea level, m</i>	Највећа дубина, m <i>Maximum depth, m</i>	Запремина воде, мил. m <sup>3</sup> <i>Water volume, mill. m<sup>3</sup></i>
Ђердапско <sup>1)</sup> / <i>Lake of Đerdap<sup>1)</sup> (on Danube river)</i>	253	69,5	92	5000
Власинско / <i>Lake of Vlasina (on Vlasina river)</i>	16,0	1 213	22	165
Перућачко (на Дрини) / <i>Lake of Perućac (on Drina river)</i>	12,4	290	70	340
Газиводе / <i>Gazivode</i>	11,9	692,7	105	370
Зворничко (на Дрини) / <i>Lake of Zvornik (on Drina river)</i>	8,1	140	28	42
Златарско (на Увцу) / <i>Lake of Zlatar (on Uvac river)</i>	7,2	880	75	250
Потпењко (на Лиму) / <i>Lake of Potpeć (on Lim river)</i>	7,0	437	40	43
Палићко / <i>Paličko</i>	5,6	101	3,5	11
Бело / <i>Belo</i>	4,8	75	2,5	7

Извор: Географски факултет, Београд.

<sup>1)</sup> Румунији припада 75 km<sup>2</sup>.

Source: Geographical Faculty, Belgrade.

<sup>1)</sup> 75 km<sup>2</sup> belong to Romania.1.6. ПЛАНИНСКИ ВРХОВИ<sup>1)</sup>  
преко 2000 mMOUNTAIN PEAKS<sup>1)</sup>  
over 2000 m

Врх <i>Peak</i>	Планина <i>Mountain</i>	Надморска висина, m <i>Height above sea level, m.</i>
Ђеравица / <i>Đeravica</i>	Проклетије / <i>Prokletije</i>	2656
Пескови / <i>Peskovi</i>	Шар/планина / <i>Šar/ planina</i>	2651
Бистра / <i>Bistra</i>	Шар/планина / <i>Šar/planina</i>	2609
Црни Врх / <i>Cmi vrh</i>	Шар/планина / <i>Šar/planina</i>	2585
Вртоп / <i>Vrtop</i>	Шар/планина / <i>Šar/ planina</i>	2555
Гусан / <i>Gusan</i>	Проклетије / <i>Prokletije</i>	2539
Богдаш / <i>Bogdaš</i>	Проклетије / <i>Prokletije</i>	2533
Жути камен / <i>Žuti kamen</i>	Проклетије / <i>Prokletije</i>	2522
Маја е Ропс / <i>Maja e Rops</i>	Богиневица / <i>Boginevica</i>	2501
Љуботен / <i>Ljuboten</i>	Шар/планина / <i>Šar/planina</i>	2498
Маја / <i>Maja</i>	Шар/планина / <i>Šar/ planina</i>	2493
Ветерник / <i>Veternik</i>	Копривник / <i>Koprivnik</i>	2461
Хајла / <i>Hajla</i>	Хајла / <i>Hajla</i>	2403
Коритник / <i>Koritnik</i>	Коритник / <i>Koritnik</i>	2393
Русулија / <i>Rusulija</i>	Жљеб / <i>Žljeb</i>	2381
Стреос / <i>Streos</i>	Стреочка планина / <i>Streočka planina</i>	2377
Тромеђа / <i>Tromeđa</i>	Проклетије / <i>Prokletije</i>	2366
Жљеб / <i>Žljeb</i>	Жљеб / <i>Žljeb</i>	2365
Раса е Жогит / <i>Rasa e Žogit</i>	Јуничка планина / <i>Junička planina</i>	2305
Ошљак / <i>Ošljak</i>	Ошљак / <i>Ošljak</i>	2212
Качина глава / <i>Kačina glava</i>	Шар/планина / <i>Šar/ planina</i>	2207
Овчинец / <i>Ovčinec</i>	Шар/планина / <i>Šar/ planina</i>	2177
Миџор / <i>Midžor</i>	Стара планина / <i>Stara planina</i>	2168
Поглед / <i>Pogled</i>	Мокра гора / <i>Mokra gora</i>	2154
Бандера / <i>Bandera</i>	Сува планина (Пећка) / <i>Suva planina (Peć's)</i>	2098
Острвица / <i>Ostrvica</i>	Острвица / <i>Ostrvica</i>	2092
Маљи Ксула е Прифтит / <i>Malji Ksula e Priftit</i>	Шар/планина / <i>Šar/ planina</i>	2092
Дупљак / <i>Dupljak</i>	Стара планина / <i>Stara planina</i>	2032
Мурга / <i>Murga</i>	Шар/планина / <i>Šar/ planina</i>	2025
Панчићев врх / <i>Pančićev vrh</i>	Копеоиник / <i>Kopaonik</i>	2017
Маја е Вјељакут / <i>Maja e Vjeljakut</i>	Паклен (Пећки) / <i>Paklen (Peć's)</i>	2014

Извор: Војногеографски институт, Београд.

<sup>1)</sup> Обухваћени су значајни планински врхови преко 2000m.

Source: Military Geographical Institute, Belgrade.

<sup>1)</sup> Significant mountain peaks with height above 2000m included.

## 1.7. ВАЖНИЈЕ РЕКЕ

## MAJOR RIVERS

Река River	Дужина Length		Пловност у Републици Србији Navigability in the Republic of Serbia	Улива се у Empties into
	укупно Total	у Републици Србији In the Republic of Serbia		
Дунав / Danube	2783	588	588	Црно Море / Black Sea
Тиса / Tisa	966	168	168	Дунав / Danube
Сава / Sava	945	206	206	Дунав / Danube
Тамиш / Tamiš	359	118	3	Дунав / Danube
Дрина / Drina	346	220	-	Сава / Sava
Западна Морава <sup>1)</sup> / Zapadna Morava <sup>1)</sup>	308	308	-	Велику Мораву / Velika Morava
Јужна Морава / Južna Morava <sup>2)</sup>	295	295	-	Велику Мораву / Vlika Morava
Ибар / Ibar	272	272	-	Западну Мораву / Zapadna Morava
Бегеј (пловни) / Begej (navigable)	244	75	75	Тису / Tisa
Нишава / Nišava	218	151	-	Јужну Мораву / Južna Morava
Тимок <sup>3)</sup> / Timok <sup>3)</sup>	202	202	-	Дунав / Danube
Велика Морава / Velika Morava	185	185	3	Дунав / Danube
Топлица / Toplica	130	130	-	Јужну Мораву / Južna Morava
Пек <sup>4)</sup> / Pek <sup>4)</sup>	129	129	-	Дунав / Danube
Бели Дрим / Beli Drim	125	108	-	Дрим / Drim
Ћехотина / Čehotina	125	100	-	Дрину / Drina
Расина / Rasina	92	92	-	Западну Мораву / Zapadna Morava
Ситница / Sitnica	90	90	-	Ибар / Ibar
Јабланица / Jablanica	85	85	-	Јужну Мораву / Južna Morava
Црни Тимок / Crni Timok	84	84	-	Тимок / Timok
Колубара / Kolubara	82	82	-	Сава / Sava
Јадар / Jadar	79	79	-	Дрину / Drina
Јасеница / Jasenica	79	79	-	Велику Мораву / Velika Morava
Млава / Mlava	78	78	-	Дунав / Danube
Ђетиња / Đetinja	75	75	-	Западну Мораву / Zapadna Morava
Ветерница / Veternica	75	75	-	Јужну Мораву / Južna Morava
Пуста / Pusta	71	71	-	Јужну Мораву / Južna Morava
Власина / Vlasina	70	70	-	Јужну Мораву / Južna Morava
Ресава / Resava	65	65	-	Велику Мораву / Velika Morava
Гружа / Gruža	62	62	-	Западну Мораву / Zapadna Morava

Извор: Географски факултет, Београд.

<sup>1)</sup> С Голијском Моравицом.<sup>2)</sup> С Биначком Моравом.<sup>3)</sup> С Белим Тимок и Трговишким Тимок.<sup>4)</sup> С Липом.

Source: Geographical Faculty, Belgrade.

<sup>1)</sup> With Golijška Morava.<sup>2)</sup> With Binačka Morava.<sup>3)</sup> With Beli Timok and Timok Trgoviški.<sup>4)</sup> With Lipa.

## 1.8. КАНАЛИ

## CANALS

Канал	Дужина Length	Пловност за бродове носивости Navigability for vessels with loading capacity			Canal
		до 1000 t Under 1000 t.	до 500 t Under 500 t.	до 200 t Under 200 t.	
<b>Укупно</b>	<b>939,2</b>	<b>385,9</b>	<b>258,8</b>	<b>28,4</b>	<b>Total</b>
<b>Бачки</b>	<b>420,8</b>	<b>195,0</b>	<b>160,4</b>	<b>-</b>	<b>Canals of Bačka</b>
Бајски канал	12,7	-	12,7	-	Bajski
Врбас - Бездан	80,9	6,3	74,6	-	Vrbas - Bezdán
Косанчић - Мали Стапар	21,1	-	21,1	-	Kosančić - Mali Stapar
Пригравица - Бездан	31,7	31,7	-	-	Prigravica - Bezdán
Оџаци - Сомбор	27,9	27,9	-	-	Odžaci - Sombor
Бечеј - Богојево	90,0	90,0	-	-	Bečej - Bogojevo
Баč. Петровац - Каравуково	52,0	-	52,0	-	Bač. Petrovac - Karavukovo
Нови Сад - Савино Село	39,1	39,1	-	-	Novi Sad - Savino Selo
Јегричка	65,4	-	-	-	Jegrička
<b>Банатски</b>	<b>518,4</b>	<b>190,9</b>	<b>98,4</b>	<b>28,4</b>	<b>Canals of Banat</b>
Златица	35,0	-	-	10,1	Zlatica
Кииндски канал	50,3	-	32,0	18,3	Canal of Kikinda
Банатска Паланка - Нови Бечеј	147,3	147,3	-	-	Banatska Palanka - Novi Bečej
Стари Бегеј	37,1	-	-	-	Stari Begej
Бегеј	43,6	43,6	-	-	Begej
Пловни Бегеј	31,4	-	31,4	-	Navigable Begej
Тамиш	118,0	-	35,0	-	Tamiš
Карашац	5,8	-	-	-	Karásac
Брзава	19,9	-	-	-	Brzava
Моравица	17,4	-	-	-	Moravica
Ројга	12,6	-	-	-	Rojga

Извор: Географски факултет, Београд.

Source: Geographical Faculty, Belgrade.

## 1.9. ЗЕМЉОТРЕСИ, 1977-2006.

## EARTHQUAKES, 1977-2006

Година Year	Земљотреси, према степену јачине <sup>1)</sup> <i>Earthquakes by magnitude of intensity<sup>1)</sup></i>							Најјачи земљотреси у години <i>The largest earthquakes of the year</i>				Место Place
	укупно <i>Total</i>	IX	VIII	VII	VI	V	мањи од V <i>Under V</i>	степен <i>Degree</i>	датум <i>Date of occurrence</i>	час <i>Hour</i>	минут <i>Minute</i>	
1977	14	-	-	2	2	3	7	VII	08.03	06	07	Брус - <i>Brus</i>
1978	61	-	-	1	3	9	48	VII	13.04	18	05	Блажево (Копаоник) - <i>Blaževo (Kopaonik)</i>
1979	39	-	-	-	2	-	37	VI	15.11	20	36	Сјеница (Пештарска Висораван) - <i>Sjenica (Peštorska Visoravan)</i>
1980	4 192	-	1	-	11	50	4 129	VIII	18.05	21	03	Копаоник - <i>Kopaonik</i>
1981	380	-	-	2	6	19	353	VII	28.02	22	53	Србица - <i>Srbica</i>
1982	104	-	-	1	3	17	83	VII	02.06	06	42	Блажево (Копаоник) - <i>Blaževo (Kopaonik)</i>
1983	82	-	1	-	4	12	24	VIII	10.09	08	14	Блажево (Копаоник) - <i>Blaževo (Kopaonik)</i>
1984	30	-	1	2	2	12	13	VIII	07.09	02	45	Брзеће, Ђерекаре - <i>Brzeće, Đerekare</i>
1985	35	-	-	4	3	9	19	VII	11.05	01	45	Брзеће, Блажево - <i>Brzeće, Blaževo</i>
1986	16	-	-	-	1	3	12	VI	23.07	03	54	Ђерекаре (Копаоник) - <i>Đerekare (Kopaonik)</i>
1987	58	-	-	-	1	10	47	VI	14.08	08	24	Лопатница (Краљево) - <i>Lopatnica (Kraljevo)</i>
1988	18	-	-	-	1	5	12	VI	27.05	15	19	Хомоље - <i>Homolje</i>
1989	13	-	-	-	-	1	12	V	01.02	02	54	Панчево - <i>Pančevo</i>
1990	14	-	-	-	2	3	9	VI	03.05	01	04	Трстеник - <i>Trstenik</i>
1991	26	-	-	2	-	4	20	VII	18.07	11	56	Ђердап - <i>Djerdap</i>
1992	10	-	-	-	-	3	7	V	22.01	03	42	Копаоник - <i>Kopaonik</i>
1993	11	-	-	-	-	5	6	V	05.01	22	53	Горњи Милановац - <i>Gornji Milanovac</i>
1994	6	-	-	-	2	1	3	VI	16.12	05	45	Деспотовац - <i>Despotovac</i>
1995	5	-	-	-	1	1	3	VI	26.11	00	58	Рашка - <i>Raška</i>
1996	10	-	-	-	2	1	7	VI	26.09	20	29	Јагодина, Деспотовац - <i>Jagodina, Despotovac</i>
1997	26	-	-	-	-	5	21	V	13.11	00	49	Нови Пазар - <i>Novi Pazar</i>
1998	103	-	1	2	3	11	86	VIII	30.09	00	15	Мионица - <i>Mionica</i>
1999	81	-	-	2	1	12	66	VII	30.04	05	30	Мионица - <i>Mionica</i>
2000	67	-	-	-	-	14	53	V	08.12	03	49	Трстеник - <i>Trstenik</i>
2001	82	-	-	-	1	6	75	VI	02.06	23	40	Качаник - <i>Kačanik</i>
2002	192	-	-	1	7	16	170	VII	24.04	12	52	Гњилане - <i>Gnjilane</i>
2003	312	-	-	-	-	4	308	V	16.20	11	28	Планина Јадовник - <i>Planina Jadovnik</i>
2004	145	-	-	-	1	3	141	VI	23.03	13	38	Сјеница - <i>Sjenica</i>
2005	468	-	-	-	-	3	465	V	26.11	20	05	Д. Мутница (Параћин) - <i>D. Mutnica (Paraćin)</i>
2006	450	-	-	-	3	4	443	VI	21.11	01	58	Параћин Д. Мутница - <i>Paraćin D. Mutnica</i>

Извор: Републички сеизмолошки завод.

<sup>1)</sup> Интензитет потреса у епицентру одређен је по међународној сеизмолошкој Меркали-Цанцани Сибергеовој скали (МЦС).

Описне карактеристике јачине земљотреса

Степен:

IV - Умерен потрес - осете га сви будни људи, а неки и на отвореном пољу и за време рада, њиху се висићи предмети, прозори звецкају, врата лупкају.

V - Јак потрес - осети га све становништво, потреса се намештај, мања звона звоне.

VI - Врло јак потрес - буде се сви, уплашене особе беже из станова, звона звоне, клате се висићи предмети, у слабијим кућама јављају се напрстине.

VII - Силан потрес - општи страх, црквена звона звоне, јављају се пукотине на неким зградама, руше се лоше изграђени димњаци, прскају прозорска окна.

VIII - Штетан потрес - већина димњака се руши, јављају се већа оштећења на торњевима и фабричким димњацима, долази до одламања њихових појединих делова. У планинским пределима откидају се стеновите масе из виших делова.

IX - Пустошан потрес - разарање већине кућа од камена, мостови бивају јако оштећени, а неки и разорени, водоводне и гасне цеви прскају, на високим димњацима се стварају пукотине. У меком тлу такође се отварају пукотине.

Source: Republic Seismological Institute.

<sup>1)</sup> Shows the intensity of shock in epicenter, determined by the international seismological Mercalli - Cancani - Sieberg (MCS) scale.

Descriptive characteristics of earthquakes' power

Degree:

IV - Moderate earthquake - Felt by all awoken persons-even on open field during the work; hung objects swing, windows jingle, doors rattle.

V - Strong earthquake - All population feels strong earthquake, furniture shakes, smaller bells ring.

VI - Very strong earthquake - All sleeping persons wake up, frightened persons run out of apartments, bells ring, hung objects swing, cracks on weaker houses appear.

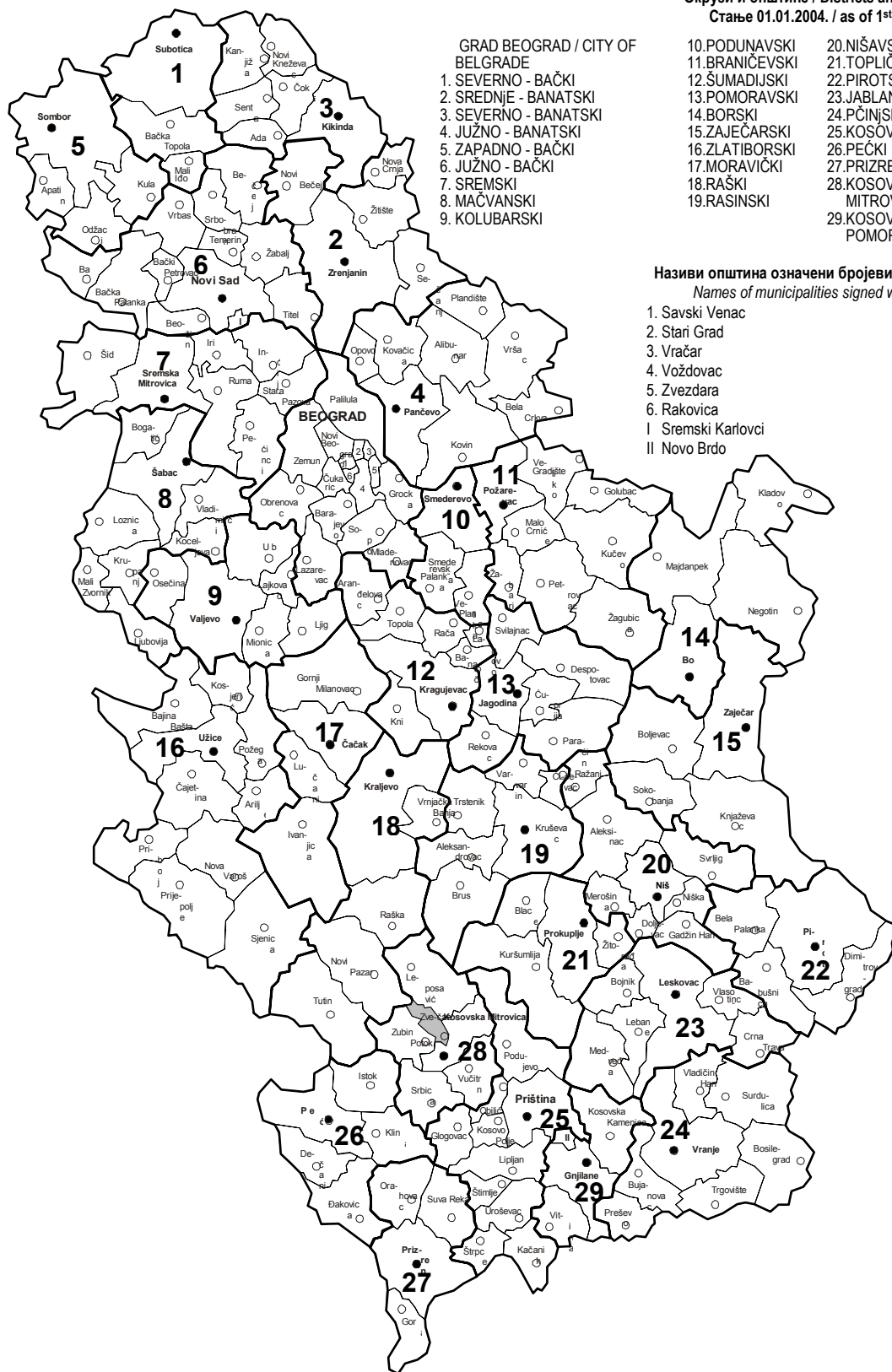
VII - Powerful earthquake - General fear, church bells ring, cracks on some buildings appear, badly constructed chimneys demolish, window - panes brake.

VIII - Damaging earthquake - Most of chimneys demolish, bigger damages appear, some parts break off. In mountain areas, rocky masses from higher parts break off.

IX - Destructive earthquake - Destroys most of stone made houses, bridges become much damaged or completely destroyed, water and gas pipes break, cracks appear on high chimneys. Cracks also appear in soft ground.

РЕПУБЛИКА СРБИЈА  
REPUBLIC OF SERBIA

## Окрузи и општине / Districts and municipalities

Стање 01.01.2004. / as of 1<sup>st</sup> of January 2004

# КЛИМА И ЖИВОТНА СРЕДИНА

## CLIMATE AND ENVIRONMENT



## КЛИМА И ЖИВОТНА СРЕДИНА

### КЛИМА

#### Извори података

Важнији метеоролошки и хидролошки подаци, као и подаци о квалитету ваздуха, падавина и површинских вода, преузети су од Републичког хидрометеоролошког завода. Осматрање, мерење и прикупљање ових података врши се преко станица у оквиру Републичког хидрометеоролошког завода, на основу Правилника о утврђивању мрежа и Програма рада метеоролошких и хидролошких станица од интереса за целу земљу ("Сл. лист СФРЈ", бр. 50/90).

#### Дефиниције

*Ваздушни притисак* је изражен у хекто-паскалимa (hPa) и редуциран на 0° С. Релативна влажност изражена је у процентима (%). Подаци о *температури* односе се на средње месечне вредности, које су израчунате на основу мерења сваког дана у 07:00, 14:00 и 21:00 час по локалном времену, према формули:

$$\frac{t_7 + t_{14} + 2 \cdot t_{21}}{4}$$

*Годишња средња вредност* израчуната је на исти начин. Подаци о падавинама односе се на месечну и годишњу количину падавина изражену у mm и измерену у односној станици. Број дана с кишом и снежним покривачем представља дане у којима су назначене појаве износиле најмање 0,1 mm. Подаци о облачности добијени су мерењем помоћу скале 0-10, у којој 0 означава потпуну ведрину, а 10 потпуну облачност.

Подаци о јачини ветра добијени су мерењем помоћу Бофорове скале, а изражени су са 0-12 степени. Вредност 0 означава тишину, а 12 олујне ветрове.

Подаци о *квалитету ваздуха* дати су на основу систематског мерења садржаја сумпор-диоксида (SO<sub>2</sub>), азот-диоксида (NO<sub>2</sub>) и честица дима у приземном слоју атмосфере. Мерења се спроводе од 06:00 часова текућег дана до 06:00 часова наредног дана по UTC. Датум појављивања максималне вредности односи се на текући дан. Садржај сумпор-диоксида, азот-диоксида и честица дима изражен је у микрограмима по метру кубном (µg/m<sup>3</sup>/24 часа).

*Узорковање падавина* се врши по UTC од 06:00 часова текућег дана до 06:00 часова наредног дана (дневни узорак). Датум појављивања максималне и минималне вредности односи се на текући дан. У падавинама се мери висина падавина, изражено у милиметрима (mm), и одређује киселост (pH), електропроводљивост (минерализација на 20° С у микросименсима по центиметру – µS/cm), садржај хлорида, калијума, натријума, калцијума и магнезијума, у милиграмима по литру (mg/l), садржај сулфата, нитрата и амонијум јона, у милиграмима сумпора по литру (mg S/l) односно у милиграмима азота по литру (mg N/l).

## CLIMATE AND ENVIRONMENT

### CLIMATE

#### Sources of data

Main meteorological and hydro-meteorological data as well as air quality data, precipitation and surface water data were taken over from the Republic Hydro- meteorological Service. Monitoring, recording and collection of these data are carried out through Republic Hydro-meteorological Service stations, according to Regulations relating to the meteorological and hydrological stations' network and work programmes establishment, being of country-wide interest (Official Journal of SFRY 50/90).

#### Definitions

*Atmospheric pressure* is expressed in hPa and reduced to 0° C. Relative humidity is expressed in percents (%). The temperature data relate to monthly averages obtained through daily recordings at 7.00 a.m., 2.00 p.m. and 9.00 p.m. local time, according to the formula:

$$\frac{t_7 + t_{14} + 2 \cdot t_{21}}{4}$$

*The annual average* is based on the same method. The precipitation data relate to monthly and annual amounts of precipitation measured in mm in a selected station. The number of rainfalls and snowfalls days shows the days with both occurrences of at least 0,1 mm. The cloudiness data are the result of measurement by the scale 0-10, where 0 indicates a completely clear and 10 a completely overcast condition.

*Wind velocity* data are obtained by measurement according to the Beaufort scale ranging from 0-12, where 0 indicates calm and 12 hurricane winds.

*Air quality* data are the result of sulfur dioxide (SO<sub>2</sub>), nitrogen dioxide (NO<sub>2</sub>) and black smoke contents' systematic recording in the ground atmosphere layers. Recordings are carried out from 6,00 a.m. of the current day to 6,00 a.m. of the next day by Greenwich Mean Time. The date when maximal values appear relates to the current day. The sulfur dioxide's and black smoke particles' quantity is expressed in micrograms per cubic meter (µg/m<sup>3</sup>/24 hours).

*The sampling of precipitations* is carried out from 6,00 a.m. of the current day to 6,00 a.m. of the next day (daily sample). The date when maximal and minimal values appear relates to the current day. Precipitation level is measured in millimeters (mm), and defines the acidity (pH), the electric conductivity (mineralization at 20°C in µS/cm, the content of chloride, potassium, sodium, calcium and magnesium in milligrams per liter (mg/l), the content of sulfates, nitrates and ammonium ion in milligrams of sulfur per liter (mg S/l), as well as milligrams of nitrogen per liter (mg N/l).



Подаци о водостају на рекама и температури воде на рекама и језерима дати су на основу дневних осматрања, а водостај подземних вода на основу петодневних и десетодневних мерења у току месеца.

Подаци о квалитету површинских вода дати су на основу 4-12 равномерно распоређених осматрања у току извештајне године.

Код квалитета површинских вода, уз протицај, који се даје као проток кубних метара у секунди, дати су и неки од показатеља квалитета:

- Електропроводљивост (минерализација на 20°C, у микросименсима на сантиметар –  $\mu\text{S}/\text{cm}$ );

- Показатељи кисеоничног режима (растворени кисеоник –  $\text{O}_2$  у милиграмима на литар –  $\text{mg}/\text{l}$ , биохемијска потрошња кисеоника после пет дана  $\text{BPK}_5$  у милиграмима  $\text{O}_2$  на литар –  $\text{mg O}_2/\text{l}$ , и хемијска потрошња кисеоника НРК, у милиграмима  $\text{O}_2$  на литар из  $\text{KMnO}_4$  –  $\text{mg O}_2/\text{l}$ );

- Биогени показатељи (амонијак као  $\text{NH}_4$  у милиграмима на литар –  $\text{mg}/\text{l}$  и нитрати као  $\text{N}$  у милиграмима на литар –  $\text{mg}/\text{l}$ );

- Специфични показатељи (фенол у милиграмима по литру –  $\text{mg}/\text{l}$ ).

## Водопривреда

### Извори и методи прикупљања података

Подаци о статистичким истраживањима из области водопривреде добијени су редовним годишњим извештајима које подносе организације односно предузећа из области индустрије и рударства, пољопривреде, шумарства, водопривреде, комуналне делатности и скупштина општина које управљају јавним водоводом и јавном канализацијом, на основу расположиве евиденције, документације или стручне процене.

Подаци о заштити од штетног дејства вода и о системима за наводњавање прикупљају се редовним годишњим извештајима водопривредних и пољопривредних организација односно предузећа.

Подаци о јавном водоводу и о јавној канализацији прикупљају се годишњим извештајима од комуналних организација, односно предузећа и органа скупштина општина које управљају јавним водоводом односно јавном канализацијом у посматраним насељима. Од 1990. године подаци се прикупљају у трогодишњој периодици. Извештаји се делимично заснивају на евиденцији и документацији, а делом и на процени. Подаци о коришћењу вода и заштити вода од загађивања из индустрије и рударства прикупљају се редовним годишњим извештајима које достављају организације из области индустрије и рударства.

### Обухватност

Извештајем о заштити од штетног дејства вода и о уређењу вода и водотока обухваћене су све организације које одржавају, искоришћавају, уређују, изграђују и реконструишу водопривредне објекте и постројења на одређеном подручју.

Процена штете се организује на целој територији која је претрпела штету од елементарних непогода. За процену штете надлежни су одговарајући републички и општински органи, тј. њихове стручне комисије за процену штете.

Резултате процена штета од елементарних непогода преузима и обрађује Републички завод за статистику Србије.

Water level and temperature of rivers and lakes data are given on the basis of daily monitoring and the water level of underground waters on the basis of five and ten-day recordings during a month.

Quality of surface water data are the result of 4-12 evenly distributed monitoring during the reference year.

Under the item of quality of surface waters' flowing expressed in  $\text{m}^3/\text{sec}$ , certain indicators of quality are also presented:

- Electric conduction (mineralization at 20°C in  $\mu\text{S}/\text{cm}$ ),

- Oxygen regime indicators (dissolved oxygen –  $\text{O}_2$  milligrams per liter –  $\text{mg}/\text{l}$ , biological consumption of oxygen after five days BOD in milligrams  $\text{O}_2$  per liter –  $\text{mg O}_2/\text{l}$  and chemical consumption of oxygen COD in milligrams  $\text{O}_2$  per liter in  $\text{KMnO}_4$  –  $\text{mg O}_2/\text{l}$ )

- Biogenetic indicators (ammonia  $\text{NH}_4$  and nitrates  $\text{N}$  in milligrams per liter –  $\text{mg}/\text{l}$ )

- Specific indicators (phenol in milligrams per liter –  $\text{mg}/\text{l}$ ).

## Water Management

### Sources and methods of data collection

Water Management statistical data were taken from regular annual reports of enterprises and organizations engaged in Manufacturing, Mining and Quarrying, Agriculture, Forestry, Water Management, municipal assemblies and public utility enterprises managing public water supply and sewerage, as well as other available records, documents or expert estimates.

Protection data against damaging water effects and irrigation systems are collected by means of regular annual reports submitted by organizations and enterprises engaged in Water Management and Agriculture.

Public water supply and public sewerage data are obtained by means of regular annual reports from referent public utility organizations or enterprises and municipal assembly offices responsible for public water supply and sewerage management in related localities. Starting 1990, data have been collected on three-year basis. Reports are based partly on records and documentation and partly on estimates. Data on water use and water protection against pollution by manufacturing and mining are collected using the regular annual reports delivered by organizations engaged in the manufacturing and mining domain.

### Coverage

Reports regarding protection against damaging water effects and watercourses management cover all organizations engaged in maintenance, utilization, construction and restoration of water-supply facilities and installations on a given territory.

Damages estimation is organized on the whole territory, which has suffered damages caused by natural disasters. Republic and municipal offices' experts commissions are authorized and responsible for estimation of damages.

The estimation results of damages caused by natural disasters are taken over and processed by statistical offices.

Подаци о коришћењу вода у пољопривреди (за наводњавање), у насељима, индустрији и рударству прикупљају се од организација и органа који користе или дистрибуирају воду или управљају системима. Не прикупљају се подаци о индивидуалним водоводима (кућним), који служе искључиво одређеном домаћинству или групи домаћинстава и специјалним водоводима привредних организација.

Подаци о отпадним и пречишћеним водама прикупљају се од органа и организација које управљају јавном канализацијом и од организација односно предузећа индустрије и рударства која користе воду.

### Дефиниције

Под *поплавленим површинама и објектима* исказане су све површине и објекти који су у току године били захваћени поплавом од спољних вода, без обзира на дужину трајања поплава и на висину воде у поплавленом подручју. Ако је једна површина поплавлена више пута, исказана је само једном, и то онда када је захваћена њена највећа површина.

Под *одбраном од поплава* исказане су површине и објекти који се одбрамбеним (хидротехничким) насипима заштићују од штетног дејства спољних вода.

Под *насипом* је исказана дужина (у km) свих насипа који бране одређено подручје од поплава спољних (великих) вода, без обзира на годину изградње.

Одводњавање површину чине укупне површине одводњаване у току године, без обзира на број извршених одводњавања.

Под *каналима* је исказана дужина (у km) свих канала који одводе воду с целог одводњаваног подручја директно у реципијент (главних и осталих).

Еродираним земљиштем се сматра земљиште захваћено, угрожено, нападнуто и оштећено ерозијом, с кога је разорним дејством атмосферске воде, ветра или ледника делимично или потпуно однет плодни слој земљишта, тако да је његово коришћење у биљној производњи осетно смањено или потпуно онемогућено.

Под *смиреним земљиштем* подразумева се еродирано земљиште на коме су санирани ерозивни процеси (спирање, одношење, одроњавање и доношење новог материјала).

Под *дужином канала за наводњавање* исказана је дужина свих пловних и разводних канала, без цевовода (главних и разводних).

Захватање воде – *каптажа*, обухвата снабдевање јавног водовода водом с различитих изворишта, уз коришћење подземне, изворске и површинске воде.

Под *дужином главног довода* подразумева се дужина цеви за довод воде од каптираног изворишта до резервоара, односно до уређаја за пречишћавање воде за пиће, или од изворишта - каптаже, до првог крака разводне мреже (уколико резервоар не постоји), и дужина цевовода између резервоара на којима нема прикључака (код система с више резервоара). Исто тако се приказује и дужина цевовода између насеља снабдевача и насеља потрошача на којима нема прикључака (код система скупног односно регионалног водовода).

Под *дужином разводне мреже* подразумева се дужина водоводне мреже која се пружа од резервоара до места потрошње, без дужине прикључака и мреже у зградама.

Water used in agriculture (for irrigation), localities, manufacturing, mining data are collected from all organizations and bodies using and/or distributing water and/or managing public water supply systems. Individual water supply, (household supply) used exclusively by a certain household or households group data, as well as special water supplies owned by economic organizations are not collected.

Waste and purified water data are collected from all bodies and organizations responsible for public sewerage managing and, also, manufacturing organizations or enterprises, mining and quarrying, using the water supply.

### Definitions

*Areas and infrastructure flooded* cover all areas and infrastructure, flooded by outside water in the current year, regardless of flood duration and water level on flooded territory. If a particular area was flooded many times, it is shown only once, when its largest part was affected.

*Protection against flood* covers areas and infrastructure which have been protected against damaging effects of outside water with protective (hydro technical) embankments.

*Embankments data* show the length in kilometers of all embankments protecting a given territory against flood from outside (large) water, regardless of the year of construction.

*Drained area* is presented as total areas drained in the current year, regardless of the drainages number.

*Canals* show length in kilometers of all canals, draining water from the entire drained territory directly into receptacle (main and others).

*Eroded land* is land covered, threatened, worn and damaged by erosion due to the destructive effect of atmospheric water, wind or glacier where the fertile layer of land has been partly or completely removed, so its use for crop production is considerably reduced or completely disabled.

*Reclaimed land* is eroded land where erosion processes have been restored (sluice, swill, drainage and deposit of new masses).

*Length of irrigation canals* comprises the length of all navigable and distributive canals, without pipes (main and distributive).

*Water capture* covers raw water supply of public water supply, from different sources' origin, using an underground, spring and surface water.

*Main supply length* comprises water supply pipes length from water capture to tanks or drinking water processing plant, or from a water capture to the first pipe of a distributive network (if there is no tank). It comprises also the pipes length between tanks having no connections (in systems having more tanks). The pipes length between supplier's and consumer's localities having no connections (in central systems or in regional water supply), is also presented.

*Distributive network length* comprises the water supply network length from reservoirs to the consumption place, excluding the connections length and network within buildings.



*Коришћене воде* су све непосредно захваћене и обезбеђене количине воде којом се организација у току извештајне године снабдевала, без обзира на то да ли су те количине коришћене за властите потребе или су уступљене, продате другим корисницима. Узете количине воде утврђују се водомером, а где их нема, израчунавају се према нормативима за одређену грану делатности.

Ако је једна површина у току године наводњавана два и више пута – исказана је само једном, и то када је наводњавана највећа површина.

*Отпадне воде* су оне количине воде које се после коришћења третирају као отпадне (одбачене) воде и које се одводе до уређаја за пречишћавање или се испуштају у простор (у подземне или површинске воде).

У количине отпадних вода нису укључене атмосферске воде, као и проточне воде (нпр. оне које покрећу хидроелектране). Количине отпадних вода индустрије и рударства утврђују се водомером. Уколико организација не поседује водомер, количине отпадних вода се процењују по утврђеним нормативима производње.

Пречистити отпадну односно загађену употребљену воду значи ослободити је у дозвољеном степену опасних и штетних материја и радионуклеида који су се у њој појавили, и учинити је нешкодљивом за коришћење.

Под *дужином сабирне канализационе мреже* подразумева се дужина затворених уличних канала за одвођење отпадних и атмосферских вода, без дужине прикључака и мреже по кућама.

Под *главним колектором* подразумева се сабирни канал који одводи отпадну воду из једног дела насеља или из целог насеља до постројења за пречишћавање или реципијента.

#### Депоније и отпад

##### Извори и методи прикупљања података

Податке о депонијама доставила су комунална предузећа у градским насељима, на основу расположиве евиденције или процене стручњака. Подаци се приказују за сва насеља која су сврстана у градска, без обзира на број становника. Изостављена су градска насеља у којима нема појаве, као и градска насеља у случајевима када комунално предузеће није у могућности да за свако градско насеље посебно процени податке, па се приказани подаци односе на више градских насеља у оквиру града.

#### Дефиниције

*Отпад* се у овом контексту односи на материјале који нису примарни производи (нпр. производи намењени за тржиште), за које генератор нема намеру да их користи за даљу употребу у сврху сопствене производње, обраде или потрошње, и које он одбацује или намерава да одбаци или се захтева да се одбаци.

*Депонија* је дефинисана као одлагање отпада у или на земљу, укључујући машински отпад, и привремено складиштење у трајању више од годину дана на сталним местима, намењеним за одлагање.

*Комунални отпад* укључује отпад који потиче из: домаћинства, трговине, мале привреде, канцеларијских зграда и институција (школа, болница, владиних институција). Такође укључује ринфузу (нпр. белу технику, стари намештај, матраце) и отпад од одвојених комуналних услуга, нпр. отпад који потиче од одржавања паркова и вртова, отпад који потиче од услуга чишћења улица (прање улица, садржај из контејнера, чишћење пијача), уколико се третира као отпад.

*Water used* comprises all quantities of both directly captured and provided water delivered to organization in the course of a reference year, regardless of whether these quantities were used for own needs, ceded or sold to other users. Water quantities have been measured by water meters and if there are no water meters, quantities have been computed according to the standards for a given economic activity branch.

An area irrigated twice or more during a year is shown only once, in case when the largest area was irrigated.

*Wastewater* is water, which, after use, is treated as wastewater and transported to purification plant or let out into outer space (underground or surface water).

Wastewater quantities do not include atmospheric or flowing water (used in hydro-power plants). The wastewater quantities from manufacturing, mining and quarrying are measured by water meters. If an organization has no water meter, the wastewater quantities are estimated according to the defined production standards.

To purify waste or polluted water means to make it free of dangerous and harmful matters and radioactive substances that appeared in it, up to a certain permitted degree and make it fit for use.

*Collecting sewage network length* comprises the length of covered street drainage canals for waste and atmospheric water, excluding the length of connections and network within houses.

*Main collector* is a collecting wastewater canal, which drains water from one part of the whole city to the purification plant or recipient.

#### Landfills and waste

##### Sources and methods of data collection

Waste and landfills data are obtained from public utility enterprises in urban localities and on the basis of the available records or expert estimates. Data are shown for all localities categorized as urban localities, regardless of inhabitants' number. Urban localities without such phenomenon, as well as urban localities where public utility enterprise is incapable to estimate the data separately for every urban locality, were excluded. The presented data refer to several urban localities within the town.

#### Definitions

*Waste* refers here to materials that are not prime products (i.e. products produced for the market) for which the generator has no further use for own purpose of production, transformation or consumption, and which he discards, or intends or is required to discard.

*Landfill* is defined as deposit of waste into or onto land, including specially engineered landfill, and temporary storage of over one year on permanent sites.

*Municipal waste* includes waste originating from: households, commerce and trade, small businesses, office buildings and institutions (schools, hospitals, government buildings). It also includes bulky waste (e.g. white goods, old furniture, mattresses) and waste from selected municipal services, e.g. waste from park and garden maintenance, waste from street cleaning services (street sweepings, the content of litter containers, market cleansing waste), if managed as waste.

**Индустријски отпад.** Отпад може да се произведе током процеса вађења сировина, током обраде сировина преко међуфазне производње до коначних производа, током потрошње коначних производа и током било које људске делатности. Индустијски отпад обухвата отпад од вађења руде и камена, прерађивачке индустрије, производње енергије и грађевинарства.

Опасни отпад се односи на категорије отпада које су контролисане од стране Базелске конвенције у вези с контролом прекограничног кретања опасног отпада и његовог одлагања.

**Рециклирање** је прерада материјала на такав начин да се они могу поново употребити за своју првобитну намену у процесу производње.

Обрада подразумева физичке, топлотне, хемијске и биолошке процесе који мењају особине отпада у сврху смањивања његове количине или опасне природе, олакшава поступање са њиме или побољшава обнављање.

### Емисије SO<sub>2</sub> и NO<sub>x</sub>

Емисије SO<sub>2</sub> и NO<sub>x</sub> рачунају се у Хидрометеоролошком заводу Србије на основу статистичких података из статистичких истраживања о потрошњи горива и сировина за енергетско и неенергетско коришћење, припремљених у складу с Програмом спровођења Конвенције о прекограничном загађивању ваздуха на велике даљине у Европи (CLRTAP).

#### Списак квадраната; површине (50x50) km<sup>2</sup>, по општинама

##### Квадрант 7

Квадрант 7.1. Бачка Паланка, Бач, Оџаци, Бачки Петровац  
Квадрант 7.2. Кула, Врбас, Србобран, Мали Иђош, Бечеј  
Квадрант 7.3. Нови Бечеј, Ада, Сента, Чока, Кикинда, Нови Кнежевац, Кањижа  
Квадрант 7.4. Апатин, Сомбор  
Квадрант 7.5. Бачка Топола  
Квадрант 7.6. Суботица

##### Квадрант 12

Квадрант 12.1. Љиг, Аранђеловац, Лајковац, Уб, Лазаревац, Барајево  
Квадрант 12.2. Младеновац, Сопот, Смедерево, Ковин, Раковица, Гроцка, Звездара, Воздовац  
Квадрант 12.3. Пожаревац, Бела Црква, Вршац  
Квадрант 12.4. Пећинци, Владимирци, Обреновац  
Квадрант 12.5. Ковачица, Београд (Сурчин, Стари град, Савски венац, Палилула, Врачар, Чукарица, Земун, Нови Београд) Панчево, Стара Пазова, Опово  
Квадрант 12.6. Алибунар, Сечањ, Пландиште  
Квадрант 12.7. Рума, Сремска Митровица, Беочин, Ириг  
Квадрант 12.8. Нови Сад, Темерин, Инђија, Тител, Жабал, Сремски Карловци  
Квадрант 12.9. Зрењанин, Житиште, Нова Црња

##### Квадрант 13

Квадрант 13.2. Ужице, Бајина Башта  
Квадрант 13.3. Косјерић, Мионица, Ваљево  
Квадрант 13.5. Мали Зворник, Љубовија  
Квадрант 13.6. Крупањ, Осечина, Коцељева, Лозница, Шабац  
Квадрант 13.9. Богатић, Шид

##### Квадрант 16

Квадрант 16.1. Неготин  
Квадрант 16.4. Кладово

##### Квадрант 17

Квадрант 17.1. Блаце, Крушевац, Александровац  
Квадрант 17.2. Ћићевац, Ражањ, Алексинац, Сокобања, Бољевац  
Квадрант 17.3. Зајечар, Бор  
Квадрант 17.4. Врњачка Бања, Трстеник, Варварин, Рековац  
Квадрант 17.5. Јагодина, Ћуприја, Параћин, Деспотовац  
Квадрант 17.6. Жагубица, Мајданпек  
Квадрант 17.7. Кнић, Крагујевац, Топола, Горњи Милановац  
Квадрант 17.8. Рача, Баточина, Смедеревска Паланка, Велика Плана, Свилајнац, Жабари, Петровац, Лапово  
Квадрант 17.9. Мало Црниће, Велико Градиште, Голубац, Кучево

**Industrial waste** - Wastes may be generated during the extraction of raw materials during the processing of raw materials to intermediate and final products, during the consumption of final products, and during any other human activity. Industrial waste comprises waste from mining and quarrying, manufacturing industries, energy production and construction.

**Hazardous waste** refers to the categories of waste to be controlled according to the Basel Convention on the control of transboundary movements of hazardous waste and their disposal.

Recycling is defined as any reprocessing of material in a production process

Treatment means the physical, thermal, chemical or biological processes that change the characteristics of the waste in order to reduce its volume or hazardous nature facilitate its handling or enhance recovery.

### Emissions SO<sub>2</sub> and NO<sub>x</sub>

Emissions SO<sub>2</sub> and NO<sub>x</sub> are been calculated Hydrometereological Institute of the Republic of Serbia on the basis of data on fuel and raw materials' consumption for energetic and non-energetic use, prepared according to the Program on Conduction of Convetion on Long-range Trans-boundary Air Pollution (CLRTAP).

#### The list of quadrants, of surface (50x50) km<sup>2</sup> by municipalities

##### Quadrant 7

Quadrant 7.1. Backa Palanka, Bac, Odjaci, Backi Petrovac  
Quadrant 7.2. Kula, Vrbas, Srbobran, Mali Idjos, Becej  
Quadrant 7.3. Novi Becej, Ada, Senta, Coka, Kikinda, Novi Knezevac, Kanjiza  
Quadrant 7.4. Apatin, Sombor  
Quadrant 7.5. Backa Topola  
Quadrant 7.6. Subotica

##### Quadrant 12

Quadrant 12.1. Ljig, Arandjelovac, Lajkovac, Ub, Lazarevac, Barajevo  
Quadrant 12.2. Mladenovac, Sopot, Smederevo, Kovin, Rakovica, Grocka, Zvezdara, Vozdovac  
Quadrant 12.3. Pozarevac, Bela Crkva, Vrsac  
Quadrant 12.4. Pecinci, Vladimirci, Obrenovac  
Quadrant 12.5. Kovacica, Belgrade(Surcin, Old Town, Savski venac, Palilula, Vracar, Cukarica, Zemun, New Belgrade), Pancevo, Stara Pazova, Opovo  
Quadrant 12.6. Alibunar, Secanj, Plandiste  
Quadrant 12.7. Ruma, Sremska Mitrovica, Beocin,Irig  
Quadrant 12.8. Novi Sad, Temerin, Indjija, Titel, Zabljak, Sremski Karlovci  
Quadrant 12.9. Zrenjanin, Zitiste, Nova Crnja

##### Quadrant 13

Quadrant 13.2. Uzice, Bajina Basta  
Quadrant 13.3. Kosjeric, Mionica, Valjevo  
Quadrant 13.5. Mali Zvornik, Ljubovija  
Quadrant 13.6. Krupanj, Osecina, Koceljeva, Loznica Sabac  
Quadrant 13.9. Bogatic, Sid

##### Quadrant 16

Quadrant 16.1. Negotin  
Quadrant 16.4. Kladovo

##### Quadrant 17

Quadrant 17.1. Blace, Krusevac, Aleksandrovac  
Quadrant 17.2. Cicevac, Razanj, Aleksinac, Soko Banja, Boljevac  
Quadrant 17.3. Zajecar, Bor  
Quadrant 17.4. Vrnjacka Banja, Trstenik, Varvarin, Rekovac  
Quadrant 17.5. Jagodina, Cuprija, Paracin, Despotovac  
Quadrant 17.6. Zagubica, Majdanpek  
Quadrant 17.7. Knic, Krugujevac, Topola, Gornji Milanovac,  
Quadrant 17.8. Raca, Batocina, Smederevska Palanka, Velika Plana, Svilajnac, Zabari, Petrovac, Lapovo  
Quadrant 17.9. Malo Crnice, Veliko Gradiste, Golubac, Kucevo

**Квадрант 18**

- Квадрант 18.1. Пећ, Дечани  
 Квадрант 18.2. Исток, Косовска Митровица, Тутин, Нови Пазар, Зубин Поток, Звечан  
 Квадрант 18.3. Лепосавић, Брус  
 Квадрант 18.5. Сјеница, Ивањица  
 Квадрант 18.6. Рашка, Краљево  
 Квадрант 18.7. Прибој, Пријеполје  
 Квадрант 18.8. Нова Варош, Чајетина, Пожега, Ариље  
 Квадрант 18.9. Лучани, Чачак

**Квадрант 20**

- Квадрант 20.1. Трговиште, Босилеград, Врање  
 Квадрант 20.4. Сурдулица, Владичин Хан, Лесковац, Власотинце, Црна Трава, Лебане  
 Квадрант 20.5. Бабушница, Пирот, Димитровград  
 Квадрант 20.7. Прокупље, Житорађа, Бојник, Дољевац, Меровина  
 Квадрант 20.8. Гаџин Хан, Ниш (Медиана, Палилула, Пантелеј, Црвени Крст, Нишка Бања), Сврљиг, Књажевац, Бела Паланка

**Квадрант 21**

- Квадрант 21.3. Прешево  
 Квадрант 21.4. Призрен, Гора  
 Квадрант 21.5. Сува Река, Урошевац, Качаник, Витина, Липљан, Штимље, Штрпце  
 Квадрант 21.6. Медвеђа, Косовска Каменица, Гњилане, Бујановац, Ново Брдо  
 Квадрант 21.7. Ђаковица, Ораховац  
 Квадрант 21.8. Клина, Србица, Глоговац, Вучитрн, Косово Поље, Обилић  
 Квадрант 21.9. Приштина, Подујево, Куршумлија

Подаци за квадрант 18. не односе се на општине с подручја Косова и Метохије.

Подаци за квадрант 21. односе се само на општине Прешево, Медвеђа, Бујановац и Куршумлија.

**Quadrant 18**

- Quadrant 18.1. Pec, Decani  
 Quadrant 18.2. Istok, Kosovska Mitrovica, Tutin, Novi Pazar, Zubin Potok, Zvecan  
 Quadrant 18.3. Leposavic, Brus  
 Quadrant 18.5. Sjenica, Ivanjica  
 Quadrant 18.6. Raska, Kraljevo  
 Quadrant 18.7. Priboj, Prijepolje  
 Quadrant 18.8. Nova Varos, Cajetina, Pozega, Arilje  
 Quadrant 18.9. Lucani, Cacak

**Quadrant 20**

- Quadrant 20.1. Trgoviste, Bosilegrad, Vranje  
 Quadrant 20.4. Surdulica, Vladicin Han, Leskovac, Crna Trava, Lebane  
 Quadrant 20.5. Suva Reka, Urosevac, Kacanik, Gnjilane, Bujanovac, Novo Brdo  
 Quadrant 20.7. Prokuplje, Zitoradja, Bojnik, Doljevac, Merosina  
 Quadrant 20.8. Gadzin Han, Nis (Mediana, Palilula, Pantelej, Crveni Krst, Niska Banja), Svrlijig, Knjazevac, Bela Palanka

**Quadrant 21**

- Quadrant 21.3. Presevo  
 Quadrant 21.4. Prizren, Gora  
 Quadrant 21.5. Suva Reka, Urosevac, Kacanik, Vitina, Lipljan, Stimlje, Strpce  
 Quadrant 21.6. Medvedja, Kosovska Kamenica, Gnjilane, Bujanovac, Novo Brdo  
 Quadrant 21.7. Djakovica, Orahovac  
 Quadrant 21.8. Klina, Srbica, Glogovac, Vucitrn, Kosovo Polje, Obilic  
 Quadrant 21.9. Pristine, Podujevo, Kursumlija

Data for quadrant 18 don't relate to municipalities from Kosovo and Metohia.

Data for quadrant 21 relate only to municipalities Presevo, Medvedja, Bujanovac and Kursumlija.

## 2.1. ЗАШТИЋЕНА ПРИРОДНА БАШТИНА

## PROTECTED NATURAL AREAS

	Република Србија Republic of Serbia			
	укупно <sup>1)</sup> Total <sup>1)</sup>	централна Србија Central Serbia	Војводина Vojvodina	
<b>Заштићена природна добра</b>	<b>474</b>	<b>297</b>	<b>129</b>	<b>Protected natural areas</b>
Национални паркови	5	3	1	National parks
Паркови природе	14	4	9	Natural parks
Предел	17	14	2	Landscapes
Резервати	74	46	22	Reservations
Строги/општи резервати природе	51	36	10	Strict / general natural reservations
Специјални резервати природе	21	8	12	Special nature reservations
Споменици природе	321	198	89	Natural monument
Дендро ботанички	260	153	86	Protected trees and parks
Објекти гео-наслеђа	61	45	3	Geoheritage sites
Културно-историјски предели	43	32	6	Cultural-historical areas
<b>Заштићене природне реткости<sup>2)</sup></b>	<b>644</b>			<b>Protected natural rarities<sup>2)</sup></b>
Природне реткости биљне врсте	215			Natural flora rarities
Природне реткости животињске врсте	429			Natural fauna rarities
<b>Дивље врсте флоре и фауне заштићене контролом сакупљања, коришћења и промета</b>	<b>122</b>			<b>Wild flora and fauna under the regulation of use and market</b>
Биљке	94			Plants
Лишајеви	3			Lichens
Гљиве	15			Fungi
Фауна	10			Fauna

Извор: Завод за заштиту природе Србије.

<sup>1)</sup> Укључени су подаци за Косово и Метохију.<sup>2)</sup> Подаци које није могуће територијално разграничити.

Source: Institute for Nature Conservation of Serbia.

<sup>1)</sup> Data for Kosovo and Metohia included.<sup>2)</sup> Territorial marking off not possible.

## 2.2. НАЦИОНАЛНИ ПАРКОВИ

## NATIONAL PARKS

	Општина Municipality	Година проглашења Year of proclama- tion	Површина, ha Area, ha	Надморска висина, m Height above the sea level, m
РЕПУБЛИКА СРБИЈА / REPUBLIC OF SERBIA				
Ђердап / Đerdap	Голубац, Кладово и Мајданпек Golubac, Kladovo and Majdanpek	1974	63 608	70 - 806
Тара / Tara	Бајина Башта / Bajina Bašta	1981	19 175	1 000 – 1 591
Копаноник / Kopaonik	Рашка и Брус / Raška and Brus	1981	11 810	640 – 2 017
Фрушка Гора / Fruška Gora	Бачка Паланка, Беоцин, Инђија, Ириг Bačka Palanka, Beočin, Indija, Irig	1960		
	Нови Сад, Сремска Митровица и Шид Novi Sad, Sremska Mitrovica and Šid		25 393	100 - 539
Шар-планина / Šar planina	Качаник, Сува Река, Призрен и Штрпце Kačanik, Suva Reka, Prizren and Štrpce	1986	39 000	1 220 – 2 640

Извор: Завод за заштиту природе Србије.

Source: Institute for Nature Conservation of Serbia.

## 2.3. ПРИРОДНА И КУЛТУРНА ДОБРА ПОД МЕЂУНАРОДНОМ ЗАШТИТОМ

## NATURAL AND CULTURAL PATRIMONY UNDER INTERNATIONAL DESIGNATION

РЕПУБЛИКА СРБИЈА / REPUBLIC OF SERBIA	
Природна и културна добра под заштитом UNESCO-а	Natural cultural patrimony under UNESCO protection
Стари Рас - Сопочани	Sari Ras - Monastery of Sopoćani
Дечани	Monastery of Dečani
Пећка патријаршија	Peć Patriarchate
Грачаница	Monastery of Gračanica
Црква Богородице Љевишке	The Church of the Holy Virgin of Ljeviš
<b>Резервати биосфере</b>	<b>Biosphere reserves</b>
Голија - Студеница <sup>1)</sup>	Golija - Monastery of Studenica <sup>1)</sup>
<b>Рамсарска подручја</b>	<b>Ramsar sites</b>
Обедска бара (1977)	Obedska bara, (1977)
Лудошко језеро (1977)	Ludoško jezero, (1977)
Стари Бегеј - Царска бара (1996)	Sari Begej - Carska bara, (1996)
Слано Копово (2004)	Slano Kopovo, (2004)
Лабудово окно	Labudovo okno
Пештерско поље	Peštersko polje
35 ИБА подручја <sup>2)</sup>	35 IBAs sites - Important Bird Areas <sup>2)</sup>
61 ИПА подручја <sup>3)</sup>	61 IPAs sites - Important Plant Areas <sup>3)</sup>
13 РБА подручја <sup>4)</sup>	13 PBAs sites - Prime Butterfly Areas <sup>4)</sup>

Извор: Завод за заштиту природе Србије.

<sup>1)</sup> UNESCO програм – MAB.<sup>2)</sup> Међународно значајна станишта птица.<sup>3)</sup> Међународно значајна биљна подручја.<sup>4)</sup> Међународно значајна станишта лептирова.

Source: Institute for Nature Conservation of Serbia.

<sup>1)</sup> UNESCO – MAB program.<sup>2)</sup> IBAs sites - Important Bird Areas.<sup>3)</sup> IPAs sites - Important Plant Areas.<sup>4)</sup> PBAs sites - Prime Butterfly Areas

2.4. ПРЕГЛЕД ВАЖНИЈИХ МЕТЕОРОЛОШКИХ ПОДАТАКА,  
2005. и 2006.REVIEW OF MAIN METEOROLOGICAL  
DATA, 2005 and 2006

I део

Part I

		Ваздушни при- тисак, hPa  <i>Baromet- ric pressu- re, hPa</i>	Рела- тивна влаж- ност ваз- духа, %  <i>Relati- ve hu- midity, %</i>	Температура ваздуха <sup>1)</sup> , °C / <i>Air temperature<sup>1)</sup>, °C</i>												
				годи- шња вред- ност  <i>Annual value</i>	јан. <i>Jan</i>	феб. <i>Feb.</i>	март <i>March</i>	април <i>April</i>	мај <i>May</i>	јун <i>June</i>	јул <i>July</i>	авг. <i>Aug.</i>	септ. <i>Sept.</i>	окт. <i>Oct.</i>	нов. <i>Nov.</i>	дец. <i>Dec.</i>
Бан. Карловац	2006	1007,6	79	11,5	-1,1	0,8	5,3	12,6	16,9	19,3	23,0	19,7	17,2	13,1	7,3	2,6
<i>Ban. Karlovac</i>	2005	1006,8	78	10,8	0,9	-3,5	4,0	11,7	17,3	19,4	21,6	20,3	17,2	11,5	5,4	2,3
Београд	2006	1002,3	69	12,8	-0,5	1,9	6,5	13,7	17,4	20,2	24,7	20,9	19,2	15,2	8,9	4,3
<i>Belgrade</i>	2005	1001,6	72	11,9	1,7	-1,3	5,8	12,7	17,7	20,3	22,6	20,6	18,4	12,8	6,7	3,4
Црни Врх	2006	898,5	78	7,0	-6,5	-3,5	0,5	7,0	11,6	14,4	18,0	15,8	12,5	9,5	3,5	0,8
<i>Crni Vrh</i>	2005	897,6	82	6,1	-3,1	-5,8	-0,9	6,0	11,5	13,7	16,8	15,2	12,8	6,7	1,3	-2,1
Киkindа	2006	1008,3	75	11,7	-1,3	0,4	5,3	13,3	16,5	19,8	24,0	19,9	18,3	13,2	7,3	2,4
<i>Kikinda</i>	2005	1007,6	76	10,8	0,3	-4,0	4,0	11,6	17,3	20,0	22,2	20,1	17,7	11,8	5,2	1,8
Копаоник	2006	828,3	80	3,7	-7,6	-5,7	-2,7	3,0	7,2	10,5	12,7	11,9	9,4	6,2	0,6	-1,4
<i>Kopaonik</i>	2005	827,2	83	3,0	-5,7	-7,6	-3,3	1,7	7,9	9,3	13,1	11,5	9,1	4,1	-0,8	-4,2
Краљево	2006	993,1	75	11,3	-2,4	1,0	5,5	12,7	16,3	19,6	22,5	20,3	17,5	13,1	6,7	2,5
<i>Kraljevo</i>	2005	992,4	76	10,7	0,9	-1,2	4,8	11,4	16,0	18,8	21,1	19,8	17,0	11,4	4,9	3,1
Лесковац	2006	990,6	74	10,9	-2,1	0,3	5,9	12,2	16,2	19,3	21,5	20,6	17,2	12,6	5,6	1,6
<i>Leskovac</i>	2005	989,8	74	10,5	0,2	-2,5	4,9	10,9	16,4	18,6	21,5	19,7	16,8	11,1	4,4	3,3
Лозница	2006	1004,2	78	11,8	-1,6	1,8	6,2	12,7	16,2	19,6	23,2	19,8	17,6	13,6	8,0	3,8
<i>Loznica</i>	2005	1004,1	80	10,8	1,1	-2,1	4,6	11,5	16,5	19,3	21,4	19,4	17,3	11,5	5,7	2,4
Неготин	2006	1012,3	71	12,2	-2,3	0,2	5,9	13,2	18,2	21,2	23,8	21,9	18,4	13,1	8,2	4,1
<i>Negotin</i>	2005	1011,6	73	11,5	2,6	-2,8	5,2	11,8	18,3	20,7	23,1	21,5	17,8	11,9	4,1	2,8
Ниш	2006	994,6	71	11,9	-1,5	1,2	6,3	13,3	17,0	20,0	22,9	21,2	18,3	14,0	6,7	2,4
<i>Niš</i>	2005	993,9	73	11,2	0,8	-1,7	5,1	11,8	16,8	19,0	22,3	20,5	17,9	12,3	5,7	3,5
Нови Сад	2006	1007,9	76	11,7	-1,3	0,9	5,7	12,7	16,5	19,7	23,6	19,7	18,0	13,3	7,6	2,8
<i>Novi Sad</i>	2005	1007,2	78	10,6	0,1	-3,7	4,3	11,8	17,2	19,4	21,4	19,5	17,3	11,6	5,3	2,1
Палић	2006	1006,8	75	11,5	-1,5	0,1	4,8	12,9	16,3	20,1	24,0	19,8	18,1	12,9	7,2	2,4
<i>Palić</i>	2005	1006,1	76	10,7	0,2	-3,0	3,6	11,5	17,3	19,9	22,1	20,0	17,7	11,6	4,8	1,7
См. Паланка	2006	1003,9	74	11,7	-1,3	1,6	5,8	12,9	16,5	19,5	23,2	20,2	17,6	13,1	7,5	3,2
<i>Sm, Palanka</i>	2005	1003,2	76	10,8	1,1	-2,3	4,3	11,6	16,5	19,1	21,9	19,9	17,4	11,1	5,5	3,0
Сомбор	2006	1007,7	71	11,6	-1,2	0,7	5,2	12,8	16,3	20,0	23,7	19,5	17,7	12,8	7,7	2,8
<i>Sombor</i>	2005	1007,1	71	10,6	0,3	-3,3	4,3	11,3	17,1	19,8	21,3	19,6	17,2	11,4	4,7	2,0
Ваљево	2006	997,4	77	11,6	-1,8	1,4	5,6	12,6	16,2	19,7	23,2	20,0	17,8	13,2	7,2	3,1
<i>Valjevo</i>	2005	996,7	75	10,8	0,8	-2,0	4,5	11,4	16,6	19,3	21,6	19,8	17,2	11,3	5,1	2,8
Врање	2006	967,3	74	10,8	-1,7	0,4	5,7	11,9	16,0	18,8	21,1	20,6	17,2	12,7	5,3	1,4
<i>Vranje</i>	2005	966,4	73	10,7	0,4	-1,1	5,1	10,9	16,4	18,4	21,7	19,8	16,9	11,4	5,0	2,3
Зајечар	2006	1000,9	75	11,1	-2,9	-0,1	5,7	12,1	16,6	19,9	22,4	20,5	16,6	12,1	6,7	2,7
<i>Zaječar</i>	2005	1000,1	78	10,4	1,5	-2,8	4,0	10,9	16,7	19,1	21,6	19,8	16,7	10,5	3,7	2,0
Златибор	2006	900,0	77	7,8	-4,8	-2,3	1,7	8,3	12,4	15,2	17,8	16,4	13,9	10,5	4,2	-0,1
<i>Zlatibor</i>	2005	899,1	77	7,1	-2,5	-4,7	0,9	7,2	12,5	14,7	17,4	15,9	13,4	8,1	2,4	-1,0
Зрењанин	2006	1008,3	77	11,8	-1,3	0,6	5,7	13,1	16,6	19,9	23,7	20,1	18,3	13,7	7,8	2,9
<i>Zrenjanin</i>	2005	1007,6	77	10,8	0,6	-3,7	4,2	11,9	17,3	19,6	22,0	19,9	17,6	11,8	5,4	2,0

Извор: Републички хидрометеоролошки завод.

Source: Republic Hydrometeorological Service

<sup>1)</sup> Представља средњу годишњу температуру односно средње месечне вредности.

Data relate to the average annual, that is, average monthly values.

2.4. ПРЕГЛЕД ВАЖНИЈИХ МЕТЕОРОЛОШКИХ ПОДАТАКА,  
2005. и 2006.REVIEW OF MAIN METEOROLOGICAL  
DATA, 2005 and 2006

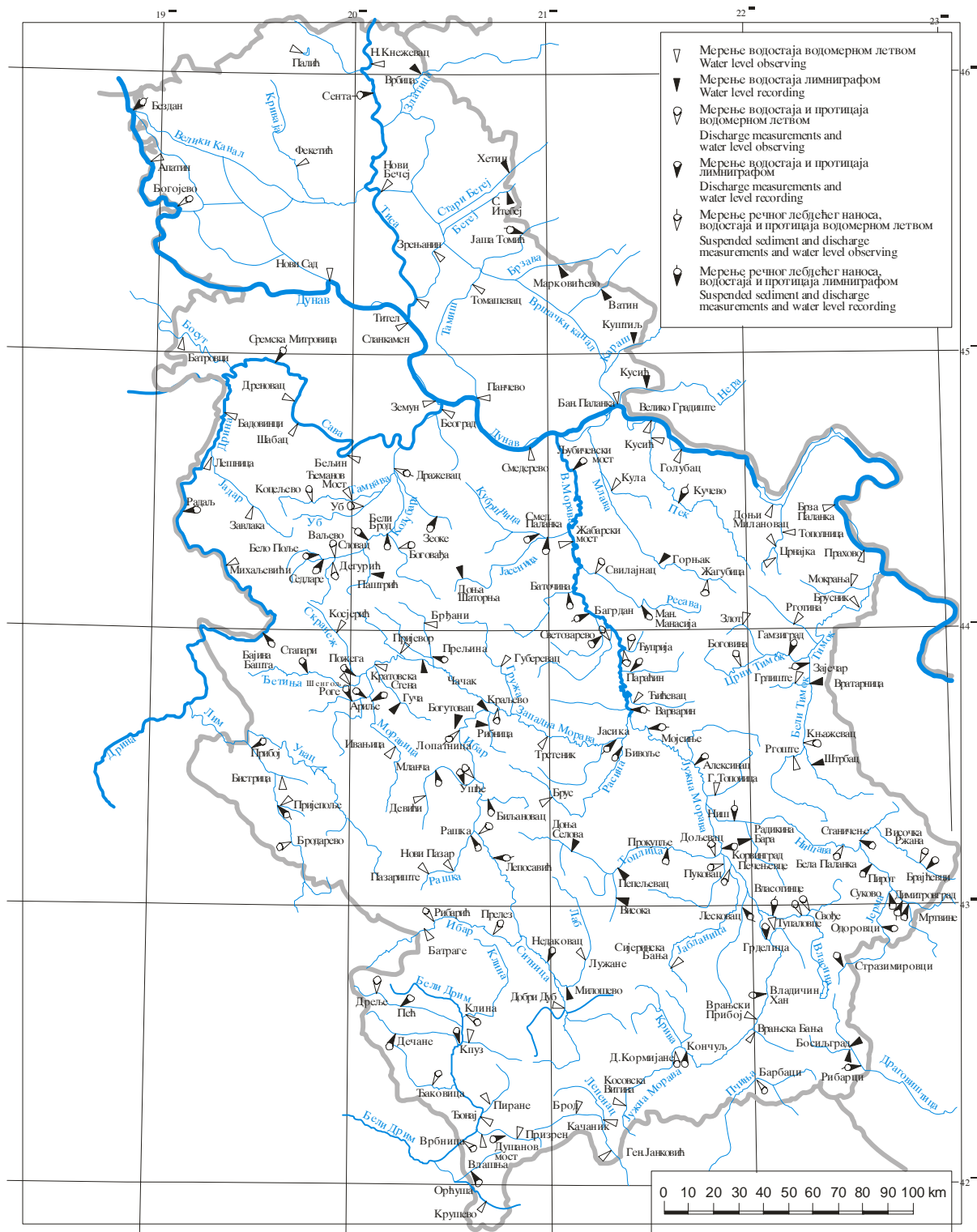
## II део

## II part

Падавине <sup>2)</sup> , mm / Precipitations <sup>2)</sup> , mm													Киша <sup>3)</sup> <i>Rain<sup>3)</sup></i>	Снеж- ни покри- вач <i>Snow- cover</i>	Грм- љави- на <i>Thun- der</i>	Јак ветар, преко 6 Бофо- ра <sup>4)</sup> <i>Strong wind excee- ding 6 Beau- fort<sup>4)</sup></i>	Сијање Сунца <sup>5)</sup> <i>Sun- shine time<sup>5)</sup></i>
Год. вред- ност <i>Annual value</i>	јан. <i>Jan</i>	феб. <i>Feb.</i>	март <i>March</i>	април <i>April</i>	мај <i>May</i>	јун <i>June</i>	јул <i>July</i>	авг. <i>Aug.</i>	септ. <i>Sept.</i>	окт. <i>Oct.</i>	нов. <i>Nov.</i>	дец. <i>Dec.</i>					
број дана / <i>Number of days</i>																	
531,2	31,9	32,0	52,0	92,5	26,6	90,0	15,3	98,1	13,4	21,4	16,8	41,2	130	25	30	172	2192
741,1	33,9	64,0	24,7	73,2	54,1	70,8	63,7	150,4	66,9	32,8	19,1	87,5	142	55	35	98	2017
749,3	43,2	59,1	104,4	97,0	42,3	137,8	23,3	120,6	24,3	20,9	24,5	51,9	138	33	35	78	2235
788,2	52,2	84,2	33,9	54,7	47,4	95,1	91,4	144,3	54,1	28,6	23,5	78,8	158	60	33	80	1936
905,3	56,0	66,6	67,2	93,0	62,0	201,2	67,6	109,5	40,0	23,8	65,1	53,3	166	118	43	226	2088
1024,3	67,9	69,3	51,8	71,7	102,7	42,7	137,3	164,6	88,6	78,5	46,3	102,9	197	127	40	251	1712
503,1	26,2	34,7	60,4	72,1	52,5	47,7	35,6	88,4	27,7	16,2	23,2	18,4	138	23	41	89	2197
703,6	18,0	58,6	36,8	106,3	51,9	63,3	97,7	129,8	62,1	6,2	14,0	58,9	147	60	42	63	2168
1015,4	45,9	81,4	112,2	108,8	49,3	108,0	115,8	178,6	42,6	62,6	77,5	32,7	168	167	29	135	1952
1021,6	69,7	83,8	78,6	60,6	92,5	69,6	80,9	142,7	65,7	55,0	96,4	126,1	201	159	32	108	1708
753,3	40,3	30,7	128,4	81,5	32,1	129,7	23,7	143,9	30,7	31,5	33,0	47,8	143	56	36	26	1871
828,0	34,8	60,2	35,7	54,4	122,8	49,4	114,7	115,9	80,4	46,5	57,6	55,6	161	63	39	35	1600
720,5	29,7	52,6	81,5	85,0	41,6	110,4	33,3	116,7	16,9	65,7	36,3	50,8	139	54	40	70	2089
760,5	64,4	58,0	66,8	59,6	95,1	73,7	40,3	123,6	42,0	39,3	29,9	67,8	154	66	36	97	1930
919,2	44,0	50,3	123,5	73,7	71,8	131,8	25,3	224,7	36,6	43,7	32,5	61,3	151	37	26	17	1989
1026,6	53,7	97,9	69,9	60,4	88,6	92,0	144,0	179,2	65,4	17,6	35,2	122,7	165	62	30	13	1701
656,3	50,4	88,1	79,9	50,5	9,2	131,7	83,5	77,7	20,1	11,1	13,5	40,6	107	42	31	58	2239
867,3	81,7	73,7	31,3	75,6	62,7	17,3	114,7	187,5	49,9	32,1	71,6	69,2	131	51	29	73	1958
620,4	34,0	56,6	85,7	62,6	39,2	67,8	30,9	111,7	15,7	37,2	27,8	51,2	130	39	44	24	2002
731,0	49,2	60,8	69,5	89,0	103,6	50,8	44,8	85,0	21,1	38,3	42,5	76,4	156	63	35	27	1792
641,0	30,5	43,5	72,5	66,0	70,1	104,3	30,9	124,9	23,8	17,6	17,1	39,8	137	20	33	55	2169
735,4	30,2	41,6	40,1	33,0	38,1	135,8	122,5	133,9	67,0	7,1	19,6	66,5	142	61	31	53	2112
650,0	27,1	52,4	35,3	132,3	71,2	106,2	69,3	83,4	7,6	24,1	24,6	16,5	135	13	39	141	2122
698,6	11,0	46,7	92,8	40,4	51,4	70,2	100,6	135,1	69,7	2,6	13,0	65,1	135	53	30	117	2152
631,6	25,9	52,4	86,9	86,0	26,3	80,8	20,6	107,1	25,7	24,0	17,6	78,3	134	41	49	106	2230
832,4	44,8	80,7	42,8	53,8	72,4	40,4	91,9	135,4	125,8	38,8	46,9	58,7	156	55	39	87	1983
619,8	29,8	37,8	55,6	107,0	54,1	100,6	50,5	89,9	17,9	23,3	24,8	28,5	127	19	31	79	2090
802,3	19,5	53,3	44,3	48,1	44,8	77,0	195,5	154,7	70,3	4,9	17,7	72,2	135	58	25	90	2006
821,7	41,8	51,0	121,6	77,9	46,4	104,5	35,6	183,4	17,7	27,5	30,6	83,7	152	45	32	73	2008
843,9	34,6	75,3	47,1	56,9	70,9	72,7	122,1	128,9	81,9	27,0	68,5	58,0	162	57	27	74	1808
591,9	26,0	39,1	62,6	44,4	44,1	147,3	18,7	70,9	30,7	49,4	30,9	27,8	135	30	49	79	2094
616,4	46,4	36,3	24,0	33,9	39,1	56,1	28,6	146,6	42,8	46,1	41,4	75,1	135	58	34	120	2099
565,2	27,7	49,7	61,5	40,2	25,2	97,2	52,8	123,0	26,6	19,5	9,4	32,4	114	35	28	84	1937
783,0	52,8	75,7	27,0	49,6	73,1	25,7	115,3	169,3	21,1	62,4	50,0	61,0	141	56	31	58	1724
1145,7	55,5	77,0	190,4	96,3	89,7	171,5	83,5	156,9	41,6	41,6	50,0	91,7	175	124	44	36	2012
1173,3	57,2	120,1	60,8	57,6	121,9	113,3	106,0	133,6	127,8	59,8	114,7	100,5	186	128	39	60	1773
577,4	40,1	50,9	58,4	62,0	40,3	94,5	31,1	99,9	10,2	27,9	26,5	35,6	119	11	41	56	2140
687,9	30,6	57,9	27,38	52,7	38,7	81,3	101,7	146,2	50,7	13,2	17,1	67,0	143	55	35	41	2069

<sup>2)</sup> Количина годишњих односно месечних падавина.<sup>3)</sup> Број дана са 0,1 mm и више кише.<sup>4)</sup> Јачина ветра исказује се по Беофоровој скали – од 0 до 12.<sup>5)</sup> Трајање сијања Сунца, у часовима.<sup>2)</sup> Volume of annual, / monthly falls<sup>3)</sup> Rainy days with 0,1mm and over<sup>4)</sup> Velocity of wind according to the Beaufort scale 0-12 is shown.<sup>5)</sup> Sunshine time, in hours.

# ХИДРОЛОШКЕ СТАНИЦЕ У РЕПУБЛИЦИ СРБИЈИ HYDROLOGICAL STATION IN REPUBLIC OF SERBIA



Извор : Хидрометеоролошки завод Републике Србије  
Source : Hydrometeorological Institute of Republic of Serbia

## 2.5. КАЛИТЕТ ВАЗДУХА, 2006.

## AIR QUALITY, 2006

Станица	Сумпор-диоксид $\mu\text{g}/\text{m}^3/24$ часа Sulfur dioxide $\mu\text{g}/\text{m}^3/24$ hours				Азот-диоксид $\mu\text{g}/\text{m}^3/24$ часа Nitrogen dioxide $\mu\text{g}/\text{m}^3/24$ hours				Дим $\mu\text{g}/\text{m}^3/24$ часа Black smoke particles $\mu\text{g}/\text{m}^3/24$ hours				Station
	M	датум Date	Ø	узорци <sup>1)</sup> Samp-les <sup>1)</sup>	M	датум Date	Ø	узорци <sup>1)</sup> Samp-les <sup>1)</sup>	M	датум Date	Ø	узорци <sup>1)</sup> Samp-les <sup>1)</sup>	
Београд - Врачар	247	30. XII	53	352	86	28. XI	24	358	399	29. XII	31	358	Belgrade-Vračar
Београд - Кошутњак	174	31. XII	24	361	53	17. I	15	360	71	29. I	7	364	Belgrade - Košutnjak
Ваљево	102	27. I	29	346	81	30. I	24	352	114	31. I	21	355	Valjevo
В. Градиште	125	10. XII	17	358	55	16. I	9	355	33	30. I	6	359	V. Gradište
Врање	75	15. XII	19	362	45	10. II	10	359	136	30. I	16	357	Vranje
Златибор	57	20. XII	14	358	8	15. III	5	362	33	01. V	7	359	Zlatibor
Каменички Вис	60	18. IX	11	327	24	13. XI	3	341	...	...	...	...	Kamenički Vis
Копоник	47	21. XII	9	353	7	15. III	5	362	12	21. V	3	352	Kopaonik
Краљево	90	25. XII	17	311	97	31. I	15	353	271	18. XII	28	311	Kraljevo
Крушевац	61	29. I	14	346	59	18. XII	13	359	213	17. XII	18	356	Kruševac
Лесковац	52	21. X	11	365	15	15. III	6	364	384	04. XII	13	365	Leskovac
Лозница	131	28. I	32	316	59	01. II	14	349	251	30. I	29	355	Loznica
Неготин	90	31. X	16	353	26	06. III	6	362	57	17. XII	10	362	Negotin
Ниш	121	10. XII	21	329	50	18. XII	13	359	162	18. XII	20	356	Niš
Сјеница	77	28. I	10	361	56	02. VIII	7	350	192	28. I	13	359	Sjenica
Смед. Паланка	75	03. II	15	363	26	29. XII	8	347	136	18. XII	14	362	Smed. Palanka
Ћуприја	91	27. I	16	330	40	30. I	14	289	105	18. XII	14	340	Čuprija
Пожега	57	22. XI	13	342	45	04. III	11	352	115	30. I	21	360	Požega

Извор: Републички хидрометеоролошки завод.

M = максимална измерена вредност са првим датумом појављивања, Ø = средња,

\* Гранична вредност (за средњу годишњу вредност) за сумпор-диоксид и честице дима за настањена подручја је  $50 \mu\text{g}/\text{m}^3$ , а за ненастањена и рекреативна подручја  $30 \mu\text{g}/\text{m}^3$ . Гранична вредност (за средњу годишњу вредност) за азот-диоксид за настањена подручја је  $60 \mu\text{g}/\text{m}^3$ , а за ненастањена и рекреативна подручја  $50 \mu\text{g}/\text{m}^3$ .

\*\* Гранична вредност сумпор-диоксида (за 24-часовни узорак) за настањена подручја је  $150 \mu\text{g}/\text{m}^3$ , а за ненастањена и рекреативна подручја  $100 \mu\text{g}/\text{m}^3$ . Гранична вредност азот-диоксида (за 24-часовни узорак) за настањена подручја је  $85 \mu\text{g}/\text{m}^3$  а за ненастањена и рекреативна подручја  $70 \mu\text{g}/\text{m}^3$ .

\*\*\* Гранична вредност честица дима (за 24-часовни узорак) за настањена подручја је  $50 \mu\text{g}/\text{m}^3$ , а за ненастањена и рекреативна подручја  $40 \mu\text{g}/\text{m}^3$ .

1) Једнодневни (24-часовни) узорак.

Source: Republic Hydrometeorological Service.

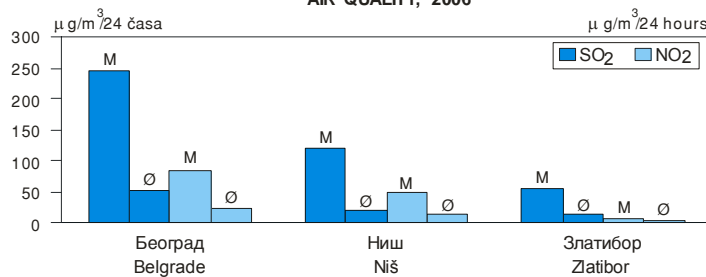
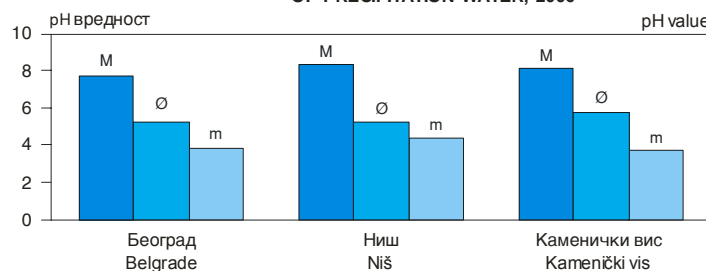
M = Maximal measured value on the first date of appearance, Ø = Mean,

\* Marginal value (for mean annual value) for sulfur dioxide and smoke particles for inhabited areas is  $50 \mu\text{g}/\text{m}^3$  and for uninhabited and recreation areas  $30 \mu\text{g}/\text{m}^3$ . Marginal value (for mean annual value) for nitrogen dioxide for inhabited areas is  $60 \mu\text{g}/\text{m}^3$  and for uninhabited and recreation areas  $50 \mu\text{g}/\text{m}^3$ .

\*\* Marginal value of sulfur dioxide (24 hours sample) for inhabited areas is  $150 \mu\text{g}/\text{m}^3$  and  $100 \mu\text{g}/\text{m}^3$  for uninhabited and recreation areas. Marginal value of for nitrogen dioxide (24 hours sample) for inhabited areas is  $85 \mu\text{g}/\text{m}^3$  and  $70 \mu\text{g}/\text{m}^3$  for uninhabited and recreation areas.

\*\*\* Marginal value of black smoke particles (24 hours sample) for inhabited areas is  $50 \mu\text{g}/\text{m}^3$ , and  $40 \mu\text{g}/\text{m}^3$  for uninhabited and recreation areas.

1) One-day (24 hours) sample.

Граф. 2.1. КАЛИТЕТ ВАЗДУХА, 2006.  
AIR QUALITY, 2006Граф. 2.2. ХЕМИЗАМ ПАДАВИНА, 2006.  
CHEMICAL COMPOSITION  
OF PRECIPITATION WATER, 2006



## 2.6. ХЕМИЗАМ ПАДАВИНА, 2006.

## CHEMICAL COMPOSITION OF PRECIPITATION, 2006

Станица - број узорака <sup>1)</sup> Station - number of samples <sup>1)</sup>		Висина падавина, mm Precipitation, mm	pH вредност pH value	Електро- про- водљивост, μS/cm Electrical conductivity μS/cm	Хлориди Chlorides	Натри- јум Sodium	Калијум Potas- sium	Магне- зијум Magne- sium	Калци- јум Calcium	Сулфати S mg/l Sulphates, S mg/l	Нитрати N mg/l Nitrates, N mg/l	Амонијум N mg/l Ammonium N mg/l
					милиграма по литру Milligrams per litre							
Београд – Врачар 85 <sup>1)</sup> Belgrade – Vracar 85 <sup>1)</sup>	M	30.5	7.68	361	9.26	6.88	4.56	10.30	29.90	22.12	2.46	4.29
	Д	8.VI	1.IV	20.IV	6.VIII	20.IV	6.VIII	20.IV	20.IV	19.III	30.X	21.XII
	Ø		5.24	47	1.15	0.77	0.46	0.41	2.86	2.45	0.19	0.26
	м	0.3	3.81	6	0.03	0.01	0.01	0.06	0.28	0.37	0.01	0.02
	Д	5.XI	18.III	31.VIII	17.II	31.VIII	19.I	17.II	17.II	31.VIII	19.V	19.I
Ћуприја – 87 <sup>1)</sup> Čuprija – 87 <sup>1)</sup>	M	22.2	8.52	373	12.08	7.90	6.60	2.00	39.80	13.43	3.73	9.10
	Д	1.VII	28.II	28.II	23.X	5.XI	5.XI	21.XII	21.XII	2.V	21.XII	10.XII
	Ø		5.22	45	2.88	0.76	0.62	0.42	3.75	2.56	0.31	0.43
	м	1.0	4.29	14	0.39	0.05	0.03	0.05	0.80	0.52	0.01	0.02
	Д	13.II	29.VIII	13.IV	24.III	19.I	11.VIII	23.X	29.VIII	20.XII	19.I	19.I
Каменички Вис – 109 <sup>2)</sup> Kamenički Vis – 109 <sup>2)</sup>	M	31.6	8.13	181	12.07	7.50	7.80	3.26	11.65	8.22	7.66	8.79
	Д	10.VI	9.XII	4.II	10.IV	30.XI	2.IV	2.IV	18.IV	20.XI	9.VII	29.X
	Ø		5.78	40	1.56	1.38	0.85	0.46	2.65	2.12	1.16	1.08
	м	0.1	3.68	7	0.04	0.05	0.01	0.01	0.19	0.18	0.07	0.01
	Д	5.XI	4.II	5.VIII	19.XII	10.VIII	1.I	9.II	10.VIII	22.II	22.II	5.VIII
Краљево – 107 <sup>1)</sup> Kraljevo – 107 <sup>1)</sup>	M	37.0	8.38	618	11.34	4.60	22.00	33.00	49.00	22.21	4.23	24.51
	Д	11.VI	4.XI	23.IX	28.IX	4.XI	23.IX	4.XI	4.XI	4.I	27.VII	27.VII
	Ø		5.2	46	0.89	0.40	0.74	0.53	2.90	2.89	0.45	1.30
	м	1.0	4.59	11	0.03	0.04	0.08	0.07	0.61	0.62	0.01	0.02
	Д	25.II	18.III	11.VI	5.I	19.XII	11.VI	4.XI	11.VI	11.VI	5.I	6.III
Крушевац –102 <sup>1)</sup> Kruševac – 102 <sup>1)</sup>	M	35.8	8.93	708	7.46	19.00	9.38	2.30	18.00	12.37	2.28	9.34
	Д	14.III	5.IV	27.IX	6.II	7.III	7.III	22.VIII	23.X	27.IX	5.XII	27.IX
	Ø		5.14	63	1.53	1.30	0.83	0.29	2.88	3.60	0.29	0.38
	м	0.6	6.41	1	0.03	0.05	0.07	0.08	0.64	1.14	0.01	0.02
	Д	11.XI	21.XII	5.IV	24.II	27.VIII	31.VIII	11.VI	11.VI	31.VIII	19.I	10.II
Ниш – 90 <sup>1)</sup> Niš – 90 <sup>1)</sup>	M	32.6	8.31	739	37.55	18.00	51.00	4.40	28.20	27.63	5.49	62.24
	Д	27.VIII	27.IX	27.IX	9.VII	8.III	27.IX	4.XI	4.XI	2.V	4.XI	27.IX
	Ø		5.2	56	1.59	0.69	1.42	0.27	2.33	3.51	0.29	1.93
	м	1.0	4.38	1	0.03	0.06	0.01	0.05	0.38	0.72	0.01	0.02
	Д	27.II	17.II	4.IV	5.I	12.XII	7.III	8.VI	12.VI	6.VIII	5.I	5.I
Смед. Паланка – 96 <sup>1)</sup> Smed. Palanka – 96 <sup>1)</sup>	M	40.0	8.23	471	7.52	4.60	7.50	5.09	26.50	21.24	6.74	30.73
	Д	19.XII	19.IX	19.IX	21.XII	2.XI	19.IX	3.IV	19.IX	2.V	3.VIII	19.IX
	Ø		5.20	46	0.94	0.61	0.52	0.61	2.60	21.24	0.48	1.18
	м	0.7	4.42	9	0.03	0.04	0.08	0.07	0.52	0.46	0.01	0.02
	Д	12.VI	15.VI	20.XII	5.I	19.XII	13.III	20.XII	17.II	20.XII	5.I	12.IV
Ваљево – 91 <sup>1)</sup> Valjevo – 91 <sup>1)</sup>	M	44.6	7.88	330	11.90	7.65	14.00	6.00	43.00	23.00	9.03	26.76
	Д	28.VIII	26.II	18.XII	7.III	7.III	21.VIII	21.VIII	21.VIII	5.VI	30.VII	30.VII
	Ø		5.19	42	1.07	0.60	0.58	0.42	4.18	3.23	0.60	0.64
	м	1.0	4.52	7	0.08	0.03	0.02	0.04	0.53	0.31	0.02	0.02
	Д	18.II	3.VIII	9.VI	8.XII	29.VIII	27.VIII	29.VIII	31.VIII	29.VIII	22.II	6.I
Зелено Брдо –102 <sup>1)</sup> Zeleno Brdo – 102 <sup>1)</sup>	M	31.2	7.47	116	4.63	3.98	3.80	5.80	20.30	8.82	4.88	6.53
	Д	4.VIII	1.VIII	17.III	11.II	11.II	30.XI	30.XI	20.XI	17.XII	27.IV	17.XII
	Ø		5.38	38	0.78	1.03	0.37	0.36	3.11	2.04	0.95	0.89
	м	0.3	3.71	7	0.09	0.01	0.02	0.02	0.23	0.21	0.06	0.01
	Д	5.IV	7.III	29.VIII	4.I	30.VIII	4.VI	29.VII	3.VI	30.VIII	30.VIII	18.IX

Извор: Републички хидрометеоролошки завод.

М = максимална измерена вредност с датумом првим појављивања.

Ø = пондерисана вредност; м = минимална измерена вредност с датумом првог појављивања.

Д = датум.

<sup>1)</sup> Једнодневни узорак.<sup>2)</sup> Станица на којој се спроводи међународни програм ЕМЕП у оквиру Конвенције о прекограничном загађивању ваздуха на великим удаљеностима.

Source: Republic Hydrometeorological Service.

M = Maximal measured value on the first date of occurrence.

Ø = weighted mean. m = minimal measured value on the first date of occurrence.

D = date.

<sup>1)</sup> One-day sample.<sup>2)</sup> Station with EMEP international programme carried out within the Convention on Long-range Transboundary Air Pollution (CLRTAP).

## 2.7. КАЛИТЕТ ПОВРШИНСКИХ ВОДА, 2006.

## SURFACE WATERS' QUALITY, 2006

Река - станица - број узорака <sup>1)</sup> <i>River - station - number of samples<sup>1)</sup></i>		Протицај, m³/s <i>Flow, m³/s</i>	Електро- провод- љивост, µS/20°C <i>Electrical conductivity µS/20°C</i>	Раство- рени кисеоник, O₂ mg/l <i>Dissolved oxygen O₂ mg/l</i>	ВПК <sub>5</sub> <sup>2)</sup> , O₂ mg/l <i>BOD<sub>5</sub><sup>2)</sup> O₂ mg/l</i>	НРК <sup>2)</sup> , O₂ mg/l I <i>COD<sup>2)</sup> O₂ mg/l</i>	Амонијум, mg/l (NH₄) <i>Ammonium, mg/l (NH₄)</i>	Нитрати, mg/l (N) <i>Nitrates, mg/l (N)</i>	Фенол, mg/l <i>Phenol, mg/l</i>
Дунав - Бездан - 23 <i>Danube - Bezdan - 23</i>	М	7120	599	13.9	4.6	6.4	0.50	3.10	0.005
	Д	12.IV	25.1	08.II	15.V	15.V	08.III	11.1	08.XI
	Ø	2517.8	432.2	11.1	2.6	4.6	0.25	1.90	0.001
	м	1220	339	8.0	1.3	3.4	0.09	0.86	<0.001
	Д	01.XI	31.VII	31.VII	25.1	09.VIII	08.XI	31.VII	11.1
Тиса - Мартонош - 23 <i>Tisa - Martonoš - 23</i>	М	3500	771	12.3	4.7	8.6	1.02	1.98	0.006
	Д	19.IV	15.II	18.1	19.VII	09.III	15.II	15.II	19.VII
	Ø	1254.8	470.2	9.4	2.2	5.5	0.32	1.14	0.002
	м	320	329	5.6	1.0	2.9	0.12	0.65	<0.001
	Д	18.X	19.IV	11.VII	19.IV	18.XII	06.IX	21.VI	18.1
Сава - Остружница - 24 <sup>3)23</sup> <i>Sava - Ostružnica - 24<sup>3)23</sup></i>	М	...	501	15.7	4.2	9.5	0.36	3.37	0.001
	Д	...	01.XI	01.II	17.XI	17.XI	01.XI	19.IV	19.IV
	Ø	...	399.8	9.7	2.4	3.6	0.05	1.16	0.001
	м	...	309	6.72	1.2	2.3	<0.01	0.09	<0.001
	Д	...	8.VI	06.IX	14.II	19.VII	01.II	03.V	04.I
Дрина - Б. Башта - 10 <i>Drina - Bajina Bašta - 10</i>	М	1020	351	12.3	2.3	2.7	0.30	0.80	0.001
	Д	13.IV	25.X	21.II	28.IV	27.VI	01.VIII	21.II	21.II
	Ø	769.3	286.2	11.5	2.1	2.5	0.05	0.51	0.001
	м	628	257	10.8	2.0	2.4	<0.01	0.26	<0.001
	Д	25.X	21.II	01.VIII	21.II	13.IV	13.IV	29.VIII	13.IV
Дрина - Бадовинци - 17 <i>Drina - Badovinci - 17</i>	М	...	340	13.8	1.8	2.8	0.23	1.12	0.001
	Д	...	07.XII	23.II	22.VIII	20.IV	20.VII	22.III	23.II
	Ø	...	311.5	11.1	1.0	1.4	0.05	0.43	0.001
	м	...	280	9.5	<0.5	0.9	<0.01	0.05	<0.001
	Д	...	01.VI	21.IX	22.III	16.XI	23.II	21.XII	20.IV
Велика Морава - Љ. Мост - 24 <i>Velika Morava - Lj. Most - 24</i>	М	1349	525	14.6	5.7	19.0	0.15	2.43	0.002
	Д	15.III	05.VII	01.II	20.IX	15.III	16.VIII	07.VI	04.I
	Ø	316.0	444.3	11.3	2.9	5.2	0.05	1.82	0.001
	м	73.8	285	9.01	1.5	2.9	<0.01	0.81	<0.001
	Д	20.IX	15.III	07.VI	06.XII	01.XI	04.I	16.VIII	18.1
Западна Морава - Јасика - 24 <i>Zapadna Morava - Jasika - 24</i>	М	632	535	16.4	3.8	5.8	0.26	2.72	0.003
	Д	15.III	20.IX	20.XII	04.I	15.III	07.VI	18.1	19.VII
	Ø	121.7	456.3	12.4	2.1	3.3	0.04	1.87	0.001
	м	27.6	310	10.2	1.0	2.5	<0.01	1.08	<0.001
	Д	06.XII	15.III	05.VII	19.IV	03.V	01.II	04.X	04.I
Ибар - Краљево - 24 - Лопатница лакат <i>Ibar - Kraljevo - 24 - Lopatnica lakat</i>	М	...	502	13.9	4.7	6.0	0.12	2.10	0.001
	Д	...	06.XII	20.XII	01.III	15.III	07.VI	18.X	15.III
	Ø	...	410.7	11.5	3.2	4.4	0.04	1.34	0.001
	м	...	323	9.1	2.4	3.1	<0.01	0.38	<0.001
	Д	...	05.IV	02.VIII	05.VIII	01.II	04.I	01.XI	04.I
Ј. Морава - Грделица - 23 <sup>3)21</sup> <i>J. Morava - Grdelica - 23<sup>3)21</sup></i>	М	171	474	14.6	4.3	5.9	0.28	1.67	0.003
	Д	15.III	04.X	15.XI	15.XI	15.XI	07.VI	01.III	17.V
	Ø	29.8	280.4	12.5	3.2	4.1	0.05	1.05	0.001
	м	5.7	217	9.2	1.7	2.3	<0.01	0.35	<0.001
	Д	04.X	06.IX	05.VII	16.VIII	02.VIII	04.I	20.IX	04.I

Извор: Републички хидрометеоролошки завод.

М = максимална; Ø = средња; м = минимална измерена вредност с датумом појављивања; Д = датум

1) Број узорака на наведеним станицама током године.

2) ВРК<sub>5</sub> - Биолошка потрошња кисеоника после 5 дана;  
НРК - Хемијска потрошња кисеоника у КМnО<sub>4</sub>.

3) n = број узорака фенола током 2006. године.

Source: Republic Hydrometeorological Service.

М = Maximum. Ø = mean. м = minimal measured value on the date of appearance; Д = Date

1) Number of samples in listed stations throughout the year.

2) BOD - Biological oxygen demand after five days;  
COD - Chemical oxygen demand in KМnO<sub>4</sub>.

3) n = number of phenol samples during 2006.

2.8. ВОДОСТАЈ НА РЕКАМА, 1997- 2006.  
cmRIVERS WATER LEVEL, 1997-2006  
cm

Река - станица		1997-2006												Период Period	River / Station
		I	II	III	IV	V	VI	VII	VIII	IX	X	XI	XII		
Дунав - Бездан	M	509	521	613	734	607	608	674	712	575	390	558	411	736	M Danube - Bezdan
	Ø	143	180	275	334	309	274	242	197	144	133	136	127	208	Ø
	m	-61	-6	34	95	81	58	-18	-94	-85	-60	-51	-46	-97	m
Тиса - Сента	M	448	517	752	926	879	697	572	482	492	415	662	602	926	M Tisa - Senta
	Ø	282	291	415	528	451	334	305	284	258	259	289	259	330	Ø
	m	202	184	190	227	229	226	235	232	217	213	200	198	184	m
Сава - Сремска Митровица	M	712	531	710	710	665	636	380	376	446	541	543	731	732	M Sava - Sremska
	Ø	355	315	372	435	340	226	136	97	117	199	262	323	264	Ø Mitrovica
	m	92	171	163	125	108	56	0	-19	-18	-7	44	69	-19	m
Велика Морава - Ћуприја	M	274	296	470	335	293	135	267	135	74	143	103	295	477	M Velika Morava -
	Ø	35	54	94	96	38	10	-24	-37	-41	-23	-15	3	16	Ø Ćuprija
	m	-51	-37	-34	-35	-29	-46	-66	-80	-80	-78	-65	-60	-80	m

		2006												2006	
		I	II	III	IV	V	VI	VII	VIII	IX	X	XI	XII		
Дунав - Бездан	M	172	268	519	736	569	608	403	508	278	98	223	60	736	M Danube - Bezdan
	Ø	86	66	236	613	461	459	212	239	136	21	86	21	220	Ø
	m	15	-6	108	501	357	340	69	67	45	-27	-20	-31	-31	m
Тиса - Сента	M	428	434	612	926	884	698	571	323	323	237	297	238	926	M Tisa - Senta
	Ø	310	266	509	828	647	630	323	274	254	218	252	229	395	Ø
	m	238	238	378	618	351	416	245	254	223	212	227	217	212	m
Сава - Сремска Митровица	M	569	496	670	647	589	583	207	191	285	133	184	198	670	M Sava - Sremska
	Ø	422	279	546	603	440	389	133	109	154	84	87	143	282	Ø Mitrovica
	m	264	187	413	548	265	194	62	67	66	42	44	62	42	m
Велика Морава - Ћуприја	M	176	263	477	305	121	130	-11	-20	-11	-24	-29	-13	477	M Velika Morava -
	Ø	48	75	279	179	63	35	-27	-37	-45	-38	-40	-40	38	Ø Ćuprija
	m	-15	-10	139	96	-8	-15	-49	-55	-61	-53	-59	-53	-61	m

Извор: Републички хидрометеоролошки завод.

M = највиши измерени; Ø = средњи; m = најнижи измерени водостај.

Source: Republic Hydrometeorological Service.

M - Maximum; Ø - Mean; m - Minimum.

2.9. ТЕМПЕРАТУРЕ ВОДЕ У РЕКАМА, 2006.  
°CRIVER TEMPERATURES, 2006  
°C

Река - станица		Месечне температуре / Monthly temperatures												2006	River - Station
		I	II	III	IV	V	VI	VII	VIII	IX	X	XI	XII		
Дунав - Земун	M	2.0	2.0	8.8	14.2	20.0	25.6	27.4	28.6	20.0	18.4	11.0	9.0	28.6	M Danube - Zemun
	Ø	1.6	0.9	3.8	10.3	16.3	17.9	25.0	22.8	18.6	15.8	9.4	7.2	12.5	Ø
	m	0.0	0.0	2.0	8.6	14.0	14.0	22.4	20.0	18.0	11.0	9.0	4.0	0	m
Тиса - Сента	M	2.4	2.0	7.2	13.8	19.2	25.0	27.4	27.4	21.0	19.0	13.2	7.2	27.4	M Tisa - Senta
	Ø	1.3	0.5	3.2	10.4	16.6	18.9	25.3	23.7	19.4	16.8	8.8	5.9	12.6	Ø
	m	0.0	0.0	1.6	7.2	13.8	14.0	23.6	21.0	19.0	14.0	7.2	3.4	0	m
Сава - Сремска Митровица	M	4.8	6.5	10.0	14.2	18.5	24.2	24.8	25.0	19.2	18.0	11.3	8.4	25.0	M Sava - Sremska
	Ø	3.3	3.4	5.7	11.3	15.2	17.4	23.1	21.8	18.2	15.0	9.0	6.3	12.5	Ø Mitrovica
	m	0.5	1.2	3.1	9.5	12.5	13.0	20.5	18.2	16.5	11.7	8.0	3.5	0.5	m
Велика Морава - Ћуприја	M	5.5	5.9	9.9	13.5	19.5	25.6	25.2	25.0	21.6	18.2	9.5	6.8	25.6	M Velika Morava -
	Ø	2.6	2.7	5.0	10.5	15.5	18.9	22.4	22.7	18.8	14.6	7.6	4.5	12.2	Ø Ćuprija
	m	0.0	0.4	2.4	8.3	11.7	15.1	19.6	19.3	16.0	10.5	5.8	1.4	0	m

Извор: Републички хидрометеоролошки завод.

M = највеће измерене; Ø = средње; m = најмање измерене температуре.

Source: Republic Hydrometeorological Service.

M - Maximum temperature; Ø - mean; m - minimum temperature.

## 2.10. НИВО ПОДЗЕМНИХ ВОДА, 1997-2006.

## UNDERGROUND WATER LEVEL, 1997-2006

cm		1997 - 2006												У пери- оду In the period	Area - Station
Подручје - станица		I	II	III	IV	V	VI	VII	VIII	IX	X	XI	XII		
Мачва - Шабац 49	M	350	370	239	229	269	235	515	445	455	346	349	321	229	M Mačva - Šabac 49
	Ø	514	522	486	442	524	620	688	717	718	620	558	518	576	
	m	710	646	656	690	693	738	801	820	822	809	745	697	822	
Велика Морава – Осипаоница - поље 974	M	460	430	400	357	350	350	357	384	400	416	430	443	350	M Velika Morava – Osipaonica-polje 974
	Ø	506	510	506	486	482	484	486	491	497	496	501	501	495	
	m	535	530	523	524	523	524	525	525	526	531	532	540	540	
Банат - Нови Кнежевац ТК-1/Д	M	58	31	0	0	0	14	104	136	151	151	101	81	0	M Banat – Novi Kneževac TK-1/D
	Ø	231	203	163	134	141	164	199	221	244	268	266	252	205	
	m	323	321	279	282	284	288	318	337	343	356	360	346	360	

		2006												2006	
		I	II	III	IV	V	VI	VII	VIII	IX	X	XI	XII		
Мачва - Шабац 49	M	343	377	248	246	277	306	608	660	580	698	655	654	246	M Mačva - Šabac 49
	Ø	437	539	320	262	396	439	666	697	673	728	722	683	560	
	m	547	628	428	283	522	529	718	720	738	755	748	731	755	
Велика Морава – Осипаоница - поље 974	M	460	430	400	357	350	350	357	384	400	416	430	443	350	M Velika Morava – Osipaonica - polje 974
	Ø	463	441	417	363	352	353	366	389	405	421	435	446	403	
	m	466	453	425	370	357	357	376	394	410	428	438	449	466	
Банат - Нови Кнежевац ТК-1/Д	M	219	243	221	171	142	134	146	177	216	229	238	229	134	M Banat – Novi Kneževac TK-1/D
	Ø	233	251	231	195	148	138	160	194	223	236	241	233	207	
	m	244	256	240	214	163	143	174	210	227	241	242	238	256	

Извор: Републички хидрометеоролошки завод.

M = највиши; Ø = средњи; m = најнижи ниво подземних вода измерен од горње ивице пијезометра и приказан у релативним вредностима.

Напомена: На овим станицама не мере се температуре подземних вода.

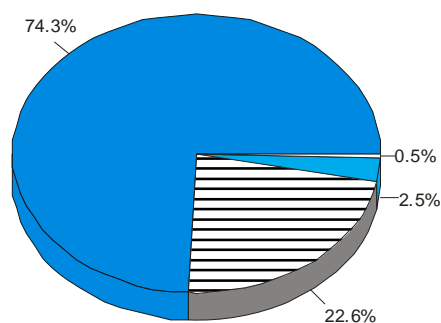
Source: Republic Hydrometeorological Service.

M - Maximum; Ø - mean; m - minimum underground water level measured from the upper piezometer edge, expressed as relative values.

Note: On these stations the temperature of underground waters is not measured.

Граф 2.3. ИСПОРУЧЕНЕ КОЛИЧИНЕ ВОДЕ ИЗ ЈАВНОГ ВОДОВОДА, 2005.

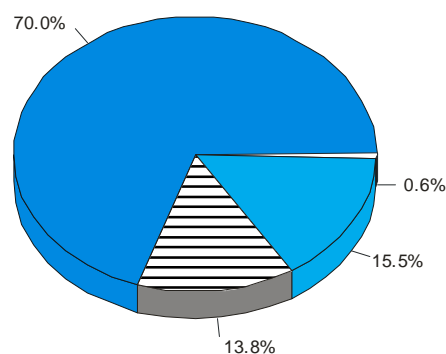
WATER QUANTITIES CONSUMED BY USERS, 2005



- Домаћинствима  
Households
- Неофинансијском сектору  
Non-economic sector
- Осталим корисницима  
Other users
- Другим јавним водоводима  
Other public water supply

Граф 2.4. КОРИШЋЕЊЕ ВОДЕ У ИНДУСТРИЈИ, 2005.

WATER UTILIZATION IN INDUSTRY, 2005



- За хлађење  
Cooling
- Као сировина  
Process water
- Остале намене  
Other usages
- За санитарне потребе  
Sanitary water

## 2.11. ЈАВНИ ВОДОВОД, 2005.

## PUBLIC WATER SUPPLY SYSTEM, 2005

хиљ. м³

thous. m³

	Република Србија Republic of Serbia			
	укупно Total	централна Србија Central Serbia	Војводина Vojvodina	

## Снабдевање насеља водом / Settlement water supply

Захваћене количине воде	708 246	555 526	152 720	Water quantity, captured from:
Подземних и изворских вода	511 930	359 288	152 642	Underground and spring waters
Из површинских вода	176 614	176 536	78	Surface waters
Преузете количине воде	19 702	19 702	0	Water quantity, taken from other system
Испоручене количине воде	509 599	388 559	121 040	Water quantities consumed by
Домаћинствима	378 790	285 441	93 349	Households
Нефинансијском сектору	115 290	93 531	21 759	Non-economic sector
Осталим корисницима	12 966	7 396	5 570	Other users
Другом јавном водоводу	2 553	2 191	362	Other public water supply
Губици воде	198 647	166 967	31 680	Water losses

## Водоводна мрежа / Water supply network

Дужина мреже јавног водовода, km	28 631	18 603	10 028	Length of public water supply network, km
Главног довода	3 535	2 486	1 049	Water mains
Разводне мреже	25 096	16 117	8 979	Distribution network
Број водоводних прикључака	1 363 296	859 621	503 675	Number connecting pipes

## 2.12. ЈАВНА КАНАЛИЗАЦИЈА, 2005.

## PUBLIC SEWAGE SYSTEM, 2005

хиљ. м³

thous. m³

	Република Србија Republic of Serbia			
	укупно Total	централна Србија Central Serbia	Војводина Vojvodina	

## Отпадне воде / Waste water

Отпадне количине воде из насеља <sup>1)</sup>	388 763	329 563	59 200	Settlements' waste water quantities <sup>1)</sup>
Из домаћинства	269 746	229 184	40 562	From household
Из нефинансијског сектора	106 798	90 314	16 484	From the non-economic sector
Из осталих сектора	12 219	10 065	2 154	From other sectors

## Пречишћене отпадне воде / Purified waste water

Пречишћене количине воде из насеља	97 040	38 278	58 762	Settlements purified water quantities
Механички	31 953	6 682	25 271	Mechanically
Биолошки	5 194	-	5 194	Biologically
Комбиновано	59 893	31 596	28 297	Combined

## Канализациона мрежа / Sewage network

Дужина мреже јавне канализације, km	12 793	8 486	4 307	Length of public sewage system network, km
Главног колектора	2 855	1 343	1 512	Main collectors
Сабирне мреже	9 938	7 143	2 795	Collecting networks
Број канализационих прикључака	586 866	443 322	143 544	Number of connecting pipes
Број уличних сливника	107 158	74 142	33 016	Number of street drains

<sup>1)</sup> Без атмосферских вода.<sup>1)</sup> Atmospheric water excluded.

## 2.13. СНАБДЕВАЊЕ ВОДОМ У ИНДУСТРИЈИ, 2005.

## WATER SUPPLY IN INDUSTRY, 2005

хиљ. m³

thous. m³

	Укупно Total	Из сопственог водозахвата From own water supplies				Из јавног водовода From public water supply system	Из других система From other systems	
		подземне воде Underground water	извори Springs	водотоци Watercourses	акумулације Reservoirs			
<b>Укупно</b>	<b>215015487</b>	<b>396540</b>	<b>84954</b>	<b>188835466</b>	<b>25588773</b>	<b>109012</b>	<b>742</b>	<b>Total</b>
<b>Вађење руда и камена</b>	<b>13170</b>	<b>3456</b>	<b>690</b>	<b>5331</b>	<b>1139</b>	<b>2554</b>	<b>-</b>	<b>Mining and quarrying</b>
Вађење енергетских сировина	7705	3112	281	3404	-	908	-	Mining and quarrying of energy-producing materials
Вађење руда метала	3924	219	176	1047	1037	1445	-	Mining of metal ores
Вађење осталих руда и камена	1541	125	233	880	102	201	-	Other mining and quarrying
<b>Прерађивачка индустрија</b>	<b>209924</b>	<b>55030</b>	<b>2898</b>	<b>86994</b>	<b>880</b>	<b>63525</b>	<b>597</b>	<b>Manufacturing</b>
Производња прехранбених производа и пића	74258	38984	394	6350	364	28161	5	Manufacture of food prod- ucts and beverages
Производња дуванских производа	407	3	-	-	-	404	-	Manufacture of tobacco products
Производња текстилних предива и тканина	2352	814	399	652	-	487	-	Manufacture of textile yarns and textiles
Производња одевних предмета и крзна	582	178	4	2	-	398	-	Manufacture of wearing apparel and fur
Производња коже и предмета од коже, обуће	558	195	-	-	-	359	4	Manufacture of leather and leather products, footwear
Прерада и производи од дрвета и плуте	401	131	34	115	-	121	-	Manufacture of wood, wood products and cork
Производња целулозе, папира и производа од папира	4403	854	-	2793	-	178	578	Manufacture of pulp, paper and paper products
Издавање, штампање и репродукција	578	1	-	-	-	577	-	Publishing, printing and reproduction
Производња кокса и деривата нафте	3331	4	18	2950	-	359	-	Manufacture of coke and refined petroleum products
Производња хемикалија и хемијских производа	27324	6540	1	16256	346	4181	-	Manufacture of chemicals and chemical products
Производња производа од гуме и пластике	5508	259	169	805	20	4255	-	Manufacture of rubber and plastic products
Производња производа од осталих неметалних минерала	12648	4870	1847	2890	57	2984	-	Manufacture of other min- eral products
Производња основних метала	63710	128	-	53524	-	10058	-	Manufacture of basic met- als
Производња стандардних металних производа, осим машина и уређаја	2817	175	2	262	93	2285	-	Manufacture of metal prod- ucts, except machinery
Производња осталих машина и уређаја	5733	744	-	301	-	4688	-	Other machinery and equipment manufacture
Производња канцеларијских и рачунских машина	3	-	-	-	-	3	-	Manufacture of office ma- chinery and computers
Производња других електричних машина и апарата	1188	580	-	23	-	575	10	Manufacture of other elec- trical machinery and appa- ratus
Производња радио, ТВ и комуникационе опреме	94	33	-	-	-	61	-	Manufacture of radio, tele- vision and communication equipment
Производња прецизних и оптичких инструмената	225	58	-	-	-	167	-	Manufacture of precision and optical instruments
Производња моторних возила и приколица	2369	139	2	33	-	2195	-	Manufacture of motor vehi- cles and trailers
Производња осталих саобраћајних средстава	484	113	-	12	-	359	-	Manufacture of other trans- port equipment
Производња намештаја и сличних производа	833	226	28	26	-	553	-	Manufacture of furniture and related products
Рециклажа	118	1	-	-	-	117	-	Recycling
<b>Производња електричне енергије, гаса и воде</b>	<b>214792393</b>	<b>338054</b>	<b>81366</b>	<b>188743141</b>	<b>25586754</b>	<b>42933</b>	<b>145</b>	<b>Electricity, gas and water works supply</b>
Производња електричне енергије, гаса и топле воде	214163993	7389	0	188625506	25526773	4180	145	Electricity, gas and hot water supply
Пречишћавање и дистрибуција воде	628400	330665	81366	117635	59981	38753	-	Water purification and distribution
<b>Централна Србија</b>	<b>214814658</b>	<b>269297</b>	<b>84950</b>	<b>188781118</b>	<b>25588773</b>	<b>90520</b>	<b>-</b>	<b>Central Serbia</b>
<b>Војводина</b>	<b>200829</b>	<b>127243</b>	<b>4</b>	<b>54348</b>	<b>-</b>	<b>18492</b>	<b>742</b>	<b>Vojvodina</b>

## 2.14. КОРИШЋЕЊЕ ВОДЕ У ИНДУСТРИЈИ, 2005.

## WATER UTILIZATION IN INDUSTRY, 2005

хиљ. м<sup>3</sup>thous. m<sup>3</sup>

	Укупно <i>Total</i>	Воде у производњи <i>Water utilization in production</i>				за санитарне потребе <i>Sanitary water</i>	
		као покретачка енергија <i>Utilization for electricity production</i>	за пренос топлотне енергије <sup>1)</sup> <i>Cooling water<sup>1)</sup></i>	као сировина <i>Process waater</i>	за остале намене <i>Other indus- trial use of water</i>		
<b>Укупно</b>	<b>214897609</b>	<b>210878880</b>	<b>2813775</b>	<b>556151</b>	<b>623604</b>	<b>25199</b>	<b>Total</b>
<b>Вађење руда и камена</b>	<b>10206</b>	<b>0</b>	<b>383</b>	<b>902</b>	<b>5424</b>	<b>1352</b>	<b>Mining and quarrying</b>
Вађење енергетских сировина	4741	0	-	841	2416	490	Mining and quarrying of energy- producing materials
Вађење руда метала	3924	0	182	58	2819	703	Mining of metal ores
Вађење осталих руда и камена	1541	0	201	3	189	159	Other mining and quarrying
<b>Прерађивачка индустрија</b>	<b>206420</b>	<b>3255</b>	<b>90196</b>	<b>38642</b>	<b>40097</b>	<b>20144</b>	<b>Manufacturing</b>
Производња прехранбених производа и пића	73504	234	12005	26386	18934	6015	Manufacture of food products and bev- erages
Производња дуванских производа	407	0	75	195	67	62	Manufacture of tobacco products
Производња текстилних предива и тканина	2352	24	844	411	730	226	Manufacture of textile yarns and textiles
Производња одевних предмета и крзна	582	0	129	-	124	129	Manufacture of wearing apparel and fur
Производња коже и предмета од коже, обуће	558	0	169	1	60	226	Manufacture of leather and leather products, footwear
Прерада и производи од дрвета и плуте	400	0	111	42	112	110	Manufacture of wood, wood products and cork
Производња целулозе, папира и производа од папира	4403	79	174	786	3068	169	Manufacture of pulp, paper and paper products
Издавање, штампање и репродукција	576	0	152	12	122	290	Publishing, printing and reproduction
Производња кокса и деривата нафте	3331	1500	1114	15	365	323	Manufacture of coke and refined petro- leum products
Производња хемикалија и хемијских производа	26189	890	13895	6193	1828	1795	Manufacture of chemicals and chemical products
Производња производа од гуме и пластике	5408	9	3849	88	199	1161	Manufacture of rubber and plastic prod- ucts
Производња производа од осталих неметалних минерала	12491	0	2431	3696	3941	1809	Manufacture of other mineral products
Производња основних метала	62452	519	52344	720	5324	3344	Manufacture of basic metals
Производња стандардних металних производа, осим машина и уређаја	2803	0	572	38	601	1507	Manufacture of metal products, except machinery
Производња осталих машина и уређаја	5676	0	957	2	2964	1230	Other machinery and equipment manu- facture
Производња канцеларијских и рачунских машина	3	0	-	-	-	3	Manufacture of office machinery and computers
Производња других електричних машина и апарата	1182	0	491	13	121	504	Manufacture of other electrical machin- ery and apparatus
Производња радио, ТВ и комуникационе опреме	94	0	-	-	33	53	Manufacture of radio, television and communication equipment
Производња прецизних и оптичких инструмената	225	0	12	-	110	101	Manufacture of precision and optical instruments
Производња моторних возила и приколица	2366	0	687	36	808	610	Manufacture of motor vehicles and trailers
Производња осталих саобраћајних средстава	478	0	61	-	197	148	Manufacture of other transport equip- ment
Производња намештаја и сличних производа	822	0	123	8	381	221	Manufacture of furniture and related products
Рециклажа	118	0	1	-	8	108	Recycling
<b>Производња електричне енергије, гаса и воде</b>	<b>214680983</b>	<b>210875625</b>	<b>2723196</b>	<b>516607</b>	<b>498741</b>	<b>3703</b>	<b>Electricity, gas and water works sup- ply</b>
Производња електричне енергије, гаса и топле воде	214154781	210875625	2723183	6745	497618	2890	Electricity, gas and hot water supply
Пречишћавање и дистрибуција воде	526202	0	13	509862	1123	813	Water purification and distribution
<b>Централна Србија</b>	<b>214697334</b>	<b>210875614</b>	<b>2763380</b>	<b>437305</b>	<b>532698</b>	<b>19368</b>	<b>Central Serbia</b>
<b>Војводина</b>	<b>200275</b>	<b>3266</b>	<b>50395</b>	<b>118846</b>	<b>11564</b>	<b>5831</b>	<b>Vojvodina</b>

<sup>1)</sup> Укључене су проточне воде у ХЕ, воде за производњу паре у ТЕ и у индустријским котларницама и топланама.

<sup>1)</sup> Included Hydro Power Plants flowing water, water used in Termo Power Plants and industrial boiler rooms

2.15. ОТПАДНЕ<sup>1)</sup> ВОДЕ ИЗ ИНДУСТРИЈЕ, ПРЕМА МЕСТУ  
ИСПУШТАЊА, 2005.DISCHARGE OF WASTE<sup>1)</sup> WATER FROM INDUSTRY BY TYPE OF  
RECIPIENT, 2005хиљ. m<sup>3</sup>thous. m<sup>3</sup>

	Укупно <i>Total</i>	Испуштено у / <i>Released into</i>					
		земљу <i>Ground</i>	водотоке <i>Water-courses</i>	акумулације <i>Reservoirs</i>	јавну кана- лизацију <i>Public sewage</i>	друге системе <i>Other systems</i>	
<b>Укупно</b>	<b>3477075</b>	<b>26870</b>	<b>3362455</b>	<b>6464</b>	<b>76782</b>	<b>4504</b>	<b>Total</b>
<b>Вађење руда и камена</b>	<b>5081</b>	<b>435</b>	<b>3698</b>	<b>-</b>	<b>948</b>	<b>-</b>	<b>Mining and quarrying</b>
Вађење енергетских сировина	2388	188	2120	-	80	-	Mining and quarrying of energy-producing materials
Вађење руда метала	1174	12	524	-	638	-	Mining of metal ores
Вађење осталих руда и камена	1519	235	1054	-	230	-	Other mining and quarrying
<b>Прерађивачка индустрија</b>	<b>152596</b>	<b>11084</b>	<b>93779</b>	<b>109</b>	<b>47612</b>	<b>12</b>	<b>Manufacturing</b>
Производња прехрамбених производа и пића	44211	6739	13033	107	24327	5	Manufacture of food products and beverages
Производња дуванских производа	221	1	1	-	219	-	Manufacture of tobacco products
Производња текстилних предива и тканина	1862	3	1212	-	647	-	Manufacture of textile yarns and textiles
Производња одевних предмета и крзна	452	35	98	-	319	-	Manufacture of wearing apparel and fur
Производња коже и предмета од коже, обуће	505	25	175	-	305	-	Manufacture of leather and leather products, footwear
Прерада и производи од дрвета и плуте	274	50	157	-	67	-	Manufacture of wood, wood products and cork
Производња целулозе, папира и производа од папира	4068	0	3948	-	120	-	Manufacture of pulp, paper and paper products
Издавање, штампање и репродукција	554	2	0	-	552	-	Publishing, printing and reproduction
Производња кокса и деривата нафте	3163	11	0	-	3152	-	Manufacture of coke and refined petroleum products
Производња хемикалија и хемијских производа	21437	2922	16736	-	1772	7	Manufacture of chemicals and chemical products
Производња производа од гуме и пластике	4669	83	2976	-	1610	-	Manufacture of rubber and plastic products
Производња производа од осталих неметалних минерала	6702	543	2844	-	3315	-	Manufacture of other mineral products
Производња основних метала	51326	37	50109	-	1180	-	Manufacture of basic metals
Производња стандардних металних производа, осим машина и уређаја	2611	29	210	-	2372	-	Manufacture of metal products, except machinery
Производња осталих машина и уређаја	5490	380	1488	-	3622	-	Manufacture of other machinery and equipment
Производња канцеларијских и рачунских машина	3	0	0	-	3	-	Manufacture of office machinery and computers
Производња других електричних машина и апарата	1143	61	107	-	975	-	Manufacture of other electrical machinery and apparatus
Производња радио, ТВ и комуникационе опреме	93	0	3	-	90	-	Manufacture of radio, television and communication equipment
Производња прецизних и оптичких инструмената	225	1	0	-	224	-	Manufacture of precision and optical instruments
Производња моторних возила и приколица	2239	78	431	-	1730	-	Manufacture of motor vehicles and trailers
Производња осталих саобраћајних средстава	458	10	0	2	446	2	Manufacture of other transport equipment
Производња намештаја и сличних производа	772	74	250	-	448	-	Manufacture of furniture and related products
Рециклажа	118	0	1	-	117	-	Recycling
<b>Производња електричне енергије, гаса и воде</b>	<b>3319398</b>	<b>15351</b>	<b>3264978</b>	<b>6355</b>	<b>28222</b>	<b>4492</b>	<b>Electricity, gas and water works supply</b>
Производња електричне енергије, гаса и топле воде	3264878	3443	3246355	6355	4233	4492	Electricity, gas and hot water supply
Пречишћавање и дистрибуција воде	54520	11908	18623	-	23989	-	Water purification and distribution
<b>Централна Србија</b>	<b>3358250</b>	<b>5517</b>	<b>3292705</b>	<b>6357</b>	<b>53671</b>	<b>-</b>	<b>Central Serbia</b>
<b>Војводина</b>	<b>118825</b>	<b>21353</b>	<b>69750</b>	<b>107</b>	<b>23111</b>	<b>4504</b>	<b>Vojvodina</b>

<sup>1)</sup> У отпадне воде нису укључене проточне воде за производњу хидроелектричне енергије.<sup>1)</sup> Waste water does not include amounts of water used for generation of electricity.



## 2.16. КОЛИЧИНЕ ОТПАДНЕ ВОДЕ, ПРЕМА ВРСТИ ИЗВОРА, 2005.

## WASTE WATER QUANTITIES BY TIPE OF SOURCE, 2005

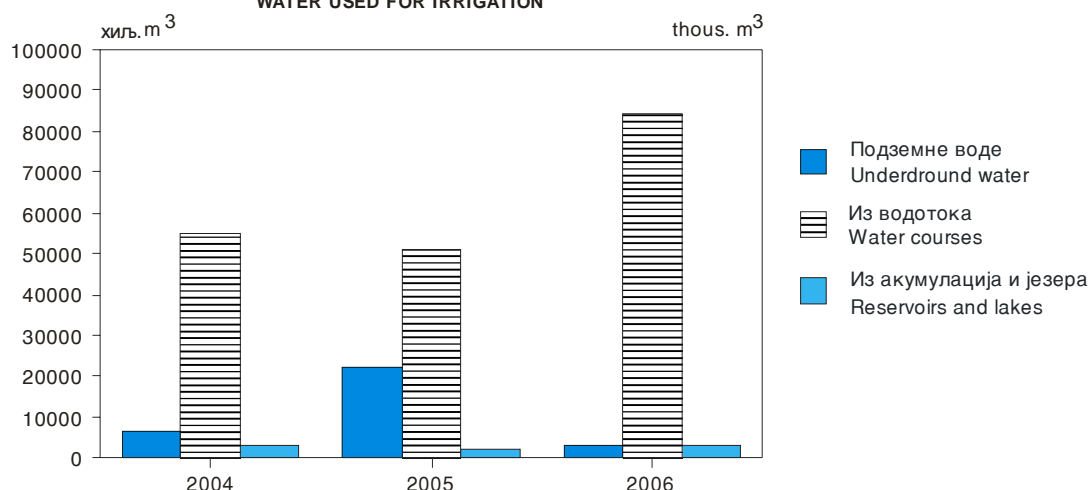
хил. м³

thous. m³

	Укупно <sup>1)</sup> Total <sup>1)</sup>	Из производње Discharge waste water from manufacture			Санитарне отпадне воде Sanitary waste water	
		свега All	за хлађење и загревање Cooling water	за остале намене Other waste water		
<b>Укупно</b>	<b>3477075</b>	<b>3451843</b>	<b>2789756</b>	<b>662087</b>	<b>25232</b>	<b>Total</b>
<b>Вађење руда и камена</b>	<b>5081</b>	<b>3729</b>	<b>180</b>	<b>3549</b>	<b>1352</b>	<b>Mining and quarrying</b>
Вађење енергетских сировина	2388	1898	0	1898	490	Mining and quarrying of energy- producing materials
Вађење руда метала	1174	471	46	425	703	Mining of metal ores
Вађење осталих руда и камена	1519	1360	134	1226	159	Other mining and quarrying
<b>Прерађивачка индустрија</b>	<b>152596</b>	<b>132419</b>	<b>74148</b>	<b>58271</b>	<b>20177</b>	<b>Manufacturing</b>
Производња прехранбених производа и пића	44211	38197	10529	27668	6014	Manufacture of food products and bev- erages
Производња дуванских производа	221	159	52	107	62	Manufacture of tobacco products
Производња текстилних предива и тканина	1862	1636	792	844	226	Manufacture of textile yarns and textiles
Производња одевних предмета и крзна	452	323	77	246	129	Manufacture of wearing apparel and fur
Производња коже и предмета од коже, обуће	505	279	117	162	226	Manufacture of leather and leather prod- ucts, footwear
Прерада и производи од дрвета и плуте	274	109	31	78	165	Manufacture of wood, wood products and cork
Производња целулозе, папира и производа од папира	4068	3899	68	3831	169	Manufacture of pulp, paper and paper products
Издавање, штампање и репродукција	554	264	142	122	290	Publishing, printing and reproduction
Производња кокса и деривата нафте	3163	2840	961	1879	323	Manufacture of coke and refined petro- leum products
Производња хемикалија и хемијских производа	21437	19642	12324	7318	1795	Manufacture of chemicals and chemical products
Производња производа од гуме и пластике	4669	3508	3146	362	1161	Manufacture of rubber and plastic prod- ucts
Производња производа од осталих неметалних минерала	6702	4914	1579	3335	1788	Manufacture of other mineral products
Производња основних метала	51326	47982	41857	6125	3344	Manufacture of basic metals
Производња стандардних металних производа, осим машина и уређаја	2611	1104	437	667	1507	Manufacture of metal products, except machinery
Производња осталих машина и уређаја	5490	4260	816	3444	1230	Other machinery and equipment manu- facture
Производња канцеларијских и рачунских машина	3	0	0	0	3	Manufacture of office machinery and computers
Производња других електричних машина и апарата	1143	639	466	173	504	Manufacture of other electrical machin- ery and apparatus
Производња радио, ТВ и комуникационе опреме	93	40	0	40	53	Manufacture of radio, television and communication equipment
Производња прецизних и оптичких инструмената	225	124	12	112	101	Manufacture of precision and optical instruments
Производња моторних возила и приколица	2239	1629	607	1022	610	Manufacture of motor vehicles and trail- ers
Производња осталих саобраћајних средстава	458	310	45	265	148	Manufacture of other transport equip- ment
Производња намештаја и сличних производа	772	551	89	462	221	Manufacture of furniture and related products
Рециклажа	118	10	1	9	108	Recycling
<b>Производња електричне енергије, гаса и воде</b>	<b>3319398</b>	<b>3315695</b>	<b>2715428</b>	<b>600267</b>	<b>3703</b>	<b>Electricity, gas and water works sup- ply</b>
Производња електричне енергије, гаса и топле воде	3264878	3261988	2715418	546570	2890	Electricity, gas and hot water supply
Пречишћавање и дистрибуција воде	54520	53707	10	53697	813	Water purification and distribution
<b>Централна Србија</b>	<b>3358250</b>	<b>3338849</b>	<b>2741458</b>	<b>597391</b>	<b>19401</b>	<b>Central Serbia</b>
<b>Војводина</b>	<b>118825</b>	<b>1129949</b>	<b>48298</b>	<b>64696</b>	<b>5831</b>	<b>Vojvodina</b>

<sup>1)</sup> Нису укључене проточне воде (код хидроелектрана и сл.).<sup>1)</sup> Flowing water excluded (hydropower plant, etc).

Граф. 2.5. КОРИШЋЕЊЕ ВОДЕ ЗА НАВОДЊАВАЊЕ  
WATER USED FOR IRRIGATION



## 2.17. ПОПЛАВЕ И ЗАШТИТА ОД ВОДА, 2002. И 2005.

## FLOODS, PROTECTION AGAINST WATERS, 2002 AND 2005

	Република Србија / Republic of Serbia					
	укупно / Total		централна Србија / Central Serbia		Војводина / Vojvodina	
	2002	2005	2002	2005	2002	2005

Површине и објекти поплавлени спољним водама<sup>1)</sup>  
Areas and facilities flooded by outside waters<sup>1)</sup>

Укупно, хиљ. ха	252	378	244	261	8	117	Total area, thous. ha
Обрадива површина, хиљ. ха	175	274	173	185	2	88	Cultivable area, thous. ha
Насеља	134	149	127	128	7	21	Settlements
Индустријски објекти	91	92	89	90	2	2	Industrial facilities
Железничке пруге, km	105	217	102	188	3	29	Railway lines, km
Путеви, km	510	786	504	532	6	254	Roads, km

Површине и објекти брањени од поплава<sup>1)</sup>  
Areas and facilities protected from floods<sup>1)</sup>

Дужина насипа, km	3223	4713	1892	1967	1331	2746	Length of embankments, km
Укупно, хиљ. ха	1338	1264	668	719	670	545	Total area, thous. ha
Обрадива површина, хиљ. ха	1098	1016	520	562	578	454	Cultivable area, thous. ha
Насеља	563	713	385	545	178	168	Settlements
Индустријски објекти	491	495	356	367	135	128	Industrial facilities
Железничке пруге, km	1216	1080	739	760	477	320	Railway lines, km
Путеви, km	3110	4268	1885	3151	1225	1117	Roads, km

Одводњавање<sup>1)</sup> / Drainage<sup>1)</sup>

Одводњавање површине, хиљ. ха	2068	2033	475	736	1593	1297	Drained areas, thous. ha
Канали, km	23380	24887	6353	6988	17027	18019	Canals, km
Црпне станице	482	453	119	128	363	325	Pumping stations
Капацитети, m³/sec	714	875	151	368	563	507	Capacity, m³/sec
Инсталирана снага, kW	51967	41542	11811	12521	40156	29021	Power installed, kW

## Ерозија земљишта, km² / Land erosion, km²

Еродирано земљиште, km²	284	1635	284	1629	-	6	Eroded land
Смирено земљиште, km²	199	-	199	-	-	-	Reclaimed land

<sup>1)</sup> Од 1993. године истраживање се спроводи у трогодишњој периодици.

<sup>1)</sup> Since 1993 this survey has been carried out on three-year basis.

## 2.18. НАВОДЊАВАЊЕ, 2002-2006.

## IRRIGATION, 2002-2006

	2002	2003	2004	2005	2006	
<b>РЕПУБЛИКА СРБИЈА / REPUBLIC OF SERBIA</b>						
<b>Коришћење воде за наводњавање</b>						<b>Water used for irrigation</b>
Укупно, хил. м³	96558	137860	65053	76664	90020	Total, thous.m³
Подземне воде	2875	4069	6747	22671	2140	Underground water
Уз водотока	891862	129004	55097	50911	84415	Water courses
Из акумулација и језера	4497	4757	2881	2074	3087	Reservoirs and lakes
Остало	-	30	328	8	378	Other
<b>Наводњаване површине</b>						<b>Irrigated areas</b>
Укупно, ха	29688	37017	28072	21287	25566	Total areas irrigated, ha
Површинским начином	5384	5940	4916	4596	5437	Surface irrigation
Вештачком кишом	23614	30220	22439	16243	19647	Sprinkling
Кап по кап	690	857	717	438	482	Drop by drop
Оранице и баште	27852	35111	26250	19836	24025	Arable fields and gardens
Воћњаци	1730	1883	1550	1451	1521	Orchards
Остало	106	60	272	-	20	Other
<b>Објекти и уређаји за наводњавање</b>						<b>Objects and equipment for irrigation</b>
Црпни агрегати	594	566	533	459	427	Pumping plants
Агрегати за орошавање	1568	1478	1369	1254	1250	Sprinkler systems
Укупан капацитет, м³/sec	197	186	165	118	106	Total capacity, m³/sec
Канали-укупно, km	2271	2302	2326	2153	2141	Total canals, km
Цевоводи-укупно, km	1935	1919	1746	1268	1342	Total pipelines, km
<b>Централна Србија / Central Serbia</b>						
<b>Коришћење воде за наводњавање</b>						<b>Water used for irrigation</b>
Укупно, хил. м³	26033	63562	20474	62731	73955	Total, thous.m³
Подземне воде	1172	2150	5285	22039	929	Underground water
Уз водотока	24267	61171	14583	40567	72542	Water courses
Из акумулација и језера	594	211	278	117	106	Reservoirs and lakes
Остало	-	30	328	8	378	Other
<b>Наводњаване површине</b>						<b>Irrigated areas</b>
Укупно, ха	3746	4208	3014	3114	3698	Total areas irrigated, ha
Површинским начином	873	232	434	342	324	Surface irrigation
Вештачком кишом	2660	3775	2496	2762	3357	Sprinkling
Кап по кап	213	201	84	10	17	Drop by drop
Оранице и баште	3070	3782	2750	3040	3524	Arable fields and gardens
Воћњаци	649	366	144	74	154	Orchards
Остало	27	60	120	-	20	Other
<b>Објекти и уређаји за наводњавање</b>						<b>Objects and equipment for irrigation</b>
Црпни агрегати	107	89	124	102	95	Pumping plants
Агрегати за орошавање	709	688	675	670	669	Sprinkler systems
Укупан капацитет, м³/sec	32	28	24	36	42	Total capacity, m³/sec
Канали, km	1511	1577	1708	1780	1780	Total canals, km
Цевоводи, km	477	486	473	428	501	Total pipelines, km
<b>Војводина / Vojvodina</b>						
<b>Коришћење воде за наводњавање</b>						<b>Water used for irrigation</b>
Укупно, хил. м³	70521	74298	44579	12933	16065	Total, thous.m³
Подземне воде	1703	1919	1462	632	1211	Underground water
Уз водотока	64915	67833	40514	10344	11873	Water courses
Из акумулација и језера	3903	4546	2603	1957	2981	Reservoirs and lakes
Остало	-	-	-	-	-	Other
<b>Наводњаване површине</b>						<b>Irrigated areas</b>
Укупно, ха	25942	32809	25058	18173	21868	Total areas irrigated, ha
Површинским начином	4511	5708	4482	4254	5113	Surface irrigation
Вештачком кишом	20954	26445	19943	13481	16290	Sprinkling
Кап по кап	477	656	633	438	465	Drop by drop
Оранице и баште	24782	31329	23500	16796	20501	Arable fields and gardens
Воћњаци	1081	1517	1406	1377	1367	Orchards
Остало	79	-	152	-	-	Other
<b>Објекти и уређаји за наводњавање</b>						<b>Objects and equipment for irrigation</b>
Црпни агрегати	487	477	409	357	332	Pumping plants
Агрегати за орошавање	859	790	694	584	581	Sprinkler systems
Укупан капацитет, м³/sec	165	158	141	82	65	Total capacity, m³/sec
Канали, km	760	725	618	373	361	Total canals, km
Цевоводи, km	1458	1433	1273	840	841	Total pipelines, km

## 2.19. ДЕПОНИЈЕ, 2005.

## LANDFILLS, 2005

	Број депонија <i>Number of landfills</i>		Број депонија <i>Number of landfills</i>
<b>Депоније – укупно / Landfills-total</b>	<b>163</b>	<b>Физичка заштита депоније / Physical protection of landfills</b>	
		Рампа и пријавница / Ramp and doorman's booth	61
		Ограда / Fence	58
<b>Депоније опремљене инсталацијама, системима, уређајима и објектима / Landfills equipped with installations, systems, devices and facilities</b>	<b>34</b>	<b>Врста третмана / Type of treatment</b>	
Електрична енергија / Electricity		Хемијско-физичка обрада / Chemical- physical treatment	1
Гориво (резервоари, агрегати и сл.) / Fuel (electricity, reservoirs, aggregate rocks and sim.)	6	Кондиционирање / Conditioning	3
Водовод / Water supply network	25	<b>Врсте отпадних материјала / Types of waste materials</b>	
Канализација / Sewage system network	10	Комунални отпад (кућни отпад) / Municipal waste (households' waste)	163
Колска вага / Wagon scale	6	Метални отпад и делови кућних апарата / Metal waste and parts of households' apparatus	138
Уређени унутрашњи путеви / Arranged internal roads	48	Хаварисана возила / Damaged vehicles	82
Прикључак на јавни пут / Connection to the public road	113	Амбалажни отпад / Packaging waste	160
Противпожарна опрема / Fire fighting equipment	33	Стакло / Glass	159
Систем за прикупљање гасова / System for gases' collection	12	Пластика / Plastic	158
Платформа за прање возила / Platform for vehicles' washing	18	Папир / Paper	157
Платформа за истовар отпада / Platform for waste discharge	22	Картон / Cardboard	
<b>Операције које се спроводе на депонијама</b>		Лименке / Tins	156
<b>Operations being conducted on landfills</b>		Пољопривредни отпад / Agricultural waste	160
Систем канала за одвођење падавина / Canal system for precipitations' drain	30	Грађевински отпад / Construction waste	82
Систем за прикупљање процедних вода – дренажа / System for collection of strained waters-drainage	17	Електронски отпад / Electronic waste	134
Пречишћавање процедних вода / Strained waters' purification	7	Опасни отпад / Hazardous waste	52
Равнање / Leveling	124	Медицински отпад / Medical waste	60
Сабијање / Compression	83	Животињски отпад (угинуле животиње, отпад из кланица) / Animal waste (dead animals, waste from slaughterhouses)	84
Дезинфекција, дезинсекција и дератизација / Disinfection, Extermination of insects and Deratization	56	Отпадне гуме / Rubber waste	83
Мере заштите од буке / Protection measures against noise	2	Зелени отпад из башти и окућница и јавних површина / Green waste from gardens and farmyards as well as from public areas	117
Мере заштите од разношења отпада ветром / Protection measures against waste blowing by wind	47	Шумарски отпад и отпад од прераде дрвета / Forest waste and waste from wood processing	134
Чуварска служба током дана / Watchman's service during day-time	79	Индустријски отпад и отпад из рударства / Industrial waste and waste from mining	48
Чуварска служба у три смене / Watchman's service in three shifts	55	Муљевити/талози/пепео/шљака/јаловина/блато / Sludge/sediments/ashes/slag/barren soil/mud	30
Насип / Embankment	24		95
Зелени појас / Green area	158		

Извор: Агенција за заштиту животне средине.

Source: Serbian Environmental Protection Agency.

2.20. ИНДУСТРИЈСКИ ПРОИЗВОДИ ОД РЕЦИКЛИРАНОГ  
ОТПАДА, 2004-2006.INDUSTRIAL PRODUCTS FROM RECYCLED  
WASTE, 2004-2006

	Република Србија / Republic of Serbia			
	2004	2005	2006	
<b>Индустријски производи од рециклираног металног отпада, t</b>				<b>Industrial products of recycled metal waste, t</b>
Гвожђа и нелегираног челика	107 180	153 346	197 625	Iron and non-alloy steel
Легираног челика	1 249	643	7	Alloy steel
Бакра и легура бакра	921	2 002	2 108	Copper and copper alloys
Алуминијума и легура алуминијума	988	1 691	2 031	Aluminium and aluminium alloys
Цинка и легура цинка	55	212	327	Zinc and zinc alloys
Олова и легура олова	2 004	2 499	2 676	Lead and lead alloys
Осталих метала	1 320	340	563	Other metals
<b>Индустријски производи од рециклираног неметалног отпада, t</b>				<b>Industrial products of non-metal waste, t</b>
Папира	44 378	36 956	35 093	Paper
Текстила	141	16	7	Textile t
Гуме	55	54	89	Rubber
Пластичних маса	317	388	655	Plastic matters
Уља и мазира	19	-	-	Oils and lubricants
Дрвета	227	372	233	Wood

Извор: Месечни извештај индустрије, Инд-1.

Source: Monthly Report on industrial production, Ind-1.

2.21. ТРОШКОВИ ДОМАЋИНСТАВА ЗА ВОДУ, ЕНЕРГЕНТЕ И  
ОДНОШЕЊЕ СМЕЋА, 2004. и 2005.HOUSEHOLD EXPENDITURES ON WASTE COLLECTION AND  
WATER SERVICES AND ENERGY PRODUCTS, 2004-2005

Проценат од укупних трошкова

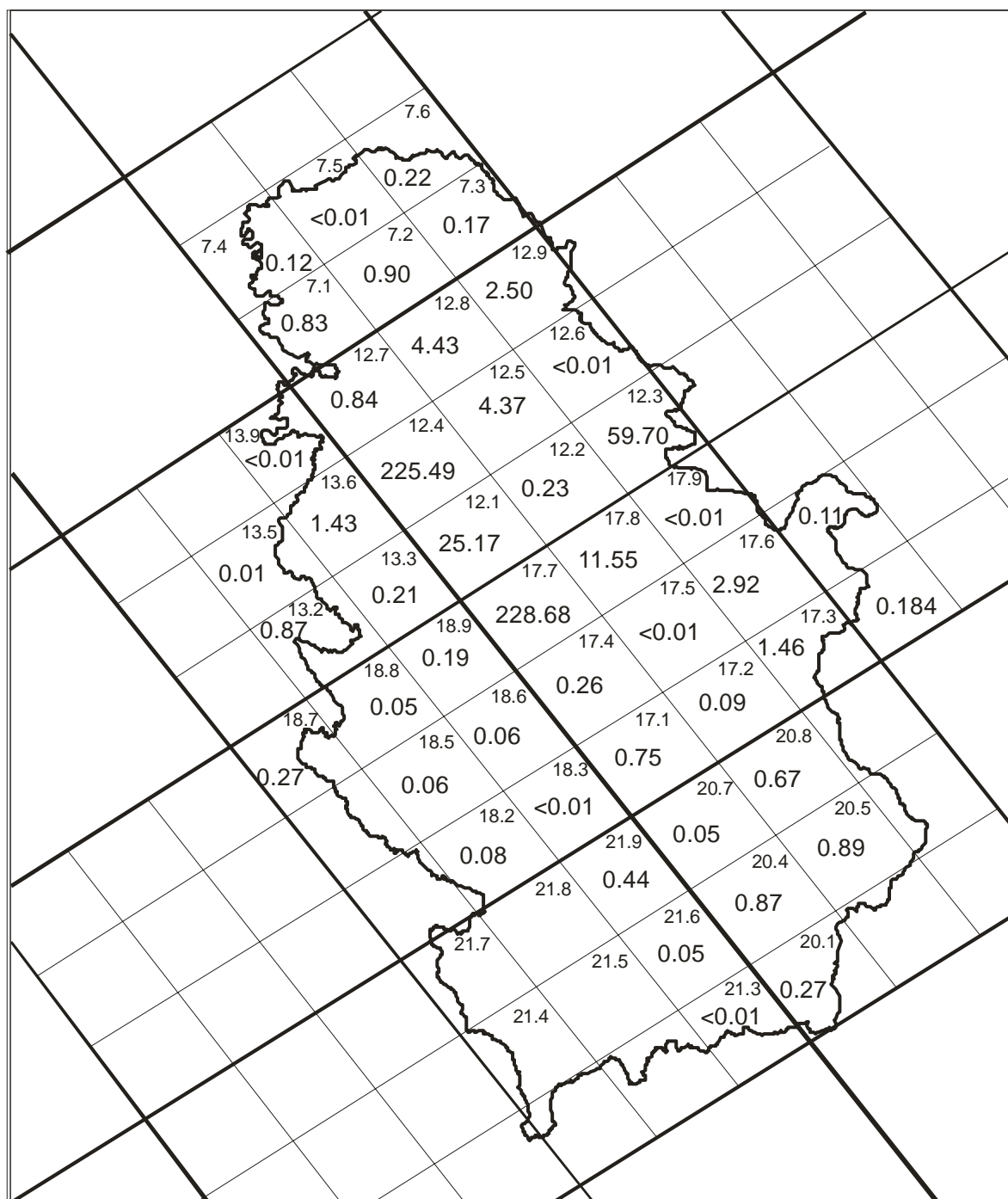
Percent of total resources

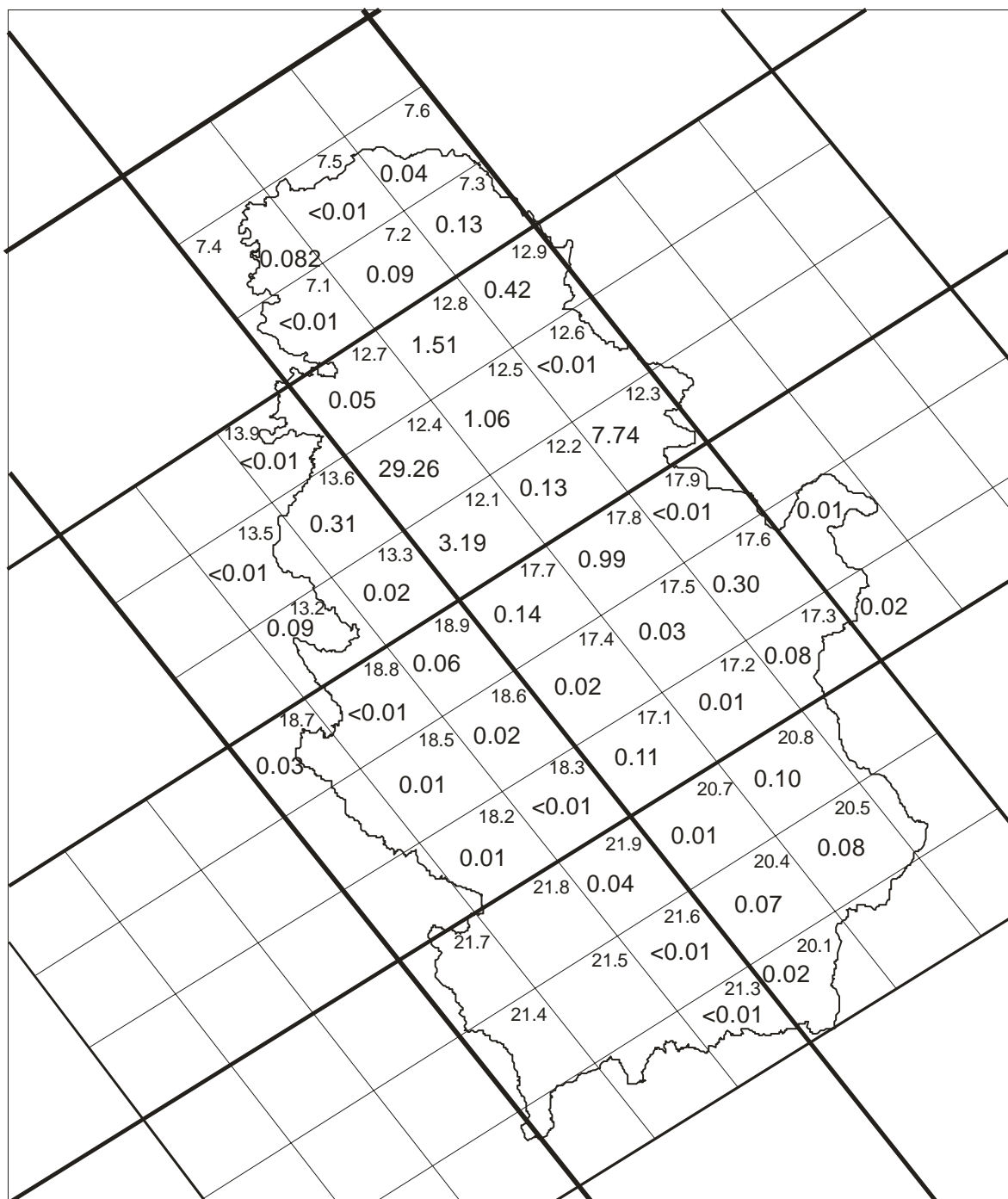
	Урбано подручје <i>Urban areas</i>	Рурално подручје <i>Rural areas</i>	Национални просек <i>National average</i>	Урбано подручје <i>Urban areas</i>	Рурално подручје <i>Rural areas</i>	Национални просек <i>National average</i>	
	2004			2005			
Одношење смећа	0,4	0,1	0,3	0,6	0,1	0,4	Waste collection
Отпадне воде из домаћинства	0,1	...	0,1	0,5	...	0,3	Sewerage collection
Вода за пиће	0,8	0,6	0,8	0,8	0,5	0,7	Water supply
Електрична енергија	6,4	6,7	6,5	5,9	5,8	6,0	Electricity
Гас	0,6	0,4	0,5	1,0	0,4	0,8	Gas
Огревно дрво	2,0	4,3	2,8	2,4	3,5	2,7	Firewood
Угаљ	0,7	1,5	1,0	1,0	1,4	1,2	Coal
Централно грејање и топла вода	1,2	...	0,8	1,3	0,1	0,8	Central heating and hot water services

Извор: Анкета о потрошњи домаћинства, РЗС, Билтен бр. 449 и 465.

Source: Household Budget Survey, SORS, Bulletins Nos. 449 and 465.

ЕМИСИЈА SO<sub>2</sub> У РЕПУБЛИЦИ СРБИЈИ, ПРЕМА МРЕЖИ КВАДРАНАТА, 2005. у Gg


EMISSION SO<sub>2</sub> IN THE REPUBLIC OF SERBIA, ACCORDING TO GRIDS, 2005 in Gg

ЕМИСИЈА NO<sub>x</sub> У РЕПУБЛИЦИ СРБИЈИ, ПРЕМА МРЕЖИ КВАДРАНТА, 2005. у GgEMISSION NO<sub>x</sub> IN THE REPUBLIC OF SERBIA ACCORDING TO GRIDS, 2005 in Gg



# ДРУШТВЕНО И ПОЛИТИЧКО УРЕЂЕЊЕ

## SOCIAL AND POLITICAL SYSTEM





## ДРУШТВЕНО И ПОЛИТИЧКО УРЕЂЕЊЕ

### ИЗБОРИ И САСТАВ СКУПШТИНА

#### Извори и методи прикупљања података

Преглед друштвено-политичких заједница формиран је на основу законских прописа о територијалним променама, објављених у службеним гласницима Републике Србије и службеним листовима аутономних покрајина. Подаци о резултатима избора за Народну скупштину, као и подаци о резултатима избора за председника Републике Србије, преузети су, ради обраде, из записника бирачких одбора.

Подаци о резултатима избора за одборнике скупштина општина и председнике општина, као и подаци о одборницима, добијени су од општинских изборних комисија.

#### Обухватност

Подаци о резултатима избора за народне посланике који су одржани 28.12.2003. године прикупљени су са свих 8.589 бирачких места и обрађени. У изборима за народне посланике одржаним 21.01.2007. године, такође су обрађени подаци са свих 8.539 бирачких места, с тим што је на шест бирачких места гласање било поништено и поновљено 08.02.2007. године. На осам бирачких места било је мањих логичко-рачунских недостатака, али су подаци ушли у обраду одлуком Врховног суда Србије. Подаци о резултатима избора за одборнике и председнике општина, као и подаци о одборницима скупштина општина, прикупљени су сумарним извештајима за ниво општине.

Народни посланици су изабрани по новом Уставу Републике Србије потврђеном на референдуму одржаном 28. и 29.10.2006. године, по пропорционалном изборном систему. Од 2000. године, цела територија Републике Србије јесте једна изборна јединица.

Избори за председника Републике Србије одржани су 16.11.2003. године. Подаци су обрађени за 8.577 бирачких места, док је на четири бирачка места поништено гласање. Нови председнички избори одржани су 13.06.2004, а пошто ниједан кандидат није освојио потребну већину у првом кругу гласања, гласање је поновљено 27.06.2004. године. У првом кругу гласања обрађени су подаци за 8.584 бирачка места, док је на два бирачка места поништено гласање. Из поновљеног гласања обрађени су подаци са свих 8.586 бирачких места.

## SOCIAL AND POLITICAL SYSTEM

### ELECTION AND COMPOSITION OF PARLIAMENT

#### Sources and methods of data collection

The review of socio-political groupings is formed on the basis of official regulations on territorial changes published in official heralds of the Republic of Serbia and autonomous provinces official journals. Election results data for the National Assembly (Parliament) as well as for the president of the Republic of Serbia were taken over from electoral committees records for processing purpose.

Election results data for municipalities' assemblies' councilors, as well as data on them, were obtained from municipality electoral commissions.

#### Coverage

Election results data for national deputies, held on December 28, 2003 were collected and processed from all 8.589 pooling places. In elections for deputies held on January 21, 2007, data from all 8.539 pooling places were also processed, provided that the voting on six pooling places was annulled and repeated on February 8, 2007. At nine pooling places there were some minor logical- computing imperfections, but the data entered into processing, by decision of the Supreme Court of Serbia. Election results data for delegates and presidents of municipalities, as well as data on municipalities' assemblies' delegates were gathered by summary reports for municipality level.

Deputies were elected according to the new Constitution of the Republic of Serbia, upheld on the Referendum held on October 28 and 29, 2006, by proportional electoral system. Since 2000, the whole territory of the Republic of Serbia presents one electoral unit.

Elections for the president of the Republic of Serbia were held on November 16, 2003. Data from 8.577 pooling places were processed, while on four electoral places elections were revoked. New presidential elections were held on June, 13, 2004, but voting was repeated on June 27, 2004. In the first round, data from 8.584 pooling places were processed, while on two pooling places voting was revoked. From repeated voting data of all 8.586 pooling places were processed.

## Дефиниције

Променом друштвено-економског и политичког уређења и увођењем вишепартијског система, што је успостављено Уставом Републике Србије 1990. године, извршене су и промене у политичком систему. Промењени су назив и начин избора скупштина, као и начин избора председника Републике и носилаца извршне власти. За народне посланике, по пропорционалном изборном систему, кандидате на изборним листама истичу политичке странке, коалиције или групе грађана. За председника Републике Србије, кандидате такође предлажу политичке странке или групе грађана. У локалним изборима 2004. први пут је примењен пропорционални систем у изборима за одборнике. Такође, први пут непосредно су бирани и председници општина, који су, по Закону о локалној самоуправи из 2002. године, носиоци извршне власти.

Мандат народних посланика и одборника траје 4 године. Мандат председника Републике траје 5 година.

У председничким изборима у 2003. години није гласао потребан број бирача (најмање половина од укупног броја уписаних бирача, чл. 53, став 1. Закона), па су, сагласно тада важећем члану 5и, став 1. Закона о избору председника Републике, ови избори проглашени неуспелим. У председничким изборима 2004. године није било потребно да на изборе изађе најмање половина од укупно уписаних бирача.

## ПРИВРЕДНИ СУБЈЕКТИ, УСТАНОВЕ И ОСТАЛЕ ЈЕДИНИЦЕ РАЗВРСТАВАЊА

### Извори и методи прикупљања података

Подаци о привредним субјектима преузети су од Агенције за привредне регистре, која је од 01.01.2005, према Закону о регистрацији привредних субјеката («Службени гласник Републике Србије», бр. 55/04) надлежна за њихово регистровање. Приказани су и подаци о привредним субјектима који нису пререгистровани у Агенцији за привредне регистре.

Подаци о установама и осталим јединицама разврставања, као и њиховим јединицама у саставу, добијени су из Административног регистра који се води у статистици од 1976. године. Ажурирање промена у регистру врши Републички завод за статистику Србије, с дневним стањем промена. Вођење регистра установа и осталих јединица разврставања у статистичком систему обезбеђује повезивање података који се добијају у појединим статистичким истраживањима, као и њихово повезивање с подацима које прикупљају други органи. Истовремено с вођењем регистра, у складу са Законом о класификацији делатности и о регистру јединица разврставања («Службени лист СРЈ», бр. 31/96), Уредбом о разврставању јединица разврставања према класификацији делатности («Службени лист СРЈ», бр.: 45/96 и 58/96) и Правилником о разврставању јединица разврставања према класификацији делатности и о вођењу регистра јединица разврставања («Службени лист СРЈ», бр. 62/96), врши се разврставање

## Definitions

By changing of socio-economic and political structure and introducing of multiparty system, established by the latest Constitution of the Republic of Serbia from 1990, some changes in political system have been done, as well. The name and the way of assemblies' elections, president of the Republic and legal authorities, have been changed. According to proportionate electoral system, political parties, coalitions or citizens groups propound nominees for national deputies. According to excepted majority electoral system, political parties and coalitions propounded candidates for deputies, or independent candidates, not members of any political party, propounded themselves. Also, for the first time, presidents of municipalities were elected directly that were, according to the Law on Local Self-Management from 2002, holders of executive authority.

Mandate of national deputies and councilors lasts four years. Mandate of the president of the Republic lasts five years.

In presidential elections 2003, there was not enough appeared voters (at least half of whole number of registered voters, article 53, posture 1. of the Law), so according to current Law on Election of the President of the Republic (art. 53, post. 1.), these elections failed. In presidential elections 2004 there was no need for at least half of the registered voters.

## ECONOMIC SUBJECTS, INSTITUTIONS AND OTHER UNITS OF CLASSIFICATION

### Sources and methods of data collection

Data on economic subjects have been taken over from Agency for Economic Registers that has been under authority of their registration from 1 January 2005 according to the Law on Registration of Economic Subjects ("Official Gazette of the Republic of Serbia", No. 55/04). Data on economic subjects have been presented that have not been re-registered in the Agency for Economic Registers.

Data on institutions and other units of classification, as well as on their constitutional units, have been obtained from the Administrative Register being kept in the Statistics since 1976. Updating of changes in the Register is been performed by the Statistical Office of the Republic of Serbia, with daily state of changes. Keeping up the Register of institutions and other units of classification in the statistical system provides connecting of data obtained in certain statistical surveys, as well as their connecting with data collected by other bodies. By keeping up the Register, simultaneously, according to the Law on Classification of Activities and on Register of Classification of Units ("Official Gazette of the FRY", No. 31/96), Decree on classification of classification units according to the classification of activities ("Official Gazette of the FRY", No. 45/96 and 58/96) and Rule Book on classification of classification units according to the classification of activities as well as keeping up the Register of classification units ("Official Gazette of the FRY",

установа и других облика организовања правних лица правних лица по делатностима, како би се у статистици и другим евиденцијама од интереса за Републику обезбедило једнообразно груписање установа и осталих јединица разврставања.

Установе и остале јединице разврставања које настају, престају, мењају статус, делатност или неко друго обележје попуњавају пријаву РЈР-1, односно пријаву РЈР-1а за своје јединице у саставу, и достављају их надлежном регистарском органу (трговински суд, надлежно министарство или други орган) или статистичком органу непосредно. Републички завод за статистику Србије новоосновану јединицу уводи у регистар, а код уведених јединица ажурира пријављене промене. Регистар је организован као релациона база података и води се за целу Републику.

### Обухватност

Административни регистар Републичког завода за статистику Србије обухвата следеће облике организовања правних лица:

- привредне субјекте
- установе у области друштвених делатности;
- државне и правосудне органе;
- органе јединица локалне самоуправе;
- друштвене организације, синдикате и синдикалне организације на нивоу појединачних правних лица, политичке организације, удружења грађана и верске организације;
- фондове, фондације, скупштине стамбених зграда, стечајне масе и остале облике организовања.

Регистром су обухваћене и јединице у саставу установа и осталих јединица разврставања.

Регистар не обухвата: домаћа дипломатска и друга представништва у иностранству, инострана дипломатска и друга представништва у земљи, као и институције у саставу Војске.

### Дефиниције и класификације

*Привредни субјекти* су облици организовања дефинисани Законом о привредним друштвима («Службени гласник РС», бр. 125/2004), Законом о предузећима («Службени лист СРЈ», бр. 29/96), Законом о задругама («Службени лист СРЈ», бр. 41/96), Законом о банкама и другим финансијским организацијама («Службени лист СРЈ», бр. 24/96), Законом о берзама («Службени лист СРЈ», бр. 90/94), и Законом о организацијама за осигурање («Службени лист СРЈ», бр. 30/96).

*Установе* су облици организовања и основане су ради обављања делатности у области: образовања, науке, културе, физичке културе, ученичког и студентског стандарда, здравствене заштите, социјалне заштите, друштвене бриге о деци, социјалног осигурања и здравствене заштите животиња. Установу могу основати: Република, покрајина, град, општина и друга правна и физичка лица. Оснивају се и послују средствима у различитим облицима својине.

No. 62/96) classification of institutions and other organizational forms of legal entities by activities is been performed, in order to provide uniform grouping of institutions and other units of classification in the Statistics and other records of interest for the whole Republic.

Institutions and other units of classification which are founded, cease and change their status, activity or any other characteristic fill in a registration form RJR-1a for their unit in the composition and they submit them to an authorized registering body (Trade Court, authorized Ministry or some other body) or directly to the statistical body. The Statistical Office of the Republic of Serbia includes the new established unit to the Register and specifies the reported changes with the existing ones. The Register is organized as a relational computer-managed database and it is maintained for the whole Republic.

### Coverage

The Administrative Register of the Statistical Office of the Republic of Serbia includes the following organizational forms of legal entities:

- Legal entities
- Institutions in social activities domain
- Governmental and judicial bodies
- Bodies of units of local self-management
- Social organizations, trade unions, trade unions' organizations at the level of individual legal entities, citizens' associations and religious organizations,
- Funds, foundations, assemblies of housing buildings, organizations going into liquidation and other forms of organizing.

Also, the Register includes units as a part of institutions and other classification units.

The Register does not include: national diplomatic and other missions abroad, foreign diplomatic and other missions in the Country; institutions in the Military.

### Definitions and classifications

*Economic subjects* are forms of organizing defined by the Law on Economic Companies ("Official Gazette of the RS", No. 125/2004), Law on Enterprises ("Official Gazette of the FR Y", No. 29/96), Law on Cooperatives ("Official Gazette of the FR Y", No. 41/96), Law on Banks and other Financial Organizations ("Official Gazette of the FR Y", No. 24/96), Law on Stock Exchanges ("Official Gazette of the FR Y", No. 90/94 and Law on Insurance Companies ("Official Gazette of the FR Y", No. 30/96).

*Institutions* are organizing forms and they are established for performing of activities in the fields of: education, science, culture, physical culture, pupils' and students' standard, medical care, social welfare, children's social welfare, social insurance and animals' medical care. Institutions can be founded by: republic, province, municipalities and other legal and physical entities. They are founded and with different ownership forms resources.

*Јединица у саставу* је део установе или друге јединице разврставања који представља заокружену пословну или производну целину, у којој се обавља делатност по правилу различита од делатности у коју су установе и друга правна лица разврстана према претежности. Делови који су лоцирани ван седишта установа, односно друге јединице разврставања, представљају посебне јединице у саставу и у случају када не представљају заокружену пословну целину и када обављају исту делатност као и правна лица у чијем се саставу налазе. Не сматрају се посебним јединицама у саставу: одељења, службе, одсеци и сл. унутар установа и осталих организација – ако су на истој локацији, као и секције, подружнице и сл. друштвене организације.

*Класификација делатности* је општи стандард који је утврђен Законом и који се користи за груписање и приказивање података који су од значаја за усмеравање привредних и друштвених активности. Основни циљ класификације делатности јесте да задовољи потребе груписања података из разних статистичких истраживања и евиденција од интереса за Републику, и то на јединственој основи.

Као основа за израду класификације делатности узета је класификација делатности Европске уније, која је упоређива с међународном класификацијом делатности УН. Применом класификације делатности добијен је стандард усклађен са истим међународним документима, који ће омогућити несметано поређење података о економским активностима.

*Composite unit* is a part of institution or other classification unit that presents complete business or production entirety, where by the rule a certain activity is been performed that differs from activity where institutions and other legal entities are classified according to prevalence. Parts that are located outside of the headquarters of institutions, or other unit of classification, present special units in composition and in case when they do not present a rounded business entirety and when they perform the same activity as legal entities where they belong. Special composite units are not considered to be: departments, offices, sections etc. in the scope of institutions and other organizations- if they are located at the same place, nor sections, branches and similar social organizations.

*Classification* of activities is a general standard established by law used for grouping and presenting data of interest for directing economic and social activities. The basic goal of the classification of activities is to meet the needs of grouping data from a variety of statistical surveys and records of countrywide interest, on a uniform comparable basis.

The activities classification was based on the European Union activities classification that is comparable to the international activities classification of the UN. By application of activities classification a standard was obtained, harmonized with the same international documents thus enabling easy comparison of the data on economic activities.

**3.1. ИЗБОРИ ЗА НАРОДНЕ ПОСЛАНИКЕ НАРОДНЕ СКУПШТИНЕ  
РЕПУБЛИКЕ СРБИЈЕ,  
2003. и 2007.**
**ELECTIONS OF DEPUTIES TO THE NATIONAL  
ASSEMBLY OF THE REPUBLIC OF SERBIA,  
2003 and 2007**

	2003	2007	
<b>Република Србија</b>			<b>Republic of Serbia</b>
Утврђена бирачка места	8589	8539	Number of established pooling places
Бирачка места за која су обрађени подаци	8589	8539	Number of pooling places for which results are processed
Бирачи уписани у бирачке спискове	6511450	6653851	Number of enrolled in electoral rolls
Бирачи који су гласали – укупно	3825471	4033586	Number of voters that voted
%	58,75	60,62	%
Бирачи који су гласали ван бирачког места	...	50396	Voters that voted outside of pooling places
Неважећи гласачки листићи	49755	65468	Number of void ballots
Важећи гласачки листићи	3774802	3967335	Number of valid void ballots

**3.2. ИЗБОРНЕ ЛИСТЕ КОЈЕ СУ ОСВОЈИЛЕ МАНДАТЕ, ПРЕМА  
БРОЈУ ОСВОЈЕНИХ МАНДАТА И ГЛАСОВА,  
2003. и 2007.**
**ELECTORAL LISTS WHICH GAINED MANDATES,  
ACCORDING TO GAINED MANDATES AND VOTES  
NUMBER, 2003 and 2007**

Изборне листе	Освојени мандати <i>Number of gained mandates</i>	Гласови које су изборне листе добиле <i>Number of votes which electoral lists gained</i>	% од броја бирача који су гласали <i>% of number of voters that voted</i>	Electoral lists
<b>2003</b>				<b>2003</b>
<b>Република Србија – укупно</b>	<b>250</b>	<b>3774802</b>	<b>98,67</b>	<b>Republic of Serbia – total</b>
Српска радикална странка	82	1056256	27,61	Serbian Radical Party
Демократска странка Србије	53	678031	17,72	Democratic Party of Serbia
Демократска странка	37	481249	12,58	Democratic Party
Г-17 ПЛУС	34	438422	11,46	G-17 PLUS
Српски покрет обнове – Нова Србија	22	293082	7,66	Serbian Renewal Movement – New Serbia
Социјалистичка партија Србије	22	291341	7,61	Socialist Party of Serbia
Заједно за толеранцију	-	161765	4,22	Together for Tolerance
Демократска алтернатива	-	84463	2,20	Democratic Alternative
За народно јединство	-	68537	1,79	For National Unity
ОТПОР	-	62545	1,63	"OTPOR"
Самостална Србија	-	45211	1,18	Independent Serbia
Социјалистичка народна странка – народни блок	-	27596	0,72	Socialistic National Party-National Block
Либерали Србије	-	22852	0,59	Liberals of Serbia
Реформисти – социјалдемократске партије	-			Reformists – Social Democratic Parties of
Војводине – Србије	-	19464	0,50	Vojvodina-Serbia
Одбрана и правда	-	18423	0,48	Defense and Justice
Привредна снага Србије и дијаспора	-	14113	0,36	Economic Power of Serbia and Diaspora
Лабуристичка партија Србије	-	4666	0,12	Labor Party of Serbia
Југословенска левица – ЈУЛ	-	3771	0,09	Yugoslav Left-JUL
Савез Срба Војводине	-	3015	0,07	Union of Serbs of Vojvodina

**3.2. ИЗБОРНЕ ЛИСТЕ КОЈЕ СУ ОСВОЈИЛЕ МАНДАТЕ, ПРЕМА  
БРОЈУ ОСВОЈЕНИХ МАНДАТА И ГЛАСОВА,  
2003. и 2007. (наставак)**
**ELECTORAL LISTS WHICH GAINED MANDATES,  
ACCORDING TO GAINED MANDATES AND VOTES  
NUMBER, 2003 and 2007 (continued)**

Изборне листе	Освојени мандати <i>Number of gained mandates</i>	Гласови које су изборне листе добиле <i>Number of votes which electoral lists gained</i>	% од броја бирача који су гласали <i>% of number of voters that voted</i>	Electoral lists
<b>2007</b>				<b>2007</b>
<b>Република Србија – укупно</b>	<b>250</b>	<b>3967335</b>	<b>98,36</b>	<b>Republic of Serbia – total</b>
Српска радикална странка	81	1153453	28,60	Serbian Radical Party
Демократска странка	64	915854	22,71	Democratic Party
Демократска странка Србије - Нова Србија	47	667615	16,55	Democratic Party of Serbia – New Serbia
Г 17 ПЛУС	19	275041	6,82	G 17 PLUS
Социјалистичка партија Србије	16	227580	5,64	Socialistic Party of Serbia
Либерално демократска партија – Грађански савез Србије – Социјалдемократска унија – Лига социјалдемократа Војводине	15	214262	5,31	Liberal Democratic Party-Civic Alliance of Serbia – Social Democratic Party-League of Socio- Democrats of Vojvodina
Савез војвођахских Мађара	3	52510	1,30	Alliance of Vojvodina Hungarians
Коалиција листа за Санџак	2	33823	0,84	Coalition List for Sandjak
Унија Рома Србије	1	17128	0,42	Union of Roma People of Serbia
Коалиција Албанаца Прешевске долине	1	16973	0,42	Coalition of Albanians of Presevo Valley
Ромска партија	1	14631	0,36	Party of Roma People
Српски покрет обнове	-	134147	3,33	Serbian Renewal Movement
Партија уједињених пензионера Србије (ПУПС) – Социјалдемократска партија (СДП)	-	125342	3,11	Party of United Pensioners of Serbia - Social Democratic Party
Покрет снага Србије	-	70727	1,75	Political movement "Power of Serbia"
"Зато што мора боље"	-	15722	0,39	"Because it has to be better"
Коалиција Мађарска слога	-	12940	0,32	Coalition Hungarian Unity
Коалиција "Војвођанске партије"	-	7359	0,18	Coalition "Vojvodina Parties"
Демократска заједница Србије	-	5438	0,13	Democratic Association of Serbia
Социјалдемократија	-	4909	0,12	Social Democracy
Реформистичка странка	-	1881	0,05	Party of Reformists

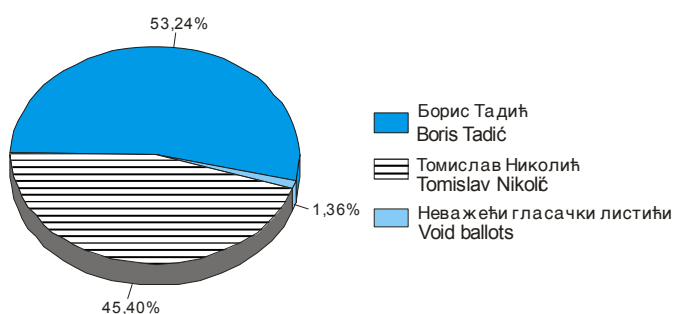
## 3.3. ИЗБОРИ ЗА ПРЕДСЕДНИКА РЕПУБЛИКЕ СРБИЈЕ, 2003. И 2004.

## ELECTIONS FOR THE PRESIDENT OF THE REPUBLIC OF SERBIA, 2003 AND 2004

	16.11.2003	13.06.2004		
		први круг First round	други круг Second round 27.06.2004.	
<b>Република Србија</b>				<b>Republic of Serbia</b>
Утврђена бирачка места	8581	8586	8586	Number of established pooling places
Бирачка места за која су обрађени подаци	8577	8584	8586	Number of pooling places for which results are processed
Бирачи уписани у бирачке спискове	6506505	6532263	6532940	Number of enrolled in electoral rolls
Бирачи који су изашли на изборе				Number of voters appeared in elections
Укупно	2524522	3119789	3159194	Total
%	38,80	47,76	48,36	%
Бирачи који су гласали				Number of voters that voted
Укупно	2523889	3119087	3158571	Total
%	38,79	47,75	48,35	%
Неважећи гласачки листићи				Number of void ballots
Укупно	86178	38047	42975	Total
%	3,41	1,22	1,36	%
Важећи гласачки листићи				Number of valid ballots
Укупно	2437711	3081040	3115596	Total
%	96,59	98,78	98,64	%

Граф. 3.1. ИЗБОРИ ЗА ПРЕДСЕДНИКА РЕПУБЛИКЕ СРБИЈЕ, 27.06.2004. године (други круг)

ELECTIONS FOR THE PRESIDENT OF THE REPUBLIC OF SERBIA, 27.06.2004 (second round)



## 3.4. ИЗБОРИ ЗА ОДБОРНИКЕ СКУПШТИНА ОПШТИНА, 2004.

## ELECTIONS FOR LOCAL GOVERNMENT, 2004

	Република Србија Republic of Serbia			
	укупно Total	централна Србија Central Serbia	Војводина Vojvodina	
Утврђена бирачка места	8062	6402	1660	Established pooling places
Бирачка места на којима је спроведено гласање	8062	6402	1660	Pooling places where elections were conducted
Одборничка места	6634	4968	1666	Delegate's places
Бирачи уписани у бирачке спискове	6375371	4715918	1659453	Voters enrolled in electoral rolls
Бирачи који су гласали	2553693	1914217	639476	Number of voters that voted
%	40,06	40,59	38,54	%
Неважећи гласачки листићи	81930	62819	19111	Void ballots
Изборне листе	2601	1799	802	Electoral lists
Кандидати за одборнике	71573	51958	19615	Candidates for board members
Изабрани одборници	6634	4968	1666	Elected board members

3.5. ИЗБОРИ ЗА ПРЕДСЕДНИКА РЕПУБЛИКЕ СРБИЈЕ,  
2003. и 2004.ELECTIONS FOR THE PRESIDENT OF THE REPUBLIC  
OF SERBIA, 2003 and 2004

Редослед, према броју гласова <i>Order according to number of votes</i>	Име и презиме кандидата <i>Name and surname of candidate</i>	Назив предлагача (странка-коалиција-група грађана) <i>Name of proposers (party-coalition-group of citizens)</i>	Гласови које су кандидати добили <i>Number of votes that candidates gained</i>	% од броја бирача који су гласали <i>% of number of voters that voted</i>
<b>Избори 16.11.2003. године / Elections 16.11.2003</b>				
1.	Томислав Николић <i>Tomislav Nikolić</i>	Српска радикална странка / <i>Serbian Radical Party</i>	1166896	46,23
2.	Проф. др Драгољуб Мићуновић <i>Professor, Ph.D. Dragoljub Mićunović</i>	Демократска опозиција Србије / <i>Democratic Opposition of Serbia</i>	893906	35,42
3.	Велимир Илић / <i>Velimir Ilić</i>	Политичка организација за демократске промене Нова Србија / <i>Political Organization for Democratic Changes New Serbia</i>	229229	9,08
4.	Маријан Ристичевић / <i>Marijan Ristićević</i>	Народна сељачка странка / <i>National Farmer's Party</i>	72105	2,86
5.	Драган С. Томић / <i>Dragan S. Tomić</i>	Социјалистичка народна странка / <i>Socialistic National Party</i>	54703	2,17
6.	Радослав Авлијаш / <i>Radoslav Avlijaš</i>	Демократска странка Отаџбина / <i>Democratic Party of Homeland</i>	20872	0,83
<b>Избори 13.06.2004. године (први круг) / Elections 13.06.2004 (first round)</b>				
1.	Томислав Николић <i>Tomislav Nikolić</i>	Српска радикална странка <i>Serbian Radical Party</i>	954339	30,60
2.	Борис Тадић / <i>Boris Tadić</i>	Демократска странка / <i>Democratic Party</i>	853584	27,37
3.	Богољуб Карић / <i>Bogoljub Karić</i>	Група грађана / <i>Group of Citizens</i>	568691	18,23
4.	Драган Маршићанин / <i>Dragan Maršićanin</i>	Демократска странка Србије, Политичка странка Г-17 ПЛУС, Српски покрет обнове, Нова Србија <i>Democratic Party of Serbia, G-17 PLUS, Serbian Renewal Movement, New Serbia</i>	414971	13,30
5.	Ивица Дачић / <i>Ivica Dačić</i>	Социјалистичка партија Србије <i>Socialistic Party of Serbia</i>	125952	4,04
6.	Јелисавета Карађорђевић <i>Jelisaveta Karadordjević</i>	Група грађана "Иницијатива за лепшу Србију" / <i>Group of Citizens "Initiative for prettier Serbia"</i>	62737	2,01
7.	Милован Дреџун / <i>Milovan Drecun</i>	Политичка партија "Преород Србије" <i>Political Party "Renaissance of Serbia"</i>	16907	0,54
8.	Владан Батић / <i>Vladan Batić</i>	Демохришћанска странка Србије <i>Christian-Democratic Party of Serbia</i>	16795	0,54
9.	Борислав Пелевић / <i>Borislav Pelević</i>	Странка српског јединства <i>Serbian Unity Party</i>	14317	0,46
10.	Проф. др Бранислав Бане Ивковић <i>Professor, Ph.D. Branimir Bane Ivković</i>	Социјалистичка народна странка <i>Socialistic National Party</i>	13980	0,45
11.	Љиљана Аранђеловић / <i>Ljiljana Arandelović</i>	Јединствена Србија / <i>United Serbia</i>	11796	0,38
12.	Маријан Ристичевић / <i>Marijan Ristićević</i>	Народна сељачка странка <i>National Farmers' Party</i>	10198	0,33
13.	Драган Ђорђевић / <i>Dragan Đorđević</i>	Странка држављана Србије <i>Serbian Citizenship Party</i>	5785	0,19
14.	Мирко Јовић / <i>Mirko Jović</i>	"Народна радикална странка", "Србија и дијаспора" и "Европски блок" <i>"National Radical Party", "Serbia and Diaspora" and "European Block"</i>	5546	0,18
15.	Зоран Милинковић / <i>Zoran Milinković</i>	Патриотска странка дијаспоре <i>Diaspora Patriotic Party</i>	5442	0,17
<b>Избори 27.06.2004. године (други круг) / Elections 27.06.2004 (second round)</b>				
1.	Борис Тадић / <i>Boris Tadić</i>	Демократска странка / <i>Democratic Party</i>	1681528	53,24
2.	Томислав Николић <i>Tomislav Nikolić</i>	Српска радикална странка <i>Serbian Radical Party</i>	1434068	45,40



**3.6. ПРЕДЛАГАЧИ – ПОЛИТИЧКЕ СТРАНКЕ И КОАЛИЦИЈЕ,  
ПРЕМА БРОЈУ КАНДИДАТА ЗА ОДБОРНИКЕ И ИЗАБРАНИМ  
ОДБОРНИЦИМА, 2004.**
**PROPOSERS-POLITICAL PARTIES AND COALITIONS BY  
NUMBER OF CANDIDATES FOR BOARD MEMBERS AND  
ELECTED BOARD MEMBERS, 2004**

	Република Србија Republic of Serbia						
	укупно Total		централна Србија Central Serbia		Војводина Vojvodina		
	кандидати Candidates	изабрани одборници Elected board mem- bers	кандидати Candidates	изабрани одборници Elected board members	кандидати Candidates	изабрани одборници Elected board members	
Укупно	71573	6634	51958	4968	19615	1666	Total
Демократска странка	5729	1224	4121	886	1608	338	Democratic Party
Српска радикална странка	6441	1202	4814	760	1627	442	Serbian Radical Party
Социјалистичка партија Србије	5918	741	4528	631	1390	110	Socialistic Party of Serbia
Демократска странка Србије	5700	661	4302	549	1398	112	Democratic Party of Serbia
Групе грађана - укупно	10395	542	7252	398	3143	144	Group of Citizens-total
Политички покрет "Снага Србије"	5550	411	4097	310	1453	101	Political Movement »Power of Serbia«
Г-17 плус	5485	312	3961	223	1524	89	G-17 Plus
Српски покрет обнове	3615	234	3060	223	555	11	Serbian Renewal Movement
Нова Србија	2701	135	2195	130	506	5	New Serbia
Савез војвођанских Мађара	378	69	-	-	378	69	Union of Hungarians of Vojvodina
Листа за Санџак	184	67	184	67	-	-	List for Sandjak
Санџачка демократска партија	216	56	216	56	-	-	Sandjak Democratic Party
Демократска странка и Српски покрет обнове	228	51	228	51	-	-	Democratic Party and Serbian Renewal Movement
Социјалистичка народна странка	971	40	738	32	233	8	Socialistic National Party
Коалиција Српски покрет обнове и Нова Србија	390	37	274	33	116	4	Coalition Serbian Renewal Movement and New Serbia
Заједно за Војводину	503	33	-	-	503	33	Together for Vojvodina
Партија за Демократско Деловање	103	31	103	31	-	-	Party for Democratic Work
Лига социјалдемократна Војводине	418	30	30	-	388	30	League of Social Democrats of Vojvodina
Коалиција Демократска странка Србије и Нова Србија	95	30	95	30	-	-	Coalition Democratic Party of Serbia and New Serbia
Народна демократска странка	1218	29	1050	22	168	7	National Democratic Party
Коалиција СПО - Социјал-демократија - НДС	116	28	87	28	29	-	Coalition SPO- Social Democracy-NDS
Странка српског јединства	649	24	539	24	110	-	Party of Serbian Unity
Демократска опозиција Србије (ДС, ГСС, ДХСС)	106	23	106	23	-	-	Democratic Opposition of Serbia (DS, GSS, DHSS)
Демохришћанска странка Србије	562	21	498	18	64	3	Christian-Democratic Party of Serbia
Демократска алтернатива-Социјалдемократска партија	1172	21	1112	21	60	-	Democratic Alternative – Social Democratic Party
Демократска странка Србије-Народна демократска странка	151	20	151	20	-	-	Democratic Party of Serbia-National Democratic Party
Политичка организација "Јединствена Србија"	231	19	231	19	-	-	Political Organization "United Serbia"
Демократска партија Албанаца	54	17	54	17	-	-	Democratic Party of Albanians
Социјалдемократска партија	704	17	647	17	57	-	Social Democratic Party
Коалиција СПС, Странка симпатизера спорта Србије и ГГ	49	16	49	16	-	-	Coalition SPS, Party of Sport Sympathizers of Serbia and GG
Демократска странка војвођанских Мађара	223	15	-	-	223	15	Democratic Party of Hungarians of Vojvodina
Коалиција ДС, НС, ДА, СДС, ДСР, ДХСС, ГСС, ПДС, ПВС, ДЦ и ОТПОР	55	15	55	15	-	-	Coalition DS, NS, DA, SDS, DSR, DHSS, GSS, PDS, PVS, DC and "OTPOR"
Демократска заједница војвођанских Мађара	178	13	-	-	178	13	Democratic Association of Hungarians of Vojvodina
Либерали Србије	533	13	471	13	62	-	Liberals of Serbia
Социјалдемократија	430	13	366	13	64	-	Social Democracy
Коалиција СПС - СНС	76	12	31	6	45	6	Coalition SPS-SNS
Коалиција ДС, ДСС, ЛС, СПС, НС и ДА	41	12	41	12	-	-	Coalition DS, DSS, LS, SPS, NS and DA
Покрет за Неготинску и Тимочку Крајину	70	11	70	11	-	-	Movement for Negotin and Timok Krajina
Коалиција ДА, ДС, НС, ДХСС, ЛС и ДЦ	35	11	35	11	-	-	Coalition DA, DS, NS, DHSS, LS and DC
Остали предлагачи	9900	378	6167	252	3733	126	Other proposers

**3.7. ОДБОРНИЦИ СКУПШТИНА ОПШТИНА, ПРЕМА УЧЕШЋУ  
ЖЕНА И НАВРШЕНИМ ГОДИНАМА ЖИВОТА, 2004.**
**BOARD MEMBERS OF ASSEMBLIES OF  
MUNICIPALITIES BY PARTICIPATION OF WOMEN AND  
THEIR AGE, 2004**

	Одборници, укупно <i>Board members total</i>	Жене <i>Women</i>	Навршене године живота <i>Age</i>				
			18-29	30-39	40-59	60 и више <i>60 and over</i>	
Република Србија	6634	1418	594	1592	4065	383	Republic of Serbia
Централна Србија	4968	1020	448	1216	3027	277	Central Serbia
Војводина	1666	398	146	376	1038	106	Vojvodina

**3.8. ОДБОРНИЦИ СКУПШТИНА ОПШТИНА, ПРЕМА  
ШКОЛСКОЈ СПРЕМИ, 2004.**
**BOARD MEMBERS OF ASSEMBLIES OF MUNICIPALITIES, BY  
EDUCATIONAL ATTAINMENT, 2004**

	Одборници, укупно <i>Board members, total</i>	Школска спрема <i>Educational attainment</i>							
		доктори наука <i>Doctors of Sciences</i>	магистри и специјалисти <i>Masters of Arts (Sci- ences) and Specialists</i>	висока школа <i>Higher school</i>	виша High school	средња Secondary school	школа за КВ и ВКВ раднике <i>School for skilled and highly skilled workers</i>	остало <i>Others</i>	
Република Србија	6634	80	301	2013	745	2084	761	650	Republic of Serbia
Централна Србија	4968	61	249	1517	555	1510	557	519	Central Serbia
Војводина	1666	19	52	496	190	574	204	131	Vojvodina

**3.9. ОДБОРНИЦИ СКУПШТИНА ОПШТИНА, ПРЕМА  
ЗАНИМАЊУ, 2004.**
**BOARD MEMBERS OF ASSEMBLIES OF  
MUNICIPALITIES, BY OCCUPATION, 2004**

I део

I part

	Одборници, укупно <i>Board members Total</i>	Занимање <i>Occupation</i>						
		законодавци, функционери и руководиоци - менаџери <i>Legislators, officials and managers</i>	стручњаци <i>Experts</i>	стручни сарадници и техничари <i>Skilled associates and techni- cians</i>	службеници <i>Employees</i>	услужни радници и трговци <i>Service workers and traders</i>	радници у пољопривреди, рибарству и шумарству <i>Workers in agricul- ture, fishing and forestry</i>	
Република Србија	6634	409	1888	1209	701	546	313	Republic of Serbia
Централна Србија	4968	284	1381	918	586	431	224	Central Serbia
Војводина	1666	125	507	291	115	115	89	Vojvodina

**3.9. ОДБОРНИЦИ СКУПШТИНА ОПШТИНА, ПРЕМА  
ЗАНИМАЊУ, 2004.**
**BOARD MEMBERS OF ASSEMBLIES OF MUNICIPALITIES, BY  
OCCUPATION, 2004**

II део

II part

	Занимање <i>Occupation</i>				Лица с личним приходом (пензионери и сл.) <i>(Income recipi- ents, pension- ers and similar)</i>	Изддржавана лица (домаћице, ђаци, студенти и сл.) <i>Dependants, (housewives, pupils, students, etc.)</i>	
	занатлије и сродни радници <i>Craftsmen and similar workers</i>	руковаоци машинама и уређајима и монтери <i>Workers at the ma- chines and devices and installers</i>	основна, једноставна занимања <i>Simple occupations</i>	војна лица <i>Members of the armed forces</i>			
Република Србија	516	220	282	2	266	282	Republic of Serbia
Централна Србија	400	157	221	2	176	188	Central Serbia
Војводина	116	63	61	-	90	94	Vojvodina

3.10. КАНДИДАТИ ЗА ПРЕДСЕДНИКЕ И ИЗАБРАНИ  
ПРЕДСЕДНИЦИ ОПШТИНА, 2004.CANDIDATES FOR PRESIDENTS AND ELECTED PRESIDENTS OF  
MUNICIPALITIES, 2004

	Кандидати за председнике општина <i>Candidates for presidents of municipalities</i>		Изабрани председници општина <i>Elected presidents of municipalities</i>					
	у првом кругу гласања <i>In the first round of elections</i>	у другом кругу гласања <i>In the second round of elections</i>	укупно <i>Total</i>	у првом кругу <i>In the first round</i>		у другом кругу <i>In the second round</i>		
				свега <i>All</i>	%	свега <i>All</i>		%
Република Србија	1426	286	165 <sup>1)</sup>	22	13,3	143	86,7	Republic of Serbia
Централна Србија	1005	196	120 <sup>1)</sup>	22	18,3	98	81,7	Central Serbia
Војводина	421	90	45	-	-	45	100.0	Voivodina

<sup>1)</sup> Од 17 београдских општина, 16 председника општина бирале су скупштине општина, а само су у општини Барајево председника изабрали бирачи, и то на општим изборима 2002. године.

<sup>1)</sup> Of 17 Belgrade municipalities, 16 presidents of municipalities were elected by assemblies of municipalities, only in the municipality Barajevo a president was elected by voters at general elections year 2002.

3.11. ПРЕДЛАГАЧИ – ПОЛИТИЧКЕ СТРАНКЕ И КОАЛИЦИЈЕ,  
ПРЕМА БРОЈУ КАНДИДАТА И ИЗАБРАНИМ  
ПРЕДСЕДНИЦИМА ОПШТИНА, 2004.PROPOSERS-POLITICAL PARTIES AND COALITIONS ACCORDING  
TO THE NUMBER OF CANDIDATES AND ELECTED  
PRESIDENTS OF MUNICIPALITIES, 2004

	Република Србија Republic of Serbia						
	укупно Total		централна Србија Central Serbia		Војводина Vojvodina		
	кандидати Candidates	изабрани председници општина Elected presi- dents of mu- nicipalities	кандидати Candidates	изабрани председници општина Elected presi- dents of mu- nicipalities	кандидати Candidates	изабрани председници општина Elected presi- dents of mu- nicipalities	
Укупно	1426	165	1005	120	421	45	Total
Демократска странка	126	31	89	25	37	6	Democratic Party
Групе грађана – укупно	325	27	234	19	91	8	Groups of Citizens-total
Српска радикална странка	139	22	98	8	41	14	Serbian Radical Party
Социјалистичка партија Србије	118	13	86	11	32	2	Socialistic Party of Serbia
Демократска странка Србије	118	11	86	9	32	2	Democratic Party of Serbia
Г-17 плус	101	5	65	3	36	2	G-17 PLUS
Нова Србија	39	4	33	4	6	-	New Serbia
Политички покрет "Снага Србије"	128	3	90	2	38	1	Political Movement "Power of Ser- bia"
Српски покрет обнове	56	3	48	3	8	-	Serbian Renewal Movement
Демократска странка и СПО	6	3	6	3	-	-	Democratic Party and SPO
Коалиција СВМ - ДС	3	3	-	-	3	3	Coalition SVM-DS
Социјалистичка народна странка	10	2	7	2	3	-	Socialistic National Party
Коалиција СПО и НС	7	2	5	2	2	-	Coalition SPO and NS
Реформисти Војводине	3	2	-	-	3	2	Reformists of Vojvodina
Санџачка демократска партија	4	2	4	2	-	-	Sandjak Democratic Party
Листа за Санџак	4	2	4	2	-	-	List for Sandjak
Коалиција ДСС и НС	3	2	3	2	-	-	Coalition DSS and NS
Коалиција СПС – СНС	2	2	1	1	1	1	Coalition SPS-SNS
Партија за Демократско деловање	2	2	2	2	-	-	Party for Democratic Work
Остали предлагачи	232	24	144	20	88	4	Other proposers

**3.12. ЈЕДИНИЦЕ РАЗВРСТАВАЊА, ПРЕМА ОБЛИКУ  
ОРГАНИЗОВАЊА, ОБЛИКУ СВОЈИНЕ, ПОРЕКЛУ  
КАПИТАЛА И ОБЛАСТИ ДЕЛАТНОСТИ**  
Стање 31. децембар 2006.

**UNITS OF REGISTER BY FORM OF ORGANIZATION,  
OWNERSHIP, CAPITAL ORIGIN AND  
ACTIVITIES DOMAIN**  
As of 31 December 2006

I део								I part
	Укупно <i>Total</i>	Индустрија и рударство <i>Industry and mining</i>	Пољопривреда и рибарство <i>Agriculture and fishing</i>	Шумарство <i>Forestry</i>	Водопривреда <i>Water works, supply</i>	Грађевинарство <i>Construction</i>	Саобраћај и везе <i>Transport and commu- nications</i>	
<b>РЕПУБЛИКА СРБИЈА / REPUBLIC OF SERBIA</b>								
<b>Укупно<sup>1)</sup></b>	<b>152918</b>	<b>11942</b>	<b>4161</b>	<b>177</b>	<b>47</b>	<b>3558</b>	<b>2274</b>	<b>Total<sup>1)</sup></b>
<b>Облик организовања</b>								<b>Organization form</b>
Ортачка друштва	5919	925	252	15	-	174	324	Partnerships
Командитна друштва	975	176	39	3	-	31	46	Companies with limited partnership
Акционарска друштва	3764	816	169	2	9	261	108	Sharing companies
Једночлана акционарска друштва	2	-	-	-	-	-	-	One-member sharing companies
Друштво са ограниченом одговорношћу	76589	8931	1170	109	12	2265	1554	Limited joint companies
Једночлана друштва са ограниченом одговорношћу	967	201	38	4	-	45	30	One-member limited joint companies
Приватна предузећа	1451	198	37	4	-	71	39	Private enterprises
Друштвена предузећа	1986	433	175	11	21	151	62	Social enterprises
Јавна предузећа	803	14	34	16	4	28	17	Public enterprises
Предузетник	88	33	2	-	-	1	6	Entrepreneur
Пословна удружења	410	3	2	-	-	2	4	Business association
Задруге	6300	160	2108	12	-	488	76	Cooperatives
Финансијске организације	112	-	-	-	-	-	-	Financial organizations
Установе	4082	3	107	-	1	-	-	Institutions
Огранци страних правних лица	82	1	-	-	-	1	-	Foreign affiliates
Државни органи	695	-	-	-	-	-	-	Government bodies
Правосудни органи	506	-	-	-	-	-	-	Judiciary bodies
Јединица локалне самоуправе	4432	-	-	-	-	-	-	Unit of local self-management
Политичке организације	387	-	-	-	-	-	-	Political organizations
Друштвене организације	15043	-	-	-	-	-	-	Social organizations
Удружења грађана	21601	-	-	-	-	-	-	Citizens' associations
Остали облици	6724	48	28	1	-	40	8	Other forms
<b>Облик својине</b>								<b>Ownership</b>
Друштвена	3736	623	263	28	22	222	113	Social
Приватна	85988	10174	1495	131	9	2578	1942	Private
Задружна	6115	114	2108	11	-	491	68	Cooperative
Мешовита	4281	890	151	4	8	210	110	Mixed
Државна	4946	134	144	3	8	51	39	State
Без ознаке	47852	7	-	-	-	6	2	Ownership not stated
<b>Порекло капитала</b>								<b>Capital Origin</b>
Домаћи	93286	11016	4025	171	41	3338	2033	National
Страни	5895	246	18	3	1	65	44	Foreign
Мешовити	4745	503	70	2	-	94	170	Mixed
Без ознаке	48992	177	48	1	5	61	27	Ownership not stated
<b>Централна Србија / Central Serbia</b>								
<b>Свега</b>	<b>111316</b>	<b>8853</b>	<b>2463</b>	<b>153</b>	<b>24</b>	<b>2647</b>	<b>1727</b>	<b>All</b>
<b>Војводина / Vojvodina</b>								
<b>Свега</b>	<b>41602</b>	<b>3089</b>	<b>1698</b>	<b>24</b>	<b>23</b>	<b>911</b>	<b>547</b>	<b>All</b>

**3.12. ЈЕДИНИЦЕ РАЗВРСТАВАЊА, ПРЕМА ОБЛИКУ  
ОРГАНИЗОВАЊА, ОБЛИКУ СВОЈИНЕ, ПОРЕКЛУ  
КАПИТАЛА И ОБЛАСТИ ДЕЛАТНОСТИ**  
**Стање 31. децембар 2006.**
**UNITS OF REGISTER BY FORM OF ORGANIZATION,  
OWNERSHIP, ORIGIN OF CAPITAL AND SECTOR OF  
ACTIVITIES**  
**As of 31 December 2006**

II део

II part

	Трговина Trade	Угости- телство и туризам Catering and tourism	Занат- ство и личне услуге Arts and crafts	Стамбено- комунална делатност Public utili- ties	Финан- сијске и друге услуге Financial and other services	Образо- вање и култура Education and culture	Здравство и соц. заштита Public health and social welfare	Друштв.- полит. зај. и орга- низац. Socio- political grouping and org.	
--	-------------------	--	---	--	---	---	---	---	--

## РЕПУБЛИКА СРБИЈА | REPUBLIC OF SERBIA

Укупно	26165	1405	2473	532	9451	22686	1643	30692	Total
<b>Облик организовања</b>									<b>Form of organization</b>
Ортачка друштва	2039	142	176	33	504	340	13	-	Partnerships
Командитна друштва	327	17	30	3	112	58	1	-	Companies with limited partnership
Акционарска друштва	512	116	103	23	425	149	12	-	Sharing companies
Једночлана акционарска друштва	-	-	-	-	-	2	-	-	One-member sharing companies
Друштва са ограниченом одговорношћу	20999	930	1429	150	5900	1540	177	9	Limited joint companies
Једночлана друштва са ограниченом одговорношћу	470	11	30	1	91	36	10	-	One-member limited joint companies
Приватна предузећа	816	21	32	1	185	40	7	-	Private enterprises
Друштвена предузећа	455	90	68	23	186	102	21	1	Social enterprises
Јавна предузећа	3	13	1	265	71	113	1	7	Public enterprises
Предузетник	19	11	9	-	6	1	-	-	Entrepreneur
Пословна удружења	4	2	1	-	7	5	1	341	Business association
Задруге	431	12	573	26	1663	80	10	25	Cooperatives
Финансијске организације	-	1	1	-	68	-	-	1	Financial organizations
Установе	6	28	2	-	29	2647	1204	55	Institutions
Огранци страних правних лица	-	-	-	-	-	-	-	-	Foreign affiliates
Државни органи	-	-	-	1	-	-	-	694	Government bodies
Правосудни органи	-	-	-	-	-	-	-	506	Judiciary bodies
Јединица локалне самоуправе	-	-	-	-	-	-	-	4432	Unit of local self-management
Политичке организације	-	-	-	-	-	-	-	387	Political organizations
Друштвене организације	-	-	-	-	-	7456	5	7582	Social organizations
Удружења грађана	-	-	1	-	1	10003	1	11595	Citizens' associations
Остали облици	84	11	17	6	203	114	180	5057	Other forms
<b>Облик својине</b>									<b>Ownership</b>
Друштвена	911	155	101	53	492	385	92	42	Social
Приватна	23851	1036	1662	151	6486	2043	733	227	Private
Задружна	350	11	570	25	1657	64	6	26	Cooperative
Мешовита	931	143	108	31	616	142	19	69	Mixed
Државна	119	56	28	271	177	2445	621	306	State
Без ознаке	3	4	4	1	23	17607	172	30022	Ownership not stated
<b>Порекло капитала</b>									<b>Origin of capital</b>
Домаћи	24266	1295	2340	469	8743	4941	1439	647	National
Страни	712	31	36	7	247	40	13	4	Foreign
Мешовити	956	53	67	13	337	48	12	16	Mixed
Без ознаке	231	26	30	43	124	17657	179	30025	Ownership not stated

## Централна Србија | Central Serbia

Свега	19449	1082	1954	354	7164	16264	1218	20988	All
-------	-------	------	------	-----	------	-------	------	-------	-----

## Војводина | Vojvodina

Свега	6716	323	519	178	2287	6422	425	9704	All
-------	------	-----	-----	-----	------	------	-----	------	-----

<sup>1)</sup> Збир података о броју привредних субјеката по областима делатности мањи је од податка о укупном броју привредних субјеката за број привредних субјеката за које Завод не располаже подацима о њиховој припадности одређеној области Јединствене класификације делатности.

<sup>1)</sup> Sum of data on number of economic subjects by fields of activity is smaller than sum of data on total number of economic subjects for number of economic subjects for which the Office does not dispose of data on their belonging to a certain field of the Uniform Classification of Activities.

**3.13. ЈЕДИНИЦЕ РАЗВРСТАВАЊА, ПРЕМА ОБЛИКУ  
ОРГАНИЗОВАЊА, ОБЛИКУ СВОЈИНЕ, ПОРЕКЛУ  
КАПИТАЛА И СЕКТОРУ ДЕЛАТНОСТИ (КД)<sup>1)</sup>  
Стање 31. децембар 2006.**

**UNITS OF THE REGISTER BY ORGANIZATION FORM,  
OWNERSHIP, CAPITAL ORIGIN AND ACTIVITIES DOMAIN  
OF (KD)<sup>1)</sup>  
As of 31 December 2006**

I део										I part
	Укупно <i>Total</i>	Пољопривреда, лов и шумарство <i>Agriculture, hunting and forestry</i>	Рибарство <i>Fishing</i>	Вађење руда и камена <i>Mining and quarrying</i>	Прерађивачка индустрија <i>Manufacturing</i>	Произв. и снабдевање ел. енергијом, гасом и водом <i>Electricity, gas and water works supply</i>	Грађевинарство <i>Construction</i>	Трговина на велико и мало, оправка моторних возила <i>Wholesale and retail trade, motor vehicles</i>	Хотели и ресторани <i>Hotels and restaurants</i>	
<b>РЕПУБЛИКА СРБИЈА / REPUBLIC OF SERBIA</b>										
<b>Укупно</b>	<b>133369</b>	<b>4609</b>	<b>95</b>	<b>273</b>	<b>19150</b>	<b>319</b>	<b>5451</b>	<b>39800</b>	<b>1652</b>	<b>Total</b>
<b>Облик организовања</b>										<b>Organization form</b>
Ортачка друштва	5919	279	12	15	1243	4	227	2570	143	Partnerships
Командитна друштва	965	43	4	7	222	-	44	408	11	Companies with limited partnership
Акционарска друштва	3563	199	16	25	1213	7	346	555	125	Sharing companies
Једночлана акционарска друштва	2	-	-	-	1	-	-	-	-	One-member sharing companies
Друштва са ограниченом одговорношћу	75283	1786	47	204	15518	92	4252	34534	1274	Limited joint companies
Једночлана друштва са ограниченом одговорношћу	967	40	2	2	227	-	45	507	9	One-member joint companies
Приватна предузећа	285	-	-	-	-	-	-	-	-	Private enterprises
Друштвена предузећа	1886	172	2	11	360	8	127	319	52	Social enterprises
Јавна предузећа	797	31	-	4	38	203	96	11	2	Public enterprises
Предузетник	88	1	-	-	37	-	1	26	11	Entrepreneur
Пословна удружења	313	3	-	-	2	-	2	4	1	Business associations
Задруге	3315	548	4	-	53	1	82	88	2	Cooperatives
Финансијске организације	112	-	-	-	5	-	1	13	1	Financial organizations
Установе	3898	4	-	-	19	-	-	398	14	Institutions
Огранци страних правних лица	82	-	-	-	10	-	11	20	-	Foreign affiliates
Државни органи	406	-	-	-	-	-	-	-	-	Government bodies
Правосудни органи	457	-	-	-	-	-	-	-	-	Judiciary bodies
Јединица локалне самоуправе	4295	-	-	-	-	-	-	-	-	Unit of local self-management
Политичке организације	289	-	-	-	-	-	-	-	-	Political organizations
Друштвене организације	4537	-	-	-	-	-	-	-	-	Social organizations
Удружења грађана	20677	-	-	-	-	-	-	-	-	Citizens' associations
Остали облици	5233	1503	8	5	202	4	217	347	7	Other forms
<b>Облик својине</b>										<b>Ownership</b>
Друштвена	3410	202	2	16	483	12	163	544	74	Social
Приватна	83561	2124	71	228	17207	57	4648	38226	1406	Private
Задружна	6054	2036	12	4	173	4	274	235	7	Cooperative
Мешовита	4119	168	7	14	1051	19	222	556	105	Mixed
Државна	4945	79	3	11	235	227	143	239	60	State
Без ознаке	31280	-	-	-	1	-	1	-	-	Ownership not stated
<b>Порекло капитала</b>										<b>Capital origin</b>
Домаћи	90408	4359	91	242	17209	273	4940	35018	1501	National
Страни	5874	54	1	13	748	8	243	2520	52	Foreign
Мешовити	4667	128	2	9	956	16	186	1866	72	Mixed
Без ознаке	32420	68	1	9	237	22	82	396	27	Origin not stated
<b>Централна Србија / Central Serbia</b>										
<b>Свега</b>	<b>97842</b>	<b>2589</b>	<b>53</b>	<b>236</b>	<b>14308</b>	<b>217</b>	<b>4106</b>	<b>29499</b>	<b>1337</b>	<b>All</b>
<b>Војводина / Vojvodina</b>										
<b>Свега</b>	<b>35527</b>	<b>2020</b>	<b>42</b>	<b>37</b>	<b>4842</b>	<b>102</b>	<b>1345</b>	<b>10301</b>	<b>315</b>	<b>All</b>

<sup>1)</sup> Подаци се односе на правна лица која су своје пословање ускладила са Законом о класификацији делатности ("Службени лист СРЈ", бр. 31/96).

<sup>1)</sup> Data relate to legal entities which have harmonized their business according to the Law on Classification of the Activities ("Official Journal of FRY" № 31/96).

**3.13. ЈЕДИНИЦЕ РАЗВРСТАВАЊА, ПРЕМА ОБЛИКУ  
ОРГАНИЗОВАЊА, ОБЛИКУ СВОЈИНЕ, ПОРЕКЛУ  
КАПИТАЛА И СЕКТОРУ ДЕЛАТНОСТИ (КД)<sup>1)</sup>  
Стање 31. децембар 2006.**

**UNITS OF THE REGISTER BY FORM OF ORGANIZATION,  
OWNERSHIP, ORIGIN OF CAPITAL AND SECTOR OF  
ACTIVITIES (KD)<sup>1)</sup>  
As of 31 December 2006**

II део

II part

	Саобраћај, складиштење и везе <i>Transport, storage and communications</i>	Финансијско посредовање <i>Financial intermediation</i>	Активности у вези с некретн., изнајмљ. и посл. активности <i>Real estate, renting and business activities</i>	Државна управа и одбрана, обавезно социјално осигурање <i>Public administration and social security</i>	Образовање <i>Education</i>	Здравствени и социјални рад <i>Health and social work</i>	Остале комуналне друштв. и личне услужне активности <i>Other community, social and personal activities</i>	Приватна домаћ. са запосленим лицима <i>Private households with employees</i>	Екстериторијалне организације и тела <i>Extraterritorial organizations and bodies</i>	
<b>РЕПУБЛИКА СРБИЈА / REPUBLIC OF SERBIA</b>										
<b>Укупно</b>	<b>5534</b>	<b>1029</b>	<b>12015</b>	<b>5249</b>	<b>3476</b>	<b>1355</b>	<b>27991</b>	<b>-</b>	<b>1</b>	<b>Total</b>
<b>Облик организовања</b>										<b>Form of organization</b>
Ортачка друштва	530	7	479	2	247	17	144	-	-	Partnerships
Командитна друштва	83	2	94	-	30	1	16	-	-	Companies with limited partnership
Акционарска друштва	168	153	299	-	16	5	54	-	-	Sharing companies
Једночлана акционарска друштва	-	-	-	-	-	-	1	-	-	One-member sharing companies
Друштва са ограниченом одговорношћу	4500	287	8927	10	698	277	1277	-	-	Limited joint companies
Једночлана друштва са ограниченом одговорношћу	40	-	66	1	17	2	9	-	-	One-member joint companies
Приватна предузећа	-	-	-	-	-	-	-	-	-	Private enterprises
Друштвена предузећа	72	-	99	-	30	27	39	-	-	Social enterprises
Јавна предузећа	44	2	102	7	1	23	180	-	-	Public enterprises
Предузетник	6	-	4	-	-	1	1	-	-	Entrepreneur
Пословна удружења	5	1	6	-	4	1	284	-	-	Business associations
Задруге	17	-	309	-	1	3	34	-	-	Cooperatives
Финансијске организације	1	65	8	-	-	-	-	-	-	Financial organizations
Установе	11	1	83	51	2010	815	492	-	-	Institutions
Огранци страних правних лица	10	1	27	-	1	-	2	-	-	Foreign affiliates
Државни органи	-	-	-	406	-	-	-	-	-	Government bodies
Правосудни органи	-	-	-	457	-	-	-	-	-	Judiciary organs
Јединица локалне самоуправе	-	-	1	4294	-	-	-	-	-	Unit of local self-management
Политичке организације	-	-	-	3	-	-	286	-	-	Political organizations
Друштвене организације	-	1	-	-	301	5	4230	-	-	Social organizations
Удружења грађана	-	-	1	-	94	1	20581	-	-	Citizens' associations
Остали облици	47	509	1510	18	26	177	361	-	1	Other forms
<b>Облик својине</b>										<b>Ownership</b>
Друштвена	112	21	178	1	109	80	114	-	-	Social
Приватна	5117	494	10333	8	1118	401	1613	-	-	Private
Задружна	43	-	843	-	9	5	102	-	-	Cooperative
Мешовита	151	82	319	5	25	16	130	-	-	Mixed
Државна	110	226	327	73	1812	689	710	-	-	State
Без ознаке	1	206	15	5162	403	164	25322	-	1	Ownership not stated
<b>Порекло капитала</b>										<b>Origin of capital</b>
Домаћи	4886	708	9418	85	3024	1166	2446	-	-	National
Страни	234	49	1850	-	13	7	70	-	-	Foreign
Мешовити	353	60	568	1	19	9	110	-	-	Mixed
Без ознаке	61	212	179	5163	420	173	25365	-	1	Origin not stated
<b>Централна Србија / Central Serbia</b>										
<b>Свега</b>	<b>4051</b>	<b>750</b>	<b>9627</b>	<b>4357</b>	<b>2415</b>	<b>933</b>	<b>19316</b>	<b>-</b>	<b>1</b>	<b>All</b>
<b>Војводина / Vojvodina</b>										
<b>Свега</b>	<b>1483</b>	<b>279</b>	<b>2388</b>	<b>892</b>	<b>1061</b>	<b>422</b>	<b>8675</b>	<b>-</b>	<b>-</b>	<b>All</b>

<sup>1)</sup> Подаци се односе на правна лица која су своје пословање ускладила са Законом о класификацији делатности ("Службени лист СРЈ", бр. 31/96).

<sup>1)</sup> Data relate to legal entities which have harmonized their business according to the Law on Classification of the Activities ("Official Journal of FRY" № 31/96).

**3.14. БРОЈ РАДЊИ ПО ВРСТАМА – ОБЛИЦИМА ОРГАНИЗОВАЊА**  
**Стање 31. децембар 2006.**
**SHOPS BY KIND – ORGANIZATION FORMS**  
**As of 31 December 2006**

	Укупно <i>Total</i>	Самосталне радње <i>Independent shops</i>	Ортачке радње <i>Partnership shops</i>	
<b>РЕПУБЛИКА СРБИЈА</b>	<b>183352</b>	<b>181765</b>	<b>1587</b>	<b>REPUBLIC OF SERBIA</b>
Централна Србија	133808	132638	1170	Central Serbia
Војводина	49544	49127	417	Vojvodina

Извор: Агенција за привредне регистре.

Source: Serbian Business Registers Agency.

**3.15. БРОЈ РАДЊИ ПО СЕКТОРИМА ДЕЛАТНОСТИ**  
**Стање 31. децембар 2006.**
**SHOPS BY ACTIVITY**  
**As of 31 December 2006**

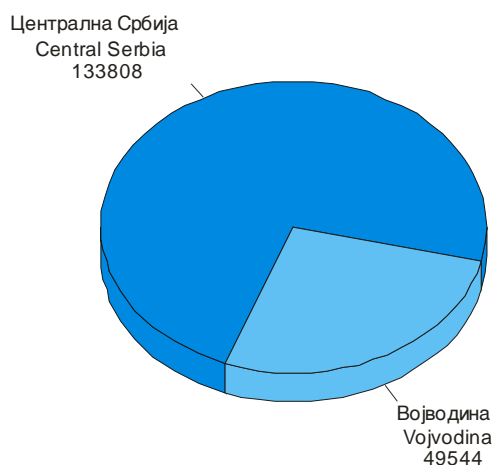
	Република Србија <i>Republic of Serbia</i>			
	укупно <i>Total</i>	централна Србија <i>Central Serbia</i>	Војводина <i>Vojvodina</i>	
<b>Укупно<sup>1)</sup></b>	<b>183352</b>	<b>133808</b>	<b>49544</b>	<b>Total<sup>1)</sup></b>
Пољопривреда, шумарство и водопривреда	1057	742	315	Agriculture, forestry and water works supply
Рибарство	14	8	6	Fishing
Вађење руда и камена	61	54	7	Mining and quarrying
Прерађивачка индустрија	22836	16312	6524	Manufacturing
Производња ел. енергије, гаса и воде	8	6	2	Electricity, gas and water works supply
Грађевинарство	10459	7587	2872	Construction
Трговина на велико и мало, оправка	55804	40055	15749	Wholesale and retail trade; repair
Хотели и ресторани	12873	8970	3903	Hotels and restaurants
Саобраћај, складиштење и везе	17286	12063	5223	Transport, storage and communication
Финансијско посредовање	905	645	260	Financial intermediation
Послови с некретностима, изнајмљивање	11465	8002	3463	Real estate business activities, renting
Државна управа и социјално осигурање	3	2	1	Public administration and social insurance
Образовање	591	380	211	Education
Здравствени и социјални рад	2777	2117	660	Health and social work
Друге комуналне, друштвене и личне услуге	8172	5930	2242	Other community, social and personal services
Приватна домаћинства са запосленим лицима	6	3	3	Private households with employees
Непознато <sup>2)</sup>	39035	30932	8103	Unknown <sup>2)</sup>

Извор: Агенција за привредне регистре.

Source: Serbian Business Registers Agency.

<sup>1)</sup> Нису обухваћена слободна занимања.<sup>1)</sup> Free occupations are not included.<sup>2)</sup> Односи се на предузетнике у поступку регистрације.<sup>2)</sup> Relate shops in registration process.

**Граф. 3.2. БРОЈ РАДЊИ, стање 31.12.2006.**  
**NUMBER OF SHOPS, as of 31.12.2006**





# СТАНОВНИШТВО

## POPULATION



## СТАНОВНИШТВО

### Извори и методи прикупљања података

Подаци о становништву и домаћинствима за 1921, 1931, 1948, 1953, 1961, 1971, 1981, 1991. и 2002. годину прикупљени су у пописима спроведеним у тим годинама.

Податке о рођеним и умрлим лицима и о закљученим браковима прикупљају и достављају матичари, а податке о разведеним браковима судови.

### Обухватност

Према резултатима анализе података пописа становништва и према резултатима контроле података виталне статистике, вршене по методу узорка крајем 1955. и у периоду од 1967. до 1970. године, за све виталне догађаје постигнут је скоро потпун обухват.

Статистика рођења обухвата живорођене и мртворођене. Статистика умрлих лица обухвата сваки случај смрти.

Статистика закључених бракова обухвата бракове који су закључени на законом предвиђени начин, тј. оне који су уписани у матичну књигу венчаних. Статистика развода обухвата бракове који су разведени пресудом надлежног суда.

Према прописима о вођењу матичних књига, случајеви рођења, смрти и закључења брака обавезно се уписују у матичну књигу подручја у коме су се десили, без обзира на то да ли лице станује на том подручју или не. У обради се врше прегруписавања, тако да се резултати исказују према месту сталног становања (мајке рођеног детета, умрлог лица, младожење, а код разведених бракова према последњем месту заједничког пребивалишта), што одговара концепцији тзв. сталног становништва, примењеној у пописима становништва.

### Дефиниције

*Становништво.* У свих седам послератних пописа становништво је било пописано и резултати су били исказани по концепцији сталног становништва. То значи да је сваки становник морао бити пописан у месту сталног становања, па и у случају да се из било ког разлога (путовање, школовање, рад у иностранству, служење војног рока, лечење, издржавање казне лишења слободе итд.) у време пописа није налазио у том месту. За одсутна лица податке су давали чланови њихових домаћинстава. Према томе, подаци о сваком лицу укључени су у резултате пописа за насеље у коме то лице станује, без обзира на то да ли се у време пописа налазило у том или у неком другом насељу.

## POPULATION

### Sources and methods of data collection

Population and household's data for 1921, 1931, 1948, 1953, 1961, 1971, 1981, 1991 and 2002 have been collected through the censuses carried out in respective years.

Births, deaths and marriages data have been collected and submitted by registrars, and data on divorces by courts of justice.

### Coverage

According to the results of the population census data analysis and results of data control of vital statistics carried out by sampling method at the end of 1955, and over the period 1967-1970, almost full coverage for all vital events has been achieved.

Birth statistics includes live births and stillbirths. Mortality statistics includes all death occurrences.

The marriage statistics includes all legal marriages, i.e. marriages entered into the marriages' register. The divorce statistics includes marriages divorced by court order from a competent court.

According to the regulations on keeping registers, all births, deaths and marriages are compulsory recorded in registers of a territory on which they have occurred, regardless of whether respective persons are residents or not of that territory. The data are reclassified in the course of processing, so the results show the permanent residence place (the newborn child's mother, the dead person, the bridegroom and in the case of divorced marriages, according to the last joint residence place), what corresponds to the so-called "permanent residency" concept applied in population censuses.

### Definitions

*Population.* In all seven post-war censuses the population was enumerated and the results are shown by the principle of the "permanent residency". It means that every inhabitant had to be enumerated in the permanent residence place, even when at the time of the census he/she was absent from that place due to any reason (travel, education or field work, work abroad, compulsory service in the army, medical treatment, penal servitude, imprisonment, etc.). For absent persons, data were given by household members. Accordingly, data on every person were included in the census results for the settlement where a person was domiciled, regardless of whether this person was in that or some other settlement at the census time.

У односу на остале послератне пописе, специфичност пописа 1981, 1991. и 2002. године састоји се у друкчијем третману присутности радника и других активних лица која раде ван места сталног становања. Наиме, по методолошким упутствима пописа 1948, 1953, 1961. и 1971. године, радници, као и друга активна лица (на пример, занатлије у властитим радњама), који су радили ван места сталног становања својих породица (домаћинстава) и становали односно живели одвојено од њих пописани су као стални становници места рада, док су, обратно, 1981, 1991. и 2002. године пописани као стални становници места у којима су биле настањене њихове породице (домаћинства), без обзира на то да ли су се из места рада свакодневно враћали у место сталног становања својих породица (домаћинстава) или не.

*Домаћинством* је сматрана свака породична или друга заједница лица, чији чланови заједно станују и заједнички троше своје приходе за подмиривање основних животних потреба (становање, исхрана и др.).

Домаћинствима су сматрана и тзв. самачка домаћинства, тј. лица која су самостално трошила приходе (без обзира на њихов извор) на подмиривање својих основних животних потреба.

Осим у пописима 1981, 1991. и 2002. године, у резултатима осталих пописа у укупан број домаћинстава укључивана су и тзв. колективна домаћинства, односно заједнице састављене од лица која живе у установама за трајно збрињавање деце и одраслих, у манастирима, у болницама за смештај неизлечивих болесника и сл. Ипак, дефиниције примењене у послератним пописима не разликују се у тој мери да би могле значајније утицати на упоредивост података о домаћинствима.

*Старост.* Становништво је и у табелама резултата пописа и у табелама виталне статистике груписано по старости, према навршеним годинама живота. Свака старосна група обухвата цела годишта на која се односи. Тако, на пример, група 0-4 године обухвата децу од момента рођења закључно са навршене четири године живота.

*Национална припадност.* Подаци о националној припадности становништва прикупљани су на основу слободног изјашњавања лица односно родитеља (старалаца), када је реч о деци млађој од 15 година. Грађанима је Уставом зајемчена слобода изјашњавања, као и могућност да се не изјасне о својој националној или етничкој припадности.

*Школска спрема.* Под школском спремом подразумева се највиша завршена школа, без обзира на то да ли је школска спрема стечена завршавањем неке редовне школе или школе која замењује редовну школу, односно да ли је стечена полагањем испита у редовној школи или завршавањем неког курса за редовно школовање. Подаци се исказују само за становништво старо 15 и више година, тј. нису обухваћена деца

Compared with other post-war censuses, the 1981, 1991 and 2002 censuses were specific, because workers and other economically active persons working outside the place of permanent residence were treated in a different way. In the methodologies for 1948, 1953, 1961 and 1971 censuses, workers, as well as other economically active persons (for example, craftsmen in their own shops) working outside the place of their families' residence (households), and who lived separately from their families, were enumerated as resident population at the their work place. In the 1981 and 1991 censuses those workers were enumerated in the place where their families (households) resided regardless of whether they returned every day to their families' permanent residence place (households) or not.

*Household* is every family or other people community, whose members live together and share their living expenses (housing, food etc).

*Households* were also considered to be houses where people were living alone (single-person household) i.e. persons independently spending their income (regardless of the source) for most pressing living needs.

The census results (total number of households), with exception of the 1981, 1991 and 2002 censuses, were covering also the so-called collective households i.e. communities composed of persons living in institutions for lasting children and adults accommodation and care, in monasteries, in hospitals for incurable diseases, etc. However, applied definitions in post-war censuses do not differ to such an extent that could influence the data comparability on households.

*Age.* In census table results and in vital statistics tables the population is grouped by age according to the age reached at the moment of census. Each age group covers the age included in its entirety. So, e.g. the group 0-4 years covers children from the moment of birth until they turn 4.

*Ethnic affiliation.* The data on ethnic affiliation are obtained on the basis of free declaration by population or parents (guardians) in the case where children are under age of 15. Freely declaring, as well as possibility of non-declaring the national or ethnic affiliation is guaranteed to the citizens by the Constitution.

*Education.* Educational attainment means the highest school completed regardless of whether education was attained through completing a regular school or school which replaces regular one, passing an exams in regular school or finishing some course for regular schooling. Data are presented only for population aged 15 and over, i.e. pre-school and primary school children are excluded. With exception of primary education, completing one or more

предшколског узраста и ученици основне школе. Изузев код основног образовања, завршавање једног или више разреда, односно година, средњег, вишег или високог образовања, ако то, истовремено, не значи и завршетак одређеног степена образовања, није узимано у обзир. На пример, ученици средњих школа, као и друга лица која су завршила један или више разреда средње школе, али не све разреде, исказани су у групи с основним образовањем. Такође, студенти виших, високих школа и факултета уврштени су у групу са завршеним средњим или вишим образовањем.

Подаци о школској спреми објављују се према следећим групама:

- у групу *Без школске спреме* разврстано је становништво које није похађало основну школу, као и лица која су напустила школовање, а нису завршила ни први разред основне школе;

- у групу *1 - 3 разреда основне школе* разврстана су лица која имају завршен само први, други, односно трећи разред основне школе;

- у групу *4 - 7 разреда основне школе* разврстана су лица која немају завршену основну (осмогодишњу) школу, али су завршила од 4 до 7 разреда основне школе;

- у групу *Основно образовање* разврстано је становништво које је завршило основну (осмогодишњу) школу или њој одговарајућу школу по рангу;

- у групу *Средње образовање* разврстана су лица која су завршила средње стручне школе, гимназију, средње усмерено образовање и школе за специјализацију после средњег образовања;

- у групу *Више образовање* разврстана су лица која су завршила више школе или студије првог степена на факултетима;

- у групу *Високо образовање* разврстана су лица која су завршила високу школу, факултет, уметничку академију и сл.

**Писменост.** Подаци о писмености становништва у посператним пописима односе се само на становништво старо 10 и више година. Писменим се сматра лице које уме да прочита и напише састав (текст) у вези са свакодневним животом, без обзира на ком језику чита и пише. Сва остала лица, укључујући и она која само читају, сматрају се неписменим.

**Активност.** У пописима становништва, као и у виталној статистици, у погледу активности, становништво се дели на активно, на лица с личним приходом и на издржавана лица.

**Активно становништво** чине лица стара 15 и више година која обављају занимање, незапослена лица која траже посао и лица која су привремено прекинула занимање због служења војног рока (активна лица која не обављају занимање). Под занимањем се сматра обављање одређених послова у

grades or completing secondary, high or higher education, if that simultaneously does not mean also the continuation of a respective education level, was not included. For example, the secondary schools pupils, as well as other persons who completed one or more secondary school grades, but not all grades, are shown in the group of persons with primary education. The students of high, higher schools and faculties are included in the group of persons with completed secondary or high education.

Data on education are published according to the following groups:

The group *Without education* covers population who did not attend primary school and persons who left school before completing the first grade of primary school.

The group *1 to 3 grades of primary school* includes persons who finished only the first, second or third grade of primary school.

The group *4 to 7 grades of primary school* includes persons who do not have a completed primary (eight-year) school but who completed from 4 to 7 grades of primary school.

The group *Primary education* includes persons who completed primary (eight-year) school or a school of the same rank.

The group *Secondary education* includes persons who completed secondary vocational schools, high school, or schools for specialization after secondary education.

The group *High education* includes persons who completed polytechnic or university studies of the first level.

The group *Higher education* includes persons who completed faculty, academy of arts, etc.

**Literacy.** In post-war censuses data on population's literacy relate only to population aged 10 years and over. Literate population covers every person who can read and write a text dealing with everyday life regardless of the language. All other persons, including also those who can only read, are considered as illiterate.

**Activity.** In population censuses, as well as in vital statistics, population is divided into economically active persons, persons with their own income and dependants.

**Economically active population** are persons aged 15 and over performing their occupation, unemployed persons seeking job and persons who temporarily stopped performing their occupation because of army serving (active persons who do not practice occupation). Occupation considers performing certain jobs for living.

циљу стицања средстава за живот.

Групу лица с личним приходом чине становници који не припадају скупу активних лица, али који имају средства за живот од редовних прихода, као што су: пензија (старосна, инвалидска или породична), приходи од имовине (давање у закуп стана, куће, земље, радње и сл.), или други лични приходи (инвалиднина, социјална помоћ, алиментација, стипендија и сл.).

Издржавано становништво чине лица која немају сопствена средства за живот или имају нека незнатна средства, па их већим делом издржавају родитељи, брачни друг, рођаци или друга лица, укључујући и правна лица.

Пољопривредно становништво. У пописима 1953, 1961. и 1971. године, у пољопривредно становништво укључивана су активна лица која су обављала занимање у делатностима: "пољопривреда", "рибарство" и "водопривреда", као и сва лица која су она издржавала. Према томе, важећи критеријум за укључивање активних лица у пољопривредно становништво био је обављање занимања у наведеним делатностима, независно од природе самог занимања.

У пописима 1981, 1991. и 2002, као и у попису 1948, карактер занимања активних лица представљао је основни критеријум за издвајање пољопривредног становништва. По методологији пописа 1981. и 1991. године, пољопривредно становништво чине стални становници чије занимање припада врстама занимања: "пољопривредници" и "рибари и ловци", из класификације занимања примењене у наведеним пописима, као и сва лица која она издржавају. У попису 2002, у пољопривредно становништво укључена су сва лица која су по занимању: радници у пољопривреди, рибарству и шумарству (произвођачи за тржиште), пољопривредници (произвођачи за сопствене потребе) или физички радници у пољопривреди, рибарству и сродни, по Међународној стандардној класификацији занимања (МСКЗ-88), као и сва лица која су од њих издржавана.

Живорођеним дететом сматра се дете које је после рођења показивало знаке живота (дисање, односно куцање срца), макар и за најкраће време, без обзира на трајање трудноће мајке.

Мртворођено дете је оно које је рођено односно извађено из тела мајке без икаквих знакова живота, под условом да је ношено дуже од 28 недеља.

Стручна помоћ при порођају постојала је ако је порођај обављен уз помоћ лекара или дипломиране бабице.

При одређивању реда рођења детета код живорођених узимају се у обзир сва раније живорођена деца (деца рођена у браку или ван брака).

Узроци смрти. Подаци о узроку смрти добијају се из Потврде о смрти. Груписање података о узроку смрти вршено је према Међународној класификацији болести, повреда и узрока

The group of persons with *their own income* consists of population who do not belong to the economically active persons' group, but having means of subsistence from regular income such as: pension (old-age, disability or widow and orphan), estate income (renting of dwelling, house, land, shop etc.), or other personal income (disability, social relief, alimentation, scholarship etc.).

*Dependants* are all persons without their own means of subsistence or having insignificant means and are supported mostly by parents, spouse, cousin or other persons including legal entities.

*Agricultural population.* In the 1953, 1961 and 1971 censuses agricultural population covered economically active persons, who practiced an occupation in the following activities: agriculture, fishing and water works supply, as well as all persons supported by economically active persons. Accordingly, the criterion for inclusion of economically active persons in agricultural population was the occupation performance in stated services, irrespectively of occupation's nature itself.

In the 1981 and 1991 censuses, as well as in the 1948 census, the occupation's character of economically active persons was the basic criterion for agricultural population's grouping. According to the 1981 and 1991 censuses' methodology agricultural population consists of resident population, whose occupation can be grouped into the following kinds of occupations: "farmers" and "fishermen and hunters" according to the Occupations' Classification applied in mentioned censuses, as well as all persons supported by them. In 2002 census were included all persons performing the following occupations: workers in agriculture, fishing and forestry (producers for market), farmers (producers for own need) or physical workers in agriculture, fishing and similar, according to the International Standard Classification of Occupations (MSKZ-88), as well as all persons supported by them.

A *live born* is considered to be a child who showed any life signs after birth (such as: breathing and and/or heart beating) even during the briefest time period, regardless of mother's pregnancy duration.

A *stillborn* is considered to be a child born or removed from mother's body showing no life signs, provided that pregnancy lasted at least 28 weeks.

*Birth medical attendance* means that a birth was performed by a physician or graduated midwife assistance.

All previously live born children (legitimate and illegitimate), are taken into consideration when determining the birth order of live born.

*Causes of death.* Data on causes of death have been obtained from Death certificate. The causes of death have been classified according to the International Classification of Diseases, Injuries

смрти, X ревизија, из 1997. године.

*Индекс старења становништва* – према полу, јесте значајан показатељ, чија вредност указује на демографски процес старења становништва: индекс старења чија вредност не прелази 20 индексних поена показује да је становништво изразито младо, а преко 40 индексних поена да је становништво старо. Утврђен је на основу односа броја становника старих 60 и више година – по полу, и одговарајућег броја становника старих 0 до 19 година.

#### Методолошки материјали

Детаљна методолошка објашњења за попис 2002. године налазе се у Методолошким упутствима за припрему, организовање и спровођење пописа, Београд 2000, а методолошка објашњења за попис 1991. године налазе се у Методологији за припрему, организовање и спровођење пописа, Београд 1990. Методолошка објашњења за статистику природног кретања становништва налазе се у Упутствима за матичаре и судије о попуњавању и шифрирању статистичких листића бр.: 365, 366, 367, 368, Београд 1993. Методолошка објашњења за статистику миграција налазе се у едицији СЗС "Методолошки материјали", у свесци бр. 342, из 1989. године.

#### Резултати пописа 1991. и 2002. године

При коришћењу података пописа 1991. године треба имати у виду да попис није у потпуности спроведен у општинама Бујановац и Прешево у оквиру централне Србије, као и на Косову и Метохији, јер је већи део албанског становништва бојкотовао попис.

За наведена подручја израђене су процене становништва, тако да резултати пописа 1991. године, које саопштавамо у овом годишњаку, фактички представљају збир података о пописаном становништву и процењеног броја непописаног дела албанског становништва.

*Попис становништва, домаћинства и станова 2002. године* спроведен је на територији централне Србије и Војводине, са закашњењем од једне године у односу на редовну десетогодишњу динамику спровођења, док ће на Косову и Метохији бити извршен тек када се за то буду стекли сви неопходни услови.

При коришћењу пописних резултата треба имати у виду да дефиниције сталног односно укупног становништва у пописима 1991. и 2002. године нису у потпуности упоредиве. По дефиницији из пописа 1991. године, у стално становништво, поред становништва у земљи, било је укључено и становништво на тзв. привременом раду у иностранству, као и чланови породице који су с њима боравили у иностранству.

Сходно међународним препорукама, у попису 2002. године, осим становништва у земљи, у састав сталног становништва улазе југословенски грађани чији је рад односно боравак у

and Causes of Death, X revision, 1997 edition.

*Index of ageing of population by sex* is a significant indicator for which value points out the demographic process of population ageing: Index of ageing which value does not exceed 20 index points shows that population is extremely young, and over 40 index points that population is old. It is estimated on the basis of relation of number of inhabitants by sex aged 60 and over and appropriate number of inhabitants aged from 0 to 19.

#### Methodological papers

Detailed methodology remarks for the 2002 census are presented in Methodology for Preparation, Organization and Execution of the Census, Belgrade 2002, and Methodological explanations for the 1991 census are presented in Methodology for Preparation, Organization and Execution of the Census, Belgrade 1990. Methodological explanations for natural movements of population statistics are presented in Guidelines for registrars and judges on Statistical forms filling and coding no. 365, 366, 337, 368, Belgrade 1993. Methodological explanations for migrations statistics are presented in the Edition Methodological papers, FSO, No. 342 from 1989.

#### Results of the 1991 and 2002 census

When using 1991 census data, one should keep in mind that Census has not been completely carried out in communities of Bujanovac and Presevo within the Central Serbia, as well as on the territory of Kosovo and Metohija, due to boycott of Albanian population's majority to take part in the Census.

For above mentioned regions estimates have been obtained, so that 1991 census results, being reported in this Yearbook, are in fact sum of data on Population Census and the estimated number of Albanian population's part, who refused to take part in the Census.

*2002 Census of Population, Households and Dwellings* was carried out on the Central Serbia and Vojvodina territory, with one-year delay in relation to the regular ten-annual dynamics, while in the area of Kosovo and Metohia the Census will be performed when all necessary conditions shall be fulfilled.

When using census results, it should be kept in mind that definitions of permanent, that is total population in 1991 and 2002 censuses, are not completely comparable. The 1991 Census on the resident population, by definition, included, besides the population in the country, the population temporarily working abroad as well as their family members living with them abroad.

According to the international recommendations, the 2002 Census on the resident population includes, besides the population in the country, the Yugoslav citizens whose work/stay abroad is

иностранству краћи од годину дана, као и страни држављани који у нашој земљи раде или бораве годину дана и дуже.

У табелама у којима су приказани резултати пописа за становништво 1948-2002. године, подаци пописа 1991. исказани су двојако. Први пут, с подацима за Косово и Метохију и по концепту становништва на основу методолошких решења тог пописа, а други пут без података за Косово и Метохију, али по дефиницији становништва примењеној у попису 2002. године.

У осталим табелама, сви подаци пописа 1991. године сведени су на концепт сталног становништва из пописа 2002. године.

Подаци пописа 1948-2002, за становништво приказано према активности, у табели 4.12, односно за домаћинства – у табели 4.18, исказани су према територијалној подели у време пописа.

#### Подаци виталне статистике

У периоду од 1998. до 2004. године подаци за Републику Србију исказани су без података за Косово и Метохију. За период 1991-2005, подаци за Републику Србију исказани су двојако: за период до 1997 – с подацима за Косово и Метохију, а затим су подаци за 1991. за Републику Србију поновљени без података за Косово и Метохију (потамњени редови и колоне).

Такође, сви релевантни показатељи о становништву, као и процене становништва, израчунати су на основу овако исказаних података. За период 1991-2002. извршено је прерачунавање броја становника према концепту сталног становништва из пописа 2002. године.

shorter than a year as well as foreign citizens who work/stay in our country longer than a year.

In 1948-2002 tables with presented censuses' results for population, data on 1991 Census are shown in two ways. First time, with data including Kosovo and Metohia territory according to methodological solutions' concept of that Census, and second time except Kosovo and Metohia data, but according to the population's definition applied in 2002 Census.

In other tables, all 1991 Census data have been amounted to the resident population's concept from the 2002 Census.

1948-2002 censuses data for population by activity shown in the table 4.12, that is, for households in the table 4.18 are shown according to the territorial classification at the census time.

#### Vital statistics data

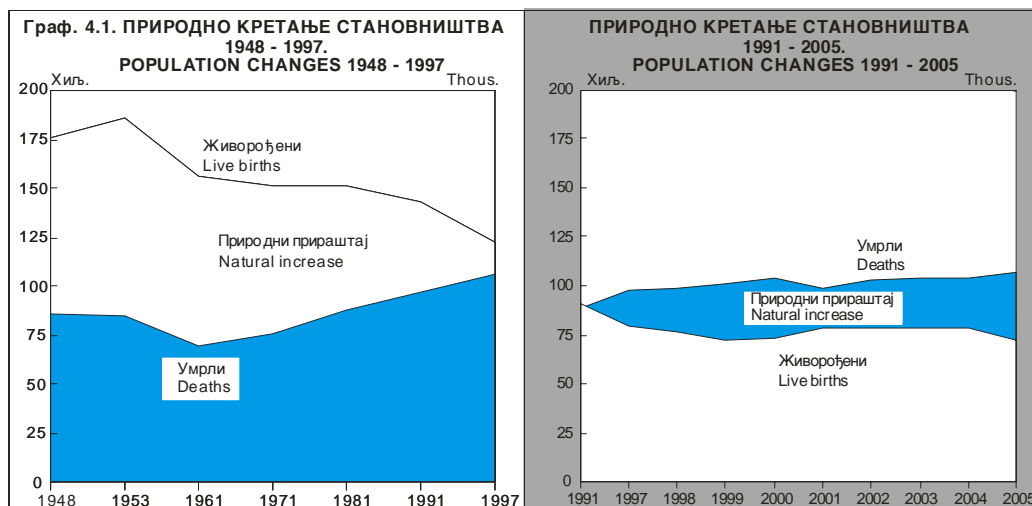
For the period from 1998-2004 data for the Republic of Serbia are shown without data for Kosovo and Metohia because data for Kosovo and Metohia are not available. For the period 1991-2004 data for the Republic of Serbia are shown in two ways: until 1997 (1998 for migrations) Kosovo and Metohia data included, and after that, for 1991 and 1997 data for the Republic of Serbia, excluding Kosovo and Metohia data, have been repeated (shaded rows and columns).

Also, all relevant indicators on population, as well as population's estimates are calculated on the basis of data shown in that way. According to the concept of resident population from the 2002 Census, the recalculation of population's number for the period 1991-2002 was performed.



4.1. ПРИРОДНО КРЕТАЊЕ СТАНОВНИШТВА<sup>1)</sup>POPULATION'S CHANGES<sup>1)</sup>

	Становниш- тво средином године <sup>2)</sup> , <i>Mid-year population<sup>2)</sup></i>	Живо- рођени <i>Live births</i>	Умрли <i>Deaths</i>		Природни прираштај <i>Natural increase</i>	Закљу- чени бракови <i>Marriages</i>	Разве- дени бракови <i>Divorces</i>	Живо- рођени <i>Live births</i>	Умрли <i>Deaths</i>	Природни прираштај <i>Natural increase</i>	Закљу- чени бракови <i>Marriages</i>	Умрла одојчад на 1000 живо- рођених <i>Infant mortal- ity per 1000 live births</i>
			укупно <i>Total</i>	одојчад <i>Infants</i>								
1948	6547021	175128	86472	22303	88656	94080	14376	26,7	13,2	13,5	14,4	127,4
1953	6998980	186267	84894	20186	101373	70875	7952	26,6	12,1	14,5	10,1	108,4
1961	7656430	155783	69749	12917	86034	70201	10609	20,3	9,1	11,2	9,2	82,9
1971	8465691	151130	76184	8027	74946	77845	10111	17,9	9,0	8,9	9,2	53,1
1981	9331238	151518	87763	5309	63755	69499	9797	16,2	9,4	6,8	7,4	35,0
1991	9792264	142641	97598	3079	45043	57704	8372	14,6	10,0	4,6	5,9	21,6
1997	9956662	122636	106692	1746	15944	52210	7378	12,3	10,7	1,6	5,2	14,2
1991	7595636	90378	89072	1322	1306	45145	8020	11,9	11,7	0,2	6,0	14,6
1999	7540401	72222	101444	792	-29222	37256	6353	9,6	13,5	-3,9	4,9	11,0
2000	7516346	73764	104042	785	-30278	42586	7689	9,8	13,8	-4,0	5,7	10,6
2001	7503433	78435	99008	799	-20573	41406	7835	10,5	13,2	-2,7	5,5	10,2
2002	7500031	78101	102785	790	-24684	41947	9982	10,4	13,7	-3,3	5,6	10,1
2003	7480591	79025	103946	711	-24921	41914	7938	10,6	13,9	-3,3	5,6	9,0
2004	7463157	78186	104320	633	-26134	42030	8845	10,5	14,0	-3,5	5,6	8,1
2005	7440769	72180	106771	579	-34591	38846	7661	9,7	14,3	-4,6	5,2	8,0

<sup>1)</sup> Видети методолошке напомене.<sup>2)</sup> Број становника у периоду 1948-1997. израчунат је на основу података пописа становништва и података о природном прираштају. За период 1991-2005. у процену броја становника (потамњени део табеле) укључене су и унутрашње миграције.<sup>1)</sup> See methodological remarks.<sup>2)</sup> Total population for the period 1948-1997 is calculated on the basis of population census and natural increase data. For the period 1991-2005 estimates include internal migration (shaded table part).4.2. ПРОСЕЧНА СТАРОСТ СТАНОВНИШТВА, ИНДЕКС СТАРЕЊА И ОЧЕКИВАНА ДУЖИНА ЖИВОТА ЖИВОРОЂЕНИХ<sup>1)</sup>MEAN AGE OF POPULATION, AGEING INDEX AND LIFE EXPECTANCY AT BIRTH<sup>1)</sup>

	Просечна старост становништва Mean age of population			Индекс старења становништва <sup>2)</sup> , % Ageing index of population <sup>2)</sup> , %			Очекивана дужина живота <sup>3)</sup> Life expectancy <sup>3)</sup>	
	укупно Total	мушко Male	женско Female	укупно Total	мушко Male	женско Female	мушке деце Children, male	женске деце Children, female
1953	29,4	28,4	29,9	24,1	19,7	28,4	58,7	60,4
1961	30,5	29,6	31,4	28,7	24,4	33,3	62,4	64,9
1971	32,4	31,5	33,3	37,9	33,7	42,3	66,2	70,0
1981	33,7	32,8	34,6	39,7	34,3	45,4	67,8	72,6
1991	34,9	33,9	36,0	51,5	43,9	59,5	68,4	74,2
1991	37,5	36,4	38,4	69,0	58,5	80,2	69,0	74,1
2000	39,8	38,7	40,8	95,6	83,0	108,2	69,6	74,8
2001	39,9	38,8	41,0	97,1	84,1	109,1	69,6	74,9
2002	40,2	39,0	41,5	99,1	84,2	114,8	69,7	75,0
2003	40,3	39,0	41,5	99,5	84,4	115,3	69,9	75,1
2004	40,4	39,1	41,7	100,4	84,9	116,6	69,9	75,4
2005	40,6	39,3	41,8	100,6	84,9	117,2	70,0	75,4

<sup>1)</sup> Видети методолошке напомене.<sup>2)</sup> Однос старог (60 и више година) и младог (0-19 година) становништва.<sup>3)</sup> Вероватна старост коју ће доживети живорођено дете рођено у наведеној години.<sup>1)</sup> See methodological remarks.<sup>2)</sup> Ratio of aged (60 years and over) and young (0-19 years) population.<sup>3)</sup> The probably age of a child born in the stated year.



**4.3. УКУПАН БРОЈ ОПШТИНА И БРОЈ ОПШТИНА С НЕГАТИВНИМ ПРИРОДНИМ ПРИРАШТАЈЕМ<sup>1)</sup>, 1995. И 2005.**
**TOTAL NUMBER OF MUNICIPALITIES AND NUMBER OF MUNICIPALITIES WITH NEGATIVE NATURAL INCREASE<sup>1)</sup>, 1995 AND 2005**

	Број општина, укупно <i>Municipalities, number, total</i>			Општине с негативним природним прираштајем <i>Municipalities with negative natural increase</i>						
				1995		1995		2005		
	1995	1995	2005	свега <i>All</i>	удео у укупном броју општина, % <i>Participa- tion in total municipali- ties' num- ber %</i>	свега <i>All</i>	удео у укупном броју општина, % <i>Participa- tion in total municipali- ties' num- ber %</i>	свега <i>All</i>	удео у укупном броју општина, % <i>Participa- tion in total municipali- ties' num- ber %</i>	
Република Србија	189	160	165	121	64,0	121	64,0	159	96,4	Republic of Serbia
Централна Србија	115	115	120	83	72,0	83	72,0	114	95,0	Central Serbia
Војводина	45	45	45	38	84,0	38	84,0	45	100,0	Vojvodina
Косово и Метохија	29	-	-	-	-	-	-	-	-	Kosovo and Metohia

<sup>1)</sup> Видети методолошке напомене.<sup>1)</sup> See the methodological remarks.
**4.4. УКУПАН БРОЈ НАСЕЉА И БРОЈ НАСЕЉА С НЕГАТИВНИМ ПРИРОДНИМ ПРИРАШТАЈЕМ<sup>1)</sup>, 1995. И 2005.**
**TOTAL SETTLEMENTS' NUMBER AND NUMBER OF SETTLEMENTS WITH NEGATIVE NATURAL INCREASE<sup>1)</sup>, 1995 AND 2005**

	Број насеља, укупно <i>Settlement's number, total</i>			Насеља с негативним природним прираштајем <i>Settlements with negative natural increase</i>						
				1995		1995		2005		
	1995	1995	2005	свега <i>All</i>	удео у укупном броју општина, % <i>Participa- tion in total munici- palities' number %</i>	свега <i>All</i>	удео у укупном броју општина, % <i>Participa- tion in total munici- palities' number %</i>	свега <i>All</i>	удео у укупном броју општина, % <i>Participa- tion in total munici- palities' number %</i>	
Република Србија	6153	4704	4706	3163	51,0	3068	65,2	3716	79,0	Republic of Serbia
Централна Србија	4238	4238	4239	2733	65,0	2733	64,5	3287	77,5	Central Serbia
Војводина	466	466	467	335	72,0	335	71,9	429	91,9	Vojvodina
Косово и Метохија	1449	-	-	95	7,0	-	-	-	-	Kosovo and Metohia

<sup>1)</sup> Видети методолошке напомене.<sup>1)</sup> See the methodological remarks.

**4.5. УКУПАН БРОЈ ГРАДСКИХ НАСЕЉА И БРОЈ ГРАДСКИХ  
НАСЕЉА С НЕГАТИВНИМ ПРИРОДНИМ ПРИРАШТАЈЕМ<sup>1)</sup>,  
1995. И 2005.**
**TOTAL URBAN SETTLEMENTS NUMBER AND URBAN  
SETTLEMENTS NUMBER WITH NEGATIVE NATURAL  
INCREASE<sup>1)</sup>, 1995 AND 2005**

	Број градских насеља, укупно <i>Urban settlements' number, total</i>			Градска насеља с негативним природним прираштајем <i>Urban settlements with negative natural increase</i>						
				1995		1995		2005		
	1995	1995	2005	свега <i>All</i>	удео у укупном броју општина, % <i>Participa- tion in total municipali- ties' num- ber %</i>	свега <i>All</i>	удео у укупном броју општина, % <i>Participa- tion in total municipali- ties' num- ber %</i>	свега <i>All</i>	удео у укупном броју општина, % <i>Participa- tion in total municipali- ties' num- ber %</i>	
Република Србија	194	168	169	52	27,0	52	27,0	134	79,3	Republic of Serbia
Централна Србија	116	116	117	20	17,0	20	17,0	85	72,6	Central Serbia
Војводина	52	52	52	32	62,0	32	62,0	49	94,2	Vojvodina
Косово и Метохија	26	-	-	-	-	-	-	-	-	Kosovo and Metohia

<sup>1)</sup> Видети методолошке напомене.<sup>1)</sup> See methodological remarks.
**4.6. УКУПАН БРОЈ "ОСТАЛИХ" НАСЕЉА И БРОЈ "ОСТАЛИХ"  
НАСЕЉА С НЕГАТИВНИМ ПРИРОДНИМ ПРИРАШТАЈЕМ<sup>1)</sup>,  
1995. И 2005.**
**TOTAL "OTHER" SETTLEMENTS' NUMBER AND "OTHER"  
SETTLEMENTS' NUMBER WITH NEGATIVE NATURAL  
INCREASE<sup>1)</sup>, 1995 AND 2005**

	Број "осталих" насеља, укупно "Other" settlements' number, total			"Остала" насеља с негативним природним прираштајем "Other" settlements with negative natural increase						
				1995		1995		2005		
	1995	1995	2005	свега All	удео у укупном броју општина, % Participa- tion in total municipali- ties' num- ber %	свега All	удео у укупном броју општина, % Participa- tion in total municipali- ties' num- ber %	свега All	удео у укупном броју општина, % Participa- tion in total municipali- ties' num- ber %	
Република Србија	5959	4536	4537	3111	52,0	3016	66,5	3582	78,9	Republic of Serbia
Централна Србија	4122	4122	4122	2713	66,0	2713	65,8	3202	77,7	Central Serbia
Војводина	414	414	415	303	73,0	303	73,2	380	91,6	Vojvodina
Косово и Метохија	1423	-	-	95	7,0	-	-	-	-	Kosovo and Metohia

<sup>1)</sup> Видети методолошке напомене.<sup>1)</sup> See methodological remarks.

4.7. ПОВРШИНА, СТАНОВНИШТВО И ДОМАЋИНСТВА,  
ПРЕМА ПОПИСИМА

## AREA, POPULATION AND HOUSEHOLDS, BY CENSUSES

	Република Србија / Republic of Serbia				
	укупно Total	централна Србија Central Serbia	Војводина Vojvodina	Косово и Метохија Kosovo and Metohia	
Површина, km <sup>2</sup>	88361	55968	21506	10887	Area, km <sup>2</sup>
<b>СТАНОВНИШТВО, УКУПНО / TOTAL POPULATION</b>					
1921	4819430	2843426	1536994	439010	1921
1931	5725912	3549690	1624158	552064	1931
1948	6527966	4154175	1640757	733034	1948
1953	6979154	4463701	1699545	815908	1953
1961	7642227	4823274	1854965	963988	1961
1971	8446591	5250365	1952533	1243693	1971
1981	9313676	5694464	2034772	1584440	1981
1991	9778991	5808906	2013889	1956196	1991
1991	7576837	5606642	1970195	...	1991
2002	7498001	5466009	2031992	...	2002
<b>Мушко / Male</b>					
1921	2339348	1367044	752060	220244	1921
1931	2828106	1749920	797330	280856	1931
1948	3171201	2012388	785077	373736	1948
1953	3411534	2177791	817205	416538	1953
1961	3757437	2361534	903273	492630	1961
1971	4173735	2585625	951152	636958	1971
1981	4629327	2817555	993380	818392	1981
1991	4851189	2860986	980731	1009472	1991
1991	3708627	2751301	957326	...	1991
2002	3645930	2660988	984942	...	2002
<b>Женско / Female</b>					
1921	2480082	1476382	784934	218766	1921
1931	2897806	1799770	826828	271208	1931
1948	3356765	2141787	855680	359298	1948
1953	3567620	2285910	882340	399370	1953
1961	3884790	2461740	951692	471358	1961
1971	4272856	2664740	1001381	606735	1971
1981	4684349	2876909	1041392	766048	1981
1991	4927802	2947920	1033158	946724	1991
1991	3868210	2855341	1012869	...	1991
2002	3852071	2805021	1047050	...	2002
<b>Становника на 1km<sup>2</sup> / Population per 1 km<sup>2</sup></b>					
1921	54,5	50,8	71,5	40,3	1921
1931	64,8	63,4	75,5	50,7	1931
1948	73,9	74,2	76,3	67,3	1948
1953	79,0	79,8	79,0	74,9	1953
1961	86,5	86,2	86,3	88,5	1961
1971	95,6	93,8	90,8	114,2	1971
1981	105,4	101,7	94,6	145,5	1981
1991	110,7	103,8	93,6	179,7	1991
1991	...	100,2	91,6	...	1991
2002	...	97,7	94,5	...	2002
<b>Домаћинства / Households</b>					
1921	985219	573269	327061	84889	1921
1931	1157254	677632	370861	108761	1931
1948	1485737	916021	454433	115283	1948
1953	1616671	1004731	484936	127004	1953
1961	1929234	1215899	560737	152598	1961
1971	2248038	1446478	613453	188107	1971
1981	2568761	1661576	678315	228870	1981
1991	2707402	1732900	685256	289246	1991
2002	2521190	1811233	709957	...	2002
<b>Лица на 1 домаћинство / Number of persons per 1 household</b>					
1921	4,9	5,0	4,7	5,7	1921
1931	5,0	5,2	4,4	5,1	1931
1948	4,4	4,5	3,6	6,4	1948
1953	4,3	4,4	3,5	6,4	1953
1961	4,0	4,0	3,3	6,3	1961
1971	3,8	3,6	3,2	6,6	1971
1981	3,6	3,4	3,0	6,9	1981
1991	3,6	3,4	2,9	6,8	1991
2002	3,0	3,0	2,9	...	2002

## 4.8. НАСЕЉА, ПРЕМА ВЕЛИЧИНИ И БРОЈУ СТАНОВНИКА, ПО ПОПИСУ 2002.

## SETTLEMENTS BY SIZE AND INHABITANTS' NUMBER, BY CENSUS 2002

	Република Србија / Republic of Serbia												
	укупно Total				централна Србија Central Serbia				Војводина Vojvodina				
	насеља Settlements		становништво Population		насеља Settlements		становништво Population		насеља Settlements		становништво Population		
	свега All	%	свега All	%	свега All	%	свега All	%	свега All	%	свега All	%	
Укупно	4706	100,0	7498001	100,0	4239	100,0	5466009	100,0	467	100,0	2031992	100,0	Total
Мање од 200 становника	1387	29,5	136074	1,9	1364	32,2	133362	2,4	23	4,9	2712	0,1	Less than 200
200-499	1335	28,4	449165	6,0	1285	30,3	433253	7,9	50	10,7	15912	0,8	200-499
500-999	951	20,2	676843	9,0	891	21,0	632703	11,6	60	12,8	44140	2,2	500-999
1000-1999	544	11,6	750303	10,0	424	10,0	579600	10,6	120	25,7	170703	8,4	1000-1999
2000-4999	309	6,6	930159	12,4	176	4,2	517611	9,5	133	28,5	412548	20,3	2000-4999
5000-9999	95	2,0	657269	8,8	48	1,1	343560	6,3	47	10,1	313709	15,4	5000-9999
10000-19999	42	0,9	615941	8,2	22	0,5	320940	5,9	20	4,3	295001	14,5	10000-19999
20000-49999	25	0,5	748255	10,0	16	0,4	470705	8,6	9	1,9	277550	13,7	20000-49999
50000-99999	14	0,3	902848	12,0	10	0,2	594536	10,9	4	0,9	308312	15,2	50000-99999
100000-499999	3	0,1	511502	6,8	2	0,0	320097	5,9	1	0,2	191405	9,4	100000-499999
500000-999999	-	-	-	-	-	-	-	-	-	-	-	-	500000-999999
1000000 и више становника	1	0,0	1119642	14,9	1	0,0	1119642	20,5	-	-	-	-	1000000 and over

## 4.9. НАСЕЉА, ПРЕМА ТИПУ И ПОРАСТУ/ПАДУ БРОЈА СТАНОВНИКА, 1991 - 2002.

## SETTLEMENTS BY TYPE AND POPULATION'S NUMBER INCREASE/DECREASE, 1991 - 2002

	Укупно Total		Пад броја становника Population's number decrease		Пораст броја становника Population's number increase		Без промене у броју становника Without change in population's number		
	свега All	%	свега All	%	свега All	%	свега All	%	

## РЕПУБЛИКА СРБИЈА / REPUBLIC OF SERBIA

<b>Укупно</b>	<b>4706</b>	<b>100,0</b>	<b>3847</b>	<b>81,8</b>	<b>834</b>	<b>17,7</b>	<b>25</b>	<b>0,5</b>	<b>Total</b>
Градска	169	100,0	57	33,7	112	66,3	-	-	Urban
Остала	4537	100,0	3790	83,5	722	15,9	25	0,6	Others

## Централна Србија / Central Serbia

<b>Свега</b>	<b>4239</b>	<b>100,0</b>	<b>3566</b>	<b>84,1</b>	<b>649</b>	<b>15,3</b>	<b>24</b>	<b>0,6</b>	<b>All</b>
Градска	117	100,0	36	30,8	81	69,2	-	-	Urban
Остала	4122	100,0	3530	85,6	568	13,8	24	0,6	Others

## Војводина / Vojvodina

<b>Свега</b>	<b>467</b>	<b>100,0</b>	<b>281</b>	<b>60,2</b>	<b>185</b>	<b>39,6</b>	<b>1</b>	<b>0,2</b>	<b>All</b>
Градска	52	100,0	21	40,4	31	59,6	-	-	Urban
Остала	415	100,0	260	62,7	154	37,1	1	0,2	Others

## 4.10. СТАНОВНИШТВО, ПРЕМА СТАРОСТИ И ПОЛУ, ПО ПОПИСИМА 1991. И 2002.

## POPULATION BY AGE GROUP AND SEX, BY CENSUSES 1991 AND 2002

	1991			2002			
	укупно Total	мушко Male	женско Female	укупно Total	мушко Male	женско Female	
РЕПУБЛИКА СРБИЈА / REPUBLIC OF SERBIA							
Укупно	7576837	3708627	3868210	7498001	3645930	3852071	Total
0-4 год.	449476	230658	218818	342344	175753	166591	0-4
5-9	489696	251057	238639	394596	203059	191537	5-9
10-14	516145	265333	250812	439830	225451	214379	10-14
15-19	508990	260405	248585	495651	253353	242298	15-19
20-24	489536	247347	242189	512429	261232	251197	20-24
25-29	491801	246603	245198	504566	253636	250930	25-29
30-34	541020	270962	270058	476447	237553	238894	30-34
35-39	617428	311843	305585	486009	240552	245457	35-39
40-44	566126	282152	283974	531828	263071	268757	40-44
45-49	395808	194014	201794	621553	309769	311784	45-49
50-54	494346	239812	254534	571353	281306	290047	50-54
55-59	541034	261454	279580	389185	186571	202614	55-59
60-64	514000	238575	275425	443784	207676	236108	60-64
65-69	394230	168776	225454	460406	209580	250826	65-69
70-74	188626	79352	109274	387284	167178	220106	70-74
75 и више год.	310015	125408	184607	392815	147872	244943	75 and over
Непознато	68560	34876	33684	47921	22318	25603	Unknown

4.10. СТАНОВНИШТВО, ПРЕМА СТАРОСТИ И ПОЛУ, ПО ПОПИСИМА  
1991. И 2002. (наставак)POPULATION BY AGE GROUP AND SEX, BY CENSUSES  
1991 AND 2002 (continued)

	1991			2002			
	укупно Total	мушко Male	женско Female	укупно Total	мушко Male	женско Female	
Централна Србија / Central Serbia							
Свега	5606642	2751301	2855341	5466009	2660988	2805021	All
0-4 год.	333406	171088	162318	249760	128218	121542	0-4
5-9	360341	184869	175472	286762	147637	139125	5-9
10-14	380845	195843	185002	318034	163071	154963	10-14
15-19	380460	194393	186067	357874	182988	174886	15-19
20-24	364398	183962	180436	369988	188146	181842	20-24
25-29	359205	179677	179528	368612	184555	184057	25-29
30-34	395611	197306	198305	347168	172438	174730	30-34
35-39	456986	229822	227164	347775	171604	176171	35-39
40-44	415656	206518	209138	381732	188186	193546	40-44
45-49	288739	141772	146967	451958	224469	227489	45-49
50-54	362874	176567	186307	416864	204679	212185	50-54
55-59	404327	195976	208351	281531	135564	145967	55-59
60-64	385510	180307	205203	323272	152501	170771	60-64
65-69	295210	129073	166137	341157	156860	184297	65-69
70-74	137176	58852	78324	291126	127481	163645	70-74
75 и више год.	222966	93020	129946	293037	114325	178712	75 and over
Непознато	62932	32256	30676	39359	18266	21093	Unknown
Војводина / Vojvodina							
Свега	1970195	957326	1012869	2031992	984942	1047050	All
0-4 год.	116070	59570	56500	92584	47535	45049	0-4
5-9	129355	66188	63167	107834	55422	52412	5-9
10-14	135300	69490	65810	121796	62380	59416	10-14
15-19	128530	66012	62518	137777	70365	67412	15-19
20-24	125138	63385	61753	142441	73086	69355	20-24
25-29	132596	66926	65670	135954	69081	66873	25-29
30-34	145409	73656	71753	129279	65115	64164	30-34
35-39	160442	82021	78421	138234	68948	69286	35-39
40-44	150470	75634	74836	150096	74885	75211	40-44
45-49	107069	52242	54827	169595	85300	84295	45-49
50-54	131472	63245	68227	154489	76627	77862	50-54
55-59	136707	65478	71229	107654	51007	56647	55-59
60-64	128490	58268	70222	120512	55175	65337	60-64
65-69	99020	39703	59317	119249	52720	66529	65-69
70-74	51450	20500	30950	96158	39697	56461	70-74
75 и више год.	87049	32388	54661	99778	33547	66231	75 and over
Непознато	5628	2620	3008	8562	4052	4510	Unknown

4.11. СТАНОВНИШТВО, ПРЕМА НАЦИОНАЛНОЈ ИЛИ ЕТНИЧКОЈ  
ПРИПАДНОСТИ, ПО ПОПИСИМА 1991. И 2002.POPULATION BY NATIONAL AND ETHNIC AFFILIATION, BY  
CENSUSES 1991 AND 2002

	Република Србија / Republic of Serbia						
	1991			2002			
	укупно Total	централна Србија Central Serbia	Војводина Vojvodina	укупно Total	централна Србија Central Serbia	Војводина Vojvodina	
Укупно	7576837	5606642	1970195	7498001	5466009	2031992	Total
Срби	6061917	4936600	1125317	6212838	4891031	1321807	Serbs
Црногорци	117761	73311	44450	69049	33536	35513	Montenegrins
Југословени	312595	141829	170766	80721	30840	49881	Yugoslavs
Албанци	74303	71790	2513	61647	59952	1695	Albanians
Бошњаци	...	...	...	136087	135670	417	Bosniaks
Бугари	26416	24137	2279	20497	18839	1658	Bulgarians
Буњевци	21236	...	21236	20012	246	19766	Bunians
Власи	15675	15544	131	40054	39953	101	Vlachs
Горанци	...	...	...	4581	3975	606	"Goranci"
Мађари	337479	4189	333290	293299	3092	290207	Hungarians
Македонци	44028	26913	17115	25847	14062	11785	Macedonians
Муслимани	176401	170645	5756	19503	15869	3634	Moslems
Немци	4745	1048	3697	3901	747	3154	Germans
Роми	90853	67646	23207	108193	79136	29057	Romanies
Румуни	37818	3026	34792	34576	4157	30419	Romanians
Руси	2429	1422	1007	2588	1648	940	Russians
Русини	17795	390	17405	15905	279	15626	Ruthenians
Словаци	65363	3120	62243	59021	2384	56637	Slovaks
Словенци	7811	5139	2672	5104	3099	2005	Slovenes
Украјинци	4957	468	4489	5354	719	4635	Ukraines
Хрвати	94244	21716	72528	70602	14056	56546	Croats
Чеси	2675	879	1796	2211	563	1648	Czechs
Остали	11318	6389	4929	11711	6400	5311	Other
Неизјашњени и неопредељени	9988	4914	5074	107732	52716	55016	Non-declared and unde- fined
Регионална припадност	4706	2254	2452	11485	1331	10154	Regional affiliation
Непознато	34324	23273	11051	75483	51709	23774	Unknown

## 4.12. СТАНОВНИШТВО, ПРЕМА АКТИВНОСТИ И ПОЛУ, ПО ПОПИСИМА

## POPULATION BY ACTIVITY AND SEX, BY CENSUSES

		1948 <sup>1)</sup>	1953	1961	1971	1981	1991	1991 <sup>2)</sup>	2002 <sup>2)</sup>		
РЕПУБЛИКА СРБИЈА / REPUBLIC OF SERBIA											
Укупно	свега	6527966	6979154	7642136	8446591	9005230	9441305	7548978	7498001	all	Total
	мушко	...	3411534	3757291	4173735	4451423	4651092	3691336	3645930	male	
	женско	...	3567620	3884845	4272856	4553807	4790213	3857642	3852071	female	
Активно	свега	3323000	3380929	3615764	3859320	4032755	4171907	3622897	3398227	all	Economically active
	мушко	...	2218175	2335502	2474486	2474570	2479989	2079648	1923985	male	
	женско	...	1162754	1280262	1384834	1558185	1691918	1543249	1474242	female	
Лица с личним приходом	свега	92032	191041	230004	440360	702358	1094616	1027035	1511816	all	Income recipients
	мушко	...	88236	118479	243660	368830	577656	535027	730285	male	
	женско	...	102805	111525	196700	333528	516960	492008	781531	female	
Издржавано	свега	3112934	3407184	3796368	4146911	4270117	4174782	2899046	2570639	all	Dependants
	мушко	...	1105123	1303310	1455589	1608023	1593447	1076661	981839	male	
	женско	...	2302061	2493058	2691322	2662094	2581335	1822385	1588800	female	
Централна Србија / Central Serbia											
Свега	свега	4136934	4458394	4823212	5250365	5491043	5582611	5582611	5466009		All
	мушко	...	2175350	2361403	2585625	2705762	2736199	2736199	2660988	male	
	женско	...	2283044	2461809	2664740	2785281	2846412	2846412	2805021	female	
Активно	свега	2244000	2334204	2464578	2703091	2820556	2751193	2751193	2485427	all	Economically active
	мушко	...	1451775	1511087	1634684	1628564	1548636	1548636	1393788	male	
	женско	...	882429	953491	1068407	1191992	1202557	1202557	1091639	female	
Лица с личним приходом	свега	65969	113086	135377	258554	431834	703779	703779	1102817	all	Income recipients
	мушко	...	53299	70392	143851	229242	381783	381783	542451	male	
	женско	...	59787	64985	114703	202592	321996	321996	560366	female	
Издржавано	свега	1826965	2011104	2223257	2288720	2238653	2127639	2127639	1863796	all	Dependants
	мушко	...	670276	779924	807090	847956	805780	805780	716714	male	
	женско	...	1340828	1443333	1481630	1390697	1321859	1321859	1147082	female	
Војводина / Vojvodina											
Свега	свега	1663212	1712619	1854965	1952533	1969181	1966367	1966367	2031992		All
	мушко	...	823574	903274	9951152	958626	955137	955137	984942	male	
	женско	...	889045	951691	1001381	1010555	1011230	1011230	1047050	female	
Активно	свега	822000	778479	816239	833242	862337	871704	871704	912800	all	Economically active
	мушко	...	541142	572491	567508	552933	531012	531012	530197	male	
	женско	...	237337	243748	265734	309404	340692	340692	382603	female	
Лица с личним приходом	свега	22524	68948	81193	156252	225067	323256	323256	408999	all	Income recipients
	мушко	...	30302	39474	82958	110173	153244	153244	187834	male	
	женско	...	38646	41719	73654	114894	170012	170012	221165	female	
Издржавано	свега	818688	865192	957533	963039	881777	771407	771407	706843	all	Dependants
	мушко	...	252130	291309	301046	295520	270881	270881	265125	male	
	женско	...	613062	666224	661993	586257	500526	500526	441718	female	
Косово и Метохија / Kosovo and Metohia											
Свега	свега	727820	808141	963959	1243693	1545006	1892327	...	...		All
	мушко	...	412610	492614	636958	787035	959756	...	...	male	
	женско	...	395531	471325	606735	757971	932571	...	...	female	
Активно	свега	257000	268246	334947	322987	349862	549010	...	...	all	Economically active
	мушко	...	225258	251924	272924	293073	400341	...	...	male	
	женско	...	42988	83023	50693	56789	148669	...	...	female	
Лица с личним приходом	свега	3539	9007	13434	25554	45457	67581	...	...	all	Income recipients
	мушко	...	4635	8613	17211	29415	42629	...	...	male	
	женско	...	4372	4821	8343	16042	24952	...	...	female	
Издржавано	свега	467281	530888	615578	895152	1149687	1275736	...	...	all	Dependants
	мушко	...	182717	231077	347453	464547	516786	...	...	male	
	женско	...	348171	383501	547699	685140	758950	...	...	female	

<sup>1)</sup> Процењен податак.<sup>2)</sup> Разлику до "укупно" чине лица на раду односно боравку у иностранству крајем од годину дана.<sup>1)</sup> Estimated data.<sup>2)</sup> Difference up to "total" make persons working or living abroad less than a year.

## 4.13. ПОЉОПРИВРЕДНО СТАНОВНИШТВО, ПО ПОПИСИМА

## AGRICULTURAL POPULATION, BY CENSUSES

		1948	1953	1961	1971	1981	1991	1991	2002		
РЕПУБЛИКА СРБИЈА / REPUBLIC OF SERBIA											
Укупно	свега	4720000	4656608	4290050	3719296	2285053	1694045	1305426	817052	all	Total
	мушко	...	2209602	2010209	1781168	1040821	789749	594241	420222	male	
	женско	...	2447006	2279841	1938128	1244232	904296	711185	396830	female	
Активно	свега	2563000	2485489	2269276	2069064	1371436	1040699	904127	529236	all	Economically active
	мушко	...	1495916	1315295	1203283	715746	558217	473989	305590	male	
	женско	...	989573	953981	865781	655690	482482	430138	223646	female	
Издживано	свега	2157000	2171119	2020774	1650232	913617	653346	401299	287816	all	Dependants
	мушко	...	713686	694914	577885	325075	231532	120252	114632	male	
	женско	...	1457433	1325860	1072347	588542	421814	281047	173184	female	
Централна Србија / Central Serbia											
Свега	свега	2997000	2993822	2710799	2317651	1513603	1035988	1035988	601905		All
	мушко	...	1398822	1240098	1078349	659047	458301	458301	306061	male	
	женско	...	1595000	1470701	1239302	854556	577687	577687	295844	female	
Активно	свега	1766000	1745415	1575998	1501220	1075766	754544	754544	403730	all	Economically active
	мушко	...	974429	837218	785778	499546	368371	368371	225694	male	
	женско	...	770986	738780	715442	576220	386173	386173	178036	female	
Издживано	свега	1231000	1248407	1134801	816431	437837	281444	281444	198175	all	Dependants
	мушко	...	424393	402880	292571	159501	89930	89930	80367	male	
	женско	...	824014	731921	523860	278336	191514	191514	117808	female	
Војводина / Vojvodina											
Свега	свега	1134000	1077983	960870	761016	391426	269438	269438	215147		All
	мушко	...	513994	462380	375005	187901	135940	135940	114161	male	
	женско	...	563989	498490	386011	203525	133498	133498	100986	female	
Активно	свега	583000	534493	457405	385106	213307	149583	149583	125506	all	Economically active
	мушко	...	353773	313210	263426	140656	105618	105618	79896	male	
	женско	...	180720	144195	121680	72651	43965	43965	45610	female	
Издживано	свега	551000	543490	503465	375910	178119	119855	119855	89641	all	Dependants
	мушко	...	160221	149170	111579	47245	30322	30322	34265	male	
	женско	...	383269	354295	264331	130874	89533	89533	55376	female	
Косово и Метохија / Kosovo and Metohia											
Свега	свега	589000	584803	618381	640629	380024	388619	...	...		All
	мушко	...	296786	307731	327814	193873	195508	...	...	male	
	женско	...	288017	310650	312815	186151	193111	...	...	female	
Активно	свега	214000	205581	235873	182738	82363	136572	...	...	all	Economically active
	мушко	...	167714	164967	154079	75544	84228	...	...	male	
	женско	...	37867	71006	28659	6819	52344	...	...	female	
Издживано	свега	375000	379222	382508	457891	297661	252047	...	...	all	Dependants
	мушко	...	129072	142764	173735	118329	111280	...	...	male	
	женско	...	250150	239644	284156	179332	140767	...	...	female	

**4.14. ПОЉОПРИВРЕДНО СТАНОВНИШТВО, ПРЕМА АКТИВНОСТИ И СТАРОСТИ, ПО ПОПИСИМА 1991. И 2002.**
**AGRICULTURAL POPULATION BY ACTIVITY AND AGE GROUP, BY CENSUSES 1991 AND 2002**

	Укупно <i>Total</i>	Испод 15 година <i>Under 15</i>	15-24	25-34	35-49	50-64	65 и више година <i>65 and more</i>	Непознато <i>Unknown</i>	
<b>1991</b>	<b>РЕПУБЛИКА СРБИЈА / REPUBLIC OF SERBIA</b>								<b>1991</b>
Укупно	1305426	147819	118323	101471	224010	425750	281878	6175	Total
Активно	904127	-	64844	85268	191827	357540	200979	3669	Economically active
Израђавано	401299	147819	53479	16203	32183	68210	80899	2506	Dependants
<b>Централна Србија / Central Serbia</b>									
Свега	1035988	107853	94438	77039	174132	347557	229332	5637	All
Активно	754544	-	55784	67550	155954	303040	168826	3390	Economically active
Израђавано	281444	107853	38654	9489	18178	44517	60506	2247	Dependants
<b>Војводина / Vojvodina</b>									
Свега	269438	39966	23885	24432	49878	78193	52546	538	All
Активно	149583	-	9060	17718	35873	54500	32153	279	Economically active
Израђавано	119855	39966	14825	6714	14005	23693	20393	259	Dependants
<b>2002</b>	<b>РЕПУБЛИКА СРБИЈА / REPUBLIC OF SERBIA</b>								<b>2002</b>
Укупно	817052	123626	95196	100771	170570	176284	144752	5853	Total
Активно	529236	-	34570	70486	153043	165486	102947	2704	Economically active
Израђавано	287816	123626	60626	30285	17527	10798	41805	3149	Dependants
<b>Централна Србија / Central Serbia</b>									
Свега	601905	86608	66929	73999	121755	135822	111752	5040	All
Активно	403730	-	26446	52916	111758	129112	81137	2361	Economically active
Израђавано	198175	86608	40483	21083	9997	6710	30615	2679	Dependants
<b>Војводина / Vojvodina</b>									
Свега	215147	37018	28267	26772	48815	40462	33000	813	All
Активно	125506	-	8124	17570	41285	36374	21810	343	Economically active
Израђавано	89641	37018	20143	9202	7530	4088	11190	470	Dependants

**4.15. ПРОМЕНЕ У ДРУШТВЕНО-ЕКОНОМСКИМ СТРУКТУРАМА СТАНОВНИШТВА, ПО ПОПИСИМА**
**CHANGES IN SOCIO-ECONOMIC STRUCTURES OF POPULATION, BY CENSUSES**

%	1948	1953	1961	1971	1981	1991	1991	2002	%
<b>РЕПУБЛИКА СРБИЈА / REPUBLIC OF SERBIA</b>									
Учешће активног у укупном становништву <sup>1)</sup>	50,9	48,4	47,3	45,7	45,4	42,7	48,2	45,3	Economically active population as percentage of the total population <sup>1)</sup>
Учешће пољопривредног у укупном становништву <sup>1)</sup>	72,3	66,7	56,1	44,0	25,4	17,3	17,2	10,9	Agricultural population as percentage of the total population <sup>1)</sup>
Учешће градског у укупном становништву	...	22,5	29,8	40,6	46,6	50,7	54,6	56,4	Urban population as percentage of the total population
<b>Централна Србија / Central Serbia</b>									
Учешће активног у укупном становништву <sup>1)</sup>	54,2	52,4	51,1	51,5	51,8	47,4	49,5	45,5	Economically active population as percentage of the total population <sup>1)</sup>
Учешће пољопривредног у укупном становништву <sup>1)</sup>	72,4	67,2	56,2	44,1	27,6	17,8	18,5	11,0	Agricultural population as percentage of the total population <sup>1)</sup>
Учешће градског у укупном становништву	...	21,2	28,6	40,8	47,8	53,6	54,2	56,2	Urban population as percentage of the total population
<b>Војводина / Vojvodina</b>									
Учешће активног у укупном становништву <sup>1)</sup>	49,4	45,5	44,0	42,7	44,3	43,3	44,4	44,9	Economically active population as percentage of the total population <sup>1)</sup>
Учешће пољопривредног у укупном становништву <sup>1)</sup>	68,1	62,9	51,8	39,0	19,9	13,4	13,7	10,6	Agricultural population as percentage of the total population <sup>1)</sup>
Учешће градског у укупном становништву	...	29,5	38,3	48,7	54,1	55,7	56,0	56,7	Urban population as percentage of the total population
<b>Косово и Метохија / Kosovo and Metohia</b>									
Учешће активног у укупном становништву <sup>1)</sup>	35,3	33,2	34,7	26,0	23,8	28,1	...	...	Economically active population as percentage of the total population <sup>1)</sup>
Учешће пољопривредног у укупном становништву <sup>1)</sup>	80,9	72,4	64,2	51,5	24,6	19,9	...	...	Agricultural population as percentage of the total population <sup>1)</sup>
Учешће градског у укупном становништву	...	14,6	19,5	26,9	32,5	37,3	...	...	Urban population as percentage of the total population

<sup>1)</sup> Услед методолошких разлика између пописа 1948. и каснијих пописа, подаци нису сасвим упоредиви.

<sup>1)</sup> Due to methodological differences between the 1948 Census and later ones, data are not quite comparable.



**4.16. СТАНОВНИШТВО СТАРО 10 И ВИШЕ ГОДИНА, ПРЕМА ПИСМЕНОСТИ, СТАРОСТИ И ПОЛУ, ПО ПОПИСИМА 1991. И 2002.**
**POPULATION AGED 10 AND OVER, BY LITERACY, AGE GROUP AND SEX BY CENSUSES, 1991 AND 2002**

	1991			2002			
	укупно <i>Total</i>	мушко <i>Male</i>	женско <i>Female</i>	укупно <i>Total</i>	мушко <i>Male</i>	женско <i>Female</i>	

РЕПУБЛИКА СРБИЈА / *REPUBLIC OF SERBIA*

Укупно	6637665	3226912	3410753	6761061	3267118	3493943	Total
Писмено	6222445	3155814	3066631	6528136	3231847	3296289	Literate
Неписмено	415220	71098	344122	232925	35271	197654	Illiterate
Неписмено, %							Illiterate, %
Укупно	6,3	2,2	10,1	3,4	1,1	5,7	Total
10-19 год.	0,6	0,6	0,6	0,7	0,6	0,7	10-19
20-34	0,9	0,7	1,2	0,6	0,5	0,7	20-34
35-64	5,4	1,7	9,0	1,4	0,7	2,0	35-64
65 и више год.	24,9	9,8	35,7	13,9	3,3	21,7	65 and over
Непознато	3,7	1,8	5,6	8,1	3,5	12,1	Unknown

Централна Србија / *Central Serbia*

Свега	4912895	2395344	2517551	4929487	2385133	2544354	All
Писмено	4569807	2340039	2229768	4740652	2358649	2382003	Literate
Неписмено	343088	55305	287783	188835	26484	162351	Illiterate
Неписмено, %							Illiterate, %
Укупно	7,0	2,3	11,4	3,8	1,1	6,4	Total
10-19 год.	0,6	0,5	0,6	0,6	0,6	0,6	10-19
20-34	0,9	0,6	1,2	0,6	0,5	0,6	20-34
35-64	6,0	1,7	10,1	1,3	0,6	2,0	35-64
65 и више год.	28,8	10,8	42,3	15,8	3,6	25,0	65 and over
Непознато	3,4	1,5	5,3	8,4	3,4	12,8	Unknown

Војводина / *Vojvodina*

Свега	1724770	831568	893202	1831574	881985	949589	All
Писмено	1652638	815775	836863	1787484	873198	914286	Literate
Неписмено	72132	15793	56339	44090	8787	35303	Illiterate
Неписмено, %							Illiterate, %
Укупно	4,2	1,9	6,3	2,4	1,0	3,7	Total
10-19 год.	0,7	0,7	0,7	0,8	0,8	0,8	10-19
20-34	1,1	0,9	1,3	0,6	0,6	0,7	20-34
35-64	3,9	1,6	6,1	1,4	0,8	2,1	35-64
65 и више год.	14,2	7,0	18,8	8,5	2,5	12,5	65 and over
Непознато	7,2	5,5	8,7	6,6	3,9	9,0	Unknown

**4.17. СТАНОВНИШТВО СТАРО 15 И ВИШЕ ГОДИНА, ПРЕМА ШКОЛСКОЈ СПРЕМИ И ПОЛУ, ПО ПОПISУ 2002.**
**POPULATION AGED 15 AND OVER, BY EDUCATIONAL ATTAINMENT AND SEX, BY CENSUS 2002**

	Република Србија / Republic of Serbia									
	укупно Total			централна Србија Central Serbia			Војводина Vojvodina			
	укупно Total	мушко Male	женско Female	свега All	мушко Male	женско Female	свега All	мушко Male	женско Female	
Укупно	6321231	3041667	3279564	4611453	2222062	2389391	1709778	819605	890173	Total
Без школске спреме 1-3 разреда основне школе	357552	76995	280557	282175	57417	224758	75377	19578	55799	Without educational attainment 1-3 grades of primary school
4-7 разреда основне школе	126127	37517	88610	91401	27013	64388	34726	10504	24222	4-7 grades of primary school
Основно образовање	896847	374016	522831	651184	282559	368625	245663	91457	154206	Primary education
Средње образовање	1509462	698692	810770	1083898	505863	578035	425564	192829	232735	Secondary education
Више образовање	2596348	1401683	1194665	1845166	989067	856099	751182	412616	338566	High education
Високо образовање	285056	150188	134868	211571	113584	97987	73485	36604	36881	Higher education
Непознато	411944	223097	188847	323348	175840	147508	88596	47257	41339	Unknown
	137895	79479	58416	122710	70719	51991	15185	8760	6425	

## 4.18. ДОМАЋИНСТВА, ПРЕМА БРОЈУ ЧЛАНОВА, ПО ПОПИСИМА

## HOUSEHOLDS ACCORDING TO THE NUMBER OF MEMBERS, BY CENSUSES

	Укупно <i>Total</i>	С 1 чланом <i>1 member</i>	2	3	4	5	6	7	8 и више чланова <i>8 members and over</i>
<b>РЕПУБЛИКА СРБИЈА / REPUBLIC OF SERBIA</b>									
1948	1485737	178451	216484	227056	238170	205859	156208	101542	161967
1953	1616671	185089	244364	263235	273654	219647	165764	105354	159564
1961	1929198	251499	316364	337379	366923	257830	176452	97009	125742
1971	2248038	282866	396731	455015	482528	265535	167976	84789	112598
1981	2568761	340183	512762	518946	584162	247328	164490	79703	121187
1991	2707402	376704	579166	488547	614568	255054	177936	81532	133895
2002	2521190	504775	625301	480181	535963	205979	111689	36817	20485
<b>Централна Србија / Central Serbia</b>									
1948	911692	109445	113338	124836	142978	134809	107115	70549	108622
1953	1002129	114294	130029	148307	166777	145561	116402	74576	106183
1961	1215888	161121	180471	203900	233982	173873	123929	66471	72141
1971	1446478	187334	245437	295339	320924	180660	116950	53766	46068
1981	1661576	220355	330980	348393	397714	167181	113378	47639	35936
1991	1732900	242918	382519	328003	416694	169337	120325	44148	28956
2002	1811233	354908	444443	340338	382077	153213	88910	30226	17118
<b>Војводина / Vojvodina</b>									
1948	459509	61962	94670	91044	81570	56087	34806	18997	20373
1953	488670	63451	105555	103136	91753	57815	33655	17323	15982
1961	560714	80660	124875	119818	114673	63771	33065	13958	9894
1971	613453	86304	138726	144704	139301	60749	27420	9802	6447
1981	678315	111390	167501	154226	159542	51191	22875	7200	4390
1991	685256	122816	177749	139294	163369	49862	22801	6135	3230
2002	709957	149867	180858	139843	153886	52766	22779	6591	3367
<b>Косово и Метохија / Kosovo and Metohia</b>									
1948	114536	7044	8476	11176	13622	14963	14287	11996	32972
1953	125872	7344	8780	11792	15124	16271	15707	13455	37399
1961	152596	9718	11018	13661	18268	20186	19458	16580	43707
1971	188107	9228	12568	14972	22303	24126	23606	21221	60083
1981	228870	8438	14281	16327	26906	28956	28237	24864	80861
1991	289246	10970	18898	21250	34505	35855	34810	31249	101709
2002	...	...	...	...	...	...	...	...	...

<sup>1)</sup> Видети методолошке напомене.<sup>1)</sup> See the methodological remarks.4.19. ЗАКЉУЧЕНИ БРАКОВИ, ПРЕМА СТАРОСТИ МЛАДОЖЕЊЕ И НЕВЕСТЕ <sup>1)</sup>MARRIAGES BY AGE OF GROOM AND BRIDE <sup>1)</sup>

	1953	1961	1971	1981	1991	1997	1991	2002	2005	
<b>Укупно</b>	<b>70875</b>	<b>70201</b>	<b>77845</b>	<b>69499</b>	<b>57704</b>	<b>52210</b>	<b>45145</b>	<b>41947</b>	<b>38846</b>	<b>Total</b>
<b>Старост младожење</b>										<b>Age of groom</b>
Испод 15 год.	3	-	5	4	-	-	-	-	-	Under 15
15 - 19	12551	6464	5476	1789	1395	1011	978	525	439	15 -19
20 - 24	29703	26258	36733	25521	19071	15248	14805	8680	6950	20 -24
25 - 29	16221	21912	17675	25390	19592	17881	14719	14713	13788	25 -29
30 - 34	5138	7434	7863	8142	8817	8596	6808	8130	8693	30 -34
35 - 39	1710	2934	3674	2136	3506	3610	3044	3570	3458	35 -39
40 - 44	1950	1124	2112	1502	1641	1812	1488	1956	1752	40 -44
45 - 49	1269	1096	1228	1151	753	1124	673	1243	1081	45 -49
50 - 54	836	1033	655	937	645	619	591	945	820	50 -54
55 и више год.	1489	1921	2393	2413	2138	2111	1974	1885	1769	55 and over
Непознато	5	25	31	514	146	198	65	300	96	Unknown
<b>Старост невесте</b>										<b>Age of bride</b>
Испод 15 год.	21	17	77	10	-	-	-	-	-	Under 15
15 - 19	22228	19735	29016	17740	12921	8590	10056	4741	3665	15 -19
20 - 24	31998	29521	31359	29022	23301	21218	17260	14731	12565	20 -24
25 - 29	9616	11391	7305	12689	11619	12077	9092	11595	11822	25 -29
30 - 34	3231	4200	3619	4086	4135	4376	3494	4778	5199	30 -34
35 - 39	964	2240	2209	1399	1984	1898	1830	1959	1926	35 -39
40 - 44	1037	955	1442	1063	1153	1233	1077	1230	1076	40 -44
45 - 49	640	731	1089	925	604	944	567	982	779	45 -49
50 - 54	481	537	526	709	595	491	564	702	685	50 -54
55 и више год.	653	844	1160	1508	1271	1193	1147	1005	921	55 and over
Непознато	6	30	43	348	121	190	58	224	208	Unknown

<sup>1)</sup> Видети методолошке напомене.<sup>1)</sup> See methodological remarks.

4.20. ЗАКЉУЧЕНИ ПРВИ БРАКОВИ, ПРЕМА СТАРОСТИ  
МЛАДОЖЕЊЕ И НЕВЕСТЕ, 2005.

## FIRST MARRIAGES BY AGE OF GROOM AND BRIDE, 2005

	Република Србија / Republic of Serbia			
	укупно <i>Total</i>	централна Србија <i>Central Serbia</i>	Војводина <i>Vojvodina</i>	
<b>Укупно</b>	31790	23501	8289	<b>Total</b>
<b>Старост младожење</b>				<b>Age of groom</b>
Испод 15 год.	-	-	-	Under 15
15 - 19	428	326	102	15 - 19
20 - 24	6788	4964	1824	20 - 24
25 - 29	13161	9585	3576	25 - 29
30 - 34	7608	5716	1892	30 - 34
35 - 39	2360	1818	542	35 - 39
40 - 44	773	594	179	40 - 44
45 - 49	318	244	74	45 - 49
50 - 54	117	79	38	50 - 54
55 и више год.	164	126	38	55 and over
Непознато	73	49	24	Unknown
<b>Старост невесте</b>				<b>Age of bride</b>
Испод 15 год.	-	-	-	Under 15
15 - 19	3597	2737	860	15 - 19
20 - 24	11951	8640	3311	20 - 24
25 - 29	10658	7852	2806	25 - 29
30 - 34	3976	3089	887	30 - 34
35 - 39	905	674	231	35 - 39
40 - 44	274	207	67	40 - 44
45 - 49	106	74	32	45 - 49
50 - 54	71	50	21	50 - 54
55 и више год.	88	65	23	55 and over
Непознато	164	113	51	Unknown

4.21. РАЗВЕДЕНИ БРАКОВИ, ПРЕМА СТАРОСТИ МУЖА И ЖЕНЕ<sup>1)</sup>DIVORCES BY AGE OF HUSBAND  
AND WIFE<sup>1)</sup>

	1953	1961	1971	1981	1991	1997	1991	2002	2005	
<b>Укупно</b>	<b>7952</b>	<b>10609</b>	<b>10111</b>	<b>9797</b>	<b>8372</b>	<b>7378</b>	<b>8018</b>	<b>9982</b>	<b>7661</b>	<b>Total</b>
<b>Старост мужа</b>										<b>Age of husband</b>
Испод 20 год.	156	81	91	21	21	14	17	10	13	Under 20
20 - 24	1542	1208	1624	857	518	350	490	271	219	20 - 24
25 - 29	2165	2828	1881	2247	1364	1122	1262	1224	859	25 - 29
30 - 34	1343	2439	1842	2062	1606	1368	1518	1861	1284	30 - 34
35 - 39	646	1553	1590	1097	1627	1270	1568	1712	1326	35 - 39
40 - 44	860	691	1152	1027	1285	1261	1245	1689	1286	40 - 44
45 - 49	519	565	717	899	638	895	625	1371	1024	45 - 49
50 - 54	342	512	350	677	481	444	477	946	777	50 - 54
55 и више год.	374	732	862	846	820	625	806	860	823	55 and over
Непознато	5	-	2	64	12	29	10	38	50	Unknown
<b>Старост жене</b>										<b>Age of wife</b>
Испод 20 год.	308	305	649	331	157	95	142	73	50	Under 20
20 - 24	2336	2278	2563	1883	1245	924	1157	804	623	20 - 24
25 - 29	2170	2690	1652	2293	1583	1413	1486	1761	1204	25 - 29
30 - 34	1243	2197	1479	1690	1527	1343	1461	1996	1496	30 - 34
35 - 39	548	1404	1324	885	1433	1188	1386	1605	1327	35 - 39
40 - 44	573	562	981	843	1078	1043	1057	1463	1057	40 - 44
45 - 49	344	425	680	712	474	735	468	1083	769	45 - 49
50 - 54	211	343	267	558	354	259	351	671	585	50 - 54
55 и више год.	217	405	512	565	508	328	498	470	475	55 and over
Непознато	2	-	4	37	13	50	12	56	75	Unknown

<sup>1)</sup> Видети методолошке напомене.<sup>1)</sup> See methodological remarks.

4.22. РАЗВЕДЕНИ БРАКОВИ, ПРЕМА ТРАЈАЊУ БРАКА,  
БРОЈУ ИЗДРЖАВАНЕ ДЕЦЕ И КОМЕ СУ ДЕЦА ДОДЕЉЕНА<sup>1)</sup>DIVORCES BY DURATION OF MARRIAGES, NUMBER OF  
DEPENDENT CHILDREN AND TO WHOM CHILDREN  
ARE GIVEN<sup>1)</sup>

	1953	1961	1971	1981	1991	1997	1991	2002	2006	
<b>Укупно</b>	<b>7952</b>	<b>10609</b>	<b>10111</b>	<b>9797</b>	<b>8372</b>	<b>7378</b>	<b>8018</b>	<b>9982</b>	<b>7661</b>	<b>Total</b>
<b>Трајање брака</b>										<b>Length of marriage</b>
Испод 1 године	395 <sup>2)</sup>	630	676	716	429	329	404	260	301	Under 1
1		940	1163	984	701	495	661	589	433	1
2	1970 <sup>2)</sup>	1014	1036	923	768	480	726	632	426	2
3		965	898	768	646	486	608	481	420	3
4	1808 <sup>2)</sup>	794	729	655	531	444	505	556	398	4
5 - 9		2930	2258	2271	1809	1772	1726	2283	1552	5 - 9
10 - 14		1954	1252	1370	1301	1160	1252	1798	1342	10 - 14
15 и више год.	3779 <sup>2)</sup>	1382	2099	2110	2187	2212	2136	3383	2789	15 and over
<b>Издржавана деца</b>	<b>7952</b>	<b>10609</b>	<b>10111</b>	<b>9797</b>	<b>8372</b>	<b>7378</b>	<b>8018</b>	<b>9982</b>	<b>7661</b>	<b>Dependant children</b>
Без деце	4743	5628	5293	4961	3674	3133	3525	4212	3369	No children
Једно	2142	3330	3387	3094	2555	2200	2469	3022	2327	One child
Двоје	767	1280	1207	1508	1850	1666	1792	2331	1650	Two children
Троје и више деце	300	371	224	234	293	379	232	417	315	Three and more children
<b>Коме су додељена деца</b>	<b>...</b>	<b>...</b>	<b>10111</b>	<b>9797</b>	<b>8372</b>	<b>7378</b>	<b>8018</b>	<b>9982</b>	<b>7661</b>	<b>Parent to whom children are given</b>
Без издржаване деце	...	...	5293	4961	3674	3140	3525	4212	3369	No dependant children
Мужу	...	...	1389	1114	951	898	871	1076	780	To husband
Жени	...	...	3130	3467	3534	3108	3413	4425	3316	To wife
Мужу и жени	...	...	273	225	195	205	192	239	186	To husband and wife
Другим лицима	...	...	17	16	5	8	4	14	4	To other persons
Установи	...	...	3	10	7	12	7	2	-	To institution
Остале комбинације	...	...	6	4	6	7	6	14	6	Other combinations

<sup>1)</sup> Видети методолошке напомене.<sup>1)</sup> See methodological remarks.<sup>2)</sup> Према класификацији за дати период (0,1-2, 3-4, 5 и више година).<sup>2)</sup> According to the classification for the given period (0,1-2, 3-4, 5 and over).4.23. ОСНОВНИ ПОКАЗАТЕЉИ О ЗАКЉУЧЕНИМ И РАЗВЕДЕНИМ  
БРАКОВИМА<sup>1)</sup>BASIC INDICATORS ON MARRIAGES  
AND DIVORCES<sup>1)</sup>

	1953	1961	1971	1981	1991	1997	1991	2002	2005	
<b>РЕПУБЛИКА СРБИЈА / REPUBLIC OF SERBIA</b>										
Закључени бракови на 1000 становника	10,1	9,2	9,2	7,4	5,9	5,2	5,9	5,6	5,2	Crude marriage rate per 1000 inhabitants
Разведени бракови на 1000 становника	1,1	1,4	1,2	1,0	0,9	0,7	1,1	1,3	1,0	Crude divorce rate per 1000 inhabitants
Разведени бракови на 1000 закључених	112,2	151,1	129,9	141,0	145,1	141,3	177,6	238,0	197,2	Divorces per 1000 marriages
<b>Централна Србија / Central Serbia</b>										
Закључени бракови на 1000 становника	10,6	9,2	9,2	7,4	5,8	5,1	6,1	5,6	5,2	Crude marriage rate per 1000 inhabitants
Разведени бракови на 1000 становника	1,3	1,5	1,2	1,1	0,9	0,8	1,0	1,4	1,0	Crude divorce rate per 1000 inhabitants
Разведени бракови на 1000 закључених	122,4	158,5	130,2	147,7	162,0	158,6	162,0	242,1	194,9	Divorces per 1000 marriages
<b>Војводина / Vojvodina</b>										
Закључени бракови на 1000 становника	9,5	9,8	9,4	7,6	5,7	5,4	5,6	5,5	5,2	Crude marriage rate per 1000 inhabitants
Разведени бракови на 1000 становника	1,0	1,7	1,8	1,6	1,3	1,5	1,3	1,2	1,0	Crude divorce rate per 1000 inhabitants
Разведени бракови на 1000 закључених	108,6	168,5	194,2	213,0	223,5	213,0	223,6	226,7	203,6	Divorces per 1000 marriages
<b>Косово и Метохија / Kosovo and Metohia</b>										
Закључени бракови на 1000 становника	8,9	7,7	8,8	7,5	6,4	5,4	...	...	...	Crude marriage rate per 1000 inhabitants
Разведени бракови на 1000 становника	0,5	0,5	0,2	0,2	0,2	0,2	...	...	...	Crude divorce rate per 1000 inhabitants
Разведени бракови на 1000 закључених	53,0	64,5	21,6	23,5	28,2	33,4	...	...	...	Divorces per 1000 marriages

<sup>1)</sup> Видети методолошке напомене.<sup>1)</sup> See methodological remarks.

**4.24. ОПШТА, СПЕЦИФИЧНЕ И СТОПА УКУПНОГ  
ФЕРТИЛИТЕТА<sup>1)2)</sup>**  
**Република Србија**
**GENERAL, SPECIFIC AND TOTAL  
FERTILITY RATE<sup>1)2)</sup>**  
**Republic of Serbia**

	1953	1961	1971	1981	1991	1997	1991	2002	2005	
<b>Општа стопа</b>	<b>98,7</b>	<b>80,4</b>	<b>65,7</b>	<b>64,8</b>	<b>60,8</b>	<b>49,8</b>	<b>49,8</b>	<b>43,0</b>	<b>41,3</b>	<b>General fertility rate</b>
Испод 15 година	0,1	0,2	0,5	0,5	0,1	0,3	0,2	0,3	0,3	Under age of 15
15 - 19	47,9	67,4	62,9	49,4	40,5	28,6	45,7	25,2	23,09	15 - 19
15	2,9	5,7	7,3	6,9	6,5	4,4	8,2	4,6	4,3	15
16	11,3	23,3	24,5	19,9	15,2	10,6	18,4	11,2	10,6	16
17	30,3	57,9	55,0	39,3	34,3	23,0	40,1	19,9	18,2	17
18	69,9	98,4	96,0	70,6	58,6	39,7	65,6	32,3	31,3	18
19	114,5	141,7	129,3	108,7	91,2	64,3	100,3	55,2	48,2	19
20 - 24	193,6	180,2	167,8	159,2	147,5	113,5	142,2	93,8	82,5	20 - 24
20	157,4	165,6	161,9	141,5	124,7	90,5	130,0	76,1	62,2	20
21	187,5	183,1	171,7	161,7	141,2	108,4	144,7	86,7	77,4	21
22	196,3	183,6	171,1	168,2	153,3	117,7	148,8	96,3	85,2	22
23	223,7	189,2	169,0	164,6	160,1	125,3	147,4	102,1	89,7	23
24	203,9	179,2	165,1	160,6	158,8	126,4	139,9	107,6	97,9	24
25 - 29	170,6	131,8	123,3	120,6	132,2	112,5	109,5	103,5	94,5	25 - 29
25	202,2	164,4	144,1	148,5	149,5	127,3	130,4	110,5	96,1	25
26	183,2	149,8	143,6	137,0	148,5	122,9	123,3	110,0	100,6	26
27	171,3	132,2	127,0	120,7	134,3	115,0	111,6	105,4	96,7	27
28	154,8	114,4	106,4	106,3	121,0	101,8	97,3	100,4	90,9	28
29	136,8	100,6	98,7	91,1	108,7	95,0	87,2	90,7	88,6	29
30 - 34	103,0	67,4	64,3	62,1	66,2	63,8	48,8	62,4	63,1	30 - 34
30	123,7	91,8	85,4	83,5	92,6	81,9	71,1	86,3	79,6	30
31	109,5	78,5	74,2	68,3	77,8	74,5	58,4	71,0	73,3	31
32	84,7	64,9	61,7	58,2	63,3	64,1	47,8	61,6	62,7	32
33	109,6	56,5	55,2	51,1	54,3	53,9	37,5	50,2	53,4	33
34	74,9	44,6	47,0	45,0	42,5	44,1	30,3	42,9	45,0	34
35 - 39	61,7	30,9	28,8	28,8	22,9	24,1	14,8	21,4	22,8	35 - 39
40 - 44	26,5	19,9	9,5	7,7	5,5	4,3	3,1	4,0	4,0	40 - 44
45 - 49	6,8	5,0	1,5	0,9	0,6	0,4	0,2	0,2	0,2	45 - 49
50 и више година	2,0	1,3	1,1	0,2	0,2	0,1	0,0	0,0	0,0	50 and over
<b>Стопа укупног фертилитета</b>	<b>3,1</b>	<b>2,5</b>	<b>2,3</b>	<b>2,1</b>	<b>2,1</b>	<b>1,7</b>	<b>1,8</b>	<b>1,5</b>	<b>1,5</b>	<b>Total fertility rate</b>

<sup>1)</sup> Општа стопа фертилитета представља однос између укупног броја живорођених и женског фертилног становништва (15-49 година) током једногодишњег периода. Специфичне стопе фертилитета представљају однос између броја живорођених, рођених од мајки одређене старости, према 1000 жена те исте старости. Стопа укупног фертилитета представља укупан број живорођене деце на једну жену, односно збир специфичних стопа фертилитета.

<sup>2)</sup> Видети методолошке напомене.

<sup>1)</sup> General fertility rate is the ratio between the total number of live births and female fertile population (15 - 49 years) in a period of a year. Specific fertility rates are the ratio between the numbers of live births, born by mothers of specific age to 1000 women of the same age. Total fertility rate represents the total number of live births per woman, that is, the sum of specific fertility rates.

<sup>2)</sup> See methodological remarks.

**4.25. УМРЛИ, ПРЕМА МЕСТУ СМРТИ И  
ЛЕЧЕЊУ<sup>1)</sup>**
**DEATHS BY PLACE OF OCCURENCE AND MEDICAL  
TREATMENT<sup>1)</sup>**
**Република Србија**
**Republic of Serbia**

	1953	1961	1971	1981	1991	1997	1991	2002	2005	
<b>Укупно</b>	<b>84894</b>	<b>69749</b>	<b>76184</b>	<b>87763</b>	<b>97598</b>	<b>106692</b>	<b>89072</b>	<b>102785</b>	<b>106771</b>	<b>Total</b>
<b>Место смрти</b>										<b>Place of occurrence</b>
Здравствена организација	8708	11312	18469	27727	35046	37540	32301	33662	38956	Health organization
Друго место	76186	58437	57715	60036	62552	69152	56771	69123	67815	Other place
Умрли у здравственој организацији, %	10,3	16,2	24,2	31,6	35,9	35,2	36,3	32,7	36,5	Deaths in health organization, %
<b>Лечење</b>										<b>Medical treatment</b>
Лечени	35929	38150	49122	75040	87955	97872	81 368	95388	94667	Medically treated
Нису лечени	48965	31599	27062	12723	9643	8820	7704	7397	12104	Without medical treatment
Лечени, %	42,3	54,7	64,5	85,5	90,1	91,7	91,4	92,8	88,7	Medically treated, %
<b>Узрок смрти дао</b>										<b>Cause of death certificated by</b>
Лекар или обдуктор	23861	29368	48974	75528	93952	92441	86899	89467	78096	Physician or dissector
Лекар прегледач мртваца	8007	7488	3130	6358	3646	12440	2173	11516	27317	Physician coroner
Друго лице	53026	32893	24080	5877	-	1811	-	1802	1358	Other person
Умрли за које је податак о узроку смрти дао лекар или обдуктор, %	28,1	42,1	64,3	86,1	96,3	86,6	97,6	87,0	73,14	% of deaths with the cause of death certified by a physician or dissector

<sup>1)</sup> Видети методолошке напомене.

<sup>1)</sup> See methodological remarks.

4.26. УМРЛИ, ПРЕМА СТАРОСТИ И ПОЛУ<sup>1)</sup>DEATHS BY AGE GROUP AND SEX<sup>1)</sup>

Република Србија

Republic of Serbia

		1953	1961	1971	1981	1991	1997	1991	2002	2005		
Укупно		84894	69749	76184	87763	97598	106692	89072	102785	106771	Total	
Свега	мушки	41849	34341	39560	46532	52919	56209	47764	52706	54336	male	All
	женски	43045	35408	36624	41231	44679	50483	41308	50079	52435	female	
0 година	мушки	10779	6800	4184	2878	1737	1029	763	470	358	male	0 year
	женски	9407	6117	3843	2431	1342	717	559	320	221	female	
1 - 4	мушки	3398	1235	713	419	270	159	121	60	49	male	1 - 4
	женски	3470	1266	739	383	191	109	73	51	39	female	
5 - 9	мушки	611	296	220	207	120	110	80	48	38	male	5 - 9
	женски	550	236	142	148	90	72	67	34	27	female	
10 - 14	мушки	403	226	201	163	125	103	94	71	46	male	10 - 14
	женски	280	153	121	101	78	70	58	39	25	female	
15 - 19	мушки	581	310	370	228	370	258	310	146	144	male	15 - 19
	женски	627	261	208	129	122	130	100	72	54	female	
20 - 24	мушки	762	459	498	414	569	402	502	258	274	male	20 - 24
	женски	852	424	234	195	149	155	120	88	88	female	
25 - 29	мушки	754	593	448	533	574	396	485	309	301	male	25 - 29
	женски	874	614	226	232	194	168	158	124	96	female	
30 - 34	мушки	598	699	557	600	742	500	658	335	362	male	30 - 34
	женски	791	639	332	289	250	250	216	160	165	female	
35 - 39	мушки	511	623	885	655	1024	727	921	453	465	male	35 - 39
	женски	602	599	583	339	474	417	424	280	225	female	
40 - 44	мушки	1059	571	1278	1140	1415	1347	1277	920	849	male	40 - 44
	женски	1045	490	771	630	647	778	584	489	497	female	
45 - 49	мушки	1532	962	1449	1928	1544	2286	1363	1957	1640	male	45 - 49
	женски	1213	816	983	1035	762	1117	668	1030	818	female	
50 - 54	мушки	2082	1790	1283	3023	2887	2415	2614	3082	3160	male	50 - 54
	женски	1638	1438	875	1599	1424	1341	1289	1494	1626	female	
55 - 59	мушки	2084	2542	2353	3455	4858	4017	4491	3284	3877	male	55 - 59
	женски	2025	1827	1571	2172	2403	2291	2216	1640	2009	female	
60 - 64	мушки	2585	3265	4202	2828	6574	6899	6055	5052	4328	male	60 - 64
	женски	2698	2695	2830	1925	3732	4041	3495	3113	2535	female	
65 - 69	мушки	3591	3078	5174	4736	6776	9054	6362	7984	7031	male	65 - 69
	женски	3919	3149	3889	3741	5461	6499	5211	5662	4905	female	
70 - 74	мушки	3772	3531	5554	7357	4948	9298	4562	9904	9959	male	70 - 74
	женски	4369	4341	5228	6310	4657	8970	4400	9133	8856	female	
75 - 79	мушки	2966	3435	4181	7346	6343	14717	5861	9014	10137	male	75 - 79
	женски	3668	4340	5062	7289	6902	8082	6544	11188	11902	female	
80 - 84	мушки	2041	2281	3238	5350	6818	4689	6366	5323	7251	male	80 - 84
	женски	2658	3307	4664	6664	8249	6412	7928	8058	11404	female	
85 и више година	мушки	1721	1629	2725	3093	5095	5839	4770	3989	4006	male	85 and over
	женски	2347	2686	4297	5484	7524	8820	7175	7082	6915	female	
Непознато	мушки	19	16	47	179	130	46	109	47	61	male	Unknown
	женски	12	10	26	135	28	44	23	22	28	female	

<sup>1)</sup> Видети методолошке напомене.<sup>1)</sup> See methodological remarks.

4.27. СПЕЦИФИЧНЕ СТОПЕ МОРТАЛИТЕТА<sup>1)</sup>SPECIFIC MORTALITY RATES<sup>1)</sup>

Република Србија

Republic of Serbia

		1953	1961	1971	1981	1991	1997	1991	2002	2005		
Укупно	мушки	12,2	9,1	9,5	10,0	10,9	11,4	12,4	14,4	15,0	male	Total
	женски	12,0	9,1	8,6	8,8	9,1	10,1	10,4	13,0	13,7		
0 година	мушки	117,7	89,8	55,9	36,9	23,5	16,2	16,7	12,0	9,3	male	0
	женски	107,8	85,6	54,5	33,4	19,5	12,2	12,9	8,6	6,1	female	
1 - 4	мушки	10,8	4,3	2,5	1,3	0,9	0,6	0,6	0,4	0,3	male	1 - 4
	женски	11,6	4,7	2,7	1,3	0,7	0,5	0,4	0,4	0,3	female	
5 - 9	мушки	2,0	0,7	0,6	0,5	0,3	0,3	0,3	0,2	0,2	male	5 - 9
	женски	1,9	0,6	0,4	0,4	0,2	0,2	0,3	0,2	0,2	female	
10 - 14	мушки	1,3	0,6	0,6	0,5	0,3	0,3	0,3	0,3	0,2	male	10 - 14
	женски	0,9	0,4	0,4	0,3	0,2	0,2	0,2	0,2	0,1	female	
15 - 19	мушки	1,6	1,1	0,9	0,6	1,0	0,7	1,1	0,6	0,6	male	15 - 19
	женски	1,8	1,0	0,5	0,4	0,3	0,4	0,4	0,3	0,2	female	
20 - 24	мушки	2,1	1,4	1,4	1,1	1,6	1,1	1,9	1,0	1,1	male	20 - 24
	женски	2,4	1,4	0,7	0,6	0,4	0,4	0,5	0,4	0,4	female	
25 - 29	мушки	2,5	1,7	1,7	1,3	1,7	1,1	1,9	1,2	1,2	male	25 - 29
	женски	2,6	1,8	0,9	0,6	0,6	0,5	0,6	0,5	0,4	female	
30 - 34	мушки	2,6	2,1	1,8	1,7	2,1	1,5	2,3	1,4	1,5	male	30 - 34
	женски	3,1	1,9	1,1	0,8	0,7	0,8	0,8	0,7	0,7	female	
35 - 39	мушки	3,7	2,4	2,6	2,5	2,7	2,1	2,8	1,9	2,0	male	35 - 39
	женски	3,7	2,0	1,7	1,2	1,3	1,2	1,3	1,1	0,9	female	
40 - 44	мушки	4,7	3,6	3,9	3,7	4,0	3,6	4,2	3,5	3,4	male	40 - 44
	женски	4,4	2,7	2,3	1,9	1,9	2,1	1,9	1,8	2,0	female	
45 - 49	мушки	7,2	5,5	5,6	5,8	6,3	6,4	6,5	6,4	6,1	male	45 - 49
	женски	5,8	4,1	3,3	3,0	3,1	3,2	3,1	3,3	3,0	female	
50 - 54	мушки	11,4	8,5	8,5	9,6	10,0	9,8	10,4	10,8	10,5	male	50 - 54
	женски	8,6	6,7	5,1	4,9	4,8	5,3	4,9	5,1	5,3	female	
55 - 59	мушки	17,1	13,9	14,7	14,5	16,2	15,5	16,6	17,3	16,2	male	55 - 59
	женски	13,5	9,7	8,5	7,5	7,6	8,3	7,7	7,9	7,8	female	
60 - 64	мушки	27,7	23,3	22,7	21,1	24,5	25,9	24,7	24,6	24,9	male	60 - 64
	женски	22,0	17,1	14,3	12,2	12,2	13,7	12,5	13,3	12,8	female	
65 - 69	мушки	44,7	37,0	35,9	37,0	36,7	37,6	36,7	38,2	37,1	male	65 - 69
	женски	36,9	28,1	24,4	22,2	22,4	23,0	22,5	22,6	21,4	female	
70 - 74	мушки	69,8	57,3	58,1	57,1	55,1	56,5	53,5	58,8	58,7	male	70 - 74
	женски	58,8	49,5	43,7	44,2	38,1	40,4	37,6	41,3	40,0	female	
75 - 79	мушки	109,9	84,3	98,8	92,4	90,9	74,5	93,6	93,8	92,1	male	75 - 79
	женски	92,9	73,1	81,5	68,7	69,7	64,3	72,9	72,4	72,8	female	
80 - 84	мушки	159,0	118,0	142,9	151,5	142,8	124,9	139,4	137,1	141,4	male	80 - 84
	женски	134,1	113,4	125,7	130,8	122,8	122,7	122,1	121,3	127,2	female	
85 и више година	мушки	236,2	174,3	209,9	215,2	245,3	166,3	200,7	238,8	216,4	male	85 and over
	женски	199,3	161,6	186,3	217,5	224,1	198,8	195,2	239,8	212,2	female	

<sup>1)</sup> Видети методолошке напомене.<sup>1)</sup> See methodological remarks.

4.28. УМРЛИ, ПРЕМА УЗРОКУ СМРТИ<sup>1)2)</sup>  
Република СрбијаCAUSES OF DEATHS<sup>1)2)</sup>  
Republic of Serbia

	1971	1981	1991	1997	1991	2002	2005	
<b>Укупно</b>	<b>85089</b>	<b>87763</b>	<b>97598</b>	<b>106692</b>	<b>89072</b>	<b>102785</b>	<b>106771</b>	<b>Total</b>
<b>Мушки</b>	<b>44835</b>	<b>46532</b>	<b>52919</b>	<b>56209</b>	<b>47764</b>	<b>52706</b>	<b>54336</b>	<b>Male</b>
Заразне и паразитарне болести /A00-B99/ Тумори /C00-D48/	1022 6683	779 7051	539 8996	543 10474	299 8400	368 10784	355 11374	Infectious and parasitic diseases /A00-B99/ Neoplasms /C00-D48/
Болести крви и крвотворних органа и неки поремећаји имуног система /D50-D89/ Болести жлезда с унутрашњим лучењем, исхране и метаболизма /E00-E88/ Душезни поремећаји и поремећаји понашања /F00-F99/	34 700 163	33 609 178	37 935 628	37 1061 346	36 839 617	42 1102 330	68 1111 487	Diseases of the blood, blood-forming organs and disorders involving the immune mechanism /D50-D89/ Endocrine, nutritional and metabolic diseases /E00-E88/ Mental and behavioural disorders /F00-F99/
Болести нервног система /G00-G98/ Болести ока и припојака ока /H00-H57/ Болести ува и мастоидног наст. /H60-H93/ Болести крвотока /I00-I99/ Болести дисајних органа /J00-J98/ Болести органа за варење /K00-K92/	224 ... ... 22781 2907 1842	245 ... ... 23437 2659 1934	452 ... ... 26312 2962 1769	468 ... 1 29697 2586 1927	381 ... ... 24042 2640 1661	453 ... 1 26314 2189 1817	660 - 1 27969 2692 2055	Diseases of the nervous system /G00-G98/ Diseases of the eye and adnexa /H00-H57/ Diseases of the ear and mastoid /H60-H93/ Diseases of the circulatory system /I00-I99/ Diseases of the respiratory system /J00-J98/ Diseases of the digestive system /K00-K92/ Diseases of the skin and subcutaneous tissue /L00-L98/
Болести коже и поткожног ткива /L00-L98/ Болести мишићно-коштаног система и везивног ткива /M00-M99/ Болести мокраћнополног система /N00-N98/ Нека стања настала у перинаталном периоду /P00-P96/ Урођене аномалије, деформације и хромозомне ненормалности /Q00-Q99/ Симптоми, знаци и ненормални клинички и лабораторијски налази, неklasификовани на другом месту /R00-R99/ Повреде, тровања и последице деловања спољних фактора /S00-T98/	3 2 936 1168 157 2884 3329	1 4 979 1192 246 3496 3718	2 9 1099 872 213 3812 4282	8 26 981 642 179 3719 3514	1 9 948 465 147 3031 4248	13 39 895 295 122 5074 2868	19 39 977 218 96 3420 2795	Diseases of the musculoskeletal system and connective tissue /M00-M99/ Diseases of the genitourinary system /N00-N98/ Certain conditions originating in the perinatal period /P00-P96/ Congenital anomalies, deformations and chromosome abnormalities /Q00-Q99/ Symptoms, signs and abnormal clinical and laboratory findings not elsewhere classified /R00-R99/ Injuries, poisonings and consequences of external causes /S00-T98/
<b>Женски</b>	<b>40254</b>	<b>41231</b>	<b>44679</b>	<b>50483</b>	<b>41308</b>	<b>50079</b>	<b>52435</b>	<b>Female</b>
Заразне и паразитарне болести /A00-B99/ Тумори /C00-D48/	654 5094	547 5385	411 6629	316 7748	185 6361	172 8021	191 8742	Infectious and parasitic diseases /A00-B99/ Neoplasms /C00-D48/
Болести крви и крвотворних органа и неки поремећаји имуног система /D50-D89/ Болести жлезда с унутрашњим лучењем, исхране и метаболизма /E00-E88/ Душезни поремећаји и поремећаји понашања /F00-F99/	26 1020 41	37 862 29	48 1250 94	37 1477 91	44 1155 93	59 1539 113	89 1578 264	Diseases of the blood, blood-forming organs and disorders involving the immune mechanism /D50-D89/ Endocrine, nutritional and metabolic diseases /E00-E88/ Mental and behavioural disorders /F00-F99/
Болести нервног система /G00-G98/ Болести ока и припојака ока /H00-H57/ Болести ува и мастоидног наставка /H60-H93/ Болести крвотока /I00-I99/ Болести дисајних органа /J00-J98/ Болести органа за варење /K00-K92/	192 ... ... 24515 2322 850	204 ... ... 25154 2169 879	357 ... ... 27092 1881 895	402 - - 31707 1618 1118	319 ... ... 25521 1654 847	405 - - 30440 1340 1159	552 - - 32715 1564 1525	Diseases of the nervous system, sense organs /G00-G98/ Diseases of the eye and adnexa /H00-H57/ Diseases of the ear and mastoid /H60-H93/ Diseases of the circulatory system /I00-I99/ Diseases of the respiratory system /J00-J98/ Diseases of the digestive system /K00-K92/ Diseases of the skin and subcutaneous tissue /L00-L98/
Болести коже и поткожног ткива /L00-L98/ Болести мишићно-коштаног система и везивног ткива /M00-M99/ Болести мокраћнополног система /N00-N98/ Трудноћа, порођај и бабиње /O00-O99/ Нека стања настала у перинаталном периоду /P00-P96/ Урођене аномалије, деформације и хромозомне ненормалности /Q00-Q99/ Симптоми, знаци и ненормални клинички и лабораторијски налази, неklasификовани на другом месту /R00-R99/ Повреде, тровања и последице деловања спољних фактора /S00-T98/	2 9 725 24 861 134 2634 1151	1 5 748 41 803 210 2858 1299	3 25 830 17 582 175 3043 1347	11 51 707 17 422 147 3262 1352	3 25 740 14 292 129 2584 1342	22 125 658 1 201 80 4681 1063	31 99 724 10 135 69 3133 1014	Diseases of the musculoskeletal system and connective tissue /M00-M99/ Diseases of the genitourinary system /N00-N98/ Pregnancy, childbirth and puerperium /O00-O99/ Certain conditions originating in the perinatal period /P00-P96/ Congenital anomalies, deformations and chromosome abnormalities /Q00-Q99/ Symptoms, signs and abnormal clinical and laboratory findings not elsewhere classified /R00-R99/ Injuries, poisonings and consequences of external causes /S00-T98/

1) Према Међународној класификацији болести; X ревизија.

2) Видети методолошке напомене.

1) According to the International Classification of Diseases; X Revision.

2) See methodological remarks.



4.28. УМРЛИ, ПРЕМА УЗРОКУ СМРТИ<sup>1)</sup> (наставак)CAUSES OF DEATHS<sup>1)</sup> (continued)

Република Србија

Republic of Serbia

	1971	1981	1991	1997	1991	2002	2005	
На 100000 становника / Per 100000 population								
<b>Укупно</b>	<b>1005</b>	<b>941</b>	<b>997</b>	<b>1072</b>	<b>1138</b>	<b>1368</b>	<b>1435</b>	<b>Total</b>
<b>Мушки</b>	<b>1072</b>	<b>1003</b>	<b>1089</b>	<b>1139</b>	<b>1243</b>	<b>1442</b>	<b>1502</b>	<b>Male</b>
Заразне и паразитарне болести /A00-B99/ Тумори /C00-D48/	24 160	17 152	11 185	11 212	8 219	10 295	10 314	Infectious and parasitic diseases /A00-B99/ Neoplasms /C00-D48/
Болести крви и крвотворних органа и неки поремећаји имуног система /D50-D89/ Болести жлезда с унутрашњим лучењем, исхране и метаболизма /E00-E88/	1 17	1 13	1 19	1 21	1 22	1 30	2 31	Diseases of the blood, blood-forming organs and some immunodeficiency disorders /D50-D89/ Endocrine and metabolic diseases /E00-E88/
Душевни поремећаји и поремећаји понашања /F00-F99/	4	4	13	7	16	9	13	Mental and behavioural disorders /F00-F99/
Болести нервног система /G00-G98/	5	5	9	9	10	12	18	Diseases of the nervous system, sense organs /G00-G98/
Болести ока и припојака ока /H00-H57/	...	...	...	-	...	-	-	Diseases of the eye /H00-H57/
Болести уха и мастоидног наст. /H60-H93/	...	...	...	-	...	-	0	Diseases of the ear and mastoid /H60-H93/
Болести крвотока /I00-I99/	544	505	542	602	626	720	773	Diseases of the circulatory system /I00-I99/
Болести дисајних органа /J00-J98/	69	57	61	52	69	60	74	Diseases of the respiratory system /J00-J98/
Болести органа за варење /K00-K92/	44	42	36	39	43	50	57	Diseases of the digestive system /K00-K92/
Болести коже и поткожног ткива /L00-L98/	-	-	-	-	-	-	1	Diseases of the skin and subcutaneous tissue /L00-L98/
Болести мишићно-коштаног система и везивног ткива /M00-M99/	-	-	-	1	-	1	1	Diseases of the musculoskeletal system and connective tissue /M00-M99/
Болести мокраћнополног система /N00-N98/	22	21	23	20	25	24	27	Diseases of the genitourinary system /N00-N98/
Нека стања настала у перинаталном периоду /P00-P96/	28	26	18	13	12	8	6	Certain conditions originating in the perinatal period /P00-P96/
Урођене аномалије, деформације и хромозомне ненормалности /Q00-Q99/	4	5	4	4	4	3	3	Congenital anomalies, deformations and chromosome abnormalities /Q00-Q99/
Симптоми, знаци и ненормални клинички и лабораторијски налази, неklasификовани на другом месту /R00-R99/	69	75	78	75	79	139	95	Symptoms, signs and abnormal clinical and laboratory findings not elsewhere classified /R00-R99/
Повреде, тровања и последице деловања спољних фактора /S00-T98/	80	80	88	71	111	78	77	Injuries, poisonings and consequences of external causes /S00-T98/
<b>Женски</b>	<b>940</b>	<b>879</b>	<b>905</b>	<b>1006</b>	<b>1037</b>	<b>1297</b>	<b>1372</b>	<b>Female</b>
Заразне и паразитарне болести /A00-B99/ Тумори /C00-D48/	15 119	12 115	8 134	6 154	5 160	4 208	5 229	Infectious and parasitic diseases /A00-B99/ Neoplasms /C00-D48/
Болести крви и крвотворних органа и неки поремећаји имуног система /D50-D89/ Болести жлезда са унутрашњим лучењем, исхране и метаболизма /E00-E88/	1 24	1 18	1 25	1 29	1 29	2 40	2 41	Diseases of the blood, blood-forming organs and some immunodeficiency disorders /D50-D89/ Endocrine and metabolic diseases /E00-E88/
Душевни поремећаји и поремећаји понашања /F00-F99/	1	1	2	2	2	3	7	Mental and behavioural disorders /F00-F99/
Болести нервног система /G00-G98/	4	4	7	8	8	10	14	Diseases of the nervous system, sense organs /G00-G98/
Болести ока и припојака ока /H00-H57/	...	...	...	-	...	-	-	Diseases of the eye /H00-H57/
Болести уха и мастоидног наст. /H60-H93/	...	...	...	-	...	-	-	Diseases of the ear and mastoid /H60-H93/
Болести крвотока /I00-I99/	573	536	549	632	641	788	856	Diseases of the circulatory system /I00-I99/
Болести дисајних органа /J00-J98/	54	46	38	32	42	35	41	Diseases of the respiratory system /J00-J98/
Болести органа за варење /K00-K92/	20	19	18	22	21	30	40	Diseases of the digestive system /K00-K92/
Болести коже и поткожног ткива /L00-L98/	-	-	-	-	-	1	1	Diseases of the skin and subcutaneous tissue /L00-L98/
Болести мишићно-коштаног система и везивног ткива /M00-M99/	-	-	1	1	1	3	3	Diseases of the musculoskeletal system and connective tissue /M00-M99/
Болести мокраћнополног система /N00-N98/	17	16	17	14	19	17	19	Diseases of the genitourinary system /N00-N98/
Трудноћа, порођај и бабиње /O00-O99/	1	1	-	-	-	-	0	Pregnancy, childbirth and puerperium /O00-O99/
Нека стања настала у перинаталном периоду /P00-P96/	20	17	12	8	7	5	4	Some conditions originating in the perinatal period /P00-P96/
Урођене аномалије, деформације и хромозомне ненормалности /Q00-Q99/	3	4	4	3	3	2	2	Congenital anomalies, deformations and chromosome abnormalities /Q00-Q99/
Симптоми, знаци и ненормални клинички и лабораторијски налази, неklasификовани на другом месту /R00-R99/	62	61	62	65	65	121	82	Symptoms, signs and abnormal clinical and laboratory findings not elsewhere classified /R00-R99/
Повреде, тровања и последице деловања спољних фактора /S00-T98/	27	28	27	27	34	28	27	Injuries, poisonings and consequences of external causes /S00-T98/

<sup>1)</sup> Видети методолошке напомене.<sup>1)</sup> See methodological remarks.

4.29. УМРЛА ОДОЈЧАД, ПРЕМА СТАРОСТИ<sup>1)</sup>INFANT MORTALITY BY AGE GROUP<sup>1)</sup>

Република Србија

Republic of Serbia

	1953	1961	1971	1981	1991	1997	1991	2002	2005	
<b>Укупно</b>	<b>20186</b>	<b>12917</b>	<b>8027</b>	<b>5309</b>	<b>3079</b>	<b>1746</b>	<b>1322</b>	<b>790</b>	<b>579</b>	<b>Total</b>
<b>Старост</b>										<b>Age group</b>
0 до 27 дана	7714	5618	3500	2391	1822	1172	961	573	410	0 - 27 days
До 24 часа	983	907	842	781	567	380	438	207	152	Under 24 hours
1 - 6 дана	2487	1964	1534	1126	877	571	340	239	162	1 - 6 days
7 - 13 дана	2038	1155	465	236	185	113	88	67	55	7 - 13 days
14 - 20 дана	1216	926	408	156	109	59	50	27	26	14 - 20 days
21 - 27 дана	990	666	251	92	84	49	45	33	15	21 - 27 days
28 дана - 2 месеца	4406	2997	1708	1068	462	253	163	117	81	28 days to 2 months
3 - 5 месеци	3716	2244	1412	1040	432	171	116	54	52	3 - 5 months
6 - 11 месеци	4350	2058	1407	810	363	150	82	46	36	6 - 11 months
<b>Структура / Structure</b>										
<b>Укупно</b>	<b>100</b>	<b>100</b>	<b>100</b>	<b>100</b>	<b>100</b>	<b>100</b>	<b>100</b>	<b>100</b>	<b>100</b>	<b>Total</b>
<b>Старост</b>										<b>Age group</b>
0 до 27 дана	38,2	43,5	43,6	45,0	59,2	67,1	72,7	72,5	70,8	0 - 27 days
До 24 часа	4,9	7,0	10,5	14,7	18,4	21,8	33,1	26,2	26,3	Under 24 hours
1 - 6 дана	12,3	15,2	19,1	21,2	28,5	32,7	25,7	30,3	28,0	1 - 6 days
7 - 13 дана	10,1	8,9	5,8	4,4	6,0	6,5	6,7	8,5	9,5	7 - 13 days
14 - 20 дана	6,0	7,2	5,1	2,9	3,5	3,4	3,8	3,4	4,5	14 - 20 days
21 - 27 дана	4,9	5,2	3,1	1,7	2,7	2,8	3,4	4,2	2,6	21 - 27 days
28 дана - 2 месеца	21,8	23,2	21,3	20,1	15,0	14,5	12,3	14,8	14,0	28 days to 2 months
3 - 5 месеци	18,4	17,4	17,6	19,6	14,0	9,8	8,8	6,8	9,0	3 - 5 months
6 - 11 месеци	21,5	15,9	17,5	15,3	11,8	8,6	6,2	5,8	6,2	6 - 11 months

<sup>1)</sup> Видети методолошке напомене.<sup>1)</sup> See methodological remarks.4.30. НАЈЧЕШЋИ УЗРОЦИ СМРТИ ОДОЈЧАДИ<sup>1)2)</sup>MOST FREQUENT CAUSES OF INFANT DEATHS<sup>1)2)</sup>

Република Србија

Republic of Serbia

	1971	1981	1991	1997	1991	2002	2005	
<b>На 100000 живорођених / Per 100000 live births</b>								
<b>Укупно</b>	<b>5517</b>	<b>5309</b>	<b>3079</b>	<b>1746</b>	<b>1322</b>	<b>790</b>	<b>579</b>	<b>Total</b>
Заразне и паразитарне болести /A00-B99/	568	518	343	90	39	3	9	Infectious diseases and parasitic diseases /A00-B99/
Болести нервног система и уха /G00-G98, H60-H93/	46	67	41	31	22	11	11	Diseases of the nervous system and of the ear /G00-G98, H60-H93/
Болести дисајних органа /J00-J98/	1499	1015	364	125	67	15	14	Diseases of the respiratory system /J00-J98/
Урођене напозности, деформације и хромозомске ненормалности /Q00-Q99/	259	399	315	229	215	138	107	Congenital anomalies /Q00-Q99/
Превремен порођај /P07/	664	835	455	119	212	39	52	Immaturity /P07/
Интраутерна хипоксија и порођајна асфиксија /P20-P21/	810	396	252	149	143	107	72	Hypoxia and asphyxia /P20-P21/
Респираторна угроженост новорођенчета /P22/	55	272	247	289	147	180	83	Infant respiratory distress /P22/
Друга респираторна стања /P23-P28/	136	179	151	135	87	50	61	Other respiratory conditions /P23-P28/
Друга перинатална стања /P00-P05, P08-P15, P29-P96/	364	284	349	372	168	120	85	Other perinatal conditions /P00-P05, P08-P15, P29-P96/
Све друге болести /C00-D48, D50-D89, E00-E88, F00-F99 I00-I99, K00-K92, L00-L98, M00-M99, N00-N98/	328	199	177	30	63	18	17	Other diseases /C00-D48, D50-D89, E00-E88, F00-F99, I00-I99, K00-K92, L00-L98, M00-M99, N00-N98/
Симптоми, знаци и ненормални клинички и лабораторијски налази, неклаификовани на другом месту /R00-R99/	764	1107	365	163	140	99	62	Symptoms, signs and abnormal clinical and laboratory findings not elsewhere classified /R00-R99/
Насилне смрти /V01-Y89/	24	38	20	14	19	10	6	Deaths by violence /V01-Y89/

<sup>1)</sup> Најчешћи узроци смрти одојчади, према X ревизији Међународне класификације болести.<sup>1)</sup> The most frequent causes of infant death according to International Classification of Diseases, X, Revision.<sup>2)</sup> Видети методолошке напомене.<sup>2)</sup> See methodological remarks.

## 4.30. НАЈЧЕШЋИ УЗРОЦИ СМРТИ ОДОЈЧАДИ

(наставак)

Република Србија

## MOST FREQUENT CAUSES OF INFANT DEATHS

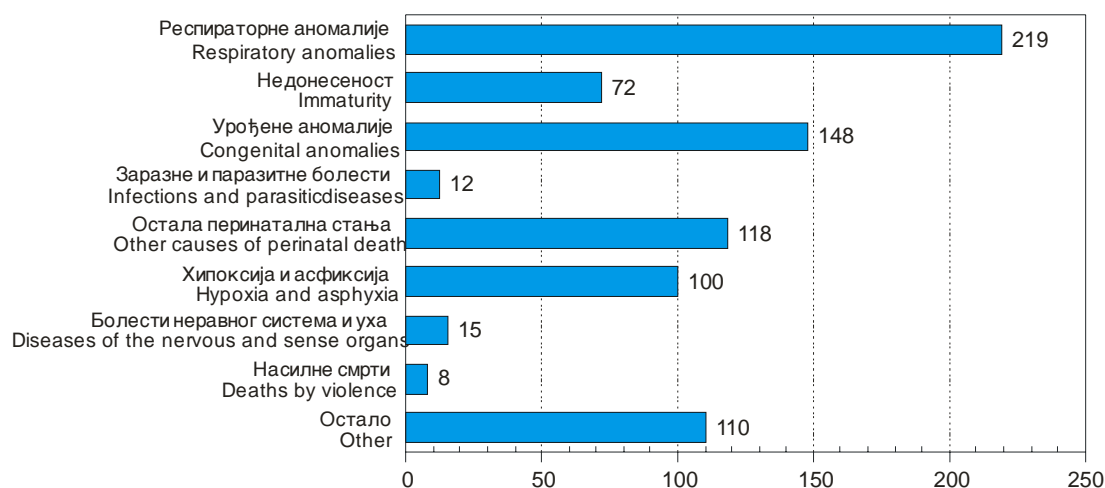
(continued)

Republic of Serbia

	1971	1981	1991	1997	1991	2002	2005	
На 100000 живорођених / Per 100000 live births								
Укупно	3650	3504	2159	1424	1463	1012	802	Total
Заразне и паразитарне болести /A00-B99/	376	342	240	73	43	4	12	Infectious diseases and parasitic diseases /A00-B99/
Болести нервног система и уха /G00-G98, H60-H93/	30	44	29	25	24	14	15	Diseases of the nervous system and of the ear /G00-G98, H60-H93/
Болести дисајних органа /J00-J98/	992	670	255	102	74	19	19	Diseases of the respiratory system /J00-J98/
Урођене напозности, деформације и хромозомске ненормалности /Q00-Q99/	171	263	221	187	238	177	148	Congenital anomalies /Q00-Q99/
Превремен порођај /P07/	439	551	319	97	235	50	72	Immaturity /P07/
Интраутерна хипоксија и порођајна асфиксија /P20-P21/	536	261	177	121	158	137	100	Hypoxia and asphyxia /P20-P21/
Респираторна угроженост новорођенчета /P22/	36	180	173	236	163	230	115	Infant respiratory distress /P22/
Друга респираторна стања /P23-P28/	90	118	106	110	96	64	85	Other respiratory conditions /P23-P28/
Друга перинатална стања /P00-P05, P08-P15, P29-P96/	241	187	245	303	186	154	118	Other perinatal conditions /P00-P05, P08-P15, P29-P96/
Све друге болести /C00-D48, D50-D89, E00-E88, F00-F99, I00-I99, K00-K92, L00-L98, M00-M99, N00-N98/	217	131	124	24	70	23	24	Other diseases /C00-D48, D50-D89, E00-E88, F00-F99, I00-I99, K00-K92, L00-L98, M00-M99, N00-N98/
Симптоми, знаци и ненормални клинички и лабораторијски налази, неклассификовани на другом месту /R00-R99/	506	731	256	133	155	127	86	Symptoms, signs and abnormal clinical and laboratory findings not elsewhere classified /R00-R99/
Насилне смрти /V01-Y89/	16	25	14	11	21	13	8	Deaths by violence /V01-Y89/

Граф. 4.2. УМРЛА ОДОЈЧАД, ПРЕМА УЗРОКУ СМРТИ, 2005.

## INFANT MORTALITY ACCORDING TO CAUSE OF DEATH, 2005



4.31. УМРЛИ УСЛЕД НЕСРЕЋНОГ СЛУЧАЈА<sup>1)2)</sup>DEATHS CAUSED BY ACCIDENTS<sup>1)2)</sup>

	1956	1961	1971	1981	1991	1997	1991	2002 <sup>3)</sup>	2005 <sup>3)</sup>	
<b>Несрећни случајеви / Accidents</b>										
<b>Укупно</b>	<b>1967</b>	<b>2165</b>	<b>3736</b>	<b>3467</b>	<b>3937</b>	<b>2881</b>	<b>3904</b>	<b>1506</b>	<b>1717</b>	<b>Total</b>
<b>Пол</b>										<b>Sex</b>
Мушки	1464	1686	2889	2634	3104	2147	3074	1095	1320	Male
Женски	503	479	847	833	833	734	830	411	397	Female
<b>Старост</b>										<b>Age groups</b>
0 - 4 год.	292	224	188	140	79	48	76	20	14	0 - 4
5 - 14	232	230	251	193	115	105	112	62	41	5 - 14
15 - 24	355	329	556	370	585	328	578	139	170	15 - 24
25 - 34	295	350	548	533	670	320	665	144	168	25 - 34
35 - 44	160	206	620	458	623	419	619	160	163	35 - 44
45 - 54	228	247	471	599	463	423	458	237	306	45 - 54
55 - 64	127	249	483	397	567	461	563	195	243	55 - 64
65 и више год.	227	329	596	755	769	770	768	546	610	65 and over
Непознато	12	...	23	22	66	7	65	3	2	Unknown
<b>Спољни узрок несрећног случаја<sup>3)</sup></b>										<b>Deaths caused by external causes<sup>3)</sup></b>
Саобраћајни удеси /V01-V99/ Падови /W00-W19/ Задесна давлeња и потапања /W65-W84/	337 334 430	658 249 413	1938 211 344	2315 262 284	1452 132 170	1086 167 86	1432 131 170	621 181 132	768 159 172	Traffic accidents /V01-V99/ Accidental falls /W00-W19/ Accidental drowning and submer- sion /W65-W84/
Дим, ватра, пламен /X00-X09/ Случајна тровања /X40-X49/ Остали узроци /W20-W64, W85- W99, X10-X39, X50-X59, Y40-Y89/	63 84 719	52 105 688	62 115 1066	39 95 472	77 70 2036	76 51 1415	77 66 2028	54 30 488	66 70 482	Accidents caused by smoke, fire and flame /X00-X09/ Accidental poisoning /X40-X49/ All other causes /W20-W64, W85- W99, X10-X39, X50-X59, Y40-Y89/
<b>На 100000 становника / Per 100000 population</b>										
<b>Укупно</b>	<b>27</b>	<b>28</b>	<b>44</b>	<b>37</b>	<b>40</b>	<b>29</b>	<b>50</b>	<b>20</b>	<b>23</b>	<b>Total</b>
<b>Пол</b>										<b>Sex</b>
Мушки	41	45	69	57	64	43	80	30	37	Male
Женски	14	12	20	18	17	15	21	11	10	Female
<b>Старост</b>										<b>Age groups</b>
0 - 4 год.	36	32	26	18	10	8	16	6	4	0 - 4
5 - 14	18	15	18	13	8	7	11	7	5	5 - 14
15 - 24	26	28	36	26	41	22	56	14	17	15 - 24
25 - 34	23	25	48	35	49	23	61	15	17	25 - 34
35 - 44	22	23	45	40	43	30	49	16	17	35 - 44
45 - 54	27	31	54	45	43	35	49	20	27	45 - 54
55 - 64	23	37	66	50	48	42	52	23	28	55 - 64
65 и више год.	49	63	83	86	79	59	86	44	48	65 and over
<b>Спољни узрок несрећног случаја<sup>3)</sup></b>										<b>Deaths caused by external causes<sup>3)</sup></b>
Саобраћајни удеси /V01-V99/ Падови /W00-W19/ Задесна давлeња и потапања /W65-W84/	5 5 6	9 3 5	23 2 4	25 3 3	15 1 2	11 2 1	18 2 2	8 2 2	10 2 2	Traffic accidents /V01-V99/ Accidental falls /W00-W19/ Accidental drowning and submer- sion /W65-W84/
Дим, ватра, пламен /X00-X09/ Случајна тровања /X40-X49/ Остали узроци /W20-W64, W85- W99, X10-X39, X50-X59, Y40-Y89/	1 1 10	1 1 9	1 1 13	- 1 5	1 1 21	1 1 14	1 1 26	1 - 6	1 1 6	Accidents caused by smoke, fire and flame /X00-X09/ Accidental poisoning /X40-X49/ All other causes /W20-W64, W85- W99, X10-X39, X50-X59, Y40-Y89/

<sup>1)</sup> Спољни узрок несрећног случаја, самоубиства и убиства дат је према Међународној класификацији болести; X ревизија.

<sup>2)</sup> Видети методолошке напомене.

<sup>3)</sup> Дају се посебно само модалитети који су упоредиви за цео период.

<sup>1)</sup> Deaths from external causes, suicides and homicides are presented according to the International Classification of Diseases, X. Revision.

<sup>2)</sup> See methodological remarks.

<sup>3)</sup> Modalities comparable for the whole period only.

4.32. УМРЛИ УСЛЕД САМОУБИСТВА<sup>1)2)</sup>DEATHS CAUSED BY SUICIDES<sup>1)2)</sup>

Република Србија

Republic of Serbia

	1956	1961	1971	1981	1991	1997	1991	2002 <sup>2)</sup>	2005 <sup>2)</sup>	
Самоубиства / <i>Suicides</i>										
Укупно	758	924	1146	1341	1475	1661	1472	1449	1442	Total
Пол										Sex
Мушки	490	586	793	932	1017	1143	1016	1053	1010	Male
Женски	268	338	353	409	458	518	456	396	432	Female
Старост										Age groups
Испод 15 год.	3	5	10	40	7	7	7	4	3	Under 15
15 - 24	107	127	154	102	80	144	79	82	57	15 - 24
25 - 34	111	131	115	123	128	157	127	117	116	25 - 34
35 - 44	94	109	204	142	196	229	196	154	155	35 - 44
45 - 54	174	181	172	278	220	253	220	249	254	45 - 54
55 - 64	136	187	216	209	327	277	327	252	235	55 - 64
65 и више год.	131	184	272	442	512	592	511	588	617	65 and over
Непознато	2	-	3	5	5	2	5	3	5	Unknown
Начин и средство извршења самоубиства <sup>3)</sup>										Modes and means of committing suicide <sup>3)</sup>
Тровање /X60-X69/	90	106	154	147	114	124	114	116	127	Poisoning /X60-X69/
Вешање /X70/	468	626	661	917	981	928	978	876	856	Hanging /X70/
Дављење /X71/	66	18	97	68	69	92	69	52	73	Drowning /X71/
Ватрено оружје /X72-X75/	42	35	51	63	125	243	125	172	191	Firearms /X72-X75/
Оштри предмети /X78 /	25	24	19	35	16	25	16	18	31	Sharp things /X78/
Скок с висине /X80/	20	19	38	19	43	62	43	27	41	Jumping /X80/
Остале врсте самоубиства /X76, X77, X79, X81-X84/	47	96	126	92	127	187	127	188	123	Other and unspecified suicides /X76, X77, X79, X81-X84/

На 100000 становника / *Per 100000 inhabitants*

Укупно	10	12	14	14	15	17	19	19	19	Total
Пол										Sex
Мушки	14	16	19	20	21	23	26	29	28	Male
Женски	7	9	8	9	9	10	11	10	11	Female
Старост										Age groups
Испод 15 год.	-	-	-	2	-	-	-	-	-	Under 15
15 - 24	8	11	10	7	6	10	8	8	6	15 - 24
25 - 34	9	9	10	8	9	11	12	12	11	25 - 34
35 - 44	13	12	15	12	13	16	16	15	16	35 - 44
45 - 54	21	23	20	21	20	21	23	21	22	45 - 54
55 - 64	25	28	30	26	27	25	30	30	27	55 - 64
65 и више год.	28	35	38	50	52	46	57	47	49	65 and over
Начин и средство извршења самоубиства <sup>3)</sup>										Modes and means of committing suicide <sup>3)</sup>
Тровање /X60-X69/	1	1	2	2	1	1	1	2	2	Poisoning /X60-X69/
Вешање /X70/	6	8	7	10	10	9	12	12	12	Hanging /X70/
Дављење /X71/	1	-	1	1	1	1	1	1	1	Drowning /X71/
Ватрено оружје /X72-X75/	1	-	1	1	1	2	2	2	3	Firearms /X72-X75/
Оштри предмети /X78 /	-	-	-	-	-	-	-	-	-	Sharp things /X78/
Скок с висине /X80/	-	-	-	-	-	1	1	-	1	Jumping /X80/
Остале врсте самоубиства /X76, X77, X79, X81-X84/	1	1	1	1	1	2	2	3	2	Other and unspecified suicides /X76, X77, X79, X81-X84/

<sup>1)</sup> Спољни узрок самоубиства дат је према Међународној класификацији болести; X ревизија.

<sup>2)</sup> Видети методолошке напомене.

<sup>3)</sup> Дају се посебно само модалитети који су упоређиви за цео период.

<sup>1)</sup> Deaths from suicides are presented according to the International Classification of Diseases, X. Revision.

<sup>2)</sup> See methodological remarks.

<sup>3)</sup> Modalities comparable for the whole period only.

4.33. УМРЛИ УСЛЕД УБИСТВА<sup>1)2)</sup>DEATHS CAUSED BY HOMICIDES<sup>1)2)</sup>

Република Србија

Republic of Serbia

	1956	1961	1971	1981	1991	1997	1991	2002 <sup>2)</sup>	2005 <sup>2)</sup>	
<b>Убиства / Homicides</b>										
<b>Укупно</b>	<b>286</b>	<b>282</b>	<b>332</b>	<b>209</b>	<b>217</b>	<b>321</b>	<b>214</b>	<b>164</b>	<b>162</b>	<b>Total</b>
<b>Пол</b>										<b>Sex</b>
Мушки	215	217	256	152	161	222	158	118	116	Male
Женски	71	65	76	57	56	99	56	46	46	Female
<b>Старост</b>										<b>Age groups</b>
0 - 4 год.	12	21	17	8	-	4	-	3	2	0 - 4 год.
5 - 14	2	5	12	7	5	7	5	4	5	5 - 14
15 - 24	43	21	54	29	36	55	36	28	25	15 - 24
25 - 34	62	60	50	40	33	46	32	33	22	25 - 34
35 - 44	55	61	71	39	49	56	47	35	26	35 - 44
45 - 54	52	52	44	41	37	42	37	19	26	45 - 54
55 - 64	31	36	39	21	30	60	30	14	16	55 - 64
65 и више год.	29	23	44	23	25	50	25	28	40	65 and over
Непознато	-	3	1	1	2	1	2	-	-	Unknown
<b>Начин и средство извршења убиства<sup>3)</sup></b>										<b>Modes and means of committing homicide<sup>3)</sup></b>
Вешање и потапање /X91-X92/	10	-	18	10	6	16	6	9	7	Hanging and submersion /X91-X92/
Ватрено оружје и експлозив /X93-X96/	63	50	102	55	78	147	75	70	49	Firearms and explosive /X93-X96/
Оштри предмети /X99-Y00/	120	118	72	37	45	58	45	17	45	Sharp things /X99-Y00/
Насиље уз примену телесне снаге /Y04-Y05/	-	-	29	14	21	5	21	4	7	Violence by body-strength usage /Y04-Y05/
Други и неозначени начини /X85-X90, X97-X98, Y00-Y03, Y06-Y09/	93	114	111	93	67	95	67	64	54	Other and unspecified homicides /X85-X90, X97-X98, Y00-Y03, Y06-Y09/
<b>На 100000 становника / Per 100000 inhabitants</b>										
<b>Укупно</b>	<b>4</b>	<b>4</b>	<b>4</b>	<b>2</b>	<b>2</b>	<b>3</b>	<b>3</b>	<b>2</b>	<b>2</b>	<b>Total</b>
<b>Пол</b>										<b>Sex</b>
Мушки	6	6	6	3	3	4	4	3	3	Male
Женски	2	2	2	1	1	2	1	1	1	Female
<b>Старост</b>										<b>Age groups</b>
0 - 4 год.	1	3	2	1	-	1	-	1	1	0 - 4 год.
5 - 14	-	-	1	-	-	-	-	-	1	5 - 14
15 - 24	3	2	4	2	2	4	3	3	3	15 - 24
25 - 34	5	4	4	3	2	3	3	3	2	25 - 34
35 - 44	8	7	5	3	3	4	4	3	3	35 - 44
45 - 54	6	6	5	3	3	3	4	2	2	45 - 54
55 - 64	6	5	5	3	3	5	3	2	2	55 - 64
65 и више год.	6	4	6	3	3	4	3	2	3	65 and over
<b>Начин и средство извршења убиства<sup>3)</sup></b>										<b>Modes and means of committing homicide<sup>3)</sup></b>
Вешање и потапање /X91-X92/	-	-	-	-	-	-	-	-	-	Hanging and submersion /X91-X92/
Ватрено оружје и експлозив /X93-X96/	1	1	1	1	1	1	1	1	1	Firearms and explosive /X93-X96/
Оштри предмети /X99-Y00/	2	2	1	-	-	1	1	-	1	Sharp things /X99-Y00/
Насиље уз примену телесне снаге /Y04-Y05/	-	-	-	-	-	-	-	-	-	Violence by body-strength usage /Y04-Y05/
Други и неозначени начини /X85-X90, X97-X98, Y00-Y03, Y06-Y09/	1	1	1	1	1	1	1	1	1	Other and unspecified homicides /X85-X90, X97-X98, Y00-Y03, Y06-Y09/

<sup>1)</sup> Спољни узрок убиства дат је према Међународној класификацији болести; X ревизија.

<sup>2)</sup> Видети методолошке напомене.

<sup>3)</sup> Дају се посебно само модалитети који су упоредиви за цео период.

<sup>1)</sup> Deaths from external homicides are presented according to the International Classification of Diseases, X. Revision.

<sup>2)</sup> See methodological remarks.

<sup>3)</sup> Modalities comparable for the whole period only.

4.34. ПРИРОДНО КРЕТАЊЕ СТАНОВНИШТВА,  
ПО ПОДРУЧЈИМА, 1995. И 2005.NATURAL POPULATION  
CHANGES BY AREAS, 1995 AND 2005

	Република Србија / Republic of Serbia										
	1995				1995			2005			
	укупно Total	централ- на Србија Central Serbia	Војво- дина Vojvo- dina	Косово и Мето- хија Kosovo and Metohia	укупно Total	централ- на Србија Central Serbia	Војво- дина Vojvo- dina	укупно Total	централ- на Србија Central Serbia		Војво- дина Vojvo- dina
Становништво средином године, укупно, хиљ.	9969	5827	2029	2113	7856	5827	2029	7441	5428	2013	Total mid-year popula- tion, thousands
Живорођени	131012	63737	22499	44776	86236	63737	22499	72180	53122	19058	Live births
Живорођени на 1000 становника	13,1	10,9	11,1	21,2	11,0	10,9	11,1	9,7	9,8	9,5	Live births per 1000 inhabitants
Умрли, укупно	102604	66756	27177	8671	93933	66756	27177	106771	76647	30124	Deaths, total
Умрли на 1000 становника	10,3	11,5	13,4	4,1	12,0	11,5	13,4	14,3	14,1	15,0	Deaths per 1000 inabi- tants
Умрла одојчад	2251	955	238	1058	1193	955	238	579	446	133	Infant deaths
Умрла одојчад на 1000 живорођених	17,2	15,0	10,6	23,6	13,8	15,0	10,6	8,0	8,4	7,0	Infant deaths per 1000 live births
Природни прираштај	28408	-3019	-4678	36105	-7697	-3019	-4678	-34591	-23525	-11066	Natural increase
Природни прираштај на 1000 становника	2,8	-0,6	-2,3	17,1	-1,0	-0,6	-2,3	-4,6	-4,3	-5,5	Natural increase per 1000 inhabitants
Закључени бракови	56534	32295	11260	12979	43555	32295	11260	38846	28413	10433	Marriages
Закључени бракови на 1000 становника	5,7	5,5	5,5	6,1	5,5	5,5	5,5	5,2	5,2	5,2	Marriages per 1000 in- habitants

4.35. РОЂЕНИ, УМРЛИ; ЗАКЉУЧЕНИ И РАЗВЕДЕНИ  
БРАКОВИ, 1995. И 2005.BIRTHS, DEATHS, MARRIAGES AND DIVORCES,  
1995 AND 2005

	Република Србија / Republic of Serbia										
	1995				1995			2005			
	укупно Total	централ- на Србија Central Serbia	Војво- дина Vojvo- dina	Косово и Мето- хија Kosovo and Metohia	укупно Total	централ- на Србија Central Serbia	Војво- дина Vojvo- dina	укупно Total	централ- на Србија Central Serbia		Војво- дина Vojvo- dina

## Живорођени / Live births

Укупно	131012	63737	22499	44776	86236	63737	22499	70997	51895	19102	Total
Пол											Sex
Мушки	68205	33080	11536	23589	44616	33080	11536	36599	26813	9786	Male
Женски	62807	30657	10963	21187	41620	30657	10963	34398	25082	9316	Female
Место порођаја											Place of birth
Здравствена организација	115906	61919	22011	31976	83930	61919	22011	70333	51325	19008	Health organization
Друго место	15106	1818	488	12800	2306	1818	488	664	570	94	Other place
Стручна помоћ											Medical attendance
Са стручном помоћи	119424	62698	22414	34312	85112	62698	22414	70790	51700	19090	With medical attendance
Без стручне помоћи	11588	1039	85	10464	1124	1039	85	207	195	12	Without medical atten- dance
Рођени											Births
У браку	108873	53565	18721	36587	72286	53565	18721	55007	40361	14646	Legitimate
Ван брака	22139	10172	3778	8189	13950	10172	3778	15990	11534	4456	Illegitimate

4.35. РОЂЕНИ, УМРЛИ; ЗАКЉУЧЕНИ И РАЗВЕДЕНИ БРАКОВИ,  
1995. И 2005. (наставак)BIRTHS, DEATHS, MARRIAGES AND DIVORCES,  
1995 AND 2005 (continued)

	Република Србија / Republic of Serbia										
	1995				1995			2005			
	укупно Total	централ- на Србија Central Serbia	Војво- дина Vojvo- dina	Косово и Мето- хија Kosovo and Metohia	укупно Total	централ- на Србија Central Serbia	Војво- дина Vojvo- dina	укупно Total	централ- на Србија Central Serbia		Војво- дина Vojvo- dina

## Мртворођени / Stillbirths

Укупно	890	415	141	334	556	415	141	365	250	115	Total
Мушки	455	208	75	172	283	208	75	212	150	62	Male
Женски	435	207	66	162	273	207	66	153	100	53	Female

## Умрли / Deaths

Укупно	102604	66756	27177	8671	93933	66756	27177	106771	76647	30124	Total
<b>Место смрти</b>											<b>Place of occurrence</b>
Здравствена организација	39024	25101	8677	5246	33778	25101	8677	38956	28463	10493	Health organization
Друго место	63580	41655	18500	3425	60155	41655	18500				Other place
Умрли у здравственој организацији, %	38,0	37,6	31,9	60,5	36,0	37,6	31,9	36,5	37,1	34,8	Deaths in health organization, %
<b>Лечење</b>											<b>Medical treatment</b>
Лечени	92920	59893	25635	7392	85528	59893	25635	94667	67483	27184	Medically treated
Нису лечени	9684	6863	1542	1279	8405	6863	1542	12104	9164	2940	Without med. Treatment
Лечени, %	90,6	89,7	94,3	85,2	91,1	89,7	94,3	88,7	88,0	90,2	Medically treated, %
<b>Узрок смрти дао</b>											<b>Cause of death certified by</b>
Лекар или обдуктор	87414	53567	25772	8075	79339	53567	25772	78096	53047	25049	Physician or dissector
Лекар - прегледач мртваца	13440	11547	1400	493	12947	11547	1400	27317	22320	4997	Physician coroner
Друго лице	1750	1642	5	103	1647	1642	5	1358	1280	78	Other person
Умрли за које је податке о узроку смрти дао лекар или обдуктор, %	85,2	80,3	94,8	93,1	84,5	80,3	94,8	73,1	69,2	83,2	% of deaths with the cause of death certified by a physician or dissector, %

## Умрла одојчад / Infant deaths

Укупно	2392	1000	311	1081	1311	1000	311	633	490	143	Total
<b>Старост</b>											<b>Age</b>
0 до 27 дана	1629	709	218	702	927	709	218	457	360	97	0 – 27 days
До 24 часа	414	202	62	150	264	202	62	170	133	37	Under 24 hours
1 – 6 дана	783	344	111	328	455	344	111	186	154	32	1 – 6 days
7 – 13 дана	208	82	25	101	107	82	25	45	35	10	7 – 13 days
14 – 20 дана	134	48	13	73	61	48	13	35	26	9	14 – 20 days
21 – 27 дана	90	33	7	50	40	33	7	21	12	9	21 – 27 days
28 дана до 2 месеца	318	128	38	152	166	128	38	90	69	21	28 days – 2 months
3 – 5 месеци	260	105	29	126	134	105	29	48	35	13	3 – 5 months
6 – 11 месеци	185	58	26	101	84	58	26	38	26	12	6 – 11 months



4.35. РОЂЕНИ, УМРЛИ; ЗАКЉУЧЕНИ И РАЗВЕДЕНИ БРАКОВИ,  
1995. И 2005. (наставак)BIRTHS, DEATHS, MARRIAGES AND DIVORCES,  
1995 AND 2005 (continued)

	Република Србија / Republic of Serbia									
	1995				1995			2005		
	укупно Total	централ- на Србија Central Serbia	Војво- дина Vojvo- dina	Мето- хија Kosovo and Metohia	укупно Total	централ- на Србија Central Serbia	Војво- дина Vojvo- dina	укупно Total	централ- на Србија Central Serbia	

## Закључени бракови / Marriages

Укупно	56534	32295	11260	12979	43555	32295	11260	38846	28413	10433	Total
<b>Старост мужа</b>											<b>Age of the husband</b>
Испод 15 год.	-	-	-	-	-	-	-	-	-	-	Under 15
15 – 19	1335	651	197	487	848	651	197	439	335	104	15 – 19
20 – 24	17260	9908	3485	3867	13393	9908	3485	6950	5080	1870	20 – 24
25 – 29	19465	10729	3774	4962	14503	10729	3774	13788	10025	3763	25 – 29
30 – 34	9191	5235	1666	2290	6901	5235	1666	8693	6464	2229	30 – 34
35 – 39	3642	2277	727	638	3004	2277	727	3458	2621	837	35 – 39
40 – 44	1749	1177	394	178	1571	1177	394	1752	1298	454	40 – 44
45 – 49	953	620	252	81	872	620	252	1081	775	306	45 – 49
50 – 54	603	379	156	68	535	379	156	820	576	244	50 – 54
55 и више год.	2068	1248	578	242	1826	1248	578	1769	1177	592	55 and over
Непознато	268	71	31	166	102	71	31	96	62	34	Unknown
<b>Старост жене</b>											<b>Age of the wife</b>
Испод 15 год.	-	-	-	-	-	-	-	-	-	-	Under 15
15 – 19	10446	5948	1956	2542	7904	5948	1956	3665	2785	880	15 – 19
20 – 24	23473	12984	4498	5991	17482	12984	4498	12565	9074	3491	20 – 24
25 – 29	12525	7172	2380	2973	9552	7172	2380	11822	8667	3155	25 – 29
30 – 34	4418	2702	906	810	3608	2702	906	5199	3983	1216	30 – 34
35 – 39	1867	1188	457	222	1645	1188	457	1926	1408	518	35 – 39
40 – 44	1141	770	292	79	1062	770	292	1076	761	315	40 – 44
45 – 49	815	515	239	61	754	515	239	779	531	248	45 – 49
50 – 54	465	291	140	34	431	291	140	685	473	212	50 – 54
55 и више год.	1193	693	361	139	1054	693	361	921	591	330	55 and over
Непознато	191	32	31	128	63	32	31	208	140	68	Unknown

## Разведени бракови / Divorces

Укупно	7569	5057	2160	352	7217	5057	2160	7661	5537	2124	Total
<b>Трајање брака</b>											<b>Length of marriage</b>
Испод 1 године	349	229	102	18	331	229	102	301	233	68	Under 1 year
1 год.	550	361	164	25	525	361	164	433	321	112	1 year
2	593	401	160	32	561	401	160	426	318	108	2
3	530	353	148	29	501	353	148	420	303	117	3
4	492	338	131	23	469	338	131	398	291	107	4
5 – 9	1777	1167	494	116	1661	1167	494	1552	1122	430	5 – 9
10 – 14	1154	755	341	58	1096	755	341	1342	966	376	10 – 14
15 и више год.	2124	1453	620	51	2073	1453	620	2789	1983	806	15 and over



## ЗАПОСЛЕНОСТ И ЗАРАДЕ

### ЗАПОСЛЕНОСТ

#### Извори и методи прикупљања података

Подаци о запосленима у предузећима, установама, задругама и организацијама добијени су на основу Полугодишњег извештаја о запосленима и зарадама запослених (РАД-1) и путем Анкете за допуну полугодишњег извештаја РАД-1. Овим извештајима не обухватају се запослени у Министарству за народну одбрану, Министарству унутрашњих послова, као и запослени у представништвима наше земље у иностранству.

Подаци о приватним предузетницима, лицима која самостално обављају делатност-професију и лицима запосленим код њих прикупљени су полугодишњим извештајем РАД-15, од Републичког завода за здравствено осигурање.

Подаци о запосленима и незапосленима – према међународним дефиницијама, прикупљени су Анкетом о радној снази.

Подаци о запошљавању и о незапосленим лицима преузети су од Националне службе за запошљавање.

#### Обухватност

При спровођењу истраживања о запосленима усвојен је организационо-територијални принцип посматрања, где је општина узета као основна територијална јединица.

Од јануара 2001. године примењује се Закон о класификацији делатности и о регистру јединица разврставања, тако да су у овом годишњаку подаци о запосленима приказани по новој класификацији делатности.

Анкета за допуну полугодишњег извештаја РАД-1 обезбеђује оцене запослених у предузећима и другим организацијама које имају мање од 50 запослених, а које нису обухваћене редовним полугодишњим извештајем. Оцене се добијају на основу стратификованог простог случајног узорка, обима 450 јединица.

Анкетом о радној снази обухваћено је становништво преко петнаест година старости. Примарне јединице узорка јесу пописни кругови, а у сваком пописном кругу анкетирано је по пет домаћинства.

Подаци о запошљавању и незапосленим лицима преузети су од Националне службе за запошљавање.

#### Дефиниције

Под појмом *запослени* подразумевају се лица која имају заснован радни однос са послодавцем (предузећем, установом, организацијом и приватним предузетником-лицем које самостално обавља делатност или професију), као и сам послодавац у случају приватног предузетника-лица које самостално обавља делатност или професију. Не сматрају се *запосленим* лица која раде по уговору о делу или по уговору о обављању привремених и повремених послова.

## EMPLOYMENT AND EARNINGS

### EMPLOYMENT

#### Sources and methods of data collection

Data on employed persons in enterprises, institutions, co-operatives and organizations, have been obtained on the basis of Regular Semiannual Report on employed persons and their earnings (RAD-1) and by the semiannual report supplementing Inquiry (RAD-1). Employed persons in ministry of national defense, ministry of the interior, as well as employees in branch offices abroad, in these reports are not included.

Data on private entrepreneurs, independent persons performing activity-occupation and their employed persons, are taken from the semiannual report RAD-15 issued by the Republic Office for Health

Data on employed persons and unemployed persons, according to international definitions, by the Labor Force Survey have been collected.

Data on employment and unemployed persons are taken over from National Employment Service.

#### Coverage

For the realization on employed persons survey, the territorial monitoring principle was used, and a municipality as a basic territorial unit has been taken.

Since January 2001, Law on Classification of Activities and on Register of Classification Units has been applied, so data on employees in this Yearbook are published according to the new Classification of Activities.

Semiannual supplementing report inquiry RAD-1 provides evaluations of employed persons in enterprises and other organizations having less than 50 employed persons, not covered by Regular Semiannual Report. Evaluations are obtained on the basis of stratified simple random sample with volume of 450 units.

Sample survey on labor force covers population aged over 15 years. Enumeration districts are primary sample units, and five households were enumerated in each enumeration district.

Data on employment and unemployed persons are taken over from National Employment Service.

#### Definitions

The term *employed* in this survey comprises persons who entered into employment with an employer (enterprise, institution, organization and private entrepreneur –person performing occupation-activity independently), as well as employer himself in case of a private entrepreneur - person performing occupation-activity independently. Persons working under working contract or contract on performing temporary or occasional jobs are not considered to be employed.

Под појмом *приватни предузетник-лице* које самостално обавља делатност или професију подразумева се физичко лице које ради стицања добити оснива радњу, односно одговарајући облик пословања (радионицу, канцеларију, биро, сервис, агенцију, студио, пансион, апотеку, ординацију и сл.) за обављање самосталне делатности.

Према Закону о запошљавању и осигурању за случај незапослености, члан 3, став 1: "Лице које тражи запослење, у смислу овог Закона, је незапослено лице и запослени који тражи промену запослења".

Према Закону о запошљавању и осигурању за случај незапослености, члан 4, став 1: "Незапослени, у смислу овог Закона, је лице од 15 до 65 година живота способно и одмах спремно да ради, које није засновало радни однос или на други начин остварило право на рад, а који се води на евиденцији незапослених и активно тражи посао".

У групи *незапослених лица* која први пут траже запослење обухваћена су лица која нису била у радном односу пре пријављивања Националној служби за запошљавање.

У групи *незапослена лица* која примају новчану накнаду приказана су само она лица којима се на основу решења Републичког завода за тржиште рада, према важећим законским прописима, исплаћује новчана накнада као незапосленом лицу.

Осигурани пољопривредници јесу лица за која се, према закону, сматра да се баве пољопривредом (пољопривредници, чланови домаћинства пољопривредника и чланови мешовитог домаћинства), ако нису: осигураници запослени, осигураници самосталних делатности, корисници пензија и на школовању.

Под *стопом незапослености* подразумева се број незапослених лица регистрованих у Националној служби за запошљавање у односу на збир укупног броја запослених, осигураних пољопривредника и незапослених лица у периоду за који се даје податак.

#### ДЕФИНИЦИЈЕ ЗА АНКЕТУ О РАДНОЈ СНАЗИ

*Активно становништво (радну снагу)* чине сва запослена и незапослена лица.

Под појмом *запослени* у овој анкети подразумевају се лица која су најмање један сат у седмици за коју се вршило анкетирање обављала неки посао у циљу стицања средстава за живот, као и лица која су имала запослење, али су у тој седмици била одсутна с посла.

Под послом којим се стичу средства за живот подразумева се сваки посао за чије се обављање добија накнада у новцу или у натури.

Под појмом *помажући чланови домаћинства* подразумевају се лица која су у посматраном периоду помагала другом члану породице у вођењу породичног посла или пољопривредног газдинства а да, при томе, нису била плаћена за тај рад.

Под појмом *незапослени* подразумевају се лица која у посматраној седмици нису обављала ниједан плаћени посао, нити су имала посао с којег су одсуствовала и на који су могла да се врате након истека одсуства, под условом да су задовољавала следеће критеријуме:

- да су у последње четири седмице предузимала активне кораке у циљу налажења посла и да су, уколико би им

The term *private entrepreneur- person performing occupation-activity* independently comprises a physical entity who, in order to gain profit, founds a shop, or an appropriate form of business (workshop, office, bureau, service, agency, studio, boardinghouse, pharmacy, ordination etc.) for performance of independent activity.

According to the Law on employment and insurance in the case of unemployment- Art. 3 Item 1: *A person seeking employment* in the sense of this Law, is an unemployed person and employed person who wants to change the job. -

According to the Law on employment and insurance in the case of unemployment- Art. 4 Item 1: An unemployed person, in the sense of this Law, is a person aged between 15 and 65 capable and ready to begin working immediately, that has not entered into employment neither he/she has in any other way realized right to-work, but who is kept in records of unemployed and actively seeks a job.

The term *unemployed person seeking employment for the first time* comprises persons that have not entered into employment before registering into National Employment Service.

The term *unemployed person receiving money compensation* comprises persons that, according to the Decision of the National Employment Service, pursuant to the valid legal regulations, receives money compensation as an unemployed person.

The term *insured agricultural workers* comprises persons that, according to the Law, are considered to deal with agriculture (agricultural workers, members of agricultural household and members of mixed household), if they are not: insured employees, insured persons performing activity independently, pensions' beneficiaries and at school.

*Unemployment rate* comprises the unemployed persons number registered at National Employment Service in relation to the total employed persons, insured agricultural workers and unemployed persons in the period for which the data is been released.

#### DEFINITIONS FOR THE LABOUR FORCE SURVEY

The term *"economically active population"* (labor force) is made of all employed and unemployed persons.

The term *employed* in this survey comprises persons who performed, at least one hour in the week in which the survey was conducted, some work in order to earn means for their living, as well as persons who did not perform any work, but were absent from work during that week.

A work providing means for living is each work being remunerated in cash or in kind.

The term *family workers* comprises persons who, during the reference period, helped to another family member in running family business or agricultural estate and were not paid for that job.

The term *unemployed* comprises persons who, during the reference week did not perform any paid job, neither they had job from which they were absent and to which they could return after they absence ceased, on condition that they satisfied the following criteria:

in the last four weeks they took active steps in order to find a job and if they were offered a job, they could begin to work in two

посао био понуђен, била у могућности да почну да раде у року од две седмице;

- да у последње четири седмице нису активно тражила посао, јер су нашла посао на којем је требало да почну да раде након истека посматране седмице, а најкасније за три месеца.

*Неактивно становништво* чине сва лица стара 15 и више година која нису сврстана у активно становништво.

*Стопа активности* представља проценат активног становништва у укупном становништву старом 15 и више година.

*Стопа запослености* представља проценат запослених у укупном становништву старом 15 и више година.

*Стопа незапослености* представља проценат незапослених у укупном броју активних становника.

## ЗАРАДЕ (ПЛАТЕ)

### Извор прикупљања података

Подаци о просечним зарадама добијени су Месечном извештају о запосленима и о зарадама запослених (образац РАД-1).

### Обухватност

Податком о просечној заради запослених у предузећима, установама, задругама и организацијама у друштвеној, приватној, задружној, мешовитој или државној својини у области привредних делатности, као и организација ванпривредних делатности, обухваћена је просечна зарада запослених на неодређено и одређено време, без обзира на то да ли запослени ради пуно радно време или краће од пуног, непуну или скраћено радно време.

При спровођењу истраживања о зарадама усвојен је организационо-територијални принцип посматрања, где је општина узета као основна територијална јединица.

Од јануара 2001. године примењује се Закон о класификацији делатности и о регистру јединица разврставања, тако да су у овом годишњаку подаци о зарадама приказани по новој класификацији делатности.

Месечним извештајем о запосленима и о зарадама запослених обухваћено је око 60% укупног броја запослених.

### Дефиниције

*Зараду*, у смислу члана 105. Закона о раду, чини зарада која садржи порез и доприносе који се плаћају из зараде коју је запослени остварио за обављени рад и за време проведено на раду, затим увећана зарада, накнада зараде и друга примања (осим: накнаде трошкова за долазак и одлазак с рада, за време проведено на службеном путу у земљи и у иностранству, отпремнине при одласку у пензију, солидарне помоћи, јубиларне награде, накнаде трошкова погребних услуга и накнаде штете због повреде на раду или професионалног обољења).

Просечна зарада израчунава се тако што се укупно исплаћена маса зарада у месецу дели с бројем запослених по кадровској евиденцији.

*Индекс реалне просечне зараде* представља однос између индекса номиналне просечне зараде и индекса трошкова живота.

weeks period

they were not seeking job actively in the last four weeks, because they found a job where they should begin to work after the reference week ceased, and latest in three months.

*Non- active population* comprises persons aged 15 and over that have not been classified into the active population.

*Activity rate* presents percentage of active population in the total population aged 15 years and over.

*Employment rate* presents percentage of employed persons in the total population aged 15 and over.

*Unemployment rate* presents percentage of unemployed persons in the total number of active population.

## EARNINGS (SALARIES)

### Sources of data collection

Data on average earnings are obtained paid out in a month (year), Monthly report on employed persons and their earnings (form RAD-1).

### Coverage

Data on average earnings of employed persons in a enterprises, institutions, co-operatives and organizations belonging to commune, private, co-operative, mixed or state ownership in the field of economy activities as well as to non-economical activities, include average earnings of fixed-time and unspecified-time employed persons, no matter whether they work full-time, part time or short-time.

The territorial principle was used for realization of the survey on earnings and a municipality is taken to be the basic territorial unit.

In this Yearbook, the data on earnings are shown according to the new classification of activities. The Law on Classification of Activities and Register of Classification Units has been applied since January 2001.

The monthly report on employed persons and salaries covers 60% of total number of employed persons.

### Definitions

According to the Art. 105 of the Law on Labor, *average employed person earning*, comprises earning realized by employed person during regular working hours, raised earnings and other incomes (except: personal local public transport financial support and time spent on business trip in the country and abroad, pension indemnity, solidarity help, jubilee premium and help in case of death to employed person or to his/her family member).

Average employed person earning is calculated from the total sum of monthly earnings paid divided by Office of Human Resources recorded number of employed persons.

*Real average earnings index* is the nominal average earnings index and cost of living index ratio.

5.1. ЗАПОСЛЕНИ<sup>1)</sup>, 1998-2006.

Годишњи просек

хиљ.

EMPLOYED PERSONS<sup>1)</sup>, 1998-2006

Annual average

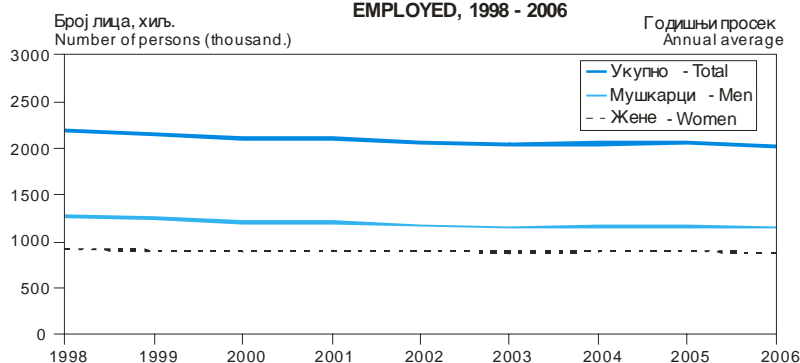
thous.

	Република Србија <sup>2)</sup> / Republic of Serbia <sup>2)</sup>								
	укупно / Total			централна Србија / Central Serbia			Воводина / Vojvodina		
	укупно Total	предузећа, установе, задруге и организације Enterprises, institutions, co- operatives and organizations	лица која самостално обављају делатност и запослени код њих Persons per- forming activi- ties independ- ently and their employed persons	свега All	предузећа, установе, задруге и организације Enterprises, institutions, co- operatives and organizations	лица која самостално обављају делатност и запослени код њих Persons per- forming activi- ties independ- ently and their employed persons	свега All	предузећа, установе, задруге и организације Enterprises, institutions, co- operatives and organizations	лица која самостално обављају делатност и запослени код њих Persons per- forming activi- ties independ- ently and their employed persons
1998	219175	1904197	287778	1608816	1414961	193855	583159	489236	93923
1999	2152873	1860563	292310	1583965	1386530	197435	568908	474033	94875
2000	2097218	1786190	311028	1536685	1325583	211102	560533	460607	99926
2001	2101668	1752226	349442	1548154	1299061	249093	553514	453165	100349
2002	2066721	1676835	389886	1517649	1239425	278224	549072	437410	111662
2003	2041395	1611632	429763	1500110	1191061	309049	541285	420571	120714
2004	2050854	1580140	470714	1513708	1172658	341050	537146	407482	129664
2005	2068964	1546471	522493	1524198	1145723	378475	544766	400748	144018
2006	2025627	1471750	553877	1497531	1090808	406723	528096	380942	147154

<sup>1)</sup> Обухваћени су запослени у свим секторима својине.<sup>2)</sup> Без података за Косово и Метохију.<sup>1)</sup> Employed persons in all sectors of ownership included<sup>2)</sup> Kosovo and Metohia data not included.

Граф. 5.1. ЗАПОСЛЕНИ, 1998 - 2006.

EMPLOYED, 1998 - 2006

5.2. ЗАПОСЛЕНЕ ЖЕНЕ<sup>1)</sup>, 1998-2006.

Годишњи просек

хиљ.

EMPLOYED WOMEN<sup>1)</sup>, 1998-2006

Annual average

thous.

	Република Србија <sup>2)</sup> / Republic of Serbia <sup>2)</sup>								
	укупно / Total			укупно / Total			укупно / Total		
	укупно Total	предузећа, установе, задруге и организације Enterprises, institutions, co- operatives and organizations	лица која самостално обављају делатност и запослени код њих Persons per- forming activi- ties independ- ently and their employed persons	свега All	предузећа, установе, задруге и организације Enterprises, institutions, co- operatives and organizations	лица која самостално обављају делатност и запослени код њих Persons per- forming activi- ties independ- ently and their employed persons	свега All	предузећа, установе, задруге и организације Enterprises, institutions, co- operatives and organizations	лица која самостално обављају делатност и запослени код њих Persons per- forming activi- ties independ- ently and their employed persons
1998	917620	804859	112761	672229	598788	73441	245391	206071	39320
1999	903872	786464	117408	664345	586539	77806	239527	199925	39602
2000	890554	764410	126144	652290	568081	84209	238264	196329	41935
2001	900562	754714	145848	663194	559902	103292	237368	194812	42556
2002	893740	728536	165204	658218	540682	117536	235522	187854	47668
2003	886526	703565	182961	654664	523636	131028	231862	179929	51933
2004	889851	687064	202787	660574	512305	148269	229277	174759	54518
2005	900401	673462	226939	667716	500981	166735	232685	172481	60204
2006	872908	636244	236664	646481	471373	175108	226427	164871	61556

<sup>1)</sup> Обухваћени су запослени у свим секторима својине.<sup>2)</sup> Без података за Косово и Метохију.<sup>1)</sup> Employed persons in all sectors of ownership included<sup>2)</sup> Kosovo and Metohia data not included.

5.3. ЗАПОСЛЕНИ, ПО ОБЛАСТИМА КЛАСИФИКАЦИЈЕ  
ДЕЛАТНОСТИ<sup>1)</sup>, 2004 - 2006.EMPLOYED PERSONS BY FIELDS OF CLASSIFICATION OF  
ACTIVITIES<sup>1)</sup>, 2004 - 2006

	Запослени / Employed persons			
	2004	2005	2006	
<b>Република Србија – укупно</b>	<b>1580140</b>	<b>1546471</b>	<b>1471750</b>	<b>Total</b>
<b>Пољопривреда, шумарство и водопривреда</b>	<b>68896</b>	<b>63887</b>	<b>58336</b>	<b>Agriculture, forestry and water works supply</b>
Пољопривреда, лов и услуге	59694	54523	49380	Agriculture, hunting and related service activities
Шумарство	6179	6149	5782	Forestry
Водопривреда	3026	3215	3173	Water works, supply
<b>Рибарство</b>	<b>1177</b>	<b>1171</b>	<b>1059</b>	<b>Fishing</b>
<b>Вађење руда и камена</b>	<b>32120</b>	<b>30552</b>	<b>28664</b>	<b>Mining and quarrying</b>
Вађење угља	18888	17709	16803	Mining of coal
Вађење сирове нафте и гаса	2064	1989	1890	Extraction of crude petroleum and gas
Вађење руда урана и торијума	2	-	-	Mining of uranium and thorium ores
Вађење руда метала	5542	5293	4830	Mining of metal ores
Вађење осталих руда и камена	5626	5562	5142	Mining of other ores and stone
<b>Прерађивачка индустрија</b>	<b>483654</b>	<b>459950</b>	<b>420957</b>	<b>Manufacturing</b>
Произв. прехранбених производа и пића	95334	90779	81727	Manufacture of food products
Произв. дуванских производа	3407	2371	2271	Manufacture of tobacco products
Произв. текстилних предива и тканина	24344	21775	18240	Manufacture of textile yarns and textiles
Произв. одевних предмета и крзна	32437	27814	24047	Manuf. of wearing apparel and fur
Произв. коже, предмета од коже, обуће	14453	13463	12424	Manuf. of leather and leather products, footwear
Прерада и производи од дрвета и плуте	13503	12660	11279	Manuf. of wood and products of wood and cork
Произв. целулозе, папира и прерада папира	10285	9389	8637	Manuf. of pulp, paper and paper products
Издавање, штампање и репродукција	19817	19323	17935	Publishing, printing and reproduction
Произв. кокса и деривата нафте	5345	4557	4243	Manuf. of coke and refined petroleum products
Произв. хемикалија и хемијских производа	28811	28942	26980	Manuf. of chemicals and chemical products
Произв. производа од гуме и пластике	21367	20871	20145	Manuf. of rubber and plastic products
Произв. производа од осталих минерала	29817	27688	24455	Manuf. of other mineral products
Производња основних метала	24281	23427	22084	Manufacture of basic metals
Произв. металних производа, осим машина	32595	32616	31110	Manuf. of metal products, except machinery
Произв. осталих машина и уређаја	38068	35507	30763	Manuf. of other machinery and equipment
Произв. канцеларијских и рачунских машина	4247	4540	4733	Manuf. of office machinery and computers
Произв. др. ел. машина и апарата	17177	16182	14415	Manuf. of other electrical machinery and apparatus
Произв. РТВ и комуникационе опреме	4337	4324	4099	Manuf. of radio, TV and communication equipment
Произв. прецизних и оптичких инструмената	7853	7198	6265	Manuf. of precision and optical instruments
Производња моторних возила и приколица	23402	25414	26726	Manuf. of motor vehicles and trailers
Произв. осталих саобраћајних средстава	10873	10393	9232	Manuf. of other transport equipment
Произв. намештаја и сл. производа	19160	17989	16423	Manuf. of furniture and related products
Рециклажа	2741	2736	2722	Recycling
<b>Произв. ел. енергије, гаса и воде</b>	<b>46470</b>	<b>45555</b>	<b>43676</b>	<b>Electricity, gas and water supply</b>
Произв. ел. енергије, гаса и топле воде	29277	28250	26163	Electricity, gas and hot water supply
Пречишћавање и дистрибуција воде	17190	17305	17513	Purification and distribution of water
<b>Грађевинарство</b>	<b>88274</b>	<b>88063</b>	<b>85512</b>	<b>Construction</b>

<sup>1)</sup> Запослени у предузећима, установама, задругама и организацијама у свим секторима својине.<sup>1)</sup> Employed persons in enterprises, institutions, co-operatives and organizations in all ownership sectors.



5.3. ЗАПОСЛЕНИ, ПО ОБЛАСТИМА КЛАСИФИКАЦИЈЕ  
ДЕЛАТНОСТИ<sup>1)</sup>, 2004 - 2006. (наставак)EMPLOYED PERSONS BY FIELDS OF CLASSIFICATION OF  
ACTIVITIES<sup>1)</sup>, 2004 - 2006 (continued)

	Запослени / Employed persons			
	2004	2005	2006	
<b>Трговина на велико и мало, оправка</b>	<b>208279</b>	<b>204730</b>	<b>197808</b>	<b>Wholesale and retail trade, repair</b>
Продаја и оправка возила	27622	26644	24282	Sale and repair of motor vehicles
Трговина на велико и посредовање	112821	114131	113571	Wholesale trade and commission trade
Трговина на мало, осим возилима; оправка	67840	63956	59955	Retail trade, except of motor vehicles; repair
<b>Хотели и ресторани</b>	<b>27869</b>	<b>26964</b>	<b>24736</b>	<b>Hotels and restaurants</b>
<b>Саобраћај, складиштење и везе</b>	<b>119028</b>	<b>115961</b>	<b>110161</b>	<b>Transport, storage and communications</b>
Копнени саобраћај и цевоводни транспорт	59107	58254	56419	Land and transport via pipelines
Водени саобраћај	1327	1048	1015	Water transport
Ваздушни саобраћај	3684	3387	2098	Air transport
Пратеће активности и путничке агенције	25364	24356	23068	Supporting transport activities and travel agencies
Поштанске активности и телекомуникације	29543	28918	27561	Post and telecommunications
<b>Финансијско посредовање</b>	<b>29381</b>	<b>29264</b>	<b>29979</b>	<b>Financial intermediation</b>
Финансијско посредовање	24095	23618	24299	Financial intermediation
Осигурање и пензијски фондови	4510	4800	4650	Insurance and pension funding
Други послови у финансијском посредовању	771	846	1030	Other financial intermediation
<b>Послови с некретнинама, изнајмљивање</b>	<b>58895</b>	<b>62942</b>	<b>67139</b>	<b>Real estate, renting activities</b>
Послови с некретнинама	1067	1400	1603	Real estate activities
Изнајмљивање машина и опреме	1087	1019	749	Renting of machinery and equipment
Компјутерске и сродне активности	4637	5224	5485	Computer and related activities
Истраживање и развој	9822	9467	9679	Research and development
Остале пословне активности	42282	45832	49623	Other business activities
<b>Државна управа и социјално осигурање</b>	<b>70847</b>	<b>71119</b>	<b>69065</b>	<b>Public administration and social insurance</b>
<b>Образовање</b>	<b>131101</b>	<b>129149</b>	<b>125437</b>	<b>Education</b>
<b>Здравствени и социјални рад</b>	<b>164743</b>	<b>166174</b>	<b>157720</b>	<b>Health and social work</b>
<b>Др. комуналне, друштвене и личне услуге</b>	<b>49412</b>	<b>50992</b>	<b>51503</b>	<b>Other community, social and personal service activities</b>
Одстрањивање отпадака, смећа и сл.	11669	12153	12238	Sewage, refuse and similar disposal
Делатност организација на бази учлањења	5729	5945	5942	Activities of membership organization
Спортске, културне и сл. активности	28251	28978	28408	Sporting, cultural and similar activities
Остале услужне делатности	3759	3916	4915	Other service activities

<sup>1)</sup> Запослени у предузећима, установама, задругама и организацијама у свим секторима својине.<sup>1)</sup> Employed persons in enterprises, institutions, co-operatives and organizations in all ownership sectors.



5.4. СТАНОВНИШТВО, ПРЕМА АКТИВНОСТИ<sup>1)</sup>,  
ОКТОБАР 2006.POPULATION BY ACTIVITY<sup>1)</sup>,  
OCTOBER 2006

	Република Србија / Republic of Serbia			
	укупно <i>Total</i>	централна Србија <i>Central Serbia</i>	Војводина <i>Vojvodina</i>	
<b>Укупно</b>	<b>7560529</b>	<b>5497564</b>	<b>2062965</b>	<b>Total</b>
Становништво старо 15 и више година	6512300	4770875	1741424	Population aged 15 and over
Становништво млађе од 15 година	1048229	726688	321541	Population aged under 15 years
<b>Активно</b>	<b>3323716</b>	<b>2406003</b>	<b>917713</b>	<b>Economically active</b>
Запослено	2630691	1877973	752719	Employed persons
У пољопривреди	501937	370975	130962	of which: agricultural population
Незапослено	693024	528030	164994	Unemployed persons
<b>Неактивно</b>	<b>3188584</b>	<b>2364873</b>	<b>823711</b>	<b>Economically non-active</b>
Пензионери	1618279	1223944	394335	Pensioners
Домаћице	502158	372030	130128	Housewives
Ученици и студенти	566850	419040	147810	Pupils and students
Неспособни за рад	242882	165191	77691	Incapable to work
Остали	258414	184669	73746	Other
Стопе за лица радног узраста (15-64 године)				Rates for persons of working age between 15 and 64
Стопа активности	63,6	63,3	64,3	Rate of activity
Стопа запослености	49,9	48,8	52,5	Rate of employment
Стопа незапослености	21,6	22,8	18,4	Rate of unemployment
Стопа неактивности	36,4	36,7	35,7	Rate of inactivity

<sup>1)</sup>Извор: Анкета о радној снази.<sup>1)</sup>Source: Labour Force Survey.5.5. ЖЕНСКО СТАНОВНИШТВО, ПРЕМА АКТИВНОСТИ<sup>1)</sup>,  
ОКТОБАР 2006.WOMEN BY ACTIVITY<sup>1)</sup>,  
OCTOBER 2006

	Република Србија / Republic of Serbia			
	укупно <i>Total</i>	централна Србија <i>Central Serbia</i>	Војводина <i>Vojvodina</i>	
<b>Укупно</b>	<b>3867750</b>	<b>2808017</b>	<b>1059733</b>	<b>Total</b>
Женско становништво старо 15 и више година	3360574	2462528	898046	Women aged 15 and over
Женско становништво млађе од 15 година	507176	345489	161687	Women aged under 15 years
<b>Активно</b>	<b>1429193</b>	<b>1041464</b>	<b>387730</b>	<b>Economically active - total</b>
Запослено	1076017	774722	301295	Employed persons
У пољопривреди	198356	160000	38356	of which: agricultural population
Незапослено	353176	266742	86434	Unemployed persons
<b>Неактивно</b>	<b>1931381</b>	<b>1421065</b>	<b>510316</b>	<b>Economically non-active</b>
Стопе за лица радног узраста (15-64 године)				Rates for persons of working age between 15 and 64
Стопа активности	54,5	54,3	54,8	Rate of activity
Стопа запослености	40,6	39,9	42,4	Rate of employment
Стопа незапослености	25,5	26,6	22,6	Rate of unemployment
Стопа неактивности	45,5	45,7	45,2	Rate of inactivity

<sup>1)</sup>Извор: Анкета о радној снази.<sup>1)</sup>Source: Labour Force Survey.

**5.6. ЗАПОСЛЕНА ЛИЦА, ПО ДЕЛАТНОСТИМА,  
ОКТОБАР 2006.**
**EMPLOYED PERSONS BY ACTIVITIES,  
OCTOBER 2006**

	Република Србија / Republic of Serbia			
	укупно Total	централна Србија Central Serbia	Војводина Vojvodina	
<b>Укупно</b>	<b>2630691</b>	<b>1877973</b>	<b>752719</b>	<b>Total</b>
Пољопривреда, шумарство и водопривреда	538629	381926	156703	Agriculture, forestry and water works supply
Рибарство	1666	0	1666	Fishing
Вађење руда и камена	31113	27105	4007	Mining and quarrying
Прерађивачка индустрија	518585	344051	174534	Manufacturing
Производња ел. енергије, гаса и воде	61934	48374	13560	Electricity, gas and water supply
Грађевинарство	159197	97394	61802	Construction
Трговина на велико и мало; оправка	406905	295589	111316	Wholesale and retail trade, repair
Хотели и ресторани	84540	65542	18997	Hotels and restaurants
Саобраћај, складиштење и везе	151384	120939	30445	Transport, storage and communications
Финансијско посредовање	43017	33099	9917	Financial intermediation
Послови с некретностима, изнајмљивање	70211	53998	16213	Real estate, renting activities
Државна управа и социјално осигурање	142996	109042	33954	Public administration and social insurance
Образовање	129453	90940	38513	Education
Здравствени и социјални рад	173674	126704	46970	Health and social work
Друге комуналне, друштвене и личне услуге	110081	81698	28383	Other community, social and personal service activities
Домаћинства са запосленим лицима	6923	1570	5352	Households with employed persons
Екстериторијалне организације и тела	386	0	386	Extra-territorial organizations and bodies

Извор: Анкета о радној снази.

Source: Labour Force Survey.

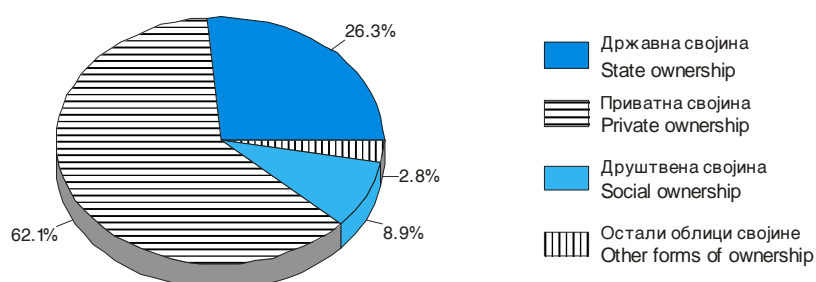
**5.7. ЗАПОСЛЕНА ЛИЦА, ПО ПОЛУ И ОБЛИКУ СВОЈИНЕ<sup>1)</sup>,  
ОКТОБАР 2006.**
**EMPLOYED PERSONS BY SEX AND SECTOR OF  
OWNERSHIP<sup>1)</sup>, OCTOBER 2006**

	Република Србија / Republic of Serbia			
	укупно Total	централна Србија Central Serbia	Војводина Vojvodina	
<b>Укупно</b>	<b>2630691</b>	<b>1877973</b>	<b>752719</b>	<b>Total</b>
<b>Мушкарци</b>	<b>1554674</b>	<b>1103251</b>	<b>451424</b>	<b>male</b>
<b>Жене</b>	<b>1076017</b>	<b>774722</b>	<b>301295</b>	<b>female</b>
Државна својина	691223	524572	166652	State ownership
Мушкарци	337294	264669	72625	male
Жене	353929	259902	94027	female
Приватна својина	1632617	1128901	503716	Private ownership
Мушкарци	1006960	686711	320249	male
Жене	625657	442190	183467	female
Друштвена својина	234491	171481	63010	Social ownership
Мушкарци	162338	118686	43652	male
Жене	72153	52795	19359	female
Остали облици својине	72360	53018	19341	Other forms of ownership
Мушкарци	48082	33184	14899	male
Жене	24278	19835	4443	female

Извор: Анкета о радној снази.

Source: Labour Force Survey.

**Граф. 5.2. ЗАПОСЛЕНА ЛИЦА, ПО СЕКТОРУ СВОЈИНЕ, ОКТОБАР 2006.**  
**EMPLOYED PERSONS BY SECTORS OF OWNERSHIP, OCTOBER 2006**



**5.8. ЗАПОСЛЕНА ЛИЦА, ПРЕМА РАДНОМ СТАТУСУ<sup>1)</sup>,  
ОКТОБАР 2006.**

**EMPLOYED PERSONS BY WORKING STATUS<sup>1)</sup>,  
OCTOBER 2006**

	Република Србија / Republic of Serbia			
	укупно Total	централна Србија Central Serbia	Војводина Vojvodina	
<b>Укупно</b>	<b>2630691</b>	<b>1877973</b>	<b>752719</b>	<b>Total</b>
Самозапослени	529224	382683	146540	Self-employed
Запошљавају и друге раднике	118271	81094	37177	Self-employed with employees
Не запошљавају друге раднике	410953	301589	109364	Self-employed without employees
Запослени радници	1920844	1346729	574115	Employees
Помажући чланови домаћинства	180624	148560	32064	Family workers
У пољопривреди	169928	141161	28766	In agriculture
У осталим делатностима	10696	7399	3298	In other activities

<sup>1)</sup>Извор: Анкета о радној снази.

<sup>1)</sup>Source: Labour Force Survey.

**5.9. ЗАПОСЛЕНА ЛИЦА, ПРЕМА ШКОЛСКОЈ СПРЕМИ<sup>1)</sup>,  
ОКТОБАР 2006.**

**EMPLOYED PERSONS BY EDUCATIONAL ATTAINMENT <sup>1)</sup>,  
OCTOBER 2006**

	Република Србија / Republic of Serbia			
	укупно Total	централна Србија Central Serbia	Војводина Vojvodina	
<b>Укупно</b>	<b>2630691</b>	<b>1877973</b>	<b>752719</b>	<b>Total</b>
Без школе	30866	25175	5691	Without educational attainment
Непотпуна основна школа	176899	135177	41722	Primary school-not completed
Основна школа	456539	323973	132566	Primary school
Средња школа	1506376	1041654	464722	Secondary school
Виша школа	180026	134391	45635	High schools
Факултет, академија или висока школа	279985	217602	62383	Faculty, academy and higher school

<sup>1)</sup>Извор: Анкета о радној снази.

<sup>1)</sup>Source: Labour Force Survey.

## 5.10. ЗАПОШЉАВАЊЕ, 1997-2006.

## PLACEMENT, 1997-2006

## Годишњи просек

## Annual average

## I део

## Part I

	Слободна радна места <i>Vacancies</i>	Заснивање радног односа <i>Entering into employment</i>	Престанак радног односа <sup>1)</sup> <i>Employment terminations<sup>1)</sup></i>	Новопријављени за запослење <i>Registered applicants for work</i>	Запослени, из евиденције организације за запошљавање <i>Employed persons from records of the Employment Service</i>	Незапослена лица која први пут траже запослење <i>Unemployed persons seeking job for the first time</i>	Новчана накнада незапосленим лицима <i>Money compensation to unemployed persons</i>
--	--	--	--	--	--	--	--

## Република Србија / Republic of Serbia

1997	30151	22608	13241	11099	13369	407071	18550
1998	33923	24636	17256	15271	16939	520283	29642
1999	26684	22985	18521	13656	16404	468150	44178
2000	37616	29007	19117	15342	20294	448969	47393
2001	45180	32781	22025	18374	23188	475088	51150
2002	38663	32172	25305	20815	19759	502729	69555
2003	42778	36008	27564	23465	19835	535541	90995
2004	42309	36620	29014	28288	18430	...	65744
2005	50213	44762	31087	32780	20220	467430	74654
2006	58930	52627	39346	32542	24316	467422	75059

Извор: Национална служба за запошљавање.

Source: National Employment Service

<sup>1)</sup> Приказана су само она лица која су се по престанку радног односа пријавила служби за запошљавање.<sup>1)</sup> Only persons registered at the Employment Service after termination of employment are shown.

## 5.10. ЗАПОШЉАВАЊЕ, 1997-2006.

## PLACEMENT, 1997-2006

## Годишњи просек

## Annual average

## II део

## Part II

	Лица која траже запослење <sup>2) 3)</sup> <i>Persons seeking job</i>	Незапослена лица <sup>3) 4)</sup> <i>Unemployed persons</i>	Осигурани пољопривредници <i>Insured agricultural workers</i>	Стопа незапослености без осигураних пољопривредника <i>Unemployment rate without insured agricultural workers</i>	Стопа незапослености са осигураним пољопривредницима <sup>5)</sup> <i>Unemployment rate with insured agricultural workers<sup>5)</sup></i>
--	--	--	--	--	---

## Република Србија / Republic of Serbia

1997	750154	...	...	25,5	...
1998	769273	...	...	26,0	...
1999	687005	...	...	24,2	...
2000	721799	...	...	25,6	...
2001	768595	...	441705	26,8	23,2
2002	842652	...	419255	29,0	25,3
2003	947296	...	415050	31,7	27,8
2004	945027	843695	368207	29,1	25,9
2005	991807	888364	353395	30,0	26,8
2006	1005595	913293	341795	31,1	27,8

Извор: Национална служба за запошљавање и Републички ПИО пољопривредника.

Source: National Employment Service and Republic PDI of agricultural workers

<sup>2)</sup> Сходно члану 3. Закона о запошљавању и осигурању за случај незапослености ("Службени гласник РС", бр. 71/03 и 84/04).<sup>2)</sup> According to the Art. 3 of the Act on Employment and Insurance in case of unemployment ("Official Gazette of RS" Nos. 71/03 and 84/04).<sup>3)</sup> Од 1999. без података за Косово и Метохију.<sup>3)</sup> Since 1999 Kosovo and Metohia data not included<sup>4)</sup> Сходно члану 4. Закона о запошљавању и осигурању за случај незапослености (Службени гласник РС", бр. 71/03 и 84/04).<sup>4)</sup> According to the Art. 4. of the Act on Employment and Insurance in case of unemployment ("Official Gazette of RS" No. 71/03 and 84/04).<sup>5)</sup> Од 2004. промењена је методологија израчунавања стопе незапослености (по новој методологији, то је однос броја незапослених лица и активног становништва – збира укупног броја запослених, осигураних пољопривредника и незапослених лица, а по старој – однос лица која траже запослење и активног становништва).<sup>5)</sup> Since 2004 the Methodology of Unemployment Rate Computation has been changed (according to the new Methodology it presents a ratio between number of unemployed and employed persons- a sum of total number of employed persons, insured agricultural workers and unemployed persons, and according to the old one it is a ratio between persons seeking employment and active population).

**5.11. НЕЗАПОСЛЕНА ЛИЦА, ПРЕМА СТЕПЕНУ  
СТРУЧНОГ ОБРАЗОВАЊА<sup>1)</sup>,  
2005. И 2006.  
Стање 31. децембра**  
хиљ.

**UNEMPLOYED PERSONS ACCORDING TO LEVEL OF  
PROFESSIONAL EDUCATION<sup>1)</sup>,  
2005 AND 2006  
As of 31 December  
thous.**

	Незапослени / Unemployed Persons	
	2005 <sup>1)</sup>	2006 <sup>1)</sup>

## УКУПНО / TOTAL

Укупно	895697	916257	Total
Високо, више и средње стручно образовање	311429	312146	Higher, high and secondary professional education
Висококвалификовани и квалификовани	252814	256147	Highly skilled and skilled
Приучени (полуквалификовани) и ниже стручно образовање	50032	50326	Semi-skilled and lower professional education
Неквалификовани	281422	297638	Unskilled

## Жене / Women

Свега	486378	494240	All
Високо, више и средње стручно образовање	195907	194701	Higher, high and secondary professional education
Висококвалификовани и квалификовани	107002	106864	Highly skilled and skilled
Приучени (полуквалификовани) и ниже стручно образовање	28940	28801	Semi-skilled and lower professional education
Неквалификовани	154529	163874	Unskilled

Извор: Национална служба за запошљавање.

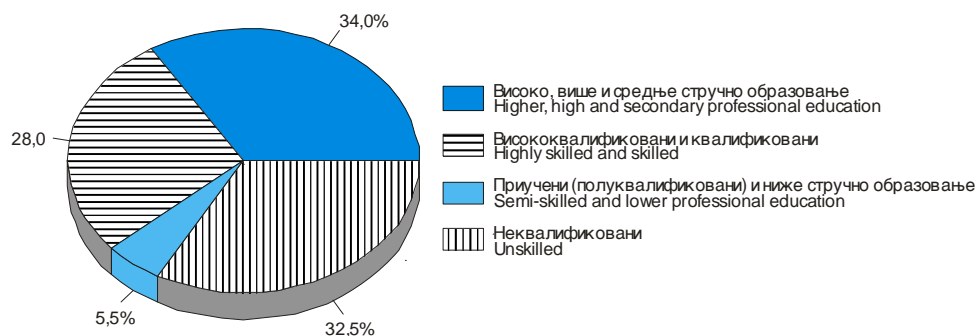
<sup>1)</sup> Сходно члану 4. Закона о запошљавању и осигурању за случај незапослености ("Службени гласник РС", бр. 71/03 и 84/04).

Source: National Employment Service.

<sup>1)</sup> According to the article 4 of the Law on Employment and Insurance in case of unemployment, (Official Gazette of RS<sup>1</sup> No. 71/03 and 84/04).

**Граф. 5.3. НЕЗАПОСЛЕНА ЛИЦА, ПРЕМА СТЕПЕНУ СТУЧНОГ ОБРАЗОВАЊА  
- Годишњи просек 2006 -**

**UNEMPLOYED ACCORDING TO LEVEL OF PROFESSIONAL EDUCATION  
- Annual average, 2006-**



**5.12. НЕЗАПОСЛЕНА ЛИЦА, ПРЕМА ДУЖИНИ ТРАЖЕЊА ПОСЛА<sup>1)</sup>, ОКТОБАР 2006.**
**UNEMPLOYED PERSONS BY LENGTH OF WORK SEEKING<sup>1)</sup>, OCTOBER 2006**

	Република Србија / Republic of Serbia			
	укупно Total	централна Србија Central Serbia	Војводина Vojvodina	
<b>Укупно</b>	<b>693024</b>	<b>528030</b>	<b>164994</b>	<b>Total</b>
Краће од једног месеца	7690	4711	2978	Under 1 month
1 - 2 месеца	35987	23368	12619	1 - 2 months
3 - 5 месеци	46239	31796	14443	3 - 5 months
6 - 8 месеци	27655	18863	8792	6 - 8 months
9 - 11 месеци	15350	12287	3063	9 - 11 months
12 - 17 месеци	67161	54615	12546	12 - 17 months
18 - 23 месеца	27309	20667	6642	18 - 23 months
2 - 4 године	197449	149059	48390	2 - 4 years
5 - 7 година	107076	90431	16645	5 - 7 years
8 година и дуже	159510	121788	37723	Over 8 years and more
Нашли посао али још нису почели да раде	1599	446	1153	Found job, but have not started working yet

<sup>1)</sup>Извор: Анкета о радној снази.<sup>1)</sup>Source: Labour Force Survey.
**5.13. НЕЗАПОСЛЕНИ КОЈИ СУ РАНИЈЕ БИЛИ ЗАПОСЛЕНИ, ПРЕМА РАЗЛОЗИМА ОСТАЈАЊА БЕЗ ПОСЛА<sup>1)</sup>, ОКТОБАР 2006.**
**UNEMPLOYED PERSONS WHO WERE FORMERLY EMPLOYED, BY REASONS OF UNEMPLOYMENT<sup>1)</sup>, OCTOBER 2006**

	Република Србија / Republic of Serbia			
	укупно Total	централна Србија Central Serbia	Војводина Vojvodina	
<b>Незапослени – укупно</b>	<b>693024</b>	<b>528030</b>	<b>164994</b>	<b>Unemployed persons - total</b>
Први пут траже запослење	299722	248836	50886	Seeking work for the first time
Били запослени	393302	279194	114108	Were employed
Разлог остајања без посла				By reasons of unemployment:
Отказ	95200	73857	21343	Notice of dismissal
Сезонски карактер посла	59148	33123	26025	Seasonal work
Ликвидација предузећа	114943	88990	25952	Winding up of a firm
Болест	7419	4437	2982	Disease
Породични разлози	26006	17098	8907	Family reasons
Остало	90587	61688	28899	Other

<sup>1)</sup>Извор: Анкета о радној снази.<sup>1)</sup>Source: Labor Force Survey.
**5.14. СТРУКТУРА НЕЗАПОСЛЕНИХ, ПРЕМА ШКОЛСКОЈ СПРЕМИ<sup>1)</sup>, ОКТОБАР 2006.**
**STRUCTURE OF UNEMPLOYED PERSONS BY EDUCATIONAL ATTAINMENT<sup>1)</sup>, OCTOBER 2006**

	Република Србија / Republic of Serbia			
	укупно total	централна Србија Central Serbia	Војводина Vojvodina	
<b>Укупно</b>	<b>100,0</b>	<b>100,0</b>	<b>100,0</b>	<b>Total</b>
Без школе	0,7	0,7	0,7	Without educational attainment
Непотпуна основна школа	2,1	2,1	2,4	Primary school-not completed
Основна школа	19,0	18,7	20,1	Primary education
Средња школа	69,4	69,6	68,7	Secondary education
Виша школа	4,6	4,6	4,5	High education
Висока школа / факултет	4,2	4,3	3,6	Higher education - faculty

<sup>1)</sup>Извор: Анкета о радној снази.<sup>1)</sup>Source: Labour Force Survey.

**5.15. ПРОСЕЧНЕ ЗАРАДЕ ЗАПОСЛЕНИХ  
ПРЕМА ПОЛУ<sup>1)</sup>**
**AVERAGE SALARIES OF EMPLOYED PERSONS  
BY SEX<sup>1)</sup>**

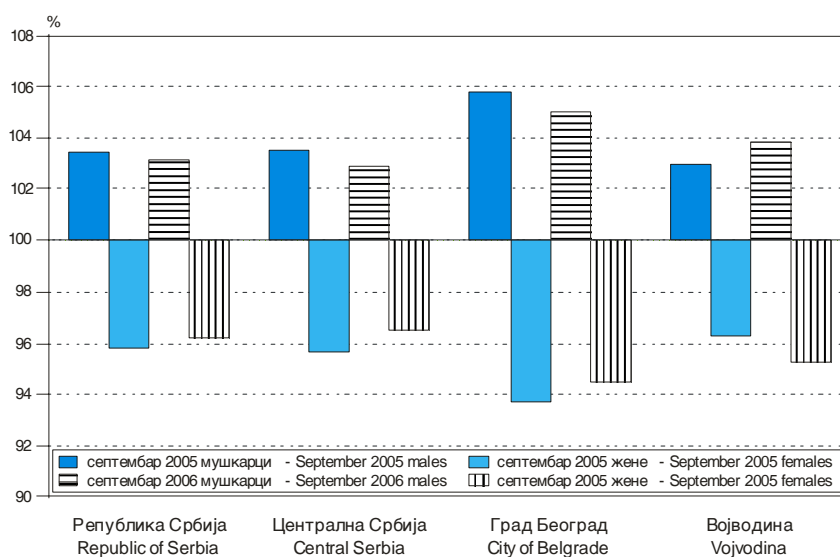
динара

Dinars

	Укупно <i>Total</i>	Жене <i>Female</i>	Мушкарци <i>Male</i>	Укупно <i>Total</i>	Жене <i>Female</i>	Мушкарци <i>Male</i>	
	<b>Септембар 2005. / September 2005</b>			<b>Септембар 2006. / September 2006</b>			
<b>РЕПУБЛИКА СРБИЈА</b>	<b>26741</b>	<b>25624</b>	<b>27645</b>	<b>32450</b>	<b>31204</b>	<b>33453</b>	<b>REPUBLIC OF SERBIA</b>
Централна Србија	26609	25458	27549	32421	31277	33345	Central Serbia
Град Београд	33531	31409	35469	41254	38976	43302	The City of Belgrade
Војводина	27112	26100	27915	32530	30999	33755	Vojvodina

<sup>1)</sup> Извор: Полугодишње истраживање РАД-1.<sup>1)</sup> Source: Semiannual Survey RAD-1.

**Граф. 5.4. ОДНОС ПРОСЕЧНИХ ЗАРАДА, ЖЕНА И МУШКАРАЦА У ОДНОСУ НА УКУПНО**  
**RELATION OF AVERAGE SALARIES, FEMALES AND MALES IN RELATION TO THE TOT**



5.16. ПРОСЕЧНЕ ЗАРАДЕ ЗАПОСЛЕНИХ ПРЕМА СТЕПЕНУ СТРУЧНЕ СПРЕМЕ<sup>1)</sup>AVERAGE SALARIES OF EMPLOYED PERSONS BY LEVEL OF PROFESSIONAL EDUCATION<sup>1)</sup>

динара

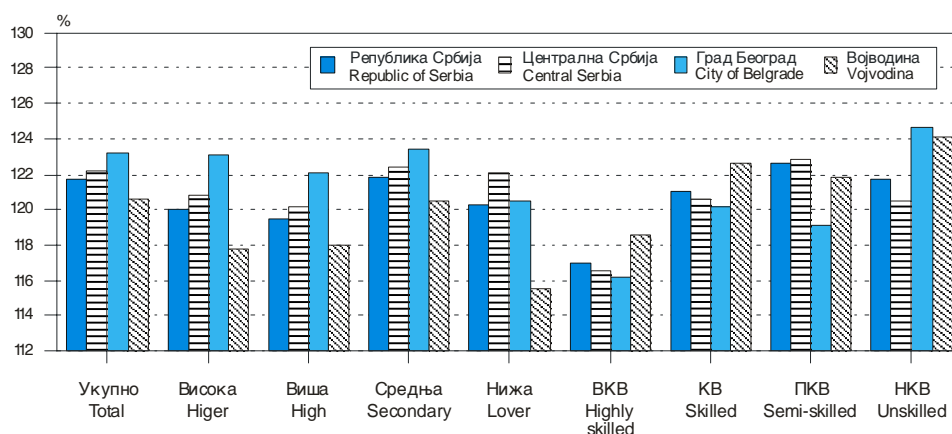
Dinars

	Република Србија / Republic of Serbia				Република Србија / Republic of Serbia				
	укупно Total	централна Србија Central Serbia		Војво- дина Vojvodina	укупно Total	централна Србија Central Serbia		Војво- дина Vojvodina	
		свега All	град Београд The City of Bel- grade			свега All	град Београд The City of Bel- grade		
Укупно	Септембар 2005. / September 2005				Септембар 2006. / September 2006				Total
Висока стручна спрема	45993	45757	52644	46704	54866	54991	64632	54482	Higher professional education
Виша стручна спрема	30614	30173	36334	31910	36354	36029	44169	37322	High professional education
Средња стручна спрема	25248	25160	29853	25483	30641	30683	36779	30531	Secondary professional education
Ниска стручна спрема	16911	16333	19776	18480	20212	19872	23698	21091	Lower professional education
Висококвалификовани	30876	30835	37029	31035	35750	35566	42543	36507	Highly skilled worker
Квалификовани	20821	20428	25718	22020	25089	24488	30713	26924	Skilled worker
Полуквалификовани	17195	16675	20181	18797	21027	20427	23849	22819	Semi - skilled worker
Неквалификовани	15686	15265	18511	16502	19008	18285	23077	20461	Unskilled worker

<sup>1)</sup>Извор: Полугодишње истраживање РАД-1.<sup>1)</sup>Source: Semiannual research RAD-1.

Граф. 5.5. ИНДЕКС ПРОСЕЧНИХ ЗАРАДА 2006/2005, ПРЕМА СТЕПЕНУ СТРУЧНЕ СПРЕМЕ

INDICES OF AVERAGE SALARIES 2006/2005 BY LEVEL OF PROFESSIONAL EDUCATION



## 5.17. ЛАНЧАНИ ИНДЕКСИ НОМИНАЛНИХ И РЕАЛНИХ ПРОСЕЧНИХ НЕТО ЗАРАДА, 1999-2006.

## CHAIN INDICES OF NOMINAL AND REAL AVERAGE NET SALARIES, 1999-2006

Претходна година = 100

Previous year = 100

	Ланчани индекси номиналних просечних нето зарада Chain indices of nominal average net salaries			Ланчани индекси реалних просечних нето зарада <sup>1)</sup> Chain indices of real average net salaries <sup>1)</sup>		
	Република Србија / Republic of Serbia			Република Србија / Republic of Serbia		
	укупно / Total	централна Србија Central Serbia	Војводина Vojvodina	укупно / Total	централна Србија Central Serbia	Војводина Vojvodina
1999 <sup>2)</sup>	120	119	118	84	83	82
2000	190	189	190	106	106	102
2001	225	221	235	116	114	122
2002	152	152	152	130	130	131
2003	125	127	119	114	116	109
2004	123	124	118	110	111	106
2005	124	124	123	106	106	106
2006	124	125	122	111	112	109

<sup>1)</sup>Индекси реалних просечних нето зарада представљају однос између индекса номиналних просечних нето зарада и индекса трошкова живота.

<sup>2)</sup>Од 1999. године без података за Косово и Метохију.

<sup>1)</sup>Real indices of average net earnings is the nominal average net earnings index and cost of living index ratio.

<sup>2)</sup>Since 1999 Kosovo and Metohia data have not been included.



**5.18. ПРОСЕЧНЕ ЗАРАДЕ И ИНДЕКСИ НОМИНАЛНИХ И РЕАЛНИХ ПРОСЕЧНИХ ЗАРАДА, ПО ОБЛАСТИМА ДЕЛАТНОСТИ, 2005. И 2006.**
**AVERAGE SALARIES AND INDICES OF NOMINAL AND REAL AVERAGE SALARIES BY FIELDS OF ACTIVITIES, 2005 AND 2006**

	Просечне бруто зараде <i>Average gross salaries</i>		Просечне нето зараде <i>Average net salaries</i>		Индекси просечних бруто зарада, 2006 <i>Indices of average gross salaries, 2006</i>		
	2005	2006	2005	2006	номи- нални <i>Nominal</i>	реални <i>Real</i>	
<b>Укупно</b>	<b>25514</b>	<b>31745</b>	<b>17443</b>	<b>21707</b>	<b>124,4</b>	<b>111,4</b>	<b>Total</b>
<b>Пољопривреда, шумарство и водопривреда</b>	<b>20301</b>	<b>25951</b>	<b>13835</b>	<b>17683</b>	<b>127,8</b>	<b>114,4</b>	<b>Agriculture, forestry and water work, supply</b>
Пољопривреда, лов и услуге	18195	23297	12396	15875	128,0	114,6	Agriculture, hunting and service act.
Шумарство	28790	35500	19619	24189	123,3	110,4	Forestry
Водопривреда	34020	42238	23243	28778	124,2	111,2	Water works, supply
<b>Рибарство</b>	<b>24085</b>	<b>23724</b>	<b>16341</b>	<b>16137</b>	<b>98,5</b>	<b>88,2</b>	<b>Fishing</b>
<b>Вађење руда и камена</b>	<b>30745</b>	<b>38992</b>	<b>20989</b>	<b>26739</b>	<b>126,8</b>	<b>113,5</b>	<b>Mining and quarrying</b>
Вађење угља	36961	45370	25251	31211	122,8	109,9	Mining of coal
Вађење сирове нафте и гаса, услуге	38191	46784	26009	31889	122,5	109,7	Extraction of crude petroleum and gas
Вађење руда метала	17454	28142	11931	19158	161,2	144,4	Mining of metal ores
Вађење осталих руда и камена	19818	25294	13479	17240	127,6	114,3	Mining of other ores and stone
<b>Прерађивачка индустрија</b>	<b>20366</b>	<b>25830</b>	<b>13945</b>	<b>17710</b>	<b>126,8</b>	<b>113,6</b>	<b>Manufacturing</b>
Произв. прехранбених производа и пића	26177	32535	17964	22315	124,3	111,3	Manufacture of food products
Произв. дуванских производа	73012	87069	50298	60516	119,3	106,8	Manufacture of tobacco products
Произв. текстилних предива и тканина	7237	9330	4910	6338	128,9	115,4	Manufacture of textile yarns and textiles
Произв. одевних предмета и крзна	5665	8531	3828	5767	150,6	134,8	Manuf. of wearing apparel and fur
Произв. коже, предмета од коже, обуће	12148	15028	8266	10216	123,7	110,8	Manuf. of leather and leather products, footwear
Прерада и производи од дрвета и плуте	8363	12210	5658	8248	146,0	130,7	Manufacture of wood and products of wood and cork
Произв. целулозе, папира и прерада папира	17736	20208	12409	14186	113,9	102,0	Manuf. of pulp, paper and paper products
Издавање, штампање и репродукција	24167	30952	16535	21208	128,1	114,7	Publishing, printing and reproduction
Произв. кокса и деривата нафте	42308	48014	28818	32725	113,5	101,6	Manuf. of coke and refined petroleum products
Произв. хемикалија и хемијских производа	30562	39346	20899	26849	128,7	115,3	Manuf. of chemicals and chemical products
Произв. производа од гуме и пластике	22908	28304	15645	19456	123,6	110,6	Manuf. of rubber and plastic products
Произв. производа од осталих минерала	20955	26117	14342	17894	124,6	111,6	Manuf. of other mineral products
Производња основних метала	26741	35979	18281	24560	134,6	120,5	Manufacture of basic metals
Произв. металних производа, осим машина	17370	21405	11863	14644	123,2	110,3	Manuf. of metal products, except machinery
Произв. осталих машина и уређаја	17028	23113	11800	15920	135,7	121,5	Manuf. of other machinery and equipment
Произв. канцеларијских и рачунских машина	35496	47125	24604	32741	132,8	118,9	Manuf. of office machinery and computers
Производња других ел. машина и апарата	19912	23367	13595	15917	117,4	105,1	Manuf. of other electrical machinery and apparatus
Произв. ТВ и комуникационе опреме	17606	17844	12141	12130	101,4	90,7	Manuf. of radio, TV and communication equipment
Производња прецизних и оптичких инструмената	14604	17156	10338	12210	117,5	105,2	Manuf. of precision and optical instruments
Производња моторних возила и приколица	18500	21060	12759	14597	113,8	101,9	Manuf. of motor vehicles and trailers
Производња осталих саобраћајних средстава	17222	21037	11723	14469	122,2	109,4	Manuf. of other transport equipment
Произв. намештаја и сл. производа	12888	17828	8308	12103	138,3	123,8	Manuf. of furniture and related prod.
Рециклажа	14081	18743	9552	12787	133,1	119,2	Recycling
<b>Произв. ел. енергије, гаса и воде</b>	<b>35590</b>	<b>42488</b>	<b>24369</b>	<b>28994</b>	<b>119,4</b>	<b>106,9</b>	<b>Electricity, gas and water supply</b>
Произв. ел. енергије, гаса и топле воде	39113	46869	26836	32004	119,8	107,3	Electricity, gas and hot water supply
Пречишћавање и дистрибуција воде	29840	35659	20344	24302	119,5	107,0	Purification and distribution of water

**5.18. ПРОСЕЧНЕ ЗАРАДЕ И ИНДЕКСИ НОМИНАЛНИХ И РЕАЛНИХ  
ПРОСЕЧНИХ ЗАРАДА, ПО ОБЛАСТИМА ДЕЛАТНОСТИ,  
2005. И 2006. (наставак)**
**AVERAGE SALARIES AND INDICES OF NOMINAL AND  
REAL AVERAGE SALARIES BY THE FIELDS OF  
ACTIVITIES, 2005 AND 2006 (continued)**

Назив	Просечне бруто зараде <i>Average gross salaries</i>		Просечне нето зараде <i>Average net salaries</i>		Индекси просечних бруто зарада, 2006 <i>Indices of average net salaries 2006</i>		Name
	2005	2006	2005	2006	номи- нални <i>Nominal</i>	реални <i>Real</i>	
<b>Грађевинарство</b>	<b>22389</b>	<b>28219</b>	<b>15235</b>	<b>19195</b>	<b>126,0</b>	<b>112,8</b>	<b>Construction</b>
<b>Трговина на велико и мало, оправка</b>	<b>22621</b>	<b>28926</b>	<b>15498</b>	<b>19863</b>	<b>127,9</b>	<b>114,5</b>	<b>Wholesale and retail trade, repair</b>
Продаја и оправка возила	26863	35097	18351	24047	130,7	117,0	Sale and repair of motor vehicles
Трговина на велико и посредовање	27995	35408	19276	24418	126,5	113,2	Wholesale trade and commission trade
Трговина на мало, осим возилима; оправка	17370	22337	11851	15280	128,6	115,1	Retail trade, except of motor vehicles; repair
<b>Хотели и ресторани</b>	<b>17665</b>	<b>21516</b>	<b>12000</b>	<b>14678</b>	<b>121,8</b>	<b>109,0</b>	<b>Hotels and restaurants</b>
<b>Саобраћај, складиштење и везе</b>	<b>29737</b>	<b>36029</b>	<b>20341</b>	<b>24724</b>	<b>121,2</b>	<b>108,5</b>	<b>Transport, storage and communications</b>
Копнени саобраћај и ценоводни транспорт	25486	29514	17362	20119	115,8	103,7	Land and transport via pipelines
Водени саобраћај	27433	31930	19792	21699	116,4	104,2	Water transport
Ваздушни саобраћај	47057	64556	32451	45067	137,2	122,8	Air transport
Пратеће активности и путничке агенције	35199	46060	24344	32263	130,9	117,2	Supporting transport activities and travel agencies
Поштанске активности и телекомуникације	32500	41309	22167	28259	127,1	113,8	Post and telecommunications
<b>Финансијско посредовање</b>	<b>56348</b>	<b>70864</b>	<b>38852</b>	<b>48896</b>	<b>125,8</b>	<b>112,6</b>	<b>Financial intermediation</b>
Финансијско посредовање	57271	72626	39541	50168	126,8	113,5	Financial intermediation
Осигурање	51194	60809	35005	41644	118,8	106,3	Insurance and pension funding
<b>Послови с некретностима, изнајмљивање</b>	<b>32076</b>	<b>37039</b>	<b>22007</b>	<b>25387</b>	<b>115,5</b>	<b>103,4</b>	<b>Real estate, renting activities</b>
Послови с некретностима	51436	60885	35075	41494	118,4	106,0	Real estate activities
Изнајмљивање машина и опреме	38305	41261	26661	28024	107,7	96,4	Renting of machinery and equipment
Компјутерске и сродне активности	36486	41908	24892	28546	114,9	102,8	Computer and related activities
Истраживање и развој	39730	46006	27123	31394	115,8	103,7	Research and development
Остале пословне активности	28009	32864	19274	22594	117,3	105,0	Other business activities
<b>Државна управа и социјално осигурање</b>	<b>33210</b>	<b>40542</b>	<b>22633</b>	<b>27630</b>	<b>122,1</b>	<b>109,3</b>	<b>Public administration; social insurance</b>
<b>Образовање</b>	<b>27265</b>	<b>33166</b>	<b>18550</b>	<b>22583</b>	<b>121,6</b>	<b>108,9</b>	<b>Education</b>
<b>Здравствени и социјални рад</b>	<b>26792</b>	<b>32790</b>	<b>18328</b>	<b>22334</b>	<b>122,4</b>	<b>109,6</b>	<b>Health and social work</b>
<b>Др. комуналне, друштвене и личне услуге</b>	<b>28846</b>	<b>33866</b>	<b>19693</b>	<b>23099</b>	<b>117,4</b>	<b>105,1</b>	<b>Other community, social and personal service activities</b>
Одстрањивање отпадака, смећа и сл.	28719	32576	19594	22176	113,4	101,6	Sewages and refuse disposal, similar
Делатност организација на бази учлањења	54130	66096	36935	45149	122,1	109,3	Activities of membership organization
Спортске, културне и сл. активности	27289	33971	18651	23202	124,5	111,5	Sporting, cultural and similar activities
Остале услужне делатности	25301	27248	17214	18587	107,7	96,4	Other service activities

# НАЦИОНАЛНИ РАЧУНИ

## NATIONAL ACCOUNTS



## НАЦИОНАЛНИ РАЧУНИ

### Теоретске и методолошке основе Система националних рачуна

Систем националних рачуна је међународно усвојени стандард за макроекономске рачуне, који полази од ширег концепта производње. Према овој концепцији, производња, поред материјалне производње и материјалних услуга, обухвата и нематеријалне услуге у делатностима образовања, здравства и социјалне заштите, културе, услуге банкарских и осигуравајућих организација, услуге државних органа на свим нивоима, и све остале услуге које нису у вези с материјалном производњом.

Оваква производња, која је најважнија економска активност сваког друштва, одвија се у институционалним јединицама. То су јединице које су способне да се за сопствени рачун укључе у економске активности и трансакције с другим јединицама. Трансакције подразумевају промену власништва добара и услуга, па то захтева да институционална јединица буде једна целина (ентитет) способна да има своју имовину, да се задуже, ако је то потребно, и да пред законом одговара за одлуке које доноси. Институционалне јединице се деле на профитне, непрофитне, државне и на домаћинства. Резидентне институционалне јединице формирају националну економију. Економија се дели на институционалне секторе, који настају груписањем резидентних институционалних јединица по функционалном принципу. У Систему националних рачуна постоји пет институционалних сектора:

- нефинансијски сектор
- финансијски сектор
- сектор државе
- сектор домаћинства
- сектор непрофитних институционалних јединица које пружају услуге домаћинствима (НПИД).

Нерезидентне институционалне јединице, које ступају у трансакције с резидентним јединицама, формирају сектор Иностранство.

Поред скупа повезаних рачуна, који заузима централно место, у Систему националних рачуна постоје сателитски рачуни и инпут-аутпут табеле. Рачуни су обликовани тако да пружају велики број повезаних информација о активностима и процесима који се одвијају у земљи и у оквиру веза с иностранством. Систем рачуна показује како производња ствара нова и трансформише већ постојећа добра и услуге, а у исто време ствара доходак који се касније расподељује и прерасподељује, затим, показује како се доходак користи за финалну потрошњу и штедњу која ће омогућити повећање производње и потрошње у будућности. Поред обезбеђивања информација за земљу као целину, систем рачуна обезбеђује информације и за све дефинисане институционалне секторе.

## NATIONAL ACCOUNTS

### Theoretical and methodological bases of the System of National Accounts

System of National Accounts is an internationally accepted standard for macroeconomic accounts based on broader concept of production. According to this concept the production covers, besides material production and material services, also, non-material services in education, health care and social welfare, culture, banking and insurance organizations, services of government organizations on all levels and all other services that are not in connection with material production.

As the most important economic activity of each society, production is carried out in institutional units. These units are capable to function for their own purposes, dealing with economic activities and transactions in conjunction with other units. Transactions are understood as change of commodities' and services' ownership, therefore it is required for an institutional unit to be capable of possessing assets, incurring liabilities, if necessary, on their own behalf, and of being legally responsible for its decisions. Institutional units are divided into profit, non-profit, government and households. Resident institutional units form national economy. Economy is divided into institutional sectors that are established by grouping of resident institutional units according to functional principle. The System of National Accounts is composed of five institutional sectors:

- non-financial sector
- financial sector
- government sector
- sector of households
- sector of non-profit institutional units serving households (NPISHs).

Non-resident institutional units, involved in transactions with resident units, form the external sector (the rest of the world).

Besides the sequence of accounts that occupies the central position, the System of National Accounts also incorporates satellite accounts and input-output tables. The accounts are designed in such a manner as to supply a number of linked information on activities and processes evolving in the country and in the scope of relations with foreign countries. The System of Accounts shows how the production creates new commodities and services and how it transforms the existing ones, thus gaining income which is subsequently distributed and redistributed. The System also indicates how the income is used for final consumption and savings facilitating future increase of production and consumption. Besides providing information for the country as a whole, the System of Accounts also makes information available to all institutional sectors defined.

Систем рачуна дели се на три основне групе:

- рачуни текућих трансакција,
- рачуни акумулације и
- биланси стања имовине.

Рачуни текућих трансакција деле се на две групе рачуна. Први у низу текућих рачуна јесте рачун производње. Он приказује резултате производње (аутпут), као и употребу добара и услуга које се користе да би се остварила производња (међуфазна потрошња). Другу групу текућих рачуна чине рачуни дохотка, који приказују формирање, расподелу, прерасподелу и употребу дохотка. Ови рачуни састоје се из:

- рачуна формирања дохотка,
- рачуна распоређивања примарног дохотка,
- рачуна прерасподеле дохотка и
- рачуна употребе дохотка.

Рачуни акумулације приказују трансакције капитала и финансијске трансакције, и деле се на рачун капитала и на финансијске рачуне.

Последњи у систему рачуна јесу биланси стања. Они приказују стања фондова, обавеза и нето вредности у одређеним временским тачкама, на почетку и на крају године, али овде нису приказани.

Рачуни се састоје од леве и десне стране рачуна. Сваки рачун садржи билансну ставку, која представља разлику између десне и леве стране рачуна, а налази се на левој страни рачуна и затвара га. Основна карактеристика система рачуна јесте да се билансна ставка с једног рачуна преноси на следећи рачун у низу рачуна. Билансна ставка затвара један рачун, а отвара други. На овај начин су сви рачуни повезани у једну целину. Билансне ставке постоје у бруто и у нето облику. Нето вредности се добијају одузимањем потрошње основних фондова од бруто вредности. Напоменимо да рачуни немају резидуалне ставке. У систему националних рачуна дефинише се један посебан рачун који се назива рачун добара и услуга, а који приказује укупне изворе и укупну употребу добара и услуга за земљу као целину.

Систем националних рачуна се дефинише као скуп конзистентних, кохерентних, интегрисаних и детаљних макроекономских рачуна, биланса стања и табела, који обезбеђује систематичну, упоредиву и детаљну слику о економским активностима земље, а базира се на јединственом концепту, дефиницијама, конвенцијама, класификацијама и правилима за израду рачуна.

Систем рачуна је израђен на бази свих расположивих података. За поједине ставке, због недостатка одговарајућих података, извршене су процене. Систем рачуна се од 1999. године израђује без података за Косово и Метохију.

Једна од општих методолошких карактеристика националних рачуна јесте могућност ревизије – не само у виду корекција почетних процена и прелиминарних резултата, већ и

The System of Accounts comprises three basic groups:

- current transactions accounts,
- accumulation accounts and
- balance sheets of assets.

The current transactions accounts are divided into two groups. The first in the line of current accounts is the production account. It presents the results of production (output) and how the goods and services are used in order to realize the production (intermediate consumption). The second group of current accounts is composed of income accounts that present generation, allocation and distribution of income. These accounts are composed of:

- generation of income account,
- allocation of primary income account,
- distribution of income account and
- use of income account

Accumulation accounts show transactions of capital and financial transactions and consist of capital account and financial accounts.

In the System of Accounts balance sheets are at the end. They show assets, liabilities and net values at certain points of time, at the beginning and at the end of the year, but they are not presented herewith.

The accounts consist of two sides, the left and the right side of the account. Each account contains a balancing item, which is the difference between the right and the left side of the account, located on the left side of account, and it closes the account. The main characteristic of the System of accounts is that the balancing item from one account is transferred to another one. The balancing item closes one account and opens another one. In this manner, all accounts are linked in one entirety. The balancing items are shown in gross and net form. The net values are obtained from gross values minus consumption of fixed capital. It should be noted that the accounts do not have residual items. For the country as a whole, the System of National Accounts especially defines goods and services account to comprise all resources and uses of goods and services.

The System of National Accounts is defined as a set of consistent, coherent, integrated and detailed macroeconomic accounts, balance sheets and tables which secure a systematic, comparable and detailed review of economic activities of a country, based on a unique concept, definitions, conventions, classifications and rules concerning the creation of the accounts.

The System of National Accounts utilizes all data available. Due to the lack of data, for the sake of consistency and methodological principles applied in creation of the accounts' system, some items were estimated. The system of Accounts from 1999 is compiled excluding Kosovo and Metohia data.

One of the general methodological characteristics of National Accounts is a possibility of doing revisions – performing corrections not only to original estimates and preliminary results, but also to

финалних обрачуна и објављених статистичких података.

У систему националних рачуна, генерално, ревизије се спроводе као последица увођења нових и битних побољшања постојећих извора података, промена у класификацијама и успостављања нових принципа, регулатива и међународних препорука. Доследнија примена методолошких решења, прелазак на Међународне стандарде финансијског извештавања у рачуноводственом систему при вођењу пословних књига и састављању финансијских извештаја, као и побољшање статистичке базе података која служи као основа за израду националних рачуна, условили су потребу да се изврши генерална ревизија до сада обрачунаних и публикованих серија података из ове области.

### Бруто домаћи производ

У систему националних рачуна постоје вредносне категорије које се називају агрегати. Агрегати су сложене вредносне категорије које мере резултате активности целокупне економије посматране с одређеног становишта. Они су сумарни индикатори, кључне величине за макроекономску анализу и поређења у времену и простору. Најпознатији и најважнији агрегат система националних рачуна јесте бруто домаћи производ (БДП).

Он је индикатор економских активности на нивоу целе земље, представља резултат производних активности резидентних институционалних јединица и једнак је суми њихових додатих вредности које се обрачунавају за све институционалне секторе.

Постоје три метода обрачуна БДП, и то: производни, расходни и приходни. Овде приказан БДП (у текућим ценама) обрачунат је производним методом, као збир бруто додатих вредности у базним ценама (износ који произвођач прима од купца за јединицу произведених добара и услуга који искључује порезе и укључује примљене субвенције) свих резидентних институционалних јединица увећан за износ пореза на производе и умањен за износ субвенција на производе на нивоу укупне економије. Бруто додата вредност се добија као разлика између аутопута (вредности производње) и међуфазне потрошње.

По расходном приступу БДП се добија као сума агрегата: финалне потрошње (домаћинства, НПИД и државе), инвестиција у основне фондове, промена у залихама и вредности извоза умањеног за вредност увоза добара и услуга.

БДП се може обрачунати и по приходном методу, као збир накнада запослених, пословног вишка/мешовитог дохотка и пореза минус субвенција на производе и производњу. То је још један начин да се провери поузданост резултата добијених производним и расходним приступом. Сваки од три поменута метода обрачуна БДП теоријски би требало да дају исте или сличне вредности, али у пракси се најчешће добијају различити резултати. Који ће приступ обезбедити поузданије податке зависи од извора података, њиховог квалитета и обухвата. Комбиновањем свих метода мора се извршити њихово усаглашавање и извести коначан обрачун, јер на нивоу економије може да постоји само један БДП.

final calculations and published statistical data.

In the System of National Accounts, revisions, generally, occur following the introduction of new data sources, the essential improvements to the existing ones, the changes to classifications, or establishment of new principles, regulations and international recommendations. A more consistent application of methodological solutions, together with migration to international standards of financial reporting in accounting systems used for bookkeeping and composition of financial reports and with improvements in statistical databases used for compilation of national accounts, have necessitated a general revision of the data series calculated and published in this area so far.

### Gross domestic product

The System of National Accounts contains value categories called aggregates. The aggregates are the complex value categories that measure the results of activities of the whole economy observed from certain aspect. They are the summary indicators, key values for macroeconomic analysis and comparisons in time and space. The most common and the most important aggregate in the System of National Accounts is Gross Domestic Product (GDP).

It is an indicator of economic activities on the level of the whole country and presents result of production activities of resident institutional units, and it equals the sum of values added that are calculated for all institutional sectors.

There are three methods of calculating GDP: production, expenditure and income approach. Here is presented GDP at current prices calculated applying the production method, as the sum of gross values added at basic prices (the amount that producer receives from buyer for a unit of produced goods and services, excluding taxes and including subsidies received) of all residential institutional units, with added amounts of taxes on products and subtracted subsidies on products on the level of total economy. Gross value added is obtained as the difference between total output (production value) and intermediate consumption.

GDP by the expenditure approach is obtained as sum of the following aggregates: final consumption (households, NPISHs, and government), gross fixed capital formation (GFCF), the changes in inventories and the value of exports minus the value of imports of goods and services.

GDP can also be calculated from the income approach as a sum of compensation of employees, gross operating surplus/mixed income and taxes less subsidies on products and production. It is another way of checking the reliability of the results obtained from production and expenditure approach. Every of the approaches of GDP calculations mentioned above, should, in theory, produce same or similar values. However, different results are obtained in practice in majority of cases. Which of the approaches will provide the most reliable results, should depend on the sources and quality of data and on the coverage. As there can be only one GDP figure for the total economy, data have to be reconciled, by combining all the approaches, producing a final calculation.

The recalculation of GDP into USD is based on the average



Прерачунавање БДП у USD врши се по просечном годишњем курсу, а обрачун БДП – по становнику – на основу процењеног укупног броја становника средином године.

Ревизија података у текућим ценама условила је потребу и за ревизијом до сада обрачунатих и публикованих серија података БДП у сталним ценама, јер је дошло до промене пондера у базној години (2002).

Обрачун бруто домаћег производа у сталним ценама изведен је по производном приступу, на нивоу сектора и области Класификације делатности.

Примењен је метод екстраполације, уз употребу једноструких (single) индикатора на фиксну базну годину. Употреба једноструких индикатора представља директну процену бруто додате вредности, уз претпоставку да су односи аупута, међуфазне потрошње и додате вредности константни. Такође, претпоставка је и да је кретање индикатора у директној корелацији с кретањем бруто додате вредности.

Бруто домаћи производ – у сталним ценама, представља суму бруто додатих вредности свих активности једне економије, обрачунатих у сталним ценама, увећану за порезе и умањену за субвенције на производе, обрачунате у сталним ценама.

Бруто додата вредност сваког сектора добијена је сумирањем бруто додатих вредности одговарајућих области, обрачунатих у сталним ценама. Ови обрачуни базирају се на примени једног индикатора – аупута или инпута, израженог у форми базног индекса на изабрану базну годину. Као индикатори користе се индекси: физичког обима производње, промета, цена, часова рада и броја запослених.

У појединим делатностима (пољопривреда, шумарство, индустрија, саобраћај), за које се располаже индексима физичког обима производње, бруто додате вредности базне године се екстраполирају одговарајућим индексима физичког обима.

У обрачунима бруто додате вредности трговине и угоститељства прво је примењен метод дефлационирања текућих вредности промета одговарајућим индексима цена. Тако добијени индекси промета у сталним ценама, применом методе екстраполације, користе се за обрачун бруто додате вредности трговине и угоститељства у сталним ценама.

У обрачунима осталих услуга (државна управа, образовање, здравствени и социјални рад, друге комуналне, друштвене и личне услуге, и домаћинства са запосленим лицима) најчешће коришћени индикатори јесу индикатори инпута (индекси броја запослених).

### Финална потрошња домаћинства

Обрачуну издатака домаћинства за финалну потрошњу приступило се ослањањем на SNA93 (Систем националних рачуна 1993) и на ESA95 (Европски систем националних и регионалних рачуна 1995) као на основни методолошки оквир. Значајан ослонац су и методолошки материјали OECD-а и Eurostat-а, као и искуство европских земаља у овој области.

Издаци домаћинства за финалну потрошњу састоје се од издатака резидентних домаћинства за добра и услуге које се користе за директно задовољавање личних жеља и потреба

annual exchange rate and the calculation of GDP per capita is executed according to the estimated total population in mid-year.

Due to the revision of the data at current prices, the recalculation of the previously calculated and published GDP data at constant prices had to be performed, since the weights of the base year (2002) were changed.

Gross domestic product estimation - at constant prices, has been performed by production approach, at the level of sections and divisions of the Classification of activities.

A method of extrapolation is been applied in the calculation, using single indicators at fixed base year. Use of single indicators presents direct estimation of gross value added, under assumption that ratios between output, intermediate consumption and value added are fixed. Also, assumption is that indicator is in direct correlation with gross value added trends.

Gross domestic product - at constant prices, presents a sum of gross values added of all economic activities, calculated at constants prices, increased for taxes and reduced for subsidies on products, calculated at constant prices.

Gross value added of each sector has been obtained by summing up of gross values added of appropriate divisions, calculated at constant prices. These calculations are based on application of one indicator-output or input, expressed in the form of base index to the selected base year. Indices of the physical volume of production, turnover volume, prices, working hours and number of employees are been used as indicators.

In certain activities (Agriculture, Forestry, Industry, Transport), for which we dispose of indices of physical volume of production, gross value added from the based year have been extrapolated by appropriate indices of the physical volume.

In gross value added calculation of Trade and Catering, the method of deflation of turnover current values by appropriate price indices has been applied first. Turnover indices at constant prices obtained in that way are been used, by application of the method of extrapolation, for calculation of value added of Trade and Catering at constant prices.

In calculation of other services (Public Administration, Education, Health and Social work, other community, social and personal services and households with employed persons) indicators that are most often been used are indicators of input (indices of number of employees).

### Final Consumption of Households

The calculation of household final consumption expenditure was carried out considering SNA93 (The System of National Accounts 1993) and ESA95 (The European System of National and Regional Accounts 1995) as basic methodological framework. The important tool could be found in methodological materials by OECD and Eurostat, as well as European countries' experience in this field.

The household final consumption expenditure are the costs the resident households bear in order to provide for goods and services that will directly meet the needs and demands of their members.

чланова заједнице. Обухват ових издатака простире се не само на директно новцем (готовински, неготовински, одмах или на кредит) плаћена добра или услуге, већ и на њихово стицање кроз примања у натури или из сопствене производње.

Време бележења издатака домаћинства за финалну употребу јесте тренутак настанка обавезе купца према продавцу. То значи да се издаци за добра бележе у тренутку промене власништва, а издаци за услуге онда када је пружање услуге довршено. Издаци домаћинства за финалну потрошњу вреднују се према ценама које купац стварно плаћа у тренутку набавке.

Класификација личне потрошње – по намени (COICOP), садржи дванаест основних категорија, 48 група, 109 класа и 148 основних поглавља. Резултати истраживања за Републику Србију у посматраном периоду приказани су на нивоу група. Подаци за обрачун издатака за финалну потрошњу ослањају се на званичне резултате из Анкете о потрошњи у домаћинствима (АПД), гранских статистика, као и из различитих административних и осталих расположивих извора.

Стварна финална потрошња домаћинства, поред издатака домаћинства, садржи и социјалне трансфере у натури сектора Држава (односе се на области образовања, здравства, социјалног осигурања, спорта и културе и део комуналних услуга) и социјалне трансфере у натури из сектора Непрофитне институције које пружају услуге домаћинствима (НПИД).

Финална потрошња домаћинства у сталним ценама претходне године израчуната је коришћењем индекса трошкова живота и индекса промена физичког обима посматраних појава.

### Методолошки материјали

Основна методолошка објашњења могу се наћи у едицији СЗС *Методолошке студије, расправе и документација*, број 32, "Основе система националних рачуна" (Београд, 1997), а детаљнији обрачуни у публикацијама Републичког завода за статистику: "Систем националних рачуна Републике Србије 1997-2004" (Београд, 2006), "Бруто домаћи производ Републике Србије, 1999-2005. (у сталним ценама 2002. године)" (Београд, 2007) и "Издаци домаћинства за финалну потрошњу у Републици Србији за 2003" (Београд, 2005).

Not only directly paid for goods and services (cash, non-cash, at sight, credit) fall within the scope of subject expenditures, but also the acquisition through income in kind or from own production.

The time of recording the household final consumption expenditure is the moment of starting buyer obligation towards seller. That is to say the expenditures for goods are noted at the moment of changing the owner and the expenditures for services when the servicing procedure has been completed. The household final consumption expenditure is valued according to the prices buyer actually pays in the moment of purchase.

The classification of Individual consumption by purpose (COICOP) includes twelve main categories, 48 groups, 109 classes and 148 basic headings. The results of surveys for the Republic of Serbia in the observed period are shown at the level of groups. The data calculation of final consumption expenditure take into account the official results of the Household Budget Survey (HBS), branch statistics and various administrative and other sources available.

Household actual final consumption consists of the consumption goods or services acquired by individual households by expenditures and through social transfers in kind received from Government sector (Education, Health, Social Security and Welfare, Sport and recreation, Culture and some community services) and through social transfer in kind from Non-profit institutions serving household sector (NPISHs).

Household final consumption at constant previous year prices has been calculated by consumer price indices and by volume indices of phenomena observed.

### Methodological papers

Basic methodological explanations can be found in Federal Statistical Office's edition *Methodological papers* No. 32, "Basic System of National Accounts" (Belgrade, 1997) and more detailed accountings in the publications of the Republic Statistical Office of Serbia "System of National Accounts of the Republic of Serbia 1997 - 2004" (Belgrade, 2006), "Gross Domestic Product of the Republic of Serbia, 1999 - 2005 (at constant prices, 2002)" (Belgrade, 2007) and "Household Final Consumption Expenditure in the Republic of Serbia in 2003" (Belgrade, 2005).



## СИСТЕМ РАЧУНА

## SYSTEM OF ACCOUNTS

РАЧУН 0: РАЧУН ДОБАРА И УСЛУГА				ACCOUNT 0: GOODS AND SERVICES' ACCOUNT			
мил. дин.							
ИЗБОРИ							
RESOURCES							
	2002	2003	2004		2002	2003	2004
P.1 АУТПУТ P.1 OUTPUT	1931755,0	2138038,5	2679576,3	P.2 МЕЋУФАЗНА ПОТРОШЊА P.2 INTERMEDIATE CONSUMPTION	1059376,8	1153681,4	1478426,2
P.11 Тржишна производња P.11 Market output	1529051,7	1682859,4	2166847,7	P.3 ИЗДАЦИ ЗА ФИНАЛНУ ПОТРОШЊУ P.3 FINAL CONSUMPTION EXPENDITURE	1055851,1	1158787,2	1295976,3
P.12 Производња за властиту финалну употребу P.12 Output for own final use	163788,0	179193,9	215500,7	P.31 Издаци за личну потрошњу P.31 Individual consumption expenditure	934581,9	1019840,6	1167879,6
P.13 Остала нетржишна производња P.13 Other non-market output	238915,3	275985,2	297227,9	P.32 Издаци за колективну потрошњу P.32 Collective consumption expenditure	121269,2	138946,6	128096,7
D.21 ПОРЕЗИ НА ПРОИЗВОДЕ D.21 TAXES ON PRODUCTS	181952,8	218180,4	264629,9	P.51 БРУТО ИНВЕСТИЦИЈЕ У ОСНОВНЕ ФОНДОВЕ P.51 GROSS FIXED CAPITAL FORMATION	120502,0	188874,8	253333,2
D.31 СУБВЕНЦИЈЕ (-) D.31 SUBSIDIES (-)	34214,5	30973,7	34466,9	P.52 ПРОМЕНЕ У ЗАЛИХАМА P.52 CHANGES IN INVENTORIES	56371,5	76802,3	288369,3
P.7 УВОЗ ДОБАРА И УСЛУГА <sup>1)</sup> P.7 IMPORTS OF GOODS AND SERVICES <sup>1)</sup>	415509,5	494115,9	724725,2	P.6 ИЗВОЗ ДОБАРА И УСЛУГА <sup>1)</sup> P.6 EXPORTS OF GOODS AND SERVICES <sup>1)</sup>	202901,4	241215,4	318359,5
P.71 Увоз добара P.71 Imports of goods	367633,6	438597,3	640501,6	P.61 Извоз добара P.61 Exports of goods	150496,6	177722,0	227925,2
P.72 Увоз услуга P.72 Imports of services	47875,9	55518,6	84223,6	P.62 Извоз услуга P.62 Exports of services	52404,8	63493,4	90434,3
РАСПОЛОЖИВА СРЕДСТВА DISPOSABLE RESOURCES	2495002,8	2819361,1	3634464,5	УПОТРЕБЉЕНА СРЕДСТВА USED RESOURCES	2495002,8	2819361,1	3634464,5

<sup>1)</sup> Укључен је промет добара и услуга с Црном Гором.<sup>1)</sup> The trade of goods and services with Montenegro included.

РАЧУН 1: РАЧУН ПРОИЗВОДЊЕ				ACCOUNT 1: PRODUCTION ACCOUNT			
мил. дин.							
УПОТРЕБА							
USES							
	2002	2003	2004		2002	2003	2004
P.2 МЕЋУФАЗНА ПОТРОШЊА P.2 INTERMEDIATE CONSUMPTION	1059376,8	1153681,4	1478426,2	P.1 АУТПУТ P.1 OUTPUT	1931755,0	2138038,5	2679576,3
B.1g БРУТО ДОМАЋИ ПРОИЗВОД B.1g GROSS DOMESTIC PRODUCT	1020116,5	1171563,8	1431313,1	P.11 Тржишна производња P.11 Market output	1529051,7	1682859,4	2166847,7
K.1 ПОТРОШЊА ОСНОВНИХ ФОНДОВА (-) K.1 CONSUMPTION OF FIXED CAPITAL (-)	200958,7	224916,7	234674,5	P.12 Производња за властиту финалну употребу P.12 Output for own final use	163788,0	179193,9	215500,7
B.1n НЕТО ДОМАЋИ ПРОИЗВОД B.1n NET DOMESTIC PRODUCT	819157,8	946647,1	1196638,6	P.13 Остала нетржишна производња P.13 Other non-market output	238915,3	275985,2	297227,9
				D.21 ПОРЕЗИ НА ПРОИЗВОДЕ D.21 TAXES ON PRODUCTS	181952,8	218180,4	264629,9
				D.31 СУБВЕНЦИЈЕ (-) D.31 SUBSIDIES (-)	34214,5	30973,7	34466,9

СИСТЕМ РАЧУНА (наставак)

SYSTEM OF ACCOUNTS (continued)

РАЧУН 2: РАЧУН ФОРМИРАЊА ДОХОТКА ACCOUNT 2: GENERATION OF INCOME ACCOUNT				mill. Din. IZBORI RESOURCES			
мил. дин. УПОТРЕБА USES	2002	2003	2004		2002	2003	2004
D.1 НАКНАДЕ ЗАПОСЛЕНИХ D.1. COMPENSATION OF EMPLOYEES	596380,3	711389,7	798717,4	B.1g БРУТО ДОМАЋИ ПРОИЗВОД B.1g GROSS DOMESTIC PRODUCT	1020116,5	1171563,8	1431313,1
D.11 Зараде запослених D.11 Wages and salaries	514299,8	620148,5	683429,0				
D.12 Доприноси послодавца за социјално D.12 Employers' social contributions	82080,5	91241,2	115288,4				
D.2 ПОРЕЗИ НА ПРОИЗВОДЊУ И УВОЗ D.2 TAXES ON PRODUCTION AND IMPORTS	210663,7	250510,4	293645,1				
D.21 Порези на производе D.21 Taxes on products	181952,8	218180,4	264629,9				
D.29 Остали порези D.29 Other taxes	28710,9	32330,0	29015,2				
D.31 СУБВЕНЦИЈЕ (-) D.31 SUBSIDIES (-)	34214,5	30973,7	34466,9				
B.2g БРУТО ПОСЛОВНИ ВИШАК B.2g GROSS OPERATING SURPLUS	228066,0	227480,3	323679,2				
K.1 ПОТРОШЊА ОСНОВНИХ ФОНДОВА (-) K.1 CONSUMPTION OF FIXED CAPITAL (-)	187131,8	209617,6	216004,7				
B.2n НЕТО ПОСЛОВНИ ВИШАК B.2n NET OPERATING SURPLUS	40934,2	17862,7	107674,5				
B.3g БРУТО МЕШОВИТИ ДОХОДАК B.3g GROSS MIXED INCOME	19221,0	13157,1	49738,3				
K.1 ПОТРОШЊА ОСНОВНИХ ФОНДОВА (-) K.1 CONSUMPTION OF FIXED CAPITAL (-)	13826,9	15299,1	18669,8				
B.3n НЕТО МЕШОВИТИ ДОХОДАК B.3n NET MIXED INCOME	5394,1	-2142,0	31068,5				

## СИСТЕМ РАЧУНА (наставак)

## SYSTEM OF ACCOUNTS (continued)

РАЧУН 3: РАЧУН РАСПОРЕЂИВАЊА ПРИМАРНОГ ДОХОТКА ACCOUNT 3: ALLOCATION OF PRIMARY INCOME ACCOUNT				mill. Din. ИЗВОРИ RESOURCES			
мил. дин. УПОТРЕБА USES	2002	2003	2004		2002	2003	2004
D.4 ДОХОДАК ОД ВЛАСНИШТВА D.4 PROPERTY INCOME	76327,5	81772,2	104091,4	B.2g БРУТО ПОСЛОВНИ ВИШАК B.2g GROSS OPERATING SURPLUS	228066,0	227480,3	323679,2
D.41 Камате D.41 Interest	60584,7	64321,4	89592,4	B.3g БРУТО МЕШОВИТИ ДОХОДАК B.3g GROSS MIXED INCOME	19221,0	13157,1	49738,3
D.44 Власника полиса осигурања D.44 Property income attributed to insurance policyholders	15742,8	17450,8	14499,0	D.1 НАКНАДЕ ЗАПОСЛЕНИХ D.1 COMPENSATION OF EMPLOYEES	596380,3	711389,7	798717,4
				D.11 Зараде запослених D.11 Wages and salaries	514299,8	620148,5	683429,0
				D.12 Доприноси послодавца за социјално D.12 Employers' social contributions	82080,5	91241,2	115288,4
				D.2 ПОРЕЗИ НА ПРОИЗВОДЊУ И УВОЗ D.2 TAXES ON PRODUCTION AND IMPORTS	210663,7	250510,4	293645,1
				D.31 СУБВЕНЦИЈЕ (-) D.31 SUBSIDIES (-)	34214,5	30973,7	34466,9
B.5g БРУТО НАЦИОНАЛНИ ДОХОДАК B.5g GROSS NATIONAL INCOME	1006513,8	1143586,3	1393271,7	D.4 ДОХОДАК ОД ВЛАСНИШТВА D.4 PROPERTY INCOME	62724,8	53794,7	66050,0
K.1 ПОТРОШЊА ОСНОВНИХ ФОНДОВА (-) K.1 CONSUMPTION OF FIXED CAPITAL (-)	200958,7	224916,7	234674,5	D.41 Камате D.41 Interest	62439,3	53433,0	65452,1
B.5n НЕТО НАЦИОНАЛНИ ДОХОДАК B.5n NET NATIONAL INCOME	805555,1	918669,6	1158597,2	D.44 Власника полиса осигурања D.44 Property income attributed to insurance policyholders	285,5	361,7	597,9

## СИСТЕМ РАЧУНА (наставак)

## SYSTEM OF ACCOUNTS (continued)

РАЧУН 4: РАЧУН ПРЕРАСПОДЕЛЕ ДОХОТКА ACCOUNT 4: DISTRIBUTION OF INCOME ACCOUNT				mill. Din. ИЗБОРИ RESOURCES			
мил. дин. УПОТРЕБА USES	2002	2003	2004		2002	2003	2004
D.5 ТЕКУЋИ ПОРЕЗИ НА ДОХОДАК, БОГАТСТВО, ИТД. D.5 CURRENT TAXES ON INCOME, WEALTH, ETC.	63025,9	60626,4	81706,9	<b>B.5g БРУТО НАЦИОНАЛНИ ДОХОДАК B.5g GROSS NATIONAL INCOME</b>	<b>1006513,8</b>	<b>1143586,3</b>	<b>1393271,7</b>
D.61 ДОПРИНОСИ ЗА СОЦИЈАЛНО D.61 SOCIAL CONTRIBUTIONS	128625,3	143955,2	182051,5	D.5 ТЕКУЋИ ПОРЕЗИ НА ДОХОДАК, БОГАТСТВО, ИТД. D.5 CURRENT TAXES ON INCOME, WEALTH, ETC.	63025,9	60626,4	81706,9
D.62 СОЦИЈАЛНЕ КОРИСТИ ОСИМ СОЦИЈАЛНИХ ТРАНСФЕРА У НАТУРИ D.62 SOCIAL BENEFITS OTHER THAN SOCIAL TRANSFERS IN KIND	174733,7	227628,8	279024,5	D.61 ДОПРИНОСИ ЗА СОЦИЈАЛНО D.61 SOCIAL CONTRIBUTIONS	128625,3	143955,2	182051,5
D.7 ОСТАЛИ ТЕКУЋИ ТРАНСФЕРИ D.7 OTHER CURRENT TRANSFERS	78994,0	16811,0	17356,7	D.62 СОЦИЈАЛНЕ КОРИСТИ, ОСИМ СОЦИЈАЛНИХ ТРАНСФЕРА УНАТУРИ D.62 SOCIAL BENEFITS OTHER THAN SOCIAL TRANSFERS IN KIND	174733,7	227628,8	279024,5
<b>B.6g БРУТО РАСПОЛОЖИВИ ДОХОДАК B.6g GROSS DISPOSABLE INCOME</b>	<b>1110728,9</b>	<b>1294084,9</b>	<b>1575592,1</b>	D.7 ОСТАЛИ ТЕКУЋИ ТРАНСФЕРИ D.7 OTHER CURRENT TRANSFERS	183209,1	167309,6	199677,1
K.1 ПОТРОШЊА ОСНОВНИХ ФОНДОВА ( - ) K.1 CONSUMPTION OF FIXED CAPITAL ( - )	200958,7	224916,7	234674,5				
<b>B.6n НЕТО РАСПОЛОЖИВИ ДОХОДАК B.6n NET DISPOSABLE INCOME</b>	<b>909770,2</b>	<b>1069168,2</b>	<b>1340917,6</b>				

РАЧУН 5: РАЧУН УПОТРЕБЕ ДОХОТКА ACCOUNT 5: USE OF INCOME ACCOUNT				mill. Din. ИЗБОРИ RESOURCES			
мил. дин. УПОТРЕБА USES	2002	2003	2004		2002	2003	2004
P.3 ИЗДАЦИ ЗА ФИНАЛНУ ПОТРОШЊУ P.3 FINAL CONSUMPTION EXPENDITURE	1055851,1	1158787,2	1295976,3	<b>B. 6g БРУТО РАСПОЛОЖИВИ ДОХОДАК B.6g GROSS DISPOSABLE INCOME</b>	<b>1110728,9</b>	<b>1294084,9</b>	<b>1575592,1</b>
P.31 Издаци за личну потрошњу P.31 Individual consumption expenditure	934581,9	1019840,6	1167879,6				
P.32 Издаци за колективну потрошњу P.32 Collective consumption expenditure	121269,2	138946,6	128096,7				
<b>B.8g БРУТО ШТЕДЊА B.8g GROSS SAVING</b>	<b>54877,8</b>	<b>135297,7</b>	<b>279615,8</b>				
K.1 ПОТРОШЊА ОСНОВНИХ ФОНДОВА ( - ) K.1 CONSUMPTION OF FIXED CAPITAL ( - )	200958,7	224916,7	234674,5				
<b>B.8n НЕТО ШТЕДЊА B.8n NET SAVING</b>	<b>-146080,9</b>	<b>-89619,0</b>	<b>44941,3</b>				

## СИСТЕМ РАЧУНА (наставак)

## SYSTEM OF ACCOUNTS (continued)

РАЧУН 6: РАЧУН КАПИТАЛА ACCOUNT 6: CAPITAL ACCOUNT				mill. Din.			
ПРОМЕНЕ У ФОНДОВИМА CHANGES IN ASSETS				ПРОМЕНЕ У ОБАВЕЗАМА CHANGES IN LIABILITIES			
	2002	2003	2004		2002	2003	2004
P.51 БРУТО ИНВЕСТИЦИЈЕ У ОСНОВНЕ ФОНДОВЕ P.51 GROSS FIXED CAPITAL FORMATION	120502,0	188874,8	253333,2	<b>B.8n НЕТО ШТЕДЊА</b> <b>B.8n NET SAVING</b>	<b>-146080,9</b>	<b>-89619,0</b>	<b>44941,3</b>
K.1 ПОТРОШЊА ОСНОВНИХ ФОНДОВА (-) K.1. CONSUMPTION OF FIXED CAPITAL (-)	200958,7	224916,7	234674,5	D.9 КАПИТАЛНИ ТРАНСФЕРИ, ПРИМЉЕНИ D.9 CAPITAL TRANSFERS, RECEIVABLE	527,2	1408,5	1417,5
P.52 ПРОМЕНЕ У ЗАЛИХАМА P.52 CHANGES IN INVENTORIES	56371,5	76802,3	288369,3	D.91 ПОРЕЗИ НА КАПИТАЛ D.91 CAPITAL TAXES	219,6	199,7	266,8
				D.92 ИНВЕСТИЦИЈСКЕ ДОТАЦИЈЕ D.92 INVESTMENT GRANTS	...	...	...
				D.99 ОСТАЛИ КАПИТАЛНИ ТРАНСФЕРИ D.99 OTHER CAPITAL TRANSFERS	307,6	1208,8	1150,7
<b>B.9 НЕТО ПОЗАЈМИЦЕ (+) / НЕТО ЗАДУЖЕЊЕ (-)</b> <b>B.9 NET LENDING (+) / NET BORROWING (-)</b>	<b>-121695,0</b>	<b>-129638,3</b>	<b>-261621,4</b>	D.9 КАПИТАЛНИ ТРАНСФЕРИ, ДАТИ D.9 CAPITAL TRANSFERS, PAYABLE (-)	226,6	667,4	952,2

РАЧУН 7: РАЧУН ИЗВОЗА И УВОЗА ДОБАРА И УСЛУГА ACCOUNT 7: EXTERNAL ACCOUNT OF GOODS AND SERVICES				mill. Din.			
УПОТРЕБА USES				ИЗВОРИ RESOURCES			
	2002	2003	2004		2002	2003	2004
P.6 ИЗВОЗ ДОБАРА И УСЛУГА <sup>1)</sup> P.6 EXPORTS OF GOODS AND SERVICES <sup>1)</sup>	202901,4	241215,4	318359,5	P.7 УВОЗ ДОБАРА И УСЛУГА <sup>1)</sup> P.7 IMPORTS OF GOODS AND SERVICES <sup>1)</sup>	415509,5	494115,9	724725,2
P.61 Извоз добара P.61 Exports of goods	150496,6	177722,0	227925,2	P.71 Увоз добара P.71 Imports of goods	367633,6	438597,3	640501,6
P.62 Извоз услуга P.62 Exports of services	52404,8	63493,4	90434,3	P.72 Увоз услуга P.72 Imports of services	47875,9	55518,6	84223,6
<b>B.11 САЛДО УВОЗА И ИЗВОЗА</b> <b>B.11 EXTERNAL BALANCE OF GOODS AND SERVICES</b>	<b>212608,1</b>	<b>252900,5</b>	<b>406365,7</b>				

<sup>1)</sup> Укључен је промет добара и услуга с Црном Гором.<sup>1)</sup> The trade of goods and services with Montenegro included.

**6.1. БРУТО ДОДАТА ВРЕДНОСТ,  
ПО ИНСТИТУЦИОНАЛНИМ СЕКТОРИМА**
**GROSS VALUE ADDED  
BY INSTITUTIONAL SECTORS**

мил. дин.

mill. Din.

	2002	2003	2004	
<b>Република Србија – укупно</b>	<b>872378,2</b>	<b>984357,1</b>	<b>1201150,1</b>	<b>Republic of Serbia - total</b>
Нефинансијски сектор	395687,6	443838,6	577527,8	Non-financial sector
Финансијски сектор	48859,2	49907,0	48400,0	Financial sector
Сектор државе	151385,7	186808,3	208517,7	Government sector
Сектор домаћинства	272172,1	299150,7	360351,4	Households sector
Сектор непрофитних институционалних јединица које пружају услуге домаћинствима (НПИД)	4273,6	4652,5	6353,2	Sector of non-profit institutional units serving households (NPISHs)

**6.2. БРУТО ДОДАТА ВРЕДНОСТ У БАЗНИМ ЦЕНАМА, ПО  
ДЕЛАТНОСТИМА**
**GROSS VALUE ADDED AT BASIC PRICES  
BY ACTIVITIES**

мил. дин.

mill. Din.

	2002	2003	2004	
<b>Република Србија - укупно</b>	<b>872378,2</b>	<b>984357,1</b>	<b>1201150,1</b>	<b>Republic of Serbia - total</b>
<b>А.</b> Пољопривреда, лов, шумарство и водопривреда	129149,7	129195,6	164438,6	<b>A.</b> Agricult., hunting, forestry and water works supply
<b>Б.</b> Рибарство	479,8	349,6	360,9	<b>B.</b> Fishing
<b>В.</b> Вађење руда и камена	14630,7	16929,0	23085,5	<b>C.</b> Mining and quarrying
<b>Г.</b> Прерађивачка индустрија	161021,1	163900,7	206330,0	<b>D.</b> Manufacturing
<b>Д.</b> Производња електричне енергије, гаса и воде	30688,1	40181,2	53016,6	<b>E.</b> Electricity, gas and water supply
<b>Ђ.</b> Грађевинарство	29621,0	41143,9	57047,9	<b>F.</b> Construction
<b>Е.</b> Трговина на велико и мало; оправка моторних возила	70293,3	87436,8	115989,6	<b>G.</b> Wholesale and retail trade; repair of motor vehicles
<b>Ж.</b> Хотели и ресторани	9374,7	11207,3	13315,3	<b>H.</b> Hotels and restaurants
<b>З.</b> Саобраћај, складиштење и везе	69772,9	78922,3	94817,1	<b>I.</b> Transport, storage and communications
<b>И.</b> Финансијско посредовање	48914,0	50023,1	48594,1	<b>J.</b> Financial intermediation
<b>Ј.</b> Послови с некретнинама, изнајмљивање	136970,7	152307,6	188064,6	<b>K.</b> Real estate, renting and business activities
<b>К.</b> Државна управа и одбрана; обавезно социјално осигурање	69310,7	86943,3	84041,3	<b>L.</b> Public administration and defense; compulsory social security
<b>Л.</b> Образовање	32053,6	43812,3	50998,5	<b>M.</b> Education
<b>Љ.</b> Здравствени и социјални рад	48469,7	55516,0	69234,1	<b>N.</b> Health and social work
<b>М.</b> Остале комуналне, друштвене и личне услуге	20547,7	25298,6	30489,2	<b>O.</b> Other community, social and personal service activ.
<b>Н.</b> Приватна домаћинства са запосленим лицима	1080,5	1189,8	1326,8	<b>P.</b> Private households with employed persons
<b>Њ.</b> Екстериторијалне организације и тела	...	...	...	<b>Q.</b> Extra-territorial organizations and bodies

**6.3. БРУТО ДОМАЋИ ПРОИЗВОД**
**GROSS DOMESTIC PRODUCT**

Република Србија

Republic of Serbia

	Укупно, мил. USD <sup>1)</sup> Total, mill. USD <sup>1)</sup>	По становнику, USD Per capita, USD
2001	11812,0	1574,2
2002	15840,7	2112,1
2003	20344,8	2719,7
2004	24516,6	3285,0
2005 <sup>2)</sup>	26231,5	3525,4

1) Обрачун по просечном годишњем курсу.

1) Conversion according to the average annual exchange rate.

2) Процењени подаци.

2) Estimated data.

## 6.4. БРУТО ДОДАТА ВРЕДНОСТ

У базним ценама

Република Србија

мил. дин.

## 6.4. GROSS VALUE ADDED

At basic prices

Republic of Serbia

mill. Din.

		2002	2003	2004		
	УКУПНО (БДВ)	872378,2	984357,1	1201150,1	TOTAL (GVA)	
A	Пољопривреда, лов, шумар. и водопривреда	129149,7	129195,6	164438,6	Agricul., hunt., forestry and water works supply	A
AA	Пољопривреда	125838,4	124850,0	158984,9	Agriculture	AA
	01 Пољопривреда, лов и услуге	125838,4	124850,0	158984,9	01 Agriculture, hunting and related service activities	
AB	Шумарство	2331,5	2562,3	3223,8	Forestry	AB
	02 Узгој и искоришћавање шума и услуге	2331,5	2562,3	3223,8	02 Forestry, logging and related service activities	
AV	Водопривреда	979,8	1783,3	2229,9	Water works supply	AC
	03 Водопривреда	979,8	1783,3	2229,9	03 Water works supply	
B	05 Рибарство	479,8	349,6	360,9	05 Fishing	B
V	Вађење руда и камена	14630,7	16929,0	23085,5	Mining and quarrying	C
VA	Вађење енергетских сировина	13147,3	15901,3	21007,9	Mining and quarrying of energy-prod. materials	CA
	10 Вађење каменог и мрког угља и лигнита	10884,5	13839,7	16543,3	10 Mining of coal and lignite; extraction of peat	
	11 Вађење сирове нафте и гаса, услуге	2262,8	2061,6	4464,6	11 Extraction of crude petrol. and natural gas; services	
	12 Вађење руда урана и торијума	-	-	-	12 Mining of uranium and thorium ores	
VB	Вађење осталих сировина и материјала	1483,4	1027,7	2077,6	Mining and quarrying exc. energy-prod. mater.	CB
	13 Вађење руда метала	177,4	-373,4	25,0	13 Mining of metal ores	
	14 Вађење осталих руда и камена	1306,0	1401,1	2052,6	14 Other mining and quarrying	
G	Прерађивачка индустрија	161021,1	163900,7	206330,0	Manufacturing	D
GA	Произв. прехранб. произв., пића и дувана	51416,0	55932,6	65685,8	Manuf. of food products, beverages and tobacco	DA
	15 Произв. прехранбених производа и пића	46951,5	50055,8	61341,2	15 Manuf. of food products and beverages	
	16 Произв. дуванских производа	4464,5	5876,8	4344,6	16 Manuf. of tobacco products	
GB	Произв. текстила и текстилних производа	8342,3	6793,9	8471,8	Manuf. of textiles and textile products	DB
	17 Произв. текстилних предива и тканина	4129,1	3305,3	3912,2	17 Manuf. of textile yarns and textiles	
	18 Произв. одевних предмета и крзна	4213,2	3488,6	4559,6	18 Manuf. of wearing apparel; dressing and fur	
GV	Прерада коже и произв. предмета од коже	2285,6	2290,8	2766,8	Manuf. of leather and leather products	DC
	19 Штављење и дорада коже, производња	2285,6	2290,8	2766,8	19 Tanning and dressing of leather; footwear	
GG	Прерада дрвета и производи од дрвета	2436,4	2837,4	3650,3	Manuf. of wood and wood products	DD
	20 Прерада и производи од дрвета и плуте	2436,4	2837,4	3650,3	20 Manuf. of wood and products of wood and cork	
GD	Произв. целулозе, папира и издавачка дел.	10213,6	12111,3	17330,7	Manuf. of pulp, paper; publishing and printing	DE
	21 Произв. целулозе, папира и произ. од папира	3566,7	3699,3	5026,4	21 Manuf. of paper and paper products	
	22 Издавачка делатност, штампање и репрод.	6646,9	8412,0	12304,3	22 Publishing, printing and reproduction	
GB	Произв. кокса и деривата нафте	7390,1	6732,7	3627,9	Manuf. of coke and refined petroleum products	DF
	23 Произв. кокса и деривата нафте	7390,1	6732,7	3627,9	23 Manuf. of coke and refined petroleum products	
GE	Произв. хемикалија и хемијских производа	15777,3	14900,7	22812,4	Manuf. of chemicals and chemical products	DG
	24 Произв. хемикалија и хемијских производа	15777,3	14900,7	22812,4	24 Manuf. of chemicals and chemical products	
GJ	Произв. производа од гуме и пластике	7835,9	9655,8	12075,7	Manuf. of rubber and plastic products	DH
	25 Произв. производа од гуме и пластике	7835,9	9655,8	12075,7	25 Manuf. of rubber and plastics products	
GZ	Произв. производа од осталих минерала	12448,2	11351,9	12795,0	Manuf. of other non-metallic mineral products	DI
	26 Произв. производа од осталих минерала	12448,2	11351,9	12795,0	26 Manuf. of other non-metallic mineral products	
GI	Произв. основних метала и метал. производа	13814,0	12251,2	19051,1	Manuf. of basic metals and stand. metal products	DJ
	27 Произв. основних метала	4370,4	2201,8	6451,2	27 Manuf. of basic metals	
	28 Произв. металних производа, осим машина	9443,6	10049,4	12599,9	28 Manuf. of metal products, except machinery	

## 6.4. БРУТО ДОДАТА ВРЕДНОСТ

У базним ценама (наставак)

Република Србија

мил. дин.

## 6.4. GROSS VALUE ADDED

At basic prices (continued)

Republic of Serbia

mill. Din.

		2002	2003	2004		
ГЈ	Производња осталих машина и уређаја	8151,3	7307,0	10581,0	Manuf. of machinery and equipment n.e.c.	DK
	29 Производња осталих машина и уређаја	8151,3	7307,0	10581,0	29 Manuf. of machinery and equipment n.e.c.	
ГК	Производња електричних и оптичких уређаја	9070,4	10043,3	13854,1	Manuf. of electrical and optical instruments	DL
	30 Производња канцеларијских и рачун. машина	1406,8	2161,7	3892,0	30 Manuf. of office, machinery and computers	
	31 Произв. др. електричних машина и апарата	4554,7	4222,6	4978,1	31 Manuf. of electrical machinery and apparatus n.e.c.	
	32 Произв. радио, ТВ и комуникационе опреме	1261,1	1634,9	2265,8	32 Manuf. of radio, TV and commun. equipments	
	33 Произв. мед., прецизних и оптичких инструм.	1847,8	2024,1	2718,2	33 Manuf. of medical, precision and optic. instruments	
ГЛ	Производња саобраћајних средстава	5983,7	5771,0	6788,1	Manuf. of transport equipment	DM
	34 Производња моторних возила и приколица	4873,2	4219,5	5194,5	34 Manuf. of motor vehicles and trailers	
	35 Производња осталих саобраћајних средстава	1110,5	1551,5	1593,6	35 Manuf. of other transport equipment	
ГЉ	Остала прерађивачка индустрија	5856,3	5921,1	6839,3	Manufacturing, n. e. c.	DN
	36 Производња намештаја и сличних производа	5396,4	5406,6	5768,9	36 Manuf. of furniture; manufacturing n.e.c.	
	37 Рециклажа	459,9	514,5	1070,4	37 Recycling	
Д	Производња електричне енергије, гаса и воде	30688,1	40181,2	53016,6	Electricity, gas and water supply	E
	40 Производња ел. енергије, гаса и топле воде	24117,5	31854,6	43074,9	40 Electricity, gas, steam and hot water supply	
	41 Сакупљање, пречишћавање и дистриб. воде	6570,6	8326,6	9941,7	41 Collection, purification and distribution of water	
Ђ	45 Грађевинарство	29621,0	41143,9	57047,9	45 Construction	F
Е	Трговина на велико и мало, оправка возила	70293,3	87436,8	115989,6	Wholesale and retail trade; repairs	G
	50 Продаја, одржавање и оправка мотор. возила	14183,1	14903,4	15442,5	50 Sale, maintenance and repair of motor vehicles	
	51 Трговина на велико и посредовање у трговини	29962,3	38783,5	58466,5	51 Wholesale trade and commission trade	
	52 Трговина на мало, осим возилима; оправка	26147,9	33749,9	42080,6	52 Retail trade, except of motor vehicles; repair	
Ж	55 Хотели и ресторани	9374,7	11207,3	13315,3	55 Hotels and restaurants	H
З	Саобраћај, складиштење и везе	69772,9	78922,3	94817,1	Transport, storage and communications	I
	60 Коппени саобраћај и ценоводни транспорт	25967,8	30288,6	35223,8	60 Land transport; transport via pipelines	
	61 Водени саобраћај	180,8	289,4	527,5	61 Water transport	
	62 Ваздушни саобраћај	3015,0	3263,6	3164,5	62 Air transport	
	63 Пратеће активности и путничке агенције	5359,8	6625,6	12794,3	63 Supporting and transport act.; travel agencies act.	
	64 Поштанске активности и телекомуникације	35249,5	38455,1	43107,0	64 Post and telecommunications	
И	Финансијско посредовање	48914,0	50023,1	48594,1	Financial intermediation	J
	65 Финансиј. посред., осим осиг. и пенз. фондова	40989,0	41764,0	38672,2	65 Financial intermed., exc. insur. and pension funding	
	66 Осиг. и пенз. фондови, осим об. соц. осиг.	7254,6	7436,2	8122,8	66 Insurance and pension funding	
	67 Помоћне активности у финанс. посредовању	670,4	822,9	1799,1	67 Activities auxiliary to financial inemediation	
Ј	Послови с некретнинама, изнајмљивање	136970,7	152307,6	188064,6	Real estate, renting and business activities	K
	70 Активности у вези с некретнинама	114711,2	125916,4	147337,1	70 Real estate activities	
	71 Изнајмљивање машина и опреме	559,1	400,3	577,9	71 Renting of machinery and equipment	
	72 Компјутерске и сродне активности	1472,5	2242,0	3472,9	72 Computer and related activities	
	73 Истраживање и развој	3294,8	3792,9	4772,3	73 Research and development	
	74 Остале пословне активности	16933,1	19956,0	31904,4	74 Other business activities	
К	75 Државна управа и одбрана; обавезно социјално осигурање	69310,7	86943,3	84041,3	75 Public administration and defense; compulsory social security	L
Л	80 Образовање	32053,6	43812,3	50998,5	80 Education	M
Љ	85 Здравствени и социјални рад	48469,7	55516,0	69234,1	85 Health and social work	N
М	Остале комуналне, друштвене и личне услуге	20547,7	25298,6	30489,2	Other commun., social and person. service activit.	O
	90 Одстрањивање отпадака, смећа и сл.	3450,0	4776,1	6067,8	90 Sewage and refuse disposal and similar activities	
	91 Делатност организација на бази учлањења	3573,6	4000,7	5397,7	91 Activities of membership organizations n.e.c.	
	92 Рекреативне, спортске и културне активности	11399,5	13810,6	15475,3	92 Recreational, cultural and sporting activities	
	93 Остале услужне делатности	2124,6	2711,2	3548,4	93 Other service activities	
Н	95 Приватна домаћинства са запосленим л.	1080,5	1189,8	1326,8	95 Private households with employed persons	P
Њ	99 Екстериторијалне организације и тела	...	...	...	99 Extra-territorial organizations and bodies	Q



**6.5. БРУТО ДОМАЋИ ПРОИЗВОД<sup>1)</sup>**  
**У сталним ценама 2002.**  
**Република Србија**  
**мил. дин.**

**GROSS DOMESTIC PRODUCT<sup>1)</sup>**  
**At 2002 constant prices**  
**Republic of Serbia**  
**mill. Din.**

		2002	2003	2004	2005	2006 <sup>2)</sup>		
<b>A</b>	<b>Пољопривреда, лов, шумарство и водопривреда</b>	<b>129149,7</b>	<b>120153,3</b>	<b>143074,1</b>	<b>136029,9</b>	<b>135780,1</b>	<b>Agriculture, hunting, forestry and water works supply</b>	<b>A</b>
AA	Пољопривреда	125838,4	116778,0	139549,8	132502,5	132112,9	Agriculture	AA
AB	Шумарство	2331,5	2462,1	2565,5	2509,0	2662,1	Forestry	AB
AB	Водопривреда	979,8	913,2	958,8	1018,4	1005,2	Water works supply	AC
<b>B</b>	<b>Рибарство</b>	<b>479,8</b>	<b>450,5</b>	<b>471,7</b>	<b>470,3</b>	<b>425,1</b>	<b>Fishing</b>	<b>B</b>
<b>B</b>	<b>Вађење руда и камена</b>	<b>14630,7</b>	<b>15382,7</b>	<b>15588,9</b>	<b>16118,0</b>	<b>16914,3</b>	<b>Mining and quarrying</b>	<b>C</b>
BA	Вађење енергетских сировина	13147,3	13953,4	14045,3	14322,5	14900,0	Mining and quarrying of energy-producing materials	CA
	Вађење каменог и мрког угља и лигнита	10884,5	11787,9	12011,9	12360,2	12928,8	Mining of coal and lignite; extraction of peat	
	Вађење сирове нафте и гаса, услуге	2262,8	2165,5	2033,4	1962,2	1971,2	Extraction of crude petrol and natural gas; services	
	Вађење руда урана и торијума	-	-	-	-	-	Mining of uranium and thorium ores	
BB	Вађење осталих сировина и материјала	1483,4	1429,3	1543,7	1795,6	2014,3	Mining and quarrying except energy-producing materials	CB
	Вађење руда метала	177,4	127,2	119,2	126,1	117,5	Mining of metal ores	
	Вађење осталих руда и камена	1306,0	1302,1	1424,5	1669,5	1896,8	Other mining and quarrying	
<b>Г</b>	<b>Прерађивачка индустрија</b>	<b>161021,1</b>	<b>151393,2</b>	<b>164602,0</b>	<b>164431,4</b>	<b>173626,1</b>	<b>Manufacturing</b>	<b>D</b>
GA	Производња прехранбених производа, пића и дувана	51416,0	50280,5	51650,5	54443,0	57615,7	Manufacture of food products, beverages and tobacco	DA
	Производња прехранбених производа и пића	46951,5	46012,5	47484,9	49669,2	52301,6	Manufacture of food products and beverages	
	Производња дуванских производа	4464,5	4268,1	4165,6	4773,8	5314,0	Manufacture of tobacco products	
GB	Производња текстила и текстилних производа	8342,3	5442,0	5287,6	4594,2	4447,0	Manufacture of textiles and textile products	DB
	Производња текстилних предива и тканина	4129,1	2968,8	2918,4	2708,2	2597,6	Manufacture of textiles yarns and textiles	
	Производња одевних предмета и крзна	4213,2	2473,1	2369,3	1885,9	1849,3	Manuf. of wearing apparel; dressing and fur	
GB	Прерада коже и производња предмета од коже	2285,6	1807,9	1515,0	1521,1	1507,5	Manufacture of leather and leather products	DC
GG	Прерада дрвета и производи од дрвета	2436,4	1734,7	2012,3	1561,5	1527,6	Manufacture of wood and wood products	DD
GD	Производња целулозе, папира и издавачка делатност	10213,6	9547,0	10053,1	9412,2	9619,4	Manufacture of pulp, paper; publishing and printing	DE
	Производња целулозе, папира и производа од папира	3566,7	3099,5	3180,0	2944,7	2830,1	Manufacture of paper and paper products	
	Издавачка делат., штампање и репрод.	6646,9	6447,5	6873,0	6467,5	6789,3	Publishing, printing and reproduction	
GB	Производња кокса и деривата нафте	7390,1	7360,5	8972,5	8730,2	9035,1	Manufacture of coke and refined petroleum products	DF
GE	Производња хемикалија и хемијских производа	15777,3	17954,6	21186,4	21991,5	23813,1	Manufacture of chemicals and chemical products	DG
GJ	Производња производа од гуме и пластике	7835,9	7804,6	8171,4	8923,1	8546,1	Manufacture of rubber and plastic products	DH
G3	Производња производа од осталих минерала	12448,2	10767,7	11069,2	10814,6	11532,0	Manufacture of other non-metallic mineral products	DI
GI	Производња основних метала и металних производа	13814,0	13586,8	16543,6	18243,8	20463,6	Manufacture of basic metals and standard metal products	DJ
	Производња основних метала	4370,4	4436,0	6294,6	7666,8	9407,2	Manufacture of basic metals	
	Производња металних производа, осим машина	9443,6	9150,8	10249,0	10576,9	11056,4	Manufacture of metal products, except machinery	
GJ	Производња осталих машина и уређаја	8151,3	7352,5	10477,3	6380,7	5502,8	Manufacture of machinery and equipment n.e.c.	DK
GK	Производња електричних и оптичких уређаја	9070,4	6618,5	6964,4	6828,6	6457,6	Manufacture of electrical and optical instruments	DL
	Производња канцеларијских и рачунских машина	1406,8	40,8	52,3	13,4	10,9	Manufacture of office machinery and computers	
	Производња других електричних машина и апарата	4554,7	4267,8	4946,3	5188,7	5164,1	Manufacture of electrical machinery and apparatus n.e.c.	
	Производња радио, ТВ и комуникационе опреме	1261,1	964,7	469,8	423,8	168,2	Manufacture of radio, TV and communication equipments	
	Производња медицинских, прецизних и оптичких инструмената	1847,8	1345,2	1495,9	1202,7	1114,5	Manufacture of medical, precision and optical instruments	
GL	Производња саобраћајних средстава	5983,7	5414,9	5293,9	6132,1	5645,8	Manufacture of transport equipment	DM
	Производња моторних возила и приколица	4873,2	4444,4	4431,0	5330,5	4860,5	Manufacture of motor vehicles and trailers	
	Производња осталих саобраћајних средстава	1110,5	970,6	862,8	801,6	785,2	Manufacture of other transport equipment	
GL	Остала прерађивачка индустрија	5856,3	5721,1	5405,0	4854,8	7912,9	Manufacture, n.e.c.	DN
	Производња намештаја и сл. производа	5396,4	5315,5	4895,5	4518,6	7480,1	Manuf. of furniture; manufacture n.e.c.	
	Рециклажа	459,9	405,6	509,5	336,3	432,7	Recycling	

<sup>1)</sup> Ревидирани подаци (види методолошка објашњења).

<sup>2)</sup> Претходни подаци.

<sup>1)</sup> Revised data (see methodological remarks)

<sup>2)</sup> Preliminary data.

**6.5. БРУТО ДОМАЋИ ПРОИЗВОД<sup>1)</sup>**  
**У сталним ценама 2002. (наставак)**  
**Република Србија**  
**мил. дин.**

**GROSS DOMESTIC PRODUCT<sup>1)</sup>**  
**At 2002 constant prices (continued)**  
**Republic of Serbia**  
**mill. Din.**

		2002	2003	2004	2005	2006 <sup>2)</sup>		
Д	Производња електричне енергије, гаса и воде Производња електричне енергије, гаса и топле воде Сакупљање, пречишћавање и дистрибуција воде	30688,1 24117,5 6570,6	31630,5 24672,2 6958,3	31598,8 24647,5 6951,3	33260,4 26545,4 6715,0	33951,2 27178,1 6773,2	Electricity, gas and water supply  Electricity, gas, steam and hot water supply Collection, purification and distribution of water	E
Ђ	Грађевинарство	29621,0	32820,1	33968,8	34641,4	37308,7	Construction	F
Е	Трговина на велико и мало, оправка возила Продаја, одржавање и оправка моторних возила Трговина на велико и посредовање у трговини Трговина на мало, осим возилима; оправка	70293,3 14183,1 29962,3 26147,9	78473,1 16661,8 31093,7 30717,6	91781,3 18196,9 38441,6 35142,8	111980,8 22618,8 44976,7 44385,3	123516,1 25338,2 50948,1 47229,8	Wholesale and retail trade; repairs Sale, maintenance and repair of motor vehicles Wholesale trade and commission trade Retail trade, except motor vehicles; repair	G
Ж	Хотели и ресторани	9374,7	9201,5	9149,8	8889,9	8167,6	Hotels and restaurants	H
З	Саобраћај, складиштење и везе Копнени саобр. и цевоводни транспорт Водени саобраћај Ваздушни саобраћај Пратеће активности и путничке агенције Поштанске актив. и телекомуникације	69772,9 25967,8 180,8 3015,0 5359,8 35249,5	76416,5 25746,6 139,2 3509,5 5113,2 41908,0	88460,4 26176,2 180,0 3808,3 5061,2 53234,7	109167,5 30653,9 270,8 3342,6 4860,0 70040,2	141155,1 35083,0 273,8 3413,6 4631,6 97753,1	Transport, storage and communications Land transport; transport via pipelines Water transport Air transport Supporting and auxiliary travel agencies activities Post and telecommunications	I
И	Финансијско посредовање Финансијско посредовање, осим осигурања и пензионих фондова Осиг. и пенз. фонд., осим об. соц. осиг. Помоћне активности у финансијском посредовању	48914,0 40989,0 7254,6 670,4	53388,8 45671,4 7116,8 600,7	58698,2 51329,4 6870,6 498,2	68888,1 61314,5 6965,8 607,8	80736,9 72926,5 7070,7 739,7	Financial intermediation Financial intermediation, except insurance and pension funding Insurance and pension funding Activities auxiliary to financial intermediation	J
Ј	Послови с некретностима, изнајмљивање Активности у вези с некретностима Изнајмљивање машина и опреме Компјутерске и сродне активности Истраживање и развој Остале пословне активности	136970,7 114711,2 559,1 1472,5 3294,8 16933,1	140373,8 118588,7 531,7 1077,9 3107,0 17068,6	142274,4 119247,3 575,3 1123,1 3287,2 18041,5	147199,3 122419,2 467,1 1368,0 2882,9 20062,1	153402,0 126948,7 343,4 1436,4 2946,3 21727,3	Real estate, renting and business activities Real estate activities Renting of machinery and equipment Computer and related activities Research and development Other business activities	K
К	Државна управа и одбрана; обавезно социјално осигурање	69310,7	71736,6	73745,2	74032,7	71885,7	Public administration and defense; compulsory social security	L
Л	Образовање	32053,6	31925,4	32436,2	31953,8	31027,2	Education	M
Љ	Здравствени и социјални рад	48469,7	48372,8	48904,9	49327,2	46811,5	Health and social work	N
М	Остале комуналне, друштвене и личне услуге Одстрањивање отпадака, смећа и сличне делатности Делатност организација на бази учлањења Рекреативне, спортске и културне активности Остале услужне делатности	20547,7 3450,0 3573,6 11399,5 2124,6	20962,0 3529,4 3655,8 11616,1 2160,7	20974,7 3563,6 3662,3 11570,2 2178,6	21648,9 3711,4 3800,2 11867,6 2269,6	22016,3 3737,4 3800,2 11630,3 2848,4	Other community, social and personal service activities Sewage and refuse disposal and similar activities Activities of membership organisations n.e.c. Recreational, cultural and sporting activities Other service activities	O
Н	Приватна домаћинства са запосленим лицима	1080,5	1098,9	1108,0	1154,5	1448,9	Private households with employed persons	P
	Бруто додата вредност (БДВ)	872378,2	883779,6	956837,4	1009194,1	1078172,9	Gross value added (GVA)	
	Порези минус субвенције на производе	147738,3	161790,8	176813,2	194871,2	194492,2	Taxes minus subsidies on products	
	БРУТО ДОМАЋИ ПРОИЗВОД (БДП)	1020116,5	1045570,4	1133650,6	1204065,3	1272665,1	GROSS DOMESTIC PRODUCT (GDP)	

<sup>1)</sup> Ревидирани подаци (види методолошка објашњења).

<sup>2)</sup> Претходни подаци.

<sup>1)</sup> Revised data (see methodological remarks)

<sup>2)</sup> Preliminary data.

**6.6. БРУТО ДОМАЋИ ПРОИЗВОД<sup>1)</sup>**  
**У сталним ценама 2002.**  
**Република Србија**  
**претходна година = 100**

**GROSS DOMESTIC PRODUCT<sup>1)</sup>**  
**At 2002 constant prices**  
**Republic of Serbia**  
**previous year = 100**

		2002	2003	2004	2005	2006 <sup>2)</sup>		
<b>A</b>	<b>Пољопривреда, лов, шумарство и водопривреда</b>	<b>96,8</b>	<b>93,0</b>	<b>119,1</b>	<b>95,1</b>	<b>99,8</b>	<b>Agriculture, hunting, forestry and water works supply</b>	<b>A</b>
AA	Пољопривреда	96,6	92,8	119,5	95,0	99,7	Agriculture	AA
AB	Шумарство	106,9	105,6	104,2	97,8	106,1	Forestry	AB
AB	Водопривреда	97,0	93,2	105,0	106,2	98,7	Water works supply	AC
<b>Б</b>	<b>Рибарство</b>	<b>102,4</b>	<b>93,9</b>	<b>104,7</b>	<b>99,7</b>	<b>90,4</b>	<b>Fishing</b>	<b>B</b>
<b>В</b>	<b>Вађење руда и камена</b>	<b>99,8</b>	<b>105,1</b>	<b>101,3</b>	<b>103,4</b>	<b>104,9</b>	<b>Mining and quarrying</b>	<b>C</b>
BA	Вађење енергетских сировина	98,6	106,1	100,7	102,0	104,0	Mining and quarrying of energy-producing materials	CA
	Вађење каменог и мрког угља и лигнита	101,7	108,3	101,9	102,9	104,6	Mining of coal and lignite; extraction of peat	10
	Вађење сирове нафте и гаса, услуге	86,2	95,7	93,9	96,5	100,5	Extraction of crude petrol and natural gas; services	11
	Вађење руда урана и торијума	-	-	-	-	-	Mining of uranium and thorium ores	12
BB	Вађење осталих сировина и материјала	111,9	96,4	108,0	116,3	112,2	Mining and quarrying except energy-producing materials	CB
	Вађење руда метала	112,8	71,7	93,7	105,8	93,2	Mining of metal ores	
	Вађење осталих руда и камена	111,8	99,7	109,4	117,2	113,6	Other mining and quarrying	
<b>Г</b>	<b>Прерађивачка индустрија</b>	<b>97,1</b>	<b>94,0</b>	<b>108,7</b>	<b>99,9</b>	<b>105,6</b>	<b>Manufacturing</b>	<b>D</b>
GA	Производња прехрамбених производа, пића и дувана	108,8	97,8	102,7	105,4	105,8	Manufacture of food products, beverages and tobacco	DA
	Производња прехрамбених производа и пића	107,9	98,0	103,2	104,6	105,3	Manufacture of food products and beverages	
	Производња дуванских производа	119,1	95,6	97,6	114,6	111,3	Manufacture of tobacco products	
GB	Производња текстила и текстилних производа	75,7	65,2	97,2	86,9	96,8	Manufacture of textiles and textile products	DB
	Производња текстилних предива и тканина	87,2	71,9	98,3	92,8	95,9	Manufacture of textiles yarns and textiles	
	Производња одевних предмета и крзна	67,0	58,7	95,8	79,6	98,1	Manuf. of wearing apparel; dressing and fur	
GB	Прерада коже и производња предмета од коже	75,5	79,1	83,8	100,4	99,1	Manufacture of leather and leather products	DC
GG	Прерада дрвета и производи од дрвета	68,8	71,2	116,0	77,6	97,8	Manufacture of wood and wood products	DD
GD	Производња целулозе, папира и издавачка делатност	97,9	93,5	105,3	93,6	102,2	Manufacture of pulp, paper; publishing and printing	DE
	Производња целулозе, папира и производа од папира	102,9	86,9	102,6	92,6	96,1	Manufacture of paper and paper products	
	Издавачка делат., штампање и репрод.	95,4	97,0	106,6	94,1	105,0	Publishing, printing and reproduction	
ГЂ	Производња кокса и деривата нафте	130,9	99,6	121,9	97,3	103,5	Manufacture of coke and refined petroleum products	DF
GE	Производња хемикалија и хемијских производа	100,8	113,8	118,0	103,8	108,3	Manufacture of chemicals and chemical products	DG
GЖ	Производња производа од гуме и пластике	108,0	99,6	104,7	109,2	95,8	Manufacture of rubber and plastic products	DH
GЗ	Производња производа од осталих минерала	100,6	86,5	102,8	97,7	106,6	Manufacture of other non-metallic mineral products	DI
GI	Производња основних метала и металних производа	103,4	98,4	121,8	110,3	112,2	Manufacture of basic metals and standard metal products	DJ
	Производња основних метала	107,6	101,5	141,9	121,8	122,7	Manufacture of basic metals	
	Производња металних производа, осим машина	101,6	96,9	112,0	103,2	104,5	Manufacture of metal products, except machinery	
GЈ	Производња осталих машина и уређаја	101,7	90,2	142,5	60,9	86,2	Manufacture of machinery and equipment n.e.c.	DK
GК	Производња електричних и оптичких уређаја	54,1	73,0	105,2	98,1	94,6	Manufacture of electrical and optical instruments	DL
	Производња канцеларијских и рачунских машина	14,2	2,9	128,3	25,6	81,3	Manufacture of office machinery and computers	
	Производња других електричних машина и апарата	107,5	93,7	115,9	104,9	99,5	Manufacture of electrical machinery and apparatus n.e.c.	
	Производња радио, ТВ и комуникационе опреме	171,7	76,5	48,7	90,2	39,7	Manufacture of radio, TV and communication equipments	
	Производња медицинских, прецизних и оптичких инструмената	98,0	72,8	111,2	80,4	92,7	Manufacture of medical, precision and optical instruments	
ГЛ	Производња саобраћајних средстава	112,8	90,5	97,8	115,8	92,1	Manufacture of transport equipment	DM
	Производња моторних возила и приколица	114,6	91,2	99,7	120,3	91,2	Manufacture of motor vehicles and trailers	
	Производња осталих саобраћајних средстава	105,6	87,4	88,9	92,9	98,0	Manufacture of other transport equipment	
ГЉ	Остала прерађивачка индустрија	94,2	97,7	94,5	89,8	163,0	Manufacture, n.e.c.	DN
	Производња намештаја и сл. производа	93,9	98,5	92,1	92,3	165,5	Manuf. of furniture; manufacture n.e.c.	
	Рециклажа	97,4	88,2	125,6	66,0	128,7	Recycling	

<sup>1)</sup> Ревидирани подаци (види методолошка објашњења).

<sup>2)</sup> Претходни подаци.

<sup>1)</sup> Revised data (see methodological remarks).

<sup>2)</sup> Preliminary data.

**6.6. БРУТО ДОМАЋИ ПРОИЗВОД<sup>1)</sup>**  
**У сталним ценама 2002. (наставак)**  
**Република Србија**  
**претходна година = 100**

**GROSS DOMESTIC PRODUCT<sup>1)</sup>**  
**At 2002 constant prices (continued)**  
**Republic of Serbia**  
**previous year = 100**

		2002	2003	2004	2005	2006 <sup>2)</sup>		
<b>Д</b>	<b>Производња електричне енергије, гаса и воде</b>	<b>98,4</b>	<b>103,1</b>	<b>99,9</b>	<b>105,3</b>	<b>102,1</b>	<b>Electricity, gas and water supply</b>	<b>E</b>
	Производња електричне енергије, гаса и топле воде	98,3	102,3	99,9	107,7	102,4	Electricity, gas, steam and hot water supply	
	Сакупљање, пречишћавање и дистрибуција воде	98,9	105,9	99,9	96,6	100,9	Collection, purification and distribution of water	
<b>Ђ</b>	<b>Грађевинарство</b>	<b>92,6</b>	<b>110,8</b>	<b>103,5</b>	<b>102,0</b>	<b>107,7</b>	<b>Construction</b>	<b>F</b>
<b>Е</b>	<b>Трговина на велико и мало, оправка возила</b>	<b>114,9</b>	<b>111,6</b>	<b>117,0</b>	<b>122,0</b>	<b>110,3</b>	<b>Wholesale and retail trade; repairs</b>	<b>G</b>
	Продаја, одржавање и оправка моторних возила	115,9	117,5	109,2	124,3	112,0	Sale, maintenance and repair of motor vehicles	
	Трговина на велико и посредовање у трговини	113,5	103,8	123,6	117,0	113,3	Wholesale trade and commission trade	
	Трговина на мало, осим возилима; оправка	115,9	117,5	114,4	126,3	106,4	Retail trade, except motor vehicles; repair	
<b>Ж</b>	<b>Хотели и ресторани</b>	<b>100,6</b>	<b>98,2</b>	<b>99,4</b>	<b>97,2</b>	<b>91,9</b>	<b>Hotels and restaurants</b>	<b>H</b>
<b>З</b>	<b>Саобраћај, складиштење и везе</b>	<b>102,3</b>	<b>109,5</b>	<b>115,8</b>	<b>123,4</b>	<b>129,3</b>	<b>Transport, storage and communications</b>	<b>I</b>
	Копнени саобр. и цевоводни транспорт	100,9	99,1	101,7	117,1	114,4	Land transport; transport via pipelines	
	Водени саобраћај	110,2	77,0	129,3	150,5	101,1	Water transport	
	Ваздушни саобраћај	120,1	116,4	108,5	87,8	102,1	Air transport	
	Пратеће активности и путничке агенције	95,6	95,4	99,0	96,0	95,3	Supporting and auxiliary travel agencies activities	
	Поштанске актив. и телекомуникације	103,2	118,9	127,0	131,6	139,6	Post and telecommunications	
<b>И</b>	<b>Финансијско посредовање</b>	<b>111,8</b>	<b>109,1</b>	<b>109,9</b>	<b>117,4</b>	<b>117,2</b>	<b>Financial intermediation</b>	<b>J</b>
	Финансијско посредовање, осим осигурања и пензионих фондова	114,0	111,4	112,4	119,5	118,9	Financial intermediation, except insurance and pension funding	
	Осиг. и пенз. фонд., осим об. соц. осиг.	101,2	98,1	96,5	101,4	101,5	Insurance and pension funding	
	Помоћне активности у финансијском посредовању	105,9	89,6	82,9	122,0	121,7	Activities auxiliary to financial intermediation	
<b>Ј</b>	<b>Послови с некретнинама, изнајмљивање</b>	<b>101,8</b>	<b>102,5</b>	<b>101,4</b>	<b>103,5</b>	<b>104,2</b>	<b>Real estate, renting and business activities</b>	<b>K</b>
	Активности у вези с некретнинама	102,2	103,4	100,6	102,7	103,7	Real estate activities	
	Изнајмљивање машина и опреме	102,0	95,1	108,2	81,2	73,5	Renting of machinery and equipment	
	Компјутерске и сродне активности	101,4	73,2	104,2	121,8	105,0	Computer and related activities	
	Истраживање и развој	93,9	94,3	105,8	87,7	102,2	Research and development	
	Остале пословне активности	101,3	100,8	105,7	111,2	108,3	Other business activities	
<b>К</b>	<b>Државна управа и одбрана; обавезно социјално осигурање</b>	<b>101,7</b>	<b>103,5</b>	<b>102,8</b>	<b>100,4</b>	<b>97,1</b>	<b>Public administration and defense; compulsory social security</b>	<b>L</b>
<b>Л</b>	<b>Образовање</b>	<b>103,3</b>	<b>99,6</b>	<b>101,6</b>	<b>98,5</b>	<b>97,1</b>	<b>Education</b>	<b>M</b>
<b>Љ</b>	<b>Здравствени и социјални рад</b>	<b>100,6</b>	<b>99,8</b>	<b>101,1</b>	<b>100,9</b>	<b>94,9</b>	<b>Health and social work</b>	<b>N</b>
<b>М</b>	<b>Остале комуналне, друштвене и личне услуге</b>	<b>101,9</b>	<b>102,0</b>	<b>100,1</b>	<b>103,2</b>	<b>101,7</b>	<b>Other community, social and personal service activities</b>	<b>O</b>
	Одстрањивање отпадака, смећа и сличне делатности	104,2	102,3	101,0	104,1	100,7	Sewage and refuse disposal and similar activities	
	Делатност организација на бази учлањења	104,2	102,3	100,2	103,8	100,0	Activities of membership organisations n.e.c.	
	Рекреативне, спортске и културне активности	101,2	101,9	99,6	102,6	98,0	Recreational, cultural and sporting activities	
	Остале услужне делатности	98,7	101,7	100,8	104,2	125,5	Other service activities	
<b>Н</b>	<b>Приватна домаћинства са запосленим лицима</b>	<b>98,7</b>	<b>101,7</b>	<b>100,8</b>	<b>104,2</b>	<b>125,5</b>	<b>Private households with employed persons</b>	<b>P</b>
	<b>Бруто додата вредност (БДВ)</b>	<b>101,1</b>	<b>101,3</b>	<b>108,3</b>	<b>105,5</b>	<b>106,8</b>	<b>Gross value added (GVA)</b>	
	Порези минус субвенције на производе	127,9	109,5	109,3	110,2	99,9	Taxes minus subsidies on products	
	<b>БРУТО ДОМАЋИ ПРОИЗВОД (БДП)</b>	<b>104,2</b>	<b>102,5</b>	<b>108,4</b>	<b>106,2</b>	<b>105,7</b>	<b>GROSS DOMESTIC PRODUCT (GDP)</b>	

<sup>1)</sup>Ревидирани подаци (види методолошка објашњења).

<sup>2)</sup>Претходни подаци.

<sup>1)</sup> Revised data (see methodological remarks).

<sup>2)</sup> Preliminary data.

## 6.7. ФИНАЛНА ПОТРОШЊА ДОМАЋИНСТАВА, 2005.

Република Србија

текуће цене у мил. дин.

## FINAL CONSUMPTION OF HOUSEHOLDS, 2005

Republic of Serbia

Current prices in mill. Din.

COICOP		Укупно Total	%		COICOP
11+12+13	СТВАРНА ФИНАЛНА ПОТРОШЊА ДОМАЋИНСТАВА	1 418 046	100,0	ACTUAL FINAL CONSUMPTION OF HOUSEHOLDS	11+12+13
11.00.0	ИЗДАЦИ ДОМАЋИНСТАВА ЗА ФИНАЛНУ ПОТРОШЊУ	1 206 532	85,1	HOUSEHOLD FINAL CONSUMPTION EXPENDITURE	11.00.0
11.01.0	Храна и безалкохолна пића	362 705	25,6	Food and non-alcoholic beverages	11.01.0
11.01.1	Храна	320 482	22,6	Food	11.01.1
11.01.2	Безалкохолна пића	42 223	3,0	Non-alcoholic beverages	11.01.2
11.02.0	Алкохолна пића, дуван	65 310	4,6	Alcoholic beverages, tobacco	11.02.0
11.02.1	Алкохолна пића	36 077	2,5	Alcoholic beverages	11.02.1
11.02.2	Дуван	29 233	2,1	Tobacco	11.02.2
11.03.0	Одећа и обућа	54 382	3,8	Clothing and footwear	11.03.0
11.03.1	Одећа	33 689	2,4	Clothing	11.03.1
11.03.2	Обућа	20 693	1,5	Footwear	11.03.2
11.04.0	Становање, вода, струја, гас и др. горива	303 951	21,4	Housing, water, elect., gas, other fuels	11.04.0
11.04.1	Стварне ренте за становање	20 613	1,5	Actual rentals for housing	11.04.1
11.04.2	Импутирани ренте за становање	158 088	11,1	Imputed rentals for housing	11.04.2
11.04.3	Одржавање и поправка станова	13 264	0,9	Maintenance and repair of dwelling	11.04.3
11.04.4	Снабдевање водом, смеће и сл.	13 741	1,0	Water supply, household refuse and misc. services	11.04.4
11.04.5	Електрична енергија, гас и остала горива	98 244	6,9	Electricity, gas and other fuels	11.04.5
11.05.0	Покућство и рутинско одржавање стана	63 218	4,5	Furnishings, and household maintenance	11.05.0
11.05.1	Намештај, теписи и др.	17 443	1,2	Furniture furnishings and carpets	11.05.1
11.05.2	Текстилни производи за домаћинство	2 484	0,2	Household textiles	11.05.2
11.05.3	Апарати за домаћинство и поправке	15 586	1,1	Household appliances	11.05.3
11.05.4	Стакларија, прибор за јело и др.	4 586	0,3	Glassware, tableware and hous. utensils	11.05.4
11.05.5	Алати и др. за кућу и врт	2 665	0,2	Tools and equipment for house and garden	11.05.5
11.05.6	Добра и услуге за рутинско одржавање стана	20 455	1,4	Goods and services for rout. hous. maintenance	11.05.6
11.06.0	Здравље	37 216	2,6	Health	11.06.0
11.06.1	Медицински производи и опрема	23 349	1,6	Medical products, appliances and equipment	11.06.1
11.06.2	Неболничке услуге	10 093	0,7	Out-patient services	11.06.2
11.06.3	Болничке услуге	3 773	0,3	Hospital services	11.06.3
11.07.0	Транспорт	116 964	8,2	Transport	11.07.0
11.07.1	Набавка возила	18 858	1,3	Purchase of vehicles	11.07.1
11.07.2	Трошкови коришћења и одржавања возила	73 949	5,2	Operation of personal transport equipment	11.07.2
11.07.3	Транспортне услуге	24 156	1,7	Transport services	11.07.3
11.08.0	Комуникације	47 431	3,3	Communication	11.08.0
11.08.1	Поштанске услуге	4 510	0,3	Postal services	11.08.1
11.08.2	Телефонска и телефакс опрема	4 392	0,3	Telephone and fax equipment	11.08.2
11.08.3	Телефонске и телеграфске услуге	38 528	2,7	Telephone and fax services	11.08.3
11.09.0	Рекреација и култура	51 060	3,6	Recreation and culture	11.09.0
11.09.1	Аудио-виз., фото и информ. опрема	10 070	0,7	Audio-vis., photo and inform. equip.	11.09.1
11.09.2	Већа трајна добра за рекреацију и културу	470	0,0	Major durables for recreation and culture	11.09.2
11.09.3	Опрема за рекреацију, цвеће и кућни љубимци	7 633	0,5	Recreational equipment, gardens and pets	11.09.3
11.09.4	Рекреационе и културне услуге	12 652	0,9	Recreational and cultural services	11.09.4
11.09.5	Новине, књиге и канцеларијски прибор	14 528	1,0	Newspapers, books and stationery	11.09.5
11.09.6	Пакет аранжмани	5 706	0,4	Package holidays	11.09.6
11.10.0	Образовање	17 922	1,3	Education	11.10.0
11.10.1	Предшколско и основно образовање	1 966	0,1	Pre-primary and primary education	11.10.1
11.10.2	Средњешколско образовање	1 747	0,1	Secondary education	11.10.2
11.10.3	Више и високо образовање	11 535	0,8	Post-secondary and tertiary education	11.10.3
11.10.5	Образовање недефинисаног нивоа	2 674	0,2	Education not definable by level	11.10.5
11.11.0	Ресторани, кафеи и хотели	33 576	2,4	Restaurants and hotels	11.11.0
11.11.1	Услуге исхране	24 630	1,7	Catering services	11.11.1
11.11.2	Услуге смештаја	8 947	0,6	Accommodation services	11.11.2
11.12.0	Остала добра и услуге	60 517	4,3	Miscellaneous goods and services	11.12.0
11.12.1	Лична нега	27 305	1,9	Personal care	11.12.1
11.12.3	Лични предмети	3 740	0,3	Personal effects n.e.c.	11.12.3
11.12.4	Социјална заштита	1 147	0,1	Social protection	11.12.4
11.12.5	Осигурање	11 610	0,8	Insurance	11.12.5
11.12.6	Финансијске услуге	6 738	0,5	Financial services n.e.c.	11.12.6
11.12.7	Остале услуге	9 976	0,7	Other services n.e.c.	11.12.7
11.13.1	Нето набавке у иностранству	-7 718	-0,5	Net purchases abroad	11.13.1
12.00.0	Соц. трансфери у натури сектора НПИД	16 685	1,2	Social transfers in kind from NPISHs sector	12.00.0
13.00.0	Соц. трансфери у натури сектора Држава	194 830	13,7	Social transfers in kind from Government sector	13.00.0

**6.8. ИНДЕКСИ ОБИМА ФИНАЛНЕ ПОТРОШЊЕ ДОМАЋИНСТАВА**  
**Република Србија**  
**претходна година = 100**
**VOLUME INDICES OF HOUSEHOLDS FINAL CONSUMPTION**  
**Republic of Serbia**  
**previous year = 100**

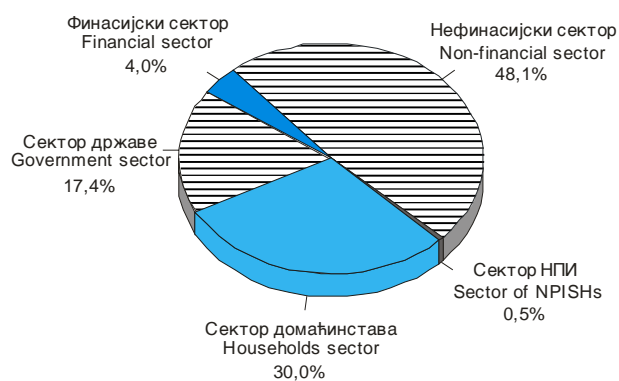
COICOP		2004 2003	2005 2004		COICOP
11+12+13	<b>СТВАРНА ФИНАЛНА ПОТРОШЊА ДОМАЋИНСТАВА</b>	<b>104,5</b>	<b>104,6</b>	<b>ACTUAL FINAL CONSUMPTION OF HOUSEHOLDS</b>	<b>11+12+13</b>
11.00.0	<b>ИЗДАЦИ ДОМАЋИНСТАВА ЗА ФИНАЛНУ ПОТРОШЊУ</b>	<b>103,9</b>	<b>104,8</b>	<b>HOUSEHOLD FINAL CONSUMPTION EXPENDITURE</b>	<b>11.00.0</b>
11.01.0	<b>Храна и безалкохолна пића</b>	<b>100,9</b>	<b>101,2</b>	<b>Food and non-alcoholic beverages</b>	<b>11.01.0</b>
11.01.1	Храна	100,5	100,1	Food	11.01.1
11.01.2	Безалкохолна пића	104,3	110,6	Non-alcoholic beverages	11.01.2
11.02.0	<b>Алкохолна пића, дуван</b>	<b>100,9</b>	<b>97,6</b>	<b>Alcoholic beverages, tobacco</b>	<b>11.02.0</b>
11.02.1	Алкохолна пића	100,3	95,2	Alcoholic beverages	11.02.1
11.02.2	Дуван	101,6	100,9	Tobacco	11.02.2
11.03.0	<b>Одећа и обућа</b>	<b>101,1</b>	<b>105,4</b>	<b>Clothing and footwear</b>	<b>11.03.0</b>
11.03.1	Одећа	101,0	107,2	Clothing	11.03.1
11.03.2	Обућа	101,3	102,5	Footwear	11.03.2
11.04.0	<b>Становање, вода, струја, гас и др. горива</b>	<b>101,1</b>	<b>103,2</b>	<b>Housing, water, elect., gas, other fuels</b>	<b>11.04.0</b>
11.04.1	Стварне ренте за становање	100,6	100,6	Actual rentals for housing	11.04.1
11.04.2	Импутирани ренте за становање	100,6	100,6	Imputed rentals for housing	11.04.2
11.04.3	Одржавање и поправка станова	104,5	123,6	Maintenance and repair of dwelling	11.04.3
11.04.4	Снабдевање водом, смеће и сл.	105,5	102,7	Water supply, household refuse and misc. services	11.04.4
11.04.5	Електрична енергија, гас и остала горива	101,1	105,7	Electricity, gas and other fuels	11.04.5
11.05.0	<b>Покућство и рутинско одржавање стана</b>	<b>107,5</b>	<b>130,4</b>	<b>Furnishings, and household maintenance</b>	<b>11.05.0</b>
11.05.1	Намештај, теписи и др.	107,9	129,5	Furniture furnishings and carpets	11.05.1
11.05.2	Текстилни производи за домаћинство	129,5	172,1	Household textiles	11.05.2
11.05.3	Апарати за домаћинство и поправке	106,3	164,3	Household appliances	11.05.3
11.05.4	Стакларија, прибор за јело и др.	125,5	145,9	Glassware, tableware and hous. utensils	11.05.4
11.05.5	Алати и др. за кућу и врт	135,1	156,4	Tools and equipment for house and garden	11.05.5
11.05.6	Добра и услуге за рутинско одржавање стана	101,7	104,5	Goods and services for rout. hous. maintenance	11.05.6
11.06.0	<b>Здравље</b>	<b>110,8</b>	<b>129,9</b>	<b>Health</b>	<b>11.06.0</b>
11.06.1	Медицински производи и опрема	110,8	129,2	Medical products, appliances and equipment	11.06.1
11.06.2	Неболничке услуге	111,1	130,2	Out-patient services	11.06.2
11.06.3	Болничке услуге	109,1	136,7	Hospital services	11.06.3
11.07.0	<b>Транспорт</b>	<b>112,1</b>	<b>93,2</b>	<b>Transport</b>	<b>11.07.0</b>
11.07.1	Набавка возила	144,9	73,3	Purchase of vehicles	11.07.1
11.07.2	Трошкови коришћења и одржавања возила	109,2	97,0	Operation of personal transport equipment	11.07.2
11.07.3	Транспортне услуге	104,4	98,5	Transport services	11.07.3
11.08.0	<b>Комуникације</b>	<b>113,5</b>	<b>119,9</b>	<b>Communication</b>	<b>11.08.0</b>
11.08.1	Поштанске услуге	117,3	101,7	Postal services	11.08.1
11.08.2	Телефонска и телефакс опрема	118,3	122,2	Telephone and fax equipment	11.08.2
11.08.3	Телефонске и телеграфске услуге	112,4	122,0	Telephone and fax services	11.08.3
11.09.0	<b>Рекреација и култура</b>	<b>110,5</b>	<b>121,3</b>	<b>Recreation and culture</b>	<b>11.09.0</b>
11.09.1	Аудио-виз., фото и информ. опрема	104,5	103,9	Audio-vis., photo and inform. equip.	11.09.1
11.09.2	Већа трајна добра за рекреацију и културу	111,7	124,5	Major durables for recreation and culture	11.09.2
11.09.3	Опрема за рекреацију, цвеће и кућни љубимци	104,5	162,6	Recreational equipment, gardens and pets	11.09.3
11.09.4	Рекреационе и културне услуге	112,8	129,3	Recreational and cultural services	11.09.4
11.09.5	Новине, књиге и канцеларијски прибор	105,1	121,4	Newspapers, books and stationery	11.09.5
11.09.6	Пакет аранжмани	142,5	103,5	Package holidays	11.09.6
11.10.0	<b>Образовање</b>	<b>102,4</b>	<b>102,5</b>	<b>Education</b>	<b>11.10.0</b>
11.10.1	Предшколско и основно образовање	98,1	100,4	Pre-primary and primary education	11.10.1
11.10.2	Средњешколско образовање	99,3	99,6	Secondary education	11.10.2
11.10.3	Више и високо образовање	103,2	104,0	Post-secondary and tertiary education	11.10.3
11.10.5	Образовање недефинисаног нивоа	106,0	108,5	Education not definable by level	11.10.5
11.11.0	<b>Ресторани, кафеи и хотели</b>	<b>101,0</b>	<b>98,3</b>	<b>Restaurants and hotels</b>	<b>11.11.0</b>
11.11.1	Услуге исхране	101,1	97,7	Catering services	11.11.1
11.11.2	Услуге смештаја	100,9	99,9	Accommodation services	11.11.2
11.12.0	<b>Остала добра и услуге</b>	<b>107,8</b>	<b>117,5</b>	<b>Miscellaneous goods and services</b>	<b>11.12.0</b>
11.12.1	Лична нега	100,1	108,3	Personal care	11.12.1
11.12.3	Лични предмети	121,4	119,8	Personal effects n.e.c.	11.12.3
11.12.4	Социјална заштита	100,2	143,2	Social protection	11.12.4
11.12.5	Осигурање	132,9	112,7	Insurance	11.12.5
11.12.6	Финансијске услуге	189,7	231,7	Financial services n.e.c.	11.12.6
11.12.7	Остале услуге	113,8	111,8	Other services n.e.c.	11.12.7
11.13.1	<b>Нето набавке у иностранству</b>	<b>103,2</b>	<b>114,6</b>	<b>Net purchases abroad</b>	<b>11.13.1</b>
12.00.0	<b>Соц. трансфери у натури сектора НПИД</b>	<b>123,6</b>	<b>95,5</b>	<b>Social transfers in kind from NPISHs sector</b>	<b>12.00.0</b>
13.00.0	<b>Соц. трансфери у натури сектора Држава</b>	<b>107,6</b>	<b>103,9</b>	<b>Social transfers in kind from Government sector</b>	<b>13.00.0</b>

1) Претходни резултати.

1) Preliminary data.

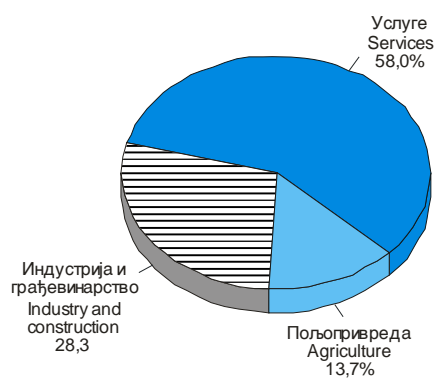
Граф. 6.1. БРУТО ДОДАТА ВРЕДНОСТ, ПО ИНСТИТУЦИОНАЛНИМ СЕКТОРИМА, 2004.

## GROSS VALUE ADDED BY INSTITUTIONAL SECTORS, 2004



Граф. 6.2. БРУТО ДОДАТА ВРЕДНОСТ, ПО ДЕЛАТНОСТИМА, 2004.

## GROSS VALUE ADDED BY ACTIVITIES, 2004



## ПОТРОШЊА СТАНОВНИШТВА PERSONAL CONSUMPTION





## ПОТРОШЊА СТАНОВНИШТВА

### Извори и методи прикупљања података

Подаци о расположивим средствима и личној потрошњи домаћинства добијени су Анкетом о потрошњи домаћинства, која је усаглашена с међународним стандардима и препорукама Eurostat-a, ILO-a и UN-a, чиме се обезбеђује међународна упоредивост података. Овим статистичким истраживањем подаци се прикупљају петнаестодневно, односно шеснаестодневно. Подаци који су дати у овом годишњаку односе се на период од годину дана.

Поред података о приходима, расходима и потрошњи домаћинства, Анкетом се прикупљају подаци о важнијим показатељима животног стандарда (услови становања, снабдевеност трајним потрошним добрима, начин загревања стана/куће, итд.), као и основни подаци о демографским, економским и социолошким карактеристикама домаћинства.

У Анкети се примењују метод вођења дневника и метод интервјуа на бази упитника.

### Обухватност

На територији Републике Србије анкетирано је 4560 домаћинства (95%).

Јединица анкетирања је свако самачко или вишечлано домаћинство изабрано према плану узорка. Домаћинством се сматра: а) заједница лица чији чланови заједно станују, заједно се хране и троше остварене приходе; б) самац који самостално живи, самостално се храни и троши остварене приходе.

У Анкети се примењује двоетапни стратификовани узорак, с пописним круговима као примарним и домаћинствима као секундарним јединицама избора. Основни географски стратуми су централна Србија и Војводина. Сваких петнаест дана анкетира се по 200 домаћинства, односно 4800 домаћинства за годину дана.

Анкетом су обухваћена: сва домаћинства, домаћинства са урбаног подручја и домаћинства са осталих подручја.

### Дефиниције

**Расположива средства домаћинства** обухватају приходе у новцу, новчану вредност натуралне потрошње и прихода у натури, којима су домаћинства располагала у анкетном периоду.

*Приходи домаћинства у новцу:*

*Приходи из редовног радног односа* обухватају приходе из редовног радног односа;

*Приходи ван редовног радног односа* обухватају новчана примања на основу прековременог рада, на основу

## PERSONAL CONSUMPTION

### Sources and methods of data collection

Data on available budget and individual consumption of households have been obtained by means of the Personal Consumption Survey, harmonized with international standards and recommendations of EUROSTAT, ILO and UN, which provides international comparison of data. Data have been collected for fifteen or sixteen days. Data presented in this yearbook refer to one-year period.

In addition to receipts, expenditure and personal consumption data, data on some welfare important indicators are been collected by this Survey (dwelling conditions, supply with durable consumer goods, type of dwelling / house heating, etc.) are collected as well as basic data related to demographic, economic and sociological households' characteristics.

The survey applies the method of diary keeping and interview method on the basis of questionnaires.

### Coverage

The survey was conducted in about 4560 households for the territory of the Republic of Serbia (95%).

A survey unit is taken to be every single – or several – member household, selected according to the sample plan. A household is: a) a community of persons, whose members live and prepare food together and jointly spend the earned income; b) a single person, living, preparing food and spending the earned income on his/her own.

In this survey, a two-stage stratified sample is applied with enumeration districts as primary and households as secondary selection units. Basic geographic strata are the territories of Central Serbia and Vojvodina. 200 household are been interviewed every fifteen days, respectively 4800 household annually.

The Survey covers all households, both urban and other area.

### Definitions

**Available household budget** comprises income in money and the money value of natural consumption and receipts in kind, which were available to households in the respective survey period.

*Household income in money:*

*Regular salaries and wages* cover the income from regular employment.

*Other income comprises:* money receipts for overtime work, pursuant to purchase order, author's deed contract, etc.

уговора о делу, ауторског уговора и сл.

*Пензије (старосне, породичне, инвалидске и остале)* обухватају примања на основу пензионог и инвалидског осигурања и додатке уз пензију.

*Остала примања од социјалног осигурања* обухватају: социјалну помоћ, додатке и друга примања на основу социјалне заштите; примања на име материјалног обезбеђења незапослених и привремено незапослених лица; примања на име алиментације, издржавања; примања на основу здравственог осигурања; примања и додаци на основу инвалидског осигурања; дечији додаток; стипендије за ђаке и студенте, као и накнаде за ученике школа за квалификоване раднике;

*Приходи од пољопривреде, лова и риболова* обухватају: приходе домаћинства која се баве пољопривредом, ловом и риболовом;

*Примања из иностранства* обухватају: поклоне у новцу и примања из иностранства;

*Приходи од имовине* обухватају: приходе од издавања собе, стана, камате, дивиденде и приходе од продаје покретне и непокретне имовине;

*Поклони и добици* обухватају: поклоне у новцу, добитке од игара на срећу и сл;

*Потрошачки и инвестициони кредити* обухватају кредите подигнуте у претходних 12 месеци;

*Остала примања* обухватају: подизање штедних улога, враћене позајмице и смањење готовине у домаћинству, накнаде од национализоване имовине, накнаде на основу животног осигурања, осигурања имовине и сл.

*Приходи домаћинства у натури:*

*Приходи у натури на име зарада* обухватају храну, одећу, обућу, рачуне домаћинства (за струју, телефон, регистрацију, бензин и сл.) плаћене од стране послодаваца.

*Натурална потрошња* обухвата вредност производа из сопствене производње утрошених за личну потрошњу (храна, пиће, дрво за огрев и сл).

**Лична потрошња домаћинства** дата је по следећим групама COICOP класификације (Класификација личне потрошње по намени): храна и безалкохолна пића; алкохолна пића и дуван; одећа и обућа; становање, вода, струја, гас и друга горива; намештај, опремање домаћинства и одржавање; здравство; транспорт; комуникације; рекреација и култура; образовање; ресторани и хотели; остала роба и услуге.

Објављени подаци односе се на расположива средства и личну потрошњу у 2006. години, и представљају месечне просеке по члану домаћинства, изражене у динарима.

Подаци се објављују за сва домаћинства – укупно, и посебно за градско и остало подручје (углавном су то сеоска и мешовита домаћинства).

#### Методолошки материјали

Основна методолошка објашњења могу се наћи у едицији РЗСС *Методологије и стандарди*, у св. бр. 9, "Анкета о потрошњи домаћинства" (Београд, 2005).

*Pensions (old-age, family, disablement and other)* cover: the receipts pursuant to pension and disablement insurance and supplementary payments.

*Other social insurance related receipts* include: social aid, supplements and other welfare receipts; receipts in cases of unemployment and temporary unemployment; alimention and support; health insurance related receipts; disablement insurance related and supplements; children allowances; student grants and remuneration, i.e. compensations for trade students.

*Income from agriculture, hunting and fishing* includes: earnings of households that are active in agriculture, hunting and fishing.

*External receipts* include money donations and other external receipts.

*Real estate related income* comprises room and flat rents, interests, dividends and sales related receipts (real estates and movables).

*Donations and awards* comprise money donations, lottery related receipts, etc.

*Customer and investment credits* refer to credits raised in last 12 months.

*Other receipts* saving deposits raised, lending returns, decreased cash amounts kept in households, refunded nationalized estates, life insurance and real estate insurance premium, etc.

*Household receipts in kind:*

*Earned receipts in kind* include food, clothes, footwear, household expenditures (electricity, phone, registration, car fuel) paid by employer, etc.

*Natural consumption* comprises the value of products from own household production that are used for individual consumption (food, drinks, wood for heating, etc.)

**Individual consumption of households** is presented by following groups of COICOP classification (Classification of individual consumption by purpose): food and non-alcoholic beverages; alcoholic drinks and tobacco; clothes and footwear; dwelling, water, electricity, gas and other fuels supply; home furniture, equipment, appliances and maintenance; health service; transport; communications; recreation and culture; education; restaurants and hotels; and other goods and services.

Published data refer to available budget and individual consumption in 2006 and they present monthly averages values by a member of a household, given in dinar amounts.

Data are published for all households – in total and for urban and other area (mostly rural or mixed households), separately.

#### Methodological papers

Basic methodological remarks can be found in the edition RZSS *Methodologies and Standards*, No. 9, "Personal Consumption Study" (Belgrade 2005)

**7.1.1. РАСПОЛОЖИВА СРЕДСТВА И ЛИЧНА ПОТРОШЊА,  
МЕСЕЧНИ ПРОСЕК - ПО ЧЛАНУ  
ДОМАЋИНСТВА, 2006.**

**AVAILABLE BUDGET AND INDIVIDUAL CONSUMPTION  
IN 2006, MONTHLY AVERAGE  
BY MEMBER OF A HOUSEHOLD**

	Република Србија / Republic of Serbia				
	укупно <i>Total</i>	централна Србија <i>Central Serbia</i>			Војводина <i>Vojvodina</i>
		свега <i>All</i>	без града Београда <i>The City of Belgrade not in- cluded</i>	град Београд <i>The City of Belgrade</i>	

**СВА ДОМАЋИНСТВА / ALL HOUSEHOLDS**

Број анкетираних домаћинстава	4560	3333	2372	961	1227	Number of households surveyed
Оцењени број домаћинстава	2536714	1832482	1257375	575107	704232	Number of households assessed
Просечан број чланова	3,15	3,20	3,29	2,98	3,03	Members, average number
Расположива средства – укупно, дин.	11195	11178	9855	14464	11201	Available budget – total (Dinars)
Приходи домаћинстава у новцу	10480	10433	8892	14239	10570	Household income in money
Приходи из редовног радног односа	5051	5126	4139	7553	4827	Regular salaries and wages
Приходи ван редовног радног односа	346	348	261	559	340	Other income
Пензије (старосне, породичне, инвалидске и остале)	2740	2745	2331	3765	2719	Pensions (old-age, family, disablement and other)
Остала примања од социјалног осигурања	251	213	202	241	355	Other social insurance receipts
Приходи од пољопривреде, лова и риболова	355	336	461	38	406	Income from agriculture, hunting and fishing
Приходи из иностранства	181	184	218	102	172	External receipts
Приходи од имовине	417	340	167	759	629	Real estate related income
Поклони и добици	120	128	112	167	98	Donations and awards
Потрошачки и инвестициони кредити	440	363	310	495	648	Consumer and investment credits
Остала примања	578	651	691	560	376	Other receipts
Приходи домаћинстава у натури	715	745	963	225	631	Household receipts in kind
Приходи у натури на име зарада	10	11	11	9	9	Earned receipts in kind
Натурална потрошња	705	734	952	216	622	Natural consumption
Лична потрошња – укупно, дин.	10765	10685	9858	12765	10949	Individual consumption – total (Dinars)
Храна и безалкохолна пића <sup>1)</sup>	4202	4255	4097	4667	4052	Food and non-alcoholic beverages <sup>1)</sup>
Алкохолна пића и дуван <sup>2)</sup>	469	477	454	535	446	Alcoholic drinks and tobacco <sup>2)</sup>
Одећа и обућа	686	723	651	905	577	Clothing and footwear
Становање, вода, струја, гас и друга горива <sup>3)</sup>	1733	1627	1557	1805	2021	Rent, water, electricity, gas and other fuels <sup>3)</sup>
Намештај, опремање домаћинства и одржавање	532	511	488	572	590	Household furniture, equipment and maintenance
Здравство	439	443	378	604	424	Health care
Транспорт	1142	1125	973	1501	1184	Transport
Комуникације	343	342	305	432	346	Communications
Рекреација и култура	522	516	397	810	534	Recreation and culture
Образовање	115	128	104	190	76	Education
Ресторани и хотели	146	139	136	147	164	Restaurants and hotels
Остала роба и услуге	436	399	318	597	535	Other goods and services

<sup>1)</sup> Укључени су: сопствена производња хране и храна добијена и дата на поклон.

<sup>2)</sup> Укључени су: сопствена производња пића и пиће добијено и дата на поклон.

<sup>3)</sup> Укључена је сопствена производња огрева.

<sup>1)</sup> Self-manufacture of food included, as well as food received and given as a present.

<sup>2)</sup> Self-manufacture of drink included, as well as drink received and given as a present.

<sup>3)</sup> Self-manufacture of fuel included.

**7.1.1. РАСПОЛОЖИВА СРЕДСТВА И ЛИЧНА ПОТРОШЊА,  
МЕСЕЧНИ ПРОСЕК - ПО ЧЛАНУ  
ДОМАЋИНСТВА, 2006. (наставак)**
**AVAILABLE BUDGET AND INDIVIDUAL CONSUMPTION  
IN 2006, MONTHLY AVERAGE  
BY MEMBER OF A HOUSEHOLD (continued)**

	Република Србија / Republic of Serbia					
	укупно <i>Total</i>	централна Србија <i>Central Serbia</i>			Војводина <i>Vojvodina</i>	
		свега <i>All</i>	без града Београда <i>The City of Belgrade not in- cluded</i>	град Београд <i>The City of Belgrade</i>		
Градско подручје / <i>Urban area</i>						
Број анкетираних домаћинстава	2606	1962	1179	783	644	Number of households surveyed
Оцењени број домаћинстава	1495365	1087885	608177	479708	407480	Number of households assessed
Просечан број чланова	2,99	3,01	3,12	2,87	2,92	Members, average number
Расположива средства – укупно, дин.	12507	12554	10824	14941	12447	Available budget – total (Dinars)
Приходи домаћинстава у новцу	12344	12434	10657	14885	12166	Household income in money
Приходи из редовног радног односа	6360	6553	5483	8029	5861	Regular salaries and wages
Приходи ван редовног радног односа	368	384	258	558	325	Other income
Пензије (старосне, породичне, инвалидске и остале)	3418	3429	2873	4196	3407	Pensions (old-age, family, disablement and other)
Остала примања од социјалног осигурања	277	234	247	215	397	Other social insurance receipts
Приходи од пољопривреде, лова и риболова	53	26	42	3	126	Income from agriculture, hunting and fishing
Приходи из иностранства	149	164	216	92	111	External receipts
Приходи од имовине	630	540	266	919	883	Real estate related income
Поклони и добици	110	132	149	109	50	Donations and awards
Потрошачки и инвестициони кредити	480	429	417	445	624	Consumer and investment credits
Остала примања	499	543	706	319	382	Other receipts
Приходи домаћинстава у натури	163	120	167	56	281	Household receipts in kind
Приходи у натури на име зарада	8	8	12	1	9	Earned receipts in kind
Натурална потрошња	155	112	155	55	272	Natural consumption
Лична потрошња – укупно, дин.	11602	11646	10669	12995	11560	Individual consumption – total (Dinars)
Храна и безалкохолна пића <sup>1)</sup>	4339	4417	4222	4684	4160	Food and non-alcoholic drinks <sup>1)</sup>
Алкохолна пића и дуван <sup>2)</sup>	469	477	449	514	450	Alcoholic drinks and tobacco <sup>2)</sup>
Одећа и обућа	800	855	774	968	651	Clothing and footwear
Становање, вода, струја, гас и друга горива <sup>3)</sup>	1897	1795	1742	1868	2193	Rent, water, electricity, gas and other fuels <sup>3)</sup>
Намештај, опремање домаћинства и одржавање	577	556	543	575	635	Household furniture, equipment and maintenance
Здравство	485	511	420	638	418	Health care
Транспорт	1134	1136	914	1441	1138	Transport
Комуникације	399	404	373	447	388	Communications
Рекреација и култура	678	690	547	886	653	Recreation and culture
Образовање	151	168	144	202	103	Education
Ресторани и хотели	166	160	167	151	182	Restaurants and hotels
Остала роба и услуге	507	477	374	621	589	Other goods and services

<sup>1)</sup> Укључени су: сопствена производња хране и храна добијена и дата на поклон.

<sup>2)</sup> Укључени су: сопствена производња пића и пиће добијено и дато на поклон.

<sup>3)</sup> Укључена је сопствена производња огрева.

<sup>1)</sup> Self-manufacture of food included, as well as food received and given as a present.

<sup>2)</sup> Self-manufacture of drinks included, as well as drink received and given as a present.

<sup>3)</sup> Self-manufacture of fuel included.

**7.1.1. РАСПОЛОЖИВА СРЕДСТВА И ЛИЧНА ПОТРОШЊА,  
МЕСЕЧНИ ПРОСЕК - ПО ЧЛАНУ  
ДОМАЋИНСТВА, 2006. (наставак)**

**AVAILABLE BUDGET AND INDIVIDUAL CONSUMPTION  
IN 2006, MONTHLY AVERAGE  
BY MEMBER OF A HOUSEHOLD (continued)**

	Република Србија / Republic of Serbia					
	укупно Total	централна Србија Central Serbia			Војводина Vojvodina	
		свега All	без града Београда The City of Belgrade not in- cluded	град Београд The City of Belgrade		
Остало подручје / Other area						
Број анкетираних домаћинстава	1954	1371	1193	178	583	Number of households surveyed
Оцењени број домаћинстава	1041349	744597	649198	95399	296752	Number of households assessed
Просечан број чланова	3,38	3,47	3,45	3,54	3,17	Members, average number
Расположива средства – укупно, дин.	9528	9461	9031	12489	9662	Available budget – total (Dinars)
Приходи домаћинстава у новцу	8111	7922	7394	11573	8587	Household income in money
Приходи из редовног радног односа	3390	3328	2997	5588	3539	Regular salaries and wages
Приходи ван редовног радног односа	317	302	263	562	360	Other income
Пензије (старосне, породичне, инвалидске и остале)	1880	1883	1871	1998	1860	Pensions (old-age, family, disablement and other)
Остала примања од социјалног осигурања	217	186	163	344	303	Other social insurance receipts
Приходи од пољопривреде, лова и риболова	740	731	816	181	761	Income from agriculture, hunting and fishing
Приходи из иностранства	220	210	220	145	248	External receipts
Приходи од имовине	147	87	84	109	309	Real estate related income
Поклони и добици	133	124	82	406	158	Donations and awards
Потрошачки и инвестициони кредити	388	281	219	699	679	Consumer and investment credits
Остала примања	679	790	679	1541	370	Other receipts
Приходи домаћинстава у натури	1417	1539	1637	916	1075	Household receipts in kind
Приходи у натури на име зарада	12	14	10	42	7	Earned receipts in kind
Натурална потрошња	1405	1525	1627	874	1068	Natural consumption
Лична потрошња – укупно, дин.	9700	9493	9173	11802	10222	Individual consumption – total (Dinars)
Храна и безалкохолна пића <sup>1)</sup>	4030	4057	3990	4589	3935	Food and non-alcoholic drinks <sup>1)</sup>
Алкохолна пића и дуван <sup>2)</sup>	470	478	459	617	444	Alcoholic drinks and tobacco <sup>2)</sup>
Одећа и обућа	539	558	546	645	486	Clothing and footwear
Становање, вода, струја, гас и друга горива <sup>3)</sup>	1523	1415	1401	1546	1809	Rent, water, electricity, gas and other fuels <sup>3)</sup>
Намештај, опремање домаћинства и одржавање	478	456	440	559	536	Household furniture, equipment and maintenance
Здравство	379	359	343	470	431	Health care
Транспорт	1152	1115	1023	1741	1247	Transport
Комуникације	272	264	248	370	296	Communications
Рекреација и култура	322	299	270	500	385	Recreation and culture
Образовање	68	78	70	140	43	Education
Ресторани и хотели	121	113	111	127	142	Restaurants and hotels
Остала роба и услуге	346	301	272	498	468	Other goods and services

<sup>1)</sup> Укључени су: сопствена производња хране и храна добијена и дата на поклон.

<sup>2)</sup> Укључени су: сопствена производња пића и пиће добијено и дато на поклон.

<sup>3)</sup> Укључена је сопствена производња огрева.

<sup>1)</sup> Self-manufacture of food included, as well as food received and given as a present.

<sup>2)</sup> Self-manufacture of drinks included, as well as drink received and given as a present.

<sup>3)</sup> Self-manufacture of fuel included.

**7.1.2. СТРУКТУРА РАСПОЛОЖИВИХ СРЕДСТАВА И ЛИЧНА ПОТРОШЊА, МЕСЕЧНИ ПРОСЕК - ПО ЧЛАНУ ДОМАЋИНСТВА, 2006.**
**STRUCTURE OF AVAILABLE BUDGET AND INDIVIDUAL CONSUMPTION IN 2006, MONTHLY AVERAGE BY MEMBER OF A HOUSEHOLD**

	Република Србија / Republic of Serbia				
	укупно <i>Total</i>	централна Србија <i>Central Serbia</i>			Војводина <i>Vojvodina</i>
		свега <i>All</i>	без града Београда <i>The City of Belgrade not in- cluded</i>	град Београд <i>The City of Belgrade</i>	

**СВА ДОМАЋИНСТВА / ALL HOUSEHOLDS**

Број анкетираних домаћинстава	4560	3333	2372	961	1227	Number of households surveyed
Оцењени број домаћинстава	2536714	1832482	1257375	575107	704232	Number of households assessed
Просечан број чланова у домаћинствима	3,15	3,20	3,29	2,98	3,03	Members, average number
Расположива средства – укупно, %	100,0	100,0	100,0	100,0	100,0	Available budget – total, %

**Структура расположивих средстава, % / Structure of available budget, %**

Приходи домаћинстава у новцу	93,6	93,3	90,2	98,4	94,4	Household income in money
Приходи из редовног радног односа	45,1	46,0	42,1	52,0	43,1	Regular salaries and wages
Приходи ван редовног радног односа	3,1	3,1	2,6	3,9	3,0	Other income
Пензије (старосне, породичне, инвалидске и остале)	24,5	24,6	23,7	26,0	24,3	Pensions (old-age, family, disablement and other)
Остала примања од социјалног осигурања	2,2	1,9	2,0	1,7	3,2	Other social insurance receipts
Приходи од пољопривреде, лова и риболова	3,2	3,0	4,7	0,3	3,6	Income from agriculture, hunting and fishing
Приходи из иностранства	1,6	1,6	2,2	0,7	1,5	External receipts
Приходи од имовине	3,7	3,0	1,7	5,3	5,6	Real estate related income
Поклони и добици	1,1	1,1	1,1	1,2	0,9	Donations and awards
Потрошачки и инвестициони кредити	3,9	3,2	3,1	3,4	5,8	Consumer and investment credits
Остала примања	5,2	5,8	7,0	3,9	3,4	Other receipts
Приходи домаћинстава у натури	6,4	6,7	9,8	1,6	5,6	Household receipts in kind
Приходи у натури на име зарада	0,1	0,1	0,1	0,1	0,1	Earned receipts in kind
Натурална потрошња	6,3	6,6	9,7	1,5	5,6	Natural consumption
Лична потрошња – укупно, %	100,0	100,0	100,0	100,0	100,0	Individual consumption – total, %

**Структура личне потрошње, % / Structure of individual consumption, %**

Храна и безалкохолна пића <sup>1)</sup>	39,0	39,8	41,6	36,6	37,1	Food and non-alcoholic drinks <sup>1)</sup>
Алкохолна пића и дуван <sup>2)</sup>	4,4	4,5	4,6	4,2	4,1	Alcoholic drinks and tobacco <sup>2)</sup>
Одећа и обућа	6,4	6,8	6,6	7,1	5,3	Clothing and footwear
Становање, вода, струја, гас и друга горива <sup>3)</sup>	16,1	15,2	15,8	14,1	18,3	Rent, water, electricity, gas and other fuels <sup>3)</sup>
Намештај, опремање домаћинства и одржавање	4,9	4,8	4,9	4,5	5,4	Household furniture, equipment and maintenance
Здравство	4,1	4,2	3,8	4,7	3,9	Health care
Транспорт	10,6	10,5	9,9	11,8	10,8	Transport
Комуникације	3,2	3,2	3,1	3,4	3,2	Communications
Рекреација и култура	4,8	4,8	4,0	6,3	4,9	Recreation and culture
Образовање	1,1	1,2	1,1	1,5	0,7	Education
Ресторани и хотели	1,4	1,3	1,4	1,1	1,5	Restaurants and hotels
Остала роба и услуге	4,0	3,7	3,2	4,7	4,8	Other goods and services

<sup>1)</sup> Укључени су: сопствена производња хране и храна добијена и дата на поклон.

<sup>2)</sup> Укључени су: сопствена производња пића и пиће добијено и дата на поклон.

<sup>3)</sup> Укључена је сопствена производња грева.

<sup>1)</sup> Self-manufacture of food included, as well as food received and given as a present.

<sup>2)</sup> Self-manufacture of drinks included, as well as drink received and given as a present.

<sup>3)</sup> Self-manufacture of fuel included.

**7.1.2. СТРУКТУРА РАСПОЛОЖИВИХ СРЕДСТАВА И ЛИЧНА ПОТРОШЊА, МЕСЕЧНИ ПРОСЕК - ПО ЧЛАНУ ДОМАЋИНСТВА, 2006. (наставак)**
**STRUCTURE OF AVAILABLE BUDGET AND INDIVIDUAL CONSUMPTION IN 2006, MONTHLY AVERAGE BY MEMBER OF A HOUSEHOLD (continued)**

	Република Србија / Republic of Serbia				
	укупно <i>Total</i>	централна Србија <i>Central Serbia</i>			Војводина <i>Vojvodina</i>
		свега <i>All</i>	без града Београда <i>The City of Belgrade not included</i>	град Београд <i>The City of Belgrade</i>	

**ГРАДСКО ПОДРУЧЈЕ / URBAN AREA**

Број анкетираних домаћинстава	2606	1962	1179	783	644	Number of households surveyed
Оцењени број домаћинстава	1495365	1087885	608177	479708	407480	Number of households assessed
Просечан број чланова	2,99	3,01	3,12	2,87	2,92	Members, average number
Расположива средства – укупно, %	100,0	100,0	100,0	100,0	100,0	Available budget – total, %

**Структура расположивих средстава, % / Structure of available budget, %**

Приходи домаћинстава у новцу	98,7	99,0	98,5	99,6	97,7	Household income in money
Приходи из редовног радног односа	51,0	52,1	50,6	53,9	47,1	Regular salaries and wages
Приходи ван редовног радног односа	2,9	3,1	2,4	3,7	2,6	Other income
Пензије (старосне, породичне, инвалидске и остале)	27,3	27,3	26,5	28,1	27,4	Pensions (old-age, family, disablement and other)
Остала примања од социјалног осигурања	2,2	1,9	2,3	1,4	3,2	Other social insurance receipts
Приходи од пољопривреде, лова и риболова	0,4	0,2	0,4	0,0	1,0	Income from agriculture, hunting and fishing
Приходи из иностранства	1,2	1,3	2,0	0,6	0,9	External receipts
Приходи од имовине	5,0	4,3	2,5	6,1	7,1	Real estate related income
Поклони и добици	0,9	1,1	1,4	0,7	0,4	Donations and awards
Потрошачки и инвестициони кредити	3,8	3,4	3,9	3,0	5,0	Consumer and investment credits
Остала примања	4,0	4,3	6,5	2,1	3,1	Other receipts
Приходи домаћинстава у натури	1,3	1,0	1,5	0,4	2,3	Household receipts in kind
Приходи у натури на име зарада	0,1	0,1	0,1	0,0	0,1	Earned receipts in kind
Натурална потрошња	1,2	0,9	1,4	0,4	2,2	Natural consumption
Лична потрошња – укупно, %	100,0	100,0	100,0	100,0	100,0	Individual consumption – total, %

**Структура личне потрошње, % / Structure of individual consumption, %**

Храна и безалкохолна пића <sup>1)</sup>	37,4	37,9	39,5	35,9	36,0	Food and non-alcoholic drinks <sup>1)</sup>
Алкохолна пића и дуван <sup>2)</sup>	4,0	4,1	4,2	4,0	3,9	Alcoholic drinks and tobacco <sup>2)</sup>
Одећа и обућа	6,9	7,3	7,3	7,5	5,6	Clothing and footwear
Становање, вода, струја, гас и друга горива <sup>3)</sup>	16,4	15,4	16,3	14,4	19,0	Rent, water, electricity, gas and other fuels <sup>3)</sup>
Намештај, опремање домаћинства и одржавање	5,0	4,8	5,1	4,4	5,5	Household furniture, equipment and maintenance
Здравство	4,2	4,4	3,9	4,9	3,6	Health care
Транспорт	9,8	9,8	8,6	11,1	9,8	Transport
Комуникације	3,4	3,5	3,5	3,4	3,4	Communications
Рекреација и култура	5,8	5,9	5,1	6,8	5,6	Recreation and culture
Образовање	1,3	1,4	1,4	1,6	0,9	Education
Ресторани и хотели	1,4	1,4	1,6	1,2	1,6	Restaurants and hotels
Остала роба и услуге	4,4	4,1	3,5	4,8	5,1	Other goods and services

<sup>1)</sup> Укључени су: сопствена производња хране и храна добијена и дата на поклон.

<sup>2)</sup> Укључени су: сопствена производња пића и пиће добијено и дато на поклон.

<sup>3)</sup> Укључена је сопствена производња грева.

<sup>1)</sup> Self-manufacture of food included, as well as food received and given as a present.

<sup>2)</sup> Self-manufacture of drinks included, as well as drink received and given as a present.

<sup>3)</sup> Self-manufacture of fuel included.

**7.1.2. СТРУКТУРА РАСПОЛОЖИВИХ СРЕДСТАВА И ЛИЧНА ПОТРОШЊА, МЕСЕЧНИ ПРОСЕК - ПО ЧЛАНУ ДОМАЋИНСТВА, 2006. (наставак)**
**STRUCTURE OF AVAILABLE BUDGET AND INDIVIDUAL CONSUMPTION IN 2006, MONTHLY AVERAGE BY MEMBER OF A HOUSEHOLD (continued)**

		Република Србија / Republic of Serbia				
укупно <i>Total</i>	централна Србија <i>Central Serbia</i>			Војводина <i>Vojvodina</i>		
	свега <i>All</i>	без града Београда <i>The City of Belgrade not in- cluded</i>	град Београд <i>The City of Belgrade</i>			

**ОСТАЛО ПОДРУЧЈЕ / OTHER AREA**

Број анкетираних домаћинстава	1954	1371	1193	178	583	Number of households surveyed
Оцењени број домаћинстава	1041349	744597	649198	95399	296752	Number of households assessed
Просечан број чланова	3,38	3,47	3,45	3,54	3,17	Members, average number
Расположива средства – укупно, %	100,0	100,0	100,0	100,0	100,0	Available budget – total, %

**Структура расположивих средстава, % / Structure of available budget, %**

Приходи домаћинстава у новцу	85,1	83,7	81,9	92,7	88,9	Household income in money
Приходи из редовног радног односа	35,6	35,1	33,4	44,7	36,8	Regular salaries and wages
Приходи ван редовног радног односа	3,3	3,2	2,9	4,5	3,7	Other income
Пензије (старосне, породичне, инвалидске и остале)	19,7	19,9	20,7	16,0	19,2	Pensions (old-age, family, disablement and other)
Остала примања од социјалног осигурања	2,3	2,0	1,8	2,8	3,1	Other social insurance receipts
Приходи од пољопривреде, лова и риболова	7,8	7,7	9,0	1,4	7,9	Income from agriculture, hunting and fishing
Приходи из иностранства	2,3	2,2	2,4	1,2	2,6	External receipts
Приходи од имовине	1,5	0,9	0,9	0,9	3,2	Real estate related income
Поклони и добици	1,4	1,3	0,9	3,3	1,6	Donations and awards
Потрошачки и инвестициони кредити	4,1	3,0	2,4	5,6	7,0	Consumer and investment credits
Остала примања	7,1	8,4	7,5	12,3	3,8	Other receipts
Приходи домаћинстава у натури	14,9	16,3	18,1	7,3	11,1	Household receipts in kind
Приходи у натури на име зарада	0,1	0,2	0,1	0,3	0,1	Earned receipts in kind
Натурална потрошња	14,8	16,1	18,0	7,0	11,0	Natural consumption
Лична потрошња – укупно, %	100,0	100,0	100,0	100,0	100,0	Individual consumption – total, %

**Структура личне потрошње, % / Structure of individual consumption, %**

Храна и безалкохолна пића <sup>1)</sup>	41,6	42,8	43,4	39,0	38,5	Food and non-alcoholic drinks <sup>1)</sup>
Алкохолна пића и дуван <sup>2)</sup>	4,8	5,0	5,0	5,2	4,3	Alcoholic drinks and tobacco <sup>2)</sup>
Одећа и обућа	5,6	5,9	6,0	5,5	4,8	Clothing and footwear
Становање, вода, струја, гас и друга горива <sup>3)</sup>	15,7	14,9	15,3	13,1	17,7	Rent, water, electricity, gas and other fuels <sup>3)</sup>
Намештај, опремање домаћинства и одржавање	4,9	4,8	4,8	4,7	5,2	Household furniture, equipment and maintenance
Здравство	3,9	3,8	3,7	4,0	4,2	Health care
Транспорт	11,9	11,7	11,2	14,7	12,2	Transport
Комуникације	2,8	2,8	2,7	3,1	2,9	Communications
Рекреација и култура	3,3	3,1	2,9	4,2	3,8	Recreation and culture
Образовање	0,7	0,8	0,8	1,2	0,4	Education
Ресторани и хотели	1,2	1,2	1,2	1,1	1,4	Restaurants and hotels
Остала роба и услуге	3,6	3,2	3,0	4,2	4,6	Other goods and services

<sup>1)</sup> Укључени су: сопствена производња хране и храна добијена и дата на поклон.

<sup>2)</sup> Укључени су: сопствена производња пића и пиће добијено и дато на поклон.

<sup>3)</sup> Укључена је сопствена производња огрева.

<sup>1)</sup> Self-manufacture of food included, as well as food received and given as a present.

<sup>2)</sup> Self-manufacture of drinks included, as well as drink received and given as a present.

<sup>3)</sup> Self-manufacture of fuel included.



**7.2. СНАБДЕВЕНОСТ ДОМАЋИНСТАВА ТРАЈНИМ  
ПОТРОШНИМ ДОБРИМА, 2006.<sup>1)</sup>**  
Домаћинства, укупно = 100

**AVAILABILITIES IN HOUSEHOLDS BY  
DURABLES IN 2006<sup>1)</sup>**  
Households, total=100

%	Република Србија / Republic of Serbia					%
	укупно Total	централна Србија Central Serbia			Војводина Vojvodina	
		свега All	без града Београда The City of Belgrade not in- cluded	град Београд The City of Belgrade		

**СВА ДОМАЋИНСТВА / ALL HOUSEHOLDS**

Број анкетираних домаћинстава	4560	3333	2372	961	1227	Number of households surveyed
Оцењени број домаћинстава	2536714	1832482	1257375	575107	704232	Number of households assessed
Шпорет на чврсто гориво	57,4	60,8	76,6	26,2	48,8	Solid fuels cooker
Електрични шпорет	80,5	87,4	85,8	90,9	62,6	Electric cooker
Микроталасна пећница	10,3	7,8	6,2	11,3	17,0	Microwave oven
Бојлер	86,6	85,7	83,4	90,6	89,1	Boiler
Фрижидер	95,0	95,0	93,8	97,5	95,0	Refrigerator
Усисивач за прашину	81,7	80,3	76,7	88,2	85,4	Vacuum cleaner
Телевизор	96,0	95,8	95,7	95,9	96,8	Television Set, color
Видео-рикордер	27,4	28,9	24,8	37,8	23,6	Video cassette recorder
Машина за прање веша	83,7	82,0	78,3	89,9	88,1	Washing machine
Машина за прање судова	4,7	5,4	3,0	10,6	2,9	Dish washing machine
Машина за шивење	22,0	19,8	16,9	26,2	27,8	Sewing machine
Путнички аутомобил	47,0	48,4	48,0	49,1	43,4	Car
Телефон	81,8	81,7	79,2	87,3	82,1	Telephone
Мобилни телефон	64,4	64,0	60,3	72,1	65,3	Cell phone
Персонални рачунар	26,0	25,7	22,3	33,1	26,7	Personal computer
Сателитска антена	6,2	6,3	4,5	10,1	6,1	Satellite TV Set
Клима-уређај	7,8	7,8	3,4	17,5	7,6	Air conditioner

**Градско подручје / Urban area**

Број анкетираних домаћинстава	2606	1962	1179	783	644	Number of households surveyed
Оцењени број домаћинстава	1495365	1087885	608177	479708	407480	Number of households assessed
Шпорет на чврсто гориво	36,2	37,5	54,6	15,9	32,4	Solid fuels cooker
Електрични шпорет	84,1	92,5	92,4	92,6	61,6	Electric cooker
Микроталасна пећница	13,3	10,4	8,9	12,4	21,2	Microwave oven
Бојлер	92,7	92,9	93,9	91,7	92,0	Boiler
Фрижидер	97,2	97,1	96,8	97,5	97,2	Refrigerator
Усисивач за прашину	88,8	89,0	87,8	90,5	88,2	Vacuum cleaner
Телевизор	97,6	97,6	98,1	97,1	97,5	Television Set, color
Видео-рикордер	31,5	33,7	29,6	39,0	25,5	Video cassette recorder
Машина за прање веша	91,5	91,3	90,5	92,2	92,1	Washing machine
Машина за прање судова	6,4	7,4	4,4	11,3	3,8	Dish washing machine
Машина за шивење	23,7	22,3	19,1	26,4	27,5	Sewing machine
Путнички аутомобил	48,0	48,9	49,8	47,8	45,6	Car
Телефон	89,5	90,1	89,7	90,5	87,9	Telephone
Мобилни телефон	69,7	70,0	68,8	71,4	68,9	Cellular phone
Персонални рачунар	33,1	33,0	30,9	35,6	33,3	Personal computer
Сателитска антена	7,2	7,5	5,1	10,6	6,4	Satellite TV set
Клима-уређај	11,4	11,7	5,7	19,3	10,7	Air conditioner

<sup>1)</sup> Снабдевеност трајним добрима обухвата трајна добра у власништву домаћинстава, као и трајна добра која су уграђена у стан/кућу, и дата домаћинству на коришћење. Подаци представљају проценат домаћинстава која су користила односно добро.

<sup>1)</sup> All durables owned by a household, as well as consumer durables built into a dwelling-house and put at disposal to a household. Data represent the percentage of households which were using a certain durable.

## 7.2. СНАБДЕВЕНОСТ ДОМАЋИНСТАВА ТРАЈНИМ

ПОТРОШНИМ ДОБРИМА, 2006.<sup>1)</sup> (наставак)

Домаћинства, укупно = 100

## AVAILABILITIES IN HOUSEHOLDS BY

DURABLES, 2006<sup>1)</sup> (continued)

Households, total=100

%	Република Србија / Republic of Serbia					%
	укупно Total	централна Србија Central Serbia			Војводина Vojvodina	
		свега All	без града Београда Belgrade not in- cluded	град Београд Belgrade		
Остало подручје / Other area						
Број анкетираних домаћинстава	1954	1371	1193	178	583	Number of households surveyed
Оцењени број домаћинстава	1041349	744597	649198	95399	296752	Number of households assessed
Шпорет на чврсто гориво	88,0	94,7	97,1	78,1	71,3	Solid fuels cooker
Електрични шпорет	75,3	79,9	79,6	82,2	63,9	Electric cooker
Микроталасна пећница	6,0	4,0	3,6	6,1	11,3	Microwave oven
Бојлер	77,9	75,1	73,6	85,4	85,0	Boiler
Фрижидер	91,8	91,8	91,0	97,2	91,9	Refrigerator
Усисивач за прашину	71,6	67,7	66,3	76,7	81,5	Vacuum cleaner
Телевизор	93,8	93,0	93,5	90,0	95,8	Television set, color
Видео-рикордер	21,6	21,8	20,3	32,1	20,8	Video cassette recorder
Машина за прање веша	72,5	68,4	66,9	78,3	82,8	Washing machine
Машина за прање судова	2,2	2,5	1,8	7,4	1,5	Dish washing machine
Машина за шивење	19,6	16,1	14,8	25,0	28,3	Sewing machine
Путнички аутомобил	45,5	47,6	46,4	55,8	40,3	Car
Телефон	70,9	69,5	69,3	71,0	74,3	Telephone
Мобилни телефон	56,7	55,2	52,3	75,3	60,5	Cellular phone
Персонални рачунар	15,7	15,0	14,2	20,6	17,6	Personal computer
Сателитска антена	4,8	4,4	4,0	7,4	5,7	Satellite TV set
Клима-уређај	2,5	2,2	1,2	8,6	3,4	Air conditioner

<sup>1)</sup> Снабдевеност трајним добрима обухвата трајна добра у власништву домаћинстава, као и трајна добра која су уграђена у стан/кућу, и дата домаћинству на коришћење. Подаци представљају проценат домаћинстава која су користила односно добро.

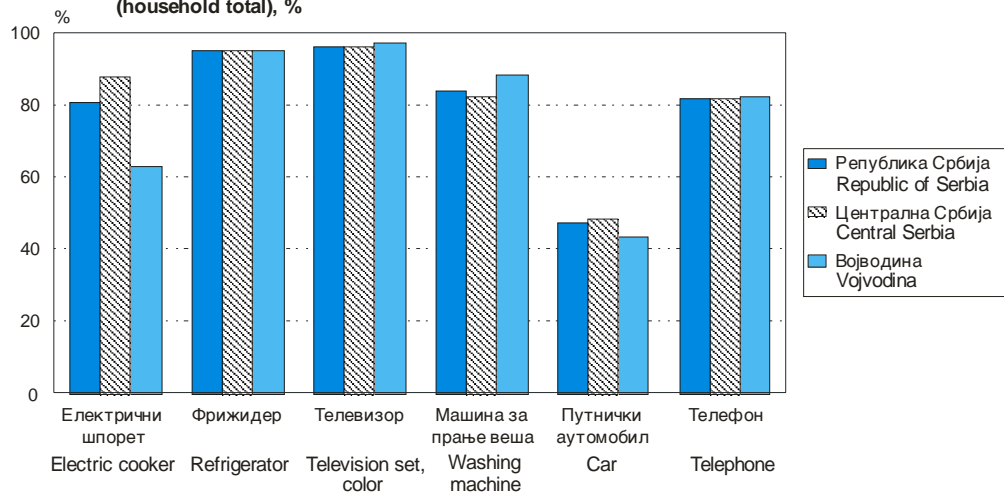
<sup>1)</sup> All durables owned by a household, as well as consumer durables built into a dwelling - house and put at disposal to a household. Data represent the percentage of households which were using a certain durable.

Граф. 7.1. СНАБДЕВЕНОСТ ДОМАЋИНСТАВА ТРАЈНИМ ПОТРОШНИМ ДОБРИМА, 2006.

(сва домаћинства), %

AVAILABILITIES IN HOUSEHOLDS BY DURABLES, 2006

(household total), %



# ДРУШТВЕНЕ ДЕЛАТНОСТИ И ЈАВНА ПОТРОШЊА

## SOCIAL ACTIVITIES AND PUBLIC CONSUMPTION



## ДРУШТВЕНЕ ДЕЛАТНОСТИ И ЈАВНА ПОТРОШЊА

### Извори и методи прикупљања података

Подаци о запосленима и оствареним приходима и расходима у друштвеним делатностима добијени су редовним статистичким истраживањима "Комплексни годишњи извештај финансијских институција" (КГИ-02) и "Комплексни годишњи извештај државних и непрофитних институција" (КГИ-03), који се попуњавају на основу годишњих рачуна и друге расположиве књиговодствене документације.

Податке о наплати и расподели јавних прихода прикупља (помоћу извештаја Т – Трезора о бруто исплати, повраћају и расподели јавних прихода) и обрађује Министарство финансија, Управа за трезор.

### Обухватност

Истраживањима "Комплексни годишњи извештај финансијских институција" и "Комплексни годишњи извештај државних и непрофитних институција", а према Класификацији делатности, обухватају се организације из следећих области: финансијско посредовање, осигурање (осим пензијских фондова), помоћне активности у финансијском посредовању, компјутерске и сродне активности (осим обраде података, изградње базе података, одржавања и оправки рачунарских машина и осталих активности у вези с компјутерима), истраживање и развој, остале пословне активности (само истраживање тржишта, консалтинг, менаџмент и холдинг послови и остале архитектонске активности и технички савети), државна управа (осим послова одбране, ватрогасних јединица и обавезног социјалног осигурања), образовање, здравствени и социјални рад (осим ветеринарске активности), делатност организација на бази учлањења (само пословне, радничке и струковне организације) и културне и сличне активности (само приказивање филмова, радио и телевизија, уметничко стваралаштво, рад уметничких установа, остале забавне активности, библиотеке, музеји и коцкање и клађење).

Наплата јавних прихода обухвата приходе од пореза (од 2005. године укључен је и порез на додату вредност – ПДВ), доприноса, такси и других пореских и сличних облика који су прописани законом и служе за финансирање јавних расхода, односно за финансирање образовања, здравствене и социјалне заштите, инвалидско-пензионог осигурања, и свих функција државе и њених органа.

## SOCIAL ACTIVITIES AND PUBLIC CONSUMPTION

### Sources and methods of data collection

Social activities data regarding employees, fixed assets, realized revenues and expenditures have been obtained by means of the regular statistical surveys "Financial Institutions' Complex Annual Report" (KGI-02) and "Government and Non-profit Institutions' Complex Annual Report" (KGI-03), fulfilled according to annual balance sheets and other available accounting records.

Public revenues and distribution data have been gathered and processed by Ministry of Finances, Treasury Administration by means of the report T – Safe deposit on gross payment, return and distribution of public revenues.

### Coverage

According to Classification of Activities, the "Financial Institutions Complex Annual Report" and "Government and Non-profit Institutions Complex Annual Report" surveys cover the following organizations: financial intermediation, insurance (pension funding excluded), activities auxiliary to financial intermediation, computer and related activities (except data processing, database activities, maintenance and repair of office, accounting and computing machinery), research and development, other business activities (market research and public opinion polling, business and management activities of holding companies, architectural and engineering activities and related technical consultancy), public administration (except defence activities, fire service activities and compulsory social security activities), education, health and social work (veterinary activities excluded), activities of membership organizations (activities of business and employers' organizations), recreational, cultural and sporting activities (motion picture projection, radio and television activities, artistic and literary creation and interpretation, operation of art facilities, other entertainment activities, library, archives and other cultural activities, gambling and betting activities).

Public revenues collection covers incomes from taxes, contributions, duties and other similar forms prescribed by the law, used for financing the educational system, public health and social welfare, disability-pension insurance, and all functions of the State and its bodies.

## Дефиниције

1. Број запослених исказује се као годишњи просек израчунат на бази стања крајем сваког месеца током године.

2. Укупни приходи и расходи обухватају средства која су формирана и непосредно утрошена за текуће пословање у оквиру друштвених делатности, без средстава фондова којима неке од тих организација управљају. То значи да су код сектора Финансијско посредовање обухваћена само средства за режиско пословање.

Код државне управе и организација из подгрупе Остали социјални рад у установама без смештаја дати су приходи и расходи текућег пословања, што значи без расхода на основу законом утврђених права као трансферних средстава.

3. Приходи из буџета представљају приходе које корисници буџетских средстава добијају из средстава буџета, као и средства која се добијају од организација обавезног социјалног осигурања. Код предузећа, ово су средства која се добијају на име дотација и субвенција.

4. Приходи од продаје добара и услуга представљају приходе остварене продајом робе и услуга и обављањем делатности.

5. Приходи од закупа обухватају приходе који су остварени давањем у закуп или на лизинг сопствених основних средстава.

6. Приходи од камата јесу приходи који се остварују на основу финансијске имовине (на дате кредите, на хартије од вредности, на новчана средства и депозите по виђењу, затезне камате), дивиденди и накнада за коришћење природних добара.

7. Други приходи обухватају текуће донације, текуће трансфере других нивоа власти, мешовите и неодређене приходе, меморандумске ставке, примања од продаје нефинансијске имовине, добитке од продаје нематеријалних улагања и основних средстава, приходе од накнада штета и остале приходе оперативног пословања.

8. Бруто зараде обухватају трошкове на основу обрачуна зарада, накнада зарада и осталих личних расхода исказаних у бруто износу, као и трошкове пореза и доприноса које сноси послодавац.

9. Трошкови доприноса представљају трошкове социјалних доприноса који се плаћају за власника правног лица који није у радном односу, на основу решења надлежног органа.

10. Трошкови пореза обухватају трошкове који настају на основу обрачунатих пореза, царина, акциза и других дажбина које чине зависне трошкове набавке и који се надокнађују на терет трошкова, као и порез на добит који се плаћа на основу годишњег обрачуна.

11. Пословни расходи обухватају редовне трошкове пословања, као што су трошкови за материјал, производне услуге и нематеријални трошкови. У оквиру ове ставке обухваћене су и обавезне таксе (републичке, покрајинске, општинске, судске).

12. Амортизација представља вредност утрошених основних средстава, као резултат физичког трошења, случајних оштећења и нормалног застаривања у току обрачунског периода.

13. Остали расходи обухватају набавну вредност продате робе, губитке на основу расходања и продаје нематеријалних улагања, некретнина, постројења и опреме, субвенције, донације, дотације, издатке за набавку нефинансијских средстава и расходе на основу накнада и провизија.

14. Пословни резултат или остатак представља разлику између укупно исказаних прихода и расхода.

## Методолошки материјали

Детаљна методолошка објашњења објављена су у едицији СЗС Методолошки материјали, у свесци бр. 157.

## Definitions

1. Number of employees is stated as annual average, calculated on the basis of state as of every month during the year.

2. Total revenues and expenditure include resources formed and directly spent for current social operations activities, with no funds resources managed by some of these organizations. That means that in Financial intermediation departments only resources for overhead business are included.

With government administration and organizations from the subgroup Other social work in institutions without accommodation, revenues and expenditure from current operations are also shown, that means without expenditures, according to lawfully established rights as transfer means.

3. Budgetary revenues present revenues obtained by the users of budgetary resources from the budget, as well as resources obtained from organizations of compulsory social insurance. At enterprises, these are resources, obtained as grants and subsidies.

4. Revenues from sale of goods and services are revenues realized by sale of goods and services and by performing of activities.

5. Revenues from renting include revenues from renting or leasing own fixed assets.

6. Revenues from interests are revenues from financial property (on given loans, securities, cash assets and sight deposits, default interests), dividends and compensations for use of natural resources.

7. Other revenues include current grants, mixed and undefined revenues, memo items, revenues from sale of non-financial property and fixed assets, revenues from reimbursements for damages and other revenues from operating business.

8. Gross salaries include expenditure on the basis of salaries' settling, salary compensations and other personal expenditures stated in gross amount, as well as taxes' and contributions' expenditures that are paid by employer while calculating salaries and compensations

9. Contributions' expenditures present expenditures from social contributions paid for an owner of legal entity that is not employed, on the basis of decision of an authorized body.

10. Taxes' expenditure include expenditures aroused on the basis of calculated taxes, customs administration, excise and other taxes that constitute dependant purchase expenditures and that are reimbursed by expenditure, as well as profit tax paid on the basis of annual account.

11. Operating expenses include regular costs of operations, as costs of material, production services and non-material costs. This item includes also compulsory (Republic, district, municipal) fees.

12. Depreciation presents the value of fixed assets used, as result of physical deterioration, accidental damage and normal obsolescence during the accounting period.

13. Other expenditure include purchase value of sold goods, losses on the basis of writing off and sale of non-material investments, real-estate, plants and equipment, subsidies, donations, grants, expenses for purchase of non-financial assets and expenditure for indemnities and commissions.

14. Operating result or the remnant presents difference between totally showed revenues and expenditure.

## Methodological papers

Detailed methodological remarks have been published in the Federal Statistical Office's edition "Methodological papers", note book No. 157.

## 8.1. ЗАПОСЛЕНИ И ПРИХОДИ У ДРУШТВЕНИМ ДЕЛАТНОСТИМА, 2006.

## EMPLOYED AND SOCIAL ACTIVITIES REVENUES, 2006

хиљ. дин.

thous. Dinars

	Запослени <i>Employees</i>	Приходи / <i>Revenues</i>						
		укупно <i>Total</i>	из буџета и фондова <i>From budget and funds</i>	од продаје добара и услуга <i>Sales of goods and services</i>	од камата <i>From interests</i>	од закупа непроизве- дене имовине <i>Rental</i>	остали приходи <i>Other reve- nues</i>	
РЕПУБЛИКА СРБИЈА / <i>REPUBLIC OF SERBIA</i>								
УКУПНО	419328	606521185	280650390	179910439	80490842	3944294	61525220	TOTAL
ФИНАНСИЈСКО ПОСРЕДОВАЊЕ	34750	145878057	-	61165473	76750499	296471	7665614	FINANCIAL INTERMEDIATION
Финансијско посредовање	28694	115986675	-	34954493	74271708	197653	6562821	Financial intermediation
Монетарне институције	28671	115801197	-	34771149	74269574	197653	6562821	Monetary institutions
Остале монетарне институције	28671	115801197	-	34771149	74269574	197653	6562821	Other monetary institutions
Банкарске организације <sup>1)</sup>	28671	115801197	-	34771149	74269574	197653	6562821	Banking organizations
Поштанске штедионице	-	-	-	-	-	-	-	Postal savings banks
Остало штедно-кредитно пословање	-	-	-	-	-	-	-	Other monetary intermediation
Остало финансијско посредовање	23	185478	-	183344	2134	-	-	Other financial intermediation
Осигурање	5781	28514511	-	24912471	2416339	98818	1086883	Insurance
Остало осигурање <sup>2)</sup>	5781	28514511	-	24912471	2416339	98818	1086883	Non-life insurance
Помоћне активности у финанс. посредовању	275	1376871	-	1298509	62452	-	15910	Activ. aux. to financ. inter- mediation
Помоћне активности, осим осигурања	275	1376871	-	1298509	62452	-	15910	Auxiliary activities except insurance
Управљање финансијским тржиштем	33	167851	-	149035	9286	-	9530	Financial market management
Посредовање у пословима с хартијама од вредности	242	1209020	-	1149474	53166	-	6380	Security broking
Помоћне активности за осигурање	-	-	-	-	-	-	-	Activities auxiliary to insur- ance
ПОСЛОВИ С НЕКРЕТНИМАМА, ИЗНАЈМЉИВАЊЕ	18681	54263638	1580102	46593693	2822465	853943	2413435	REAL ESTATE AND RENTING ACTIVITIES
Компјутерске и сродне активности	218	870071	1910	865154	76	494	2437	Computer and related activi- ties
Пружање савета у вези с компјутерском опремом	123	683724	1910	679012	39	455	2308	Computer equipment consult- ing
Пружање савета и израда програма	95	186347	-	186142	37	39	129	Software consulting and pro- gramming
Истраживање и развој	7794	10365346	1130951	7813907	118299	112401	1189788	Research and development
У природним наукама	6873	9403357	573789	7537424	117754	100429	1073961	Natural sciences
Природно-математичке	947	884559	166189	636055	505	23431	58379	Mathematical sciences
Техничко-технолошке	3583	4792526	144295	4004974	17168	54752	571337	Technical sciences
Биотехничке	1680	2652412	154600	2058383	11270	19798	408361	Biotechnical sciences
Медицинске	68	166520	49496	36426	80200	99	299	Medical sciences
Мултидисциплинарске	128	141762	58975	51216	267	781	30523	Multidisciplinary sciences
Друге природне	467	765578	234	750370	8344	1568	5062	Other natural sciences

<sup>1)</sup> Укључена је и Народна банка Србије.<sup>1)</sup> National Bank of Serbia included, too.<sup>2)</sup> Укључено је осигурање живота.<sup>2)</sup> Life insurance included.

## 8.1. ЗАПОСЛЕНИ И ПРИХОДИ У ДРУШТВЕНИМ ДЕЛАТНОСТИМА, 2006. (наставак)

## EMPLOYED AND SOCIAL ACTIVITIES REVENUES, 2006 (continued)

хиљ. дин.

thous. Dinars

	Запослени Employees	Приходи / Revenues						
		укупно Total	из буџета и фондова From budget and funds	од продаје добара и услуга Sales of goods and services	од камата From interests	од закупа непроизведене имовине Rental	остали приходи Other revenues	
<b>У друштвеним наукама</b>	<b>921</b>	<b>961989</b>	<b>557162</b>	<b>276483</b>	<b>545</b>	<b>11972</b>	<b>115827</b>	<b>Social sciences</b>
Друштвене науке	431	477530	181605	214001	352	9112	72460	Social sciences
Хуманитарне науке	490	484459	375557	62482	193	2860	43367	Humanities
<b>Остале пословне активности</b>	<b>10669</b>	<b>43028221</b>	<b>447241</b>	<b>37914632</b>	<b>2704090</b>	<b>741048</b>	<b>1221210</b>	<b>Other business activities</b>
<b>Правни, рачуноводствени и књиговод. послови</b>	<b>10305</b>	<b>42299530</b>	<b>417948</b>	<b>37244968</b>	<b>2703308</b>	<b>733901</b>	<b>1199405</b>	<b>Leg. account. and book-keep. activities</b>
Истраживање тржишта и испитивање јавног мњења	551	1702460	279	1657117	17889	9226	17949	Market res. and publ. opinion pool.
Консалтинг и менаџмент послови	4596	18106769	343645	16322065	674670	514226	252163	Business and management consulting
Холдинг послови	5158	22490301	74024	19265786	2010749	210449	929293	Manag. hold. comp.
<b>Архитектонске и инжењерске активности</b>	<b>364</b>	<b>728691</b>	<b>29293</b>	<b>669664</b>	<b>782</b>	<b>7147</b>	<b>21805</b>	<b>Architect. and engineer. activities</b>
Остале архитектонске и инжењерске активности	364	728691	29293	669664	782	7147	21805	Other arch. and engineer. activities
<b>ДРЖАВНА УПРАВА</b>	<b>65548</b>	<b>194908511</b>	<b>131421003</b>	<b>29159776</b>	<b>738663</b>	<b>2037466</b>	<b>31551603</b>	<b>PUBLIC ADMINISTRATION</b>
<b>Државна управа</b>	<b>47842</b>	<b>156906743</b>	<b>95410516</b>	<b>27458763</b>	<b>738486</b>	<b>2037318</b>	<b>31261660</b>	<b>Public administration</b>
Делатност државних органа	38025	93655024	36386832	25300397	711713	1895014	29361068	General public services' activities
Уређивање активности друштвених делатности	1125	20380284	19707963	119096	-	-	553225	Regulation of public services
Уређив. и допр. успешнијем пословању привреде	2431	34644568	33797885	554807	290	27025	264561	Regulation and contribution to effic. operat. of business
Помоћне активности за функционисање државе	6261	8226867	5517836	1484463	26483	115279	1082806	Supporting service activities for government as a whole
<b>Услуге државних органа за целу земљу</b>	<b>17706</b>	<b>38001768</b>	<b>36010487</b>	<b>1701013</b>	<b>177</b>	<b>148</b>	<b>289943</b>	<b>Services provis. to community as a whole</b>
Послови са иностранством	721	1425815	1408976	-	-	-	16839	Foreign affairs
Судске и правосудне активности	16985	11513363	11014206	269994	-	148	229015	Justice and judicial activities
Јавна безбедност	...	25062590	23587305	1431019	177	-	44089	Public security
<b>ОБРАЗОВАЊЕ</b>	<b>125865</b>	<b>75730618</b>	<b>53257913</b>	<b>14581111</b>	<b>88646</b>	<b>94518</b>	<b>7708430</b>	<b>EDUCATION</b>
<b>Основно образовање</b>	<b>65189</b>	<b>31717653</b>	<b>27384400</b>	<b>413225</b>	<b>8537</b>	<b>7599</b>	<b>3903892</b>	<b>Primary education</b>
Општег типа	60607	29134830	25195708	334246	8504	7599	3588773	Gen. prim. education
Специјално образовање	2383	1440074	1208328	21862	31	-	209853	Spec. prim. education
Посебног типа	1728	919591	810681	14150	-	-	94760	Other prim. education
Предшколско образовање	471	223158	169683	42967	2	-	10506	Pre-school education
<b>Средње образовање</b>	<b>31731</b>	<b>17045162</b>	<b>13742499</b>	<b>988028</b>	<b>826</b>	<b>7970</b>	<b>2305839</b>	<b>Secondary education</b>
Опште образовање	7188	3886361	3061911	250975	310	3872	569293	Gen. sec. education
Техничко образовање	24543	13158801	10680588	737053	516	4098	1736546	Technical education

8.1. ЗАПОСЛЕНИ И ПРИХОДИ У ДРУШТВЕНИМ  
ДЕЛАТНОСТИМА, 2006. (наставак)EMPLOYED AND SOCIAL ACTIVITIES  
REVENUES, 2006 (continued)

хиљ. дин.

thous. Dinars

	Запослени Employees	Приходи / Revenues						
		укупно Total	из буџета и фондова From budget and funds	од продаје добара и услуга Sales of goods and services	од камата From interests	од закупа непроизве- дене имовине Rental	остали приходи Other reve- nues	
<b>Више и високо образовање</b>	<b>17489</b>	<b>20904795</b>	<b>10201976</b>	<b>9457012</b>	<b>73040</b>	<b>4575</b>	<b>1168192</b>	<b>Higher and high education</b>
Више образовање	2280	2726397	953304	1552031	19636	715	200711	High education
Економске и управне школе	267	563467	68036	470743	11145	-	13543	Economic and Adm. Schools
Техничке школе	1177	1064199	465949	514364	2559	185	81142	Tech. schools
Медицинске школе	161	239582	66732	166135	735	-	5980	Med. schools
Пољопривредне и шумарске школе	79	49658	20720	22608	-	-	6330	Schools of Agriculture and Forestry
Педагошке школе	228	150952	78975	67037	-	-	4940	Teach. schools
Уметничке школе	39	26052	21055	4997	-	-	-	Art schools
Остале више школе	329	632487	231837	306147	5197	530	88776	Other high schools
Високо образовање	15209	18178398	9248672	7904981	53404	3860	967481	Higher education
Природно-математички факултети	1545	1434659	1039818	355351	107	-	39383	Faculties of Math. and Natural Sciences
Технички факултети	3824	5170652	2592175	2310905	5869	204	261499	Faculties of Tech. Sciences
Пољопр., ветеринарски и шумарски факултети	1458	1493014	926593	409761	4985	-	151675	Faculties of Agriculture, Veteri- nary and Forestry
Медицински факултети	3067	2340642	1504948	748033	22110	-	65551	Faculties of Medical Sciences Faculties of Social
Факултети друштвених наука	3409	5467016	1914736	3175827	17677	2494	356282	Sciences
Факултети и академије уметности	1054	936527	640075	281437	96	641	14278	Arts Colleges and Art Academies
Остале високошколске установе	852	1335888	630327	623667	2560	521	78813	Other faculties
<b>Образовање одраслих и остало образовање</b>	<b>11456</b>	<b>6063008</b>	<b>1929038</b>	<b>3722846</b>	<b>6243</b>	<b>74374</b>	<b>330507</b>	<b>Adult and other education</b>
Делатност школа за возаче	2528	1761611	9554	1704901	676	13587	32893	Driving schools activities
Образов. одраслих и остало образовање, непоменуто	8928	4301397	1919484	2017945	5567	60787	297614	Adult and other education n. e. c.
<b>ЗДРАВСТВЕНИ И СОЦИЈАЛНИ РАД</b>	<b>148922</b>	<b>107783854</b>	<b>83759715</b>	<b>14854034</b>	<b>28639</b>	<b>103108</b>	<b>9038358</b>	<b>HEALTH AND SOCIAL WORK</b>
<b>Здравствена заштита становништва</b>	<b>112848</b>	<b>85502594</b>	<b>69700885</b>	<b>9462354</b>	<b>18697</b>	<b>32714</b>	<b>6287944</b>	<b>Human health activities</b>
Делатност болница	57340	47279060	40844316	4391408	2309	7229	2033798	Hospital activities
Медицинска пракса	46910	31460877	25850687	2000082	6148	15203	3588757	Medical practice act.
Стоматолошка пракса	452	331220	258602	65176	294	103	7045	Dental practice activities
Остала здравствена заштита становништва	8146	6431437	2747280	3005688	9946	10179	658344	Other human health activi- ties
Медицинска рехабилитација	3074	2230542	1178792	923499	7542	10174	110535	Medical rehabilitation
Остали видови здравствене заштите	5072	4200895	1568488	2082189	2404	5	547809	Other forms of health protection
<b>Социјална заштита</b>	<b>36074</b>	<b>22281260</b>	<b>14058830</b>	<b>5391680</b>	<b>9942</b>	<b>70394</b>	<b>2750414</b>	<b>Social work act.</b>
Социјална заштита у установама са смештајем	10142	8090453	4674626	2232870	776	5984	1176197	Social work institutions activi- ties with accommodation
Домови ученика и студената	3152	3867356	2697705	987488	81	-	182082	Students' and pupils' dormito- ries
Домови за старе	4090	2325195	692261	996772	557	951	634654	Retirement homes
Остала соц. заштита у установама са смештајем	2900	1897902	1284660	248610	138	5033	359461	Other social work institutions with accommodation



**8.1. ЗАПОСЛЕНИ И ПРИХОДИ У ДРУШТВЕНИМ  
ДЕЛАТНОСТИМА, 2006. (наставак)**  
хиљ. дин.

**EMPLOYED AND SOCIAL ACTIVITIES  
REVENUES, 2006 (continued)**  
thous. Dinars

	Запослени Employees	Приходи / Revenues						
		укупно Total	из буџета и фондова From budget and funds	од продаје добара и услуга Sales of goods and services	од камата From interests	од закупа непроизве- дене имовине Rental	остали приходи Other reve- nues	
Социјални рад без смештаја	25932	14190807	9384204	3158810	9166	64410	1574217	Social work without accom- modation
Установе за дневни боравак деце	19792	10064671	7612702	1779112	467	24	672366	Day-care institutions for chil- dren
Остали социјални рад у установама без смештаја	6140	4126136	1771502	1379698	8699	64386	901851	Other social work institutions activ. without accom.
<b>ДРУГЕ КОМУНАЛНЕ, ДРУШТВЕНЕ И ЛИЧНЕ УСЛУГЕ</b>	<b>25562</b>	<b>27956507</b>	<b>10631657</b>	<b>13556352</b>	<b>61930</b>	<b>558788</b>	<b>3147780</b>	<b>OTHER COMMUNITY, SOCIAL AND PERS. SERVICE ACTIVITIES</b>
Делатност организација на бази учлањења	1499	2525101	81723	534163	36919	118512	1753784	Act. of membership organi- zation
Делатност пословних удружења	1499	2525101	81723	534163	36919	118512	1753784	Act. of business and employ- ers' org.
Спортске, културне и сл. активности	24063	25431406	10549934	13022189	25011	440276	1393996	Sporting and cultural activi- ties
Кинематографске и видео активности	415	399737	45449	316066	118	25735	12369	Motion picture and video activities
Приказивање филмова	415	399737	45449	316066	118	25735	12369	Movies
Радијске и телевизијске активности	9879	10317668	3524373	6417862	11144	61034	303255	Radio and television activi- ties
Остале забавне активности	4656	5655746	3480650	1538187	2720	252911	381278	Other entertainment activi- ties
Уметничко стваралаштво и сценска уметност	1996	3082757	1537225	1120415	2640	248617	173860	Artistic creation and interpreta- tion
Рад уметничких установа	2462	2370465	1915018	259161	31	536	195719	Operation of arts' facilities
Остале забавне активности, непоменуте	198	202524	28407	158611	49	3758	11699	Other entertainment activities
<b>Делатност библиотека, архива, музеја и остало</b>	<b>5841</b>	<b>4831032</b>	<b>3497856</b>	<b>967624</b>	<b>3056</b>	<b>9413</b>	<b>353083</b>	<b>Library, archives, museum, other activ.</b>
Делатност библиотека и архива	3083	2098040	1822504	126202	68	75	149191	Library and archive activities
Делатност библиотека	2487	1630612	1418635	84330	68	75	127504	Library activities
Делатност архива	596	467428	403869	41872	-	-	21687	Archive activities
Делатност музеја и зашти- та историјских објеката	2674	2620620	1653264	764825	2802	5021	194708	Museum. act. and preserv. of historic. sites and build.
Делатност музеја, галерија и збирки	1622	1326869	1152798	98483	136	4025	71427	Museum, gall. and collections act.
Заштита културних добара и других знаменитости	1052	1293751	500466	666342	2666	996	123281	Preservation of cultural inheri- tance and sites
Делатност ботаничких и зоо вртова	84	112372	22088	76597	186	4317	9184	Botanical and zoo gardens' activities
<b>Остале рекреативне делатности</b>	<b>3272</b>	<b>4227223</b>	<b>1606</b>	<b>3782450</b>	<b>7973</b>	<b>91183</b>	<b>344011</b>	<b>Other recreational activities</b>
Коцкање и клађење	3272	4227223	1606	3782450	7973	91183	344011	Gambling and betting activities

8.1. ЗАПОСЛЕНИ И ПРИХОДИ У ДРУШТВЕНИМ  
ДЕЛАТНОСТИМА, 2006.EMPLOYED AND SOCIAL ACTIVITIES  
REVENUES, 2006

хиљ. дин.

thous. Dinars

	Запослени <i>Employees</i>	Приходи / <i>Revenues</i>						
		укупно <i>Total</i>	из буџета и фондова <i>From budget and funds</i>	од продаје добара и услуга <i>Sales of goods and services</i>	од камата <i>From interests</i>	од закупа непроизве- дене имовине <i>Rental</i>	остали приходи <i>Other reve- nues</i>	
Централна Србија / <i>Central Serbia</i>								
УКУПНО	335099	495468125	234531788	148875369	69987628	2859181	39214159	TOTAL
ФИНАНСИЈСКО ПОСРЕДОВАЊЕ	26637	123474222	-	48701597	67319491	220303	7232831	FINANCIAL INTERMEDIATION
Финансијско посредовање	22222	103250769	-	30854231	65812066	127182	6457290	Financial intermediation
Монетарне институције	22199	103065291	-	30670887	65809932	127182	6457290	Monetary institutions
Остале монетарне институције	22199	103065291	-	30670887	65809932	127182	6457290	Other monetary institutions
Банкарске организације <sup>1)</sup>	22199	103065291	-	30670887	65809932	127182	6457290	Banking organizations
Поштанске штедионице	-	-	-	-	-	-	-	Postal savings banks
Остало штедно-кредитно пословање	-	-	-	-	-	-	-	Other monetary intermediation
Остало финансијско посредовање	23	185478	-	183344	2134	-	-	Other financial intermediation
Осигурање	4167	19099205	-	16800078	1446155	93121	759851	Insurance
Остало осигурање <sup>2)</sup>	4167	19099205	-	16800078	1446155	93121	759851	Non-life insurance
Помоћне активности у финанс. посредовању	248	1124248	-	1047288	61270	-	15690	Activ. aux. to financ. inter- mediation
Помоћне активности, осим осигурања	248	1124248	-	1047288	61270	-	15690	Auxiliary activities except insurance
Управљање финансијским тржиштем	33	167851	-	149035	9286	-	9530	Financial market management
Посредовање у пословима с хартјама од вредности	215	956397	-	898253	51984	-	6160	Security broking
Помоћне активности за осигурање	-	-	-	-	-	-	-	Activities auxiliary to insur- ance
ПОСЛОВИ С НЕКРЕТНИНАМА, ИЗНАЈМЉИВАЊЕ	17774	46685136	1247909	40136730	2183218	839509	2277770	REAL ESTATE AND RENTING ACTIVITIES
Компјутерске и сродне активности	150	388562	-	385671	74	468	2349	Computer and related activi- ties
Пружање савета у вези с компјутерском опремом	74	227088	-	224402	37	429	2220	Computer equipment consult- ing
Пружање савета и израда програма	76	161474	-	161269	37	39	129	Software consulting and pro- gramming
Истраживање и развој	7503	9933460	1124652	7474401	114484	111892	1108031	Research and development
У природним наукама	6588	8979200	567490	7197978	113939	100347	999446	Natural sc.
Природно-математичке	902	846256	160130	604327	454	23431	57914	Mathematical sc.
Техничко-технолошке	3571	4768151	144295	3980603	17164	54752	571337	Technical sc.
Биотехничке	1561	2444571	154594	1927586	8002	19798	334591	Biotechnical sc.
Медицинске	68	166520	49496	36426	80200	99	299	Medical sc.
Мултидисциплинарне	128	141762	58975	51216	267	781	30523	Multidisciplinary sc.
Друге природне	358	611940	-	597820	7852	1486	4782	Other natural sc.

<sup>1)</sup> Укључена је и Народна банка Србије.<sup>1)</sup> National Bank of Serbia included, too.<sup>2)</sup> Укључено је осигурање живота.<sup>2)</sup> Life insurance included.

**8.1. ЗАПОСЛЕНИ И ПРИХОДИ У ДРУШТВЕНИМ  
ДЕЛАТНОСТИМА, 2006. (наставак)**  
хил., дин.

**EMPLOYED AND SOCIAL ACTIVITIES  
REVENUES, 2006 (continued)**  
thous. Dinars

	Запослени <i>Employees</i>	Приходи / <i>Revenues</i>						
		укупно <i>Total</i>	из буџета и фондова <i>From budget and funds</i>	од продаје добара и услуга <i>Sales of goods and services</i>	од камата <i>From interests</i>	од закупа непроизве- дене имовине <i>Rental</i>	остали приходи <i>Other reve- nues</i>	
<b>У друштвеним наукама</b>	<b>915</b>	<b>954260</b>	<b>557162</b>	<b>276423</b>	<b>545</b>	<b>11545</b>	<b>108585</b>	<b>Social sciences</b>
Друштвене науке	425	469801	181605	213941	352	8685	65218	Social sciences
Хуманитарне науке	490	484459	375557	62482	193	2860	43367	Humanities
<b>Остале пословне активности</b>	<b>10121</b>	<b>36363114</b>	<b>123257</b>	<b>32276658</b>	<b>2068660</b>	<b>727149</b>	<b>1167390</b>	<b>Other business activities</b>
<b>Правни, рачуноводствени и књиговод. послови</b>	<b>9871</b>	<b>35838205</b>	<b>112418</b>	<b>31789825</b>	<b>2067909</b>	<b>720543</b>	<b>1147510</b>	<b>Leg. account. and book-keep. activities</b>
Истраживање тржишта и испитивање јавног мишљења	503	1461445	166	1423609	17021	7631	13018	Market res. and publ. opinion pool.
Консалтинг и менаџмент послови	4291	17112633	38228	15682867	671540	504065	215933	Business and management consulting
Холдинг послови	5077	17264127	74024	14683349	1379348	208847	918559	Manag. hold. comp.
<b>Архитектонске и инжењерске активности</b>	<b>250</b>	<b>524909</b>	<b>10839</b>	<b>486833</b>	<b>751</b>	<b>6606</b>	<b>19880</b>	<b>Architect. and engineer. activities</b>
Остале архитектонске и инжењерске активности	250	524909	10839	486833	751	6606	19880	Other arch. and engineer. activities
<b>ДРЖАВНА УПРАВА</b>	<b>55124</b>	<b>164857086</b>	<b>121397513</b>	<b>25687907</b>	<b>365989</b>	<b>1118565</b>	<b>16287112</b>	<b>PUBLIC ADMINISTRATION</b>
<b>Државна управа</b>	<b>40572</b>	<b>128974947</b>	<b>87424477</b>	<b>24020973</b>	<b>365812</b>	<b>1118417</b>	<b>16045268</b>	<b>Public administration</b>
Делатност државних органа	30833	65973852	28622324	21876273	339329	976113	14159813	General public services' activities
Уређивање активности друштвених делатности	1117	20346182	19686023	118551	-	-	541608	Regulation of public services
Уређив. и допр. успешнијем пословању привреде	2430	34639581	33795046	553185	-	27025	264325	Regulation and contribution to effic. operat. of business
Помоћне активности за функционисање државе	6192	8015332	5321084	1472964	26483	115279	1079522	Supporting service activities for government as a whole
<b>Услуге државних органа за целу земљу</b>	<b>14552</b>	<b>35882139</b>	<b>33973036</b>	<b>1666934</b>	<b>177</b>	<b>148</b>	<b>241844</b>	<b>Services provis. to community as a whole</b>
Послови са иностранством	721	1425815	1408976	-	-	-	16839	Foreign affairs
Судске и правосудне активности	13831	9393734	8976755	235915	-	148	180916	Justice and judicial activities
Јавна безбедност	...	25062590	23587305	1431019	177	-	44089	Public security
<b>ОБРАЗОВАЊЕ</b>	<b>97504</b>	<b>56401016</b>	<b>39659651</b>	<b>11252478</b>	<b>69364</b>	<b>66502</b>	<b>5353021</b>	<b>EDUCATION</b>
<b>Основно образовање</b>	<b>49028</b>	<b>22720158</b>	<b>19655491</b>	<b>324132</b>	<b>8336</b>	<b>6191</b>	<b>2726008</b>	<b>Primary education</b>
Општег типа	45961	21034575	18273543	277973	8303	6191	2468565	Gen. prim. education
Специјално образовање	1513	895728	700258	17953	31	-	177486	Spec. prim. education
Посебног типа	1388	716803	635132	8005	-	-	73666	Other prim. education
Предшколско образовање	166	73052	46558	20201	2	-	6291	Pre-school education
<b>Средње образовање</b>	<b>24725</b>	<b>12764411</b>	<b>10315413</b>	<b>833852</b>	<b>531</b>	<b>3892</b>	<b>1610723</b>	<b>Secondary education</b>
Опште образовање	5698	3015208	2352116	236207	30	3640	423215	Gen. sec. education
Техничко образовање	19027	9749203	7963297	597645	501	252	1187508	Technical education

8.1. ЗАПОСЛЕНИ И ПРИХОДИ У ДРУШТВЕНИМ  
ДЕЛАТНОСТИМА, 2006. (наставак)EMPLOYED AND SOCIAL ACTIVITIES  
REVENUES, 2006 (continued)

хиљ. дин.

thous. Dinars

	Запослени <i>Employees</i>	Приходи / <i>Revenues</i>						
		укупно <i>Total</i>	из буџета и фондова <i>From budget and funds</i>	од продаје добара и услуга <i>Sales of goods and services</i>	од камата <i>From interests</i>	од закупа непроизве- дене имовине <i>Rental</i>	остали приходи <i>Other reve- nues</i>	
<b>Више и високо образовање</b>	<b>13721</b>	<b>16215312</b>	<b>7904272</b>	<b>7499546</b>	<b>56025</b>	<b>3964</b>	<b>751505</b>	<b>Higher and high education</b>
<i>Више образовање</i>	1883	2256403	821736	1234906	19488	715	179558	<i>High education</i>
Економске и управне школе	260	515956	68036	423235	11145	-	13540	Economic and Adm. Schools
Техничке школе	979	900581	388956	439310	2559	185	69571	Tech. schools
Медицинске школе	161	239582	66732	166135	735	-	5980	Med. schools
Пољопривредне и шумарске школе	69	42049	20720	14999	-	-	6330	Schools of Agriculture and Forestry
Педагошке школе	140	88405	47375	38497	-	-	2533	Teach. schools
Уметничке школе	39	26052	21055	4997	-	-	-	Art schools
Остале више школе	235	443778	208862	147733	5049	530	81604	Other high schools
<i>Високо образовање</i>	11838	13958909	7082536	6264640	36537	3249	571947	<i>Higher education</i>
Природно-математички факултети	1111	924023	747427	152824	107	-	23665	Faculties of Math. and Natural Sciences
Технички факултети	2920	3683975	1885154	1563841	262	38	234680	Faculties of Tech. Sciences
Пољопр., ветеринарски и шумарски факултети	1107	1002122	651391	236625	32	-	114074	Faculties of Agriculture, Veteri- nary and Forestry
Медицински факултети	2466	1997562	1337305	578079	22110	-	60068	Faculties of Medical Sciences Faculties of Social
Факултети друштвених наука	2677	4467911	1463160	2891950	11389	2049	99363	Sciences
Факултети и академије уметности	830	762147	479364	268664	96	641	13382	Arts Colleges and Art Academies
Остале високошколске установе	727	1121169	518735	572657	2541	521	26715	Other faculties
<b>Образовање одраслих и остало образовање</b>	<b>10030</b>	<b>4701135</b>	<b>1784475</b>	<b>2594948</b>	<b>4472</b>	<b>52455</b>	<b>264785</b>	<b>Adult and other education</b>
Делатност школа за возаче	1878	1259342	5016	1211325	670	12617	29714	Driving schools activities
Образов. одраслих и остало образовање, непоменуто	8152	3441793	1779459	1383623	3802	39838	235071	Adult and other education n. e. c.
<b>ЗДРАВСТВЕНИ И СОЦИЈАЛНИ РАД</b>	<b>117280</b>	<b>80909168</b>	<b>63715168</b>	<b>11606020</b>	<b>21109</b>	<b>100565</b>	<b>5466306</b>	<b>HEALTH AND SOCIAL WORK</b>
<b>Здравствена заштита становништва</b>	<b>90583</b>	<b>64906807</b>	<b>53676694</b>	<b>7559513</b>	<b>13472</b>	<b>31809</b>	<b>3625319</b>	<b>Human health activities</b>
Делатност болница	47053	36732942	31830579	3546882	2090	7229	1346162	Hospital activities
Медицинска пракса	35851	22128049	19136461	1336282	1751	14303	1639252	Medical practice act.
Стоматолошка пракса	367	238624	208419	24003	294	103	5805	Dental practice activities
<i>Остала здравствена заштита становништва</i>	7312	5807192	2501235	2652346	9337	10174	634100	<i>Other human health activi- ties</i>
Медицинска рехабилитација	3074	2230542	1178792	923499	7542	10174	110535	Medical rehabilitation
Остали видови здравствене заштите	4238	3576650	1322443	1728847	1795	-	523565	Other forms of health protection
<b>Социјална заштита</b>	<b>26697</b>	<b>16002361</b>	<b>10038474</b>	<b>4046507</b>	<b>7637</b>	<b>68756</b>	<b>1840987</b>	<b>Social work act.</b>
<i>Социјална заштита у установама са смештајем</i>	6918	5534573	3252866	1480992	142	5933	794640	<i>Social work institutions activi- ties with accommodation</i>
Домови ученика и студената	2512	3045316	2075044	834514	73	-	135685	Students' and pupils' dormito- ries
Домови за старе	2416	1248810	355424	469883	69	908	422526	Retirement homes
Остала соц. заштита у установама са смештајем	1990	1240447	822398	176595	-	5025	236429	Other social work institutions with accommodation

**8.1. ЗАПОСЛЕНИ И ПРИХОДИ У ДРУШТВЕНИМ  
ДЕЛАТНОСТИМА, 2006. (наставак)**  
хиљ. дин.

**EMPLOYED AND SOCIAL ACTIVITIES  
REVENUES, 2006 (continued)**  
thous. Dinars

	Запослени Employees	Приходи / Revenues						
		укупно Total	из буџета и фондова From budget and funds	од продаје добара и услуга Sales of goods and services	од камата From interests	од закупа непроизве- дене имовине Rental	остали приходи Other reve- nues	
Социјални рад без смештаја	19779	10467788	6785608	2565515	7495	62823	1046347	Social work without accom- modation
Установе за дневни боравак деце	15141	7386954	5490578	1418493	467	24	477392	Day-care institutions for chil- dren
Остали социјални рад у установама без смештаја	4638	3080834	1295030	1147022	7028	62799	568955	Other social work institutions activ. without accom.
<b>ДРУГЕ КОМУНАЛНЕ, ДРУШТВЕНЕ И ЛИЧНЕ УСЛУГЕ</b>	<b>20780</b>	<b>23141497</b>	<b>8511547</b>	<b>11490637</b>	<b>28457</b>	<b>513737</b>	<b>2597119</b>	<b>OTHER COMMUNITY, SOCIAL AND PERS. SERVICE ACTIVITIES</b>
Делатност организација на бази учлањења	1279	2121781	59751	503723	13494	114214	1430599	Act. of membership organi- zation
Делатност пословних удружења	1279	2121781	59751	503723	13494	114214	1430599	Act. of business and employ- ers' org.
Спортске, културне и сл. активности	19501	21019716	8451796	10986914	14963	399523	1166520	Sporting and cultural activi- ties
Кинематографске и видео активности	356	353226	42572	275951	118	25084	9501	Motion picture and video activities
Приказивање филмова	356	353226	42572	275951	118	25084	9501	Movies
Радијске и телевизијске активности	9069	9615779	3260014	6052306	3513	26017	273929	Radio and television activi- ties
Остале забавне активности	3364	4502117	2531935	1442761	2707	249397	275317	Other entertainment activi- ties
Уметничко стваралаштво и сценска уметност	1716	2799361	1314611	1093968	2627	245213	142942	Artistic creation and interpreta- tion
Рад уметничких установа	1463	1514572	1199255	193863	31	429	120994	Operation of arts' facilities
Остале забавне активности, непоменуте	185	188184	18069	154930	49	3755	11381	Other entertainment activities
<b>Делатност библиотека, архива, музеја и остало</b>	<b>4194</b>	<b>3543308</b>	<b>2616769</b>	<b>649055</b>	<b>1210</b>	<b>8999</b>	<b>267275</b>	<b>Library, archives, museum, other activ.</b>
Делатност библиотека и архива	2215	1563916	1366698	79921	1	-	117296	Library and archive activities
Делатност библиотека	1787	1216758	1061047	55422	1	-	100288	Library activities
Делатност архива	428	347158	305651	24499	-	-	17008	Archive activities
Делатност музеја и зашти- та историјских објеката	1919	1907617	1246580	505779	1023	4682	149553	Museum. act. and preserv. of historic. sites and build.
Делатност музеја, галерија и збирки	1197	994520	838034	90840	136	4025	61485	Museum, gall. and collections act.
Заштита културних добара и других знаменитости	722	913097	408546	414939	887	657	88068	Preservation of cultural inheri- tance and sites
Делатност ботаничких и зоо вртова	60	71775	3491	63355	186	4317	426	Botanical and zoo gardens' activities
<b>Остале рекреативне делатности</b>	<b>2518</b>	<b>3005286</b>	<b>506</b>	<b>2566841</b>	<b>7415</b>	<b>90026</b>	<b>340498</b>	<b>Other recreational activities</b>
Коцкање и клађење	2518	3005286	506	2566841	7415	90026	340498	Gambling and betting activities

## 8.1. ЗАПОСЛЕНИ И ПРИХОДИ У ДРУШТВЕНИМ ДЕЛАТНОСТИМА, 2006.

## EMPLOYED AND SOCIAL ACTIVITIES REVENUES, 2006

хиљ. дин.

thous. Dinars

	Запослени <i>Employees</i>	Приходи / <i>Revenues</i>						
		укупно <i>Total</i>	из буџета и фондова <i>From budget and funds</i>	од продаје добара и услуга <i>Sales of goods and services</i>	од камата <i>From interests</i>	од закупа непроизве- дене имовине <i>Rental</i>	остали приходи <i>Other reve- nues</i>	
Војводина / <i>Vojvodina</i>								
УКУПНО	84229	111053060	46118602	31035070	10503214	1085113	22311061	TOTAL
ФИНАНСИЈСКО ПОСРЕДОВАЊЕ	8113	22403835	-	12463876	9431008	76168	432783	FINANCIAL INTERMEDIATION
Финансијско посредовање	6472	12735906	-	4100262	8459642	70471	105531	Financial intermediation
Монетарне институције	6472	12735906	-	4100262	8459642	70471	105531	Monetary institutions
Остале монетарне институције	6472	12735906	-	4100262	8459642	70471	105531	Other monetary institutions
Банкарске организације <sup>1)</sup>	6472	12735906	-	4100262	8459642	70471	105531	Banking organizations
Поштанске штедионице	-	-	-	-	-	-	-	Postal savings banks
Остало штедно-кредитно пословање	-	-	-	-	-	-	-	Other monetary intermediation
Остало финансијско посредовање	-	-	-	-	-	-	-	Other financial intermediation
Осигурање	1614	9415306	-	8112393	970184	5697	327032	Insurance
Остало осигурање <sup>2)</sup>	1614	9415306	-	8112393	970184	5697	327032	Non-life insurance
Помоћне активности у финанс. посредовању	27	252623	-	251221	1182	-	220	Activ. aux. to financ. inter- mediation
Помоћне активности, осим осигурања	27	252623	-	251221	1182	-	220	Auxiliary activities except insurance
Управљање финансијским тржиштем	-	-	-	-	-	-	-	Financial market management
Посредовање у пословима с хартијама од вредности	27	252623	-	251221	1182	-	220	Security broking
Помоћне активности за осигурање	-	-	-	-	-	-	-	Activities auxiliary to insur- ance
ПОСЛОВИ С НЕКРЕТНИМАМА, ИЗНАЈМЉИВАЊЕ	907	7578502	332193	6456963	639247	14434	135665	REAL ESTATE AND RENTING ACTIVITIES
Компјутерске и сродне активности	68	481509	1910	479483	2	26	88	Computer and related activi- ties
Пружање савета у вези с компјутерском опремом	49	456636	1910	454610	2	26	88	Computer equipment consult- ing
Пружање савета и израда програма	19	24873	-	24873	-	-	-	Software consulting and pro- gramming
Истраживање и развој	291	431886	6299	339506	3815	509	81757	Research and development
У природним наукама	285	424157	6299	339446	3815	82	74515	Natural sc.
Природно-математичке	45	38303	6059	31728	51	-	465	Mathematical sc.
Техничко-технолошке	12	24375	-	24371	4	-	-	Technical sc.
Биотехничке	119	207841	6	130797	3268	-	73770	Biotechnical sc.
Медицинске	-	-	-	-	-	-	-	Medical sc.
Мултидисциплинарске	-	-	-	-	-	-	-	Multidisciplinary sc.
Друге природне	109	153638	234	152550	492	82	280	Other natural sc.

<sup>1)</sup> Укључена је и Народна банка Србије.<sup>1)</sup> National Bank of Serbia included, too.<sup>2)</sup> Укључено је осигурање живота.<sup>2)</sup> Life insurance included.

**8.1. ЗАПОСЛЕНИ И ПРИХОДИ У ДРУШТВЕНИМ  
ДЕЛАТНОСТИМА, 2006. (наставак)**  
 хиљ. дин.

**EMPLOYED AND SOCIAL ACTIVITIES  
REVENUES, 2006 (continued)**  
 thous. Dinars

	Запослени Employees	Приходи / Revenues						
		укупно Total	из буџета и фондова From budget and funds	од продаје добара и услуга Sales of goods and services	од камата From interests	од закупа непроизве- дене имовине Rental	остали приходи Other reve- nues	
<b>У друштвеним наукама</b>	<b>6</b>	<b>7729</b>	<b>-</b>	<b>60</b>	<b>-</b>	<b>427</b>	<b>7242</b>	<b>Social sciences</b>
Друштвене науке	6	7729	-	60	-	427	7242	Social sciences
Хуманитарне науке	-	-	-	-	-	-	-	Humanities
<b>Остале пословне активности</b>	<b>548</b>	<b>6665107</b>	<b>323984</b>	<b>5637974</b>	<b>635430</b>	<b>13899</b>	<b>53820</b>	<b>Other business activities</b>
<b>Правни, рачуноводствени и књиговод. послови</b>	<b>434</b>	<b>6461325</b>	<b>305530</b>	<b>5455143</b>	<b>635399</b>	<b>13358</b>	<b>51895</b>	<b>Leg. account. and book-keep. activities</b>
Истраживање тржишта и испитивање јавног мишљења	48	241015	113	233508	868	1595	4931	Market res. and publ. opinion pool.
Консалтинг и менаџмент послови	305	994136	305417	639198	3130	10161	36230	Business and management consulting
Холдинг послови	81	5226174	-	4582437	631401	1602	10734	Manag. hold. comp.
<b>Архитектонске и инжењерске активности</b>	<b>114</b>	<b>203782</b>	<b>18454</b>	<b>182831</b>	<b>31</b>	<b>541</b>	<b>1925</b>	<b>Architect. and engineer. activities</b>
Остале архитектонске и инжењерске активности	114	203782	18454	182831	31	541	1925	Other arch. and engineer. activities
<b>ДРЖАВНА УПРАВА</b>	<b>10424</b>	<b>30051425</b>	<b>10023490</b>	<b>3471869</b>	<b>372674</b>	<b>918901</b>	<b>15264491</b>	<b>PUBLIC ADMINISTRATION</b>
<b>Државна управа</b>	<b>7270</b>	<b>27931796</b>	<b>7986039</b>	<b>3437790</b>	<b>372674</b>	<b>918901</b>	<b>15216392</b>	<b>Public administration</b>
Делатност државних органа	7192	27681172	7764508	3424124	372384	918901	15201255	General public services' activities
Уређивање активности друштвених делатности	8	34102	21940	545	-	-	11617	Regulation of public services
Уређив. и допр. успешнијем пословању привреде	1	4987	2839	1622	290	-	236	Regulation and contribution to effic. operat. of business
Помоћне активности за функционисање државе	69	211535	196752	11499	-	-	3284	Supporting service activities for government as a whole
<b>Услуге државних органа за целу земљу</b>	<b>3154</b>	<b>2119629</b>	<b>2037451</b>	<b>34079</b>	<b>-</b>	<b>-</b>	<b>48099</b>	<b>Services provis. to community as a whole</b>
Послови са иностранством	-	-	-	-	-	-	-	Foreign affairs
Судске и правосудне активности	3154	2119629	2037451	34079	-	-	48099	Justice and judicial activities
Јавна безбедност	-	-	-	-	-	-	-	Public security
<b>ОБРАЗОВАЊЕ</b>	<b>28361</b>	<b>19329602</b>	<b>13598262</b>	<b>3328633</b>	<b>19282</b>	<b>28016</b>	<b>2355409</b>	<b>EDUCATION</b>
<b>Основно образовање</b>	<b>16161</b>	<b>8997495</b>	<b>7728909</b>	<b>89093</b>	<b>201</b>	<b>1408</b>	<b>1177884</b>	<b>Primary education</b>
Општег типа	14646	8100255	6922165	56273	201	1408	1120208	Gen. prim. education
Специјално образовање	870	544346	508070	3909	-	-	32367	Spec. prim. education
Посебног типа	340	202788	175549	6145	-	-	21094	Other prim. education
Предшколско образовање	305	150106	123125	22766	-	-	4215	Pre-school education
<b>Средње образовање</b>	<b>7006</b>	<b>4280751</b>	<b>3427086</b>	<b>154176</b>	<b>295</b>	<b>4078</b>	<b>695116</b>	<b>Secondary education</b>
Опште образовање	1490	871153	709795	14768	280	232	146078	Gen. sec. education
Техничко образовање	5516	3409598	2717291	139408	15	3846	549038	Technical education

**8.1. ЗАПОСЛЕНИ И ПРИХОДИ У ДРУШТВЕНИМ  
ДЕЛАТНОСТИМА, 2006. (наставак)**  
 хиљ. дин.

**EMPLOYED AND SOCIAL ACTIVITIES  
REVENUES, 2006 (continued)**  
 thous. Dinars

	Запослени <i>Employees</i>	Приходи / <i>Revenues</i>						
		укупно <i>Total</i>	из буџета и фондова <i>From budget and funds</i>	од продаје добара и услуга <i>Sales of goods and services</i>	од камата <i>From interests</i>	од закупа непроизве- дене имовине <i>Rental</i>	остали приходи <i>Other reve- nues</i>	
<b>Више и високо образовање</b>	<b>3768</b>	<b>4689483</b>	<b>2297704</b>	<b>1957466</b>	<b>17015</b>	<b>611</b>	<b>416687</b>	<b>Higher and high education</b>
<i>Више образовање</i>	397	469994	131568	317125	148	-	21153	<i>High education</i>
Економске и управне школе	7	47511	-	47508	-	-	3	Economic and Adm. Schools
Техничке школе	198	163618	76993	75054	-	-	11571	Tech. schools
Медицинске школе	-	-	-	-	-	-	-	Med. schools
Пољопривредне и шумарске школе	10	7609	-	7609	-	-	-	Schools of Agriculture and Forestry
Педагошке школе	88	62547	31600	28540	-	-	2407	Teach. schools
Уметничке школе	-	-	-	-	-	-	-	Art schools
Остале више школе	94	188709	22975	158414	148	-	7172	Other high schools
<i>Високо образовање</i>	3371	4219489	2166136	1640341	16867	611	395534	<i>Higher education</i>
Природно-математички факултети	434	510636	292391	202527	-	-	15718	Faculties of Math. and Natural Sciences
Технички факултети	904	1486677	707021	747064	5607	166	26819	Faculties of Tech. Sciences
Пољопр., ветеринарски и шумарски факултети	351	490892	275202	173136	4953	-	37601	Faculties of Agriculture, Veteri- nary and Forestry
Медицински факултети	601	343080	167643	169954	-	-	5483	Faculties of Medical Sciences Faculties of Social
Факултети друштвених наука	732	999105	451576	283877	6288	445	256919	Sciences
Факултети и академије уметности	224	174380	160711	12773	-	-	896	Arts Colleges and Art Academies
Остале високошколске установе	125	214719	111592	51010	19	-	52098	Other faculties
<b>Образовање одраслих и остало образовање</b>	<b>1426</b>	<b>1361873</b>	<b>144563</b>	<b>1127898</b>	<b>1771</b>	<b>21919</b>	<b>65722</b>	<b>Adult and other education</b>
Делатност школа за возаче	650	502269	4538	493576	6	970	3179	Driving schools activities
Образов. одраслих и остало образовање, непоменуто	776	859604	140025	634322	1765	20949	62543	Adult and other education n. e. c.
<b>ЗДРАВСТВЕНИ И СОЦИЈАЛНИ РАД</b>	<b>31642</b>	<b>26874686</b>	<b>20044547</b>	<b>3248014</b>	<b>7530</b>	<b>2543</b>	<b>3572052</b>	<b>HEALTH AND SOCIAL WORK</b>
<b>Здравствена заштита становништва</b>	<b>22265</b>	<b>20595787</b>	<b>16024191</b>	<b>1902841</b>	<b>5225</b>	<b>905</b>	<b>2662625</b>	<b>Human health activities</b>
Делатност болница	10287	10546118	9013737	844526	219	-	687636	Hospital activities
Медицинска пракса	11059	9332828	6714226	663800	4397	900	1949505	Medical practice act.
Стоматолошка пракса	85	92596	50183	41173	-	-	1240	Dental practice activities
<i>Остала здравствена заштита становништва</i>	834	624245	246045	353342	609	5	24244	<i>Other human health activi- ties</i>
Медицинска рехабилитација	-	-	-	-	-	-	-	Medical rehabilitation
Остали видови здравствене заштите	834	624245	246045	353342	609	5	24244	Other forms of health protection
<b>Социјална заштита</b>	<b>9377</b>	<b>6278899</b>	<b>4020356</b>	<b>1345173</b>	<b>2305</b>	<b>1638</b>	<b>909427</b>	<b>Social work act.</b>
<i>Социјална заштита у установама са смештајем</i>	3224	2555880	1421760	751878	634	51	381557	<i>Social work institutions activi- ties with accommodation</i>
Домови ученика и студената	640	822040	622661	152974	8	-	46397	Students' and pupils' domito- ries
Домови за старе	1674	1076385	336837	526889	488	43	212128	Retirement homes
Остала соц. заштита у установама са смештајем	910	657455	462262	72015	138	8	123032	Other social work institutions with accommodation



**8.1. ЗАПОСЛЕНИ И ПРИХОДИ У ДРУШТВЕНИМ  
ДЕЛАТНОСТИМА, 2006. (наставак)**  
 хиљ. дин.

**EMPLOYED AND SOCIAL ACTIVITIES  
REVENUES, 2006 (continued)**  
 thous. Dinars

	Запослени <i>Employees</i>	Приходи / <i>Revenues</i>						
		укупно <i>Total</i>	из буџета и фондова <i>From budget and funds</i>	од продаје добара и услуга <i>Sales of goods and services</i>	од камата <i>From interests</i>	од закупа непроизведе- не имовине <i>Rental</i>	остали приходи <i>Other reve- nues</i>	
<i>Социјални рад без смештаја</i>	6153	3723019	2598596	593295	1671	1587	527870	<i>Social work without accom- modation</i>
Установе за дневни боравак деце	4651	2677717	2122124	360619	-	-	194974	Day-care institutions for chil- dren
Остали социјални рад у установама без смештаја	1502	1045302	476472	232676	1671	1587	332896	Other social work institutions activ. without accom.
<b>ДРУГЕ КОМУНАЛНЕ, ДРУШТВЕНЕ И ЛИЧНЕ УСЛУГЕ</b>	<b>4782</b>	<b>4815010</b>	<b>2120110</b>	<b>2065715</b>	<b>33473</b>	<b>45051</b>	<b>550661</b>	<b>OTHER COMMUNITY, SOCIAL AND PERS. SERVICE ACTIVITIES</b>
Делатност организација на бази учлањења	220	403320	21972	30440	23425	4298	323185	Act. of membership organi- zation
Делатност пословних удружења	220	403320	21972	30440	23425	4298	323185	Act. of business and employ- ers' org.
Спортске, културне и сл. активности	4562	4411690	2098138	2035275	10048	40753	227476	Sporting and cultural activi- ties
<i>Кинематографске и видео активности</i>	59	46511	2877	40115	-	651	2868	<i>Motion picture and video activities</i>
Приказивање филмова	59	46511	2877	40115	-	651	2868	Movies
<i>Радијске и телевизијске активности</i>	810	701889	264359	365556	7631	35017	29326	<i>Radio and television activi- ties</i>
<i>Остале забавне активности</i>	1292	1153629	948715	95426	13	3514	105961	<i>Other entertainment activi- ties</i>
Уметничко стваралаштво и сценска уметност	280	283396	222614	26447	13	3404	30918	Artistic creation and interpreta- tion
Рад уметничких установа	999	855893	715763	65298	-	107	74725	Operation of arts' facilities
Остале забавне активности, непоменуте	13	14340	10338	3681	-	3	318	Other entertainment activities
<b>Делатност библиотека, архива, музеја и остало</b>	<b>1647</b>	<b>1287724</b>	<b>881087</b>	<b>318569</b>	<b>1846</b>	<b>414</b>	<b>85808</b>	<b>Library, archives, museum, other activ.</b>
Делатност библиотека и архива	868	534124	455806	46281	67	75	31895	Library and archive activities
Делатност библиотека	700	413854	357588	28908	67	75	27216	Library activities
Делатност архива	168	120270	98218	17373	-	-	4679	Archive activities
Делатност музеја и зашти- та историјских објеката	755	713003	406684	259046	1779	339	45155	Museum. act. and preserv. of historic. sites and build.
Делатност музеја, галерија и збирки	425	332349	314764	7643	-	-	9942	Museum, gall. and collections act.
Заштита културних добара и других знаменитости	330	380654	91920	251403	1779	339	35213	Preservation of cultural inheri- tance and sites
Делатност ботаничких и зоо вртова	24	40597	18597	13242	-	-	8758	Botanical and zoo gardens' activities
<b>Остале рекреативне делатности</b>	<b>754</b>	<b>1221937</b>	<b>1100</b>	<b>1215609</b>	<b>558</b>	<b>1157</b>	<b>3513</b>	<b>Other recreational activities</b>
Коцкање и клађење	754	1221937	1100	1215609	558	1157	3513	Gambling and betting activities

## 8.2. РАСХОДИ У ДРУШТВЕНИМ ДЕЛАТНОСТИМА, 2006.

## EXPENDITURE OF SOCIAL ACTIVITIES, 2006

хиљ. дин.

thous. Dinars

	Расходи / Expenditure									
	укупно Total	буто зараде Gross salaries	допри- носи Contribu- tions	пореzi Taxes	пословни расходи Operating expenses	расходи камата Interests' expendi- ture	амор- тизација Depre- ciation	остали расходи Other expendi- ture	акуму- лација или остатак Accumu- lation or the rem- nant	
РЕПУБЛИКА СРБИЈА / REPUBLIC OF SERBIA										
УКУПНО	560306070	247009316	145585	3373520	142853907	32653945	9176514	125093283	46215115	TOTAL
ФИНАНСИЈСКО ПОСРЕДОВАЊЕ	88553396	28449234	19715	986398	19082232	28747531	4241875	7026411	57324661	FINANCIAL INTERMEDIATION
Финансијско посредовање	77383805	23366939	285	614334	14208983	28554420	3722153	6916691	38602870	Financial intermediation
Монетарне институције	77316309	23337710	-	602359	14189910	28553526	3721202	6911602	38484888	Monetary institutions
Остале монетарне институције	77316309	23337710	-	602359	14189910	28553526	3721202	6911602	38484888	Other monetary institutions
Банкарске организације <sup>1)</sup>	77316309	23337710	-	602359	14189910	28553526	3721202	6911602	38484888	Banking organizations
Поштанске штедионице	-	-	-	-	-	-	-	-	-	Postal savings banks
Остало штедно-кредитно пословање	-	-	-	-	-	-	-	-	-	Other monetary intermediation
Остало финансијско посредовање	67496	29229	285	11975	19073	894	951	5089	117982	Other financial intermediation
Осигурање	10297045	4765823	18127	275343	4594761	137405	456901	48685	18217466	Insurance
Остало осигурање <sup>2)</sup>	10297045	4765823	18127	275343	4594761	137405	456901	48685	18217466	Non-life insurance
Помоћне активности у финанс. посредовању	872546	316472	1303	96721	278488	55706	62821	61035	504325	Activ. aux. to financ. inter- mediation
Помоћне активности, осим осигурања	872546	316472	1303	96721	278488	55706	62821	61035	504325	Auxiliary activities except insurance
Управљање финансијским тржиштем	166914	71204	-	6911	45643	1	42890	265	937	Financial market management
Посредовање у пословима с хартијама од вредности	705632	245268	1303	89810	232845	55705	19931	60770	503388	Security broking
Помоћне активности за осигурање	-	-	-	-	-	-	-	-	-	Activities auxiliary to insurance
ПОСЛОВИ С НЕКРЕТНИМА, ИЗНАЈМЉИВАЊЕ	55795268	10754557	43371	628291	19442105	1871716	1743615	21311613	-1531630	REAL ESTATE AND RENTING ACTIVITIES
Компјутерске и сродне активности	843161	91558	1854	4791	208992	21337	19381	495248	26910	Computer and related activities
Пружање савета у вези с компјутерском опремом	658916	50820	1069	3566	128545	21290	11659	441967	24808	Computer equipment consulting
Пружање савета и израда програма	184245	40738	785	1225	80447	47	7722	53281	2102	Software consulting and programming
Истраживање и развој	9920244	5074036	5715	88343	3748851	125511	424959	452829	445102	Research and development
У природним наукама	8964484	4469986	3057	86982	3482328	123856	406436	391839	438873	Natural sc.
Природно-математичке	916659	589298	154	11355	235016	475	65137	15224	-32100	Mathematical sc.
Техничко-технолошке	4363098	2361899	606	37937	1664353	69772	188729	39802	429428	Technical sc.
Биотехничке	2661415	1023761	1571	20457	1230547	34624	108627	241828	-9003	Biotechnical sc.
Медицинске	148409	74669	24	1154	39337	863	7788	24574	18111	Medical sc.
Мултидисциплинарске	139969	71843	6	1490	41849	572	7575	16634	1793	Multidisciplinary sc.
Друге природне	734934	348516	696	14589	271226	17550	28580	53777	30644	Other natural sc.

<sup>1)</sup> Укључена је и Народна банка Србије.<sup>1)</sup> National Bank of Serbia included, too.<sup>2)</sup> Укључено је осигурање живота.<sup>2)</sup> Life insurance included.

8.2. РАСХОДИ У ДРУШТВЕНИМ ДЕЛАТНОСТИМА,  
2006. (наставак)EXPENDITURE OF SOCIAL ACTIVITIES,  
2006 (continued)

хиљ. дин.

thous. Dinars

	Расходи / Expenditure									
	укупно <i>Total</i>	буто зараде <i>Gross salaries</i>	допри- носи <i>Contribu- tions</i>	пореzi <i>Taxes</i>	пословни расходи <i>Operating expenses</i>	расходи камата <i>Interests' expendi- ture</i>	амор- тизација <i>Depre- ciation</i>	остали расходи <i>Other expendi- ture</i>	акumu- лација или остатак <i>Accumu- lation or the rem- nant</i>	
<b>У друштвеним наукама</b>	<b>955760</b>	<b>604050</b>	<b>2658</b>	<b>1361</b>	<b>266523</b>	<b>1655</b>	<b>18523</b>	<b>60990</b>	<b>6229</b>	<b>Social sciences</b>
Друштвене науке	480243	341651	-	1010	98476	1473	14240	23393	-2713	Social sciences
Хуманитарне науке	475517	262399	2658	351	168047	182	4283	37597	8942	Humanities
<b>Остале пословне активности</b>	<b>45031863</b>	<b>5588963</b>	<b>35802</b>	<b>535157</b>	<b>15484262</b>	<b>1724868</b>	<b>1299275</b>	<b>20363536</b>	<b>-2003642</b>	<b>Other business activities</b>
<b>Правни, рачуноводствени и књиговод. послови</b>	<b>44278365</b>	<b>5380374</b>	<b>34135</b>	<b>525550</b>	<b>15019312</b>	<b>1716693</b>	<b>1276003</b>	<b>20326298</b>	<b>-1978835</b>	<b>Leg. account. and book-keep. activities</b>
Истраживање тржишта и испитивање јавног мишљења	1628637	443668	1456	15956	570094	25595	47610	524258	73823	Market res. and publ. opinion pool.
Консалтинг и менаџмент послови	17516636	3148505	4070	265942	4657561	570566	612351	8257641	590133	Business and management consulting
Холдинг послови	25133092	1788201	28609	243652	9791657	1120532	616042	11544399	-2642791	Manag. hold. comp.
<b>Архитектонске и инжењерске активности</b>	<b>753498</b>	<b>208589</b>	<b>1667</b>	<b>9607</b>	<b>464950</b>	<b>8175</b>	<b>23272</b>	<b>37238</b>	<b>-24807</b>	<b>Architect. and engineer. activities</b>
Остале архитектонске и инжењерске активности	753498	208589	1667	9607	464950	8175	23272	37238	-24807	Other arch. and engineer. activities
<b>ДРЖАВНА УПРАВА</b>	<b>204756504</b>	<b>75798210</b>	<b>-</b>	<b>363530</b>	<b>42719266</b>	<b>1213455</b>	<b>140900</b>	<b>84521143</b>	<b>-9847993</b>	<b>PUBLIC ADMINISTRATION</b>
<b>Државна управа</b>	<b>161239375</b>	<b>43413031</b>	<b>-</b>	<b>247914</b>	<b>34616553</b>	<b>1211847</b>	<b>106044</b>	<b>81643986</b>	<b>-4332632</b>	<b>Public administration</b>
Делатност државних органа	99338562	37620621	-	173356	26521869	1201513	80802	33740401	-5683538	General public services' activities
Уређивање активности друштвених делатности	20290150	809862	-	10330	5731673	9439	1914	13726932	90134	Regulation of public services
Уређив. и допр. успешнијем пословању привреде	34462104	1401614	-	11933	825311	312	12666	32210268	182464	Regulation and contribution to effic. operat. of business
Помоћне активности за функционисање државе	7148559	3580934	-	52295	1537700	583	10662	1966385	1078308	Supporting service activities for government as a whole
<b>Услуге државних органа за целу земљу</b>	<b>43517129</b>	<b>32385179</b>	<b>-</b>	<b>115616</b>	<b>8102713</b>	<b>1608</b>	<b>34856</b>	<b>2877157</b>	<b>-5515361</b>	<b>Services provis. to community as a whole</b>
Послови са иностранством	1378735	466437	-	1727	565418	-	986	344167	47080	Foreign affairs
Судске и правосудне активности	11442002	8816020	-	19132	2239186	779	33870	333015	71361	Justice and judicial activities
Јавна безбедност	30696392	23102722	-	94757	5298109	829	-	2199975	-5633802	Public security
<b>ОБРАЗОВАЊЕ</b>	<b>74530503</b>	<b>53015497</b>	<b>20640</b>	<b>213922</b>	<b>16116080</b>	<b>85784</b>	<b>640557</b>	<b>4438023</b>	<b>1200115</b>	<b>EDUCATION</b>
<b>Основно образовање</b>	<b>31398755</b>	<b>25297178</b>	<b>52</b>	<b>52087</b>	<b>4743201</b>	<b>2498</b>	<b>36325</b>	<b>1267414</b>	<b>318898</b>	<b>Primary education</b>
Општег типа	28845185	23312306	-	50906	4261362	1975	34934	1183702	289645	Gen. prim. education
Специјално образовање	1430302	1115506	-	874	266174	437	502	46809	9772	Spec. prim. education
Посебног типа	900549	710459	-	226	156019	-	444	33401	19042	Other prim. education
Предшколско образовање	222719	158907	52	81	59646	86	445	3502	439	Pre-school education
<b>Средње образовање</b>	<b>17004702</b>	<b>13089539</b>	<b>163</b>	<b>29929</b>	<b>2671357</b>	<b>2664</b>	<b>29393</b>	<b>1181657</b>	<b>40460</b>	<b>Secondary education</b>
Опште образовање	3842866	2994701	5	18799	602537	1303	6716	218805	43495	Gen. sec. education
Техничко образовање	13161836	10094838	158	11130	2068820	1361	22677	962852	-3035	Technical education

8.2. РАСХОДИ У ДРУШТВЕНИМ ДЕЛАТНОСТИМА,  
2006. (наставак)EXPENDITURE OF SOCIAL ACTIVITIES,  
2006 (continued)

хиљ. дин.

thous. Dinars

	Расходи / Expenditure									
	укупно Total	буто зараде Gross salaries	допри- носи Contribu- tions	порези Taxes	пословни расходи Operating expenses	расходи камата Interests' expendi- ture	амор- тизација Depre- ciation	остали расходи Other expendi- ture	акumu- лација или остатак Accumula- tion or the rem- nant	
<b>Више и високо образовање</b>	<b>20099364</b>	<b>11623721</b>	<b>2512</b>	<b>78877</b>	<b>6849385</b>	<b>30796</b>	<b>385711</b>	<b>1128362</b>	<b>805431</b>	<b>Higher and high education</b>
Више образовање	2575041	1636812	19	9583	710595	278	67875	149879	151356	High education
Економске и управне школе	491478	328422	-	4449	113589	-	27245	17773	71989	Economic and Adm. Schools
Техничке школе	1040759	699346	19	3782	278118	225	19675	39594	23440	Tech. schools
Медицинске школе	255977	138882	-	39	71009	-	6470	39577	-16395	Med. schools
Пољопривредне и шумарске школе	47870	40071	-	414	4036	45	131	3173	1788	Schools of Agriculture and Forestry
Педагошке школе	153293	113360	-	126	35086	-	2856	1865	-2341	Teach. schools
Уметничке школе	26472	22866	-	14	3390	-	202	-	-420	Art schools
Остале више школе	559192	293865	-	759	205367	8	11296	47897	73295	Other high schools
Високо образовање	17524323	9986909	2493	69294	6138790	30518	317836	978483	654075	Higher education
Природно-математички факултети	1457553	856440	-	9140	499731	959	20913	70370	-22894	Faculties of Math. and Natural Sciences
Технички факултети	4961242	2589748	-	9582	1959741	1279	108084	292808	209410	Faculties of Tech. Sciences
Пољопр., ветеринарски и шумарски факултети	1485348	719005	-	2828	657707	607	21456	83745	7666	Faculties of Agriculture, Veterinary and Forestry
Медицински факултети	2271783	1548907	-	2565	572175	631	47630	99875	68859	Faculties of Medical Sciences
Факултети друштвених наука	5176545	2953466	2235	25938	1745782	25087	90422	333615	290471	Faculties of Social Sciences
Факултети и академије уметности	932600	686280	-	1753	214072	1167	14267	15061	3927	Arts Colleges and Art Academies
Остале високошколске установе	1239252	633063	258	17488	489582	788	15064	83009	96636	Other faculties
<b>Образовање одраслих и остало образовање</b>	<b>6027682</b>	<b>3005059</b>	<b>17913</b>	<b>53029</b>	<b>1852137</b>	<b>49826</b>	<b>189128</b>	<b>860590</b>	<b>35326</b>	<b>Adult and other education</b>
Делатност школа за возаче	1768546	469987	11885	23015	729631	19055	92580	422393	-6935	Driving schools activities
Образов. одраслих и остало образовање, непоменуто	4259136	2535072	6028	30014	1122506	30771	96548	438197	42261	Adult and other education n. e. c.
<b>ЗДРАВСТВЕНИ И СОЦИЈАЛНИ РАД</b>	<b>107423361</b>	<b>66533570</b>	<b>12838</b>	<b>273177</b>	<b>32908959</b>	<b>119165</b>	<b>928364</b>	<b>6647288</b>	<b>360493</b>	<b>HEALTH AND SOCIAL WORK</b>
<b>Здравствена заштита становништва</b>	<b>85127365</b>	<b>53261168</b>	<b>7971</b>	<b>226645</b>	<b>25692081</b>	<b>90882</b>	<b>640971</b>	<b>5207647</b>	<b>375229</b>	<b>Human health activities</b>
Делатност болница	47022474	26829579	7034	113186	17856664	46600	274314	1895097	256586	Hospital activities
Медицинска пракса	31145807	22330649	368	68155	5869468	19718	121333	2736116	315070	Medical practice act.
Стоматолошка пракса	327510	232928	66	733	49048	120	4111	40504	3710	Dental practice activities
Остала здравствена заштита становништва	6631574	3868012	503	44571	1916901	24444	241213	535930	-200137	Other human health activities
Медицинска рехабилитација	2251777	1356316	-	30610	692064	3784	56043	112960	-21235	Medical rehabilitation
Остали видови здравствене заштите	4379797	2511696	503	13961	1224837	20660	185170	422970	-178902	Other forms of health protection
<b>Социјална заштита</b>	<b>22295996</b>	<b>13272402</b>	<b>4867</b>	<b>46532</b>	<b>7216878</b>	<b>28283</b>	<b>287393</b>	<b>1439641</b>	<b>-14736</b>	<b>Social work act.</b>
Социјална заштита у установама са смештајем	7842343	3749291	304	21487	3217565	2535	116303	734858	248110	Social work institutions activities with accommodation
Домови ученика и студената	3656992	1259903	304	10974	1806394	1814	79655	497948	210364	Students' and pupils' dormitories
Домови за старе	2327419	1386154	-	3894	795015	498	28028	113830	-2224	Retirement homes
Остала соц. заштита у установама са смештајем	1857932	1103234	-	6619	616156	223	8620	123080	39970	Other social work institutions with accommodation

8.2. РАСХОДИ У ДРУШТВЕНИМ ДЕЛАТНОСТИМА,  
2006. (наставак)EXPENDITURE OF SOCIAL ACTIVITIES,  
2006 (continued)

хиљ. дин.

thous. Dinars

	Расходи / Expenditure									
	укупно Total	буто зараде Gross salaries	допри- носи Contribu- tions	пореzi Taxes	пословни расходи Operating expenses	расходи камата Interests' expendi- ture	амор- тизација Depre- ciation	остали расходи Other expendi- ture	акumu- лација или остатак Accumu- lation or the rem- nant	
Социјални рад без смештаја	14453653	9523111	4563	25045	3999313	25748	171090	704783	-262846	Social work without accommo- dation
Установе за дневни боравак деце	10046478	6882279	176	12287	2594985	3926	46961	505864	18193	Day-care institutions for chil- dren
Остали социјални рад у установама без смештаја	4407175	2640832	4387	12758	1404328	21822	124129	198919	-281039	Other social work institutions activ. without accom.
<b>ДРУГЕ КОМУНАЛНЕ, ДРУШТВЕНЕ И ЛИЧНЕ УСЛУГЕ</b>	<b>29247038</b>	<b>12458248</b>	<b>49021</b>	<b>908202</b>	<b>12585265</b>	<b>616294</b>	<b>1481203</b>	<b>1148805</b>	<b>-1290531</b>	<b>OTHER COMMUNITY, SOCIAL AND PERS. SERVICE ACTIVITIES</b>
Делатност организација на бази учлањења	2394482	1471249	1273	14326	735072	3109	128199	41254	130619	Act. of membership organi- zation
Делатност пословних удружења	2394482	1471249	1273	14326	735072	3109	128199	41254	130619	Act. of business and employ- ers' org.
Спортске, културне и сл. активности	26852556	10986999	47748	893876	11850193	613185	1353004	1107551	-1421150	Sporting and cultural activi- ties
Кинематографске и видео активности	425391	103962	1559	5285	237332	5633	49849	21771	-25654	Motion picture and video activities
Приказивање филмова	425391	103962	1559	5285	237332	5633	49849	21771	-25654	Movies
Радијске и телевизијске активности	11002834	5095148	8921	156704	3975115	570043	954373	242530	-685166	Radio and television activi- ties
Остале забавне активности	5600664	2396705	2091	74092	2772395	16311	103971	235099	55082	Other entertainment activi- ties
Уметничко стваралаштво и сценска уметност	3050801	1117173	792	32468	1719371	10105	76251	94641	31956	Artistic creation and interpreta- tion
Рад уметничких установа	2300879	1224141	1044	7005	933806	2180	8235	124468	69586	Operation of arts' facilities
Остале забавне активности, непоменуте	248984	55391	255	34619	119218	4026	19485	15990	-46460	Other entertainment activities
<b>Делатност библиотека, архива, музеја и остало</b>	<b>4817253</b>	<b>2476849</b>	<b>1539</b>	<b>48871</b>	<b>1743246</b>	<b>4304</b>	<b>48018</b>	<b>494426</b>	<b>13779</b>	<b>Library, archives, museum, other activ.</b>
Делатност библиотека и архива	2111933	1248421	-	17122	556944	160	4480	284806	-13893	Library and archive activities
Делатност библиотека	1631107	979775	-	3711	431414	147	3676	212384	-495	Library activities
Делатност архива	480826	268646	-	13411	125530	13	804	72422	-13398	Archive activities
Делатност музеја и заштите историјских објеката	2596873	1179833	1539	30338	1140251	4137	39569	201206	23747	Museum. act. and preserv. of historic. sites and build.
Делатност музеја, галерија и збирки	1293185	662083	3	3041	469708	122	3716	154512	33684	Museum, gall. and collections act.
Заштита културних добара и других знаменитости	1303688	517750	1536	27297	670543	4015	35853	46694	-9937	Preservation of cultural inheri- tance and sites
Делатност ботаничких и зоо вртова	108447	48595	-	1411	46051	7	3969	8414	3925	Botanical and zoo gardens' activities
<b>Остале рекреативне делатности</b>	<b>5006414</b>	<b>914335</b>	<b>33638</b>	<b>608924</b>	<b>3122105</b>	<b>16894</b>	<b>196793</b>	<b>113725</b>	<b>-779191</b>	<b>Other recreational activities</b>
Коцкање и клађење	5006414	914335	33638	608924	3122105	16894	196793	113725	-779191	Gambling and betting activities

## 8.2. РАСХОДИ У ДРУШТВЕНИМ ДЕЛАТНОСТИМА, 2006.

## EXPENDITURE OF SOCIAL ACTIVITIES, 2006

хиљ. дин.

thous. Dinars

	Расходи / Expenditure									
	укупно Total	буто зараде Gross salaries	допри- носи Contribu- tions	порези Taxes	пословни расходи Operating expenses	расходи камата Interests' expendi- ture	амор- тизација Depre- ciation	остали расходи Other expendi- ture	акуму- лација или остатак Accumu- lation or the rem- nant	
Централна Србија / Central of Serbia										
УКУПНО	452812303	188125926	121747	2751660	112976312	29941082	7902955	110992621	42655822	TOTAL
ФИНАНСИЈСКО ПОСРЕДОВАЊЕ	75498125	22596870	19337	838650	15690354	26303424	3564064	6485426	47976097	FINANCIAL INTERMEDIATION
Финансијско посредовање	67501924	19110949	285	533229	12155558	26114181	3198108	6389614	35748845	Financial intermediation
Монетарне институције	67434428	19081720	-	521254	12136485	26113287	3197157	6384525	35630863	Monetary institutions
Остале монетарне институције	67434428	19081720	-	521254	12136485	26113287	3197157	6384525	35630863	Other monetary institutions
Банкарске организације <sup>1)</sup>	67434428	19081720	-	521254	12136485	26113287	3197157	6384525	35630863	Banking organizations
Поштанске штедионице	-	-	-	-	-	-	-	-	-	Postal savings banks
Остало штедно-кредитно пословање	-	-	-	-	-	-	-	-	-	Other monetary intermediation
Остало финансијско посредовање	67496	29229	285	11975	19073	894	951	5089	117982	Other financial intermediation
Осигурање	7210664	3182617	17749	253169	3276367	133544	305394	41824	11888541	Insurance
Остало осигурање <sup>2)</sup>	7210664	3182617	17749	253169	3276367	133544	305394	41824	11888541	Non-life insurance
Помоћне активности у финанс. посредовању	785536	303304	1303	52251	258429	55699	60562	53988	338712	Activ. aux. to financ. inter-mediation
Помоћне активности, осим осигурања	785536	303304	1303	52251	258429	55699	60562	53988	338712	Auxiliary activities except insurance
Управљање финансијским тржиштем	166914	71204	-	6911	45643	1	42890	265	937	Financial market management
Посредовање у пословима с хартијама од вредности	618622	232100	1303	45340	212786	55698	17672	53723	337775	Security broking
Помоћне активности за осигурање	-	-	-	-	-	-	-	-	-	Activities auxiliary to insurance
ПОСЛОВИ С НЕКРЕТНИМАМА, ИЗНАЈМЉИВАЊЕ	46399346	10129716	37459	510478	12716693	1688007	1600258	19716735	285790	REAL ESTATE AND RENTING ACTIVITIES
Компјутерске и сродне активности	393549	60788	1695	3534	124157	802	9734	192839	-4987	Computer and related activities
Пружање савета у вези с компјутерском опремом	232033	29416	910	2601	47883	755	3026	147442	-4945	Computer equipment consulting
Пружање савета и израда програма	161516	31372	785	933	76274	47	6708	45397	-42	Software consulting and programming
Истраживање и развој	9505136	4866520	4529	77167	3630296	123797	404225	398602	428324	Research and development
У природним наукама	8572967	4272788	1871	76109	3376504	122144	385939	337612	406233	Natural sc.
Природно-математичке	878982	576735	114	11296	222838	375	54950	12674	-32726	Mathematical sc.
Техничко-технолошке	4339544	2355168	281	37896	1658825	69687	188400	29287	428607	Technical sc.
Биотехничке	2455823	919779	827	11192	1173038	34165	102585	214237	-11252	Biotechnical sc.
Медицинске	148409	74669	24	1154	39337	863	7788	24574	18111	Medical sc.
Мултидисциплинарске	139969	71843	6	1490	41849	572	7575	16634	1793	Multidisciplinary sc.
Друге природне	610240	274594	619	13081	240617	16482	24641	40206	1700	Other natural sc.

<sup>1)</sup> Укључена је и Народна банка Србије.<sup>1)</sup> National Bank of Serbia included, too.<sup>2)</sup> Укључено је осигурање живота.<sup>2)</sup> Life insurance included.

8.2. РАСХОДИ У ДРУШТВЕНИМ ДЕЛАТНОСТИМА,  
2006. (наставак)EXPENDITURE OF SOCIAL ACTIVITIES,  
2006 (continued)

хиљ. дин.

thous. Dinars

	Расходи / Expenditure									
	укупно Total	буто зараде Gross salaries	допри- носи Contribu- tions	пореzi Taxes	пословни расходи Operating expenses	расходи камата Interests' expendi- ture	амор- тизација Depre- ciation	остали расходи Other expendi- ture	акumu- лација или остатак Accumu- lation or the rem- nant	
<b>У друштвеним наукама</b>	<b>932169</b>	<b>593732</b>	<b>2658</b>	<b>1058</b>	<b>253792</b>	<b>1653</b>	<b>18286</b>	<b>60990</b>	<b>22091</b>	<b>Social sciences</b>
Друштвене науке	456652	331333	-	707	85745	1471	14003	23393	13149	Social sciences
Хуманитарне науке	475517	262399	2658	351	168047	182	4283	37597	8942	Humanities
<b>Остале пословне активности</b>	<b>36500661</b>	<b>5202408</b>	<b>31235</b>	<b>429777</b>	<b>8962240</b>	<b>1563408</b>	<b>1186299</b>	<b>19125294</b>	<b>-137547</b>	<b>Other business activities</b>
<b>Правни, рачуноводствени и књиговод. послови</b>	<b>35926644</b>	<b>5060279</b>	<b>30058</b>	<b>421450</b>	<b>8595652</b>	<b>1556142</b>	<b>1169343</b>	<b>19093720</b>	<b>-88439</b>	<b>Leg. account. and book-keep. activities</b>
Истраживање тржишта и испитивање јавног мијења	1397804	426295	1296	14822	531309	23415	46142	354525	63641	Market res. and publ. opinion pool.
Консалтинг и менаџмент послови	16537956	3019384	3788	243886	4409226	545202	602965	7713505	574677	Business and management consulting
Холдинг послови	17990884	1614600	24974	162742	3655117	987525	520236	11025690	-726757	Manag. hold. comp.
<b>Архитектонске и инжењерске активности</b>	<b>574017</b>	<b>142129</b>	<b>1177</b>	<b>8327</b>	<b>366588</b>	<b>7266</b>	<b>16956</b>	<b>31574</b>	<b>-49108</b>	<b>Architect. and engineer. activities</b>
Остале архитектонске и инжењерске активности	574017	142129	1177	8327	366588	7266	16956	31574	-49108	Other arch. and engineer. activities
<b>ДРЖАВНА УПРАВА</b>	<b>170144527</b>	<b>54190549</b>	<b>-</b>	<b>307077</b>	<b>37314254</b>	<b>1191977</b>	<b>131959</b>	<b>77008711</b>	<b>-5287441</b>	<b>PUBLIC ADMINISTRATION</b>
<b>Државна управа</b>	<b>128717470</b>	<b>23362355</b>	<b>-</b>	<b>199242</b>	<b>29680963</b>	<b>1190661</b>	<b>97221</b>	<b>74187028</b>	<b>257477</b>	<b>Public administration</b>
Делатност државних органа	67063610	17699446	-	124877	21692749	1180345	73246	26292947	-1089758	General public services' activities
Уређивање активности друштвених делатности	20258579	805262	-	10302	5711519	9439	647	13721410	87603	Regulation of public services
Уређив. и допр. успешнијем пословању привреде	34457321	1400301	-	11933	822151	312	12666	32209958	182260	Regulation and contribution to eff. operat. of business
Помоћне активности за функционисање државе	6937960	3457346	-	52130	1454544	565	10662	1962713	1077372	Supporting service activities for government as a whole
<b>Услуге државних органа за целу земљу</b>	<b>41427057</b>	<b>30828194</b>	<b>-</b>	<b>107835</b>	<b>7633291</b>	<b>1316</b>	<b>34738</b>	<b>2821683</b>	<b>-5544918</b>	<b>Services provis. to community as a whole</b>
Послови са иностранством	1378735	466437	-	1727	565418	-	986	344167	47080	Foreign affairs
Судске и правосудне активности	9351930	7259035	-	11351	1769764	487	33752	277541	41804	Justice and judicial activities
Јавна безбедност	30696392	23102722	-	94757	5298109	829	-	2199975	-5633802	Public security
<b>ОБРАЗОВАЊЕ</b>	<b>55539820</b>	<b>39927793</b>	<b>14923</b>	<b>151269</b>	<b>11764918</b>	<b>55301</b>	<b>473035</b>	<b>3152581</b>	<b>861196</b>	<b>EDUCATION</b>
<b>Основно образовање</b>	<b>22537895</b>	<b>18419673</b>	<b>48</b>	<b>36345</b>	<b>3210496</b>	<b>1247</b>	<b>25777</b>	<b>844309</b>	<b>182263</b>	<b>Primary education</b>
Општег типа	20879216	17128760	-	35455	2899162	1246	24850	789743	155359	Gen. prim. education
Специјално образовање	888443	691167	-	663	164100	1	488	32024	7285	Spec. prim. education
Посебног типа	696830	546841	-	202	127233	-	296	22258	19973	Other prim. education
Предшколско образовање	73406	52905	48	25	20001	-	143	284	-354	Pre-school education
<b>Средње образовање</b>	<b>12727088</b>	<b>9897146</b>	<b>5</b>	<b>19382</b>	<b>1949008</b>	<b>2614</b>	<b>22758</b>	<b>836175</b>	<b>37323</b>	<b>Secondary education</b>
Опште образовање	2998542	2355623	5	10453	458849	1296	6241	166075	16666	Gen. sec. education
Техничко образовање	9728546	7541523	-	8929	1490159	1318	16517	670100	20657	Technical education

8.2. РАСХОДИ У ДРУШТВЕНИМ ДЕЛАТНОСТИМА,  
2006. (наставак)EXPENDITURE OF SOCIAL ACTIVITIES,  
2006 (continued)

хиљ. дин.

thous. Dinars

	Расходи / Expenditure									
	укупно Total	буто зараде Gross salaries	допри- носи Contribu- tions	порези Taxes	пословни расходи Operating expenses	расходи камата Interests' expendi- ture	амор- тизација Depre- ciation	остали расходи Other expendi- ture	акumu- лација или остатак Accumula- tion or the rem- nant	
<b>Више и високо образовање</b>	<b>15631751</b>	<b>9017914</b>	<b>2512</b>	<b>57665</b>	<b>5346187</b>	<b>29398</b>	<b>307816</b>	<b>870259</b>	<b>583561</b>	<b>Higher and high education</b>
Више образовање	2176008	1387700	19	7990	609147	8	57368	113776	80395	High education
Економске и управне школе	471033	316988	-	3903	105254	-	27117	17771	44923	Economic and Adm. Schools
Техничке школе	889877	597868	19	3036	240131	1	18061	30761	10704	Tech. schools
Медицинске школе	255977	138882	-	39	71009	-	6470	39577	-16395	Med. schools
Пољопривредне и шумарске школе	40374	33956	-	402	2737	-	106	3173	1675	Schools of Agriculture and Forestry
Педагошке школе	90275	69362	-	21	17843	-	1877	1172	-1870	Teach. schools
Уметничке школе	26472	22866	-	14	3390	-	202	-	-420	Art schools
Остале више школе	402000	207778	-	575	168783	7	3535	21322	41778	Other high schools
<b>Високо образовање</b>	<b>13455743</b>	<b>7630214</b>	<b>2493</b>	<b>49675</b>	<b>4737040</b>	<b>29390</b>	<b>250448</b>	<b>756483</b>	<b>503166</b>	<b>Higher education</b>
Природно-математички факултети	930037	560883	-	752	320716	959	7275	39452	-6014	Faculties of Math. and Natural Sciences
Технички факултети	3530043	1770914	-	6272	1427827	938	81921	242171	153932	Faculties of Tech. Sciences
Пољопр., ветеринарски и шумарски факултети	995118	494754	-	1953	421140	519	11625	65127	7004	Faculties of Agriculture, Veterinary and Forestry
Медицински факултети	1956872	1359632	-	2487	483715	631	39558	70849	40690	Faculties of Medical Sciences
Факултети друштвених наука	4239822	2346188	2235	23366	1473326	25068	83027	286612	228089	Faculties of Social Sciences
Факултети и академије уметности	752877	554200	-	1753	173209	1167	14267	8281	9270	Arts Colleges and Art Academies
Остале високошколске установе	1050974	543643	258	13092	437107	108	12775	43991	70195	Other faculties
<b>Образовање одраслих и остало образовање</b>	<b>4643086</b>	<b>2593060</b>	<b>12358</b>	<b>37877</b>	<b>1259227</b>	<b>22042</b>	<b>116684</b>	<b>601838</b>	<b>58049</b>	<b>Adult and other education</b>
Делатност школа за возаче	1285441	353422	9437	18718	559167	16496	73409	254792	-26099	Driving schools activities
Образов. одраслих и остало образовање, непоменуто	3357645	2239638	2921	19159	700060	5546	43275	347046	84148	Adult and other education n. e. c.
<b>ЗДРАВСТВЕНИ И СОЦИЈАЛНИ РАД</b>	<b>80846135</b>	<b>50871856</b>	<b>10701</b>	<b>214688</b>	<b>25227584</b>	<b>97511</b>	<b>753746</b>	<b>3670049</b>	<b>63033</b>	<b>HEALTH AND SOCIAL WORK</b>
<b>Здравствена заштита становништва</b>	<b>64590275</b>	<b>41355976</b>	<b>7157</b>	<b>181739</b>	<b>19740608</b>	<b>73768</b>	<b>516485</b>	<b>2714542</b>	<b>316532</b>	<b>Human health activities</b>
Делатност болница	36480097	21151513	6874	99331	13817487	36851	215055	1152986	252845	Hospital activities
Медицинска пракса	21952229	16570275	238	38581	4165170	13865	84011	1080089	175820	Medical practice act.
Стоматолошка пракса	241829	175544	12	466	28781	112	505	36409	-3205	Dental practice activities
Остала здравствена заштита становништва	5916120	3458644	33	43361	1729170	22940	216914	445058	-108928	Other human health activities
Медицинска рехабилитација	2251777	1356316	-	30610	692064	3784	56043	112960	-21235	Medical rehabilitation
Остали видови здравствене заштите	3664343	2102328	33	12751	1037106	19156	160871	332098	-87693	Other forms of health protection
<b>Социјална заштита</b>	<b>16255860</b>	<b>9515880</b>	<b>3544</b>	<b>32949</b>	<b>5486976</b>	<b>23743</b>	<b>237261</b>	<b>955507</b>	<b>-253499</b>	<b>Social work act.</b>
Социјална заштита у установама са смештајем	5575246	2551507	304	14592	2460683	1274	92711	454175	-40673	Social work institutions activities with accommodation
Домови ученика и студената	3073779	1018345	304	9730	1633598	1062	73046	337694	-28463	Students' and pupils' dormitories
Домови за старе	1254632	794644	-	1114	408876	34	14265	35699	-5822	Retirement homes
Остала соц. заштита у установама са смештајем	1246835	738518	-	3748	418209	178	5400	80782	-6388	Other social work institutions with accommodation



8.2. РАСХОДИ У ДРУШТВЕНИМ ДЕЛАТНОСТИМА,  
2006. (наставак)EXPENDITURE OF SOCIAL ACTIVITIES,  
2006 (continued)

хиљ. дин.

thous. Dinars

	Расходи / Expenditure									
	укупно Total	буто зараде Gross salaries	допри- носи Contribu- tions	порези Taxes	пословни расходи Operating expenses	расходи камата Interests' ex- pendi- ture	амор- тизација Depre- ciation	остали расходи Other ex- pendi- ture	акumu- лација или остатак Accumu- lation or the rem- nant	
Социјални рад без смештаја	10680614	6964373	3240	18357	3026293	22469	144550	501332	-212826	Social work without accom- modation
Установе за дневни боравак деце	7368480	5004187	175	8596	1945012	3739	36700	370071	18474	Day-care institutions for chil- dren
Остали социјални рад у установама без смештаја	3312134	1960186	3065	9761	1081281	18730	107850	131261	-231300	Other social work institutions activ. without accom.
<b>ДРУГЕ КОМУНАЛНЕ, ДРУШТВЕНЕ И ЛИЧНЕ УСЛУГЕ</b>	<b>24384350</b>	<b>10409142</b>	<b>39327</b>	<b>729498</b>	<b>10262509</b>	<b>604862</b>	<b>1379893</b>	<b>959119</b>	<b>-1242853</b>	<b>OTHER COMMUNITY, SOCIAL AND PERS. SERVICE ACTIVITIES</b>
Делатност организација на бази учлањења	2040611	1257436	685	11091	623480	2668	115250	30001	81170	Act. of membership organi- zation
Делатност пословних удружења	2040611	1257436	685	11091	623480	2668	115250	30001	81170	Act. of business and employ- ers' org.
Спортске, културне и сл. активности	22343739	9151706	38642	718407	9639029	602194	1264643	929118	-1324023	Sporting and cultural activi- ties
Кинематографске и видео активности	358912	82649	75	3705	201012	5391	45001	21079	-5686	Motion picture and video activities
Приказивање филмова	358912	82649	75	3705	201012	5391	45001	21079	-5686	Movies
Радијске и телевизијске активности	10337608	4742888	3767	150186	3751234	562488	915060	211985	-721829	Radio and television activi- ties
Остале забавне активности	4456553	1784628	698	71681	2312845	15924	99478	171299	45564	Other entertainment activi- ties
Уметничко стваралаштво и сценска уметност	2767607	965979	362	30667	1604304	9777	73789	82729	31754	Artistic creation and interpreta- tion
Рад уметничких установа	1454484	767727	81	6430	595486	2122	6300	76338	60088	Operation of arts' facilities
Остале забавне активности, непоменуте	234462	50922	255	34584	113055	4025	19389	12232	-46278	Other entertainment activities
<b>Делатност библиотека, архива, музеја и остало</b>	<b>3524537</b>	<b>1747928</b>	<b>1539</b>	<b>35051</b>	<b>1278073</b>	<b>2080</b>	<b>37460</b>	<b>422406</b>	<b>18771</b>	<b>Library, archives, museum, other activ.</b>
Делатност библиотека и архива	1585624	893884	-	15496	425764	140	3933	246407	-21708	Library and archive activities
Делатност библиотека	1222325	707290	-	2149	330805	127	3480	178474	-5567	Library activities
Делатност архива	363299	186594	-	13347	94959	13	453	67933	-16141	Archive activities
Делатност музеја и зашти- та историјских објеката	1870598	816035	1539	18934	825930	1933	30228	175999	37019	Museum. act. and preserv. of historic. sites and build.
Делатност музеја, галерија и збирки	960149	470387	3	2675	345172	111	3702	138099	34371	Museum, gall. and collections act.
Заштита културних добара и других знаменитости	910449	345648	1536	16259	480758	1822	26526	37900	2648	Preservation of cultural inheri- tance and sites
Делатност ботаничких и зоо вртова	68315	38009	-	621	26379	7	3299	-	3460	Botanical and zoo gardens' activities
<b>Остале рекреативне делатности</b>	<b>3666129</b>	<b>793613</b>	<b>32563</b>	<b>457784</b>	<b>2095865</b>	<b>16311</b>	<b>167644</b>	<b>102349</b>	<b>-660843</b>	<b>Other recreational activities</b>
Коцкање и клађење	3666129	793613	32563	457784	2095865	16311	167644	102349	-660843	Gambling and betting activities

## 8.2. РАСХОДИ ПО ДРУШТВЕНИМ ДЕЛАТНОСТИМА, 2006.

## EXPENDITURE OF SOCIAL ACTIVITIES, 2006

хиљ. дин.

thous. Dinars

	Расходи / Expenditure									
	укупно Total	буто зараде Gross salaries	допри- носи Contribu- tions	порези Taxes	пословни расходи Operating expenses	расходи камата Interests' expendi- ture	амор- тизација Depre- ciation	остали расходи Other expendi- ture	акуму- лација или остатак Accumu- lation or the rem- nant	
Војводина / Vojvodina										
УКУПНО	107493767	58883390	23838	621860	29877595	2712863	1273559	14100662	3559293	TOTAL
ФИНАНСИЈСКО ПОСРЕДОВАЊЕ	13055271	5852364	378	147748	3391878	2444107	677811	540985	9348564	FINANCIAL INTERMEDIATION
Финансијско посредовање	9881881	4255990	-	81105	2053425	2440239	524045	527077	2854025	Financial intermediation
Монетарне институције	9881881	4255990	-	81105	2053425	2440239	524045	527077	2854025	Monetary institutions
Остале монетарне институције	9881881	4255990	-	81105	2053425	2440239	524045	527077	2854025	Other monetary institutions
Банкарске организације <sup>1)</sup>	9881881	4255990	-	81105	2053425	2440239	524045	527077	2854025	Banking organizations
Поштанске штедионице	-	-	-	-	-	-	-	-	-	Postal savings banks
Остало штедно-кредитно пословање	-	-	-	-	-	-	-	-	-	Other monetary intermediation
Остало финансијско посредовање	-	-	-	-	-	-	-	-	-	Other financial intermediation
Осигурање	3086381	1583206	378	22174	1318394	3861	151507	6861	6328925	Insurance
Остало осигурање <sup>2)</sup>	3086381	1583206	378	22174	1318394	3861	151507	6861	6328925	Non-life insurance
Помоћне активности у финанс. посредовању	87010	13168	-	44470	20059	7	2259	7047	165613	Activ. aux. to financ. inter-mediation
Помоћне активности, осим осигурања	87010	13168	-	44470	20059	7	2259	7047	165613	Auxiliary activities except insurance
Управљање финансијским тржиштем	-	-	-	-	-	-	-	-	-	Financial market management
Посредовање у пословима с хартијама од вредности	87010	13168	-	44470	20059	7	2259	7047	165613	Security broking
Помоћне активности за осигурање	-	-	-	-	-	-	-	-	-	Activities auxiliary to insurance
ПОСЛОВИ С НЕКРЕТНИМАМА, ИЗНАЈМЉИВАЊЕ	9395922	624841	5912	117813	6725412	183709	143357	1594878	-1817420	REAL ESTATE AND RENTING ACTIVITIES
Компјутерске и сродне активности	449612	30770	159	1257	84835	20535	9647	302409	31897	Computer and related activities
Пружање савета у вези с компјутерском опремом	426883	21404	159	965	80662	20535	8633	294525	29753	Computer equipment consulting
Пружање савета и израда програма	22729	9366	-	292	4173	-	1014	7884	2144	Software consulting and programming
Истраживање и развој	415108	207516	1186	11176	118555	1714	20734	54227	16778	Research and development
У природним наукама	391517	197198	1186	10873	105824	1712	20497	54227	32640	Natural sc.
Природно-математичке	37677	12563	40	59	12178	100	10187	2550	626	Mathematical sc.
Техничко-технолошке	23554	6731	325	41	5528	85	329	10515	821	Technical sc.
Биотехничке	205592	103982	744	9265	57509	459	6042	27591	2249	Biotechnical sc.
Медицинске	-	-	-	-	-	-	-	-	-	Medical sc.
Мултидисциплинарске	-	-	-	-	-	-	-	-	-	Multidisciplinary sc.
Друге природне	124694	73922	77	1508	30609	1068	3939	13571	28944	Other natural sc.

<sup>1)</sup> Укључена је и Народна банка Србије.<sup>1)</sup> National Bank of Serbia included, too.<sup>2)</sup> Укључено је осигурање живота.<sup>2)</sup> Life insurance included.

8.2. РАСХОДИ У ДРУШТВЕНИМ ДЕЛАТНОСТИМА,  
2006. (наставак)EXPENDITURE OF SOCIAL ACTIVITIES,  
2006 (continued)

хиљ. дин.

thous. Dinars

	Расходи / Expenditure									
	укупно Total	буто зараде Gross salaries	допри- носи Contribu- tions	пореzi Taxes	пословни расходи Operating expenses	расходи камата Interests' expendi- ture	амор- тизација Depre- ciation	остали расходи Other expendi- ture	акumu- лација или остатак Accumu- lation or the rem- nant	
<b>У друштвеним наукама</b>	<b>23591</b>	<b>10318</b>	<b>-</b>	<b>303</b>	<b>12731</b>	<b>2</b>	<b>237</b>	<b>-</b>	<b>-15862</b>	<b>Social sciences</b>
Друштвене науке	23591	10318	-	303	12731	2	237	-	-15862	Social sciences
Хуманитарне науке	-	-	-	-	-	-	-	-	-	Humanities
<b>Остале пословне активности</b>	<b>8531202</b>	<b>386555</b>	<b>4567</b>	<b>105380</b>	<b>6522022</b>	<b>161460</b>	<b>112976</b>	<b>1238242</b>	<b>-1866095</b>	<b>Other business activities</b>
<b>Правни, рачуноводствени и књиговод. послови</b>	<b>8351721</b>	<b>320095</b>	<b>4077</b>	<b>104100</b>	<b>6423660</b>	<b>160551</b>	<b>106660</b>	<b>1232578</b>	<b>-1890396</b>	<b>Leg. account. and book-keep. activities</b>
Истраживање тржишта и испитивање јавног мишљења	230833	17373	160	1134	38785	2180	1468	169733	10182	Market res. and publ. opinion pool.
Консалтинг и менаџмент послови	978680	129121	282	22056	248335	25364	9386	544136	15456	Business and management consulting
Холдинг послови	7142208	173601	3635	80910	6136540	133007	95806	518709	-1916034	Manag. hold. comp.
<b>Архитектонске и инжењерске активности</b>	<b>179481</b>	<b>66460</b>	<b>490</b>	<b>1280</b>	<b>98362</b>	<b>909</b>	<b>6316</b>	<b>5664</b>	<b>24301</b>	<b>Architect. and engineer. activities</b>
Остале архитектонске и инжењерске активности	179481	66460	490	1280	98362	909	6316	5664	24301	Other arch. and engineer. activities
<b>ДРЖАВНА УПРАВА</b>	<b>34611977</b>	<b>21607661</b>	<b>-</b>	<b>56453</b>	<b>5405012</b>	<b>21478</b>	<b>8941</b>	<b>7512432</b>	<b>-4560552</b>	<b>PUBLIC ADMINISTRATION</b>
<b>Државна управа</b>	<b>32521905</b>	<b>20050676</b>	<b>-</b>	<b>48672</b>	<b>4935590</b>	<b>21186</b>	<b>8823</b>	<b>7456958</b>	<b>-4590109</b>	<b>Public administration</b>
Делатност државних органа	32274952	19921175	-	48479	4829120	21168	7556	7447454	-4593780	General public services' activities
Уређивање активности друштвених делатности	31571	4600	-	28	20154	-	1267	5522	2531	Regulation of public services
Уређив. и допр. успешнијем пословању привреде	4783	1313	-	-	3160	-	-	310	204	Regulation and contribution to effic. operat. of business
Помоћне активности за функционисање државе	210599	123588	-	165	83156	18	-	3672	936	Supporting service activities for government as a whole
<b>Услуге државних органа за целу земљу</b>	<b>2090072</b>	<b>1556985</b>	<b>-</b>	<b>7781</b>	<b>469422</b>	<b>292</b>	<b>118</b>	<b>55474</b>	<b>29557</b>	<b>Services provis. to community as a whole</b>
Послови са иностранством	-	-	-	-	-	-	-	-	-	Foreign affairs
Судске и правосудне активности	2090072	1556985	-	7781	469422	292	118	55474	29557	Justice and judicial activities
Јавна безбедност	-	-	-	-	-	-	-	-	-	Public security
<b>ОБРАЗОВАЊЕ</b>	<b>18990683</b>	<b>13087704</b>	<b>5717</b>	<b>62653</b>	<b>4351162</b>	<b>30483</b>	<b>167522</b>	<b>1285442</b>	<b>338919</b>	<b>EDUCATION</b>
<b>Основно образовање</b>	<b>8860860</b>	<b>6877505</b>	<b>4</b>	<b>15742</b>	<b>1532705</b>	<b>1251</b>	<b>10548</b>	<b>423105</b>	<b>136635</b>	<b>Primary education</b>
Општег типа	7965969	6183546	-	15451	1362200	729	10084	393959	134286	Gen. prim. education
Специјално образовање	541859	424339	-	211	102074	436	14	14785	2487	Spec. prim. education
Посебног типа	203719	163618	-	24	28786	-	148	11143	-931	Other prim. education
Предшколско образовање	149313	106002	4	56	39645	86	302	3218	793	Pre-school education
<b>Средње образовање</b>	<b>4277614</b>	<b>3192393</b>	<b>158</b>	<b>10547</b>	<b>722349</b>	<b>50</b>	<b>6635</b>	<b>345482</b>	<b>3137</b>	<b>Secondary education</b>
Опште образовање	844324	639078	-	8346	143688	7	475	52730	26829	Gen. sec. education
Техничко образовање	3433290	2553315	158	2201	578661	43	6160	292752	-23692	Technical education

8.2. РАСХОДИ У ДРУШТВЕНИМ ДЕЛАТНОСТИМА,  
2006. (наставак)EXPENDITURE OF SOCIAL ACTIVITIES,  
2006 (continued)

хиљ. дин.

thous. Dinars

	Расходи / Expenditure									
	укупно Total	буто зараде Gross salaries	допри- носи Contribu- tions	порези Taxes	пословни расходи Operating expenses	расходи камата Interests' expendi- ture	амор- тизација Depre- ciation	остали расходи Other expendi- ture	акumu- лација или остатак Accumu- lation or the rem- nant	
<b>Више и високо образовање</b>	<b>4467613</b>	<b>2605807</b>	<b>-</b>	<b>21212</b>	<b>1503198</b>	<b>1398</b>	<b>77895</b>	<b>258103</b>	<b>221870</b>	<b>Higher and high education</b>
Више образовање	399033	249112	-	1593	101448	270	10507	36103	70961	High education
Економске и управне школе	20445	11434	-	546	8335	-	128	2	27066	Economic and Adm. Schools
Техничке школе	150882	101478	-	746	37987	224	1614	8833	12736	Tech. schools
Медицинске школе	-	-	-	-	-	-	-	-	-	Med. schools
Пољопривредне и шумарске школе	7496	6115	-	12	1299	45	25	-	113	Schools of Agriculture and Forestry
Педагошке школе	63018	43998	-	105	17243	-	979	693	-471	Teach. schools
Уметничке школе	-	-	-	-	-	-	-	-	-	Art schools
Остале више школе	157192	86087	-	184	36584	1	7761	26575	31517	Other high schools
<b>Високо образовање</b>	<b>4068580</b>	<b>2356695</b>	<b>-</b>	<b>19619</b>	<b>1401750</b>	<b>1128</b>	<b>67388</b>	<b>222000</b>	<b>150909</b>	<b>Higher education</b>
Природно-математички факултети	527516	295557	-	8388	179015	-	13638	30918	-16880	Faculties of Math. and Natural Sciences
Технички факултети	1431199	818834	-	3310	531914	341	26163	50637	55478	Faculties of Tech. Sciences
Пољопр., ветеринарски и шумарски факултети	490230	224251	-	875	236567	88	9831	18618	662	Faculties of Agriculture, Veterinary and Forestry
Медицински факултети	314911	189275	-	78	88460	-	8072	29026	28169	Faculties of Medical Sciences
Факултети друштвених наука	936723	607278	-	2572	272456	19	7395	47003	62382	Faculties of Social Sciences
Факултети и академије уметности	179723	132080	-	-	40863	-	-	6780	-5343	Arts Colleges and Art Academies
Остале високошколске установе	188278	89420	-	4396	52475	680	2289	39018	26441	Other faculties
<b>Образовање одраслих и остало образовање</b>	<b>1384596</b>	<b>411999</b>	<b>5555</b>	<b>15152</b>	<b>592910</b>	<b>27784</b>	<b>72444</b>	<b>258752</b>	<b>-22723</b>	<b>Adult and other education</b>
Делатност школа за возаче	483105	116565	2448	4297	170464	2559	19171	167601	19164	Driving schools activities
Образов. одраслих и остало образовање, непоменуто	901491	295434	3107	10855	422446	25225	53273	91151	-41887	Adult and other education n. e. c.
<b>ЗДРАВСТВЕНИ И СОЦИЈАЛНИ РАД</b>	<b>26577226</b>	<b>15661714</b>	<b>2137</b>	<b>58489</b>	<b>7681375</b>	<b>21654</b>	<b>174618</b>	<b>2977239</b>	<b>297460</b>	<b>HEALTH AND SOCIAL WORK</b>
<b>Здравствена заштита становништва</b>	<b>20537090</b>	<b>11905192</b>	<b>814</b>	<b>44906</b>	<b>5951473</b>	<b>17114</b>	<b>124486</b>	<b>2493105</b>	<b>58697</b>	<b>Human health activities</b>
Делатност болница	10542377	5678066	160	13855	4039177	9749	59259	742111	3741	Hospital activities
Медицинска пракса	9193578	5760374	130	29574	1704298	5853	37322	1656027	139250	Medical practice act.
Стоматолошка пракса	85681	57384	54	267	20267	8	3606	4095	6915	Dental practice activities
Остала здравствена заштита становништва	715454	409368	470	1210	187731	1504	24299	90872	-91209	Other human health activities
Медицинска рехабилитација	-	-	-	-	-	-	-	-	-	Medical rehabilitation
Остали видови здравствене заштите	715454	409368	470	1210	187731	1504	24299	90872	-91209	Other forms of health protection
<b>Социјална заштита</b>	<b>6040136</b>	<b>3756522</b>	<b>1323</b>	<b>13583</b>	<b>1729902</b>	<b>4540</b>	<b>50132</b>	<b>484134</b>	<b>238763</b>	<b>Social work act.</b>
Социјална заштита у установама са смештајем	2267097	1197784	-	6895	756882	1261	23592	280683	288783	Social work institutions activities with accommodation
Домови ученика и студената	583213	241558	-	1244	172796	752	6609	160254	238827	Students' and pupils' dormitories
Домови за старе	1072787	591510	-	2780	386139	464	13763	78131	3598	Retirement homes
Остала соц. заштита у установама са смештајем	611097	364716	-	2871	197947	45	3220	42298	46358	Other social work institutions with accommodation

8.2. РАСХОДИ У ДРУШТВЕНИМ ДЕЛАТНОСТИМА,  
2006. (наставак)EXPENDITURE OF SOCIAL ACTIVITIES,  
2006 (continued)

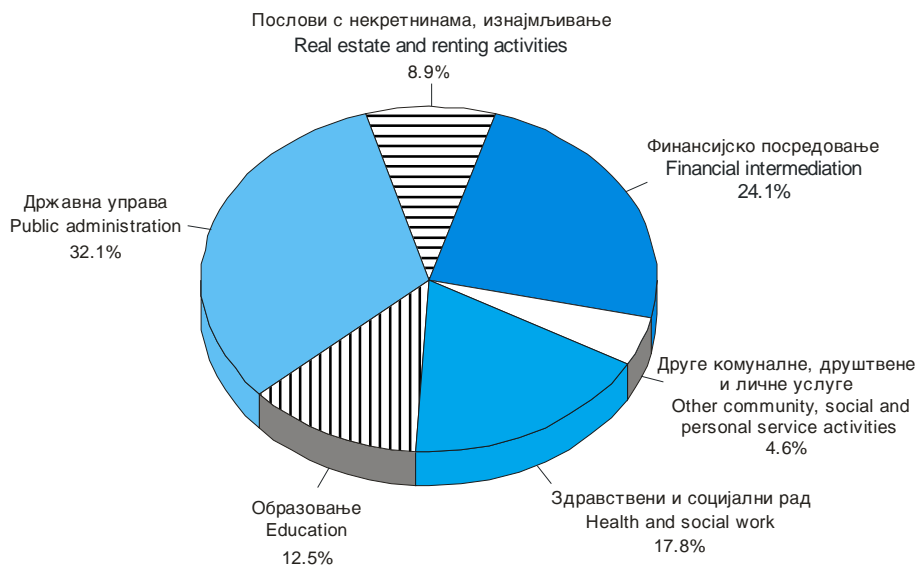
хиљ. дин.

thous. Dinars

	Расходи / Expenditure									
	укупно Total	буто зараде Gross salaries	допри- носи Contribu- tions	пореzi Taxes	пословни расходи Operating expenses	расходи камата Interests' expendi- ture	амор- тизација Depre- ciation	остали расходи Other expendi- ture	акumu- лација или остатак Accumula- tion or the rem- nant	
Социјални рад без смештаја	3773039	2558738	1323	6688	973020	3279	26540	203451	-50020	Social work without accommo- dation
Установе за дневни боравак деце	2677998	1878092	1	3691	649973	187	10261	135793	-281	Day-care institutions for chil- dren
Остали социјални рад у установама без смештаја	1095041	680646	1322	2997	323047	3092	16279	67658	-49739	Other social work institutions activ. without accom.
<b>ДРУГЕ КОМУНАЛНЕ, ДРУШТВЕНЕ И ЛИЧНЕ УСЛУГЕ</b>	<b>4862688</b>	<b>2049106</b>	<b>9694</b>	<b>178704</b>	<b>2322756</b>	<b>11432</b>	<b>101310</b>	<b>189686</b>	<b>-47678</b>	<b>OTHER COMMUNITY, SOCIAL AND PERS. SERVICE ACTIVITIES</b>
Делатност организација на бази учлањења	353871	213813	588	3235	111592	441	12949	11253	49449	Act. of membership organi- zation
Делатност пословних удружења	353871	213813	588	3235	111592	441	12949	11253	49449	Act. of business and employ- ers' org.
Спортске, културне и сл. активности	4508817	1835293	9106	175469	2211164	10991	88361	178433	-97127	Sporting and cultural activi- ties
Кинематографске и видео активности	66479	21313	1484	1580	36320	242	4848	692	-19968	Motion picture and video activities
Приказивање филмова	66479	21313	1484	1580	36320	242	4848	692	-19968	Movies
Радијске и телевизијске активности	665226	352260	5154	6518	223881	7555	39313	30545	36663	Radio and television activi- ties
Остале забавне активности	1144111	612077	1393	2411	459550	387	4493	63800	9518	Other entertainment activi- ties
Уметничко стваралаштво и сценска уметност	283194	151194	430	1801	115067	328	2462	11912	202	Artistic creation and interpreta- tion
Рад уметничких установа	846395	456414	963	575	338320	58	1935	48130	9498	Operation of arts' facilities
Остале забавне активности, непоменуте	14522	4469	-	35	6163	1	96	3758	-182	Other entertainment activities
<b>Делатност библиотека, архива, музеја и остало</b>	<b>1292716</b>	<b>728921</b>	<b>-</b>	<b>13820</b>	<b>465173</b>	<b>2224</b>	<b>10558</b>	<b>72020</b>	<b>-4992</b>	<b>Library, archives, museum, other activ.</b>
Делатност библиотека и архива	526309	354537	-	1626	131180	20	547	38399	7815	Library and archive activities
Делатност библиотека	408782	272485	-	1562	100609	20	196	33910	5072	Library activities
Делатност архива	117527	82052	-	64	30571	-	351	4489	2743	Archive activities
Делатност музеја и зашти- та историјских објеката	726275	363798	-	11404	314321	2204	9341	25207	-13272	Museum. act. and preserv. of historic. sites and build.
Делатност музеја, галерија и збирки	333036	191696	-	366	124536	11	14	16413	-687	Museum, gall. and collections act.
Заштита културних добара и других знаменитости	393239	172102	-	11038	189785	2193	9327	8794	-12585	Preservation of cultural inheri- tance and sites
Делатност ботаничких и зоо вртова	40132	10586	-	790	19672	-	670	8414	465	Botanical and zoo gardens' activities
<b>Остале рекреативне делатности</b>	<b>1340285</b>	<b>120722</b>	<b>1075</b>	<b>151140</b>	<b>1026240</b>	<b>583</b>	<b>29149</b>	<b>11376</b>	<b>-118348</b>	<b>Other recreational activities</b>
Коцкање и клађење	1340285	120722	1075	151140	1026240	583	29149	11376	-118348	Gambling and betting activities

Граф. 8.1. УЧЕШЋЕ ПРИХОДА ДРУШТВЕНИХ ДЕЛАТНОСТИ У УКУПНИМ ПРИХОДИМА  
РЕПУБЛИКА СРБИЈА

REVENUES SHARE OF SOCIAL ACTIVITIES IN TOTAL REVENUES  
REPUBLIC OF SERBIA



Граф. 8.2. УЧЕШЋЕ РАСХОДА ДРУШТВЕНИХ ДЕЛАТНОСТИ У УКУПНИМ РАСХОДИМА  
РЕПУБЛИКА СРБИЈА

EXPENDITURES SHARE OF SOCIAL ACTIVITIES IN TOTAL EXPENDITURES  
REPUBLIC OF SERBIA



8.3. ЈАВНИ ПРИХОДИ И ПРИМАЊА,  
2005. И 2006.PUBLIC REVENUES AND INCOMES,  
2005 AND 2006

мил. дин.

In mill. Din.

	2005	2006	
<b>Јавни приходи и примања / Public revenues and incomes</b>			
<b>Република Србија – укупно</b>	<b>832126</b>	<b>1024131</b>	<b>Republic Of Serbia – Total</b>
Порез на доходак, добит и капиталне добитке	105115	137264	Income tax, profit and capital profits
Порез на зараде	79058	97045	Earning tax
Други порези на доходак	15745	21905	Other income taxes
Порез на добит предузећа	10312	18314	Profit tax of enterprises
Порез на имовину	15251	18372	Tax on real estate
Порез на имовину	5424	6339	Tax on real estate
Други порези на имовину	9826	12032	Other taxes on real estate
Порези на добра и услуге	290521	316345	Taxes on goods and services
Порез на додату вредност	70235	68403	Value added tax
Порез на додату вредност при увозу	121680	150235	Value added tax paid in the occasion of import
Порез на додату вредност за подручје АП Косово и Метохија	91	292	Value added tax for area AP Kosovo and Metohia
Порез на промет производа и услуга	23849	6430	Turnover tax on goods and services
Акцизе	71246	86833	Accises
Други порези на добра и услуге	3419	4152	Other taxes on goods and services
Порез на међународну трговину – царине	38965	45267	Tax on international trade – customs duties
Доприноси за социјално осигурање	214987	267891	Contributions for social insurance
Доприноси за ПИО запослених	125890	156897	Contributions for pensions and disab.insurance of employees
Други приходи фонда ПИО запослених	44	55	Other revenues of pens. and disab. insurance fund of employ.
Доприноси и други приходи фонда ПИО самосталних делатности	8181	12385	Contributions and other revenues for pens. and disab. insur. of independent activities
Доприноси и други приходи фонда ПИО земљорадника	1750	2220	Contributions and other revenues for pensions and disability insurance of farmers
Доприноси за здравствено осигурање	70748	86009	Contributions for health care
Други приходи фонда за здравствено осигурање	1	1	Other revenues of health care fund
Доприноси и други приходи националне службе за запошљавање	8374	10325	Contributions and other revenues of National Employment Service
Продаја добара и услуга	16005	20764	Sale of goods and services
Конзуларне таксе	1309	1207	Consular fees
Административне таксе	5712	8207	Administrative fees
Судске таксе	4763	6075	Court fees
Други приходи од продаје добара и услуга	4221	5274	Other revenues from sale of goods and services
Други приходи	52176	72080	Other revenues
Донације	853	1468	Donations
Примања од приватизације	17714	21357	Incomes from privatization
Примања по другим основама	80539	123322	Incomes on other basis

## Распоређени јавни приходи и примања / Distributed public revenues and incomes

<b>Република Србија – укупно</b>	<b>832126</b>	<b>1024131</b>	<b>Republic of Serbia – Total</b>
Распоређени приходи буџета	572330	686093	Distributed revenues of budget
Република Србија	461395	521925	Republic of Serbia
Општине	50384	71157	Municipalities
Градови	51872	67027	Cities
АП Војводина	8679	25984	AP of Vojvodina
Распоређени приходи организација обавезног социјалног осигурања	259796	330783	Distributed revenues of organizations of compulsory social insurance

Извор: Министарство финансија, Управа за јавна плаћања.

Source: Ministry of Finances, Treasury Administration.

# ИНВЕСТИЦИЈЕ У ОСНОВНА СРЕДСТВА

## INVESTMENT IN FIXED ASSETS





## ИНВЕСТИЦИЈЕ У ОСНОВНА СРЕДСТВА

### Извори и методи прикупљања података

Обрачун инвестиција у основна средства – у текућим ценама, изводи се по методологији која је делимично усаглашена с међународним статистичким стандардима и методологијама, тј. са Европским системом рачуна 1995 (ESA 1995) и Системом националних рачуна 1993 (SNA 1993).

За друштвену својину, подаци о инвестицијама – у текућим ценама, прикупљају се почев од 1966. године, путем Годишњег извештаја о инвестицијама у основна средства (образац ИНВ-01), од свих правних лица у земљи.

За приватну својину, од 2004. године, подаци о оствареним инвестицијама – у текућим ценама, прикупљају се Годишњим извештајем о инвестицијама у основна средства (образац ИНВ-02), од правних лица, путем узорка, а инвестиције физичких лица процењене су на бази посебног упутства, коришћењем расположивих података из постојећих статистичких истраживања.

Подаци у сталним ценама приказују резултат обрачуна инвестиција у основна средства Републике Србије за 2004. и 2005. годину, исказан у сталним ценама 1994. године.

Обрачун је извршен по Класификацији делатности, по областима и техничкој структури (грађевински радови, опрема и остало).

Обрачун је извршен коришћењем података о вредности остварених инвестиција – у текућим ценама, и на основу података о физичком обиму индустријске производње и производње капиталних производа, о физичком обиму и вредности грађевинарства, ценама произвођача капиталних производа, података о увозу и извозу и других расположивих података из статистичког система. На основу ових података израчунати су посебни индекси за обрачунавање инвестиција у сталним ценама.

### Дефиниције и методолошка објашњења

*Инвестицијама* у основна средства сматрају се набавке остварене од стране предузећа и установа у циљу добијања нових, повећања вредности или замене постојећих основних средстава. Набављена инвестициона добра могу бити нова или већ коришћена, купљена или добијена без накнаде од других у земљи и иностранству, или произведена у сопственој режији. Обухватају се, при том, све врсте улагања у нове капацитете, као и улагања у проширења, доградњу, реконструкцију и модернизацију постојећих или замену застарелих, истрошених или случајном штетом уништених капацитета. Инвестицијама се не обухватају средства утрошена за инвестиционо и редовно одржавање постојећих објеката.

*Исплатама* за инвестиције сматрају се новчана улагања током године у којој су исплате стварно извршене, без обзира на моменат њихове изградње или набавке.

## INVESTMENT IN FIXED ASSETS

### Sources and methods of data collection

Investments into fixed assets at current prices are computed according to the methodology that is partially harmonized with international standards and methodologies, that will say with the European System of Accounts 1995 (ESA 1995) and the System of National Accounts 1993 (SNA 1993).

Since 1966, for the social ownership, at current prices the investment data have been collected from all enterprises and institutions in the country, using Annual Investment Report on Fixed Assets (form INV-01).

For the private sector, data regarding realized investments at current prices are collected by a special Annual Report on investments into fixed assets (form INV02) and physical entities' investments are estimated on the basis of a special instruction by using available statistical data from existing statistical researches.

Data in constant prices present results of investments' computation into fixed assets of Republic of Serbia for 2004 and 2005 stated in constant prices for 1994.

Computation is based on the Classification of Activities, fields of activities and technical structure (construction works, equipment and other).

Regarding the value of realized investments at current prices and concerning physical scope of industry and production of capital goods, physical scope and value of civil engineering, capital goods producers' prices, export and import data and other available statistical data computation has been done. On the basis of this, special indices for investment computation in constant prices were obtained.

### Definitions and methodological remarks

*Investment* into fixed assets are purchases made by enterprises and institutions aiming at getting new assets, increasing the value, or replacing existing fixed assets. Acquired investment goods can be new or already used, purchased or received with no compensation from third persons in the country and abroad, or self-produced. All investments in new facilities are included, as well as investments for capacity extensions, re-building and modernization of a existing facilities or for replacement of obsolete, worn out or accidentally destroyed facilities. Investment does not cover investment expenditure and resources for regular maintenance of existing infrastructure.

*Payments for investment* are investments in cash in the course of a year in which payments were actually effected regardless of the time of their construction or purchase.

Исплате из сопствених средстава обухватају динарска и девизна средства непосредног инвеститора: амортизацију, средства пословног фонда, удружена средства и остала средства (буџета, друштвених фондова и сл.) пренета на рачун инвеститора. Овде су укључена и инострана средства обезбеђена на основу уговора о заједничком улагању.

Исплате из удружених средстава обухватају динарска и девизна средства домаћих и страних суинвеститора, као и средства физичких лица, удружених са средствима непосредног инвеститора, а по основу заједничког улагања.

Исплате из кредита обухватају банкарске кредите, финансијске кредите добијене од других, као и финансијске кредите непосредно уговорене са иностраним организацијама.

Исплате за инвестиције у средства заједничке потрошње обухватају исплате извршене у циљу подизања стандарда становништва: објекти друштвене исхране, дечије установе, радничка одмаралишта, стамбене зграде (не укључујући исплате по основу солидарне стамбене изградње, као и исплате извршене преко фондова).

Остварене инвестиције током извештајне године представљају вредност ефективно извршене изградње, израде или набавке објеката, опреме и осталог, без обзира на то да ли су завршене и да ли је њихова исплата извршена (без ревалоризације остварених инвестиција).

Изградња нових капацитета обухвата инвестиције за подизање нових предузећа и организација, и нових пословних јединица у саставу постојећих предузећа и организација, на новој или старој локацији, без обзира на делатност која ће се у њима обављати. Ови капацитети чине: цео објекат као економско-техничку целину (грађевински део, опрема, уређаји, монтажа и остало), предвиђен инвестиционим програмом; део изградње објекта који представља засебну економско-техничку целину (а изградња се, према инвестиционом програму, изводи у етапама - фазама), а који се по завршетку активира као производна јединица; наставак градње или опремање раније обустављених инвестиција; улагања у дугогодишње заседе, основно стадо, изградња и набавка бродова, авиона; улагања у објекте друштвеног стандарда и нових саобраћајница.

Реконструкција, модернизација, доградња и проширење обухвата инвестиције за преуређење или проширење постојећих објеката, опреме и уређаја, у циљу проширења обима, бољег прилагођавања потребама тржишта, измене врсте, техничко-технолошких решења производње или услуга.

Одржавање нивоа постојећих капацитета обухвата улагања у циљу замене застарелих и истрошених или уништених основних средстава постојећих организација или пословних јединица у њиховом саставу. Ове инвестиције могу да утичу на интензивирање процеса рада, али без проширења расположивих капацитета и битних измена у постојећој врсти производа, услуга и технологије рада.

#### Методолошки материјали

Детаљна објашњења објављена су у едицији СЗС *Методолошки материјали*, у свесци бр. 209, и у Упутству за попуњавање Годишњег извештаја о инвестицијама у основна средства.

Payments from own resources include dinar and foreign currency resources of a direct investor: depreciation, operative funds, pooled and other resources (budget, public funds, and other) which were transferred to the investor's account. This includes also foreign funds obtained on the basis of contract on joint venture.

Payments from pooled resources joint venture based include dinars and foreign currency of national and foreign co-investors, as well as physical persons, associated with funds of the direct investor.

Payments from credits include bank credits, financial credits, as well as financial credits directly settled with foreign organizations.

Payments for investment into collective consumption include payments effected for raising welfare: public restaurants, children's institutions, holiday resorts, residential buildings (excluding payments based on solidarity housing construction, and payments realized through funds).

*Realized investment* in the course of a reference year represents the value of actually performed construction, building or purchase of infrastructure, outfit and other, regardless whether they are completed or not and whether payment for them has been effected (without revaluation of realized investment).

*Construction of new facilities* includes investment for founding new enterprises and organizations, and new units in composition of existing enterprises and organizations on new or old location, regardless the activity to be performed. These facilities are: the whole building as an economical-technical complex (constructional part, equipment, installation, assembly and other) planned by the investment program: construction of a part of the infrastructure as a separate economical-technical complex (construction is performed in phases, according to the investment program) which is, after completion, activated as a production unit; continuation of building or equipping formerly suspended investment; investment in long-standing plants, basic herds, construction and purchase of ships, airplanes, investment in public infrastructure and new lines of communications.

*Reconstruction, modernization, building onto and extension* include investment for altering or extending the existing infrastructure, equipment and facilities so to extend the size, adjust to market requirements, change types, find technical and technological solutions of production or services.

*Maintenance of existing facilities* are investment for the replacement of obsolete, worn out or destroyed fixed assets of existing organizations or business units in their composition. These investments may have an influence on the intensification of working process, no matter whether extension of available facilities and essential changes in the existing kind of products, services and operation technology are being applied.

#### Methodological papers

Detailed explanations have been published in the edition FSO "Methodological papers" No. 209 in the Instruction for filling out of Annual Report on Investments in Fixed Assets.

9.1. УКУПНЕ ОСТВАРЕНЕ ИНВЕСТИЦИЈЕ У ОСНОВНА  
СРЕДСТВА, ПО ТЕХНИЧКОЈ СТРУКТУРИ<sup>1)2)</sup>, 2004. и 2005.

У сталним ценама 1994.

хиљ. дин.

TOTAL REALIZED INVESTMENTS IN FIXED ASSETS  
BY TECHNICAL STRUCTURE<sup>1)2)</sup>, 2004 and 2005

At 1994 constant prices

thous. Dinars

	Република Србија Republic of Serbia			Република Србија Republic of Serbia			
	укупно Total	централна Србија Central Serbia	Војво- дина Vojvo- dina	укупно Total	централна Србија Central Serbia	Војво- дина Vojvo- dina	
	2004			2005			
Укупно	2318154	1852546	465608	2455997	2006688	449308	Total
Грађевински радови	1473791	1213587	260204	1676470	1384066	292403	Construction works
Опрема	700572	522162	178410	633692	497373	136319	Equipment
Остало	143790	116796	26994	145835	125248	20587	Other
Пољопривреда, лов и шумарство	215772	156868	58904	218486	172546	45940	Agriculture, hunting and forestry
Грађевински радови	39272	32107	7166	56419	45591	10827	Construction works
Опрема	47386	18774	28613	37296	18741	18555	Equipment
Остало	129113	105988	23125	124771	108214	16558	Other
Рибарство	185	57	128	187	49	138	Fishing
Грађевински радови	133	34	99	160	39	121	Construction works
Опрема	51	23	28	27	10	17	Equipment
Остало	-	-	-	-	-	-	Other
Вађење руда и камена	14929	5112	9817	15107	5462	9645	Mining and quarrying
Грађевински радови	6953	1066	5887	4501	715	3786	Construction works
Опрема	7783	3853	3930	10587	4728	5859	Equipment
Остало	194	194	-	19	19	-	Other
Прерађивачка индустрија	382187	273876	108311	402964	317484	85480	Manufacturing
Грађевински радови	198557	162972	35585	254279	213819	40460	Construction works
Опрема	178274	108354	69921	135396	93461	41935	Equipment
Остало	5356	2551	2805	13290	10204	3086	Other
Производња електричне енергије, гаса и воде	287709	275110	12599	294447	286379	8068	Electricity, gas and water supply
Грађевински радови	117541	110656	6885	130684	125816	4868	Construction works
Опрема	168133	162496	5637	162411	159253	3158	Equipment
Остало	2035	1958	77	1353	1310	42	Other
Грађевинарство	123968	96488	27480	124199	92060	32139	Construction
Грађевински радови	76959	62843	14115	81603	64100	17503	Construction works
Опрема	45028	32091	12937	40614	26417	14197	Equipment
Остало	1981	1553	428	1982	1542	439	Other
Трговина на велико и мало, оправка	69731	60074	9657	94850	87457	7393	Wholesale and retail trade, repair
Грађевински радови	50348	45628	4721	72447	66479	5967	Construction works
Опрема	18764	13994	4771	21935	20526	1409	Equipment
Остало	618	452	166	468	451	17	Other

<sup>1)</sup> Обрачунате су остварене инвестиције, које представљају физички остварену изградњу инвестиционих објеката и извршену израду или набавку инвестиционих добара током године, без обзира на то да ли је и када је извршена њихова исплата.

<sup>2)</sup> Претходни подаци.

<sup>1)</sup> Realized investment representing physically realized construction of investment infrastructure and completed manufacture or purchase of investment goods during a year regardless of payment thereof have been computed.

<sup>2)</sup> Preliminary data.

**9.1. УКУПНЕ ОСТВАРЕНЕ ИНВЕСТИЦИЈЕ У ОСНОВНА  
СРЕДСТВА, ПО ТЕХНИЧКОЈ СТРУКТУРИ<sup>1)2)</sup>, 2004. и 2005.  
(наставак)  
У сталним ценама 1994.**

**TOTAL REALIZED INVESTMENT IN FIXED ASSETS BY  
TECHNICAL STRUCTURE<sup>1)2)</sup>, 2004 and 2005  
(continued)  
At 1994 constant prices  
thous. Dinars**

хиљ. дин.	thous. Dinars						
	Република Србија Republic of Serbia			Република Србија Republic of Serbia			
	укупно Total	централна Србија Central Serbia	Војво- дина Vojvo- dina	укупно Total	централна Србија Central Serbia	Војво- дина Vojvo- dina	
	2004			2005			
<b>Хотели и ресторани</b>	14370	10599	3771	16583	12565	4018	<b>Hotels and restaurants</b>
Грађевински радови	10303	6976	3327	11714	7932	3782	Construction works
Опрема	4007	3567	440	4781	4550	231	Equipment
Остало	59	55	5	87	82	5	Other
<b>Саобраћај, складиштење и везе</b>	253701	212110	41591	231627	185723	45903	<b>Transport, storage and communica- tions</b>
Грађевински радови	109289	93535	15754	94330	76418	17912	Construction works
Опрема	141424	115686	25738	134962	107052	27910	Equipment
Остало	2988	2889	99	2335	2253	81	Other
<b>Финансијско посредовање</b>	31050	21492	9558	35465	24391	11074	<b>Financial intermediation</b>
Грађевински радови	15808	10738	5070	18136	11941	6195	Construction works
Опрема	15225	10745	4480	17291	12432	4859	Equipment
Остало	17	9	8	38	18	20	Other
<b>Послови с некретнинама, изнајмљивање</b>	798630	661463	137167	898092	742275	155817	<b>Real estate activities, renting</b>
Грађевински радови	775167	640349	134817	873040	719753	153287	Construction works
Опрема	22694	20509	2185	24279	21919	2360	Equipment
Остало	770	605	165	773	604	169	Other
<b>Државна управа и социјално осигурање</b>	14818	10419	4399	15467	10290	5177	<b>Public administration and social Insurance</b>
Грађевински радови	9892	6568	3324	8758	4979	3779	Construction works
Опрема	4707	3637	1070	6486	5098	1388	Equipment
Остало	219	214	5	224	214	10	Other
<b>Образовање</b>	48614	32236	16379	49686	33582	16104	<b>Education</b>
Грађевински радови	21954	14148	7807	27394	17925	9469	Construction works
Опрема	26524	17968	8556	22127	15525	6602	Equipment
Остало	136	120	16	164	132	33	Other
<b>Здравствени и социјални рад</b>	47047	25490	21557	41297	23591	17706	<b>Health and social work</b>
Грађевински радови	28782	16655	12128	28619	17970	10648	Construction works
Опрема	18179	8808	9370	12616	5618	6998	Equipment
Остало	86	27	58	63	3	60	Other
<b>Друге комуналне, друштвене и личне услуге</b>	15443	11153	4290	17540	12834	4706	<b>Other community, social and personal services</b>
Грађевински радови	12832	9312	3520	14386	10588	3798	Construction works
Опрема	2392	1659	734	2884	2043	841	Equipment
Остало	218	182	37	270	203	67	Other

<sup>1)</sup> Обрачунате су остварене инвестиције, које представљају физички остварену изградњу инвестиционих објеката и извршену израду или набавку инвестиционих добара током године, без обзира на то да ли је и када је извршена њихова исплата.

<sup>2)</sup> Претходни подаци.

<sup>1)</sup> Realized investment representing physically realized construction of investment infrastructure and completed manufacture or purchase of investment goods during a year regardless of payment thereof have been computed.

<sup>2)</sup> Preliminary data.

**9.2. УКУПНЕ ОСТВАРЕНЕ ИНВЕСТИЦИЈЕ У ОСНОВНА  
СРЕДСТВА, ПО ТЕХНИЧКОЈ СТРУКТУРИ И  
ДЕЛАТНОСТИ ИНВЕСТИТОРА <sup>1)</sup>, 2005.**

**TOTAL REALIZED INVESTMENTS IN FIXED  
ASSETS BY TECHNICAL STRUCTURE  
AND ACTIVITY OF INVESTOR<sup>1)</sup>, 2005**

хиљ. дин.

thous. Dinars

	Република Србија Republic of Serbia			
	укупно Total	централна Србија Central Serbia	Војводина Vojvodina	
<b>Укупно</b>	<b>327525063</b>	<b>258846417</b>	<b>68678646</b>	<b>Total</b>
Грађевински радови	152146425	122023979	30122446	Construction works
Опрема	146509990	111113427	35396563	Equipment
Остало	28868648	25709011	3159637	Other
<b>Пољопривреда, лов и шумарство</b>	<b>11522328</b>	<b>5307712</b>	<b>6214616</b>	<b>Agriculture, hunting and forestry</b>
Грађевински радови	4174027	2379559	1794468	Construction works
Опрема	4354545	937134	3417411	Equipment
Остало	2993756	1991020	1002737	Other
<b>Рибарство</b>	<b>45800</b>	<b>16226</b>	<b>29574</b>	<b>Fishing</b>
Грађевински радови	35648	12426	23222	Construction works
Опрема	10152	3800	6352	Equipment
Остало	-	-	-	Other
<b>Вађење руда и камена</b>	<b>3400966</b>	<b>1597676</b>	<b>1803291</b>	<b>Mining and quarrying</b>
Грађевински радови	914596	627484	287112	Construction works
Опрема	2405860	890047	1515812	Equipment
Остало	80510	80144	366	Other
<b>Прерађивачка индустрија</b>	<b>69895168</b>	<b>45772475</b>	<b>24122693</b>	<b>Manufacturing</b>
Грађевински радови	16574114	9759760	6814355	Construction works
Опрема	42311015	25671471	16639544	Equipment
Остало	11010038	10341244	668794	Other
<b>Производња електричне енергије, гаса и воде</b>	<b>22510347</b>	<b>21188722</b>	<b>1321625</b>	<b>Electricity, gas and water supply</b>
Грађевински радови	8505729	8043204	462526	Construction works
Опрема	13480108	12628312	851796	Equipment
Остало	524509	517206	7303	Other
<b>Грађевинарство</b>	<b>13617919</b>	<b>9327399</b>	<b>4290520</b>	<b>Construction</b>
Грађевински радови	6011422	3756225	2255197	Construction works
Опрема	7226503	5268192	1958311	Equipment
Остало	379994	302982	77012	Other
<b>Трговина на велико и мало, оправка</b>	<b>52532833</b>	<b>44173872</b>	<b>8358961</b>	<b>Wholesale and retail trade, repair</b>
Грађевински радови	25599828	21257859	4341969	Construction works
Опрема	21855206	17857203	3998003	Equipment
Остало	5077799	5058810	18989	Other

<sup>1)</sup> Остварене инвестиције представљају физички остварену изградњу инвестиционих објеката и извршену израду или набавку инвестиционих добара током године, без обзира на то да ли је и када је извршена њихова исплата.

<sup>1)</sup> Realized investment present physically realized construction of infrastructure and completed manufacture or purchase of investment goods during a year regardless of payment thereof.

**9.2. УКУПНЕ ОСТВАРЕНЕ ИНВЕСТИЦИЈЕ У ОСНОВНА  
СРЕДСТВА, ПО ТЕХНИЧКОЈ СТРУКТУРИ И  
ДЕЛАТНОСТИ ИНВЕСТИТОРА<sup>1)</sup>, 2005. (наставак)**

**TOTAL REALIZED INVESTMENTS IN FIXED ASSETS BY  
TECHNICAL STRUCTURE AND ACTIVITY  
OF INVESTOR<sup>1)</sup>, 2005 (continued)**

хиљ. дин.

thous. Dinars

	Република Србија Republic of Serbia			
	укупно Total	централна Србија Central Serbia	Војводина Vojvodina	
<b>Хотели и ресторани</b>	<b>3530652</b>	<b>2678305</b>	<b>852347</b>	<b>Hotels and restaurants</b>
Грађевински радови	928777	700728	228048	Construction works
Опрема	2589280	1965905	623375	Equipment
Остало	12595	11671	924	Other
<b>Саобраћај, складиштење и везе</b>	<b>43447176</b>	<b>39888590</b>	<b>3558586</b>	<b>Transport, storage and communications</b>
Грађевински радови	12084672	11126004	958668	Construction works
Опрема	27590574	25018186	2572388	Equipment
Остало	3771931	3744401	27530	Other
<b>Финансијско посредовање</b>	<b>12357054</b>	<b>10531213</b>	<b>1825841</b>	<b>Financial intermediation</b>
Грађевински радови	6219917	5140201	1079716	Construction works
Опрема	4385094	3778286	606808	Equipment
Остало	1752043	1612726	139317	Other
<b>Послови с некретностима, изнајмљивање</b>	<b>49657798</b>	<b>38467270</b>	<b>11190528</b>	<b>Real estate activities, renting</b>
Грађевински радови	43109085	33998286	9110799	Construction works
Опрема	4978886	3974120	1004766	Equipment
Остало	1569827	494863	1074963	Other
<b>Државна управа и социјално осигурање</b>	<b>29145176</b>	<b>27906499</b>	<b>1238677</b>	<b>Public administration and social insurance</b>
Грађевински радови	20544020	19636364	907656	Construction works
Опрема	7153461	6877337	276124	Equipment
Остало	1447695	1392798	54897	Other
<b>Образовање</b>	<b>3808438</b>	<b>2776670</b>	<b>1031767</b>	<b>Education</b>
Грађевински радови	2183575	1664515	519060	Construction works
Опрема	1549154	1052318	496835	Equipment
Остало	75709	59837	15872	Other
<b>Здравствени и социјални рад</b>	<b>5300611</b>	<b>3607775</b>	<b>1692836</b>	<b>Health and social work</b>
Грађевински радови	2171282	1437647	733635	Construction works
Опрема	3090210	2147067	943144	Equipment
Остало	39119	23061	16058	Other
<b>Друге комуналне, друштвене и личне услуге</b>	<b>6752798</b>	<b>5606015</b>	<b>1146783</b>	<b>Other community, social and personal services</b>
Грађевински радови	3089732	2483718	606015	Construction works
Опрема	3529943	3044049	485893	Equipment
Остало	133123	78248	54874	Other

<sup>1)</sup> Остварене инвестиције представљају физички остварену изградњу инвестиционих објеката и извршену израду или набавку инвестиционих добара током године, без обзира на то да ли је и када је извршена њихова исплата.

<sup>1)</sup> Realized investment present physically realized construction of infrastructure and completed manufacture or purchase of investment goods during a year regardless of payment thereof.

**9.3. ОСТВАРЕНЕ ИНВЕСТИЦИЈЕ У ОСНОВНА СРЕДСТВА, ПО  
ОБЛИЦИМА СВОЈИНЕ, ТЕХНИЧКОЈ СТРУКТУРИ И  
ДЕЛАТНОСТИ ИНВЕСТИТОРА, 2005.**
**REALIZED INVESTMENTS IN FIXED ASSETS, BY  
OWNERSHIP TYPE, TECHNICAL STRUCTURE AND  
ACTIVITY OF INVESTOR, 2005**

хил. дин.

thous. Dinars

	Република Србија Republic of Serbia			Република Србија Republic of Serbia			
	укупно Total	централна Србија Central Serbia	Војво- дина Vojvo- dina	укупно Total	централна Србија Central Serbia	Војво- дина Vojvo- dina	
	Друштвена својина <sup>1)</sup> Social ownership <sup>1)</sup>			Приватна својина Private ownership			
<b>Укупно</b>	<b>163549507</b>	<b>138742796</b>	<b>24806711</b>	<b>163975556</b>	<b>120103621</b>	<b>43871935</b>	<b>Total</b>
Грађевински радови	74540224	65289777	9250447	77606201	56734202	20871999	Construction works
Опрема	79009760	64607516	14402244	67500230	46505911	20994319	Equipment
Остало	9999523	8845503	1154020	18869125	16863508	2005617	Other
<b>Пољопривреда, лов и шумарство</b>	<b>5320876</b>	<b>2877608</b>	<b>2443268</b>	<b>6201452</b>	<b>2430104</b>	<b>3771348</b>	<b>Agriculture, hunting and forestry</b>
Грађевински радови	1906444	1568896	337548	2267583	810663	1456920	Construction works
Опрема	2183839	562260	1621579	2170706	374874	1795832	Equipment
Остало	1230593	746452	484141	1763163	1244568	518596	Other
<b>Рибарство</b>	<b>25365</b>	<b>4192</b>	<b>21173</b>	<b>20435</b>	<b>12034</b>	<b>8401</b>	<b>Fishing</b>
Грађевински радови	19354	1753	17601	16294	10673	5621	Construction works
Опрема	6011	2439	3572	4141	1361	2780	Equipment
Остало	-	-	-	-	-	-	Other
<b>Вађење руда и камена</b>	<b>2347256</b>	<b>689415</b>	<b>1657841</b>	<b>1053710</b>	<b>908261</b>	<b>145450</b>	<b>Mining and quarrying</b>
Грађевински радови	594274	408368	185906	320322	219116	101206	Construction works
Опрема	1729113	257178	1471935	676747	632869	43877	Equipment
Остало	23869	23869	-	56641	56275	366	Other
<b>Прерађивачка индустрија</b>	<b>26596501</b>	<b>18422685</b>	<b>8173816</b>	<b>43298667</b>	<b>27349790</b>	<b>15948877</b>	<b>Manufacturing</b>
Грађевински радови	6356792	4909088	1447704	10217322	4850672	5366651	Construction works
Опрема	19045642	12621175	6424467	23265373	13050296	10215077	Equipment
Остало	1194067	892422	301645	9815971	9448822	367149	Other
<b>Производња електричне енергије, гаса и воде</b>	<b>22490001</b>	<b>21171994</b>	<b>1318007</b>	<b>20346</b>	<b>16728</b>	<b>3618</b>	<b>Electricity, gas and water works supply</b>
Грађевински радови	8491994	8031879	460115	13735	11325	2411	Construction works
Опрема	13473652	12622909	850743	6456	5403	1053	Equipment
Остало	524355	517206	7149	154	-	154	Other
<b>Грађевинарство</b>	<b>7336156</b>	<b>5112863</b>	<b>2223293</b>	<b>6281763</b>	<b>4214536</b>	<b>2067227</b>	<b>Construction</b>
Грађевински радови	4710388	2716590	1993798	1301034	1039635	261399	Construction works
Опрема	2439621	2264727	174894	4786882	3003465	1783417	Equipment
Остало	186147	131546	54601	193847	171436	22411	Other
<b>Трговина на велико и мало, оправка</b>	<b>8115086</b>	<b>7523001</b>	<b>592085</b>	<b>44417747</b>	<b>36650871</b>	<b>7766876</b>	<b>Wholesale and retail trade, repair</b>
Грађевински радови	4401099	4024469	376630	21198729	17233390	3965339	Construction works
Опрема	3269453	3054900	214553	18585753	14802303	3783450	Equipment
Остало	444534	443632	902	4633265	4615178	18087	Other

<sup>1)</sup> Обухваћени су и задружни, мешовити и државни облик својине.<sup>1)</sup> Cooperatives, mixed and state ownership included.

**9.3. ОСТВАРЕНЕ ИНВЕСТИЦИЈЕ У ОСНОВНА СРЕДСТВА, ПО  
ОБЛИЦИМА СВОЈИНЕ, ТЕХНИЧКОЈ СТРУКТУРИ И  
ДЕЛАТНОСТИ ИНВЕСТИТОРА, 2005. (наставак)**
**REALIZED INVESTMENTS IN FIXED ASSETS, BY  
OWNERSHIP TYPE, TECHNICAL STRUCTURE AND  
ACTIVITY OF INVESTOR, 2005 (continued)**

хил. дин.

thous. Dinars

	Република Србија <i>Republic of Serbia</i>			Република Србија <i>Republic of Serbia</i>			
	укупно <i>Total</i>	централна Србија <i>Central Serbia</i>	Војво- дина <i>Vojvo- dina</i>	укупно <i>Total</i>	централна Србија <i>Central Serbia</i>	Војво- дина <i>Vojvo- dina</i>	
	Друштвена својина <sup>1)</sup> <i>Social ownership<sup>1)</sup></i>			Приватна својина <i>Private ownership</i>			
<b>Хотели и ресторани</b>	<b>588758</b>	<b>576440</b>	<b>12318</b>	<b>2941894</b>	<b>2101865</b>	<b>840029</b>	<b>Hotels and restaurants</b>
Грађевински радови	325461	324951	510	603316	375777	227538	Construction works
Опрема	259990	248182	11808	2329290	1717723	611567	Equipment
Остало	3307	3307	-	9288	8364	924	Other
<b>Саобраћај, складиштење и везе</b>	<b>32664995</b>	<b>31759853</b>	<b>905142</b>	<b>10782181</b>	<b>8128737</b>	<b>2653444</b>	<b>Transport, storage and communica- tions</b>
Грађевински радови	9879199	9852907	26292	2205473	1273097	932376	Construction works
Опрема	19203238	18324388	878850	8387336	6693798	1693538	Equipment
Остало	3582558	3582558	-	189373	161843	27530	Other
<b>Финансијско посредовање</b>	<b>6785204</b>	<b>4970869</b>	<b>1814335</b>	<b>5571850</b>	<b>5560344</b>	<b>11506</b>	<b>Financial intermediation</b>
Грађевински радови	3867786	2799018	1068768	2352131	2341183	10948	Construction works
Опрема	2213518	1607203	606315	2171576	2171083	493	Equipment
Остало	703900	564648	139252	1048143	1048078	65	Other
<b>Послови с некретностима, изнајмљивање</b>	<b>11460134</b>	<b>10041399</b>	<b>1418735</b>	<b>38197664</b>	<b>28425871</b>	<b>9771793</b>	<b>Real estate activities, renting</b>
Грађевински радови	9509396	8284314	1225082	33599689	25713972	7885717	Construction works
Опрема	1465548	1303445	162103	3513338	2670675	842663	Equipment
Остало	485190	453640	31550	1084637	41223	1043413	Other
<b>Државна управа и социјално осигурање</b>	<b>29145176</b>	<b>27906499</b>	<b>1238677</b>	-	-	-	<b>Public administration and social insur- ance</b>
Грађевински радови	20544020	19636364	907656	-	-	-	Construction works
Опрема	7153461	6877337	276124	-	-	-	Equipment
Остало	1447695	1392798	54897	-	-	-	Other
<b>Образовање</b>	<b>3104375</b>	<b>2143982</b>	<b>960393</b>	<b>704063</b>	<b>632688</b>	<b>71374</b>	<b>Education</b>
Грађевински радови	1803951	1288267	515684	379624	376248	3376	Construction works
Опрема	1253118	821841	431277	296036	230477	65558	Equipment
Остало	47306	33874	13432	28403	25963	2440	Other
<b>Здравствени и социјални рад</b>	<b>4664508</b>	<b>3199987</b>	<b>1464521</b>	<b>636103</b>	<b>407788</b>	<b>228315</b>	<b>Health and social work</b>
Грађевински радови	1627412	1105592	521820	543870	332055	211815	Construction works
Опрема	2998112	2071334	926778	92098	75733	16366	Equipment
Остало	38984	23061	15923	135	-	135	Other
<b>Друге комуналне, друштвене и личне услуге</b>	<b>2905116</b>	<b>2342009</b>	<b>563107</b>	<b>3847682</b>	<b>3264006</b>	<b>583676</b>	<b>Other community, social and personal services</b>
Грађевински радови	502654	337321	165333	2587078	2146397	440682	Construction works
Опрема	2315444	1968198	347246	1214499	1075851	138647	Equipment
Остало	87018	36490	50528	46105	41758	4346	Other

<sup>1)</sup> Обухваћени су и задружни, мешовити и државни облик својине.

<sup>1)</sup> Cooperatives, mixed and state ownership included.



9.4. ОСТВАРЕНЕ ИНВЕСТИЦИЈЕ, ПО КАРАКТЕРУ ИЗГРАДЊЕ,  
ТЕХНИЧКОЈ СТРУКТУРИ И НАМЕНИ, 2005.<sup>1)</sup>REALIZED INVESTMENTS BY TYPE OF CONSTRUCTION,  
TECHNICAL STRUCTURE AND PURPOSE, 2005<sup>1)</sup>Друштвена својина<sup>2)</sup>Social ownership<sup>2)</sup>

хиљ. дин.

thous. Dinars

ХИЛВ. ДАН.		ГРУП. ДАН.						
	Укупно Total	Карактер изградње Type of construction			Техничка структура Technical structure			остало Other
		нови капа- цитети New facilities	рекон- струкци- ја <sup>3)</sup> Reconst- ruction <sup>3)</sup>	одржа- вање Maintenance	грађе- вински радови Constru- ction works	опрема с монтажом Equipment with as- sembling		
						домаћа Domestic	увозна Imported	

## РЕПУБЛИКА СРБИЈА / REPUBLIC OF SERBIA

Укупно	163549507	65951546	75281806	22316155	74540224	40859865	38149895	9995523	Total
<b>Пољопривреда, лов и шумарство</b>	<b>4977902</b>	<b>1769680</b>	<b>1353604</b>	<b>1854618</b>	<b>1831738</b>	<b>818873</b>	<b>1076652</b>	<b>1250639</b>	<b>Agriculture, hunting and forestry</b>
Пољопривреда, лов и услуге	3091150	612167	749069	1729914	502659	679565	1008042	900884	Agriculture, hunting and services
Узгој, искоришћавање шума и услуге	522829	41514	440854	40461	133032	81836	3981	303980	Forestry, logging and services
Водопривреда	1363923	1115999	163681	84243	1196047	57472	64629	45775	Water works supply
<b>Рибарство</b>	<b>50897</b>	<b>22519</b>	<b>2147</b>	<b>26231</b>	<b>44114</b>	<b>5180</b>	<b>1603</b>	<b>-</b>	<b>Fishing</b>
<b>Вађење руда и камена</b>	<b>5717534</b>	<b>4622820</b>	<b>910493</b>	<b>184221</b>	<b>1954566</b>	<b>759751</b>	<b>2804253</b>	<b>198964</b>	<b>Mining and quarrying</b>
Вађење угља	3765613	2820214	826437	118962	1742791	706412	1141315	175095	Mining of coal
Вађење сирове нафте и гаса, услуге	1657841	1596426	61415	-	185906	-	1471935	-	Mining of crude petroleum and natural gas, services
Вађење руда метала	81862	50554	11768	19540	24515	33547	-	23800	Mining of metal ores
Вађење осталих руда и камена	212218	155626	10873	45719	1354	19792	191003	69	Mining of other ores and stone
<b>Прерађивачка индустрија</b>	<b>26468864</b>	<b>9408429</b>	<b>13587693</b>	<b>3472742</b>	<b>6092898</b>	<b>6977383</b>	<b>12220273</b>	<b>1178310</b>	<b>Manufacturing</b>
Производња прехранбених производа и пића	9971261	3335128	4513502	2122631	1504084	2904792	5270187	292198	Manufacture of food products and beverages
Производња дуванских производа	4247395	1560846	2658590	27959	2321640	292986	1355061	277708	Manufacture of tobacco products
Производња текстилних предива и тканина	110806	67924	40889	1993	54352	42480	13974	-	Manufacture of textile yarns and textiles
Производња одевних предмета и крзна	34792	16418	10497	7877	6245	19602	8945	-	Manufacture of wearing apparel and fur
Производња коже и предмета од коже, обуће	108513	40661	14744	53108	60482	15844	30001	2186	Manufacture of leather articles, footwear
Прерада и производи од дрвета и плуте	49832	942	46702	2188	4332	17718	27750	32	Manufacture of wood and products of wood and cork
Производња целулозе, папира и прерада папира	528367	431485	89672	7210	1498	32448	494421	-	Manufacture of pulp, paper and paper products
Издавање, штампање и репродукција	609952	54373	449936	105643	266850	143206	196342	3554	Publishing, printing and reproduction
Производња кокса и деривата нафте	922962	157824	585415	179723	119956	466646	314785	21575	Manufacture of coke and refined petroleum produc.
Производња хемикалија и хемијских производа	3831302	2119756	1366804	344742	521384	1190491	1695541	423886	Manufacture of chemicals and chemical products
Производња производа од гуме и пластике	945211	230197	471968	243046	60031	595737	284716	4727	Manufacture of rubber and plastic products
Производња производа од осталих минерала	2004081	424050	1547384	32647	694355	254186	1040466	15074	Manufacture of other non-metallic mineral prod.
Производња основних метала	870058	198154	658626	13278	151046	359499	312247	47266	Manufacture of basic metals

<sup>1)</sup> Остварене инвестиције представљају физички остварену изградњу инвестиционих објеката и извршену изграду или набавку инвестиционих добара током године, без обзира на то да ли је и када је извршена њихова исплата.

<sup>2)</sup> Обухваћени су и задружни, мешовити и државни облик својине.

<sup>3)</sup> Подаци се односе и на модернизацију, доградњу и проширење капацитета.

<sup>1)</sup> Realized investments present physically realized construction of infrastructure and completed manufacture or purchase of investment goods during a year regardless of payment thereof.

<sup>2)</sup> Cooperatives, mixed and state ownership included.

<sup>3)</sup> Data relate to modernization, building onto and extension of facilities.

**9.4. ОСТВАРЕНЕ ИНВЕСТИЦИЈЕ, ПО КАРАКТЕРУ ИЗГРАДЊЕ,  
ТЕХНИЧКОЈ СТРУКТУРИ И НАМЕНИ, 2005.<sup>1)</sup> (наставак)  
Друштвена својина<sup>2)</sup>  
хиљ. дин.**

**REALIZED INVESTMENTS BY TYPE OF CONSTRUCTION,  
TECHNICAL STRUCTURE AND PURPOSE, 2005<sup>1)</sup> (continued)  
Social ownership<sup>2)</sup>  
thous. Dinars**

	Укупно Total	Карактер изградње Type of construction			Техничка структура Technical structure				остало Other
		нови капа- цитети New facilities	рекон- струкци- ја <sup>3)</sup> Reconst- ruction <sup>3)</sup>	одржа- вање Maintenance	грађе- вински радови Construc- tional works	опрема с монтажом Equipment with as- sembling			
						домаћа Domestic	увозна Imported		
Производња металних производа, осим машина	748073	492594	206084	49395	121655	121174	485808	19436	Manufacture of metal prod- ucts, except machinery
Производња осталих машина и уређаја	260784	23959	196739	40086	50574	76463	133747	-	Manufacture of machinery and equipment n.e.c.
Производња канцеларијских и рачунских машина	18884	-	-	18884	-	7984	10900	-	Manufacture of office ma- chinery and computers
Производња др. електри- чних машина и апарата	451480	-	422285	29195	24982	120520	303433	2545	Manufacture of elect. ma- chinery and apparatus n.e.c.
Производња радио, ТВ и комуникационе опреме	85435	58448	277	26710	277	31741	53417	-	Manufacture of radio, TV and communication equip.
Производња прецизних и оптичких инструмената	25495	-	20301	5194	105	21518	3872	-	Manufacture of precision and optical instruments
Производња моторних возила и приколица	233719	14951	171627	47141	36047	149564	45065	3043	Manufacture of motor vehi- cles and trailers
Производња осталих саобраћајних средстава	10499	-	2416	8083	3898	6440	-	161	Manufacture of other trans- port equipment
Производња намештаја и сл. производа	326947	180719	42253	103975	89105	72402	100521	64919	Manufacture of furniture and similar products
Рециклажа	73016	-	70982	2034	-	33942	39074	-	Recycling
Производња електричне енергије, гаса и воде	21633110	7389881	12755354	1487875	9911407	8130924	3195094	395685	Electricity, gas and water supply
Производња електричне енергије, гаса и топле воде	15579059	3906682	10380413	1291964	4813139	7441288	3060118	264514	Electricity, gas and hot water supply
Пречишћавање и дистри- буција воде	6054051	3483199	2374941	195911	5098268	689636	134976	131171	Purification and distribution of water
Грађевинарство	12227441	5171611	6436673	619157	9520491	1542459	927784	236707	Construction
Трговина на велико и мало, оправка	8458045	6827638	661514	968893	4602470	1049816	2298227	507532	Wholesale and retail trade, repair
Продаја и оправка возила	5812347	5779468	16193	16686	3144157	237465	2053228	377497	Sale and repair of vehicles
Трговина на велико и посредовање	1351937	571719	195048	585170	866103	322047	98917	64870	Wholesale trade and com- mission trade
Трговина на мало, осим возилима; оправка	1293761	476451	450273	367037	592210	490304	146082	65165	Retail trade, except vehicles; repair
Хотели и ресторани	592418	27735	469107	95576	327085	213724	48302	3307	Hotels and restaurants
Саобраћај, складиштење и везе	33017483	16639879	8929325	7448279	9856012	10161298	9417615	3582558	Transport, storage and communications
Копнени саобраћај и цевоводни транспорт	7119528	2695967	3353638	1069923	1913599	3031622	2059803	114504	Land transport; transport via pipelines
Водени саобраћај	82455	30633	51822	-	-	81755	700	-	Water transport
Ваздушни саобраћај	301903	301903	-	-	88774	86149	125965	1015	Air transport

<sup>1)</sup> Остварене инвестиције представљају физички остварену изградњу инвестиционих објеката и извршену изграду или набавку инвестиционих добара током године, без обзира на то да ли је и када је извршена њихова исплата.

<sup>2)</sup> Обухваћени су и задружни, мешовити и државни облик својине.

<sup>3)</sup> Подаци се односе и на модернизацију, доградњу и проширење капацитета.

<sup>1)</sup> Realized investments present physically realized construction of infrastructure and completed manufacture or purchase of investment goods during a year regardless of payment thereof.

<sup>2)</sup> Cooperatives, mixed and state ownership included.

<sup>3)</sup> Data relate to modernization, building onto and extension of facilities.

**9.4. ОСТВАРЕНЕ ИНВЕСТИЦИЈЕ, ПО КАРАКТЕРУ ИЗГРАДЊЕ, ТЕХНИЧКОЈ СТРУКТУРИ И НАМЕНИ, 2005.<sup>1)</sup> (наставак)**  
**Друштвена својина<sup>2)</sup>**

**REALIZED INVESTMENTS BY TYPE OF CONSTRUCTION, TECHNICAL STRUCTURE AND PURPOSE, 2005<sup>1)</sup> (continued)**  
**Social ownership<sup>2)</sup>**

хилј. дин.

thous. Dinars

	Укупно <i>Total</i>	Карактер изградње <i>Type of construction</i>			Техничка структура <i>Technical structure</i>				
		нови капа- цитети <i>New facilities</i>	рекон- струкци- ја <sup>3)</sup> <i>Reconst- ruction<sup>3)</sup></i>	одржа- вање <i>Mainte- nance</i>	грађе- вински радови <i>Constru- ctional works</i>	опрема с монтажом <i>Equipment with as- sembling</i>		остало <i>Other</i>	
						домаћа <i>Domestic</i>	увозна <i>Imported</i>		
Пратеће активности и путничке агенције	1970770	90082	1772857	107831	847892	379019	724652	19207	Supporting and travel agen- cies activities
Поштанске активности и телекомуникације	23542827	13521294	3751008	6270525	7005747	6582753	6506495	3447832	Post activities and telecom- munications
<b>Финансијско посредовање</b>	<b>6743472</b>	<b>2752299</b>	<b>3257321</b>	<b>733852</b>	<b>3826227</b>	<b>1222638</b>	<b>990707</b>	<b>703900</b>	<b>Financial intermediation</b>
Финансијско посредовање	5684481	2656707	2677262	350512	3185496	1100507	764907	633571	Financial intermediation
Осигурање и пензијски фондови	1047195	85029	579728	382438	640731	121447	220117	64900	Insurance and pension fund- ing
Др. послови у финансијском посредовању	11796	10563	331	902	-	684	5683	5429	Other activities in financial intermediation
<b>Послови с некретнинама, изнајмљивање</b>	<b>6717319</b>	<b>5134119</b>	<b>1249473</b>	<b>333727</b>	<b>4899048</b>	<b>948245</b>	<b>527526</b>	<b>342500</b>	<b>Real estate activities; rent- ing</b>
Послови с некретнинама	1614926	1425220	183770	5936	1597375	11614	1516	4421	Real estate activities
Изнајмљивање машина и опреме	43169	-	2474	40695	-	23158	20011	-	Renting of machinery and equipment
Компјутерске и сродне активности	10855	306	10428	121	118	10671	66	-	Computer and related activi- ties
Истраживање и развој	349695	29343	194771	125581	37358	194843	90661	26833	Research and development
Остале пословне активности	4698674	3679250	858030	161394	3264197	707959	415272	311246	Other business activities
<b>Државна управа и социјално осигурање</b>	<b>24439011</b>	<b>2213381</b>	<b>20552454</b>	<b>1673176</b>	<b>15904425</b>	<b>5394314</b>	<b>1727478</b>	<b>1412794</b>	<b>Public administration and social insurance</b>
<b>Образовање</b>	<b>3165923</b>	<b>1174175</b>	<b>1326628</b>	<b>665120</b>	<b>1869107</b>	<b>980173</b>	<b>268997</b>	<b>47646</b>	<b>Education</b>
<b>Здравствени и социјални рад</b>	<b>4686381</b>	<b>1095411</b>	<b>1832443</b>	<b>1758527</b>	<b>1645187</b>	<b>1619247</b>	<b>1382963</b>	<b>38984</b>	<b>Health and social work</b>
<b>Др. комуналне, друштвене и личне услуге</b>	<b>4653707</b>	<b>1701969</b>	<b>1957577</b>	<b>994161</b>	<b>2255449</b>	<b>1035840</b>	<b>1262421</b>	<b>99997</b>	<b>Other comm., social and personal services</b>
Одстрањивање отпадака, смећа и сл.	2282328	1072168	807803	402357	1395937	411570	450049	24772	Sewage and refuse disposal and similar activities
Делатност организација на бази учлањења	98483	9011	83389	6083	72116	17171	4797	4399	Activities of membership organizations
Спортске, културне и сл. активности	1748965	126087	1042017	580861	344779	581732	755145	67309	Sporting, cultural and similar activities
Остале услужне делатности	523931	494703	24368	4860	442617	25367	52430	3517	Other service activities

<sup>1)</sup> Остварене инвестиције представљају физички остварену изградњу инвестиционих објеката и извршену изграду или набавку инвестиционих добара током године, без обзира на то да ли је и када је извршена њихова исплата.

<sup>2)</sup> Обухваћени су и задружни, мешовити и државни облик својине.

<sup>3)</sup> Подаци се односе и на модернизацију, доградњу и проширење капацитета.

<sup>1)</sup> Realized investments present physically realized construction of infrastructure and completed manufacture or purchase of investment goods during a year regardless of payment thereof.

<sup>2)</sup> Cooperatives, mixed and state ownership included.

<sup>3)</sup> Data relate to modernization, building onto and extension of facilities.

**9.4. ОСТВАРЕНЕ ИНВЕСТИЦИЈЕ, ПО КАРАКТЕРУ ИЗГРАДЊЕ,  
ТЕХНИЧКОЈ СТРУКТУРИ И НАМЕНИ, 2005.<sup>1)</sup> (наставак)**  
Друштвена својина<sup>2)</sup>  
хиљ. дин.

**REALIZED INVESTMENTS BY TYPE OF CONSTRUCTION,  
TECHNICAL STRUCTURE AND PURPOSE, 2005<sup>1)</sup> (continued)**  
Social ownership<sup>2)</sup>  
thous. Dinars

	Укупно Total	Карактер изградње Type of construction			Техничка структура Technical structure				остало Other
		нови капа- цитети New facilities	рекон- струкци- ја <sup>3)</sup> Reconst- ruction <sup>3)</sup>	одржа- вање Mainte- nance	грађе- вински радови Constru- ction works	опрема с монтажом Equipment with as- sembling			
						домаћа Domestic	увозна Imported		
Централна Србија / Central Serbia									
Свега	133776108	52046617	66683762	15045729	63162896	32924368	29411636	8277208	All
Пољопривреда, лов и шумарство	2874587	1250503	922041	702043	1570505	348474	193953	761655	Agriculture, hunting and forestry
Пољопривреда, лов и услуге	1052388	94308	349709	608371	242005	232749	165498	412136	Agriculture, hunting and services
Узгој, искоришћавање шума и услуге	522711	41396	440854	40461	133032	81836	3981	303862	Forestry, logging and ser- vices
Водопривреда	1299488	1114799	131478	53211	1195468	33889	24474	45657	Water works supply
Рибарство	4192	-	1959	2233	1753	970	1469	-	Fishing
Вађење руда и камена	4059693	3026394	849078	184221	1768660	759751	1332318	198964	Mining and quarrying
Вађење угља	3765613	2820214	826437	118962	1742791	706412	1141315	175095	Mining of coal
Вађење руда метала	81862	50554	11768	19540	24515	33547	-	23800	Mining of metal ores
Вађење осталих руда и камена	212218	155626	10873	45719	1354	19792	191003	69	Mining of other ores and stone
Прерађивачка индустрија	18232853	6786731	10311525	1134597	4756691	4434922	8164824	876416	Manufacturing
Производња прехранбених производа и пића	5067431	1636014	3147494	283923	632217	1676478	2627386	131350	Manufacture of food products and beverages
Производња дуванских производа	4234038	1560261	2656596	17181	2321085	282358	1352887	277708	Manufacture of tobacco products
Производња текстилних предива и тканина	71033	29966	40714	353	21353	35706	13974	-	Manufacture of textile yarns and textiles
Производња одевних предмета и крзна	31497	16418	7621	7458	6245	16307	8945	-	Manufacture of wearing apparel and fur
Производња коже и предмета од коже, обуће	34347	18737	14744	866	18478	13059	2462	348	Manufacture of leather arti- cles, footwear
Прерада и производи од дрвета и плуте	45368	942	42648	1778	4332	15291	25745	-	Manufacture of wood and products of wood and cork
Производња целулозе, папира и прерада папира	519999	431485	81304	7210	1498	24080	494421	-	Manufacture of pulp, paper and paper products
Издавање, штампање и репродукција	558546	12441	441066	105039	264045	137185	154121	3195	Publishing, printing and reproduction
Производња кокса и деривата нафте	30890	30531	-	359	5325	7296	16070	2199	Manufacture of coke and refined petroleum produc.
Производња хемикалија и хемијских производа	2735282	1909705	676971	148606	336585	634074	1455155	309468	Manufacture of chemicals and chemical products
Производња производа од гуме и пластике	926239	228859	461400	235980	55844	582092	283576	4727	Manufacture of rubber and plastic products
Производња производа од осталих минерала	1957488	424050	1503550	29888	675838	227001	1039575	15074	Manufacture of other non- metallic mineral prod.
Производња основних метала	870058	198154	658626	13278	151046	359499	312247	47266	Manufacture of basic metals

<sup>1)</sup> Остварене инвестиције представљају физички остварену изградњу инвестиционих објеката и извршену изграду или набавку инвестиционих добара током године, без обзира на то да ли је и када је извршена њихова исплата.

<sup>2)</sup> Обухваћени су и задружни, мешовити и државни облик својине.

<sup>3)</sup> Подаци се односе и на модернизацију, доградњу и проширење капацитета.

<sup>1)</sup> Realized investments present physically realized construction of infrastructure and completed manufacture or purchase of investment goods during a year regardless of payment thereof.

<sup>2)</sup> Cooperatives, mixed and state ownership included.

<sup>3)</sup> Data relate to modernization, building onto and extension of facilities.

9.4. ОСТВАРЕНЕ ИНВЕСТИЦИЈЕ, ПО КАРАКТЕРУ ИЗГРАДЊЕ, ТЕХНИЧКОЈ СТРУКТУРИ И НАМЕНИ, 2005.<sup>1)</sup> (наставка)Друштвена својина<sup>2)</sup>  
хил. дин.REALIZED INVESTMENTS BY TYPE OF CONSTRUCTION, TECHNICAL STRUCTURE AND PURPOSE, 2005<sup>1)</sup> (continued)Social ownership<sup>2)</sup>  
thous. Dinars

	Укупно Total	Карактер изградње Type of construction			Техничка структура Technical structure				
		нови капа- цитети New facilities	рекон- струкци- ја <sup>3)</sup> Reconst- ruction <sup>3)</sup>	одржа- вање Maintenance	грађе- вински радови Construc- tional works	опрема с монтажом Equipment with assem- bling		остало Other	
						домаћа Domestic	увозна Imported		
Производња металних производа, осим машина	220101	27479	165943	26679	89945	73055	38143	18958	Manufacture of metal prod- ucts, except machinery
Производња осталих машина и уређаја	236792	11594	189953	35245	50574	70318	115900	-	Manuf. of other machinery and equipment n.e.c.
Производња канцеларијских и рачунских машина	18884	-	-	18884	-	7984	10900	-	Manufacture of office ma- chinery and computers
Производња др. електричних машина и апарата	43172	-	15090	28082	3688	12795	26689	-	Manufacture of elect. ma- chinery and apparatus n.e.c.
Производња радио, ТВ и комуникационе опреме	85435	58448	277	26710	277	31741	53417	-	Manufacture of radio, TV and communication equip.
Производња прецизних и оптичких инструмената	5573	-	379	5194	105	5089	379	-	Manufacture of precision and optical instruments
Производња моторних возила и приколица	195546	10928	156722	27896	33195	119813	41495	1043	Manufacture of motor vehi- cles and trailers
Производња осталих саобраћајних средстава	9465	-	1382	8083	3898	5406	-	161	Manufacture of other trans- port equipment
Производња намештаја и сл. производа	289003	180719	4413	103871	81118	71678	71288	64919	Manufacture of furniture and similar products
Рециклажа	46666	-	44632	2034	-	26617	20049	-	Recycling
Производња електричне енергије, гаса и воде	18957298	5603419	12168625	1185254	8649805	7070609	2867230	369654	Electricity, gas and water supply
Производња електричне енергије, гаса и топле воде	13731779	2630280	10039547	1061952	4105564	6618547	2754738	252930	Electricity, gas and hot water supply
Пречишћавање и дистрибуција воде	5225519	2973139	2129078	123302	4544241	452062	112492	116724	Purification and distribution of water
Грађевинарство	9930013	3609811	5759418	560784	7488093	1386917	898715	156288	Construction
Трговина на велико и мало, оправка	6223479	5196531	551967	474981	3296498	800934	1890802	235245	Wholesale and retail trade, repair
Продаја и оправка возила	4326101	4294335	16193	15573	2295358	199661	1724874	106208	Sale and repair of vehicles
Трговина на велико и посредовање	842346	538310	161190	142846	501721	183156	92599	64870	Wholesale trade and com- mission trade
Трговина на мало, осим возилима; оправка	1055032	363886	374584	316562	499419	418117	73329	64167	Retail trade, except vehicles; repair
Хотели и ресторани	573237	27585	461658	83994	322392	199359	48179	3307	Hotels and restaurants
Саобраћај, складиштење и везе	29315304	15315098	7656183	6344023	8708184	8570113	8742604	3294403	Transport, storage and communications
Копнени саобраћај и цевоводни транспорт	5057075	2216415	2407679	432981	1300127	1910965	1771166	74817	Land transport; transport via pipelines
Водени саобраћај	82455	30633	51822	-	-	81755	700	-	Water transport
Ваздушни саобраћај	299705	299705	-	-	86817	85908	125965	1015	Air transport

<sup>1)</sup> Остварене инвестиције представљају физички остварену изградњу инвестиционих објеката и извршену израду или набавку инвестиционих добара током године, без обзира на то да ли је и када је извршена њихова исплата.

<sup>2)</sup> Обухваћени су и задружни, мешовити и државни облик својине.

<sup>3)</sup> Подаци се односе и на модернизацију, доградњу и проширење капацитета.

<sup>1)</sup> Realized investments present physically realized construction of infrastructure and completed manufacture or purchase of investment goods during a year regardless of payment thereof.

<sup>2)</sup> Cooperatives, mixed and state ownership included.

<sup>3)</sup> Data relate to modernization, building onto and extension of facilities.

**9.4. ОСТВАРЕНЕ ИНВЕСТИЦИЈЕ, ПО КАРАКТЕРУ ИЗГРАДЊЕ,  
ТЕХНИЧКОЈ СТРУКТУРИ И НАМЕНИ, 2005.<sup>1)</sup> (наставак)  
Друштвена својина<sup>2)</sup>  
хил. дин.**

**REALIZED INVESTMENTS BY TYPE OF CONSTRUCTION,  
TECHNICAL STRUCTURE AND PURPOSE, 2005<sup>1)</sup> (continued)  
Social ownership<sup>2)</sup>  
thous. Dinars**

	Укупно <i>Total</i>	Карактер изградње <i>Type of construction</i>			Техничка структура <i>Technical structure</i>				
		нови капа- цитети <i>New facilities</i>	рекон- струкци- ја <sup>3)</sup> <i>Reconst- ruction<sup>3)</sup></i>	одржа- вање <i>Mainte- nance</i>	грађе- вински радови <i>Constru- ction works</i>	опрема с монтажом <i>Equipment with assembling</i>		остало <i>Other</i>	
						домаћа <i>Domestic</i>	увозна <i>Imported</i>		
Пратеће активности и путничке агенције	1918912	86514	1727917	104481	817823	357230	724652	19207	Supporting and travel agen- cies activities
Поштанске активности и телекомуникације	21957157	12681831	3468765	5806561	6503417	6134255	6120121	3199364	Post activities and telecom- munications
<b>Финансијско посредовање</b>	<b>5280706</b>	<b>2194708</b>	<b>2713990</b>	<b>372008</b>	<b>3075835</b>	<b>965917</b>	<b>674111</b>	<b>564843</b>	<b>Financial intermediation</b>
Финансијско посредовање	4656546	2132046	2228453	296047	2551384	880932	669325	554905	Financial intermediation
Осигурање и пензијски фондови	613261	52099	485206	75956	524451	84301	-	4509	Insurance and pension fund- ing
Др. послови у финансијском посредовању	10899	10563	331	5	-	684	4786	5429	Other activities in financial intermediation
<b>Послови с некретнинама, изнајмљивање</b>	<b>5793714</b>	<b>4457743</b>	<b>1084262</b>	<b>251709</b>	<b>4194953</b>	<b>761684</b>	<b>504529</b>	<b>332548</b>	<b>Real estate activities; rent- ing</b>
Послови с некретнинама	1440248	1280515	153797	5936	1425259	9606	1516	3867	Real estate activities
Изнајмљивање машина и опреме	40695	-	-	40695	-	20684	20011	-	Renting of machinery and equipment
Компјутерске и сродне активности	121	-	-	121	-	121	-	-	Computer and related activi- ties
Истраживање и развој	337824	29343	184368	124113	37358	189903	83730	26833	Research and development
Остале пословне активности	3974826	3147885	746097	80844	2732336	541370	399272	301848	Other business activities
<b>Државна управа и социјално осигурање</b>	<b>23724356</b>	<b>1920651</b>	<b>20344880</b>	<b>1458825</b>	<b>15508347</b>	<b>5138049</b>	<b>1690765</b>	<b>1387195</b>	<b>Public administration and social insurance</b>
<b>Образовање</b>	<b>2182506</b>	<b>846553</b>	<b>923776</b>	<b>412177</b>	<b>1330945</b>	<b>600176</b>	<b>218039</b>	<b>33346</b>	<b>Education</b>
<b>Здравствени и социјални рад</b>	<b>3206487</b>	<b>584223</b>	<b>1498614</b>	<b>1123650</b>	<b>1109423</b>	<b>1002189</b>	<b>1071814</b>	<b>23061</b>	<b>Health and social work</b>
<b>Др. комуналне, друштвене и личне услуге</b>	<b>3417683</b>	<b>1226667</b>	<b>1435786</b>	<b>755230</b>	<b>1380812</b>	<b>884304</b>	<b>1112284</b>	<b>40283</b>	<b>Other comm., social and personal services</b>
Одстрањивање отпадака, смећа и сл.	1366790	712620	401941	252229	728335	314097	318484	5874	Sewage and refuse disposal and similar activities
Делатност организација на бази учлањења	69639	-	64995	4644	49077	14897	1395	4270	Activities of membership organizations
Спортске, културне и сл. активности	1485186	42443	946286	496457	185583	532903	739975	26725	Sporting, cultural and similar activities
Остале услужне делатности	496068	471604	22564	1900	417817	22407	52430	3414	Other service activities

<sup>1)</sup> Остварене инвестиције представљају физички остварену изградњу инвестиционих објеката и извршену израду или набавку инвестиционих добара током године, без обзира на то да ли је и када је извршена њихова исплата.

<sup>2)</sup> Обухваћени су и задружни, мешовити и државни облик својине.

<sup>3)</sup> Подаци се односе и на модернизацију, доградњу и проширење капацитета.

<sup>1)</sup> Realized investments present physically realized construction of infrastructure and completed manufacture or purchase of investment goods during a year regardless of payment thereof.

<sup>2)</sup> Cooperatives, mixed and state ownership included.

<sup>3)</sup> Data relate to modernization, building onto and extension of facilities.

9.4. ОСТВАРЕНЕ ИНВЕСТИЦИЈЕ, ПО КАРАКТЕРУ ИЗГРАДЊЕ,  
ТЕХНИЧКОЈ СТРУКТУРИ И НАМЕНИ, 2005.<sup>1)</sup> (наставак)REALIZED INVESTMENTS BY TYPE OF CONSTRUCTION,  
TECHNICAL STRUCTURE AND PURPOSE, 2005<sup>1)</sup> (continued)Друштвена својина<sup>2)</sup>Social ownership<sup>2)</sup>

хиљ. дин.

thous. Dinars

	Укупно Total	Карактер изградње Type of construction			Техничка структура Technical structure				
		нови капацитети New facilities	рекон- струкција <sup>3)</sup> Reconst- ruction <sup>3)</sup>	одржа- вање Maintenance	грађе- вински радови Construc- tion works	опрема с монтажом Equipment with assembling		остало Other	
						домаћа Domestic	увозна Imported		
Војводина / Vojvodina									
Свега	29773399	13904929	8598044	7270426	11377328	7935497	8738259	1722315	Total
Пољопривреда, лов и шумарство	2103315	519177	431563	1152575	261233	470399	882699	488984	Agriculture, hunting and forestry
Пољопривреда, лов и услуге	2038762	517859	399360	1121543	260654	446816	842544	488748	Agriculture, hunting and services
Узгој, искоришћавање шума и услуге	118	118	-	-	-	-	-	118	Forestry, logging and services
Водопривреда	64435	1200	32203	31032	579	23583	40155	118	Water works supply
Рибарство	46705	22519	188	23998	42361	4210	134	-	Fishing
Вађење руда и камена	1657841	1596426	61415	-	185906	-	1471935	-	Mining and quarrying
Вађење сирове нафте и гаса, услуге	1657841	1596426	61415	-	185906	-	1471935	-	Mining of crude petroleum and natural gas
Прерађивачка индустрија	8236011	2621698	3276168	2338145	1336207	2542461	4055449	301894	Manufacturing
Производња прехранбених производа и пића	4903830	1699114	1366008	1838708	871867	1228314	2642801	160848	Manufacture of food products and beverages
Производња дуванских производа	13357	585	1994	10778	555	10628	2174	-	Manufacture of tobacco products
Производња текстилних предива и тканина	39773	37958	175	1640	32999	6774	-	-	Manufacture of textile yarns and textiles
Производња одевних предмета и крзна	3295	-	2876	419	-	3295	-	-	Manufacture of wearing apparel and fur
Производња коже и предмета од коже, обуће	74166	21924	-	52242	42004	2785	27539	1838	Manufacture of leather articles, footwear
Прерада и производи од дрвета и плуте	4464	-	4054	410	-	2427	2005	32	Manufacture of wood and products of wood and cork
Производња целулозе, папира и прерада папира	8368	-	8368	-	-	8368	-	-	Manufacture of pulp, paper and paper products
Издавање, штампање и репродукција	51406	41932	8870	604	2805	6021	42221	359	Publishing, printing and reproduction
Производња кокса и деривата нафте	892072	127293	585415	179364	114631	459350	298715	19376	Manuf. of coke and refined petroleum production
Производња хемикалија и хемијских производа	1096020	210051	689833	196136	184799	556417	240386	114418	Manufacture of chemicals and chemical products
Производња производа од гуме и пластике	18972	1338	10568	7066	4187	13645	1140	-	Manufacture of rubber and plastic products
Производња производа од осталих минерала	46593	-	43834	2759	18517	27185	891	-	Manufacture of other non-metallic mineral prod.

<sup>1)</sup> Остварене инвестиције представљају физички остварену изградњу инвестиционих објеката и извршену израду или набавку инвестиционих добара током године, без обзира на то да ли је и када је извршена њихова исплата.

<sup>2)</sup> Обухваћени су и задружни, мешовити и државни облик својине.

<sup>3)</sup> Подаци се односе и на модернизацију, доградњу и проширење капацитета.

<sup>1)</sup> Realized investments present physically realized construction of infrastructure and completed manufacture or purchase of investment goods during a year regardless of payment thereof.

<sup>2)</sup> Cooperatives, mixed and state ownership included.

<sup>3)</sup> Data relate to modernization, building onto and extension of facilities.

**9.4. ОСТВАРЕНЕ ИНВЕСТИЦИЈЕ, ПО КАРАКТЕРУ ИЗГРАДЊЕ,  
ТЕХНИЧКОЈ СТРУКТУРИ И НАМЕНИ, 2005.<sup>1)</sup> (наставка)  
Друштвена својина<sup>2)</sup>**
**REALIZED INVESTMENTS BY TYPE OF CONSTRUCTION,  
TECHNICAL STRUCTURE AND PURPOSE, 2005<sup>1)</sup> (continued)  
Social ownership<sup>2)</sup>**

хил. дин.

thous. Dinars

Клас. диг.	Укупно Total	Карактер изградње Type of construction			Техничка структура Technical structure				Manuf. of metal products, except machinery and equipment n.e.c.
		нови капацитети New facilities	реконструкција <sup>3)</sup> Reconstruction <sup>3)</sup>	одржавање Maintenance	грађевински радови Construction works	опрема с монтажом Equipment with assembling		остало Other	
						домаћа Domestic	увозна Imported		
Производња металних производа, осим машина	527972	465115	40141	22716	31710	48119	447665	478	Manuf. of metal products, except machinery
Производња осталих машина и уређаја	23992	12365	6786	4841	-	6145	17847	-	Manufacture of machinery and equipment n.e.c.
Производња др. електричних машина и апарата	408308	-	407195	1113	21294	107725	276744	2545	Manufacture of elect. machinery and apparatus n.e.c.
Производња прецизних и оптичких инструмената	19922	-	19922	-	-	16429	3493	-	Manufacture of precision and optical instruments
Производња моторних возила и приколица	38173	4023	14905	19245	2852	29751	3570	2000	Manufacture of motor vehicles and trailers
Производња осталих саобраћајних средстава	1034	-	1034	-	-	1034	-	-	Manufacture of other transport equipment
Производња намештаја и сл. производа	37944	-	37840	104	7987	724	29233	-	Manufacture of furniture and similar products
Рециклажа	26350	-	26350	-	-	7325	19025	-	Recycling
Производња електричне енергије, гаса и воде	2675812	1786462	586729	302621	1261602	1060315	327864	26031	Electricity, gas and water supply
Производња електричне енергије, гаса и топле воде	1847280	1276402	340866	230012	707575	822741	305380	11584	Electricity, gas and hot water supply
Пречишћавање и дистрибуција воде	828532	510060	245863	72609	554027	237574	22484	14447	Purification and distribution of water
Грађевинарство	2297428	1561800	677255	58373	2032398	155542	29069	80419	Construction
Трговина на велико и мало, оправка	2234566	1631107	109547	493912	1305972	248882	407425	272287	Wholesale and retail trade, repair
Продаја и оправка возила	1486246	1485133	-	1113	848799	37804	328354	271289	Sale and repair of vehicles
Трговина на велико и посредовање	509591	33409	33858	442324	364382	138891	6318	-	Wholesale trade and commission trade
Трговина на мало, осим возилима; оправка	238729	112565	75689	50475	92791	72187	72753	998	Retail trade, except vehicles; repair
Хотели и ресторани	19181	150	7449	11582	4693	14365	123	-	Hotels and restaurants
Саобраћај, складиштење и везе	3702179	1324781	1273142	1104256	1147828	1591185	675011	288155	Transport, storage and communications
Копнени саобраћај и цевоводни транспорт	2062453	479552	945959	636942	613472	1120657	288637	39687	Land transport; transport via pipelines
Водени саобраћај									Water transport
Ваздушни саобраћај	2198	2198	-	-	1957	241	-	-	Air transport

<sup>1)</sup> Остварене инвестиције представљају физички остварену изградњу инвестиционих објеката и извршену израду или набавку инвестиционих добара током године, без обзира на то да ли је и када је извршена њихова исплата.

<sup>2)</sup> Обухваћени су и задружни, мешовити и државни облик својине.

<sup>3)</sup> Подаци се односе и на модернизацију, доградњу и проширење капацитета.

<sup>1)</sup> Realized investments present physically realized construction of infrastructure and completed manufacture or purchase of investment goods during a year regardless of payment thereof.

<sup>2)</sup> Cooperatives, mixed and state ownership included.

<sup>3)</sup> Data relate to modernization, building onto and extension of facilities.



9.4. ОСТВАРЕНЕ ИНВЕСТИЦИЈЕ, ПО КАРАКТЕРУ ИЗГРАДЊЕ, ТЕХНИЧКОЈ СТРУКТУРИ И НАМЕНИ, 2005.<sup>1)</sup> (наставак)Друштвена својина<sup>2)</sup>  
хил. дин.REALIZED INVESTMENTS BY TYPE OF CONSTRUCTION, TECHNICAL STRUCTURE AND PURPOSE, 2005<sup>1)</sup> (continued)Social ownership<sup>2)</sup>  
thous. Dinars

Хиш. диг.	Укупно Total	Карактер изградње Type of construction			Техничка структура Technical structure				
		нови капа- цитети New facilities	рекон- струкци- ја <sup>3)</sup> Reconst- ruction <sup>3)</sup>	одржа- вање Mainte- nance	грађе- вински радови Constru- ction works	опрема с монтажом Equipment with assembling		остало Other	
						домаћа Domestic	увозна Imported		
Пратеће активности и путничке агенције	51858	3568	44940	3350	30069	21789	-	-	Supporting and travel agen- cies activities
Поштанске активности и телекомуникације	1585670	839463	282243	463964	502330	448498	386374	248468	Post activities and telecom- munications
Финансијско посредовање	1462766	557591	543331	361844	750392	256721	316596	139057	Financial intermediation
Финансијско посредовање	1027935	524661	448809	54465	634112	219575	95582	78666	Financial intermediation
Осигурање и пензијски фондови	433934	32930	94522	306482	116280	37146	220117	60391	Insurance and pension fund- ing
Др. послови у финансијском посредовању	897	-	-	897	-	-	897	-	Other activities in financial intermediation
Послови с некретнинама, изнајмљивање	923605	676376	165211	82018	704095	186561	22997	9952	Real estate activities; rent- ing
Послови с некретнинама	174678	144705	29973	-	172116	2008	-	554	Real estate activities
Изнајмљивање машина и опреме	2474	-	2474	-	-	2474	-	-	Renting of machinery and equipment
Компјутерске и сродне активности	10734	306	10428	-	118	10550	66	-	Computer and related activi- ties
Истраживање и развој	11871	-	10403	1468	-	4940	6931	-	Research and development
Остале пословне активности	723848	531365	111933	80550	531861	166589	16000	9398	Other business activities
Државна управа и социјално осигурање	714655	292730	207574	214351	396078	256265	36713	25599	Public administration and social insurance
Образовање	983417	327622	402852	252943	538162	379997	50958	14300	Education
Здравствени и социјални рад	1479894	511188	333829	634877	535764	617058	311149	15923	Health and social work
Др. комуналне, друштвене и личне услуге	1236024	475302	521791	238931	874637	151536	150137	59714	Other comm., social and personal services
Одстрањивање отпадака, смећа и сл.	915538	359548	405862	150128	667602	97473	131565	18898	Sewage and refuse disposal and similar activities
Делатност организација на бази учлањења	28844	9011	18394	1439	23039	2274	3402	129	Activities of membership organizations
Спортске, културне и сл. активности	263779	83644	95731	84404	159196	48829	15170	40584	Sporting, cultural and similar activities
Остале услужне делатности	27863	23099	1804	2960	24800	2960	-	103	Other service activities

<sup>1)</sup> Остварене инвестиције представљају физички остварену изградњу инвестиционих објеката и извршену израду или набавку инвестиционих добара током године, без обзира на то да ли је и када је извршена њихова исплата.<sup>2)</sup> Обухваћени су и задружни, мешовити и државни облик својине.<sup>3)</sup> Подаци се односе и на модернизацију, доградњу и проширење капацитета.<sup>1)</sup> Realized investments present physically realized construction of infrastructure and completed manufacture or purchase of investment goods during a year regardless of payment thereof.<sup>2)</sup> Cooperatives, mixed and state ownership included.<sup>3)</sup> Data relate to modernization, building onto and extension of facilities.

## 9.5. ИСПЛАТЕ ЗА ИНВЕСТИЦИЈЕ, ПО ИЗВОРИМА

ФИНАНСИРАЊА, 2005.<sup>1)</sup>Друштвена својина<sup>2)</sup>

хиљ. дин.

PAYMENTS FOR INVESTMENTS BY PRINCIPAL SOURCES OF FINANCING, 2005<sup>1)</sup>Social ownership<sup>2)</sup>

thous. Dinars

		Инвестиције у основна средства, по изворима финансирања <i>Fixed capital formation by sources of financing</i>					Инвестиције у средства заједничке потрошње <i>Investment in assets of collective consumption</i>	
	Укупно <i>Total</i>	свега <i>All</i>	сопствена средства <i>Own resources</i>	удружена средства <i>Pooled resources</i>	финансијски кредити <i>Financial credits</i>	средства друштвених фондова <i>Resources from social funds</i>		
РЕПУБЛИКА СРБИЈА   REPUBLIC OF SERBIA								
Укупно	158491967	156371586	111952635	7218578	12704062	24496311	2120381	Total
Пољопривреда, лов и шумарство	5312234	5308474	3242096	117257	409870	1539251	3760	Agriculture, hunting and forestry
Пољопривреда, лов и услуге	3392753	3388993	2696918	73411	376017	242647	3760	Agriculture, hunting and services
Узгој, искоришћавање шума и услуге	522779	522779	440315	-	-	82464	-	Forestry, logging and services
Водопривреда	1396702	1396702	104863	43846	33853	1214140	-	Water works supply
Рибарство	25365	25365	25365	-	-	-	-	Fishing
Вађење руда и камена	2044451	2044451	2003340	-	41111	-	-	Mining and quarrying
Вађење угља	211474	211474	211474	-	-	-	-	Mining of coal
Вађење сирове нафте и гаса, услуге	1657841	1657841	1657841	-	-	-	-	Mining of crude petroleum and natural gas
Вађење руда метала	78389	78389	78389	-	-	-	-	Mining of metal ores
Вађење осталих руда и камена	96747	96747	55636	-	41111	-	-	Mining of other ores and stone
Прерађивачка индустрија	26281401	26248691	22945509	91100	3109282	102800	32710	Manufacturing
Производња прехранбених производа и пића	9426908	9420798	8277162	13887	1121749	8000	6110	Manufacture of food products and beverages
Производња дуванских производа	4155545	4154253	4154253	-	-	-	1292	Manufacture of tobacco products
Производња текстилних пређива и тканина	95446	95446	95446	-	-	-	-	Manufacture of textile yarns and textiles
Производња одевних предмета и крзна	34475	34475	31423	-	3052	-	-	Manufacture of wearing apparel and fur
Производња коже и предмета од коже, обуће	111633	111633	111633	-	-	-	-	Manufacture of leather articles, footwear
Прерада и производи од дрвета и плуте	50565	50565	47475	200	2890	-	-	Manufacture of wood and products of wood and cork
Производња целулозе, папира и прерада папира	541767	541767	209133	-	332634	-	-	Manufacture of pulp, paper and paper products
Издавање, штампање и репродукција	643641	643641	611260	-	32255	126	-	Publishing, printing and reproduction
Производња кокса и деривата нафте	874643	874643	874643	-	-	-	-	Manufacture of coke and refined petroleum products
Производња хемикалија и хемијских производа	4708638	4683570	4099357	41278	498226	44709	25068	Manufacture of chemicals and chemical products
Производња производа од гуме и пластике	958600	958600	627540	-	331060	-	-	Manufacture of rubber and plastic products
Производња производа од осталих минерала	1926495	1926495	1591984	-	334511	-	-	Manufacture of other non-metallic mineral products

<sup>1)</sup> Исплатама за инвестиције сматрају се новчана улагања у основна средства током године, без обзира на то да ли је и када је извршена њихова изградња, израда или набавка. Поред исплата извршених у готовом новцу, чеком, вирманом или другим налогом, као исплате исказују се и инвестиције по основу интерне реализације, прираста основног стада, дугогодишњих засада и сл.

<sup>2)</sup> Обухваћени су и задружни, мешовити и државни облик својине.

<sup>1)</sup> Payments for investment are investments into fixed assets in cash in the course of a year in which the payments were effected, regardless of the time of their construction or purchase. Besides payments in cash, by checks, to orders, investments on the basis of internal realization, increase of basic herd, long-standing plants, etc. are shown as payments.

<sup>2)</sup> Cooperatives, mixed and state ownership included.

## 9.5. ИСПЛАТЕ ЗА ИНВЕСТИЦИЈЕ, ПО ИЗВОРИМА

ФИНАНСИРАЊА, 2005.<sup>1)</sup> (наставак)Друштвена својина<sup>2)</sup>

хиљ. дин.

PAYMENTS FOR INVESTMENTS BY PRINCIPAL  
SOURCES OF FINANCING, 2005<sup>1)</sup> (continued)Social ownership<sup>2)</sup>

thous. Dinars

	Укупно <i>Total</i>	Инвестиције у основна средства, по изворима финансирања <i>Fixed capital formation by sources of financing</i>					Инвести- ције у средства заједничке потрошње <i>Investment in assets of collective consumption</i>	
		свега <i>All</i>	сопствена средства <i>Own resources</i>	удружена средства <i>Pooled resources</i>	финансиј- ски кре- дити <i>Financial credits</i>	средства друштве- них фондова <i>Resources from social funds</i>		
Производња основних метала	881880	881880	599242	-	282638	-	-	Manufacture of basic metals
Производња металних производа, осим машина	405873	405873	267265	-	88692	49916	-	Manufacture of metal products, except machinery
Производња осталих машина и уређаја	258922	258682	235165	-	23517	-	240	Manufacture of machinery and equipment n.e.c.
Производња канцеларијских и рачунских машина	18884	18884	18884	-	-	-	-	Manufacture of office machinery and computers
Производња др. електричних машина и апарата	453910	453910	450943	-	2967	-	-	Manufacture of elect. machinery and apparatus n.e.c.
Производња радио, ТВ и комуникационе опреме	99665	99665	99665	-	-	-	-	Manufacture of radio, TV and communication equip.
Производња прецизних и оптичких инструмената	19609	19609	19609	-	-	-	-	Manufacture of precision and optical instruments
Производња моторних возила и приколица	246229	246229	246180	-	-	49	-	Manufacture of motor vehicles and trailers
Производња осталих саобраћајних средстава	13594	13594	13594	-	-	-	-	Manufacture of other transport equipment
Производња намештаја и сл. производа	278824	278824	229159	34149	15516	-	-	Manufacture of furniture and similar products
Рециклажа	75655	75655	34494	1586	39575	-	-	Recycling
<b>Производња електричне енергије, гаса и воде</b>	<b>20923831</b>	<b>18967907</b>	<b>14250082</b>	<b>1345913</b>	<b>1642579</b>	<b>1729333</b>	<b>1955924</b>	<b>Electricity, gas and water sup- ply</b>
Производња електричне енергије, гаса и топле воде	17525931	15573895	12018018	1275910	1467121	812846	1952036	Electricity, gas and hot water supply
Пречишћавање и дистрибуција воде	3397900	3394012	2232064	70003	175458	916487	3888	Purification and distribution of water
<b>Грађевинарство</b>	<b>7195288</b>	<b>7194016</b>	<b>4022052</b>	<b>278153</b>	<b>995398</b>	<b>1898413</b>	<b>1272</b>	<b>Construction</b>
<b>Трговина на велико и мало, оправка</b>	<b>7039676</b>	<b>7037571</b>	<b>2161108</b>	<b>4620120</b>	<b>255467</b>	<b>876</b>	<b>2105</b>	<b>Wholesale and retail trade, repair</b>
Продаја и оправка возила	4658732	4658732	96914	4561818	-	-	-	Sale and repair of vehicles
Трговина на велико и посредовање	1278947	1278947	1248733	-	30214	-	-	Wholesale trade and commission trade
Трговина на мало, осим возилима; оправка	1101997	1099892	815461	58302	225253	876	2105	Retail trade, except vehicles; repair
<b>Хотели и ресторани</b>	<b>563728</b>	<b>563728</b>	<b>374302</b>	<b>156234</b>	<b>32936</b>	<b>256</b>	<b>-</b>	<b>Hotels and restaurants</b>
<b>Саобраћај, складиштење и везе</b>	<b>32011650</b>	<b>32005361</b>	<b>28454969</b>	<b>15854</b>	<b>1785297</b>	<b>1749241</b>	<b>6289</b>	<b>Transport, storage and com- munications</b>
Копнени саобраћај и цевоводни транспорт	5846040	5845381	2503935	-	1627909	1713537	659	Land transport; transport via pipelines
Водени саобраћај	65021	65021	42982	-	19039	3000	-	Water transport
Ваздушни саобраћај	251567	245937	233612	-	12325	-	5630	Air transport

<sup>1)</sup> Исплатама за инвестиције сматрају се новчана улагања у основна средства током године, без обзира на то да ли је и када је извршена њихова изградња, израда или набавка. Поред исплата извршених у готовом новцу, чеком, вирманом или другим налогом, као исплате исказују се и инвестиције по основу интерне реализације, прираста основног стада, дугогодишњих засада и сл.

<sup>2)</sup> Обухваћени су и задружни, мешовити и државни облик својине.

<sup>1)</sup> Payments for investment are investments into fixed assets in cash in the course of a year in which the payments were effected, regardless of the time of their construction or purchase. Besides payments in cash, by checks, to orders, investments on the basis of internal realization, increase of basic herd, long-standing plants, etc. are shown as payments.

<sup>2)</sup> Cooperatives, mixed and state ownership included.

## 9.5. ИСПЛАТЕ ЗА ИНВЕСТИЦИЈЕ, ПО ИЗВОРИМА

ФИНАНСИРАЊА, 2005.<sup>1)</sup> (наставка)Друштвена својина<sup>2)</sup>

хиљ. дин.

PAYMENTS FOR INVESTMENTS BY PRINCIPAL SOURCES OF FINANCING, 2005<sup>1)</sup> (continued)Social ownership<sup>2)</sup>

thous. Dinars

	Укупно Total	Инвестиције у основна средства, по изворима финансирања Fixed capital formation by sources of financing					Инвестиције у средства заједничке потрошње Investment in assets of collective consumption	
		свега All	сопствена средства Own resources	удружена средства Pooled resources	финансијски кредити Financial credits	средства друштвених фондова Resources from social funds		
Пратеће активности и путничке агенције	1978741	1978741	1804159	15854	126024	32704	-	Supporting and travel agencies activities
Поштанске активности и телекомуникације	23870281	23870281	23870281	-	-	-	-	Post activities and telecommunications
<b>Финансијско посредовање</b>	<b>6655765</b>	<b>6655765</b>	<b>6460002</b>	<b>59698</b>	<b>13672</b>	<b>122393</b>	-	<b>Financial intermediation</b>
Финансијско посредовање	5790975	5790975	5595212	59698	13672	122393	-	Financial intermediation
Осигурање и пензијски фондови	853286	853286	853286	-	-	-	-	Insurance and pension funding
Др. послови у финансијском посредовању	11504	11504	11504	-	-	-	-	Other activities in financial intermediation
<b>Послови с некретнинама, изнајмљивање</b>	<b>11889127</b>	<b>11880061</b>	<b>9219754</b>	<b>381992</b>	<b>352861</b>	<b>1925454</b>	<b>9066</b>	<b>Real estate activities; renting</b>
Послови с некретнинама	820798	820798	701633	23890	211	95064	-	Real estate activities
Изнајмљивање машина и опреме	29192	29192	12798	-	16394	-	-	Renting of machinery and equipment
Компјутерске и сродне активности	427	427	427	-	-	-	-	Computer and related activities
Истраживање и развој	347155	347155	276442	-	6798	63915	-	Research and development
Остале пословне активности	10691555	10682489	8228454	358102	329458	1766475	9066	Other business activities
<b>Државна управа и социјално осигурање</b>	<b>27790014</b>	<b>27688309</b>	<b>12486090</b>	<b>46219</b>	<b>3847649</b>	<b>11308351</b>	<b>101705</b>	<b>Public administration and social insurance</b>
<b>Образовање</b>	<b>3139219</b>	<b>3137102</b>	<b>1706385</b>	<b>11513</b>	<b>40963</b>	<b>1378241</b>	<b>2117</b>	<b>Education</b>
<b>Здравствени и социјални рад</b>	<b>4774347</b>	<b>4768914</b>	<b>3154997</b>	<b>68272</b>	<b>28219</b>	<b>1517426</b>	<b>5433</b>	<b>Health and social work</b>
<b>Др. комуналне, друштвене и личне услуге</b>	<b>2845871</b>	<b>2845871</b>	<b>1446584</b>	<b>26253</b>	<b>148758</b>	<b>1224276</b>	-	<b>Other comm., social and personal services</b>
Одстрањивање отпадака, смећа и сл.	1082032	1082032	392205	26001	126473	537353	-	Sewage and refuse disposal and similar activities
Делатност организација на бази учлањења	122112	122112	122112	-	-	-	-	Activities of membership organizations
Спортске, културне и сл. активности	1558131	1558131	883588	252	22285	652006	-	Sporting, cultural and similar activities
Остале услужне делатности	83596	83596	48679	-	-	34917	-	Other service activities

<sup>1)</sup> Исплатама за инвестиције сматрају се новчана улагања у основна средства током године, без обзира на то да ли је и када је извршена њихова изградња, израда или набавка. Поред исплата извршених у готовом новцу, чеком, вирманом или другим налогом, као исплате исказују се и инвестиције по основу интерне реализације, прираста основног стада, дугогодишњих засада и сл.

<sup>2)</sup> Обухваћени су и задружни, мешовити и државни облик својине.

<sup>1)</sup> Payments for investment are investments into fixed assets in cash in the course of a year in which the payments were effected, regardless of the time of their construction or purchase. Besides payments in cash, by checks, to orders, investments on the basis of internal realization, increase of basic herd, long-standing plants, etc. are shown as payments.

<sup>2)</sup> Cooperatives, mixed and state ownership included.

**9.5. ИСПЛАТЕ ЗА ИНВЕСТИЦИЈЕ, ПО ИЗВОРИМА  
ФИНАНСИРАЊА, 2005.<sup>1)</sup> (наставак)  
Друштвена својина<sup>2)</sup>**

**PAYMENTS FOR INVESTMENTS BY PRINCIPAL  
SOURCES OF FINANCING, 2005<sup>1)</sup> (continued)  
Social ownership<sup>2)</sup>  
thous. Dinars**

хил. дин.								thous. Dinars
	Укупно <i>Total</i>	Инвестиције у основна средства, по изворима финансирања <i>Fixed capital formation by sources of financing</i>					Инвестиције у средства заједничке потрошње <i>Investment in assets of collective consumption</i>	
		свега <i>All</i>	сопствена средства <i>Own resources</i>	удружена средства <i>Pooled resources</i>	финансијски кредити <i>Financial credits</i>	средства друштвених фондова <i>Resources from social funds</i>		
Централна Србија / <i>Central Serbia</i>								
Свега	134557235	132469403	93983244	6950478	11108427	20427254	2087832	All
Пољопривреда, лов и шумарство	2902725	2898965	1222602	117257	94819	1464287	3760	Agriculture, hunting and forestry
Пољопривреда, лов и услуге	1040095	1036335	707470	73411	87771	167683	3760	Agriculture, hunting and services
Узгој, искоришћавање шума и услуге	522779	522779	440315	-	-	82464	-	Forestry, logging and services
Водопривреда	1339851	1339851	74817	43846	7048	1214140	-	Water works supply
Рибарство	4192	4192	4192	-	-	-	-	Fishing
Вађење руда и камена	386610	386610	345499	-	41111	-	-	Mining and quarrying
Вађење угља	211474	211474	211474	-	-	-	-	Mining of coal
Вађење руда метала	78389	78389	78389	-	-	-	-	Mining of metal ores
Вађење осталих руда и камена	96747	96747	55636	-	41111	-	-	Mining of other ores and stone
Прерађивачка индустрија	18795102	18785875	16284591	56951	2438207	6126	9227	Manufacturing
Производња прехранбених производа и пића	5023080	5016970	4429306	13887	567777	6000	6110	Manufacture of food products and beverages
Производња дуванских производа	4142188	4140896	4140896				1292	Manufacture of tobacco products
Производња текстилних предива и тканина	55673	55673	55673	-	-	-	-	Manufacture of textile yarns and textiles
Производња одевних предмета и крзна	31180	31180	28128	-	3052	-	-	Manufacture of wearing apparel and fur
Производња коже и предмета од коже, обуће	37467	37467	37467	-	-	-	-	Manufacture of leather articles, footwear
Прерада и производи од дрвета и плуте	46060	46060	44960	200	900	-	-	Manufacture of wood and products of wood and cork
Производња целулозе, папира и прерада папира	533427	533427	200793	-	332634	-	-	Manufacture of pulp, paper and paper products
Издавање, штампање и репродукција	569590	569590	568443	-	1021	126		Publishing, printing and reproduction
Производња кокса и деривата нафте	30890	30890	30890	-	-	-	-	Manufacture of coke and refined petroleum production
Производња хемикалија и хемијских производа	3451297	3449712	2910562	41278	497872	-	1585	Manufacture of chemicals and chemical products
Производња производа од гуме и пластике	940288	940288	609228	-	331060	-	-	Manufacture of rubber and plastic products
Производња производа од осталих минерала	1879902	1879902	1545391	-	334511	-	-	Manufacture of other non-metallic mineral prod.

<sup>1)</sup> Исплатама за инвестиције сматрају се новчана улагања у основна средства током године, без обзира на то да ли је и када је извршена њихова изградња, израда или набавка. Поред исплата извршених у готовом новцу, чеком, вирманом или другим налогом, као исплате исказују се и инвестиције по основу интерне реализације, прираста основног стада, дугогодишњих засада и сл.

<sup>2)</sup> Обухваћени су и задружни, мешовити и државни облик својине.

<sup>1)</sup> Payments for investment are investments into fixed assets in cash in the course of a year in which the payments were effected, regardless of the time of their construction or purchase. Besides payments in cash, by checks, to orders, investments on the basis of internal realization, increase of basic herd, long-standing plants, etc. are shown as payments.

<sup>2)</sup> Cooperatives, mixed and state ownership included.

**9.5. ИСПЛАТЕ ЗА ИНВЕСТИЦИЈЕ, ПО ИЗВОРИМА  
ФИНАНСИРАЊА, 2005.<sup>1)</sup> (наставак)  
Друштвена својина<sup>2)</sup>**

**PAYMENTS FOR INVESTMENTS BY PRINCIPAL  
SOURCES OF FINANCING, 2005<sup>1)</sup> (continued)  
Social ownership<sup>2)</sup>  
thous. Dinars**

хил. дин.	Укупно Total	Инвестиције у основна средства, по изворима финансирања Fixed capital formation by sources of financing					Инвести- ције у средства заједничке потрошње Investment in assets of collective consump- tion	
		свега All	сопствена средства Own resources	удружена средства Pooled resources	финанси- ски кре- дити Financial credits	средства друштво- них фондова Resources from social funds		
Производња основних метала	881880	881880	599242	-	282638	-	-	Manufacture of basic metals
Производња металних производа, осим машина	234222	234222	212161	-	22061	-	-	Manufacture of metal products, except machinery
Производња осталих машина и уређаја	234917	234677	228054	-	6623	-	240	Manufacture of machinery and equipment n.e.c.
Производња канцеларијских и рачунских машина	18884	18884	18884	-	-	-	-	Manufacture of office machinery and computers
Производња др. електричних машина и апарата	43099	43099	40132	-	2967	-	-	Manufacture of elect. machinery and apparatus n.e.c.
Производња радио, ТВ и комуникационе опреме	99665	99665	99665	-	-	-	-	Manufacture of radio, TV and communication equip.
Производња прецизних и оптичких инструмената	5117	5117	5117	-	-	-	-	Manufacture of precision and optical instruments
Производња моторних возила и приколица	208056	208056	208056	-	-	-	-	Manufacture of motor vehicles and trailers
Производња осталих саобраћајних средстава	12560	12560	12560	-	-	-	-	Manufacture of other transport equipment
Производња намештаја и сл. производа	240005	240005	224489	-	15516	-	-	Manufacture of furniture and similar products
Рециклажа	75655	75655	34494	1586	39575	-	-	Recycling
<b>Производња електричне енергије, гаса и воде</b>	<b>19568617</b>	<b>17612693</b>	<b>13281001</b>	<b>1312471</b>	<b>1570524</b>	<b>1448697</b>	<b>1955924</b>	<b>Electricity, gas and water sup- ply</b>
Производња електричне енергије, гаса и топле воде	16654612	14702576	11260789	1275910	1421462	744415	1952036	Electricity, gas and hot water supply
Пречишћавање и дистрибуција воде	2914005	2910117	2020212	36561	149062	704282	3888	Purification and distribution of water
<b>Грађевинарство</b>	<b>4943143</b>	<b>4941871</b>	<b>2144432</b>	<b>213362</b>	<b>974012</b>	<b>1610065</b>	<b>1272</b>	<b>Construction</b>
<b>Трговина на велико и мало, оправка</b>	<b>6427346</b>	<b>6425241</b>	<b>1549905</b>	<b>4620120</b>	<b>255216</b>	<b>-</b>	<b>2105</b>	<b>Wholesale and retail trade, repair</b>
Продаја и оправка возила	4657414	4657414	95596	4561818	-	-	-	Sale and repair of vehicles
Трговина на велико и посредовање	799148	799148	768934	-	30214	-	-	Wholesale trade and commission trade
Трговина на мало, осим возилима; оправка	970784	968679	685375	58302	225002	-	2105	Retail trade, except vehicles; repair
<b>Хотели и ресторани</b>	<b>542103</b>	<b>542103</b>	<b>352677</b>	<b>156234</b>	<b>32936</b>	<b>256</b>	<b>-</b>	<b>Hotels and restaurants</b>
<b>Саобраћај, складиштење и везе</b>	<b>31038644</b>	<b>31032355</b>	<b>27987394</b>	<b>15854</b>	<b>1731620</b>	<b>1297487</b>	<b>6289</b>	<b>Transport, storage and com- munications</b>
Копнени саобраћај и цевоводни транспорт	4901432	4900773	2063258	-	1574232	1263283	659	Land transport; transport via pipelines
Водени саобраћај	65021	65021	42982	-	19039	3000	-	Water transport
Ваздушни саобраћај	251567	245937	233612	-	12325	-	5630	Air transport

<sup>1)</sup> Исплатама за инвестиције сматрају се новчана улагања у основна средства током године, без обзира на то да ли је и када је извршена њихова изградња, израда или набавка. Поред исплата извршених у готовом новцу, чеком, вирманом или другим налогом, као исплате исказују се и инвестиције по основу интерне реализације, прираста основног стада, дугогодишњих засада и сл.

<sup>2)</sup> Обухваћени су и задружни, мешовити и државни облик својине.

<sup>1)</sup> Payments for investment are investments into fixed assets in cash in the course of a year in which the payments were effected, regardless of the time of their construction or purchase. Besides payments in cash, by checks, to orders, investments on the basis of internal realization, increase of basic herd, long-standing plants, etc. are shown as payments.

<sup>2)</sup> Cooperatives, mixed and state ownership included.

## 9.5. ИСПЛАТЕ ЗА ИНВЕСТИЦИЈЕ, ПО ИЗВОРИМА

ФИНАНСИРАЊА, 2005.<sup>1)</sup> (наставак)Друштвена својина<sup>2)</sup>

хиљ. дин.

PAYMENTS FOR INVESTMENTS BY PRINCIPAL SOURCES OF FINANCING, 2005<sup>1)</sup> (continued)Social ownership<sup>2)</sup>

thous. Dinars

	Укупно Total	Инвестиције у основна средства, по изворима финансирања Fixed capital formation by sources of financing					Инвестиције у средства заједничке потрошње Investment in assets of collective consumption	
		свега All	сопствена средства Own resources	удружена средства Pooled resources	финансијски кредити Financial credits	средства друштвених фондова Resources from social funds		
Пратеће активности и путничке агенције	1950343	1950343	1777261	15854	126024	31204	-	Supporting and travel agencies activities
Поштанске активности и телекомуникације	23870281	23870281	23870281	-	-	-	-	Post activities and telecommunications
<b>Финансијско посредовање</b>	<b>5303592</b>	<b>5303592</b>	<b>5128454</b>	<b>39073</b>	<b>13672</b>	<b>122393</b>	<b>-</b>	<b>Financial intermediation</b>
Финансијско посредовање	4882607	4882607	4707469	39073	13672	122393	-	Financial intermediation
Осигурање и пензијски фондови	410378	410378	410378	-	-	-	-	Insurance and pension funding
Др. послови у финансијском посредовању	10607	10607	10607	-	-	-	-	Other activities in financial intermediation
<b>Послови с некретностима, изнајмљивање</b>	<b>10541165</b>	<b>10541165</b>	<b>8799757</b>	<b>353797</b>	<b>33791</b>	<b>1353820</b>	<b>-</b>	<b>Real estate activities; renting</b>
Послови с некретностима	728138	728138	646928	-	-	81210	-	Real estate activities
Изнајмљивање машина и опреме	26718	26718	10324	-	16394	-	-	Renting of machinery and equipment
Компјутерске и сродне активности	121	121	121	-	-	-	-	Computer and related activities
Истраживање и развој	335284	335284	264571	-	6798	63915	-	Research and development
Остале пословне активности	9450904	9450904	7877813	353797	10599	1208695	-	Other business activities
<b>Државна управа и социјално осигурање</b>	<b>26509810</b>	<b>26408105</b>	<b>11921468</b>	<b>32009</b>	<b>3817154</b>	<b>10637474</b>	<b>101705</b>	<b>Public administration and social insurance</b>
<b>Образовање</b>	<b>2180806</b>	<b>2178689</b>	<b>1281821</b>	<b>3613</b>	<b>34514</b>	<b>858741</b>	<b>2117</b>	<b>Education</b>
<b>Здравствени и социјални рад</b>	<b>3175925</b>	<b>3170492</b>	<b>2541862</b>	<b>3484</b>	<b>24270</b>	<b>600876</b>	<b>5433</b>	<b>Health and social work</b>
<b>Др. комуналне, друштвене и личне услуге</b>	<b>2237455</b>	<b>2237455</b>	<b>1137589</b>	<b>26253</b>	<b>46581</b>	<b>1027032</b>	<b>-</b>	<b>Other comm., social and personal services</b>
Одстрањивање отпадака, смећа и сл.	664778	664778	178121	26001	24530	436126	-	Sewage and refuse disposal and similar activities
Делатност организација на бази учлањења	69639	69639	69639	-	-	-	-	Activities of membership organizations
Спортске, културне и сл. активности	1421811	1421811	841305	252	22051	558203	-	Sporting, cultural and similar activities
Остале услужне делатности	81227	81227	48524	-	-	32703	-	Other service activities

<sup>1)</sup> Исплатама за инвестиције сматрају се новчана улагања у основна средства током године, без обзира на то да ли је и када је извршена њихова изградња, израда или набавка. Поред исплата извршених у готовом новцу, чеком, вирманом или другим налогом, као исплате исказују се и инвестиције по основу интерне реализације, прираста основног стада, дугогодишњих засада и сл.

<sup>2)</sup> Обухваћени су и задружни, мешовити и државни облик својине.

<sup>1)</sup> Payments for investment are investments into fixed assets in cash in the course of a year in which the payments were effected, regardless of the time of their construction or purchase. Besides payments in cash, by checks, to orders, investments on the basis of internal realization, increase of basic herd, long-standing plants, etc. are shown as payments.

<sup>2)</sup> Cooperatives, mixed and state ownership included.

**9.5. ИСПЛАТЕ ЗА ИНВЕСТИЦИЈЕ, ПО ИЗВОРИМА  
ФИНАНСИРАЊА, 2005.<sup>1)</sup> (наставка)  
Друштвена својина <sup>2)</sup>**

**PAYMENTS FOR INVESTMENTS BY PRINCIPAL  
SOURCES OF FINANCING, 2005<sup>1)</sup> (continued)  
Social ownership <sup>2)</sup>  
thous. Dinars**

хил. дин.	thous. Dinars							
	Укупно Total	Инвестиције у основна средства, по изворима финансирања Fixed capital formation by sources of financing					Инвестиције у средства заједничке потрошње Investment in assets of collective consumption	
		свега All	сопствена средства Own resources	удружена средства Pooled resources	финансијски кредити Financial credits	средства друштвених фондова Resources from social funds		
Војводина / Vojvodina								
Свега	23934732	23902183	17969391	268100	1595635	4069057	32549	All
Пољопривреда, лов и шумарство	2409509	2409509	2019494	-	315051	74964	-	Agriculture, hunting and forestry
Пољопривреда, лов и услуге	2352658	2352658	1989448	-	288246	74964	-	Agriculture, hunting and services
Водопривреда	56851	56851	30046	-	26805	-	-	Water works supply
Рибарство	21173	21173	21173	-	-	-	-	Fishing
Вађење руда и камена	1657841	1657841	1657841	-	-	-	-	Mining and quarrying
Вађење сирове нафте и гаса, услуге	1657841	1657841	1657841	-	-	-	-	Mining of crude petroleum and natural gas
Прерађивачка индустрија	7486299	7462816	6660918	34149	671075	96674	23483	Manufacturing
Производња прехранбених производа и пића	4403828	4403828	3847856	-	553972	2000	-	Manufacture of food products and beverages
Производња дуванских производа	13357	13357	13357	-	-	-	-	Manufacture of tobacco products
Производња текстилних предива и тканина	39773	39773	39773	-	-	-	-	Manufacture of textile yarns and textiles
Производња одевних предмета и крзна	3295	3295	3295	-	-	-	-	Manufacture of wearing apparel and fur
Производња коже и предмета од коже, обуће	74166	74166	74166	-	-	-	-	Manufacture of leather articles, footwear
Прерада и производи од дрвета и плуте	4505	4505	2515	-	1990	-	-	Manufacture of wood and products of wood and cork
Производња целулозе, папира и прерада папира	8340	8340	8340	-	-	-	-	Manufacture of pulp, paper and paper products
Издавање, штампање и репродукција	74051	74051	42817	-	31234	-	-	Publishing, printing and reproduction
Производња кокса и деривата нафте	843753	843753	843753	-	-	-	-	Manufacture of coke and refined petroleum production
Производња хемикалија и хемијских производа	1257341	1233858	1188795	-	354	44709	23483	Manufacture of chemicals and chemical products
Производња производа од гуме и пластике	18312	18312	18312	-	-	-	-	Manufacture of rubber and plastic products
Производња производа од осталих минерала	46593	46593	46593	-	-	-	-	Manufacture of other non-metallic mineral prod.

<sup>1)</sup> Исплатама за инвестиције сматрају се новчана улагања у основна средства током године, без обзира на то да ли је и када је извршена њихова изградња, израда или набавка. Поред исплата извршених у готовом новцу, чеком, вирманом или другим налогом, као исплате исказују се и инвестиције по основу интерне реализације, прираста основног стада, дугогодишњих засада и сл.

<sup>2)</sup> Обухваћени су и задружни, мешовити и државни облик својине.

<sup>1)</sup> Payments for investment are investments into fixed assets in cash in the course of a year in which the payments were effected, regardless of the time of their construction or purchase. Besides payments in cash, by checks, to orders, investments on the basis of internal realization, increase of basic herd, long-standing plants, etc. are shown as payments.

<sup>2)</sup> Cooperatives, mixed and state ownership included.



## 9.5. ИСПЛАТЕ ЗА ИНВЕСТИЦИЈЕ, ПО ИЗВОРИМА

ФИНАНСИРАЊА, 2005.<sup>1)</sup> (наставак)Друштвена својина<sup>2)</sup>

хиљ. дин.

PAYMENTS FOR INVESTMENTS BY PRINCIPAL  
SOURCES OF FINANCING, 2005<sup>1)</sup> (continued)Social ownership<sup>2)</sup>

thous. Dinars

	Укупно Total	Инвестиције у основна средства, по изворима финансирања Fixed capital formation by sources of financing					Инвести- ције у средства заједничке потрошње Investment in assets of collective consump- tion	
		свега All	сопствена средства Own resources	удружена средства Pooled resources	финансиј- ски кре- дити Financial credits	средства друштве- них фондова Resources from social funds		
Производња металних производа, осим машина	171651	171651	55104	-	66631	49916	-	Manufacture of metal products, except machinery
Производња осталих машина и уређаја	24005	24005	7111	-	16894	-	-	Manufacture of machinery and equipment n.e.c.
Производња др. електричних машина и апарата	410811	410811	410811	-	-	-	-	Manufacture of elect. machinery and apparatus n.e.c.
Производња прецизних и оптичких инструмената	14492	14492	14492	-	-	-	-	Manufacture of precision and optical instruments
Производња моторних возила и приколица	38173	38173	38124	-	-	49	-	Manufacture of motor vehicles and trailers
Производња осталих саобраћајних средстава	1034	1034	1034	-	-	-	-	Manufacture of other transport equipment
Производња намештаја и сл. производа	38819	38819	4670	34149	-	-	-	Manufacture of furniture and similar products
Рециклажа							-	Recycling
<b>Производња електричне енергије, гаса и воде</b>	<b>1355214</b>	<b>1355214</b>	<b>969081</b>	<b>33442</b>	<b>72055</b>	<b>280636</b>	-	<b>Electricity, gas and water sup- ply</b>
Производња електричне енергије, гаса и топле воде	871319	871319	757229	-	45659	68431	-	Electricity, gas and hot water supply
Пречишћавање и дистрибуција воде	483895	483895	211852	33442	26396	212205	-	Purification and distribution of water
<b>Грађевинарство</b>	<b>2252145</b>	<b>2252145</b>	<b>1877620</b>	<b>64791</b>	<b>21386</b>	<b>288348</b>	-	<b>Construction</b>
<b>Трговина на велико и мало, оправка</b>	<b>612330</b>	<b>612330</b>	<b>611203</b>	-	<b>251</b>	<b>876</b>	-	<b>Wholesale and retail trade, repair</b>
Продаја и оправка возила	1318	1318	1318	-	-	-	-	Sale and repair of vehicles
Трговина на велико и посредовање	479799	479799	479799	-	-	-	-	Wholesale trade and commission trade
Трговина на мало, осим возилима; оправка	131213	131213	130086	-	251	876	-	Retail trade, except vehicles; repair
<b>Хотели и ресторани</b>	<b>21625</b>	<b>21625</b>	<b>21625</b>	-	-	-	-	<b>Hotels and restaurants</b>
<b>Саобраћај, складиштење и везе</b>	<b>973006</b>	<b>973006</b>	<b>467575</b>	-	<b>53677</b>	<b>451754</b>	-	<b>Transport, storage and com- munications</b>
Копнени саобраћај и цевоводни транспорт	944608	944608	440677	-	53677	450254	-	Land transport; transport via pipelines
Водени саобраћај							-	Water transport
Пратеће активности и путничке агенције	28398	28398	26898	-	-	1500	-	Supporting and travel agencies activities

<sup>1)</sup> Исплатама за инвестиције сматрају се новчана улагања у основна средства током године, без обзира на то да ли је и када је извршена њихова изградња, израда или набавка. Поред исплата извршених у готовом новцу, чеком, вирманом или другим налогом, као исплате исказују се и инвестиције по основу интерне реализације, прираста основног стада, дугогодишњих засада и сл.

<sup>2)</sup> Обухваћени су и задружни, мешовити и државни облик својине.

<sup>1)</sup> Payments for investment are investments into fixed assets in cash in the course of a year in which the payments were effected, regardless of the time of their construction or purchase. Besides payments in cash, by checks, to orders, investments on the basis of internal realization, increase of basic herd, long-standing plants, etc. are shown as payments.

<sup>2)</sup> Cooperatives, mixed and state ownership included.

**9.5. ИСПЛАТЕ ЗА ИНВЕСТИЦИЈЕ, ПО ИЗВОРИМА  
ФИНАНСИРАЊА, 2005.<sup>1)</sup> (наставак)  
Друштвена својина<sup>2)</sup>**

**PAYMENTS FOR INVESTMENTS BY PRINCIPAL  
SOURCES OF FINANCING, 2005<sup>1)</sup> (continued)  
Social ownership<sup>2)</sup>  
thous. Dinars**

	Укупно <i>Total</i>	Инвестиције у основна средства, по изворима финансирања <i>Fixed capital formation by sources of financing</i>					Инвести- ције у средства заједничке потрошње <i>Investment in assets of collective consump- tion</i>	
		свега <i>All</i>	сопствена средства <i>Own resources</i>	удружена средства <i>Pooled resources</i>	финанси- ски кре- дити <i>Financial credits</i>	средства друштво- них фондова <i>Resources from social funds</i>		
<b>Финансијско посредовање</b>	<b>1352173</b>	<b>1352173</b>	<b>1331548</b>	<b>20625</b>	<b>-</b>	<b>-</b>	<b>-</b>	<b>Financial intermediation</b>
Финансијско посредовање	908368	908368	887743	20625	-	-	-	Financial intermediation
Осигурање и пензијски фондови	442908	442908	442908	-	-	-	-	Insurance and pension funding
Др. послови у финансијском посредовању	897	897	897	-	-	-	-	Other activities in financial inter- mediation
<b>Послови с некретностима, изнајмљивање</b>	<b>1347962</b>	<b>1338896</b>	<b>419997</b>	<b>28195</b>	<b>319070</b>	<b>571634</b>	<b>9066</b>	<b>Real estate activities; renting</b>
Послови с некретностима	92660	92660	54705	23890	211	13854	-	Real estate activities
Изнајмљивање машина и опreme	2474	2474	2474	-	-	-	-	Renting of machinery and equip- ment
Компјутерске и сродне активности	306	306	306	-	-	-	-	Computer and related activities
Истраживање и развој	11871	11871	11871	-	-	-	-	Research and development
Остале пословне активности	1240651	1231585	350641	4305	318859	557780	9066	Other business activities
<b>Државна управа и социјално осигурање</b>	<b>1280204</b>	<b>1280204</b>	<b>564622</b>	<b>14210</b>	<b>30495</b>	<b>670877</b>	<b>-</b>	<b>Public administration and social insurance</b>
<b>Образовање</b>	<b>958413</b>	<b>958413</b>	<b>424564</b>	<b>7900</b>	<b>6449</b>	<b>519500</b>	<b>-</b>	<b>Education</b>
<b>Здравствени и социјални рад</b>	<b>1598422</b>	<b>1598422</b>	<b>613135</b>	<b>64788</b>	<b>3949</b>	<b>916550</b>	<b>-</b>	<b>Health and social work</b>
<b>Др. комуналне, друштвене и личне услуге</b>	<b>608416</b>	<b>608416</b>	<b>308995</b>	<b>-</b>	<b>102177</b>	<b>197244</b>	<b>-</b>	<b>Other comm., social and per- sonal services</b>
Одстрањивање отпадака, смећа и сл.	417254	417254	214084	-	101943	101227	-	Sewage and refuse disposal and similar activities
Делатност организација на бази учлањења	52473	52473	52473	-	-	-	-	Activities of membership organi- zations
Спортске, културне и сл. активности	136320	136320	42283	-	234	93803	-	Sporting, cultural and similar activities
Остале услужне делатности	2369	2369	155	-	-	2214	-	Other service activities

<sup>1)</sup> Исплатама за инвестиције сматрају се новчана улагања у основна средства током године, без обзира на то да ли је и када је извршена њихова изградња, израда или набавка. Поред исплата извршених у готовом новцу, чеком, вирманом или другим налогом, као исплате исказују се и инвестиције по основу интерне реализације, прираста основног стада, дугогодишњих засада и сл.

<sup>2)</sup> Обухваћени су и задружни, мешовити и државни облик својине.

<sup>1)</sup> Payments for investment are investments into fixed assets in cash in the course of a year in which the payments were effected, regardless of the time of their construction or purchase. Besides payments in cash, by checks, to orders, investments on the basis of internal realization, increase of basic herd, long-standing plants, etc. are shown as payments.

<sup>2)</sup> Cooperatives, mixed and state ownership included.

# НОВАЦ MONEY



## НОВАЦ

### Иzvори и методи прикупљања података

За прикупљање и обраду података монетарне статистике надлежна је Народна банка Србије.

### Обухватност

Подаци о потраживањима и обавезама исказују се према институционалним секторима (домаћи сектор и иностранство) и према финансијским инструментима. Сви подаци се исказују у милионима динара, са стањем на крају периода (године). Девизне позиције исказују се у динарској противвредности – по средњем дневном девизном курсу НБС, на крају периода. Годишње серије дају се према дефинитивним књиговодственим подацима.

### Дефиниције

**Новчана маса M1** обухвата готов новац у оптицају и депозитни новац. Депозитни новац чине средства на рачунима на којима се могу вршити плаћања без икаквих ограничења, тј. на жиро, текућим и другим рачунима власника новчаних средстава, укључујући и новчана средства на рачунима локалне самоуправе.

**Новчана маса M2**, поред новчане масе M1, укључује и остале динарске орочене депозите (краткорочне и дугорочне).

**Новчана маса M3**, поред M2, укључује краткорочне и дугорочне девизне депозите (без старе девизне штедње).

Динарски примарни новац, по ужој дефиницији, обухвата готов новац у оптицају и банкарске динарске резерве.

**Девизне резерве Народне банке Србије** чине: злато (тј. вредност злата у трезору НБС, обрачуната по текућој тржишној цени, и вредност злата у иностранству), специјална права вучења, девизе и ефективни страни новац, као и иностране хартије од вредности.

**Девизне резерве банака** чине: ефективни страни новац у трезору и у благајни, депозити у иностранству и чекови у инострану валуту.

**Платни биланс** израђује Народна банка Србије, у складу с методологијом Међународног монетарног фонда. Као извори података за израду платног биланса користе се месечна саопштења о увозу и извозу робе, извештаји комерцијалних банака и Народне банке Србије о платном промету оствареном с иностранством – за неробне трансакције, и извештаји Народне банке Србије о кредитно-финансијским трансакцијама с иностранством. Подаци о страним директним инвестицијама и званичној помоћи добијају се од Министарства финансија Републике Србије.

Платни биланс се исказује у америчким доларима (USD), а прерачунавање вредности трансакције из оригиналних валута у извештајну валуту врши се применом званичних средњих курсева Народне банке Србије.

## MONEY

### Sources and methods of data collection

The National Bank of Serbia is responsible for Monetary Statistics data collection and processing.

### Coverage

Data on claims and liabilities are shown according to institutional sectors (domestic and external) and financial instruments. All data are shown in million Dinars counter value with state at the end of the period (year). Foreign-exchange positions are shown in Dinar counter value at the daily middle rate for foreign exchange of NBS at the end of the period. Annual series are given according to final accounting data.

### Definitions

**The money supply M1** comprises cash in circulation and deposit money. Deposit money includes the assets on accounts, where the payment can be made without any restrictions, or on giro, current and other accounts of financial resources' owners, including also financial resources on the local self-management accounts.

**The money supply M2** besides money supply M1 includes also other Dinar fixed-term deposits (short-term and long-term).

**The money supply M3** besides M2, includes short-term and long-term foreign currency deposits (without frozen foreign currency households savings).

Dinar reserve money, includes cash in circulation and banking Dinar reserves.

**Foreign exchange reserves of the NBS** include: gold (i.e. the value of gold in the NBS vault calculated at the current market price, and gold held abroad), special drawing rights, foreign exchange, effective foreign currency as well as foreign stocks and bonds.

**Foreign exchange reserves of banks** include: effective foreign currency in the vaults and safes, deposits abroad and checks in foreign currency.

**Balance of payments** is made by National Bank of Serbia, according to International Monetary Fund methodology. For balance of payments, as a data sources, monthly statements on export and import of goods, commercial banks and National Bank of Serbia reports on realized foreign payments balance for invisible transactions and National Bank of Serbia reports on foreign credit-financial transactions, are used. Direct foreign investments data and official aid are obtained from the Ministry of Finances of the Republic of Serbia.

The balance of payments is shown in US dollars, and the transaction value conversion from original currencies into reporting currency, applying official National Bank of Serbia mean exchange rate is performed.

I. Подаци о вредности извоза и увоза робе добијају се из царинских декларација, које обрађује Републички завод за статистику Србије.

Подаци о вредности извоза и увоза услуга добијају се из извештаја о платном промету с иностранством, који се обавља преко комерцијалних банака и Народне банке Србије, према методологији ММФ-а, и обухватају: услуге у области туризма, саобраћаја, инвестиционе радове, услуге осигурања, финансијске услуге и др.

Рачун дохотка садржи приходе и расходе на основу камата из статистике платног промета с иностранством.

Текући трансфери на приходној страни приказују укупну вредност девизних дознака примљених из иностранства, полагање ефективних страних валута на девизне рачуне резидената код домаћих банака и дознаке из иностранства положене на девизне рачуне нерезидената. На расходној страни текућих трансфера приказан је целокупан одлив девиза резидената у иностранство.

Донације (званични трансфери - помоћ, и поклони добијени из иностранства) се исказују на основу статистике платног промета с иностранством и извештаја Министарства финансија Републике Србије.

II. Под финансијским трансакцијама подразумевају се директне стране инвестиције, дугорочни и средњерочни кредити, краткорочни кредити и депозити.

Стране директне инвестиције – нето, обухватају улагања страног капитала у домаћа предузећа и банке – у новцу, улагања домаћег капитала у страна предузећа и банке, наплате примљене за продати удео капитала у другом предузећу, продају и куповину непокретности у земљи односно иностранству, и улагање у роби.

Средњерочни и дугорочни кредити – нето, укључују податке из статистике кредитних односа Народне банке Србије са иностранством, која се базира на закљученим кредитним уговорима, регистрованим код Народне банке Србије, и отплатама доспелим на основу тих кредита.

Краткорочни кредити и депозити – нето, укључују податке из статистике платног промета с иностранством и обухватају кредите Народне банке Србије и других банака с роком отплате до годину дана.

*Биланс монетарних институција* (табела 10.3) представља консолидовани биланс Народне банке Србије и комерцијалних банака, у коме су измирена одређена међусобна потраживања и обавезе.

*Биланс Народне банке Србије* (табела 10.7) приказује сва потраживања и обавезе Народне банке Србије, које произлазе из њеног пословања у земљи и из односа с иностранством. На страни активе приказани су токови креирања примарног новца, а на страни пасиве облици држања примарног новца.

*Биланс комерцијалних банака* (табела 10.8) обухвата потраживања и обавезе банака на територији Републике Србије. Биланс је агрегатни, то јест укључује и међусобне обавезе и потраживања банака. Банке су груписане према седиштима својих централа.

I. Data related to exports and imports value of goods are obtained from customs declarations processed by the Republic Statistical Office of Serbia.

Data related to services exports and imports value are obtained from the report on foreign payment transactions performed through commercial banks and the National Bank of Serbia, according to IMF methodology and they include: tourist services, transport services, capital projects, insurance services, financial services, etc.

The income account includes incomes and expenditures on the basis of interests from the foreign payment transactions statistics.

Current transfers regarding incomes present total foreign remittance value received from abroad and effective foreign currencies deposits to the foreign currency accounts of the residents at domestic banks and remittances from abroad deposited to the foreign currency accounts of non-residents. Regarding expenditures of the current transfers, total currency abroad outflow has been presented.

Donations (official transfers - aid and grants from abroad) are presented on the basis of the external payment transactions statistics and the report of the Ministry of Finances of the Republic of Serbia.

II. Financial transactions include direct foreign investments, short-term and long-term credits, short-term credits and deposits.

Direct foreign investment - *net* include foreign capital investments into national enterprises and banks-in cash, domestic capital investments into foreign enterprises and banks, payments received for the capital share sold in other enterprise, sale and purchase of the real estate in the country or abroad and goods investment.

Middle-term and long-term credits - *net* include data from the foreign credit relations statistics of the National Bank of Serbia with abroad which is based on the concluded credit contracts registered at the National Bank of Serbia and payments became due according to these credits.

Short-term credits and deposits - *net* include data from the foreign payment transactions statistics as well as credits of the National Bank of Serbia and other banks with the repayment term within a period of one year.

*Balance sheet of monetary institutions* (table 10.3) represents the consolidated balance sheet of the NBS and commercial banks in which definite mutual claims and liabilities have been set-off.

*The balance sheet of the NBS* (table 10.7) covers all claims and liabilities of the NBS that result from its operations in the country and relations with the rest of the world. On the assets side, creation of reserve money is shown, and on the liabilities side, forms of holding reserve money are shown.

*Balance sheet of commercial banks* (table 10.8) comprises banks claims and liabilities on the territory of the Republic of Serbia. The balance sheet is aggregate i.e. includes claims and liabilities between banks. Banks have been grouped according to their head offices.

## 10.1. ОСНОВНИ МОНЕТАРНИ АГРЕГАТИ, 2004-2006.

Стање на крају године

мил. дин.

## NET DOMESTIC ASSETS OF BANKS, 2004-2006

At the end of the year

mill. Dinars

	2004	2005	2006	
<b>Новчана маса М1</b>	<b>111258</b>	<b>144949</b>	<b>200090</b>	<b>Money supply M1</b>
Готов новац у оптицају	45165	53650	68461	Cash in circulation
Депозитни новац	66093	91299	131629	Deposits
<b>Новчана маса М2</b>	<b>146209</b>	<b>192180</b>	<b>278966</b>	<b>Money supply M2</b>
Динарски орочени депозити	34951	47231	78876	Time deposits, in Dinars
<b>Новчана маса М3</b>	<b>322876</b>	<b>458870</b>	<b>634470</b>	<b>Money supply M3</b>
Девизни депозити	176667	266690	355504	Foreign currency deposits
Динарски примарни новац	82383	100341	143409	Reserve money, in Dinars
Банкарске динарске резерве код НБС	32092	40703	65463	Banks reserves by NBS, in Dinars
Девизне резерве НБС (у мил. USD)	4245	5843	11888	NBS foreign reserves (mill. USD)
Девизне резерве банака (у мил. USD)	902	698	749	Commercial bank foreign reserves (mill. USD)

Извор: Народна банка Србије.

Source: National Bank of Serbia.

## 10.2. НОВЧАНА МАСА М1, ПО СЕКТОРИМА, 2004-2006.

Стање на крају године

мил. дин.

## MONEY SUPPLY M1, BY SECTORS, 2004-2006

At the end of the year

mill. Dinars

	2004	2005	2006	
Друге финансијске организације	1022	1487	3707	Other financial organizations
Локални ниво власти	5119	5935	9473	Local government
Јавна предузећа	10134	9893	9330	Public enterprises
Друга предузећа	36555	55232	81749	Other enterprises
Становништво	54750	67104	89807	Households
Непрофитне и друге организације	3678	5298	6024	Non-profit and other organizations

Извор: Народна банка Србије.

Source: National Bank of Serbia.

## 10.3. БИЛАНС МОНЕТАРНИХ ИНСТИТУЦИЈА, 2004-2006.

Стање на крају године

## MONETARY INSTITUTIONS BALANCE, 2004-2006

At the end of the year

мил. дин.

mill. Dinars

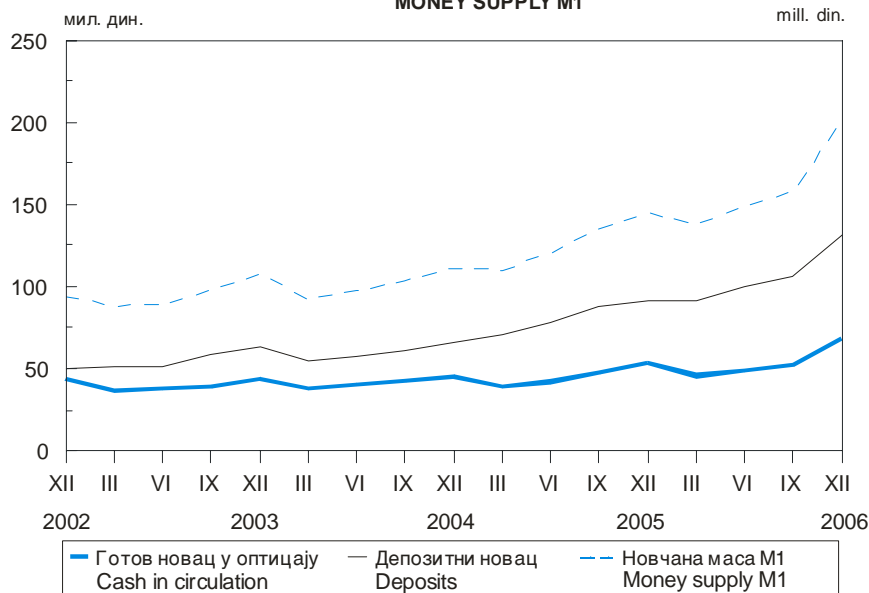
	2004	2005	2006	
<b>Активa</b>	<b>847961</b>	<b>1222012</b>	<b>1586670</b>	<b>Assets</b>
Потраживања од иностранства	313353	491883	770999	Foreign assets <sup>*</sup>
Народна банка Србије	248376	424844	715114	National bank of Serbia
Банке	64977	67039	55885	Banks
Домаћа потраживања	386667	558404	644067	Domestic credit
Држава	44001	40106	34896	Government
Потраживања од других сектора	342666	518298	609171	Claims on other sectors
Друге финансијске организације	8216	8868	14400	Other financial organizations
Локални ниво власти	1269	2208	5033	Local government
Јавна предузећа	16166	19358	17096	Public enterprises
Друга предузећа	248322	351417	364339	Other enterprises
Становништво	66514	132146	203631	Households
Непрофитне и друге организације	2179	4301	4672	Non-profit and other organizations
Потраживања од државе по основу старе девизне штедње	0	0	0	Claims from government for frozen f/c saving deposits
Остала актива	147941	171725	171604	Other assets
<b>Пасивa</b>	<b>847961</b>	<b>1222012</b>	<b>1586670</b>	<b>Liabilities</b>
Обавезе према иностранству	152485	272997	363434	Foreign liabilities
Депозити државе	38050	67937	139107	Government deposits
Новчана маса				Money supply
Готов новац у оптицају	45165	53650	68461	Currency in circulation
Динарски депозити по виђењу	66093	91299	131629	Dinar sight deposits
Новчана маса M1	111258	144949	200090	Money supply M1
Динарски орочени депозити	34951	47231	78876	Dinar time deposits
Новчана маса M2	146209	192180	278966	Money supply M2
Девизни депозити	176667	266690	355504	Foreign currency deposits
Новчана маса M3	322876	458870	634470	Money supply M3
Стара девизна штедња	0	0	0	Frozen f/c savings deposits
Капитал и резерве	142753	181772	242254	Capital and reserves
Ограничени депозити	1605	3270	2994	Restricted deposits
Обавезе НБС према другим секторима по основу издатих хартија од вредности	4	179	2168	Liabilities of NBS to other sectors against issued securities
Остала пасива	190189	236986	202243	Other liabilities

Извор: Народна банка Србије.

Source: National Bank of Serbia.

Граф. 10.1. НОВЧАНА МАСА M1

## MONEY SUPPLY M1



## 10.4. ДЕВИЗНЕ РЕЗЕРВЕ, 2004-2006.

## FOREIGN EXCHANGE RESERVES, 2004-2006

мил. USD

mill. USD

	2004	2005	2006	
Девизне резерве – укупно	5146	6541	12636	Total foreign exchange reserves
Девизне резерве НБС	4245	5843	11887	Foreign exchange reserves of the National bank of Serbia
Злато	149	215	242	Gold
Специјална права вучења	0	30	9	Special drawing rights
Ефектива и депозити у иностранству	1926	3014	4930	Cash holdings and deposits abroad
Хартије од вредности	2170	2583	6706	Stocks and bonds
Девизне резерве банака	902	698	748	Foreign exchange reserves of commercial banks

Извор: Народна банка Србије.

Source: National Bank of Serbia

## 10.5. КРЕТАЊЕ ДЕВИЗНИХ КУРСЕВА, 1997-2006.

## EXCHANGE RATES, 1997-2006

дин.

Dinars

	Аустријски шиллинг ATS (100)	Белгијски франак BEF (100)	Француски франак FRF (100)	Холандски гулден NLG (100)	Италијанска лира ITL (100)	Немачка марка DEM (100)	Швајцарски франак CHF (100)	Шведска круна SEK (100)	Британска фунта GBP (1)	Јапански јен JPY (100)	Амерички долар USD (1)	EUR (1)
--	---------------------------------------	-------------------------------------	-------------------------------------	-------------------------------------	-------------------------------------	----------------------------------	--------------------------------------	----------------------------------	----------------------------------	---------------------------------	---------------------------------	------------

## СТАЊЕ 31. ДЕЦЕМБРА / AS OF 31 DECEMBER

1997	46,92	15,99	98,54	292,63	0,34	330,00	406,79	75,01	9,86	4,55	5,91	...
1998	85,31	29,07	178,73	532,48	0,61	600,00	734,91	124,14	16,86	8,71	10,03	...
1999	85,28	29,09	178,90	532,51	0,61	600,00	730,49	136,92	18,87	11,41	11,66	11,73
2000	426,40	145,45	894,50	2662,55	3,03	3000,00	3853,46	661,70	94,25	54,94	63,16	58,67
2001	433,90	148,01	910,20	2709,31	3,08	3052,69	4031,59	632,35	98,04	51,51	67,67	59,71
2002	...	...	...	...	...	...	4230,47	669,10	94,64	49,39	58,98	61,51
2003	...	...	...	...	...	...	4378,47	751,11	96,98	51,08	54,64	68,31
2004	...	...	...	...	...	...	5109,13	876,06	111,28	55,82	57,94	78,88
2005	...	...	...	...	...	...	5493,80	908,64	124,51	61,53	72,22	85,50
2006	...	...	...	...	...	...	4915,69	873,64	117,86	50,48	59,98	79,00

## ПРОСЕЧНИ ГОДИШЊИ КУРС / AVERAGE ANNUAL EXCHANGE RATE

1997	46,90	15,99	98,03	293,23	0,34	330,00	394,11	74,90	9,36	4,73	5,72	...
1998	75,77	25,83	158,99	472,88	0,54	533,04	644,14	117,32	15,44	7,12	9,32	...
1999	85,28	29,09	178,90	532,51	0,61	600,00	732,87	133,05	17,79	9,70	11,00	11,74
2000	111,20	37,93	233,28	694,39	0,79	782,40	972,00	177,07	24,64	19,16	16,40	15,04
2001	432,12	147,40	906,47	2698,55	0,03	3040,19	3935,50	643,11	95,57	54,64	66,36	59,45
2002	...	...	...	...	...	...	4135,47	662,28	96,49	51,39	64,40	60,68
2003	...	...	...	...	...	...	4278,57	713,04	94,04	49,70	57,58	65,06
2004	...	...	...	...	...	...	4701,37	795,18	106,90	53,98	58,38	72,57
2005	...	...	...	...	...	...	5353,89	893,22	121,17	60,57	66,71	82,91
2006	...	...	...	...	...	...	5354,20	909,49	123,40	57,75	67,14	84,19

Извор: Народна банка Србије.

Source: National Bank of Serbia.



**10.6. ПЛАТНИ БИЛАНС РЕПУБЛИКЕ СРБИЈЕ,  
2004-2006.  
мил. USD**
**BALANCE OF PAYMENTS OF THE REPUBLIC OF SERBIA,  
2004-2006  
mill. USD**

	2004	2005	2006	
<b>Текуће трансакције</b>	<b>-2869</b>	<b>-2224</b>	<b>-3656</b>	<b>Current account</b>
Роба	-6469	-5290	-6230	Goods
Извоз робе f.o.b.	4082	4970	6486	Exports f.o.b.
Увоз робе f.o.b. <sup>1)</sup>	-10551	-10260	-12716	Imports f.o.b. <sup>1)</sup>
Услуге	175	-6	-62	Services
Извоз	1477	1636	2107	Export services
Увоз	-1302	-1642	-2169	Import services
Доходак	-216	-324	-395	Income
Приходи	80	98	194	Receipts
Расходи	-296	-422	-589	Payments
Текући трансфери	3166	3067	2803	Current transfers
Приходи	3766	3902	4355	Receipts
Расходи	-600	-836	-1552	Payments
Званични трансфери (донације)	475	329	228	Officials transfers (grants)
<b>Капиталне и финансијске трансакције</b>	<b>3089</b>	<b>4720</b>	<b>9361</b>	<b>Capital and financial account</b>
Капиталне трансакције	0	0	843	Capital account
Финансијске трансакције	3089	4720	8518	Financial account
Стране директне инвестиције, нето	966	1550	4387	Foreign direct investment, net
Средњерочни и дугорочни кредити, нето <sup>2)</sup>	1560	2198	2844	Medium and long-term loans, net <sup>2)</sup>
Кредити дати иностранству, нето	0	-16	41	Loans to abroad, net
Краткорочни кредити и депозити, нето	449	439	93	Short-term credits and deposits, net
Остало, нето	68	423	1158	Other, net
Комерцијалне банке, нето	46	126	-5	Commercial banks, net
<b>Грешке и пропусти<sup>3)</sup></b>	<b>228</b>	<b>-469</b>	<b>-283</b>	<b>Errors and omissions, net<sup>3)</sup></b>
<b>Укупан биланс</b>	<b>448</b>	<b>2027</b>	<b>5422</b>	<b>Overall balance</b>
Девизне резерве Народне банке (повећање -)	-448	-2027	-5422	Foreign exchange reserves of National Bank (increase -)

Извор: Народна банка Србије.

<sup>1)</sup> Од 1997. године увоз робе је приказан по паритету f.o.b. у складу са методологијом ММФ, сагласно Приручнику за састављање платног биланса, пето издање, 1993.<sup>2)</sup> Укључени су кредити ММФ-а.<sup>3)</sup> Ставка Грешке и пропусти – нето, укључује краткорочне кредите и стварне грешке и пропусти.

Source: National Bank of Serbia.

<sup>1)</sup> Since 1997, import of goods has been recorded in f.o.b. terms in conformity with the IMF methodology, subject to the Balance of Payments Manual, Fifth Edition, 1993.<sup>2)</sup> IMF credits included.<sup>3)</sup> Item errors and omissions, net, beside commodity exchange deficiency of Montenegro, include short-term trade credits, payments of exports of population, cross rates of exchange changes etc.

## 10.7. БИЛАНС НАРОДНЕ БАНКЕ СРБИЈЕ, 2004-2006.

## BALANCE OF THE NATIONAL BANK OF SERBIA, 2004-2006

Стање на крају године

At the end of the year

мил. дин.

mill. Dinars

	2004	2005	2006	
<b>Актива</b>	<b>362615</b>	<b>538076</b>	<b>819668</b>	<b>Assets</b>
Девизна потраживања од иностранства	248376	424844	715114	Foreign assets
Девизне резерве	246980	423373	714270	Foreign exchange reserves
Монетарно злато	8529	15502	14500	Monetary gold
Специјална права вучења	3	2184	530	Special drawing rights
Ефектива и девизе	238448	405687	699240	Cash holdings and deposits
Остала потраживања од иностранства	1396	1471	844	Other foreign assets
Домаћи кредити	24155	17465	16938	Domestic credits
Кредити држави	22407	16511	16450	Credit to government
Динарски	22407	16330	16450	In Dinars
Девизни	0	181	0	Foreign currency
Кредити банкама	1748	954	488	Credit to banks
Динарски	1740	946	481	In Dinars
Девизни	8	8	7	Foreign currency
Кредити јавним предузећима	218	187	230	Credit to public enterprises
Кредити небанкарским финанс. организацијама	7345	8249	13482	Credit to non-bank financial organizations
Кредити другим секторима	251	483	1123	Credit to other sectors
Кредити код ММФ	41972	48270	42199	IMF quota
Остала актива	40298	38578	30582	Other assets
<b>Пасива</b>	<b>362615</b>	<b>538076</b>	<b>819668</b>	<b>Liabilities</b>
Обавезе према иностранству	69260	81873	55692	Foreign liabilities
Кредити од ММФ-а	55871	62577	14662	Borrowing from IMF
Остале обавезе	13389	19296	41030	Other liabilities
Примарни новац	147948	247808	396972	Reserve money
Готов новац у оптицају	45165	53650	68461	Cash in circulation
Банкарске динарске резерве	32092	40703	65463	Banks' Dinar reserves
Обавезна резерва	20953	26046	34290	Required reserves
Жиро-рачуни	1494	2712	-1532	Giro accounts
Готовина у благајни	4281	7053	10206	Vault cash
Депозитни вишкови банака	5364	4892	22499	Deposit money surpluses
Остали динарски депозити	5126	5988	9485	Other deposits, in Dinars
Девизни депозити банака	65565	147467	253563	Foreign currency of banks
Депозити државе	32956	59524	123121	Government deposits
Орочени депозити	919	1153	949	Time deposits
Обавезе по основу репо трансакција НБС	0	16829	141850	Liabilities based on repurchase transactions
Обавезе по другим хартијама	1754	8	7890	Liabilities with respects to other securities
Штедни записи НБС	0	157	2147	NBS savings bills
Ограничени депозити	502	562	629	Restricted deposits
Рачуни капитала	33580	41450	7454	Capital accounts
Рачуни ММФ код НБС	42375	49680	41832	IMF accounts with NBS
Остала пасива	33323	39032	41132	Other liabilities

Извор: Народна банка Србије.

Source: National Bank of Serbia.

## 10.8. БИЛАНС КОМЕРЦИЈАЛНИХ БАНАКА, 2004-2006.

## BALANCE OF COMMERCIAL BANKS, 2004-2006

Стање на крају године

At the end of the year

мил. дин.


mill. Dinars

	2004	2005	2006	
<b>Актива</b>	<b>614971</b>	<b>914191</b>	<b>1274287</b>	<b>Assets</b>
Девизна потраживања од иностранства	64977	67039	55885	Foreign assets
Девизне резерве	46904	46808	40944	Foreign exchange reserves
Остала потраживања	18073	20231	14941	Other foreign assets
Домаћа потраживања	455905	738605	1081094	Domestic credit
Потраживања од државе	21594	23595	18446	Claims on government
Динарска	7601	4942	1821	Dinar
Девизна	13993	18653	16625	Foreign currency
Потраживања од државе по основу старе девизне штедње	0	0	0	Claims on government for frozen f/c saving deposits
Резерве код НБС	97038	188135	316780	Claims on NBS
Готовина у благајни	4281	7053	10206	Vault cash
Жиро-рачуни	22434	28667	32766	Gyro accounts
Динарски депозити	5089	4673	20189	Dinar deposits
Девизни депозити	65234	147742	253619	Foreign currency deposits
Потраживања по репо трансакцијама НБС	...	16895	144860	Claims against repo transactions
Потраживања по осталим хартијама од вредности НБС	2423	601	6672	Other claims
Потраживања од других сектора	334850	509379	594336	Claims to other sectors
Фиксна актива	42010	55866	66178	Fixed assets
Остала актива	52080	52681	71130	Other assets
<b>Пасива</b>	<b>614971</b>	<b>914191</b>	<b>1274287</b>	<b>Liabilities</b>
Обавезе према иностранству	83225	191124	307742	Foreign liabilities
Депозити државе	5094	8413	15986	Government deposits
Динарски	1518	2886	11519	Dinar
Девизни	3576	5527	4467	Foreign currency
Депозити по виђењу	60967	85311	122144	Sight deposits
Динарски штедни и орочени депозити	34934	47224	78873	Dinar savings and time deposits
Друге финансијске организације	1783	2550	6681	Other financial organizations
Локални ниво власти	9212	11501	14077	Local government
Јавна предузећа	4834	8708	15348	Public enterprises
Друга предузећа	14020	18715	33395	Other enterprises
Становништво	3148	3088	5383	Households
Непрофитне и друге организације	1937	2662	3989	Non-profit and other organizations
Девизни депозити	175765	265544	354558	Foreign currency deposits
Друге финансијске организације	1450	3464	7146	Other financial organizations
Локални ниво власти	22	39	8	Local government
Јавна предузећа	8464	13059	9405	Public enterprises
Друга предузећа	53381	56042	74884	Other enterprises
Становништво	110713	190136	260661	Households
Непрофитне и друге организације	1735	2804	2454	Non-profit and other organizations
Обавезе према НБС	1755	735	443	Liabilities to NBS
Стара девизна штедња	0	0	0	Frozen f/c savings deposits
Ограничени депозити	1103	2708	2365	Restricted deposits
Капитал и резерве	109173	140322	234800	Capital and reserves
Резервисања за губитке	93847	123887	87140	Provisioning for losses
Остала пасива	49108	48923	70236	Other liabilities

Извор: Народна банка Србије.

Source: National Bank of Serbia.

# ЦЕНЕ PRICES



## ЦЕНЕ

### Дефиниције

*Цене произвођача производа пољопривреде и рибарства* јесу цене по којима пољопривредна предузећа продају производе из сопствене производње (продајне цене) и цене по којима овлашћене организације откупљују пољопривредне производе од приватних газдинстава (откупне цене).

Под *ценом произвођача индустријских производа* подразумева се цена по којој индустријска предузећа продају своје производе на домаћем тржишту, франко утоварено у вагон у месту произвођача. У случају заједничког пословања, цена произвођача индустријских производа јесте цена коју по споразуму остварује произвођач, односно то је малопродајна цена умањена за процент покрића трошкова промета на велико и на мало и пореза на промет. Укључује се износ регреса, уколико се он код појединих производа одобрава произвођачу.

Под *ценом индустријских производа у трговини на велико* подразумева се цена по којој трговинска предузећа на велико продају индустријске производе трговини на мало и другим купцима на домаћем тржишту, франко утоварено у вагон у месту продавца, без трговинског рабата и попушта.

*Цена на мало* јесте цена по којој трговина на мало, индивидуални пољопривредни произвођачи и вршиоци услуга продају своје производе и услуге крајњим потрошачима, укључујући порез на промет. Другим речима, то су цене по којима крајњи потрошачи плаћају производе широке потрошње и услуге.

### Извори и методи прикупљања података

*Цене произвођача производа пољопривреде и рибарства* обрачунавају се месечно, на основу података о продаји пољопривредних производа из сопствене производње пољопривредних организација (продајне цене) и података о откупу пољопривредних производа од приватних газдинстава, који врше овлашћене организације (откупне цене).

Просечне месечне, годишње и кумулативне цене произвођача производа пољопривреде и рибарства добијају се као однос вредности и количина у датом периоду (месецу, години и др.).

*Цене произвођача индустријских производа* достављају изабрана индустријска предузећа, једном месечно, за одређени број производа. Одабир предузећа и производа врши Републички завод за статистику Србије, у сарадњи с корисницима података. За праћење цена бирају се првенствено произвођачка предузећа с највећом производњом изабраних производа, с тим што се за сваки производ, по правилу, бира више предузећа.

Просечне месечне цене рачунају се пондерисањем цена по подацима о количинама реализованим на домаћем тржишту.

Просечне годишње цене израчунавају се као непондерисана аритметичка средина месечних просечних цена.

## PRICES

### Definitions

*Producer prices of agricultural and fishing products* are those at which agricultural enterprises sell products from own production (sale prices) and prices at which authorized organizations purchase agricultural products from private holdings (purchase prices).

*Producer price of industrial products* cover the price at which industrial enterprises sell their products on a domestic market – loaded free on rail at the producer's location. In case of joint business, according to agreement, the producers' price of industrial products is the price realized by a producer, or is the retail price, reduced for wholesale and retail trade costs and turnover tax covering percentage. If the subsidy to the producer has been granted for some products, its amount is also included.

*Wholesale trade industrial products' price* refers to the price at which wholesale trade enterprises sell industrial products to retail trade and other buyers on domestic market – loaded free on rail at sellers' location, without discount and rebate.

*Retail price* comprises prices at which retail trade, private agricultural producers and service suppliers sell their own products and services to final consumers. Those are, in other words, consumer goods and services' prices paid by final consumers.

### Sources and methods of data collection

*Producer prices of agriculture and fishing* are calculated monthly on the basis of agricultural organizations' own production's sale data (sale prices), and private holdings' purchase of agricultural products by authorized organizations (purchase prices).

Average monthly, annual and cumulative producer prices of agriculture and fishing products are obtained as a ratio of value and quantities in a given period (month, year, etc.).

*Industrial products' producer prices* are submitted monthly by selected industrial enterprises for a specified number of articles. The Republic Statistical Office is in charge of enterprises' selection, in cooperation with end users. For the price monitoring purpose, mainly, producing enterprises with the highest production of chosen products are selected and for each chosen product several enterprises are selected, too.

Average monthly prices are based on price weighting by sold quantities data on home market.

Average annual prices are computed as a simple arithmetic mean of average monthly prices.

Цене индустријских производа у трговини на велико снимају радници статистичких завода у изабраним градовима. Избор градова и производа врши Републички завод за статистику Србије, у сарадњи с корисницима података. За сваки производ, једанпут месечно, у одређено време и на одређеним местима продаје, снима се цена квалитета који се највише продаје.

Просечне месечне цене за Републику (и покрајине) рачунају се пондерисањем снимљених градских цена. Пондере представљају подаци о годишњим количинама продатих производа.

Просечне годишње цене израчунавају се као непондерисана аритметичка средина просечних месечних цена.

Цене на мало индустријских и пољопривредних производа и цене услуга снимају статистичари завода за статистику у изабраним градовима. Одабир места снимања (трговинске радње и радње услужних делатности и пијаце) врши сниматељ цена, према обиму промета, односно бира радњу (пијацу) која остварује највећи промет одговарајућих производа и услуга. Број сниматељских места варира од 3 до 10, што зависи од величине града. Цене индустријских производа и услуга снимају се једном месечно, а пољопривредних производа два пута месечно, у тачно утврђеним терминима.

Просечна месечна цена за град, за сваки артикул и услугу, израчунава се као непондерисана аритметичка средина више цена снимљених на разним местима у граду. За пољопривредне производе, просечна месечна цена рачуна се из података треће седмице (период између 15-21. у месецу). Просечне месечне цене за Републику (и покрајине) рачунају се пондерисањем просечних градских цена. За пондерацију се користе подаци о годишњим количинама производа продатих у одговарајућем граду.

Просечне годишње цене индустријских производа и услуга рачунају се као непондерисана аритметичка средина просечних месечних цена, а просечне годишње цене пољопривредних производа пондерисањем просечних месечних цена подацима о количинама продатих производа у одговарајућем месецу.

Цене угоститељских услуга (храна, пића и преноћишта) снимају статистичари завода за статистику у изабраним градовима. Цене се снимају једанпут месечно, у угоститељским објектима. Избор градова, угоститељских објеката и врста услуга врши Републички завод за статистику Србије, у сарадњи с корисницима података.

Просечне месечне цене за Републику (и покрајине) рачунају се пондерисањем цена снимљених у изабраним објектима. За пондере се узимају подаци о продатим количинама хране и пића, односно број ноћења.

Просечне годишње цене рачунају се као непондерисана аритметичка средина месечних цена.

### Индекси цена

Целокупна методологија статистике цена прилагођена је потреби мерења промена цена, тј. израчунавању индекса цена.

Индекси цена рачунају се за све наведене врсте цена, по формули:

$$I = \frac{\sum \frac{P_n}{P_0} \cdot W_0}{\sum W_0}$$

Prices of industrial products in wholesale trade are recorded by statistical offices' observers in selected towns. The Republic Statistical Office is in charge of towns and products selection, in cooperation with the data users. Once a month, for each product in a given period and points of sale, the best selling quality price is recorded.

Republic (and provinces) average monthly prices are calculated by weighting towns' recorded prices. As weighting factors, annual quantities of sold products are used.

Average annual prices are calculated as a simple arithmetic mean of average monthly prices.

Retail prices of industrial and agricultural products and services are recorded in selected towns by statistical offices' observers. A collector of prices selects outlets in view of turnover's volume (shops, service shops and market places), and/or selects the shop (market) with the biggest turnover of related products and services. Sales point number is 3 to 10, depending of a town size. Prices are recorded in exactly fixed terms, once a month for manufacture products and services, and twice a month for agricultural products.

The town's average price for every product and service is calculated as a simple arithmetic mean, on the basis of several prices recorded in different town places. The average price for agricultural products is obtained from the third week data (over the month period 15<sup>th</sup>-21<sup>st</sup>). The Republic (and Provinces) average monthly prices are calculated by towns' weighting average prices. As weighting factors, annual quantities of sold products in corresponding towns are used.

Industrial products' and services average annual prices are calculated as a monthly prices' simple arithmetic mean. Agricultural products' average annual prices are calculated weighting average monthly prices by sold products quantities data in the corresponding month.

Prices of catering services (food, beverages and overnight stays) are recorded monthly by statistical offices' observers in selected towns. In catering facilities the prices are recorded once a month. Towns, catering facilities and services' types are selected by the Statistical Office of the Republic of Serbia in cooperation with data users.

Average prices for a Republic (and Provinces) are calculated by weighting the recorded prices in selected facilities. As weighting factors, sold quantities of food and beverages and/or nights' numbers are used.

Average annual prices are calculated as a simple arithmetic mean of monthly prices.

### Price indices

The whole methodology of price statistics is adjusted to the measuring price fluctuation need, i.e., price indices' calculation.

Price indices are calculated for all mentioned prices' kinds by the following formula:

$$I = \frac{\sum \frac{P_n}{P_0} \cdot W_0}{\sum W_0}$$

а за цене које нису директно упоредиве с базним ценама, по формули:

$$I = \frac{\sum i_{n-1} \cdot \frac{P_n}{P_{n-1}} \cdot W_0}{\sum W_0}$$

где је:

$I_{n-1}$  = базни индекс (за сваки поједини артикал) у претходном месецу;

$P_n$  = просечна цена у текућем месецу;

$P_{n-1}$  = просечна цена у претходном месецу;

$P_0$  = просечна цена у базном периоду;

$W_0$  = вредност продатих количина у базном периоду.

Укупан индекс цена произвођача производа пољопривреде и рибарства израчунава се пондерисањем индекса цена продаје и индекса цена откупа. Индекси продајних цена рачунају се пондерима који представљају структуру вредности продатих производа пољопривредних организација из сопствене производње, а индекси откупних цена рачунају се пондерима који представљају структуру вредности производа откупљених од приватних газдинстава.

Индекси цена произвођача индустријских производа израчунавају се пондерима који представљају учешће вредности појединих производа у укупној вредности реализације. Пондери производа у областима израчунати су на основу Годишњег извештаја индустрије о реализацији производње на домаћем тржишту. Учесће појединих области у укупној реализацији добијено је на основу података Комплексног годишњег извештаја (по чистим делатностима) и по одбитку вредности извоза.

Индекси цена индустријских производа у трговини на велико израчунавају се пондерима који представљају структуру вредности промета предузећа и других организација које се баве трговином на велико.

Индекси цена на мало израчунавају се пондерима који представљају структуру вредности промета у трговини на мало и на сељачкој пијаци, увећану за вредност услуга на основу података одговарајућих служби (занатство, комуналне, културне, саобраћајне и ПТТ услуге).

Индекси цена угоститељских услуга израчунавају се пондерима који представљају структуру вредности промета предузећа и других организација које се баве угоститељством.

Индекс трошкова живота формира се на основу: а) посебне листе производа и услуга личне потрошње; б) просечних цена на мало производа и услуга, односно њихових индивидуалних индекса цена. За састављање листе и израчунавање пондера служе подаци из Анкете о потрошњи свих домаћинстава. Индекс трошкова живота израчунава се по формули датој за израчунавање индекса цена, с тим што  $W_0$  представља структуру вредности набављених производа и услуга анкетираних домаћинстава.

and for prices not directly comparable with the base prices, by the following formula:

$$I = \frac{\sum i_{n-1} \cdot \frac{P_n}{P_{n-1}} \cdot W_0}{\sum W_0}$$

where:

$I_{n-1}$  = base index (for each particular article) in the preceding month,

$P_n$  = average price in the current month,

$P_{n-1}$  = average price in the preceding month,

$P_0$  = average price in the base period,

$W_0$  = the value of sold quantities in the base period.

Total producer price index of agricultural and fishing products is calculated by sale and purchase prices' weighting indices. Sale prices' indices are calculated by weights representing the value structure of sold products from agricultural organizations own production, and purchase prices indices are calculated by weights representing the value structure of products purchased from private holdings.

Producer price indices of industrial products are calculated by weights, representing the share of some products value in a total realization value. Products weights by fields are calculated on the basis of the Industry Annual Report on products realization at a domestic market. The share of some fields in the total realization is obtained from the Complex Annual Report data (by sole activities), and after exports value deduction.

Industrial product price indices in wholesale trade are calculated by weights representing the turnover value structure of enterprises and other organizations dealing with wholesale trade.

Retail price indices are calculated by weights representing the turnover value structure in retail trade and farmer's market, increased by the services' value based on corresponding offices data (crafts, public services, cultural, traffic and PTT services).

Catering trade price indices are calculated by weights, representing a turnover structure value of enterprises and other organizations dealing with catering activities.

Consumer price index is calculated on the basis of: a) a specially grouped list of products and services for personal consumption, b) average retail prices of these products and services, and/or, their individual price indices. For a list drawing up and weights calculation, all household consumption survey data have been used. Living costs' index is calculated according to the formula given for price index calculation, where  $W_0$  represents the structure values of goods and services purchased in households interviewed.

## Обухватност и упоредивост

Цене произвођача производа пољопривреде и рибарства обрачунавају се за око 80 производа, на основу података о количинама и вредностима продатих и откупљених производа пољопривреде и рибарства.

Цене произвођача индустријских производа прате се за око 850 производа, сврстаних у 26 области Класификације делатности, из изабраних индустријских предузећа.

Цене индустријских производа у трговини на велико прате се у 11 изабраних градова, за 183 индустријска производа.

Цене на мало прате се у 15 градова, за око 140 прехрамбених производа, за око 250 индустријско-непрехрамбених производа и за око 100 врста услуга.

Цене угоститељских услуга прате се у 23 градова, у 100 објекта (49 хотела, 32 класична ресторана и 19 ресторана са самоуслуживањем и експрес ресторана). Листа угоститељских услуга обухвата 67 услуга, подељених у четири групе: храна, алкохолна пића, безалкохолна пића и преноћишта.

Обрачуни индекса цена и просечних цена од 1999. године изведени су без података за Косово и Метохију, јер се тим подацима не располаже.

Индекси цена нису у потпуности упоредиви с индексима физичког обима производње и индексима друштвеног производа, јер имају неједнак обухват појединих елемената вредности производње. Индекси цена нису конструисани у сврхе дефлационирања индекса номиналних вредности. При упоређивању поменутих индекса треба тражити само опште слагање приказаних тенденција, никако егзактно међусобно уклапање њихових резултата.

## Методолошки материјали

Методолошка објашњења и опширнији опис поступака при снимању и обрачуна цена, као и примена метода, налазе се у едицији СЗС *Методолошки материјали*, у свескама бр.: 122, 306 и 382, и едицији *Методологије и стандарди* Републичког завода за статистику, у свесци бр. 13.

Почетком 2001. године ступила је на снагу Класификација делатности (КД), па су индекси цена произвођача пољопривредних и индустријских производа на које се одражава промена прерачунати на КД. Више детаља о сличностима и разликама између КД и ЈКД (која је била у примени до 2001. године) могу се наћи у едицији СЗС *Методолошки материјали*, у свесци бр. 379.

## Coverage and comparability

*Agricultural and fishing products producers' prices* are calculated for about 80 agricultural and fishing products, based on quantities and values of sold and purchased products' data.

*Producer prices of industrial products* cover about 850 industrial products from selected industrial enterprises, classified into 26 fields by Classification of Activities.

*Industrial products' wholesale trade prices* are monitored for 183 industrial products in 11 selected towns.

*Retail prices* are monitored in 15 towns for about 140 food products, 250 industrial non-food products and 100 kinds of services.

*Prices of catering trades services* are monitored in 23 towns, 100 facilities (49 hotels, 32 classical type restaurants and 19 self-service restaurants and self-service snack bars). The list of catering services covers 67 services distributed into four groups: food, alcoholic drinks, non-alcoholic drinks and overnight stay.

Price indices' accountings and average prices for 1999 were derived excluding Kosovo and Metohia data, since they were not available.

Price indices are not fully comparable with indices of the production's physical volume and with gross domestic product indices, due to uneven coverage of some production elements value. The price indices have not been formed for the purpose of deflating the nominal values indices. When comparing the indices mentioned, only general concordance of tendencies is to be looked for, rather than the exact results' harmony.

## Methodological papers

Methodological explanations and prices' recording methods and computation detailed description, as well as the methods application can be found in the FSO Methodological papers No. 122, 306 and 382 and Edition of Methodologies and Standards of the Statistical Office of the Republic of Serbia, No. 13.

Classification of Activities went into effect at the beginning of 2001, so that producers' prices indices of agricultural and industrial products affected by that change were recalculated into the Classification. More details on similarities and differences between Classification of Activities and Uniform Classification of Activities (which has been applied until 2001) can be found in FSO Methodological papers No.379.



## 11.1. ИНДЕКСИ ЦЕНА, 1959–2006.

## PRICE INDICES, 1959–2006

Претходна година = 100

Previous year = 100

	Цене произвођача производа пољопривреде и рибарства <i>Producers' prices of agricultural and fishing products</i>	Цене произвођача индустријских производа <i>Producers' prices of industrial products</i>	Цене у трговини на велико <i>Wholesale trade prices</i>	Цене на мало <i>Retail prices</i>	Цене угоститељских услуга <i>Prices of catering trades services</i>	Трошкови живота <i>Consumer prices</i>
1959	...	...	...	100.0	...	102.3
1960	...	...	...	106.6	...	110.5
1961	...	...	...	106.2	...	109.5
1962	...	...	...	107.6	...	110.3
1963	...	...	...	103.6	...	105.0
1964	...	...	...	108.7	...	111.0
1965	...	...	...	128.5	...	135.0
1966	...	...	...	123.4	...	123.0
1967	...	...	...	107.4	...	107.5
1968	...	...	...	104.6	...	104.9
1969	...	...	...	107.3	...	107.9
1970	...	...	...	110.2	...	111.0
1971	...	...	...	116.5	...	117.2
1972	...	...	...	115.6	...	116.6
1973	...	...	...	118.4	...	119.7
1974	...	...	...	125.6	...	121.5
1975	...	...	...	124.8	...	123.8
1976	...	...	...	109.4	...	111.2
1977	...	...	...	113.3	...	114.1
1978	...	...	...	113.5	...	114.8
1979	...	...	...	120.7	...	119.0
1980	...	...	...	130.0	...	130.2
1981	...	142.1	...	146.3	...	140.6
1982	...	125.7	...	128.4	...	130.0
1983	...	134.0	...	136.8	...	139.2
1984	...	157.8	...	158.3	...	155.4
1985	155.8	183.5	186.7	174.4	183.3	171.0
1986	182.6	178.6	182.8	187.0	201.3	186.9
1987	208.4	200.0	204.8	216.4	218.5	218.7
1988	307.4	301.2	318.4	295.0	292.3	293.8
1989	1175	1 405	1357	1367	1498	1367
1990	561.0	570.2	572.1	691.2	626.2	678.2
1991	170.6	225.0	249.4	221.0	218.5	222.3
1992	10736	9083	13644	9350	8547	9024
1993 <sup>1)</sup>	1197	134	248	109	2298	216
1994 <sup>2)</sup>	129.6	107.2	110.0	100.0	128.8	97.9
1995	188.6	157.2	163.2	174.8	169.0	179.0
1996	230.2	190.3	188.6	194.1	188.7	192.4
1997	117.6	119.2	110.8	118.3	113.3	121.5
1998	133.4	125.2	126.1	130.0	139.0	129.9
1999 <sup>3)</sup>	143.1	143.2	143.8	141.1	141.9	143.5
2000	255.3	202.6	212.1	170.0	205.9	179.6
2001	171.2	187.7	187.9	191.8	182.4	193.3
2002	101.1	108.8	113.6	119.5	121.7	116.6
2003	100.5	104.6	104.4	111.7	110.5	109.9
2004	110.0	109.1	104.2	110.1	106.7	111.4
2005	115.6	114.2	110.6	116.5	119.2	116.2
2006	109.2	113.3	109.0	112.7	121.7	111.7

<sup>1)</sup> У хиљадама милијарди индексних поена.<sup>2)</sup> Због увођења нових динара крајем јануара 1994, индекс изражава однос нивоа цена децембар 1994. према фебруару 1994.<sup>3)</sup> Од 1999. без података за Косово и Метохију.<sup>1)</sup> In thousands billions of index points.<sup>2)</sup> Due to introduction of new Dinars at the end of January 1994, index expresses the ratio of price level for December 1994 to February 1994.<sup>3)</sup> From the year 1999 Kosovo and Metohia data excluded.11.2. ИНДЕКСИ ЦЕНА ПРОИЗВОЂАЧА ПРОИЗВОДА  
ПОЉОПРИВРЕДЕ И РИБАРСТВА, 2004–2006.INDICES OF PRODUCERS' PRICES OF AGRICULTURAL AND  
FISHING PRODUCTS, 2004–2006

Претходна година = 100

Previous year = 100

	2004	2005	2006	
<b>Пољопривреда и рибарство</b>	<b>110.0</b>	<b>115.6</b>	<b>109.2</b>	<b>Agriculture and fishing</b>
Пољопривреда	110.2	115.6	109.2	Agriculture
Ратарство	99.3	107.3	116.1	Crop farming
Воћарство и виноградарство	96.8	97.9	131.2	Fruit-growing and viticulture
Сточарство	121.3	125.5	100.1	Livestock breeding
Домаћа прерада	78.0	93.4	99.8	Domestic processing
Рибарство	99.6	110.1	101.8	Fishing
<b>По групама производа</b>				<b>By groups of products</b>
Жито	97.6	97.6	119.5	Cereals
Индустријско биље	104.2	118.9	109.2	Industrial crops
Поврће <sup>1)</sup>	95.3	137.9	107.0	Vegetables <sup>1)</sup>
Сточно крмно биље	...	89.3	101.7	Animal feeds
Воће	98.0	95.0	133.4	Fruit
Стока за клање	123.9	131.8	94.6	Livestock for slaughtering
Живина и јаја	117.4	109.3	120.7	Poultry and eggs
Млеко и млечни производи	115.9	113.0	108.0	Milk and dairy products
Алкохолна пића	76.7	80.1	100.4	Alcoholic drinks

<sup>1)</sup> Нису укључени кромпир и пасуљ.<sup>1)</sup> Potatoes and beans are not included.

## 11.3. ИНДЕКСИ ЦЕНА ПРОИЗВОЂАЧА ИНДУСТРИЈСКИХ ПРОИЗВОДА, 2004–2006.

## INDICES OF PRODUCERS' PRICES OF INDUSTRIAL PRODUCTS, 2004–2006

Претходна година = 100

Previous year = 100

	2004	2005	2006	
<b>Укупно</b>	<b>109,1</b>	<b>114,2</b>	<b>113,3</b>	<b>Total</b>
<b>По намени потрошње</b>				<b>By destination of consumption</b>
Енергија	...	125,2	119,2	Energy
Интермедијарни производи	...	108,8	114,0	Intermediate products
Капитални производи	...	111,3	112,5	Capital goods
Трајни производи	...	114,7	104,1	Durable goods
Нетрајни производи	...	111,7	108,9	Non-durable goods
<b>Вађење руда и камена</b>	<b>110,0</b>	<b>116,2</b>	<b>117,3</b>	<b>Mining and quarrying</b>
Вађење енергетских сировина	113,5	117,1	118,5	Mining and quarrying of energy-producing materials
Вађење каменог угља, лигнита и тресета	121,2	102,0	128,6	Mining of coal and lignite and peat extraction
Вађење сирове нафте и гаса, услуге	102,0	137,3	113,6	Crude petroleum and gas extraction, service activities
Вађење осталих сировина и материјала	103,8	112,5	108,9	Mining and quarrying except energy-producing materials
Вађење руда метала	100,0	103,6	101,9	Metal ores mining
Вађење осталих руда и камена	109,3	114,8	110,8	Other mining and quarrying
<b>Прерађивачка индустрија</b>	<b>108,7</b>	<b>114,7</b>	<b>112,0</b>	<b>Manufacturing</b>
Производња прехранбених производа, пића и дувана	109,4	109,5	109,3	Manufacture of food products, beverages and tobacco
Производња прехранбених производа и пића	109,5	109,6	108,9	Manufacture of food products and beverages
Производња дуванских производа	102,8	108,6	118,3	Manufacture of tobacco products
Производња текстила и текстилних производа	105,1	108,4	109,5	Manufacture of textiles and textile products e
Производња текстилних предива и тканина	105,1	109,7	107,5	Manufacture of textile yarns and fabrics e
Производња одевних предмета и крзна	105,0	106,8	113,4	Manufacture of wearing apparel and fur
Прерада коже и производња предмета од коже	100,5	103,4	102,0	Manufacture of leather and leather products
Производња предмета од коже и обуће	100,5	103,4	102,0	Manufacture of leather, leather products and footwear
Прерада дрвета и производа од дрвета	101,9	112,2	106,0	Manufacture of wood and wood products
Производи од дрвета, плуте и сл.	101,9	112,2	106,0	Manufacture of wood and cork products
Производња папира, издавање и штампање	110,5	105,9	104,5	Paper manufacture, publishing and printing
Произв. целулозе, папира и производа од папира	115,0	104,7	105,2	Manufacture of pulp, paper and paper products
Издавање, штампање и репродукција	103,8	106,8	104,1	Publishing, printing and reproduction
Производња кокса и деривата нафте	108,4	155,7	128,9	Manufacture of coke and refined petroleum products
Производња кокса и деривата нафте	108,4	155,7	128,9	Manufacture of coke and refined petroleum products
Производња хемијских производа и влакана	107,4	114,5	110,0	Manufacture of chemical products and fibers
Производња хемикалија и хемијских производа	107,4	114,5	110,0	Manufacture of chemicals and chemical products
Производња производа од гуме и пластичних маса	102,4	110,2	112,6	Manufacture of rubber and plastic products
Произв. производа од гуме и пластичних маса	102,4	110,2	112,6	Manufacture of rubber and plastic products
Производња производа од осталих неметалних минерала	103,0	109,6	112,8	Other mineral products' manufacture
Произв. производа од осталих немет. минерала	103,0	109,6	112,8	Other mineral products' manufacture
Производња основних метала и стандардних металних производа	117,8	113,6	120,0	Manufacture of basic metals and typical metal products
Производња основних метала	129,1	120,3	134,7	Manufacture of basic metals
Производња стандардних металних производа, осим машина и уређаја	100,2	109,4	112,3	Manufacture of typical metal products, except machinery and equipment
Производња машина и уређаја, остала	106,7	114,4	109,9	Other machinery and equipment manufacture
Производња машина и уређаја, остала	106,7	114,4	109,9	Other machinery and equipment manufacture
Производња електричних и оптичких уређаја	106,9	108,7	123,5	Manufacture of electrical and optical equipment
Производња осталих електричних машина и апарата	107,5	110,6	134,8	Manufacture of other electrical machinery and apparatus
Производња радио, ТВ и комуникационе опреме и апарата	100,0	...	111,0	Manufacture of radio, television and communication equipment
Произв. прецизних и оптичких инструмената	103,8	105,1	116,8	Manufacture of precise and optical instruments
Производња саобраћајних средстава	112,8	110,7	113,3	Manufacture of transport means
Производња моторних возила, приколица и полуприколица	113,2	110,5	115,4	Manufacture of motor vehicles, trailers and semi-trailers
Производња осталих саобраћајних средстава	100,0	111,3	102,9	Manufacture of other transport means
Прерађивачка индустрија, остала	105,7	116,7	102,9	Manufacturing, other.
Произв. намештаја и разноврсних производа	105,7	116,7	102,9	Manufacture of furniture and miscellaneous products
<b>Производња електричне енергије, гаса и воде</b>	<b>113,3</b>	<b>109,9</b>	<b>117,2</b>	<b>Electricity, gas and water supply</b>
Производња електричне енергије, гаса и воде	113,3	109,9	117,2	Electricity, gas and water supply
Произв. електричне енергије, гаса и топле воде	113,3	109,9	117,3	Electricity, gas and hot water supply
Печишћавање и дистрибуција воде	...	...	116,7	Purification and distribution of water

11.4. ИНДЕКСИ ЦЕНА ИНДУСТРИЈСКИХ ПРОИЗВОДА У  
ТРГОВИНИ НА ВЕЛИКО, 2004–2006.PRICE INDICES OF INDUSTRIAL PRODUCTS IN WHOLESALE  
TRADE, 2004–2006

Претходна година = 100

Previous year = 100

	2004	2005	2006	
<b>Укупно</b>	<b>104,2</b>	<b>110,6</b>	<b>109,0</b>	<b>Total</b>
<b>Прехрамбени производи (без пића)</b>	<b>106,5</b>	<b>114,7</b>	<b>112,4</b>	<b>Food products (beverages excluded)</b>
Производи од жита	118,9	96,8	100,0	Cereal products
Прерађевине од меса	104,3	119,3	113,7	Meat products
Масноћа	101,7	109,7	118,1	Fats
Остали производи	107,1	116,6	114,2	Other products
<b>Алкохолна пића</b>	<b>102,3</b>	<b>112,4</b>	<b>107,9</b>	<b>Alcoholic beverages</b>
<b>Непрехрамбени производи</b>	<b>103,7</b>	<b>109,4</b>	<b>108,1</b>	<b>Non-food products</b>
Текстилни производи	103,7	99,4	102,1	Textile products
Електрични апарати за домаћинство	102,4	102,8	101,0	Electrical apparatus for household use
Предмети за домаћинство	99,7	117,9	105,3	Articles for household use
Средства за хигијену	111,5	142,4	104,8	Toilet requisites
Лекови	100,5	97,0	100,5	Medicaments
Школски прибор	100,7	96,1	104,2	School outfit
Саобраћајна средства	101,6	103,1	107,7	Vehicles
Течна горива и мазива	108,8	124,1	119,1	Liquid fuels and lubricants
Грађевински материјал	105,7	104,1	107,3	Building materials
Пољопривредни алат и справе	105,7	109,0	87,9	Agricultural tools and devices
Хемијска средства за заштиту биља	101,9	94,8	118,2	Chemical plant protection preparations

## 11.5. ИНДЕКСИ ЦЕНА НА МАЛО, 2004–2006.

## INDICES OF RETAIL PRICES, 2004–2006

Претходна година = 100

Previous year = 100

	2004	2005	2006	
<b>Укупно</b>	<b>110,1</b>	<b>116,5</b>	<b>112,7</b>	<b>Total</b>
<b>Роба</b>	<b>110,0</b>	<b>114,9</b>	<b>112,4</b>	<b>Goods</b>
Пољопривредни производи	103,4	125,3	117,7	Agricultural products
Свеже поврће	96,3	123,8	134,4	Vegetables, fresh
Свеже воће	99,1	131,3	109,4	Fruit, fresh
Индустријски производи	110,3	114,5	112,2	Industrial products
Индустријски прехрамбени производи	112,4	117,4	111,2	Industrial food products
Производи од жита	123,8	101,0	105,2	Cereal products
Свеже месо	116,7	131,6	100,0	Meat, fresh
Прерађено и конзервирано месо	108,7	126,4	113,9	Meat, processed and canned
Млеко, свеже и прерађено	115,6	117,0	111,2	Milk, fresh and processed
Масноћа	98,4	121,4	117,2	Fats
Пиће	107,2	111,1	108,0	Beverages
Дуван	111,7	110,5	123,1	Tobacco
Индустријски непрехрамбени производи	109,6	113,8	112,3	Industrial non-food products
Текстилни производи	103,8	107,9	107,5	Textile products
Обућа	111,8	110,1	115,2	Footwear
Осветљење и огрев	112,4	107,7	114,6	Light and fuel
Намештај	101,6	111,0	102,3	Furniture
Електрични апарати за домаћинство	101,7	102,7	102,5	Electrical appliances for household use
Средства за хигијену	108,8	116,1	111,3	Hygiene
Лекови и остало за негу здравља	99,1	105,6	113,7	Medicaments and other for health care
Средства за образовање, културу и разоноду	107,7	110,7	107,7	Education, culture and entertainment means
Саобраћајна средства	103,9	109,0	113,5	Traffic means
Течна горива и мазива	111,7	129,1	118,3	Liquid fuels and lubricants
Грађевински материјал	113,8	117,9	109,5	Building materials
Средства рада и материјал за репродукцију у пољопривреди	110,7	122,4	106,2	Agriculture capital and intermediate goods
<b>Услуге</b>	<b>110,2</b>	<b>120,7</b>	<b>113,3</b>	<b>Services</b>
Комуналне услуге	118,0	129,8	116,7	Public services
Занатске и личне услуге	114,7	116,3	108,7	Handicraft and personal services
Саобраћајне и ПТТ услуге	106,5	115,9	112,8	Transport and PTT services

11.6. ИНДЕКСИ ЦЕНА УГОСТИТЕЉСКИХ УСЛУГА,  
2004–2006.PRICES INDICES OF CATERING TRADES 'SERVICES,  
2004–2006

Претходна година = 100

Previous year = 100

	2004	2005	2006	
<b>Укупно</b>	<b>106,7</b>	<b>119,2</b>	<b>121,7</b>	<b>Total</b>
Исхрана	106,6	120,1	123,8	Food
Топла и хладна предјела	111,3	117,0	124,5	Hors d'oeuvres, warm and cold
Готова јела	105,1	119,2	124,9	Meals, cooked
Печења и јела по наруџбини	105,3	120,6	123,2	Roast-meat and special meals
Варива	108,3	121,9	123,7	Boiled vegetables
Салате	107,8	118,9	124,2	Salads
Хлеб	110,6	133,7	121,7	Bread
Посластице	110,1	114,0	121,4	Sweets
<b>Алкохолна пића</b>	<b>106,2</b>	<b>116,0</b>	<b>119,8</b>	<b>Alcoholic beverages</b>
<b>Безалкохолна пића</b>	<b>110,4</b>	<b>119,5</b>	<b>122,3</b>	<b>Non-alcoholic beverages</b>
<b>Преноћишта</b>	<b>104,6</b>	<b>118,6</b>	<b>116,3</b>	<b>Overnight stays</b>

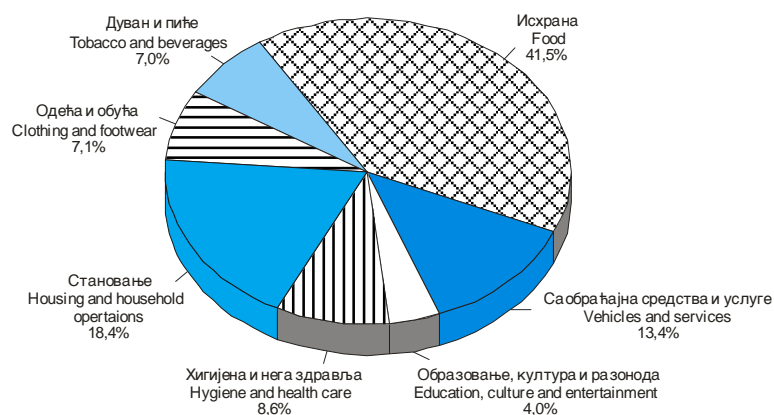
## 11.7. ИНДЕКСИ ТРОШКОВА ЖИВОТА, 2004–2006.

## CONSUMER PRICES' INDICES, 2004–2006

Претходна година =100

Previous year =100

	2004	2005	2006	
<b>Укупно</b>	<b>111,4</b>	<b>116,2</b>	<b>111,7</b>	<b>Total</b>
<b>Роба</b>	<b>111,0</b>	<b>115,7</b>	<b>111,7</b>	<b>Goods</b>
<b>Услуге</b>	<b>113,6</b>	<b>119,2</b>	<b>112,0</b>	<b>Services</b>
Исхрана	111,9	119,8	110,4	Food
Дуван и пиће	109,6	111,2	114,6	Tobacco and beverages
Одећа и обућа	107,2	108,8	111,4	Clothing and footwear
Становање	114,4	113,2	112,9	Housing and household maintenance
Стан	124,5	126,5	112,4	Housing rentals
Огрев и осветљење	113,4	111,2	115,0	Fuel and light
Покућство	104,1	107,5	104,1	Household furnishings
Хигијена и нега здравља	108,6	110,9	111,3	Hygiene and health care
Образовање, култура и разонода	110,5	116,4	110,8	Education, culture and entertainment
Саобраћајна средства и услуге	108,3	119,9	113,3	Vehicles and services

Граф. 11.1. СТРУКТУРА ПОНДЕРА ЗА ИНДЕКСЕ ТРОШКОВА ЖИВОТА  
WEIGHTS' STRUCTURE FOR CONSUMER PRICES INDICES

## 11.8. ПРОСЕЧНЕ ЦЕНЕ НА МАЛО, 2006.

## AVERAGE RETAIL PRICES, 2006

дин.		2006		2006
	<b>Жито / Cereals</b>		<b>Алкохолна пића / Alcoholic beverages</b>	
	Пиринач, kg <i>Rice, kg</i>	72,33	Вино, црно, ℓ / <i>Wine, ℓ</i>	131,92
			Љута ракија, ℓ / <i>Brandy, strong, ℓ</i>	324,61
	<b>Производи од жита / Cereal-based products</b>		Светло пиво у флашама од 1/2 литра, ℓ <i>Beer, ale in bottles of 1/2 liter, ℓ</i>	51,05
	Хлеб од пшеничног брашна тип 850, kg / <i>Bread, wheat flour, type 850, kg</i>	30,90	Вињак, ℓ / <i>Brandy, distilled from wine, ℓ</i>	431,42
	Хлеб од пшеничног брашна тип 500, kg / <i>Bread, wheat flour, type 500, kg</i>	47,43	<b>Вунене тканине / Woolen fabrics</b>	
	Пшенично брашно тип 500, kg / <i>Flour, wheat, type 500, kg</i>	25,40	Штоф за мушка одела од чешљаног предива, m <i>Men's suits fabric of carded or combed yarn, m</i>	844,96
	Макарони, kg / <i>Macaroni, kg</i>	80,46	Штоф за женске капуте, m <i>Women's overcoats' fabric, m</i>	856,53
	<b>Поврће / Vegetables</b>		Штоф за женске костиме, m <i>Women's suits' fabric, m</i>	560,05
	Кромпир (за људску исхрану), kg <i>Potatoes (as for human food), kg</i>	31,59	<b>Памучне тканине / Cotton fabrics</b>	
	Пасуљ, kg / <i>Beans, kg</i>	138,33	Постељно платно, бељено, ширине 140 cm, m <i>Bed linen, bleached, 140 centimeters in width</i>	195,34
	Црни лук, kg / <i>Onions, kg</i>	34,74		
	Мрква (шарграпа), kg / <i>Carrots, kg</i>	45,52	Штампано платно (100% памук), ширине 80-90 cm, m <i>Linen, printed linen, 80-90 centimeters in width, m</i>	231,29
	<b>Јабукe, kg / Apples, kg</b>	44,83	<b>Одећа / Clothing</b>	
	Суве шљиве, kg / <i>Prunes, kg</i>	254,62	Мушко одело од чешљаног предива, пар <i>Men's suit, combed yarn, pair</i>	9749,32
	Кечап, kg / <i>Ketchup, kg</i>	124,56		
	Мармелада, kg / <i>Marmalade, kg</i>	156,70	Женски капут од штофа, комад / <i>Women's overcoat, fabric, unit</i>	8532,46
	<b>Свеже месо / Meat, fresh</b>		Мушки џемпер, комад / <i>Men's sweater, unit</i>	1788,60
	Јунеће, без костију, kg / <i>Beef, kg</i>	411,42	Женски џемпер, комад / <i>Women's sweater, unit</i>	1506,35
	Телеће, без костију, kg / <i>Veal, kg</i>	667,59	Памучна мушка поткошуља без рукава, комад <i>Cotton undershirt, sleeveless, unit</i>	222,08
	Свињско, без костију, kg / <i>Pork, kg</i>	331,95	Кошуља од памука, комад / <i>Shirt, cotton, unit</i>	1487,38
	Јагњеће, kg / <i>Mutton, kg</i>	527,37	Мушке чарапе од мерсеризованог конца, пар <i>Men's socks, mercerized thread, pair</i>	155,16
	Заклано пиле, kg / <i>Chicken, slaughtered, kg</i>	154,22	Женске хула-хоп чарапе, пар / <i>Women's tights, pair</i>	95,27
	<b>Прерађевине од меса / Meat products</b>		<b>Јорган, комад / Quilt, unit</b>	1818,50
	Сува свињска ребра, kg / <i>Ribs, pork, dried, kg</i>	265,40	<b>Тепих, 100% синтетика, вишебојан, 3 x 2 m, комад Carpet, synthetic, multicolored, 3 x 2 m, unit</b>	4696,71
	Суви свињски врат, kg / <i>Chine, pork, dried, kg</i>	700,05	<b>Обућа / Footwear</b>	
	Сува свињска сланина, kg / <i>Bacon, dried, kg</i>	460,55	Мушке плитке ципеле, пар / <i>Men's shoes, low, pair</i>	3839,31
	Салама, kg / <i>Salami, kg</i>	378,80	Женске плитке ципеле, пар / <i>Women's shoes, low, pair</i>	2664,09
	<b>Шаран, kg / Carp, kg</b>	237,11	Дечије ципеле, пар / <i>Children's shoes, low, pair</i>	1866,23
	<b>Сардине у уљу, kg / Sardines in oil, kg</b>	441,78	<b>Намештај / Furniture</b>	
	<b>Кокошја јаја, комад / Eggs, hen, unit</b>	6,16	Тросед на извлачење / <i>Three-fold sofa, unit</i>	20704,60
	<b>Млеко и млечни производи / Milk and dairy products</b>		Кауч, комад / <i>Couch, unit</i>	14983,83
	Млеко, свеже, ℓ / <i>Milk, ℓ</i>	37,25	Висећи двокрилни дрвени ормар, комад <i>Cupboard, wood, wall-hanging, two-winged, unit</i>	4943,87
	Домаћи сир, бели, меки, kg / <i>Cottage cheese, white, soft, kg</i>	167,73	<b>Апарати за домаћинство / Household appliances</b>	
	Маслац (бутер), kg / <i>Butter, kg</i>	426,74	Емајлирани штедњак, комад <i>Kitchen cooker, enameled, units</i>	12810,98
	<b>Масноћа / Fats</b>		Електрични штедњак са аутоматом, комад <i>Kitchen cooker, electric, automatic, unit</i>	17573,35
	Свињска маст, домаћа, kg / <i>Lard, pork, domestic, kg</i>	101,13	Фрижидер на компресор, комад <i>Refrigerator with compressor, unit</i>	18436,43
	Јестиво уље, ℓ / <i>Oil, edible, ℓ</i>	85,13	Електрична пегла с регулатором и гајтаном, комад <i>Iron, electric, with regulator and cable, unit</i>	2785,18
	Маргарин, kg / <i>Margarine, kg</i>	159,80		
	<b>Остали индустријско-прехрамбени производи Other manufactured food products</b>			
	Кристал-шећер, kg / <i>Sugar, granulated, kg</i>	65,05		
	Пржена кафа, kg / <i>Coffee, roasted, kg</i>	507,09		
	Кухињска со, kg / <i>Salt, table, kg</i>	24,62		
	Млечна чоколада, kg / <i>Chocolate, milk, kg</i>	693,86		

## 11.8. ПРОСЕЧНЕ ЦЕНЕ НА МАЛО, 2006. (наставак)

## AVERAGE RETAIL PRICES, 2006 (continued)

дин.	Dinars		
	2006		2006
<b>Остали предмети за домаћинство</b> <b>Other household appliances</b>		<b>Школски прибор / School outfit</b>	
Емајлирана шерпа, око 3 л, комад <i>Pot, enameled, about 3 l, unit</i>	610,06	Школска свеска, комад / <i>Notebook, unit</i>	15,85
Дубоки тањир од порцулана, комад <i>Soup plate, porcelain, unit</i>	83,84	Црна оловка, комад / <i>Pencil, unit</i>	13,28
Чаша за воду, комад / <i>Water glass, unit</i>	33,81	<b>Хигијенске потребе / Toilet requisites</b>	
Сијалица од 60 вати, комад / <i>Bulb, electric, 60 watts, unit</i>	23,98	Детерџент за машинско прање рубља, кг <i>Detergent for washing machines, laundry-type, kg</i>	113,54
<b>Пољопривредни алат и справе</b> <b>Agricultural tools and implements</b>		Течни детерџент за ручно прање суђа, л <i>Liquid detergent for dishes' hand washing, l</i>	95,43
Секира, кг / <i>Axe, kg</i>	737,95	Сапун за прање, кг / <i>Laundry soap, kg</i>	156,00
Мотика, кг / <i>Hoe, kg</i>	479,03	Тоалетни сапун, кг / <i>Toilet soap, kg</i>	303,75
Виноградска прскалица, комад / <i>Vineyard sprayer, unit</i>	1443,70	Паста за зубе, 60 г, туба / <i>Toothpaste, tube, 60 g</i>	55,13
<b>Течна горива и мазива / Liquid fuels and lubricants</b>		<b>Лекови / Medicaments</b>	
Моторни бензин, 98 октана, л <i>Gasoline, motor, 98 octanes, l</i>	94,48	Ацетисал, 20 таблета / <i>Acetisal, 20 pills</i>	15,50
Моторно уље за подмазивање, л / <i>Lubricating oil, motor, l</i>	235,79	Феналгол, 10 таблета / <i>Phenalgol, 10 pills</i>	31,15
Плинско уље (D-2), л / <i>Lamp oil (D-2), l</i>	70,67	Сируп за ублажавање кашља, флашица <i>Cough syrup, small bottle</i>	151,29
<b>Грађевински материјал / Building materials</b>		Витамин Ц, 20 таблета / <i>Vitamin C, 20 pills</i>	17,85
Цигла, пуна, комад / <i>Brick, unit</i>	8,60	<b>Вода за домаћинства, м³ / Water for household use, m³</b>	20,42
Цреп, комад / <i>Tile, unit</i>	29,94	<b>Загревање стана, м² / Dwelling heating, m²</b>	38,04
Цемент, кг / <i>Cement, kg</i>	7,61	<b>Занатске услуге / Handicrafts services</b>	
Чамове даске, м³ / <i>Board, coniferous, m³</i>	16106,25	Шивење мушког одела, пар / <i>Men's suits tailoring, pair</i>	5564,75
Бетонско гвожђе у котуровима, кг / <i>Concrete iron, in coils, kg</i>	43,29	Шивење женске хаљине, комад / <i>Dresses' dressmaking, unit</i>	1250,34
Ексери, кг / <i>Nails, kg</i>	73,91	Пенџетирање мушких ципела, пар <i>Men's shoes sole repairing, pair</i>	498,62
<b>Хемијска средства за пољопривреду</b> <b>Chemicals for use in agriculture</b>		Пенџетирање женских ципела, пар <i>Women's shoes sole repairing, pair</i>	291,42
Плави камен, кг / <i>Copper sulphate, kg</i>	183,32	Мушко подшишивање / <i>Haircut, men</i>	207,47
Етиол, течни, кг / <i>Ethylol, liquid, kg</i>	676,91	Трајна ондулација, хладна / <i>Permanent wave, cold</i>	669,49
Атразин, S-50, кг / <i>Athrazine, S-50, kg</i>	336,81	Поправка аутомобила / <i>Passenger car repair</i>	579,83
<b>Огрев / Fuel</b>		<b>Културне потребе / Entertainment</b>	
Дрво за огрев, м³ / <i>Fuel wood, m³</i>	3026,48	Улазница за биоскоп, комад / <i>Admission ticket, cinema, unit</i>	151,18
Лигнит, тона / <i>Lignite, ton</i>	3109,78	Улазница за позориште, комад <i>Admission ticket, theatre, unit</i>	319,53
Мрки угаљ, тона / <i>Brown coal, ton</i>	7299,02		

# ПОЉОПРИВРЕДА

## AGRICULTURE



## ПОЉОПРИВРЕДА

### БИЉНА ПРОИЗВОДЊА

#### Извори и методи прикупљања података

Подаци за пољопривредне организације (пољопривредна предузећа и земљорадничке задруге) прикупљају се редовним годишњим извештајима из књиговодствене и других евиденција.

За приватна пољопривредна газдинства, подаци за површине представљају процене засноване на подацима свеобухватног катастра. За процене је оформљена мрежа од око 1250 статистичких проценитеља, који дају податке за око 4000 процембених подручја, која су, по правилу, једна или више катастарских општина. За статистичке проценитеље узимају се пољопривредни стручњаци или напредни пољопривредни произвођачи – добри познаваоци локалних прилика, који су за ту сврху обучени и с којима статистички органи одржавају сталне контакте. Статистички проценитељи се приликом процењивања ослањају на најновије податке катастра, на процене из претходних година, на информације прикупљене од пољопривредних произвођача и стручњака, на своја лична запажања и на друге изворе.

#### Обухватност

Подацима статистике биљне производње обухватају се фондови и производња пољопривредних предузећа и земљорадничких задруга које се баве биљном производњом. Ове извештајне јединице достављају и извештаје за део производње приватних газдинстава, која се остварује у кооперацији с пољопривредним предузећима и земљорадничким задругама.

За приватна пољопривредна газдинства, подацима се обухватају целокупне површине и приноси, као и површине и приноси ван пољопривредних газдинстава (домаћинства не-пољопривредника, баште у градовима и сл.).

#### Дефиниције

*Пољопривредне површине* јесу земљишне површине које се користе за пољопривредну производњу. Пољопривредну површину чине: обрадиве површине, пашњаци, рибњаци, трстици и баре.

*Под обрадивом површином* подразумевају се земљишне површине на којима се гаје ратарски и повртни усеви, вишегодишњи засади и траве, и на којима се врше обрада, косидба и други пољопривредни радови и, по правилу, убирају приноси сваке године. Обрадиву површину чине орнице и баште, воћњаци, виноград и ливаде.

*Ораничне површине (њиве)* јесу земљишне површине на којима се обавља ратарска производња. На њима се по утврђеном реду (плодореду) сеју ратарски усеви: жито, индустријско биље, повртно биље и крмно биље. У ораничну површину урачунавају се и површине које су "ради одмора" остале необрађене: зелени угар или црни угар, залежаји, парлози и прелози. Осим тога, ораницама се сматрају и површине под лозним и

## AGRICULTURE

### CROP PRODUCTION

#### Sources and methods of data collection

Data on agricultural organizations (agricultural enterprises and cooperatives) are collected by means of regular annual reports, based on data taken from accounting and other records.

For private agricultural holdings, data on areas present estimates based on data taken from comprehensive cadastral records. A networked group of about 1,250 statistical estimators has been set up to cover 4,000 estimation areas, each consisting of one or more cadastral communes, by the rule. Agricultural experts or advanced agricultural producers, well acquainted with local conditions and trained for these tasks are engaged as *statistical estimators*. They are in constant touch with statistical offices and their work is supported by the latest cadastral data, estimates from preceding years, information obtained from agricultural producers and experts, as well as their own observations and other sources.

#### Coverage

Statistical data on crop production cover funds and agricultural enterprises production and agricultural crop production co-operatives. These reporting units deliver reports for part of private agricultural holdings production, also, which is realized in cooperation with agricultural enterprises and agricultural co-operatives.

For private agricultural holdings, data cover total areas and yields, as well as areas and yields out of agricultural holdings (non-agricultural households, town gardens and similar).

#### Definitions

*Agricultural areas* are land areas utilized for agricultural production. Agricultural area includes cultivable areas, pastures, fishponds, reed tracts and pools.

*Cultivable area* covers land areas where farm crops, vegetable crops, permanent plantings and grasses are grown, as well as cultivation, mowing and other agricultural works are performed and the yields are gathered every year. Cultivable area consists of arable land and gardens, orchards, vineyards and meadows.

*Arable lands (fields)* are land areas solely dedicated for field crop production. These areas are sown with the following crops, in rotation: cereals, industrial crops, vegetable crops and fodder crops. Arable area includes "recovering areas", also, remained uncultivated: green fallow or black fallow, neglected land. In addition, arable lands are also areas under vine and fruit tree nurseries and areas under clover and lucerne (alfalfa).



воћним расадницима, као и детелишта и луцеришта.

*Родним стаблима* воћа и чокота винове лозе сматрају се стабла (чокоти), која су према својој физиолошкој зрелости способна да под нормалним условима за вегетацију заметну плод, без обзира на то да ли су у односној години родила или не.

*Принос усева* исказан је као амбарски принос нормалне влажности, по одбитку свих губитака приликом жетве (бербе), транспорта и вршидбе.

*Принос по јединици површине* (по ха) обрачунат је на пожњевену површину.

*Приноси по стаблу - чокоту* обрачунати су на родна стабла, односно на чокоте винове лозе.

*Производња ракије и вина* подразумева само производњу природне ракије и вина која се остварује у пољопривредним предузећима, земљорадничким задругама и на приватним газдинствима. Није укључена производња вина и ракије у индустријским предузећима.

*Вином* се сматра само производ добијен алкохолним врењем шире или клука од свежег грожда племените винове лозе и хибрида.

Под *меком ракијом* подразумева се ракија јачине до 30 вол.% алкохола (до 12 гради), а под *љutom* - ракија јачине преко 30 вол.% алкохола (преко 12 гради).

#### Методолошки материјали

Детаљнија методолошка објашњења статистике биљне производње дата су у едицији СЗС *Методолошки материјали*, у свескама бр.: 22, 100, 126 и 211.

### СТОЧАРСТВО

#### Извори и методи прикупљања података

Подаци о броју и билансу стоке, као и подаци о производњи млека, јаја, меда и вуне, прикупљени су редовним годишњим извештајима пољопривредних организација (предузећа и земљорадничких задруга) и годишњим анкетама за приватна газдинства и домаћинства.

Анкета о броју стоке, истраживање на узорку, спроводи се од 1956. године. Од тада се узорак неколико пута мењао по величини и типу. Од 1961. до 1964. године организован је по принципу простог случајног узорка, а касније је примењен двоетапни узорак. Величина узорка такође се мењала. До 1968. године узорком је било обухваћено око 5% приватних газдинстава, а од 1968. до 1972. године обухват је смањен на 2,5%. Од 1973. до 1982. године узорком је обухваћено око 2,7% домаћинства. У периоду 1983-1991. године узорком је обухваћено 4,1% домаћинства, од 1992. године око 3,9%, а од 1998. до 2003. године 0,6% домаћинства. На основу података Пописа становништва, домаћинства и станова 2002. године извршен је избор новог узорка, тако да се од 2004. године примењује двоетапни стратификован узорак величине око 1% приватних газдинстава.

Због усаглашавања са европским стандардима и препорукама, од 2006. године Анкета о броју стоке спроводи се са стањем на дан 01. децембар (уместо 15. јануар), с променама у категоризацији стоке.

Подаци о производњи прираста живе стоке и живине и о производњи меса обрачунати су на основу расположивих података о билансима стоке и живине Анкете о стоци - за приватна газдинства и домаћинства, и Годишњег извештаја о сточарству - за пољопривредне организације, података статистике спољне трговине и података о клању стоке у клиницама.

Подаци о ветеринарским радницама и објектима

*Productive fruit-trees and grape-vines* are fruit-trees and grape-vines capable by their physiological maturity to grow a fruit under normal vegetative conditions, regardless of whether or not they bore fruits during relevant year.

*Yield of crops* is shown as the granary yield of normal humidity after rejection of all losses during harvest (gathering), transportation and threshing.

*Yield per area unit* (per hectare) is calculated on the basis of harvested area.

*Yield per fruit tree-grape-vine* is calculated for productive fruit or grapevines.

*Production of brandy and wine* refer to the production of natural brandy and wine realized in agricultural enterprises and agricultural co-operatives, private holdings and industrial plants (wineries). The production of synthetic wines and brandies is excluded.

*Wine* is considered as product obtained by alcoholic fermentation of unfermented grape juice of crushed grapes of cultivated vines and hybrids.

*Mild brandy* is a brandy up to 30 vol.% of alcohol (up to 12 grades), and *strong brandy* is a brandy over 30 vol.% of alcohol (over 12 grades)

#### Methodological papers

Detailed methodological explanations of statistics of crop production have been published in the *Methodological papers* (FSO) No. 22, 100, 126 and 211.

### LIVESTOCK BREEDING

#### Sources and methods of data collection

Data on number of livestock and livestock turnover, as well as data on production of milk, eggs, honey and wool have been collected from regular annual reports of agricultural organizations (enterprises and agricultural cooperatives) and annual surveys for agricultural holdings and households.

A sample for the survey on livestock volume has been carried out since 1956. Since then, a sample has been changed several times by size and type. From 1961 to 1964 it was organized by principle of simple random sample, and later a two-stage stratified simple random sample has been applied. The sample size was changed, too. Since 1968, about 5% agricultural holdings have covered by sample and from 1968 to 1978 the coverage was reduced to 2.5%. Since 1973 to 1982, a sample has covered about 2.7% agriculture households. Since 1983 to 1991, a sample has covered 4.1% households, since 1992 about 3.9%, and 0.6% households in 1998-2003. On the basis of the *Population Census, Households and Housing Units in 2002*, a new sample was derived, so that since 2004 a two-stage stratified simple random sample, covering about 1% agriculture holdings, has been applied. Since 2006, due to harmonization with European standards and recommendations, the Survey on livestock number has been carried out with state as on 1 December (instead of on 15 January), with modifications in livestock categorization.

Livestock increase and meat production data have been calculated on the basis of available data on livestock and poultry turnover, the survey on agricultural holdings and households' livestock, agricultural organizations livestock breeding annual report-for agricultural enterprises, foreign trade statistic data and reports referring to livestock slaughter in abattoirs.

Veterinary personnel and facilities data were taken over

преузети су од Министарства пољопривреде, шумарства и водопривреде Републике Србије.

from the Republic of Serbia Ministry of Agriculture, Forestry and Water Management.

### Обухватност

Подаци о броју и билансима стоке и живине, као и подаци о броју кошница пчела, обухватају стоку, живину и кошнице пчела у пољопривредним предузећима и земљорадничким задругама, приватним газдинствима и домаћинствима.

### Дефиниције

*Условно грло* је обрачунска јединица којом се број грла различитих врста и категорија своди на упоредиву вредност. Тежина условног грла је 500 kg.

*Биланс стоке и живине* представља обрт стада/јата током године, у коме се региструју промене у бројном стању стоке и живине.

Од 2006. године, у обрачун биланса укључују се увоз и извоз живе стоке и живине (уместо купљене и продате стоке и живине у пољопривредним организацијама, приватним газдинствима и домаћинствима), као и укупно клање стоке и живине на територији Републике Србије (уместо клања стоке и живине у пољопривредним организацијама, приватним газдинствима и домаћинствима).

С обзиром на то да постоји разлика између укупне вредности извоза и увоза и збира по територијама, од 2006. године биланс стоке – по врстама, и биланс живине објављују се само за ниво Републике Србије.

*Бруто тежина стоке и живине* представља тежину животиња непосредно пред клање.

*Нето тежина стоке и живине* представља тежину закланих животиња после отклањања одређених делова, у зависности од врсте и категорије стоке, тј. тежину очишћене заклане животиње.

*Прираст стоке и живине* представља производњу живе мере стоке и живине током године, као резултат приплода, пораста и гојења стоке и живине. Чине га:

- разлика тежине живе стоке и живине на крају и на почетку године;

- разлика тежине извезене и увезене живе стоке и живине (до 2006. године разлика тежине продате и купљене стоке и живине);

- укупна бруто тежина заклане стоке и живине на територији Републике Србије (до 2006. године бруто тежина заклане стоке и живине у пољопривредним организацијама, приватним газдинствима и домаћинствима).

*Произведено месо* представља нето тежину заклане стоке и живине из домаће производње (укупно клање на територији Републике Србије – увоз живе стоке и живине + извоз живе стоке и живине) уз одбитак сирових масноћа.

*Сирове масноће* чине сало, сланина, опорњак и лој који се налази око црева. Лој око бубрега не укључује се у сирове масноће.

### Методолошки материјали

Основи методологије статистике сточарства публиковани су у едицији СЗС *Методолошки материјали*, у свескама бр.: 98, 199, 358, и у едицији РЗСС *Методологије и стандарди*, у свесци бр. 11.

### Coverage

Data on the number and balances of livestock and poultry, as well as on number of beehives cover livestock, poultry and bee-hives in agricultural enterprises, agricultural co-operatives, agricultural holdings and households.

### Definitions

*The livestock unit* is a calculating unit by which the number of livestock of different types is derived on a comparable value.

Weight of the livestock unit amounts to 500 kg.

*The livestock balance* represents livestock yearly turnover where changes of livestock and poultry number are registered.

Since 2006, the balance calculation includes livestock and poultry imports and exports (instead of purchased and sold livestock and poultry in agricultural enterprises, agricultural holdings and households).

If we take into account that there is a difference between the total value of imports and exports and sum by territories, since 2006 the livestock balance -by types and the poultry balance are being published only for the level of the Republic of Serbia .

*Gross weight of livestock and poultry* represents the weight of animals directly before slaughtering.

*Net weight of livestock and poultry* represents the weight of slaughtered animals, after removal of certain parts, depending on livestock type and category.

*Livestock increase* represents livestock and poultry live-weight breeding production, as a result of livestock growing and fattening, throughout the year. It includes:

- weight difference at the end and beginning of the year;

- weight difference between imported and exported livestock and poultry (up to 2006 weight difference between sold and purchased livestock and poultry)

- total gross weight of slaughtered livestock and poultry on the territory of the Republic of Serbia (up to 2006 gross weight of slaughtered livestock and poultry in agricultural enterprises, agricultural holdings and households.)

*Total meat production* represents net weight of slaughtered livestock and poultry from domestic production (total slaughtering on the territory of the Republic of Serbia –imports of live livestock and poultry + exports of live livestock and poultry) with deduction of crude fats.

*Crude fats* include leaf-fat bacon and tallow deposited around intestines. Suet around kidneys is not included in crude fats.

### Methodological papers

The bases of the methodology of livestock statistics have been published in Methodological papers (FSO) No. 98, 199, 358, and in Methodological standards (SORS), No. 11.

## ПОЉОПРИВРЕДНЕ ОРГАНИЗАЦИЈЕ

## Извори и методи прикупљања података

Подаци за пољопривредне организације (предузећа и земљорадничке задруге) прикупљају се редовним годишњим извештајима за које се подаци узимају из књиговодства и из других евиденција.

## Обухватност

Обухваћена су пољопривредна предузећа и земљорадничке задруге из области пољопривреде, као и јединице у саставу непољопривредних предузећа и задруга, које се баве пољопривредном производњом или пружањем пољопривредних производних услуга.

Напомена: Услед разлика у методологији, обухвату и разврставању пољопривредних организација, подаци о броју запослених у пољопривредним организацијама разликују се од одговарајућих података у поглављу о запослености.

## Методолошки материјали

Методолошка објашњења налазе се у едицији *СЗС Методолошки материјали*, у свескама бр.: 99, 119, 198, 283 и 333.

## ИНДЕКСИ ФИЗИЧКОГ ОБИМА ПОЉОПРИВРЕДНЕ ПРОИЗВОДЊЕ

Индекс физичког обима пољопривредне производње представља статистички показатељ којим се мере промене обима пољопривредне производње.

За потребе обрачуна индекса користе се подаци редовних истраживања у оквиру статистике пољопривреде, о произведеним количинама биљних и сточарских производа, као и подаци о просечним ценама произвођача пољопривредних производа на нивоу Републике Србије. У листу производа укључени су сви економски важнији пољопривредни производи.

До 2003. године листу је чинило 65 производа. За пондерационе факторе користили су се помични трогодишњи просеци цена произвођача на нивоу државне заједнице Србије и Црне Горе. Обрачунавани су ланчани и базни индекси с базом  $\varnothing 1954-1963=100$  и  $\varnothing 1957-1963=100$ .

Од 2003. године извршене су извесне промене у начину обрачуна индекса физичког обима пољопривредне производње, које су ради упоредивости примењене на целој приказаној серији година.

Из листе производа за обрачун индекса искључени су производи који последњих година имају мали економски значај (суражица, крупник, просо, хељда, цикорија, рицинус и сочиво), а укључени су производи који у већој мери утичу на обим пољопривредне производње (малина, јагода, бели лук и краставац). Тако нова листа производа укључује 56 економски важних пољопривредних производа. За пондерационе факторе користе се помични трогодишњи просеци цена произвођача пољопривредних производа на нивоу Републике Србије. Као база за обрачун базних индекса изабрана је 1995. година.

За пољопривреду као целину обрачунати су бруто и нето индекси. Приликом обрачуна бруто индекса узета је у обзир пољопривредна производња свих 56 производа с листе, док за обрачун нето индекса, у циљу избегавања дуплог урачунавања, није узета у обзир сточна храна (50% кукуруза, јечам, овас, сточно крмно биље и ливадско сено).

## AGRICULTURAL ORGANIZATION

## Sources and methods of data collection

Agricultural organizations (enterprises and agricultural co-operatives) data are collected by means of regular annual reports, based on data taken from accounting and other records.

## Coverage

Agricultural enterprises and cooperatives from agriculture sphere, as well as units joined to non-agricultural enterprises and cooperatives, engaged in agricultural production or agricultural production services, are covered.

Note: Because of the differences in methodology, coverage and classification of agricultural organizations, data relating to number of employees in agricultural organizations and data shown in the employment chapter are different.

## Methodological papers

Explanations on methodology are published in Methodological papers (FSO) No. 99, 119, 198, 283 and 333.

## INDICES OF PHYSICAL VOLUME OF AGRICULTURAL PRODUCTION

An index of physical volume of agricultural production is statistical indicator by which the volume changes of agricultural production have been measured.

For indices calculation the data taken from regular agricultural statistical surveys referring to crop volume and livestock production as well as agricultural producers average prices data at the level of Republic of Serbia is needed.\* A list of products includes all economic important agricultural products.

Till 2003 the list has included 65 products. For a weight factors movable three-year average producers' prices at the State level of Serbia and Montenegro were used. Chain and basic indices were calculated with the bases  $\varnothing 1954-1963=100$  and  $\varnothing 1957-1963=100$ .

Since 2003, some changes have been done in the calculation method of agricultural production physical volume index, and, for the sake of comparison, have been applied to the whole shown yearly series.

From the list of products for index calculation, products that have very small economic influence in the last few years (mulin, spelt, millet, buckwheat, chicory, racings and lens) are excluded, and products that have a bigger influence on the volume of agricultural production, are included in the list (raspberry, strawberry, garlic and cucumber). So, the new list includes 56 economic important agricultural products. For a weight factors movable three-year average producers' prices at the level of the Republic of Serbia were used. 1995 has been established as a base year for basic indices.

For agriculture as a whole, gross and net indices have been calculated. During calculation of gross index number, the agricultural production of all 56 products from the list has been taken into account, but for the calculation of net index number, in order to avoid double calculation, fodder (50% of maize, barley, oats, fodder crops and meadow hay) was excluded.

## РЕЗУЛТАТИ ПОПИСА 2002.

У овој табели исказани су подаци о фондовима пољопривредних газдинстава (фондови колективних домаћинстава нису укључени), који су прикупљени Пописом становништва, домаћинстава и станова у 2002. години. Пописом су обухваћени пољопривредни фондови сталних становника централне Србије и Војводине у моменту пописа, а који се налазе на територији Србије и Црне Горе.

Апсолутни подаци о пољопривредним фондовима, који су добијени пописом, знатно су нижи у поређењу с подацима редовних пољопривредних истраживања, због различитог метода обухвата и различитих циљева прикупљања података на основу та два метода. За анализе укупних пољопривредних фондова методолошки је коректно користити податке редовних истраживања.

Подаци у приказаној табели односе се на земљишне и сточне фондове пољопривредних газдинстава сталног становништва (становништво у земљи, грађани Србије и Црне Горе чији је рад односно боравак у иностранству краћи од годину дана, као и страни држављани који у нашој земљи раде или борава у својству чланова породице дуже од годину дана).

## Дефиниције

*Пољопривредним газдинством* у попису 2002. године сматрано је свако домаћинство које је у време пописа користило најмање 10 ари обрадивог земљишта, као и домаћинство које је користило мање од 10 ари обрадивог земљишта, а поседовало је најмање:

- а) 1 краву и теле или 1 краву и јуне, или
- б) 1 краву и два одрасла грла ситне стоке, или
- в) 5 одраслих оваца, или
- г) 3 одрасле свиње, или
- д) 4 одрасла грла оваца и свиња заједно, или
- ђ) 50 комада одрасле живине, или
- е) 20 кошница пчела.

*Земљиште у својини* обухвата земљиште у својини чланова домаћинства, без обзира на то да ли се налази у месту или ван места сталног становања домаћинства.

*Коришћено земљиште* јесте површина земљишта (без обзира на то да ли је у време пописа обрађена или не) коју чини земљиште у својини чланова домаћинства, као и земљиште узето од других на коришћење (за новац, у аренду, наполицу, обраду или на бесплатно коришћење), а искључено је земљиште дато другима на коришћење.

У *укупну површину* укључене су све категорије обрадивог и необрадивог земљишта (оранице и баште, воћњаци, виногради, ливаде, пашњаци, баре и риљаци, шуме, шикаре и неплодно земљиште).

У *обрадиву површину* укључене су следеће категорије земљишта: оранице и баште, воћњаци, виногради и ливаде.

*Подаци о сточном фонду* односе се на број стоке, живине и кошница пчела у власништву чланова домаћинства пољопривредног газдинства.

## RESULTS OF THE CENSUS 2002.

This table shows agricultural holdings funds data (excluding funds of collective holdings) that have been gathered in Census of population, households and dwellings in 2002. Agricultural funds of the Central Serbia and Vojvodina resident population, which were on the territory of Serbia and Montenegro at the time of census, have been covered by it.

Absolute agricultural funds data obtained by census are considerable lower in comparison with regular agricultural research data, due to different method of coverage and aims of data collection by these two given methods. To analyze total agricultural funds, it is methodologically correct to use data obtained by regular researches.

Data in table shown relate to land and livestock funds of resident population agricultural holdings (population in the country, citizens of Serbia and Montenegro who work, that is, stay abroad shorter than a year, as well as foreigners who work in our country or stay here as a member of family longer than a year).

## Definitions

By census 2002, *agricultural household* is defined as a holding with at least 0.1 hectare of cultivable land being used at the time of census, or an household with up to 0.1 hectare of cultivable land being used at the time of census, and in minimum possession of:

- a) A cow and calf or a cow and heifer, or
- b) A cow and two fully grown heads of small livestock, or
- c) 5 fully grown sheep, or
- d) 3 fully grown pigs, or
- e) 4 fully grown heads of sheep and pigs together, or
- f) 50 heads of fully grown poultry, or
- g) 20 beehives

*Ownership land* covers land in household members ownership, regardless of whether it is at the place of household permanent living or out of it.

*Used land* is a land area (regardless of whether it was cultivated or not at the time of census) that comprises a land in household members ownership, as well as the land taken from other owner for usage (for money, lease, sharecropping, cultivation or money-free utilization), excluding the land given to others for utilization.

*Total area* comprises all categories of cultivable and uncultivable land (arable fields and gardens, orchards, vineyards, meadows, pastures, pools and fish ponds, forests, reed tracts and barren land).

*Cultivable area* includes the following land categories: arable fields and gardens, orchards, vineyards and meadows.

*Livestock data* relate to number of cattle, poultry and beehives in households' members possession of agricultural holding.

## 12.1. ОПШТИ ПРЕГЛЕД РАЗВОЈА ПОЉОПРИВРЕДЕ, 2002-2006.

## SUMMARY OF AGRICULTURAL DEVELOPMENT, 2002-2006

	2002	2003	2004	2005	2006	
<b>РЕПУБЛИКА СРБИЈА</b>						<b>REPUBLIC OF SERBIA</b>
Физички обим пољопривредне производње, ланчани индекс	96,6	92,8	119,5	95,0	99,7	Physical volume of agricultural production, chain index
Бруто додата вредност (цене 2002), мил. дин.	127382,6	118211,1	141262,2	...	...	Gross domestic (material) product (2002 prices), mill. din.
Инвестиције (цене 1994), мил. дин.	227	216	...	...	...	Investment, (1994 prices), mill. din.
Извоз, мил. дин. <sup>2)</sup>	8392	5386	6863	12841	...	Exports, mill. din. <sup>2)</sup>
Увоз, мил. дин. <sup>2)</sup>	9915	10615	14213	15293	...	Imports, mill. din. <sup>2)</sup>
Запослени, хиљ. <sup>3)</sup>	71	65	69	64	58	Employees, thousand. <sup>3)</sup>
<b>Централна Србија</b>						<b>Central Serbia</b>
Физички обим пољопривредне производње, ланчани индекс	97,7	96,1	113	91,5	99,9	Physical volume of agricultural production, chain index
Инвестиције (цене 1994), мил. дин.	173	168	...	...	...	Investments, (1994 prices), mill. din.
Извоз, мил. дин. <sup>1)</sup>	6342	3671	3662	7474	...	Exports, mill. din. <sup>1)</sup>
Увоз, мил. дин. <sup>1)</sup>	7631	8168	10991	12549	...	Imports, mill. din. <sup>1)</sup>
Запослени, хиљ. <sup>3)</sup>	27	24	27	26	23	Employees, thousand. <sup>3)</sup>
<b>Војводина</b>						<b>Vojvodina</b>
Физички обим пољопривредне производње, ланчани индекс	94,9	87,5	130,9	100,2	99,5	Physical volume of agricultural production, chain index
Инвестиције (цене 1994), мил. дин.	53	48	...	...	...	Investments, (1994 prices), mill. din.
Извоз, мил. дин. <sup>1)</sup>	2050	1715	2658	5347	...	Exports, mill. din. <sup>1)</sup>
Увоз, мил. дин. <sup>1)</sup>	2302	2447	2320	2684	...	Imports, mill. din. <sup>1)</sup>
Запослени, хиљ. <sup>3)</sup>	44	41	41	38	35	Employees, thousand. <sup>3)</sup>

<sup>1)</sup> Према текућим курсевима.<sup>1)</sup> By current exchange rates.<sup>2)</sup> Разлика између укупне вредности извоза и увоза и збира - по територијама, представља нераспоређени део извоза и увоза.<sup>2)</sup> Difference between total value of import and export and sum by territories presents undistributed part of export and import.<sup>3)</sup> Годишњи просек израчунат је на бази стања: 31. III и 30. IX.<sup>3)</sup> Annual average as of 31 March and 30 September.

12.1. ОПШТИ ПРЕГЛЕД РАЗВОЈА ПОЉОПРИВРЕДЕ, 2002-2006.  
(наставак)SUMMARY OF AGRICULTURAL DEVELOPMENT, 2002-2006  
(continued)

	2002	2003	2004	2005	2006	
Неки показатељи развоја пољопривреде <i>Selected indicators of agricultural development</i>						
<b>РЕПУБЛИКА СРБИЈА</b>						<b>REPUBLIC OF SERBIA</b>
Индекси производње – нето (1995=100)	107	99	118	113	112	Production indices – net (1995=100)
Предузећа и задруге – број	1059	1035	1011	974	903	Enterprises and cooperatives – number
Приватна газдинства – број <sup>1)</sup>	778891	...	...	...	...	Private holdings – number <sup>1)</sup>
Трактори, хиљ.	...	...	...	...	...	Tractors, thousands
Предузећа и задруге	9,9	9,0	8,6	7,6	6,8	Enterprises and cooperatives
Условна грла стоке, хиљ.	1516	1552	1529	1571	1602	Standard livestock head, thousand
Приватна газдинства	1380	1426	1418	1443	1469	Private holdings
Пољопривредна површина, хиљ. ha	5 107	5 115	5113	5112	5105	Agriculture area, thousand ha
Приватна газдинства	4073	4079	4086	4084	4071	Private holdings
Обрадива површина, хиљ. ha	4255	4253	4252	4242	4228	Cultivable area, thousand ha
Приватна газдинства	3615	3627	3637	3626	3610	Private holdings
Процент учешћа у реализацији и откупу						Percentage share in sales and purchase
Предузећа и задруге	60	59	56	51	52	Enterprises and cooperatives
Приватна газдинства	40	41	44	49	48	Private holdings
<b>Централна Србија</b>						<b>Central Serbia</b>
Индекс производње – нето (1995=100)	109	105	119	109	109	Production indices - net (1995=100)
Предузећа и задруге – број	587	553	523	510	444	Enterprises and co-operatives – number
Приватна газдинства – број <sup>1)</sup>	577416	...	...	...	...	Private holdings – number <sup>1)</sup>
Трактори, хиљ.	...	...	...	...	...	Tractors, thousands
Предузећа и задруге	1,9	1,7	1,6	1,4	1,2	Enterprises and cooperatives
Условна грла стоке, хиљ.	1170	1176	1172	1184	1151	Standard livestock head, thousand
Приватна газдинства	1127	1135	1134	1142	1100	Private holdings
Пољопривредна површина, хиљ. ha	3325	3322	3321	3321	3324	Agriculture area, thousand ha
Приватна газдинства	2921	2919	2919	2913	2911	Private holdings
Обрадива површина, хиљ. ha	2608	2602	2604	2593	2587	Cultivable area, thousand ha
Приватна газдинства	2502	2498	2500	2488	2479	Private holdings
Процент учешћа у реализацији и откупу						Percentage share in sales and purchase
Предузећа и задруге	40	45	37	31	32	Enterprises and cooperatives
Приватна газдинства	60	55	63	69	68	Private holdings
<b>Војводина</b>						<b>Vojvodina</b>
Индекс производње – нето (1995=100)	103	90	118	118	117	Production indices – net (1995=100)
Предузећа и задруге – број	472	482	488	464	459	Enterprises and cooperatives – number
Приватна газдинства – број <sup>1)</sup>	201475	...	...	...	...	Private holdings – number <sup>1)</sup>
Трактори, хиљ.	...	...	...	...	...	Tractors, thousands
Предузећа и задруге	8,0	7,3	7,0	6,2	5,6	Enterprises and cooperatives
Условна грла стоке, хиљ.	346	377	357	387	451	Standard livestock head, thousand
Приватна газдинства	253	291	284	301	369	Private holdings
Пољопривредна површина, хиљ. ha	1783	1794	1792	1791	1781	Agriculture area, thousand ha
Приватна газдинства	1152	1160	1168	1170	1160	Private holdings
Обрадива површина, хиљ. ha	1647	1651	1648	1649	1641	Cultivable area, thousand ha
Приватна газдинства	1113	1 129	1137	1138	1130	Private holdings
Процент учешћа у реализацији и откупу						Percentage share in sales and purchase
Предузећа и задруге	69	65	65	60	60	Enterprises and cooperatives
Приватна газдинства	31	35	35	40	40	Private holdings

<sup>1)</sup> Према попису становништва, домаћинства и станова 2002.<sup>1)</sup> According to Census on Population, Households and Dwellings in 2002.

## 12.2. ОСНОВНИ ПОКАЗАТЕЉИ РАЗВОЈА, 2002-2006.

## BASIC DEVELOPMENT INDICATORS, 2002-2006

I део

I part

	Пшеница / Wheat				Кукуруз / Maize				Шећерна репа / Sugar beet			
	укупно Total		приватна газдинства Private holdings		укупно Total		приватна газдинства Private holdings		укупно Total		приватна газдинства Private holdings	
	произ- водња, хилъ. t Production (1,000 t)	принос по ha, t Yield per ha, t	произ- водња, хилъ. t Production (1,000 t)	принос по ha, t Yield per ha, t	произ- водња, хилъ. t Production (1,000 t)	принос по ha, t Yield per ha, t	произ- водња, хилъ. t Production (1,000 t)	принос по ha, t Yield per ha, t	произ- водња, хилъ. t Production (1,000 t)	принос по ha, t Yield per ha, t	произ- водња, хилъ. t Production (1,000 t)	принос по ha, t Yield per ha, t

## РЕПУБЛИКА СРБИЈА / REPUBLIC OF SERBIA

2002	2240	3,2	1648	3,1	5586	4,7	4963	4,6	2098	40,4	958	39,2
2003	1365	2,2	991	2,1	3817	3,2	3385	3,1	1738	27,0	973	28,0
2004	2758	4,3	2040	4,1	6569	5,5	5797	5,3	2814	46,6	1335	45,8
2005	2007	3,6	1481	3,4	7085	5,8	6208	5,6	3101	48,2	1335	46,5
2006	1876	3,5	1325	3,2	6016	5,1	5272	5,0	3189	44,6	1280	44,3

## Централна Србија / Central Serbia

2002	968	3,0	916	2,9	2500	4,3	2466	4,3	88	30,6	44	26,8
2003	636	2,2	598	2,1	1693	2,9	1666	2,9	76	20,9	30	19,8
2004	1195	3,9	1131	3,8	2843	5,0	2796	5,0	125	42,5	36	28,8
2005	903	3,2	862	3,1	2837	5,0	2787	5,0	135	42,8	31	28,0
2006	783	2,9	740	2,9	2351	4,3	2315	4,3	97	36,6	24	26,0

## Војводина / Vojvodina

2002	1272	3,4	732	3,2	3086	5,0	2497	4,9	2010	41,0	914	40,1
2003	729	2,3	392	2,1	2124	3,4	1719	3,3	1662	27,4	942	28,4
2004	1563	4,8	910	4,6	3726	5,9	3002	5,7	2689	46,8	1299	46,5
2005	1104	4,0	619	3,8	4249	6,5	3421	6,4	2966	48,5	1304	47,3
2006	1093	4,0	585	3,8	3666	5,9	2957	5,7	3092	44,9	1255	44,9

## 12.2. ОСНОВНИ ПОКАЗАТЕЉИ РАЗВОЈА, 2002-2006.

## BASIC DEVELOPMENT INDICATORS, 2002-2006

II део

II part

	Сунцокрет / Sunflower				Месо / Meat		Кравље млеко / Cow's milk			
	укупно Total		приватна газдинства Private holdings		хилъ. t (1,000 t)	по условном грлу, kg Per standard livestock head, kg	укупно Total		приватна газдинства Private holdings	
	произ- водња, хилъ. t Production (1,000 t)	принос по ha, t Yield per ha, t	произ- водња, хилъ. t Production (1,000 t)	принос по ha, t Yield per ha, t			мл. л Mill. l	л по муженој крави l per milk cow	мл. л Mill. l	л по муженој крави l per milk cow

## РЕПУБЛИКА СРБИЈА / REPUBLIC OF SERBIA

2002	280	1,9	169	1,9	481	317	1580	2348	1434	2215
2003	354	1,8	217	1,8	451	291	1576	2345	1434	2217
2004	438	2,3	281	2,4	445	291	1579	2427	1449	2309
2005	351	1,8	247	1,9	460	293	1602	2568	1462	2435
2006	385	2,0	275	2,1	459	286	1587	2645	1449	2509

## Централна Србија / Central Serbia

2002	21	1,5	14	1,6	317	271	1288	2201	1223	2127
2003	21	1,6	16	1,6	298	253	1271	2194	1203	2118
2004	28	2,1	22	2,2	290	247	1265	2268	1199	2192
2005	26	1,8	22	2,0	292	246	1254	2379	1183	2291
2006	27	1,9	24	2,0	279	242	1190	2392	1116	2293

## Војводина / Vojvodina

2002	259	1,9	155	1,9	163	471	292	3337	211	2911
2003	333	1,8	201	1,8	152	403	306	3282	231	2930
2004	410	2,3	259	2,4	155	434	314	3377	250	3100
2005	325	1,8	225	1,9	168	435	348	3595	279	3320
2006	358	2,0	251	2,1	180	399	397	3878	333	3669

12.3. ИНДЕКСИ ПОЉОПРИВРЕДНЕ ПРОИЗВОДЊЕ,  
2002-2006.INDICES OF AGRICULTURAL PRODUCTION,  
2002-2006

	Пољопривреда, укупно <sup>1)</sup> <i>Agriculture, total<sup>1)</sup></i>	Биљна производња / <i>Plants production</i>				Сточарство / <i>Livestock breeding</i>				
		укупно <i>Total</i>	ратарство <i>Crop farming</i>	воћарство <i>Fruit growing</i>	виноградарство <i>Viticulture</i>	укупно <i>Total</i>	говедарство <sup>2)</sup> <i>Cattle breeding<sup>2)</sup></i>	свињарство <i>Pig breeding</i>	овчарство <sup>3)</sup> <i>Sheep breeding<sup>3)</sup></i>	живинарство <sup>4)</sup> <i>Poultry breeding<sup>4)</sup></i>

Ланчани индекси – претходна година = 100  
*Chain indices – previous year = 100*

РЕПУБЛИКА СРБИЈА / *REPUBLIC OF SERBIA*

2002	96,6	95,8	95,3	95,2	103,7	101,8	100,1	103,6	103,7	100,2
2003	92,8	83,2	74,2	164,7	114,0	98,1	98,8	94,7	120,3	96,6
2004	119,5	143,9	156,3	102,8	94,3	99,6	99,7	96,7	98,1	109,1
2005	95,0	94,1	98,4	75,5	56,7	102,3	101,3	103,3	101,4	102,8
2006	99,7	97,4	92,9	126,8	149,4	97,4	99,2	93,1	102,5	102,3

Централна Србија / *Central Serbia*

2002	97,7	101,7	100,4	104,0	108,9	100,9	99,9	102,7	103,6	97,1
2003	96,1	88,1	75,2	156,3	110,2	97,5	97,4	93,9	112,4	98,9
2004	113,0	133,0	147,9	102,5	95,1	100,9	99,7	98,5	100,7	114,1
2005	91,5	88,0	94,5	72,1	54,5	100,6	98,6	104,1	101,6	97,9
2006	99,9	99,5	90,9	131,2	158,3	95,9	95,5	94,7	99,9	97,7

Војводина / *Vojvodina*

2002	94,9	89,0	90,5	51,5	84,1	103,8	100,8	105,0	104,9	104,2
2003	87,5	77,0	73,1	249,5	132,6	99,4	104,0	96,0	214,7	93,7
2004	130,9	160,1	165,5	105,3	91,0	96,9	99,8	94,2	82,1	102,6
2005	100,2	101,5	102,2	97,3	65,8	106,2	111,1	102,3	99,9	109,9
2006	99,5	95,3	94,6	107,1	117,9	100,7	111,0	90,7	122,9	108,3

Базни индекси – 1995 = 100  
*Basic indices – 1995 = 100*

РЕПУБЛИКА СРБИЈА / *REPUBLIC OF SERBIA*

2002	106,9	116,6	108,2	172,5	108,3	96,3	101,9	95,6	85,4	86,7
2003	99,2	97,1	80,3	284,1	123,5	94,5	100,7	90,5	102,7	83,7
2004	118,5	139,7	125,4	292,2	116,5	94,1	100,4	87,5	100,8	91,3
2005	112,5	131,5	123,4	220,6	66,0	96,3	101,7	90,4	102,2	93,9
2006	112,2	128,1	114,6	279,8	98,6	93,8	100,9	84,2	104,7	96,0

Централна Србија / *Central Serbia*

2002	109,4	126,8	109,4	215,9	109,3	97,5	101,6	97,7	90,8	84,1
2003	105,2	111,7	82,3	337,6	120,5	95,0	99,0	91,7	102,0	83,1
2004	118,8	148,5	121,8	345,9	114,6	95,9	98,7	90,3	102,7	94,9
2005	108,7	130,7	115,0	249,3	62,5	96,4	97,3	93,9	104,4	92,9
2006	108,6	130,1	104,5	327,0	99,0	92,5	92,9	89,0	104,2	90,7

Војводина / *Vojvodina*

2002	102,8	105,0	107,4	49,9	103,9	94,0	103,1	92,7	50,4	90,4
2003	89,9	80,8	78,5	124,4	137,7	93,5	107,3	89,0	108,1	84,8
2004	117,7	129,5	129,9	131,0	125,3	90,6	107,1	83,8	88,7	87,0
2005	117,9	131,4	132,8	127,5	82,4	96,1	119,0	85,7	88,7	95,6
2006	117,3	125,2	125,7	136,5	97,2	96,8	132,2	77,8	109,0	103,5

<sup>1)</sup> Индекси су израчунати на основу индексне листе у коју је укључено 56 економски важних пољопривредних производа за које статистика утврђује производњу. За пондерационе коефицијенте узети су помични трогодишњи просеци цена произвођача Републике Србије. Индекс укупне пољопривредне производње израчунат је на бази финалне нето производње.

<sup>2)</sup> Прираст говеда и производња крављег млека.

<sup>3)</sup> Прираст оваца, производња вуне и овчијег млека.

<sup>4)</sup> Прираст живине и производња јаја.

<sup>1)</sup> Indices computed on the basis of the index list which includes 56 economic important agricultural products, the production which has been established by statistics. Three-year variable average of producers' prices on the level of Republic of Serbia was taken as weighting coefficients. Total agricultural production index has been computed on the basis of final net – production.

<sup>2)</sup> Increase of cattle and cow's milk production.

<sup>3)</sup> Increase of sheep, wool and ewe's milk production.

<sup>4)</sup> Increase of poultry and eggs production.



12.4. ПОЉОПРИВРЕДНО ЗЕМЉИШТЕ, ПО КАТЕГОРИЈАМА  
КОРИШЋЕЊА<sup>1)</sup>, 2002-2006.ARICULTURAL LAND BY CATEGORIES OF USE<sup>1)</sup>,  
2002-2006

хил. ha

thous. Hectares

Година Year	Укупно Total	Обрадива површина / Cultivable area					Пашњаци Pastures	Баре, рибњаци и трстици Ponds, fish- ponds and reed tracts
		свега All	оранице и баште Arable fields and gardens	воћњаци Orchards	виногради Vineyards	ливаде Meadows		
РЕПУБЛИКА СРБИЈА / REPUBLIC OF SERBIA								
2002	5107	4255	3351	245	69	590	817	36
2003	5115	4253	3345	246	67	594	826	36
2004	5113	4252	3344	244	66	598	823	38
2005	5112	4242	3330	239	64	609	832	38
2006	5105	4228	3318	238	62	610	838	39
Централна Србија / Central Serbia								
2002	3325	2608	1771	227	57	554	711	6
2003	3322	2602	1762	228	56	557	713	6
2004	3321	2604	1762	226	55	561	711	6
2005	3322	2593	1748	221	53	571	723	6
2006	3324	2587	1744	220	52	571	731	6
Војводина / Vojvodina								
2002	1783	1647	1581	18	12	36	106	30
2003	1794	1651	1583	18	11	38	113	30
2004	1792	1648	1582	18	11	37	112	32
2005	1790	1649	1582	18	11	38	109	32
2006	1781	1641	1574	18	11	38	107	33

<sup>1)</sup> Обухвата површине пољопривредних газдинстава и површине ванпољопривредних газдинстава (општинске утрине, пашњаке и друго земљиште у друштвеној својини).

<sup>1)</sup> Include agricultural holdings areas and outside agricultural holdings (communal trodden land, pastures and other social ownership lands).

12.5. ОРАНИЧНА ПОВРШИНА, ПО НАЧИНУ КОРИШЋЕЊА<sup>1)</sup>,  
2002-2006.ARABLE LAND BY WAY OF USE<sup>1)</sup>,  
2002-2006

хил. ha

thous. Hectares

Година / Year	Оранице и баште Arable fields and gardens	Засејана површина / Sown area					Расадници Nurseries	Угари и необраћене оранице Fallows and uncultivated arable fields
		укупно Total	жито Cereals	индустриско биље Industrial crops	повртно биље Vegetable crops	кормно биље Fodder crops		
РЕПУБЛИКА СРБИЈА / REPUBLIC OF SERBIA								
2002	3351	3190	2102	328	293	466	3	156
2003	3345	3171	1997	420	291	463	3	169
2004	3344	3165	2020	389	292	464	2	176
2005	3330	3132	1972	414	285	461	2	194
2006	3318	3067	1888	436	284	458	2	248
Централна Србија / Central Serbia								
2002	1771	1657	1023	33	210	390	3	110
2003	1762	1625	992	32	212	389	3	134
2004	1762	1626	994	31	214	388	1	133
2005	1748	1602	974	31	212	385	1	143
2006	1744	1561	932	32	211	386	1	181
Војводина / Vojvodina								
2002	1581	1533	1079	295	83	76	-	47
2003	1583	1546	1006	387	80	74	-	35
2004	1582	1538	1026	359	78	76	1	42
2005	1582	1530	999	383	73	75	-	51
2006	1574	1506	956	404	73	73	-	67

<sup>1)</sup> Разлику између површина ораница и башта и збира засејаних површина, расадника, угара и необрађених ораница чине површине под врбама и тополама на ораницама и површине под цвећем и украсним шибљем.

<sup>1)</sup> Difference between arable fields and gardens, and total of sown areas, nurseries, fallows and uncultivable arable fields, make areas under willow groves and poplars on arable fields and areas under flowers and decorative bushes.

12.6. ЗАСЕЈАНА ПОВРШИНА ВАЖНИЈИХ РАТАРСКИХ УСЕВА,  
2002-2006.SOWN AREA WITH MAJOR FIELD CROPS,  
2002-2006

хиљ. ha

thous. Hectares

	Пшеница <i>Wheat</i>	Раж <i>Rye</i>	Јечам <i>Barley</i>	Овас <i>Oats</i>	Кукуруз <i>Maize</i>	Шећер-на репа <i>Sugar beet</i>	Сунцо-крет <i>Sunflower</i>	Соја <i>Soya</i>	Дуван <i>Tobacco</i>	Кром- пир <i>Potatoes</i>	Пасуљ <i>Beans</i>	Паприка <i>Peppers</i>	Пара- дајз <i>Tomatoes</i>	Луцер- ка <i>Lucerne</i>	Дете- лина <i>Clover</i>
--	-------------------------	-------------------	------------------------	---------------------	-------------------------	---	--------------------------------	---------------------	-------------------------	---------------------------------	-----------------------	---------------------------	----------------------------------	--------------------------------	--------------------------------

## РЕПУБЛИКА СРБИЈА / REPUBLIC OF SERBIA

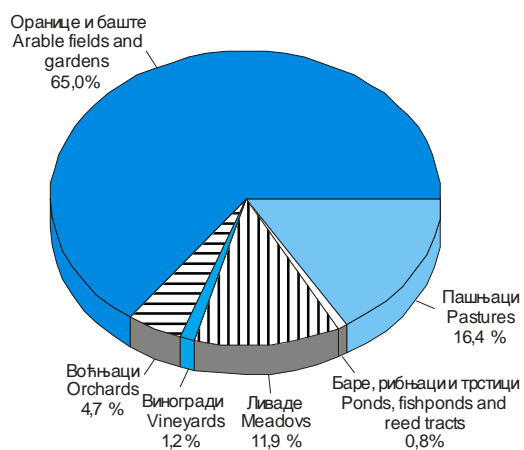
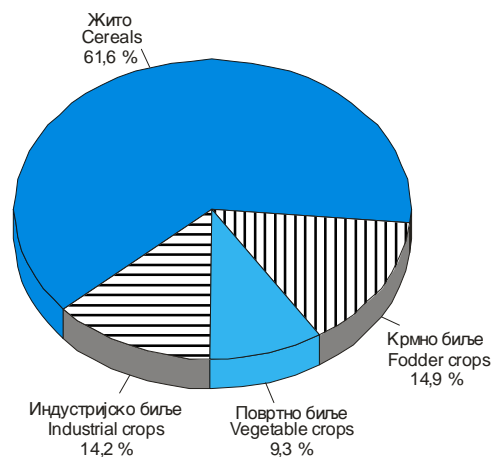
2002	694	6	131	58	1202	52	149	100	11	91	25	19	21	190	123
2003	612	6	110	52	1204	65	200	131	9	88	25	20	21	189	123
2004	637	6	110	50	1203	61	189	118	8	89	24	20	21	190	122
2005	564	7	105	46	1223	64	199	131	7	85	23	19	20	192	122
2006	543	7	94	43	1172	72	187	157	7	84	23	19	21	188	121

## Централна Србија / Central Serbia

2002	325	5	59	50	579	3	15	7	6	69	17	15	15	132	118
2003	295	5	58	46	581	4	14	8	4	67	17	15	15	131	118
2004	311	5	59	44	568	3	14	8	4	69	17	15	15	134	115
2005	285	5	54	41	571	3	14	8	3	66	17	14	15	135	115
2006	266	5	51	38	552	3	14	10	3	66	16	15	15	134	113

## Војводина / Vojvodina

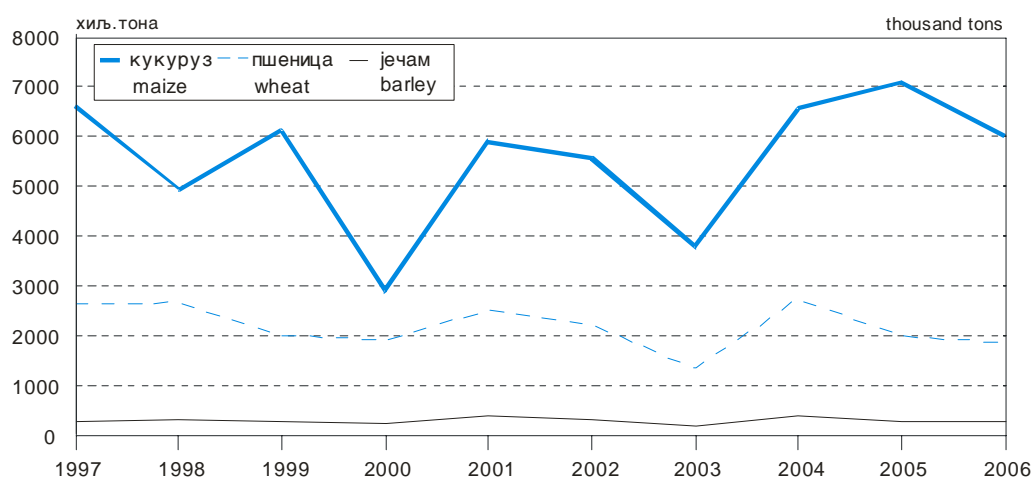
2002	370	1	71	8	623	49	134	93	5	22	8	5	6	58	5
2003	316	1	52	6	623	61	186	124	4	21	8	5	6	57	5
2004	326	1	51	6	635	58	175	110	4	20	8	5	6	56	8
2005	279	2	51	5	651	61	184	123	4	19	7	5	5	57	7
2006	277	2	42	5	620	69	172	146	4	19	7	5	6	55	8

Граф. 12. 1. ПОЉОПРИВРЕДНО ЗЕМЉИШТЕ,  
ПО КАТЕГОРИЈАМА КОРИШЋЕЊА, 2006.AGRICULTURAL LAND  
BY CATEGORIES OF USE, 2006Граф. 12. 2. ЗАСЕЈАНЕ ПОВРШИНЕ,  
ПРЕМА ВРСТАМА УСЕВА, 2006.SOWN AREA LAND  
BY SORT OF CROPS, 2006

## 12.7. ПРОИЗВОДЊА ЖИТА, 2002-2006.

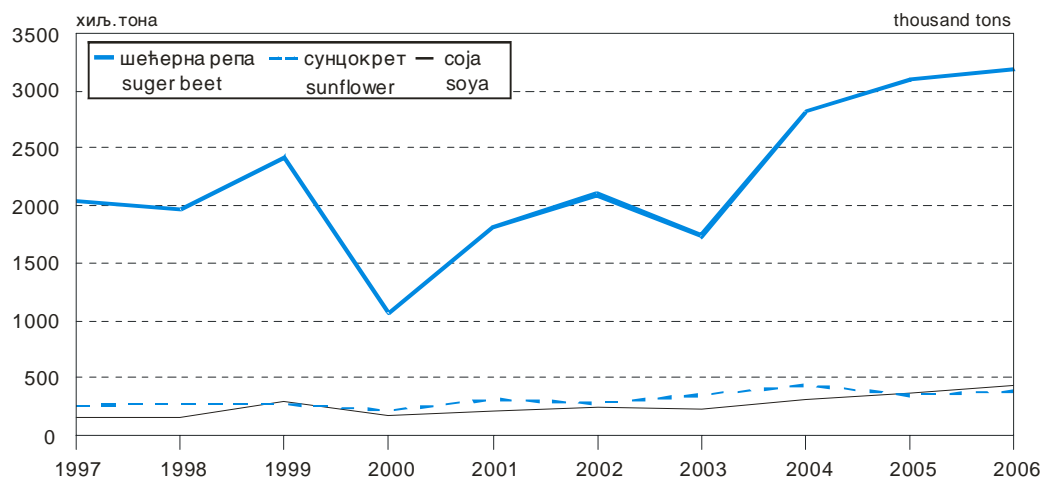
## PRODUCTION OF CEREALS, 2002-2006

	Република Србија / Republic of Serbia								
	укупно / Total			централна Србија / Central Serbia			Војводина / Vojvodina		
	пожњевена површина, ha Area harvested, ha	производња, t Production, t	принос по ha, t Yield per ha, t	пожњевена површина, ha Area harvested, ha	производња, t Production, t	принос по ha, t Yield per ha, t	пожњевена површина, ha Area harvested, ha	производња, t Production, t	принос по ha, t Yield per ha, t
<b>Пшеница / Wheat</b>									
2002	693823	2240182	3,2	324160	968127	3,0	369663	1272055	3,4
2003	611633	1364787	2,2	295365	636222	2,2	316268	728565	2,3
2004	636289	2758017	4,3	310106	1194627	3,9	326183	1563390	4,8
2005	563269	2007060	3,6	284114	903278	3,2	279155	1103782	3,9
2006	539813	1875335	3,5	265881	782587	2,9	273932	1092748	4,0
<b>Раж / Rye</b>									
2002	5842	10874	1,9	5058	9078	1,8	784	1796	2,3
2003	6057	8225	1,4	4867	6671	1,4	1190	1554	1,3
2004	6107	14902	2,4	4679	10391	2,2	1428	4511	3,2
2005	7168	15778	2,2	5207	11147	2,1	1961	4631	2,4
2006	6855	15417	2,2	4917	9694	2,0	1938	5723	2,9
<b>Кукуруз / Maize</b>									
2002	1196353	5586426	4,7	577509	2500054	4,3	618844	3086372	5,0
2003	1199871	3817338	3,2	578259	1693370	2,9	621612	2123968	3,4
2004	1199921	6569414	5,5	566423	2842917	5,0	633498	3726497	5,9
2005	1220174	7085366	5,8	570709	2836671	5,0	649465	4248695	6,5
2006	1169976	6016765	5,1	551111	2350913	4,3	618865	3665852	5,9
<b>Јечам / Barley</b>									
2002	130755	351570	2,7	59311	143135	2,4	71444	208435	2,9
2003	109626	194371	1,8	57832	99739	1,7	51794	94632	1,8
2004	109862	407411	3,7	59017	188446	3,2	50845	218965	4,3
2005	104917	310850	3,0	53762	140168	2,6	51155	170682	3,3
2006	93520	275640	2,9	51419	124547	2,4	42101	151093	3,6
<b>Овас / Oats</b>									
2002	57772	108598	1,9	49454	93249	1,9	8318	15349	1,8
2003	51750	69352	1,3	45764	62301	1,4	5986	7051	1,2
2004	50324	118390	2,4	44008	98727	2,2	6316	19663	3,1
2005	45749	90480	2,0	41210	79462	1,9	4539	11018	2,4
2006	42530	84439	2,0	37914	71898	1,9	4616	12541	2,7

Граф. 12.3. ПРОИЗВОДЊА ЖИТА 1997 - 2006.  
PRODUCTION OF CEREALS, 1997 - 2006

12.8. ПРОИЗВОДЊА ИНДУСТРИЈСКОГ БИЉА,  
2002-2006.PRODUCTION OF INDUSTRIAL CROPS,  
2002-2006

	Република Србија / Republic of Serbia								
	укупно / Total			централна Србија / Central Serbia			Војводина / Vojvodina		
	пожњевена површина, ha Area harvested, ha	производња, t Production, t	принос по ha, t Yield per ha, t	пожњевена површина, ha Area harvested, ha	производња, t Production, t	принос по ha, t Yield per ha, t	пожњевена површина, ha Area harvested, ha	производња, t Production, t	принос по ha, t Yield per ha, t
<b>Шећерна репа / Sugar beet</b>									
2002	51906	2098080	40,4	2890	88374	30,6	49016	2009706	41,0
2003	64310	1738044	27,0	3643	76142	20,9	60667	1661902	27,4
2004	60438	2813972	46,6	2926	124599	42,6	57512	2689373	46,8
2005	64326	3101176	48,2	3151	134860	42,8	61175	2966316	48,4
2006	71581	3188905	44,6	2656	97165	36,6	68925	3091740	44,9
<b>Сунцокрет / Sunflower</b>									
2002	150183	279831	1,9	13938	20960	1,5	136245	258871	1,9
2003	199361	353784	1,8	13513	20997	1,6	185848	332787	1,8
2004	188696	437602	2,3	13482	27949	2,1	175214	409653	2,3
2005	197843	350762	1,8	14309	26120	1,8	183534	324642	1,8
2006	186431	384945	2,1	14067	27164	1,9	172364	357781	2,1
<b>Соја / Soya</b>									
2002	100047	244293	2,4	7003	14429	2,1	93044	229864	2,5
2003	131403	225963	1,7	7764	14392	1,9	123639	211571	1,7
2004	117270	317836	2,7	7583	19141	2,5	109687	298695	2,7
2005	130936	368023	2,8	7882	20065	2,5	123054	347958	2,8
2006	156680	429639	2,7	10389	24290	2,3	146291	405349	2,8
<b>Уљана репица / Rape seed</b>									
2002	4432	6311	1,4	747	1389	1,9	3685	4922	1,3
2003	3212	3809	1,2	505	845	1,7	2707	2964	1,1
2004	1896	4531	2,4	392	855	2,2	1504	3676	2,4
2005	1730	3333	1,9	332	529	1,6	1398	2804	2,0
2006	3873	7595	2,0	512	921	1,8	3361	6674	2,0
<b>Дуван / Tobacco</b>									
2002	11080	17993	1,6	5742	10252	1,8	5338	7741	1,5
2003	8565	11500	1,3	4347	6472	1,5	4218	5028	1,2
2004	7855	12474	1,6	3820	6089	1,6	4035	6385	1,6
2005	7219	11336	1,6	3163	4894	1,5	4056	6442	1,6
2006	6821	10808	1,6	2737	4543	1,7	4084	6265	1,5
<b>Индустријска паприка / Industrial peppers</b>									
2002	3041	5979	2,0	946	2246	2,4	2095	3733	1,8
2003	3525	7864	2,2	1145	4070	3,6	2380	3794	1,6
2004	3694	9005	2,4	1012	3716	3,7	2682	5289	2,0
2005	4479	12004	2,7	941	3855	4,1	3538	8149	2,3
2006	4437	9390	2,1	757	1696	2,2	3680	7694	2,1

Граф. 12.4. ПРОИЗВОДЊА ИНДУСТРИЈСКОГ БИЉА, 1997 - 2006.  
PRODUCTS OF INDUSTRIAL CROPS 1997 - 2006

## 12.9. ПРОИЗВОДЊА ПОВРТНОГ БИЉА, 2002-2006.

## PRODUCTION OF VEGETABLE CROPS, 2002-2006

	Република Србија / Republic of Serbia								
	укупно / Total			централна Србија / Central Serbia			Војводина / Vojvodina		
	пожњевена површина, ha <i>Area harvested, ha</i>	производња, t <i>Production, t</i>	принос по ha, t <i>Yield per ha, t</i>	пожњевена површина, ha <i>Area harvested, ha</i>	производња, t <i>Production, t</i>	принос по ha, t <i>Yield per ha, t</i>	пожњевена површина, ha <i>Area harvested, ha</i>	производња, t <i>Production, t</i>	принос по ha, t <i>Yield per ha, t</i>
<b>Кромпир / Potatoes</b>									
2002	91199	917579	10,1	69185	665541	9,6	22014	252038	11,4
2003	88131	679309	7,7	67288	511454	7,6	20843	167855	8,1
2004	89050	975090	11,0	68712	692179	10,1	20338	282911	13,9
2005	85034	969562	11,4	65846	664463	10,1	19188	305099	15,9
2006	84434	930305	11,0	65599	646458	9,9	18835	283847	15,1
<b>Пасуљ<sup>1)</sup> / Beans <sup>1)</sup></b>									
2002	25042	56592	1,1	17284	46794	1,1	7758	9798	1,1
2003	25102	45023	0,8	17208	37931	0,9	7894	7092	0,8
2004	24383	59939	1,2	16869	50262	1,2	7514	9677	1,2
2005	23162	58726	1,3	16556	48276	1,2	6606	10450	1,4
2006	22678	54585	1,2	16100	44338	1,1	6578	10247	1,4
<b>Грашак / Peas</b>									
2002	14306	36133	2,5	6555	11312	1,7	7751	24821	3,2
2003	13033	24919	1,9	6814	9738	1,4	6219	15181	2,4
2004	13109	33093	2,5	6964	15055	2,2	6145	18038	2,9
2005	11926	32807	2,7	6297	14434	2,3	5629	18373	3,3
2006	12389	36502	2,9	6053	12553	2,1	6336	23949	3,8
<b>Црни лук / Onion</b>									
2002	20703	129316	6,2	14006	77170	5,5	6697	52146	7,8
2003	20177	94326	4,7	14128	58467	4,1	6049	35859	5,9
2004	20156	142861	7,1	13976	79851	5,7	6180	63010	10,2
2005	19287	129014	6,7	13840	77025	5,6	5447	51989	9,5
2006	19282	140318	7,3	13774	77707	5,6	5508	62611	11,4
<b>Купус и кељ<sup>2)</sup> / Cabbage and kale<sup>2)</sup></b>									
2002	21856	327904	12,8	17360	251764	12,5	4496	76140	13,6
2003	22243	301850	11,3	17901	232367	10,9	4342	69483	13,0
2004	21827	357520	13,9	17415	272917	13,5	4412	84603	15,4
2005	21122	311119	12,9	16942	234153	12,3	4180	76966	15,3
2006	21356	324657	13,1	17281	249025	12,4	4075	75632	16,3
<b>Паприка / Peppers</b>									
2002	19460	144446	7,4	14536	98239	6,8	4924	46207	9,4
2003	20019	141923	7,1	15143	97404	6,4	4876	44519	9,1
2004	19760	143649	7,3	14864	97953	6,6	4896	45696	9,3
2005	19181	151821	7,9	14458	98224	6,8	4723	53597	11,3
2006	19416	177255	9,2	14683	110062	7,5	4733	67193	14,2
<b>Парадајз / Tomatoes</b>									
2002	21177	199184	9,4	15017	130090	8,7	6160	69094	11,2
2003	21209	163606	7,7	15278	113263	7,4	5931	50343	8,5
2004	20855	184688	8,9	15056	128404	8,5	5799	56284	9,7
2005	20428	169076	8,3	14987	122819	8,2	5441	46257	8,5
2006	20947	189222	9,0	15258	128399	8,4	5689	60823	10,7
<b>Диње и лубенице / Melons and watermelons</b>									
2002	18063	294734	16,3	8708	112580	12,9	9355	182154	19,5
2003	17820	281467	15,8	8723	105222	12,1	9097	176245	19,4
2004	17530	264988	15,1	8320	103525	12,4	9210	161463	17,5
2005	17022	270898	15,9	8462	112514	13,3	8560	158384	18,5
2006	16237	251089	15,4	8281	106626	12,9	7956	144463	18,2

<sup>1)</sup> Пожњевена површина и принос по ha исказани су за чист усеv, а производња за чист усеv и међуусев заједно.

<sup>2)</sup> Пожњевена површина и принос по ha исказани су за главни усеv, а производња за главни и пострни усеv заједно.

<sup>1)</sup> Harvested area and yield per hectare refer to pure crop only, and production to pure crop and interplanted crop together.

<sup>2)</sup> Harvested area and yield per hectare refer to main crop, and production to main and stubble crop together.

## 12.10. ПРОИЗВОДЊА КРМНОГ БИЉА, 2002-2006.

## PRODUCTION OF FODDER CROPS, 2002-2006

	Република Србија / Republic of Serbia								
	укупно / Total			централна Србија / Central Serbia			Војводина / Vojvodina		
	пожњевена површина, ha Area har- vested, ha	производња, t Production, t	принос по ha, t Yield per ha, t	пожњевена површина, ha Area har- vested, ha	производња, t Production, t	принос по ha, t Yield per ha, t	пожњевена површина, ha Area har- vested, ha	производња, t Production, t	принос по ha, t Yield per ha, t
<b>Луцерка<sup>1)</sup> / Lucerne<sup>1)</sup></b>									
2002	189786	1006359	5,3	131558	684406	5,1	58228	321953	5,5
2003	187952	836470	4,4	131375	578326	4,3	56577	258144	4,6
2004	190305	1135347	5,9	134607	783024	5,7	55698	352323	6,3
2005	191620	1166529	6,0	134472	779044	5,7	57148	387485	6,8
2006	187928	1104287	5,8	133503	740897	5,5	54425	363390	6,7
<b>Детелина<sup>1)</sup> / Clover<sup>1)</sup></b>									
2002	122650	525328	4,1	117951	501226	4,1	4699	24102	5,1
2003	122938	419468	3,3	117992	396787	3,2	4946	22681	4,5
2004	121750	572483	4,5	114245	533478	4,5	7505	39005	5,2
2005	121822	574332	4,5	114727	528961	4,4	7095	45371	6,3
2006	121015	548436	4,4	113189	498748	4,2	7826	49688	6,3
<b>Граховица<sup>2)</sup> / Vetch<sup>2)</sup></b>									
2002	7424	25178	3,4	5653	19127	3,4	1771	6051	3,4
2003	7419	23347	3,1	6070	18885	3,1	1349	4462	3,3
2004	7411	28282	3,8	6024	23269	3,9	1387	5013	3,6
2005	7697	28473	3,7	6205	24067	3,9	1492	4406	2,9
2006	7947	29036	3,6	6889	25502	3,7	1058	3534	3,3
<b>Сточни грашак / Cow peas</b>									
2002	4341	13511	3,1	1881	7210	3,8	2460	6301	2,6
2003	3797	11280	3,0	1907	6731	3,5	1890	4549	2,4
2004	4147	15972	3,9	2133	8825	4,1	2014	7147	3,5
2005	4655	19589	4,2	2722	11381	4,2	1933	8208	4,2
2006	4773	18303	3,8	2887	11478	4,0	1886	6825	3,6
<b>Ливаде / Meadows</b>									
2002	585482	1089012	1,9	551999	1042290	1,9	33483	46722	1,4
2003	590592	901167	1,5	554504	862929	1,6	36088	38238	1,1
2004	595884	1197218	2,0	559076	1136963	2,0	36808	60255	1,6
2005	604626	1163824	1,9	566766	1074113	1,9	37860	89711	2,4
2006	601152	1139837	1,9	563273	1069723	1,9	37879	70114	1,9
<b>Пашњаци / Pastures</b>									
2002	808493	384762	0,5	705331	307867	0,4	103162	76895	0,7
2003	811527	335912	0,4	708146	280071	0,4	103381	55841	0,5
2004	805383	452711	0,6	699067	355157	0,5	106316	97554	0,9
2005	813582	475357	0,6	709807	380621	0,5	103775	94736	0,9
2006	826834	489375	0,6	724569	390925	0,5	102265	98450	1,0
<b>Кукуруз за крму<sup>3)</sup> / Maize for fodder<sup>3)</sup></b>									
2002	23740	457975	18,1	17555	315365	17,3	6185	142610	20,4
2003	24048	390780	15,1	17528	279341	15,7	6520	111439	13,6
2004	23442	540920	20,9	17813	390673	20,8	5629	150247	21,2
2005	23044	524592	21,1	17105	339447	18,5	5939	185145	28,6
2006	23285	502092	19,8	18006	348384	18,4	5279	153708	24,6
<b>Сточна репа / Forage beet</b>									
2002	6409	77841	12,1	5683	58073	10,2	726	19768	27,2
2003	5409	46187	8,5	4839	37630	7,8	570	8557	15,0
2004	5355	61676	11,5	4790	49497	10,3	565	12179	21,6
2005	5368	64677	12,0	4870	52345	10,7	498	12332	24,8
2006	5285	61430	11,6	4835	51519	10,7	450	9911	22,0

<sup>1)</sup> Пожњевена површина и приноси сена по ha исказани су за чист усеv, а производња сена за чист усеv и подусев заједно.

<sup>2)</sup> Пожњевена површина, производња и принос по ha исказани су за сено.

<sup>3)</sup> Пожњевена површина и принос зелене масе по ha исказани су за главни усеv, а производња за главни и пострни усеv заједно.

<sup>1)</sup> Harvested area and yield of hay per hectare refer to pure crop, while production of hay includes pure and sub crop together.

<sup>2)</sup> Harvested area, production and yield per hectare refer to hay.

<sup>3)</sup> Harvested area and yield of green plant per hectare refer to main crop and production for main and stubble crop are shown together.

12.11. ВОЋНА СТАБЛА И ПРОИЗВОДЊА ВОЋА,  
2002-2006.FRUIT TREES AND PRODUCTION OF FRUIT,  
2002-2006

Република Србија / Republic of Serbia												
укупно / Total					централна Србија / Central Serbia				Војводина / Vojvodina			
стабла, хиљ. Trees, (1,000).		произ- водња, хиљ. t Produc- tion, (thous. t)	принос по стаблу, kg Yield per tree, kg		стабла, хиљ. Trees, (1,000)		произ- водња, хиљ. t Produc- tion, (thous., t)	принос по стаблу, kg Yield per tree, kg	стабла, хиљ. trees, (1,000).		произ- водња, хиљ. t Produc- tion, (thous. t)	принос по стаблу, kg Yield per tree, kg
свега All	способна за род Trees of productive age				свега All	способна за род Trees of productive age			свега All	способна за род Trees of productive age		
Јабуре / Apples												
2002	16403	14445	96	6,6	11055	9882	73	7,4	5348	4563	23	5,0
2003	16889	14689	246	16,8	11332	9981	163	16,4	5556	4707	83	17,6
2004	16969	14890	184	12,3	11409	10123	110	10,9	5560	4767	73	15,4
2005	16580	14805	198	13,4	11016	10024	109	10,9	5564	4781	89	18,6
2006	16521	14658	240	16,4	11226	9980	147	14,7	5295	4678	93	19,9
Крушке / Pears												
2002	5919	5278	34	6,4	4451	3958	29	7,4	1468	1319	5	3,4
2003	5991	5242	69	13,1	4508	3957	56	14,2	1483	1286	12	9,7
2004	5833	5130	59	11,4	4353	3856	47	12,2	1480	1275	12	9,1
2005	5506	4958	47	9,4	4138	3743	37	9,8	1368	1215	10	8,3
2006	5361	4788	58	12,1	4098	3669	46	12,5	1263	1119	12	10,7
Дуње / Quinces												
2002	1076	950	7,2	7,6	897	795	5,9	7,5	179	155	1,2	8,1
2003	1086	932	14,5	15,5	912	782	11,6	14,9	174	150	2,8	19,0
2004	1037	896	11,0	12,3	868	746	8,8	11,8	170	151	2,3	15,1
2005	1090	926	9,7	10,5	921	778	7,5	9,7	169	149	2,2	14,9
2006	1076	892	10,4	11,7	910	742	8,2	11,1	166	150	2,2	14,6
Шљиве / Plums												
2002	46946	42383	197	4,7	44167	39841	181	4,5	2779	2542	17	6,6
2003	46670	42454	571	13,4	43845	39865	525	13,2	2825	2589	46	17,8
2004	47166	42513	561	13,2	44311	39905	515	12,9	2855	2609	46	17,5
2005	47028	42583	304	7,1	44172	39950	263	6,6	2856	2632	41	15,6
2006	46111	41796	556	13,3	43260	39195	506	12,9	2851	2601	50	19,4
Трешње / Cherries												
2002	2101	1851	15,7	8,4	1784	1564	13,6	8,6	317	287	2,2	7,5
2003	2075	1841	25,7	13,9	1759	1557	21,4	13,7	316	283	4,3	15,0
2004	2043	1830	30,8	16,8	1730	1545	25,6	16,5	313	285	5,2	18,3
2005	2002	1832	19,8	10,7	1693	1550	15,3	9,8	310	282	4,4	15,7
2006	1983	1804	23,3	12,9	1677	1527	19,5	12,7	306	277	3,8	13,6
Вишње / Sour Cherries												
2002	10269	8397	48,9	5,8	8652	7184	42,0	5,8	1617	1213	6,9	5,7
2003	10434	8812	86,2	9,7	8843	7416	70,8	9,5	1591	1397	15,3	10,9
2004	10505	8890	112,3	12,6	8886	7421	92,8	12,5	1619	1469	19,5	13,3
2005	10201	8938	63,9	7,1	8532	7458	48,0	6,4	1669	1480	15,9	10,7
2006	9826	8562	80,5	9,4	8187	7126	65,5	9,2	1639	1436	14,9	10,4
Кајсије / Apricots												
2002	1854	1609	13,4	8,3	1386	1220	12,0	9,7	468	389	1,5	3,7
2003	1884	1612	27,4	16,9	1414	1219	20,0	16,4	470	393	7,4	18,7
2004	1833	1600	40,8	25,5	1367	1200	30,0	24,9	466	400	10,8	26,8
2005	1816	1583	13,6	8,6	1353	1186	8,5	7,1	462	397	5,2	13,0
2006	1787	1566	21,9	13,9	1326	1174	16,0	13,5	461	392	5,9	15,0
Брескве / Peaches												
2002	4421	3946	42,3	10,7	3300	2957	35,3	12,0	1121	989	7,0	7,1
2003	4333	3853	55,8	14,5	3188	2860	43,4	15,2	1145	993	12,3	12,5
2004	4386	3948	58,0	14,7	3226	2912	42,7	14,7	1161	1036	15,3	14,8
2005	4762	3993	51,6	12,9	3606	2939	36,9	12,5	1156	1053	14,7	14,0
2006	4491	4035	59,1	14,7	3339	2999	43,4	14,5	1152	1036	15,7	15,1
Ораси / Walnuts												
2002	2020	1739	10,2	5,9	1623	1388	7,6	5,5	397	352	2,7	7,5
2003	2015	1749	24,9	14,3	1610	1397	20,5	14,7	405	351	4,5	12,7
2004	2024	1736	22,2	12,8	1624	1383	17,9	12,9	400	353	4,3	12,3
2005	1964	1712	20,6	12,1	1563	1359	15,6	11,5	401	354	5,0	14,2
2006	1966	1703	23,8	13,9	1571	1354	18,6	13,8	395	349	5,1	14,6

12.12. ПРОИЗВОДЊА БОБИЧАСТОГ ВОЋА,  
2002-2006.BERRY FRUIT PRODUCTION,  
2002-2006

	Република Србија / Republic of Serbia								
	укупно / Total			централна Србија / Central Serbia			Војводина / Vojvodina		
	пожњевена површина, ha Area harvested, ha	производња, t Production, t	принос по ha, t Yield per ha, t	пожњевена површина, ha Area harvested, ha	производња, t Production, t	принос по ha, t Yield per ha, t	пожњевена површина, ha Area harvested, ha	производња, t Production, t	принос по ha, t Yield per ha, t
<b>Јагоде / Strawberries</b>									
2002	8880	34577	3,9	8399	33810	4,0	481	767	1,6
2003	9116	29868	3,3	8565	29222	3,4	551	646	1,2
2004	8572	33855	3,9	8025	32701	4,1	547	1154	1,2
2005	8354	32299	3,9	7890	31421	4,0	464	878	1,9
2006	8173	34324	4,2	7641	33036	4,3	532	1288	2,4
<b>Малине / Raspberries</b>									
2002	15293	93982	6,1	14943	93572	6,3	350	410	1,2
2003	16354	78974	4,8	15987	78664	4,9	367	310	0,8
2004	15995	91725	5,7	15589	90861	5,8	406	864	2,1
2005	15413	84331	5,5	15063	83777	5,6	350	554	1,6
2006	15024	79680	5,3	14672	78929	5,4	352	751	2,1

12.13. ВИНОГРАДИ И ПРОИЗВОДЊА ГРОЖЋА,  
2002-2006.VINEYARDS AND GRAPES PRODUCTION,  
2002-2006

2002-2006.					2002-2006			
	Површина винограда, ha Area of vineyards, ha				Чокоти, мил. Number of vines, mill.		Производња, хиљ. тона Production, (thous.tons)	Принос по чокоту, kg Yield per vine, kg
	укупно Total	на америчкој подлози American base	домаћа лоза Domestic vines	хибриди Hybrids	укупно Total	способни за род Vines of produc- tive age		
РЕПУБЛИКА СРБИЈА / REPUBLIC OF SERBIA								
2002	68613	60697	4444	3472	394	378	395	1,0
2003	67434	59784	4120	3530	383	367	450	1,2
2004	65879	58203	4518	3158	365	348	425	1,2
2005	64385	...	...	...	355	337	241	0,7
2006	62151	...	...	...	340	322	359	1,1
Централна Србија / Central Serbia								
2002	56935	51453	2273	3209	338	326	328	1,0
2003	55984	50708	1985	3291	329	316	361	1,1
2004	54760	49395	2440	2925	315	299	343	1,2
2005	53510	...	...	...	305	290	187	0,6
2006	51646	...	...	...	291	277	297	1,1
Војводина / Vojvodina								
2002	11678	9244	2171	263	56	52	67	1,3
2003	11450	9076	2135	239	54	51	89	1,8
2004	11119	8808	2078	233	51	48	81	1,7
2005	10875	...	...	...	50	47	53	1,1
2006	10505	...	...	...	49	45	63	1,4

12.14. ДОМАЋА ПРЕРАДА ВОЋА И ГРОЖЋА,  
2002-2006.FRUIT AND GRAPES HOME PROCESSING,  
2002-2006

2002-2006.			2002-2006.					
	Суво воће, t Dried fruit, t		Ракија, хиљ. ℓ / Brandy, thous. of ℓ					Вино, хиљ. ℓ Wine, (thous. ℓ)
	укупно Total	суве шљиве Prunes	укупно Total	од шљива Plum brandy		од осталог воћа Other fruit brandy	комовица Grape brandy	
				мека Mild	љута Strong			
РЕПУБЛИКА СРБИЈА / REPUBLIC OF SERBIA								
2002	1937	1489	35782	9424	8918	2032	15408	149805
2003	6188	4881	70723	23745	28189	2101	16688	165285
2004	6333	5674	67954	22099	26044	2096	17715	157156
2005	...	2524	...	13066	14114	...	9820	93804
2006	...	5281	...	21386	24786	...	13057	129184
Централна Србија / Central Serbia								
2002	1799	1385	33332	9287	8061	1585	14399	126160
2003	5962	4713	65070	23285	25625	1414	14745	138473
2004	6168	5552	63365	21691	23566	1297	16811	137835
2005	...	2432	...	12522	11925	...	9124	77250
2006	...	5175	...	21003	21954	...	12177	107711
Војводина / Vojvodina								
2002	138	104	2450	137	857	447	1009	23645
2003	226	168	5653	460	2564	687	1943	26812
2004	165	122	4588	408	2477	799	904	19321
2005	...	92	...	544	2188	...	696	16555
2006	...	106	...	383	2832	...	880	21473



12.15. СТОКА, ЖИВИНА И КОШНИЦЕ<sup>1)</sup>, 2001-2006.LIVESTOCK, POULTRY AND BEEHIVES<sup>1)</sup>, 2001-2006

Стање 15. јануара

As of 15 January

хиљ.

thous.

	2001	2002	2003	2004	2005	2006	
РЕПУБЛИКА СРБИЈА							REPUBLIC OF SERBIA
Говеда / Cattle							
Укупно	1162	1128	1112	1102	1079	1096	Total
Телад до 3 месеца	119	119	121	118	111	117	Calves under 3 months
Јунад од 3 месеца до 1 године	142	137	132	135	150	170	Heifers from 3 months to 1 year
Јунад преко 1 године	85	82	92	88	81	87	Heifers over 1 year
Краве и стеоне јунице	787	752	740	742	721	710	Cows and heifers in calf
Бикови за приплод	8	9	7	7	8	5	Breeding bulls
Волови	21	28	21	12	9	8	Oxen
Свиње / Pigs							
Укупно	3615	3587	3634	3439	3165	3212	Total
Прасад до 2 месеца	1070	984	1021	1125	963	926	Suckling pigs under 2 month
Свиње од 2 до 6 месеци	1400	1434	1433	1300	1201	1307	Pigs from 2 to 6 months
Крмаче и супрасне назимице	790	817	825	692	654	685	Sows and sows of first farrow
Нерасти за приплод	37	49	44	40	30	35	Breeding boars
Остале свиње	317	304	310	283	316	259	Other pigs
Овце / Sheep							
Укупно	1489	1448	1516	1586	1576	1609	Total
Јагњад и шиљежад до 1 године	214	206	274	330	314	332	Lambs under 1 year
Овце преко 1 године старости							Sheep over 1 year
Овце за приплод	1186	1130	1133	1157	1169	1183	Ewes for breeding
Овнови и јалове овце	90	111	109	99	93	94	Rams and sterile ewes
Козе / Goats							
Укупно	180	164	169	155	152	139	Total
Коњи / Horses							
Укупно	30	29	24	26	25	19	Total
Ждребад и омад	3	3	2	3	2	1	Colts and fillies
Кобиле и ждребне омице	18	16	13	13	13	11	Mares and fillies in foal
Пастуви и други коњи	9	10	9	11	11	7	Studhorses and other horses
Живина / Poultry							
Укупно	19290	18804	17677	16280	16631	17905	Total
Кошнице / Beehives							
Укупно	179	164	201	266	270	276	Total

<sup>1)</sup> Обухваћена стока, живина и кошнице пчела у пољопривредним предузећима, задругама, приватним газдинствима и домаћинствима.

<sup>1)</sup> Livestock, poultry and beehives in agricultural enterprises, cooperatives, agricultural holdings and households.

12.16. СТОКА, ЖИВИНА И КОШНИЦЕ <sup>1)</sup>, 2006.

Стање 01. децембра

LIVESTOCK, POULTRY AND BEEHIVES<sup>1)</sup>, 2006As of 01 December  
thous.

хил.	Република Србија / Republic of Serbia			
	укупно Total	централна Србија Central Serbia	Војводина Vojvodina	
Говеда / Cattle				
Укупно	1106	843	263	Total
Телад до 3 месеца	124	90	34	Calves under 3 months
Јунад од 3 месеца до 1 године	193	110	83	Heifers from 3 months to 1 year
Јунад преко 1 године	106	75	32	Heifers over 1 year
Краве и стеоне јунице	674	560	114	Cows and heifers in calf
Бикови за приплод	3	3	0	Breeding bulls
Волови	6	6	-	Oxen
Свиње / Pigs				
Укупно	3999	2375	1624	Total
Прасад до 20 kg	1453	868	584	Piglets less than 20 kg
Свиње од 21 kg до 50 kg	688	463	225	Pigs from 21 to 50 kg
Товне свиње преко 50 kg				Fattened pigs over 50 kg
Од 51 kg до 80 kg	580	274	306	From 51 to 80 kg
Од 81 kg до 110 kg	312	145	168	From 81 to 110 kg
Преко 110 kg	240	123	117	Over 110 kg
Приплодне свиње преко 50 kg				Breeding pigs over 50 kg
Назимад	136	94	41	Young heads, selected for breeding
Од тога: супрасне назимице	57	32	25	Of that: sows of first farrow
Крмаче	565	388	177	Sows
Нерасти	25	19	6	Breeding boars
Овце / Sheep				
Укупно	1556	1338	218	Total
Јагњад и шиљежад до 1 године	269	213	56	Lambs under 1 year
Овце преко 1 године старости				Sheep over 1 year
Овце за приплод	1167	1018	149	Ewes for breeding
Овнови и јалове овце	120	107	13	Rams and sterile ewes
Козе / Goats				
Укупно	162	112	50	Total
Коњи / Horses				
Укупно	20	12	7	Total
Од тога: кобиле и ждребне омице	9	5	4	Of that: mares and fillies in foal
Живина / Poultry				
Укупно	16595	10172	6423	Total
Кошнице / Beehives				
Укупно	304	258	46	Total

<sup>1)</sup> Обухваћена стока, живина и кошнице пчела у пољопривредним предузећима, задругама, приватним газдинствима и домаћинствима.<sup>1)</sup> Livestock, poultry and beehives in agricultural enterprises, agricultural holdings and households.

12.17. БИЛАНС СТОКЕ И ЖИВИНЕ<sup>1)</sup>, 2002-2006.BALANCE OF LIVESTOCK AND POULTRY<sup>1)</sup>, 2002-2006

хиљ. грла

thous. heads

		Број на почетку године <i>Number at the beginning of year</i>	Приплод <i>Number of livestock born</i>	Куповина <sup>2)</sup> <i>Purchase<sup>2)</sup></i>	Продаја <sup>3)</sup> <i>Sale<sup>3)</sup></i>	Клање <sup>4)</sup> <i>Slaughter<sup>4)</sup></i>	Угинуће <i>Deaths</i>	Број на крају године <i>Number at the end of year</i>	
РЕПУБЛИКА СРБИЈА / REPUBLIC OF SERBIA									
Говеда	2002	1128	653	109	724	34	19	1112	2002 Cattle
	2003	1112	615	109	681	26	27	1102	2003
	2004	1102	573	146	691	31	20	1079	2004
	2005	1079	561	163	655	32	19	1096	2005
	2006 <sup>5)</sup>	1098	511	1	1	479	24	1106	2006 <sup>5)</sup>
Свиње	2002	3587	8328	933	5387	2845	981	3634	2002 Pigs
	2003	3634	7837	891	5513	2436	974	3439	2003
	2004	3439	7530	902	5560	2269	877	3165	2004
	2005	3165	7804	888	5604	2196	846	3212	2005
	2006 <sup>5)</sup>	3759	7360	0	1	6267	852	3999	2006 <sup>5)</sup>
Овце	2002	1448	1182	214	919	362	47	1516	2002 Sheep
	2003	1516	1247	104	874	347	60	1586	2003
	2004	1586	1246	157	984	376	52	1576	2004
	2005	1576	1236	146	932	360	57	1609	2005
	2006 <sup>5)</sup>	1527	1184	0	0	1098	58	1556	2006 <sup>5)</sup>
Живина	2002	18804	25358	23241	19307	26450	3970	17677	2002 Poultry
	2003	17677	30898	21125	30272	19971	3177	16280	2003
	2004	16280	40613	23623	39514	21408	2963	16631	2004
	2005	16631	48713	27181	49647	22109	2865	17905	2005
	2006 <sup>5)</sup>	17596	51493	882	3094	47070	3211	16595	2006 <sup>5)</sup>

<sup>1)</sup> Видети методолошке напомене за област *Стоочарство*.<sup>2)</sup> Од 2006. године податак се односи на увоз живе стокe и живине.<sup>3)</sup> Од 2006. године податак се односи на извоз живе стокe и живине.<sup>4)</sup> Од 2006. године податак се односи на укупно клање.<sup>5)</sup> Број стокe и живине на почетку године разликује се од броја стокe и живине на крају претходне године због промене критичног момента Анкете о броју стокe.<sup>1)</sup> See methodological remarks for *Livestock*.<sup>2)</sup> Since 2006 data refer to import livestock and poultry.<sup>3)</sup> Since 2006 data refer to export livestock and poultry.<sup>4)</sup> Since 2006 data refer to slaughter - total.<sup>5)</sup> Number of livestock and poultry at the beginning of the year is different from number of livestock and poultry at the end of the previous year, because of the change of the reference day in the Livestock sample survey.

## 12.18. ЗАКЛАНА СТОКА, 2002-2006.

## SLAUGHTERED LIVESTOCK, 2002-2006

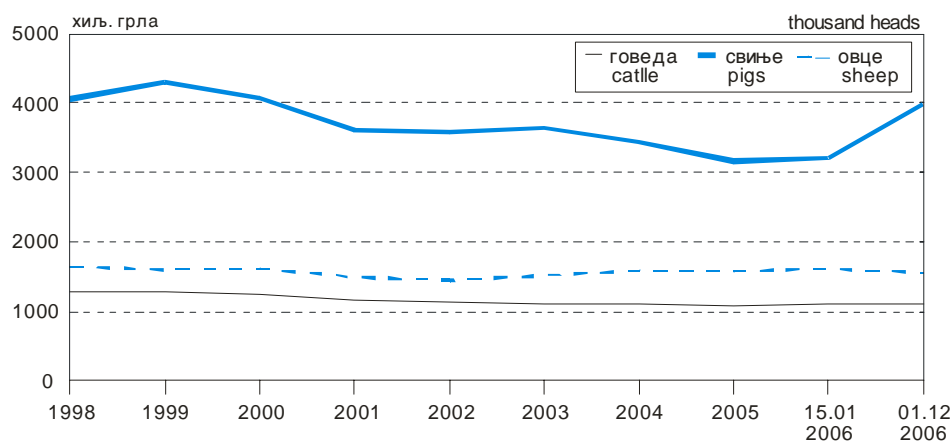
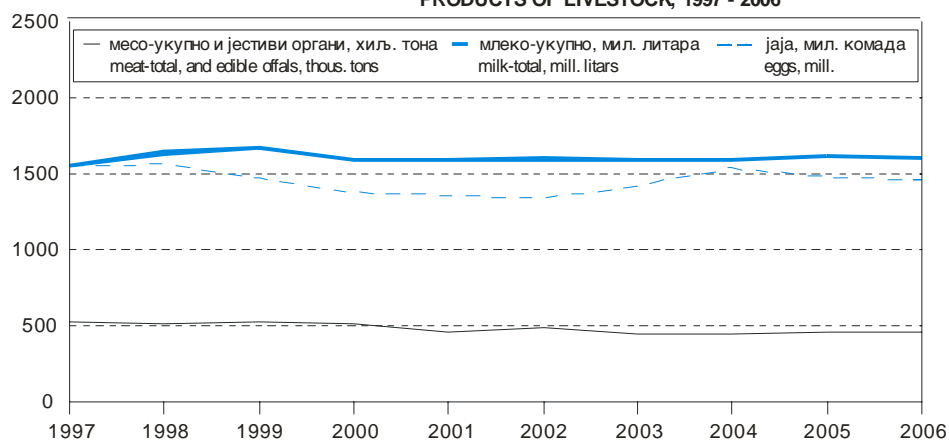
		Говеда / Cattle			Свиње / Pigs				Овце / Sheep			Живи- на Poultry		
		укупно Total	телад Calves	оста- ла говеда Other cattle	укупно Total	пра- сад Suck- ling pigs	мрша- ве и мес- нате Pigs for pork	масне и полу- масне Fatte- ned pigs	укупно Total	јагњад Lambs	овце и ов- нови Ewes and rams			
РЕПУБЛИКА СРБИЈА / REPUBLIC OF SERBIA														
Заклана стока, укупно <sup>1)</sup> , хиљ. грла	2002	650	162	488	7301	2774	2654	1873	1067	704	363	23564	2002	Total livestock slaughtered, <sup>1)</sup> thousands of heads
	2003	598	143	455	7075	2710	2517	1848	1117	752	365	30157	2003	
	2004	575	127	448	6928	2670	2488	1770	1203	832	371	37943	2004	
	2005	524	99	425	6912	2731	2645	1536	1146	782	364	43633	2005	
	2006	479	60	419	6267	2664	2241	1363	1098	705	393	47070	2006	
Стока заклана у кланицама, хиљ. грла	2002	121	8	112	1402	59	786	557	33	27	5	16624	2002	Livestock slaughtered in abattoirs, thousands of heads
	2003	128	14	114	1517	81	1025	411	36	33	3	13310	2003	
	2004	142	12	130	1469	97	1015	356	39	32	7	16535	2004	
	2005	161	14	146	1690	113	1163	414	52	45	8	21524	2005	
	2006	199	18	181	1992	118	1406	468	55	41	15	23450	2006	
Просечна бруто тежина стоке заклане у кланицама, kg	2002	478	140	462	102	21	101	161	31	27	55	1,6	2002	Average gross -weight of livestock slaugh- tered in abattoirs, kg
	2003	492	137	518	102	22	102	168	31	26	56	1,7	2003	
	2004	483	142	504	99	21	97	170	35	27	60	1,8	2004	
	2005	496	135	511	100	23	101	169	36	30	60	1,9	2005	
	2006	497	136	511	101	22	102	172	38	31	63	2,0	2006	
Просечна нето тежина стоке заклане у кланицама, kg	2002	247	74	224	80	15	79	122	15	14	23	1,2	2002	Average net-weight of livestock slaughtered in abattoirs, kg
	2003	256	73	270	80	16	79	124	15	14	24	1,2	2003	
	2004	247	76	256	77	15	76	128	17	14	28	1,3	2004	
	2005	254	75	262	77	16	78	127	18	16	29	1,4	2005	
	2006	260	76	267	79	15	80	129	19	16	30	1,5	2006	
Централна Србија / Central Serbia														
Заклана стока, укупно <sup>1)</sup> , хиљ. грла	2002	570	143	428	5261	1999	1736	1526	1008	665	343	8891	2002	Total livestock slaughtered, <sup>1)</sup> thousands of heads
	2003	524	128	396	5082	1931	1701	1450	1025	680	345	15979	2003	
	2004	495	116	379	4989	1901	1708	1380	1073	736	337	17015	2004	
	2005	448	91	357	4994	1940	1857	1197	1032	699	333	19771	2005	
	2006	395	56	339	4247	1849	1379	1020	972	615	357	18795	2006	
Стока заклана у кланицама, хиљ. грла	2002	87	8	79	415	29	174	212	28	24	4	3923	2002	Livestock slaughtered in abattoirs, thousands of heads
	2003	87	13	74	463	40	260	163	28	25	3	4625	2003	
	2004	100	11	89	470	43	297	130	25	22	3	5246	2004	
	2005	113	13	99	606	62	383	161	35	32	3	6931	2005	
	2006	135	15	119	845	58	551	235	38	28	10	6877	2006	
Просечна бруто тежина стоке заклане у кланицама, kg	2002	464	140	456	103	19	103	144	29	26	51	2,1	2002	Average gross- weight of livestock slaugh- tered in abattoirs, kg
	2003	480	137	517	103	20	104	141	30	26	54	2,2	2003	
	2004	475	142	504	100	20	99	160	29	27	51	2,9	2004	
	2005	491	137	511	98	22	99	171	29	28	53	1,9	2005	
	2006	494	137	513	102	21	102	201	31	30	55	2,1	2006	
Просечна нето тежина стоке заклане у кланицама, kg	2002	239	74	217	80	13	80	106	14	14	21	1,6	2002	Average net-weight of livestock slaughtered in abattoirs, kg
	2003	250	73	269	79	14	81	100	15	13	22	1,6	2003	
	2004	242	76	255	76	15	76	107	14	14	21	2,1	2004	
	2005	252	76	262	75	16	76	120	15	15	23	1,4	2005	
	2006	259	76	268	77	15	78	140	16	15	26	1,6	2006	
Војводина / Vojvodina														
Заклана стока, укупно <sup>1)</sup> , хиљ. грла	2002	79	19	60	2040	775	918	347	59	39	20	14673	2002	Total livestock slaughtered, <sup>1)</sup> thousands of heads
	2003	75	15	59	1993	779	816	398	92	72	20	14178	2003	
	2004	80	10	69	1939	769	780	390	131	96	34	20928	2004	
	2005	77	8	68	1918	791	788	339	114	83	31	23862	2005	
	2006	84	3	80	2020	815	862	343	126	90	36	28276	2006	
Стока заклана у кланицама, хиљ. грла	2002	34	0	33	987	30	612	345	5	3	1	12701	2002	Livestock slaughtered in abattoirs, thousands of heads
	2003	41	1	40	1054	41	765	248	8	7	1	8685	2003	
	2004	42	1	41	999	55	718	226	15	10	4	11290	2004	
	2005	48	1	47	1084	51	781	252	18	13	5	14593	2005	
	2006	65	2	62	1147	60	855	233	17	13	4	16573	2006	
Просечна бруто тежина стоке заклане у кланицама, kg	2002	514	114	574	102	22	100	168	44	30	61	1,6	2002	Average gross- weight of livestock slaugh- tered in abattoirs, kg
	2003	520	102	521	102	22	101	178	42	31	60	1,7	2003	
	2004	503	133	504	99	21	97	173	49	28	66	1,8	2004	
	2005	506	123	510	101	23	102	168	42	32	62	1,9	2005	
	2006	503	130	508	100	22	101	162	42	32	64	2,0	2006	
Просечна нето тежина стоке заклане у кланицама, kg	2002	271	57	337	80	16	79	128	21	16	28	1,2	2002	Average net-weight of livestock slaughtered in abattoirs, kg
	2003	270	53	271	80	16	79	133	21	16	30	1,2	2003	
	2004	258	70	259	78	15	76	133	24	14	32	1,3	2004	
	2005	258	70	261	78	16	78	128	21	17	30	1,4	2005	
	2006	262	74	264	79	16	80	125	21	17	31	1,5	2006	

<sup>1)</sup> Клање стоке и живине у кланицама, приватним газдинствима и домаћинствима (за сопствене потребе) и пољопривредним организацијама (ван кланица) као принудно клање (повреде и сл.).

<sup>1)</sup> Livestock and poultry slaughter in abattoirs, on agricultural holdings and households (for own needs) and in agricultural organizations (outside abattoirs) as well as forced (injuries and other).

12.19. ПРИРАСТ СТОКЕ И ЖИВИНЕ И  
ПРОИЗВОДЊА МЕСА, 2002-2006.INCREASE OF LIVESTOCK AND POULTRY AND  
MEAT PRODUCTION, 2002-2006

Прираст Increase					Месо Meat				Јестиви органи Edible offals	Сирове масноће Crude fats	
говеда Cattle	свиње Pigs	овце Sheep	живина Poultry	говеђе Beef	свињско Pork	овчије Mutton	живинско Poultry meat	свињске Pork		говеђе Beef	
РЕПУБЛИКА СРБИЈА / REPUBLIC OF SERBIA											
2002	190	473	36	88	97	277	15	66	26	88	3
2003	185	448	44	79	95	258	18	59	21	78	4
2004	184	433	43	87	93	242	20	65	25	97	3
2005	186	447	44	95	90	253	21	67	28	81	3
2006	185	417	45	100	83	255	20	75	25	58	3
Централна Србија / Central Serbia											
2002	146	278	33	40	75	178	14	31	19	37	2
2003	140	261	38	38	73	164	16	29	16	33	3
2004	140	257	38	44	71	149	18	32	20	46	3
2005	137	267	39	46	69	149	19	33	22	51	3
2006	132	253	39	44	61	150	18	32	19	39	2
Војводина / Vojvodina											
2002	44	195	3	48	22	99	1	34	7	51	1
2003	45	187	6	41	22	94	1	30	5	45	0
2004	44	176	5	43	23	93	2	32	5	51	0
2005	49	180	5	49	21	104	2	34	7	30	1
2006	53	164	6	56	23	105	3	43	6	18	1

Граф. 12.5. БРОЈ СТОКЕ, 1998 - 2006.  
NUMBER OF LIVESTOCK, 1998 - 2006Граф. 12.6. ПРОИЗВОДИ СТОЧАРСТВА, 1997 - 2006.  
PRODUCTS OF LIVESTOCK, 1997 - 2006

## 12.20. ПРОИЗВОДЊА МЛЕКА, ВУНЕ, ЈАЈА И МЕДА, 2002-2006.

## PRODUCTION OF MILK, WOOL, EGGS AND HONEY, 2002-2006

	Производ- ња млека, мил. ℓ <sup>1)</sup> <i>Production of milk, millions of ℓ<sup>1)</sup></i>	Кравље млеко <sup>1)</sup> <i>Cow's milk<sup>1)</sup></i>		Овчије млеко <sup>1)</sup> <i>Ewe's milk<sup>1)</sup></i>		Вуна <sup>2)</sup> <i>Wool<sup>2)</sup></i>		Јаја <sup>3)</sup> <i>Eggs<sup>3)</sup></i>		Мед <i>Honey</i>	
		свега, мил. ℓ <i>All, millions of ℓ</i>	ℓ по муженој крави, <i>Litre, per milk cow</i>	свега, мил. ℓ <i>All, millions of ℓ</i>	ℓ по муженој овци, <i>Litre, per milk-ewe</i>	укупно, t <i>Total, t</i>	kg по стриженој овци, <i>Kilograms, per clipped sheep</i>	укупно, мил. ком. <i>Total, millions</i>	комада по кокошки носиљи <i>Eggs, per hatching hen</i>	укупно, t <i>Total, t</i>	kg по кошници, <i>Kilograms, per beehive</i>

## РЕПУБЛИКА СРБИЈА / REPUBLIC OF SERBIA

2002	1596	1580	2348	16	42	2085	1,7	1335	113	2550	13
2003	1590	1576	2345	13	39	2322	1,8	1421	125	3242	12
2004	1593	1579	2427	14	41	2372	1,8	1536	135	3579	13
2005	1616	1602	2568	14	40	2527	2,0	1476	129	3665	13
2006	1602	1587	2645	15	50	2493	1,9	1456	139	4048	13

## Централна Србија / Central Serbia

2002	1303	1288	2201	15	42	1739	1,5	893	116	2340	13
2003	1282	1271	2194	11	39	1884	1,6	923	119	2662	12
2004	1277	1265	2268	12	41	1939	1,7	1052	134	3041	13
2005	1266	1254	2379	12	42	2091	2,0	969	125	3196	13
2006	1202	1190	2392	12	54	2023	1,8	964	139	3633	14

## Војводина / Vojvodina

2002	293	292	3337	1	43	345	3,5	442	108	210	10
2003	308	306	3282	2	35	438	3,0	497	137	581	13
2004	316	314	3377	2	46	432	3,0	484	136	538	13
2005	350	348	3595	2	34	436	3,0	507	136	468	13
2006	400	397	3878	3	39	470	3,0	492	138	416	9

1) Без млека које посише подмладак.

2) Непрана вуна. Просек по одраслој овци.

3) Само кокошја јаја.

1) Milk sucked by young animals is excluded.

2) Greasy wool. The average is computed per mature sheep.

3) Only hen eggs.

## 12.21. ВЕТЕРИНАРСКЕ ОРГАНИЗАЦИЈЕ И РАДНИЦИ, 2002-2006.

## VETERINARY ORGANIZATIONS AND EMPLOYEES, 2002-2006

	Ветеринарске организације <i>Veterinary organizations</i>				Ветеринарски радници <sup>1)</sup> <i>Veterinary employees<sup>1)</sup></i>		
	ветеринарски специјалистички институти <i>Veterinary specialized institutes</i>	ветеринарске амбуланте <i>Veterinary dispensaries</i>	ветеринарске станице <i>Veterinary stations</i>	центри за веш- тачко осемења- вање крава <i>Centres for artificial insemination of cows</i>	ветеринари <i>Veterinarians</i>	техничари <i>Technical personnel</i>	болничари <i>Hospital attendants</i>

## РЕПУБЛИКА СРБИЈА / REPUBLIC OF SERBIA

2002	10	377	164	4	1744	1546	202
2003	10	335	181	4	1724	1632	182
2004	10	372	214	4	2134	1376	189
2005	10	315	222	5	1845	1668	155
2006	10	407	282	5	1731	1081	...

1) Без ветеринарских радника запослених у управама за ветеринарску службу, на институтима и факултетима.  
Према Закону о ветеринарству, од 2006. године ветеринарски болничари не сматрају се ветеринарским радницима ("Сл. гласник РС", бр. 91/2005).

1) Excluding veterinary employees in veterinary service administration, institutes and faculties.  
According to Law of veterinary, since 2006 hospital attendants haven't been included in veterinary employees ("Official Gazette of Republic of Serbia", No. 91/2005).

**12.22. ПОЉОПРИВРЕДНЕ МАШИНЕ У ПРЕДУЗЕЋИМА И  
ЗАДРУГАМА, 2002-2006.**  
Стање крајем године

**AGRICULTURAL MACHINES IN AGRICULTURAL  
ENTERPRISES AND COOPERATIVES, 2002-2006**  
End of year

	Пољопривредне машине <i>Agricultural machines</i>							
	трактори <i>Tractors</i>	тракторски расипачи минерал. ђубрива <i>Tractor mineral fertilizer distributors</i>	тракторске сејалице за стрна жита <i>Tractor seed drills for stubble cereals</i>	косилице <i>Mowers</i>	моторне прскалице <i>Motor sprayers</i>	комбајни <i>Combines</i>	тракторске приколице <i>Tractor trailers</i>	камиони <i>Trucks</i>

## РЕПУБЛИКА СРБИЈА / REPUBLIC OF SERBIA

2002	9879	1381	1229	596	1566	2647	10150	1103
2003	8961	1246	1132	555	1419	2290	9734	943
2004	8552	1242	1095	515	1354	2107	9515	850
2005	7553	1111	930	478	1231	1717	8021	768
2006	6793	956	813	438	1066	1412	7023	591

## Централна Србија / Central Serbia

2002	1923	314	259	163	314	420	1530	579
2003	1683	291	228	145	276	327	1522	433
2004	1565	282	197	130	246	284	1430	362
2005	1372	227	165	118	228	242	1192	363
2006	1152	187	136	105	165	172	949	200

## Војводина / Vojvodina

2002	7956	1067	970	433	1252	2227	8620	524
2003	7278	955	904	410	1143	1963	8212	510
2004	6987	960	898	385	1108	1823	8085	488
2005	6181	884	765	360	1003	1475	6829	405
2006	5641	769	677	333	901	1240	6074	391

12.23. РАДНИЦИ У ПРЕДУЗЕЋИМА И ЗАДРУГАМА<sup>1)</sup>, 2002-2006.WORKERS IN ENTERPRISES AND COOPERATIVES<sup>1)</sup>, 2002-2006

	Број пољопр. предузећа и земљ. задруге <i>Agricultural enterprises and cooperatives</i>	Радници <i>Workers</i>	Стални радници у пољопривредној делатности <i>Permanent workers in agriculture</i>	Пољопривредни стручњаци <i>Agricultural experts</i>		Ветеринари <i>Veterinarians</i>	Економски стручњаци <i>Economists</i>	
				с факултетом и вишом школом <i>With higher and high education</i>	са средњом школом <i>With secondary education</i>		с факултетом и вишом школом <i>With higher and high education</i>	са средњом школом <i>With secondary education</i>

## РЕПУБЛИКА СРБИЈА / REPUBLIC OF SERBIA

2002	1059	64509	44872	3837	6474	2173	1095	4168
2003	1035	60519	51046	3579	6156	2285	1048	3766
2004	1011	52965	44899	3217	5452	2032	943	3320
2005	974	45687	39321	2884	4517	2157	829	2782
2006	903	39898	33548	2533	3970	1960	785	2365

## Централна Србија / Central Serbia

2002	587	23305	14238	1656	2389	1299	439	1696
2003	553	21237	16380	1499	2127	1448	409	1495
2004	523	18297	14224	1360	1848	1232	354	1269
2005	510	15175	12885	1205	1462	1466	292	1080
2006	444	13605	11136	1063	1245	1448	278	948

## Војводина / Vojvodina

2002	472	41204	30634	2181	4085	874	656	2472
2003	482	39282	34666	2080	4029	837	639	2271
2004	488	34668	30675	1857	3604	800	589	3065
2005	464	30512	26436	1679	3055	691	537	1702
2006	459	26293	22412	1470	2725	512	507	1417

1) Укључене су и економије факултета, школа, специјализованих задруга и др.

1) Including economies of faculties, schools, specialized cooperatives and other.

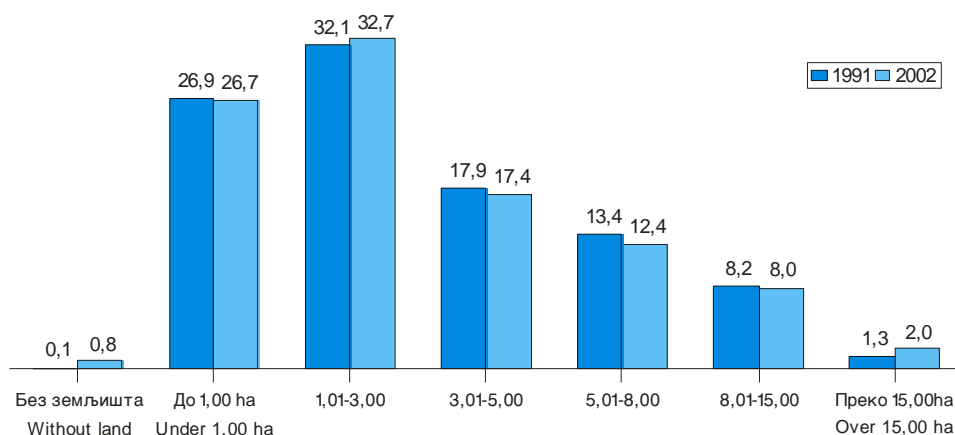
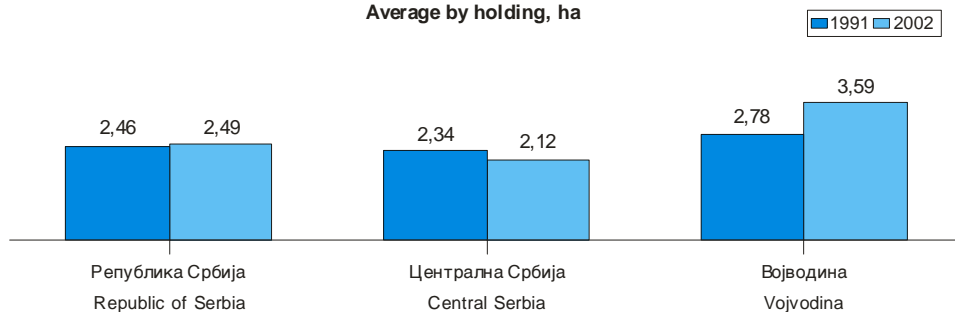
12.24. ПРЕДУЗЕЋА И ЗАДРУГЕ, ПРЕМА ВЕЛИЧИНИ  
ЗЕМЉИШТА, 2002-2006.ENTERPRISES AND CO-OPERATIVES ACCORDING  
TO LAND SIZE, 2002-2006

	Укупно <i>Total</i>	Без земље <i>With no land</i>	До 50 ha <i>Under 50 ha</i>	51-100	101-300	301-500	501-1000	1001-2500	2501-5000	Преко 5000 ha <i>Over 5000 ha</i>	
<b>РЕПУБЛИКА СРБИЈА / REPUBLIC OF SERBIA</b>											
<b>2002</b>	<b>1059</b>	<b>345</b>	<b>143</b>	<b>72</b>	<b>119</b>	<b>66</b>	<b>92</b>	<b>124</b>	<b>76</b>	<b>22</b>	<b>2002</b>
Предузећа	549	137	59	34	49	31	53	96	69	21	Enterprises
Задруге	510	208	84	38	70	35	39	28	7	1	Co-operatives
<b>2003</b>	<b>1035</b>	<b>336</b>	<b>127</b>	<b>72</b>	<b>120</b>	<b>70</b>	<b>90</b>	<b>132</b>	<b>66</b>	<b>22</b>	<b>2003</b>
Предузећа	568	149	58	36	55	32	55	103	59	21	Enterprises
Задруге	467	187	69	36	65	38	35	29	7	1	Cooperatives
<b>2004</b>	<b>1011</b>	<b>308</b>	<b>133</b>	<b>68</b>	<b>126</b>	<b>68</b>	<b>93</b>	<b>130</b>	<b>62</b>	<b>23</b>	<b>2004</b>
Предузећа	551	135	56	39	56	30	56	102	55	22	Enterprises
Задруге	460	173	77	29	70	38	37	28	7	1	Co-operatives
<b>2005</b>	<b>974</b>	<b>286</b>	<b>120</b>	<b>75</b>	<b>118</b>	<b>65</b>	<b>97</b>	<b>126</b>	<b>65</b>	<b>22</b>	<b>2005</b>
Предузећа	564	155	46	35	58	30	60	100	59	21	Enterprises
Задруге	410	131	74	40	60	35	37	26	6	1	Cooperatives
<b>2006</b>	<b>903</b>	<b>199</b>	<b>145</b>	<b>76</b>	<b>129</b>	<b>60</b>	<b>90</b>	<b>118</b>	<b>67</b>	<b>19</b>	<b>2006</b>
Предузећа	545	128	67	38	63	28	50	93	60	18	Enterprises
Задруге	358	71	78	38	66	32	40	25	7	1	Cooperatives
<b>Централна Србија / Central Serbia</b>											
<b>2002</b>	<b>587</b>	<b>306</b>	<b>101</b>	<b>56</b>	<b>53</b>	<b>20</b>	<b>22</b>	<b>11</b>	<b>13</b>	<b>5</b>	<b>2002</b>
Предузећа	279	137	40	24	27	14	14	9	10	4	Enterprises
Задруге	308	169	61	32	26	6	8	2	3	1	Cooperatives
<b>2003</b>	<b>553</b>	<b>296</b>	<b>86</b>	<b>51</b>	<b>52</b>	<b>19</b>	<b>20</b>	<b>12</b>	<b>12</b>	<b>5</b>	<b>2003</b>
Предузећа	286	149	35	26	27	13	13	10	9	4	Enterprises
Задруге	267	147	51	25	25	6	7	2	3	1	Cooperatives
<b>2004</b>	<b>523</b>	<b>266</b>	<b>88</b>	<b>49</b>	<b>52</b>	<b>19</b>	<b>20</b>	<b>13</b>	<b>11</b>	<b>5</b>	<b>2004</b>
Предузећа	270	135	33	26	27	13	13	11	8	4	Enterprises
Задруге	253	131	55	23	25	6	7	2	3	1	Cooperatives
<b>2005</b>	<b>510</b>	<b>259</b>	<b>85</b>	<b>51</b>	<b>49</b>	<b>17</b>	<b>21</b>	<b>13</b>	<b>10</b>	<b>5</b>	<b>2005</b>
Предузећа	283	155	29	25	24	13	14	12	7	4	Enterprises
Задруге	227	104	56	26	25	4	7	1	3	1	Cooperatives
<b>2006</b>	<b>444</b>	<b>192</b>	<b>93</b>	<b>45</b>	<b>49</b>	<b>17</b>	<b>19</b>	<b>13</b>	<b>10</b>	<b>6</b>	<b>2006</b>
Предузећа	264	128	40	21	26	13	12	12	7	5	Enterprises
Задруге	180	64	53	24	23	4	7	1	3	1	Cooperatives
<b>Војводина / Vojvodina</b>											
<b>2002</b>	<b>472</b>	<b>39</b>	<b>42</b>	<b>16</b>	<b>66</b>	<b>46</b>	<b>70</b>	<b>113</b>	<b>63</b>	<b>17</b>	<b>2002</b>
Предузећа	270	-	19	10	22	17	39	87	59	17	Enterprises
Задруге	202	39	23	6	44	29	31	26	4	-	Cooperatives
<b>2003</b>	<b>482</b>	<b>40</b>	<b>41</b>	<b>21</b>	<b>68</b>	<b>51</b>	<b>70</b>	<b>120</b>	<b>54</b>	<b>17</b>	<b>2003</b>
Предузећа	282	-	23	10	28	19	42	93	50	17	Enterprises
Задруге	200	40	18	11	40	32	28	27	4	-	Cooperatives
<b>2004</b>	<b>488</b>	<b>42</b>	<b>45</b>	<b>19</b>	<b>74</b>	<b>49</b>	<b>73</b>	<b>117</b>	<b>51</b>	<b>18</b>	<b>2004</b>
Предузећа	281	0	23	13	29	17	43	91	47	18	Enterprises
Задруге	207	42	22	6	45	32	30	26	4	0	Cooperatives
<b>2005</b>	<b>464</b>	<b>27</b>	<b>35</b>	<b>24</b>	<b>69</b>	<b>48</b>	<b>76</b>	<b>113</b>	<b>55</b>	<b>17</b>	<b>2005</b>
Предузећа	281	0	17	10	34	17	46	88	52	17	Enterprises
Задруге	183	27	18	14	35	31	30	25	3	0	Cooperatives
<b>2006</b>	<b>459</b>	<b>7</b>	<b>52</b>	<b>31</b>	<b>80</b>	<b>43</b>	<b>71</b>	<b>105</b>	<b>57</b>	<b>13</b>	<b>2006</b>
Предузећа	281	0	27	17	37	15	38	81	53	13	Enterprises
Задруге	178	7	25	14	43	28	33	24	4	0	Cooperatives




12.25. ПОЉОПРИВРЕДНА ГАЗДИНСТВА, ПРЕМА УКУПНО  
КОРИШЋЕНОЈ ПОВРШИНИ,  
ПОПИС 2002.AGRICULTURAL HOLDINGS ACCORDING TO  
TOTAL USED AREA  
CENSUS 2002

	Укупно Total	Без земљишта Without land	До 1 ха Under 1ha	1,01-3,00	3,01-5,00	5,01-8,00	8,1-15,00	Преко 15 ха Over 15 ha	
Број газдинстава, укупно	778891	6288	208100	254832	135161	96843	62326	15341	Holdings, total
Површина, ха									Area, ha
Земљиште у својини									Land owned
Укупно	2801689	3025	131612	533230	559074	623903	640948	309897	Total
Обрадиво	1844769	2756	105192	371109	370055	406671	407717	181269	Arable
Просек по газдинству	2,43	4,42	0,51	1,46	2,74	4,20	6,54	11,82	Average by holding
Коришћено земљиште									Land used
Укупно	2869001	-	113388	526063	562168	634673	666223	366486	Agricultural
Обрадиво	1919426	-	89995	367865	374902	418284	433322	235058	Arable
Просек по газдинству	2,49	-	0,43	1,44	2,77	4,32	6,95	15,32	Average by holding
Стока, хиљ. грла									Livestock
Говеда	748282	5889	28413	141547	161145	177865	170020	63403	Cattle, total
Свиње	1983504	22688	175016	479975	427284	425298	344438	108805	Pigs, total
Овце	1475662	21798	70222	259215	308340	351741	342906	121440	Sheep, total
Живина	9779131	314465	1406823	2818504	1940103	1683172	1254974	361090	Poultry, total

Граф. 12.7. СТРУКТУРА ПОЉОПРИВРЕДНИХ ГАЗДИНСТАВА,  
ПРЕМА ВЕЛИЧИНИ КОРИШЋЕНОГ ЗЕМЉИШТА, %STRUCTURE OF AGRICULTURAL HOLDINGS  
ACCORDING TO USED AREA, %Граф. 12.8. ОБРАДИВО КОРИШЋЕНО ЗЕМЉИШТЕ  
Просек по газдинству, хаARABLE LAND USED  
Average by holding, ha

# ШУМАРСТВО FORESTRY



## ШУМАРСТВО

### Извори и методи прикупљања података

Прикупљање података врши се извештајним методом када се као извори користе: техничка документација, књиговодствена евиденција, шумско-привредне основе (елаборати) и слично. У недостатку наведених извора, углавном за неуређене шуме, користи се метод процене.

Подаци о површинама прикупљају се у трогодишњој периодици. Извештај су поднеле шумарске и остале организације, односно предузећа, којима су шуме дате на управљање и газдовање. Подаци о саобраћајницама, превозним средствима и механизацији прикупљени су у годишњој периодици.

Подаци о производњи, продаји и залихама шумских сортимената узети су из месечних извештаја шумарских и осталих организација, односно предузећа, које у државним шумама производе шумске сортименте, без обзира на то да ли им је газдовање шумама основна делатност или није. Извештаји се заснивају на евиденцији производње, продаје и залиха шумских сортимената.

Остали подаци о шумарству прикупљени су годишњим извештајима за редовна статистичка истраживања у шумарству, а заснивају се на књиговодственој евиденцији.

Подаци о ловству прикупљени су од ловачких друштава, организација које се баве ловством и од осталих органа и организација, односно предузећа која имају своја ловишта и узгајају дивљачи. Истраживање се спроводи у двогодишњој периодици.

### Обухватност

Подаци о шумском фонду, о сечи дрвета, о подизању и гајењу шума, о плантажама и интензивним засадама и о ловству прикупљени су с потпуним обухватом. Код података о производњи и продаји шумских сортимената обухваћене су организације које се баве сталном производњом шумских сортимената у државним шумама.

Подаци о штетама у државним шумама имају потпун обухват, али се подаци о штетама у шумама у приватној својини прикупљају у знатно ужем обиму, односно прикупљају се само подаци о штетама од пожара.

### Дефиниције

*Шумом* се сматра свака површина већа од 5 ари, која је обрасла шумским дрвећем у облику састојине и има заштитну функцију, а служи производњи шумских сортимената или има посебну намену. Двореди, паркови у насељеним местима, шумски расадници, као и групе шумског дрвећа на површини мањој од 5 ари, не сматрају се шумом.

## FORESTRY

### Sources and methods of data collection

Data collection reporting method is used and it is relied upon the following: technical documentation, accounting records, forestry and economic management studies, etc. In the lack of sources mentioned above, mainly for unmanaged forests, estimates are used.

Estimates are used, mainly for unmanaged forests because of the lack of sources mentioned above.

The areas data are collected in three-year periods. Report was submitted by forestry and other organizations as well as enterprises that were entrusted with forest management and exploitation. Data on roads, means of transportation and mechanization were gathered annually.

Manufacture, sale and forest assortments stock data were taken from monthly forest and other organizations reports as well as from enterprises manufacturing forest assortments in state forests, regardless of whether forest management and exploitation is their main activity or not. The reports are based on production, sale and stocks of forest assortments records.

Other data on forestry were collected by means of annual reports of regular statistical forestry researches, based on accounting records.

Hunting data were obtained from hunting associations, organizations engaged in hunting, other bodies and organizations as well as enterprises having own hunting grounds and game rearing farms. The survey is been conducted in two-years periodic.

### Coverage

Forests data, timber felling, forest growing and tending, plantations, intensive plantings and hunting were collected with full coverage. Forest assortments production and sale data cover organizations engaged in state forests with a view to continuous forest assortments manufacture.

Damages data in state forests are fully covered, while damages data in private forests are collected in much reduced volume, relating only to damages caused by fire.

### Definitions

A *forest* is considered any area larger than 0.05 ha, covered with forest trees in the form of stands, having a protective function, intended for commercial forest assortments manufacture or special purpose. Treelike paths, parks in inhabited places, forest tree nurseries, and groups of forest trees on an area under 0.05 ha are not considered as a forest.

*Високе шуме* су шуме постале претежно из семена.

*Ниске (изданаčke) шуме* постале су претежно из изда-  
нака и пања.

Остале категорије шума чине шикаре, макије, шибља-  
ци и лисничке шуме.

*Шикаре* су деградиране изданаčke шуме малог раста и  
кржљавог дрвећа, које већином служе за испашу и брст стоке.

*Шибљаци* су деградиране изданаčke шуме у којима  
преовлађују грмови.

*Лисничке шуме* су шуме које служе првенствено за  
кресање лисника.

*Укупна дрвна маса* (брutto маса) обухвата посечено ин-  
дустријско, техничко, огревно дрво – све произведене шумске  
сортименте и укупан отпадак, тако да представља totalну дрв-  
ну масу на пању.

*Индустријско дрво* има повољна физичка и хемијска  
својства, а намењено је за индустријску (механичку и хемијску)  
прераду.

*Техничко дрво* има повољна физичка и хемијска свој-  
ства, а намењено је за употребу у разне техничке сврхе.

*Под негом* и мелиорацијом шума подразумевају се ра-  
дови у високим и ниским шумама, којима је циљ побољшање  
квалитета састојина.

*Под мелиорацијом шума* подразумевају се радови у  
осталим категоријама шума: шикарама, макијама, шибљацима и  
лисничким шумама, којима је циљ поправљање облика упропа-  
шћених шума.

*Прореде и чишћења* су редовне сече, које се спроводе  
у циљу неге високих једнодобних и ниских (изданаčkih) шума,  
током целог обрта, у мањим или већим временским размацама,  
с циљем да се обезбеди развој квалитетно најбољих стабала у  
генетичком и техничком погледу.

*Нега подмлатка и култура* обухвата чишћење од ко-  
рова, окопавање, прихрањивање, заштиту и попуну, и сл.

*Обогађивање шума четинарима или племенитим ли-  
шћарима* представља уношење четинара или племенитих ли-  
шћара у постојеће шуме, у циљу повећања њихове економске  
вредности.

*Конверзија* је замена типа гајења шума, претварање  
изданаčkih шума у високе.

*Ресуреkција* је мелиоративна мера којом се шикаре,  
сечом стабалаца на пањ или чеп, претварају у ниске шуме.

*Бесправна сеча* је свака сеча која се у државној шуми  
врши без одобрења надлежних органа. Исклазује се у посеченој  
брutto маси дрвета.

*Бесправна паша* је паша стоке на државном земљишту  
без одобрења организација којима је то земљиште дато на упра-  
вљање и газдовање.

#### Методолошки материјали

Методолошка упутства за статистику шумарства обја-  
вљена су у едицији *Методолошки материјали*, у свескама бр.:  
26, 70, 153, 291, 314. и 360.

*High forests* are those originated mainly from seed.

*Coppices* are forests, originated mainly from stumps  
shoots.

*Other categories of forests* are scrubs, maquis, shrubber-  
ies, and beech forests.

*Scrubs* are devastated coppices of small growth and  
stunted trees mostly used for livestock grazing and browsing.

*Shrubberies* are devastated coppices with bushes prevail-  
ing.

*Beech forests* are those which are mainly used for leaves  
cutting.

*Total wood stock* (gross volume) covers felled industrial,  
technical wood and fuel wood - all manufactured forest assortments  
and total residue, representing the total volume of wood measured  
on stump.

*Industrial wood* has favorable physical and chemical prop-  
erties, intended for industrial (mechanical and chemical) processing.

*Technical wood* has favorable physical and chemical prop-  
erties, intended for various technical purposes.

*Tending* and land reclamation of forests comprise works in  
high forests and coppices, aiming at improvement of stands quality.

*Forests reclamation* includes works in other forests catego-  
ries: scrubs, maquis, shrubberies and beech forests in order to  
improve the devastated forests forms.

*Thinning and cleaning* are regular cuttings which have  
been carried out during the entire round, in shorter or longer inter-  
vals, in order to tend high forests and coppices as well as to ensure  
the best quality trees development in genetic and technical sense.

*Tending of young trees and culture* covers the weeds  
cleaning, loosening, fertilizing, protection, forestation, etc.

*Forests enrichment with conifers or high-quality broad-  
leaved* presents a conifers or high-quality broadleaved introduction  
into existing forests in order to increase their economic value.

*Conversion* is a change of growing forests type by convert-  
ing coppices into high forests.

*Resurrection* is a reclamation measure, whereby scrubs by  
cutting into stumps are converted into coppices.

*Illicit cutting* is every felling carried out in a state forest  
without license delivered by authorized bodies. It is shown as gross  
felled timber.

*Illicit grazing* is livestock grazing on state-owned land with-  
out permission of organizations managing a given land.

#### Methodological papers

Methodological instructions for forestry statistics are pub-  
lished in Methodological papers No. 26, 70, 153, 291, 314 and 360.

13.1. ПРИКАЗ СТАЊА ШУМА, ПО ПОВРШИНИ, 2005.  
haFORESTS BY AREA IN 2005  
in ha

	Укупно <i>Total</i>	Чиста састојина <i>Pure stands</i>	Лишћари <i>Broadleaved</i>	Четинари <i>Conifers</i>	Мешовита састојина <i>Mixed stand</i>	Лишћари <i>Broadleaved</i>	Четинари <i>Conifers</i>	Лишћари- четинари <i>Broadleaved- conifers</i>	
--	------------------------	--	-------------------------------	-----------------------------	---	-------------------------------	-----------------------------	--	--

## ДРЖАВНЕ И ПРИВАТНЕ ШУМЕ / STATE AND PRIVATE FORESTS

Република Србија	1984513	1417775	1235514	182261	566738	463967	49343	53428	Republic of Serbia
Централна Србија	1821451	1323773	1142648	181125	497678	400713	43649	53316	Central Serbia
Војводина	163062	94002	92866	1136	69060	63254	5694	112	Vojvodina

## Државне шуме / State forests

Република Србија	1021450	746771	626702	120069	274679	194383	36014	44282	Republic of Serbia
Централна Србија	858490	652871	533937	118934	205619	131129	30320	44170	Central Serbia
Војводина	162960	93900	92765	1135	69060	63254	5694	112	Vojvodina

## Приватне шуме / Private forests

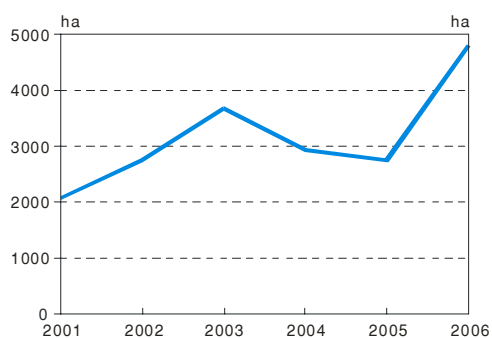
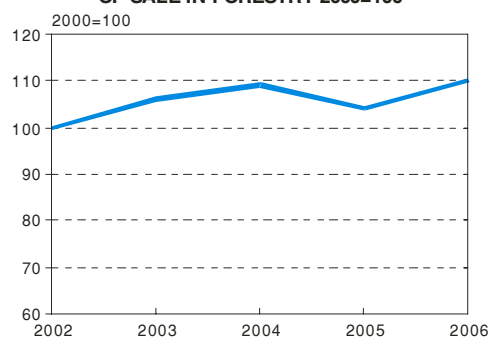
Република Србија	963063	671004	608812	62192	292059	269584	13329	9146	Republic of Serbia
Централна Србија	962961	670902	608711	62191	292059	269584	13329	9146	Central Serbia
Војводина	102	102	101	1	-	-	-	-	Vojvodina

13.2. ОСНОВНИ ПОКАЗАТЕЉИ РАЗВОЈА ШУМАРСТВА,  
2002-2006.BASIC DATA ON FORESTRY  
DEVELOPMENT 2002-2006

	Искоришћавање шума посечено дрво - бруто маса, хиљ. м³ <i>Forest exploitation</i> <i>Felled timber, gross volume, thous. m³</i>			Вештачко пошумљавање, ha <i>Artificial afforestation, ha</i>				Државни сектор <i>State sector</i>	
	укупно <i>Total</i>	државне шуме <i>State forests</i>	приватне шуме <i>Private forests</i>	обично (класично) <i>Ordinary (classic)</i>			плантажно <i>Plantation</i>	индекс физичког обима продаје <i>Index of the physical volume of sale</i>	продаја шумских сортимена-та, хиљ. м³ <i>Sale of forest assortments thous. m³</i>
				укупно <i>Total</i>	четинари <i>Conifers</i>	лишћари <i>Broadleaved</i>			
2002	2727	2033	694	2747	833	1914	1306	100	1580
2003	2562	1766	796	3661	1314	2347	3408	106	1676
2004	2691	2004	687	2917	1223	1694	1252	109	1722
2005	2457	1840	617	2746	1268	1478	1341	104	1640
2006	2585	1925	660	4783	1302	3481	1577	110	1744

Граф. 13.1. ВЕШТАЧКО ПОШУМЉАВАЊЕ

## ARTIFICIAL AFFORESTATION

Граф. 13.2. ИНДЕКСИ ФИЗИЧКОГ ОБИМА ПРОДАЈЕ  
У ШУМАРСТВУ 2000=100INDICES OF THE PHYSICAL VOLUME  
OF SALE IN FORESTRY 2000=100

## 13.3. ПОДИЗАЊЕ И ОБНОВА ШУМА, 2002-2006.

## GROWING AND FORESTS REGENERATION, 2002-2006

ha

ha

	Укупно Total	У шумама In forests		Изван шума Outside forests				Вештачко пошумљавање Artificial afforestation		
		сецишта Felling grounds	голине Clearings	крш и голет Rocky soils and bare grounds	живи песак и слатине Quick sand and salt lands	ероди- рано земљи- ште Eroded land	пољопр. и остало земљи- ште Agricul- tal and other land	сетвом By sowing	садњом By planting	
2002	2747	1887	383	125	14	6	332	343	2404	2002
2003	3661	1960	620	327	28	68	658	510	3151	2003
2004	2917	1670	307	366	20	58	496	168	2749	2004
2005	2746	1489	259	324	27	10	637	398	2348	2005
<b>2006</b>	<b>4783</b>	<b>1785</b>	<b>403</b>	<b>371</b>	<b>11</b>	<b>635</b>	<b>1578</b>	<b>286</b>	<b>4497</b>	<b>2006</b>
Четинари	1302	402	175	328	-	20	377	-	1302	Conifers
Лишћари	3481	1383	228	43	11	615	1201	286	3195	Broadleaved
<b>Шуме у државној својини</b>	<b>4071</b>	<b>1756</b>	<b>328</b>	<b>294</b>	<b>9</b>	<b>614</b>	<b>1070</b>	<b>286</b>	<b>3785</b>	<b>Forests in state ownership</b>
Четинари	762	373	106	268	-	-	15	-	762	Conifers
Лишћари	3309	1383	222	26	9	614	1055	286	3023	Broadleaved
<b>Шуме у приватној својини</b>	<b>712</b>	<b>29</b>	<b>75</b>	<b>77</b>	<b>2</b>	<b>21</b>	<b>508</b>	<b>-</b>	<b>712</b>	<b>Forests in private ownership</b>
Четинари	540	29	69	60	-	20	362	-	540	Conifers
Лишћари	172	-	6	17	2	1	146	-	172	Broadleaved

13.4. ВЕШТАЧКО ПОШУМЉАВАЊЕ И  
ПОПУЊАВАЊЕ, 2004-2006.ARTIFICIAL AFFORESTATION AND PLANTING  
REPAIR 2004-2006

ha

ha

на	Пошумљавање Afforestation					Попуњавање Repair planting					на
	2004	2005	2006			2004	2005	2006			
			укупно Total	у држав- ној својини In state ownership	у приват- ној својини In private ownership			укупно Total	у држав- ној својини In state ownership	у приват- ној својини In private ownership	
Укупно	2917	2746	4783	4071	712	609	321	473	345	128	Total
Четинари	1223	1268	1302	762	540	149	130	299	187	112	Conifers
Смрча	726	978	902	481	421	87	77	205	109	96	Spruce
Јела	3	1	2	2	-	1	1	-	-	-	Fir
Црни бор	324	157	171	149	22	41	37	49	33	16	Black pine
Бели бор	152	114	186	104	82	19	14	44	44	-	Scots pine
Вајмутов бор	-	-	-	-	-	-	-	-	-	-	Weymouth fir
Дуглазија	17	15	30	20	10	1	1	1	1	-	Douglas fir
Ариш	1	-	2	-	2	-	-	-	-	-	Larch
Остали	-	3	9	6	3	-	-	-	-	-	Other conifers
Лишћари	1694	1478	3481	3309	172	460	191	174	158	16	Broadleaved
Буква	42	17	29	29	-	5	7	-	-	-	Beech
Храст (свих врста)	135	365	825	817	8	7	5	6	6	-	Oak (all kinds)
Багрем	154	149	1183	1086	97	11	26	33	18	15	Acacia
Остали тврди	201	236	276	244	32	36	39	30	29	1	Other hardwood
Топола	1020	600	1031	996	35	388	99	94	94	-	Poplar
Остали меки	142	111	137	137	-	13	15	11	11	-	Other softwood

## 13.5. ГАЈЕЊЕ ШУМА, 2005. И 2006.

## SILVICULTURE 2005 AND 2006

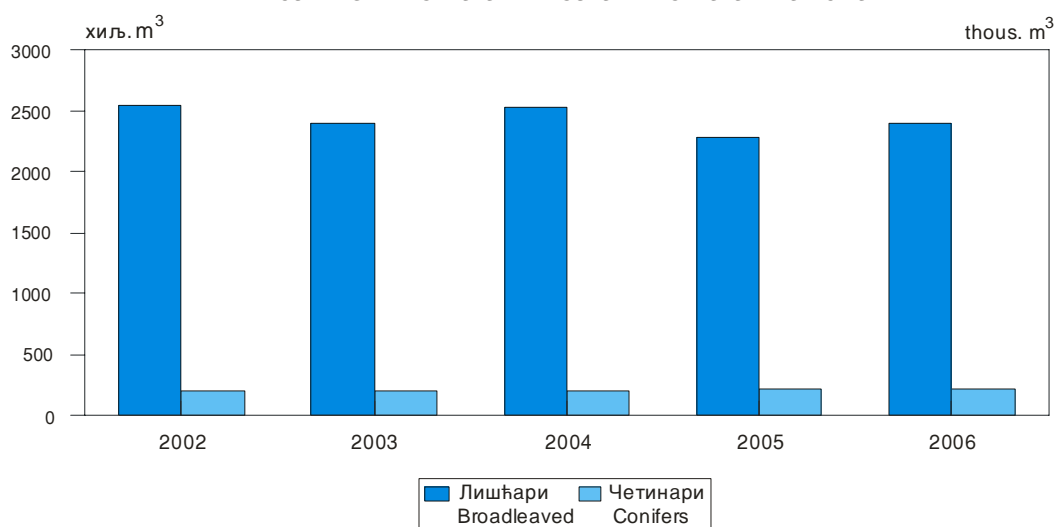
ha	Шуме у државној својини Forests in state ownership				Шуме у приватној својини Forests in private ownership				ha
	2005	2006			2005	2006			
		укупно Total	нега и мелиорација Tending and land reclamation of forests			укупно Total	нега и мелиорација Tending and land reclamation of forests		
			високих и изданаčkih шума High forests and coppices	осталих шума Other forests			високих и изданаčkih шума High forests and coppices	осталих шума Other forests	
Нега подмлатка	2428	1573	1230	343	168	4	4	-	Tending of new growth (young crop)
Чишћење	1910	2680	2678	2	893	479	479	-	Cleaning
Проређивање	29875	25373	24862	511	25840	20998	20994	4	Thinning
Обогађивање шума	16	10	10	-	3	-	-	-	Forests enrichment
Четинари	15	5	5	-	3	-	-	-	Conifers
Лишћари	1	5	5	-	-	-	-	-	Broadleaved
Припрема и нега земљишта	701	661	661	-	5	10	10	-	Preparation and ground tending
Конверзија	786	649	645	4	1375	1510	1486	24	Conversion
Попуњавање састојина	-	-	-	-	-	-	-	-	Planting repair
Реконструкција	110	270	269	1	186	85	37	48	Reconstruction
Супституција	401	93	43	50	-	-	-	-	Substitution

13.6. ШУМСКИ ПУТЕВИ, ПРЕВОЗНА СРЕДСТВА И  
МЕХАНИЗАЦИЈА, 2002-2006.FOREST ROADS, TRANSPORT EQUIPMENT AND MACHINERY  
2002-2006

	Шумски путеви, km Forest roads, km			Камиони Lorries	Трактори Tractors	Моторне тестере Motor sows	Остале машине Other machines
	савремени Modern	тврди Solid	меки Non-solid				
2002	173	2428	7337	210	321	1250	166
2003	83	2819	5275	179	243	1320	202
2004	148	2879	5551	163	327	542	303
2005	102	2868	12268	156	264	830	424
2006	106	3248	12388	162	260	771	159

Граф. 13.3. СЕЧА ДРВЕТА У ШУМАМА И ИЗВАН ШУМА ПО ВРСТАМА ДРВЕЋА

CUTTING IN FORESTS AND OUTSIDE FORESTS BY SPECIES





## 13.7. СЕЧА ДРВЕТА У ШУМАМА, 2002-2006.

## FELLING IN FORESTS 2002-2006

хиљ. m³

thous. m³

	Укупно Total					Шуме у државној својини Forests in state ownership					
	укупно Total	врста сече Felling type		тип шуме Forests type		укупно Total	врста сече Felling type		тип шуме Forests type		
		редов-не и ванред-не сече Regular and irregular fellings	проре-де и чиш-ћења Thinings and cleanings	високе и ниске шуме High forests and coppices	остале катего-рије шума Other catego-ries of forests		редовне и ванред-не сече Regular and irregu-lar fellings	проре-де и чиш-ћења Thinings and cleanings	високе и ниске шуме High forests and coppices	остале катего-рије шума Other catego-ries of forests	
2002	2727	1118	1609	2709	18	2033	747	1286	2028	5	2002
2003	2562	1177	1385	2512	50	1766	657	1109	1725	41	2003
2004	2691	1607	1084	2662	29	2004	1306	698	1990	14	2004
2005	2457	1250	1207	2433	24	1840	791	1049	1821	19	2005
2006	2585	1283	1302	2572	13	1925	1083	842	1913	12	2006
Чиста састојина	1974	929	1045	1962	12	1509	782	727	1497	12	Pure stands of
Лишћари	1886	892	994	1874	12	1447	758	689	1435	12	Broadleaved
Букве	1009	278	731	1006	3	789	192	597	786	3	Beech
Храста (свих врста)	249	44	205	249	-	81	21	60	81	-	Oak (all kinds)
Осталих	628	570	58	619	9	577	545	32	568	9	Other
Четинари	88	37	51	88	-	62	24	38	62	-	Conifers
Смрче-јеле	38	22	16	38	-	22	15	7	22	-	Spruce – fir
Осталих	50	15	35	50	-	40	9	31	40	-	Other
Мешовита састојина	611	354	257	610	1	416	301	115	416	-	Mixed stands of
Лишћари	419	186	233	418	1	248	145	103	248	-	Broadleaved
Букве-храста-осталих	162	53	109	161	1	77	32	45	77	-	Beech - oak – other
Осталих	257	133	124	257	-	171	113	58	171	-	Other
Четинари	50	36	14	50	-	30	26	4	30	-	Conifers
Лишћари и четинари	142	132	10	142	-	138	130	8	138	-	Broadleaved and conifers
Букве-смрче-јеле	138	129	9	138	-	134	127	7	134	-	Beech - fir – spruce
Осталих	4	3	1	4	-	4	3	1	4	-	Other

## 13.8. СЕЧА ДРВЕТА У ШУМИ И ИЗВАН ШУМА, ПО ВРСТАМА ДРВЕЋА

## FELLING IN FORESTS AND OUTSIDE FORESTS BY SPECIES

хиљ. m³

thous. m³

ХИЛБ. III*		Укупно Total	Лишћари Broadleaved						Четинари Conifers					
			свега All	храст Oak	буква Beech	остали тврди Other hard- wood	тополе Poplar	остали меки Other soft- wood	свега All	јела и смрча Fir and spruce	бор Pine	оста- ли Other		
Укупно	2002	2745	2547	370	1175	413	507	82	198	154	38	5	2002	Total
	2003	2593	2400	460	1168	313	245	214	193	143	37	13	2003	
	2004	2718	2526	412	1221	377	425	91	192	145	41	6	2004	
	2005	2485	2274	372	1097	288	354	163	211	157	46	8	2005	
	2006	2610	2393	353	1231	260	420	129	217	155	53	9	2006	
Шуме у државној својини	2002	2033	1877	154	847	325	492	59	156	122	29	5	2002	Forests in state ownership
	2003	1766	1622	178	815	211	232	186	144	106	26	12	2003	
	2004	2004	1857	177	909	272	412	87	147	109	33	5	2004	
	2005	1840	1670	170	841	182	341	136	170	128	36	6	2005	
	2006	1925	1756	125	933	167	414	117	169	120	41	8	2006	
Шуме у приватној својини	2002	712	670	216	328	88	15	23	42	32	10	-	2002	Forests in private ownership
	2003	827	778	282	353	102	13	28	49	37	11	1	2003	
	2004	714	669	235	312	105	13	4	45	36	8	1	2004	
	2005	645	604	202	256	106	13	27	41	29	10	2	2005	
	2006	685	637	228	298	93	6	12	48	35	12	1	2006	



13.9. ПРОИЗВОДЊА ШУМСКИХ СОРТИМЕНАТА,  
2002-2006.

Државне шуме

хиљ. м³

## FOREST ASSORTMENTS MANUFACTURE

2002-2006

Forests in state ownership

thous. m³

	2002	2003	2004	2005	2006	
Укупно	1571	1682	1740	1663	1780	Total
Обловина	831	840	903	874	954	Round wood
Тесано и целано дрво	-	1	-	-	-	Trimmed and split wood
Просторно дрво	739	841	837	789	826	Stacked wood

13.10. ПОСЕЧЕНА БРУТО ДРВНА МАСА, ПО ИЗВРШИОЦИМА  
СЕЧЕ, 2002-2006.

хиљ. м³

AVERAGE GROSS FELLED TIMBER BY  
LUMBERJACKS 2002-2006

thous. m³

	Укупно Total	Шумарска предузећа Forest enterprises	Дрвна индустрија Manufacture of wood	Трговина на мало Retail trade	Остала предузећа Other enterprises	Приватни власници Private ownership
2002	2745	1382	131	288	233	711
2003	2593	1104	152	307	205	825
2004	2718	1238	205	322	247	706
2005	2485	1020	96	351	381	637
2006	2610	1127	162	358	285	678

## 13.11. ПРОДАЈА ШУМСКИХ СОРТИМЕНАТА, 2002-2006.

Државне шуме

хиљ. м³

## SALE OF FOREST ASSORTMENTS 2002-2006

Forests in state ownership

thous. m³

	Укупно Total	Трупци за резање Sawlogs for cutting			Рудничко дрво Pitprops	Целулозно дрво Woodpulp	Огревно дрво Fuelwood	Остало дрво Other wood	Производња сортимената Production of assortments
		храста Oak	букве Beech	четинара Conifers					
2002	1580	30	213	69	19	108	748	393	1571
2003	1676	28	238	92	21	88	838	371	1682
2004	1722	24	245	99	8	98	847	401	1740
2005	1640	24	239	110	8	123	779	357	1663
2006	1744	20	259	118	12	117	803	415	1780

## 13.12. ПОДИЗАЊЕ И ОБНОВА ШУМА, 2006.

ha

## FORESTS GROWING AND REGENERATION, 2006

ha

	Република Србија / Republic of Serbia			
	укупно Total	централна Србија Central Serbia	Војводина Vojvodina	
Пошумљавање – укупно	4783	1646	3137	Total afforestation
У шумама	2188	715	1473	In forests
Сецишта	1785	466	1319	Felling grounds
Голине	403	249	154	Clearings
Изван шума	2595	931	1664	Outside forests
Крш и голет	371	371	-	Rocky soils and bare grounds
Живи песак и слатине	11	2	9	Quick sand and salt land
Еродирано земљиште	635	21	614	Eroded land
Пољопривредно земљиште	1227	226	1001	Agricultural land
Остало земљиште	351	311	40	Other land
Начин пошумљавања	4783	1646	3137	Afforestation method
Сетвом	286	-	286	By sowing
Садњом	4497	1646	2851	By planting

13.13. СЕЧА ДРВЕТА, 2006.  
хиљ.м³FORESTS FELLING, 2006  
thous.m³

	Република Србија / Republic of Serbia			
	укупно Total	централна Србија Central Serbia	Војводина Vojvodina	
<b>Укупно</b>	<b>2585</b>	<b>1947</b>	<b>638</b>	<b>Total</b>
Чисте састојине	1974	1465	509	Pure stands of
Лишћара	1886	1385	501	Broadleaved
Четинара	88	80	8	Conifers
Мешовите састојине	611	482	129	Mixed stands of
Лишћара	419	290	129	Broadleaved
Четинара	50	50	-	Conifers
Лишћара и четинара	142	142	-	Broadleaved and conifers
<b>Шуме у државној својини</b>	<b>1925</b>	<b>1299</b>	<b>626</b>	<b>Forests in state ownership</b>
Чисте састојине	1509	1005	504	Pure stands of
Лишћара	1447	951	496	Broadleaved
Четинара	62	54	8	Conifers
Мешовите састојине	416	294	122	Mixed stands of
Лишћара	248	126	122	Broadleaved
Четинара	30	30	-	Conifers
Лишћара и четинара	138	138	-	Broadleaved and conifers

## 13.14. ШТЕТЕ У ШУМАМА, 2002-2006.

## DAMAGES TO FORESTS, 2002-2006

	Бесправна сеча Illicit cutting	Остале штете од човека <sup>1)</sup> Other damages caused by man <sup>1)</sup>	Штета од инсеката Damages caused by insects	Штета од елементарних непогода Damages by natural inclemencies	Штета од биљних болести Damages caused by plant diseases	Штета од пожара <sup>2)</sup> Damages caused by fire <sup>2)</sup>	
	м³					ha	м³
2002	8954	3204	5796	5280	7033	969	12785
2003	16720	2914	10384	8812	5690	1402	37521
2004	11991	3221	1043	9544	11857	202	1502
2005	10534	1686	3302	20090	2741	52	528
2006	7455	2463	1402	9172	7933	494	1080

<sup>1)</sup> Обухваћени су: крађа шумских сортимената, бесправна паша, бесправно заузеће земљишта, еколошко тровање и остале штете од човека.

<sup>2)</sup> Обухваћене су штете од пожара и у приватним шумама.

<sup>1)</sup> The theft of forest assortments, illicit pasture, illicit land capture, ecological poisoning and other damages caused by men included.

<sup>2)</sup> Damages caused by fire in private forests also included.

## 13.15. ПОВРШИНА ЛОВИШТА, ЛОВЦИ И ЛОВНИ ОБЈЕКТИ, 2001, 2003. И 2005.

## HUNTING GROUNDS AREA, HUNTERS AND HUNTING FACILITIES, 2001, 2003 AND 2005

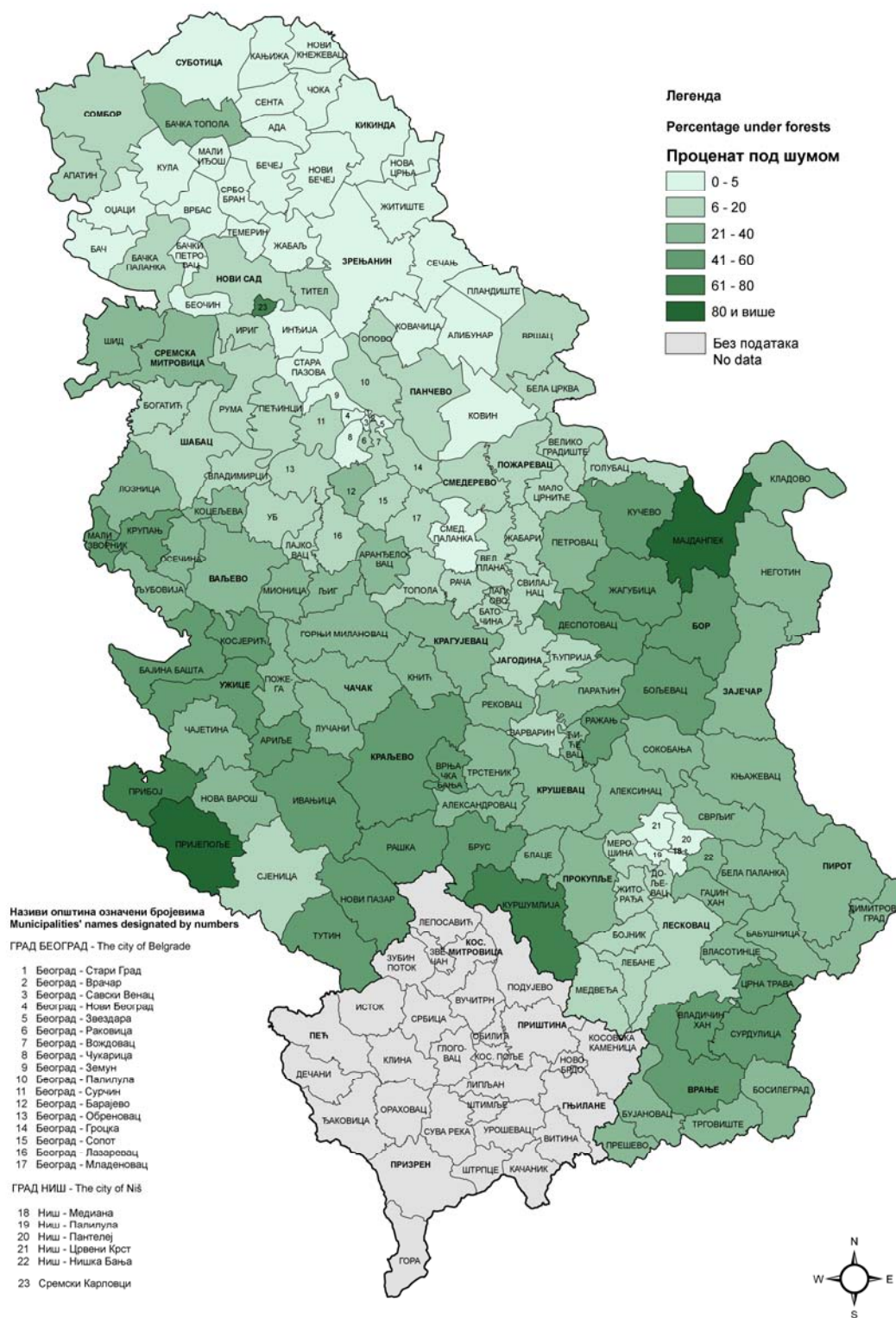
ПОВРШИНА ЛОВИШТА Area of hunting grounds			Ловци Hunters	Фазанерије Pheasanteries	Хранилишта за дивљач Feeding places for game	
укупно Total	под шумом Under forests	пернату Feather game			длакаву Hairy game	
хиљ. ha / thous. ha					број / Number	
2001	6713	4050	87009	51	19103	7652
2003	6779	1547	89263	39	21315	7032
2005	7026	1726	84834	612	23433	8025

## 13.16. БРОЈНО СТАЊЕ И ОДСТРЕЛ ДИВЉАЧИ, 2001, 2003. И 2005.

## GAME NUMBER AND GAME SHOT 2001, 2003 AND 2005

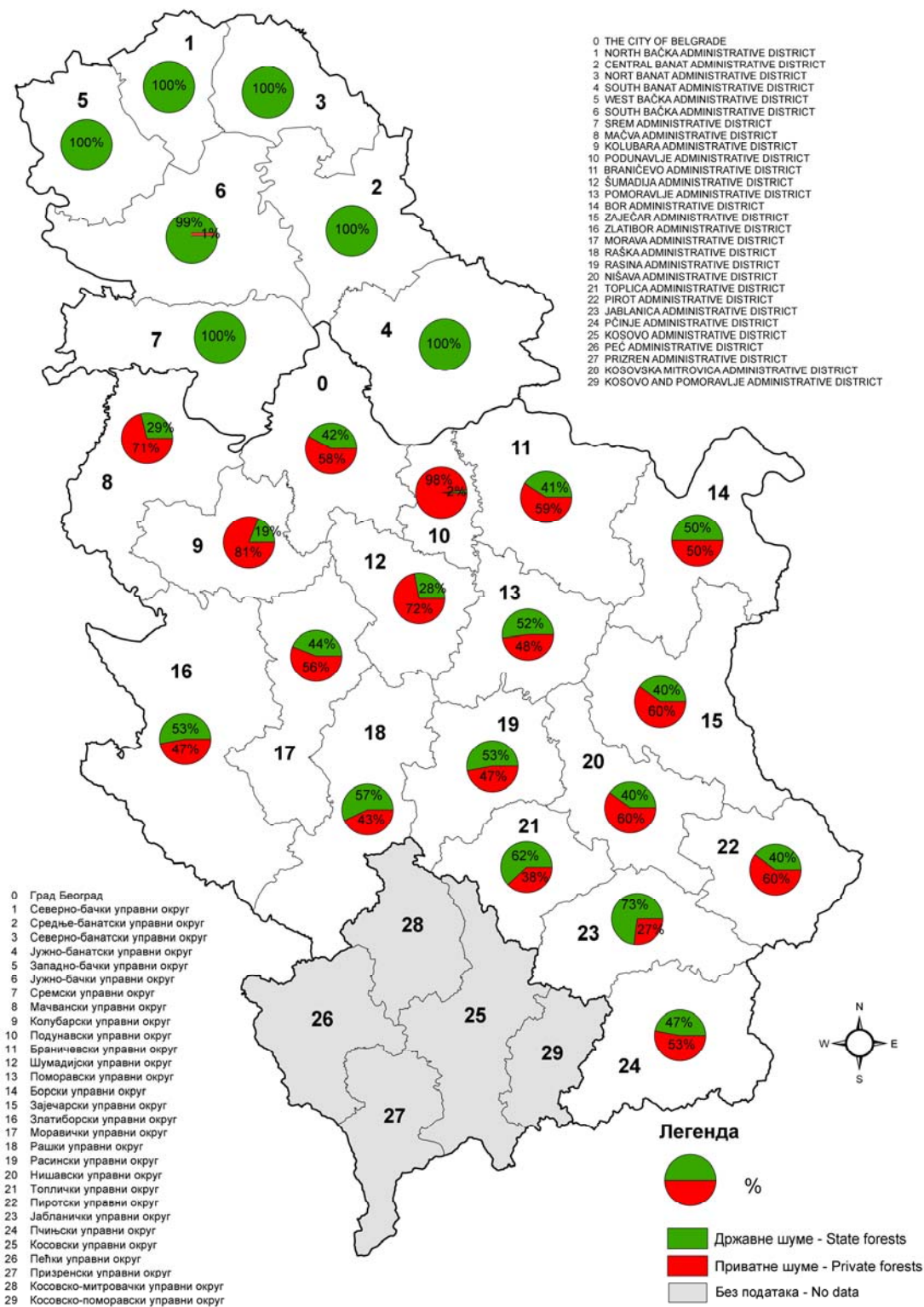
	Јелен Deer	Срна, хиљ. Common roe, thous.	Дивокоза Chamois	Медвед Bear	Зећ, хиљ. Common hare, thous.	Дивља свиња Wild boar	Јаребица, хиљ. Partridge, thous.		Фазан, хиљ. Common pheasant, thous.
							пољска Common partridge	камењарка Rock red-legged partridge	
<b>Бројно стање дивљачи / Game number</b>									
2001	3206	92	361	45	499	13452	212	27	372
2003	4934	103	402	81	583	20970	239	6	391
2005	4869	106	110	56	609	17215	257	2	409
<b>Одстрел дивљачи / Game shot</b>									
2001	314	4	14	-	74	2682	5	-	124
2003	892	5	17	-	95	3592	7	-	127
2005	884	5	20	-	104	3918	10	-	165

## ПОВРШИНА ШУМА У УКУПНОЈ ПОВРШИНИ ОПШТИНА FORESTS' AREA IN THE TOTAL AREA OF MUNICIPALITIES



# ОДНОС ДРЖАВНИХ И ПРИВАТНИХ ШУМА ПО УПРАВНИМ ОКРУЗИМА У РЕПУБЛИЦИ СРБИЈИ

## STATE AND PRIVATE FORESTS' RATIO BY ADMINISTRATIVE DISTRICTS IN THE REPUBLIC OF SERBIA





# ИНДУСТРИЈА

## INDUSTRY



## ИНДУСТРИЈА

### Извори и методи прикупљања података

Статистика индустрије обезбеђује податке из књиговодствене, кадровске и др. евиденције и документације извештајних јединица. Статистика их прикупља посредством месечних, тромесечних и годишњих извештаја.

Месечним извештајем индустрије прикупљају се натурални подаци о производњи и броју запослених, док се тромесечним извештајем индустрије прикупљају подаци о утрошку сировина, електроенергије и горива. На основу тих података обрачунавају се индекси производње, потрошње, запослених и продуктивности рада у индустрији.

Подаци за биланс производње и потрошње електроенергије прикупљају се у оквиру посебних истраживања, која спроводи статистика енергетике.

### Обухватност

До 2001. године, према Јединственој класификацији делатности, под индустријом се подразумева производња електроенергије, рударство и фабрика прерада рударских, шумских и пољопривредних сировина.

Применом Класификације делатности од 1. јануара 2001. године, индустрија обухвата делатности сектора В, Г и Д Класификације делатности, где је сектор В - Вађење руда и камена, сектор Г - Прерађивачка индустрија, а сектор Д - Производња и снабдевање електричном енергијом, гасом и водом.

Извештајем индустрије обухваћена су предузећа која су регистрована у секторима В, Г и Д Класификације делатности, као и делови неиндустријских предузећа који обављају индустријску делатност. Месечним извештајем индустрије прате се извештајне јединице које имају 20 и више запослених и које заједно чине 80% вредности друштвеног производа за сваку област. Подацима није обухваћена војна производња.

### Дефиниције

Индустрија је делатност у којој се обавља производња различитих производа и прерада сировина минералног, биљног, животињског или вештачког порекла.

*Индустријско предузеће* је субјекат чија је претежна делатност индустријска производња.

*Индустријски производи* су дефинисани као укупна готових производа наведених у номенклатури производа, која је трајан основ за приказивање индустријске производње.

## INDUSTRY

### Sources and methods of data collection

Data on Industry Statistics originate from bookkeeping records, personnel and other documentation of reporting units. These data are collected by means of monthly, annual and multi-annual reports.

By means of monthly industry report, the data regarding production and number of employees are collected, while by means of three-months reports the data regarding consumption of raw materials, electric power and fuels are presented. These data are used for the production, consumption, employees, and labor productivity indices' computation.

Data for the electric power generation and consumption balance are collected within special surveys conducted by statistical offices.

### Coverage

Up to 2001, according to the Uniform Classification of Economic Activities, industry comprises electric power generation, mining and mine, forest and agricultural raw materials' processing.

Since January 1<sup>st</sup> 2001, the Classification of Activities has been applied. According to it, the Industry comprises activities of C, D and E sectors of the Classification of Activities, where sector C refers to Mining and quarrying, sector D to Manufacturing and sector E to electric power generation, gas and water supply.

Industry report covers enterprises that are, according to the Classification of Activities, classified in the sectors B, G and D, as well as parts of non-industrial enterprises performing industrial activity. By monthly industry reports reporting units that have 20 employees and more and that make together 20% of value of social product for each field are followed. Military production data are not included.

### Definitions

*Industry* is the production activity of various products and raw materials processing of mineral, floral, faunal or artificial origin.

*An industrial enterprise* is an entity with the industrial production, as the prevailing activity.

*Manufactured goods* are defined as total finished production of products listed in the products' nomenclature, being a permanent base for industrial production's presentation.

У овом годишњаку налазе се индекси који су за 2002. и 2003. годину обрачунавани према Јединственој класификацији делатности (ЈКД), а затим шифарском везом приказани по новој Класификацији делатности. Због тога што Јединствена класификација делатности није обухватала занатство, дистрибуцију гасовитих горива, дистрибуцију паре и топле воде, сакупљање, пречишћавање и дистрибуцију воде и издавачку делатност, подаци о тим активностима нису укључени у индекс индустријске производње. Подаци за период 2004–2006. године обрачунавани су према новој Класификацији делатности. Индустријски производи дати су према новој Номенклатури индустријских производа, која је у сагласности са Класификацијом делатности.

*Индекс физичког обима индустријске производње* изражава промене у обиму целокупне индустријске производње.

Обрачун се заснива на месечним и годишњим подацима о готовој производњи, који се исказују у натуралном облику, према Номенклатури производа за месечни извештај и мерилима пондерационог система.

За обрачун индекса индустријске производње за 2002. и 2003. годину примењивани су пондерациони коефицијенти обрачунати на основу података о индустријској производњи Србије и Црне Горе у 1995. години, док су за обрачун индекса за период 2004 – 2006. године примењивани пондерациони коефицијенти обрачунати на основу података о индустријској производњи Републике Србије у 2002. години.

*Индекс запослених обухвата* само запослене у индустријским делатностима (без запослених који у индустријским предузећима раде у неиндустријским делатностима).

*Индекс продуктивности рада у индустрији* изражава динамику друштвене продуктивности рада, која представља однос индекса физичког обима производње и индекса запослених.

#### Методолошки материјали

Објашњења примењених метода и упутства за прикупљање података штампана су у едицији СЗС *Методолошки материјали*, у свескама бр.: 1, 16, 29, 58, 68, 82, 103, 104, 113, 123, 129, 139, 159, 191, 201, 222, 224, 247, 248, у "Службеном листу СФРЈ", бр. 5/84, 66/86 и 6/90, у "Службеном листу СРЈ", бр. 27/02 и у едицији РЗС *Методологије и стандарди*, у свесци бр. 10.

This Yearbook include indices that have been calculated for the period from 2002 to 2003, according to the Uniform Classification of Activities. They are shown by code connection according to the new Classification of Activities. Since the Uniform Classification of Activities did not cover crafts, gaseous fuels distribution, steam and hot water distribution, collection, water purification and distribution and publishing, data regarding cited activities are not included in the industrial production index. Data for the year 2004 and 2005 are calculated according to the new Classification of Activities. Industrial products are shown according to the new Nomenclature of Industrial Products that is in accordance with the Classification of Activities.

*Index of physical volume of industrial production* represents changes in volume of total industrial production.

Computation is based on monthly and annual final production data, shown in physical terms according to Nomenclature of Products for monthly report and criteria of weighting system.

For industrial production index computation from the period 2001-2003, weighting coefficients were used, calculated on the basis of industrial production data of Serbia and Montenegro in 1995, while for production index computation in 2004 and 2006 weighting coefficients calculated on the basis of industrial production data of Serbia and Montenegro in 2002. were used.

*Index of employees* covers only employees within industrial activities (excluding employees in industrial enterprises engaged in non-industrial activities).

*Indices of labour productivity in industry* show social labor productivity dynamics, representing the ratio of physical production volume indices and employees' indices.

#### Methodological papers

Explanations on methodology applied and instructions for data collection were published in Methodological Papers No. 1, 16, 29, 58, 68, 82, 103, 104, 113, 123, 129, 139, 159, 191, 201, 222, 224, 247, 248 and in the "Official Journal of FRY" No. 5/84, 66/86 and 6/90 and "Official Journal of FRY" No. 27/02 and in the Republic Statistical Office's Edition *Methodologies and standards*, in Methodological Paper No. 10.

14.1. ЕНЕРГЕТСКИ БИЛАНС ЕЛЕКТРИЧНЕ ЕНЕРГИЈЕ<sup>1)</sup>ENERGY BALANCE OF ELECTRICITY<sup>1)</sup>

GWh

GWh

	Република Србија / Republic of Serbia		
	2005 <sup>2)</sup>	2006 <sup>3)</sup>	
<b>Производња енергије трансформацијом</b>	<b>36474</b>	<b>36481</b>	<b>Electricity production by transformation</b>
Хидроелектране	12032	10965	Hydro power plants
Термоелектране	24254	25378	Thermal power plants
Индустријске енергетске	188	138	Autoproducer thermal power plants
Увоз <sup>4)</sup>	6751	8567	Import <sup>4)</sup>
Извоз <sup>4)</sup>	8694	9377	Export <sup>4)</sup>
<b>Укупно расположива енергија</b>	<b>34531</b>	<b>35671</b>	<b>Total energy supply</b>
Сопствена потрошња у енергетском сектору	3519	3693	Consumption by conversion sector
Губици у преносу и дистрибуцији	5349	5725	Distribution's and transfer's losses
<b>Енергија расположива за финалну потрошњу</b>	<b>25663</b>	<b>26253</b>	<b>Net supply for use within the country</b>
<b>Финална потрошња енергије</b>	<b>25663</b>	<b>26253</b>	<b>Final consumption</b>
Индустрија	5757	6336	Industry
Грађевинарство	297	190	Construction
Саобраћај	246	256	Transport
Домаћинства	14191	14062	Households
Пољопривреда	216	214	Agriculture
Остали потрошачи	4956	5195	Other consumers

<sup>1)</sup> Биланс електричне енергије урађен је по стандардима Међународне агенције за енергетику (IEA).

<sup>2)</sup> Коначни подаци.

<sup>3)</sup> Претходни подаци.

<sup>4)</sup> Увоз и извоз обухватају сав улаз електричне енергије у земљу, односно сав излаз електричне енергије из земље по било ком основу.

<sup>1)</sup> Energy Balance of Electricity according to Methodology of International Energy Agency (IEA).

<sup>2)</sup> Final data.

<sup>3)</sup> Preliminary data.

<sup>4)</sup> Export and Import cover all electricity entrance to the country and all electricity exit from the country.

## 14.2. ПОТРОШЊА ЕЛЕКТРИЧНЕ ЕНЕРГИЈЕ И ГОРИВА У

## ELECTRICITY AND FUEL CONSUMPTION

ИНДУСТРИЈИ<sup>1)</sup>, 2002-2006.IN INDUSTRY<sup>1)</sup>, 2002-2006

	Електро- енергија, GWh <i>Electricity, GWh</i>	Антра- цит, хиљ. тона <i>Antracite, thous. tons</i>	Кокс, хиљ. тона <i>Coke, thous. tons</i>	Камени угаљ, хиљ. тона <i>Hard coal, thous. tons</i>	Мрки угаљ, хиљ. тона <i>Brown coal, thous. tons</i>	Лигнит, хиљ. тона <i>Lignite, thous. tons</i>	Течна горива, хиљ. тона <i>Liquid fuels, thous. tons</i>	Мазут, хиљ. тона <i>Mazout, thous. tons</i>	При- родни гас, мил. м <sup>3</sup> <i>Natural gas, mill. m<sup>3</sup></i>	Течни гас, хиљ. тона <i>Liquid gas, thous. tons</i>	
<b>Република Србија</b>											<b>Republic of Serbia</b>
2002	8594	15	46	42	48	79	86	263	1075	9	2002
2003	7631	25	26	30	35	61	140	297	806	6	2003
2004	9052	29	21	27	46	58	155	251	762	14	2004
2005	9453	6	53	41	211	48	170	226	720	11	2005
<b>2006</b>	<b>9827</b>	<b>64</b>	<b>84</b>	<b>47</b>	<b>173</b>	<b>51</b>	<b>221</b>	<b>213</b>	<b>756</b>	<b>15</b>	<b>2006</b>
Централна Србија	7908	47	64	41	8	42	60	84	312	13	Central Serbia
Војводина	1919	17	20	6	165	9	161	129	444	2	Vojvodina

<sup>1)</sup> Укључене су и количине утрошене у електропривреду.

<sup>1)</sup> Quantities used in electricity generation, transmission and distribution included.



14.3. ИНДЕКСИ ИНДУСТРИЈСКЕ ПРОИЗВОДЊЕ И  
ПРОДУКТИВНОСТИ РАДА, 2002-2006.INDICES OF INDUSTRIAL PRODUCTION AND LABOUR  
PRODUCTIVITY, 2002-2006

Претходна година = 100

Previous year = 100

	Индустријска производња / Industrial production			Продуктивност рада / Labour productivity		
	Република Србија / Republic of Serbia			Република Србија / Republic of Serbia		
	укупно Total	централна Србија Central Serbia	Војводина Vojvodina	укупно Total	централна Србија Central Serbia	Војводина Vojvodina
2002	101,8	101,6	102,2	112,7	112,9	112,2
2003	97,0	96,6	97,9	110,9	110,3	112,1
2004	107,1	107,0	107,2	112,5	112,6	111,9
2005	100,8	99,8	102,6	109,0	108,1	110,7
2006	104,7	105,7	102,8	114,2	116,1	110,2

14.4. ИНДЕКСИ ИНДУСТРИЈСКЕ ПРОИЗВОДЊЕ,  
ПО ОБЛАСТИМА, 2002-2006.INDICES OF INDUSTRIAL PRODUCTION  
BY DIVISIONS, 2002-2006

Претходна година = 100

Previous year = 100

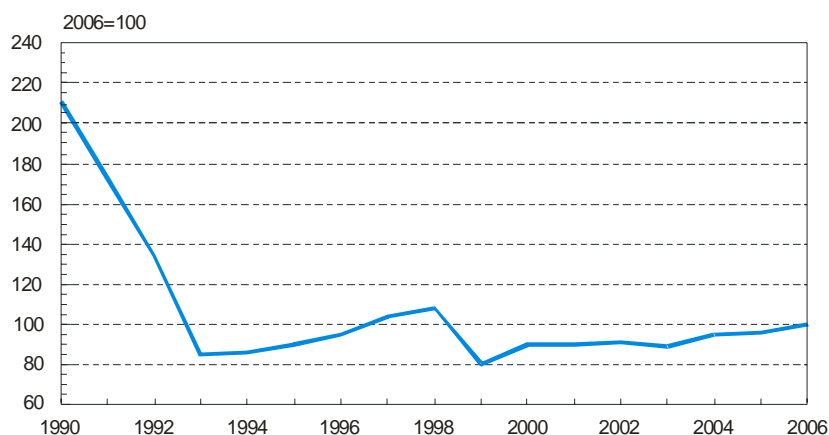
	2002	2003	2004	2005	2006	
<b>Индустрија – укупно</b>	101,8	97,0	107,1	100,8	104,7	<b>Industry – total</b>
<b>Вађење руда и камена</b>	101,6	100,8	99,3	102,1	104,1	<b>Mining and quarrying</b>
Вађење енергетских сировина	97,4	105,3	98,2	100,0	102,8	Mining and quarrying of energy-producing materials
Вађење угља	101,7	108,3	101,9	102,9	104,6	Mining of coal
Вађење сирове нафте и гаса, услуге	86,2	95,7	93,9	96,5	100,5	Extraction of crude petroleum and gas, service activities
Вађење осталих сировина и материјала	112,1	91,0	107,5	115,9	111,6	Mining and quarrying except energy-producing materials
Вађење руда метала	112,8	71,7	93,7	105,8	93,2	Mining of metal ores
Вађење осталих руда и камена	111,8	99,7	109,4	117,2	113,6	Other mining and quarrying
<b>Прерађивачка индустрија</b>	102,7	95,4	109,6	99,3	105,3	<b>Manufacturing</b>
Прехрамбени производи, пића и дуван	108,7	97,8	102,8	105,4	105,8	Manufacture of food products, beverages and tobacco
Производња прехрамбених производа и пића	107,9	98,0	103,2	104,6	105,3	Manufacture of food products and beverages
Производња дуванских производа	119,1	95,6	97,6	114,6	111,3	Manufacture of tobacco products
Производња текстила и текстилних производа	78,9	67,3	96,9	85,8	97,0	Manufacture of textiles and textile products
Производња текстилних предива и тканина	87,2	71,9	98,3	92,8	95,9	Manufacture of textile yarns and textiles
Производња одевних предмета и крзна	67,0	58,7	95,8	79,6	98,1	Manufacture of wearing apparel and fur
Прерада коже и производња предмета од коже	75,5	79,1	83,8	100,4	99,1	Manufacture of leather and leather products
Производња коже и предмета од коже, обуће	75,5	79,1	83,8	100,4	99,1	Manufacture of leather and leather products, footwear manufacture
Прерада дрвета и производи од дрвета	68,8	71,2	116,0	77,6	97,8	Manufacture of wood and wood products
Прерада и производи од дрвета и плуте	68,8	71,2	116,0	77,6	97,8	Manufacture of wood, wood products and cork
Производња папира, издавање и штампање	100,9	89,3	104,9	93,5	101,4	Manufacture of paper, publishing and printing activities
Производња целулозе, папира и прерада папира	102,9	86,9	102,6	92,6	96,1	Manufacture of pulp, paper and paper products
Издавање, штампање и репродукција	95,4	97,0	106,6	94,1	105,0	Publishing, printing and reproduction
Производња кокса и деривата нафте	130,9	99,6	121,9	97,3	103,5	Manufacture of coke and refined petroleum products
Производња кокса и деривата нафте	130,9	99,6	121,9	97,3	103,5	Manufacture of coke and refined petroleum products
Производња хемијских производа и влакана	100,8	113,8	118,0	103,8	108,3	Manufacture of chemical products and fibers
Производња хемикалија и хемијских производа	100,8	113,8	118,0	103,8	108,3	Manufacture of chemicals and chemical products

14.4. ИНДЕКСИ ИНДУСТРИЈСКЕ ПРОИЗВОДЊЕ,  
ПО ОБЛАСТИМА, 2002-2006. (наставак)INDICES OF INDUSTRIAL PRODUCTION  
BY DIVISIONS, 2002-2006 (continued)

Претходна година = 100

Previous year = 100

	2002	2003	2004	2005	2006	
Производња производа од гуме и пластике	108,0	99,6	104,7	109,2	95,8	Manufacture of rubber and plastic products
Производња производа од гуме и пластике	108,0	99,6	104,7	109,2	95,8	Manufacture of rubber and plastic products
Производња производа од осталих минерала	100,6	86,5	102,8	97,7	106,6	Manufacture of other mineral products
Производња производа од осталих минерала	100,6	86,5	102,8	97,7	106,6	Manufacture of other mineral products
Производња метала и металних производа	105,3	99,8	132,2	116,7	118,3	Manufacture of metals and metal products
Производња основних метала	107,6	101,5	141,9	121,8	122,7	Manufacture of basic metals
Производња металних производа, осим машина	101,6	96,9	112,0	103,2	104,5	Manufacture of metal products, except machinery
Производња осталих машина и уређаја	101,7	90,2	142,5	60,9	86,2	Manufacture of other machinery and equipment
Производња осталих машина и уређаја	101,7	90,2	142,5	60,9	86,2	Manufacture of other machinery and equipment
Производња електричних и оптичких уређаја	117,4	88,1	106,0	82,8	91,0	Manufacture of electrical and optical equipment
Производња канцеларијских и рачунских машина	14,2	2,9	128,3	25,6	81,1	Manufacture of office machinery and computers
Производња др. електричних машина и апарата	107,5	93,7	115,9	104,9	99,5	Manufacture of other electrical machinery and apparatus
Производња радио, ТВ и комуникационе опреме	171,7	76,5	48,7	90,2	39,7	Manufacture of radio, television and communication equipment
Прозв. прецизних и оптичких инструмената	98,0	72,8	111,2	80,4	92,7	Manufacture of precision and optical instruments
Производња саобраћајних средстава	112,8	90,5	97,3	114,7	92,3	Manufacture of transport equipment
Производња моторних возила и приколица	114,6	91,2	99,7	120,3	91,2	Manufacture of motor vehicles and trailers
Производња осталих саобраћајних средстава	105,6	87,4	88,9	92,9	98,0	Manufacture of other transport equipment
Остала прерађивачка индустрија	94,1	97,8	95,0	89,3	162,4	Manufacturing N.E.C.
Производња намештаја и сл. производа	93,9	98,5	92,1	92,3	165,5	Manufacture of furniture and related products
Рециклажа	97,4	88,2	125,6	66,0	128,7	Recycling
Производња ел. енергије, гаса и воде	98,3	102,3	99,9	106,6	102,2	Electricity, gas and water supply
Производња ел. енергије, гаса и топле воде	98,3	102,3	99,9	107,7	102,4	Electricity, gas and hot water supply
Пречишћавање и дистрибуција воде	...	...	99,9	96,6	100,9	Water purification and distribution

Граф. 14.1. ИНДУСТРИЈСКА ПРОИЗВОДЊА У РЕПУБЛИЦИ СРБИЈИ  
INDUSTRIAL PRODUCTION IN REPUBLIC OF SERBIA

## 14.5. ИНДУСТРИЈСКИ ПРОИЗВОДИ, 2005. И 2006.

## INDUSTRIAL PRODUCTS, 2005 AND 2006

	Република Србија / Republic of Serbia				
	укупно Total		централна Србија Central Serbia	Војводина Vojvodina	
	2005	2006	2006		
<b>Вађење и брикетирање угља</b>					<b>Mining and briquetting of coal</b>
<b>Угаљ – укупно, хиљ. тона</b>	35635	37391	37192	199	<b>Coal-total, thous. tons</b>
Камени угаљ, хиљ. тона	65	65	65	-	Hard coal, thous. tons
Мрки угаљ, хиљ. тона	363	316	316	-	Brown coal, thous. tons
Лигнит, хиљ. тона	34565	36404	36205	199	Lignite, thous. tons
Сушени лигнит, хиљ. тона	642	606	606	-	Dried lignite, thous. tons
<b>Вађење сирове нафте и гаса</b>					<b>Extraction of crude petroleum and gas</b>
Сирова нафта, хиљ. тона	648	654	13	641	Crude petroleum, thous. tons
Природни гас, мил. m³	282	280	-	280	Natural gas, mill. m³
<b>Вађење руда метала</b>					<b>Mining of metal ores</b>
Оловно-цинкана руда, хиљ. тона	162	172	172	-	Lead-zinc ore, thous. tons
Руда бакра, хиљ. тона	6005	5775	5775	-	Copper ore, thous. tons
<b>Вађење руда неметала и камена</b>					<b>Mining of non-metal ores and quarrying</b>
Обликовани мермерни и гранитни блокови, тона	3950	5194	5194	-	Formed marble and granite blocks, tons
Природни песак, хиљ. m³	732	690	86	604	Natural sand, thous. m³
Облуди, шљунак, ломљен или дробљен камен, хиљ. m³	6824	7943	7080	863	Round pebbles, gravel, crashed and broken stone, thous. m³
Глина и каолин, хиљ. тона	135	209	209	-	Clay and kaolin, thous. tons
Азбестна руда, тона	4080	4500	4500	-	Asbestos ore, tons
<b>Производња прехранбених производа и пића</b>					<b>Manufacture of food products and beverages</b>
Сирова кожа, тона	2207	3033	2025	1008	Raw leather, tons
Кобасичарски производи, тона	59971	56446	14806	41640	Sausages, tons
Месне конзерве, полуготова и готова јела од меса, тона	15309	15364	2947	12417	Canned meat, semi-finished and finished meals of meat, tons
Сокови од воћа и поврћа, тона	167936	179999	67190	112809	Fruit and vegetable juices, tons
Џемови, пекмези и мармеладе, тона	5369	4000	2075	1925	Jams and marmalades, tons
Рафинисана биљна уља за исхрану, тона	102659	108483	7649	100834	Vegetable oils, refined, tons
Маргарин и хидриране биљне масти, тона	42290	42618	312	42306	Margarine and hydrated vegetable fats, tons
Сиреви, тона	17193	17416	9045	8371	Cheese, tons
Брашно, хиљ. тона	530	524	119	405	Flour, thous. tons
Рафинисани шећер, хиљ. тона	387	430	-	430	Sugar, refined, thous. tons
Храна за узгој животиња, хиљ. тона	532	616	278	338	Food for animal upbringing, thous. tons
Какао, чоколада и чоколадни производи, тона	35381	39101	19631	19470	Cocoa, chocolate and chocolate products, tons
Пиво, хиљ. hl	5206	6451	1014	5437	Beer, thous. hl
<b>Производња дуванских производа</b>					<b>Manufacturing of tobacco products</b>
Ферментисани дуван, тона	4123	8627	3396	5231	Tobacco, fermented, tons
Цигарете, мил. ком.	17324	18267	18267	-	Cigarettes, mill. units
<b>Производња текстилних предива и тканина</b>					<b>Manufacture of textile yarns and textiles</b>
Предива памучног типа¹), тона	765	600	600	-	Cotton yarn¹), tons
Предива вуненог типа, тона	535	477	75	402	Woolen yarn, tons
Тканине памучног типа ²), хиљ. m²	11765	16040	4655	11385	Cotton fabrics ²), thous. m²
Тканине вуненог типа, хиљ. m²	103	41	34	7	Woolen fabrics, thous. m²
Рубље за домаћинство, хиљ. m²	1499	1372	1372	-	Household underwear, thous. m²
Теписи и прекривачи за под, хиљ. m²	7086	8196	234	7962	Carpets and floor coverings, thous. m²
Чарапе, хиљ. пари	76934	68984	11469	57515	Hosiery, thous. pairs
<b>Производња одевних предмета и крзна</b>					<b>Manufacture of wearing apparel and fur</b>
Кожна одећа, хиљ. ком.	35	32	29	3	Leather clothing, thous. units
Радна одећа, хиљ. ком.	633	735	698	37	Working clothing, thous. units
Остала одећа, хиљ. ком.	2817	2931	2649	282	Other clothing, thous. units
Рубље³), хиљ. ком.	7398	7270	5999	1271	Underwear³), thous. units

1) Укључено је и предиво од вештачког (целулозног) влакна.

2) Укључене су и тканине од вештачког (целулозног) предива.

3) Није укључено рубље за домаћинство.

1) Including also cellulose fiber yarn.

2) Including also cellulose yarn fabrics.

3) Underwear for households not included.

## 14.5. ИНДУСТРИЈСКИ ПРОИЗВОДИ, 2005. И 2006. (наставак)

## INDUSTRIAL PRODUCTS, 2005 AND 2006 (continued)

	Република Србија / Republic of Serbia				
	укупно Total		централна Србија Central Serbia	Војводина Vojvodina	
	2005	2006	2006		
<b>Производња коже, предмета од коже и обуће</b>					<b>Manufacture of leather, leather products and footwear</b>
Цела штавлена кожа говеда и копитара, хиљ. м²	262	200	2	198	Whole tanned leather of cattle and ungulates, thous. m²
Цепана и остала кожа говеда и копитара, хиљ. м²	102	84	-	84	Chopped and other leather of cattle and ungulates, thous. m²
Овчија и јагњећа кожа, обрађена након штавлена, хиљ. м²	91	51	2	49	Sheep and lamb leather, treated after tanning, thous. m²
Свињска кожа, обрађена након штавлена, хиљ. м²	64	74	12	62	Swine leather, treated after tanning, thous. m²
Обућа од гуме или пластичних маса, хиљ. пари	1992	1996	1932	64	Rubber footwear and plastic matter footwear, thous. pairs
Обућа с лицем од коже или вештачке коже, хиљ. пари	3143	3679	1426	2253	Leather footwear or artificial leather footwear, thous. pairs
<b>Производи од дрвета и плуте, сем намештаја</b>					<b>Products of wood and cork, except furniture</b>
Резана грађа четинара, хиљ. м³	14	14	14	-	Sawn wood, coniferous, thous. m³
Резана грађа лишћара, хиљ. м³	38	44	34	10	Sawn wood, broadleaved, thous. m³
Шперплоче, м³	10381	12192	1999	10193	Plywood, m³
Плоче влакнатице, м³	28206	30076	30076	-	Fibre boards, m³
Фурнир, м³	10492	9659	694	8965	Veneer, m³
Паркет, м²	331488	346996	168964	178032	Parquet, m²
<b>Производња целулозе, папира и прерада папира</b>					<b>Manufacture of pulp, paper and paper products</b>
Папир и картон, тона	102565	92263	82945	9318	Paper and cardboard, tons
Таласasti папир и картон, тона	44274	48360	39404	8956	Corrugated paper and cardboard, tons
Амбалажа од папира и картона, тона	66634	67278	50805	16473	Paper and cardboard containers, tons
Папирни производи за домаћинство, санитарне и тоалетне потребе, тона	18056	16424	16038	386	Paper products for households, sanitary and toilette needs, tons
<b>Издавачка делатност, штампање и репродукција снимљених медија</b>					<b>Publishing, printing and reproduction of recorded media</b>
Штампање новина, тона	37697	45892	35636	10256	Printing of newspapers, tons
Штампање књига и брошура, тона	4663	4966	3244	1722	Printing of books and brochures, tons
<b>Производња кокса и деривата нафте</b>					<b>Manufacture of coke and refined petroleum products</b>
Бензин, хиљ. тона	728	774	-	774	Petrol, thous. tons
ВАЈТ-шпиритус, тона	819	247	-	247	VAJT-spirit, tons
Петролеј (керозин), хиљ. тона	47	52	-	52	Petroleum (kerosene), thous. tons
Дизел гориво, хиљ. тона	876	879	-	879	Diesel fuel, thous. tons
Уље за ложење, хиљ. тона	-	115	-	115	Crude oil, thous. tons
Мазут, хиљ. тона	900	649	-	649	Residual fuel oil, thous. tons
Масти и мазива, тона	30188	38902	15843	23059	Fuels and lubricants, tons
<b>Производња хемикалија и хемијских производа</b>					<b>Manufacture of chemicals and chemical products</b>
Боје и пигменти, тона	2821	3013	-	3013	Colors and pigments, tons
Сумпорна киселина, хиљ. тона	201	90	90	-	Sulphuric acid, thous. tons
Фосфорна киселина, хиљ. тона	17	15	15	-	Phosphoric acid, thous. tons
Азотна киселина, хиљ. тона	171	95	-	95	Nitric acid, thous. tons
Амонијак, хиљ. тона	135	97	16	81	Ammonia, thous. tons
Азотна ђубрива, тона	596408	339868	-	339868	Nitric fertilizers, tons
Фосфорна ђубрива, тона	8080	2250	2250	-	Phosphoric fertilizers, tons
Комплексна ђубрива, хиљ. тона	181	96	38	58	Complex fertilizers, thous. tons
Мешана ђубрива, тона	79758	48667	-	48667	Mixed fertilizers, tons
Пластичне масе у примарним облицима, хиљ. тона	172	183	6	177	Plastic matter in basic forms, thous. tons

## 14.5. ИНДУСТРИЈСКИ ПРОИЗВОДИ, 2005. И 2006. (наставак)

## INDUSTRIAL PRODUCTS, 2005 AND 2006 (continued)

	Република Србија / Republic of Serbia				
	укупно Total		централна Србија Central Serbia	Војводина Vojvodina	
	2005	2006	2006		
Пестициди и остале хемикалије за пољопривреду, тона	5805	6157	5009	1148	Pesticides and other chemicals for agriculture, tons
Сапуни, тона	2429	2974	1889	1085	Soaps, tons
Детерџенти, тона	87113	98111	65203	32908	Detergents, tons
Тоалетни препарати, тона	6231	5767	3216	2553	Toilette accessories, tons
<b>Производи од гуме и пластике</b>					<b>Manufacture of rubber and plastic products</b>
Спољне гуме за возила, хиљ. ком.	8114	8035	7701	334	Pneumatic tires for vehicles, thous. units
Унутрашње гуме за возила, хиљ. ком.	4731	5195	5192	3	Tires, inner, for vehicles, thous. units
Амбалажа од пластичних маса, тона	34879	34125	28562	5563	Packing containers, plastic matters, tons
Производи за грађевинарство од пластичних маса, тона	42704	33741	3243	30498	Construction products of plastic matters, tons
<b>Производи од неметалних минерала</b>					<b>Other non-metallic mineral products</b>
Шупље стакло, тона	47696	48749	48509	240	Glass, hollow, tons
Керамика за домаћинство, тона	202	49	39	10	Earthenware for household use, tons
Ватростални керамички производи, тона	52693	36866	36866	-	Fireproof earthenware products, tons
Керамичке плочице и подне плоче, хиљ. m²	5790	7079	2026	5053	Ceramics tiles and floor boards, thous. m²
Цигла и блокови, мил. ком. нормалног формата	1028	1036	691	345	Bricks and blocks, mill. units standard pattern
Цреп, мил. ком.	231	239	26	213	Tiles, mill. units
Цемент, хиљ. тона	2276	2565	1430	1135	Cement, thous. tons
Малтери, тона	101591	119854	78860	40994	Plaster, tons
Битуменске мешавине, тона	313174	350307	350307	-	Bituminous mixtures, tons
<b>Производња основних метала</b>					<b>Manufacture of basic metals</b>
Сирово гвожђе у примарним облицима, тона	1115195	1529177	1529177	-	Pig iron in primary forms, tons
Пљоснати ваљани производи од челика, тона	1890330	2397918	2397918	-	Flat rolled steel products, tons
Цеви од гвожђа и челика, тона	37557	42231	41796	435	Iron and steel pipes, tons
Сирови алуминијум и легуре алуминијума, тона	348	1219	1219	-	Pig aluminum and aluminum alloys, tons
Шипке, профили, жица, лимови, траке и цеви од алуминијума и легура алуминијума, тона	50195	57208	55878	1330	Bars, profiles, wire, sheet metal, strips and aluminum and aluminum alloys' pipes, tons
Шипке, профили, жица, лимови, траке и цеви од олова и легура олова, тона	128	141	141	-	Bars, profiles, wire, sheet metal, strips and lead and lead alloys' pipes, tons
Шипке, профили, жица, лимови, траке и цеви од калаја и легура калаја, kg	-	-	-	-	Bars, profiles, wire, sheet metal, strips and tin and tin alloys' pipes, kg
Електролитички бакар, хиљ. тона	31	41	41	-	Copper, electrolytic, thous. tons
Шипке, профили, жица, лимови, траке и цеви од бакра и легура бакра, тона	50200	50385	49735	650	Bars, profiles, wire, sheet metal, strips and copper and copper alloys' pipes, tons
Остали обојени метали и производи од њих, kg	18878	23473	23473	-	Other non-ferrous metals and their products, kg
Ливени производи од гвожђа, тона	61922	65290	19991	45299	Cast iron, tons
Ливени производи од челика, тона	13874	12270	9900	2370	Cast steel, tons
Ливени производи од алуминијума, тона	1249	1797	859	938	Cast aluminum, tons
Ливени производи од осталих обојених метала, тона	367	225	201	24	Cast products of other non-ferrous metals, tons
<b>Производња стандардних металних производа, осим машина</b>					<b>Manufacture of metal products, excluding machinery</b>
Производња металних конструкција, хиљ. тона	14	12	9	3	Production of metal constructions, thous. tons
Цистерне, резервоари и судови од метала, тона	4311	4312	2898	1414	Cisterns, tanks and metal containers, tons
Ручни алат, тона	33	18	18	-	Tools, manual, tons
Браве и окови, тона	1557	1569	629	940	Locks and hardware, tons
Бурад и слична амбалажа од челика, тона	1763	2029	476	1553	Steel drums and similar steel packing containers, tons
Амбалажа од алуминијума, тона	7423	5991	5991	-	Aluminum packing containers, tons
Жичани производи, тона	23502	19792	5271	14521	Wire products, tons

## 14.5. ИНДУСТРИЈСКИ ПРОИЗВОДИ, 2005. И 2006. (наставак)

## INDUSTRIAL PRODUCTS, 2005 AND 2006 (continued)

	Република Србија / Republic of Serbia				
	укупно Total		централна Србија Central Serbia	Војводина Vojvodina	
	2005	2006	2006		
Везни елементи, вијачни производи, ланци и опруге, тона	10335	15768	6296	9472	Fasteners, winnower products, chains and coils, tons
<b>Производња машина, уређаја и апарата за домаћинство</b>					<b>Manufacture of machinery and equipment</b>
Погонски, индустријски и дизел мотори, ком.	2154	1764	1764	-	Operating, industrial and diesel motors, units
Пумпе и компресори, хиљ. ком.	86	75	48	27	Pumps and compressors, thous. units
Славине и вентили, тона	2252	1765	313	1452	Faucets and valves, tons
Лежајеви, зупчаници, зупчasti преносиоци и погонски механизми, тона	1906	1883	275	1608	Bearings, toothed wheels, cogged transmitters and operating mechanisms, tons
Уређаји за дизање и преношење, тона	570	2451	2421	30	Devices for lifting and carrying, tons
Трактори точкаши за пољопривреду и шумарство, ком.	4356	2387	2387	-	Tractors, wheeled for agriculture and forestry, units
Електрични апарати за грејање простора у домаћинству, тона	1340	1436	1436	-	Electrical devices for heating in households, tons
Пећи, неелектричне, тона	930	866	866	-	Stoves, non-electrical, tons
<b>Производња канцеларијских и рачунских машина и апарата</b>					<b>Manufacture of office machinery and computers</b>
Машине са уграђеним уређајем за рачунање, ком.	2852	805	805	-	Machines with mounted adding device, units
Меморијске јединице, ком.	1659	575	526	49	Memory units, units
<b>Производња електричних машина и апарата, осим електричних апарата за домаћинство</b>					<b>Manufacture of electrical machinery and apparatus</b>
Мотори наизменичне струје, ком.	72916	52258	6130	46128	Alternating current motors, units
Генератори наизменичне струје, ком.	11	-	-	-	Alternating current generators, units
Трансформатори, ком.	14375	16142	13754	2388	Transformers, units
Изолована жица и каблови, тона	26760	26105	20469	5636	Insulating wire and cables, tons
Сијалице, хиљ. ком.	4441	2417	-	2417	Bulbs, thous. units
<b>Производња радио, ТВ и комуникационе опреме</b>					<b>Manufacture of radio, television and communication</b>
Телефонски апарати, ком.	2451	-	-	-	Telephone apparatus, units
Делови за ТВ и радио апарате, kg	27984	32016	32016	-	Parts for TV and radio apparatus, kg
<b>Производња медицинских, прецизних и оптичких инструмената, сатова и часовника</b>					<b>Manufacture of medical, precision and optical instruments, watches' and clocks' manufacture</b>
Рендген апарати за медицину, хирургију, зубарство и ветерину, ком.	57	64	64	-	X-ray machines for medicine, surgery, dentistry and veterinary medicine, units
Шприцеви за медицину, хирургију, зубарство и ветерину, хиљ. ком.	4231	487	487	-	Syringes for medicine, surgery, dentistry and veterinary medicine, thous. units
Инструменти и апарати за мерење крвног притиска, ком.	2228	2170	2170	-	Instruments and apparatus for blood pressure measuring, units
Мерачи производње или потрошње гасова, течности или електричне енергије, ком.	53180	46476	46476	-	Measuring devices for gas, liquid and electricity production and consumption, units
Инструменти и апарати за аутоматску регулацију и управљање, ком.	173924	182641	464	182177	Instruments and apparatus for automatic regulation and control, units
<b>Производња моторних возила, приколица и полуприколица</b>					<b>Manufacture of motor vehicles and trailers</b>
Мотори са унутрашњим сагоревањем, ком.	14461	11182	11182	-	Internal combustion engines, units
Аутобуси, ком.	352	154	154	-	Busses, units
Возила за превоз робе, ком.	501	441	441	-	Vehicles for goods transport, units
Путничка возила, ком.	15666	11016	10667	349	Passenger cars, units

## 14.5. ИНДУСТРИЈСКИ ПРОИЗВОДИ, 2005. И 2006. (наставак)

## INDUSTRIAL PRODUCTS, 2005 AND 2006 (continued)

	Република Србија / Republic of Serbia				
	укупно Total		централна Србија Central Serbia	Војводина Vojvodina	
	2005	2006	2006		
<b>Производња осталих саобраћајних средстава</b>					<b>Manufacture of other transport equipment</b>
Железничке локомотиве, ком.	-	-	-	-	Railway locomotives, units
Несамоходни путнички вагони, ком.	58	31	20	11	Railway coaches, not mechanically propelled, units
Колица за инвалиде, ком.	323	214	200	14	Invalid carriages, units
<b>Производња намештаја и разноврсних производа</b>					<b>Manufacture of furniture and similar products</b>
Столице и седишта, хиљ. ком.	453	496	465	31	Chairs and seats, thous. units
Намештај за канцеларије - од метала, ком.	35779	37080	37080	-	Metal furniture of a kind used in offices, units
Намештај за канцеларије - од дрвета, ком.	5400	99376	97658	1718	Wooden furniture of a kind used in offices, units
Намештај за кухиње - од дрвета, ком.	44771	56018	44354	11664	Kitchen wooden furniture, units
Намештај за спавање собе, дневне собе и трпезарије - од дрвета, хиљ. ком.	258	865	753	112	Wooden furniture of a kind used in the bedroom, in the dining room and in the living room, thous. units
Матраци, ком.	1189	36486	644	35842	Mattresses, units
Метле и четке, хиљ. ком.	343	1121	-	1121	Brooms and brushes, thous. units
<b>Рециклажа</b>					<b>Recycling</b>
Рециклажа металних отпадака и остатака, тона	160733	205337	187801	17536	Recycling of metal waste and scrap, tons
Рециклажа неметалних отпадака и остатака, тона	37786	36077	34814	1263	Recycling of non-metal waste and scrap, tons
<b>Производња и снабдевање ел. енергијом, гасом, паром и топлим водом</b>					<b>Electricity, gas and hot water supply</b>
Хидроелектрична енергија, мил. KWh	12051	10962	10962	-	Hydroenergy, mill. KWh
Термоелектрична енергија, мил. KWh	24456	25474	25205	269	Thermoenergy, mill. KWh
<b>Сакупљање, пречишћавање и дистрибуција воде</b>					<b>Water collection, purification and distribution</b>
Питка вода, мил. m³	602	606	504	102	Drinking water, mil. m³

# ГРАЂЕВИНАРСТВО CONSTRUCTION





## ГРАЂЕВИНАРСТВО

### Извори и методи прикупљања података

Подаци су прикупљени путем следећих истраживања: Годишњи извештај о грађевинским радовима (Грађ-11), Годишњи извештај о зградама грађеним у организацији индивидуалних власника (Грађ-11а), Годишњи извештај о потрошњи грађевинског и погонског материјала (Грађ-13), Годишњи извештај о порушеној згради са становима и адаптацији стамбеног простора (Грађ-71), Полугодишњи извештај о ценама станова новоградње (Грађ-41) и Годишњи извештај о радовима у иностранству (Грађ-33).

### Обухватност

Годишњим извештајем о грађевинским радовима обухваћени су сви грађевински радови које су у извештајној години изводила предузећа разврстана у грађевинску делатност, сектор Ђ, Грађевинарство, правна лица која нису разврстана у грађевинску делатност, али која имају јединице у саставу које обављају грађевинске радове и радове на зградама грађеним у организацији индивидуалних власника. Вредност грађевинских радова обухвата сав уграђени грађевински материјал и утрошени рад. Подаци о вредности изведених радова односе се на радове изведене у извештајној години на завршеним и незавршеним грађевинама. Вредност радова које су изводили извођачи-правна лица дата је на бази годишњих обрачунских ситуација, док је вредност радова у организацији индивидуалних власника дата или на основу документације или је процењена. Изведени радови на грађевинама приказани су према територији на којој се грађевине налазе, а не према територији седишта извођача радова.

Годишњим извештајем о потрошњи грађевинског и погонског материјала обухваћен је грађевински и погонски материјал који сви извођачи грађевинских радова (и грађевинска и неграђевинска предузећа) користе за градњу објеката, за одржавање, ремонт и погон машинског и возног парка, за грејв, као и канцеларијски и остали помоћни материјал.

Годишњим извештајем о порушеној згради са становима и адаптацији стамбеног простора обухватају се порушене зграде са становима, као и зграде у којима је један или више станова адаптирано у нестамбени простор, а извештајне јединице су надлежни органи управе, као и сва предузећа која располажу документацијом о рушењима. Резултати обраде података овог истраживања користе се за балансирање стамбеног фонда у периоду између два пописа.

Полугодишњим извештајем о ценама станова новоградње обухватају се новоизграђени продати станови, односно станови за које је закључен уговор о купопродаји.

Годишњим извештајем о радовима у иностранству обухваћена су предузећа која изводе радове на грађевинама у иностранству. Вредности радова и услуга обрачунате су по уговору, у USD. Стране валуте преводне се у домаћу, према годишњем курсу.

## CONSTRUCTION

### Sources and methods of data collection

Data are collected by following surveys: Annual report on construction works (Grad-11), Annual report on buildings built in individual owners organization (Grad-11a), Annual report on building materials and fuel and electricity consumption (Grad-13), Annual report on apartment houses tired down (Grad-71), Semi-annual report on new dwellings prices (Grad-41) and Annual report on works done abroad (Grad -33).

### Coverage

Annual report on constructional works covers all construction works performed by construction enterprises classified into construction activity sector D-Construction, legal entities unclassified into construction activity but having units that perform construction activity as well as works on buildings built in (on) individual owners (account) organization. Value of construction works covers all built in constructional materials and labor force. Data on value of works done relate to works performed during reference year on completed and non-completed constructions. Value of works performed by contractors-legal entities is given on the basis of annual account statements, while value of works performed by legal entities is given on documentation or estimation basis. Works performed on constructions have been shown according to the territory where construction is located, regardless of the work contractor's head office.

Annual report on consumption of building materials, fuel and electricity covers material and energy resources as a whole used by all construction works contractors (construction and non-construction enterprises) for construction of structures, maintenance, repair and operation of machinery and motor pool, for heating, stationery and other operating supplies.

Annual report on apartment houses tired down and dwelling area adaptation, cover apartment houses tired down as well as buildings with one or more apartments adapted into non-housing area. Reporting units are competent administrative agencies as well as enterprises handling the tiring down documentation. Results of this survey data processing are being used for balancing of housing stock in inter-censal period.

Semi-annual report on prices of new dwellings construction covers newly constructed sold dwellings, that is dwellings for which sales contract has been signed.

Annual report on works done abroad covers all enterprises performing construction works abroad. The values of works and services are calculated according to the contract, in USD. Converting of foreign currency into national is being done according to the annual exchange rate.

## Дефиниције

Дефиниције везане за грађевинске радове исте су за све године за које се објављују подаци.

Под појмом *грађевине* подразумевају се конструкције повезане с тлом, свака подземна и надземна градња, као и водоградња, за које се обављају грађевински радови, а направљене су од грађевинских материјала, готових производа и делова за уградњу.

*Новоградња* је изградња новог објекта на месту где није било никаквог објекта, или је објект постојао, али је уклоњен.

*Доградња и надградња* јесу грађевински радови којима се добијају нове употребне целине уз постојеће објекте или на постојећим објектима.

*Обнављање старих, урушених, напуштених зграда* јесу грађевински радови којима се најмање један стан или други простори у згради потпуно обнављају, уз коришћење битних делова постојеће конструкције, спољних сачуваних прочеља зграда итд., иако су унутрашње таванске и зидне преграде потпуно урушене.

*Промена намене нестамбеног простора у нове станове* јесу грађевински радови којима се постојећи простор у згради (нпр. тавански или подрумски простор који до тада није био уређен за становање, гараже, простор у којем се обављала нека производна или услужна делатност) претвара у један или више станова.

*Остале промене намене простора у зградама* јесу грађевински радови којима се постојећем простору у згради (нпр. стан, тавански или подрумски простор који до тада није био уређен за пословне сврхе, гараже итд.) мења намена у пословни простор, или се изводе радови којима се постојећи пословни простор прилагођава за другу пословну намену.

*Побољшања постојећих објеката* јесу грађевински радови којима се битно побољшава употребна вредност објеката (нпр. капацитет) и продужава или се барем обнавља њено трајање. У такве радове спадају:

*Проширење објеката.* То су грађевински радови којима се проширују постојеће грађевине, нпр. доградња соба или помоћних просторија у постојећим становима или пословним просторијама, проширење саобраћајница ради веће пропусне моћи, замене постојећих цевовода и водовода који имају већи капацитет и слично;

*Реконструкција, адаптација и модернизација.* То су грађевински радови којима се битно побољшавају квалитет, функција, капацитет и трајање постојећих објеката;

*Замене битних дотрајалих делова објеката.* То су грађевински радови којима се потпуно замењују дотрајали или услед разних непогода уништени битни делови објеката;

*Редовно одржавање и велике поправке.* То су грађевински радови који се повремено обављају ради одржавања објеката у употребном стању.

*Стан* је свака грађевински повезана целина намењена за становање, која се састоји од једне или од више соба са одговарајућим помоћним просторијама (кухиња, купатило, предсобље, остава, нужник и сл.) или без помоћних просторија, и има један или више посебних улаза.

*Врста стана* одређена је према броју соба у стану. Соба је просторија за становање која је од других просторија стана одвојена сталним зидовима и има директну дневну светлост, и чија површина пода износи најмање 4m<sup>2</sup>.

*Гарсонџера* је стан који има једну собу, купатило и предсобље с малом, тзв. чајном кухињом (мањом од 4m<sup>2</sup>) или без ње.

## Definitions

Definitions for construction works refer to all years for which data are published.

A *construction* comprise constructions connected with the ground, any underground and over ground construction, as well as hydrotechnical structure (water-works), for which construction works are performed, made of construction material, building-in finished products and parts.

*New construction* is construction of the new building on land where no building before was or it existed, but was removed.

*Build next to and build up (Extensions and additional construction)* are construction works carried out on an already existing construction with the purpose of extending the usable space next to, or on existing objects.

*Reconstruction of old, ruinous, abandoned buildings* are construction works when at least one apartment or other spaces in the building are completely renovated, using essential parts of existing construction, good looking external facades of buildings etc., although internal attic and wall partitions are totally demolished.

*Purpose changing of non-residential space into new apartments* are construction works when the existing non-residential space in the building (attic or cellar space that has never been arranged as living space before, garages, space where manufacture or service activity were performed) transforms into one or more apartments.

*Other changes of space purpose in the buildings* are construction works on changing of the existing space in the building (for example apartment, attic or basement space that has never been arranged as office space before, garages, etc.) into office space or existing office space is being adapted for other business purpose.

*Improvements of existing objects* are construction works inherently improving the usable value of the building (for example capacity), in order to restore and/or prolonge its lifetime. Such works include:

*Construction extensions.* Construction works extending the existing constructions, for example, building of rooms or auxiliary spaces in existing apartments or offices, enlargement of traffic arteries for capacity increasing, changing of existing pipelines or water supply to increase its capacity, etc.

*Reconstruction, adaptation and modernization.* Construction works on improving of quality, function, capacity and lifetime of the existing objects.

*Replacement of essential constructions dilapidated parts.* Construction works on total replacement of essential parts dilapidated or destroyed due to different disasters.

*Regular maintenance and major repairs.* Construction works periodically performed to secure normal use of a construction.

*Dwelling* is any residential construction unit intended for habitation, consisting of one or more rooms with necessary auxiliary spaces (such as: kitchen, bathroom, lobby, pantry, toilet, etc.) or without auxiliary spaces and with one or more separate entries.

*Type of dwelling* has been determined according to the number of rooms. A room is a space intended for habitation and enclosed by walls having direct daylight and at least 4 square meters of floor area.

*Efficiency apartment* is one-room dwelling with a bathroom and lobby with a small "kitchenette" (with a floor space under 4 sq. m.) or without it.

*Једнособни стан* може да има једну собу с кухињом и другим помоћним просторијама, или једну собу без кухиње, али с другим помоћним просторијама.

*Двособни, трособни, четворособни и вишесобни стан* има две, три, четири или више соба с помоћним просторијама или без њих. При томе, овакав стан не мора да има кухињу.

*Површина стана* је корисна подна површина стана, мерена унутар зидова стана.

## СТАМБЕНИ ФОНД

### Извори и методи прикупљања података

Подаци о стамбеном фонду 31.03.1961. године формиран су на бази пописа пољопривредних газдинстава спроведеног маја 1960, пописа станова спроведеног априла 1961, у насељима претежно градског карактера, и пописа стамбене изградње на селу спроведеног у периоду од маја 1960. до априла 1961. године. Подаци о стамбеном фонду 31.03.1971, 31.03.1981. и 31.03.1991. прикупљени су у пописима становништва и станова који су тада спроведени. Последњим пописом становништва, домаћинстава и станова (2002) добијени су подаци о стамбеном фонду на територији централне Србије и Војводине, са закашњењем од једне године у односу на редовну десетогодишњу динамику спровођења. Подаци о стамбеном фонду крајем године израчунавају се на основу резултата пописа и података о завршеним и порушеним становима у току године.

### Обухватност

Стамбеним фондом обухваћени су станови у Републици Србији. Стамбени фонд чине настањени и празни станови намењени за стално становање.

У стамбени фонд нису укључени станови који се користе повремено, за одмор и рекреацију и за време сезонских радова у пољопривреди, затим настањене пословне просторије, просторије настањене из нужде, колективни станови, као и радничке бараче привременог карактера.

Пописом 1961. и 1971. године у градским насељима обухваћена су ужа градска подручја, која су често састављена из више насеља.

У пописима 1981. и 1991. године примењен је тзв. правни критеријум класификације насеља према типу, којим су градска насеља утврђивана на основу одлука надлежних служби скупштина општина. На овај начин у попису 1981. одређено је 200, а у попису 1991. године 230 градских насеља.

У Попису становништва, домаћинстава и станова 2002. на територији Републике Србије одређено је 204 градска насеља.

### Дефиниције

У пописима станова у насељима претежно градског карактера спроведених 1961. године, као и у пописима 1971, 1981, 1991. и 2002. године, примењена је иста дефиниција стана.

Код пописа 1961. године посебним станом на селу сматрала се свака стамбена зграда на пољопривредном газдинству.

У пописима 1971, 1981, 1991. и 2002. године за станове у граду и на селу примењена је иста дефиниција.

*Станом* је сматрана свака грађевински повезана целина намењена за становање, која се састоји од једне или од више соба, са одговарајућим помоћним просторијама (кухиња, остава, предсобље, купатило, нужник и сл.) или без помоћних просторија, и има један или више посебних улаза. Стан који су у време пописа користила два или више домаћинстава, а који није био грађевински преправљен (адаптиран) у два или више посебних станова, пописан је као један стан.

*One-room dwelling* may consist of one room with kitchen and other auxiliary spaces or one room without kitchen, but with other auxiliary spaces.

*Two, three, four and more rooms dwelling* consists of two, three or more rooms with auxiliary spaces or without it. In such a dwelling the kitchen is not necessary.

*Dwelling area* covers useful floor space measured inside of dwelling walls.

## HOUSING STOCK

### Sources and methods of data collection

Data on housing stock on 31<sup>st</sup> March 1961 were compiled on the basis of the Agricultural Holdings Census conducted in May 1960, the Dwellings Census conducted in April 1961 in mainly urban character settlements and Housing Construction Census in villages conducted from May 1960 to April 1961. Data on housing stock on 31<sup>st</sup> March 1971, 31<sup>st</sup> March 1981, and 31<sup>st</sup> March 1991 were obtained by population and housing censuses. By the 2002 Population, Households and Dwellings Census housing stock data at the territory of Central Serbia and Vojvodina were provided, with one year delay in relation to the regular ten-year census period. Data on housing stock at the end of the year are based on the census results data on dwellings completed and tired down in the course of a year.

### Coverage

Housing stock in the Republic of Serbia covers both occupied and vacant dwellings intended for permanent residence.

Housing stock excludes temporary used dwellings for holiday and recreation, during seasonal works in agriculture, occupied business premises, premises occupied in case of need, collective dwellings and temporary character workers' barracks.

The 1961 and 1971 censuses in urban settlements included all town proper areas, often composed of several settlements.

In the 1981 and 1991 censuses, the so-called legal criterion of settlements classification according to the type has been applied. Urban settlements were established on the basis of municipal assemblies' competent services decisions. In this manner 200 urban settlements in the 1981 Census and 230 in the 1991 Census were defined.

In the 2002 Population, Households and Dwellings Census at the territory of the Republic of Serbia, 204 urban settlements were defined.

### Definitions

The same dwelling definition in mainly urban character settlements was applied to censuses conducted in 1961, 1971, 1981, 1991 and 2002.

In the 1961 census, a separate dwelling in a countryside was considered to be any residential building on agricultural holding.

In the 1971, 1981, 1991 and 2002 censuses the same definition was applied for dwellings both in towns and villages.

*Dwelling* was considered to be any residential construction unit intended for habitation, consisting of one or more rooms with necessary auxiliary spaces (such as: kitchen, bathroom, lobby, pantry, toilet, etc.) or without auxiliary spaces and with one or more separate entries. A dwelling, which at the time of the census was shared by two or more households, and was not constructionally transformed into two or more separate dwellings, was registered as one dwelling.

15.1. ВРЕДНОСТ ИЗВЕДЕНИХ  
ГРАЂЕВИНСКИХ РАДОВА<sup>1)</sup>, 2003-2006.VALUE OF CONSTRUCTION  
WORKS DONE<sup>1)</sup>, 2003-2006

хиљ. дин.

thous. Dinars

	2003	2004	2005	2006 <sup>2)</sup>	
РЕПУБЛИКА СРБИЈА / REPUBLIC OF SERBIA					
Укупно	70667534	98428944	123780999	157324232	Total
Зграде	38128995	51835995	68150929	78071632	Buildings
Стамбене зграде	25575251	31729175	38793254	42482785	Residential buildings
Стамбене зграде с једним станом	8022649	8237112	9249249	10208810	One-dwelling buildings
Стамбене зграде с два и више станова	17398264	23219060	28956661	31586286	Two- and more dwelling buildings
Стамбене зграде с два стана	4078693	4362196	5620786	5422904	Two-dwelling buildings
Стамбене зграде с три и више станова	13319571	18856864	23335875	26163382	Three- and more dwelling buildings
Зграде за становање заједница	154338	273003	587344	687689	Residences for communities
Нестамбене зграде	12553744	20106820	29357675	35588847	Non-residential buildings
Хотели и сличне зграде	489486	645547	1288961	1620262	Hotels and similar buildings
Хотели	440903	570013	989674	1506021	Hotel buildings
Остале зграде за краткотрајни боравак	48583	75534	299287	114241	Other short-stay accommodation buildings
Пословне зграде	2074289	5153217	6724303	10459673	Office buildings
Зграде за трговину на велико и мало	1637704	3663618	6296958	7138832	Wholesale and retail trade buildings
Зграде за саобраћај и комуникацију	987481	1424784	1280571	707307	Traffic and communication buildings
Зграде за комуникације, станице, терминали и сличне зграде	542113	926323	998179	435725	Communication buildings, stations, terminals and similar buildings
Гараже	445368	498461	282392	271582	Garages
Индустријске зграде и складишта	3105550	4634081	8274564	7436973	Industrial buildings and warehouses
Индустријске зграде	2275672	3513897	6810306	5394774	Industrial buildings
Резервоари, силоси и складишта	829878	1120184	1464258	2042199	Tanks, silos and warehouses
Зграде за културно-уметничку делатност и забаву, образовање, болнице и остале зграде за здравствену заштиту	2249177	2887789	3824821	6115512	Public entertainment, education, hospitals and other health care institutions buildings
Зграде за културно-уметничку делатност и забаву	326733	343408	117376	315931	Culture, arts and entertainment buildings
Музеји и библиотеке	38202	121382	132444	98440	Museums and libraries
Школске зграде и зграде за научно-истраживачке делатности	1169369	1314054	2047537	3228113	School, university and research buildings
Болнице и остале зграде за здравствену заштиту	381185	560832	791689	1761429	Hospital or health care institutions buildings
Спортске дворане	333688	548113	735775	711599	Sport halls
Остале нестамбене зграде	2010057	1697784	1667497	2110288	Other non-residential buildings
Пољопривредне зграде	997882	788123	1084202	1074460	Non-residential farm buildings
Зграде за обављање верских и других обреда	285228	383227	272612	440144	Buildings for worship and other religious activities
Историјски или заштићени споменици	57060	28864	43013	150223	Historic or protected monuments
Остале зграде - неklasификоване	669887	497570	267670	445461	Other buildings not elsewhere classified
Остале грађевине	32538539	46592949	55630070	79252600	Civil engineering works
Саобраћајна инфраструктура	22447129	32975932	41889229	58541303	Transport infrastructures
Аутопутеви, путеви и улице (за саобраћај моторних возила)	17482996	26737958	35919043	51433272	Highways, roads and streets (for motor vehicles traffic)
Аутопутеви и остали путеви	11080681	16273444	19884154	26342070	Highways and other roads
Остали путеви и улице	6402315	10464514	16034889	25091202	Other roads and streets
Железничке пруге	1912788	1921244	2220223	1853606	Railways
Међумесне железничке пруге	1785284	1674868	2213708	1541938	Long-distance railways
Градске железничке пруге	127504	246376	6515	311668	Urban railways
Аеродромске стазе	67923	60590	47892	62790	Airport runways
Мостови и вијадукти, тунели и подземни пролази	1902825	2456936	1984569	2101512	Bridges, viaducts, tunnels and subways
Мостови и вијадукти	1319612	1710153	1505623	1465991	Bridges and viaducts
Тунели и подземни пролази	583213	746783	478946	635521	Tunnels and subways
Луке, пловни канали, бране и остали хидрограђевински објекти	1080597	1799204	1717502	3090123	Harbours, waterways, dams and other water-works structures
Луке и пловни канали	73353	332177	83209	202146	Harbours and navigable canals
Бране и насипи	824658	1184056	1292651	2370142	Dams and embankments
Аквадукти, хидрограђевински објекти за одводњавање и наводњавање	182586	282971	341642	517835	Aqueducts and irrigation waterworks structures
Цевоводи, комуникациони и електрични водови	8201045	10952746	11251437	16407936	Pipelines, communication and electric power lines
Међумесни (даљински) цевоводи, комуникациони и електрични водови	2902899	3143190	2693817	2980538	Long-distance pipelines, communication and electric power lines
Међумесни (даљински) нафтоводи и гасоводи	203726	896405	292946	167639	Long-distance oil and gas pipelines
Међумесни (даљински) водоводи	1892937	690243	1007212	748169	Long-distance water pipelines
Међумесни телекомуникациони водови	235815	676315	509494	680966	Long-distance telecommunication lines
Далеководи	570421	880227	884165	1383764	Long-distance electric power lines
Локални цевоводи и водови	5298146	7809556	8557620	13427398	Local pipelines and cables
Локална мрежа гасовода	256256	484917	627671	1028655	Local gas supply lines
Локални водови, пароводи и топоводи	2192827	1843605	2041745	3961194	Local steam and hot water supply pipelines
Канализациона мрежа	1943999	2365837	1666641	2996752	Local waste water pipelines
Локални електрични и телекомуникациони водови	905064	3115197	4221563	5440797	Local electric power and telecommunication cables

<sup>1)</sup> Серија података према новој Класификацији врста грађевина биће доступна у базама података на заводском Веб сајту.

<sup>2)</sup> Претходни подаци.

<sup>1)</sup> Data series according to the new Classification of type of the construction will be available in the data basis at the Office's web site.

<sup>2)</sup> Preliminary data.

**15.1. ВРЕДНОСТ ИЗВЕДЕНИХ ГРАЂЕВИНСКИХ РАДОВА<sup>1)</sup>, 2003-2006. (наставак)**  
**хиљ. дин.**
**VALUE OF CONSTRUCTION WORKS DONE<sup>1)</sup>, 2003-2006 (continued)**  
**thous. Dinars**

	2003	2004	2005	2006 <sup>2)</sup>	
<b>Сложене индустријске грађевине</b>	<b>1367547</b>	<b>1838392</b>	<b>1808238</b>	<b>3004526</b>	<b>Complex industrial structures</b>
Сложене индустријске грађевине	1367547	1838392	1808238	3004526	Complex industrial structures
Грађевине за рударство и вађење нафте и гаса	380207	241288	472878	720162	Constructions for mining or extraction
Електране	639237	886833	829874	1514528	Electric power plants structures
Грађевине и постројења за хемијску индустрију	262113	508588	342698	538300	Chemical industry plants structures
Грађевине и постројења у тешкој индустрији - неklasификовани	85990	201683	162788	231536	Heavy industrial plants constructions, not elsewhere classified
<b>Остале непоменуе грађевине</b>	<b>522818</b>	<b>825879</b>	<b>681166</b>	<b>1298835</b>	<b>Other civil engineering works</b>
Грађевине за спорт и рекреацију	182426	237401	152421	848345	Sport and recreation constructions
Спортски терени	100962	170033	89001	200107	Sports grounds
Остале грађевине за спорт и рекреацију	81464	67368	63420	648238	Other sport and recreation constructions
Остале грађевине (осим зграда) – неklasификоване	340392	588478	528745	450490	Other civil engineering works not elsewhere classified
<b>Централна Србија / Central Serbia</b>					
<b>Свега</b>	<b>53110623</b>	<b>75583709</b>	<b>93516734</b>	<b>121591496</b>	<b>All</b>
<b>Зграде</b>	<b>28640373</b>	<b>40854016</b>	<b>53501315</b>	<b>61505414</b>	<b>Buildings</b>
<b>Стамбене зграде</b>	<b>19514477</b>	<b>25527729</b>	<b>31823169</b>	<b>35006374</b>	<b>Residential buildings</b>
Стамбене зграде с једним станом	4846254	5529610	6570296	7632088	One-dwelling buildings
Стамбене зграде с два и више станова	14565253	19770773	24739894	26741617	Two- and more dwelling buildings
Стамбене зграде с два стана	3479024	3840569	5039197	4754556	Two-dwelling buildings
Стамбене зграде с три и више станова	11086229	15930204	19700697	21987061	Three- and more dwelling buildings
Зграде за становање заједница	102970	227346	512979	632669	Residences for communities
<b>Нестамбене зграде</b>	<b>9125896</b>	<b>15326287</b>	<b>21678146</b>	<b>26499040</b>	<b>Non-residential buildings</b>
Хотели и сличне зграде	399784	469705	617312	1028191	Hotels and similar buildings
Хотели	374880	424743	575355	919304	Hotel buildings
Остале зграде за краткотрајни боравак	24904	44962	41957	108887	Other short-stay accommodation buildings
Пословне зграде	1645948	4205034	5744497	8945342	Office buildings
Зграде за трговину на велико и мало	1153969	2994530	4826147	5360906	Wholesale and retail trade buildings
Зграде за саобраћај и комуникацију	894729	1318157	1176453	530456	Traffic and communication buildings
Зграде за комуникације, станице, терминали и сличне зграде	511256	887942	955723	313058	Communication buildings, stations, terminals and similar buildings
Гараже	383473	430215	220730	217398	Garages
Индустријске зграде и складишта	1744422	2947595	5533818	4561273	Industrial buildings and warehouses
Индустријске зграде	1319794	2300131	4646542	3575512	Industrial buildings
Резервоари, силоси и складишта	424628	647464	887276	985761	Tanks, silos and warehouses
Зграде за културно-уметничку делатност и забаву, образовање, болнице и остале зграде за здравствену заштиту	1701020	2067898	2658240	4421676	Public entertainment, education, hospitals and other health care institutions buildings
Зграде за културно-уметничку делатност и забаву	278284	315310	87687	186362	Culture, arts and entertainment buildings
Музеји и библиотеке	12055	43682	89955	26988	Museums and libraries
Школске зграде и зграде за научно-истраживачке делатности	814717	876719	1423291	2511239	School, university and research buildings
Болнице и остале зграде за здравствену заштиту	319760	405853	590708	1358221	Hospital or health care institutions buildings
Спортске дворане	276204	426334	466599	338866	Sport halls
Остале нестамбене зграде	1586024	1323368	1121679	1651196	Other non-residential buildings
Пољопривредне зграде	748589	605002	679109	763825	Non-residential farm buildings
Зграде за обављање верских и других обреда	187383	273656	223347	339241	Buildings for worship and other religious activities
Историјски или заштићени споменици	34235	27893	33559	149443	Historic or protected monuments
Остале зграде - неklasификоване	615817	416817	185664	398687	Other buildings not elsewhere classified
<b>Остале грађевине</b>	<b>24470250</b>	<b>34729693</b>	<b>40015419</b>	<b>60086082</b>	<b>Civil engineering works</b>
<b>Саобраћајна инфраструктура</b>	<b>16954452</b>	<b>25239719</b>	<b>31091984</b>	<b>45487740</b>	<b>Transport infrastructures</b>
Аутопутеви, путеви и улице (за саобраћај моторних возила)	12797812	19916248	26414718	39472671	Highways, roads and streets (for motor vehicles traffic)
Аутопутеви и остали путеви	8833959	11887087	14893510	19882278	Highways and other roads
Остали путеви и улице	3963853	8029161	11521208	19590393	Other roads and streets
Железничке пруге	1507008	1525708	1713166	1568435	Railways
Међумесне железничке пруге	1379504	1279332	1709220	1256767	Long-distance railways
Градске железничке пруге	127504	246376	3946	311668	Urban railways

<sup>1)</sup> Серија података према новој Класификацији врста грађевина биће доступна у базама података на заводском Веб сајту.

<sup>2)</sup> Претходни подаци.

<sup>1)</sup> Data series according to the new Classification of type of the construction will be available in the data basis at the Office's web site.

<sup>2)</sup> Preliminary data.



15.1. ВРЕДНОСТ ИЗВЕДЕНИХ ГРАЂЕВИНСКИХ РАДОВА<sup>1)</sup>, 2003-2006. (наставак)VALUE OF CONSTRUCTION WORKS DONE<sup>1)</sup>, 2003-2006 (continued)  
thous. Dinars

хил. дин.	2003	2004	2005	2006 <sup>2)</sup>	
Аеродромске стазе	67743	60590	47892	62790	Airport runways
Мостови и вијадукти, тунели и подземни пролази	1701254	2283992	1549293	1861062	Bridges, viaducts, tunnels and subways
Мостови и вијадукти	1118041	1537209	1283151	1231667	Bridges and viaducts
Тунели и подземни пролази	583213	746783	266142	629395	Tunnels and subways
Луке, пловни канали, бране и остали хидрограђевински објекти	880635	1453181	1366915	2522782	Harbours, waterways, dams and other waterworks structures
Луке и пловни канали	67222	295815	59060	111684	Harbours and navigable canals
Бране и насипи	764591	1045265	1190204	2246236	Dams and embankments
Аквадукти, хидрограђевински објекти за одводњавање и наводњавање	48822	112101	117651	164862	Aqueducts and irrigation waterworks structures
<b>Цевоводи, комуникациони и електрични водови</b>	<b>6159963</b>	<b>7460031</b>	<b>7027377</b>	<b>11134101</b>	<b>Pipelines, communication and electric power lines</b>
Међумесни (даљински) цевоводи, комуникациони и електрични водови	2612148	2724952	2118523	2382213	Long-distance pipelines, communication and electric power lines
Међумесни (даљински) нафтоводи и гасоводи	14610	822985	230214	101235	Long-distance oil and gas pipelines
Међумесни (даљински) водоводи	1876206	638051	983197	625951	Long-distance water pipelines
Међумесни телекомуникациони водови	221466	614446	449140	654965	Long-distance telecommunication lines
Далеководи	499866	649470	455972	1000062	Long-distance electric power lines
Локални цевоводи и водови	3547815	4735079	4908854	8751888	Local pipelines and cables
Локална мрежа гасовода	85268	146179	87383	390152	Local gas supply lines
Локални водови, пароводи и топоводи	1925233	1276922	1533148	3192467	Local steam and hot water supply pipelines
Канализациона мрежа	1018204	1419398	565251	1608387	Local waste water pipelines
Локални електрични и телекомуникациони водови	519110	1892580	2723072	3560882	Local electric power and telecommunication cables
<b>Сложене индустријске грађевине</b>	<b>1034774</b>	<b>1446730</b>	<b>1401088</b>	<b>2443759</b>	<b>Complex industrial structures</b>
Сложене индустријске грађевине	1034774	1446730	1401088	2443759	Complex industrial structures
Грађевине за рударство и вађење нафте и гаса	309001	218424	417385	713741	Constructions for mining or extraction
Електране	639237	884142	823995	1513031	Electric power plants structures
Грађевине и постројења за хемијску индустрију	5585	148969	32640	26516	Chemical industry plants structures
Грађевине и постројења у тешкој индустрији - неклаификовани	80951	195195	127068	190471	Heavy industrial plants constructions, not elsewhere classified
<b>Остале непоменуте грађевине</b>	<b>321061</b>	<b>583213</b>	<b>494970</b>	<b>1020482</b>	<b>Other civil engineering works</b>
Грађевине за спорт и рекреацију	133434	180974	98689	715920	Sport and recreation constructions
Спортски терени	79329	145033	63248	115544	Sports grounds
Остале грађевине за спорт и рекреацију	54105	35941	35441	600376	Other sport and recreation constructions
Остале грађевине (осим зграда) - неклаификоване	187627	402239	396281	304562	Other civil engineering works not elsewhere classified

## Војводина / Vojvodina

<b>Свега</b>	<b>17384793</b>	<b>22803888</b>	<b>30173557</b>	<b>35602558</b>	<b>All</b>
<b>Зграде</b>	<b>9407226</b>	<b>10969058</b>	<b>14630829</b>	<b>16563862</b>	<b>Buildings</b>
<b>Стамбене зграде</b>	<b>6019120</b>	<b>6199246</b>	<b>6951605</b>	<b>7475130</b>	<b>Residential buildings</b>
Стамбене зграде с једним станом	3134741	2705302	2678953	2576722	One-dwelling buildings
Стамбене зграде с два и више станова	2833011	3448287	4212337	4844669	Two- and more dwelling buildings
Стамбене зграде с два стана	599669	521627	581589	668348	Two-dwelling buildings
Стамбене зграде с три и више станова	2233342	2926660	3630748	4176321	Three- and more dwelling buildings
Зграде за становање заједница	51368	45657	55885	53739	Residences for communities
<b>Нестамбене зграде</b>	<b>3388106</b>	<b>4769812</b>	<b>7679224</b>	<b>9088732</b>	<b>Non-residential buildings</b>
Хотели и сличне зграде	89702	175842	671649	592071	Hotels and similar buildings
Хотели	66023	145270	414319	586717	Hotel buildings
Остале зграде за краткотрајни боравак	23679	30572	257330	5354	Other short-stay accommodation buildings
Пословне зграде	413983	948183	979501	1513596	Office buildings
Зграде за трговину на велико и мало	483735	662242	1470811	1777926	Wholesale and retail trade buildings
Зграде за саобраћај и комуникацију	92752	106627	104118	176851	Traffic and communication buildings
Зграде за комуникације, станице, терминали и сличне зграде	30857	38381	42456	122667	Communication buildings, stations, terminals and similar buildings
Гараже	61895	68246	61662	54184	Garages
Индустријске зграде и складишта	1361128	1686486	2740746	2875700	Industrial buildings and warehouses
Индустријске зграде	955878	1213766	2163764	1819262	Industrial buildings
Резервоари, силоси и складишта	405250	472720	576982	1056438	Tanks, siloses and warehouses

1) Серија података према новој Класификацији врста грађевина биће доступна у базама података на заводском Веб сајту.

2) Претходни подаци.

1) Data series according to the new Classification of type of the construction will be available in the data basis at the Office's web site.

2) Preliminary data.

15.1. ВРЕДНОСТ ИЗВЕДЕНИХ ГРАЂЕВИНСКИХ РАДОВА<sup>1)</sup>, 2003-2006. (наставак)VALUE OF CONSTRUCTION WORKS DONE<sup>1)</sup>, 2003-2006 (continued)  
thous. dinars

хиљ. дин.	2003	2004	2005	2006 <sup>2)</sup>	
Зграде за културно-уметничку делатност и забаву, образовање, болнице и остале зграде за здравствену заштиту	522916	816016	1166581	1693496	Public entertainment, education, hospitals and other health care institutions buildings
Зграде за културно-уметничку делатност и забаву	48449	28098	29689	129569	Culture, arts and entertainment buildings
Музеји и библиотеке	26147	77700	42489	71452	Museums and libraries
Школске зграде и зграде за научно-истраживачке делатности	332293	434207	624246	716874	School, university and research buildings
Болнице и остале зграде за здравствену заштиту	60700	154232	200981	402868	Hospital or health care institutions buildings
Спортске дворане	55327	121779	269176	372733	Sport halls
Остале нестамбене зграде	423890	374416	545818	459092	Other non-residential buildings
Пољопривредне зграде	249293	183121	405093	310635	Non-residential farm buildings
Зграде за обављање верских и других обреда	97702	109571	49265	100903	Buildings for worship and other religious activities
Историјски или заштитени споменици	22825	971	9454	780	Historic or protected monuments
Остале зграде - неklasификоване	54070	80753	82006	46774	Other buildings not elsewhere classified
<b>Остале грађевине</b>	<b>7977567</b>	<b>11834830</b>	<b>15536972</b>	<b>19038696</b>	<b>Civil engineering works</b>
<b>Саобраћајна инфраструктура</b>	<b>5401955</b>	<b>7707787</b>	<b>10733267</b>	<b>12942718</b>	<b>Transport infrastructures</b>
Аутопутеви, путеви и улице (за саобраћај моторних возила)	4603838	6793284	9440347	11849756	Highways, roads and streets (for motor vehicles traffic)
Аутопутеви и остали путеви	2184286	4386357	4962331	6442206	Highways and other roads
Остали путеви и улице	2419552	2406927	4478016	5407550	Other roads and streets
Железничке пруге	405780	395536	507057	285171	Railways
Међумесне железничке пруге	405780	395536	504488	285171	Long-distance railways
Градске железничке пруге	-	-	2569	-	Urban railways
Аеродромске стазе	180	-	-	-	Airport runways
Мостови и вијадукти, тунели и подземни пролази	192195	172944	435276	240450	Bridges, viaducts, tunnels and subways
Мостови и вијадукти	192195	172944	222472	234324	Bridges and viaducts
Тунели и подземни пролази	-	-	212804	6126	Tunnels and subways
Луке, пловни канали, бране и остали хидрограђевински објекти	199962	346023	350587	567341	Harbours, waterways, dams and other waterworks structures
Луке и пловни канали	6131	36362	24149	90462	Harbours and navigable canals
Бране и насипи	60067	138791	102447	123906	Dams and embankments
Аквадукти, хидрограђевински објекти за одводњавање и наводњавање	133764	170870	223991	352973	Aqueducts and irrigation waterworks structures
<b>Цевоводи, комуникациони и електрични водови</b>	<b>2041082</b>	<b>3492715</b>	<b>4218304</b>	<b>5257858</b>	<b>Pipelines, communication and electric power lines</b>
Међумесни (даљински) цевоводи, комуникациони и електрични водови	290751	418238	569538	598325	Long-distance pipelines, communication and electric power lines
Међумесни (даљински) нафтоводи и гасоводи	189116	73420	62732	66404	Long-distance oil and gas pipelines
Међумесни (даљински) водоводи	16731	52192	24015	122218	Long-distance water pipelines
Међумесни телекомуникациони водови	14349	61869	54598	26001	Long-distance telecommunication lines
Далеководи	70555	230757	428193	383702	Long-distance electric power lines
Локални цевоводи и водови	1750331	3074477	3648766	4659533	Local pipelines and cables
Локална мрежа гасовода	170988	338738	540288	638503	Local gas supply lines
Локални водови, пароводи и топловоди	267594	566683	508597	768727	Local steam and hot water supply pipelines
Канализациона мрежа	925795	946439	1101390	1388365	Local waste water pipelines
Локални електрични и телекомуникациони водови	385954	1222617	1498491	1863938	Local electric power and telecommunication cables
<b>Сложене индустријске грађевине</b>	<b>332773</b>	<b>391662</b>	<b>402550</b>	<b>559767</b>	<b>Complex industrial structures</b>
Сложене индустријске грађевине	332773	391662	402550	559767	Complex industrial structures
Грађевине за рударство и вађење нафте и гаса	71206	22864	55493	6421	Constructions for mining or extraction
Електране	-	2691	1279	1497	Electric power plants structures
Грађевине и постројења за хемијску индустрију	256528	359619	310058	510784	Chemical industry plants structures
Грађевине и постројења у тешкој индустрији - неklasификовани	5039	6488	35720	41065	Heavy industrial plants constructions, not elsewhere classified
<b>Остале непоменуе грађевине</b>	<b>201757</b>	<b>242666</b>	<b>182851</b>	<b>278353</b>	<b>Other civil engineering works</b>
Грађевине за спорт и рекреацију	48992	56427	52695	132425	Sport and recreation constructions
Спортски терени	21633	25000	24716	84563	Sports grounds
Остале грађевине за спорт и рекреацију	27359	31427	27979	47862	Other sport and recreation constructions
Остале грађевине (осим зграда) - неklasификоване	152765	186239	130156	145928	Other civil engineering works not elsewhere classified

<sup>1)</sup> Серија података према новој Класификацији врста грађевина биће доступна у базама података на заводском Веб сајту.

<sup>2)</sup> Претходни подаци.

<sup>1)</sup> Data series according to the new Classification of type of the construction will be available in the data basis at the Office's web site.

<sup>2)</sup> Preliminary data.

15.2. СТАМБЕНА ИЗГРАДЊА - ЗАВРШЕНИ  
СТАНОВИ<sup>1)</sup>, 2001-2006.HOUSING CONSTRUCTION – DWELLINGS  
COMPLETED<sup>1)</sup>, 2001-2006

	Станови <i>Dwellings</i>						Површина станова, хиљ. м <sup>2</sup> <i>Area of dwellings, thous. m<sup>2</sup></i>					
	укупно <i>Total</i>	једносо- бни, гарсо- нијере и посебне собе <i>One-room dwellings efficiency apartments and sepa- rate rooms</i>	двособни <i>Two-room dwellings</i>	трособни <i>Three- room dwellings</i>	четворо- собни <i>Four-room dwellings</i>	петособни и већи <i>Five-room and more- room dwellings</i>	укупно <i>Total</i>	једносо- бни, гарсо- нијере и посебне собе <i>One-room dwellings, efficiency apartments and sepa- rate rooms</i>	двособни <i>Two-room dwellings</i>	трособни <i>Three- room dwellings</i>	четворо- собни <i>Four-room dwellings</i>	петособни и већи <i>Five-room and more- room dwellings</i>

## УКУПНО / TOTAL

2001	10496	1779	3292	2864	1448	1113	822	70	199	237	151	165
2002	10713	1827	3360	2817	1424	1285	838	64	198	230	153	193
2003	13871	2567	4089	3685	1719	1811	1124	96	242	301	193	292
2004	16388	3826	5409	4089	1877	1187	1224	137	312	335	218	220
2005	16417	3227	5394	4381	1985	1430	1243	119	312	348	220	244
2006 <sup>2)</sup>	18162	4355	6166	4146	2005	1490	1309	154	341	336	225	253

## У приватној својини / Private sector of ownership

2001	7378	865	2047	2117	1249	1100	621	32	121	174	130	163
2002	8896	1348	2589	2391	1316	1252	724	46	153	196	141	189
2003	11215	1761	2795	3201	1658	1800	976	67	167	263	188	291
2004	11825	2179	3647	3286	1606	1107	959	79	212	273	191	204
2005	11912	1908	3530	3431	1683	1360	965	67	203	275	188	232
2006 <sup>2)</sup>	14676	3160	4849	3467	1811	1389	1099	112	269	282	203	233

## Остали облици својине / Other types of ownership

2001	3118	914	1245	747	199	13	201	38	77	62	21	2
2002	1817	479	771	426	108	33	114	18	45	34	12	4
2003	2656	806	1294	484	61	11	148	29	75	37	6	1
2004	4563	1647	1762	803	271	80	265	58	101	62	27	17
2005	4505	1319	1864	950	302	70	278	52	109	73	32	12
2006 <sup>2)</sup>	3486	1195	1317	679	194	101	209	42	72	54	22	20

1) Без извођача с Косова и Метохије.

2) Претходни подаци.

1) Kosovo and Metohia contractors not included.

2) Preliminary data.

15.3. НЕЗАВРШЕНИ СТАНОВИ<sup>1)</sup>, 2001-2006.DWELLINGS NON-COMPLETED<sup>1)</sup>, 2001-2006

## Стање на крају године

## Situation at the end of the year

	Укупно <i>Total</i>		Станови у приватној својини <i>Dwellings, private sector of ownership</i>		Остали облици својине <i>Other forms of ownership</i>	
	станови <i>Dwellings</i>	површина, хиљ. м <sup>2</sup> <i>Dwellings area, thous. m<sup>2</sup></i>	станови <i>Dwellings</i>	површина, хиљ. м <sup>2</sup> <i>Dwellings area, thous. m<sup>2</sup></i>	станови <i>Dwellings</i>	површина, хиљ. м <sup>2</sup> <i>Dwellings area, thous. m<sup>2</sup></i>
2001	37783	3165	24773	2304	13010	861
2002	39809	3310	26455	2452	13354	859
2003	36390	3026	22631	2139	13759	887
2004	34516	2811	21966	2019	12550	792
2005	32767	2666	22671	2033	10096	633
2006 <sup>2)</sup>	31287	2475	21980	1910	9307	566

1) Без извођача с Косова и Метохије.

2) Претходни подаци.

1) Kosovo and Metohia contractors not included.

2) Preliminary data.



15.4. ЦЕНЕ СТАНОВА НОВОГРАДЊЕ<sup>1)</sup>,  
2001-2006.PRICES OF DWELLINGS OF NEW CONSTRUCTION<sup>1)</sup>,  
2001-2006

Цене станова новоградње по 1 m <sup>2</sup> , дин.	2001	2002	2003	2004	2005	2006	Prices of dwellings of new construction, by 1 m <sup>2</sup> , Dinars
<b>I полугодиште</b>							<b>I half of the year</b>
<b>Република Србија, укупно</b>	<b>42076</b>	<b>43888</b>	<b>58755</b>	<b>69882</b>	<b>80391</b>	<b>84723</b>	<b>Republic of Serbia, total</b>
Централна Србија	43103	44949	63369	75528	87651	91787	Central Serbia
Војводина	38075	39893	40530	46225	51243	56974	Vojvodina
<b>II полугодиште</b>							<b>II half of the year</b>
<b>Република Србија, укупно</b>	<b>44063</b>	<b>45133</b>	<b>62500</b>	<b>71245</b>	<b>85640</b>	<b>86345</b>	<b>Republic of Serbia, total</b>
Централна Србија	45111	46586	67443	77170	93616	94934	Central Serbia
Војводина	39961	39887	43471	49300	54955	53688	Vojvodina

<sup>1)</sup> Од 2003. године променена је методологија. Цене у извештајима од 2003. год. попуњавају се на основу првог реализованог уговора између купца и продавца. У периоду од 2000. до 2002. године постојала је уговорена и коначна цена станова. У табели су дате уговорене цене станова новоградње.

<sup>1)</sup> Since 2003 the methodology has been changed. Since 2003, prices in reports have been recorded by the first realized contract between customer and salesman. In the period from 2000 to 2002, agreed and final dwelling price existed. The table shows agreed prices of new dwellings.

15.5. ГРАЂЕВИНСКИ РАДОВИ У ИНОСТРАНСТВУ<sup>1)</sup>,  
2002-2006.CONSTRUCTION WORKS ABROAD<sup>1)</sup>,  
2002-2006

	2002 <sup>2)</sup>	2003	2004	2005	2006	
Вредност уговорених радова, хиљ. дин.	9782583	14833819	12744553	11836616	13316535	Value of contracted works, thous. Dinars
Вредност изведених радова, хиљ. дин.	3955798	6401955	4818393	5040543	8335718	Value of works done, thous. Dinars
Утрошени материјал из СЦГ, хиљ. дин.	10240	19823	72807	41598	8862 <sup>3)</sup>	Consumed material from SCG, thous. Dinars
Просечан број запослених из СЦГ	1051	1597	859	1084	1470 <sup>3)</sup>	Average number of employed persons in SCG
Вредност изведених радова, по земљама, хиљ. дин.						Value of works done, by coun- tries, thous. Dinars
<b>Европа</b>	<b>1422544</b>	<b>2342225</b>	<b>1715650</b>	<b>1326301</b>	<b>2822966</b>	<b>Europe</b>
БиХ (са РС)	-	213558	73946	34227	130658	Bosnia and Herzeg. (with RS)
Бугарска	21314	-	-	-	-	Bulgaria
Ирска	-	-	376521	386538	176720	Ireland
Италија	-	6898	16636	36371	26871	Italy
Македонија	2761	4559	5997	-	3649	Macedonia
Немачка	-	199051	267030	322432	164723	Germany
Румунија	-	-	-	-	7928	Romania
Руска Федерација	1282194	1893982	918314	546333	1276692	Russian Federation
Словенија	22014	16177	-	-	8146	Slovenia
Украјина	-	-	54400	-	-	Ukraine
Француска	-	8000	-	-	-	France
Хрватска	-	-	-	400	2000	Croatia
Црна Гора	-	-	-	-	1025579	Montenegro
Чешка Република	94261	-	2806	-	-	Czech Republic
<b>Азија</b>	<b>914473</b>	<b>464572</b>	<b>1543097</b>	<b>2438568</b>	<b>2471100</b>	<b>Asia</b>
Казахстан	700858	452885	277888	2245589	2471100	Kazakhstan
Узбекистан	213615	11687	1265209	192979	-	Uzbekistan
<b>Африка</b>	<b>596718</b>	<b>1824729</b>	<b>394243</b>	<b>769986</b>	<b>2384536</b>	<b>Africa</b>
Алжир	-	-	-	-	427495	Algeria
Етиопија	91130	96676	-	-	-	Ethiopia
Либијска Арапска Џамахирија	300733	64158	-	40833	104857	Libyan Arab Jamahiriya
Мароко	-	-	-	420616	1453378	Marocco
Нигерија	105130	1424675	86584	32786	246772	Nigeria
Тунис	6106	200998	303083	-	59032	Tunisia
Уганда	93619	38222	4576	275751	93002	Uganda
<b>Северна Америка</b>	<b>-</b>	<b>-</b>	<b>-</b>	<b>18043</b>	<b>-</b>	<b>North America</b>
Доминиканска Република	-	-	-	18043	-	Dominican Republic
<b>Јужна Америка</b>	<b>1022063</b>	<b>1770429</b>	<b>1165403</b>	<b>487645</b>	<b>657116</b>	<b>South America</b>
Перу	1022063	1770429	1165403	487645	657116	Peru

<sup>1)</sup> Вредност радова прерачуната је по курсу 1 USD (2002=67,3639 дин.; 2003=58,9848 дин.; 2004=54,2851 дин.; 2005=57,9258 дин.; 2006=72,2189 дин.).

<sup>2)</sup> Подаци су прикупљени тромесечно.

<sup>3)</sup> Односи се на утрошени материјал и број радника из Републике Србије.

<sup>1)</sup> Value of works converted by exchange rate 1 USD (2002=67,3639; din.; 2003=58,9848 din.; 2004=54,2851 din.; 2005=57,9258; 2006=72,2189 din.)

<sup>2)</sup> Data collected quarterly.

<sup>3)</sup> Relates to the material spent and number of workers from the Republic of Serbia.

**15.6. УТРОШАК ГРАЂЕВИНСКОГ И ПОГОНСКОГ  
МАТЕРИЈАЛА, 2002-2006.  
Република Србија**
**CONSUMPTION OF BUILDING MATERIAL, FUEL AND  
ELECTRICITY, 2002-2006  
Republic of Serbia**

Назив материјала	Јединица мере	2002	2003	2004	2005	2006 <sup>1)</sup>	Unit of measure	Material
<b>Елементи за зидање</b>								<b>Building elements</b>
Пуна опека	хиљ. ком. НФ	27768	31306	43989	36319	41256	thous. pieces NF	Solid brick
Шупља опека	хиљ. ком. НФ	4823	9884	6397	6395	7630	thous. pieces NF	Perforated brick
Фасадна опека - пуна	хиљ. ком. НФ	4309	4767	3333	3035	5130	thous. pieces NF	Brick, facade, solid
Шупљи блокови (на бази глине)	хиљ. ком. НФ	13976	17219	21194	22803	26331	thous. pieces NF	Hollow clay blocks
Фасадни блокови	хиљ. ком. НФ	1567	1572	3245	2660	4120	thous. pieces NF	Facade blocks
Опека и блокови на бази цемента, шљаке и згуре	хиљ. ком. НФ	3186	1512	1225	2315	3019	thous. pieces NF	Brick and blocks, based on cement, slag and dross
Опека и блокови од осталих материјала (керамзит, сипорекс и др.)	хиљ. ком. НФ	5133	3009	5272	3316	4650	thous. pieces NF	Brick and blocks made from other materials (kermesite, "siporex", etc.)
<b>Елементи за таванице и сводове</b>								<b>Elements for ceilings and arches</b>
Монта блокови и уложна опека	хиљ. ком. НФ	5603	6538	6522	5774	7125	thous. pieces NF	Floor bricks and inserting bricks
Полумонтажне и монтажне гредице за сводове (елементи од глине)	хиљ. м	1457	1352	1613	1930	2136	thous. m	Beams, half-assembly and assembly for archs (clay elements)
Блокови за таванице и сводове (на бази цемента)	хиљ. ком.	432	622	490	431	486	thous. pieces	Blocks for ceilings and archs (on the basis of cement)
<b>Префабриковани елементи и готове конструкције</b>								<b>Prefabricated elements and finished constructions</b>
Лаке грађевинске плоче за израду спољних зидова	м <sup>2</sup>	6782	4124	26271	17352	18259	м <sup>2</sup>	Light building boards for outside walls
Плоче за облагање зидова	м <sup>2</sup>	15006	45991	59468	43702	36290	м <sup>2</sup>	Boards for walls facing
Лаке грађевинске плоче за израду преградних зидова	м <sup>2</sup>	9865	6298	17046	13596	14634	м <sup>2</sup>	Light building boards for partition walls
Лаке грађевинске плоче за израду плафона и таваница	м <sup>2</sup>	58494	37168	87722	50569	57869	м <sup>2</sup>	Light building boards for ceilings
Лаке грађевинске плоче за изолацију	м <sup>2</sup>	93921	34421	67469	105328	83698	м <sup>2</sup>	Light building isolation boards
Гипсане плоче свих врста	м <sup>2</sup>	218354	317552	447030	637193	612177	м <sup>2</sup>	Plaster boards, all types
Челичне конструкције за мостове	т	1128	668	755	1357	1425	т	Steel constructions, for bridges
Остале челичне конструкције свих врста (кровови, стубови, оквири, скеле и сл.)	т	1788	2986	3968	5515	6856	т	Other steel constructions, all types (roofs, pillars, frames, scaffolding and similar)
Грађевинске конструкције и префабриковани елементи за нискоградњу	т	2552	4207	6520	9390	8623	т	Building constructions and prefabricated elements for civil engineering
Грађевинске конструкције и префабриковани елементи за високоградњу	т	499	4950	9332	7957	6811	т	High building prefabricated constructions elements
Дрвене конструкције (готове конструкције кровова)	м <sup>3</sup>	179	966	3193	2583	2694	м <sup>3</sup>	Wooden construction (finished roof constructions)
<b>Везивни материјал</b>								<b>Binder material</b>
Негашени креч	т	2724	3741	3365	3149	2884	т	Quicklime
Хидратисани креч	т	15120	16344	19778	13523	14686	т	Lime, hydrated
Печени гипс	т	333	239	402	1568	1658	т	Plaster, baked
Портланд цемент	т	149429	189067	209823	186364	192546	т	Cement, portland
Остале врсте цемента	т	84086	94055	83138	100881	101926	т	Cement, other types
Пластифицирана везива (беомал, далмал и сл.)	т	3261	11643	5687	6355	6106	т	Plastic binding materials (beomal, dalmal and similar)
Цементни малтери свих врста	м <sup>3</sup>	6595	12514	22006	19373	14417	м <sup>3</sup>	Cement mortars, all types
Свеж бетон	м <sup>3</sup>	236270	270200	385371	414486	392561	м <sup>3</sup>	Concrete, fresh
Асфалт	т	266753	581972	883368	1238707	1315795	т	Asphalt
<b>Агрегати и профилисани материјал од камена</b>								<b>Aggregates and profiled material of stone</b>
Профилисани материјал од камена (ивичњаци, колобрани, камене коцке и др.)	м <sup>3</sup>	23710	75352	80919	75113	84857	м <sup>3</sup>	Profiled material of stone (curbstone, fence, stone cubes and other)
Ломљени технички камен и мермер свих врста	м <sup>3</sup>	87120	82901	122656	99620	153965	м <sup>3</sup>	Crashed technical stone and marble, all types
Туцаник и камена ситнеж	м <sup>3</sup>	932253	1240566	1845185	2558618	2026593	м <sup>3</sup>	Broken stone and small size stone
Агрегати за бетон	м <sup>3</sup>	1646264	1585878	1953927	2685995	2452640	м <sup>3</sup>	Aggregates for concrete
Шљунак	м <sup>3</sup>	1652253	1636581	1984925	2452252	2124600	м <sup>3</sup>	Gravel
Песак	м <sup>3</sup>	872613	519766	702224	1319378	1066370	м <sup>3</sup>	Sand
Терацо гранулати	т	5675	2881	4073	29670	14297	т	Terazzo granulates

1) Процењени подаци.

1) Estimated data.

**15.6. УТРОШАК ГРАЂЕВИНСКОГ И ПОГОНСКОГ  
МАТЕРИЈАЛА, 2002-2006. (наставак)  
Република Србија**

**CONSUMPTION OF BUILDING MATERIAL, FUEL AND  
ELECTRICITY, 2002-2006 (continued)  
Republic of Serbia**

Назив материјала	Јединица мере	2002	2003	2004	2005	2006 <sup>1)</sup>	Unit of measure	Material
<b>Материјал за армирање и причвршћивање</b>								<b>Reinforcing and attaching material</b>
Бетонски челик	t	34337	56804	67984	51395	73764	t	Concrete steel
Црна и поцинкована жица	t	292	543	597	515	489917	t	Wire, black and galvanized
Остали тешки, средњи и лаки профили гвожђа	t	6566	9560	10632	7779	18610	t	Other iron sections, heavy, medium and light
Разни елементи за армирани бетон (арматурне мреже, зидна платна, решеткасти носачи од жице и др.)	t	9477	13560	16556	13865	20587	t	Various elements for reinforced concrete (reinforcing nets, wall linen, lattice iron masts, etc.)
Ексери	kg	526152	632614	754699	654529	645169	kg	Nails
<b>Дрвна грађа</b>								<b>Timber</b>
Грађа четинара (резана и тесана)	m <sup>3</sup>	35840	53620	62313	52873	67806	m <sup>3</sup>	Timber, coniferous (sawn and hewn)
Грађа четинара (обла)	m <sup>3</sup>	2549	4534	3601	2521	7620	m <sup>3</sup>	Timber, coniferous (round)
Грађа лишћара (резана и тесана)	m <sup>3</sup>	11343	11394	10104	12408	21317	m <sup>3</sup>	Timber, broadleaved (sawn and hewn)
Грађа лишћара (обла)	m <sup>3</sup>	6920	4031	560	3600	1418	m <sup>3</sup>	Timber, broadleaved (round)
Прагови свих врста	ком.	54693	77573	59632	23518	32948	pieces	Sleepers, all types
Плоче за оплату	m <sup>3</sup>	3304	6108	5309	14262	9682	m <sup>3</sup>	Boards for panelling
Јамска грађа	m <sup>3</sup>	3552	3700	4007	773	560	m <sup>3</sup>	Mining wood
<b>Изолациони материјал и премази</b>								<b>Isolation material and coatings</b>
Кровне лепенке свих врста	полна	58105	67783	78691	96917	126407	roll	Roofing boards, all types
Битумен, битумлит, битуменска јута, траке, масе, емулзије, итд.	t	101496	82383	117980	123120	159268	t	Bitumen, bitulit, bitumenous jute, strips, matters, emulsions etc.)
Стиропор	kg	245146	360476	572060	521283	480423	kg	Expanded polystyrene
Остали изолациони материјали (стаклена вуна, минерална вуна, итд.)	t	6917	2227	2140	4419	4795	t	Other isolation materials (glass wool, mineral wool etc.)
Боје (свих врста), лакови, емајли, фирнис, растварачи и др.	kg	2420932	2710250	2989606	3237976	2972577	kg	Paints (all types), varnishes, enamels, dissolvents etc.)
<b>Материјал за покривање кровова</b>								<b>Roofing material</b>
Валовити и равни материјал од салонита и азбеста	m <sup>2</sup>	37685	36028	24439	26186	25528	m <sup>2</sup>	Corrugated and plane sheets of "salonite" and asbestos
Цреп, равни (бибер), валовити и фалцовани	хиљ. ком.	6463	13186	7156	9040	10738	thous. pieces	Plane, corrugated and interlocking tile
Остали материјал за кровове (бетонски цреп, пластичне плоче)	m <sup>2</sup>	45416	89523	279659	239324	264131	m <sup>2</sup>	Other roofing material (concrete tiles, plastic boards)
<b>Материјал за подове и облагање зидова</b>								<b>Material for floor and wall covering</b>
Винил и азбестне плоче и остале вештачке масе за подове	t	2465	1574	270	232	1273	t	Vinyl and asbestos boards and other artificial flooring masses
Керамичке плочице (зидне, подне и фасадне)	m <sup>2</sup>	468979	565996	670235	590865	528699	m <sup>2</sup>	Ceramic tiles, (wall, floor and facade)
Камене и мермерне плоче за облагање	m <sup>2</sup>	24216	21566	46931	37997	32341	m <sup>2</sup>	Ceramic and marble facing boards
Плочице од млевеног камена и мермера	m <sup>2</sup>	8321	30513	24448	12325	15337	m <sup>2</sup>	Tiles of grinded stone and marble
Терацо плоче	m <sup>2</sup>	51116	40496	43503	36571	31414	m <sup>2</sup>	Terazzo boards
Шпер, панел, лесонит и остале плоче на бази дрвета	m <sup>2</sup>	71803	57208	97369	60798	52726	m <sup>2</sup>	Plywood, panel, fibreboard and other wood based boards
Паркет (буков, храстов и др.)	m <sup>2</sup>	219621	201620	224880	162027	185362	m <sup>2</sup>	Parquet (breach, oak and other)
Ламелирани паркет	m <sup>2</sup>	99999	77778	104475	133829	126327	m <sup>2</sup>	Laminated parquet
Плафонске и зидне облоге, бродски под, ламперије	m <sup>2</sup>	58224	67917	52013	42450	40606	m <sup>2</sup>	Ceiling and wall panelings
Плоче од пластичних маса за зидове	m <sup>2</sup>	20063	16769	6721	6090	8312	m <sup>2</sup>	Plastic boards for walls
Зидни тапети свих врста	m <sup>2</sup>	3023	4076	1932	3989	2036	m <sup>2</sup>	Wallpapers, all types

<sup>1)</sup>Процењени подаци.

<sup>1)</sup>Estimated data.

**15.6. УТРОШАК ГРАЂЕВИНСКОГ И ПОГОНСКОГ  
МАТЕРИЈАЛА, 2002-2006. (наставак)  
Република Србија**

**CONSUMPTION OF BUILDING MATERIAL, FUEL AND  
ELECTRICITY, 2002-2006 (continued)  
Republic of Serbia**

Назив материјала	Јединица мере	2002	2003	2004	2005	2006 <sup>1)</sup>	Unit of measure	Material
<b>Материјал за инсталације воде, канализације, грејања, вентилације, за санитарне уређаје</b>								<b>Material for plumbing, sewerage system, heating, ventilation, for sanitary facilities</b>
Бешавне цеви	kg	1638248	1673364	1794078	1608088	1795579	kg	Pipes, seamless
Шавне цеви	kg	2415335	3459273	2601849	2441792	2572521	kg	Pipes, seamed
Ливене цеви и фазонски делови	kg	815232	750436	733684	1089652	1021417	kg	Cast iron pipes and fittings
Пластичне цеви свих врста	kg	1822657	2193589	2933514	3991833	3240243	kg	Pipes, plastic, all types
Оловне цеви	t	167	36	20	21	34	t	Pipes, lead
Канализационе цеви од керамике	t	175	102	87	19	25	t	Ceramic sewage tubes
Фитинзи и прирубнице	t	219	319	658	568	436	t	Pipe fittings and flanges
Азбестно-цементне цеви	t	211	68	177	161	278	t	Pipes, of asbestos-cement
Бетонске цеви свих врста	t	13426	15539	11257	10395	15136	t	Pipes, concrete, all types
Санитарна керамика	ком.	21246	30825	34274	29985	32907	pieces	Ceramics, sanitary
Санитарна опрема од лима и ливеног гвожђа	ком.	21910	27202	25387	18874	21579	pieces	Sanitary equipment, of plate and cast iron
Санитарна опрема од пластичних маса	ком.	32290	30353	37851	27265	23833	pieces	Plastics sanitary equipment
Остала керамика за грађевинарство (каљеви за пећи и камине, техничка керамика и др.)	ком.	1015	2768	4329	1632	2928	pieces	Other ceramic for construction (tiles for stoves and fireplaces, technical ceramic, etc.)
Котлови за грејање	ком.	636	1472	1785	1503	2337	pieces	Heating furnaces
Радијатори свих врста	m <sup>2</sup>	90623	113289	142209	121466	149096	m <sup>2</sup>	Radiators, all types
<b>Материјал за инсталације јаке и слабе струје</b>								<b>Material for power supply installations</b>
Бакарна ужад и жице	kg	104576	157754	101569	168921	263269	kg	Ropes and wires, copper
Жица од алуминијума и легура алуминијума	kg	34742	59217	31233	47850	42834	kg	Wire, of aluminium and aluminium alloys
Ужад од алуминијума и алуминијум-ферума	kg	128851	157779	277681	256166	271465	kg	Ropes, of aluminium and aluminium-ferro
Изоловани проводници (ПВЦ масом, гумом и сл.)	m	1286059	1598036	1688519	1757932	1866598	m	Conductors, insulated (poly-vinyl chloride, rubber etc)
Каблови свих врста	m	4017064	5784304	5787924	6647776	7598743	m	Cables, all types
Инсталациони материјал (прекидачи, утикачи, кутије, сијалична грла)	хиљ. дин.	183170	130177	400055	547823	602508	thous.din.	Installation material ( switches, plugs, boxes, lamp holders)
Електроизолатори свих врста	t	234	263	662	989	1369	t	Electric insulators, all types
<b>Остали материјал и елементи за уграђивање</b>								<b>Other material and elements for incorporating</b>
Железничке шине и прибор	t	3568	4440	5149	3692	4177	t	Rails and accessories
Црни лим	kg	5775674	7840448	6680260	6455760	7349694	kg	Plates and sheets, black
Поцинковани и цинковани лим	kg	1773438	2544376	2528142	2069416	2581214	kg	Zinc galvanized plates and sheets
Алуминијумски лим	kg	560559	510028	957383	932055	820599	kg	Aluminium plates and sheets
Термоизолационо стакло	хиљ. m <sup>2</sup>	57	70	38	43	31	thous. m <sup>2</sup>	Glass, heat insulation
Остале врсте равног стакла	хиљ. m <sup>2</sup>	153	232	192	252	203	thous. m <sup>2</sup>	Glass sheets, other types
Конструкције обожених метала (прозори, врата, ролетне итд.)	t	209	125	251	233	384	t	Non-ferrous metals joinery (windows, doors, blinds)
Грађевински метални елементи (лимене цеви и димњаци, челични прозори, врата, жалужине)	t	165	189	495	420	403	t	Building metal elements (iron sheet pipes and chimneys, steel windows, doors, venetian blinds)
Врата и прозори од дрвета свих врста	ком.	30912	29539	38817	52662	46512	pieces	Doors and windows, of wood, all types
Остали материјал за уграђивање	хиљ. дин.	590856	344225	280783	287339	350331	thous.din.	Other building in material
Остали непоменути материјал (за ремонт и одржавање машина и возила, канцеларијски материјал и др.)	хиљ. дин.	1149919	1435761	1607843	1563441	1610137	thous.din.	Other non-stated material (for repairs, machinery and vehicles maintenance, stationery and other)
<b>Утрошен погонски материјал</b>								<b>Consumed power material</b>
Електроенергија	MWh	149030	123288	132809	129240	141373	MWh	Electricity
Угаљ свих врста	t	7503	6135	6321	4877	5187	t	Coal, all types
Бензин свих врста	t	8648	12949	11318	9628	13729	t	Gasoline, all types
Дизел гориво (Д1, Д2, Д2Ц)	t	62925	71204	82503	71699	86145	t	Gas oil (D1, D2, D2C)

<sup>1)</sup> Процењени подаци.

<sup>1)</sup> Estimated data.

15.7. СТАМБЕНИ ФОНД, ПРЕМА ВРСТИ СТАНА И ОПРЕМЉЕНОСТИ<sup>1)</sup>, 2002-2006.HOUSING STOCK BY TYPE OF DWELLING AND AVAILABILITIES<sup>1)</sup>, 2002-2006

	2002	2003	2004	2005	2006 <sup>2)</sup>	
РЕПУБЛИКА СРБИЈА / REPUBLIC OF SERBIA						
<b>Сва насеља</b>						<b>All settlements</b>
Број станова <sup>3)</sup>	2750041	2763073	2778492	2793976	2811088	Dwellings' number <sup>3)</sup>
Површина станова, хил. м <sup>2</sup>	181703	182765	183914	185080	186305	Dwellings area, thous. m <sup>2</sup>
Станови, према врсти						Dwellings by type
Једнособни и гарсонјере	513977	516351	520002	523073	527263	One-room dwellings and bachelor flats
Двособни	1006887	1010672	1015754	1020852	1026711	Two-room dwellings
Трособни	742398	745908	749736	753883	757701	Three-room dwellings
Четворособни	300482	302090	303831	305645	307460	Four-room dwellings
Петособни	104128	105049	105757	106565	107418	Five-room dwellings
Шестособни	47271	47797	48049	48410	48741	Six-room dwellings
Седмособни	15123	15318	15401	15513	15663	Seven-room dwellings
Осмособни и већи	19723	19836	19910	19983	20079	Eight- and more-room dwellings
Станови опремљени						Dwellings with installations fitted:
инсталацијама:						Electricity
Електричне струје	2722633	2735688	2751113	2766624	2783745	Piped water
Водовода	2459894	2473244	2488933	2504601	2521970	Central heating
Централног грејања	712858	718928	728028	736434	746828	Dwellings with a bathroom
Станови с купатилом	2170036	2183747	2200111	2215031	2232177	
<b>Градска насеља</b>						<b>Urban settlements</b>
Број станова	1554496	1563773	1576300	1588580	1602685	Number of dwellings
Површина станова, хил. м <sup>2</sup>	100080	100758	101620	102461	103391	Area of dwellings, thous. m <sup>2</sup>
Централна Србија / Central Serbia						
<b>Сва насеља</b>						<b>All settlements</b>
Број станова <sup>3)</sup>	1999320	2009823	2021932	2035453	2049585	Dwellings' number <sup>3)</sup>
Површина станова, хил. м <sup>2</sup>	126789	127638	128568	129594	130631	Dwellings area, thous. m <sup>2</sup>
Станови, према врсти						Dwellings by type
Једнособни и гарсонјере	410110	411908	414420	416988	420299	One-room dwellings and bachelor flats
Двособни	728923	732061	736192	740660	745368	Two-room dwellings
Трособни	523329	526206	529407	533133	536390	Three-room dwellings
Четворособни	207507	208781	210231	211840	213477	Four-room dwellings
Петособни	70199	70917	71456	72144	72874	Five-room dwellings
Шестособни	33624	34066	34227	34513	34783	Six-room dwellings
Седмособни	10853	11017	11072	11177	11312	Seven-room dwellings
Осмособни и већи	14732	14824	14884	14955	15039	Eight- and more-room dwellings
Станови опремљени						Dwellings with installations fitted:
инсталацијама:						Electricity
Електричне струје	1978959	1989470	2001582	2015110	2029245	Piped water
Водовода	1748588	1759139	1771283	1784825	1798989	Central heating
Централног грејања	509303	513675	520076	526973	534845	Dwellings with a bathroom
Станови с купатилом	1536212	1546737	1558994	1572368	1586198	
<b>Градска насеља</b>						<b>Urban settlements</b>
Број станова	1123791	1131002	1140583	1151039	1162246	Number of dwellings
Површина станова, хил. м <sup>2</sup>	69679	70207	70901	71628	72387	Area of dwellings, thous. m <sup>2</sup>
Војводина / Vojvodina						
<b>Сва насеља</b>						<b>All settlements</b>
Број станова <sup>3)</sup>	750564	753060	756368	758331	761311	Dwellings' number <sup>3)</sup>
Површина станова, хил. м <sup>2</sup>	54905	55118	55336	55476	55664	Dwellings area, thous. m <sup>2</sup>
Станови, према врсти						Dwellings by type
Једнособни и гарсонјере	103860	104403	105542	106045	106924	One-room dwellings and bachelor flats
Двособни	277848	278495	279446	280076	281227	Two-room dwellings
Трособни	219035	219668	220294	220715	221276	Three-room dwellings
Четворособни	92975	93309	93599	93804	93982	Four-room dwellings
Петособни	33929	34132	34301	34421	34544	Five-room dwellings
Шестособни	13647	13731	13822	13897	13958	Six-room dwellings
Седмособни	4270	4301	4329	4336	4351	Seven-room dwellings
Осмособни и већи	4991	5012	5026	5028	5040	Eight- and more-room dwellings
Станови опремљени						Dwellings with installations fitted:
инсталацијама:						Electricity
Електричне струје	743517	746028	749339	751320	754306	Piped water
Водовода	711149	713915	717458	719584	722789	Central heating
Централног грејања	203555	205253	207952	209461	211983	Dwellings with a bathroom
Станови с купатилом	633667	636820	640925	642471	645787	
<b>Градска насеља</b>						<b>Urban settlements</b>
Број станова	430705	432771	435717	437541	440439	Number of dwellings
Површина станова, хил. м <sup>2</sup>	30400	30551	30720	30833	31004	Area of dwellings, thous. m <sup>2</sup>

1) Стање 31.12.

2) Претходни подаци.

3) У „укупно“ је укључен број станова с непознатом врстом стана.

1) As of 31 December.

2) Preliminary data.

3) In „total“ a number of dwellings with undefined type of dwelling is included.

## 15.8. СТАМБЕНИ ФОНД, ПРЕМА ПОПИСИМА

## HOUSING STOCK BY CENSUSES

	31.03.1961.		31.03.1971.		31.03.1981.		31.03.1991.		31.03.2002.		
	укупно <i>Total</i>	градска насеља <i>Urban</i>	укупно <i>Total</i>	градска насеља <i>Urban</i>	укупно <i>Total</i>	градска насеља <i>Urban</i>	укупно <i>Total</i>	градска насеља <i>Urban</i>	укупно <i>Total</i>	градска насеља <i>Urban</i>	

## РЕПУБЛИКА СРБИЈА / REPUBLIC OF SERBIA

Број станова, хиљ.	1765	502	2154	951	2581	1275	2852	1519	2744	1551	Number of dwellings, thous.
Површина станова, хиљ. m <sup>2</sup>	81953	22217	104631	45258	155121	72827	192144	96181	181206	99824	Dwellings area, thous. m <sup>2</sup>
Просечна површина једног стана, m <sup>2</sup>	46,4	44,3	48,6	47,6	60,1	57,1	67,4	63,3	66,0	64,4	Average area per dwelling, m <sup>2</sup>
Просечна површина стана на 1 лице, m <sup>2</sup>	10,7	10,0	12,4	13,3	16,8	17,0	19,6	...	23,9	23,3	Average dwelling area per person, m <sup>2</sup>
Просечан број лица на један стан	4,3	4,9	3,9	3,6	3,6	3,4	3,4	...	2,8	2,8	Average number of persons per dwelling

## Централна Србија / Central Serbia

Број станова, хиљ.	1155	304	1391	601	1684	821	1848	1008	1994	1121	Dwellings' number, thous.
Површина станова, хиљ. m <sup>2</sup>	49992	12698	63995	27557	95090	44439	118157	60708	126355	69458	Dwellings' area, thous. m <sup>2</sup>
Просечна површина једног стана, m <sup>2</sup>	43,3	41,8	46,0	45,8	56,5	54,1	63,9	60,2	63,4	62,0	Dwellings' average area, m <sup>2</sup>
Просечна површина стана на 1 лице, m <sup>2</sup>	10,4	9,5	12,2	13,1	16,9	16,6	20,3	...	22,8	22,2	Dwellings' average area per 1 person, m <sup>2</sup>
Просечан број лица на један стан	4,2	5,0	3,8	3,5	3,4	3,3	3,1	...	2,8	2,8	Average number of persons per dwelling

## Војводина / Vojvodina

Број станова, хиљ.	466	168	582	290	669	366	708	398	750	430	Number of dwellings, thous.
Површина станова, хиљ. m <sup>2</sup>	24929	8286	30811	14715	44033	22642	52997	27957	54852	30365	Dwellings' area, thous. m <sup>2</sup>
Просечна површина једног стана, m <sup>2</sup>	53,5	49,3	52,9	50,7	65,8	61,9	74,8	70,2	73,1	70,6	Dwellings' average area, m <sup>2</sup>
Просечна површина стана на 1 лице, m <sup>2</sup>	13,4	11,8	15,8	15,5	21,8	20,7	26,3	24,9	27,0	26,3	Average dwelling area per person, m <sup>2</sup>
Просечан број лица на један стан	4,0	4,5	3,4	3,3	3,0	3,0	2,8	2,8	2,7	2,7	Average number of persons per dwelling

# СПОЉНА ТРГОВИНА

## EXTERNAL TRADE





## СПОЉНА ТРГОВИНА

### Извори и методи прикупљања података

Извор података за статистику спољне трговине јесте Јединствена царинска исправа о извозу и увозу робе. Царинарнице и овлашћена шпедитерска предузећа путем рачунара достављају Републичкој управи царина све исправе. Републички завод за статистику Србије преузима Јединствене царинске исправе, припремљене за аутоматску обраду података, од Републичке управе царина и даље их статистички контролише и обрађује.

### Обухват

Статистика спољне трговине, базирајући се на принципу специјалне трговине, обухвата при извозу сву робу која потиче из домаће производње, односно из унутрашњег робног промета, укључујући ту и тзв. национализовану робу, тј. робу која је била увезена и оцарињена, па се у непромењеном стању извозила на страном тржиште као роба нашег порекла, као и робу поновно извезену из царинског складишта. Увоз обухвата сву робу увезену из иностранства, која је оцарињена и пуштена у унутрашњи промет у циљу репродукције, инвестиција или широке потрошње. Поред редовног (комерцијалног) увоза, укључене су и испоруке разних добротворних организација и приватне поклон-пошиљке.

Од јануара 1995. године у Републици Србији уведена је Јединствена царинска исправа у којој није предвиђена могућност да се код послова оплемењивања (које се врши на основу привременог увоза робе) уноси податак о бруто вредности извезене робе после извршеног оплемењивања у земљи. У Јединствену царинску исправу уносе се подаци по нето принципу и уписује се само вредност уграђеног материјала и вредност извршене услуге. Овакво решење прихваћено је у складу с потребама спољнотрговинског система Републике Србије. Код послова оплемењивања, које се врши на основу привременог увоза робе, у нашем спољнотрговинском и царинском систему предвиђени су посебан режим и посебна процедура, који се разликују од решења у земљама чланицама Европске уније, те је стога било потребно извршити и одговарајуће допуне у статистичком праћењу дорадних послова, да би се подаци о извршеном оплемењивању обрађивали и публиковали по бруто принципу, што је и учињено током 1998. године.

Наиме, на основу додатне документације Савезне управе царина (спецификација за раздужење привремено увезене извезене робе), извршене су измене и допуне пројекта статистике спољне трговине, којима се обезбеђује обрада података о вредности робе која се после извршеног оплемењивања у земљи враћа у иностранство, по бруто принципу.

На тај начин, подаци су постали поново упоредиви са подацима других земаља, као и са оним подацима који су публиковани до 1995. године.

Од јануара 2004. год. примењује се јединствена царинска исправа која је у потпуности хармонизована са стандардима ЕУ. То је омогућило да се изврши ревизија обраде статистике спољне трговине и да се прихвате све препоруке статистичког уреда УН и ЕУ у погледу обухвата и начина обрачуна.

## EXTERNAL TRADE

### Sources and methods of data collection

Data source for External Trade Statistics is Uniform Customs Document on merchandise exports and imports. Customs officials and authorized shipping firms transmit all documents by computer to the Republic Customs Administration. The Republic Statistical Office takes over Uniform Customs documents, prepared for automatic data processing from the Republic Customs Administration and does the further statistical control and processing.

### Coverage

External Trade Statistics, based on special trade principle, covers, in regard of exports, all merchandise of domestic production origin, \*as well as from domestic trade, so-called nationalized merchandise, that is, imported merchandise cleared through the customs, and, in unchanged condition, exported as merchandise of domestic origin, as well as merchandise re-imported from the customs warehouse. Imports covers all merchandise imported, cleared through the customs, and put on domestic market for reproduction, investment or consumption purposes. Besides regular (commercial) imports, data include deliveries of miscellaneous charity organizations and private gift-parcels as well.

Since January 1995 Serbia has introduced the Uniform Customs Document which, in case of the goods refinement process (performed on the basis of temporary imports of goods), does not envisage the possibility to enter the data on exported goods gross value after refinement performed in the country. In the Uniform Customs Document the data are entered by net principle and only the built-in material value and the performed service value are recorded. This solution was accepted in accordance with the Serbia's foreign trade system needs. In the processes of refinement performed on the basis of temporary imports of goods, our foreign trade and customs system provides a particular régime and procedure, in contrast to the solutions in the European Union countries. By this reason, in order to process and publish data on performed refinement by gross principle, some appropriate supplements in statistical monitoring of refinement processes in course of 1998 were carried out.

Namely, on the basis of the Federal Customs Administration supplementary records (no debit specification for temporary imported-exported goods), foreign trade statistics project's amendments have been performed, providing data processing for value of goods returned abroad, after performed refinement in the country, by gross principle.

So again, data became comparable with other countries data, also with those published up to 1995.

Since January 2004 a unique customs document has been applied that is completely harmonized with the EU standards. That enabled performance of revision of foreign trade statistics processing and acceptance of all recommendations of UN and EU Statistical Office regarding coverage and the way of calculation.



## Дефиниције

**Количина робе** у статистици спољне трговине изражена је у тежинској јединици мере – тонама или килограмима. Поред тога, производа за које је царинском тарифом предвиђено исказивање и у другим специфичним јединицама мере изражава се и у тим јединицама мере. По правилу се за сву робу региструје и исказује количина нето тежина. У случајевима када се роба продаје бруто уместо нето, региструје се бруто тежина.

**Вредност робе** у спољној трговини исказана је на основу цена које су постигла предузећа приликом склапања уговора. Све вредности су обрачунате на бази паритета франко граница Републике Србије: FOB цене за извоз, CIF цене за увоз (фактурна вредност робе увећана за трошкове транспорта, осигурања и сл. до српске границе). Подаци о вредности обрачунати су по текућим курсевима, који се примењују за утврђивање царинске основице. По текућим курсевима, који се примењују за утврђивање царинске основице, такође је извршен обрачун трошкова транспорта, осигурања, претовара и сл. који се плаћају у инострану валуту.

Вредности USD у динарима

Година	Извоз	Увоз
1990	1,63	1,62
1996	4,9	4,9
1997	5,7	5,7
1998	9,2	9,2
1999	10,8	10,9
2000	16,1	16,0
2001	65,3	66,3
2002	64,1	63,9
2003	57,6	57,4
2004	58,8	58,6
2005	66,9	67,1
2006	66,6	66,7

Класификација извоза и увоза робе у спољној трговини врши се према Номенклатури статистике спољне трговине, која се базира на Стандардној међународној трговинској класификацији ОУН, ревизија 1, за податке закључно са 1987. годином. У 1988. години извршена је ревизија номенклатуре статистике спољне трговине, која се заснива на Стандардној међународној трговинској класификацији, ревизија 3. Регистрација података спољне трговине по земљама врши се по принципу земље намене код извоза и земље порекла код увоза. То значи да се при извозу региструје земља у којој се роба троши и даље прерађује, а при увозу она земља у којој је роба производном доведена у стање у коме се увози.

**Индекси јединичних вредности** израчунавају се из података о количини и вредности производа који су по основу редовног извоза и увоза учествовали у спољнотрговинском промету, како у посматраном периоду текуће године тако и у одговарајућем периоду претходне године, који и служи као база за поређење. Поред тога, дати су и агрегатни индекси по привредним гранама, секторима Стандардне међународне трговинске класификације, по економској намени и индекси извоза и увоза по степену обраде производа. До 1988. године индекси цена извоза и увоза добијени су обрачуном количина извезене односно увезене робе из претходне године, по ценама у текућој години. Почев од 1989. године, индекси цена извоза и увоза добијени су обрачуном количина извезене односно увезене робе у текућој години, по ценама из претходне године. Индекси су израчунати на основу узорка који обухвата око 80 % вредности робе. Код агрегатних индекса обухват је неједначан и у доста случајева нижи.

Мањи обухват вредности последица је знатних структуралних промена и код извоза и код увоза роба, а то нарочито долази до изражаја приликом израчунавања индекса за поједине привредне гране.

**Индекси физичког обима** извоза и увоза израчунати су као изведен показатељ преко индекса вредности и индекса јединичних вредности, а на основу обухвата који се користе за праћење индекса јединичних вредности.

**Односи размене** израчунати су као количник индекса извозних и увозних цена. Детаљна објашњења могу се наћи у Јединственој методологији статистичког истраживања промета робе са иностранством "Сл. лист, РС" бр. 13/95, у саопштењима СТ11-СТ16, и у Методологији статистике спољне трговине објављеној у едицији Методологије и стандарди, бр. 20/2007. год.

## Definitions

**Quantity of goods** is shown in external trade statistics in weight unit of measurement - tons or kilograms. In addition, products for which the presenting is been predicted in other units of measurement, also, are presented in these units of measurement. As a rule, net weight is shown for all goods. In cases of gross weight being charged instead of net weight, gross weight is recorded.

**Value of goods** in external trade statistics has been shown on the basis of prices fixed by organizations and enterprises by contractual stipulation. All values have been computed on the basis of parity free on Yugoslav border, i.e. F.O.B. prices regarding exports and C.I.F. prices regarding imports, (invoice value of goods increased by transportation costs, insurance, etc. to Yugoslav border). Data on values have been computed on the basis of exchange rates being applied for establishing customs base. Costs of transportation, insurance and reloading, etc. paid in foreign currency have been calculated at current exchange rates being applied for establishing customs base.

Values of US Dollars shown in Dinars

Year	Export	Import
1990	1,63	1,62
1996	4,9	4,9
1997	5,7	5,7
1998	9,2	9,2
1999	10,8	10,9
2000	16,1	16,0
2001	65,3	66,3
2002	64,1	63,9
2003	57,6	57,4
2004	58,8	58,6
2005	66,9	67,1
2006	66,6	66,7

Classification of imports and exports of goods in external trade was made according to the Nomenclature of the External Trade Statistics based on the Standard International Trade Classification of OUN, Rev.1 for the data for 1987 inclusive. In 1988, Revision 3 of external trade statistics nomenclature, based on Standard International Trade Classification, was carried out. Registration of external trade data by countries is carried out according to the principle of destination country regarding exports and origin country regarding imports. It means that, in case of exports, registered is the country in which goods are consumed or further processed, and in case of imports - the country where goods have been produced in the condition in which they have been imported.

**Indices of unit values** have been computed from data on quantity and value of products which have participated, on the basis of regular exports and imports, in the foreign exchange in the reference period of the current year, and in the corresponding period of the previous year serving as the comparison base. Group indices by branches of the economy, sectors of the Standard International Trade Classification, by economic destination as well as exports and imports indices by degree of manufacture are shown in addition. Up to 1988 indices of exports and imports prices were obtained by calculating the exported/imported goods quantities from the previous year at prices of the current year. Beginning from 1989, exports and imports prices indices were obtained by calculating the quantities of exported/imported goods in the current year at the prices from the previous year. The indices have been calculated on the basis of a sample including approximately 80% of the goods' value. The group indices coverage is uneven and for most cases lower.

Lower coverage is a result of considerable structural changes of both exports and imports what is particularly noticeable when indices for individual economic branches are calculated.

**Indices of the physical volume** of exports and imports have been calculated through value indices and unit values indices, on the basis of the coverage being used for monitoring of unit values indices.

**Terms of trade** were calculated as quotient of exports and imports price index. Detailed explanations can be found in the Uniform Methodology of Statistical Survey on Foreign Commodity Exchange (Official Gazette No 13/95) and in Communications ST11-ST16, as well as in the Methodology of External Trade Statistics, published in the edition Methodologies and Standards, No.20/2007.

## 16.1. БИЛАНС РОБНЕ РАЗМЕНЕ С ИНОСТРАНСТВОМ

## EXTERNAL TRADE BALANCE

	Вредност, мил. дин. Value, mill. Dinars <sup>1)</sup>		Вредност, мил. EUR Value, mill. EUR		Вредност, мил. USD Value, mill. USD		Салдо трговинског биланса Balance of trade	
	извоз Export	увоз Import	извоз Export	увоз Import	извоз Export	увоз Import	извоз минус увоз, мил. USD Export minus import, mill. USD	извоз, % увоза Export as percentage of import
1990 <sup>2)</sup>	8871	11432	...	...	5453	7044	-1591	77,4
1992	3797	5708	...	...	2852	3412	-560	83,6
1996 <sup>3)</sup>	9533	19024	1530	3052	1918	3826	-1908	50,1
1997	14467	25696	2238	3986	2531	4503	-1972	56,2
1998	25121	41340	2393	3968	2723	4475	-1752	60,8
1999 <sup>4)</sup>	14905	31610	1270	2694	1369	2881	-1512	47,5
2000	25172	53528	1681	3618	1558	3330	-1772	46,8
2001	112773	282691	1896	4763	1721	4261	-2540	40,3
2002	133059	259139	2192	5925	2075	5614	-3539	36,9
2003	158782	429503	2442	6589	2756	7477	-4721	36,9
2004 <sup>5)</sup>	207035	629838	2832	8623	3523	10753	-7230	32,8
2005	299919	702280	3608	8439	4482	10461	-5980	42,8
2006	428051	878227	5102	10463	6428	13172	-6744	48,8

<sup>1)</sup> Према текућим курсевима. Види методолошка објашњења у "Спољна трговина".

<sup>2)</sup> Од 1990. године укључен је извоз/увоз, на основу дораде, прераде и обраде.

<sup>3)</sup> Почев од 1996. године до 2003. Савезни завод за статистику, у сарадњи са Савезном управом царина, на основу додатне царинске документације, поново је обезбедио статистичке податке о извозу и увозу робе, ради обраде, дораде и прераде по тзв. бруто принципу.

<sup>4)</sup> Од 1999. године без података за Косово и Метохију.

<sup>5)</sup> Од 2004. примењује се јединствена царинска исправа која је хармонизована са стандардима ЕУ.

<sup>1)</sup> By current exchange rates. See methodological remarks on "External Trade."

<sup>2)</sup> Since 1990, export/ import on the basis of processing included.

<sup>3)</sup> Since 1996 till 2003, the Federal Statistical Office, in cooperation with Federal Customs Administration, on a basis of additional customs records, has achieved to obtain statistical data on import and export of goods for further processing by so-called "gross principle".

<sup>4)</sup> Since 1999, Kosovo and Metohia data not included.

<sup>5)</sup> From 2004, a unique customs document has been applied that is completely harmonized with the EU standards.

16.2. СПОЉНОТРГОВИНСКА РОБНА РАЗМЕНА, ПО  
ОДАБРАНИМ ВРСТАМА СПОЉНОТРГОВИНСКОГ ПОСЛАEXTERNAL TRADE BY SELECTED KINDS OF  
EXTERNAL TRADE TRANSACTIONS

Вредност, мил.

Value in mill.

	Купопродаја Purchasing and sale				Компензациони послови Compensation transactions				Оплећењивање Refinement			
	извоз Exports		увоз Imports		извоз Exports		увоз Imports		извоз Exports		увоз Imports	
	дин. <sup>1)</sup> Dinars <sup>1)</sup>	USD	дин. <sup>1)</sup> Dinars <sup>1)</sup>	USD	дин. <sup>1)</sup> Dinars <sup>1)</sup>	USD	дин. <sup>1)</sup> Dinars <sup>1)</sup>	USD	дин. <sup>1)</sup> Dinars <sup>1)</sup>	USD	дин. <sup>1)</sup> Dinars <sup>1)</sup>	USD
1992 <sup>2)</sup>	1869	2684	4026	2329	734	538	683	385	302	473	318	238
1996 <sup>3)</sup>	5954	1449	14068	2828	1887	380	1843	372	1429	287	2051	383
1997	9433	1198	19730	3445	2299	402	2359	425	2480	440	2941	482
1998	16248	1644	33329	3575	2889	309	1634	208	5018	578	5295	532
1999 <sup>4)</sup>	9772	1733	24250	2210	1843	168	3085	281	2485	234	2130	171
2000	15345	893	40512	2506	4615	297	3424	241	3954	283	5301	292
2001	70424	896	229825	3466	10263	156	5488	84	24176	383	25269	336
2002	88642	1383	177200	4796	7243	113	4857	76	28073	438	22878	358
2003	100941	1754	366500	6379	2410	42	2640	46	45162	782	31102	542
2004 <sup>5)</sup>	171669	2920	572550	9773	2088	36	1877	32	11927	203	15922	271
2005	228920	3427	634763	9454	1931	29	1551	23	57351	854	48923	730
2006	339130	5096	804892	12073	2116	32	1504	23	73698	1104	52482	785

<sup>1)</sup> Према текућим курсевима. Види методолошка објашњења у "Спољна трговина".

<sup>2)</sup> Од 1991. године укључен је извоз/увоз, на основу дораде, прераде и обраде.

<sup>3)</sup> Почев од 1996. године Савезни завод за статистику, у сарадњи са Савезном управом царина, на основу додатне царинске документације, поново је обезбедио статистичке податке о извозу и увозу робе, ради обраде, дораде и прераде по тзв. бруто принципу.

<sup>4)</sup> Од 1999. године без података за Косово и Метохију.

<sup>5)</sup> Од 2004. године опељењивање се приказује као статистичка процедура, а не као врста спољнотрговинског посла.

<sup>1)</sup> By current exchange rates. See methodological remarks on "External Trade".

<sup>2)</sup> Since 1991, export/import on the basis of processing included.

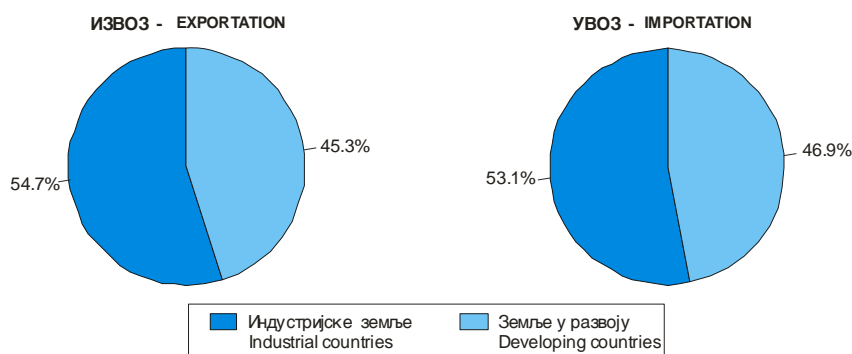
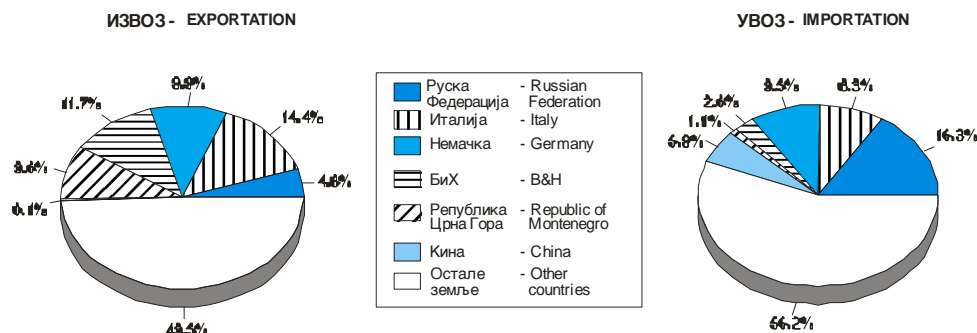
<sup>3)</sup> Since 1996, the Federal Statistical Office, in cooperation with Federal Customs Administration, on basis of additional customs records, has again obtained statistical data on imports and exports of goods for further processing by so-called "gross principle".

<sup>4)</sup> Since 1999, Kosovo and Metohia data excluded.

<sup>5)</sup> Since 2004, the Refinement is been presented as a statistical procedure, and not as a kind of external trade business.

16.3. ИЗВОЗ И УВОЗ РОБЕ, ПО ЕКОНОМСКИМ ЗОНАМА  
ЗЕМАЉА, 2004-2006.EXPORTS AND IMPORTS OF MERCHANDISE BY  
ECONOMIC ZONES, 2004-2006.

СЕМАНТА, 2004-2006.				ECONOMIC ZONES, 2004-2006.			
	Извоз / Export			Увоз / Import			
	2004	2005	2006	2004	2005	2006	
Вредност, мил. дин. <sup>1)</sup> / Value, mill. Dinars <sup>1)</sup>							
Укупно	207035	299919	428051	629838	702280	878227	Total
Индустријске земље	110923	168597	234127	385465	391789	466300	Industrial countries
ЕУ	106583	161062	224916	341935	352446	426341	EU
ЕФТА	1375	2762	3425	10739	9152	9270	EFTA
Остале индустријске земље	2965	4773	5786	32791	30191	30689	Other industrial countries
Земље у развоју	96111	131322	193924	244373	310492	411927	Developing countries
Вредност, мил. USD / Value, mill. USD							
Укупно	3523	4482	6428	10753	10461	13172	Total
Индустријске земље	1888	2522	3513	6581	5830	6995	Industrial countries
ЕУ	1815	2411	3375	5836	5242	6396	EU
ЕФТА	23	41	52	184	137	138	EFTA
Остале индустријске земље	50	71	87	561	452	461	Other industrial countries
Земље у развоју	1635	1959	2915	4172	4631	6177	Developing countries

<sup>1)</sup> Вредности су дате у динарима, по текућим курсевима.<sup>1)</sup> Current exchange rate values, expressed in Dinars.Граф. 16.1. СТРУКТУРА РОБНЕ РАЗМЕНЕ ПО РАЗВИЈЕНОСТИ ЗЕМАЉА, 2006.  
EXPORTATION AND IMPORTATION OF MERCHANDISE BY  
DEVELOPMENT LEVEL OF COUNTRIES, 2006Граф. 16.2. ЗЕМЉЕ СА НАЈВЕЋИМ УЧЕШЋЕМ У ИЗВОЗУ И УВОЗУ, 2006.  
COUNTRIES WITH THE BIGGEST SHARE IN EXPORTATION  
AND IMPORTATION, 2006

16.4. ИЗВОЗ РОБЕ, ПО ЗЕМЉАМА <sup>1)2)</sup>, 2004-2006.EXPORTS OF MERCHANDISE BY COUNTRIES <sup>1)2)</sup>, 2004-2006.

	Вредност, мил. дин. <sup>3)</sup> Value in mill. Dinars <sup>3)</sup>			Вредност, мил. USD Value in mill. USD			
	2004	2005	2006	2004	2005	2006	
<b>Укупно</b>	<b>207035</b>	<b>299919</b>	<b>428051</b>	<b>3523</b>	<b>4482</b>	<b>6428</b>	<b>Total</b>
<b>Европа</b>	<b>196183</b>	<b>285313</b>	<b>412810</b>	<b>3338</b>	<b>4264</b>	<b>6199</b>	<b>Europe</b>
Албанија	939	1435	2185	16	21	33	Albania
Аустрија	5530	7934	12320	94	119	185	Austria
Белгија	2976	4343	5731	51	65	86	Belgium
БиХ	36829	50035	49764	626	744	749	Bosnia and Herzegovina
Бугарска	3577	6263	10289	61	93	154	Bulgaria
Велика Британија	4766	5608	7806	81	84	117	United Kingdom
Грчка	7030	8109	10257	119	122	153	Greece
Европска Монетарна Унија <sup>4)</sup>	163	1908	5862	3	28	90	European Monetary Union <sup>4)</sup>
Италија	26354	43595	61789	448	652	926	Italy
Кипар	1183	4962	2338	20	74	33	Cyprus
Мађарска	7069	8748	12531	120	131	188	Hungary
Немачка	20632	28920	42449	352	435	637	Germany
Пољска	1685	2841	5019	29	42	76	Poland
Република Македонија	15055	17406	19971	257	261	300	Republic of Macedonia
Република Црна Гора	...	...	41138	...	...	616	Republic of Montenegro
Румунија	7272	8561	11624	123	130	177	Romania
Руска Федерација	8958	15111	20691	153	225	311	Russian Federation
Словачка	1161	2569	2948	20	39	45	Slovakia
Словенија	9086	12627	16817	155	189	253	Republic of Slovenia
Турска	3689	3297	2592	63	50	39	Turkey
Украјина	2690	5364	8239	46	80	123	Ukraine
Француска	7881	10783	15726	135	162	235	France
Холандија	2973	5094	7012	51	76	106	Netherlands
Хрватска	8741	13149	16720	149	196	251	Republic of Croatia
Чешка Република	2838	4351	6114	48	65	92	Czech Republic
Швајцарска	1230	2460	2765	21	36	42	Switzerland
Шпанија	2387	3970	4335	41	59	64	Spain
Остале земље	3492	5873	7777	59	87	117	Other countries
<b>Азија</b>	<b>5360</b>	<b>6065</b>	<b>5989</b>	<b>92</b>	<b>90</b>	<b>90</b>	<b>Asia</b>
Израел	1253	1148	1115	21	17	16	Israel
Индија	246	177	414	4	3	6	India
Иран	341	666	537	6	10	8	Iran
Казахстан	61	172	357	1	3	5	Kazakhstan
Кина	41	152	428	1	2	6	China
Мјанмар	219	452	574	4	6	9	Myanmar
Сирија, Арапска Република	550	824	615	9	12	9	Syrian Arab Republic
Уједињени Арапски Емирати	234	230	469	4	3	7	United Arab Emirates
Остале земље	2414	2243	1480	41	34	22	Other countries
<b>Африка</b>	<b>2443</b>	<b>3493</b>	<b>3204</b>	<b>42</b>	<b>52</b>	<b>48</b>	<b>Africa</b>
Алжир	362	885	469	6	13	7	Algeria
Ангола	63	11	66	1	0	1	Angola
Египат	1105	1422	1143	19	21	17	Egypt
Екваторијална Гвинеја	15	83	270	0	1	4	Equatorial Guinea
Зимбабве	0	...	88	0	...	1	Zimbabwe
Јужна Африка	152	325	106	3	5	2	South Africa
Камерун	0	0	138	0	0	2	Cameroon
Либија, Арапска Џамахирија	254	261	228	4	4	3	Libyan Arab Jamahiriya
Мароко	70	167	148	1	3	2	Morocco
Нигерија	92	59	200	2	1	3	Nigeria
Сејшелска Острва	1	3	52	0	0	1	Seychelles
Чад	25	...	57	0	...	1	Chad
Остале земље	305	278	239	5	4	4	Other countries
<b>Америка</b>	<b>2902</b>	<b>4768</b>	<b>5684</b>	<b>49</b>	<b>71</b>	<b>85</b>	<b>America</b>
Бразил	25	48	47	0	1	1	Brazil
Гвајана	...	2	92	...	0	1	Guyana
Гватемала	2	19	28	0	0	0	Guatemala
Девичанска острва (Британ.)	21	8	23	0	0	0	British Virgin Islands
Канада	286	464	489	5	7	7	Canada
Колумбија	21	138	114	0	2	2	Columbia
Мексико	20	16	20	0	0	0	Mexico
САД	2456	3943	4749	42	59	71	USA
Чиле	0	0	20	0	0	0	Chile
Остале земље	71	129	102	1	2	1	Other countries
<b>Океанија и поларни регион</b>	<b>145</b>	<b>280</b>	<b>365</b>	<b>2</b>	<b>4</b>	<b>5</b>	<b>Oceania and Polar region</b>
Аустралија	116	269	312	2	4	5	Australia
Нови Зеланд	15	1	49	0	0	1	New Zealand
Остале земље	14	10	4	0	0	0	Other countries

<sup>1)</sup> Приказане су земље са значајнијим учешћем у спољној трговини Републике Србије.

<sup>2)</sup> У разврставању робе по земљама коришћен је принцип последње познате дестинације робе.

<sup>3)</sup> Вредности су дате у динарима, по текућим курсевима.

<sup>4)</sup> Поновни извоз робе чије је порекло ЕУ.

<sup>1)</sup> Countries with considerable share in external trade of the Republic of Serbia.

<sup>2)</sup> While classifying goods by countries a principle of last known goods' destination is been applied.

<sup>3)</sup> Current exchange rate values expressed in Dinars.

<sup>4)</sup> RE-Exports of goods, which originate from EU.

16.5. УВОЗ РОБЕ, ПО ЗЕМЉАМА<sup>1)2)</sup>, 2004-2006.IMPORTS OF MERCHANDISE BY COUNTRIES<sup>1)2)</sup>, 2004-2006

	Вредност, мил. дин. <sup>3)</sup> Value in mill. Dinars <sup>3)</sup>			Вредност, мил. USD Value in mill. USD			
	2004	2005	2006	2004	2005	2006	
<b>Укупно</b>	<b>629838</b>	<b>702280</b>	<b>878227</b>	<b>10753</b>	<b>10461</b>	<b>13172</b>	<b>Total</b>
<b>Европа</b>	<b>524414</b>	<b>589514</b>	<b>742756</b>	<b>8955</b>	<b>8786</b>	<b>11139</b>	<b>Europe</b>
Аустрија	16945	17050	15152	289	254	227	Austria
Белгија	6733	7416	7474	115	111	111	Belgium
БиХ	13838	19608	22728	235	292	343	Bosnia and Herzegovina
Бугарска	12902	13705	27747	221	203	421	Bulgaria
Велика Британија	9337	8649	9378	159	129	141	United Kingdom
Грчка	11684	10552	13357	200	157	200	Greece
Европска Монетарна Унија <sup>4)</sup>	20254	44546	80300	343	655	1214	European Monetary Union <sup>4)</sup>
Ирска	3158	3085	4199	54	46	63	Ireland
Италија	60928	60978	73319	1039	909	1100	Italy
Мађарска	18198	17959	20392	311	267	306	Hungary
Немачка	84680	73298	83354	1446	1091	1251	Germany
Пољска	10361	10674	14906	177	159	222	Poland
Република Македонија	9587	11341	13338	163	168	200	Republic of Macedonia
Република Црна Гора	...	...	9947	...	...	149	Republic of Montenegro
Румунија	11790	18417	29192	202	274	437	Romania
Руска Федерација	81473	111279	143361	1396	1669	2142	Russian Federation
Словачка	8902	9282	9588	151	140	144	Slovakia
Словенија	19407	19204	20563	332	285	308	Republic of Slovenia
Турска	11605	14233	17088	198	211	256	Turkey
Украјина	16175	18779	19227	275	284	289	Ukraine
Француска	20362	19430	22968	347	290	342	France
Холандија	9841	9294	9235	168	139	138	Netherlands
Хрватска	12037	17302	22323	205	258	334	Republic of Croatia
Чешка, Република	12451	13069	14312	213	194	214	Czech Republic
Швајцарска	10149	8328	7872	174	125	117	Switzerland
Шведска	12887	8640	11067	219	129	166	Sweden
Шпанија	7111	7566	7896	121	113	118	Spain
Остале земље	11620	15829	12475	200	236	186	Other countries
<b>Азија</b>	<b>69900</b>	<b>75559</b>	<b>99335</b>	<b>1192</b>	<b>1119</b>	<b>1493</b>	<b>Asia</b>
Грузија	87	1067	3382	1	15	51	Georgia
Индија	2900	2962	4047	49	44	61	India
Јапан	8211	7173	9957	141	106	150	Japan
Казахстан	5490	7377	3442	92	109	51	Kazakhstan
Кина	30536	34374	51967	521	509	782	China
Кореја	6097	5988	6524	104	89	98	Korea
Малезија	2365	2513	3774	40	37	57	Malaysia
Тајван, Кинеска Провинција	2476	2544	3016	42	38	45	Taiwan, Chinese Province
Остале земље	11739	11562	13227	200	171	199	Other countries
<b>Африка</b>	<b>2613</b>	<b>3413</b>	<b>4662</b>	<b>45</b>	<b>51</b>	<b>70</b>	<b>Africa</b>
Гана	660	860	979	11	13	15	Ghana
Египат	213	331	609	4	5	9	Egypt
Зимбабве	43	70	105	1	1	2	Zimbabwe
Јужна Африка	628	654	935	11	10	14	South Africa
Малави	34	153	128	1	2	2	Malawi
Мароко	163	214	497	3	3	7	Morocco
Мозамбик	40	22	67	1	0	1	Mozambique
Обала Слоноваче	225	194	303	4	3	5	Ivory Coast
Судан	21	9	83	0	0	1	Sudan
Танзанија	1	64	81	0	1	1	Tanzania
Тунис	79	178	215	1	3	3	Tunisia
Уганда	193	367	302	3	5	5	Uganda
Остале земље	313	297	359	5	4	5	Other countries
<b>Америка</b>	<b>32570</b>	<b>33450</b>	<b>31007</b>	<b>556</b>	<b>501</b>	<b>463</b>	<b>America</b>
Аргентина	2188	1747	2004	37	26	30	Argentina
Бразил	5016	6020	6150	86	89	92	Brazil
Еквадор	1308	1571	1532	23	24	23	Ecuador
Канада	797	1470	1087	14	22	16	Canada
Колумбија	193	539	783	3	8	12	Columbia
Мексико	547	487	840	9	7	13	Mexico
Перу	678	764	415	12	12	6	Peru
САД	20807	18563	15984	355	279	240	USA
Чиле	117	1675	1587	2	25	22	Chile
Остале земље	920	612	625	16	9	9	Other countries
<b>Океанија и Поларни регион</b>	<b>341</b>	<b>343</b>	<b>466</b>	<b>6</b>	<b>5</b>	<b>7</b>	<b>Oceania and Polar Region</b>
Аустралија	246	255	337	4	4	5	Australia
Нови Зеланд	67	85	107	1	1	2	New Zealand
Остале земље	27	4	22	0	0	0	Other countries

<sup>1)</sup> Приказане су земље са значајнијим учешћем у спољној трговини Републике Србије.<sup>2)</sup> У разврставању робе по земљама коришћен је принцип порекла робе.<sup>3)</sup> Вредности су дате у динарима, по текућим курсевима.<sup>4)</sup> Разврставају се производи чије је порекло ЕУ, а код којих се по правилима порекла не може утврдити порекло појединачне земље чланице ЕУ.<sup>1)</sup> Countries with considerable share in external trade of the Republic of Serbia.<sup>2)</sup> While classifying goods by countries a principle of goods' origin is been applied.<sup>3)</sup> Current exchange rate values expressed in Dinars.<sup>4)</sup> Products that originate from EU are classified and their origin can not be established by the rules of origin, that will say, origin of an individual country, member of EU, can not be established.

**16.6. ИЗВОЗ И УВОЗ, ПО БЕЦ НАМЕНИ,  
2004-2006.**  
**Вредност, мил.**
**EXPORTS AND IMPORTS BY B.E.C. DESTINATION,  
2004-2006**  
**Value, mill.**

	2004		2005		2006		
	дин. <sup>1)</sup> Dinars <sup>1)</sup>	USD USD	дин. <sup>1)</sup> Dinars <sup>1)</sup>	USD USD	дин. <sup>1)</sup> Dinars <sup>1)</sup>	USD USD	
Извоз / Exports							
По намени – укупно	207035	3523	299919	4482	428051	6428	By destination - total
Средства за рад	12620	216	16508	244	24669	372	Capital goods
Основна средства, сем саобраћајних	9240	158	13644	202	20023	302	Capital goods, except transportation
Саобраћајна средства, индустријска, остало	2678	46	2055	30	3807	58	Transport means, industrial, other
Опрема за ваздухоплове, пловила	701	12	809	12	838	13	Aircraft equipment, vessels
Материјал за репродукцију	136255	2320	200148	2994	287381	4312	Intermediate goods
Храна и пиће за индустрију (примарни производи)	1812	31	2270	34	1792	27	Food and beverages for industry (primary products)
Храна и пиће за индустрију (прерађени)	10741	184	13146	197	15494	233	Food and beverages for industry (manufactured)
Примарни производи индустрије, остало	7602	130	14188	210	24442	369	Primary industrial products, other
Прерађени производи индустрије, остало	90640	1541	133076	1995	194656	2922	Manufactured industrial products, other
Горива и мазива (примарни производи)	337	6	432	7	381	6	Fuels and lubricants (primary prod.)
Моторни бензин	675	11	1943	29	503	7	Motor gasoline
Горива и мазива (прерађ. произв.), остало	3927	66	7555	112	12885	190	Fuels and lubricants (manufactured products), other
Основна средства, делови и прибор	6992	119	9722	145	16166	243	Capital goods, parts and accessories
Саобраћајна средства, делови и прибор	12245	210	16195	242	19139	286	Transport means, parts and accessories
Муниција и делови за пројектиле	1283	22	1621	24	1923	29	Ammunition and parts for projectiles
Потрошна роба	58160	988	83262	1243	116001	1744	Consumer goods
Храна и пиће за домаћинство (примарни производи)	3750	63	4320	64	6753	102	Food and beverages for household (primary products)
Храна и пиће за домаћинство (прерађени производи)	23071	390	29605	444	42019	632	Food and beverages for household (manufactured products)
Путничка моторна возила	395	7	236	3	704	11	Passenger motor vehicles
Саобраћајна средства, неиндустријска, остала	56	1	53	1	144	2	Transport means, non-industrial, other
Трајна роба за широку потрошњу, остало	6307	107	8697	129	12640	191	Durable goods, other
Полутрајна роба широке потрошње	11808	201	19787	295	25908	388	Semi-durable goods
Нетрајна роба широке потрошње, остало	11353	194	19946	297	27695	416	Non-durable goods, other
Роба на другом месту непоменуна	1418	24	618	10	138	2	Goods not elsewhere specified
Увоз / Imports							
По намени – укупно	629838	10753	702280	10461	878227	13172	By destination - total
Средства за рад	130852	2232	112104	1660	136512	2055	Capital goods
Основна средства, осим саобраћајних	106348	1814	94134	1396	113690	1712	Capital goods, except transportation
Саобраћајна средства, индустријска, остало	24407	416	17928	263	22801	342	Transport means, industrial
Опрема за ваздухоплове, пловила	89	1	36	1	14	0	Aircraft equipment, vessels
Падобрани и ротошуте, њихови делови и прибор	8	0	6	0	7	0	Parachutes and rotochutes and parts thereof
Материјал за репродукцију	352730	6021	439203	6550	552761	8282	Intermediate goods
Храна и пиће за индустрију (примарни производи)	6251	108	5368	80	6204	93	Food and beverages for industry (primary products)
Храна и пиће за индустрију (прерађени)	3917	67	4046	60	4932	74	Food and beverages for industry (manufactured)
Примарни производи индустрије, остало	15597	266	27934	417	37324	558	Primary industrial products, other
Прерађени производи индустрије, остало	187887	3204	221933	3307	278919	4190	Manufactured industrial products, other
Горива и мазива (примарни производи)	72776	1245	96488	1447	117801	1755	Fuels and lubricants (primary products)
Моторни бензин	3707	62	3910	61	384	6	Motor gasoline
Горива и мазива (прерађ. произв.), остало	19062	326	35042	516	55323	827	Fuels and lubricants (manufactured products), other
Основна средства, делови и прибор	30657	523	30795	458	36674	551	Capital goods, parts and accessories
Саобраћајна средства, делови и прибор	12563	214	13390	198	14954	224	Transport means, parts and accessories
Муниција и делови за пројектиле	313	5	299	4	246	4	Ammunition and parts for projectiles
Потрошна роба	146256	2500	150973	2251	188984	2835	Consumer goods
Храна и пиће за домаћинство (примарни производи)	6945	120	8797	133	10212	152	Food and beverages for household (primary products)
Храна и пиће за домаћинство (прерађени)	18701	320	21338	317	24469	367	Food and beverages for household (manufactured)
Путничка моторна возила	25301	433	24011	359	34381	516	Passenger motor vehicles
Саобраћајна средства, неиндустријска, остала	1107	19	1081	16	1735	26	Transport means, non-industrial, other
Трајна роба за широку потрошњу, остало	21841	373	22895	339	26458	398	Durable goods, other
Полутрајна роба широке потрошње	27505	469	24874	371	32694	490	Semi-durable goods
Нетрајна роба широке потрошње, остало	40724	696	45923	684	58053	872	Non-durable goods, other
Метални новац (осим златног новца)	0	0	0	0	...	...	Coins (except golden)
Роба на другом месту непоменуна	4132	71	2053	31	951	14	Goods not elsewhere specified

<sup>1)</sup> Према текућим курсевима. Види методолошка објашњења у "Спољна трговина".

<sup>1)</sup> By current exchange rates. See methodological remarks on "External Trade".

16.7. ИЗВОЗ И УВОЗ РОБЕ, ПО ОДЕЉЦИМА ЦТ<sup>1)</sup>, 2004-2006.EXPORT AND IMPORT BY SECTION CT<sup>1)</sup>, 2004-2006.Вредност, мил. дин.<sup>2)</sup>Value, mill. Dinars<sup>2)</sup>

	Извоз / Exports			Увоз / Imports			
	2004	2005	2006	2004	2005	2006	
<b>Укупно</b>	<b>207035</b>	<b>299919</b>	<b>428051</b>	<b>629838</b>	<b>702280</b>	<b>878227</b>	<b>Total</b>
Производи животињског порекла	1315	1956	5459	3798	4286	4357	Animal products
Производи биљног порекла	17401	25606	34409	16321	16739	19828	Vegetable products
Масти, уља и воскови	3705	2990	2396	948	1314	2736	Fats, oils and waxes
Прехрамб. производи, пића и дуван	23827	30234	40765	28908	29375	33658	Food products, beverages and tobacco
Производи минералног порекла	6082	12409	18101	104646	155476	200866	Mineral products
Производи хемијске индустрије	14432	21253	28243	61497	73392	91759	Chemical products
Пластичне масе, каучук и слично	25098	35873	44115	35944	42666	52870	Plastics, rubber and similar
Кожа и производи од коже	1375	1865	2091	4957	6061	7201	Leather and leather manufactures
Дрво, плута и производи	7115	6321	8713	14399	12979	15575	Wood cork and manufactures
Хартија, картон и производи	5877	8823	11769	20580	25641	29782	Paper, paperboard and articles
Текстил и производи од текстила	12332	20143	26065	27571	31286	39972	Textile yarn and articles
Обућа, шешири, кишобрани и слично	4364	8144	10820	6985	6943	9554	Footwear, hat, umbrella and similar
Производи од стакла, гипса и сл.	4006	4949	8618	11739	13966	16072	Glass, gypsum and articles
Бисери, племенити метали и слично	134	493	838	383	390	506	Pearls, precious metals and similar
Прости метали и производи	48648	77523	122924	60750	71921	94694	Crude minerals and products
Машине, апарати, уређаји и делови	16306	24164	39032	143484	132309	156653	Machinery, apparatus, equipment and parts
Транспортна средства и делови	6785	6423	9221	59356	51214	68680	Transport equipment and parts
Инструменти, апарати и делови	1396	1588	2183	16565	13673	18206	Instruments, apparatus and parts
Оружје, муниција и делови	1785	2528	2947	394	388	365	Arms, ammunition and parts
Разни производи	4995	6526	9294	10603	12250	14864	Miscellaneous
Предмети уметности	56	107	48	10	11	27	Works of art

<sup>1)</sup> Прве две цифре шифре царинске тарифе.<sup>1)</sup> The first two digit of customs code.<sup>2)</sup> Вредности су дате у динарима, по текућим курсевима.<sup>2)</sup> Current exchange rate values expressed in Dinars.16.8. ИЗВОЗ И УВОЗ РОБЕ, ПО ОДЕЉЦИМА ЦТ<sup>1)</sup>, 2004-2006.EXPORTS AND IMPORTS BY SECTION CT<sup>1)</sup>, 2004-2006Вредност, мил. USD<sup>2)</sup>Value, mill. USD<sup>2)</sup>

	Извоз / Exports			Увоз / Imports			
	2004	2005	2006	2004	2005	2006	
<b>Укупно</b>	<b>3523</b>	<b>4482</b>	<b>6428</b>	<b>10753</b>	<b>10461</b>	<b>13172</b>	<b>Total</b>
Производи животињског порекла	22	29	82	65	64	66	Animal products
Производи биљног порекла	296	381	519	282	253	295	Vegetable products
Масти, уља и воскови	63	45	36	16	20	41	Fats, oils and waxes
Прехрамб. производи, пића и дуван	403	454	613	494	437	506	Food products, beverages and tobacco
Производи минералног порекла	103	184	268	1788	2323	2998	Mineral products
Производи хемијске индустрије	246	316	425	1053	1097	1373	Chemical products
Пластичне масе, каучук и слично	428	538	659	612	635	794	Plastics, rubber and similar
Кожа и производи од коже	23	28	32	84	91	108	Leather and leather manufactures
Дрво, плута и производи	121	95	131	246	193	235	Wood cork and manufactures
Хартија, картон и производи	100	132	176	351	383	446	Paper, paperboard and articles
Текстил и производи од текстила	210	301	391	470	466	599	Textile yarn and articles
Обућа, шешири, кишобрани и слично	74	122	162	119	104	142	Footwear, hat, umbrella and similar
Производи од стакла, гипса и сл.	68	73	130	200	208	242	Glass, gypsum and articles
Бисери, племенити метали и слично	2	8	13	7	6	8	Pearls, precious metals and similar
Прости метали и производи	827	1162	1847	1034	1071	1429	Crude minerals and products
Машине, апарати, уређаји и делови	278	358	588	2448	1964	2358	Machinery, apparatus, equipment and parts
Транспортна средства и делови	116	95	139	1014	760	1029	Transport equipment and parts
Инструменти, апарати и делови	24	24	33	283	203	274	Instruments, apparatus and parts
Оружје, муниција и делови	30	37	44	7	6	6	Arms, ammunition and parts
Разни производи	85	98	140	181	180	224	Miscellaneous
Предмети уметности	1	2	1	0	0	0	Works of art

<sup>1)</sup> Прве две цифре шифре царинске тарифе.<sup>1)</sup> The first two digit of customs code.<sup>2)</sup> Вредности су дате у динарима, по текућим курсевима.<sup>2)</sup> Current exchange rate values expressed in Dinars.

16.9. ВРЕДНОСТ ИЗВОЗА, ПРЕМА КЛАСИФИКАЦИЈИ ДЕЛАТНОСТИ<sup>1)</sup>, 2004 - 2006.VALUE OF EXPORTS BY CLASSIFICATION OF ACTIVITIES<sup>1)</sup>, 2004 - 2006

	Вредност, мил. дин. <sup>2)</sup> Value, mill. Dinars <sup>2)</sup>			Вредност, мил. USD Value, mill. USD			
	2004	2005	2006	2004	2005	2006	
<b>Укупно</b>	<b>207035</b>	<b>299919</b>	<b>428051</b>	<b>3523</b>	<b>4482</b>	<b>6428</b>	<b>Total</b>
<b>Пољопривреда, лов и шумарство</b>	<b>7496</b>	<b>13606</b>	<b>20409</b>	<b>128</b>	<b>201</b>	<b>308</b>	<b>Agriculture, hunting and forestry</b>
Пољопривреда, лов и услуге	6863	12841	19435	117	190	293	Agriculture, hunting and service activities
Узгој, искоришћавање шума и услуге	633	765	974	11	11	15	Forest cultivation, logging and service activities
<b>Рибарство</b>	<b>175</b>	<b>92</b>	<b>72</b>	<b>3</b>	<b>1</b>	<b>1</b>	<b>Fishing</b>
Улов, узгој рибе и услуге	175	92	72	3	1	1	Fishing, fish farms and service activities
<b>Вађење руда и камена</b>	<b>1016</b>	<b>1467</b>	<b>2362</b>	<b>17</b>	<b>22</b>	<b>35</b>	<b>Mining and quarrying</b>
Вађење угља	328	407	320	6	6	5	Coal mining
Вађење сирове нафте и гаса, услуге	30	47	463	1	1	7	Crude petroleum and gas extraction, service activities
Вађење руда метала	422	708	1046	7	11	16	Metal ores mining
Вађење осталих руда и камена	237	305	533	4	5	8	Other mining and quarrying
<b>Прерађивачка индустрија</b>	<b>196229</b>	<b>281320</b>	<b>400141</b>	<b>3339</b>	<b>4205</b>	<b>6008</b>	<b>Manufacturing</b>
Производња прехранбених производа и пића	39419	48520	63834	668	728	961	Food products' and beverages' manufacture
Производња дуванских производа	468	254	881	8	4	14	Tobacco products' manufacture
Производња текстилних предива и тканина	4674	8596	12080	80	128	182	Textile yarns and textiles' manufacture
Производња одевних предмета и крзна	6801	11566	14280	116	173	213	Wearing apparel and fur manufacture
Производња коже и предмета од коже, обуће	4655	8675	11226	79	130	168	Leather, leather products, footwear manufacture
Прерада и производи од дрвета и плуте	5239	5124	7858	89	77	118	Wood and products of wood and cork manufacture
Производња целулозе, папира и прерада папира	4408	6510	8976	75	97	134	Pulp, paper and paper products' manufacture
Издавање, штампање и репродукција	1667	2236	3457	29	33	52	Publishing, printing and reproduction
Производња кокса и деривата нафте	4621	7574	8828	78	113	130	Coke and refined petroleum products' manufacture
Производња хемикалија и хемијских производа	23378	33399	42675	398	499	640	Chemicals and chemical products' manufacture
Производња производа од гуме и пластике	17186	24753	30758	293	371	460	Rubber and plastic products manufacture
Производња производа од осталих минерала	4140	5457	9997	70	81	150	Other mineral products' manufacture
Производња основних метала	41207	68170	104662	700	1025	1572	Basic metals' manufacture
Производња металних производа, осим машина	4697	5557	11324	80	82	171	Metal products, except machinery manufacture
Производња осталих машина и уређаја	12958	19779	24027	221	292	362	Other machinery and equipment manufacture
Производња канцеларијских и рачунских машина	473	669	1675	8	10	25	Bureau machines and computers' manufacture
Производња др. електричних машина и апарата	4118	6090	13970	70	90	211	Other electrical machinery and apparatus' manufacture
Производња радио, ТВ и комуникационе опреме	970	1064	2582	17	16	38	Radio, television and communication equipment manufacture
Производња прецизних и оптичких инструмената	1515	1870	2318	26	28	35	Precision and optical instruments' manufacture
Производња моторних возила и приколица	4198	4627	5899	72	69	88	Motor vehicles' and trailers' manufacture
Производња осталих саобраћајних средстава	2723	1691	3950	47	25	60	Other transport equipment manufacture
Производња намештаја и сл. производа	4712	6338	8582	81	95	129	Furniture and related products' manufacture
Рециклажа	2000	2802	6301	34	41	95	Recycling
<b>Произв. ел. енергије, гаса и воде</b>	<b>493</b>	<b>2252</b>	<b>4836</b>	<b>8</b>	<b>34</b>	<b>72</b>	<b>Electricity, gas and water supply</b>
Произв. ел. енергије, гаса и топле воде	446	2220	4813	7	33	71	Electricity, gas and hot water supply
Пречишћавање и дистрибуција воде	47	32	23	1	0	0	Water purification and distribution
<b>Послови с некретнинама, изнајмљивање</b>	<b>206</b>	<b>552</b>	<b>89</b>	<b>3</b>	<b>9</b>	<b>1</b>	<b>Real estate and renting activities</b>
Остале пословне активности	206	552	89	3	9	1	Other business activities
<b>Др. комуналне, друштвене и личне услуге</b>	<b>3</b>	<b>11</b>	<b>3</b>	<b>0</b>	<b>0</b>	<b>0</b>	<b>Other public, social and personal service activities</b>
Спортске, културне и сличне активности	3	11	3	0	0	0	Sporting, cultural and similar activities
<b>Неразврстано</b>	<b>1418</b>	<b>618</b>	<b>138</b>	<b>24</b>	<b>10</b>	<b>2</b>	<b>N.E.C.</b>
Неразврстано	1418	618	138	24	10	2	N.E.C.

<sup>1)</sup> Подаци су дати према Класификацији делатности (КД) објављеној у "Службеном листу СРЈ", бр. 31/96, у оквиру Закона о Класификацији делатности и о регистру јединица разврставања.

<sup>2)</sup> Вредности су дате у динарима, по текућим курсевима.

<sup>1)</sup> Data provided by the Classification of Activities (CA) published in "Official Gazette FRJ", No. 31/96 within the Law on Classification of Activities and on the Register of Units of Classification.

<sup>2)</sup> Current exchange rate values expressed in Dinars.



16.10. ВРЕДНОСТ УВОЗА, ПРЕМА КЛАСИФИКАЦИЈИ ДЕЛАТНОСТИ<sup>1)</sup>, 2004 - 2006.VALUE OF IMPORTS BY CLASSIFICATION OF ACTIVITIES<sup>1)</sup>, 2004 - 2006

	Вредност, мил. дин. <sup>2)</sup> Value, mill. Dinars <sup>2)</sup>			Вредност, мил. USD Value, mill. USD			
	2004	2005	2006	2004	2005	2006	
<b>Укупно</b>	<b>629838</b>	<b>702280</b>	<b>878227</b>	<b>10753</b>	<b>10461</b>	<b>13172</b>	<b>Total</b>
<b>Пољопривреда, лов и шумарство</b>	<b>15109</b>	<b>16108</b>	<b>19164</b>	<b>261</b>	<b>243</b>	<b>285</b>	<b>Agriculture, hunting and forestry</b>
Пољопривреда, лов и услуге	14213	15293	17476	246	231	260	Agriculture, hunting and service activities
Узгој, искоришћавање шума и услуге	896	815	1688	15	12	25	Forest cultivation, logging and service activities
<b>Рибарство</b>	<b>2103</b>	<b>2352</b>	<b>2666</b>	<b>36</b>	<b>35</b>	<b>40</b>	<b>Fishing</b>
Улов, узгој рибе и услуге	2103	2352	2666	36	35	40	Fishing, fish farms and service activities
<b>Вађење руда и камена</b>	<b>82475</b>	<b>120245</b>	<b>151804</b>	<b>1410</b>	<b>1801</b>	<b>2265</b>	<b>Mining and quarrying</b>
Вађење угља	1583	2245	2681	27	33	41	Coal mining
Вађење сирове нафте и гаса, услуге	72845	99004	122775	1246	1485	1830	Crude petroleum and gas extraction, service activities
Вађење руда метала	5513	15971	23172	94	239	346	Mining of metal ores
Вађење осталих руда и камена	2534	3025	3175	43	45	48	Other mining and quarrying
<b>Прерађивачка индустрија</b>	<b>524291</b>	<b>560599</b>	<b>698746</b>	<b>8944</b>	<b>8336</b>	<b>10496</b>	<b>Manufacturing</b>
Производња прехранбених производа и пића	26412	28178	33697	451	419	506	Manufacture of food products and beverages
Производња дуванских производа	7262	5755	6580	124	85	100	Manufacture of tobacco products
Производња текстилних прежива и тканина	19241	23762	28911	328	353	434	Manufacture of textile yarns and textiles
Производња одевних предмета и и крзна	8364	7603	11146	142	114	167	Manufacture of wearing apparel and fur
Производња коже и предмета од коже, обуће	10848	11927	15397	185	179	229	Manufacture of leather, leather products, footwear
Прерада и производи од дрвета и плуте	10192	10794	14316	173	159	216	Manufacture of wood, wood products and cork
Производња целулозе, папира и прерада папира	18254	22833	26700	312	341	400	Manufacture of pulp, paper and paper products
Издавање, штампање и репродукција	6902	3907	4505	118	58	67	Publishing, printing and reproduction
Производња кокса и деривата нафте	20084	34463	44371	340	509	664	Manufacture of coke and refined petroleum products
Производња хемикалија и хемијских производа	81014	96559	121442	1385	1442	1818	Manufacture of chemicals and chemical products
Производња производа од гуме и пластике	17974	21219	24928	306	315	375	Manufacture of rubber and plastic products
Производња производа од осталих минерала	12425	14274	15930	212	213	240	Manufacture of other mineral products
Производња основних метала	44320	53832	72974	754	803	1101	Manufacture of basic metals
Производња металних производа, осим машина	18742	19701	23169	319	291	349	Manufacture of metal products, except machinery
Производња осталих машина и уређаја	77837	72864	86511	1327	1085	1299	Manufacture of other machinery and equipment
Производња канцеларијских и рачуних машина	20833	15973	18586	357	237	279	Manufacture of bureau machines and computers
Производња др. електричних машина и апарата	14266	17457	21247	243	259	320	Other manufacture of electrical machinery and apparatus
Производња радио, ТВ и комуникационе опреме	23287	22062	27016	397	325	410	Manufacture of radio, television and communication equipment
Производња прецизних и оптичких инструмената	17296	14436	19212	296	214	290	Manufacture of precision and optical instruments
Производња моторних возила и приколица	49092	47684	63650	838	708	955	Manufacture of motor vehicles and trailers
Производња осталих саобраћајних средстава	10091	4188	4717	172	62	69	Manufacture of other transport equipment
Производња намештаја и сл. производа	9119	10713	13225	155	158	199	Manufacture of furniture and related products
Рециклажа	437	415	516	7	7	8	Recycling
<b>Произв. ел. енергије, гаса и воде</b>	<b>1648</b>	<b>562</b>	<b>4751</b>	<b>30</b>	<b>9</b>	<b>70</b>	<b>Electricity, gas and water supply</b>
Производња ел. енергије, гаса и топле воде	1647	561	4734	30	9	70	Electricity, gas and hot water supply
Пречишћавање и дистрибуција воде	1	1	18	0	0	0	Water purification and distribution
<b>Послови с некретнинама, изнајмљивање</b>	<b>17</b>	<b>275</b>	<b>72</b>	<b>0</b>	<b>4</b>	<b>1</b>	<b>Real estate and renting activities</b>
Остале пословне активности	17	257	72	0	4	1	Other business activities
<b>Др. комуналне, друштвене и личне услуге</b>	<b>63</b>	<b>86</b>	<b>74</b>	<b>1</b>	<b>1</b>	<b>1</b>	<b>Other community, social and personal service activities</b>
Спортске, културне и сличне активности	63	86	74	1	1	1	Sporting, cultural and similar activities
<b>Неразврстано</b>	<b>4132</b>	<b>2053</b>	<b>951</b>	<b>71</b>	<b>31</b>	<b>14</b>	<b>N.E.C.</b>
Неразврстано	4132	2053	951	71	31	14	N.E.C.

<sup>1)</sup> Подаци су дати према Класификацији делатности (КД) објављеној у "Службеном листу СРЈ", бр. 31/96, у оквиру Закона о Класификацији делатности и о регистру јединица разврставања.

<sup>2)</sup> Вредности су дате у динарима, по текућим курсевима.

<sup>1)</sup> Data provided by the Classification of Activities (CA) published in "Official Gazette FRJ", No. 31/96 within the Law on Classification of Activities and on the Register of Units of Classifying.

<sup>2)</sup> Current exchange rate values expressed in Dinars.

**16.11. ИЗВОЗ И УВОЗ РЕПУБЛИКЕ СРБИЈЕ,  
ПО ПОДРУЧЈИМА, 1990-2006.**  
Вредност, мил.

**REPUBLIC OF SERBIA, EXPORT AND IMPORT  
BY AREAS, 1990-2006**  
Value, mill.

	Република Србија / Republic of Serbia							
	укупно <i>Total</i>		централна Србија <i>Central Serbia</i>		Војводина <i>Vojvodina</i>		Косово и Метохија <i>Kosovo and Metohia</i>	
	динари <sup>1)</sup> <i>Dinars<sup>1)</sup></i>	USD	динари <sup>1)</sup> <i>Dinars<sup>1)</sup></i>	USD	динари <sup>1)</sup> <i>Dinars<sup>1)</sup></i>	USD	динари <sup>1)</sup> <i>Dinars<sup>1)</sup></i>	USD
<b>Извоз<sup>3)</sup> / Exports<sup>3)</sup></b>								
1990 <sup>2)</sup>	8871	5453	6229	3829	2297	1412	343	212
1996 <sup>4)</sup>	9533	1918	6920	1393	2230	448	383	77
1997	14467	2531	10137	1774	3967	693	363	64
1998	25121	2723	17174	1850	7611	835	337	38
1999 <sup>5)</sup>	14905	1369	10861	996	4043	372	-	-
2000	25172	1558	18440	1128	6732	430	-	-
2001	112773	1721	74512	1140	38261	581	-	-
2002	133059	2075	86098	1343	46960	732	-	-
2003	158782	2756	109873	1909	48833	846	-	-
2004 <sup>6)</sup>	207035	3523	132802	2261	64550	1096	-	-
2005	299919	4482	203165	3036	96251	1439	-	-
2006	428051	6428	294591	4424	132879	1995	-	-
<b>Увоз<sup>3)</sup> / Imports<sup>3)</sup></b>								
1990 <sup>2)</sup>	11432	7044	7303	4500	3746	2308	383	236
1996 <sup>4)</sup>	19024	3826	13052	2626	5348	1074	624	126
1997	25696	4503	16234	2832	8465	1497	997	174
1998	41340	4475	26894	2877	13424	1481	1022	117
1999 <sup>5)</sup>	31610	2881	23722	2163	7888	718	-	-
2000	53528	3330	38077	2382	15451	948	-	-
2001	282691	4261	185889	2803	96803	1458	-	-
2002	359139	5614	247261	3868	111878	1746	-	-
2003	429503	7477	306262	5334	122983	2139	-	-
2004 <sup>6)</sup>	629838	10753	430444	7350	157211	2678	-	-
2005	702280	10461	496811	7389	201222	3009	-	-
2006	878227	13172	623564	9368	247960	3704	-	-

1) Вредности су дате по текућим курсевима.

2) Од 1990. године у податке укључен извоз/увоз, на основу обраде, дораде и прераде.

3) Разлика између укупне вредности извоза и увоза и збира, по подручјима, представља нераспоређени део извоза и увоза.

4) Видети напомену <sup>3)</sup> код табеле 16.1. и методолошка објашњења.

5) Од 1999. без података за Косово и Метохију.

6) Од 2004. примењује се јединствена царинска исправа која је хармонизована са стандардима ЕУ.

1) Values expressed by current exchange rates.

2) Since 1990, exports/ imports for purpose of further processing included.

3) Difference between the total value of exports and imports and the sum by areas, represent undisposed part of exports - imports.

4) See footnote <sup>3)</sup> in table 16.1. and methodological remarks.

5) Since 1999, Kosovo and Metohia data not included.

6) From 2004, a Unique Customs Document has been applied that is completely harmonized with the EU standards.

**16.12. ИЗВОЗ РОБЕ, ПО СЕКТОРИМА СМТК,  
1990-2006.**
**EXPORTS OF MERCHANDISE, BY SECTIONS OF THE SITC,  
1990-2006**

	Укупно <i>Total</i>	Храна и живе животиње <i>Food and live animals</i>	Пиће и дуван <i>Beverages and tobacco</i>	Сирове материје, осим горива <i>Crude materials, except fuels</i>	Минерална горива и мазива <i>Mineral fuels and lubricants</i>	Животињске и биљне масти <i>Animal and vegetable fats</i>	Хемијски производи <i>Chemical products</i>	Прерађени производи <i>Manufactured goods</i>	Машине и трансп. уређаји <i>Machinery and transport equipment</i>	Разни готови производи <i>Miscellaneous manufactured goods</i>	Непоменути производи <i>Products not elsewhere specified</i>
<b>Вредности, мил. дин.<sup>1)</sup> / Values, mill. Dinars<sup>1)</sup></b>											
1990 <sup>2)</sup>	8871	679	57	382	316	9	921	2328	2202	1924	52
1996 <sup>3)</sup>	9533	1979	437	413	189	43	829	2716	1089	826	148
1997	14467	1593	377	705	313	118	1837	4596	1339	2367	1457
1998	25121	3154	287	1123	641	212	2563	7048	2654	3432	4006
1999 <sup>4)</sup>	14905	3162	198	790	395	86	1559	4068	1970	2296	740
2000	25152	4116	230	1816	71	253	2368	7711	3448	3944	1860
2001	112773	17953	832	5867	3310	1193	8689	32837	15879	23209	3004
2002	133059	30363	1081	6869	4994	1233	10836	35201	16108	23308	3065
2003	158782	28807	1816	7934	3498	966	14381	39813	32693	26424	2450
2004 <sup>5)</sup>	207035	37835	3274	11441	5372	3650	22577	69668	22123	29722	1373
2005	299919	51963	3677	13184	11045	2810	33110	106458	29861	47070	739
2006	428051	70707	7504	18562	15241	2038	43333	161049	47176	61711	730
<b>Вредности, мил. USD / Values, mill. USD</b>											
1990 <sup>2)</sup>	5453	412	36	235	194	6	576	1426	1358	1179	32
1996 <sup>3)</sup>	1918	439	97	91	42	8	183	601	241	183	33
1997	2531	279	67	123	55	21	321	804	234	417	210
1998	2723	330	31	121	78	23	286	762	288	379	425
1999 <sup>4)</sup>	1369	287	18	72	36	8	145	373	180	213	69
2000	1558	253	13	111	4	17	145	499	208	265	82
2001	1721	271	13	89	50	18	132	505	241	358	45
2002	2075	477	17	107	77	19	168	549	251	362	48
2003	2756	499	32	138	61	17	249	689	570	458	43
2004 <sup>5)</sup>	3523	641	56	196	91	62	385	1184	378	507	23
2005	4482	776	55	198	164	43	494	1595	443	703	12
2006	6428	1065	114	278	225	31	650	2418	711	925	11

1) Према текућим курсевима. Види методолошка објашњења у "Спољна трговина".

2) Од 1990. године па надаље укључен је извоз, на основу дораде, прераде и обраде.

3) Видети напомену <sup>3)</sup> код табеле 16.1. и методолошка објашњења.

4) Почев од 1999. године без података за Косово и Метохију.

5) Од 2004. примењује се јединствена царинска исправа која је хармонизована са стандардима ЕУ.

1) By current exchange rates. See methodological remarks, "External Trade".

2) Since 1990, exports for purpose of further processing included.

3) See footnote <sup>3)</sup> in table 16.1. and methodological remarks.

4) Since 1999, Kosovo and Metohia data not included.

5) From 2004, a Unique Customs Document has been applied that is completely harmonized with the EU standards.

16.13. УВОЗ РОБЕ, ПО СЕКТОРИМА СМТК,  
1990-2006.IMPORTS OF MERCHANDISE, BY SECTIONS OF THE SITC,  
1990-2006

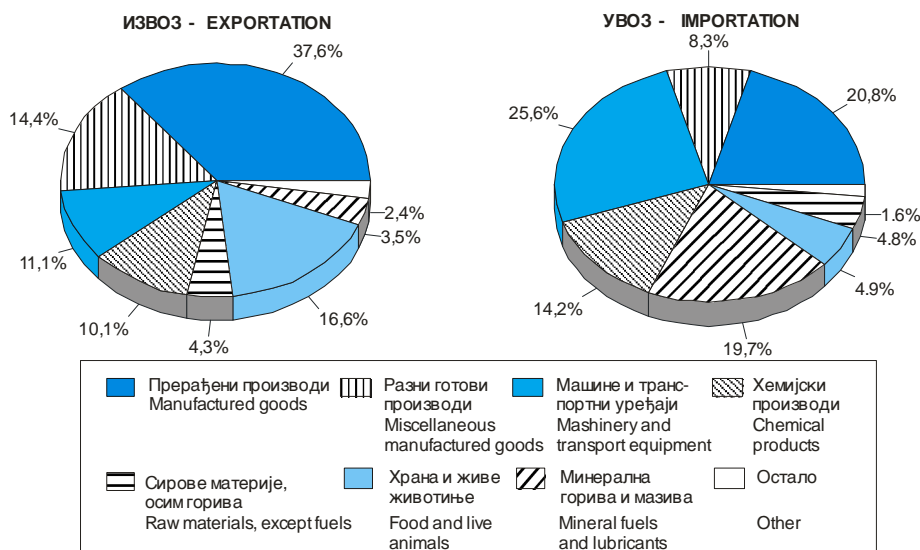
	Укупно <i>Total</i>	Храна и живе жи- вотиње <i>Food and live animals</i>	Пиће и дуван <i>Beverages and tobacco</i>	Сирове материје, осим горива <i>Crude materials, except fuels</i>	Минерал- на горива и мазива <i>Mineral fuels and lubri- cants</i>	Животињ- ске и биљне масти <i>Animal and vegetable fats</i>	Хемијски производи <i>Chemical products</i>	Прерађени производи <i>Manufac- tured goods</i>	Машине и трансп. уређаји <i>Machinery and transport equipment</i>	Разни готови производи <i>Miscellane- ous manu- factured goods</i>	Непоме- нути про- изводи <i>Products not elsewhere specified</i>
Вредности, мил. дин. <sup>1)</sup> / <i>Values, mill. Dinars<sup>1)</sup></i>											
1990 <sup>2) 3)</sup>	11432	1125	55	735	1860	38	1328	2379	2709	1146	55
1996 <sup>4)</sup>	19024	2087	161	2074	2588	54	2775	3852	3747	1532	155
1997	25696	2760	422	2225	4157	49	3487	5497	4541	2019	1062
1998	41340	3655	360	2696	6483	90	6065	9163	8514	3296	1017
1999 <sup>5)</sup>	31610	2469	357	2324	5069	73	5240	6836	6932	2071	872
2000	53528	3740	835	3194	10299	112	8430	11623	11433	3547	1308
2001	282691	21974	6320	11872	54913	569	43669	58346	59360	21324	4343
2002	259139	25830	6623	12169	58008	1000	50795	74993	92648	32474	4599
2003	429503	27161	7600	12742	62080	914	58179	89533	126714	41167	3413
2004 <sup>6)</sup>	629838	36423	9476	19516	95585	1042	82518	124149	198612	60015	2502
2005	702280	39536	7780	31276	135801	1371	98250	145629	181403	59168	2066
2006	878227	43413	10598	41940	173922	2619	124647	182304	224607	73225	952

Вредности, мил. USD / *Values, mill. USD*

1990 <sup>2) 3)</sup>	7044	698	35	424	1145	24	816	1078	1661	709	455
1996 <sup>4)</sup>	3826	420	33	417	521	11	558	774	753	308	31
1997	4503	483	73	390	742	9	609	960	792	352	184
1998	4475	395	38	299	725	10	650	994	906	351	109
1999 <sup>5)</sup>	2881	225	32	212	457	7	477	625	633	190	81
2000	3330	216	50	208	662	7	523	715	720	212	78
2001	4261	331	95	180	830	9	659	878	893	321	65
2002	5614	404	104	190	902	16	791	1176	1454	507	71
2003	7477	473	133	222	1080	16	1012	1558	2208	716	59
2004 <sup>6)</sup>	10753	625	162	333	1634	18	1411	2116	3388	1023	43
2005	10461	591	115	467	2029	20	1467	2168	2693	879	32
2006	13172	650	160	627	2595	40	1867	2743	3377	1099	14

<sup>1)</sup> Према текућим курсевима. Види методолошка објашњења у "Спољна трговина".<sup>2)</sup> Од 1988. године Стандардна међународна трговинска класификација - Рев. 3.<sup>3)</sup> Од 1990. године па надаље укључен је увоз, на основу дораде, прераде и обраде.<sup>4)</sup> Видети напомену <sup>3)</sup> код табеле 16.1. и методолошка објашњења.<sup>5)</sup> Од 1999. без података за Косово и Метохију.<sup>6)</sup> Од 2004. примењује се јединствена царинска исправа која је хармонизована са стандардима ЕУ.<sup>1)</sup> By current exchange rates. See methodological remarks "External Trade".<sup>2)</sup> Since 1988, Standard International Trade Classification - Rev. 3.<sup>3)</sup> Since 1990, exports for purpose of further processing included.<sup>4)</sup> See footnote <sup>3)</sup> for table 16.1. and methodological remarks.<sup>5)</sup> Since 1999, Kosovo and Metohia data not included.<sup>6)</sup> From 2004, a Unique Customs Document has been applied that is completely harmonized with the EU standards.

Граф. 16.3. УЧЕШЋЕ РОБНИХ СЕКТОРА У УКУПНОМ ИЗВОЗУ И УВОЗУ, 2006.

PERCENTUAL SHARE OF MERCHANDISE SECTORS IN TOTAL  
EXPORTATION / IMPORTATION, 2006

**16.14. ИЗВОЗ, ПО ПРЕТЕЖНОЈ ДЕЛАТНОСТИ ПРОИЗВОЂАЧА  
ИЗВЕЗЕНЕ РОБЕ  
(ОДАБРАНЕ ДЕЛАТНОСТИ)<sup>1)</sup>, 2005. И 2006.**
**EXPORTS BY PREVALENT ACTIVITY OF  
EXPORTED GOODS' PRODUCERS  
(SELECTED ACTIVITIES)<sup>1)</sup>, 2005 AND 2006**

Вредност, мил.

Value, mill.

	2005			2006			
	вредност / Value		%	вредност / Value		%	
	динари <sup>2)</sup> Dinars <sup>2)</sup>	USD USD		динари <sup>2)</sup> Dinars <sup>2)</sup>	USD USD		
Укупно	299919	4482	100,0	428051	6428	100,0	Total
Пољопривреда, лов и шумарство	8214	123	2,7	8976	135	2,1	Agriculture, hunting and forestry
Пољопривреда, лов и услуге	7818	117	2,6	8534	128	2,0	Agriculture, hunting and service
Остале области	396	6	0,1	442	7	0,1	Activities Other fields
Вађење руда и камена	2976	43	1,0	5473	81	1,3	Mining and quarrying
Вађење руда метала	103	1	0,0	457	7	0,1	Metal ores mining
Вађење сирове нафте и гаса, услуге	2289	33	0,7	4449	66	1,0	Extractions of crude petroleum and gas, services
Остале области	584	9	0,2	567	8	0,1	Other fields
Прерађивачка индустрија	229582	3434	76,6	319552	4796	74,6	Manufacturing
Прехрамбени производи и пића	35150	526	11,7	48801	735	11,4	Food products and beverages
Текстилна предива и тканине	7167	107	2,4	9825	147	2,3	Textile yarns and textiles
Одевени предмети и крзна	10093	151	3,4	13026	195	3,0	Wearing apparel and fur
Кожа и предмети од коже, обућа	7469	112	2,5	8789	132	2,0	Leather and leather products, footwear
Прерада и производи од дрвета и плуте	2916	44	1,0	4216	63	1,0	Wood, wood products and cork
Целулоза, папир и прерада папира	6037	90	2,0	8314	124	1,9	Pulp, paper and paper products
Издавање, штампање и репродукција	1947	29	0,6	2764	41	0,6	Publishing, printing and reproduction
Хемикалије и хемијски производи	32413	484	10,8	38609	578	9,0	Chemicals and chemical products
Производи од гуме и пластике	23648	354	7,9	28974	433	6,7	Rubber and plastic products
Производи од осталих минерала	4154	62	1,4	6897	104	1,6	Other mineral products
Основни метали	60919	917	20,4	85969	1288	20,0	Basic metal
Метални производи, осим машина	6907	102	2,3	14780	223	3,5	Metal products, except machinery
Остале машине и уређаји	10748	160	3,6	12023	182	2,8	Other machinery and equipment
Канцеларијске и рачунарске машине	907	13	0,3	1434	22	0,3	Office machines and computers Other electrical machinery and apparatus
Др. електричне машине и апарати	5166	77	1,7	11072	167	2,6	Apparatus
Моторна возила и приколице	4122	61	1,4	5602	84	1,3	Motor vehicles and trailers
Остала саобраћајна средства	649	10	0,2	2018	30	0,5	Other transport means
Намештај и сл. производи	4920	74	1,6	6680	100	1,6	Furniture and related products
Рециклажа	2305	34	0,8	6021	90	1,4	Recycling
Остале области	1944	29	0,6	3739	57	0,9	Other fields
Ел. енергија, гас и вода	846	13	0,3	11	0	-	Electricity, gas and water supply
Ел. енергија, гас и топла вода	846	13	0,3	11	0	-	Electricity, gas and hot water supply
Остале области	0	-	-	0	-	-	Other fields
Трговина на велико и мало, оправка	50544	753	16,8	79446	1197	18,6	Wholesale and retail trade, Repair
Продаја и оправка возила	2161	32	0,7	3824	58	0,9	Sale and repair of vehicles
Трговина на велико и посредовање	44908	669	14,9	70101	1056	16,4	Wholesale trade and intermediation
Трговина на мало, осим возилима; оправка	3475	52	1,1	5520	83	1,3	Retail trade, except with vehicles; repair
Саобраћај, складиштење и везе	1752	26	0,6	2834	42	0,6	Transport, storage and communications
Копнени саобраћај и цевоводни транспорт	652	10	0,2	838	13	0,2	Land transport and pipelines
Ваздушни саобраћај	224	3	0,1	209	3	0,0	Air transport
Пратеће активности и путничке агенције	822	12	0,3	1709	25	0,4	Accompanying activities and travel agencies
Остале области	54	1	0,0	78	1	0,0	Other fields
Послови с некретностима, изнајмљивање	4108	60	1,3	8467	127	2,0	Real estate and renting activities
Остале пословне активности	3416	50	1,1	7539	113	1,8	Other business activities
Остале области	692	11	0,2	928	14	0,2	Other fields
Остали сектори	1896	29	0,6	3292	50	0,8	Other sectors

<sup>1)</sup> Подаци су дати према Класификацији делатности (КД) објављеној у "Службеном листу СРЈ", бр. 31/96, у оквиру Закона о Класификацији делатности и о регистру јединица разврставања.

<sup>2)</sup> Вредности су дате у динарима, по текућим курсевима.

<sup>1)</sup> Data provided by the Classification of Activities (CA) published in "Official Gazette FRY", No. 31/96 within the Law on Classification of Activities and on the Register of Units of Classifying.

<sup>2)</sup> Current exchange rate values expressed in Dinars.

**16.15. УВОЗ, ПО ПРЕТЕЖНОЈ ДЕЛАТНОСТИ КОРИСНИКА  
УВЕЗЕНЕ РОБЕ  
(ОДАБРАНЕ ДЕЛАТНОСТИ)<sup>1)</sup>, 2005. И 2006.**

**IMPORTS BY PREVALENT ACTIVITY OF IMPORTED GOODS'  
USERS  
(SELECTED ACTIVITIES)<sup>1)</sup>, 2005 AND 2006**

Вредност, мил.

Value, mill.

	2005			2006			
	вредност / Value		%	вредност / Value		%	
	динари <sup>2)</sup> Dinars <sup>2)</sup>	USD USD		динари <sup>2)</sup> Dinars <sup>2)</sup>	USD USD		
Укупно	702280	10461	100,0	878227	13172	100,0	Total
Пољопривреда, лов и шумарство	5259	79	0,8	6206	92	0,7	Agriculture, hunting and forestry
Пољопривреда, лов и услуге	4913	74	0,7	6021	89	0,7	Agriculture, hunting and service activities
Остале области	346	5	0,0	186	3	0,0	Other fields
Вађење руда и камена	80477	1214	11,6	66605	993	7,5	Mining and quarrying
Вађење сирове нафте и гаса,							Extractions of crude petroleum and gas,
услуге	79125	1193	11,4	65021	969	7,3	services
Остале области	1352	20	0,2	1584	24	0,2	Other fields
Прерађивачка индустрија	265102	3959	37,8	324000	4858	36,9	Manufacturing
Прехрамбени производи и пића	35411	530	5,1	42258	633	4,8	Food products and beverages
Дувански производи	7908	119	1,1	6679	99	0,8	Tobacco products
Текстилна предива и тканине	7355	109	1,0	11549	173	1,3	Textile yarns and textiles
Одевни предмети и крзна	10536	157	1,5	12840	192	1,4	Wearing apparel and fur
Кожа и предмети од коже, обућа	6449	96	0,9	7470	111	0,8	Leather and leather products, footwear
Прерада и производи од дрвета и							
плуте	2929	43	0,4	3908	59	0,4	Wood and products of wood and cork
Целулоза, папир и прерада папира	10730	160	1,5	12659	189	1,4	Pulp, paper and paper products
Издавање, штампање и репродукција	7417	110	1,0	8722	130	1,0	Publishing, printing and reproduction
Хемикалије и хемијски производи	31857	478	4,6	38402	570	4,3	Chemicals and chemical products
Производи од гуме и пластике	19320	287	2,7	24897	373	2,8	Rubber and plastic products
Производи од осталих минерала	7997	120	1,1	8316	126	0,9	Other mineral products
Основни метали	51302	772	7,4	60558	910	6,9	Basic metal
Метални производи, осим машина	13206	197	1,9	16760	253	1,9	Metal products, except machinery
Остале машине и уређаји	7069	105	1,0	9933	151	1,1	Other machinery and equipment
Канцеларијске и рачунске машине	14396	213	2,0	17124	258	1,9	Bureau machines and computers
							Other electrical machinery and
Др. електричне машине и апарати	7392	110	1,0	9389	142	1,1	apparatus
							Radio, television and
Радио, ТВ и комуникациона опрема	2791	41	0,4	4357	66	0,5	communication equipment
Прецизни и оптички инструменти	3347	50	0,5	4090	62	0,5	Precision and optical instruments
Моторна возила и приколице	5128	76	0,7	7347	110	0,8	Motor vehicles and trailers
Намештај и сл. производи	7691	114	1,1	9051	136	1,0	Furniture and related products
Остале области	4872	72	0,7	7689	115	0,9	Other fields
Грађевинарство	9315	137	1,3	12472	189	1,4	Construction
Трговина на велико и мало, оправка	286012	4248	40,6	372597	5601	42,5	Wholesale and retail trade, repair
Продаја и оправка возила	50876	755	7,2	65672	990	7,5	Sale and repair of vehicles
Трговина на велико и посредовање	219679	3263	31,2	288354	4332	32,9	Wholesale trade and intermediation
Трговина на мало, осим возилима;							
оправка	15457	230	2,2	18571	279	2,1	Retail trade, except with vehicles; repair
Саобраћај, складиштење и везе	24811	360	3,4	58830	876	6,6	Transport, storage and communications
Копнени саобраћај и ценоводни							
транспорт	11692	167	1,6	45505	675	5,1	Land transport and pipelines
Ваздушни саобраћај	877	13	0,1	725	11	0,1	Air transport
Пратеће активности и путничке							
агенције	4499	67	0,6	5688	85	0,6	Following activities and travel agencies
Поштанске активности и							
телекомуникације	7661	112	1,1	6878	105	0,8	Post activities and telecommunications
Остале области	81	1	0,0	33	1	-	Other fields
Послови с некретнинама,							
изнајмљивање	13410	198	1,9	15941	240	1,8	Real estate and renting activities
Компјутерске и сродне активности	1940	29	0,3	2506	37	0,3	Computer and related activities
Остале пословне активности	10286	152	1,4	11943	180	1,4	Other business activities
Остале области	1184	18	0,2	1492	22	0,2	Other fields
Остали сектори	17892	266	2,5	21576	325	2,5	Other sectors

<sup>1)</sup> Подаци су дати према Класификацији делатности (КД) објављеној у "Службеном листу СРЈ", бр. 31/96, у оквиру Закона о Класификацији делатности и о регистру јединица разврставања.

<sup>2)</sup> Вредности су дате у динарима, по текућим курсевима.

<sup>1)</sup> Data provided by the Classification of Activities (CA) published in "Official Gazette FRY", No. 31/96 within the Law on Classification of Activities and on the Register of Units of Classifying.

<sup>2)</sup> Current exchange rate values expressed in Dinars.

16.16. ИЗВОЗ ВАЖНИЈИХ ПРОИЗВОДА,  
ПО ЗЕМЉАМА НАМЕНЕ, 2004 - 2006.PRINCIPAL ARTICLES EXPORTED  
BY COUNTRIES OF DESTINATION, 2004 - 2006

	Количина, тона Quantity, tons			Вредност, хиљ. USD Value, thous. USD			
	2004	2005	2006	2004	2005	2006	
<b>Ваљани производи, неплатирани</b>	<b>651764</b>	<b>855387</b>	<b>1192350</b>	<b>340504</b>	<b>461356</b>	<b>685724</b>	<b>Rolled products, not plated</b>
Италија	27902	182996	288372	16941	98000	157269	Italy
Немачка	56582	81617	158012	31203	46033	94147	Germany
Француска	10723	49715	126418	7220	26671	69697	France
Чешка, Република	18060	32792	68502	10605	18495	41352	Czech Republic
Хрватска	54639	54862	60155	29168	31975	37202	Croatia
Босна и Херцеговина	52465	59369	62262	26700	31797	37122	Bosnia and Herzegovina
Република Македонија	82350	50866	60694	40723	28348	35909	Republic Macedonia
Велика Британија	15627	21351	41103	8517	12178	25213	United Kingdom
Остале земље	333416	321819	326832	169427	167859	187813	Other countries
<b>Бакар</b>	<b>37788</b>	<b>59723</b>	<b>55873</b>	<b>115001</b>	<b>225581</b>	<b>410629</b>	<b>Copper</b>
Италија	4164	7416	13987	11504	30209	110823	Italy
Румунија	1746	3111	4764	5505	13269	59412	Romania
Немачка	6040	5821	5011	18079	20716	34905	Germany
Кипар	3809	19015	5173	9896	64382	22995	Cyprus
САД	4341	3695	3762	13856	13472	22096	USA
Бугарска	518	461	2974	1846	2030	18661	Bulgaria
Остале земље	17170	20204	20202	54315	81503	141737	Other countries
<b>Гуме за аутомобиле</b>	<b>53775</b>	<b>64872</b>	<b>69917</b>	<b>140924</b>	<b>175135</b>	<b>201672</b>	<b>Tires</b>
Француска	15734	14719	13107	45687	43073	42448	France
Велика Британија	12382	13158	12752	32592	36739	37683	United Kingdom
Немачка	6565	9495	11057	16864	27142	32849	Germany
САД	3961	6337	4596	7614	13218	10615	USA
Турска	964	2906	3202	2227	6966	8435	Turkey
Остале земље	14169	18257	25203	35940	47997	69642	Other countries
<b>Кукуруз, у зрну</b>	<b>190514</b>	<b>813139</b>	<b>1350512</b>	<b>34244</b>	<b>103267</b>	<b>179712</b>	<b>Corn, in grains</b>
Европска Монетарна Унија	9408	189695	615987	1096	21696	81736	European Monetary Union
Босна и Херцеговина	67330	206922	220948	12770	28979	28878	Bosnia and Herzegovina
Италија	14238	87088	175490	1913	9786	21334	Italy
Шпанија	56079	153376	70540	6414	18091	8223	Spain
Остале земље	43459	176058	267547	12051	24715	39541	Other countries
<b>Алуминијум</b>	<b>33367</b>	<b>44381</b>	<b>54209</b>	<b>80412</b>	<b>111078</b>	<b>172789</b>	<b>Aluminium</b>
Словенија	8727	16121	16672	20723	39543	49749	Slovenia
Италија	6202	7483	11677	14200	17955	36110	Italy
Немачка	5835	4419	6769	14463	11145	22668	Germany
Аустрија	1985	1853	3726	4528	4265	11461	Austria
Чешка, Република	654	1027	2422	1545	2520	7886	Czech Republic
Остале земље	9964	13478	12943	24953	35650	44915	Other countries
<b>Малине, смрзнуте, са шећером</b>	<b>72970</b>	<b>78928</b>	<b>82321</b>	<b>109154</b>	<b>108976</b>	<b>123957</b>	<b>Raspberries, frozen, with sugar</b>
Немачка	21749	24290	22245	30510	32323	34053	Germany
Француска	11792	12331	15134	20222	18031	22620	France
Аустрија	8062	10390	13388	10213	11941	16293	Austria
Белгија	8261	7687	6432	13578	12101	10976	Belgium
Холандија	6242	6809	6672	8871	9237	9905	Netherlands
Остале земље	16864	17421	18450	25760	25343	30110	Other countries
<b>Обућа</b>	<b>5665</b>	<b>6064</b>	<b>7243</b>	<b>72760</b>	<b>120807</b>	<b>160099</b>	<b>Footwear</b>
Италија	3627	4060	4778	56622	97590	126195	Italy
Босна и Херцеговина	742	762	640	5639	6992	7831	Bosnia and Herzegovina
Остале земље	1296	1242	1825	10499	16225	26073	Other countries
<b>Шећер, рафинисани, од шећерне репе и трске</b>	<b>195876</b>	<b>236152</b>	<b>219883</b>	<b>155464</b>	<b>163492</b>	<b>155589</b>	<b>Sugar, refined, from sugar beet and sugarcane</b>
Италија	104170	88765	102288	83473	60795	74436	Italy
Грчка	66137	67633	81555	51877	45719	55759	Greece
Аустрија	7434	17804	13277	5672	12796	9450	Austria
Немачка	4988	17048	8361	3721	12585	6101	Germany
Остале земље	13147	44902	14402	10721	31597	9843	Other countries

16.16. ИЗВОЗ ВАЖНИЈИХ ПРОИЗВОДА,  
ПО ЗЕМЉАМА НАМЕНЕ, 2004 - 2006. (наставак)PRINCIPAL ARTICLES EXPORTED BY  
COUNTRIES OF DESTINATION, 2004 - 2006 (continued)

	Количина, тона Quantity, tons			Вредност, хиљ. USD Value, thous. USD			
	2004	2005	2006	2004	2005	2006	
<b>Ваљани производи, платирани</b>	<b>122092</b>	<b>161682</b>	<b>171286</b>	<b>77360</b>	<b>130718</b>	<b>147496</b>	<b>Rolled products, plated</b>
Италија	29262	54879	45902	19129	43851	37836	Italy
Мађарска	13076	19128	25416	9110	16205	23111	Hungary
Украјина	536	827	17305	320	657	16034	Ukraine
Бугарска	10531	18339	16523	6558	14480	14451	Bulgaria
Немачка	845	2011	5565	596	1692	5052	Germany
Остале земље	66065	62396	55114	40443	50593	46176	Other countries
<b>Полимери етилена</b>	<b>106272</b>	<b>95123</b>	<b>107866</b>	<b>94104</b>	<b>109935</b>	<b>140108</b>	<b>Ethylene polymers</b>
Италија	26418	22012	28991	25120	26035	38182	Italy
Грчка	14125	12980	15873	9475	13849	19243	Greece
Мађарска	16801	15990	14443	15679	18411	18597	Hungary
Румунија	1529	7063	9721	2079	8499	13142	Romania
Бугарска	4414	4837	6680	3556	5495	8876	Bulgaria
Остале земље	42985	32241	32158	38195	37646	42068	Other countries
<b>Лекови</b>	<b>7296</b>	<b>11397</b>	<b>12071</b>	<b>69658</b>	<b>100724</b>	<b>124845</b>	<b>Medicines</b>
Руска Федерација	2284	3553	3094	31311	43330	46976	Russian Federation
Република Црна Гора	-	-	624	-	-	21581	Republic of Montenegro
Босна и Херцеговина	1141	1349	1394	16550	21532	20169	Bosnia and Herzegovina
Словенија	114	255	168	3825	4102	5840	Republic of Slovenia
Румунија	1457	2659	2558	4004	5025	5839	Romania
Остале земље	872	2125	2957	8482	20915	19760	Other countries
<b>Уља од нафте и минерала</b>	<b>221855</b>	<b>243320</b>	<b>283749</b>	<b>68771</b>	<b>106538</b>	<b>117336</b>	<b>Oil, petroleum and mineral</b>
Босна и Херцеговина	130897	178053	100237	45445	76281	47006	Bosnia and Herzegovina
Република Црна Гора	-	-	72018	-	-	25522	Republic of Montenegro
Украјина	116	8851	34164	57	4199	12376	Ukraine
Хрватска	20468	11183	32855	3456	3214	10538	Croatia
Мађарска	17752	175	12826	2690	133	4288	Hungary
Остале земље	47634	36329	20166	16282	20209	13906	Other countries
<b>Намештај и делови</b>	<b>20600</b>	<b>25526</b>	<b>43727</b>	<b>64527</b>	<b>82266</b>	<b>112879</b>	<b>Furniture and parts</b>
Република Црна Гора	-	-	10049	-	-	19840	Republic of Montenegro
Босна и Херцеговина	4055	5019	7660	9953	10685	13976	Bosnia and Herzegovina
Словенија	604	1115	2798	1592	6630	12348	Slovenia
Италија	3850	4903	3654	16342	21493	9535	Italy
Француска	2428	2198	2317	9152	8703	8710	France
Остале земље	9663	12291	27298	27488	34755	68310	Other countries
<b>Хартија и картон</b>	<b>52115</b>	<b>66498</b>	<b>81124</b>	<b>51257</b>	<b>74167</b>	<b>104015</b>	<b>Paper and cardboard</b>
Руска Федерација	11367	11187	23389	11801	12717	42894	Russian Federation
Босна и Херцеговина	5074	7596	7555	8613	12022	13212	Bosnia and Herzegovina
Грчка	2279	5983	6187	5169	9917	8210	Greece
Бугарска	1771	3606	3759	1231	2974	4198	Bulgaria
Република Македонија	5789	4341	2948	5397	5605	4181	Republic of Macedonia
Остале земље	25835	33785	37286	19046	30932	31320	Other countries
<b>Пропен (пропилен)</b>	<b>59913</b>	<b>53438</b>	<b>67199</b>	<b>15840</b>	<b>36239</b>	<b>54300</b>	<b>Propane (Propylene)</b>
Немачка	46309	51004	57700	11842	34504	45967	Germany
Босна и Херцеговина	-	229	5801	-	193	5120	Bosnia and Herzegovina
Остале земље	13604	2205	3698	3998	1542	3213	Other countries
<b>Сирћетна киселина</b>	<b>85231</b>	<b>69481</b>	<b>67736</b>	<b>36894</b>	<b>40000</b>	<b>41102</b>	<b>Acetic acid</b>
Белгија	39244	39436	26911	16685	22332	16254	Belgium
Шпанија	4711	-	14663	1766	-	8789	Spain
Италија	13428	8496	13602	6135	4581	8382	Italy
Пољска	4213	5014	4515	2263	3076	2649	Poland
Остале земље	18208	11817	5988	7742	7517	3830	Other countries
<b>Глинени, ватростални грађевински материјал</b>	<b>312597</b>	<b>395953</b>	<b>648568</b>	<b>37782</b>	<b>41450</b>	<b>83903</b>	<b>Material, clay, firefighting, construction</b>
Руска Федерација	1507	3946	6942	986	2124	21122	Russian Federation
Република Црна Гора	-	-	173183	-	-	16910	Republic of Montenegro
Босна и Херцеговина	197403	157808	110140	19983	18058	14777	Bosnia and Herzegovina
Румунија	26071	109740	160937	1712	7077	12114	Romania
Бугарска	10910	50663	101781	1586	2915	6063	Bulgaria
Остале земље	76706	73796	95585	13515	11276	12917	Other countries
<b>Производи од житарица, брашна</b>	<b>23796</b>	<b>29368</b>	<b>54561</b>	<b>42022</b>	<b>48841</b>	<b>75328</b>	<b>Cereal, flour, goods</b>
Босна и Херцеговина	13810	13867	14900	23590	26829	30146	Bosnia and Herzegovina

16.16. ИЗВОЗ ВАЖНИЈИХ ПРОИЗВОДА,  
ПО ЗЕМЉАМА НАМЕНЕ, 2004 - 2006. (наставак)PRINCIPAL ARTICLES EXPORTED BY  
COUNTRIES OF DESTINATION, 2004 - 2006 (continued)

	Количина, тона Quantity, tons			Вредност, хиљ. USD Value, thous. USD			
	2004	2005	2006	2004	2005	2006	
Република Црна Гора	-	-	11157	-	-	17113	Republic of Montenegro
Република Македонија	6391	5963	5838	10108	8683	8432	Republic Macedonia
Румунија	17	3589	15928	22	1231	5128	Romania
Хрватска	625	1246	1760	1592	3191	4314	Croatia
Остале земље	2953	4703	4978	6710	8907	10195	Other countries
<b>Мушки капути, јакне и сл.</b>	<b>3685</b>	<b>4369</b>	<b>3975</b>	<b>33909</b>	<b>63790</b>	<b>74080</b>	<b>Men's overcoats, jackets and sim.</b>
Немачка	720	880	934	7326	18343	20004	Germany
Италија	453	448	564	4513	8511	11902	Italy
Холандија	319	239	238	3874	9712	9915	Netherlands
Босна и Херцеговина	1568	1850	1206	8463	8189	5933	Bosnia and Herzegovina
Мађарска	110	179	156	1322	3772	4192	Hungary
Остале земље	515	773	877	8411	15263	22134	Other countries
<b>Ротационе електричне машине</b>	<b>3399</b>	<b>5254</b>	<b>14659</b>	<b>9567</b>	<b>18185</b>	<b>71926</b>	<b>Rotational electrical machines</b>
Немачка	1419	3387	10197	1634	10246	52773	Germany
Аустрија	25	182	2568	358	435	7594	Austria
Италија	563	505	489	1700	1809	2722	Italy
Словенија	491	407	318	1670	1528	2151	Slovenia
Остале земље	901	773	1087	4205	4167	6686	Other countries
<b>Пиво од слада (и јако и црно пиво)</b>	<b>62834</b>	<b>62231</b>	<b>94987</b>	<b>25483</b>	<b>28378</b>	<b>44976</b>	<b>Malt beer (strong and black)</b>
Босна и Херцеговина	59003	51733	74413	24067	24666	35804	Bosnia and Herzegovina
Република Црна Гора	-	-	11112	-	-	5963	Republic of Montenegro
Хрватска	2018	6873	6372	756	2220	1955	Croatia
Словенија	15	778	1142	11	307	419	Slovenia
Република Македонија	1260	1083	823	458	395	328	Republic Macedonia
Остале земље	538	1764	1125	191	790	507	Other countries
<b>Опрема за домаћинство од простих метала</b>	<b>16624</b>	<b>17907</b>	<b>20560</b>	<b>38050</b>	<b>41451</b>	<b>57633</b>	<b>Household equipment of simple metals</b>
Босна и Херцеговина	7930	8040	7013	16555	17324	17360	Bosnia and Herzegovina
Република Македонија	3086	3975	4059	7505	7742	8434	Republic Macedonia
Руска Федерација	715	1086	1435	3003	4383	6869	Russian Federation
Република Црна Гора	-	-	1871	-	-	5279	Republic of Montenegro
Хрватска	1195	1542	1781	2323	3312	4415	Croatia
Остале земље	3698	3264	4401	8664	8690	15276	Other countries
<b>Дрво, просто обрађено</b>	<b>111559</b>	<b>97736</b>	<b>108744</b>	<b>53109</b>	<b>46047</b>	<b>52433</b>	<b>Wood, simply treated</b>
Италија	35750	29130	33307	13618	10896	13166	Italy
Словенија	10976	10977	14351	5407	6268	7572	Slovenia
Грчка	17580	11942	10878	6527	4954	4117	Greece
Шведска	3627	3622	2647	2882	4591	3600	Sweden
Хрватска	3413	2950	4143	1149	1150	1923	Croatia
Остале земље	40213	39115	43418	23526	18188	22055	Other countries
<b>Чоколада</b>	<b>8870</b>	<b>10984</b>	<b>15545</b>	<b>30474</b>	<b>34469</b>	<b>48189</b>	<b>Chocolate</b>
Босна и Херцеговина	4088	4998	6329	14124	16438	21552	Bosnia and Herzegovina
Република Македонија	2639	3016	3335	8981	8640	9098	Republic Macedonia
Република Црна Гора	-	-	2444	-	-	6670	Republic of Montenegro
Хрватска	364	872	1039	815	2371	2907	Croatia
Албанија	832	815	1044	2742	2202	2699	Albania
Остале земље	947	1283	1354	3812	4818	5263	Other countries



16.17. УВОЗ ВАЖНИЈИХ ПРОИЗВОДА,  
ПО ЗЕМЉАМА ПОРЕКЛА, 2004 - 2006.PRINCIPAL ARTICLES IMPORTED  
BY COUNTRIES OF ORIGIN, 2004 - 2006

	Количина, тона Quantity, tons			Вредност, хиљ. USD Value, thous. USD			
	2004	2005	2006	2004	2005	2006	
<b>Нафта, сирова</b>	<b>3314831</b>	<b>2783257</b>	<b>2511826</b>	<b>891297</b>	<b>1063816</b>	<b>1154967</b>	<b>Petroleum, crude</b>
Руска Федерација	2950011	2529429	2423045	776819	956979	1107088	Russian Federation
Казахстан	285139	253827	84482	91436	106838	45746	Kazakhstan
Остале земље	...	...	4300	...	...	2133	Other countries
<b>Путнички аутомобили</b>	<b>88681</b>	<b>46526</b>	<b>81796</b>	<b>432558</b>	<b>359048</b>	<b>515561</b>	<b>Cars, passenger</b>
Немачка	38109	15460	26814	178062	123584	177852	Germany
Француска	13794	7899	17095	61408	56585	90158	France
Италија	13081	3232	13346	35798	12926	55959	Italy
Румунија	1369	5186	6040	9980	40506	51034	Romania
Чешка, Република	3815	3618	3859	31587	33116	34543	Czech Republic
Остале земље	18513	11131	14642	115723	92331	106015	Other countries
<b>Гас, природни</b>	<b>1432379</b>	<b>1174375</b>	<b>1412375</b>	<b>326114</b>	<b>346725</b>	<b>552275</b>	<b>Gas, natural</b>
Руска Федерација	1426210	1174375	1412375	324756	346724	552263	Russian Federation
Остале земље	6169	...	...	1358	1	12	Other countries
<b>Плинско уље</b>	<b>3886</b>	<b>192903</b>	<b>294222</b>	<b>1510</b>	<b>114860</b>	<b>184292</b>	<b>Oil, gas</b>
Румунија	1844	28226	145633	656	17959	91117	Romania
Бугарска	1325	20084	60384	551	11183	35281	Bulgaria
Мађарска	59	21591	33640	20	13525	21367	Hungary
Грчка	...	3516	27565	...	2198	18485	Greece
Туркменистан	...	2594	9686	...	1691	5875	Turkmenistan
Остале земље	658	116892	17314	283	68304	12167	Other countries
<b>Хартија и картон</b>	<b>237808</b>	<b>273786</b>	<b>326865</b>	<b>208965</b>	<b>230313</b>	<b>282929</b>	<b>Paper and cardboard</b>
Шведска	22137	33094	40255	23500	34318	42117	Sweden
Немачка	32330	24924	31233	28816	23369	33189	Germany
Словенија	36455	30865	36482	32333	25879	30679	Slovenia
Италија	19317	22331	22159	18873	21232	21899	Italy
Европска Монетарна Унија	2845	8546	18800	6719	11981	20396	European Monetary Union
Аустрија	15812	23892	25023	11755	17128	18969	Austria
Остале земље	108912	130134	152913	86969	96406	115680	Other countries
<b>Лекови</b>	<b>4544</b>	<b>3735</b>	<b>5583</b>	<b>189383</b>	<b>219455</b>	<b>298847</b>	<b>Medicines</b>
Европска Монетарна Унија	168	428	879	11598	28827	69324	European Monetary Union
Немачка	782	810	585	21594	27938	31618	Germany
Швајцарска	182	91	86	40169	27918	25442	Switzerland
Италија	1032	370	398	6708	14213	22850	Italy
Француска	174	266	357	14364	17671	18509	France
Остале земље	2206	1770	3278	94950	102888	131104	Other countries
<b>Машине за АОП и јединице</b>	<b>9034</b>	<b>5502</b>	<b>5443</b>	<b>283120</b>	<b>184356</b>	<b>216547</b>	<b>Machinery for ADP and units</b>
Кина	3448	2869	2970	81925	61966	88042	China
Немачка	559	115	191	18193	10609	16915	Germany
Ирска	167	102	170	10482	10036	15703	Ireland
Малезија	201	302	654	5618	7334	11458	Malaysia
Тајван, Кинеска Провинција	124	100	101	10847	7654	7660	Taiwan, Chinese province
Остале земље	4535	2014	1357	156055	86757	76769	Other countries
<b>Телекомуникациона опрема</b>	<b>3168</b>	<b>2791</b>	<b>3217</b>	<b>204562</b>	<b>177875</b>	<b>230570</b>	<b>Equipment, telecommunication</b>
Кина	1400	1501	1812	17679	21944	48340	China
Шведска	215	91	240	37125	20135	31147	Sweden
Европска Монетарна Унија	58	158	196	5689	13997	23388	European Monetary Union
Немачка	291	132	133	37336	23998	21798	Germany
Јапан	81	57	63	9922	8903	15750	Japan
Мађарска	22	34	77	2955	6143	14758	Hungary
Остале земље	1101	818	696	93856	82755	75389	Other countries
<b>Кокс, полукокс, ретортни угаљ</b>	<b>612996</b>	<b>770749</b>	<b>1034308</b>	<b>185930</b>	<b>184211</b>	<b>182274</b>	<b>Coke, semi-coke and retort carbon</b>
Пољска	2647	21599	350817	851	3663	63045	Poland
Босна и Херцеговина	56838	266163	297744	17320	57831	51671	Bosnia and Herzegovina
Мађарска	2047	44	109227	201	17	20116	Hungary
Кина	10715	30636	101171	3486	5639	18730	China
Остале земље	540749	452307	175349	164072	117061	28712	Other countries

16.17. УВОЗ ВАЖНИЈИХ ПРОИЗВОДА,  
ПО ЗЕМЉАМА ПОРЕКЛА, 2004 - 2006. (наставак)PRINCIPAL ARTICLES IMPORTED BY  
COUNTRIES OF ORIGIN, 2004-2006 (continued)

	Количина, тона Quantity, tons			Вредност, хиљ. USD Value, thous. USD			
	2004	2005	2006	2004	2005	2006	
<b>Алуминијум, нелегирани</b>	<b>21010</b>	<b>31948</b>	<b>43476</b>	<b>37553</b>	<b>63101</b>	<b>116860</b>	<b>Aluminum, non-alloyed</b>
Руска Федерација	18412	30128	24552	32725	59688	65246	Russian Federation
Грузија	-	-	15780	-	-	43461	Georgia
Таџикистан	1309	-	1653	2470	-	4365	Tajikistan
Грчка	-	23	673	-	45	1654	Greece
Босна и Херцеговина	-	-	210	-	-	578	Bosnia and Herzegovina
Остале земље	1289	1797	608	2358	3368	1556	Other countries
<b>Руде бакра и концентрати</b>	<b>7895</b>	<b>115269</b>	<b>125665</b>	<b>4771</b>	<b>76659</b>	<b>152481</b>	<b>Copper ores and concentrates</b>
Бугарска	-	33191	74809	-	22104	99478	Bulgaria
Чиле	-	27478	15967	-	23176	19640	Chile
Румунија	2258	33007	17561	1132	17485	16154	Romania
Грузија	1464	3899	7369	869	2399	7335	Georgia
Турска	4174	7352	4208	2769	4410	3603	Turkey
Остале земље	-	10342	5751	1	7085	6271	Other countries
<b>Руде гвожђа и концентрати</b>	<b>1355122</b>	<b>1807943</b>	<b>2425637</b>	<b>84451</b>	<b>151362</b>	<b>179558</b>	<b>Ores, steel and concentrates</b>
Украјина	907642	1432288	1705693	55816	116778	120353	Ukraine
Руска Федерација	9348	16513	637849	737	1502	52535	Russian Federation
Бразил	94872	107711	67578	4844	10031	5341	Brazil
Јужна Африка	...	...	11402	...	...	1057	South Africa
Словачка	44875	8790	3112	3012	647	260	Slovakia
Остале земље	298385	242641	3	20042	22404	12	Other countries
<b>Телевизијски пријемници у боји</b>	<b>8958</b>	<b>10068</b>	<b>10730</b>	<b>64708</b>	<b>57477</b>	<b>69267</b>	<b>TV sets, color</b>
Кина	1991	3368	4528	10175	14983	20790	China
Мађарска	3686	2346	2172	25776	13429	11967	Hungary
Европска Монетарна Унија	450	1690	1473	2810	10522	10747	European Monetary Union
Турска	1037	1428	1012	5647	7165	5151	Turkey
Словачка	224	181	282	2676	1935	5000	Slovakia
Остале земље	1570	1055	1263	17624	9443	15612	Other countries
<b>Цигарете које садрже дуван</b>	<b>7629</b>	<b>4362</b>	<b>6235</b>	<b>92638</b>	<b>40200</b>	<b>58314</b>	<b>Cigarettes containing tobacco</b>
Немачка	1213	933	1111	17021	11803	16519	Germany
Руска Федерација	59	804	1793	381	5701	13495	Russian Federation
Хрватска	779	1200	1453	8276	9267	11318	Croatia
Турска	871	460	614	8566	3999	5472	Turkey
Грчка	257	147	307	4311	1891	4716	Greece
Европска Монетарна Унија	6	20	381	103	377	2799	European Monetary Union
Остале земље	4444	798	576	53980	7162	3995	Other countries
<b>Шипке, профили, фазонски челик</b>	<b>262643</b>	<b>253244</b>	<b>394904</b>	<b>142919</b>	<b>136031</b>	<b>223753</b>	<b>Laces, profiles, steel, molded</b>
Украјина	184699	98000	167191	83551	42821	80895	Ukraine
Босна и Херцеговина	6744	71290	77091	3262	30945	39634	Bosnia and Herzegovina
Република Црна Гора	...	...	74605	...	...	38046	Republic of Montenegro
Европска Монетарна Унија	1494	5338	14604	1802	6450	17446	European Monetary Union
Румунија	14509	17222	15661	7541	9511	9264	Romania
Остале земље	55197	61394	45752	46763	46304	38468	Other countries
<b>Течни бутан</b>	<b>2054</b>	<b>30301</b>	<b>142681</b>	<b>1200</b>	<b>17256</b>	<b>84916</b>	<b>Butane, liquid</b>
Италија	0	9702	36389	2	5876	22830	Italy
Румунија	-	7459	35322	-	3646	17975	Romania
Руска Федерација	-	2689	27722	-	1682	17434	Russian Federation
Остале земље	2054	10451	43248	1198	6052	26677	Other countries
<b>Полиетилентерефталат</b>	<b>38136</b>	<b>38437</b>	<b>47508</b>	<b>47614</b>	<b>51124</b>	<b>63774</b>	<b>Polyethyleneterephthalate</b>
Кина	1675	10656	29191	2169	13982	39743	China
Кореја	14161	10688	8174	16885	14237	10403	Korea
Грчка	4828	4617	3439	6343	6305	4979	Greece
Индија	1638	23	2416	1985	33	3048	India
Холандија	6362	3519	2013	8642	4674	2491	Netherlands
Остале земље	9472	8934	2275	11590	11893	3110	Other countries
<b>Парфимеријски, козметички и тоалетни препарати</b>	<b>16074</b>	<b>17250</b>	<b>19621</b>	<b>102167</b>	<b>100848</b>	<b>115838</b>	<b>Perfumery, cosmetic and toilette prepa- rations</b>
Европска Монетарна Унија	2007	5954	7458	19771	37197	48770	European Monetary Union

16.17. УВОЗ ВАЖНИЈИХ ПРОИЗВОДА,  
ПО ЗЕМЉАМА ПОРЕКЛА, 2004 - 2006. (наставак)PRINCIPAL ARTICLES IMPORTED BY  
COUNTRIES OF ORIGIN, 2004-2006 (continued)

	Количина, тона Quantity, tons			Вредност, хиљ. USD Value, thous. USD			
	2004	2005	2006	2004	2005	2006	
Италија	2834	2379	2387	12925	10825	10574	Italy
Француска	1338	1357	1085	12469	11263	10048	France
Пољска	929	559	1406	5450	2973	7827	Poland
Немачка	3208	1623	1082	18594	11482	7462	Germany
Остале земље	5758	5378	6203	32958	27108	31157	Other countries
<b>Сапуни, препарати за чишћење</b>	<b>66190</b>	<b>67535</b>	<b>85392</b>	<b>82636</b>	<b>85088</b>	<b>114738</b>	<b>Soaps, cleaning agents</b>
Чешка, Република	15675	14308	24792	19944	17504	30666	Czech Republic
Румунија	25033	23160	20604	19791	19405	22613	Romania
Европска Монетарна Унија	1851	4259	7156	4031	9381	15520	European Monetary Union
Италија	2864	3054	2545	5793	6586	5580	Italy
Немачка	3991	2934	2962	7685	5139	5209	Germany
Остале земље	16776	19820	27333	25392	27073	35150	Other countries
<b>Ђубрива (сем сирових)</b>	<b>497266</b>	<b>447819</b>	<b>583506</b>	<b>89105</b>	<b>99728</b>	<b>131095</b>	<b>Fertilizers (other than crude)</b>
Руска Федерација	225932	217683	306986	44316	51233	68598	Russian Federation
Румунија	87213	66277	120515	15689	14986	26472	Romania
Аустрија	21005	11365	52141	3822	2488	10917	Austria
Хрватска	18583	25633	43815	3583	5808	10778	Croatia
Украјина	24064	22620	21781	3986	4073	4641	Ukraine
Остале земље	120469	104241	38268	17709	21140	9689	Other countries
<b>Обућа</b>	<b>13186</b>	<b>9928</b>	<b>12383</b>	<b>113754</b>	<b>97832</b>	<b>133186</b>	<b>Footwear</b>
Кина	9243	6195	7842	52663	36907	58826	China
Италија	1780	1627	1799	29907	25845	27755	Italy
Вијетнам	309	431	635	6467	10227	15200	Vietnam
Румунија	112	266	342	1239	3368	4729	Romania
Европска Монетарна Унија	31	128	197	539	2511	3268	European Monetary Union
Остале земље	1711	1281	1568	22939	18974	23408	Other countries
<b>Опрема за загревање и хлађење</b>	<b>22821</b>	<b>17753</b>	<b>18975</b>	<b>172673</b>	<b>137662</b>	<b>143448</b>	<b>Heating and cooling equipment</b>
Италија	3671	2347	2897	31645	25392	27068	Italy
Кина	3637	3804	5505	14976	19444	24950	China
Европска Монетарна Унија	3612	1105	2141	31078	12061	21382	European Monetary Union
Немачка	2132	2330	1155	25989	19125	17972	Germany
Турска	1342	1706	2749	6561	8111	11567	Turkey
Остале земље	8427	6461	4528	62424	53529	40509	Other countries
<b>Кафа, непржена, с кофеином</b>	<b>40876</b>	<b>37447</b>	<b>34624</b>	<b>56855</b>	<b>54855</b>	<b>56252</b>	<b>Coffee, not roasted, not decaffeinated</b>
Бразил	28430	25982	23864	41896	39572	39883	Brazil
Вијетнам	234	1778	4175	187	2320	5949	Vietnam
Индија	7291	3897	3212	9386	5004	5033	India
Уганда	3503	4312	2894	3303	5405	4411	Uganda
Колумбија	343	208	143	548	566	387	Columbia
Остале земље	1075	1270	336	1535	1988	589	Other countries
<b>Пигменти, лакови</b>	<b>46376</b>	<b>48251</b>	<b>60357</b>	<b>84298</b>	<b>86724</b>	<b>106957</b>	<b>Pigments, lacquers</b>
Европска Монетарна Унија	518	2748	6558	2431	6975	19430	European Monetary Union
Италија	5696	7934	8135	13589	15503	15135	Italy
Словенија	8035	7505	8297	12205	11988	13738	Slovenia
Немачка	3144	3567	3026	13672	13355	12304	Germany
Грчка	3360	2831	2985	9052	7953	8058	Greece
Остале земље	25623	23666	31356	33349	30950	38292	Other countries

16.18. ИНДЕКСИ ЈЕДИНИЧНИХ ВРЕДНОСТИ<sup>1)</sup>  
И ФИЗИЧКОГ ОБИМА ИЗВОЗА, 2004 - 2006.INDICES OF UNIT VALUES AND PHYSICAL<sup>1)</sup>  
VOLUME OF EXPORTS, 2004 - 2006

	Јединичне вредности Unit values			Физички обим Physical volume			
	2004	2005	2006	2004	2005	2006	
<b>УКУПНО</b>	<b>131,6</b>	<b>104,1</b>	<b>108,7</b>	<b>92,6</b>	<b>108,9</b>	<b>125,7</b>	<b>TOTAL</b>
<b>По секторима СМТК - Рев. 3</b>							<b>By commodity sections of the SITC - Rev. 3</b>
Храна и живе животиње	103,9	92,9	105,8	123,8	79,7	123,8	Food and live animals
Пиће и дуван	109,5	114,1	102,4	160,2	80,7	200,5	Beverages and tobacco
Сирове материје, осим горива	119,8	109,2	112,7	116,8	86,6	116,4	Crude materials except fuels
Минерална горива и мазива	123,8	82,7	111,1	58,7	135,7	104,2	Mineral fuels and lubricants
Животињска и биљна уља и масти	107,5	95,4	113,7	333,2	51,9	71,0	Animal and vegetable oil and fats
Хемијски производи	120,6	98,3	112,6	123,6	121,9	118,4	Chemical products
Прерађени производи	238,0	105,9	112,8	69,3	124,6	127,6	Manufactured goods
Машине, апарати и транспортни уређаји	55,4	103,1	104,3	103,8	115,6	134,5	Machinery, apparatus and transport equipment
Разни готови производи	111,9	118,6	101,3	88,8	109,5	125,8	Miscellaneous manufactured goods
Производи и трансакције, нн	66,5	72,7	92,8	142,8	66,5	82,2	Commodities and transactions not elsewhere specified
<b>По намени</b>							<b>By purpose</b>
Средства за рад	37,7	103,2	91,9	103,8	119,1	140,1	Capital goods
Репродукција	163,9	104,3	111,8	89,3	115,5	123,2	Intermediation
Потрошна роба	97,8	103,7	104,3	119,9	91,8	129,7	Consumer goods
<b>По секторима и областима КД</b>							<b>By sections of Classification of Activities</b>
Пољопривреда, лов и шумарство	105,6	87,4	114,2	113,8	167,2	135,2	Agriculture, hunting and forestry
Пољопривреда, лов и услуге	105,0	86,6	114,1	116,9	172,3	135,3	Agriculture, hunting and services
Узгој, искоришћавање шума и услуге	118,0	102,6	115,1	80,8	108,7	132,5	Silviculture, forest exploitation and service activities
Рибарство	162,0	72,0	79,4	44,5	64,1	98,5	Fishing
Улов, узгој рибе и услуге	162,0	72,0	79,4	44,5	64,1	98,5	Fishing, fish farms and service activities
Вађење руда и камена	87,7	113,6	131,3	146,3	110,0	99,0	Mining and quarrying
Вађење угља	104,5	108,6	89,4	149,7	101,7	80,9	Coal mining
Вађење сирове нафте и гаса, услуге	128,6	132,0	106,8	35,8	93,2	428,4	Crude petroleum and gas extraction, service activities
Вађење руда метала	173,1	146,0	189,0	67,8	100,0	72,9	Metal ores mining
Вађење осталих руда и камена	63,5	74,8	102,9	237,8	143,3	138,2	Other mining and quarrying
Прерађивачка индустрија	138,9	105,1	108,3	87,8	107,0	125,7	Manufacturing
Прехрамбени производи и пиће	101,6	97,5	102,2	139,1	64,0	121,2	Food products and beverages
Дувански производи	94,7	79,5	205,9	104,3	43,3	208,7	Tobacco products
Текстилна предива и тканине	133,6	116,4	104,6	83,4	132,1	133,8	Textiles and textile yarns
Одевени предмети и крзна	155,9	138,5	104,8	52,8	107,5	108,5	Wearing apparel and fur
Кожа и предмети од коже, обућа	156,6	136,4	108,3	55,0	91,2	119,3	Leather and leather products, footwear
Прерада и производи од дрвета и плуте	119,1	102,0	103,8	110,7	82,9	116,6	Manufacture and products of wood and cork
Целулоза, папир и прерада папира	120,8	93,1	80,2	115,1	125,1	172,7	Pulp, paper and paper products
Издавање, штампање и репродукција	113,1	124,5	101,3	116,8	27,2	129,1	Publishing, printing and reproduction
Кокс и деривати нафте	196,2	101,4	113,4	34,6	94,1	109,9	Coke and refined petroleum products
Хемикалије и хемијски производи	127,7	96,7	112,7	125,4	122,2	116,8	Chemicals and chemical products
Производи од гуме и пластике	112,6	103,1	106,8	114,0	115,3	109,2	Rubber and plastic products
Производи од осталих минерала	117,8	101,3	106,0	77,2	111,6	139,6	Other minerals' products
Основни метали	342,3	109,8	120,3	60,0	133,5	123,9	Basic metals
Метални производи, осим машина	108,1	91,3	99,2	125,5	106,9	200,0	Metal products, except machinery
Остале машине и уређаји	118,4	106,1	96,0	100,8	126,4	111,2	Other machinery and equipment
Канцеларијске и рачунске машине	204,2	83,0	79,5	96,1	149,9	287,0	Bureau machines and computers
Друге електричне машине и апарати	100,0	120,5	134,4	116,7	103,7	171,3	Other electrical machinery and apparatus
Радио, ТВ и комуникациона опрема	174,8	82,9	96,4	78,7	113,5	176,4	Radio, Tv and communication equipment
Прецизни и оптички инструменти	99,6	87,3	74,5	149,5	98,4	170,8	Precise and optical instruments
Моторна возила и приколице	103,6	87,3	102,5	114,4	105,7	110,7	Motor vehicles and trailers
Остала саобраћајна средства	11,7	114,5	77,8	96,6	63,8	168,7	Other transport means
Намештај и слични производи	116,8	101,1	87,9	82,4	121,3	154,9	Furniture and related products
Рециклажа	129,8	122,1	124,5	113,4	93,6	157,7	Recycling
Производња електричне енергије, гаса и воде	114,9	96,1	200,0	150,2	64,0	* <sub>2)</sub>	Electricity, gas and water supply
Пречишћавање и дистрибуција воде	114,9	96,1	200,0	150,2	64,0	* <sub>2)</sub>	Water purification and distribution
Послови с некретнинама, изнајмљивање	450,4	127,2	102,5	143,4	97,9	3,0	Real estate activities, renting
Остале пословне активности	450,4	127,2	102,5	143,4	97,9	3,0	Other business activities
Друге комуналне, друштвене и личне услуге	...	244,0	46,8	...	106,5	222,4	Other community, social and personal services
Спортске, културне и сличне активности	...	244,0	46,8	...	106,5	222,4	Sport, cultural and similar activities
Неразврстано	66,5	72,7	50,5	142,8	66,8	41,6	N.E.C.
Неразврстано	66,5	72,7	50,5	142,8	66,8	41,6	N.E.C.

<sup>1)</sup> Индекси јединичних вредности извоза обрачунати су на бази доларских вредности.<sup>2)</sup> Индекси су већи од 1000.<sup>1)</sup> Indices of export values calculated according to dollar values.<sup>2)</sup> Indices are bigger than 1000.

**16.19. ИНДЕКСИ ЈЕДИНИЧНИХ ВРЕДНОСТИ<sup>1)</sup>  
И ФИЗИЧКОГ ОБИМА УВОЗА, 2004 - 2006.**
**INDICES OF UNIT VALUES AND PHYSICAL<sup>1)</sup>  
VOLUME OF IMPORT, 2004 - 2006**

	Јединичне вредности <i>Unit values</i>			Физички обим <i>Physical volume</i>			
	2004	2005	2006	2004	2005	2006	
<b>УКУПНО</b>	<b>121,4</b>	<b>105,7</b>	<b>104,0</b>	<b>114,7</b>	<b>87,9</b>	<b>112,5</b>	<b>TOTAL</b>
<b>По секторима СМТК - Рев. 3</b>							<b>By commodity sections of the SITC - Rev. 3</b>
Храна и живе животиње	113,9	104,6	100,9	105,7	79,9	96,6	Food and live animals
Пиће и дуван	136,6	81,3	101,2	89,6	68,0	120,1	Beverages and tobacco
Сирове материје осим горива	109,6	112,0	109,6	134,2	121,7	114,4	Crude materials, except fuels
Минералана горива и мазива	125,8	124,0	113,8	121,3	94,8	99,9	Mineral fuels and lubricants
Животињска и биљна уља и масти	110,5	99,7	89,7	104,4	68,3	133,2	Animal and vegetable oil and fats
Хемијски производи	104,4	102,4	100,6	124,5	85,7	118,0	Chemical products
Прерађени производи	142,4	103,4	108,7	81,4	96,5	107,9	Manufactured goods
Машине, апарати и транспортни уређаји	131,9	98,3	96,5	119,8	82,3	125,4	Machinery, apparatus and transport equipment
Разни готови производи	101,6	100,8	101,7	146,3	80,3	115,2	Miscellaneous manufactured goods
Производи и трансакције, нн	322,4	405,0	54,4	28,2	10,8	116,7	Commodities and transaction not elsewhere specified
<b>По намени</b>							<b>By purpose</b>
Средства за рад	123,2	98,8	94,3	133,0	76,2	126,6	Capital goods
Репродукција	116,5	108,0	108,1	116,4	96,2	106,7	Intermediation
Потрошна роба	147,8	103,9	99,8	88,5	76,5	120,8	Consumer goods
<b>По секторима и областима КД</b>							<b>By sections of Classification of Activities</b>
Пољопривреда, лов и шумарство	122,9	114,9	107,0	87,1	87,4	105,0	Agriculture, hunting and forestry
Пољопривреда, лов и услуге	109,9	115,6	105,1	97,8	88,3	101,4	Agriculture, hunting and service activities
Узгој, искоришћавање шума и услуге	179,2	103,3	125,8	56,8	76,1	160,2	Silviculture, forest exploitation and service activities
Рибарство	115,2	106,3	110,0	117,8	60,7	92,8	Fishing
Улов, узгој рибе и услуге	115,2	106,3	110,0	117,8	60,7	92,8	Fishing, fishing farms and service activities
Вађење руда и камена	116,0	133,1	119,2	125,1	95,3	99,6	Mining and quarrying
Вађење угља	127,1	112,8	103,7	106,8	109,3	117,8	Coal mining
Вађење сирове нафте и гаса, услуге	117,9	136,8	121,9	120,0	86,6	95,3	Crude petroleum and gas extraction, service activities
Вађење руда метала	174,6	122,5	110,3	153,5	208,0	124,9	Metal ores mining
Вађење осталих руда и камена	91,2	98,7	105,9	131,8	90,5	98,7	Other mining and quarrying
Прерађивачка индустрија	112,9	99,9	100,9	131,9	87,4	115,8	Manufacturing
Прехрамбени производи и пиће	113,4	95,5	97,5	109,4	78,5	102,3	Food products and beverages
Дувански производи	101,8	85,3	103,0	134,9	60,2	108,3	Tobacco products
Текстилна предива и тканине	128,4	101,5	100,4	114,4	104,3	118,4	Textile yarns and textiles
Одевни предмети и крзна	107,0	98,0	110,0	156,4	81,7	129,4	Wearing apparel and fur
Кожа и предмети од коже, обућа	115,6	110,5	106,7	112,3	65,6	90,0	Leather and leather products, footwear
Прерада и производи од дрвета и плуте	118,3	99,3	109,0	122,0	70,6	97,7	Manufacture and products of wood and cork
Целулоза, папир и прерада папира	105,3	101,2	105,1	114,8	92,3	97,2	Pulp, paper and paper products
Издавање, штампање и репродукција	90,0	108,4	94,1	175,0	23,2	99,3	Publishing, printing and reproduction
Кокс и деривати нафте	167,9	91,0	92,8	142,9	123,6	113,7	Coke and refined petroleum products
Хемикалије и хемијски производи	104,4	102,4	101,1	124,4	86,5	117,6	Chemicals and chemical products
Производи од гуме и пластике	113,5	104,4	102,1	134,9	88,3	105,3	Rubber and plastic products
Производи од осталих минерала	73,3	95,1	100,1	204,0	96,5	104,0	Other minerals' products
Основни метали	119,5	110,0	119,1	130,9	101,3	109,0	Basic metals
Метални производи, осим машина	119,1	98,9	98,3	144,8	94,6	120,5	Metal products, except machinery
Остале машине и уређаји	115,2	98,8	92,9	139,1	78,8	119,6	Other machines and equipment
Канцеларијске и рачунарске машине	112,0	106,3	103,7	181,3	67,7	115,6	Bureau machines and computers
Друге електричне машине и апарати	235,8	88,9	102,7	63,5	120,3	119,3	Other electrical machinery and apparatus
Радио, ТВ и комуникациона опрема	117,5	96,1	97,3	121,3	85,6	127,5	Radio, TV and communication equipment
Прецизни и оптички инструменти	109,0	87,2	96,4	126,8	79,3	134,2	Precise and optical instruments
Моторна возила и приколице	114,5	101,0	97,8	120,7	80,2	135,4	Motor vehicles and trailers
Остала саобраћајна средства	590,6	99,3	72,8	57,2	122,6	140,1	Other transport equipment
Намештај и слични производи	113,0	101,5	103,1	127,1	99,8	121,0	Furniture and related products
Рециклажа	102,3	74,0	152,0	201,9	116,1	41,2	Recycling
Производња електричне енергије, гаса и воде	208,2	187,6	83,0	55,1	29,3	567,6	Electricity, gas and water supply
Пречишћавање и дистрибуција воде	208,2	187,6	83,0	55,1	29,3	567,6	Water purification and distribution
Послови с некретностима, изнајмљивање	15,1	...	31,8	172,4	...	604,4	Real estate activities, renting
Остале пословне активности	15,1	...	31,8	172,4	...	604,4	Other business activities
Друге комуналне, друштвене и личне услуге	...	146,6	79,2	...	77,9	93,1	Other community, social and personal services
Спортске, културне и сличне активности	...	146,6	79,2	...	77,9	93,1	Sport, cultural and related activities
Неразврстано	769,8	410,2	54,4	2,5	10,7	116,7	N.E.C.
Неразврстано	769,8	410,2	54,4	2,5	10,7	116,7	N.E.C.

<sup>1)</sup> Индекси јединичних вредности увоза обрачунати су на бази доларских вредности.

<sup>1)</sup> Indices of imports values calculated according to dollar values.

## УНУТРАШЊА ТРГОВИНА DOMESTIC TRADE



## УНУТРАШЊА ТРГОВИНА

### Извори и методи прикупљања података

Подаци о унутрашњој трговини потичу из књиговодствених и других евиденција организација која се баве делатношћу трговине на мало и на велико. Те податке статистика прикупља редовним тромесечним и годишњим извештајима. У периоду од 1992. до 2002. године метод узорка коришћен је у прикупљању статистичких података само за извештајне јединице приватног сектора, а од 2003. године примењује се на све извештајне јединице.

Подаци о тржишним вишковима пољопривредних производа у фази реализације прикупљају се месечним извештајима пољопривредних и других организација које продају/испорукују пољопривредне производе сопствене производње, затим месечним извештајима организација које врше откуп пољопривредних производа од приватних газдинстава, и месечним извештајима о промету пољопривредних производа на пијацама од организација које пружају услуге коришћења продајног простора пијаце.

### Обухватност

Статистика унутрашње трговине обухвата робни промет који се остварује посредством трговинске делатности (трговина на мало и трговина на велико), према Класификацији делатности коју статистика примењује од 2001. године. Робни промет који се остварује непосредно између произвођача, као и између произвођача и потрошача, није обухваћен. Нису обухваћене ни услуге у промету робе (заступничке, агенцијске, комисионе и др.), као ни оправке предмета за личну потрошњу и домаћинство.

У овом одељку даје се и приказ реализације тржишних вишкова пољопривредних производа, који се обухватају и исказују као: а) откуп пољопривредних производа од приватних газдинстава; б) продаја (реализација) производа из сопствене производње предузећа и задруга; в) продаја пољопривредних производа на организованим пијацама.

Статистичким истраживањима трговине на мало и велико обухватају се сви пословни субјекти (предузећа и организације) или њихови делови који се баве трговинском делатношћу свих сектора својине, а код трговине на мало обухваћене су и предузетничке радње.

Оквир за избор предузећа и радњи у узорак урађен је на основу података редовних статистичких истраживања, завршних рачуна предузећа, података статистичког регистра радњи и података Пореске управе Министарства финансија.

У свим табелама обезбеђена је потпуна обухватност података, а где то није случај – дата је напомена уз табелу.

Услед разлика у методологији, обухвату и разврставању организација, односно предузећа, подаци о броју запослених у трговини разликују се од одговарајућих података у одељку о запослености.

## DOMESTIC TRADE

### Sources and methods of data collection

Domestic trade data originate from accounting and other documentation of organizations engaged in retail and wholesale trade activities. The Statistical Office collects these data by regular quarterly and annual reports. Within a period from 1992 to 2002, sample statistical data collecting method has been used for private sector reported units only, and since 2003, it has been applied to all reported units.

Agricultural products market surpluses data at the sale stage are collected by monthly reports from agricultural and other organizations selling/delivering agricultural products from their own production, then by monthly reports from organizations dealing with the authorized agricultural products purchase from private producers and agricultural products turnover monthly reports from green-market headquarters.

### Coverage

Domestic trade statistics covers and shows the *goods turnover* realized through trade activity (retail and wholesale trade). The goods turnover realized directly among producers and between producers and consumers is not covered. The trade services (intermediary, agency, commission, etc.), as well as personal and household consumption goods repair services are not covered, although, according to the Classification of Activities applied by statistics since 2001, these services are included within wholesale and retail trade activities.

This section also presents realization of agricultural products market surpluses being classified and shown as: a) agricultural products' authorized purchase from private holdings, b) agricultural organizations and cooperatives products' sale (realization), c) agricultural products' sale on organized green-markets.

Wholesale and retail trade statistical surveys cover all business subjects (enterprises and organizations) or their units dealing with all ownership trade activity sectors, and retail trade includes entrepreneurs' shops, too.

The sample frame for selection of enterprises and shops has been made on the basis of regular statistical surveys, enterprises' final accounts, statistical register's data from the shops and Tax Administration of the Ministry of Finances.

Full data coverage is provided for all tables. If not, a footnote is given below.

Due to differences in methodology, coverage and classification of organizations/enterprises, number of employed persons in Trade differs from that shown in the Chapter on Employment.



## Дефиниције

Као *промет робе у трговини на мало* исказана је вредност робе коју су предузећа/организације које обављају промет робе на мало испоручиле крајњим потрошачима (првенствено становништву за личну потрошњу, за употребу у домаћинству и правним и физичким лицима за обављање њихове делатности).

Као *промет робе у трговини на велико* исказана је вредност робе коју су предузећа/организације које обављају промет на велико испоручиле: предузећима унутрашње трговине, осталим предузећима за даљу прераду, и великим потрошачима за сопствену потрошњу (организације здравствене и социјалне заштите, образовања, одбране и др.).

Ради упоредивости, вредност промета (за дуже временске серије) исказана је у ценама и динарима 1994. године. Као дефлатори за добијање ланчаних индекса у сталним ценама – за ниво територија, коришћени су одговарајући индекси цена за Републику Србију. Израчунатим индексима екстраполиране су текуће вредности по територијама од 1994. године.

Под *продајом пољопривредних производа* подразумева се реализација, односно испорука пољопривредних производа који потичу из производње пољопривредних организација и пољопривредних јединица у саставу непољопривредних организација.

Под *откупом пољопривредних производа* подразумева се куповина, односно преузимање пољопривредних производа непосредно од приватних газдинстава, коју врше пољопривредне, трговинске, индустријске и друге организације у циљу даље продаје или прераде.

Под *продајом пољопривредних производа на пијацама* подразумева се продаја пољопривредних производа коју индивидуални пољопривредни произвођачи врше непосредно крајњим потрошачима на организованим пијацама (тзв. сељачким пијацама, зеленим пијацама, тржницама на мало).

Подаци о броју запослених и броју продавница у унутрашњој трговини исказани су са стањем крајем године, уколико на самој табели није другачије назначено.

## Методолошки материјали

Детаљна објашњења могу се наћи у едицији СЗС *Методолошки материјали*, у свескама бр.: 256, 265, 273, 290, и у Радном документу бр. 14 (Београд, 1993).

## Definitions

*Turnover of goods in retail trade* shows the value of goods delivered by retail trade enterprises/organizations to final consumers (primarily to final consumers for personal consumption or use in households, and to legal and physical entities for performing their activities).

*Turnover of goods in wholesale trade* shows the value of goods delivered by wholesale trade enterprises/organizations to: domestic trade enterprises, other organizations for further processing, big consumers for their own consumption (health organizations, social insurance and welfare organizations, education, defense and other).

To ensure comparability, the turnover value is shown at 1994 prices and dinars. As deflators, in order to obtain the chain indices at constant prices- for the level of territories, corresponding price indices for the Republic of Serbia have been used. By calculated indices, current values by areas from 1994 have been extrapolated.

*Sale of agricultural products* is the agricultural products sale and/or delivery, with products originating from agricultural organizations and agricultural units incorporated in non-agricultural organizations.

*Authorized purchase* of agricultural products is the agricultural products' purchase and/or taking over directly from private producers performed by agricultural, trade, industrial and other organizations, intended for further sale or processing.

*Sale of agricultural products at market places* mean the agricultural products' sale by private agricultural producers directly to final consumers on organized market places (so-called peasant-provisory markets, green-markets, and retail trade shopping centers).

Employees and shops data numbers in domestic trade are presented as of at the end of the year, unless otherwise is indicated in the table.

## Methodological papers

Detailed explanations can be found in Methodological Papers No. 256, 265, 273, 290 and Working paper No 14, (Belgrade, 1993.)



17.1. ОПШТИ ПРЕГЛЕД РАЗВОЈА УНУТРАШЊЕ ТРГОВИНЕ,  
2002-2006.GENERAL SUMMARY OF DOMESTIC TRADE DEVELOPMENT,  
2002-2006

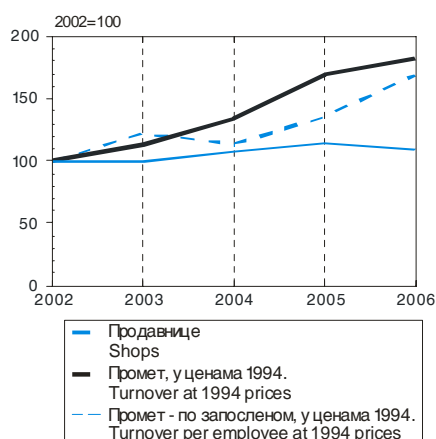
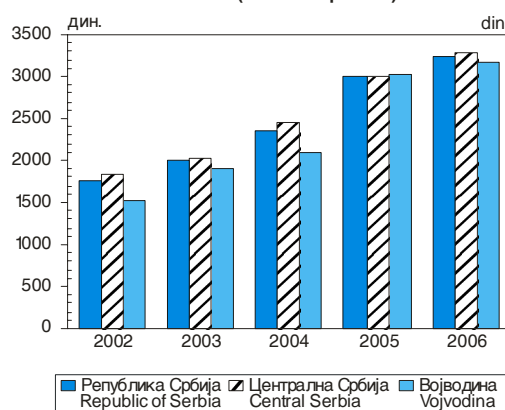
Република Србија

Republic of Serbia

	2002	2003	2004	2005	2006	
Продавнице	95996	95800	103657	109232	105061	<b>Shops</b>
Запослени						<b>Employees</b>
Трговина на мало	239304	223116	283092	299248	259022	Retail trade
Трговина на велико	85492	94917	79149	75582	73583	Wholesale trade
Промет <sup>1)</sup> , мил. дин.						<b>Turnover<sup>1)</sup>, mill. Din.</b>
Трговина на мало	13188	15012	17718	22418	24148	Retail trade
Трговина на велико	18473	19072	23709	27749	31433	Wholesale trade

Индекси / Indices, 2002 = 100

Продавнице	100,0	99,8	108,0	113,8	109,4	<b>Shops</b>
Запослени						<b>Employees</b>
Трговина на мало	100,0	93,2	118,3	125,0	108,2	Retail trade
Трговина на велико	100,0	111,0	92,6	88,4	86,1	Wholesale trade
Промет						<b>Turnover</b>
Трговина на мало	100,0	113,8	134,3	170,0	183,1	Retail trade
Трговина на велико	100,0	103,2	128,3	150,2	170,2	Wholesale trade
Промет – по запосленом						<b>Turnover per employee</b>
Трговина на мало	100,0	122,1	113,6	135,9	169,2	Retail trade
Трговина на велико	100,0	93,0	138,6	169,9	197,7	Wholesale trade

<sup>1)</sup> У ценама и динарима 1994. године.<sup>1)</sup> At 1994 prices and Dinars.Граф. 17.1. ИНДЕКСИ РАЗВОЈА ТРГОВИНЕ НА МАЛО,  
2002 - 2006.  
INDICES OF DEVELOPMENT OF RETAIL TRADE,  
2002 - 2006Граф. 17.2. ПРОМЕТ - ПО СТАНОВНИКУ, У ТРГОВИНИ НА МАЈ  
(у ценама 1994)  
TURNOVER IN RETAIL TRADE PER INHABITANT,  
(at 1994 prices)

17.2. ПРОДАВНИЦЕ, ЗАПОСЛЕНИ И ПРОМЕТ У ТРГОВИНИ НА МАЛО<sup>1)</sup>, 2002-2006.SHOPS, EMPLOYEES AND TURNOVER IN RETAIL TRADE<sup>1)</sup>, 2002-2006

Република Србија

Republic of Serbia

	2002	2003	2004	2005	2006	
<b>Продавнице / Shops</b>						
<b>Укупно</b>	<b>95996</b>	<b>95800</b>	<b>103657</b>	<b>109232</b>	<b>105061</b>	<b>Total</b>
Трговина на мало	74678	76125	82862	84196	76993	Retail trade
Трговина на велико <sup>2)</sup>	6814	6450	6112	8854	11163	Wholesale trade <sup>2)</sup>
Индустрија	11646	9497	11626	11956	12644	Industry
Остале делатности	2858	3728	3057	4226	4261	Other activities
<b>Запослени / Employees</b>						
<b>Укупно</b>	<b>239304</b>	<b>223116</b>	<b>283092</b>	<b>299248</b>	<b>259022</b>	<b>Total</b>
Трговина на мало	175143	154692	198286	206708	167289	Retail trade
Трговина на велико <sup>2)</sup>	21485	26564	31815	35950	38863	Wholesale trade <sup>2)</sup>
Индустрија	36515	32763	44196	45124	43090	Industry
Остале делатности	6161	9097	8795	11466	9780	Other activities
<b>Промет<sup>3)</sup>, мил. дин. / Turnover<sup>3)</sup>, mill. Din.</b>						
<b>Укупно</b>	<b>13188</b>	<b>15012</b>	<b>17718</b>	<b>22418</b>	<b>24148</b>	<b>Total</b>
Трговина на мало	6044	6960	7370	11957	12289	Retail trade
Трговина на велико <sup>2)</sup>	2513	2906	3932	4833	7047	Wholesale trade <sup>2)</sup>
Индустрија	4150	4449	5596	4665	3728	Industry
Остале делатности	481	697	820	963	1084	Other activities

<sup>1)</sup> Према делатности предузећа/организација које се баве трговином на мало.<sup>2)</sup> Ради упоредивости с Класификацијом делатности извршено је груписање предузећа из делатности спољне трговине у делатност трговине на велико.<sup>3)</sup> У ценама и динарима 1994. године.<sup>1)</sup> According to activity of enterprises/organizations dealing with retail trade.<sup>2)</sup> For comparability with the Classification of Activities, the grouping of foreign trade activity organizations to the wholesale trade activity organizations has been made.<sup>3)</sup> At 1994 prices and Dinars.

## 17.3. ТРГОВИНА НА МАЛО, 2002-2006.

## RETAIL TRADE, 2002-2006

		Република Србија / Republic of Serbia				
		укупно Total	централна Србија Central Serbia	Војводина Vojvodina		
<b>Продавнице</b>	2002	95996	72351	23645	2002	<b>Shops</b>
	2003	95800	72393	23407	2003	
	2004	103657	74554	29103	2004	
	2005	109232	78322	30910	2005	
	2006	105061	75492	29569	2006	
<b>Запослени</b>	2002	239304	177015	62289	2002	<b>Employees</b>
	2003	223116	161984	61132	2003	
	2004	283092	203797	79295	2004	
	2005	299248	221491	77757	2005	
	2006	259022	189914	69108	2006	
<b>Промет, мил. дин.<sup>1)</sup></b>	2002	13188	10076	3112	2002	<b>Turnover, mill. Dinars<sup>1)</sup></b>
	2003	15012	11112	3900	2003	
	2004	17718	13383	4335	2004	
	2005	22418	16312	6106	2005	
	2006	24148	17780	6368	2006	
<b>Ланчани индекси промета у сталним ценама<sup>2)</sup></b>	2002	123,9	124,3	122,3	2002	<b>Chain indices of turnover at constant prices<sup>2)</sup></b>
	2003	113,8	110,4	124,8	2003	
	2004	118,0	120,5	110,8	2004	
	2005	126,5	121,8	141,1	2005	
	2006	107,7	109,0	104,1	2006	

<sup>1)</sup> У ценама и динарима 1994. године.<sup>2)</sup> Обрачун је изведен дефлацијом промета у текућим ценама одговарајућим индексима цена робе на мало.<sup>1)</sup> At 1994 prices and Dinars.<sup>2)</sup> Calculation made by turnover deflation at current prices by appropriate indices of retail goods' prices.

## 17.4. СТРУКТУРА ПРОМЕТА У ТРГОВИНИ НА МАЛО, ПО НАЧИНУ ПЛАЋАЊА, 2002-2006.

## TURNOVER STRUCTURE IN RETAIL TRADE BY MODALITY OF PAYMENT, 2002-2006

%	2002	2003	2004	2005	2006	%
<b>РЕПУБЛИКА СРБИЈА / REPUBLIC OF SERBIA</b>						
<b>Укупно</b>	<b>100,0</b>	<b>100,0</b>	<b>100,0</b>	<b>100,0</b>	<b>100,0</b>	<b>Total</b>
За готов новац	80,4	80,5	81,5	83,8	84,1	Cash
На потрошачки кредит	2,2	2,0	2,1	2,9	1,9	Loans
На вирман и бариране чекове	17,4	17,5	16,4	13,3	14,0	Through transfer account and crossed cheques
<b>Централна Србија / Central Serbia</b>						
<b>Свега</b>	<b>100,0</b>	<b>100,0</b>	<b>100,0</b>	<b>100,0</b>	<b>100,0</b>	<b>All</b>
За готов новац	79,1	78,8	80,4	83,8	84,2	Cash
На потрошачки кредит	2,0	1,8	2,1	3,2	2,0	Loans
На вирман и бариране чекове	18,9	19,4	17,5	13,0	13,8	Through transfer account and crossed cheques
<b>Војводина / Vojvodina</b>						
<b>Свега</b>	<b>100,0</b>	<b>100,0</b>	<b>100,0</b>	<b>100,0</b>	<b>100,0</b>	<b>All</b>
За готов новац	84,3	85,5	85,0	83,7	83,9	Cash
На потрошачки кредит	2,9	2,6	2,2	2,2	1,7	Loans
На вирман и бариране чекове	12,8	11,9	12,8	14,1	14,4	Through transfer account and crossed cheques

## 17.5. ПРОМЕТ РОБЕ У ТРГОВИНИ НА МАЛО, ПО РОБНИМ ГРУПАМА И ТРГОВИНСКИМ ДЕЛАТНОСТИМА, 2006.

## TURNOVER OF GOODS IN RETAIL TRADE BY GROUPS OF GOODS AND TRADE ACTIVITIES, 2006

мил. дин. mill. Dinars

	Укупно Total	У неспецијализованим продавницама Non-specialized shops	У специјализованим продавницама за храну, пиће и дуван Specialized shops for food, drinks and tobacco	Фармацевтски, медицински, козметички и тоалетни препарати Pharmaceutical, medical and toilet products	Остала трговина на мало у специјализованим продавницама Other retail trade in specialized shops	Трговина на мало у половном робом Retail trade with second-hand goods	Трговина на мало изван продавница Retail trade out of shops	Продаја моторних возила, мотоцикала, делова и горива Sale of motor vehicles, motorcycles, parts and fuels	
<b>Република Србија</b>	<b>845742</b>	<b>236995</b>	<b>97952</b>	<b>73698</b>	<b>231300</b>	<b>77</b>	<b>803</b>	<b>204917</b>	<b>Republic of Serbia</b>
Прехрамбени производи	222836	159376	60763	82	1709	-	-	907	Food
Хлеб, житарице, тестенине и пецива (кекс, сендвичи, пите, колачи и др.)	35572	23362	11204	9,2	978	-	-	18	Bread, cereals, baked pastry, paste products (cracker, sandwiches, pizza, cakes and other)
Месо, риба и прерађевине	47141	23758	23307	2,6	36	-	-	37	Meat, fish and manufactured products
Млеко, млечни произв. и јаја	27603	22311	5243	6,6	28	-	-	15	Milk, milk products and eggs
Уља и масти	11076	10274	783	7,9	12	-	-	0	Oils and fats
Воће и поврће (свеже и смрзнуто)	15107	14342	709	5,2	31	-	-	19	Fruits and vegetables (fresh and frozen)
Шећер, чоколада и производи на бази шећера	28182	23111	4637	12	137	-	-	285	Sugar, chocolate and sweets
Безалкохолна пића (кафа, чај, какао, сокови свих врста, мин. и извор. вода и др.)	39622	27316	11467	21	351	-	-	467	Non-alcoholic drinks (coffee, tea, cocoa, all kind of juices, mineral and spring water and other)
Остали непоменути производи за људску исхрану	18532	14902	3412	17	135	-	-	66	Other not-mentioned products for human food
Алкохолна пића	32380	17892	13734	14	365	-	-	374	Alcoholic drinks

**17.5. ПРОМЕТ РОБЕ У ТРГОВИНИ НА МАЛО, ПО РОБНИМ  
ГРУПАМА И ТРГОВИНСКИМ ДЕЛАТНОСТИМА, 2006.  
(наставак)**
**TURNOVER OF GOODS IN RETAIL TRADE  
BY GROUPS OF GOODS AND TRADE  
ACTIVITIES IN 2006 (continued)**

мил. дин.

mill. Dinars

	Укупно <i>Total</i>	У неспецијализованим продавницама <i>Non-specialized shops</i>	У специјализованим продавницама за храну, пиће и дуван <i>Specialized shops for food, drinks and tobacco</i>	Фармацеутички, медицински, козметички и тоалетни препарати <i>Pharmaceutical, medical and toilet products</i>	Остала трговина на мало у специјализованим продавницама <i>Other retail trade in specialized shops</i>	Трговина на мало половном робом <i>Retail trade with second-hand goods</i>	Трговина на мало изван продавница <i>Retail trade out of shops</i>	Продаја моторних возила, мотоцикала, делова и горива <i>Sale of motor vehicles, motorcycles, parts and fuels</i>	
Дуван и цигарете	31372	15233	11980	11	3391	-	-	757	Tobacco and cigarettes
Одевне тканине свих врста	2448	454	0	13	1951	13	-	16	Clothing fabrics of all kinds
Мушка, женска и дечија одећа и остала одевна галантерија	25950	1857	30	0	24037	-	-	26	Men's, women's and children's clothes and other clothing articles
Обућа (мушка, женска, дечија и спортска)	18618	233	12	21	18274	-	-	79	Footwear (men's, women's, children's and for sport)
Производи за одржавање и поправку у домаћинству (фарбе, лакови, паркет и др.)	50997	1042	87	7,9	49859	-	-	1,0	Products for household keeping and repair (dyes, lacquers, parquet and other)
Лож-уље, бутан-гас, угаљ и дрво за домаћинство	5075	162	311	-	3103	-	-	1500	Household Fuel Oil, LPG, coal and firewood
Намештај и производи за опремање, декорацију и расвету у домаћинству	16622	668	0,9	-	15952	-	-	2,2	Furniture and products for household equipment, decoration and lighting
Теписи и подне облоге	7188	77	26	-	7085	-	-	-	Carpets and floor coverings
Текстилни производи и текстил за домаћинство	3812	498	11	-	3280	-	-	23	Household textile goods and textile
Основни кућни апарати (фрижидери, машине за пр. веша, штедњаци и др.)	18772	1860	200	-	16687	-	-	25	Elementary house apparatus (refrigerators, washing machines, cookers and other)
Остали ел. кућни апарати (пегле, миксери, тостери, и др.)	5075	1087	34	-	3878	-	1,8	74	Other electrical apparatus (irons, mixers, toasters and other)
Стакло, посуђе, прибор за јело, мех. прибор и др.	2948	999	30	-	1919	-	-	-	Glass, dishes, silverware, and other
Алат и опрема за домаћинство, електрични и ручни	5929	250	27	-	5578	-	-	74	Household tools and equipment, electrical and manual
Средства за чишћење и одржавање домаћинства (детерџенти, инсектициди, пестициди и др.)	14619	11342	464	2420	347	-	-	46	Cleaners and other household cleaning equipment (detergents, insecticide, pesticides)
Фармацеутски производи	59235	497	10	57703	577	-	448	0	Pharmaceutical products
Медицински производи, апарати за терапију и опрема	3435	100	0,8	2053	840	-	0	442	Medical products, appliances and equipment
Моторна возила (нова и половна)	30852	1243	-	34	-	-	-	29576	Motor vehicles (new and used)
Мотоцикли, бицикли, трицикли и остала возила за транспорт	1771	77	6,9	-	363	-	-	1324	Motorcycles, bicycles, tricycles and other transport vehicles

**17.5. ПРОМЕТ РОБЕ У ТРГОВИНИ НА МАЛО, ПО РОБНИМ  
ГРУПАМА И ТРГОВИНСКИМ ДЕЛАТНОСТИМА, 2006.  
(наставак)**

**TURNOVER OF GOODS IN RETAIL TRADE  
BY GROUPS OF GOODS AND TRADE  
ACTIVITIES IN 2006 (continued)**

мил. дин.

mill. Dinars

	Укупно <i>Total</i>	У неспецијализованим продавницама <i>Non-specialized shops</i>	У специјализованим продавницама за храну, пиће и дуван <i>Specialized shops for food, drinks and tobacco</i>	Фармацеутички, медицински, козметички и тоалетни препарати <i>Pharmaceutical, medical and toilet products</i>	Остала трговина на мало у специјализованим продавницама <i>Other retail trade in specialized shops</i>	Трговина на мало половном робом <i>Retail trade with second-hand goods</i>	Трговина на мало изван продавница <i>Retail trade out of shops</i>	Продаја моторних возила, мотоцикала, делова и горива <i>Sale of motor vehicles, motorcycles, parts and fuels</i>	
Делови и прибор за опрему и одржавање моторних возила, мотоцикала и осталих возила за транспорт	24322	438	27	-	640	-	-	23217	Spare parts and accessories for motor vehicles, motorcycles and other transport vehicles maintenance
Горива и уља за моторна возила, мотоцикле и остала возила за транспорт	144990	187	1,8	-	54	-	-	144748	Fuels and oils for motor vehicles, motorcycles and other transport vehicles
Телефонски и телефакс апарати	2764	218	1463	-	1059	-	-	24	Telephone and fax apparatus
Радио и ТВ уређаји, видео-рикордери, CD плејери и др.	7921	1429	78	-	6396	-	-	18	Radio and TV sets, VCR, CD players and other
Фотографска и оптичка опрема	969	108	3,9	-	858	-	-	-	Photographic equipment and optical instruments
Компјутери, посебни софтвери, штампачи, тастатуре, калкулатори и друго	2818	717	161	-	1940	-	-	-	Computers, separate software, printers, keyboards, calculators and other
Медији за снимање и снимљени (плоче, CD, касете, филмови и др.)	1607	434	85	-	1048	-	-	41	Recording and recorded media (records, CD, cassettes, movies, etc.)
Трајна добра за рекреацију и културу (камп-куће, приколице, чамци и др.)	559	12	-	-	547	-	-	-	Durable goods for recreation and culture (weekend cottages, caravans, boats and other)
Играчке; опрема за спорт, камповање, рекреацију и лов; оружје и муниција	8007	903	96	-	6956	-	-	51	Toys; sports, camping, recreation and hunting equipment; arms and ammunition
Цвеће, саднице, семе и све врсте ђубрива	6762	716	5,1	-	6036	-	-	4,1	Flowers, seedlings, seeds and all kinds of fertilizers
Кућни љубимци, храна, лекови и помоћна средства за њихову негу	1798	411	42	-	1344	-	-	0,8	Pets, food and medicines and supporting means for their care
Књиге, новине и писаћи материјал	16929	1919	3449	-	11514	-	-	47	Books, newspapers and stationery
Апарати и препарати за личну негу (фенови, креме, сапуни, шампони и др.)	20493	8575	680	10809	402	-	7	20	Personal care apparatus and cosmetic preparations (hair dryers, creams, soaps, shampoos and other)
Остали предмети за личну употребу (нажит, сатови, опрема за бебе и др.)	4405	301	125	215	3761	-	-	2,0	Other things for personal use (jewelry, watches, baby's equipment and other)
Друго	41464	5681	4006	316	29554	63	345	1498	Other

**17.6. ЗАПОСЛЕНИ И ПРОМЕТ У ТРГОВИНИ НА ВЕЛИКО<sup>1)</sup>,  
2002-2006.  
Република Србија**
**EMPLOYEES AND TURNOVER IN WHOLESALE TRADE<sup>1)</sup>,  
2002-2006  
Republic of Serbia**

	2002	2003	2004	2005	2006	
--	------	------	------	------	------	--

**Запослени / Employees**

Укупно	85492	94917	79149	75582	73583	Total
Трговина на мало	7105	6921	6503	5397	5119	Retail trade
Трговина на велико <sup>2)</sup>	48558	56724	42943	44481	46846	Wholesale trade <sup>2)</sup>
Индустрија	22714	22922	21354	18940	16481	Industry
Остале делатности	7115	8350	8349	6764	5137	Other activities

**Промет, мил. дин.<sup>3)</sup> / Turnover, mill. Dinars<sup>3)</sup>**

Укупно	18473	19072	23709	27749	31433	Total
Трговина на мало	1025	1470	1714	1828	2138	Retail trade
Трговина на велико <sup>2)</sup>	10341	11046	14009	16126	18940	Wholesale trade <sup>2)</sup>
Индустрија	5491	5202	6374	8242	8572	Industry
Остале делатности	1616	1354	1612	1553	1783	Other activities

<sup>1)</sup> Према делатности предузећа која обављају трговину на велико.

<sup>2)</sup> Ради упоредивости с Класификацијом делатности, извршено је груписање предузећа из делатности спољне трговине у делатност трговине на велико.

<sup>3)</sup> У ценама и динарима 1994. године.

<sup>1)</sup> According to economic activities of organizations engaged in wholesale trade.

<sup>2)</sup> For comparability with the Classification of Activities, the grouping of foreign trade activity to the wholesale trade activity organizations has been made.

<sup>3)</sup> At 1994 prices and Dinars.

**17.7. ТРГОВИНА НА ВЕЛИКО, 2002-2006.****WHOLESALE TRADE, 2002-2006**

		Република Србија - Republic of Serbia				
		укупно Total	централна Србија Central Serbia	Војводина Vojvodina		
<b>Запослени</b>	2002	85492	62677	22815	2002	<b>Employees</b>
	2003	94917	67162	27755	2003	
	2004	79149	60045	19104	2004	
	2005	75582	57843	17739	2005	
	2006	73583	55686	17897	2006	
<b>Промет, мил. дин.<sup>1)</sup></b>	2002	18473	13255	5218	2002	<b>Turnover, mill. Dinars<sup>1)</sup></b>
	2003	19072	14151	4921	2003	
	2004	23709	17933	5776	2004	
	2005	27749	20576	7173	2005	
	2006	31433	23406	8027	2006	
<b>Ланчани индекси промета у сталним ценама<sup>2)</sup></b>	2002	112,2	113,6	112,3	2002	<b>Turnover chain indices at constant prices<sup>2)</sup></b>
	2003	103,2	106,3	96,6	2003	
	2004	124,3	126,4	118,8	2004	
	2005	117,0	114,5	129,7	2005	
	2006	113,3	114,3	114,6	2006	

<sup>1)</sup> У ценама и динарима 1994. године.

<sup>2)</sup> Обрачун је изведен дефлацијом промета у текућим ценама индексом цена индустријских производа у трговини на велико.

<sup>1)</sup> At 1994 prices and Dinars.

<sup>2)</sup> Calculation made by turnover deflation at current prices by industrial products prices index in wholesale trade.

## 17.8. СТРУКТУРА ПРОМЕТА У ТРГОВИНИ НА ВЕЛИКО, ПО КУПЦИМА, 2002-2006.

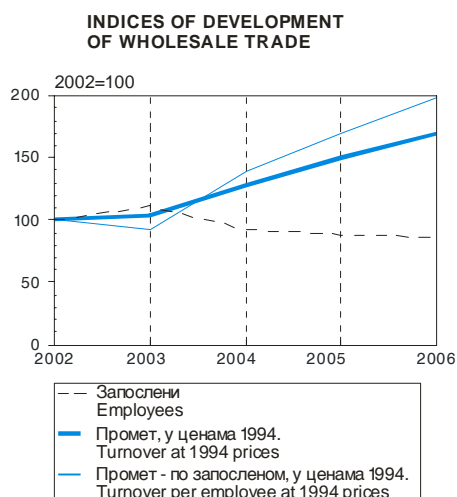
## TURNOVER STRUCTURE IN WHOLESALE TRADE BY PURCHASERS, 2002-2006

%	2002	2003	2004	2005	2006	%
<b>РЕПУБЛИКА СРБИЈА / REPUBLIC OF SERBIA</b>						
<b>Укупно</b>	<b>100,0</b>	<b>100,0</b>	<b>100,0</b>	<b>100,0</b>	<b>100,0</b>	<b>Total</b>
Продаја трговинским предузећима ради даље продаје	72,9	71,8	69,5	70,1	70,8	Sale to trade organizations for further distribution
Продаја другим предузећима ради прераде	13,7	15,6	15,8	13,9	13,3	Sale to other organizations for further processing
Продаја великим потрошачима за сопствену потрошњу <sup>1)</sup>	13,4	12,6	14,7	16,0	15,9	Sale to big consumers for own consumption <sup>1)</sup>
<b>Централна Србија / Central Serbia</b>						
<b>Свега</b>	<b>100,0</b>	<b>100,0</b>	<b>100,0</b>	<b>100,0</b>	<b>100,0</b>	<b>All</b>
Продаја трговинским предузећима ради даље продаје	73,3	73,1	71,2	71,9	71,0	Sale to trade organizations for further distribution
Продаја другим предузећима ради прераде	12,3	13,4	14,4	12,8	11,4	Sale to other organizations for further processing
Продаја великим потрошачима за сопствену потрошњу <sup>1)</sup>	14,4	13,5	14,4	15,3	17,6	Sale to big consumers for own consumption <sup>1)</sup>
<b>Војводина / Vojvodina</b>						
<b>Свега</b>	<b>100,0</b>	<b>100,0</b>	<b>100,0</b>	<b>100,0</b>	<b>100,0</b>	<b>All</b>
Продаја трговинским предузећима ради даље продаје	71,7	68,0	64,1	65,0	69,9	Sale to trade organizations for further distribution
Продаја другим предузећима ради прераде	17,4	22,0	20,4	16,8	19,1	Sale to other organizations for further processing
Продаја великим потрошачима за сопствену потрошњу <sup>1)</sup>	10,9	10,0	15,5	18,2	11,0	Sale to big consumers for own consumption <sup>1)</sup>

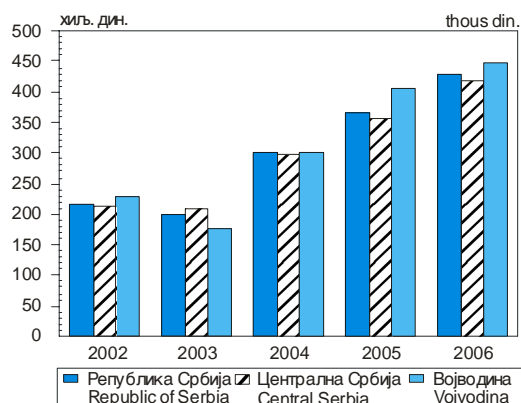
<sup>1)</sup> Продаја организацијама из области здравствене, друштвене и социјалне заштите, војним установама и др.

<sup>1)</sup> Include sale to health organizations, social care and social welfare organizations, military institutions and other.

Граф. 17.3. ИНДЕКСИ РАЗВОЈА ТРГОВИНЕ НА ВЕЛИКО



Граф. 17.4. ПРОМЕТ - ПО ЗАПОСЛЕНОМ, У ТРГОВИНИ НА ВЕЛИКО у ценама 1994.



17.9. ПРОМЕТ У ТРГОВИНИ НА ВЕЛИКО, ПО РОБНИМ ГРУПАМА  
И ТРГОВИНСКИМ ДЕЛАТНОСТИМА, 2006.TURNOVER IN WHOLESALE TRADE BY GROUPS OF GOODS  
AND TRADE ACTIVITIES IN 2006

мил. дин.

mill. Dinars

	Укупно <i>Total</i>	Пољопривредне сировине и живе животиње <i>Agricultural raw materials and live animals</i>	Храна, пиће и дуван <i>Food, drinks and tobacco</i>	Предмети за домаћинство <i>Household textile, elec. machinery and other household equipment</i>	Репро- дукциони материјал, отпаци и остаци, осим пољопр. <i>Intermediate goods, scrap and waste, excl. agricul- tural</i>	Машине, уређаји и прибор <i>Machinery, equipment and supplies</i>	Продаја моторних возила, мотоцикала и њихових делова <i>Sale of motor vehicles, motorcycles and related parts</i>	Остала трговина на велико <i>Other wholesale trade</i>	
<b>Република Србија</b>	<b>1154136</b>	<b>79279</b>	<b>266859</b>	<b>263113</b>	<b>336290</b>	<b>89814</b>	<b>45649</b>	<b>73132</b>	<b>Republic of Serbia</b>
Пољопривредне сировине и живе животиње (семе, храна за животиње, цвеће, сирово кожа и др.)	85562	70854	6625	233	2556	182	57	5056	Agricultural raw materials and live animals (seeds, animal feeds, flowers, raw leather and other)
Прехрамбени производи	211739	2977	187886	7804	1038	35	150	11848	Food
Месо, риба и прерађевине, уља и масти	35223	1770	30420	89	130	19	8,7	2788	Meat and fish preparations, oils and fats
Млеко, млечни производи и јаја	21124	264	19938	1,5	4,7	-	-	916	Milk, milk products and eggs
Воће и поврће	8318	7,1	7420	2,3	95	0,8	28	765	Fruits and vegetables
Шећер, чоколада и слаткиши	47209	326	38483	5075	32	14	-	3279	Sugar, chocolate and sweets
Кафа, чајеви, какао и зачини	16076	4,0	14921	488	5,0	0,9	-	657	Coffee, tea, cocoa and spices
Безалкохолна и алкохолна пића	57760	25	55341	31	642	0	14	1707	Non-alcoholic and alcoholic drinks
Остали производи за људску исхрану	26028	582	21364	2117	130	-	100	1736	Other products for human food
Дуван и цигарете	35513	-	35383	69	1,1	-	-	60	Tobacco and cigarettes
Текстил, одећа, рубље и ост. одевна галантерија	29328	-	1692	26475	73	40	3,2	1045	Textile, clothes, underwear and other clothing articles
Обућа и кожна галантерија	17626	2,2	549	16391	0	22	0	661	Footwear and leather fancy goods
Намештај, теписи и подне облоге	10650	0	571	9106	646	6,5	10	310	Furniture, carpets and floor coverings
Ел. апарати за домаћинство и радио и ТВ уређаји	33348	-	1300	30070	9,5	35	1,9	1932	Household electrical apparatus, radio and TV sets
Порцулан и стакло	10607	-	484	10038	0,5	25	1,5	58	Porcelain and glass
Лакови, боје, зидни тапети и средства за чишћење у домаћинству	19678	43	2832	13973	403	14	1,4	2412	Household varnishes, dyes, wallpapers and cleaners
Парфимеријски, козметички и тоалетни производи	32380	12	4973	23172	263	-	71	3888	Perfumes, cosmetics and toilet products
Фармацеутски производи	78923	0	591	77911	-	-	1,4	419	Pharmaceutical products
Производи од папира (књиге, новине и папирна конфекција)	28863	30	1062	27128	176	349	-	118	Paper products (books, newspapers and stationary)
Фотографски и оптички предмети; бицикли; музички инструменти; сатови; играчке и др.	5856	-	218	5305	2,6	31	-	300	Photographic equipment and optical instruments; bicycles; music instruments; watches; toys and other
Чврста, течна и гасовита горива	108004	10	1583	-	105968	40	109	295	Solid, liquid and gaseous fuels
Метални производи и руде	8098	-	51	150	7730	53	2,5	112	Metal products and ores
Дрво, грађевински материјал и санитарна опрема	64970	49	1669	1311	61550	88	52	251	Wood, building materials and sanitary installation
Метална роба, цеви и остала инсталациона опрема	70370	-	1950	993	65487	671	164	1104	Metal goods, pipes and other installation
Хемијски производи (у индустр. и пољопривреди)	63182	3754	1650	259	53403	-	28	4088	Chemical products (in industry and agriculture)
Отпаци и остаци	16486	-	85	5,1	16395	-	-	1,3	Scrap and waste
Машине, уређаји и прибор (алатни, пољопривредни, канцеларијски, грађевински; персонални рачунари и опрема и др.)	93743	208	1112	1218	1735	86361	198	2912	Machinery, equipment and supplies (tools, agricultural, office, constructional; personal computers and equipment and other)
Моторна возила	18564	7,5	54	19	14	-	16422	2047	Motor vehicles
Делови и прибор за моторна возила	29859	8,7	244	45	689	54	26890	1929	Motor vehicles' parts and accessories
Мотоцикли, делови и прибор за мотоцикле	829	-	-	-	-	-	768	61	Motorcycles and related parts and accessories
Друго	79961	1322	14297	11440	18150	1809	717	32226	Other



17.10. ПРОДАЈА И ОТКУП ПРОИЗВОДА ПОЉОПРИВРЕДЕ,  
ШУМАРСТВА И РИБАРСТВА – ВРЕДНОСТ, 2005. И 2006.SALE AND PURCHASE OF AGRICULTURAL, FORESTRY  
AND FISHING PRODUCTS – VALUE, 2005 AND 2006

мил. дин.

mill. Dinars

	Република Србија / Republic of Serbia												
	продаја и откуп Sale and purchase						продаја Sale						
	укупно Total		централна Србија Central Serbia		Војводина Vojvodina		укупно Total		централна Србија Central Serbia		Војводина Vojvodina		
	2005	2006	2005	2006	2005	2006	2005	2006	2005	2006	2005	2006	
Укупно	49674	64743	15401	19109	34273	45634	25255	33550	4837	6045	20418	27505	Total
Жито	8414	14062	740	1166	7674	12896	4588	7546	180	473	4408	7072	Cereals
Пшеница и раж	4301	7098	498	907	3803	6191	1850	3314	88,1	353	1762	2961	Wheat and rye
Јечам (без пиварског)	129	129	11,4	12,4	117	116	95,5	83,5	10,9	12,3	84,6	71,2	Barley (excl. brewery barley)
Јечам (пиварски)	385	370	9,3	1,5	376	368	295	258	8,3	0,9	287	257	Barley (brewery)
Овас	11,7	10,9	0,3	0,0	11,4	10,9	11	9,2	0,1	-	10,9	9,2	Oats
Кукуруз у зрну	3575	6377	220	243	3355	6134	2326	3808	71,5	106	2254	3702	Maize, grains
Остало жито	13,1	77,6	1,4	1,4	11,6	76,1	11,2	73,2	1,4	1,1	9,8	72,1	Other cereals
Индустријско биље	11224	12975	312	525	10911	12450	4761	5921	85,5	147	4676	5773	Industrial crops
Шећерна репа	6171	6594	19,2	23,3	6152	6571	2157	2933	17	22,6	2140	2910	Sugar beet
Сунцокрет	2119	2351	52,9	58,8	2066	2292	913	1003	24,1	30	889	973	Sunflower
Соја	2209	3017	63	108	2146	2909	1618	1917	43,9	91,7	1574	1825	Soybean
Дуван (суви лист)	653	943	177	332	476	611	0,4	0,1	-	0,1	0,4	-	Tobacco (dried leaf)
Хмель	13,5	0,6	-	-	13,5	0,6	13,5	0,6	-	-	13,5	0,6	Hops
Остало индустријско биље	59,1	69,3	0,5	3,1	58,6	66,2	59,1	68,1	0,5	2,9	58,5	65,3	Other industrial crops
Поврће	883	1173	203	290	680	883	512	693	62,4	88,8	450	604	Vegetables
Кромпир	236	224	87,4	125	148	99,9	152	118	15	34,9	137	83,3	Potatoes
Пасуљ	3,7	3,9	1,8	2,5	1,8	1,4	0,0	0,2	0,0	0,1	0,0	0,1	Beans
Црни лук (главице)	30	28,1	5,2	10,9	24,8	17,3	6,5	5,8	0,3	0,5	6,2	5,3	Onions (heads)
Купус (главице)	17,7	15,5	8,8	11,2	8,9	4,4	6,6	1,5	2,2	1,1	4,4	0,4	Cabbage (heads)
Парадајз	52	88,4	26,7	19,9	25,5	68,5	36,3	67,1	13,3	4,7	23	62,5	Tomatoes
Свежа паприка	178	221	12,8	22,3	165	199	26,2	34,0	2,4	1,0	23,9	33,2	Peppers, fresh
Остало поврће	366	592	59,8	99,0	306	492	284	465	29,2	46,7	255	418	Other vegetables
Семе	4091	6927	761	905	3330	6022	4077	6904	753	903	3324	6001	Seeds
Пшеница за семе	691	1023	106	132	585	890	691	1023	106	132	585	890	Wheat for seeds
Кукуруз за семе	2119	3487	546	680	1574	2807	2119	3487	546	680	1574	2807	Maize for seeds
Семе индустријског биља	1139	2122	74,1	34,8	1064	2087	1137	2101	74,1	34,8	1063	2066	Seeds of industrial crops
Остало семе	143	296	35	58,0	107	238	130	294	27,5	56,6	103	238	Other seeds
Воће и грожђе	3257	3766	2648	3100	609	666	633	686	70,5	88,9	563	597	Fruit and grapes
Свеже шљиве	88,9	142	84	129	4,9	13,5	5,9	14,3	4,0	3,1	1,8	11,3	Plums, fresh
Јабукe за јело	330	350	19	31,1	311	319	299	320	16,2	14,9	282	305	Apples, edible
Крушке	54	53	18,6	14,5	35,5	38,5	46,6	43,1	12,1	5,2	34,5	37,9	Pears
Вишње	252	359	217	319	35	39,4	39,7	65,4	13,4	28,9	26,3	36,5	Sour-cherries
Малине	1592	1771	1592	1771	-	-	-	-	-	-	-	-	Raspberries
Остало воће	845	1025	664	796	181	230	194	201	18,1	18,9	176	182	Other fruit
Грожђе за јело	5,3	2,6	0,0	0,4	5,3	2,2	5,2	1,5	-	-	5,2	1,5	Grapes, edible
Грожђе за прераду	89,8	62,6	52,6	39,0	37,2	23,6	43,2	40,6	6,6	17,9	36,6	22,7	Grapes for processing
Прерађевине воћа и грожђа <sup>1)</sup>	27	47,3	25,3	45,8	1,7	1,6	1,8	1,6	0,1	0,1	1,7	1,6	Fruit and grapes preparations <sup>1)</sup>
Вино	0,0	-	-	-	0,0	-	0,0	-	-	-	0,0	-	Wine
Мека ракија	14,6	7,0	14,5	7,0	0,0	0,0	0,0	0,0	-	-	0,0	0,0	Brandy, mild
Љута ракија	12,4	26,4	10,7	24,8	1,7	1,6	1,8	1,6	0,1	0,1	1,7	1,6	Brandy, strong
Суве шљиве	0,0	13,9	0,0	13,9	0,0	-	-	-	-	-	-	-	Plums, dried
Стока	10602	11896	3891	4956	6711	6940	6847	7143	1860	1953	4988	5190	Livestock
Говеда и јунаџ за клање	2638	3440	1617	2201	1021	1240	1113	1136	679	625	434	511	Cattle and heifers for slaughter
Телад за клање	83,8	80,6	73,4	76,2	10,4	4,4	35,7	14,1	25,5	10,5	10,2	3,6	Calves for slaughter
Меснате свиње	6303	6355	1398	1575	4905	4780	5038	5219	933	1167	4105	4049	Pigs, meaty
Масне и полумасне свиње	480	491	146	178	334	313	266	250	58,4	38,0	208	216	Pigs fat and semi-fat
Овце и шилежаџ	18,4	31,6	3,1	12,3	15,3	19,3	8,9	9,0	0,6	1,8	8,4	7,2	Sheep and yearlings
Јагњад до 6 месеци	56,8	69,7	35,2	40,3	21,6	29,3	13,8	17,7	3,6	4,3	10,2	13,4	Lambs under 6 months
Остала стока	1021	1428	618	874	403	554	372	496	160	107	212	390	Other livestock

<sup>1)</sup> Домаћа прерада.<sup>1)</sup> Domestic processing.

**17.10. ПРОДАЈА И ОТКУП ПРОИЗВОДА ПОЉОПРИВРЕДЕ,  
ШУМАРСТВА И РИБАРСТВА – ВРЕДНОСТ, 2005. И 2006.  
(наставак)**
**SALE AND PURCHASE OF AGRICULTURAL, FORESTRY  
AND FISHING PRODUCTS – VALUE, 2005 AND 2006  
(continued)**

мл. дин.

mill. Dinars

	Република Србија / Republic of Serbia												
	продаја и откуп Sale and purchase						продаја Sale						
	укупно Total		централна Србија Central Serbia		Војводина Vojvodina		укупно Total		централна Србија Central Serbia		Војводина Vojvodina		
	2005	2006	2005	2006	2005	2006	2005	2006	2005	2006	2005	2006	
Живина и јаја	1243	1463	591	727	653	736	946	1208	353	493	593	715	Poultry and eggs
Живина	629	911	333	502	296	409	335	658	97	268	238	390	Poultry
Јаја	392	341	220	202	172	139	389	338	218	201	171	137	Eggs
Јаја за насад	74,9	65,8	11,2	7,7	63,7	58,1	74,9	65,8	11,2	7,7	63,7	58,1	Brooding eggs
Једнодневни пилићи	148	146	26,9	15,8	121	130	148	146	26,9	15,8	121	130	Chickens, one-day
Млеко и млечни производи	8708	10765	5642	6475	3066	4289	1934	2245	1130	1419	804	826	Milk and dairy products
Свеже млеко	8675	10730	5609	6441	3066	4289	1934	2245	1129	1419	804	826	Milk, fresh
Млечни производи <sup>1)</sup>	33,4	34,4	32,8	33,9	0,6	0,5	0,3	0,4	0,3	0,4	-	-	Dairy products <sup>1)</sup>
Кожа и вуна	97,4	113	91,6	105	5,7	7,5	21,5	22,3	15,7	14,8	5,7	7,5	Hides and wool
Сирова говеђа и телећа кожа	78,9	97,8	73,3	90,5	5,6	7,3	20,9	21,9	15,3	14,6	5,6	7,3	Cattle hide and calfskin, raw
Сирова свињска кожа	0,3	1,2	0,3	1,2	0,0	-	0,0	0,0	0,0	0,0	0,0	-	Pigskin, raw
Сува овчија и јагњећа кожа	4,0	0,7	4,0	0,7	0,0	-	0,0	0,0	-	0,0	0,0	-	Sheepskin and lambskin, dried
Остале врсте коже	12,3	7,7	12,3	7,7	-	-	0,5	0,2	0,5	0,2	-	-	Other type of skins
Вуна	1,8	5,2	1,7	5,1	0,1	0,2	0,1	0,2	-	0,0	0,1	0,2	Wool
Дрво	20,6	33,6	20,6	33,6	-	-	-	-	-	-	-	-	Wood
Огривно и целулозно дрво	3,3	4,8	3,3	4,8	-	-	-	-	-	-	-	-	Firewood and cellulose wood
Техничко дрво	17,2	28,8	17,2	28,8	-	-	-	-	-	-	-	-	Technical wood
Риба	576	610	65,5	39,3	510	570	576	609	65,5	39,3	510	570	Fish
Шаран	442	491	15,9	2,0	426	489	442	491	15,9	2,0	426	489	Carps
Остала слатководна риба	134	119	49,5	37,3	84,4	81,3	134	119	49,6	37,2	84,4	81,3	Other freshwater fish
Остали производи пољопривреде и шумарства	531	913	408	740	120	174	357	572	261	424	95,2	148	Other products of agriculture and forestry

<sup>1)</sup> Домаћа прерада.<sup>1)</sup> Domestic processing.
**17.11. ПРОДАЈА И ОТКУП ПРОИЗВОДА ПОЉОПРИВРЕДЕ,  
ШУМАРСТВА И РИБАРСТВА - КОЛИЧИНЕ, 2005. И 2006.**
**SALE AND PURCHASE OF AGRICULTURAL, FORESTRY AND  
FISHING PRODUCTS – QUANTITIES, 2005 AND 2006**

t

t

	Република Србија / Republic of Serbia												
	продаја и откуп Sale and purchase						продаја Sale						
	укупно Total		централна Србија Central Serbia		Војводина Vojvodina		укупно Total		централна Србија Central Serbia		Војводина Vojvodina		
	2005	2006	2005	2006	2005	2006	2005	2006	2005	2006	2005	2006	
<b>Жито</b>													<b>Cereals</b>
Пшеница и раж, хиљ. t	565	776	64,6	93,9	501	682	239	362	11,7	36,2	227	326	Wheat, rye, thousands of tons
Јечам (без пиварског)	16597	14204	1500	1193	15097	13011	12166	9224	1439	1188	10727	8036	Barley (excl.brewery barley)
Јечам (пиварски)	45757	39460	1147	166	44610	39294	34399	27562	1012	96	33387	27466	Barley (brewery)
Овас	1307	1070	37	5,0	1270	1065	1234	877	10	-	1224	877	Oats
Кукуруз у зрну, хиљ. t	575	846	33,5	30,6	541	816	382	502	11,3	13,4	370	489	Maize, grains, thousands of tons
Остало жито	1436	10692	206	157	1230	10535	1197	10228	206	134	991	10094	Other cereals
<b>Индустријско биље</b>													<b>Industrial crops</b>
Шећерна репа, хиљ. t	3006	2826	10,5	12,6	2996	2814	1069	1306	9,4	12,4	1060	1293	Sugar beet, thousands of tons
Сунцокрет, хиљ. t	147	157	3,7	3,9	143	153	65,1	67,5	1,7	2,0	63,4	65,5	Sunflower, thousands of tons
Соја	132596	186828	3989	6466	128607	180362	97132	117679	2882	5567	94250	112112	Soybean
Дуван (суви лист)	7363	8009	1934	2629	5429	5381	7,4	0,9	-	0,9	7,4	-	Tobacco (dried leaf)
Хмел	55,4	2,4	-	-	55,4	2,4	55,4	2,4	-	-	55,4	2,4	Hops
Остало индустријско биље	3886	4615	48	190	3838	4425	3882	4555	48	187	3834	4368	Other industrial crops
<b>Поврће</b>													<b>Vegetables</b>
Кромпир	31550	18358	12310	8991	19240	9367	19634	10303	1609	1891	18025	8412	Potatoes
Пасуљ	43,1	44,8	21,6	27,2	21,5	17,6	0,3	1,9	0,2	0,6	0,1	1,3	Beans
Црни лук	3096	2164	256	446	2840	1718	736	510	10,5	15,7	726	494	Onions
Купус	1001	1255	485	828	516	427	339	153	142	87,1	197	65,6	Cabbage
Парадајз	1594	3361	703	827	892	2534	955	1912	274	70,3	681	1842	Tomatoes
Свежа паприка	10445	13437	381	923	10065	12514	1458	1633	46,4	18,0	1412	1615	Peppers, fresh
Остало поврће	23877	33573	2182	2350	21695	31224	17058	27926	750	593	16309	27333	Other vegetables

**17.11. ПРОДАЈА И ОТКУП ПРОИЗВОДА ПОЉОПРИВРЕДЕ,  
ШУМАРСТВА И РИБАРСТВА – КОЛИЧИНЕ, 2005. И 2006.  
(наставка)**
**SALE AND PURCHASE OF AGRICULTURAL, FORESTRY  
AND FISHING PRODUCTS – QUANTITIES, 2005 AND 2006  
(continued)**

Република Србија / Republic of Serbia													
продаја и откуп Sale and purchase							продаја Sale						
укупно Total		централна Србија Central Serbia		Војводина Vojvodina		укупно Total		централна Србија Central Serbia		Војводина Vojvodina			
2005	2006	2005	2006	2005	2006	2005	2006	2005	2006	2005	2006		
<b>Семе</b>													<b>Seeds</b>
Пшеница за семе	57526	68749	6661	7677	50865	61072	57526	68749	6661	7677	50865	61072	Seed wheat
Кукуруз за семе	23587	28162	4963	5990	18624	22172	23587	28162	4963	5990	18624	22172	Maize for sowing
Семе индустријског биља	22624	28725	721	963	21902	27763	22587	28623	721	963	21866	27661	Industrial crops seeds
Остало семе	7656	11780	1960	3057	5696	8723	6993	11772	1385	3049	5609	8723	Other seeds
<b>Воће и грожђе</b>													<b>Fruit and grapes</b>
Свеже шљиве	4585	11683	4264	10682	321	1001	385	1028	282	228	104	801	Plums, fresh
Јабукe за јело	14526	15311	890	1484	13636	13827	13254	14118	774	807	12480	13312	Apples, edible
Крушке	3414	1777	707	440	2707	1337	3113	1474	437	157	2676	1317	Pears
Вишње	12946	14002	11305	12647	1641	1356	1739	2269	543	1027	1196	1242	Sour-cherries
Малине	40708	30958	40708	30958	-	-	-	-	-	-	-	-	Raspberries
Остало воће	39449	38794	21368	17987	18082	20807	19785	19764	2234	2205	17551	17559	Other fruit
Грожђе за јело	122	63,1	0,4	10,7	122	52,4	121	36,4	-	-	121	36,4	Grapes, edible
Грожђе за прераду	6582	3345	4708	1995	1874	1350	2253	2016	433	716	1821	1300	Grapes for processing
<b>Прерађевине воћа и грожђа<sup>1)</sup></b>													<b>Fruit and grapes preparations<sup>1)</sup></b>
Вино, хил. ℓ	0,0	-	-	-	0,0	-	0,0	-	-	-	0,0	-	Wine, thousand of liters
Мека ракија, хил. ℓ	347	158	347	158	0,2	0,1	0,2	0,1	-	-	0,2	0,1	Brandy, mild, thousand of liters
Љута ракија, хил. ℓ	196	364	190	359	5,8	5,0	6,5	5,3	0,6	0,3	5,8	5,0	Brandy, strong, thousands liters
<b>Стока</b>													<b>Livestock</b>
Говеда и јунад за клање	23684	27982	14259	17393	9425	10590	9967	9452	5948	5132	4019	4319	Cattle and heifers for slaughter
Телад за клање	508	434	446	411	62,6	23,6	230	101	169	81,2	61,2	20,0	Calves for slaughter
Меснате свиње	59742	69582	13319	16765	46423	52817	47387	56193	8760	12041	38627	44152	Meat pigs
Масне и полумасне свиње	5199	6185	1403	2132	3795	4052	2817	3123	495	428	2322	2695	Fat and semi-fat pigs
Овце и шилежад	217	300	37,2	92,9	180	207	93,8	78,6	5,8	18,5	88	60,2	Sheep and yearlings
Јагњад до 6 месеци	361	390	212	221	149	169	84,8	97,4	20	22	64,7	75,5	Lambs under 6 months
Остала стока	7231	8943	4317	4803	2913	4141	3452	3858	1754	952	1698	2905	Other livestock
<b>Живина и јаја</b>													<b>Poultry and eggs</b>
Живина	8993	12156	4896	6695	4098	5461	4619	8724	1367	3555	3252	5169	Poultry
Јаја, хил. ком.	89313	87308	50351	51207	38962	36101	88803	86812	50075	51060	38728	35752	Eggs, thousand of units
Јаја за насад, хил. ком.	7329	5408	812	629	6517	4778	7329	5408	812	630	6517	4778	Brooding eggs, thousand units
Једнодневни пилићи, хил. ком.	5029	5790	896	664	4133	5127	5029	5790	896	664	4133	5127	Chickens, one-day, thousand of units
<b>Млеко и млечни производи</b>													<b>Milk and dairy products</b>
Свеже млеко, мил. ℓ	583	672	373	398	210	274	109	114	59,5	66,4	49,6	47,3	Milk, fresh, mill. liters
Млечни производи <sup>1)</sup>	288	271	283	268	5,0	3,5	1,1	2,1	1,1	2,1	-	-	Dairy products <sup>1)</sup>
<b>Кожа и вуна</b>													<b>Hides and wool</b>
Сирова говеђа и телећа кожа	931	908	860	824	70,7	84,7	280	233	209	148	70,7	84,8	Cattle hide and calfskin, raw
Сирова свињска кожа	63,4	107	63,3	107	0,1	-	2,8	1,8	2,7	1,8	0,1	-	Pigskin, raw
Сува овчија и јагњећа кожа	44,8	6,5	44,8	6,5	0,0	-	0,0	0,1	-	0,1	0,0	-	Sheepskin and lambskin, dried
Вуна	84,4	169	80,2	160	4,2	9,0	4,2	10	-	1,1	4,2	9,0	Wool
<b>Дрво</b>													<b>Wood</b>
Огривно и целулозно дрво, хил. m³	1,7	2,0	1,7	2,0	-	-	-	-	-	-	-	-	Firewood and wood pulp, thousands m³
Техничко дрво, хил. m³	1,4	2,6	1,4	2,6	-	-	-	-	-	-	-	-	Technical wood, thousands m³
<b>Риба</b>													<b>Fish</b>
Шаран	2863	3157	81	9,9	2781	3148	2863	3157	81	9,9	2781	3147	Carps
Остала слатководна риба	999	851	252	187	747	664	999	851	252	187	747	664	Other freshwater fish

<sup>1)</sup> Домаћа прерада.<sup>1)</sup> Domestic processing.

17.12. ПРОДАЈА ПОЉОПРИВРЕДНИХ ПРОИЗВОДА НА  
ПИЈАЦАМА, 2005. И 2006.SALE OF AGRICULTURAL PRODUCTS AT  
MARKET PLACES, 2005 AND 2006

	Република Србија / Republic of Serbia												
	вредност, мил. дин. Value, mill. Din						количина, t Quantity, t						
	укупно Total		централна Србија Central Serbia		Војводина Vojvodina		укупно Total		централна Србија Central Serbia		Војводина Vojvodina		
	2005	2006	2005	2006	2005	2006	2005	2006	2005	2006	2005	2006	
Укупно	14475	16265	11949	13332	2526	2933	-	-	-	-	-	-	Total
Жито и производи од жита	280	309	262	288	18	21	-	-	-	-	-	-	Cereals and cereal products
Пшеница и раж	43	46	41	44	2	2	3752	3602	3520	3430	232	172	Wheat and rye
Јечам	8	9	6	7	2	1	650	668	494	545	156	122	Barley
Овас	4	6	3	6	1	0,5	230	421	165	383	65	38	Oats
Кукуруз у зрну	125	133	114	118	11	15	13641	13698	12268	11981	1374	1717	Maize, grains
Пиринач (ољуштен)	41	49	40	47	1	1	616	645	589	621	27	24	Rice (husked)
Остало жито	2	2	1	1	1	1	106	93	58	56	47	37	Other cereals
Кукурузно брашно	35	40	35	39	1	0,1	997	1064	994	1063	3	1	Flour, maize
Остале врсте брашна	23	25	23	25	0	0,2	1138	1059	1105	1046	33	13	Other kinds of flour
Поврће	4628	5395	3963	4537	664	858	-	-	-	-	-	-	Vegetables
Кромпир	615	893	532	743	83	150	31483	29558	25920	23822	5563	5735	Potatoes
Пасуљ	418	476	364	422	54	54	3400	3555	2920	3122	480	433	Beans
Боранија	54	73	47	63	7	10	1075	1138	924	984	151	154	String beans
Црни лук	315	445	269	375	46	70	11729	12588	9671	10326	2058	2262	Onions
Грашак (махуне)	24	29	18	23	6	6	498	472	393	379	104	93	Peas (pods)
Мрква	384	501	314	410	71	90	8350	9929	6662	8361	1688	1568	Carrots
Купус (свеж)	382	330	329	276	54	55	15981	18051	13561	15203	2420	2848	Cabbage (fresh)
Карфиол	88	121	63	85	25	36	1610	2144	1108	1605	501	539	Cauliflower
Парадајз	656	600	589	525	67	74	12709	13055	11433	11471	1276	1583	Tomatoes
Паприка (свежа)	546	466	488	398	58	68	12870	11686	11582	10253	1288	1433	Peppers (fresh)
Спанаћ	109	141	91	116	18	26	1575	1884	1343	1606	233	278	Spinach
Зелена салата	153	218	122	187	31	31	1740	2014	1416	1707	324	307	Lettuce
Краставци	304	321	263	277	41	44	7142	8454	6228	7474	914	981	Cucumbers
Лубенице и диње	162	209	136	176	27	33	9564	10553	8073	8806	1491	1748	Water melons and melons
Остало поврће	418	572	339	461	77	111	7360	8950	5934	7338	1426	1613	Other vegetable
Воће и грозђе	3072	3789	2442	3010	630	779	-	-	-	-	-	-	Fruit and grapes
Јабуре	677	774	506	570	171	204	16671	20043	12269	14749	4402	5294	Apples
Крушке	106	145	88	119	17	26	1804	2057	1504	1706	299	351	Pears
Свеже шљиве	49	63	36	47	13	15	1386	1940	985	1408	401	532	Plums, fresh
Трешње	63	100	54	88	9	11	646	920	549	818	97	101	Cherries
Вишње	27	45	20	35	7	11	536	775	410	634	126	141	Sour-cherries
Кајсије	40	81	31	64	9	17	543	1224	409	976	134	249	Apricots
Брескве	198	207	160	168	38	38	4164	4392	3299	3514	865	878	Peaches
Јагоде	100	151	84	120	16	30	1126	1653	944	1356	182	297	Strawberries
Малине	36	62	31	53	5	9	394	549	342	467	52	82	Raspberries
Ораси у љусци	66	57	62	52	4	5	603	464	573	430	30	34	Walnuts, in shell
Ораси без љуске	541	648	456	551	85	97	1459	1599	1236	1380	223	219	Walnuts, shelled
Остало воће	961	1213	752	939	209	275	12209	13869	9681	10733	2530	3135	Other fruits
Грозђе	207	244	162	204	45	40	2863	3507	2268	2959	595	549	Grapes
Живина и јаја	2694	2401	2185	1896	508	505	-	-	-	-	-	-	Poultry and eggs
Живина (жива мера)	88	27	73	24	15	3	726	234	594	204	132	29	Poultry - live
Живина (заклана)	931	784	606	441	325	342	5460	4668	3577	2656	1884	2012	Poultry – slaughtered
Јаја, хилг. ком.	1675	1590	1507	1431	168	159	265738	267733	236421	238419	29317	29314	Eggs, thousands of units
Млеко и млечни производи	2170	2332	1761	1942	409	390	-	-	-	-	-	-	Milk and dairy products
Свеже млеко, хилг. ℓ	24	24	19	19	6	5	839	770	638	617	201	152	Milk, fresh, thousand liters
Маслац (бутер)	24	10	3	2	21	8	89	29	11	5	78	24	Butter
Кајмак	542	618	472	552	71	66	1667	1722	1450	1554	217	169	Cream
Сир (све врсте)	1551	1661	1265	1369	285	292	9480	9964	8081	8659	1399	1305	Cheese (all kinds)
Милерам	24	18	-	-	24	18	128	91	-	-	128	91	Sour cream
Остали млечни производи	4	2	2	-	3	2	51	17	21	4	30	13	Other dairy products
Остали производи	1632	2038	1336	1658	296	381	-	-	-	-	-	-	Other products

# УГОСТИТЕЛСТВО

## CATERING TRADE



## УГОСТИТЕЉСТВО

### Извори и методи прикупљања података

Подаци о мрежи, запосленима и промету у угоститељству друштвеног сектора прикупљени су редовним тромесечним и годишњим извештајима организација које се баве угоститељством. Подаци за приватни сектор до 1993. године резултат су процена статистичких и других органа и служби у општини, а од 1994. прикупљају се на узорку приватних угоститељских предузећа и радњи за 6 најфреквентнијих врста: класичне ресторане, кафане, барове, бифее, њевабџинице и пицерије.

Подаци о броју лежаја преузимају се из месечног извештаја о капацитетима организација које се баве пружањем услуга смештаја гостију или посредују у пружању тих услуга (ТУ-11).

### Обухватност

У свим табелама, по правилу, обезбеђена је потпуна обухватност. Из практичних разлога, у неким случајевима није обухваћен мањи број кампова и одмаралишта. Бифеи затвореног типа у предузећима и другим организацијама нису обухваћени.

Од јануара 2000. године, статистички подаци о угоститељским објектима прикупљени су по методологији која је усклађена с најновијим прописима у овој области, пре свега с републичким Законом о туризму и Правилником о минималним условима и категоризацији угоститељских објеката, као и с Препорукама за статистику туризма Светске туристичке организације (које је усвојила Статистичка комисија Уједињених нација 1993. године).

Због разлика у методологији, обухвату и разврставању организација, подаци о броју запослених у овом поглављу разликују се од одговарајућих података у поглављу о запослености.

### Дефиниције

*Угоститељска пословна јединица* јесте угоститељски објект организације (предузећа) који у пословном, грађевинском и функционалном погледу чини заокружену целину, или у оквиру шире грађевинске целине има издвојен простор и пословну функционалност потребну за обављање угоститељске делатности. Као пословне јединице исказују се и приватне угоститељске радње. Према врсти угоститељских услуга које претежно пружају и техничким могућностима и начину услуживања, угоститељске јединице разврставају се у хотеле, мотеле, ресторане, кафане, бифее и др. Број пословних јединица даје се закључно са стањем 31. августа.

## CATERING TRADES

### Sources and methods of data collection

Network, employees and turnover data in social catering trades have been taken from quarterly and from annual reports of organizations engaged in catering trades. Until 1993, private ownership data were estimates made by statistical and other bodies and services from municipalities. Since 1994 they have been collected by means of private catering enterprises and shops sample covering six most frequent kinds: traditional restaurants, cafes, bars, snack-bars, mixed grill taverns and pizzerias.

Beds number data are derived from capacity monthly reports given by organizations engaged or interceded in bestowing accommodation services (TU-11).

### Coverage

Generally, the full coverage in all tables has been provided. In certain cases, from a practical point of view, a small number of camps and resorts have not been covered. Enterprises' and other organizations' internal Bufets are not covered, also.

Since January 2000, catering facilities statistical data have been collected according to the methodology harmonized with the latest legislative, primarily, with the republic tourism laws and the republic rule books on catering facilities minimal conditions and categorization), as well as with the tourist statistics Recommendations of the World Tourist Organization, accepted by United Nations Statistical Commission in 1993. Because of more strict categorization criteria, some facilities have changed categories, causing accommodation facilities categories data, and data from previous years not to be comparable.

Due to methodology, coverage, and organizations classification differences, number of employees in this chapter is not harmonized with the corresponding data shown in the employment chapter.

### Definitions

*A catering business unit* is an organization (enterprise) catering facility which forms a whole in the business, construction and functional sense, or within a bigger constructional whole, has a separate space and necessary business requirements to perform a catering activity. Private catering shops, as business units, are also shown. Catering business units are classified into hotels, motels, restaurants, cafes, bufets, etc. depending on the kind of prevailing catering services, service mode and technical possibilities. The business unit's number is shown as of August, 31<sup>st</sup>.

*Промет у угоститељству* представља књиговодно обрачунату вредност извршених угоститељских услуга (смештај, храна, пића), и других услуга које се уобичајено обављају у угоститељству (превоз гостију и пртљага, услужне занатске делатности, продаја дувана, предмета за успомену, новина и др.). У вредност извршених услуга укључен је и порез на промет.

Ради упоредивости (код дужих временских серија), вредност промета угоститељства исказана је у ценама и динарима 1994. године. Као дефлатори за добијање ланчаних индекса у сталним ценама – за ниво територија, коришћени су одговарајући индекси цена за Републику Србију. Израчунатим индексима текуће вредности екстраполиране су по територијама, од 1994. године.

Под појмом *запослени* обухваћена су сва лица која раде на пословима угоститељске делатности (у пословним јединицама и у предузећу, на пословима од заједничког интереса), према стању на дан 31. августа. Број запослених у приватном сектору не обухвата власнике приватних угоститељских предузећа и радњи.

#### Методолошки материјали

Детаљнија објашњења могу се наћи у едицији СЗС *Методолошки материјали*, у свескама бр. 289. и 389, и у Радном документу СЗС, у свесци бр. 22 (Београд, 1994).

*Turnover in catering trades* is, in terms of book-keeping, a computed value of rendered catering services (accommodation, food and drinks) as well as of other services usually rendered in catering trades (passengers and luggage transport, craftsman service, tobacco sale, souvenirs, newspapers, etc.). The rendered services value also includes the sales tax.

For the sake of comparison (in case of longer series), a catering trades turnover value is shown at 1994 prices and in dinars. To obtain constant prices chain indices at the area level, corresponding prices indices for the Republic of Serbia have been used as deflators. According to areas from 1994, current values, by calculated indices, have been extrapolated.

*Employees* imply all persons engaged in catering activities, (common interest affairs in business units and enterprises) as of August, 31<sup>st</sup>. The employee's number in the private sector does not include the private catering enterprises and shops owners.

#### Methodological papers

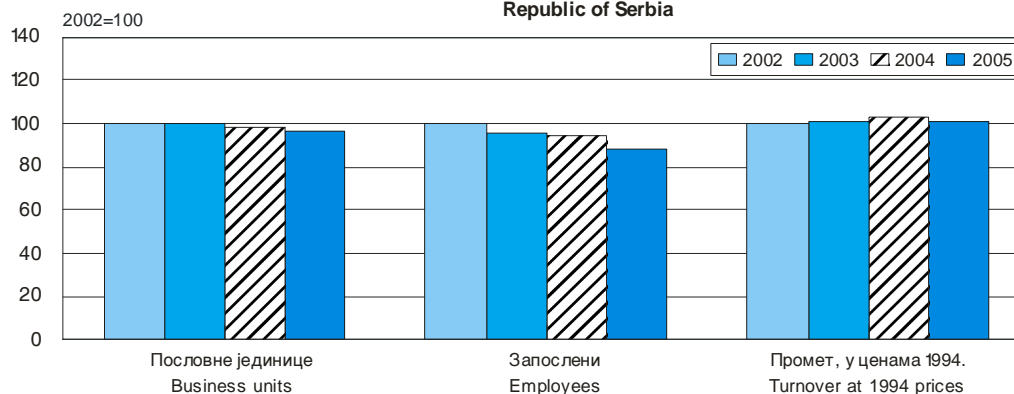
More explanations can be found in Methodological papers, No. 289 and 389, and in the Working Paper of the Federal Statistical Office No. 22 (Belgrade 1994)

18.1. ОПШТИ ПРЕГЛЕД РАЗВОЈА УГОСТИТЕЉСТВА,  
2002-2005.SUMMARY OF CATERING DEVELOPMENT,  
2002-2005

	2002	2003	2004	2005	
Пословне јединице	17039	17028	16652	16322	Business units
Запослени	69877	66895	65671	61707	Employees
Седишта за столовима	822892	852553	812682	774429	Seats at tables
Лежаји	87325	85634	85867	86731	Beds
Промет, хиљ. дин. <sup>1)</sup>	819129	828285	838848	824429	Turnover, thous. Dinars <sup>1)</sup>

Индекси, 2002 = 100 / Indices, 2002 = 100

Пословне јединице	100,0	99,9	97,7	95,8	Business units
Запослени	100,0	95,7	94,0	88,3	Employees
Седишта за столовима	100,0	103,6	98,8	94,1	Seats at tables
Лежаји	100,0	98,3	98,3	99,3	Beds
Промет	100,0	101,1	102,4	100,6	Turnover

<sup>1)</sup> У ценама и динарима 1994. године.<sup>1)</sup> At 1994 Dinar prices.Граф. 18.1. ИНДЕКСИ РАЗВОЈА УГОСТИТЕЉСТВА  
Република СрбијаINDICES OF CATERING DEVELOPMENT  
Republic of Serbia

## 18.2. УГОСТИТЕЉСТВО, 2002-2005.

## CATERING, 2002-2005

		Република Србија / Republic of Serbia				
		укупно Total	централна Србија Central Serbia	Војводина Vojvodina		
Пословне јединице	2002	17039	11994	5045	2002	Business units
	2003	17028	12751	4277	2003	
	2004	16652	12323	4329	2004	
	2005	16322	12074	4248	2005	
Запослени	2002	69877	55973	13904	2002	Employees
	2003	66895	53569	13326	2003	
	2004	65671	52801	12870	2004	
	2005	61707	47655	14052	2005	
Промет, хиљ. дин. <sup>1)</sup>	2002	819129	682579	136550	2002	Turnover, thous. Dinars <sup>1)</sup>
	2003	828285	695571	132714	2003	
	2004	838848	714291	124557	2004	
	2005	824429	693941	130488	2005	
Ланчани индекси промета у сталним ценама <sup>2)</sup>	2002	100,9	100,0	105,1	2002	Turnover chain indices at constant prices <sup>2)</sup>
	2003	101,1	100,4	103,4	2003	
	2004	101,3	102,5	94,7	2004	
	2005	98,3	97,7	102,2	2005	

<sup>1)</sup> У ценама и динарима 1994. године.<sup>1)</sup> At 1994 prices and Dinars.<sup>2)</sup> Обрачун је изведен дефлацијом промета у текућим ценама одговарајућим индексом  
цена угоститељских услуга.<sup>2)</sup> Calculation made by turnover deflation at current prices  
by catering services price index.



18.3. ПОСЛОВНЕ ЈЕДИНИЦЕ, ЗАПОСЛЕНИ И ПРОМЕТ У  
УГОСТИТЕЉСТВУ, 2004. И 2005.BUSINESS UNITS, EMPLOYEES AND TURNOVER IN  
CATERING TRADES, 2004 AND 2005

	Пословне јединице <i>Business units</i>		Запослени <i>Employees</i>		Промет, мил. дин. <i>Turnover, mill. Dinars</i>		
	2004	2005	2004	2005	2004	2005	
РЕПУБЛИКА СРБИЈА / <i>REPUBLIC OF SERBIA</i>							
Укупно	16652	16322	65671	61707	32130	37641	Total
Угоститељска предузећа	1893	1534	33846	26034	22537	24539	Catering trades enterprises
Угоститељске радње	14759	14788	31825	35673	9593	13102	Catering trades shops
Централна Србија / <i>Central Serbia</i>							
Свега	12323	12074	52801	47655	27359	31683	All
Угоститељска предузећа	1519	1269	29379	22349	20154	21795	Catering trades enterprises
Угоститељске радње	10804	10805	23422	25306	7205	9888	Catering trades shops
Војводина / <i>Vojvodina</i>							
Свега	4329	4248	12870	14052	4771	5957	All
Угоститељска предузећа	374	265	4467	3685	2384	2745	Catering trades enterprises
Угоститељске радње	3955	3983	8403	10367	2387	3213	Catering trades shops

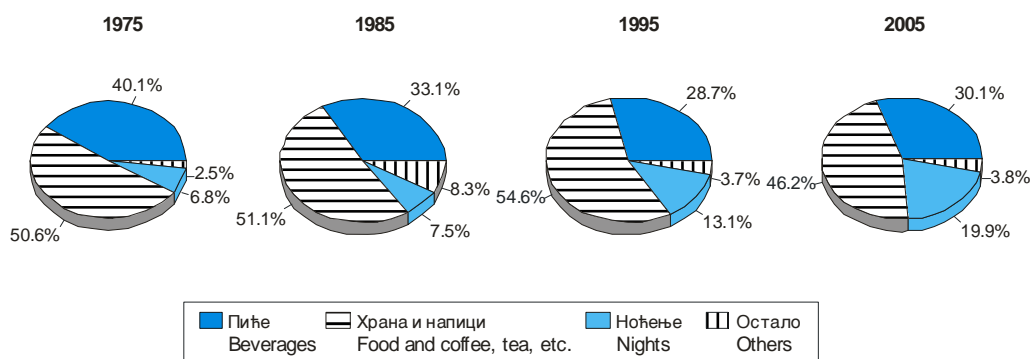
## 18.4. ПРОМЕТ У УГОСТИТЕЉСТВУ, 2004. И 2005.

## TURNOVER IN CATERING TRADES, 2004 AND 2005

		Република Србија / Republic of Serbia					
		укупно Total		централна Србија Central Serbia		Војводина Vojvodina	
		2004	2005	2004	2005	2004	2005
Промет, по врстама објеката, мил. дин. / Turnover by types of establishments, mill. Dinars							
Укупно	32130	37641	27359	31683	4771	5957	Total
Хотели	12862	14386	11749	12703	1113	1683	Hotels
Пансиони	88	199	42	103	46	96	Boardinghouses
Мотели	492	680	405	540	87	140	Motels
Преноћишта	261	369	246	326	15	43	Overnight stays
Туристичка насеља	61	133	61	97	-	36	Tourist settlements
Бањска и климатска леčiliшта	1295	1378	1290	1300	5	78	Spa and climatic cures
Дечија и омладинска одмаралишта	337	487	313	447	24	40	Children's and youth's resorts
Кампови	29	155	26	138	3	17	Camp sites
Ресторани	5199	6296	4064	5049	1135	1247	Restaurants
Ресторани друштвене исхране	1476	1040	1266	1003	210	37	Public restaurants
Гостионице и крчме	70	72	63	65	7	7	Inns and taverns
Кафана	1931	2418	1581	2195	350	223	Cafes
Барови	1494	2608	1115	2141	378	467	Nightclubs
Бифеи	1556	1985	1089	1301	467	684	Buffets
Посластичарнице	56	77	54	75	2	2	Pastry shops
Пицерије	475	917	248	459	227	458	Pizzerias
Ћевабџинице	529	609	503	583	26	26	Mixed grill taverns
Остало	3919	3832	3243	3158	676	673	Other
Промет, по врстама услуга, мил. дин. / Turnover by types of services, mill. Dinars							
Укупно	32130	37641	27359	31683	4771	5957	Total
Пиво	1842	2697	1300	2138	542	559	Beer
Вино	821	1227	662	1011	159	216	Wine
Ракија	509	824	392	648	117	176	Brandy
Жестока пића	1106	1651	855	1310	251	341	Strong drinks
Воћни сокови (концентровани)	445	294	372	239	73	55	Fruit juices, concentrated
Воћни сокови (неконцентровани)	913	1263	742	1035	171	227	Fruit juices, not-concentrated
Остала безалкохолна пића	2047	2248	1614	1827	433	420	Other non-alcoholic beverages
Сода-вода и минерална вода	790	1123	621	883	169	240	Mineral and soda water
Храна	15053	15520	13042	13062	2011	2457	Food
Напици	1358	1887	1142	1612	216	276	Coffee, tea, etc.
Остали робни промет	381	225	317	186	64	39	Other goods' turnover
Ноћења	5922	7482	5440	6825	482	658	Nights
Остали неробни промет	943	1200	860	907	83	293	Other turnover of services
Количине, хиљ. литара / Quantities, thous. liters							
Пиво	18534	22949	12585	17534	5949	5415	Beer
Вино	2546	3177	1986	2553	560	624	Wine
Ракија	636	819	503	630	133	189	Brandy
Жестока пића	1007	1210	762	894	245	316	Other alcoholic drinks
Воћни сокови (концентровани)	2301	1398	1894	1180	407	218	Fruit juices, concentrated
Воћни сокови (неконцентровани)	4361	5011	3577	4132	784	879	Fruit juices, not-concentrated
Сода-вода и минерална вода	10637	9949	8528	8050	2109	1899	Mineral and soda-water
Остала безалкохолна пића	11161	12372	8635	10180	2526	2192	Other non-alcoholic beverages

18.5. ПОСЛОВНЕ ЈЕДИНИЦЕ И ЗАПОСЛЕНИ, ПО ВРСТАМА  
УГОСТИТЕЉСКИХ ОБЈЕКТА, 2004. И 2005.BUSINESS UNITS AND EMPLOYEES BY TYPE OF  
CATERING ESTABLISHMENTS, 2004 AND 2005

	Република Србија / Republic of Serbia												
	укупно / Total				централна Србија Central Serbia				Војводина / Vojvodina				
	пословне јединице Business units		запослени Employees		пословне јединице Business units		запослени Employees		пословне јединице Business units		запослени Employees		
	2004	2005	2004	2005	2004	2005	2004	2005	2004	2005	2004	2005	
Укупно	16652	16322	65671	61707	12323	12074	52801	47655	4329	4248	12870	14052	Total
Хотели	258	274	12274	11637	219	216	10307	9579	39	58	1967	2058	Hotels
Пансиони	29	42	309	316	20	25	158	170	9	17	151	146	Boarding houses
Мотели	78	92	1769	1514	57	67	1344	1211	21	25	425	303	Motels
Преноћишта	38	53	605	593	30	42	538	407	8	11	67	186	Lodges
Туристичка насеља	5	7	110	130	5	6	110	105	-	1	-	25	Tourist settlements
Бањска и климатска лечил.	21	23	1829	1868	20	20	1812	1515	1	3	17	353	Spa and climatic cures
Дечија и омладинска одмаралишта	23	34	510	553	22	32	479	512	1	2	31	41	Children and youth hostels
Кампови	8	30	50	179	7	27	46	164	1	3	4	15	Campsites
Ресторани	3287	2926	11879	13164	2477	2137	9323	10356	810	789	2556	2788	Restaurants
Ресторани друштв. исхране	216	132	3352	2295	171	124	2973	2241	45	8	379	54	Public restaurants
Гостионице и крчме	31	24	184	124	25	21	160	104	6	3	24	20	Inns and taverns
Кафанае	2602	2710	7492	7855	2116	2236	6598	6738	486	474	894	1117	Cafes
Барови	2761	2865	5792	6507	1851	1990	3373	4223	910	875	2419	2284	Bars (snack, night)
Бифеи	4005	3844	6128	5532	2796	2671	4503	3607	1209	1173	1625	1925	Buffets
Посластичарнице	15	11	114	104	13	10	108	100	2	1	6	4	Pastry shops
Пицерије	519	548	1782	1221	346	368	923	64	173	180	859	1157	Pizzerias
Ћеваџинице	650	617	966	1159	601	568	894	1096	49	49	72	63	Mixed grill taverns
Остало	2106	2090	10526	6976	1547	1514	9152	5463	559	576	1374	1513	Other

Граф. 18.2. СТРУКТУРА ПРОМЕТА  
Република СрбијаTURNOVER STRUCTURE  
Republic of Serbia

## 18.6. ПРИВАТНИ СЕКТОР УГОСТИТЕЉСТВА, 2002-2005.

## PRIVATE SECTOR OF CATERING TRADES, 2002-2005

	2002	2003	2004	2005	
--	------	------	------	------	--

## Угоститељски објекти/радње / Catering facilities / shops

Укупно	15111	15389	15344	15375	Total
Ресторани, класични	1783	2435	3012	2726	Restaurants, classic
Кафане	3041	2773	2537	2664	Cafes
Барови (ноћни, снек)	2749	2585	2734	2851	Bars (night, snack)
Бифеи	3775	3955	3828	3745	Buffets
Ћеваџинице	1038	1083	641	608	Mixed grill taverns
Пицерије	579	461	513	541	Pizzerias
Остало	2146	2097	2079	2240	Other

## Запослени / Employees

Укупно	34193	35973	37773	39313	Total
Ресторани, класични	8006	9947	8407	10585	Restaurants, classic
Кафане	5881	4822	7062	7383	Cafes
Барови (ноћни, снек)	5378	4769	5615	6386	Bar clubs (night, snack)
Бифеи	5321	6279	5532	5109	Buffets
Ћеваџинице	1412	1693	922	1119	Mixed grill taverns
Пицерије	1233	1405	1721	2119	Pizzerias
Остало	6962	7058	8514	6612	Other

Промет, по врстама објеката, хиљ. дин.<sup>1)</sup> / Turnover by types of facilities, thous. Dinars<sup>1)</sup>


Укупно	365880	421557	434119	441596	Total
Ресторани, класични	77828	106148	87492	92477	Restaurants, classic
Кафане	43348	36910	46952	47657	Cafes
Барови (ноћни, снек)	39169	30461	35956	52775	Bars (night, snack)
Бифеи	34598	36669	34734	37861	Buffets
Ћеваџинице	10030	10956	13249	12613	Mixed grill taverns
Пицерије	9462	9384	11866	18955	Pizzerias
Остало	151445	191029	203870	179258	Other

## Количине продатих пића, хиљ. литара / Quantities of sold drinks, thous. of liters

Пиво	13124	12738	13382	18800	Beer
Вино	2050	1771	1851	2558	Wine
Ракија	448	501	465	648	Brandy
Жестока пића	815	696	788	1009	Strong drinks
Природни воћни сокови					Natural fruit juices
Концентровани	2012	2192	2192	1311	Concentrated
Неконцентровани	3536	2611	2916	3738	Not-concentrated
Сода-вода и минерална вода	5473	5509	6169	8787	Soda-water and mineral water
Остала безалкохолна пића	10128	8346	8705	8058	Other non-alcoholic beverages

<sup>1)</sup> У ценама и динарима 1994. године.<sup>1)</sup> At 1994 prices and Dinars.

# ТУРИЗАМ TOURISM



## ТУРИЗАМ

### Иzvори и методи прикупљања података

Подаци су прикупљени месечним извештајем угоститељских и других организација које пружају услуге смештаја гостима, односно које посредују у пружању тих услуга. Извори података су књиге гостију, које воде организације које пружају услуге смештаја, на основу прописа из области кретања и боравка странаца и прописа из области пребивалишта и боравишта грађана.

Методологија статистике туризма базира се на међународним препорукама за статистику туризма (Recommendations on Tourism Statistics, UN/WTO, Series M No 83, New York 1994).

### Обухватност

Месечним извештајем о доласцима и ноћењима гостију обухваћене су угоститељске и друге организације које гостима пружају услуге смештаја, односно које посредују у пружању тих услуга. На тај начин требало би да је обезбеђена потпуна обухватност. Међутим, изванредан број туриста, као и ноћења у приватним собама, кућама и становима, није обухваћен због непријављивања гостију. Подаци о смештајним капацитетима објеката публикују се као број соба и број лежајева са стањем 31. августа, односно последњег дана рада целог објекта у августу.

### Дефиниције

*Турист* је сваки посетилац који у месту посете проведе најмање једну ноћ у неком угоститељском објекту за смештај.

*Посетилац* је свако лице које путује у место изван своје уобичајене околине, на период који не прелази 12 узастопних месеци, а главна сврха путовања није обављање неке активности које плаћа место посете.

Под појмом *доласци* подразумева се број гостију који бораве једну или више ноћи у смештајном објекту у посматраном периоду. Обухватају се и деца, без обзира на узраст. Не обухватају се гости који стално станују у објекту (особље објекта, власник објекта и чланови његовог домаћинства и сл.), као ни лица која имају статус избеглице.

Број долазака не одговара броју лица која путују. Једно лице може да путује више пута током године, и сваки пут се његов долазак региструје у смештајном објекту у коме борави; такође, једно лице може током једног путовања да посећује више места. У сваком објекту у коме борави током тог путовања региструје се његов долазак.

У *ноћења* спада број ноћења које остваре гости у смештајном објекту.

*Земља порекла* се одређује на основу држављанства госта.

*Врста места*. Под туристичким местом, за статистичке сврхе, сматра се свако место/насеље које испуњава следеће услове: 1) атрактивне (природне лепоте, лековити извори, културно-историјски споменици, културно-забавно-спортске приредбе и сл.); 2) комуникативне (могућност приступа, саобраћајне везе и сл.); 3) рецептивне (објекти за смештај и уз њих потребни пратећи објекти за пружање разних услуга, на пример, трговинских, занатских, ПТТ услуга; затим паркови, купалишта, шеталишта и сл.).

Према утврђеним критеријумима, сва места се разврставају у 5 врста: главни административни центри, бањска места, планинска места, остала туристичка места и остала места.

### Методолошки материјали

Детаљнија објашњења могу се наћи у едицији СЗС *Методолошки материјали*, у свесци бр. 389.

## TOURISM

### Sources and methods of data collection

Data were collected by the monthly statistical reports issued by catering and other organizations providing guests accommodation data or mediating in this kind of services. The data source are guests books, kept by organizations rendering accommodation services in accordance with legal regulations on foreigners' movements and stay and legal regulations on citizens' residence and stay.

Methodology of tourism statistics is based on the international recommendations for Tourism Statistics (Recommendations on Tourism Statistics, UN/WTO, Series M No 83, New York 1994).

### Coverage

Monthly report on guest arrivals and nights spent in accommodation facilities covers catering and other organizations providing guests accommodation or mediating in this kind of services. In that way, a full coverage should be ensured. However, certain number of tourists and tourist nights spent in private rooms, houses and flats was not covered, because these guests commonly were not registered. Accommodation facilities' capacity data are published as a rooms and beds' number as of 31 August, i.e., by last August working day of entire facility.

### Definitions

A *tourist* is any visitor who spends at least one night in an accommodation facility in the place visited.

A *visitor* is any person traveling to a place outside his place of permanent residence for less than 12 consecutive months and whose main visit purpose is other than an activity performing, paid by the place visited.

*Arrivals* mean guests' number spending one or more nights in accommodation facility during the observed period. Children are also included, regardless of age. Facility permanent resident guests (facility staff, owner and his households members, etc.), as well as persons having refugees status, not included.

The arrivals' number cannot be considered as equal to the travelling person's number. A person can travel many times during a year, and each time his/hers arrival is registered by accommodation facility in which he/she stays; also, a person can visit many places during the single trip, and during this trip, in each accommodation facility his/her arrival is registered.

*Nights* mean night's number realized by guests in an accommodation facility.

*Country of origin* is determined on the basis of guest's citizenship.

*Type of resorts*. For statistical purposes, a tourist resort is any resort which meets the following requirements: 1) Attractive (natural beauties, curative springs, cultural-historical monuments, cultural-entertainment-sports events, etc.); 2) Communications (access possibility, transport facilities, etc.); 3) Reception facilities (accommodation and accompanying facilities rendering different services, e.g. that of trade, craft, PTT, parks, bathing facilities, promenades, etc.).

According to the criteria stated all resorts are classified into 5 types: main administrative centers, spa resorts, mountain resorts, other tourist resorts and other resorts.

### Methodological papers

More explanations can be found in the Federal Statistical Office's Edition- Methodological Papers, No. 389.



19.1. ДОЛАСЦИ И НОЋЕЊА ГОСТИЈУ, ПО ТЕРИТОРИЈАМА,  
2002-2006.GUESTS' ARRIVALS AND NIGHTS BY AREAS,  
2002-2006

хиљ.

thous.

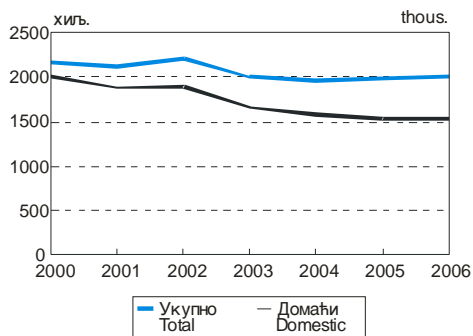
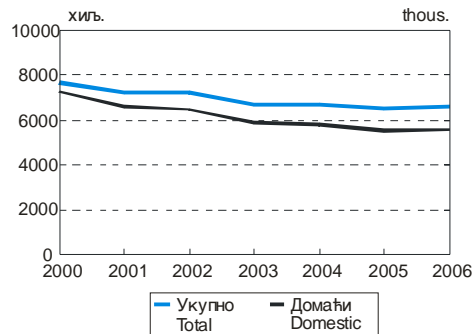
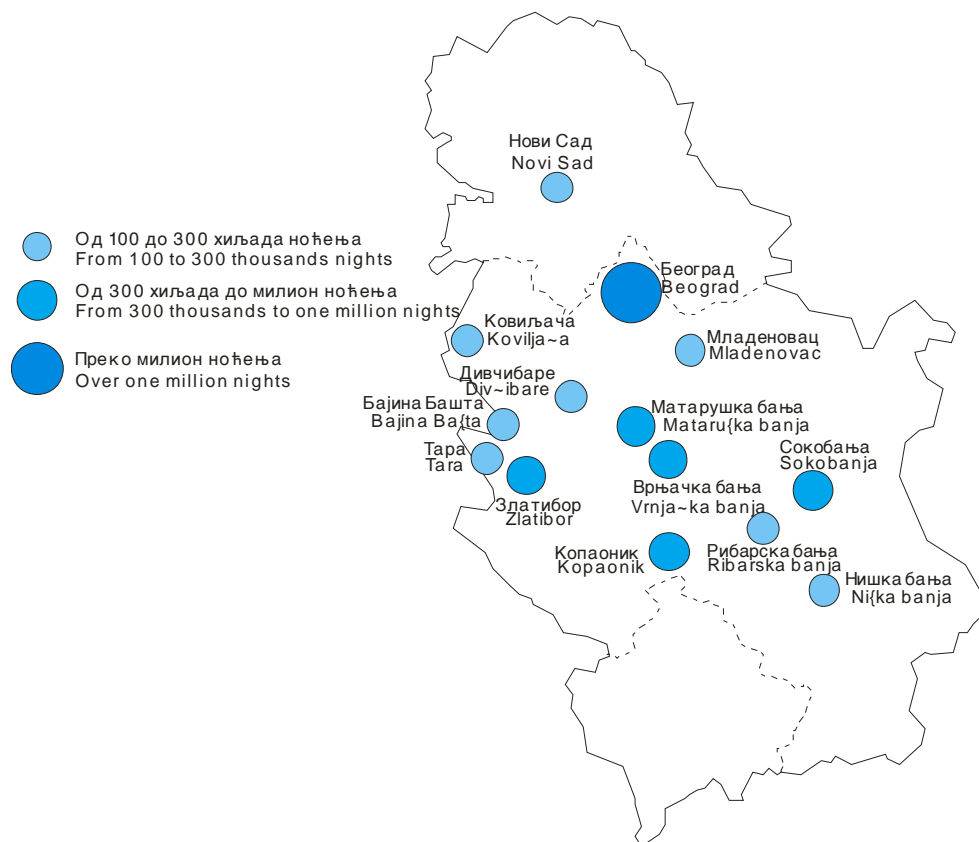
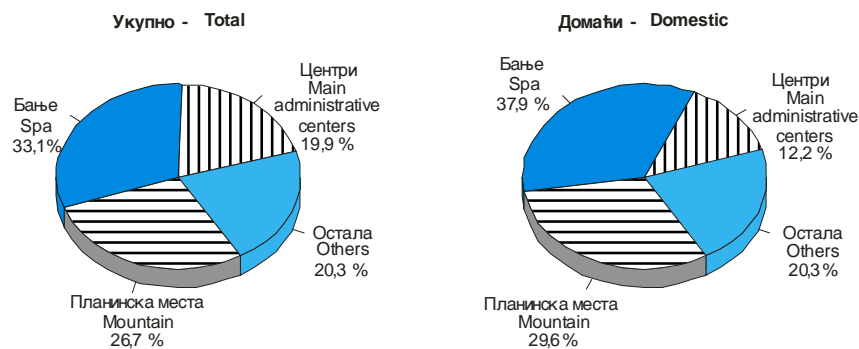
		Република Србија / Republic of Serbia					
		укупно Total	централна Србија Central Serbia	Војводина Vojvodina	укупно Total	централна Србија Central Serbia	Војводина Vojvodina
		доласци / Arrivals			ноћења / Nights		
УКУПНО / TOTAL							
2002		2210	1927	283	7207	6483	724
2003		1998	1752	246	6685	5999	686
2004		1972	1733	239	6643	5957	686
2005		1989	1728	261	6499	5764	735
2006		2006	1739	267	6592	5869	723
Домаћи гости / Domestic guests							
2002		1898	1665	233	6469	5855	614
2003		1659	1462	197	5893	5318	575
2004		1580	1397	182	5792	5223	568
2005		1536	1345	191	5507	4926	581
2006		1537	1348	189	5577	5019	558
Страни гости / Foreign guests							
2002		312	262	50	738	628	110
2003		339	290	49	792	681	111
2004		392	335	57	851	733	118
2005		453	383	70	992	838	154
2006		469	391	78	1015	850	165

19.2. ДОЛАСЦИ И НОЋЕЊА ГОСТИЈУ, ПО ВРСТАМА  
ОБЈЕКТА ЗА СМЕШТАЈ, 2006.GUESTS' ARRIVALS AND NIGHTS BY TYPE OF  
ACCOMMODATION ESTABLISHMENTS, 2006

хиљ.

thous.

	Република Србија / Republic of Serbia											
	укупно Total	централна Србија Central Serbia	Војводина Vojvodina	укупно Total	централна Србија Central Serbia	Војводина Vojvodina						
	доласци / Arrivals						ноћења / Nights					
	укупно Total	страни Foreign	свега All	страни Foreign	свега All	страни Foreign	укупно Total	страни Foreign	свега All	страни Foreign	свега All	страни Foreign
<b>Укупно</b>	<b>2006</b>	<b>469</b>	<b>1739</b>	<b>391</b>	<b>267</b>	<b>78</b>	<b>6592</b>	<b>1015</b>	<b>5869</b>	<b>850</b>	<b>723</b>	<b>165</b>
<b>Хотели и слични објекти</b>	<b>1510</b>	<b>449</b>	<b>1251</b>	<b>372</b>	<b>259</b>	<b>77</b>	<b>4079</b>	<b>952</b>	<b>3439</b>	<b>790</b>	<b>640</b>	<b>162</b>
Хотели	1290	401	1076	341	214	60	3430	853	2890	724	540	129
Прве категорије	93	74	67	59	26	15	189	156	139	124	50	32
Друге категорије	152	75	119	65	33	10	391	180	311	156	80	24
Треће категорије	499	138	403	115	96	23	1289	289	1080	242	209	47
Четврте категорије	401	98	372	89	29	9	1102	191	1042	172	60	19
Пете категорије	67	9	58	8	9	1	170	17	139	15	31	2
Некатегорисани	78	7	57	5	21	2	289	20	179	15	110	5
Мотели	80	25	56	13	24	12	137	38	93	19	44	19
Турист. апартмани	21	1,5	19	0,5	2	1	97	5	93	2	4	3
Апартманска насеља	29	3	29	3	-	-	143	15	143	15	-	-
Туристичка насеља	10	1,5	7	0,5	3	1	31	4	25	2	6	2
Пансионери	19	3,6	7	0,6	12	3	60	10	21	2	39	8
Преноћишта	52	11,3	49	11	3	0,3	163	20,5	159	20	4	0,5
Гостионице	4	0,5	3	0,3	1	0,2	9	3,5	6	3	3	0,5
Остало	5	2	5	2	-	-	9	3	9	3	-	-
<b>Комплементарни капацитети</b>	<b>496</b>	<b>20</b>	<b>488</b>	<b>19</b>	<b>8</b>	<b>1</b>	<b>2513</b>	<b>63</b>	<b>2430</b>	<b>60</b>	<b>83</b>	<b>3</b>
Бањска лечилишта	80	3,2	72	3	8	0,2	1010	31	927	28	83	3
Климатска лечилишта	55	2	55	2	-	-	421	9	421	9	-	-
Планинарски домови и куће	11	0,2	11	0,2	-	-	41	1	41	1	-	-
Радничка одмаралишта	40	1	40	1	-	-	235	2	235	2	-	-
Дечија и омладинска одмаралишта	69	1	69	1	-	-	428	4	428	4	-	-
Кампови	4,2	2,1	4	2	0,2	0,1	12,4	3	12	3	0,4	0,0
Кола за спавање	219	10	219	10	-	-	219	10	219	10	-	-
Закупљене приватне собе	18	0,4	18	0,4	-	-	143	3	143	3	-	-
Закупљене приватне куће и станови	0,3	0,0	0,3	0,0	-	-	4	0,1	4	0,1	-	-
<b>Total</b>	<b>Hotels and similar establishments</b>						<b>Hotels</b>					
	First category						Second category					
	Third category						Fourth category					
	Fifth category						Non-categorized					
	Motels						Tourist apartments					
	Apartment settlements						Tourist settlements					
	Boarding houses						Overnight stays					
	Inns						Other					
	<b>Supplementary accommodations</b>						Spa cures					
	Climatic cures						Mountain shelters and huts					
	Workers' resorts						Youths' and children's resorts					
	Camp sites						Sleeping cars					
	Rented private rooms						Rented private houses and flats					

Граф. 19.1. ДОЛАСЦИ ГОСТИЈУ  
GUESTS' ARRIVALSГраф. 19.2. НОЋЕЊА ГОСТИЈУ  
GUESTS' NIGHTSТУРИСТИЧКА МЕСТА СА ПРЕКО 100 ХИЉАДА НОЋЕЊА ГОСТИЈУ, 2006.  
TOURIST RESORTS WITH OVER 100 THOUSANDS GUEST NIGHTS, 2006Граф. 19.3. НОЋЕЊА ГОСТИЈУ ПО ВРСТАМА ТУРИСТИЧКИХ МЕСТА, 2006.  
GUESTS' NIGHTS BY TYPE OF TOURIST RESORTS, 2006

## 19.3. ДОЛАСЦИ И НОЋЕЊА ГОСТИЈУ, ПО ЗЕМЉАМА ПОРЕКЛА, 2002-2006.

## GUESTS' ARRIVALS AND NIGHTS BY COUNTRIES OF ORIGIN, 2002-2006

хиљ.						thous.
	2002	2003	2004	2005	2006	
<b>Доласци / Arrivals</b>						
<b>Укупно</b>	<b>2210</b>	<b>1998</b>	<b>1972</b>	<b>1989</b>	<b>2006</b>	<b>Total</b>
<b>Домаћи гости</b>	<b>1898</b>	<b>1659</b>	<b>1580</b>	<b>1536</b>	<b>1537</b>	<b>Domestic guests</b>
<b>Страни гости</b>	<b>312</b>	<b>339</b>	<b>392</b>	<b>453</b>	<b>469</b>	<b>Foreign guests</b>
Из: Аустрије	13	14	12	16	18	Coming from: Austria
Белгије	3	3	3	3	3	Belgium
Босне и Херцеговине	37	34	45	49	54	Bosnia and Herzegovina
Бугарске	13	14	16	16	18	Bulgaria
Грчке	12	15	19	25	27	Greece
Данске	2	2	2	3	3	Denmark
Италије	20	21	24	28	28	Italy
Мађарске	12	10	10	12	14	Hungary
Немачке	22	24	25	29	28	Germany
Норвешке	2	3	3	3	3	Norway
Пољске	10	14	14	12	14	Poland
Републике Македоније	27	27	29	30	26	Republic of Macedonia
Румуније	12	10	10	11	11	Romania
Руске Федерације	9	8	10	11	12	Russian Federation
Словачке	4	4	4	5	5	Slovakia
Словеније	23	30	42	56	54	Slovenia
Турске	4	6	9	7	7	Turkey
Велике Британије	9	11	12	15	16	United Kingdom
Француске	7	9	10	13	13	France
Холандије	4	6	6	7	8	Netherlands
Хрватске	15	19	25	29	34	Croatia
Чешке Републике	4	4	5	7	7	Czech Republic
Швајцарске	4	5	5	5	5	Switzerland
Шведске	3	4	6	5	6	Sweden
Осталих европских земаља	12	13	14	18	19	Other European countries
Канаде	2	2	3	3	3	Canada
САД	10	12	11	13	13	USA
Осталих ваневропских земаља	14	15	18	22	20	Other non-European countries
<b>Ноћења / Nights</b>						
<b>Укупно</b>	<b>7207</b>	<b>6685</b>	<b>6643</b>	<b>6499</b>	<b>6592</b>	<b>Total</b>
<b>Домаћи гости</b>	<b>6469</b>	<b>5893</b>	<b>5792</b>	<b>5507</b>	<b>5577</b>	<b>Domestic guests</b>
<b>Страни гости</b>	<b>738</b>	<b>792</b>	<b>851</b>	<b>992</b>	<b>1015</b>	<b>Foreign guests</b>
Из: Аустрије	23	24	24	31	35	Coming from: Austria
Белгије	6	6	7	7	7	Belgium
Босне и Херцеговине	95	96	110	118	131	Bosnia and Herzegovina
Бугарске	25	25	30	29	31	Bulgaria
Грчке	27	31	36	47	49	Greece
Данске	5	6	5	7	7	Denmark
Италије	46	50	52	66	60	Italy
Мађарске	23	18	19	21	25	Hungary
Немачке	51	58	57	68	63	Germany
Норвешке	5	7	6	7	8	Norway
Пољске	21	34	22	25	24	Poland
Републике Македоније	49	59	64	56	50	Republic of Macedonia
Румуније	22	21	23	27	24	Romania
Руске Федерације	28	25	26	33	37	Russian Federation
Словачке	12	14	8	10	11	Slovakia
Словеније	47	52	72	96	95	Slovenia
Турске	12	11	15	13	13	Turkey
Велике Британије	28	31	32	41	46	United Kingdom
Француске	18	21	24	31	29	France
Холандије	11	14	13	16	17	Netherlands
Хрватске	32	37	46	56	64	Croatia
Чешке Републике	10	10	11	15	15	Czech Republic
Швајцарске	9	10	10	11	11	Switzerland
Шведске	8	10	13	13	14	Sweden
Осталих европских земаља	36	35	38	51	46	Other European countries
Канаде	6	7	7	8	10	Canada
САД	40	38	30	34	35	USA
Осталих ваневропских земаља	43	42	51	55	58	Other non-European countries



19.4. ДОЛАСЦИ ГОСТИЈУ, ПО ВРСТАМА ТУРИСТИЧКИХ  
МЕСТА И ЗЕМЉАМА ПОРЕКЛА, 2002-2006.GUESTS' ARRIVALS BY TYPES OF TOURIST RESORTS AND  
COUNTRIES OF ORIGIN, 2002-2006

хиљ.

thous.

	Укупно <i>Total</i>	Главни админис- тративни центри <i>Main admin- istrative centers</i>	Бањска места <i>Spas</i>	Планинска места <i>Mountain resorts</i>	Остала туристичка места <i>Other tourist places</i>	Остала места <i>Other resorts</i>	
--	------------------------	--	--------------------------------	---	--	---	--

## УКУПНО / TOTAL

2002	2210	849	326	425	543	67	2002
2003	1998	776	306	370	489	57	2003
2004	1972	728	301	391	492	60	2004
2005	1989	713	303	401	508	64	2005
<b>2006</b>	<b>2006</b>	<b>742</b>	<b>319</b>	<b>392</b>	<b>473</b>	<b>80</b>	<b>2006</b>

## Домаћи гости / Domestic guests

2002	1898	639	312	410	479	58	2002
2003	1659	540	291	356	425	47	2003
2004	1580	465	285	373	409	48	2004
2005	1536	413	286	380	407	50	2005
<b>2006</b>	<b>1537</b>	<b>433</b>	<b>302</b>	<b>366</b>	<b>375</b>	<b>61</b>	<b>2006</b>

## Страни гости / Foreign guests

2002	312	210	14	15	64	9	2002
2003	339	236	15	14	64	10	2003
2004	392	264	15	18	83	12	2004
2005	453	300	17	21	101	14	2005
<b>2006</b>	<b>469</b>	<b>309</b>	<b>17</b>	<b>26</b>	<b>98</b>	<b>19</b>	<b>2006</b>

Из: Аустрије	18	13	0,5	0,4	4	1	Coming from: Austria
Белгије	3	2	0	0,2	1	0	Belgium
Босне и Херцеговине	53	26	6	7	13	1	Bosnia and Herzegovina
Бугарске	18	11	0,5	1	5	0,5	Bulgaria
Грчке	27	15	0,5	1	9	1	Greece
Данске	3	3	0,1	0,1	0,5	0	Denmark
Италије	28	20	0,4	1	6	1	Italy
Мађарске	14	6	0,3	1	6	0,5	Hungary
Немачке	28	19	1	1	6	1	Germany
Норвешке	3	2	0	0,1	0,4	0,1	Norway
Пољске	14	5	0,2	0,2	8	1	Poland
Републике Македоније	26	16	2	2	5	1	Republic of Macedonia
Румуније	11	7	0,3	0,5	2	0,5	Romania
Руске Федерације	12	8	0,3	1	1	1	Russian Federation
Словачке	5	3	0,1	0,2	1	0,3	Slovakia
Словеније	54	42	1	1	8	2	Slovenia
Турске	6	3	0,1	0,1	2	0,5	Turkey
Велике Британије	14	11	0,2	2	1	0,3	United Kingdom
Француске	13	10	0,5	1	2	0,3	France
Холандије	8	6	0,1	0,3	2	0,4	Netherlands
Хрватске	32	24	1	1	5	1	Croatia
Чешке Републике	7	5	0,1	0,2	1	1	Czech Republic
Швајцарске	6	4	0,1	0,2	1	0,3	Switzerland
Шведске	7	4	0,1	0,2	1	1	Sweden
Осталих европских земаља	20	15	0,4	1	2	2	Other European countries
Канаде	4	3	0,1	0,2	0,4	0	Canada
САД	15	11	0,3	1	2	0,3	USA
Осталих ваневропских земаља	20	15	1	1	3	0,4	Other non-European countries

19.5. НОЋЕЊА ГОСТИЈУ, ПО ВРСТАМА ТУРИСТИЧКИХ МЕСТА  
И ЗЕМЉАМА ПОРЕКЛА, 2002-2006.GUESTS' NIGHTS BY TYPES OF TOURIST RESORTS AND  
COUNTRIES OF ORIGIN, 2002-2006

хиљ.

thous.

	Укупно <i>Total</i>	Главни админис- тративни центри <i>Main admin- istrative centers</i>	Бањска места <i>Spas</i>	Планинска места <i>Mountain resorts</i>	Остала туристичка места <i>Other tourist places</i>	Остала места <i>Other resorts</i>	
УКУПНО / TOTAL							
2002	7207	1468	2153	2106	1285	195	2002
2003	6685	1334	2072	1870	1231	178	2003
2004	6643	1324	2089	1808	1239	183	2004
2005	6499	1310	2012	1766	1244	167	2005
2006	6592	1311	2183	1743	1168	187	2006
Домаћи гости / Domestic guests							
2002	6469	995	2094	2049	1157	174	2002
2003	5893	827	2009	1816	1092	149	2003
2004	5792	773	2031	1748	1084	156	2004
2005	5507	677	1947	1696	1048	139	2005
2006	5577	680	2113	1651	984	149	2006
Страни гости / Foreign guests							
2002	738	473	59	57	128	21	2002
2003	792	507	63	54	139	29	2003
2004	851	551	58	60	155	27	2004
2005	992	633	65	70	196	28	2005
2006	1015	631	70	92	184	38	2006
Из: Аустрије	35	23	2	2	7	1	Coming from: Austria
Белгије	7	5	1	0,5	1	0,2	Belgium
Босне и Херцеговине	131	43	35	27	23	3	Bosnia and Herzegovina
Бугарске	31	18	1	2	7	2	Bulgaria
Грчке	49	31	2	3	11	2	Greece
Данске	7	5	0,1	0,3	1	0,2	Denmark
Италије	60	41	1	2	13	3	Italy
Мађарске	25	12	1	2	9	1	Hungary
Немачке	63	41	2	3	15	2	Germany
Норвешке	8	6	0,1	0,5	1	0,1	Norway
Пољске	24	9	1	1	10	3	Poland
Републике Македоније	50	27	7	7	8	1	Republic of Macedonia
Румуније	24	15	1	2	5	1	Romania
Руске Федерације	37	21	1	7	5	3	Russian Federation
Словачке	11	7	0,1	0,4	2	1	Slovakia
Словеније	95	70	2	3	16	4	Slovenia
Турске	13	8	0,2	0,5	4	1	Turkey
Велике Британије	46	26	1	14	4	1	United Kingdom
Француске	29	21	1	2	4	1	France
Холандије	17	12	0,5	1	3	1	Netherlands
Хрватске	64	50	1	2	11	1	Croatia
Чешке Републике	15	9	2	0,3	2	1	Czech Republic
Швајцарске	11	8	0,4	0,5	2	0,2	Switzerland
Шведске	14	11	1	0,5	2	0,5	Sweden
Осталих европских земаља	46	36	1	3	5	1	Other European countries
Канаде	10	7	0,5	0,5	1	0,1	Canada
САД	35	29	1	1	3	0,5	USA
Осталих ваневропских земаља	58	40	3	4	9	1	Other non-European countries

19.6. НОЋЕЊА ГОСТИЈУ, ПО ВРСТАМА ТУРИСТИЧКИХ  
МЕСТА И ОБЈЕКТА ЗА СМЕШТАЈ, 2006.GUESTS' NIGHTS BY TYPES OF TOURIST RESORTS AND  
ACCOMMODATION ESTABLISHMENTS, 2006

хиљ.

thous.

	Укупно <i>Total</i>	Главни админис- тративни центри <i>Main admin- istrative centers</i>	Бањска места <i>Spas</i>	Планинска места <i>Mountain resorts</i>	Остала туристичка места <i>Other tourist places</i>	Остала места <i>Other resorts</i>	
--	------------------------	--	--------------------------------	---	--	---	--

## УКУПНО / TOTAL

<b>Укупно</b>	<b>6592</b>	<b>1311</b>	<b>2183</b>	<b>1743</b>	<b>1168</b>	<b>187</b>	<b>Total</b>
<b>Хотели и слични објекти</b>	<b>4080</b>	<b>1088</b>	<b>734</b>	<b>1041</b>	<b>1046</b>	<b>171</b>	<b>Hotels and similar establishments</b>
Хотели	3432	969	717	778	883	85	Hotels
Мотели	137	-	1	10	65	61	Motels
Туристички апартмани	97	4	1	92	-	-	Tourist apartments
Апартманска насеља	143	-	2	141	-	-	Apartment settlements
Туристичка насеља	30	6	-	-	20	4	Tourist settlements
Пансиони	60	11	8	8	22	11	Boarding houses
Преноћишта	163	96	4	8	49	6	Overnight stays
Гостионице	8	-	1	-	3	4	Inns
Остало	10	2	-	4	4	-	Other
<b>Комплементарни капацитети</b>	<b>2512</b>	<b>224</b>	<b>1449</b>	<b>702</b>	<b>122</b>	<b>15</b>	<b>Supplementary accommodation</b>
Бањска леčiliшта	1010	-	912	-	98	-	Spa cures
Климатска леčiliшта	420	-	251	169	-	-	Climatic cures
Планинарски домови и куће	41	-	-	41	-	-	Mountain shelters and huts
Радничка одмаралишта	236	-	116	120	0,1	-	Workers' resorts
Дечија и омлад. одмаралишта	428	-	37	358	19	14	Children's and youth resorts
Кампови	12	5	2	-	5	-	Camp sites
Кола за спавање	219	219	-	-	-	-	Sleeping cars
Закупљене приватне собе	142	-	127	14	-	1	Rented private rooms
Закупљене приватне куће и станови	4	-	4	-	-	-	Rented private houses and flats

## Страни гости / Foreign guests

<b>Свега</b>	<b>1015</b>	<b>631</b>	<b>70</b>	<b>92</b>	<b>184</b>	<b>38</b>	<b>All</b>
<b>Хотели и слични објекти</b>	<b>952</b>	<b>618</b>	<b>31</b>	<b>81</b>	<b>183</b>	<b>38</b>	<b>Hotels and similar establishments</b>
Хотели	854	597	30	62	148	16	Hotels
Мотели	38	-	0,0	0,5	20	18	Motels
Туристички апартмани	5	3	0,1	2	-	-	Tourist apartments
Апартманска насеља	15	-	0,2	15	-	-	Apartment settlements
Туристичка насеља	4	2	-	-	2	0,1	Tourist settlements
Пансиони	10	4	0,5	0,1	5	0,4	Boarding houses
Преноћишта	20	11	0,6	1	7	1	Overnight stays
Гостионице	3	-	0,3	-	0,2	3	Inns
Остало	3	1	-	1	1	-	Other
<b>Комплементарни капацитети</b>	<b>63</b>	<b>13</b>	<b>39</b>	<b>11</b>	<b>1</b>	<b>0,3</b>	<b>Supplementary accommodation</b>
Бањска леčiliшта	31	-	31	-	0,1	-	Spa cures
Климатска леčiliшта	9	-	2	7	-	-	Climatic cures
Планинарски домови и куће	1	-	-	1	-	-	Mountain shelters and huts
Радничка одмаралишта	2	-	2	0,3	0,0	-	Workers' resorts
Дечија и омлад. одмаралишта	4	-	1	3	0,3	0,2	Children's and youth resorts
Кампови	3	3	-	-	0,1	-	Camp sites
Кола за спавање	10	10	-	-	-	-	Sleeping cars
Закупљене приватне собе	3	-	3	0,0	-	0,1	Rented private rooms
Закупљене приватне куће и станови	0,1	-	0,1	-	-	-	Rented private houses and flats

19.7. СМЕШТАЈНИ КАПАЦИТЕТИ<sup>1)</sup>, 2002-2006.ACCOMMODATION FACILITIES<sup>1)</sup>, 2002-2006

	Република Србија / Republic of Serbia					
	укупно Total		централна Србија Central Serbia		Војводина Vojvodina	
	собе Rooms	лежаји Beds	собе Rooms	лежаји Beds	собе Rooms	лежаји Beds
2002	36575	87325	33037	79686	3538	7639
2003	35812	85634	32254	77945	3558	7689
2004	36163	85867	32221	77079	3942	8788
2005	36644	86731	32694	77835	3950	8896
2006	37145	88598	33256	79831	3889	8767

<sup>1)</sup> Стање 31. август.<sup>1)</sup> As of 31 August.19.8. СМЕШТАЈНИ КАПАЦИТЕТИ, ПО ВРСТАМА  
ТУРИСТИЧКИХ МЕСТА И ОБЈЕКТА<sup>1)</sup>, 2002-2006.ACCOMMODATION FACILITIES BY TYPES OF TOURIST  
RESORTS AND FACILITIES<sup>1)</sup>, 2002-2006

	Укупно Total	Главни админис- тративни центри Main admin- istrative centers	Бањска места Spas	Планинска места Mountain resorts	Остала туристичка места Other tourist places	Остала места Other resorts	
Република Србија							Republic of Serbia
2002	36575	6150	12231	7237	8451	2506	2002
2003	35812	5686	12018	7264	8356	2488	2003
2004	36163	5708	11898	7398	8577	2582	2004
2005	36644	5850	12062	7580	8573	2579	2005
2006	37145	6297	12008	7679	8551	2610	2006
<b>Хотели и слични објекти</b>	<b>22693</b>	<b>4999</b>	<b>3587</b>	<b>4419</b>	<b>7538</b>	<b>2150</b>	<b>Hotels and similar establishments</b>
Хотели	17903	4680	3151	3025	6114	933	Hotels
Мотели	1819	7	67	217	764	764	Motels
Туристички апартмани	293	20	16	257	-	-	Apartment - hotels
Апартманска насеља	563	-	20	543	-	-	Apartment settlements
Туристичка насеља	435	42	10	134	131	118	Tourist settlements
Пансиони	737	51	252	140	162	132	Boarding houses
Преноћишта	774	188	61	79	296	150	Lodges
Гостионице	107	-	10	-	54	43	Inns
Остало	62	11	-	24	17	10	Other
<b>Комплементарни капацитети</b>	<b>14452</b>	<b>1298</b>	<b>8421</b>	<b>3260</b>	<b>1013</b>	<b>460</b>	<b>Supplementary accommodation</b>
Бањска леčiliшта	2093	-	1925	-	168	-	Spa cures
Климатска леčiliшта	913	-	409	504	-	-	Climatic cures
Планински домови и куће	173	-	7	166	-	-	Mountain shelters and huts
Радничка одмаралишта	1730	-	629	1012	77	12	Holiday accommodation employees
Дечија и омладинска одмаралишта	1088	-	83	731	57	217	Youth and children hostels
Кампови	2428	748	536	306	676	162	Campsites
Кола за спавање	550	550	-	-	-	-	Accommodation on trains
Бродске кабине	-	-	-	-	-	-	Ship cabins
Закупљене приватне собе	5052	-	4407	541	35	69	Private rooms rented
Закупљене приватне куће и станови	425	-	425	-	-	-	Private houses and flats rented

<sup>1)</sup> Стање 31. август.<sup>1)</sup> As of 31 August.

**19.8. СМЕШТАЈНИ КАПАЦИТЕТИ, ПО ВРСТАМА  
ТУРИСТИЧКИХ МЕСТА И ОБЈЕКАТА<sup>1)</sup>, 2002-2006.  
(наставак)**

**ACCOMMODATION FACILITIES BY TYPES OF TOURIST  
RESORTS AND ESTABLISHMENTS<sup>1)</sup>, 2002-2006  
(continued)**

	Укупно <i>Total</i>	Главни админис- тративни центри <i>Main admin- istrative centers</i>	Бањска места <i>Spa</i>	Планинска места <i>Mountain resorts</i>	Остала туристичка места <i>Other tourist places</i>	Остала места <i>Other resorts</i>	
<b>Лежаји / Beds</b>							
<b>Република Србија</b>	<b>Republic of Serbia</b>						
2002	87325	12602	29251	21069	17982	6421	2002
2003	85634	11809	28207	21280	18034	6304	2003
2004	85867	12036	27078	21552	18519	6682	2004
2005	86731	12132	27274	21989	18617	6719	2005
<b>2006</b>	<b>88598</b>	<b>13145</b>	<b>27967</b>	<b>22269</b>	<b>18416</b>	<b>6801</b>	<b>2006</b>
<b>Хотели и слични објекти</b>	<b>49325</b>	<b>9146</b>	<b>7764</b>	<b>11771</b>	<b>15710</b>	<b>4934</b>	<b>Hotels and similar facilities<sup>1)</sup></b>
Хотели	37234	8186	6733	7466	12622	2227	Hotels
Мотели	3803	17	166	490	1535	1595	Motels
Туристички апартмани	1021	45	32	944	-	-	Apartment - hotels
Апартманска насеља	2053	-	60	1993	-	-	Apartment settlements
Туристичка насеља	1293	125	40	300	444	384	Tourist settlements
Пансионери	1626	100	589	286	340	311	Boarding houses
Преноћишта	1873	613	124	226	608	302	Lodges
Гостионице	242	-	20	-	126	96	Inns
Остало	180	-	-	66	35	19	Other
<b>Комплементарни капацитети</b>	<b>39273</b>	<b>3999</b>	<b>20203</b>	<b>10498</b>	<b>2706</b>	<b>1867</b>	<b>Supplementary accommodation</b>
Бањска лечилишта	4433	-	4040	-	393	-	Spa cures
Климатска лечилишта	2192	-	1140	1052	-	-	Climatic cures
Планинарски домови и куће	713	-	14	699	-	-	Mountain shelters and huts
Радничка одмаралишта	4817	-	1567	2936	248	66	Holiday accommodation employees
Дечија и омладинска одмаралишта	5909	-	306	3939	463	1201	Youth and children hostels
Кампови	5587	1668	1231	732	1526	430	Campsites
Кола за спавање	2331	2331	-	-	-	-	Accommodation on trains
Бродске кабине	-	-	-	-	-	-	Ship cabins
Закупљене приватне собе	12411	-	11025	1140	76	170	Private rooms rented
Закупљене приватне куће и станови	880	-	880	-	-	-	Private houses and flats rented

<sup>1)</sup> Стање 31. август.

<sup>1)</sup> As of 31 August.

**19.9. ДОЛАСЦИ, НОЋЕЊА ГОСТИЈУ И ЛЕЖАЈИ,  
ПО ТУРИСТИЧКИМ МЕСТИМА, 2006.**
**GUESTS' ARRIVALS, NIGHTS AND BEDS BY TOURIST  
RESORTS, 2006**

хиљ.

thous.

	Доласци / Arrivals		Ноћења / Nights		Лежаји <sup>1)</sup> Beds <sup>1)</sup>	
	укупно Total	страни Foreign	укупно Total	страни Foreign		
<b>Главни административни центри</b>	<b>742</b>	<b>309</b>	<b>1311</b>	<b>631</b>	<b>13145</b>	<b>Main administrative centers</b>
Београд	667	274	1164	557	11407	Belgrade
Нови Сад	74	35	147	74	1738	Novi Sad
<b>Бањска места</b>	<b>319</b>	<b>17</b>	<b>2183</b>	<b>70</b>	<b>2767</b>	<b>Spas</b>
Од тога:						Of which:
Аранђеловац	7	0,3	37	0,5	957	Arandelovac
Богutowачка бања	4	0,1	31	1	467	Bogutovačka banja
Врањска бања	5	0,5	32	1	294	Vranjska banja
Врњачка бања	114	8	494	22	4749	Vrnjačka banja
Гамзиградска бања	6	0,2	66	1	836	Gamzigradska banja
Горња Трепча	7	0,2	82	3	5569	Gornja Trepča
Ковиљача	19	3	210	22	1746	Koviljača
Куршумлијска бања	0,1	0,0	0,4	0,0	269	Kuřumlijska banja
Матарушка бања	13	1	100	2	973	Mataruška banja
Младеновац	9	0,1	137	0,3	458	Mladenovac
Нишка бања	23	2	201	6	1882	Niška banja
Рибарска бања	8	0,1	138	1	470	Ribarska banja
Сијаринска бања	8	0,2	74	1	652	Sijerinska banja
Сокобања	55	1	323	2	2523	Sokobanja
<b>Планинска места</b>	<b>392</b>	<b>26</b>	<b>1743</b>	<b>92</b>	<b>22269</b>	<b>Mountain resorts</b>
Од тога:						Of which:
Авала	3	0,1	4	0,1	363	Avala
Брус	2	0,3	5	0,4	320	Brus
Дивчибаре	21	0,4	115	2	2498	Divčibare
Златибор	88	9	377	28	3906	Zlatibor
Златар	10	1	24	1	238	Zlatar
Ивањица	16	0,4	79	1	697	Ivanjica
Копаоник	78	6	384	34	4965	Kopaonik
Мајданпек	2	0,2	5	1	75	Majdanpek
Ртањ	2	0,1	10	0,3	446	Rtanj
Рудник	9	0,4	60	1	347	Rudnik
Тара	48	3	158	10	1002	Tara
<b>Остала туристичка места</b>	<b>473</b>	<b>98</b>	<b>1168</b>	<b>184</b>	<b>18416</b>	<b>Other tourist places</b>
Од тога:						Of which:
Бор	3	0,2	13	0,3	547	Bor
Бајина Башта	23	0,3	115	1	996	Bajina Bašta
Велика Плана	17	3	18	4	293	Velika Plana
Врање	8	2	20	4	249	Vranje
Вршац	13	2	31	7	259	Vršac
Зрењанин	15	3	36	7	136	Zrenjanin
Караташ	7	0,5	21	2	444	Karataš
Кладово	14	1	31	3	399	Kladovo
Крагујевац	16	4	34	8	415	Kragujevac
Ниш	31	12	46	16	1332	Niš
Палић	16	5	33	10	309	Palić
Суботица	30	4	44	8	479	Subotica
<b>Остала места</b>	<b>80</b>	<b>19</b>	<b>187</b>	<b>38</b>	<b>6801</b>	<b>Other places</b>

1) Стање 31. август.

1) As of 31<sup>st</sup> August.

# САОБРАЋАЈ, СКЛАДИШТЕЊЕ И ВЕЗЕ

## TRANSPORT, STORAGE AND COMMUNICATIONS



## САОБРАЋАЈ, СКЛАДИШТЕЊЕ И ВЕЗЕ

### Извори и методи прикупљања података

Основни подаци за 2006. годину прикупљени су редовним месечним и годишњим статистичким извештајима саобраћајних предузећа.

Подаци за претходне године прикупљени су на исти начин и преузети су из статистичког билтена "Саобраћај и везе".

Подаци о регистрованим друмским моторним и прикључним возилима преузети су од министарства унутрашњих послова Републике Србије. Подаци о регистрованој флоти саобраћаја унутрашњим пловним путевима добијени су обрадом података из датотеке уписаних пловила унутрашњим пловним путевима, коју води Југословенски регистар бродова. Сви подаци који се односе на железнички саобраћај преузети су од ЈП "Железнице Србије", а подаци о поштанским активностима и телекомуникацијама добијени су од ЈП ПТТ саобраћаја "Србија", "Телеком" Србија АД, "МОБИ 063" и "Теленор" д.о.о.

### Обухватност и упоредивост

Подаци о превозу путника и робе унутрашњим пловним путевима, о ваздушном и друмском саобраћају односе се на превоз који обављају саобраћајна предузећа регистрована у саобраћајној делатности, без обзира на то да ли превоз обављају унутар или ван граница наше земље, за домаћег или иностраног корисника. За претходне године, у делатности друмског саобраћаја, с обзиром на масовност појаве, посебно се исказује и рад возних паркова предузећа којима друмски саобраћај није основна делатност. Рад железничког саобраћаја, исказан оствареним путничким и тонским километрима, односи се само на превоз обављен унутар граница Републике Србије. Подаци о поштанским активностима и телекомуникацијама односе се само на предузећа пошта, телеграфа и телефона, као и на предузећа из области телекомуникација. Подацима о превозу у градском саобраћају обухваћен је рад саобраћајних предузећа градског саобраћаја, односно њихових погона, и они се односе на превоз остварен у граду у којем цео возни парк или његов део обавља превоз путника у градском и приградском саобраћају.

Промет робе унутрашњим пловним путевима обухвата целокупан промет у речним пристаништима, укључујући и промет који се обави ван пристаништа, на свим осталим утоварно-истоварним местима, бродовима под домаћом и страном заставом.

Претовар у пристаништима и осталим местима односи се само на претовар робе који својим средствима обављају предузећа претоварне делатности на делу оперативне обале, и по правилу је знатно мањи, по обиму, од укупног промета у речним пристаништима.

Регистрована флота у саобраћају унутрашњим пловним путевима односи се на пловила чије су носивости веће од 50 тона или на пловила опремљена погонским моторима чије су снаге јаче од 37 kW.

Све класификације и номенклатуре коришћене у овом годишњаку усклађене су у највећој могућој мери с препорукама Комитета за унутрашњи транспорт Европске економске комисије, што углавном обезбеђује међународну упоредивост података.

## TRANSPORT, STORAGE AND COMMUNICATIONS

### Sources and methods of data collection

Basic data for 2006. were obtained by monthly, quarterly and annual statistical reports collected from transport organizations.

Data for the previous years were collected on the same manner and extracted from the statistical bulletin "Transport and Communications".

Data on registered road motor vehicles and trailers have been taken from the Republic Ministry of the Interior Affairs. Registered inland waterway transport fleet data have been obtained by processing the Yugoslav Register of shipping data (registered floating crafts in inland waterway). All data relating to railway transport have been received from the public enterprise "Serbian Railway", and data relating to post and telecommunications activities have been received from the public enterprise PTT Society "Serbia", "Telecom" Serbia AD, "MOBI 063" and "Telenor" d.o.o.

### Coverage and comparability

The data on passengers' and goods' transportation by the inland waterway, air and road transport refer to the transport realized by transport organizations registered for transport activities, regardless of whether the transport was performed within or outside the national boundaries and on account of domestic or foreign user. Regarding mass phenomenon in previous years, organizations' output, whose principal activity is not road transport mobile equipment operations, is shown separately. The railways transport operations, stated as passenger-kilometers and ton-kilometers, relate only to the transport carried out within the territory of the Republic of Serbia. Data on postal-telegraph-telephone traffic activities relate only to posts, telegraphs and telephones organizations, as well as to enterprises from telecommunication sphere. Data on city transport cover the transport organizations or their sections' actions, and refer to the transport performed in the town, with the motor pool completely or partly operating in the passenger's transportation in both urban and sub-urban transport.

Domestic river transport of goods covers the overall traffic in river ports, including, also, traffic performed in other loading-unloading places out of ports, by vessels under Yugoslav or foreign flag.

The reloading in river ports and other places refer only to the reloading of goods carried out by organizations engaged in reloading activities in own operative riverbank, and mostly, by its volume, considerable smaller than the overall traffic at river-ports.

Registered fleet in inland waterway transport refers to the vessels of cargo capacity over 50 tons or equipped by engines of the power exceeding 37 kW.

All classifications and nomenclatures applied in this Year-book are, to a greatest possible extent, harmonized with recommendations of the Committee for Interior Transport of the Economic Commission for Europe, mostly providing the international data comparability.



Серије података код појединих грана саобраћаја разликују се у односу на податке објављене у претходним бројевима Статистичког годишњака Србије. Подаци за железнички саобраћај усклађени су с подацима из пословних извештаја "Статистика" Заједнице ЈЖ. Подаци за друмски саобраћај до 1977. године промењени су у складу са Законом о предузећима. Применом поменутог закона, из серије података за период 1978-1985. године искључен је превозни учинак остварен у радним јединицама регистрованим у делатности друмског саобраћаја, чији је виши ниво удруживања био ван делатности друмског саобраћаја. Ово је утицало и на промену података на нивоу саобраћаја – укупно.

### Основне дефиниције

Под појмом *превоз у саобраћају* подразумева се превоз путника и робе од места укрцаја до места искрцаја, односно од места утовара до места истовара. Јединица мере превозног учинка у путничком саобраћају је 1 пкм, што представља превоз једног путника на растојању од 1 километра. Јединица мере превозног учинка у теретном саобраћају је 1 ткм, што представља превоз једне тоне робе на растојању од 1 километра.

Индекс физичког обима саобраћајних услуга израчунава се на бази метода синтетичких путничких и тонских километара сведених на 1 ткм у железничком саобраћају. За израчунавање индекса физичког обима саобраћајних услуга коришћена су најновија пондерациона мерила, а као основа коришћени су подаци за период од 1996. до 2002. године. Нови коефицијенти за обрачун сведених путничких и тонских километара јесу:

	Путнички километар	Тонски километар
Железнички саобраћај	0,982	1,00
Друмски саобраћај	1,337	1,965
Градски саобраћај	1,134	-
Цевоводни	-	1,034
Саобраћај унутрашњим пловним путевима	-	0,264
Ваздушни саобраћај	8,193	14,977

Наведени коефицијенти не могу се користити за израчунавање индекса физичког обима за мања подручја (нпр. град, округ и сл.).

Индекси физичког обима ПТТ услуга израчунавају се на основу пондерисаних писмоносних и пакетских услуга, услуга платног промета, телеграфских услуга, телефонских услуга фиксне и мобилне мреже, услуга Јупак мреже и пејџинг система.

ПТТ услуге	Пондери
Писмоносне услуге	13,0986
Пакетске услуге	157,4754
Платни промет	34,5747
Телеграфски импулси	20,1591
Фиксна телефонија	1,00
Мобилна телефонија	114,8129
Пејџинг систем	6,1279
Јупак мрежа	0,0277

Врсте робе дефинисане су у складу с препорукама Комитета за унутрашњи транспорт Европске економске комисије. "Хармонизована међународна саобраћајна номенклатура робе", према којој се исказују подаци, сврстава сву робу у 22 основне групе.

Data series in some transport branches differ from data published in previous Statistical Yearbook's issues. The railway transport data have been harmonized with the data taken from the Society of Yugoslav Railways business reports "Statistics". The road transport data have been changed according to the Enterprises Law since 1977. By applying the Law mentioned above to the period 1978-1985, transportation output, realized by working units, registered in the road transport activity, with higher level of association out of the road transport activity, has been excluded from the data series. This had an effect on the data change at the total transport level.

### Basic definitions

The term *transport* is the goods' or passengers' transport from the place of loading/embarkment to the place of unloading/disembarkment. The unit of measure in passengers' transport is 1 pkm, representing the one person's transport over a distance of one kilometer. The unit of measure in goods transport is 1 tkm, representing the one ton transport over a distance of one kilometer.

The physical transport volume services' index is computed by the method of synthetic passenger and ton kilometers, converted into 1 tkm in the railway transport. For the index of the physical transport volume services calculation, the most recent weighting factors have been used, and data for period from 1996 to 2002 have been used as the base. Conversion coefficients used to calculate the passenger or ton kilometers are:

	Passenger kilometer	Ton kilometer
Railways transport	0,982	1,00
Road transport	1,337	1,965
City transport	1,134	-
Pipelines transport	-	1,034
Inland waterway transport	-	0,264
Air transport	8,193	14,977

The cited coefficients cannot be used in physical volume index calculation for smaller areas (e.g. town, district, etc. other).

Indices of physical volume of PTT services are calculated on the basis of weighted letter mail and parcel services, payment operations' services, telegraphic services, telephone services of fixed and mobile telephone network, "Yu-PAK" network, and paging system.

PTT services	Weights
Letter mail services	13,0986
Parcel services	157,4754
Payment operations	34,5747
Telegraphic impulses	20,1591
Fixed telephony	1,00
Mobile telephony	114,8129
Paging system	6,1279
Yu-PAK network	0,0277

The goods' types have been defined according to the recommendations of the Economic Commission for Europe. In accordance with Harmonized International Transport Nomenclature of Goods as the base for statistics presentation, all goods are classified into 22 main groups.

Под *унутрашњим превозом путника* подразумева се превоз који је обављен између места укрцаја и места искрцаја, под условом да се оба налазе унутар граница државне заједнице Србије и Црне Горе.

Под *међународним превозом путника* подразумева се превоз који је обављен између места укрцаја и места истовара, под условом да се бар једно или оба места налазе ван граница државне заједнице Србије и Црне Горе.

Под *унутрашњим превозом робе* подразумева се превоз који је обављен између места утовара и места истовара, под условом да се оба места налазе унутар граница државне заједнице Србије и Црне Горе.

Под *међународним превозом робе* подразумева се превоз који је обављен између места утовара и места истовара, под условом да се бар једно или оба места налазе ван граница државне заједнице Србије и Црне Горе.

*Међународни превоз робе* дели се на извоз, увоз, транзит и превоз између страних земаља.

*Извоз* представља такву врсту међународног превоза код кога се место утовара налази унутар, а место истовара изван граница државне заједнице Србије и Црне Горе.

*Увоз* представља такву врсту међународног превоза код кога се место утовара налази изван, а место истовара унутар граница државне заједнице Србије и Црне Горе.

*Транзит* представља такву врсту међународног превоза код кога се места утовара и истовара налазе изван граница државне заједнице Србије и Црне Горе, под условом да је превоз делом обављен преко територије наше земље, без прекрцаја.

*Обим промета* јесте збир количина робе из унутрашњег промета – истовара, извоза и увоза.

*Укупан промет* јесте збир укрцаних и искрцаних путника, односно утоварене и истоварене робе у станицама, лукама, пристаништима, на аеродромима и осталим утоварно-истоварним местима. Станице, луке, пристаништа и аеродроми јесу места посебно изграђена за организован прихват и отпрему путника и робе на саобраћајној мрежи појединих видова саобраћаја.

*Изманипулисана тона* јесте јединица радног учинка у претовару робе и представља једно пребацивање тоне робе с једног места на друго, или с једног превозног средства на друго.

*Писмоносна пошиљке* у унутрашњем поштанском промету само су отпремљене, а у међународном промету су и отпремљене и приспеле пошиљке. Подаци се односе на обична и препоручена писма, дописнице, тисковнице, секограме, мале пакете и вредносна писма.

*Платни промет* обухвата уплате поштанским уплатницама, уплате и исплате по жиро рачунима, штедним уложима, рачунским књижицама и исплате по инвалидским књижицама. Од 1984. године обухватају се исплате по штедним књижицама иностраних банака.

Од јануара 1965. године, у телефонском и телеграфском саобраћају, поред стварног броја телеграма и телефонских разговора обављених посредством телефонисте, за аутоматски телефонски и телеграфски саобраћај уведена је нова јединица – *импулс*.

*Девизни приходи* обухватају све приходе од превоза и других услуга у међународном путничком и теретном саобраћају које су остварила домаћа саобраћајна предузећа. Девизни приходи остварени по другим основама, као што су приходи од превоза и прелета преко територије Србије и Црне Горе, нису искључени.

## Методолошки материјали

Опширнија објашњења за спровођење статистичких истраживања из области саобраћаја објављена су у едицији СЗС *Методолошки материјали*, у свескама бр.: 34, 51, 73, 93, 127, 135, 176, 180, 200, 212, 297, 300, 302, 303, 312, 318, 328, 374, 375, 385, 386, као и у едицији РЗСС *Методологије и стандарди*, у свескама бр. 3, 8, 14, 18 и 19.

*Passenger's national transport* implies the transportation between an embarkment place and a disembarkment place, providing that both are located within the boundaries of the Serbia and Montenegro.

*Passenger's international transport* implies the transportation between an embarkment place and a disembarkment place, providing that at least one or both places are located outside the boundaries of the Serbia and Montenegro.

*National transport of goods* implies the transportation between a loading place and an unloading place, providing that both places are located within the boundaries of the Serbia and Montenegro.

*International transport of goods* implies the transportation between a loading place and an unloading place, providing that at least one or both places are located outside the boundaries of the Serbia and Montenegro.

*International transport of goods* consists of exports, imports, transit and transport between foreign countries.

*Exports* implies the international transport where the loading place is our country, and the place of unloading is outside the boundaries of the Serbia and Montenegro.

*Imports* implies the international transport where the loading place is out of our country, and the unloading place within the boundaries of the Serbia and Montenegro.

*Transit* implies the international transport where the loading/unloading place and the unloading /disembarkment place are located outside the boundaries of the Serbia and Montenegro, on condition that the transit is partly carried out through our country, without transshipment.

*Traffic volume* implies the quantity sum of goods from national traffic- unloading, exports, imports.

*Total traffic* is the passengers or goods loading / embarkment and unloading/disembarkment at stations, seaports, river-ports, airports and other loading/embarkment or unloading/disembarkment places. Stations, seaports, river-ports and airports are especially built-up areas organized for the goods or passengers loading/embarkment or unloading/disembarkment over the transport network of particular transport mode.

*A manipulative ton* is a unit of output in handling the cargo, representing one ton of goods' transport from one place to another or from one transport mean to another.

*Letter mail* in domestic traffic relates only to mail sent, and in international traffic, to both sent and received mail. Data cover regular or registered letters, post cards, printed matter, business papers, mail for the blind, small parcels, value letters.

*Payment operations* include payments by money orders, credits and payments under current accounts (giro-accounts), saving deposits, passbooks and payments made towards disability benefits. Payments by foreign banks savings-bank deposits are included since 1984.

*Impulse*, as a new service unit in the automatic telegraph and telephone traffic, besides the exact telegrams and telephone calls number performed by the operator, has been introduced at the beginning of January 1965.

*Foreign exchange receipts* refer to all receipts from transport and other services in international goods' and passengers' transport, realized by national transport organizations. Foreign exchange receipts obtained from other sources, as receipts from transport and flights over the territory of Serbia and Montenegro, are excluded.

## Methodological papers

Transport Statistics explanations containing more details are published in the Federal Statistical Office's Edition Methodological papers No. 34, 51, 73, 93, 127, 135, 176, 180, 200, 212, 297, 300, 302, 303, 312, 318, 328, 374, 375, 385, 386, issued by Federal Statistical Office, and in the Statistical Office of the Republic of Serbia Edition Methodological papers No. 3, 8, 14, 18 and 19.

20.1. ИНДЕКСИ ФИЗИЧКОГ ОБИМА УСЛУГА САОБРАЋАЈА,  
СКЛАДИШТЕЊА И ВЕЗА<sup>1)2)</sup>, 2001-2006.PHYSICAL VOLUME INDICES OF TRANSPORT, STORAGE AND  
COMMUNICATIONS SERVICES<sup>1)2)</sup>, 2001-2006

2001=100

2001=100

Саобраћај / Transport		Саобраћај унутр. пловним путевима Inland waterway transport	Ваздушни саобраћај Air transport	Поштанске активности и телекомуникације / Post activities and telecommunications						
укупно Total	копнени / Land transport					свега All	поштанске активности Post activities	телекомуникације Telecommunications		
	свега All			железнички Railway transport	друмски <sup>3)</sup> Road transport				цевоводни Pipelines transport	градски City transport

## САОБРАЋАЈ - УКУПНО / TRANSPORT - TOTAL

2001	100,0	100,0	100,0	100,0	100,0	100,0	100,0	100,0	100,0	100,0	100,0
2002	106,9	100,6	106,1	96,1	115,6	101,2	110,2	120,1	103,5	103,7	103,4
2003	112,2	99,6	112,3	91,4	122,6	99,5	84,9	139,8	128,3	95,5	130,2
2004	117,5	101,1	131,7	82,5	137,6	102,1	109,7	152,4	158,0	124,4	160,0
2005	122,7	116,8	138,7	117,3	137,9	100,4	165,0	133,7	212,0	130,2	216,8
2006	135,5	134,1	162,6	134,1	147,3	115,8	166,8	137,3	371,2	140,1	384,8

## Путнички саобраћај / Passenger transport

2001	100,0	100,0	100,0	100,0	-	100,0	-	100,0	-	-	-
2002	106,3	97,8	91,2	96,0	-	101,2	-	120,2	-	-	-
2003	111,1	93,4	77,4	90,8	-	99,5	-	140,0	-	-	-
2004	115,2	92,5	78,6	86,4	-	102,1	-	152,3	-	-	-
2005	115,2	103,9	68,2	113,2	-	100,4	-	133,7	-	-	-
2006	125,2	117,8	65,5	128,7	-	115,8	-	137,4	-	-	-

## Теретни саобраћај / Freight transportation

2001	100,0	100,0	100,0	100,0	100,0	-	100,0	100,0	-	-	-
2002	109,9	109,8	113,7	96,6	115,6	-	110,2	113,5	-	-	-
2003	117,6	119,8	130,3	95,2	122,6	-	84,9	123,0	-	-	-
2004	128,6	129,2	159,1	58,3	137,6	-	109,7	174,7	-	-	-
2005	159,2	159,2	175,1	143,2	137,9	-	165,0	137,9	-	-	-
2006	185,3	187,6	212,8	167,8	147,3	-	166,8	126,8	-	-	-

1) Обавезно погледати методолошке напомене у "Саобраћај, складиштење и везе".

2) На бази пондерисаних услуга.

3) Индекс је делимично повећан због промене обухвата извештајних јединица.

1) See obligatorily methodological remarks "Transport, storage and communications".

2) Based on weighted services.

3) Index is partly increased due to reporting units' increased coverage.

20.2. ИНДЕКСИ ФИЗИЧКОГ ОБИМА УСЛУГА САОБРАЋАЈА,  
СКЛАДИШТЕЊА И ВЕЗА<sup>1)</sup>, 2001-2006.PHYSICAL VOLUME INDICES OF TRANSPORT, STORAGE AND  
COMMUNICATIONS SERVICES<sup>1)</sup>, 2001-2006

2005 = 100

2005 = 100

	2001	2002	2003	2004	2005	2006	
<b>Саобраћај – укупно</b>	81,5	87,1	91,4	95,8	<b>100,0</b>	110,4	<b>Transport – total</b>
Копнени	85,6	86,1	85,3	86,6	100,0	114,8	Land transport
Железнички	72,1	76,5	81,0	95,0	100,0	117,2	Railways transport
Друмски	85,3	81,9	77,9	70,3	100,0	114,3	Road transport
Цевоводни	72,5	83,8	88,9	99,8	100,0	106,8	Pipelines transport
Градски	99,6	100,8	99,1	101,7	100,0	115,3	City transport
Саобраћај унутрашњим пловним путевима	60,6	66,8	51,5	66,5	100,0	101,1	Inland waterway transport
Ваздушни	74,8	89,8	104,6	114,0	100,0	102,7	Air transport
<b>Везе</b>	47,2	48,8	60,5	74,6	<b>100,0</b>	175,1	<b>Communications</b>
Поштанске активности	76,8	79,7	73,3	95,5	100,0	107,6	Post activities
Телекомуникације	46,1	47,7	60,1	73,8	100,0	177,5	Telecommunications

1) Обавезно погледати методолошке напомене у "Саобраћај, складиштење и везе".

1) See obligatorily methodological remarks "Transport, Storage and Communications".

20.3. ДЕВИЗНИ ПРИХОДИ ПРЕДУЗЕЋА ИЗ ОБЛАСТИ  
САОБРАЋАЈА, СКЛАДИШТЕЊА И ВЕЗА<sup>1)</sup>, 2001-2006.FOREIGN CURRENCY RECEIPTS OF TRANSPORT, STORAGE AND  
COMMUNICATIONS ENTERPRISES<sup>1)</sup>, 2001-2006

хиљ. USD

thous. USD

	2001	2002	2003	2004	2005	2006	
Друмски саобраћај	14659	14023	13920	16724	21801	36309	Road transport
Саобраћај унутрашњим пловним путевима	8393	9792	9850	10534	12112	13500	Inland waterway transport
Ваздушни саобраћај	154320	105528	145721	147098	130096	130975	Air transport
Претовар	1698	2319	2350	3134	2603	2450	Cargo handling

<sup>1)</sup> Нису укључени приходи од прелета страних авиона преко територије Србије и Црне Горе, приходи од пристајања страних бродова у пристаништа, као и приходи од других услуга које пружају предузећа ван делатности саобраћаја, складиштења и веза. Укључени су девизни приходи од транзита.

Девизни приходи од железничког саобраћаја за сада нису расположиви, јер су током претходног периода обрачунавани на нивоу Заједнице југословенских железница, а не по железничким транспортним предузећима.

<sup>1)</sup> Receipts from flights of foreign aircrafts over the territory of Serbia and Montenegro, receipts from dockage of foreign vessels in river-ports as well as receipts from other enterprises services activities out of transport, storage and communications, not included. Foreign exchange receipts from transit included.

Foreign exchange receipts in railway transport are not available at present, as they were calculated in previous period by the Society of Yugoslav Railways, but not by railway transport enterprises.

20.4. ПРЕВОЗНИ КАПАЦИТЕТИ ПРЕДУЗЕЋА ИЗ ОБЛАСТИ  
САОБРАЋАЈА, СКЛАДИШТЕЊА И ВЕЗА<sup>1)</sup>, 2001-2006.CARRYING CAPACITY OF TRANSPORT, STORAGE AND  
COMMUNICATIONS ENTERPRISES<sup>1)</sup>, 2001-2006

	Путничка места, хиљ. <i>Passenger capacity, thous.</i>							Тона носивости, хиљ. тона <i>Ton of carrying capacity, thous. tons</i>						Цево-водни, км <i>Pipe-lines, km</i>
	укупно <i>Total</i>	копнени сао-браћај <i>Land transport</i>	желез-нички <i>Rail-ways</i>	друмски <i>Road</i>	градски <i>City</i>	саобраћај унутраш-њим пловним путевима <i>Inland water way</i>	ваз-душни <i>Air</i>	укупно <i>Total</i>	копнени сао-браћај <i>Land transport</i>	желез-нички <i>Rail-ways</i>	друмски <i>Road</i>	саобраћај унутраш-њим пловним путевима <i>Inland water way</i>	ваз-душни <i>Air</i>	
2001	1191	593	54	111	428	0,5	4,4	1864	689	635	54	485	0,5	1541
2002	1160	578	51	98	429	0,5	3,1	1717	643	598	45	431	0,4	1541
2003	1220	608	49	98	461	0,5	3,2	1597	581	541	40	435	0,4	1541
2004	1204	600	49	99	452	0,3	3,2	1389	503	479	24	383	0,4	1541
2005	1170	584	49	106	429	0,2	2,1	1456	526	496	30	404	0,2	1541
2006	1300	649	49	139	461	0,2	1,7	1450	470	439	31	531	0,3	1541

20.5. РАД ПРЕДУЗЕЋА ИЗ ОБЛАСТИ САОБРАЋАЈА,  
СКЛАДИШТЕЊА И ВЕЗА, 2001-2006.OPERATIONS OF TRANSPORT, STORAGE AND  
COMMUNICATIONS ENTERPRISES, 2001-2006

мил.

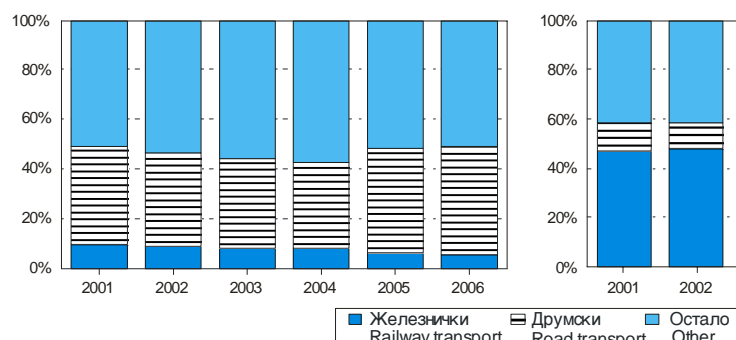
mill.

	2001	2002	2003	2004	2005	2006	
<b>Путнички километри</b>	<b>10857</b>	<b>10832</b>	<b>10569</b>	<b>10668</b>	<b>11415</b>	<b>12792</b>	<b>Passenger-kilometers</b>
Копнени саобраћај	9946	9737	9294	9281	10197	11540	Land transport
Железнички саобраћај	1045	953	809	821	715	684	Railways transport
Друмски саобраћај	4257	4086	3865	3676	4820	5480	Road transport
Градски саобраћај	4644	4698	4620	4784	4662	5376	City transport
Саобраћај унутрашњим пловним путевима	-	-	-	-	-	-	Inland waterway transport
Ваздушни саобраћај	911	1095	1275	1387	1218	1252	Air transport
<b>Тонски километри</b>	<b>4206</b>	<b>4681</b>	<b>4808</b>	<b>5603</b>	<b>6830</b>	<b>7787</b>	<b>Ton-kilometers</b>
Копнени саобраћај	3219	3594	3969	4480	5202	6142	Land transport
Железнички саобраћај	1989	2262	2591	3164	3481	4232	Railways transport
Друмски саобраћај	475	459	452	277	680	798	Road transport
Цевоводни саобраћај <sup>1)</sup>	755	873	926	1039	1041	1112	Pipelines transport <sup>1)</sup>
Саобраћај унутрашњим пловним путевима	983	1082	834	1115	1622	1640	Inland waterway transport
Ваздушни саобраћај	4,3	4,9	5,3	7,5	5,9	5,5	Air transport

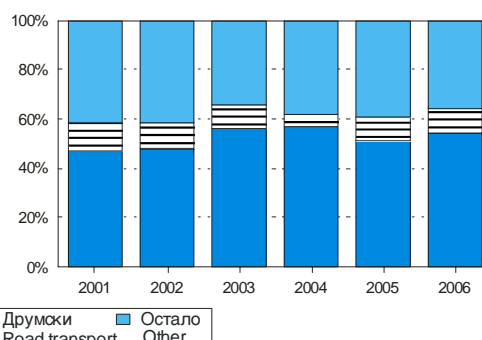
<sup>1)</sup> Подаци се односе на збир тонских километара нафтевода и гасовода.

<sup>1)</sup> Data refer to the sum of oil and gas ton-kilometers pipelines.

Граф 20.1. УЧЕШЋЕ ЖЕЛЕЗНИЧКОГ ДРУМСКОГ  
САОБРАЋАЈА У УКУПНИМ  
ПУТНИЧКИМ КИЛОМЕТРИМА  
SHARE OF RAILWAY AND ROAD TRANSPORT  
IN TOTAL PASSENGER-KILOMETRES



Граф 20.2. УЧЕШЋЕ ЖЕЛЕЗНИЧКОГ ДРУМСКОГ  
САОБРАЋАЈА У УКУПНИМ  
ТОНСКИМ КИЛОМЕТРИМА  
SHARE OF RAILWAY AND ROAD TRANSPORT  
IN TOTAL TON-KILOMETRES



20.6. ЗАПОСЛЕНИ У ПРЕДУЗЕЋИМА ИЗ ОБЛАСТИ САОБРАЋАЈА,  
СКЛАДИШТЕЊА И ВЕЗА, 2001-2006.

EMPLOYEES IN TRANSPORT, STORAGE AND  
COMMUNICATIONS ENTERPRISES, 2001-2006

Просек месечних стања

Average of months

	2001	2002	2003	2004	2005	2006	
<b>Саобраћај</b>	<b>78003</b>	<b>73026</b>	<b>69180</b>	<b>65327</b>	<b>59015</b>	<b>55386</b>	<b>Transport</b>
Железнички	30665	28883	27561	26211	22271	20857	Railways transport
Друмски	16516	14765	13574	12261	11775	11203	Road transport
Цевоводни	1522	1494	1481	1389	1317	1509	Pipelines transport
Градски	16885	16116	16512	15697	14970	15496	City transport
Саобраћај унутрашњим пловним путевима	3465	3156	2806	2327	1754	1700	Inland waterway transport
Ваздушни	6340	6155	5112	4919	3087	2744	Air transport
Претовар	2610	2457	2142	1914	1891	1800	Cargo handling
<b>Веже</b>	<b>31843</b>	<b>31625</b>	<b>31918</b>	<b>31778</b>	<b>28328</b>	<b>27818</b>	<b>Communications</b>
Поштанске активности	18365	18081	17969	17974	15671	...	Post activities
Телекомуникације	13478	13544	13949	13804	12657	...	Telecommunications

20.7. ПОГОНСКА СНАГА ПРЕДУЗЕЋА ИЗ ОБЛАСТИ  
САОБРАЋАЈА, СКЛАДИШТЕЊА И ВЕЗА, 2001-2006.

GENERATING POWER OF TRANSPORT, STORAGE AND  
COMMUNICATIONS ENTERPRISES, 2001-2006

хиљ. kW

thous. kW

	2001	2002	2003	2004	2005	2006	
<b>Парни мотори</b>	<b>1,4</b>	<b>1,4</b>	<b>1,4</b>	<b>1,4</b>	<b>1,4</b>	<b>1,4</b>	<b>Steam engines</b>
Железнички саобраћај	1,4	1,4	1,4	1,4	1,4	1,4	Railways transport
<b>Мотори с унутрашњим сагоревањем</b>	<b>2020</b>	<b>1848</b>	<b>1816</b>	<b>1714</b>	<b>1815</b>	<b>1714</b>	<b>Internal-combustion engines</b>
Железнички саобраћај	260	244	232	232	220	198	Railways transport
Друмски саобраћај	800	750	681	579	664	570	Road transport
Градски саобраћај	513	512	565	553	598	603	City transport
Саобраћај унутрашњим пловним путевима	77	69	65	54	60	70	Inland waterway transport
Ваздушни саобраћај	367	270	270	270	270	270	Air transport
Претовар	2,9	2,9	2,8	2,7	2,6	2,8	Cargo handling
<b>Електрични мотори</b>	<b>867</b>	<b>870</b>	<b>869</b>	<b>816</b>	<b>795</b>	<b>761</b>	<b>Electric engines</b>
Железнички саобраћај	816	814	813	761	739	702	Railways transport
Градски саобраћај	51	56	56	56	56	59	City transport

**20.8. ПОТРОШЊА ГОРИВА И ЕЛЕКТРОЕНЕРГИЈЕ ПРЕДУЗЕЋА ИЗ  
ОБЛАСТИ САОБРАЋАЈА, СКЛАДИШТЕЊА И ВЕЗА,  
2001-2006.**
**CONSUMPTION OF FUEL AND ELECTRICITY BY  
TRANSPORT, STORAGE AND COMMUNICATIONS  
ENTERPRISES, 2001-2006**

	2001	2002	2003	2004	2005	2006	
<b>Чврста горива – укупно, хиљ. тона</b>	<b>0,3</b>	<b>0,2</b>	<b>0,4</b>	<b>0,3</b>	<b>0,6</b>	<b>0,9</b>	<b>Solid fuels, thous. tons – total</b>
Железнички саобраћај	0,3	0,2	0,4	0,3	0,6	0,9	Railways transport
<b>Течна горива – укупно, хиљ. тона</b>	<b>220</b>	<b>235</b>	<b>234</b>	<b>236</b>	<b>246</b>	<b>260</b>	<b>Liquid fuels, thous. tons – total</b>
Железнички саобраћај	11	12	12	13	13	13	Railways transport
Друмски саобраћај	62	64	61	60	71	76	Road transport
Градски саобраћај	58	61	66	66	70	73	Urban transport
Саобраћај унутрашњим пловним путевима	19	19	18	17	17	18	Inland waterway transport
Ваздушни саобраћај	61	69	68	75	68	72	Air transport
Претовар <sup>1)</sup>	8,8	9,7	9,0	5,4	7,1	8,0	Cargo handling <sup>1)</sup>
<b>Електроенергија – укупно, хиљ. MWh</b>	<b>...</b>	<b>...</b>	<b>...</b>	<b>...</b>	<b>...</b>	<b>...</b>	<b>Electricity, thousands of MWh – total</b>
Железнички саобраћај	159	168	173	190	199	207	Railways transport
Ценоводни	...	...	...	...	...	...	Pipelines transport
Градски саобраћај	36	41	53	45	47	45	City transport
Претовар <sup>1)</sup>	6,5	5,6	5,6	2,4	3,4	4,1	Cargo handling <sup>1)</sup>

<sup>1)</sup> Потрошња се односи на вучна средства и на средства за руковање теретом.<sup>1)</sup> Consumption refers to pulling and cargo handling means.
**20.9. СРЕДСТВА ЖЕЛЕЗНИЧКОГ САОБРАЋАЈА, 2001-2006.**
**RAILWAY ASSETS, 2001-2006**

Стање 31. децембра

As of 31 December

	Стварна дужина пруге, km Effective length of tracks, km					Локомотиве Locomotives		Путнички колски парк и моторна кола <sup>1)</sup> Passenger wagon stock and motor trains <sup>1)</sup>		Теретни колски парк Freight wagon stock	
	укупно Total	нормални колосек Normal gage		узани колосеци Narrow gage	од укупног електри- фицирања Of total electrification	број Number	снага, хиљ. kW Power, thous. kW	број Number	седишта, хиљ. Seats, thous.	број Number	тоне носивости, хиљ. Tons of carrying capacity, thous.
		свега All	двоколо- сечна пруга Double gage								
2001	3809	3809	276	-	1217	428	1004	813	52	14829	618
2002	3809	3809	276	-	1247	415	991	816	50	13609	588
2003	3809	3809	276	-	1247	405	979	794	49	12077	541
2004	3809	3809	276	-	1247	395	928	793	49	10406	479
2005	3809	3809	276	-	1254	368	898	804	49	10561	496
2006	3809	3809	276	-	1254	345	840	784	49	9014	439

<sup>1)</sup> Нису укључена кола за службене потребе.<sup>1)</sup> Wagons for business purposes excluded.
**20.10. РАД ПРЕВОЗНИХ СРЕДСТАВА ЖЕЛЕЗНИЧКОГ САОБРАЋАЈА,  
2001-2006.**
**USE OF TRANSPORT EQUIPMENT OF RAILWAY  
TRANSPORT, 2001-2006**

	Локомотивски km, хиљ. Locomotive km, thous.				Брутотонски km, мил. Gross-ton km, mill.			Превезени путници Passengers transported		Превезена роба Goods carried	
	укупно Total	од тога: возни km, хиљ. Of which: train km, thous.			укупно Total	путнички саобраћај Passenger transport	теретни саобраћај Freight trans- port	путници Passen- gers	путнички киломе-три Passenger- kilometres	роба Goods	тонски киломе- три Ton- kilometers
		свега All	путнички саобраћај Passenger transport	теретни саобраћај Freight transport							
2001	23982	21858	17363	4495	7071	3039	4032	9243	1045	8721	1989
2002	25646	23437	18354	5083	7420	3320	4600	8432	953	9477	2262
2003	26089	23717	18163	5554	8384	3149	5235	7234	809	10881	2591
2004	27396	25046	18592	6454	9541	3202	6339	7569	821	12294	3164
2005	27343	24878	17843	7035	10036	3103	6933	6492	713	12568	3482
2006	28271	25554	17504	8050	11215	3031	8184	6445	684	14139	4232

20.11. ПРОМЕТ ПУТНИКА И РОБЕ У ЖЕЛЕЗНИЧКИМ СТАНИЦАМА,  
2001-2006.PASSENGERS' AND GOODS TRAFFIC<sup>1</sup> IN RAILWAY  
STATIONS, 2001-2006

	2001	2002	2003	2004	2005	2006	
Железничке станице	373	373	373	337	578	553	Railway stations
Отпутовали путници, хиљ.	8695	7667	6431	6430	5764	5389	Passengers departed, thous.
Промет робе, хиљ. тона	11839	11947	12879	14513	14219	13567	Goods traffic, thous. tons
Утовар	5266	5255	5662	7212	7214	6563	Loading
Истовар	6573	6692	7217	7301	7005	7004	Unloading

20.12. СРЕДСТВА И РАД ПРЕДУЗЕЋА САОБРАЋАЈА  
УНУТРАШЊИМ ПЛОВНИМ ПУТЕВИМА<sup>1</sup>), 2001-2006.EQUIPMENT AND OPERATIONS OF ENTERPRISES OF  
INLAND WATERWAY TRANSPORT<sup>1</sup>), 2001-2006

	Путнички саобраћај Passenger transport				Теретни саобраћај Freight transport								
	путнички бродови Passenger vessels		преве- зени пут- ници, хиљ. Passen- gers trans- ported, thous.	путни- чки km, мил. Passen- ger- kilo- meters, mill.	теретни бродови Cargo vessels		превоз терета, хиљ. тона Transport of goods, thous. ton						тонски km, мил. Ton- kilome- ters, mill.
	укупно Total	путничка места, хиљ. Passen- ger seats, thous.			укупно <sup>2)</sup> Total <sup>2)</sup>	носи- вост, хиљ. тона Carrying capacity, thous. tons	свега All	унутра- шњи превоз National transport	извоз Exports	увоз Imports	транзит Transit	превоз међу страним пристан. Traffic between foreign ports <sup>2)</sup>	
2001	8	0,5	-	-	437	485	3609	2767	178	550	42	71	983
2002	7	0,5	-	-	476	431	3796	2880	326	496	67	27	1083
2003	7	0,5	-	-	470	435	2664	1952	150	398	108	56	835
2004	7	0,3	-	-	468	383	3295	2412	151	614	84	35	1115
2005	7	0,2	-	-	425	404	6360	5158	323	687	154	38	1622
2006	7	0,2	-	-	603	531	5840	4541	357	626	294	22	1640

<sup>1</sup>) Од 1986. речни путнички бродови воде се у инвентарном стању предузећа путничког саобраћаја, али се њима не обавља превоз путника.

<sup>2</sup>) Укупан број теретних бродова односи се на инвентарско стање, а не на број регистрованих бродова који су спремни за пловидбу у техничком смислу.

<sup>1</sup>) Since 1986, river passenger ships have been considered as an inventory of passenger transport associated labor enterprises, but being not engaged in passengers transport.

<sup>2</sup>) Total number of freight ships refers to stock situation, but not to the registered ships number, technically ready for sailing.

20.13. РЕГИСТРОВАНА ФЛОТА САОБРАЋАЈА УНУТРАШЊИМ  
ПЛОВНИМ ПУТЕВИМА, ПО ГОДИНАМА ГРАДЊЕ,  
КРАЈ 2006.REGISTERED INLAND WATERWAY FLEET  
BY YEARS OF CONSTRUCTION,  
END OF 2006

	Укупно Total	До 1919 Until 1919	1920 1929	1930 1939	1940 1949	1950 1959	1960 1969	1970 1979	1980 1989	1990 2005	2006	
Тегљачи	85	4	1	3	7	12	35	17	4	2	-	Tugs
Потискивачи	41	-	-	-	1	-	15	17	8	-	-	Push tugs
Моторни теретњаци	64	-	-	-	-	-	11	31	21	1	-	Self-propelled barges
Моторни танкови	5	-	-	-	-	2	2	1	-	-	-	Tankers
Тегљенице	110	11	-	-	4	24	47	19	5	-	-	Dumb barges
Тегљенице танкови	38	1	-	-	1	15	21	-	-	-	-	Dumb tankers
Потиснице	260	-	-	-	-	-	94	105	56	5	-	Pushed barges

20.14. ПРОМЕТ РОБЕ У РЕЧНИМ ПРИСТАНИШТИМА,  
2001-2006.GOODS' TRAFFIC AT RIVER PORTS,  
2001-2006

хиљ. тона

thous. tons

	Промет Traffic									Транзит Transit		
	укупно <sup>1</sup> ) Total traffic <sup>1</sup> )			унутрашњи National traffic			с иностранством International traffic					
	укупно Total	утовар Loading	истовар Unloading	укупно Total	утовар Loading	истовар Unloading	укупно Total	извоз Exports	увоз Imports	укупно Total	узводно Upstream	низводно Down- stream
2001	8343	3105	5238	5534	2767	2767	2809	338	2471	2319	1220	1099
2002	8985	3966	5019	5761	2880	2880	3224	1085	2139	2703	1646	1057
2003	6894	2360	4534	3904	1952	1952	2990	408	2582	2603	1734	869
2004	8717	2876	5841	4824	2412	2412	3893	464	3429	3288	2164	1124
2005	15046	6338	8708	10318	5159	5159	4728	1179	3549	4400	2105	2295
2006	14024	6045	7979	9146	4573	4573	4878	1472	3406	4512	2322	2190

<sup>1</sup>) Без транзита.

<sup>1</sup>) Transit excluded.

20.15. ПРОМЕТ С ИНОСТРАНСТВОМ У РЕЧНИМ ПРИСТАНИШТИМА,  
ПО ВРСТИ РОБЕ, 2001-2006.INTERNATIONAL TRAFFIC AT RIVER PORTS BY  
COMMODITIES, 2001-2006

хиљ. тона

thous. tons

	2001	2002	2003	2004	2005	2006	
<b>Извоз</b>	<b>338</b>	<b>1085</b>	<b>408</b>	<b>464</b>	<b>1179</b>	<b>1472</b>	<b>Exports</b>
Жито	15	504	91	26	503	739	Cereals
Свеже воће и поврће	-	1,1	-	-	-	-	Fresh fruit and vegetables
Остали прехранбени производи, пиће и дукан	16	141	53	63	25	8,6	Other food products, beverages and tobacco
Семе, уљани ораси, уља и масти	-	3,5	2,4	-	4,0	-	Seeds, oil nuts, oils and fats
Дрво и плута	28	34	17	13	8,0	6,4	Wood and cork
Ђубрива	15	8,4	12	14	9,0	6,6	Fertilizers
Сирови неметални минерали	23	21	15	10	167	276	Non-metallic minerals, crude
Руде гвожђа, старо гвожђе	11	25	4,3	14	3,0	9,5	Iron ore, scrap iron
Руде и концентрати обојених метала	39	2,7	17	33	25	5,5	Nonferrous metal ores and concentrates
Остале сировине	4	9,3	3,4	1,0	-	-	Other raw materials
Чврста горива	-	1,4	-	2,0	15	17	Solid fuels
Нафта и производи нафте, гас	4	128	68	46	65	77	Crude petroleum and derivatives, gas
Катрани, деривати угља и природног гаса	-	2,2	-	-	-	-	Tars, coal derivatives and natural gas
Хемијски производи	6	-	1,3	2,0	11	3,0	Chemical products
Креч, цемент и остала минерална роба	-	2,0	3,1	3,0	45	54	Lime, cement and other mineral goods
Метали	149	170	105	189	268	247	Metals
Метални производи	10	23	12	45	2,0	4,8	Metal products
Машине и транспортни уређаји	1	0,7	-	1,0	18	9,3	Machinery and transport equipment
Разна роба	17	7,7	3,5	2,0	11	8,3	Miscellaneous commodities
Специјалне трансакције	-	-	-	-	-	-	Special transactions
Денчане пошиљке и пакети	-	-	-	-	-	-	Goods in lots and parcels
Режијске пошиљке	-	-	-	-	-	-	Employees' lots and parcels
<b>Увоз</b>	<b>2471</b>	<b>2139</b>	<b>2582</b>	<b>3429</b>	<b>3579</b>	<b>3406</b>	<b>Imports</b>
Жито	110	39	56	101	34	20	Cereals
Свеже воће и поврће	1	-	-	-	2,0	-	Fresh fruit and vegetables
Остали прехранбени производи, пиће и дукан	308	221	152	182	75	55	Other food products, beverages and tobacco
Семе, уљани ораси, уља и масти	7	-	-	-	3,0	8,4	Seeds, oil nuts, oils and fats
Дрво и плута	6	1,2	2,0	1,0	1,0	0,9	Wood and cork
Ђубрива	110	134	190	325	313	362	Fertilizers
Сирови неметални минерали	142	155	69	177	145	129	Non-metallic minerals, crude
Руде гвожђа, старо гвожђе	481	535	946	1208	1402	1621	Iron ore, scrap iron
Руде и концентрати обојених метала	91	29	140	64	116	87	Nonferrous metals ores and concentrates
Остале сировине	20	19	14	19	18	16	Other raw materials
Чврста горива	298	307	446	573	564	409	Solid fuels
Нафта и производи нафте, гас	559	320	164	167	447	256	Crude petroleum and derivatives, gas
Катрани, деривати угља и природног гаса	1	1,0	0,1	-	5,0	-	Tars, coal derivatives and natural gas
Хемијски производи	74	41	17	20	53	32	Chemical products
Креч, цемент и остала минерална роба	3	7,6	3,2	52	18	-	Lime, cement and other mineral goods
Метали	148	231	277	404	294	376	Metals
Метални производи	72	69	70	87	15	13	Metal products
Машине и транспортни уређаји	1	0,2	1,7	7,0	37	3,7	Machinery and transport equipment
Разна роба	39	29	34	42	37	17	Miscellaneous commodities
Специјалне трансакције	-	-	-	-	-	-	Special transactions
Денчане пошиљке и пакети	-	-	-	-	-	-	Goods in lots and parcels
Режијске пошиљке	-	-	-	-	-	-	Employees' lots and parcels
<b>Транзит</b>	<b>2319</b>	<b>2703</b>	<b>2603</b>	<b>3288</b>	<b>4400</b>	<b>4512</b>	<b>Transit</b>
Жито	469	583	370	556	1281	1238	Cereals
Свеже воће и поврће	2	-	-	-	1,0	-	Fresh fruit and vegetables
Остали прехранбени производи, пиће и дукан	180	315	518	438	114	20	Other food products, beverages and tobacco
Семе, уљани ораси, уља и масти	4	8,9	2,0	6,0	24	10	Seeds, oil nuts, oils and fats
Дрво и плута	8	7,8	7,0	13	2,0	9,3	Wood and cork
Ђубрива	103	119	172	160	107	79	Fertilizers
Сирови неметални минерали	61	18	12	65	143	320	Non-metallic minerals, crude
Руде гвожђа, старо гвожђе	741	1 085	809	936	1567	1669	Iron ore, scrap iron
Руде и концентрати обојених метала	32	46	55	33	55	66	Nonferrous metal ores and concentrates
Остале сировине	2	11	10	17	23	6,6	Other raw materials
Чврста горива	3	23	60	201	203	127	Solid fuels
Нафта и производи нафте, гас	-	-	7,0	33	79	93	Crude petroleum and derivatives, gas
Катрани, деривати угља и природног гаса	2	-	-	-	2,0	-	Tars, coal derivatives and natural gas
Хемијски производи	49	11	12	11	13	20	Chemical products
Креч, цемент и остала минерална роба	23	2,5	10	7,0	33	2,1	Lime, cement and other mineral goods
Метали	173	243	343	544	436	648	Metals
Метални производи	32	57	63	49	6,0	11	Metal products
Машине и транспортни уређаји	12	27	27	39	113	76	Machinery and transport equipment
Разна роба	423	144	126	180	176	117	Miscellaneous commodities
Специјалне трансакције	-	0,6	-	-	-	-	Special transactions
Денчане пошиљке и пакети	-	1,2	-	-	-	-	Goods in lots and parcels
Режијске пошиљке	-	-	-	-	-	-	Employees' lots and parcels



20.16. СРЕДСТВА И РАД ПРЕДУЗЕЋА ВАЗДУШНОГ САОБРАЋАЈА,  
2001-2006.EQUIPMENT AND OPERATIONS OF AIR TRANSPORT  
ENTERPRISES, 2001-2006

	Авиони <i>Aircrafts</i>		Дужина линија, km <sup>1)</sup> <i>Length of scheduled services km<sup>1)</sup></i>	Деонички летови <i>Route flights</i>	Авио-км, хиљ. <i>Aircraft- kilometers flown, thous.</i>	Часови летења <i>Hours flown</i>	Превезени путници, хиљ. <i>Passengers transported, thous.</i>	Путнички km, мил. <i>Passenger- kilometers, mill.</i>	Превезени терет <sup>2)</sup> , тона <i>Cargo carried<sup>2)</sup>, tons</i>	Тонски km, хиљ. <i>Ton-kilometers thous.</i>
	укупно <i>Total</i>	путничка места <i>Passenger seats</i>								
УКУПНО / TOTAL										
2001	34	4379	98145	14696	12221	24417	1080	912	3828	4308
2002	25	3140	105510	17166	15388	32180*	1107	1097	4262	4890
2003	25	3227	76310	19146	17665	32154*	1188*	1276	4393	5297
2004	25	3246	85510	21379	19062	37302	1289	1387	6058	7524
2005	17	2060	90735	18664	17178	33443	1122	1219	4945	5937
2006	15	1694	63965	21020	18190	37273*	1216	1252	4678	5464
Линијски превоз / Scheduled										
2001	...	...	...	14000	11529	23103	1020	850	3827	4305
2002	...	...	...	16137	14387	30321	1008	992	4258	4889
2003	...	...	...	17205	15450	28451	1033	1061	3917	4866
2004	...	...	...	19729	16813	33617	1098	1115	5141	6673
2005	...	...	...	17048	14743	29936	936	975	3911	4983
2006	...	...	...	19815	16643	34610	1115	1111	3516	4381
Превоз по уговору / Non-Scheduled										
2001	...	...	...	696	692	1314	60	62	1	3
2002	...	...	...	1029	1001	1859	99	105	4	1
2003	...	...	...	1941	2215	3703	155	215	476	431
2004	...	...	...	1650	2249	3685	191	272	917	851
2005	...	...	...	1616	2435	3507	186	244	1034	954
2006	...	...	...	1205	1547	2663	101	141	1162	1083

\* Исправљен податак.

\* Corrected data.

<sup>1)</sup> Дужина свих унутрашњих и међународних линија на којима је обављен саобраћај током године, без обзира на број летова.<sup>1)</sup> All national and international lines length, irrespective of flights number during the year.<sup>2)</sup> Под појмом терет подразумева се збир вишка пртљага, робе и поште.<sup>2)</sup> Cargo carried includes luggage, goods and mail surpluses sum.20.17. ПРОМЕТ АВИОНА, ПУТНИКА И ТЕРЕТА НА ДОМАЋИМ  
АЕРОДРОМИМА<sup>1)</sup>, 2001-2006.PASSENGERS, AIRCRAFTS AND GOODS' TRAFFIC AT  
NATIONAL AIRPORTS<sup>1)</sup>, 2001-2006

	Отпремљени авиони <i>Aircrafts taken- off</i>	Промет путника, хиљ. <i>Passengers traffic, thous.</i>				Промет терета, тона <sup>2)</sup> <i>Cargo traffic, tons<sup>2)</sup></i>			
		укупно <i>Total</i>	отпутовали путници у домаћем саобраћају <i>Passengers departed in domestic ser- vices</i>	отпутовали путници у иностранство <i>Passengers departed abroad</i>	приспели путници из иностранства <i>Passengers arrived from abroad</i>	укупно <i>Total</i>	отпремљен терет у домаћем саобраћају <i>Cargo in na- tional transport</i>	отпремљен терет у иностранство <i>Cargo dis- patched abroad</i>	приспео терет из иностран- ства <i>Cargo arrived from abroad</i>
2001	12171	1235	258	493	484	6636	449	2124	4063
2002	14436	1401	219	594	588	7376	453	2323	4600
2003	20331	1615	229	699	689	7417	393	2302	4722
2004	18471	1814	245	786	783	9898	459	3723	5716
2005	19089	1824	228	801	795	8889	433	3231	5225
2006	14458	1328	116	600	612	9034	271	3066	5697

<sup>1)</sup> Промет се односи на домаће и стране авионе.<sup>1)</sup> Domestic and foreign aircrafts traffic.<sup>2)</sup> Збир робе и поште.<sup>2)</sup> Commodities and mail sum.

## 20.18. ПУТЕВИ КАТЕГОРИСАНИ ПО ВРСТИ КОЛОВОЗА И ПРИВРЕДНОМ ЗНАЧАЈУ, 2001-2006.

## ROADS BY TYPES OF SURFACING AND ECONOMIC IMPORTANCE, 2001-2006

km								km
	Укупно Total	Савремени коловоз Modern surfacing				Туцаник Macadam	Земљани Earthen	
		свега Total	асфалт Asphalt	бетон Concrete	коцка Cubes			
2001	37701	23514	23369	52	93	8018	6169	2001
2002	37981	23709	23552	72	85	8239	6033	2002
2003	38036	24137	23822	73	242	8429	5599	2003
2004	38507	24062	23843	78	141	8538	5907	2004
2005	38616	24312	24128	78	106	8453	5851	2005
<b>2006</b>	<b>38799</b>	<b>24744</b>	<b>24587</b>	<b>62</b>	<b>95</b>	<b>8314</b>	<b>5741</b>	
Магистрални	5122	4965	4958	-	7	52	105	Highways
Регионални	10448	9039	9039	-	-	919	422	Regional
Локални	23229	10740	10590	62	88	7343	5214	Local

20.19. ПУТЕВИ КАТЕГОРИСАНИ ПО ПРИВРЕДНОМ ЗНАЧАЈУ И ВРСТИ КОЛОВОЗА, КРАЈ 2006.<sup>1)</sup>ROADS BY ECONOMIC IMPORTANCE, TYPE OF SURFACING, END OF 2006<sup>1)</sup>

km								km
	Укупно Total	По привредном значају By economic importance			По врсти коловоза By type of surfacing			
		магистрални Highways	регионални Regional	локални Local	бетон, асфалт, коцка Concrete, asphalt, cubes	туцаник Macadam	земљани Earthen	
<b>Укупно</b>	<b>38799</b>	<b>5122</b>	<b>10448</b>	<b>23229</b>	<b>24744</b>	<b>8314</b>	<b>5741</b>	<b>Total</b>
Централна Србија	32499	3449	8649	20606	19127	8209	5163	Central Serbia
Војводина	6300	1673	1799	2563	5617	105	518	Vojvodina

<sup>1)</sup> Магистрални пут је међународни и јавни пут који повезује главне градове или важнија привредна подручја Републике или покрајина.

Регионални пут је јавни пут који повезује подручја Републике или покрајине, или који је од посебног значаја за републику или покрајину.

Локални пут је јавни пут који повезује села и насеља на територији општине, или који је од значаја за саобраћај на територији општине.

<sup>1)</sup> A highway is an international public road, connecting the major towns or important economic areas of the Republics or Provinces.

A regional road is a public road, connecting the areas of one Republic or Province, or a road of particular importance for the Republic or Province.

A local road is a public road, connecting the villages and settlements within the municipality territory, or a road of transport importance within the municipality territory.

## 20.20. СРЕДСТВА И РАД ПРЕДУЗЕЋА ДРУМСКОГ САОБРАЋАЈА, 2001-2006.

## EQUIPMENT AND OPERATIONS OF ROAD TRANSPORT ENTERPRISES, 2001-2006

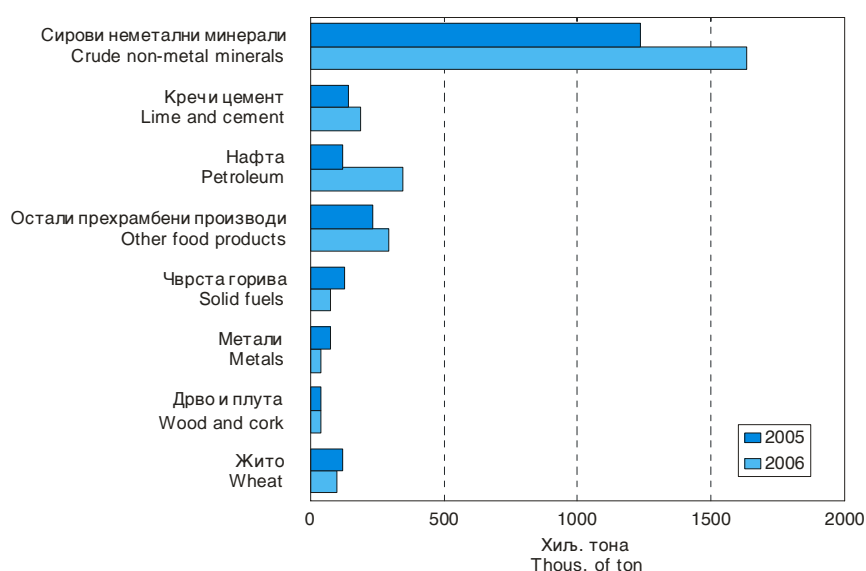
Путнички саобраћај / Passenger transport							Теретни саобраћај / Freight transport					
аутобуси Buses	пређени километри, мил. Vehicle-kilometers run, mill.	превезени путници, мил. Passengers transported, mill.	путнички километри, мил. Passenger kilometers, mill.	просечан пут путника, km Average distance per passenger journey, km	% искоришћења капацитета <sup>1)</sup> Percent of capacity utilization <sup>1)</sup>		теретна превозна средства Freight vehicles	пређени километри, мил. Vehicle-kilometers run, mill.	превезена роба, мил. тона Goods carried, mill. ton	тонски километри, мил. Ton kilometers, mill.	просечан пут робе, km Average distance of goods journey, km.	% искоришћења капацитета <sup>1)</sup> Percent of capacity utilization <sup>1)</sup>
<b>Јавни превоз / Public transport</b>												
2001	2006	150	87	4257	48,9	57,4	3697	56	3,3	475	144	57,8
2002	1951	151	88	4086	46,4	56,4	3204	52	3,2	459	143	64,8
2003	1944	164	83	3865	46,6	46,9	2530	41	2,4	452	188	77,0
2004	1973	161	80	3676	46,0	45,2	1551	34	1,8	277	154	54,4
2005	2144	175	81	4820	59,2	55,9	1946	46	3,1	680	219	86,6
2006	2168	169	84	5480	65,2	64,8	1489	83	3,7	798	216	88,9
<b>Превоз за сопствене потребе / Transport for own use</b>												
2001	...	...	...	...	...	...	...	...	...	...	...	...
2002	...	...	...	...	...	...	...	...	...	...	...	...
2003	...	...	...	...	...	...	...	...	...	...	...	...
2004	...	...	...	...	...	...	...	...	...	...	...	...
2005	...	...	...	...	...	...	...	...	...	...	...	...
2006	...	...	...	...	...	...	...	...	...	...	...	...

<sup>1)</sup> Искоришћење капацитета израчунато је као однос између остварених и понуђених путничких односно тонских километара.

<sup>1)</sup> Capacity usage degree is calculated as a ratio between offered and realized passenger or ton kilometers.

20.21. ПРЕВОЗ У ДРУМСКОМ САОБРАЋАЈУ, ПО ВРСТИ РОБЕ,  
2002-2006.TRANSPORT BY TYPES OF GOODS IN ROAD TRANSPORT, 2002-  
2006

	Превезена роба, хиљ. тона Goods carried, thous. tons					Тонски km, мил. Ton kilometers, mill.					
	2002	2003	2004	2005	2006	2002	2003	2004	2005	2006	
<b>Укупно</b>	<b>3256</b>	<b>2437</b>	<b>1811</b>	<b>3155</b>	<b>3709</b>	<b>459</b>	<b>452</b>	<b>277</b>	<b>680</b>	<b>798</b>	<b>Total</b>
Жито	111	87	50	118	101	12	14	7,5	13	25	Cereals
Свеже воће и поврће	17	6,1	6,0	15	44	11	8,9	7,1	25	54	Fresh fruit and vegetables
Остали прехранбени производи, пиће и дуван	331	213	223	233	290	56	38	35,6	77	71	Other food products, beverages and tobacco
Семе, уљани ораси, уља и масти	17	16	4,0	5	9	2,0	1,9	0,8	0	1	Seeds, oil nuts, oils and fats
Дрво и плута	79	56	48	36	38	34	28	18,3	13	14	Wood and cork
Ђубрива	41	49	44	26	31	10	12	8,3	9	10	Fertilizers
Сирови неметални минерали	657	416	160	1237	1630	56	34	20,2	199	110	Non-metallic minerals, crude
Руде гвожђа, старо гвожђе	343	15	15	6	-	11	3,5	1,4	4	-	Iron ore, scrap iron
Руде и концентрати обојених метала	28	82	86	125	120	10	10	3,4	11	17	Non-ferrous metals ores and con- centrates
Остале сировине	28	28	31	28	3	14	13	12,7	29	3	Other raw materials
Чврста горива	153	269	57	128	73	26	30	7,9	23	14	Solid fuels
Нафта и производи од нафте, гас	209	125	121	119	343	30	20	21,6	20	77	Crude petroleum and derivatives, gas
Катрани, деривати угља и природног гаса	1,1	-	-	20	-	0,4	-	-	16	-	Tars, coal derivatives and natural gas
Хемијски производи	35	22	21	42	132	18	13	10,4	16	70	Chemical products
Креч, цемент и остала минерална роба	108	101	70	146	191	24	20	12,3	40	35	Lime, cement and other mineral goods
Метали	188	107	39	75	40	31	26	25,8	26	7	Metals
Метални производи	51	25	32	243	271	13	88	9,7	85	76	Metal products
Машине и транспортни уређаји	8,5	8,6	29	52	107	2,9	3,2	3,5	14	35	Machinery and transport equipment
Разна роба	831	781	756	18	286	97	88	70,4	5	179	Miscellaneous commodities
Специјалне трансакције	0,4	0,3	-	2	-	0,2	-	-	1	-	Special transactions
Режијске пошиљке	-	-	-	481	-	-	0,1	-	54	-	Registered parcels
Денчане пошиљке	19	30	19	-	-	0,5	0,4	0,1	-	-	Goods in lots

Граф 20.3. ПРЕВОЗ РОБЕ У ДРУМСКОМ САОБРАЋАЈУ, ПО ЗНАЧАЈНИМ ВРСТАМА РОБЕ  
GOODS TRANSPORT IN ROAD TRANSPORT BY MAJOR GOODS

**20.22. ПРОМЕТ С ИНОСТРАНСТВОМ У ДРУМСКОМ  
САОБРАЋАЈУ, ПО ВРСТИ РОБЕ, 2002-2006.**
**INTERNATIONAL TRAFFIC BY TYPE OF COMMODITY IN ROAD  
TRANSPORT, 2002-2006**

	Извоз, хиљ. тона <i>Exports, thous. tons</i>					Увоз, хиљ. тона <i>Imports, thous. tons</i>					
	2002	2003	2004	2005	2006	2002	2003	2004	2005	2006	
<b>Укупно</b>	<b>2772</b>	<b>...</b>	<b>2807</b>	<b>3557</b>	<b>3872</b>	<b>2958</b>	<b>...</b>	<b>2659</b>	<b>2735</b>	<b>3729</b>	<b>Total</b>
Жито	279	...	240	437	384	9,2	...	21	19	55	Cereals
Свеже воће и поврће	251	...	267	361	271	248	...	228	219	422	Fresh fruit and vegetables
Остали прехранбени производи, пиће и дуван	320	...	312	303	642	307	...	145	94	402	Other food products, beverages and tobacco
Семе, уљани ораси, уља и масти	40	...	10	92	61	26	...	8	59	22	Seeds, oil nuts, oils and fats
Дрво и плута	195	...	205	238	127	360	...	253	299	181	Wood and cork
Ђубрива	13	...	107	41	44	9,4	...	2,6	2,2	2,4	Fertilizers
Сирови неметални минерали	52	...	68	126	210	93	...	100	133	369	Crude non-metallic minerals
Руде гвожђа, старо гвожђе	4,1	...	4,2	7,5	7,8	23	...	9,7	4,0	4,3	Iron ore, scrap iron
Руде и концентрати обојених метала	8,4	...	9,1	16	7,2	0,7	...	5,4	24	82	Non-ferrous metals ores and concentrates
Остале сировине	45	...	51	127	15	56	...	25	77	9,3	Other raw materials
Чврста горива	9,3	...	2,3	0,4	0,4	240	...	248	138	145	Solid fuels
Нафта и производи нафте, гас	234	...	169	179	247	86	...	86	120	255	Crude petroleum and derivatives, gas
Катрани, деривати угља и природног гаса	-	...	0	18	26	1,9	...	1,3	28	40	Tars, coal derivatives and natural gas
Хемијски производи	291	...	291	298	482	451	...	442	356	606	Chemical products
Креч, цемент и остала минерална роба	647	...	387	491	86	202	...	249	270	15	Lime, cement and other mineral goods
Метали	51	...	79	356	432	103	...	123	231	300	Metals
Метални производи	97	...	172	68	9,6	111	...	107	63	26	Metal products
Машине и транспортни уређаји	71	...	82	72	64	259	...	229	121	138	Machinery and transport equipment
Разна роба	144	...	280	265	719	271	...	309	457	600	Miscellaneous commodities
Специјалне трансакције	3,3	...	57	20	-	20	...	37	0	-	Special transactions
Остало	16	...	15	40	37	81	...	30	21	55	Other

**20.23. РЕГИСТРОВАНА ДРУМСКА МОТОРНА И ПРИКЉУЧНА  
ВОЗИЛА, КРАЈ 2006.<sup>1)</sup>**
**REGISTERED ROAD VEHICLES AND  
TRAILERS, END OF 2006<sup>1)</sup>**

	Мото-цикли <i>Motorcycles</i>	Путнички аутомобили <i>Passenger cars</i>	Специјална путничка возила <i>Special passenger cars</i>	Аутобуси <i>Buses</i>	Теретна возила <i>Lorries (trucks)</i>	Специјална теретна возила <i>Special lorries</i>	Радна возила <i>Special purpose motor vehicles</i>	Трактори <i>Tractors</i>	Прикључна возила <i>Trailers and semi-trailers</i>	
<b>Република Србија</b>	<b>20380</b>	<b>1511837</b>	<b>15109</b>	<b>9312</b>	<b>126045</b>	<b>27498</b>	<b>1864</b>	<b>128017</b>	<b>103859</b>	<b>Republic of Serbia</b>
Правна лица	469	80799	2830	8541	50914	14942	1473	14759	25762	Legal entities
Физичка лица	19911	1431038	12279	771	75131	12556	391	113258	78097	Physical persons
<b>Централна Србија</b>	<b>12012</b>	<b>1078796</b>	<b>14875</b>	<b>7051</b>	<b>85588</b>	<b>23796</b>	<b>1382</b>	<b>5865</b>	<b>17024</b>	<b>Central Serbia</b>
Правна лица	279	59699	2643	6520	33703	12232	1133	3232	9540	Legal entities
Физичка лица	11733	1019097	12232	531	51885	11564	249	2633	7484	Physical persons
<b>Војводина</b>	<b>8368</b>	<b>433041</b>	<b>234</b>	<b>2261</b>	<b>40457</b>	<b>3702</b>	<b>482</b>	<b>122152</b>	<b>86835</b>	<b>Vojvodina</b>
Правна лица	190	21100	187	2021	17211	2710	340	11527	16222	Legal entities
Физичка лица	8178	411941	47	240	23246	992	142	110625	70613	Physical persons

<sup>1)</sup> Извор: Министарство унутрашњих послова Републике Србије.

<sup>1)</sup> Source: Ministry of Internal Affairs of the Republic of Serbia.

20.24. СРЕДСТВА И РАД ПРЕДУЗЕЋА ГРАДСКОГ  
САОБРАЋАЈА, 2001-2006.EQUIPMENT AND OPERATIONS OF CITY TRANSPORT ENTERPRISES,  
2001-2006

	Обухва- ћени градови Towns covered by data	Аутобуси / Buses		Трамваји / Trams		Тролејбуси Trolleybuses		Пређени километри возила, мил. Vehicle- kilometers run, mill.	Превезени путници, мил. Passengers transported, mill.	Број линија Number of streak	Дужина линија, km Streak length, km
		укупно Total	места Seats	укупно Total	места Seats	укупно Total	места Seats				
2001	53	3198	371778	222	43068	112	13561	172	774	2028	50531
2002	55	3141	367249	250	48500	115	12753	177	783	1710	35804
2003	53	3376	399631	243	47142	126	14460	196	770	1852	39759
2004	53	3301	390306	243	47142	128	14430	200	800	1786	39986
2005	53	3238	367765	240	46560	129	14542	202	777	1602	37288
2006	50	3989	396987	240	44460	143	19900	231	894	1669	45347

20.25. РАД ПРЕДУЗЕЋА ПРЕТОВАРА,  
2001-2006.OPERATIONS OF CARGO HANDLING ENTERPRISES,  
2001-2006

хиљ. тона

thous. tons

	Пре- товарене тоне Tons trans- hipped	Тона - операције Ton operations		По врсти терета By type of cargo					По врсти манипулације By type of manipulation			
		укупно Total	од тога: механи- зацијом Mecha- nical loading	расути терет Cargo, in bulk	течни терет Liquid cargo	дрво и дрвни произ-води Wood and wood products	гене-рални терет General cargo	остало <sup>1)</sup> Other <sup>1)</sup>	истовар Unloading	утовар Loading	директан претовар Direct handling	преме- штање Displace- ment

Претовар у пристаништима, станицама и осталим местима  
Cargo handling at river ports, stations and other places

2001	4432	5286	4790	2614	3,0	18	1514	284	1815	1218	1397	1,0
2002	4639	5811	5482	3002	-	11	1516	110	2417	1639	583	-
2003	5479	6367	6094	2876	-	22	2311	270	2145	1440	1894	-
2004	6302	6972	6629	4087	-	21	2021	173	2801	1894	1607	-
2005	7427	8315	8123	5624	11	40	1590	162	2907	2575	1726	219
2006	6505	8544	8021	4535	5,0	30	1825	110	2820	1730	1755	200

<sup>1)</sup> Обухваћена је разна роба, као и специјалне трансакције.<sup>1)</sup> Miscellaneous goods as well as special transactions covered.20.26. ПОШТАНСКЕ АКТИВНОСТИ И  
ТЕЛЕКОМУНИКАЦИЈЕPOST ACTIVITIES AND  
TELECOMMUNICATIONS

	Поште Post offices	Телефонске централе Telephone exchanges		Писмоносне пошиљке, мил. Letter mail, mill.		Пакети, хиљ. Parcels posted, thous.		Услуге платног промета, хиљ. Payment operations, thous.	Телефонски импулси, фиксна мрежа, мил. <sup>1)</sup> Telephone impulses, mill <sup>1)</sup> .	Минути, мобилна мрежа, хиљ. Mobile telephone network, min., thous.
		укупно Total	могући прикључци, хиљ. Number of possible connections, thous.	унутрашњи промет, отпремљене Inland traffic	међунаро- дни промет, хиљ. Payment operations, thous.	унутрашњи промет, отпремљени Inland traffic	међу- народни промет International traffic			
2001	1511	1765	2563	163	17	1221	67	91075	59286	328196
2002	1529	1770	2590	172	18	1223	49	93262	54690	399253
2003	1518	1795	2817	172	15	1151	63	81312	62636	557588
2004	1569	1868	3223	205	7,1	1125	88	119018	69170	752135
2005	1567	1945	3707	218	6,6	1078	115	124011	74469	1187179
2006	1510	2072	3930	255	6,9	1407	69	124805	75669	2600339

<sup>1)</sup> Од августа 1988. године, повећањем импулсног интервала, дошло је до смањења броја импулса као техничке јединице. Међутим, ниво услуга (телеграми и телефонски разговори) остао је у корелацији с претходним периодом, па је ова чињеница узета у обзир код израчунавања индекса физичког обима ПТТ услуга.<sup>1)</sup> Impulse intervals' increase led to the impulses reduction as a technical unit from the beginning of the August 1988. However, the service level (telegrams and telephone calls) remained in correlation with previous period, and this fact has been taken into account at PTT services' physical index calculation.

# ОБРАЗОВАЊЕ

## EDUCATION



## ОБРАЗОВАЊЕ

### Извори и методи прикупљања података

Подаци о основном, средњем, вишем и високом образовању прикупљају се редовним годишњим извештајима. Поред годишњих извештаја, у области образовања, у десетогодишњој периодици, спроводи се попис школског простора основних и средњих школа, попис наставног особља основних и средњих школа и попис наставног особља високошколских установа.

### Обухватност

Годишњим извештајима статистике образовања обухваћено је основно, средње, више и високо образовање из области 80 Класификације делатности – “Образовање”. Подаци о основном и средњем образовању односе се на крај школске године, док се подаци о уписаним студентима и наставном особљу на вишим школама, факултетима и академијама односе на зимски семестар, у коме је извршен упис студената. Подаци о дипломираним студентима, специјалистима, магистрима наука и докторима наука односе се на календарску годину.

### Дефиниције

У статистици образовања, под појмом *школа* подразумева се образовно-васпитна установа или јединица која обавља образовно-васпитну делатност остваривањем наставног плана и програма. Као школа приказана је и свака школска јединица, без обзира на то да ли је самостална школа, подручно одељење или одељење при другој врсти школе.

*Обухват образовањем* представља однос броја ученика уписаних у школу и одговарајуће старосне групе.

*Стопа одустанка* представља разлику између броја ученика на почетку и броја ученика на крају школске године, стављену у однос са бројем ученика на почетку школске године.

*Стопа завршавања* јесте однос броја ученика који су завршили разред и броја ученика који су уписали разред.

*Стопа настављања школовања* јесте однос између броја ученика који су уписали I разред средње школе и ученика који су уписали VIII разред претходне школске године.

### Редовно основно образовање

Основне школе обухватају четвороразредне, петоразредне, шесторазредне (непотпуне) и осморазредне (потпуне) основне школе.

## EDUCATION

### Sources and methods of data collection

Data on primary, secondary, high and higher education are collected by regular annual reports. In addition to these reports, primary and secondary schools censuses of school space and teaching staff and of higher education institutions teaching staff are also carried out in ten years' periodicity.

### Coverage

By Annual reports of education statistics primary, secondary, high and higher education from the field of Classification of Activities field 80 "Education" is covered. Primary and secondary schools' data relate to the end of the school year, whereas data on enrolled students and teaching staff for high schools, faculties and academies relate to the winter semester's beginning, i.e., when students were enrolled. Data on graduated students, specialists, masters of art/science and doctors of science relate to the calendar year.

### Definitions

School, in education statistics, is an educational institution or educational unit where educational activity is performed by realizing the uniform educational plan and programme. A school is considered to be an autonomous school, geographically separated unit (a class) or a school unit within another type of school.

*Education coverage* represents relation between the enrolled students' number and appropriate age group.

*Abandon rate* represents the difference between pupils' number at the beginning and at the end of school year, in relation to the pupils' number at the beginning of the school year.

*Completion rate* is relation between the pupils' number who completed the grade and enrolled pupil number.

*Schooling continuation rate* is relation between the pupils' number enrolled in the first grade of secondary school and those who enrolled to the last grade of primary school.

### Regular primary education

Primary schools comprise four-year, five-year, six-year, (incomplete) and eight-year (complete) primary schools.

### Редовно средње образовање

Средња школа може бити основана као гимназија, уметничка или као стручна школа.

У гимназији се стиче опште образовање из природних и друштвених наука ради настављања школовања. Школовање у гимназији траје четири године.

У уметничкој школи стиче се IV степен стручне спреме из области ликовне, музичке и балетске уметности. Школовање траје четири године.

У стручној четворогодишњој школи стиче се IV степен стручне спреме, односно средње образовање потребно за рад и даље школовање. Стручне школе јесу: грађевинска, машинска, пољопривредна, шумарска, медицинска, економска, угоститељска, трговинска, саобраћајна и др.

У трогодишњим стручним школама стиче се III степен стручне спреме.

Први и други степен стручне спреме (у трајању од годину до две) стиче се у стручним школама.

Школовање за специјализацију одговара петом степену стручне спреме и стиче се у четворогодишњој стручној школи.

Од школске 1987/88. године, у средњим школама, ученици се од првог разреда образују за одговарајућу струку, односно занимање, а од школске 1990/91. године средње образовање се реализује по подручјима рада и у оквиру њих – по образовним профилима (занимањима).

### Специјално образовање (основно и средње)

Специјално образовање јесте образовање деце и омладине ометене у психичком или у физичком развоју. По правили, ученици се примају у старости школске обавезе, али и преко ње. Наставни план и програм ових школа у складу је с планом и програмом одговарајуће редовне школе, прилагођен степену ометености ученика. Специјална одељења при одговарајућим редовним школама приказана су као школске јединице, што је у сагласности с дефиницијом школе као јединице посматрања.

### Образовање одраслих

У школама за образовање одраслих омогућује се лицима старијим од 15 година живота (одрасли), која редовно не похађају школу, да стекну основно образовање и васпитање.

Одрасли основну школу могу завршити похађањем наставе или полагањем испита. Основно образовање за одрасле организује се по разредима, од I до VIII, и траје четири године. Организационо, ове школе се јављају или као посебне школе или као одељења при одговарајућим школама.

Средње образовање одрасла лица стичу као ванредни ученици у средњим школама.

### Основне музичке и балетске школе

Основне музичке и балетске школе припремају децу за наставак школовања у средњим музичким и балетским школама. Школовање траје од две до шест година и паралелно је са школовањем у редовним основним школама.

Основна музичка и балетска школа у саставу средње уметничке школе приказана је као основна музичка или балетска школа.

### Regular secondary education

Secondary school can be established as gymnasium, art school and vocational school.

At gymnasium, general education in natural and social sciences for the sake of further education is acquired. Gymnasium education lasts for four years.

Art school provides IV level of skill in the field of fine arts, music and ballet. Education lasts for four years.

At four-year's vocational school, IV level of skill is acquired, i.e., secondary education necessary occupation performing and further schooling. Vocational schools are: construction, mechanical engineering, agriculture, forestry, health, economy, catering, trade, transport school and others.

Three-year lasting schools provide the third level of skill.

The first and second level of skill (lasting for one or two years) is acquired at vocational schools.

Education for specialization corresponds to the fifth level of skill and is acquired at technical schools and four-year lasting vocational school.

From the beginning of the school year 1987/88, in secondary schools, pupils from the first grade have been educated for a certain vocation or occupation branch, and from the school year 1990/91, secondary education has been accomplished by fields of work including educational profiles (occupations).

### Special education (primary and secondary)

Special education is an education of mentally and physically handicapped children and youth. Pupils are regularly enrolled to school according to compulsory enrollment age, but also beyond that age. The education plan and programme of these schools is harmonized with a corresponding regular school plan and programme, adapted to the pupil's handicap level. Special classes, in corresponding regular schools, are shown as school units, which is in line with the statistical school's definition as an observation unit.

### Adult education

Adult education schools enable persons over 15 years of age (adults), that do not regularly attend a school, to acquire elementary education and upbringing.

Adults can complete primary school by either regular attending of school or taking exams, only. Primary education for adults is organized by classes from I to VIII and lasts for four years. Organizationally, these schools are either separate schools or classes within corresponding schools.

Adults acquire a secondary education as part-time pupils in secondary schools.

### Primary music and ballet schools

In these schools, pupils are being prepared to continue education in secondary music and ballet schools. Education lasts from two to six years and is simultaneous with regular primary education.

Primary music and ballet art school within a secondary art school are shown as primary music or ballet school.



### Школе за образовање свештеника (средње и високе)

Ове школе се оснивају на основу Закона о правном положају верских заједница.

#### Више и високо образовање

Више и високо образовање обухвата више школе, факултете и уметничке академије.

Високо образовање стиче се на факултетима и уметничким академијама на којима настава траје најмање четири године, а више образовање се стиче завршавањем првог степена високошколске наставе или више школе, на којима настава траје две до три године. Завршавање студија првог степена високошколске наставе приказује се посебно, а подаци о уписаним студентима приказују се по одговарајућим факултетима. Школе и наставници приказани су по организационом принципу, док су уписани студенти приказани двојачко: по организационом принципу и по предмету студија. На пример: студенти Рударско-геолошког факултета, по организационом принципу, приказани су збирно, а по предмету студија разврстани су на студенте рударства и геологије.

#### Наставно особље на факултетима, академијама и вишим школама

Подаци о наставном особљу на факултетима и вишим школама обезбеђују се путем редовних годишњих извештаја који се односе на упис у зимски семестар.

Попис наставног особља високошколских установа спроведен је 1997. године. Пописом је обухваћено све особље које учествује у припреми, организацији и извођењу наставе. Овим пописом наставног особља обезбеђени су подаци на основу којих је могуће добити потпуне информације о квалификационој структури наставника и сарадника, као и податке о социоекономским обележјима.

Подаци су публиковани 1999. године у билтену Савезног завода за статистику.

### ПРЕДШКОЛСКЕ УСТАНОВЕ И УЧЕНИЧКИ СТАНДАРД

#### Извори и методи прикупљања података

Подаци о предшколским установама и домовима ученика и студената прикупљају се редовним годишњим извештајима.

Од 1985. године подаци о предшколским установама односе се на стање у септембру, за разлику од података из претходних година, који се односе на стање у марту. Промена стања уследила је због потреба корисника, односно због израде програма и планова развоја ове области.

Подаци о домовима ученика и студената односе се на период од 01.04. до 31.12. извештајне године, и од 01.01. до 31.03. наредне године.

### Ecclesiastical schools (secondary and higher)

These schools are founded according to the Law on the Legal Status of Religious Communities.

#### High and higher education

High and higher education includes high schools, faculties and art academies.

Higher education is been obtained at faculties and art academies, after four years of training, at least, and high education is been obtained after first level completion of the higher education training, or attending high school with two to three years training. The first level studies' completion of higher education is shown separately, and data on enrolled students are shown by corresponding faculties. Schools and teachers are shown by organizational principle, whereas enrolled students are shown in two ways: by schools' organization principle and by field of study. For example: students of the Faculty for Mining-Geology are aggregated by organizational principle, but with regard to field of study, they are classified separately into students of Mining and students of Geology.

#### Faculties, academies and high schools' teaching staff

Data about faculties and high schools' teaching staff are provided by regular annual reports regarding to students enrollment in winter semester.

The census on high educational institutions' teaching staff was conducted in 1997. It covered all teaching staff participating in the curriculum preparation, organization and realization. This teaching staff census provides data for obtaining complete information on teachers' and assistants' professional/skills structure, as well as for socio-economic features.

Data have been published in a bulletin of a Federal Statistical Office in 1999.

### PRE-SCHOOL INSTITUTIONS AND STUDENTS' WELFARE

#### Sources and methods of data collection

Data on pre-school institutions and pupils' and students' hostels have been obtained by regular annual reports.

Since 1985 data on pre-school education's institutions relate to the state as of September in contrast to preceding years' data that referred to March. This change has been caused by needs of beneficiaries or due to drawing up the program and development plans for this domain.

Data on pupils' and students' hostels refer to the period from 01.04 to 31.02 of the reference year and from 01.01 to 31.03 of the next year.

### Обухватност

Годишњим извештајима обухваћене су предшколске установе и домови ученика и студената.

У 1988. години, за разлику од претходних година, предшколске установе у Републици Србији, без обзира на дужину боравка и узраст деце, приказане су код вртића. Ова измена у складу је са Законом о друштвеној бризи о деци, којим је, између осталог, регулисано организовање и делатност дејих вртића.

Закључно са 1988. годином, делатност ових установа праћена је и исказивана према врстама.

У 1989. години, у складу с постојећим законским решењима у републикама и покрајинама, извршене су измене у начину исказивања предшколских установа.

Почев од 2001. године, законским актима предшколско образовање укључено је у образовни систем у земљи, у складу с међународним класификацијама образовања.

### Дефиниције

*Предшколске установе* обезбеђују дневни боравак деце, остварују васпитно-образовне, превентивно-здравствене и социјалне функције, организовањем целодневних, полудневних, минималних, скраћених, повремених, петодневних и различитих облика рада с децом, до њиховог поласка у школу.

*Домови ученика* обезбеђују смештај, исхрану и васпитање ученика основних и средњих школа за време школовања ван места боравка родитеља-издржаваоца, као и ученика којима је из других разлога потребан смештај у дому.

*Студентски домови* обезбеђују смештај студената виших школа, факултета, високих школа и уметничких академија за време студија. Студентима, поред смештаја, може бити обезбеђена и исхрана.

### Coverage

The annual reports cover pre-school educational institutions and pupils' and students' hostels.

In contrast to previous years, in 1988 all institutions for pre-school education in the Republic of Serbia, regardless of the stay length and children's age, were shown together with nurseries. This change has been introduced according to the Children Social Care Law regulating the organization's and kindergarten's activity.

Up to the 1988 inclusive, activities of these institutions were monitored and shown by types.

In 1989, according to positive Republic and Provinces' legal regulations, changes in the pre-school educational institutions' way of presenting were carried out.

Since 2001, by legal acts, preschool education has been included into educational system according to international classifications of education.

### Definitions

*Pre-school educational institutions* provide day nursery, upbringing and education, preventive medical care and social services, organizing various daily, half-day, five-day per week, shortened and periodical forms of work with children up to entering elementary school.

*Pupils' hostels* provide board, lodging and upbringing to primary and secondary school pupils during their schooling outside of their parent/earner place of residence, as well as to pupils needing accommodation for some other reasons.

*Students' hostels* provide accommodation for high schools, faculties and art academies' students during their studies. Besides accommodation, the lodging for students in these hostels can be provided, also.

21.1. ОСНОВНИ ПОКАЗАТЕЉИ О ШКОЛАМА<sup>1)</sup>BASIC INDICATORS ABOUT SCHOOLS<sup>1)</sup>

	Одељења Classes	Наставници Teachers		Ученици/ студенти Pupils - stu- dents	Ученици/ студенти који су завршили школовање Pupils - students who completed school	
		укупно Total	наставници с пуним радним временом Teachers with full working hours			
РЕПУБЛИКА СРБИЈА / REPUBLIC OF SERBIA						
1966	42273	58278	58807	1502443	179893	1966
1970	49286	92075	67049	1530906	200333	1970
1980	56081	121940	81454	1733362	256439	1980
1990	58959	96314	90134	1710178	254923	1990
1993	47321	83617	69428	1315562	202737	1993
1994	46218	84614	70038	1290186	193854	1994
1995	46411	85291	70288	1299154	194989	1995
1996	46814	85816	70547	1338452	206246	1996
1997	46882	85338	70924	1334864	201459	1997
1998 <sup>2)</sup>	42476	82055	67413	1273548	195998	1998 <sup>2)</sup>
1999	44003	82234	67664	1285847	198813	1999
2000	43573	81325	67059	1262934	194194	2000
2001	43316	81419	65034	1220080	186450	2001
2002	43409	82160	65055	1203839	193288	2002
2003	43614	83912	68050	1199234	193034	2003
2004	43639	85556	68333	1183816	187243	2004
2005	43606	87333	69341	198028	189886	2005
Основно образовање	32450	47569	39074	666993	84143	Primary education
Средње образовање	11156	27298	19507	301680	78206	Secondary education
Више и високо образовање	-	12466	10760	229355	27537	High and higher education
Централна Србија / Central Serbia						
2005	31582	63665	51004	890377	140618	2005
Основно образовање	23463	34062	28119	486292	61418	Primary education
Средње образовање	8119	20154	14294	224394	58433	Secondary education
Више и високо образовање	-	9449	8591	179691	20767	High and higher education
Војводина / Vojvodina						
2005	12024	23668	18337	307651	49268	2005
Основно образовање	8987	13507	10955	180701	22725	Primary education
Средње образовање	3037	7144	5213	77286	19773	Secondary education
Више и високо образовање	-	3017	2169	49664	6770	High and higher education

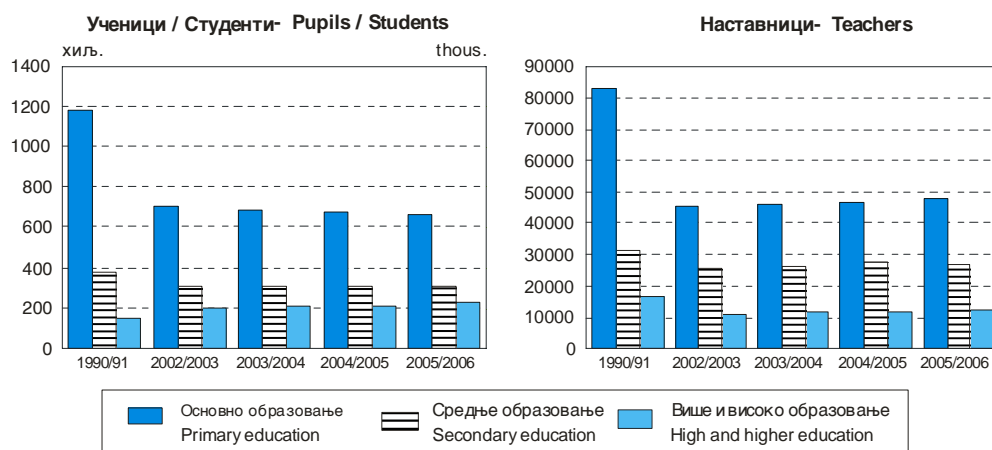
<sup>1)</sup> Подаци о броју одељења, наставника и ученика односе се на школску, а остали подаци на календарску годину.

<sup>2)</sup> Од 1998. без података за Косово и Метохију.

<sup>1)</sup> Classes, teachers and pupils' number data relate to school year, and other data relate to calendar year.

<sup>2)</sup> Since 1998 Kosovo and Metohia data excluded.

Граф. 21.1. ОСНОВНО, СРЕДЊЕ, ВИШЕ И ВИСОКО ОБРАЗОВАЊЕ  
PRIMARY, SECONDARY, HIGH AND HIGHER EDUCATION



## 21.2. ОСНОВНИ ПОКАЗАТЕЉИ О ОСНОВНИМ И СРЕДЊИМ ШКОЛАМА

## ELEMENTARY INDICATORS ABOUT PRIMARY AND SECONDARY SCHOOLS

		Школе Schools	Одељења Classes	Ученици Pupils		Завршили школу Completed school			
				укупно Total	ученице Females	свега All	редовни Regular		
Редовно основно образовање <sup>1)</sup> / Regular primary education <sup>1)</sup>									
РЕПУБЛИКА СРБИЈА	1957/58	4874	26466	911625	424909	93677	91841	1957/58	REPUBLIC OF SERBIA
	1966/67	4960	36260	1129925	526982	100214	98559	1966/67	
	1986/87	4636	44112	1167910	559525	125684	125684	1986/87	
	2003/04 <sup>3)</sup>	3592	31172	664577	323981	83807	83807	2003/04 <sup>3)</sup>	
	2004/05 <sup>3)</sup>	3578	31019	656103	319977	82761	82761	2004/05 <sup>3)</sup>	
	2005/06 <sup>3)</sup>	3572	30479	639293	311484	82514	82514	2005/06 <sup>3)</sup>	
Централна Србија	2003/04	3057	22732	485672	236842	61424	61424	2003/04	Central Serbia
	2004/05	3042	22591	479749	234227	60554	60554	2004/05	
	2005/06	3036	22158	468052	227819	60610	60610	2005/06	
Војводина	2003/04	535	8440	178905	87139	22383	22383	2003/04	Vojvodina
	2004/05	536	8428	176354	85750	22207	22207	2004/05	
	2005/06	536	8321	171241	83665	21904	21904	2005/06	
Редовно средње образовање <sup>1)2)</sup> / Regular secondary education <sup>1)2)</sup>									
РЕПУБЛИКА СРБИЈА	1957/58	466	4075	108861	40663	22669	20662	1957/58	REPUBLIC OF SERBIA
	1966/67	662	8826	263180	115958	55564	50567	1966/67	
	1986/87	510	12306	350885	159871	109185	98525	1986/87	
	2003/04 <sup>3)</sup>	491	10894	303596	150595	79685	75529	2003/04 <sup>3)</sup>	
	2004/05 <sup>3)</sup>	485	10936	299973	148370	77746	73648	2004/05 <sup>3)</sup>	
	2005/06 <sup>3)</sup>	478	10970	287397	145997	75828	72363	2005/06 <sup>3)</sup>	
Централна Србија	2003/04	367	7950	225588	110927	59115	55439	2003/04	Central Serbia
	2004/05	361	7978	223355	109215	58088	54261	2004/05	
	2005/06	355	8014	212776	107803	56149	52976	2005/06	
Војводина	2003/04	124	2944	78008	39668	20570	20090	2003/04	Vojvodina
	2004/05	124	2958	76618	39155	19658	19387	2004/05	
	2005/06	123	2956	74621	38194	19679	19387	2005/06	
Специјалне основне школе / Special primary education									
РЕПУБЛИКА СРБИЈА	1957/58	58	170	2061	848	41	40	1957/58	REPUBLIC OF SERBIA
	1966/67	118	492	5935	2604	605	583	1966/67	
	1986/87	215	1079	9749	3989	1197	1158	1986/87	
	2003/04 <sup>3)</sup>	240	1195	7895	3224	853	853	2003/04 <sup>3)</sup>	
	2004/05 <sup>3)</sup>	249	1248	8064	3298	937	937	2004/05 <sup>3)</sup>	
	2005/06 <sup>3)</sup>	245	1181	7707	3138	943	390	2005/06 <sup>3)</sup>	
Централна Србија	2003/04	137	746	4770	1976	551	551	2003/04	Central Serbia
	2004/05	144	764	4753	1977	588	588	2004/05	
	2005/06	140	722	4661	1875	591	239	2005/06	
Војводина	2003/04	103	449	3125	1248	302	302	2003/04	Vojvodina
	2004/05	105	484	3311	1321	349	349	2004/05	
	2005/06	105	459	3046	1263	352	151	2005/06	
Специјалне средње школе / Special secondary education									
РЕПУБЛИКА СРБИЈА	1957/58	12	35	471	179	104	104	1957/58	REPUBLIC OF SERBIA
	1966/67	16	56	660	217	154	154	1966/67	
	1986/87	31	195	1685	562	310	310	1986/87	
	2003/04 <sup>3)</sup>	41	220	1338	481	441	441	2003/04 <sup>3)</sup>	
	2004/05 <sup>3)</sup>	39	200	1186	445	354	354	2004/05 <sup>3)</sup>	
	2005/06 <sup>3)</sup>	41	237	1465	545	386	386	2005/06 <sup>3)</sup>	
Централна Србија	2003/04	28	150	878	332	276	276	2003/04	Central Serbia
	2004/05	28	126	678	265	275	275	2004/05	
	2005/06	29	166	972	369	315	315	2005/06	
Војводина	2003/04	13	70	460	149	165	165	2003/04	Vojvodina
	2004/05	11	74	508	180	79	79	2004/05	
	2005/06	12	71	493	176	71	71	2005/06	

<sup>1)</sup> Од 1990/91. шк. год. за основне, а од 1991/92. шк. год. за средње школе на Косову и Метохији не обухватају се школе на албанском језику.

<sup>2)</sup> Обухваћене су верске школе.

<sup>3)</sup> Без података за Косово и Метохију.

<sup>1)</sup> Since 1990/91 school year for primary, and since 1991/92 for secondary schools from Kosovo and Metohia, schools in Albanian language are not included.

<sup>2)</sup> Ecclesiastical schools involved.

<sup>3)</sup> Kosovo and Metohia data excluded.

## 21.2. ОСНОВНИ ПОКАЗАТЕЉИ О ОСНОВНИМ И СРЕДЊИМ ШКОЛАМА (наставак)

## ELEMENTARY INDICATORS ABOUT PRIMARY AND SECONDARY SCHOOLS (continued)

		Школе Schools	Одељења Classes	Ученици Pupils		Завршили школу Completed school			
				укупно Total	ученице Females	свега All	редовни Regular		
Основне школе за одрасле / Primary education of adults									
РЕПУБЛИКА СРБИЈА	1957/58	91	280	6268	1246	282	282	1957/58	REPUBLIC OF SERBIA
	1966/67	102	406	10860	3651	5560	5234	1966/67	
	1986/87	80	193	4277	1636	8933	2000	1986/87	
	2003/04 <sup>1)</sup>	17	178	2653	882	497	497	2003/04 <sup>1)</sup>	
	2004/05 <sup>1)</sup>	16	183	2826	1004	445	445	2004/05 <sup>1)</sup>	
	2005/06 <sup>1)</sup>	19	188	2653	1028	496	496	2005/06 <sup>1)</sup>	
Централна Србија	2003/04	14	109	1637	628	362	362	2003/04	Central Serbia
	2004/05	12	108	1790	720	276	276	2004/05	
	2005/06	15	113	1820	779	311	311	2005/06	
Војводина	2003/04	3	69	1016	254	135	135	2003/04	Vojvodina
	2004/05	4	75	1036	284	169	169	2004/05	
	2005/06	4	75	833	249	185		2005/06	
Школе за допунско образовање / Schools for accessory education									
РЕПУБЛИКА СРБИЈА	1957/58	68	52	6167	3965	881	858	1957/58	REPUBLIC OF SERBIA
	1966/67	46	-	7172	4211	604	479	1966/67	
	1986/87	70	-	14303	8916	1689	1542	1986/87	
	2003/04 <sup>1)</sup>	86	-	19023	11447	2584	2584	2003/04 <sup>1)</sup>	
	2004/05 <sup>1)</sup>	96	-	20225	12360	3079	3079	2004/05 <sup>1)</sup>	
	2005/06 <sup>1)</sup>	100	-	20965	12684	3291	3291	2005/06 <sup>1)</sup>	
Централна Србија	2003/04	61	-	13588	8099	1612	1612	2003/04	Central Serbia
	2004/05	69	-	14608	8921	2062	2062	2004/05	
	2005/06	69	-	14717	8815	2390	2390	2005/06	
Војводина	2003/04	25	-	5435	3348	972	972	2003/04	Vojvodina
	2004/05	27	-	5617	3439	1017	1017	2004/05	
	2005/06	31	-	6248	3869	901	901	2005/06	
Редовно средње образовање, по подручјима рада / Regular secondary education by fields of activities									
РЕПУБЛИКА СРБИЈА	2005/06	478	10970	287397	145997	75828	72363	2005/06	REPUBLIC OF SERBIA
Подручје рада								Fields of activities	
Гимназија		140	2538	69768	42007	16966	16881	Gymnasium	
Пољопривреда, производња и прерада хране		60	925	20837	10912	5930	5691	Agriculture, production and food processing	
Шумарство и обрада дрвета		22	190	4475	11583	1240	1142	Forestry and wood processing	
Геологија, рударство и металургија		7	33	756	313	223	212	Geology, mining and metallurgy	
Машинство и обрада метала		122	1314	32006	5019	8849	8141	Machinery and metal processing	
Електротехника		76	1164	30405	2016	8178	7674	Electrical engineering	
Хемија, неметали и графичарство		38	354	9131	6310	2434	2330	Chemistry, non-metals and printing	
Текстил и кожарство		47	295	6193	5210	2173	2063	Textile and leather industry	
Геодезија и грађевинарство		28	331	8188	2530	2204	2152	Geodesy and construction	
Саобраћај		38	419	11089	3354	3008	2509	Transport	
Трговина, угоститељство и туризам		99	982	26987	16303	8143	7592	Trade, catering trades and tourism	
Економија, право, администрација		100	1164	34811	24869	8301	8099	Economics, law, administration	
Природно-математичко подручје		1	12	326	244	94	94	Natural sciences-mathematics	
Култура, уметност и јавно информисање		34	313	5056	3300	1115	1075	Culture, arts and public information	
Здравство и социјална заштита		33	749	32069	18069	5451	5296	Public health and social welfare	
Остало (личне услуге)		36	166	4554	3787	1375	1268	Other (personal services)	
Верско		3	21	546	180	144	144	Ecclesiastical	

<sup>1)</sup> Без података за Косово и Метохију.<sup>1)</sup> Kosovo and Metohia data excluded.

## 21.2. ОСНОВНИ ПОКАЗАТЕЉИ О ОСНОВНИМ И СРЕДЊИМ ШКОЛАМА (наставак)

## ELEMENTARY INDICATORS ABOUT PRIMARY AND SECONDARY SCHOOLS (continued)

	Школе Schools	Одељена Classes	Ученици Pupils		Завршили школу Completed school		
			укупно Total	ученице Females	свега All	редовни Regular	
<b>Централна Србија</b> <b>2005/06</b>	<b>355</b>	<b>8014</b>	<b>212776</b>	<b>107803</b>	<b>56149</b>	<b>52976</b>	<b>2005/06    Central Serbia</b>
<b>Подручје рада</b>							<b>Fields of activities</b>
Гимназија	103	1904	52751	31240	12746	12678	High school
Пољопривреда, производња и прерада хране	38	554	12852	6608	3557	3369	Agriculture, production and food processing
Шумарство и обрада дрвета	16	127	2977	886	804	732	Forestry and wood processing
Геологија, рударство и металургија	7	33	756	313	223	212	Geology, mining and metallurgy
Машинство и обрада метала	92	958	24054	4355	6763	6110	Machinery and metal processing
Електротехника	61	856	22551	1769	6093	5637	Electrical engineering
Хемија, неметали и графичарство	25	224	5953	3950	1530	1456	Chemistry, non-metals and printing
Текстил и кожарство	33	209	4582	3772	1553	1457	Textile and leather industry
Геодезија и грађевинарство	19	245	6300	1919	1694	1654	Geodesy and construction
Саобраћај	28	301	8177	2518	2288	1802	Transport
Трговина, угоститељство и туризам	72	755	20752	12573	6342	5792	Trade, catering trades and tourism
Економија, право, администрација	72	891	26510	18746	6379	6182	Economics, law, administration
Природно-математичко подручје	1	12	326	244	94	94	Natural sciences-mathematics
Култура, уметност и јавно информисање	27	249	4043	2604	880	849	Culture, arts and public information
Здравство и социјална заштита	22	564	16607	13517	4073	3925	Public health and social welfare
Остало (личне услуге)	22	116	3179	2609	1029	926	Other (personal services)
Верско	2	16	406	180	101	101	Ecclesiastical
<b>Војводина</b> <b>2005/06</b>	<b>123</b>	<b>2956</b>	<b>74621</b>	<b>38194</b>	<b>19679</b>	<b>19387</b>	<b>2005/06    Vojvodina</b>
<b>Подручје рада</b>							<b>Fields of activities</b>
Гимназија	37	634	17017	10767	4220	4203	High school
Пољопривреда, производња и прерада хране	21	371	7985	4304	2373	2322	Agriculture, production and food processing
Шумарство и обрада дрвета	6	63	1498	697	436	410	Forestry and wood processing
Геологија, рударство и металургија	-	-	-	-	-	-	Geology, mining and metallurgy
Машинство и обрада метала	30	356	8152	664	2086	2031	Machinery and metal processing
Електротехника	15	308	7854	247	2085	2037	Electrical engineering
Хемија, неметали и графичарство	13	130	3178	2360	904	606	Chemistry, non-metals and printing
Текстил и кожарство	14	86	1611	1438	680	732	Textile and leather industry
Геодезија и грађевинарство	9	86	1888	611	510	498	Geodesy and construction
Саобраћај	10	118	2912	836	720	707	Transport
Трговина, угоститељство и туризам	27	227	6235	3730	1801	1800	Trade, catering trades and tourism
Економија, право, администрација	28	273	8301	6123	1922	1917	Economics, law, administration
Природно-математичко подручје	-	-	-	-	-	-	Natural sciences-mathematics
Култура, уметност и јавно информисање	7	64	1013	696	235	226	Culture, arts and public information
Здравство и социјална заштита	11	185	5462	4543	1378	1371	Public health and social welfare
Остало (личне услуге)	14	50	1375	1178	346	342	Other (personal services)
Верско	1	5	140	-	43	43	Ecclesiastical

## 21.3. НАСТАВНИЦИ У ОСНОВНИМ И СРЕДЊИМ ШКОЛАМА

## TEACHERS IN PRIMARY AND SECONDARY SCHOOLS

	Укупно Total		На неодређено време Non ceasing time		На одређено време Ceasing time		
	свега All	жене Females	с пуним радним временом With full number of hours of work	с краћим од пуног радног времена With hours of work less than full number of hours of work	с пуним радним временом With full number of hours of work	с краћим од пуног радног времена With hours of work less than full number of working hours	
Редовне основне школе / Regular primary education							
РЕПУБЛИКА СРБИЈА							REPUBLIC OF SERBIA
1999/00 <sup>1)</sup>	44639	31085	35078	4909	2442	1610	1999/00 <sup>1)</sup>
2003/04	45072	32388	34433	5240	2950	2449	2003/04
2004/05	45677	32769	34709	5817	2673	2478	2004/05
2005/06	46353	33148	33893	6522	2876	3062	2005/06
Централна Србија							Central Serbia
1999/00	31959	21921	25893	3678	1450	938	1999/00
2003/04	32507	22728	25283	3807	1900	1517	2003/04
2004/05	32889	23005	25393	4248	1673	1575	2004/05
2005/06	33340	23273	24690	4725	1857	2068	2005/06
Војводина							Vojvodina
1999/00	12080	9164	9185	1231	992	672	1999/00
2003/04	12565	9660	9150	1433	1050	932	2003/04
2004/05	12788	9764	9316	1569	1000	903	2004/05
2005/06	13013	9875	9203	1797	1019	994	2005/06
Специјалне основне школе / Special primary education							
РЕПУБЛИКА СРБИЈА							REPUBLIC OF SERBIA
1999/00 <sup>1)</sup>	1529	1252	1157	75	267	30	1999/00 <sup>1)</sup>
2003/04	1624	1353	1147	60	364	55	2003/04
2004/05	1669	1377	1174	73	366	58	2004/05
2005/06	1606	1323	1130	75	346	55	2005/06
Централна Србија							Central Serbia
1999/00	952	750	772	61	102	17	1999/00
2003/04	1003	824	791	47	139	28	2003/04
2004/05	1010	829	802	49	134	27	2004/05
2005/06	987	802	787	44	128	28	2005/06
Војводина							Vojvodina
1999/00	577	502	385	14	165	13	1999/00
2003/04	621	529	356	13	225	27	2003/04
2004/05	659	548	372	24	232	31	2004/05
2005/06	619	521	343	31	218	27	2005/06
Основне школе за образовање одраслих / Primary education of adults							
РЕПУБЛИКА СРБИЈА							REPUBLIC OF SERBIA
1999/00 <sup>1)</sup>	185	134	133	11	24	17	1999/00 <sup>1)</sup>
2003/04	204	145	97	41	40	26	2003/04
2004/05	223	155	110	49	42	22	2004/05
2005/06	235	160	118	47	26	44	2005/06
Централна Србија							Central Serbia
1999/00	149	110	110	10	12	17	1999/00
2003/04	162	115	80	38	27	17	2003/04
2004/05	163	110	89	39	28	7	2004/05
2005/06	173	114	94	41	10	28	2005/06
Војводина							Vojvodina
1999/00	36	24	23	1	12	-	1999/00
2003/04	42	30	17	3	13	9	2003/04
2004/05	60	45	21	10	14	15	2004/05
2005/06	62	46	24	6	16	16	2005/06
Средње школе, укупно <sup>2)</sup> / Secondary schools, total <sup>2)</sup>							
РЕПУБЛИКА СРБИЈА							REPUBLIC OF SERBIA
1999/00 <sup>1)</sup>	24838	14479	17030	3743	1544	2521	1999/00 <sup>1)</sup>
2003/04	26859	16488	17442	4362	1874	3181	2003/04
2004/05	27298	16927	17967	4839	1540	2952	2004/05
2005/06	27565	17288	18033	5176	1554	2905	2005/06
Централна Србија							Central Serbia
1999/00	18511	10703	12685	3064	1001	1761	1999/00
2003/04	19890	12125	12790	3425	1296	2379	2003/04
2004/05	20154	12412	13172	3776	1122	2084	2004/05
2005/06	20475	12758	13351	4020	1078	2026	2005/06
Војводина							Vojvodina
1999/00	6327	3776	4345	679	543	760	1999/00
2003/04	6969	4363	4652	937	578	802	2003/04
2004/05	7144	4515	4795	1063	418	868	2004/05
2005/06	7090	4530	4682	1156	476	879	2005/06

1) Од школске 1999/2000. године без података за Косово и Метохију.

2) Односи се на редовне, специјалне и верске школе.

1) Since the school year 1999/00 without data for Kosovo and Metohia.

2) It relates to regular, special and ecclesiastical schools.

21.4. ШКОЛЕ И УЧЕНИЦИ С НАСТАВОМ НА ЈЕЗИКУ  
НАРОДНОСТИSCHOOLS AND STUDENTS IN ETHNIC  
LANGUAGES

	Редовно основно образовање Regular primary education				Редовно средње образовање Regular secondary education				Остало образовање Other education		
	школе <sup>1)</sup> Schools <sup>1)</sup>	одељења Classes	ученици Pupils	настав- ници <sup>2)</sup> Teachers <sup>2)</sup>	школе <sup>1)</sup> Schools <sup>1)</sup>	одељења Classes	ученици Pupils	настав- ници <sup>2)</sup> Teachers <sup>2)</sup>	ученици у школама за специ- јално образо- вање <sup>3)</sup> Pupils in schools for special education <sup>3)</sup>	ученици у школама за обра- зовање одраслих Pupils in schools for adult edu- cation	
РЕПУБЛИКА СРБИЈА / REPUBLIC OF SERBIA											
Укупно											Total
1966/67	1024	6632	203002	7913	88	583	17223	1432	369	1178	1966/67
1976/77	1075	10116	292447	13271	256	1847	57693	4381	837	7506	1976/77
2004/05 <sup>4)</sup>	244	1805	33648	3056	41	410	9420	1233	1419	206	2004/05 <sup>4)</sup>
2005/06 <sup>4)</sup>	247	1823	33415	3111	42	418	9575	1342	1418	212	2005/06 <sup>4)</sup>
Албански											Albanian
1966/67	667	4415	140572	4780	46	372	10964	609	-	829	1966/67
1976/77	805	8148	246963	10229	149	1420	46949	2748	134	6119	1976/77
2004/05	55	400	9372	603	4	84	2340	180	-	-	2004/05
2005/06	58	409	9480	639	4	90	2515	229	-	-	2005/06
Бугарски <sup>5)</sup>											Bulgarian <sup>5)</sup>
1966/67	84	206	5828	281	1	9	229	26	-	-	1966/67
1976/77	60	160	3078	237	-	-	-	-	-	-	1976/77
2004/05	28	66	776	92	-	-	-	-	-	-	2004/05
2005/06	27	65	759	94	-	-	-	-	-	-	2005/06
Мађарски <sup>5)</sup>											Hungarian <sup>5)</sup>
1966/67	197	1440	40363	2034	35	170	5190	692	369	264	1966/67
1976/77	146	1315	31397	2046	84	354	8983	1341	654	1208	1976/77
2004/05	107	989	17768	1761	32	301	6481	924	1354	206	2004/05
2005/06	109	1010	17594	1806	33	303	6455	992	1346	212	2005/06
Румунски											Romanian
1966/67	30	167	4358	265	2	11	271	29	-	-	1966/67
1976/77	30	151	2896	244	9	21	453	106	-	21	1976/77
2004/05	27	122	1512	198	2	8	174	52	-	-	2004/05
2005/06	27	121	1483	217	2	8	172	50	-	-	2005/06
Русински											Ruthenian
1966/67	4	33	1024	53	-	-	-	-	-	-	1966/67
1976/77	4	43	998	64	2	8	201	28	17	-	1976/77
2004/05	3	37	672	74	1	4	80	24	24	-	2004/05
2005/06	3	37	646	74	1	4	75	24	29	-	2005/06
Словачки											Slovak
1966/67	31	258	7805	322	1	9	266	18	-	30	1966/67
1976/77	20	227	5595	348	6	23	579	105	32	158	1976/77
2004/05	18	182	3439	317	2	13	345	53	41	-	2004/05
2005/06	17	169	3305	268	2	13	358	47	43	-	2005/06
Турски											Turkish
1966/67	11	113	3053	178	3	12	303	58	-	55	1966/67
1976/77	10	72	1520	103	6	21	528	53	-	-	1976/77
2004/05	-	-	-	-	-	-	-	-	-	-	2004/05
2005/06	-	-	-	-	-	-	-	-	-	-	2005/06
Хрватски											Croatian
1966/67	-	-	-	-	-	-	-	-	-	-	1966/67
1976/77	-	-	-	-	-	-	-	-	-	-	1976/77
2004/05	6	9	109	11	-	-	-	-	-	-	2004/05
2005/06	6	12	148	13	-	-	-	-	-	-	2005/06

<sup>1)</sup> Као јединица рачуна се школа у којој постоје одељења с наставом на језицима народности.

<sup>2)</sup> Код наставника је представљен број појава.

<sup>3)</sup> Односи се на основно и на средње образовање.

<sup>4)</sup> Без података за Косово и Метохију.

<sup>5)</sup> Укључене су и школе с двојезичком наставом на српском и мађарском језику, као и на српском и бугарском наставном језику.

<sup>1)</sup> As a unit is been considered a school in which exist classes with instruction in the ethnic nationalities' language.

<sup>2)</sup> A number of phenomena is presented at teachers.

<sup>3)</sup> It relates to primary and secondary education.

<sup>4)</sup> Kosovo and Metohia data excluded.

<sup>5)</sup> Schools with bilingual instructions on Serbian and Hungarian language included, as well as on Bulgarian and Serbian language.



21.4. ШКОЛЕ И УЧЕНИЦИ С НАСТАВОМ НА ЈЕЗИКУ  
НАРОДНОСТИ (наставак)SCHOOLS AND STUDENTS IN LANGUAGES OF ETHNIC  
NATIONALITIES (continued)

	Редовно основно образовање <i>Regular primary education</i>				Редовно средње образовање <i>Regular secondary education</i>				Остало образовање <i>Other education</i>		
	школе <sup>1)</sup> <i>Schools<sup>1)</sup></i>	одељења <i>Classes</i>	ученици <i>Pupils</i>	настав- ници <sup>2)</sup> <i>Teachers<sup>2)</sup></i>	школе <sup>1)</sup> <i>Schools<sup>1)</sup></i>	одељења <i>Classes</i>	ученици <i>Pupils</i>	настав- ници <sup>2)</sup> <i>Teachers<sup>2)</sup></i>	ученици у школама за специ- јално обра- зовање <sup>3)</sup> <i>Pupils in schools for special education<sup>3)</sup></i>	ученици у школама за обра- зовање одраслих <i>Pupils in schools for adult education</i>	

## Централна Србија / Central Serbia

<b>Свега</b>											<b>All</b>
2004/05 <sup>4)</sup>	85	469	10167	700	4	84	2340	180	-	-	2004/05 <sup>4)</sup>
2005/06 <sup>4)</sup>	86	476	10250	735	4	90	2515	229	-	-	2005/06 <sup>4)</sup>
Албански											Albanian
2004/05	55	400	9372	603	4	84	2340	180	-	-	2004/05
2005/06	58	409	9480	639	4	90	2515	229	-	-	2005/06
Бугарски <sup>4)</sup>											Bulgarian <sup>4)</sup>
2004/05	28	66	776	92	-	-	-	-	-	-	2004/05
2005/06	27	65	759	94	-	-	-	-	-	-	2005/06
Румунски											Romanian
2004/05	1	2	12	2	-	-	-	-	-	-	2004/05
2005/06	1	2	11	2	-	-	-	-	-	-	2005/06
Словачки											Slovak
2004/05	1	1	7	3	-	-	-	-	-	-	2004/05
2005/06	-	-	-	-	-	-	-	-	-	-	2005/06

## Војводина / Vojvodina

<b>Свега</b>											<b>All</b>
2004/05 <sup>4)</sup>	159	1336	23481	2356	37	326	7080	1053	1419	206	2004/05 <sup>4)</sup>
2005/06 <sup>4)</sup>	161	1347	23165	2376	38	328	7060	1113	1418	212	2005/06 <sup>4)</sup>
Мађарски <sup>4)</sup>											Hungarian <sup>4)</sup>
2004/05	107	989	17768	1761	32	301	6481	924	1354	206	2004/05
2005/06	109	1010	17594	1806	33	303	6455	992	1346	212	2005/06
Румунски											Romanian
2004/05	26	120	1500	196	2	8	174	52	-	-	2004/05
2005/06	26	119	1472	215	2	8	172	50	-	-	2005/06
Русински											Ruthenian
2004/05	3	37	672	74	1	4	80	24	24	-	2004/05
2005/06	3	37	646	74	1	4	75	24	29*	-	2005/06
Словачки											Slovak
2004/05	17	181	3432	314	2	13	345	53	41	-	2004/05
2005/06	17	169	3305	268	2	13	358	47	43	-	2005/06
Хрватски											Croatian
2004/05	6	9	109	11	-	-	-	-	-	-	2004/05
2005/06	6	12	148	13	-	-	-	-	-	-	2005/06

<sup>1)</sup> Као јединица рачуна се школа у којој постоје одељења с наставом на језицима народности.

<sup>2)</sup> Код наставника је представљен број појава.

<sup>3)</sup> Односи се на основно и на средње образовање.

<sup>4)</sup> Укључене су и школе с двојезичком наставом на српском и мађарском језику, као и на српском и бугарском наставном језику.

<sup>1)</sup> As a unit is been considered a school in which exist classes with instruction in the ethnic nationalities' language.

<sup>2)</sup> A number of phenomena is presented at teachers.

<sup>3)</sup> It relates to primary and secondary education.

<sup>4)</sup> Schools with bilingual instructions on Serbian and Hungarian language included, as well as on Bulgarian and Serbian language.

**21.5. ОБУХВАТ ДЕЦЕ ОСНОВНИМ И СРЕДЊИМ  
ОБРАЗОВАЊЕМ, ЗАВРШАВАЊЕ ОСНОВНОГ  
ОБРАЗОВАЊА И НАСТАВЉАЊЕ ШКОЛОВАЊА**
**CHILDREN IN PRIMARY AND SECONDARY EDUCATION,  
PRIMARY EDUCATION COMPLETED AND CONTINUATION  
OF SCHOOLING**

	Основно образовање <i>Primary education</i>			Стопа настављања школовања <i>Schooling continua- tion rate</i>	Средње образовање <i>Secondary education</i>		
	обухват, % <i>education coverage, %</i>	стопа одустака <i>Drop out rate</i>	стопа завршавања <i>Completion rate</i>		обухват, % <i>education coverage, %</i>	стопа одустака <i>Abandon rate</i>	
2000/2001	97,89	0,72	95,36	97,14	64,25	2,44	2000/2001
2001/2002	98,35	0,87	94,95	97,99	61,18	2,44	2001/2002
2002/2003	96,10	0,39	91,80	96,96	62,15	1,47	2002/2003
2003/2004	97,74	1,94	98,02	99,99	77,53	3,25	2003/2004
2004/2005	99,03	0,52	99,11	97,59	77,09	2,09	2004/2005
2005/2006	98,41	0,36	95,00	97,33	77,76	2,33	2005/2006

**21.6. УСТАНОВЕ ЗА ПРЕДШКОЛСКО ОБРАЗОВАЊЕ И  
УЧЕНИЧКИ СТАНДАРД**
**INSTITUTIONS FOR PRE-SCHOOL EDUCATION AND  
STUDENT WELFARE**

	Установе <i>Institutions</i>			Корисници <i>Beneficiaries</i>			
	укупно <i>Total</i>	вртићи и васпитне групе предшколске деце <i>Kindergartens and educational group of pre-school children</i>	домови ученика и студентски домови <i>Pupils' and students' hostels</i>	укупно <i>Total</i>	вртићи и васпитне групе предшколске деце <i>Kindergartens and educational group of pre-school children</i>	домови ученика и студентски домови <i>Pupils' and students' hostels</i>	

**РЕПУБЛИКА СРБИЈА / REPUBLIC OF SERBIA**

1966	787	657	130	70438	42067	28371	1966
1976	1203	1083	120	111413	83189	28224	1976
1986	1693	1592	101	195263	165773	29490	1986
2004 <sup>1)</sup>	1922	1840	82	184512	162256	22256	2004 <sup>1)</sup>
2005	1962	1873	89	191399	167441	23958	2005
2006	2062	1970	92	197970	173203	24767	2006

**Централна Србија / Central Serbia**

2004	1286	1220	66	133727	115560	18167	2004
2005	1310	1243	67	138164	119648	18516	2005
2006	1397	1328	69	141545	122507	19038	2006

**Војводина / Vojvodina**

2004	636	620	16	50785	46696	4089	2004
2005	652	630	22	53235	47793	5442	2005
2006	665	642	23	56425	50696	5729	2006

<sup>1)</sup> Без података за Косово и Метохију.

<sup>1)</sup> Kosovo and Metohia data excluded.

## 21.7. КОРИСНИЦИ ДОМОВА УЧЕНИКА И СТУДЕНТСКИХ ДОМОВА, ПРЕМА ПОЛУ И ШКОЛОВАЊУ

## BENEFICIARIES OF PUPILS' HOMES AND STUDENTS' HOSTELS BY SEX AND SCHOOL

	Укупно / Total		Похађају школу <sup>1)</sup> / Attending school <sup>1)</sup>						
	свега All	женски Female	основну Primary		средњу Secondary		вишу или факултет High school or Faculty		
			свега All	женски Female	свега All	женски Female	свега All	женски Female	
Домови ученика / Pupils' homes									
Република Србија									Republic of Serbia
1966	15752	4714	302	118	14968	4482	461	113	1966
1976	10131	3220	1125	475	7791	2539	1204	204	1976
1986	8246	3349	653	290	6417	2470	786	582	1986
2003 <sup>2)</sup>	7484	3487	82	28	7177	3353	225	106	2003 <sup>2)</sup>
2004	7395	3613	74	24	7174	3490	147	99	2004
2005	8615	4466	101	41	8211	4201	303	224	2005
2006	9100	4864	147	50	8319	4398	609	411	2006
2007	9248	4674	403	245	8524	4185	321	244	2007
Централна Србија	6708	3200	94	37	6413	3027	201	136	Central Serbia
Војводина	2540	1474	309	208	2111	1158	120	108	Vojvodina
Студентски домови / Students' hostels									
Република Србија									Republic of Serbia
1966	12619	2975	-	-	6	-	12613	2975	1966
1976	16570	5016	-	-	5	3	16565	5013	1976
1986	20406	7377	-	-	507	25	19899	7352	1986
2003 <sup>2)</sup>	14824	7624	-	-	89	8	14735	7616	2003 <sup>1)</sup>
2004	14861	7762	-	-	90	8	14771	7754	2004
2005	15343	8085	-	-	75	15	15268	8070	2005
2006	15667	8251	-	-	79	14	15588	8237	2006
2007	15764	8269	-	-	76	14	15688	8255	2007
Централна Србија	12427	6611	-	-	76	14	12351	6597	Central Serbia
Војводина	3337	1658	-	-	-	-	3337	1658	Vojvodina

<sup>1)</sup> Разлика од "укупно" односи се на кориснике који не похађају школу.<sup>2)</sup> Од 2001. без података за Косово и Метохију.<sup>1)</sup> Difference from "total" relates to beneficiaries who do not attend school.<sup>2)</sup> Since 2001 Kosovo and Metohia data excluded.

## 21.8. РАДНИЦИ У ПРЕДШКОЛСКИМ УСТАНОВАМА И ДОМОВИМА УЧЕНИКА И СТУДЕНАТА

## EMPLOYEES IN PRE-SCHOOL INSTITUTIONS AND STUDENTS' HOSTELS

	Укупно <i>Total</i>		Васпитни радници <i>Educational staff</i>	Здравствени радници <i>Medical staff</i>	Инструк- тори <i>Instructors</i>	Админи- стративни радници <i>Admini- strative staff</i>	Остали радници <i>Other</i>	
	свега <i>All</i>	жене <i>Females</i>						
Вртићи и васпитне групе предшколске деце <i>Kindergartens and educational groups of pre-school children</i>								
Република Србија								Republic of Serbia
1966	2932	2826	1390	422	-	152	968	1966
1976	7618	7270	3193	1573	-	361	2491	1976
1986	15452	14502	6947	2919	-	667	4919	1986
2002 <sup>1)</sup>	17335	16559	8614	2731	-	645	5345	2002 <sup>1)</sup>
2003	17507	16651	8715	2797	-	640	5353	2003
2004	17957	17023	9007	2840	-	664	5446	2004
2005	18674	17737	9306	2934	-	682	5752	2005
2006	19738	16852	9731	3111	-	747	6149	2006
Централна Србија	14442	11722	6938	2468	-	605	4431	Central Serbia
Војводина	5296	5130	2793	643	-	142	1718	Vojvodina
Домови ученика и студентски домови <i>Pupils' homes and students' hostels</i>								
Република Србија								Republic of Serbia
1966	1855	1123	464	26	8	263	1094	1966
1976	1973	1169	554	33	2	260	1124	1976
1986	1861	1023	430	5	10	255	1161	1986
2003 <sup>1)</sup>	1960	1269	426	12	-	276	1246	2003 <sup>1)</sup>
2004	2022	1313	419	9	-	278	1316	2004
2005	2246	1463	452	9	-	392	1393	2005
2006	2287	1491	497	12	-	326	1452	2006
2007	2344	1502	499	20	-	335	1490	2007
Централна Србија	1788	1169	355	5	-	254	1174	Central Serbia
Војводина	556	333	144	15	-	81	316	Vojvodina

<sup>1)</sup> Од 2001. без података за Косово и Метохију.<sup>1)</sup> Since 2001 Kosovo and Metohia data excluded.

## 21.9. ВИШЕ ШКОЛЕ И ФАКУЛТЕТИ

## HIGH SCHOOLS AND FACULTIES

	Школе Schools	Студенти Students				Наставници Teachers		Сарадници у настави Collaborators	
		укупно Total	студенткиње Females	финансирани из буџета <sup>1)</sup> Budget financed <sup>1)</sup>		укупно Total	с пуним радним временом With full working hours	укупно Total	с пуним радним временом With full working hours
				свега All	студенткиње Females				

## РЕПУБЛИКА СРБИЈА / REPUBLIC OF SERBIA

1938/39	11	9210	2081	9210	2081	297	...	227	...
1947/48	16	27633	9226	25393	8300	466	...	244	...
1955/56	31	35296	11347	29188	9104	1083	761	1402	961
1966/67	97	94517	32432	59791	22280	3560	1759	2757	1826
1976/77	127	197858	74001	122193	48572	5763	4126	4214	3295
2002/03 <sup>2)</sup>	135	197322	109905	100558	58271	6511	4596	4391	2620
2003/04	201	203909	113299	107373	62580	6992	5854	4366	3941
2004/05	223	218368	121628	108161	62765	7534	6207	4653	4167
2005/06	243	229355	127034	110520	63939	7737	6506	4729	4254
2006/07 <sup>3)</sup>	272	238710	131988	111950	65027	8150	6855	4734	4281

## Централна Србија / Central Serbia

1938/39	10	8790	2020	8709	2020	288	...	222	...
1947/48	15	27090	8966	25257	8244	447	...	...	...
1955/56	27	33641	10737	28045	8700	966	677	1363	938
1966/67	71	73127	26348	47575	18702	2724	1482	2266	1565
1976/77	82	122332	51862	79017	35652	4140	2996	2952	2259
2002/03 <sup>2)</sup>	108	156624	87255	78605	45870	5005	3445	3339	1828
2003/04	159	160664	89845	84001	49293	5413	4716	3309	3155
2004/05	173	172095	96171	83367	48806	5843	5013	3442	3252
2005/06	187	179691	100002	84279	49068	5959	5274	3490	3317
2006/07 <sup>3)</sup>	209	183947	102447	86059	50304	6304	5471	3540	3353

## Војводина / Vojvodina

1938/39	1	501	61	501	61	9	...	5	...
1947/48	1	543	260	136	56	19	...	...	...
1955/56	4	1655	610	1143	404	117	84	39	23
1966/67	17	14360	4706	8174	2822	573	221	392	194
1976/77	27	38354	13249	18390	7172	865	598	863	693
2002/03 <sup>2)</sup>	27	40698	22650	21953	12401	1506	1151	1052	792
2003/04	42	43245	24044	23298	13287	1579	1138	1057	786
2004/05	50	46273	25457	24794	13959	1691	1194	1211	915
2005/06	56	49664	27032	26241	14871	1778	1232	1239	937
2006/07 <sup>3)</sup>	63	54763	29541	25891	14723	1846	1384	1194	928

<sup>1)</sup> До школске 1999/2000. године подаци се односе на редовне студенте.<sup>1)</sup> Until school year 1999/2000 data relate to regular students.<sup>2)</sup> Од школске 2001/02. године без података за Косово и Метохију.<sup>2)</sup> Since the school-year 2001/02, Kosovo and Metohia data excluded.<sup>3)</sup> Претходни подаци.<sup>3)</sup> Preliminary data.

21.10. СТУДЕНТИ, ПО ГОДИНАМА СТУДИЈА И НАЧИНУ  
ФИНАНСИРАЊА СТУДИЈАSTUDENTS BY YEARS OF STUDYING AND  
WAY OF FINANCING STUDIES

	Укупно <i>Total</i>		Финансирани из буџета <sup>1)</sup> <i>Budget financed<sup>1)</sup></i>				
	свега <i>All</i>	финансирани из буџета <sup>1)</sup> <i>Budget financed<sup>1)</sup></i>	I	II	III	IV	V <sup>2)</sup>

РЕПУБЛИКА СРБИЈА / *REPUBLIC OF SERBIA*

1938/39	8582	8582	...	...	...	...	...
1947/48	27633	25393	8356	8282	6556	1872	327
1955/66	35296	29188	11325	7653	5084	3270	1856
1966/67	94517	59791	31396	14488	7246	5727	934
1976/77	197858	122193	51431	33468	20107	12688	4499
2002/03 <sup>3)</sup>	197322	100558	24955	32994	22762	14007	5840
2003/04	203909	107299	26038	35229	24974	14686	6372
2004/05	218368	108161	25453	33952	25872	15992	6892
2005/06	229335	110520	25947	34068	26714	16791	7000
2006/07 <sup>4)</sup>	238710	111950	25525	33500	27528	17524	7873

Централна Србија / *Central Serbia*

1938/39	8081	8081	...	...	...	...	...
1947/48	27090	25257	8291	8211	6556	1872	327
1955/66	33641	28045	10728	7107	5084	3270	1856
1966/67	73127	47575	24488	11313	5977	4928	869
1976/77	122332	79017	31785	21550	13704	8558	3420
2002/03 <sup>3)</sup>	156624	78605	19171	25733	18203	11144	4354
2003/04	160664	84001	20135	27645	19754	11268	5199
2004/05	172095	83367	19633	26290	20193	11890	5361
2005/06	179691	84279	19990	26202	20633	12295	5159
2006/07 <sup>4)</sup>	183947	86059	19591	26563	21149	12935	5821

Војводина / *Vojvodina*

1938/39	501	501	...	...	...	...	...
1947/48	543	136	65	71	-	-	-
1955/66	1655	1143	597	546	-	-	-
1966/67	14360	8174	4463	2161	896	589	65
1976/77	38354	18390	8523	4910	2588	1612	757
2002/03 <sup>3)</sup>	40698	21953	5784	7261	4559	2863	1486
2003/04	43245	23298	5903	7584	5220	3418	1173
2004/05	46273	24794	5820	7662	5679	4102	1531
2005/06	49664	26241	5957	7866	6081	4496	1841
2006/07 <sup>4)</sup>	54763	25891	5934	6937	6379	4589	2052

<sup>1)</sup> До школске 1999/2000. године подаци се односе на редовне студенте.<sup>2)</sup> Укључена је и VI година медицинског и стоматолошког факултета.<sup>3)</sup> Од школске 2001/02. без података за Косово и Метохију.<sup>4)</sup> Претходни подаци<sup>1)</sup> Until school year 1999/2000 data relate to regular students.<sup>2)</sup> The sixth year of medicine and dentistry faculties students included.<sup>3)</sup> Since the school-year 2001/02 Kosovo and Metohia data excluded.<sup>4)</sup> Preliminary data.

21.11.1. ВИШЕ ШКОЛЕ И ФАКУЛТЕТИ, СТУДЕНТИ И НАСТАВНО ОСОБЉЕ, 2006/2007. ШКОЛСКА ГОДИНА<sup>1)</sup>HIGH SCHOOLS, FACULTIES, STUDENTS AND TEACHERS IN 2006/2007 SCHOOL YEARS<sup>1)</sup>

	Република Србија / Republic of Serbia										
	укупно / Total					централна Србија / Central Serbia					
	школе Schools	студенти Students		настав- ници Teachers	сарад- ници у настави Collabora- tors	школе Schools	студенти Students		настав- ници Teachers	сарад- ници у настави Collabora- tors	
свега All		финан- сирани из буџета Budget financed	свега All				финан- сирани из буџета Budget financed				
Више школе и факултети, укупно <sup>2)</sup>	272	238710	111950	8150	4734	209	183947	86059	6304	3540	High schools and faculties, total <sup>2)</sup>
Факултети наука	149	167976	92854	5911	4103	109	127053	69966	4427	3052	Faculties of science
Филозофски	4	7088	4762	356	301	3	5462	3484	218	149	Philosophy
Филолошки	7	12303	7378	158	270	6	10443	5864	158	270	Philology
Дефектолошки	1	2165	1527	59	26	1	2165	1527	59	26	Defectology
За физичку културу	3	3620	2157	90	79	2	2525	1500	64	60	Physical culture
Педагошко-технички	2	630	302	-	-	1	512	297	-	-	Pedagogy-technical
Учитељски факултет	6	4202	2498	143	122	4	2989	1932	93	78	Teacher - Training
Економски	17	26475	9794	357	168	13	21648	7294	285	135	Economics
Правни	9	20802	8085	501	177	5	16019	6727	282	123	Law
Политичких наука	3	3191	1411	61	20	3	3191	1411	61	20	Political sciences
Цивилне одбране	1	1382	507	29	18	1	1382	507	29	18	National defense
За менаџмент	16	10022	-	236	87	13	7857	-	191	64	Management
Полицијска академија	1	561	511	45	31	1	561	511	45	31	Police academy
Организационих наука	7	6539	2917	88	54	6	4755	2238	88	54	Organizational sciences
Природно- математички	10	11924	9014	592	371	9	8161	6106	430	310	Natural sciences- mathematics
Технички	35	29610	23733	1374	1145	24	20202	16166	1048	782	Technical
Заштите на раду	1	734	494	40	29	1	734	494	40	29	Safety at work
Пољопривредни	4	5208	4370	342	224	2	3434	2911	195	157	Agriculture
Шумарски	2	1728	1277	71	67	1	1570	1193	71	67	Forestry
Ветеринарски	2	1877	1367	83	42	1	1326	958	83	42	Veterinary
Медицински	7	9288	6685	1114	703	5	7089	5448	835	474	Medicine
Фармацеутски	4	3157	2392	73	72	3	2684	1996	73	72	Pharmacy
Стоматолошки	4	2842	1673	99	97	2	2149	1402	79	91	Dentistry
Остали факултети	3	2628	-			2	195	-			Other
Богословски	1	1047	791	21	14	1	1047	791	21	14	Theology
Високе школе	2	247	105	-	-	2	247	105	-	-	Higher schools
Медицинска	1	179	80	-	-	1	179	80	-	-	Medicine
Фармацеутска	1	68	25	-	-	1	68	25	-	-	Pharmacy
Факултети уметности <sup>3)</sup>	26	4940	2620	658	300	23	4317	2076	552	221	Faculties of Arts <sup>3)</sup>
Музичке уметности	5	1478	1162	342	194	4	1197	900	236	115	Music
Ликовне уметности	5	622	468	44	12	4	417	290	44	12	Fine arts
Примењене уметности	6	1060	601	104	31	6	1060	601	104	31	Applied arts
Драмске уметности	5	809	389	116	38	4	672	285	116	38	For theatre, film, radio and television
За дизајн	3	374	-	52	25	3	374	-	52	25	Combined arts
Менаџмент у уметности и култури	2	597	-	-	-	2	597	-	-	-	Management in Arts and Culture

<sup>1)</sup> Претходни подаци.<sup>2)</sup> На мастер студије уписано 944 студента.<sup>3)</sup> Наставно особље и студенти Уметничке академије у Новом Саду приказани су само "укупно" зато што су ликовна, музичка и драмска уметност само одсеци на јединственом факултету.<sup>1)</sup> Preliminary data.<sup>2)</sup> Enrolled to master studies - 944 students.<sup>3)</sup> Teaching staff and students of Academy of Arts in Novi Sad is represented only as "total" because Fine Arts, Music and Theater, Film, Radio and TV are just departments of one academy.

**21.11.1. ВИШЕ ШКОЛЕ И ФАКУЛТЕТИ, СТУДЕНТИ И  
НАСТАВНО ОСОБЉЕ, 2006/2007.  
ШКОЛСКА ГОДИНА (наставак)**
**HIGH SCHOOLS, FACULTIES, STUDENTS AND  
TEACHERS, 2006/2007  
SCHOOL YEAR (continued)**

	Република Србија / Republic of Serbia										
	укупно / Total					централна Србија / Central Serbia					
	школе Schools	студенти Students		настав- ници <sup>1)</sup> Teachers <sup>1)</sup>	сарад- ници у настави Collabora- tors	школе Schools	студенти Students		настав- ници <sup>1)</sup> Teachers <sup>1)</sup>	сарад- ници у настави Collabora- tors	
		свега All	финан- сирани из буџета Budget financed				свега All	финан- сирани из буџета Budget financed			
Више школе	94	64500	15580	1560	317	74	51283	13121	1304	253	High schools
Пословне и економске	17	22164	2335	271	52	13	14241	1856	228	42	Business and econ- omy
Туристичке и хотелијерске	2	2654	643	41	6	2	2654	643	41	6	Tourism and Catering Trade
Ликовне и приме- њене уметности	1	275	220	24	-	1	275	220	24	-	Fine Arts and Applied Arts
За раднике унутрашњих послова	1	1840	852	40	24	1	1840	852	40	24	Training of staff of the interior
За менаџмент	2	4548	-	32	-	2	4548	-	32	-	Management
Техничке	38	16715	7183	522	140	28	13685	5914	428	110	Technical
Саобраћајне	2	2225	759	69	21	2	2225	759	69	21	Transport
Пољопривредне и шумарске	5	1391	545	69	17	4	1164	545	52	9	Agricultural
Медицинске	5	7001	1653	243	18	5	7001	1653	243	18	Medical
Тренерске и спортске	7	2004	-	78	11	6	1711	-	70	8	For coaches
За образовање васпитача	10	3354	1390	170	28	5	1610	679	76	15	For educational stuff
Остале више школе	4	329	-	1	-	4	329	-	1	-	

**21.11.2. ВИШЕ ШКОЛЕ И ФАКУЛТЕТИ, СТУДЕНТИ И  
НАСТАВНО ОСОБЉЕ, 2005/2006.  
ШКОЛСКА ГОДИНА**
**HIGH SCHOOLS, FACULTIES, STUDENTS AND  
TEACHERS, 2005/2006  
SCHOOL YEARS**

	Војводина / Vojvodina					
	школе Schools	студенти Students		наставници <sup>1)</sup> Teachers <sup>1)</sup>	сарадници у настави Teaching associates	
		свега All	финансирани из буџета Budget financed			
Више школе и факултети, укупно <sup>2)</sup>	63	54763	25891	1846	1194	High schools and faculties - total <sup>2)</sup>
Факултети наука	40	40923	22888	1484	1051	Faculties of Science
Филозофски	1	1626	1278	138	152	Philosophy
Филолошки	1	1860	1514	-	-	Philology
За физичку културу	1	1095	657	26	19	Physical culture
Педагошко-технички	1	118	5	-	-	Pedagogy-technical
Учитељски факултет	2	1213	566	50	44	Teacher-Training
Економски	4	4827	2500	72	33	Economics
Правни	4	4783	1358	219	54	Law
За менаџмент	3	2165	-	45	23	Management
Природно-математички	1	3763	2908	162	61	Natural sciences-mathematics
Технички	11	9408	7567	326	363	Technical
Пољопривредни и шумарски	3	1932	1543	147	67	Agriculture and Forestry
Ветеринарски	1	551	409	-	-	Veterinary
Медицински	2	2199	1237	279	229	Medicine
Фармацеутски	1	473	396	-	-	Pharmacy
Стоматолошки	2	693	271	20	6	Dentistry
Организационих наука	1	1784	679	-	-	Organization sciences
Остали факултети	1	2433	-	-	-	
Факултети уметности <sup>3)</sup>	3	623	544	106	79	Faculties of Art <sup>3)</sup>
Музичке уметности	1	281	262	106	79	Music
Ликовне уметности	1	205	178	-	-	Fine arts
Драмске уметности	1	137	104	-	-	For theatre, film, radio and television
Више школе	20	13217	2459	256	64	High schools
Пословне и економске	3	7923	479	43	10	Business and Economy
Техничке	10	3030	1269	94	30	Technical
Пољопривредне и шумарске	1	227	-	17	8	Agriculture and Forestry
Тренерске и спортске	1	293	-	8	3	For coaches and sports
За образовање васпитача	5	1744	711	94	13	For educational staff

<sup>1)</sup> Претходни подаци.

<sup>2)</sup> На мастер студије уписано 632 студента.

<sup>3)</sup> Наставно особље и студенти Уметничке академије у Новом Саду приказани су само укупно, зато што су ликовна, музичка и драмска уметност само одсеци на јединственом факултету.

<sup>1)</sup> Preliminary data.

<sup>2)</sup> Enrolled to master studies -632 students.

<sup>3)</sup> Teaching staff and students of Academy of Arts in Novi Sad is represented only as "total" because Fine Arts, Music and Theater, Film, Radio and TV are just departments of one academy.

## 21.12. ДИПЛОМИРАНИ СТУДЕНТИ, 2003-2005.

## GRADUATED STUDENTS, 2003-2005

		Република Србија / Republic of Serbia						
		укупно / Total			централна Србија Central Serbia	Војводина Vojvodina		
					2003	2004		
Укупно	свега жене	19748 11590	22047 13344	27537 16523	20767 12459	6770 4064	Total	All Female
Факултети наука – високо образовање	свега жене	12590 7397	14265 8712	18008 11026	13210 8174	4798 2852	Faculties of Science – Higher Education	All Female
Филозофски		625	692	795	618	177	Philosophy	
Филолошки		1028	1086	1462	1194	268	Philology	
Дефектолошки <sup>2)</sup>		187	301	261	261	-	Defectology <sup>2)</sup>	
За физички културу		332	302	351	239	112	Physical culture	
Педагошко-технички		12	204	28	-	28	Pedagogy-technical	
Учитељски факултет		828	1201	1264	681	583	Teacher-Training	
Економски		1525	1695	2590	2054	536	Economics	
Правни		1093	1225	1495	1181	314	Law	
Политичких наука		161	191	283	283	-	Political sciences	
Народне одбране		97	97	149	149	-	National defense	
Факултети за менаџмент		313	579	1600	829	771	Management	
Полицијска академија		89	115	63	63	-	Police academy	
Организационих наука		223	290	725	410	315	Organizational sciences	
Природно-математички		877	856	1038	709	329	Natural science-mathematics	
Технички		2912	2935	3080	2187	893	Technical	
Заштита на раду		73	63	112	112	-	Safety at work	
Пољопривредни		394	469	492	305	187	Agriculture	
Шумарски		122	144	175	175	-	Forestry	
Ветеринарски		103	124	112	108	4	Veterinary	
Медицински		977	1084	1180	965	215	Medicine	
Фармацеутски		243	310	369	364	5	Pharmacy	
Стоматолошки		376	302	384	323	61	Dentistry	
Богословски факултет	свега жене	... ...	56 16	22 5	22 5	- -	Faculty of Theology	All Females
Факултети уметности	свега жене	511 320	594 369	695 446	555 350	140 96	Faculties of Arts	Females
Музичке уметности		165	223	229	151	78	Music	
Ликовне уметности		111	127	208	160	48	Fine arts	
Примењене уметности		106	129	167	167	-	Applied arts	
Драмске уметности		51	102	68	54	14	For theatre, film, radio and television	
Менаџмент у уметности		78	13	23	23	-	Academy of Arts BK	
Факултети – више образовање	свега жене	123 71	53 39	328 207	267 188	61 19	Faculties – High Education	All Females
Природно-математички		-	4	21	21	-	Natural sciences	
Економски		-	49	86	86	-	Economics	
Факултет за менаџмент		-	-	52	-	52	Technical - Pedagogy	
Правни		-	-	160	160	-	Law	
Пољопривредни		-	-	9	-	9	Agriculture	
Више школе	свега жене	6524 3802	7079 4208	8484 4839	6713 3742	1771 1097	High schools	All Females
Педагошке		798	956	1024	512	512	Pedagogy	
Економске и пословне		2037	2282	2453	1687	766	Economy and Business	
За раднике унутрашњих послова		180	167	226	226	-	Police Academy	
Техничке		1532	1649	1977	1698	279	Technical	
За индустријски менаџмент		175	246	203	203	-	For industrial management	
Саобраћајне		320	333	288	288	-	Transport	
Пољопривредна		128	190	251	221	30	Agriculture	
Шумарска		31	10	24	24	-	Forestry	
Медицинске		709	633	764	764	-	Medicine	
Музичка		26	31	34	34	-	Music	
Ликовне и примењене уметности		118	120	84	84	-	Fine arts and applied arts	
За менаџмент		189	194	606	606	-	For management	
Школе за спорт		281	268	550	366	184	Sports academy	

1) Од 2001. без података за Косово и Метохију.

2) Инструкторске специјалне студије за хендикепирана лица ометена у васпитању.

1) Since 2001 Kosovo and Metohia data excluded.

2) Special training studies for handicapped and maltreated persons.



21.13. СПЕЦИЈАЛИСТИ, МАГИСТРИ НАУКА И ДОКТОРИ  
НАУКА, 2005.<sup>1)</sup>SPECIALISTS, MASTERS AND DOCTORS OF  
(ARTS) SCIENCES, 2005<sup>1)</sup>

	Република Србија / Republic of Serbia									
	укупно Total			централна Србија Central Serbia			Војводина Vojvodina			
	специ- јалисти Specialists	магис- три наука Masters of (arts) scie- nces	доктори наука Doctors of (arts) sciences	специ- јалисти Specialists	магис- три наука Masters of (arts) scie- nces	доктори наука Doctors of (arts) sciences	специ- јалисти Specialists	магис- три наука Masters of (arts) scie- nces	доктори наука Doctors of (arts)scie nces	
Укупно	635	1154	468	444	939	365	191	215	103	Total
Општи програми	-	-	1	-	-	-	-	-	1	General programs
Општеобразовни програми	-	-	1	-	-	-	-	-	1	General educational programs
Образовање	12	49	26	12	38	20	-	11	6	Education
Образовање наставника	-	2	4	-	1	2	-	1	2	Teachers' education
Наука о образовању	9	9	8	9	7	8	-	2	-	Science on education
Образовање наставника за рад у нижим разредима основне школе	-	3	-	-	2	-	-	1	-	Education for teaching in lower classes of primary schools
Образовање наставника за рад у средњим школама и вишим нивоима	2	4	3	2	4	2	-	-	1	Education for teaching in secondary schools and upper levels
Образовање наставника за уметничко образовање	1	31	11	1	24	8	-	7	3	Education for teaching in Arts
Уметност и хуманистичке науке	4	160	59	4	148	45	-	12	14	Arts and humanistic sciences
Ликовне уметности	-	14	-	-	7	-	-	7	-	Fine arts
Музика и извођачка музика	1	36	2	-	33	-	-	3	2	Music and performing music
Медијска производња	-	3	-	1	1	-	-	2	-	Media production
Дизајн	-	1	-	-	1	-	-	-	-	Design
Занатство	-	1	-	-	1	-	-	-	-	Handicrafts
Религија	-	-	3	-	-	-	-	-	3	Religion
Страни језици	-	5	5	-	5	4	-	-	1	Foreign languages
Матерњи језик (књижевност)	-	40	26	-	40	22	-	-	4	Mother tongue (literature)
Историја и археологија	1	16	5	1	16	2	-	-	3	History and Archeology
Филозофија (логика) и етика	2	44	18	2	44	17	-	-	1	Philosophy (Logics) and Ethics
Друштвене науке, пословање и право	177	209	64	171	183	49	6	26	15	Social sciences, Business and Law
Психологија	1	21	6	-	21	6	1	-	-	Psychology
Социологија и култур. студије	-	23	5	-	22	3	-	1	2	Sociology and Cult. studies
Политичке науке и грађанска права	80	15	3	80	15	3	-	-	-	Political sciences and citizens' rights
Економија	8	75	18	8	63	15	-	12	3	Economy
Библиотека и музејска делатност	-	1	-	-	1	-	-	-	-	Library and Museum Activity
Трговина на велико и мало	-	4	-	-	3	-	-	1	-	Wholesale and retail trade
Маркетинг и рекламирање	13	11	3	13	9	-	-	2	3	Marketing and Advertising
Финансије, банкарство, осигурање	5	6	2	5	6	2	-	-	-	Financing, Banking, Insurance
Рачуноводство, књиговодство и обрачун пореза	1	1	2	1	1	1	-	-	1	Accounting, Bookkeeping and Taxes' calculation
Менаџмент и администрација	14	12	6	13	7	3	1	5	3	Management and Administration
Канцеларијско пословање	-	1	-	-	1	-	-	-	-	Office management
Пословни живот	1	3	4	1	3	3	-	-	1	Business life
Право	54	36	15	50	31	13	4	5	2	Law
Природне науке	55	179	46	42	127	24	13	52	22	Natural sciences
Биологија и биохемија	10	51	10	6	32	1	4	19	9	Biology and Biochemistry
Екологија	-	3	1	-	3	-	-	-	1	Ecology
Физика и астрономија	8	28	3	7	28	3	1	-	-	Physics and Astronomy
Хемија	3	21	11	-	13	6	3	8	5	Chemistry
Науке о земљи	-	12	11	-	11	11	-	1	-	Soil science
Математика	8	31	4	3	22	1	5	9	3	Mathematics
Статистика	-	1	1	-	1	-	-	-	1	Statistics
Информатичка наука	8	19	3	8	7	1	-	12	2	Information technology
Примењена информатика	18	13	2	18	10	1	-	3	1	Applied Information technology

<sup>1)</sup> Због међународне упоредивости података и по препоруци међународних организација Eurostat, UNESCO и OECD, уместо Класификације научних области и грана, од 2003. године уведена је и примењена Класификација образовних подручја.

<sup>1)</sup> Due to international data comparability and by international organizations' Eurostat, UNESCO and OECD recommendations, a Classification of educational spheres has been introduced and applied instead of Classification of scientific divisions and fields from 2003.

21.13. СПЕЦИЈАЛИСТИ, МАГИСТРИ НАУКА И ДОКТОРИ  
НАУКА, 2005.<sup>1)</sup> (наставак)SPECIALISTS, MASTERS AND DOCTORS OF  
SCIENCES (ARTS), 2005<sup>1)</sup> (continued)

	Република Србија / Republic of Serbia									
	укупно Total			централна Србија Central Serbia			Војводина Vojvodina			
	Специ- јалисти Specialists	магис- три наука Masters of (arts) sciences	доктори наука Doctors of (arts) sciences	специ- јалисти Specialists	магис- три наука Masters of (arts) sciences	доктори наука Doctors of (arts) sciences	специ- јалисти Specialists	магис- три наука Masters of (arts) sciences	доктори наука Doctors of (arts) sciences	
<b>Техника, производња и грађевинарство</b>	<b>16</b>	<b>248</b>	<b>133</b>	<b>10</b>	<b>189</b>	<b>113</b>	<b>6</b>	<b>59</b>	<b>20</b>	<b>Technique, Production and Construction</b>
Машинство, производња и прерада метала	4	38	12	4	28	9	-	10	3	Mechanical engineering, metal manufacturing and processing
Електротехника и енергетика	-	45	56	-	36	49	-	9	7	Electrical engineering-energetic
Електроника и аутоматика	-	30	11	-	22	11	-	8	-	Electronics and automation
Хемијске технологије	10	69	14	4	57	10	6	12	4	Chemical technologies
Саобраћајно инжењерство	-	38	21	-	31	18	-	7	3	Transport engineering
Производња хране, пића и дувана	-	4	1	-	1	1	-	3	-	Manufacture of food products, beverages and tobacco
Производња текстила, коже, одеће и обуће	-	1	1	-	-	1	-	1	-	Manufacture of textile, leather, wearing apparel and footwear
Рударство	-	4	3	-	2	3	-	2	-	Mining
Архитектура и урбанизам	2	13	9	2	9	7	-	4	2	Architecture and Urbanism
Грађевинарство	-	6	5	-	3	4	-	3	1	Construction
<b>Пољопривреда и ветеринарство</b>	<b>79</b>	<b>75</b>	<b>29</b>	<b>79</b>	<b>68</b>	<b>23</b>	<b>-</b>	<b>7</b>	<b>6</b>	<b>Agriculture and Veterinary</b>
Производња биља и узгој домаћих животиња	3	19	17	3	15	12	-	4	5	Crop production and domestic animals breeding
Хортикултура	-	1	1	-	-	-	-	1	1	Horticulture
Шумарство (и лов)	-	13	4	-	11	4	-	2	-	Forestry (and Hunting)
Ветеринарство	76	42	7	76	42	7	-	-	-	Veterinary
<b>Здравство</b>	<b>257</b>	<b>199</b>	<b>100</b>	<b>103</b>	<b>162</b>	<b>83</b>	<b>154</b>	<b>37</b>	<b>17</b>	<b>Health</b>
Медицина (базна и клиничка)	159	175	54	21	139	47	138	36	7	Medicine (basic and clinical)
Стоматологија	87	7	3	75	7	3	12	-	-	Dentistry
Медицинске услуге	-	-	24	-	-	24	-	-	-	Medical services
Медицинска нега	-	-	1	-	-	1	-	-	-	Medical care
Медицинска дијагностика и третман	4	2	10	-	2	2	4	-	8	Medical diagnostics and Treatment
Терапија и рехабилитација	-	-	1	-	-	-	-	-	1	Therapy and Rehabilitation
Фармација	6	11	7	6	10	6	-	1	1	Pharmacy
Друштвена заштита деце и омладине	1	2	-	1	2	-	-	-	-	Social protection of children and youth
Социјални рад и саветовање	-	2	-	-	2	-	-	-	-	Social work and Consulting
<b>Услуге</b>	<b>35</b>	<b>35</b>	<b>10</b>	<b>23</b>	<b>24</b>	<b>8</b>	<b>12</b>	<b>11</b>	<b>2</b>	<b>Services</b>
Хотели, ресторани	-	1	-	-	-	-	-	1	-	Hotels, restaurants
Путовања, туризам и рекреација	3	6	2	-	-	-	3	6	2	Travels, Tourism and Recreation
Технологија заштите околине	-	12	1	-	8	1	-	4	-	Environmental protection technology
Природно окружење и живот у дивљини	-	2	-	-	2	-	-	-	-	Natural environment and life in wilderness
Заштита људи и имовине	21	9	4	12	9	4	9	-	-	Protection of environment and people
Заштита и сигурност на раду	-	3	2	-	3	2	-	-	-	Protection and safety at work
Војна наука и одбрана	11	2	1	11	2	1	-	-	-	Military science and defense

<sup>1)</sup> Због међународне упоредивости података и по препоруци међународних организација Eurostat, UNESCO и OECD, уместо Класификације научних области и грана, од 2003. године уведена је и примењена Класификација образовних подручја.

<sup>1)</sup> Due to international data comparability and by international organizations' Eurostat, UNESCO and OECD recommendations a Classification of educational spheres has been introduced and applied instead of Classification of scientific divisions and fields from 2003.

# HAYKA SCIENCE



## НАУКА

### Извори и методи прикупљања података

Подаци о научноистраживачким и истраживачко-развојним организацијама прикупљају се редовним годишњим извештајем од 1965. године.

### Обухватност

Годишњим извештајем научноистраживачких и истраживачко-развојних организација "покривена" је област 73 Класификације делатности: "Истраживање и развој". Обухваћене су установе, делови предузећа, предузећа и јединице у саставу које се баве научноистраживачком или истраживачко-развојном делатношћу. Од 1978. године обухваћени су и факултети.

У групи истраживачких организација, током протеклих година, налазили су се научноистраживачки институти који су до 1977. године сви били регистровани код републичког или покрајинског органа надлежног за послове науке. Од 1977. године обухваћене су и организације које се баве научноистраживачком делатношћу, а које се не налазе у регистру републичких и покрајинских органа надлежних за послове науке.

Научне јединице у саставу академија наука од 1977. године не исказују се посебно, већ су, зависно од облика организовања, обухваћене код научноистраживачких института или истраживачко-развојних јединица.

Извештајем нису обухваћене научноистраживачке и истраживачко-развојне јединице чији су оснивачи Републичко министарство унутрашњих послова и Министарство за одбрану.

### Дефиниције

Групу *научноистраживачких института* чине предузећа, делови предузећа и установе које се баве научноистраживачком или истраживачко-развојном делатношћу.

Групу *истраживачко-развојних јединица* чине јединице у саставу предузећа и установа других или исте делатности.

Научноистраживачки институти, као и истраживачко-развојне јединице које испуњавају услове прописане републичким законима о научноистраживачкој делатности, налазе се у регистру републичких органа надлежних за послове науке.

*Факултети* (и уметничке академије), према дефиницији и према међународним препорукама, јесу образовне и научноистраживачке институције.

*Научни радници-истраживачи* јесу лица с високом стручном спремом, која активно раде на научноистраживачким или истраживачко-развојним задацима.

## SCIENCE

### Sources and methods of data collection

Since 1965, data on scientific-research and experimental-development organizations have been compiled by regular annual report.

### Coverage

The annual report on scientific-research and experimental-development organizations covers the area 73 of the Classification of economic activities: "Research and development". Institutions, parts of enterprises, enterprises and their units engaged in scientific-research or experimental-development activity are included. Since 1978 faculties have also been covered.

During preceding years, the group of scientific-research organizations has included all scientific-research institutes, which were registered by Republic or provincial body authorized for scientific issues up to 1977. Since 1977, organizations engaged in scientific-research not included in the register of Republic and provincial bodies authorized for scientific issues have also been covered.

Since 1977, scientific units incorporated in academies of sciences have not been presented separately; but, depending on the form of association, they have been included in the group of scientific-research institutes or experimental-development units.

The report does not cover scientific-research and experimental-development units formed by Republic Ministry of the National Defense.

### Definitions

The group of *scientific-research institutes* is made up of enterprises and institutions engaged in scientific-research or experimental-development activity.

The group of *experimental-development units* is made up of units belonging to enterprises or institutions doing identical or other activities.

Scientific-research institutes and experimental development units fulfilling conditions regulated by Republic Acts on scientific-research activity are included in the register of Republic bodies authorized for scientific issues.

By the definition and international recommendations, *colleges* (and academies of arts) are educational and scientific-research institutions

*Scientists-researchers* are persons with university degree who are actively engaged in scientific-research or experimental-development work.

*Стручни сарадници* јесу лица која непосредно сарађују са истраживачима, обављајући стручне послове у вези с научноистраживачким и истраживачко-развојним задацима.

*Истраживачки радови* завршени у оквиру програма научноистраживачких и истраживачко-развојних института и јединица прате се према врсти истраживања:

- *Фундаментално истраживање* јесте стваралачка систематска активност усмерена ка освајању нових знања о пореклу и узроцима појава (и чињеница), а да се, при том, нема у виду посебна примена или коришћење. Резултати фундаменталног истраживања обично се формулишу као општи принципи, теорије или законитости.

- *Примењено истраживање* се предузима да би се утврдила могућност коришћења резултата неког фундаменталног истраживања, имајући у виду његову практичну примену, или да би се изнашле нове методе или начини који омогућују да се постигне неки посебан, унапред одређени циљ. Ово истраживање полази од постојећих знања и продубљује их у циљу решавања посебних проблема.

- *Развојно истраживање* јесте стваралачка систематска активност заснована на резултатима фундаменталног и примењеног истраживања, и практичним знањем усмерена на увођење нових материјала, производа, уређаја, процеса и метода.

*Приходи* научноистраживачких и истраживачко-развојних организација највећим делом се реализују од научноистраживачког рада. Напомињемо да се подаци о приходима, прикупљени путем обрасца НИРО, разликују од података о приходима научноистраживачке и истраживачко-развојне делатности добијених путем извештаја КГИ-03 (Комплексни годишњи извештај државних и непрофитних институција), због различитог обухвата.

*Assistant researchers* are persons directly working in cooperation with researchers performing professional or technical work linked with scientific-research or experimental-development tasks.

*Research works* completed within the program of scientific-research and experimental-development organizations and units are recorded according to type of research:

- *Basic research* is a creative systematic activity undertaken to acquire new knowledge on origin and causes of phenomena (and facts), without any particular or specific application or use in view. The results of basic research are usually formulated as general principles, theories and laws.

- *Applied research* is undertaken either to establish a possibility to apply basic research results having in mind its practical application or to find out new methods or ways directed towards a specific practical goal. This research proceeds from existing knowledge and enlarges it in order to solve particular problems.

- *Experimental development* is a creative systematic work based on existing knowledge directed to introduce new materials, products, devices, processes and methods and it is derived from basic and applied research and practical experience.

*Receipts* of scientific-research and experimental-development organizations have been mostly realized from scientific-research work. We are mentioning here that due to different coverage, data on receipts collected via NIRO form differ from scientific-research and experimental-development activity receipts data collected by KGI-03 (Complex Annual Report of State and Non-profitable Institutions).

22.1. НАУЧНОИСТРАЖИВАЧКЕ И РАЗВОЈНЕ  
ИНСТИТУЦИЈЕ, 1968-2005.SCIENTIFIC-RESEARCH AND DEVELOPMENT  
INSTITUTIONS, 1968-2005

	Институције <i>Institutions</i>	Радници с пуним радним временом <i>Full time employees</i>		Укупан број радова <sup>1)</sup> <i>Total number of works<sup>1)</sup></i>	Приходи од научноистра- живачког рада, хиљ. дин <i>Receipts from scientific- research work, thous. Dinars</i>	
		научни радници - истраживачи <i>Scientists- researchers</i>	стручни сарадници с високом спремом <i>Assistant researchers with university degree</i>			

## РЕПУБЛИКА СРБИЈА / REPUBLIC OF SERBIA

Укупно, 2005.	163	11551	4894	2920	7300526	Total, 2005
Самосталне научноистраживачке установе						Independent scientific-research institutions
1968	85	2292	764	1988	...	1968
1978	236	4241	750	3699	...	1978
2003 <sup>2)</sup>	54	2394	2641	1662	3834326	2003 <sup>2)</sup>
2004	57	2487	2867	1362	2207892	2004
2005	55	2270	2951	1052	3357467	2005
Истраживачко-развојне јединице у саставу предузећа и установа						Research-development units in composition of enterprises and institutions
1968	61	425	485	854	...	1968
1978	28	598	213	386	...	1978
2003 <sup>2)</sup>	33	503	772	210	884922	2003 <sup>2)</sup>
2004	29	385	526	259	643309	2004
2005	31	404	464	184	844589	2005
Високошколске научноистраживачке установе						Higher education scientific-research institutions
1978	112	4710	1571	1187	...	1978
2003 <sup>2)</sup>	78	8456	1319	2041	1642432	2003 <sup>2)</sup>
2004	77	8765	1451	1519	1567583	2004
2005	77	8877	1479	1684	3098470	2005

## Централна Србија / Central Serbia

2005	141	9083	4325	2519	5903915	2005
Самосталне научноистраживачке установе	53	2153	2868	1010	3218248	Independent scientific-research institu- tions
Истраживачко-развојне јединице у саставу предузећа и установа	26	380	415	181	800267	Research-development units within enterprises and institutions
Високошколске научноистраживачке установе	62	6550	1042	1328	1885400	Higher education scientific-research institutions

## Војводина / Vojvodina

2005	22	2468	569	401	1396611	2005
Самосталне научноистраживачке установе	2	117	83	42	139219	Independent scientific-research institu- tions
Истраживачко-развојне јединице у саставу предузећа и установа	5	24	49	3	44322	Research-development units within enterprises and institutions
Високошколске научноистраживачке установе	15	2327	437	356	1213070	Higher education scientific-research institutions

<sup>1)</sup> Исказани су радови који су прошли кроз рецензију, без обзира на то у којој су години започети.

<sup>2)</sup> Од 2001. године без података за Косово и Метохију.

<sup>1)</sup> Works that passed the review disregarding in which year they started, are shown.

<sup>2)</sup> From the year 2001 data for Kosovo and Metohia excluded.

**22.2. НАУЧНОИСТРАЖИВАЧКЕ И РАЗВОЈНЕ ИНСТИТУЦИЈЕ,  
ПРЕМА ОБЛАСТИ НАУКЕ, 2005.**
**SCIENTIFIC-RESEARCH AND DEVELOPMENT  
INSTITUTIONS BY SCIENTIFIC FIELDS, 2005**

	Република Србија / Republic of Serbia			
	укупно <i>Total</i>	централна Србија <i>Central Serbia</i>	Војводина <i>Vojvodina</i>	

**Самосталне научноистраживачке институције  
*Independent scientific-research institutions***

Природне науке	10	10	-	Natural sciences
Техничко-технолошке науке	17	17	-	Engineering and technology
Пољопривредне науке	10	8	2	Agricultural sciences
Медицинске науке	2	2	-	Medical sciences
Друштвене науке	9	9	-	Social sciences
Хуманистичке науке	6	6	-	Humanities
Мултидисциплинарске науке	1	1	-	Multidisciplinary sciences
Научни радници-истраживачи	2270	2153	117	Scientists-researchers
Стручни сарадници с високом спремом	2951	2868	83	Assistant researchers-university degree
Укупан број радова <sup>1)</sup>	1052	1010	42	Total number of works <sup>1)</sup>
Приходи од научноистраживачког рада, хиљ. дин.	3357467	3218248	139219	Receipts from scientific-research work, thous. Dinars

**Истраживачко-развојне јединице у саставу предузећа и установа  
*Experimental development units in composition of enterprises and institutions***

Природне науке	2	2	-	Natural sciences
Техничко-технолошке науке	13	12	1	Engineering and technology
Пољопривредне науке	7	5	2	Agricultural sciences
Медицинске науке	7	6	1	Medical sciences
Друштвене науке	-	-	-	Social sciences
Хуманистичке науке	1	-	1	Humanities
Мултидисциплинарске науке	1	1	-	Multidisciplinary sciences
Научни радници-истраживачи	404	380	24	Scientists-researchers
Стручни сарадници с високом спремом	464	415	49	Assistant researchers-university degree
Укупан број радова <sup>1)</sup>	184	181	3	Total number of works <sup>1)</sup>
Приходи од научноистраживачког рада, хиљ. дин.	844589	800267	44322	Receipts from scientific-research work, thous. Dinars

**Високошколске научноистраживачке јединице  
*Higher education scientific-research institutions***

Природне науке	11	9	2	Natural sciences
Техничко-технолошке науке	18	14	4	Engineering and technology
Пољопривредне науке	4	3	1	Agricultural sciences
Медицинске науке	6	5	1	Medical sciences
Друштвене науке	24	19	5	Social sciences
Хуманистичке науке	11	9	2	Humanities
Мултидисциплинарске науке	3	3	-	Multidisciplinary sciences
Научни радници-истраживачи	8877	6550	2327	Scientists-researchers
Стручни сарадници с високом спремом	1479	1042	437	Assistant researchers-university degree
Укупан број радова <sup>1)</sup>	1684	1328	356	Total number of works <sup>1)</sup>
Приходи од научноистраживачког рада, хиљ. дин.	3098470	1885400	1213070	Receipts from scientific-research work, thous. Dinars


<sup>1)</sup> Исказани су радови који су прошли кроз рецензију, без обзира на то у којој су години започети.

<sup>1)</sup> Works that passed the review disregarding in which year they started, are shown.



# КУЛТУРА И СПОРТ

## CULTURE AND SPORTS





## КУЛТУРА И СПОРТ

### Извори и методи прикупљања података

Подаци о установама и предузећима у области културе, информација и спорта прикупљају се редовним статистичким извештајима, у годишњим и вишегодишњим интервалима.

### Обухватност

Статистичким извештајима о активности културно-уметничких, информативних и спортских организација и предузећа покривена је област 92 Класификације делатности: "Рекреативне, спортске и културне активности". Годишњим извештајима обухваћени су биоскопи, производња, извоз, увоз и промет филмова, позоришта, радио-станице, ТВ центри; двогодишњим извештајем обухваћене су филхармоније и професионални оркестри, а трогодишњим – библиотеке, музеји и уметничке галерије и архиви; петогодишњим извештајем обухваћена је активност професионалних и аматерских спортских клубова (друштва, секција и сл.) регистрованих код надлежних органа за физичку културу (савеза и подсавеза). Статистичким извештајима о издавачкој делатности и штампи покривена је област 22 Класификације делатности.

### Дефиниције

*Филхармоније и симфонијски оркестри* јесу музички састави професионалних музичара који изводе симфонијски или концертни програм. Организационо, могу бити самостални или у саставу неке друге установе предузећа.

*Професионални оркестри* јесу музички састави професионалних музичара чији је циљ извођење уметничко-музичких дела. Организационо, могу бити самостални или у саставу неке друге установе предузећа.

*Професионално позориште* јесте самостална културно-уметничка установа са сталним професионалним уметничким ансамблом. Од 1972/73. године као јединица посматрања обухваћена је и свака издвојена сцена у оквиру професионалног позоришта, на којој позориште редовно даје представе. Професионалним позориштем сматра се и експериментално позориште, ако има засебну управу.

*Аматерско позориште* јесте друштвена културно-уметничка установа у чијем су ансамблу претежно глумци аматери, а организационо је самостално или је у саставу културно-уметничког друштва, дома културе или друге установе предузећа.

*Дечје позориште* јесте културно-уметничка установа која редовно даје представе за децу, а обухваћена су и позоришта лутака. Нису обухваћене секције дечије радиодраме, луткарске секције при културним друштвима, као и поједине групе деце при школама које повремено дају представе за децу.

## CULTURE AND SPORTS

### Sources and methods of data collection

Data on institutions and enterprises in the domain of culture, information and sports have been collected by means of regular annual and perennial statistical reports.

### Coverage

Statistical reports on cultural, artistic, informative and sporting organizations or enterprises' activities cover the field 92 of the Classification of Economic Activities: "Recreational, sporting and cultural activities". The annual reports cover cinemas, film industry, movies' exports, imports and trade, theatres, radio-broadcasting stations, TV centers; biannual reports cover philharmonic and professional orchestras; three-year reports cover libraries, museums and art galleries and archives; five-year report covers professional and amateur sports clubs activities (associations, sections, etc.) registered by competent physical culture agencies. Statistical reports on publishing and printing cover the Classification of Activities field 22.

### Definitions

*Philharmonic and symphony orchestras* are musical bands of professional musicians performing symphony or concert programs. Organizationally, they are either autonomous or in the composition of another institution/enterprise.

*Professional orchestras* are musical bands of professional musicians performing artistic-musical works. Organizationally, they are either autonomous or in the composition of another institution/enterprise.

*A professional theatre* is an autonomous cultural-artistic institution consisting of a professional actors' permanent ensemble. Since 1972-73, each stage within a professional theatre with regular performances has been considered as an observation unit. Experimental theatre is also considered as a professional theatre, if it has a separate administration.

*An amateur theatre* is a social cultural-artistic institution, with an ensemble consisting mainly of amateur actors. Organizationally, it can be autonomous or within a cultural-artistic society, cultural center or another institution/enterprise.

*A children's theatre* is a cultural-artistic institution having regular performances for children, covering also puppet theatres. Radio drama children groups, puppet groups within cultural societies and single children groups performing occasional shows at schools are not included.

*Библиотеку* чини сређена збирка штампаног, писаног или другим средствима умноженог материјала (књиге и брошуре) и других докумената, укључујући и графичке и аудио-визуелне, који су приступачни становништву у циљу његовог информисања, истраживања, образовања и културног уздицања уопште.

Обухваћене су: националне библиотеке, библиотеке високошколских установа, специјалне библиотеке, опште научне библиотеке и народне библиотеке које имају најмање 250 примерака књига и брошура, листова (новина) и часописа, без обзира на то да ли су самосталне или су у саставу друге библиотеке или друге установе предузећа. Код школских библиотека обухваћене су библиотеке основних и средњих школа.

*Музеј* је установа која систематски прикупља, научно обрађује, чува и излаже предмете из области природе, духовне и материјалне културе. *Уметничке галерије* приказане су као уметнички музеји.

*Архив* је установа у којој се архивска грађа трајно чува, стручно обрађује и даје на коришћење.

*Општи архив* обавља архивске послове на архивској грађи из свих подручја друштвене делатности.

*Специјални архив* обавља архивске послове на архивској грађи одређеног творца или неке посебне гране делатности.

*Непокретна регистрована културна добра* јесу природом и људским радом створене и оплемењене непокретне вредности од нарочитог значаја за друштвену заједницу у целини, а које су у складу с прописима република, на темељу одлуке надлежног органа уписане у регистар споменика културе код надлежне институције.

Пописом непокретних споменика културе спроведеним 1994. године (стање 31.12) обезбеђени су подаци о најважнијим обележјима: врсти, категорији, времену настанка, намени, степену очуваности, степену заштите и др. (детални подаци налазе се у посебној публикацији и у документационим табелама).

*Телевизијске и радио-станице* јесу предузећа или јединице у саставу других предузећа, које преко својих емисионих радио, односно телевизијских предајника емитују програм намењен јавности.

За разлику од претходних година (када су у области телевизије јединице посматрања били ТВ центри), од 1995. године јединица посматрања јесте сваки ТВ студио, односно програм.

Увођењем таксе на електрично бројило у 1994. години, као вида обавезне накнаде за коришћење радио и ТВ апарата, укинута је категорија *радио и ТВ претплатника*; уместо тога даје се оцена броја домаћинстава која поседују радио или ТВ пријемник, на основу годишњих података Анкете о потрошњи домаћинстава.

*Биоскоп* је сала или отворени простор опремљен уређајима за јавно приказивање филмова. У организационом погледу, биоскоп може бити самостално предузеће или јединица у саставу предузећа за приказивање филмова, културних центара, домова културе, школа и других установа и предузећа. Биоскопи могу бити стални (у одређеној сали), летње биоскопске баште и покретни (путујући).

*Биоскопска представа* је јавно приказивање филмског програма (пројекција дугометражног филма с филмским додатком – журналом, или без њега) које траје око два часа.

*A library* is any organized collection of printed, written or in a different way reproduced works (books and brochures) and other documents including graphics and audio-visual materials, available to population for the purposes of information, research, education and culture.

Libraries include: national libraries, higher education institutions libraries, special libraries, general scientific libraries and public libraries having at least 250 copies of books and brochures, newspapers and periodicals, regardless of whether they are autonomous, within another library or another institution/enterprise. The school libraries include primary and secondary school libraries.

*A museum* is an institution, which systematically collects, scientifically processes, keeps and exhibits objects originating from nature, spiritual and material culture's area. *Art galleries* are presented as art museums.

*An archive* is an institution in which archive material is permanently in custody, professionally processed and made available for use.

*A general archive* is an archive dealing with archive material from all social activity domains.

*A special archive* is an archive dealing with a certain creator's archive material or some particular activity branch.

*Registered cultural monuments* are advanced immobile values created by nature or human work, especially important for social community as a whole, which, according to the Republics' regulations based on decisions of an authorized body, were entered in a cultural monument register of an authorized institution.

The 1994 cultural registered monuments (as of 31.12) census provided the most important features data: type, category, time of origin, purpose, protection level, conservation level and other (more data can be found in a special publication and documentary tables).

*TV and radio stations* are enterprises or units within other enterprises which by means of their radio/television transmitters broadcast the program for public purpose.

In contrast to previous years (when in the television field, TV centers were observation units), since 1995 every TV studio, i.e. program is an observation unit.

By introducing the tax to electric power counter in 1994, as an obliging compensation kind for radio and TV sets users, the *radio and TV subscriber* category was cancelled; instead, the household number having a radio and TV sets estimate is given on the basis of Household Consumption Survey annual data.

*A cinema* is a hall or an open space having the public films' projection equipment. Organizationally, a cinema can be an autonomous enterprise or a unit within film distribution enterprises, cultural centers, schools and other institutions and enterprises. Cinemas can be permanent operating (special projection room), open air cinemas and mobile (traveling) cinemas.

*A cinema performance* is a public film program projection (long-length film with newsreel added or without it) lasting about two hours.

*Дугометражни филм* јесте сваки филм који може да служи као основни програм једне биоскопске представе, а чија је најмања дужина 2000 метара, док је *краткометражни* сваки филм чија је дужина испод 2000 метара.

*Играни филм* је филмско дело које обрађује догађаје, појаве и личности према замисли аутора филма, и у чијем обликовању учествују глумци.

*Документарни филм* је филмско дело које приказује аутентичне догађаје, појаве и личности.

*Издавачка делатност и штампа* обухвата издавање књига, брошура и периодике - листове, часописе и рото-штампа. Податке о издавачкој делатности обезбеђивао је Југословенски библиографско-информацијски институт до 2001. године, од када је одлуком Министарства културе прикупљање ових података прешло у надлежност Народне библиотеке Републике Србије.

Подаци из издавачке делатности и штампе за 2006 извучени су из српског узајамног каталога COBIB.SR уз помоћ Народне библиотеке Србије.

Код *књига и брошура* обухватају се прва и поновна издања дела домаћих и страних аутора, као и дела издата у копродукцији са иностраним издавачем.

За јединицу је узето дело-наслов, а не књига-свеска. Под *делом-насловом* подразумева се штампана садржина једне непериодичне публикације истог аутора и под једним насловом.

*Листови (новине)* јесу периодичне информативне публикације које доносе актуелности политичког, привредног, научног, уметничког и спортског карактера. Листови (новине) с више издања, ако носе исти назив, а садржински се разликују само по информацијама локалног карактера, сматрају се једним листом (новином) (нпр. Борба, Политика, и др.). Ако су листови (новине) штампани на два или више језика (за сваки језик посебно издање, са знатним разликама), урачунати су онолико пута на колико су језика штампани. Међутим, ако су поједини делови исте садржине једног издања штампани на два или више језика, сматрају се једним листом (новином).

*Часопис* је периодична публикација која излази под истим насловом, у више или мање одређеним интервалима једног неограниченог периода, и третира питања од општег интереса или уске специјалности, као што су политика, привреда, култура, техника, спорт, мода и др.

*Рото-штампа* је специфична врста публикације која тематски обухвата научну фантастику, криминалистичку, вестерн литературу, љубавно-сентименталне приче, с ретким изузецима друге тематике (религија, биографије и сл.). Карактеришу је континуитет и равномерна динамика објављивања под заједничким-збирним насловом, у виду стрипа, текста и у комбинацији текста и стрипа. Првенствено је забавног карактера и комерцијалне намене.

За издавача *књига и брошура, листова (новина), часописа и рото-штампе* сматра се предузеће установа која организује излажење.

A *long-length film* is every film which can be used as the main cinema performance program, with length at least 2000 meters, and a *short-length film* is every film under 2000 meters of length.

A *feature film* is a film work treating events, phenomena and characters by author's project vision, with actors' participating.

A *documentary film* is a film showing real life events, phenomena and persons.

*Publishing and newspapers' activity* covers books, brochures and periodicals – newspapers, journals and newsprint literature publishing. The Yugoslav Bibliographical Information Institute provided publishing activity data until 2001, when the Ministry of Culture decided to transfer this competence to the National Library of the Republic of Serbia.

Data from publishing activity and press for 2006 have been extracted from the Serbian mutual catalogue COBIB. SR with help of the National Library of Serbia.

*Books and brochures* include the first editions and reprints of Yugoslav and foreign authors' work as well as work edited in cooperation with a foreign publisher.

As a unit, a work-title is considered, but not a volume. A *work-title* is a non-periodical publication printed content by the same author and under the same title.

*Newspapers* are periodical informative publications presenting current political, economic, scientific, art and sports events. Newspapers with more editions, appearing under the same title and differing only regarding local character information, are considered as single newspapers (e.g. Borba, Politika, etc.). If newspapers are printed in two or more languages, (separate edition for each language, with considerable differences), they will be counted as many times as the publishing languages' number. However, if a few parts with identical contents of a single newspaper issue are printed in two or more languages, they are considered as one newspaper.

A *periodical* is a publication issued under the same title in more or less fixed intervals of an indefinite time period, treating the questions of general interest or some specialized field such as politics, economy, culture, techniques, sports, fashion, etc.

*Newsprint literature* is a specific kind of publications that, by subject matter, covers science fiction, crime stories, westerns, love-sentimental stories, with rare exceptions of other subject matter (religion, biographies, etc.). Its feature is continuous publishing of regular frequency under common-collective title, in the comics, text or a text and comics combination form. It has exclusively an entertainment character and commercial purposes.

A *publisher of books and brochures, newspapers, periodicals and newsprint literature* is an enterprise-institution engaged in editing.

## 23.1. АРХИВИ

## ARCHIVES

	Архиви Archives	Архивска грађа, m / Archival material, m				Корисници Users	Изложбе и предавања Exhibitions and lectures	Посетиоци, хиљ. Visitors	Књиге у библио-текама, хиљ. Books in libraries, thousands
		из свих периода From all periods		лични и породични фондови и збирке Personal and family funds and collections					
		сређена Arranged	несређена Non arranged	сређена Arranged	несређена Non arranged				
РЕПУБЛИКА СРБИЈА / REPUBLIC OF SERBIA									
1984	46	78768	15981	1269	301	11819	201	5088	212
1987	47	94911	18198	1959	338	12662	177	376	202
1993	50	92223	27113	1247	250	11573	204	40	111
1996	45	120834	28118	1393	242	8334	174	47	294
1999 <sup>1)</sup>	40	101230	22873	1257	387	7307	177	60	255
2002	36	132592	42729	1713	435	8733	190	34	249
2005 <sup>2)</sup>	38	190057	41581	1420	257	7509	174	35	297
Централна Србија / Central Serbia									
2005 <sup>2)</sup>	27	151563	33585	960	184	5801	112	25	237
Војводина / Vojvodina									
2005 <sup>2)</sup>	11	38494	7996	460	73	1708	62	10	60

<sup>1)</sup> Од 1999. без података за Косово и Метохију.<sup>2)</sup> Претходни подаци.<sup>1)</sup> Since 1999 Kosovo and Metohia data excluded.<sup>2)</sup> Preliminary data.23.2. КУЛТУРНО-УМЕТНИЧКА И  
КУЛТУРНО-ПРОСВЕТНА ДРУШТВАCULTURAL-ARTISTIC AND CULTURAL-EDUCATIONAL  
ASSOCIATIONS

	Друштва Associations	Активни чланови Active members		Представе и изложбе Performances and exhibitions		Посетиоци, хиљ. Attendance, thousands	
		свега All	жене Women	свега All	по седишту Per seat	свега All	по седишту Per seat
РЕПУБЛИКА СРБИЈА / REPUBLIC OF SERBIA							
1964/65	371	20838	8450	5051	3466	2982	1761
1975/76	598	51339	23146	13193	9091	6026	3381
1980/81	782	72592	34931	16796	12431	7902	5077
1985/86	773	79236	41284	17037	11985	7965	4814
1990/91	303	38666	21989	7021	4920	2647	1550
Централна Србија / Central Serbia							
1990/91	171	23964	13772	4421	3058	1761	1026
Војводина / Vojvodina							
1990/91	113	13568	7696	2476	1795	781	484
Косово и Метохија / Kosovo and Metohia							
1990/91	19	1134	521	124	67	106	40

## 23.3. НАУЧНЕ, СТРУЧНЕ И ШКОЛСКЕ БИБЛИОТЕКЕ

## SCIENTIFIC, PROFESSIONAL AND SCHOOL LIBRARIES

	Научне и стручне библиотеке <i>Scientific and professional libraries</i>									Школске библиотеке <sup>1)</sup> <i>School libraries<sup>1)</sup></i>	
	укупно <i>Total</i>	према броју књига, часописа и новина (листова) <i>According to number of books, magazines and newspapers</i>						књиге у хил. приме- рака <i>Books, total, thous. printings</i>	библио- теке <i>Libraries</i>	књиге у хил. примерака <i>Books, total, thous. printings</i>	
		501-1000	1001-5000	5001-10000	10001-50000	50001-100000	100001-500000				преко Over 5000000
РЕПУБЛИКА СРБИЈА / <i>REPUBLIC OF SERBIA</i>											
1959	306	65	132	48	46	3	11	1	3069	3008	1802
1971	397	34	148	88	100	8	14	5	5945	3089	5455
1980	467	25	159	92	153	16	17	5	7594	2846	9546
2001 <sup>2)</sup>	380	18	86	67	158	31	17	6	9367	2097	13408
2004 <sup>2)</sup>	328	11	69	70	124	25	15	3	6940	2038	13124
Централна Србија / <i>Central Serbia</i>											
2004	259	8	57	55	96	20	11	3	5797	1546	9102
Војводина / <i>Vojvodina</i>											
2004	69	3	12	15	28	5	4	-	1143	492	4022

<sup>1)</sup> Стање 30. јуна дане године.<sup>2)</sup> Без података за Косово и Метохију.<sup>1)</sup> As of 30 June of the given year.<sup>1)</sup> Kosovo and Metohia data excluded.

## 23.4. НАРОДНЕ БИБЛИОТЕКЕ

## PUBLIC LIBRARIES

	Укупно <i>Total</i>	С читао- ницом <i>With reading room</i>	Према броју књига, часописа и новина (листова) <i>According to number of books, magazines and newspapers</i>						Књиге у хиљ. примерака <i>Books, total, thous printings</i>
			250-500	501-1000	1001-2000	2001-3000	3001-5000	преко <i>Over 5000</i>	
РЕПУБЛИКА СРБИЈА / <i>REPUBLIC OF SERBIA</i>									
1959	1611	892	587	425	330	96	77	96	3019
1971	1043	665	95	208	226	112	129	273	6193
1980	1244	772	72	116	194	160	214	428	10906
2001 <sup>1)</sup>	640	437	9	25	54	37	87	428	11869
2004 <sup>1)</sup>	536	385	4	26	41	26	76	363	12037
Централна Србија / <i>Central Serbia</i>									
2004	296	192	4	22	33	16	39	182	8247
Војводина / <i>Vojvodina</i>									
2004	240	193	-	4	8	10	37	181	3790

<sup>1)</sup> Вез података за Косово и Метохију.<sup>1)</sup> Kosovo and Metohia data excluded.23.5. КОРИШЋЕЊЕ БИБЛИОТЕЧКОГ ФОНДА НАУЧНИХ,  
СТРУЧНИХ И НАРОДНИХ БИБЛИОТЕКАUTILIZATION OF LIBRARY FUND OF SCIENTIFIC,  
PROFESSIONAL AND PUBLIC LIBRARIES

	Научне и стручне библиотеке <i>Scientific and professional libraries</i>			Народне библиотеке <i>Public libraries</i>		
	књиге издате на читање, хиљ. примерака <sup>1)</sup> <i>Books given for reading, thous. printings<sup>1)</sup></i>	корисници и читаоци, хиљ. <i>Users and readers, thous.</i>		књиге издате на читање, хиљ. примерака <sup>1)</sup> <i>Books given for read- ing thous. printings<sup>1)</sup></i>	корисници и читаоци, хиљ. <i>Users and readers, thous.</i>	
		ван библиотека <sup>2)</sup> <i>Outside libraries<sup>2)</sup></i>	у библиотекама <i>In libraries</i>		ван библиотека <sup>2)</sup> <i>Outside libraries<sup>2)</sup></i>	у библиотекама <i>In libraries</i>
РЕПУБЛИКА СРБИЈА / <i>REPUBLIC OF SERBIA</i>						
1959	336	66	472	4413	582	950
1971	1542	466	1574	10955	1255	10283
1980	1892	339	2392	14947	2315	7670
2001 <sup>3)</sup>	3239	1547	1247	7701	4342	1439
2004 <sup>3)</sup>	1960	2670	825	7265	3703	1097
Централна Србија / <i>Central Serbia</i>						
1959	264	63	406	2671	459	758
1971	879	413	1064	6882	956	6717
1980	1698	276	1893	10142	1162	4278
2001	2833	1166	1108	5967	2752	1144
2004	1612	649	664	5312	2528	811
Војводина / <i>Vojvodina</i>						
2001	406	381	158	2334	1590	295
2004	348	2021	161	1953	1175	286

<sup>1)</sup> До 1980. коришћење књига само ван библиотеке, а од 1983. ван библиотеке и у библиотекама заједно.<sup>2)</sup> До 1980. стварни број читалаца-лица, а од 1983. број посета ради узимања библиотечког материјала.<sup>3)</sup> Вез података за Косово и Метохију.<sup>1)</sup> Until 1980 books usage outside of libraries, only, and since 1983 outside and in libraries.<sup>2)</sup> Until 1980 real readers number and since 1983 number of visitors intending to take librarian material.<sup>3)</sup> Kosovo and Metohia data excluded.

## 23.6. МУЗЕЈИ

## MUSEUMS

	Укупно <i>Total</i>	Природњачки <i>Natural</i>	Економско- технички <i>Economics- technical</i>	Друштвено- историјски <i>Social - historical</i>	Комплексни <i>Complex</i>	Уметнички <i>Artistic</i>	Посетиоци, хиљ. <i>Visitors, thous.</i>
<b>РЕПУБЛИКА СРБИЈА / REPUBLIC OF SERBIA</b>							
1955	52	2	1	12	35	2	997
1971	97	4	7	33	39	14	1973
1982	111	3	6	37	41	24	3846
1985	119	4	5	35	49	26	3622
1994	129	4	3	37	49	30	1652
1997	135	4	8	34	56	33	1655
2000 <sup>1)</sup>	120	4	10	27	50	29	1295
2003	124	3	13	28	49	31	1515
2006 <sup>2)</sup>	110	4	9	20	58	19	1754
<b>Централна Србија / Central Serbia</b>							
2006 <sup>2)</sup>	91	3	9	20	41	18	1242
<b>Војводина / Vojvodina</b>							
2006 <sup>2)</sup>	19	1	-	-	17	1	512

<sup>1)</sup> Од 2000. без података за Косово и Метохију.<sup>1)</sup> From the year 2000. Kosovo and Metohia data excluded.<sup>2)</sup> Претходни подаци.<sup>2)</sup> Preliminary data.

## 23.7. ПРОФЕСИОНАЛНА ПОЗОРИШТА

## PROFESSIONAL THEATRES

	Позоришта <i>Theaters</i>	Седишта <sup>1)</sup> <i>No. of seats<sup>1)</sup></i>	Пред- ставе <sup>2)</sup> <i>Perform- ances<sup>2)</sup></i>	Особље / <i>Staff</i>							Посе- тиоци, хиљ. <i>Visitors, thous.</i>
				укупно <i>Total</i>	уметничко / <i>Artists</i>				техничко <i>Technical</i>	админи- стративно <i>Administra- tive</i>	
					драма <i>Drama</i>	опера <sup>3)</sup> <i>Opera<sup>3)</sup></i>	балет <i>Ballet</i>	остало <i>Other</i>			
РЕПУБЛИКА СРБИЈА / <i>REPUBLIC OF SERBIA</i>											
1955/56	26	12712	4480	2294	642	208	117	368	762	197	1701
1975/76	25	10728	4896	2464	574	212	154	290	940	294	1761
1985/86	28	12471	4778	2768	574	198	177	338	1054	427	1398
2003/04 <sup>4)</sup>	39	12464	4437	3042	569	239	181	372	1181	500	989
2004/05 <sup>4)</sup>	40	12701	4473	2934	545	233	173	378	1118	487	927
2005/06 <sup>4)</sup>	40	12807	4425	2845	498	224	173	393	1104	453	952
Централна Србија / <i>Central Serbia</i>											
2005/06	28	8829	3449	1916	355	127	109	259	727	339	765
Војводина / <i>Vojvodina</i>											
2005/06	12	3978	976	929	143	97	64	134	377	114	187

<sup>1)</sup> Седишта и места за стајање.<sup>1)</sup> Seats and standing places.<sup>2)</sup> Обухваћена су и гостовања у иностранству.<sup>2)</sup> Performances on tours abroad included.<sup>3)</sup> Укључено је и особље оперете.<sup>3)</sup> Operettas staff included.<sup>4)</sup> Без података за Косово и Метохију.<sup>4)</sup> Kosovo and Metohia data excluded.

## 23.8. АМАТЕРСКА И ДЕЧИЈА ПОЗОРИШТА

## AMATEUR AND CHILDREN'S THEATRES

	Аматерска позоришта / <i>Amateur theatres</i>					Дечија позоришта / <i>Children's theatres</i>		
	позоришта <i>Theatres</i>	чланови / <i>members</i>		представе <sup>1)</sup> <i>Perform ances<sup>1)</sup></i>	посетиоци, хиљ. <i>Visitors, thousands</i>	позоришта <i>Theatres</i>	представе <sup>1)</sup> <i>Perform ances<sup>1)</sup></i>	посетиоци, хиљ. <i>Visitors, thous.</i>
		свега <i>All</i>	жене <i>Female</i>					
РЕПУБЛИКА СРБИЈА / <i>REPUBLIC OF SERBIA</i>								
1955/56	47	2688	842	889	258	10	675	140
1975/76	71	3841	1425	1389	338	8	1622	371
1985/86	69	2804	1158	1366	333	9	1870	465
2003/04 <sup>2)</sup>	38	1290	598	754	131	10	1645	285
2004/05 <sup>2)</sup>	35	1292	601	880	165	9	1562	256
2005/06 <sup>2)</sup>	34	993	464	765	130	11	1832	339
Централна Србија / <i>Central Serbia</i>								
2005/06	21	559	271	547	89	7	1248	240
Војводина / <i>Vojvodina</i>								
2005/06	13	434	193	218	41	4	584	99

<sup>1)</sup> Обухваћена су и гостовања у иностранству.<sup>1)</sup> Performances on tours abroad included.<sup>2)</sup> Без података за Косово и Метохију.<sup>2)</sup> Kosovo and Metohia data excluded.

## 23.9. РАДИО-СТАНИЦЕ

## BROADCASTING STATIONS

	Радио-станице, укупно <sup>1)</sup> <i>Broadcasting stations, total<sup>(1)</sup></i>	Радио-предајници (одашиљачи), по таласним подручјима <i>Radio-transmitters by wave areas</i>				Емисије радио-програма, хиљ. часова <sup>2)</sup> <i>Radio transmission programme, thous. hours<sup>(2)</sup></i>		
		број <i>Number</i>		јачина, у kW <i>AM/FM power, kW</i>		укупно <i>Total</i>	музички програм <i>Music programme</i>	говорни програм <i>Spoken programme</i>
		укупно <i>Total</i>	УКТ (FM) <i>UKW (FM)</i>	укупно <i>Total</i>	УКТ (FM) <i>UKW (FM)</i>			

## РЕПУБЛИКА СРБИЈА / REPUBLIC OF SERBIA

1951	7	...	...	190	...	19	10	9
1966	8	47	27	1201	338	29	18	11
1980	52	206	113	4264	795	136	86	50
2004 <sup>3)</sup>	206	318	261	(702)	(269)	1205	698	507
2005 <sup>3)</sup>	212	356	305	(548)	(326)	1279	722	557
2006 <sup>3)</sup>	215	389	342	(697)	(492)	1269	693	576

## Централна Србија / Central Serbia

2005	186	293	251	(506)	(298)	1142	659	483
2006	182	332	296	(678)	(473)	1142	639	503

## Војводина / Vojvodina

2005	26	63	54	(42)	(28)	137	63	74
2006	33	57	46	(19)	(19)	127	54	73

<sup>1)</sup> Обухваћени су и програми у оквиру радио-станица.<sup>2)</sup> Обухваћени су само чланови емисија радио дифузног програма сопствене производње, док међусобни преноси између матичних и локалних и само локалних радио-станица нису обухваћени.<sup>3)</sup> Без података за Косово и Метохију.<sup>1)</sup> Broadcasting stations' programme included.<sup>2)</sup> Only members of own production radio diffusion programme included, whilst mutual transmissions between home (main) and local, and local broadcasting stations only, not included.<sup>3)</sup> Kosovo and Metohia data excluded.

## 23.10. РАДИЈСКИ И ТЕЛЕВИЗИЈСКИ ПРЕТПЛАТНИЦИ

## RADIO AND TELEVISION SUBSCRIBERS

	Радијски претплатници <i>Radio subscribers</i>					Телевизијски претплатници <i>Television subscribers</i>				
	укупно, хиљ. <i>Total, thous.</i>	појединци <i>Individuals</i>	привредне и ванпривредне организације <i>Economy and non-economy organizations</i>	привремено одјављени <i>Temporary withdrawn</i>	домаћинства на један радио-пријемник <i>Households per 1 radio set</i>	укупно, хиљ. <i>Total, thous.</i>	појединци <i>Individuals</i>	привредне и ванпривредне организације <i>Economy and non-economy organizations</i>	привремено одјављени <i>Temporary withdrawn</i>	домаћинства на један радио-пријемник <i>Households per 1 radio set</i>

## РЕПУБЛИКА СРБИЈА / REPUBLIC OF SERBIA

1951	129	124	5	-	-	-	-	-	-	-
1966	1183	1987	15	181	6,8	296	269	6	11	27,2
1980	2120	1831	16	273	1,5	1771	1525	5	241	1,8
1998 <sup>1)</sup>	1115	1115	-	-	2,4	2524	2524	-	-	1,1
1999 <sup>1)</sup>	1238	1238	-	-	2,2	2024	2024	-	-	0,8
2000 <sup>1)</sup>	1099	1099	-	-	1,1	2110	2110	-	-	1,2

## Централна Србија / Central Serbia

2000 <sup>1)</sup>	764	764	-	-	1,1	1520	1520	-	-	1,2
--------------------	-----	-----	---	---	-----	------	------	---	---	-----

## Војводина / Vojvodina

2000 <sup>1)</sup>	336	336	-	-	1,1	590	590	-	-	1,2
--------------------	-----	-----	---	---	-----	-----	-----	---	---	-----

<sup>1)</sup> Извор: Анкета о потрошњи домаћинства у 1998, 1999. и 2000. години.<sup>1)</sup> Source: Survey on Households Consumption in 1998, 1999 and 2000.

## 23.11. ТЕЛЕВИЗИЈА

## TELEVISION

ТВ станице (програми) <i>Television centers (programme)</i>	Телевизијски предајници и репетитори <i>Television transmitters and repeaters</i>		Домаћи програм, у часовима <i>Domestic programme, hours</i>									
	број <i>Number</i>	јачина зрачења, у kW <i>Radiated power, kW</i>	укупно <i>Total</i>	информативне емисије <i>Informative</i>	културно-уметничке и забавне емисије <i>Cultural-artistic and entertainment</i>					Образовање <i>Education</i>	Спорт <i>Sports</i>	Рекламе и огласи <i>Advertising and ads</i>
					ТВ драме <i>TV drama</i>	филмови (играни, серијски и цртани) <i>Movies (featured, series and cartoons)</i>	хумор и сатира <i>Humor and satire</i>	дечје емисије <i>Children's programme</i>	озбиљна концертна, сценска и народна музика и фолклор <i>Music-classic, scene and folk and folklore</i>			

## РЕПУБЛИКА СРБИЈА / REPUBLIC OF SERBIA

1970	1	51	509,9	1968	723	66	230	186	78	72	292	172	149
1980	3	317	6458	7987	2943	220	865	422	254	833	763	1407	
1990	5	426	9947	17486	6487	87	3222	718	852	1946	1551	968	1645
2005 <sup>1)</sup>	93	439	(3710)	409926	98117	13376	100977	35590	16509	72106	20772	18345	34134
2006 <sup>1)</sup>	100	347	(2625)	473573	95122	12296	94070	38497	13264	76679	23587	18921	35133

## Централна Србија / Central Serbia

2005	84	409	(2602)	368684	82308	11792	92694	31035	15450	69339	18336	16548	31182
2006	91	324	(2066)	427915	80124	10765	88780	33422	12065	74071	20853	17190	32290

## Војводина / Vojvodina

2005	9	30	(1108)	41242	15809	1584	8283	4555	1059	2767	2436	1797	2952
2006	9	23	(559)	45658	14998	1531	5290	5075	1199	2608	2734	1731	2843

<sup>1)</sup> Без података за Косово и Метохију.<sup>1)</sup> Kosovo and Metohia data excluded.

## 23.12. БИОСКОПИ

## CINEMAS

	Биоскопи <i>Cinemas</i>	Седишта <i>Seats</i>	Представе <i>Performances</i>			Посетиоци, хиљ. <i>Attendance, thous.</i>			Посетиоци на 1000 становника <sup>1)</sup> <i>Attendance per 1000 population<sup>1)</sup></i>
			укупно <i>Total</i>	домаћих филмова <i>Domestic films</i>	страних филмова <i>Foreign films</i>	укупно <i>Total</i>	домаћих филмова <i>Domestic films</i>	страних филмова <i>Foreign films</i>	

## РЕПУБЛИКА СРБИЈА / REPUBLIC OF SERBIA

1947	296	88694	84324	5120	79204	19045	168	18877	333
1980	518	176450	196612	23814	172798	30464	4845	25619	365
1990	370	139327	126373	10341	116032	7575	1228	6347	843
2002 <sup>2)</sup>	156	65213	81101	12542	68559	4129	1255	2874	583
2003	149	60559	79606	12375	67231	3056	562	2494	431
2004	152	62376	78859	16651	62208	2795	893	1902	394
2004	127	54174	68663	15054	53609	2243	662	1581	436
2005	148	58957	63503	13672	49831	2099	955	1144	299
2006 <sup>3)</sup>	120	48398	59173	11495	47678	1720	490	1230	247

## Централна Србија / Central Serbia

2006	98	41528	51164	9857	41307	1461	407	1054	287
------	----	-------	-------	------	-------	------	-----	------	-----

## Војводина / Vojvodina

2006	22	6870	8009	1638	6371	259	82	176	137
------	----	------	------	------	------	-----	----	-----	-----

<sup>1)</sup> На број становника старијих од пет година.<sup>1)</sup> Per population number over five years of age.<sup>2)</sup> Од 2002. без података за Косово и Метохију.<sup>2)</sup> Since 2002 Kosovo and Metohia data excluded.<sup>3)</sup> Претходни подаци.<sup>3)</sup> Preliminary data.



23.13. КЊИГЕ И БРОШУРЕ, ПО ОБЛАСТИ ИЗДАЊА И СЕДИШТУ  
ИЗДАВАЧА, 2006.BOOKS AND BROCHURES BY SUBJECT AREAS  
OF PUBLICATION AND PUBLISHER'S SEAT, 2006

	Република Србија <sup>1)</sup> <i>Republic of Serbia<sup>1)</sup></i>	Централна Србија <i>Central Serbia</i>	Војводина <i>Vojvodina</i>	Бивше југосло- венске републике <i>Former Yugo- slav Republics</i>	Иностран- ство <i>Abroad</i>	
<b>УКУПНО</b>	<b>14785</b>	<b>12012</b>	<b>2548</b>	<b>95</b>	<b>130</b>	<b>TOTAL</b>
<b>Општа група</b>	<b>1618</b>	<b>1311</b>	<b>285</b>	<b>14</b>	<b>8</b>	<b>General group</b>
Наука и знање уопште	711	605	104	1	1	Science and knowledge in general
Библиографија и врсте библиографија	70	51	17	-	2	Bibliography and types of Bibliography
Библиотекарство	50	20	30	-	-	Library Science
Опште енциклопедије	24	24				General encyclopedias
Серијске публикације	12	3	7	-	2	Serial publications
Корпорације, друштва, музеји	164	112	51	-	1	Corporations, associations, museums
Новинарство	6	4	1	1	-	Journalism
Полиграфије, збирна дела	567	483	70	12	2	Polygraphies, collections of works
Рукописи, ретка и значајна дела	14	9	5	-	-	Manuscripts, rare and significant works
<b>Филозофија, психологија</b>	<b>330</b>	<b>276</b>	<b>49</b>	<b>-</b>	<b>5</b>	<b>Philosophy, Psychology</b>
Природа и улога филозофије	38	32	6	-	-	Nature and roll of Philosophy
Метафизика, филозофија природе	16	12	4	-	-	Metaphysics, Philosophy of nature
Посебна метафизика	2	1	1	-	-	Special Metaphysics
Филозофија ума, филозофија духа	42	34	7	-	1	Philosophy of mind, Philosophy of spirit
Филозофски системи	34	32	2	-	-	Philosophical systems
Психологија	142	120	19	-	3	Psychology
Логика, научна систематика	13	9	4	-	-	Logic, Scientific Systematics
Етика, морал, практична филозофија	43	36	6	-	1	Ethics, Moral, Practical Philosophy
<b>Религија, теологија</b>	<b>411</b>	<b>322</b>	<b>64</b>	<b>17</b>	<b>8</b>	<b>Religion, Theology</b>
Преисторијске и примитивне религије	21	19	1	1	-	Pre-historic and primitive religions
Религије пореклом са Далеког истока	3	3	-	-	-	Far-East religions
Религије пореклом са индијског потконтинента, хинду религија у најширем смислу	18	14	4	-	-	Religions that originate from Indian sub- continent, Hindu religion in the widest sense
Будизам	7	4	3	-	-	Buddhism
Античке религије, мањи култови и религије	15	15	-	-	-	Antique religions, smaller cults and relig- ions
Јудаизам	2	1	1	-	-	Judaism
Хришћанство, хришћанске цркве и вероисповести	308	231	53	16	8	Christianity, Christian churches and con- fessions of faith
Ислам	33	32	1	-	-	Islam
Савремени духовни покрети	4	3	1	-	-	Contemporary spiritual movements
<b>Друштвене науке (опште)</b>	<b>3396</b>	<b>2913</b>	<b>422</b>	<b>30</b>	<b>31</b>	<b>Social sciences (general)</b>
Друштвене науке по територији и студијама	27	21	4	1	1	Social sciences by territories and studies
Статистика, демографија, социологија	219	176	41	-	2	Statistics, Demography, Sociology
Политика	268	229	29	5	5	Politics
Привреда, економске науке	908	827	80		1	Economy, Economical sciences
Право, законодавство	573	518	52	1	2	Law, Legislation
Јавна управа, влада, војни послови	134	117	17	-	-	Public administration, Government, mili- tary affairs
Социјални рад, социјална помоћ	60	53	7			Social work, public welfare
Васпитање, образовање, настава	1148	929	176	23	20	Upbringing, education, instruction
Етнологија, етнографија, обичаји, понашање, традиције, начин живота, фолклор	59	43	16	-	-	Ethnology, Ethnography, customs, behav- ior, traditions, way of living, folklore

<sup>1)</sup> Укупним бројем књига и брошура обухваћене су и публикације које су штампане у Републици Србији, а чији су издавачи из бивших југословенских република и из иностранства.

<sup>1)</sup> The total number of books and brochures includes also publications, printed in the Republic of Serbia, which publishers are from former Yugoslav Republics and from abroad.

**23.13. КЊИГЕ И БРОШУРЕ, ПО ОБЛАСТИ ИЗДАЊА  
И СЕДИШТУ ИЗДАВАЧА, 2006.  
(наставак)**

**BOOKS AND BROCHURES BY SUBJECT AREAS  
OF PUBLICATION AND PUBLISHER'S SEAT, 2006  
(continued)**

	Република Србија <sup>1)</sup> <i>Republic of Serbia<sup>1)</sup></i>	Централна Србија <i>Central Serbia</i>	Војводина <i>Vojvodina</i>	Бивше југосло- венске републике <i>Former Yugo- slav Republics</i>	Иностран- ство <i>Abroad</i>	
<b>Природне науке</b>	<b>507</b>	<b>406</b>	<b>92</b>	<b>3</b>	<b>6</b>	<b>Natural sciences</b>
Животна средина	69	58	9	-	2	Environment
Математика	141	112	28	1	-	Mathematics
Астрономија, астрофизика, истраживање свемира	19	17	2	-	-	Astronomy, Astrophysics, conducting researches on the Space
Физика	82	68	14	-	-	Physics
Хемија	50	41	7	-	2	Chemistry
Геологија	38	34	3	-	1	Geology
Палеонтологија, систематска палеоботаника, систематска палеозоологија	2	2	-	-	-	Paleontology, systematic Paleobotanics, systematic Paleozoology,
Биологија	40	26	12	2	-	Biology
Ботаника	32	30	3	-	-	Botanic
Зоологија	34	19	14	-	1	Zoology
<b>Примењене науке, медицина, техника</b>	<b>1799</b>	<b>1460</b>	<b>321</b>	<b>3</b>	<b>15</b>	<b>Applied sciences, Medicine, Tech- nique</b>
Биотехнологија	7	7	-	-	-	Biotechnology
Медицина	594	481	106	-	7	Medicine
Инжењерство, техника уопште	437	369	65	1	2	Engineering, Technique in general
Пољопривреда и сродне науке	213	137	74	1	1	Agriculture and related sciences
Домаћинство, становање	109	100	6	-	3	Household, dwelling
Руководијење и организација рада у индустрији, трговини и саобраћају	320	268	49	1	2	Management and organization of work in Industry, Trade and Transport
Хемијска и сродне индустрије	54	46	8	-	-	Chemical and related industries
Индустрије	14	11	3	-	-	Industries
Индустрије, занати и мали занати	35	32	3	-	-	Industries, handicrafts and small handi- crafts
Грађевински занати	16	9	7	-	-	Construction handicrafts
<b>Уметност</b>	<b>1147</b>	<b>793</b>	<b>341</b>	<b>3</b>	<b>10</b>	<b>Arts</b>
Уметност према врсти и земљама	79	44	35	-	-	Arts by types and countries
Просторно планирање и уређење, пејзажи, паркови, вртови	40	31	9	-	-	Spatial planning and arranging, land- scapes, parks, gardens
Архитектура	99	65	30	1	3	Architecture
Пластичне уметности, уметничко обликовање керамике, уметничко обликовање метала, златарство, сребрарство	127	91	35	-	1	Plastic arts, artistic design of ceramic, artistic design of metal, gold design, silver design
Цртање, дизајн	87	56	31	-	-	Drawing, design
Сликарство	90	39	50	1	-	Painting
Графика	21	5	15	-	1	Graphics
Фотографија, фотографски поступци, фотографски снимци, документарна фотографија	61	23	37	-	1	Photography, photographic procedures, photographic shots, documentary photography
Музика, музикологија, музичко васпитање	140	115	23	-	2	Music, Musicology, music education
Рекреација, забава, игре, спорт	403	324	76	1	2	Recreation, entertainment, games, sport

<sup>1)</sup> Укупним бројем књига и брошура обухваћене су и публикације које су штампане у Републици Србији, а чији су издавачи из бивших југословенских република и из иностранства.

<sup>1)</sup> The total number of books and brochures includes also publications, printed in the Republic of Serbia, which publishers are from former Yugoslav Republics and from abroad.

**23.13. КЊИГЕ И БРОШУРЕ, ПО ОБЛАСТИ ИЗДАЊА  
И СЕДИШТУ ИЗДАВАЧА, 2006.  
(наставак)**

**BOOKS AND BROCHURES BY SUBJECT AREAS  
OF PUBLICATION AND PUBLISHER'S SEAT, 2006  
(continued)**

	Република Србија <sup>1)</sup> <i>Republic of Serbia<sup>1)</sup></i>	Централна Србија <i>Central Serbia</i>	Војводина <i>Vojvodina</i>	Бивше југосло- венске републике <i>Former Yugo- slav Republics</i>	Иностран- ство <i>Abroad</i>	
<b>Лингвистика, филологија и књижевност</b>	<b>4546</b>	<b>3651</b>	<b>845</b>	<b>18</b>	<b>32</b>	<b>Linguistics, Philology and Literature</b>
Лингвистика и филологија	6	5	1	-	-	Linguistics and Philology
Општа питања лингвистике	297	245	47	3	2	Linguistics' general issues
Књижевност, историја књижевности	4243	3457	797	15	30	Literature, History of Literature
<b>Археологија, географија, биографија, историја</b>	<b>1031</b>	<b>880</b>	<b>129</b>	<b>7</b>	<b>15</b>	<b>Archeology, Geography, Biography, History</b>
Археологија	162	124	36	1	1	Archeology
Географија	35	30	4	-	1	Geography
Биографија	533	483	41	5	4	Biography
Историја	68	50	14	-	4	History
Историја народа	233	193	34	1	5	History of people

<sup>1)</sup> Укупним бројем књига и брошура обухваћене су и публикације које су штампане у Републици Србији, а чији су издавачи из бивших југословенских република и из иностранства.

<sup>1)</sup> The total number of books and brochures includes also publications, printed in the Republic of Serbia, which publishers are from former Yugoslav Republics and from abroad.

**Граф. 23. 1. КЊИГЕ И БРОШУРЕ, ПО ОБЛАСТИМА (УДК КЛАСИФИКАЦИЈЕ), 2006  
BOOKS AND BROCHURES BY SUBJECT AREAS (UDK CLASSIFICATION), 2006**



23.14. БРОЈ НАСЛОВА КЊИГА И БРОШУРА,  
ПРЕМА ЈЕЗИКУ ИЗДАЊА, 2006.NUMBER OF BOOKS' AND BROCHURES' TITLES,  
BY LANGUAGE OF PUBLICATION, 2006

	Република Србија <sup>1)</sup> <i>Republic of Serbia<sup>1)</sup></i>	Централна Србија <i>Central Serbia</i>	Војводина <i>Vojvodina</i>	Бивше југословенске републике <i>Former Yugo- slav Republics</i>	Иностранство <i>Abroad</i>	
<b>Укупно</b>	<b>14785</b>	<b>12012</b>	<b>2548</b>	<b>95</b>	<b>130</b>	<b>Total</b>
Српски	13886	11439	2349	76	22	Serbian
Албански	11	7	1	3	-	Albanian
Мађарски	187	43	45	-	99	Hungarian
Бугарски	6	6	-	-	-	Bulgarian
Босански	18	18	-	-	-	Bosniak
Грчки	2	-	2	-	-	Greek
Енглески	364	317	42	3	2	English
Италијански	12	11	1	-	-	Italian
Македонски	14	2	-	12	-	Macedonian
Немачки	29	18	9	-	2	German
Ромски	13	11	2	-	-	Roma people
Румунски	52	27	22	-	3	Romanian
Русински	34	15	19	-	-	Ruthenian
Руски	16	14	2	-	-	Russian
Словачки	48	25	22	-	1	Slovakian
Хрватски	37	16	19	1	1	Croatian
Словеначки	2	1	1	-	-	Slovenian
Турски	1	-	1	-	-	Turkish
Француски	24	17	7	-	-	French
Холандски	1	1	-	-	-	Dutch
Чешки	2	1	1	-	-	Czech
На више језика	5	5	-	-	-	Multilingual
Остали језици	21	18	3	-	-	Other languages

<sup>1)</sup> Укупним бројем књига и брошура обухваћене су и публикације које су штампане у Републици Србији, а чији су издавачи из бивших југословенских република и из иностранства.

<sup>1)</sup> The total number of books and brochures includes also publications, printed in the Republic of Serbia, which publishers are from former Yugoslav Republics and from abroad.

23.15. СЕРИЈСКЕ ПУБЛИКАЦИЈЕ, ПРЕМА СЕДИШТУ ИЗДАВАЧА И  
ЈЕЗИКУ ИЗДАЊА, 2006.SERIAL PUBLICATIONS BY PUBLISHER'S SEAT AND  
LANGUAGE OF PUBLICATION, 2006

	Република Србија <sup>1)</sup> <i>Republic of Serbia<sup>1)</sup></i>	Централна Србија <i>Central Serbia</i>	Војводина <i>Vojvodina</i>	Бивше југословен- ске републике <i>Former Yugo- slav Republics</i>	Иностран- ство <i>Abroad</i>	
<b>Часописи</b>	<b>837</b>	<b>632</b>	<b>201</b>	<b>1</b>	<b>3</b>	<b>Periodicals</b>
Босански	1	1	-	-	-	Bosniak
Бугарски	1	1	-	-	-	Bulgarian
Енглески	62	52	10	-	-	English
Француски	1	-	1	-	-	French
Мађарски	10	-	7	-	3	Hungarian
Вишејезични	59	52	7	-	-	Multilingual
Румунски	5	-	5	-	-	Romanian
Русински	3	-	3	-	-	Ruthenian
Руски	1	-	1	-	-	Russian
Словачки	8	-	8	-	-	Slovakian
Српски	685	525	159	1	-	Serbian
Турски	1	1	-	-	-	Turkish
<b>Листови</b>	<b>418</b>	<b>275</b>	<b>141</b>	<b>-</b>	<b>2</b>	<b>Newspapers</b>
Босански	1	1	-	-	-	Bosniak
Бугарски	2	2	-	-	-	Bulgarian
Енглески	2	2	-	-	-	English
Мађарски	9	-	8	-	1	Hungarian
Вишејезични	7	1	6	-	-	Multilingual
Ромски	1	-	1	-	-	Roma people
Румунски	6	-	5	-	1	Romanian
Русински	3	-	3	-	-	Ruthenian
Словачки	3	-	3	-	-	Slovakian
Српски	384	269	115	-	-	Serbian
<b>Остале серијске публикације</b>	<b>162</b>	<b>113</b>	<b>49</b>	<b>-</b>	<b>-</b>	<b>Other serial publications</b>
Енглески	4	3	1	-	-	English
Мађарски	4	-	4	-	-	Hungarian
Вишејезичне	13	6	7	-	-	Multilingual
Румунски	1	-	1	-	-	Romanian
Словачки	2	-	2	-	-	Slovakian
Српски	138	104	34	-	-	Serbian

<sup>1)</sup> Укупним бројем листова, часописа и осталих серијских публикација обухваћене су и публикације које су штампане у Републици Србији, а чији су издавачи из бивших југословенских република и из иностранства.

<sup>1)</sup> The total number of periodicals, newspapers and other serial publications includes also publications, printed in the Republic of Serbia, which publishers are from former Yugoslav Republics and from abroad.

23.16. СЕРИЈСКЕ ПУБЛИКАЦИЈЕ, ПРЕМА СЕДИШТУ ИЗДАВАЧА И  
ВРЕМЕНУ ИЗЛАЖЕЊА, 2006.SERIAL PUBLICATIONS BY PUBLISHER'S SEAT AND  
TIME OF PUBLISHING, 2006

	Укупно <i>Total</i>	Часописи <i>Periodicals</i>	Листови <i>Newspapers</i>	Остале периодичне публикације <i>Other periodical publications</i>	
<b>Република Србија<sup>1)</sup></b>	<b>1417</b>	<b>837</b>	<b>418</b>	<b>162</b>	<b>Republic of Serbia<sup>1)</sup></b>
Дневно	23	-	23	-	Dailies
Два пута недељно	6	1	5	-	Biweeklies
Недељно	92	21	69	2	Weeklies
Двонедељно	37	11	24	2	Fortnightlies
Месечно	354	205	133	16	Monthlies
Двомесечно	109	80	22	7	Bimonthlies
Тромесечно	178	146	26	6	Quarterlies
Два пута годишње	93	86	5	2	Biannual
Годишње	166	81	2	83	Annual
Није познато	246	145	73	28	Not known
Повремено	113	61	36	16	Temporary
<b>Централна Србија</b>	<b>1020</b>	<b>632</b>	<b>275</b>	<b>113</b>	<b>Central Serbia</b>
Дневно	20	-	20	-	Dailies
Два пута недељно	6	1	5	-	Biweeklies
Недељно	63	18	44	1	Weeklies
Двонедељно	24	9	13	2	Fortnightlies
Месечно	244	138	95	11	Monthlies
Двомесечно	75	68	7	-	Bimonthlies
Тромесечно	134	110	19	5	Quarterlies
Два пута годишње	68	63	4	1	Biannual
Годишње	125	60	2	63	Annual
Није познато	177	118	43	16	Not known
Повремено	84	47	23	14	Temporary
<b>Војводина</b>	<b>391</b>	<b>201</b>	<b>141</b>	<b>49</b>	<b>Vojvodina</b>
Дневно	3	-	3	-	Dailies
Недељно	28	2	25	1	Weeklies
Двонедељно	13	2	11	-	Biweeklies
Месечно	108	66	37	5	Monthlies
Двомесечно	34	12	15	7	Bimonthlies
Тромесечно	44	36	7	1	Quarterlies
Два пута годишње	25	23	1	1	Annual
Годишње	40	20	-	20	Biannual
Није познато	68	27	29	12	Not known
Повремено	28	13	13	2	Temporary
<b>Бивше југословенске републике</b>	<b>1</b>	<b>1</b>	<b>-</b>	<b>-</b>	<b>Former Yugoslav Republics</b>
Годишње	1	1	-	-	Annual
<b>Иностранство</b>	<b>5</b>	<b>3</b>	<b>2</b>	<b>-</b>	<b>Abroad</b>
Недељно	1	1	-	-	Weeklies
Месечно	2	1	1	-	Monthlies
Није познато	1	-	1	-	Not known
Повремено	1	1	-	-	Temporary

<sup>1)</sup> Укупним бројем листова, часописа и осталих серијских публикација обухваћене су и публикације које су штампане у Републици Србији, а чији су издавачи из бивших југословенских република и из иностранства.

<sup>1)</sup> The total number of periodicals, newspapers and other serial publications includes also publications, printed in the Republic of Serbia, which publishers are from former Yugoslav Republics and from abroad.

23.17. СЕРИЈСКЕ ПУБЛИКАЦИЈЕ, ПРЕМА ТИПУ, ОБЛАСТИ  
ИЗДАЊА И СЕДИШТУ ИЗДАВАЧА, 2006.SERIAL PUBLICATIONS BY TYPE, SUBJECT AREA OF  
PUBLICATION AND PUBLISHER'S SEAT, 2006

	Република Србија <sup>1)</sup> <i>Republic of Serbia<sup>1)</sup></i>	Централна Србија <i>Central Serbia</i>	Војводина <i>Vojvodina</i>	Бивше југословен- ске републике <i>Former Yugo- slav Republics</i>	Иностран- ство <i>Abroad</i>	
<b>Часописи</b>	<b>837</b>	<b>632</b>	<b>201</b>	<b>1</b>	<b>3</b>	<b>Periodicals</b>
Општа група	82	57	25	-	-	General group
Филозофија, психологија	14	10	4	-	-	Philosophy, Psychology
Религија, теологија	22	14	7	-	1	Religion, Theology
Друштвене науке (опште)	215	176	38	-	1	Social sciences (general)
Природне науке	36	31	5	-	-	Natural sciences
Примењене науке, медицина, техника	235	182	53	-	-	Applied sciences, Medicine, Technique
Уметност	114	78	36	-	-	Arts
Лингвистика, филологија и књижевност	90	63	26	1	-	Linguistics, Philology and Literature
Археологија, географија, биографија, историја	29	21	7	-	1	Archeology, Geography, Biography, History

<sup>1)</sup> Укупним бројем листова, часописа и осталих серијских публикација обухваћене су и публикације које су штампане у Републици Србији, а чији су издавачи из бивших југословенских република и из иностранства.

<sup>1)</sup> The total number of periodicals, newspapers and other serial publications includes also publications, printed in the Republic of Serbia, which publishers are from former Yugoslav Republics and from abroad.

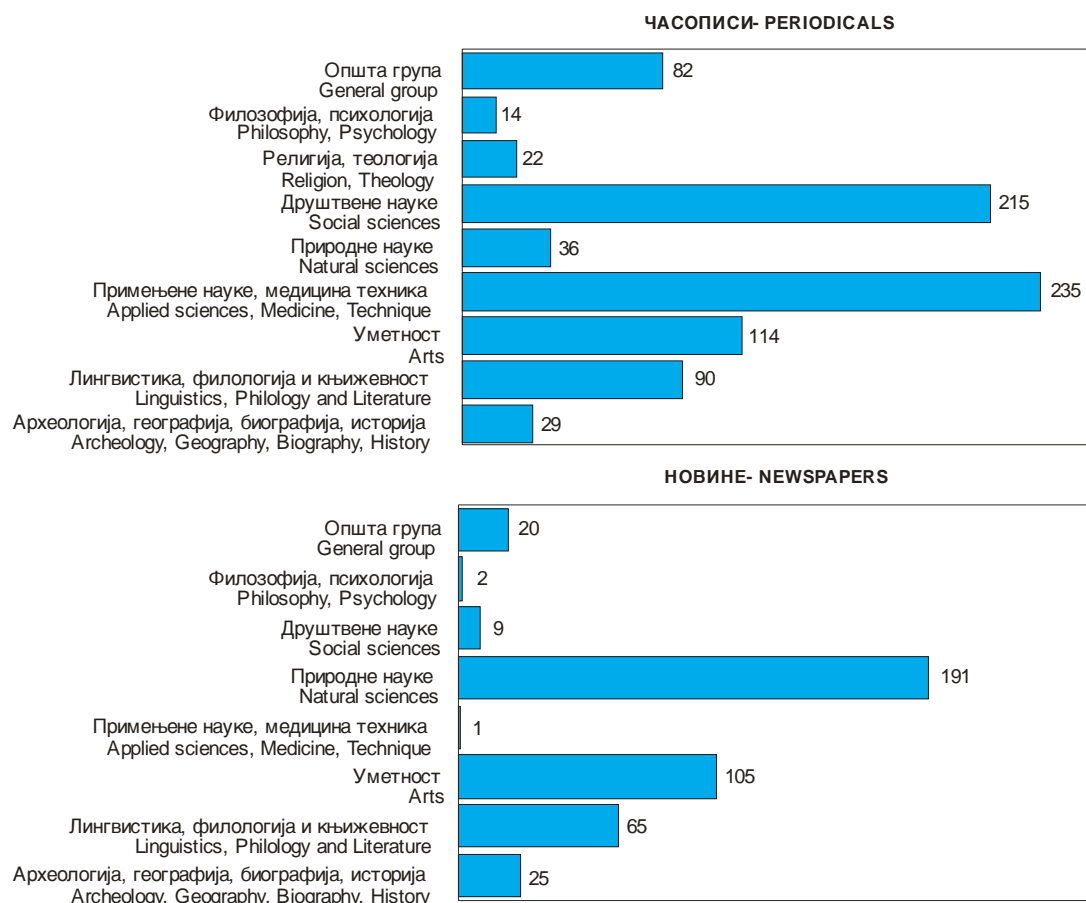
**23.17. СЕРИЈСКЕ ПУБЛИКАЦИЈЕ, ПРЕМА ТИПУ, ОБЛАСТИ  
ИЗДАЊА И СЕДИШТУ ИЗДАВАЧА, 2006.  
(наставак)**
**SERIAL PUBLICATIONS BY TYPE, SUBJECT AREA AND  
PUBLISHER'S SEAT, 2006  
(continued)**

	Република Србија <sup>1)</sup> <i>Republic of Serbia<sup>1)</sup></i>	Централна Србија <i>Central Serbia</i>	Војводина <i>Vojvodina</i>	Бивше југо- словенске републике <i>Former Yugo- slav Republics</i>	Иностран- ство <i>Abroad</i>	
<b>Новине</b>	<b>418</b>	<b>275</b>	<b>141</b>	<b>-</b>	<b>2</b>	<b>Newspapers</b>
Општа група	20	11	9	-	-	General group
Филозофија, психологија	2	2	-	-	-	Philosophy, Psychology
Религија, теологија	9	6	3	-	-	Religion, Theology
Друштвене науке (опште)	191	131	59	-	1	Social sciences (general)
Природне науке	1	1	-	-	-	Natural sciences
Примењене науке, медицина, техника	105	73	31	-	1	Applied sciences, Medicine, Technique
Уметност	65	35	30	-	-	Arts
Лингвистика, филологија и књижевност	25	16	9	-	-	Linguistics, Philology and Literature
<b>Остале периодичне публикације</b>	<b>162</b>	<b>113</b>	<b>49</b>	<b>-</b>	<b>-</b>	<b>Other periodical publications</b>
Општа група	33	24	9	-	-	General group
Религија, теологија	4	2	2	-	-	Religion, Theology
Друштвене науке (опште)	46	41	5	-	-	Social sciences (general)
Природне науке	3	2	1	-	-	Natural sciences
Примењене науке, медицина, техника	29	18	11	-	-	Applied sciences, Medicine, Technique
Уметност	21	7	14	-	-	Arts
Лингвистика, филологија и књижевност	8	5	3	-	-	Linguistics, Philology and Literature
Археологија, географија, биографија, историја	18	14	4	-	-	Archeology, Geography, Biography, History

<sup>1)</sup> Укупним бројем листова, часописа и осталих серијских публикација обухваћене су и публикације које су штампане у Републици Србији, а чији су издавачи из бивших југословенских република и из иностранства.

<sup>1)</sup> The total number of periodicals, newspapers and other serial publications includes also publications, printed in the Republic of Serbia, which publishers are from former Yugoslav Republics and from abroad.

**Граф. 23. 2. СЕРИЈСКЕ ПУБЛИКАЦИЈЕ ПРЕМА ОБЛАСТИ ИЗДАЊА, 2006  
SERIAL PUBLICATIONS BY PUBLICATION'S SUBJECT AREA, 2006**



23.18. РОТО ШТАМПА, ПРЕМА ВРЕМЕНУ ИЗЛАЖЕЊА И  
ГРАФИЧКОМ ПРЕЗЕНТИРАЊУ, 2000-2006.NEWSPRINT LITERATURE BY TIME OF PUBLISHING AND  
GRAPHIC PRESENTATION, 2000-2006

	Република Србија / Republic of Serbia									
	укупно Total			централна Србија Central Serbia			Војводина Vojvodina			
	2000	2001	2006 <sup>1)</sup>	2000	2001	2006 <sup>1)</sup>	2000	2001	2006 <sup>1)</sup>	
Број наслова / Number of volumes										
Укупно	21	30	40	9	12	19	12	18	21	Total
Текст	1	1	34	-	-	17	1	1	17	Text
Стрип	-	-	6	-	-	2	-	-	4	Comic
Седмично и више пута у седмици	1	1	6	-	-	1	1	1	5	Weekly and several times a week
Текст	1	1	6	-	-	1	1	1	5	Text
Стрип	-	-	-	-	-	-	-	-	-	Comic
Месечни	12	11	12	4	4	6	8	7	6	Monthly
Текст	9	8	10	3	4	5	6	4	5	Text
Стрип	3	3	2	1	-	1	2	3	1	Comic
Двомесечни	12	11	3	4	4	1	8	7	2	Monthly
Текст	9	8	3	3	4	1	6	4	2	Text
Стрип	3	3	-	1	-	-	2	3	-	Comic
Повремени	8	18	19	5	8	11	3	10	8	Temporary
Текст	5	11	15	5	4	10	-	7	5	Text
Стрип	3	7	4	-	4	1	3	3	3	Comic

<sup>1)</sup> У периоду 2001-2006, Југословенски библиографски институт, који је био извор података, услед реорганизације није достављао податке о издавачкој делатности и штампи. Подаци у 2006. години добијени су из узајамног српског каталога COBIB.SR., уз помоћ Народне библиотеке Србије.

<sup>1)</sup> In the period from 2001-2006, the Yugoslav Bibliographic Institute, that was the data source, was not submitting data on the printing activity and press, as a consequence of reorganization. Data in 2006 were obtained from the mutual Serbian catalogue COBIB.SR. with help of the National Library of Serbia.

23.19. НЕПОКРЕТНА РЕГИСТРОВАНА КУЛТУРНА ДОБРА,  
ПРЕМА ВРСТИ, ПОПИС 1994.REGISTERED CULTURAL MONUMENTS  
BY TYPE, CENSUS 1994

	Република Србија / Republic of Serbia				
	укупно Total	централна Србија Central Serbia	Војводина Vojvodina	Косово и Метохија Kosovo and Metohia	
<b>Укупно</b>	<b>2347</b>	<b>1277</b>	<b>660</b>	<b>410</b>	<b>Total</b>
Археолошка налазишта	197	82	31	84	Archeological finds
Просторне и градитељске целине	81	60	13	8	Area and architectural wholes
Стамбена архитектура	508	334	117	57	Residential architecture
Јавна архитектура	230	158	58	14	Public architecture
Верска архитектура	721	329	218	174	Religious architecture
Војна архитектура	65	41	16	8	Military architecture
Привредна архитектура	204	103	84	17	Economic purposes' architecture
Меморијална архитектура	341	170	123	48	Memorial architecture

**23.20. НЕПОКРЕТНА РЕГИСТРОВАНА КУЛТУРНА ДОБРА,  
ПРЕМА ВРСТИ, КАТЕГОРИЈИ И ВРЕМЕНУ НАСТАНКА,  
ПОПИС 1994.**

**REGISTERED CULTURAL MONUMENTS BY TYPE, CATEGORY  
AND PERIOD OF ORIGIN,  
1994 CENSUS**

	Укупно <i>Total</i>	Време настанка / <i>Period of origin</i>												
		праис- торија <i>Prehis- toric</i>	стари век <i>Ancient times</i>	6-11 века <i>From 6th- 11th- century</i>	12-14 века <i>From 12th- 14th- century</i>	15. век <i>15th century</i>	16. и 17. век <i>16th and 17th century</i>	18. век <i>18th century</i>	19. век <i>19th cen-tury</i>	1901- 1918	1919- 1945	после 1945 <i>After 1945</i>	непоз- нато <i>Un- known</i>	
<b>Укупно</b>	<b>2347</b>	<b>62</b>	<b>109</b>	<b>35</b>	<b>205</b>	<b>65</b>	<b>152</b>	<b>230</b>	<b>869</b>	<b>194</b>	<b>265</b>	<b>96</b>	<b>65</b>	<b>Total</b>
Од тога: изузетног значаја	206	6	7	6	49	10	32	27	36	6	15	3	9	Exceptional impor- tance
<b>Археолошка налазишта</b>	<b>197</b>	<b>57</b>	<b>87</b>	<b>24</b>	<b>19</b>	<b>4</b>	<b>1</b>	<b>-</b>	<b>-</b>	<b>-</b>	<b>-</b>	<b>-</b>	<b>5</b>	<b>Archeological finds</b>
Од тога: изузетног значаја	17	6	6	3	2	-	-	-	-	-	-	-	-	Exceptional impor- tance
<b>Просторне и градитељске целине</b>	<b>81</b>	<b>-</b>	<b>1</b>	<b>1</b>	<b>10</b>	<b>2</b>	<b>2</b>	<b>7</b>	<b>36</b>	<b>10</b>	<b>1</b>	<b>2</b>	<b>9</b>	<b>Area-architectural wholes</b>
Од тога: изузетног значаја	11	-	-	1	2	-	-	2	5	-	-	-	1	Exceptional impor- tance
<b>Стамбена архитектура</b>	<b>508</b>	<b>-</b>	<b>1</b>	<b>-</b>	<b>-</b>	<b>-</b>	<b>-</b>	<b>33</b>	<b>311</b>	<b>51</b>	<b>87</b>	<b>12</b>	<b>13</b>	<b>Housing architec- ture</b>
Од тога: изузетног значаја	16	-	-	-	-	-	-	7	8	-	-	-	1	Exceptional importance
<b>Јавна архитектура</b>	<b>230</b>	<b>-</b>	<b>3</b>	<b>-</b>	<b>-</b>	<b>4</b>	<b>8</b>	<b>13</b>	<b>114</b>	<b>41</b>	<b>39</b>	<b>5</b>	<b>3</b>	<b>Public architecture</b>
Од тога: изузетног значаја	7	-	-	-	-	-	1	1	2	2	-	-	1	Exceptional impor- tance
<b>Верска архитектура</b>	<b>721</b>	<b>-</b>	<b>2</b>	<b>6</b>	<b>147</b>	<b>47</b>	<b>127</b>	<b>134</b>	<b>226</b>	<b>14</b>	<b>8</b>	<b>-</b>	<b>10</b>	<b>Religious architecture</b>
Од тога: изузетног значаја	112	-	-	1	41	8	31	13	12	3	-	-	3	Exceptional importance
<b>Војна архитектура</b>	<b>65</b>	<b>-</b>	<b>7</b>	<b>3</b>	<b>19</b>	<b>6</b>	<b>2</b>	<b>12</b>	<b>9</b>	<b>2</b>	<b>3</b>	<b>1</b>	<b>1</b>	<b>Military architecture</b>
Од тога: изузетног значаја	6	-	-	1	2	1	-	1	1	-	-	-	-	Exceptional importance
<b>Привредна архитектура</b>	<b>204</b>	<b>-</b>	<b>2</b>	<b>1</b>	<b>3</b>	<b>1</b>	<b>2</b>	<b>12</b>	<b>103</b>	<b>43</b>	<b>26</b>	<b>4</b>	<b>7</b>	<b>Architecture for economic pur- poses</b>
Од тога: изузетног значаја	7	-	-	-	1	-	-	2	2	-	2	-	-	Exceptional importance
<b>Меморијална архитектура</b>	<b>341</b>	<b>5</b>	<b>6</b>	<b>-</b>	<b>7</b>	<b>1</b>	<b>10</b>	<b>19</b>	<b>70</b>	<b>33</b>	<b>101</b>	<b>72</b>	<b>17</b>	<b>Memorial architecture</b>
Од тога: изузетног значаја	30	-	1	-	1	1	-	1	6	1	13	3	3	Exceptional importance



# ЗДРАВСТВО PUBLIC HEALTH



## ЗДРАВСТВО

### Извори и методи прикупљања података

Прикупљање статистичких података из области здравства обавеза је Института за јавно здравље Србије "Др Милан Јовановић Батут".

Подаци о здравственим установама, односно о организационим јединицама, радницима и раду прикупљају се годишњим извештајима за поједине врсте здравствених служби.

Прикупљање пријава заразних болести и епидемија, као и извештаји о обавезној имунизацији, регулисани су Законом о заштити становништва од заразних болести и Правилником о имунизацији и начину заштите лековима. Пријављује се укупно 70 заразних болести.

Обољења и стања утврђена у служби опште медицине и у специјалистичкој служби дата су по специјално утврђеној листи обољења, у складу с Међународном класификацијом болести, X ревизија.

### Обухватност

Подаци објављени у овом поглављу прикупљени су само од здравствених установа у Републици Србији (без података за Косово и Метохију) које се налазе у Плану мреже здравствених установа. Подаци о раду и морбидитету односе се на целу календарску годину, а подаци о кадровима се исказују са стањем на дан 31. децембра.

Подаци о раду - посете, прегледи, дијагностика, нису потпуни, јер није обухваћен рад свих служби при здравственим установама.

### Дефиниције

Служба је део здравствене установе која пружа здравствену заштиту одређеним групацијама становништва (жене, деца, радници), или обезбеђује примарну здравствену заштиту од појединих обољења (ТБЦ, дијабетес и др.).

Служба је тако организована да поред куративне пружа и превентивну заштиту становништву, и у свом саставу има више радних јединица, на пример: амбуланту, саветовалиште, патронажу и друго. По правилу, служба има бар једног лекара специјалисту који руководи службом.

Организациона јединица-место (пункт) јесте део службе здравствене установе и територијално се може налазити на истом месту где и здравствена установа, или на другим местима. Ако се све организационе јединице-пунктови налазе на истом месту (иста адреса), онда се цела служба сматра једном организационом јединицом-пунктом. Ако се организационе јединице-пунктови налазе на више места, онда се свака од њих сматра посебним пунктом.

## PUBLIC HEALTH

### Sources and methods of data collection

The collection of statistical data from health section is obligation of the Institute of Public Health of Serbia "Dr Milan Jovanovic Batut".

Data on health organizations or organizational units, employed persons and activities are collected by annual reports for certain types of health services.

The collection of reports on communicable diseases, as well as immunization reports is regulated by the Law on the Protection of Population from Communicable Diseases and the Rulebook on Immunisation and Manner of Protection by Medications. A total of 70 communicable diseases are reported.

Diagnoses made by general practitioner and specialist services have been given according to a specially established list of diseases based on the International Classification of Diseases, Revision X.

### Coverage

Data published in this chapter have been gathered from health care institutions in the Republic of Serbia (excluding data for Kosovo and Metohia) included in the Health Institutions Network Plan. Figures on activity and morbidity relate to the whole calendar year, and figures on staff is shown as of 31 December.

Data on activity - visits, physician examinations, diagnostics, are not complete because they do not cover all services' activities in public health institutions.

### Definitions

Service is a part of health institution providing health care to certain groups of population (women, children, workers) or provides primary health care for specific diseases (tuberculosis, diabetes, etc.).

A service provides both curative and preventive care and it incorporates more than one working unit, such as: out-patient clinics, consultation centers, nursing, etc. As a rule, a service has at least one physician specialist managing the service.

Organizational unit - point, a part of a public health institution service, and territorially can be located at the same place where a public health institution is, or somewhere else. If all organizational units - points are at the same location (with the same address) then the whole service is considered as one organizational unit - point. If organizational units - points are located at several places, then each unit is considered as a separate point.

*Служба за стационарно лечење* је здравствена установа или део здравствене установе, која појединцима обезбеђује испитивање и лечење у стационарним здравственим организацијама. Ова служба може бити у оквиру општих болница (здравствених центара), клиника, клиничко-болничких центара, клиничких центара, специјалних болница, завода, института и ванболничких стационара.

*Болеснички дани* јесу дани које је једно лице провело у стационарној установи, ради лечења или испитивања. У број болесничких дана урачунавају се дани проведени у стационару, укључујући и дан отпуста, а не урачунава се дан пријема.

*Посета* представља сваки контакт појединца с лекаром или са другим здравственим радником у здравственој установи, кући или на другом месту, ради остваривања здравствене заштите. Ова посета може бити "прва" или "поновна".

*Прва посета* јесте контакт који појединац први пут учини с лекаром, због неког обољења, стања или повреде.

*Поновне посете* јесу све остале посете у вези с тим обољењем, стањем или повредом, до коначног исхода.

*Прва посета саветовалишту* јесте посета која је у једној календарској години први пут учињена саветовалишту.

*Прва посета трудне жене саветовалишту* јесте посета коју трудна жена први пут учини саветовалишту током једне трудноће.

*Прва посета одојчета саветовалишту* јесте посета учињена први пут саветовалишту у првој години живота.

*Систематски преглед* је преглед по органима и органским системима одређених групација становништва и појединаца (предшколска деца, школска деца, радници и др.) ради утврђивања здравственог стања.

*Контролни преглед* јесте поновни преглед одређених групација становништва и појединаца, који се врши после систематских и периодичних здравствених прегледа, а ради утврђивања ефеката мера спроведених после систематских и периодичних здравствених прегледа.

*Inpatient service* is a health care institution or a part thereof, providing diagnostic procedures and treatment to individuals in inpatient organizations. This service may be part of a general hospital (health care center), clinic, clinical – hospital center, clinical center, special hospital, institute and non – hospital inpatient institutions.

*Hospitalization days* are number of days that a person spent in in-patient public health institution, for treatment or medical examinations. Days actually spent in a given in-patient organization as well as the discharge day are included, but admission day is excluded.

*A visit* is every contact of an individual with a physician or another medical worker in a public health organization, at home or elsewhere for health care purposes. This visit may be a first visit or a repeat visit.

*A first visit* is a contact a person makes for the first time with a physician due to a disease, condition or an injury.

*Repeat visits* are all next visits concerning a given disease, condition or injury, until the final outcome.

*The first visit to the counselling center* is a visit made for the first time to a counselling center in one calendar year.

*The first visit of a pregnant woman to a consultation center* is a visit which a pregnant woman makes to a counselling center for the first time during one pregnancy.

*The first visit of an infant to a counselling center* is the first visit to a consultation center in the first year of life.

*Systematic check – up* is the examination of organs and organ systems of specific population groups and individuals (children of pre-school and school age, employed persons, etc.) to establish their health status.

*Follow – up examination* is a repeat examination of specific population groups and individuals, performed after systematic and periodic medical check – up, for the purposes of establishing the effects of measures implemented after systematic or periodic check – ups.

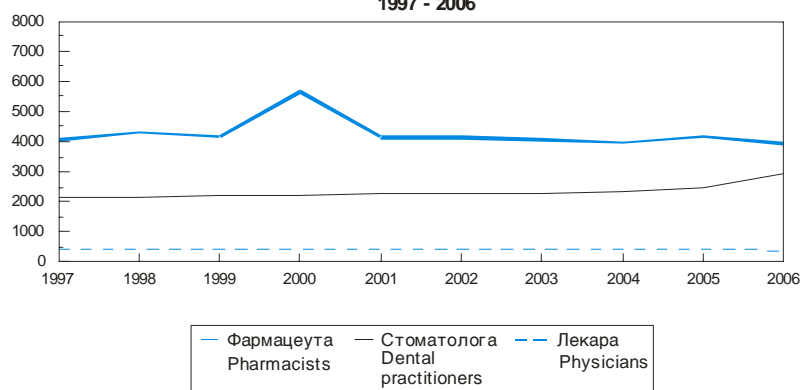
**24.1. ЗДРАВСТВЕНИ РАДНИЦИ ЗАПОСЛЕНИ У ЗДРАВСТВУ,  
БОЛНИЧКЕ ПОСТЕЉЕ И РАД<sup>1)</sup>,  
1997-2006.**
**MEDICAL STAFF EMPLOYED IN PUBLIC HEALTH SERVICES,  
BEDS AVAILABLE AND ACTIVITY<sup>1)</sup>,  
1997-2006**

	Лекари <i>Physicians</i>	Зубни лекари <i>General dental practitioners</i>	Дипломира- ни фарма- цеути <i>Graduated pharma-cists</i>	Виши и средњи здравствени радници <i>Medical workers with secondary and high education</i>	Нижи здравствени радници <i>Medical workers with lower education</i>	Посете у ванболнич. здравств. орг., хиљ. <sup>2)</sup> <i>Visits in outpatient health organizations thous.<sup>2)</sup></i>	Болесничке постеље <i>Beds available</i>	Исписани болесници <i>Discharged patients</i>	Болеснички дани, хиљ. <i>Hospitalizations days, thous.</i>	Становника / <i>Inhabitants</i>	
										на једног лекара <i>Per physician</i>	на једну болесничку постељу <i>Per bed</i>
1997	19296	3592	1870	54231	895	43092	48692	992280	12684	403	160
1998	19478	3537	1767	54872	899	42329	48302	1009007	12626	398	160
1999	19430	3458	1827	55814	892	41231	46709	837395	10149	397	165
2000	19698	3438	1339	56510	836	42668	46165	943788	11576	390	167
2001	19908	3374	1830	58322	668	43940	46547	980127	11771	388	166
2002	20243	3393	1842	60118	878	42932	46486	1046484	11951	371	161
2003	19900	3378	1869	60290	921	43770	45647	1036675	11667	282	165
2004	20211	3284	1913	60999	979	43990	45283	1087656	12054	369	165
2005	19685	3106	1829	56891	831	45249	44142	1091725	11580	378	169
2006	20157	2542	1888	57949	531	41123	43115	1097633	11321	368	172

Извор: Институт за јавно здравље Србије.

<sup>1)</sup> Видети методолошка објашњења.<sup>2)</sup> Приказане су посете лекару у ординацији и саветовалишту.

Source: Institute of public Health of Serbia

<sup>1)</sup> See Methodological remarks.<sup>2)</sup> Visits to a physician office and consultation center.
**Граф.24.1. БРОЈ СТАНОВНИКА НА ЈЕДНОГ ЛЕКАРА, СТОМАТОЛОГА И ФАРМАЦЕУТА,  
1997 - 2006.**
**INHABITANTS PER ONE PHYSICIAN, DENTAL PRACTITIONERS AND PHARMACIST:  
1997 - 2006**

**24.2. ОПШТИ ПРЕГЛЕД РАЗВОЈА ЗДРАВСТВА<sup>1)</sup>,  
1997-2006.**
**SUMMARY OF PUBLIC HEALTH DEVELOPMENT<sup>1)</sup>,  
1997-2006**

	1997	2001	2002	2003	2004	2005	2006	
<b>Здравствени радници</b>								<b>Medical staff:</b>
Лекари	19296	19908	20243	19900	20211	19685	20157	Physicians
Специјалисти	13421	14469	14844	14710	15082	14981	15317	Specialists
Виши и средњи здравствени радници	54231	58322	60118	60290	60999	56891	57949	Medical staff with secondary and high education
Нижи здравствени радници	895	668	878	921	979	831	531	Medical staff with lower education
<b>Болничка здравствена заштита</b>								<b>Health care in hospitals:</b>
Лекари	6867	7341	7506	7464	7533	7230	7381	Physicians
Специјалисти	5561	5896	6082	6106	6296	6234	6372	Specialists
Виши и средњи здравствени радници	20778	21773	22873	23902	23850	22517	22423	Medical staff with secondary and high education
Нижи здравствени радници	...	403	441	446	392	472	559	Medical staff with lower education
Постеље	48692	46547	46486	45647	45283	44142	43115	Beds
Исписани болесници	992280	980127	1046484	1036675	1087656	1091725	1097633	Patients discharged
Болеснички дани, хиљ.	12684	11771	11951	11667	12054	11580	11321	Hospitalization days, thous.

Извор: Институт за јавно здравље Србије.

<sup>1)</sup> Видети методолошка објашњења.

Source: Institute of public Health of Serbia

<sup>1)</sup> See Methodological remarks.

**24.3. СТРУКТУРА ПОСТЕЉНОГ ФОНДА И БОЛЕСНИЧКИ ДАНИ,  
ПРЕМА ТИПУ УСТАНОВЕ<sup>1)</sup>, 2005. И 2006.**
**BEDS AVAILABLE AND HOSPITALIZATION DAYS, BY  
INSTITUTION TYPE<sup>1)</sup>, 2005 AND 2006**

Тип установе	Постеље <i>Beds available</i>		Исписани болесници <i>Patients discharged</i>		Болеснички дани <i>Hospitalization day</i>		Institution type
	2005	2006	2005	2006	2005	2006	
<b>Укупно</b>	<b>44142</b>	<b>43115</b>	<b>1091725</b>	<b>1097633</b>	<b>11579725</b>	<b>11320818</b>	<b>Total</b>
Домови здравља	645	589	11420	10220	120573	100997	Medical centers
Опште болнице	335	328	7472	6807	75158	69822	General hospitals
Специјалне болнице	6314	6799	53625	68888	1881179	2248039	Special hospitals
Заводи	2285	1478	40316	22899	658300	377616	Institutions
Клинике	1177	1175	37728	35461	329562	329693	Clinics
Институтути	4828	4629	97691	99282	1415921	1389235	Institutes
Здравствени центри	17074	17018	478058	491098	3842315	3700072	Health centers
Клиничко-болнички центри	3722	2201	109686	65227	1016598	558407	Clinical hospital centers
Клинички центри	6576	7744	182178	223906	1822272	2128296	Clinical centers
Дневне болнице	1186	1154	73551	73845	417847	418641	Daily hospitals

**Преглед, по одељењима / Examination by wards**

<b>Укупно</b>	<b>44142</b>	<b>43115</b>	<b>1091725</b>	<b>1097633</b>	<b>11579725</b>	<b>11320818</b>	<b>Total</b>
Абдоминална хирургија	328	328	8316	8220	95277	93556	Abdominal surgery
Акушерско	1606	1612	67710	67114	368348	374140	Obstetrics
Акупунктура	20	20	49	-	1121	-	Acupuncture
Алергологија и имунологија	85	80	1679	1829	23284	23440	Allergy and immunology
Алкохолизам и наркоманија	134	134	1795	1661	42154	43346	Alcoholism and drug addiction
Анестезија и реанимација	47	64	2786	4264	6895	11510	Anesthesia and reanimation
Цереброваскуларна обољења	260	260	7283	7170	68983	64858	Cerebrovascular diseases
Дечја дерматовенерологија	27	27	509	487	6041	5688	Pediatric dermatovenerology
Дечја хирургија	665	590	20875	20238	136570	131359	Pediatric surgery
Дечја неуропсихијатрија	76	87	1111	1221	17508	20446	Pediatric neuropsychiatry
Дечја офталмологија	26	26	810	866	7356	7062	Pediatric ophthalmology
Дечја пнеумофизиологија	-	16	-	771	-	4465	Pediatric pneumatology - physiology
Дечја рехабилитација	146	120	1304	1065	28487	22163	Pediatric rehabilitation
Дечје интернистичко	-	77	-	3270	-	25508	Pediatric internally
Дечје ОРЛ	46	46	2193	2062	10184	10072	Pediatric otolaryngology
Дечје, педијатрија	2132	1921	62440	58053	439808	378569	Pediatrics
Дерматовенерологија	396	344	5796	5361	90487	77761	Dermatovenerology
Дијагностика и медицина рада,							
професионалне болести	66	66	1373	1162	13987	10666	Diagnostics, occupational medicine
Дијализа и хемодијализа	47	21	1980	0	42416	11432	Dialysis and hemodialysis
Дневна болница	1186	1154	73551	73845	417847	418641	Daily hospital
Ендокринолошка хирургија	25	25	843	865	6927	5973	Endocrine surgery
Ендокринологија	308	332	9672	11506	90026	101650	Endocrinology
Гастроентерологија	300	368	9153	11647	87726	100641	Gastroenterology
Геријатрија	186	124	4019	2386	54555	38548	Geriatrics
Гинеколошко-акушерско	186	117	6392	3371	34143	15726	Gynecology – obstetrics
Гинекологија	2170	2122	70116	67631	387503	363970	Gynecology
Грудна хирургија	145	153	2770	2850	42817	40246	Pectoral surgery
Хематологија	228	263	8571	10545	71152	82619	Hematology
Хирургија	3171	2865	108623	103729	778238	674341	Surgery
Инфективно, заразно	947	951	18519	20593	191109	181761	Infections
Интензивна нега	94	77	5379	3869	17680	13318	Intensive care
Интерно	3755	4353	111666	132505	970598	1089780	Internal medicine
Кардиологија, коронарна јединица	555	550	19341	23165	170944	175727	Cardiology, coronary unit
Кардиоваскуларна хирургија	428	477	14676	16427	131961	137058	Cardiovascular surgery
Максилофацијална хирургија	94	97	2852	2890	18686	19928	Maxillofacial surgery

Извор: Институт за јавно здравље Србије.

<sup>1)</sup> Видети методолошка објашњења.

Source: Institute of public Health of Serbia

<sup>1)</sup> See Methodological remarks.

24.3. СТРУКТУРА ПОСТЕЉНОГ ФОНДА И БОЛЕСНИЧКИ ДАНИ,  
ПРЕМА ТИПУ УСТАНОВЕ<sup>1)</sup>, 2005. И 2006. (наставак)BEDS AVAILABLE AND HOSPITALIZATION DAYS, BY  
INSTITUTION TYPE<sup>1)</sup>, 2005 AND 2006  
(continued)

Тип установе	Постеље <i>Beds available</i>		Исписани болесници <i>Patients discharged</i>		Болеснички дани <i>Hospitalization days</i>		Institution's type
	2005	2006	2005	2006	2005	2006	
Нефрологија	261	206	7142	6972	80273	63273	Nephrology
Неонатолошко - педијатријско	893	669	34429	25067	161617	131709	Neonatal – pediatrics
Неурохирургија	310	327	7939	8982	89088	91038	Neurosurgery
Неурологија	1098	1042	27497	27812	319299	306342	Neurology
Неуропсихијатрија	795	839	11129	11303	222594	216395	Neuropsychiatry
Нуклеарна медицина	-	2	-	68	-	204	Nuclear medicine
Одељење стерилитета	23	23	527	892	1804	7136	Ward for sterility
Одељење за превремено рођену децу	225	240	1582	1722	66238	56585	Ward for premature childbirth
Офталмологија	850	817	22229	22811	156004	144474	Ophthalmology
Општа рехабилитација	2300	2378	33205	34663	624388	600377	General rehabilitation
ОРЛ	1003	960	30305	28904	193696	171755	Otolaryngology
Ортопедија с трауматологијом	2121	2021	37094	36859	548691	538990	Orthopedics surgery with traumatism
Патологија трудноће	64	60	2353	2456	8750	8743	Pathology of pregnancy
Пластична хирургија	128	130	3107	4140	26575	27606	Plastic surgery
Пнеумофизиологија, ТБЦ плућа	2681	2490	41578	39340	724914	655692	Pneumatology - physiology, lung tuberculosis
Психијатрија	4796	4451	25989	24890	1550343	1517935	Psychiatry
Пријемно	16	-	5217	-	6492	-	Check-in Desk
Радиологија и онкологија	959	931	25894	26246	294719	287929	Radiology and oncology
Рехабилитација болести крви	30	50	570	735	10490	13475	Blood-diseases rehabilitation
Рехабилитација церебралне парализе	115	115	188	163	28903	23179	Cerebral paralysis rehabilitation
Рехабилитација дископатије	411	418	6496	8457	106134	124424	Discopathia rehabilitation
Рехабилитација дистрофије, плегије и дископатије	180	180	2376	2658	60693	62801	Dystrophy, plegia and discopathies rehabilitation
Рехабилитација хипертиреозе	50	50	710	620	11802	10493	Hyperthyroidism rehabilitation
Рехабилитација и ортопедска протетика	230	180	443	390	68783	68463	Orthopedic prosthetics and rehabilitation
Рехабилитација интерних болести	80	80	1214	1248	25152	24729	Internal diseases rehabilitation
Рехабилитација кардиоваскуларних обољења	80	80	1135	862	14604	14371	Cardiovascular diseases rehabilitation
Рехабилитација неспецифичних болести плућа	380	380	8297	6560	102046	108410	Non-specific lung diseases rehabilitation
Рехабилитација неуролошких и посттрауматских стања	849	814	10206	11400	230576	262518	Neurological and posttraumatic conditions rehabilitation
Рехабилитација болести органа за варење и дијабета	330	330	11164	7146	151570	184835	Digestive organs and diabetes rehabilitation
Рехабилитација пареплегије, квадриплегије и хемиплегије	140	140	867	904	50133	49270	Para; quadra; hemiplegia rehabilitation
Рехабилитација посттрауматских стања и реуматских болести	370	388	7444	8007	93378	88342	Posttraumatic conditions and rheumatic diseases rehabilitation
Рехабилитација психофизичких и говорних поремећаја	35	35	640	563	8140	7058	Psychophysical and speech disorders rehabilitation
Рехабилитација реуматских и гинеколошких обољења	230	230	3169	3773	50762	61330	Rheumatic and gynecology diseases rehabilitation
Рехабилитација реуматских и срчаних обољења	550	550	11372	13046	157385	181660	Rheumatic and heart diseases rehabilitation
Реуматологија	259	235	4057	3928	81150	65898	Rheumatism ward
Ургентни центар	304	322	15753	17206	96005	98679	Emergency center
Урологија	1089	1063	32677	33018	281203	264403	Urology
Здравствена заштита студената	22	22	1219	1184	4331	4329	Student's health care

Извор: Институт за јавно здравље Србије.

<sup>1)</sup> Видети методолошка објашњења.

Source: Institute of public Health of Serbia

<sup>1)</sup> See Methodological remarks.

24.4. СЛУЖБА ОПШТЕ МЕДИЦИНЕ И СПЕЦИЈАЛИСТИЧКА СЛУЖБА<sup>1)</sup>, 2002-2006.GENERAL MEDICAL SERVICES AND SPECIALIZED SERVICE<sup>1)</sup>, 2002-2006

	2002	2003	2004	2005	2006	
<b>Служба опште медицине / General medical services</b>						
<b>Организационе јединице</b>	<b>1470</b>	<b>1443</b>	<b>1497</b>	<b>1524</b>	<b>1706</b>	<b>Organizational units</b>
<b>Здравствени радници</b>						<b>Medical staff</b>
Лекари	3236	3301	3476	3336	3518	Physicians
Специјалисти	1371	1370	1393	1388	1426	Specialists
Опште медицине	1865	1931	2083	1948	2096	General practitioner
Виши и средњи здравствени радници	6367	6517	6790	5955	6578	Medical staff with high and secondary education
Нижњи здравствени радници	62	52	7	78	169	Medical staff with lower education
<b>Посете лекара, хиљ.</b>						<b>Visits to physician, thous.</b>
Укупно	19888	20522	21852	21931	21199	Total
Прве	6910	6347	6585	6634	6762	First case
Поновне	12977	14175	15267	15297	14437	Repeated cases
Кућне посете лекару, хиљ.	361	334	360	374	303	Home calls of physician, thous.
<b>Специјалистичке службе / Specialized services</b>						
<b>Организационе јединице</b>	<b>1750</b>	<b>1752</b>	<b>1820</b>	<b>1774</b>	<b>1796</b>	<b>Organizational units</b>
<b>Здравствени радници</b>						<b>Medical staff</b>
Лекари	2832	2897	3055	2961	2958	Physicians – Total
Специјалисти	2560	2668	2821	2731	2735	Specialists
Опште медицине	272	230	234	230	223	General practitioner
Виши и средњи здравствени радници	4950	4941	5119	4731	4834	Medical staff with high and secondary education
Нижњи здравствени радници	32	20	17	56	27	Medical staff with lower education
<b>Посете лекара, хиљ.</b>						<b>Visits to physician, thous.</b>
Укупно	14417	14374	15672	15327	14453	Total
Прве	8267	8103	8877	8836	8248	First case
Поновне	61504	6271	6795	6490	6206	Repeated cases
Кућне посете лекара, хиљ.	9	12	17	10	17	Home visits by physician, thous.

Извор: Институт за јавно здравље Србије.

<sup>1)</sup> Видети методолошка објашњења.

Source: Institute of public Health of Serbia

<sup>1)</sup> See Methodological remarks.24.5. СЛУЖБА ЗА ЗАШТИТУ И ЛЕЧЕЊЕ ЗУБА<sup>1)</sup>, 2002-2006.DENTAL SERVICE<sup>1)</sup>, 2002-2006

	2002	2003	2004	2005	2006	
<b>Организационе јединице</b>	<b>1389</b>	<b>1352</b>	<b>1383</b>	<b>1454</b>	<b>1416</b>	<b>Organizational units</b>
<b>Здравствени радници</b>						<b>Medical staff</b>
Стоматолози	3347	3422	3358	3029	2509	Dental practitioners
Зубари	22	32	68	58	7	Dentists
Зубни техничари	1652	1676	1732	1452	1050	Dental technicians
Остали здравствени радници	3473	3547	3456	3148	2600	Other medical staff
<b>Посете лекару, хиљ.</b>						<b>Visits to physician, thous.</b>
Укупно	6005	5909	5857	6190	4681	Total
Прве	2439	2460	2440	2520	1772	New cases
<b>Извршени радови, хиљ.</b>						<b>Performed works, thous.</b>
Вађење зуба	1317	1287	1220	1241	820	Tooth extraction
Пломбе	1686	1692	1988	1880	1426	Fillings
Протезе	90	95	101	114	84	Dentures
Остали радови	1189	1297	1322	1371	1001	Other works

Извор: Институт за јавно здравље Србије.

<sup>1)</sup> Видети методолошка објашњења.

Source: Institute of public Health of Serbia

<sup>1)</sup> See Methodological remarks.24.6. СЛУЖБА ЗА БОРБУ ПРОТИВ ТУБЕРКУЛОЗЕ<sup>1)</sup>, 2002-2006.SERVICE FOR PROTECTION AGAINST TUBERCULOSIS<sup>1)</sup>, 2002-2006

	2002	2003	2004	2005	2006	
<b>Организационе јединице (диспанзери)</b>	<b>147</b>	<b>147</b>	<b>162</b>	<b>155</b>	<b>98</b>	<b>Organizational units (dispensaries)</b>
<b>Здравствени радници</b>						<b>Medical staff</b>
Лекари специјалисти	248	262	248	244	243	Specialists
Лекари опште медицине	33	28	22	15	23	General practitioners
Виши и средњи здравствени радници	579	607	451	586	563	Medical staff with high and secondary education
Нижњи здравствени радници	9	20	16	14	12	Medical staff with lower education
<b>Посете лекару</b>	<b>970111</b>	<b>944727</b>	<b>960326</b>	<b>764487</b>	<b>702189</b>	<b>Visits to physician</b>
Радиолошка депистажа прегледа	52543	49486	58857	53855	40768	Radiological depistage, examinations
Болесници од активне ТБЦ, до 31. XII	4456	4276	4040	3088	1997	Patients, tuberculosis - active form, as of 31, December
Новорегистровани болесници током године	2893	2785	2340	2189	1992	Newly registered cases during a year

Извор: Институт за јавно здравље Србије.

<sup>1)</sup> Видети методолошка објашњења.

Source: Institute of public Health of Serbia

<sup>1)</sup> See Methodological remarks.

24.7. СЛУЖБА ЗА ЗДРАВСТВЕНУ ЗАШТИТУ<sup>1)</sup>, 2002-2006.HEALTH CARE SERVICE<sup>1)</sup>, 2002-2006

	2002	2003	2004	2005	2006	
<b>Жена / Women</b>						
<b>Организационе јединице</b>	<b>265</b>	<b>247</b>	<b>261</b>	<b>246</b>	<b>256</b>	<b>Organizational units</b>
(Диспанзери и саветовалишта)						(Ambulatory health care services and consultation centers)
<b>Здравствени радници</b>						<b>Medical staff</b>
Лекари специјалисти	545	543	516	505	523	Specialists
Лекари опште медицине	48	38	37	34	51	General practitioners
Виши и средњи здравствени радници	1034	1059	1067	939	970	Medical staff with high and secondary education
Нижи здравствени радници	4	6	3	3	4	Medical staff with lower education
<b>Посете гинеколошким ординацијама, саветовалиштима за труднице и саветовалиштима за планирање породице, укупно, хиљ.</b>	<b>2499</b>	<b>2469</b>	<b>2584</b>	<b>2566</b>	<b>2470</b>	<b>Visits to gynecology offices, pregnancy consulting centers, family planning consultation centers, thous. – Total</b>
Од тога:						Of which:
Прве труднице	84	88	85	78	80	Pregnant women – first time
Гинеколошким ординацијама	794	760	762	748	774	To gynecology offices
Саветовалиштима за планирање породице	79	80	82	86	78	To family planning consultation centers
<b>Патронажне посете, хиљ.</b>						<b>Nursing visits, thous.</b>
Трудницама	59	63	64	63	64	To pregnant women
Породиљама	268	305	310	310	310	Women who have given birth
Другим женама	74	112	117	109	117	To other women
<b>Предшколске деце / Pre-school age</b>						
<b>Организационе јединице</b>	<b>302</b>	<b>301</b>	<b>286</b>	<b>289</b>	<b>301</b>	<b>Organizational units</b>
(Диспанзери и саветовалишта)						(Ambulatory health care services and consultation centers)
<b>Здравствени радници</b>						<b>Medical staff</b>
Лекари специјалисти	658	654	689	646	687	Specialists
Лекари опште медицине	173	158	153	126	135	General practitioners
Виши и средњи здравствени радници	1504	1489	1501	1333	1479	Medical staff with high and secondary education
Нижи здравствени радници	31	8	7	4	3	Medical staff with lower education
<b>Посете саветовалиштима и ординацијама, хиљ.</b>	<b>5312</b>	<b>4905</b>	<b>5048</b>	<b>5381</b>	<b>5263</b>	<b>Visits to consultation centers and physicians' offices, thous.</b>
<b>Укупно</b>						<b>Total</b>
Прве	2757	2701	2792	2881	2993	New cases – Total
Одојчади	481	478	529	508	526	Infants
Деце од 1 – 2 године	713	730	739	751	763	Children from 1 to 2 years of age
од 3 и више година	1564	1493	1524	1622	1704	3 years and over
Поновне	2555	2204	2256	2500	2269	Repeated
<b>Школске деце и омладине школског узраста / Children and youth of school age</b>						
<b>Организационе јединице</b>	<b>306</b>	<b>304</b>	<b>305</b>	<b>298</b>	<b>272</b>	<b>Organizational units</b>
(Диспанзери, саветовалишта)						(dispensaries and consultation centers)
<b>Здравствени радници</b>						<b>Medical staff</b>
Лекари специјалисти	491	507	508	500	484	Specialists
Лекари опште медицине	218	205	211	195	208	General practitioners
Виши и средњи здравствени радници	1059	1089	1092	1026	1020	Medical staff with high and secondary education
Нижи здравствени радници	6	8	9	8	6	Medical staff with lower education
<b>Посете лекару, укупно, хиљ.</b>	<b>4099</b>	<b>4199</b>	<b>3922</b>	<b>4110</b>	<b>3812</b>	<b>Visits to physician, thous.</b>
Прве	2355	2484	2312	2415	2325	First case
Поновне	1744	1714	1609	1695	1487	Repeated cases
Систематски прегледи, хиљ.	377	358	392	401	390	Systematic examinations, thous.
Контролни прегледи, хиљ.	191	169	189	218	223	Control examinations, thous.
Саветовање с родитељима, хиљ.	13	26	19	42	25	Consultations with parents, thous.
Кућне посете лекара, хиљ.	18	13	8	10	11	Home visits of physicians, thous.

Извор: Институт за јавно здравље Србије.

<sup>1)</sup> Видети методолошка објашњења.

Source: Institute of public Health of Serbia

<sup>1)</sup> See Methodological remarks.



24.8. ОБОЉЕЊА, СТАЊА И ПОВРЕДЕ УТВРЂЕНЕ У  
ВАНБОЛНИЧКИМ СЛУЖБАМА<sup>1)2)</sup>, 2005. И 2006.DETECTED DISEASES, CONDITIONS AND INJURIES IN  
OUT-PATIENT SERVICES<sup>1)2)</sup>, 2005 AND 2006

## Служба опште медицине

## General medicine service

Обољења, стања и повреде, према групама обољења	Република Србија / Republic of Serbia			Diseases, conditions and injuries by groups of diseases
	укупно Total	централна Србија Central Serbia	Војводина Vojvodina	
<b>2005</b>				<b>2005</b>
<b>Укупно (I - XXI)</b>	<b>6359253</b>	<b>4426121</b>	<b>1933132</b>	<b>Total (I - XXI)</b>
I Заразне и паразитарне болести (A00-B99)	85184	41830	43354	I Infectious and parasitic diseases (A00-B99)
II Тумори (C00-D48)	48199	30399	17800	II Malignant neoplasm (C00-D48)
III Болести крви и болести крвотворних органа и поремећаја имунитета (D50-D89)	96972	75454	21518	III Diseases of blood and blood-forming organs and immunity deficiency (D50-D89)
IV Болести жлезда с унутрашњим лучењем, исхране и метаболизма (E00-E90)	189253	123170	66083	IV Endocrine, nutritional and metabolic diseases (E00-E90)
V Душевни поремећаји и поремећаји понашања (F00-F99)	348107	240516	107591	V Mental and behavioural disorders (F00-F99)
VI Болести нервног система (G00-G99)	141934	109588	32346	VI Diseases of the nervous system (G00-G99)
VII Болести ока и припојака ока (H00-H59)	110136	79216	30920	VII Diseases of the eye and adnexa (H00-H59)
VIII Болести ува и болести мастоидног наставка (H60-H95)	99665	61774	37891	VIII Diseases of the ear and mastoid (H60-H95)
IX Болести система крвотока (I00-I99)	1166932	844387	322545	IX Diseases of the circulatory system (I00-I99)
X Болести система за дисање (J00-J99)	1675670	1225864	449806	X Diseases of the respiratory system (J00-J99)
XI Болести система за варење (K00-K93)	352308	248524	103784	XI Diseases of the digestive system (K00-K93)
XII Болести коже и поткожног ткива (L00-L90)	194487	121242	73245	XII Diseases of skin and subcutaneous tissue (L00-L90)
XIII Болести мишићно-коштаног система и везивног ткива (M00-M99)	679712	475124	204588	XIII Diseases of musculoskeletal system and connective tissue (M00-M99)
XIV Болести мокраћно-полног система (N00-N99)	381177	268437	112740	XIV Diseases of genitourinary system (N00-N99)
XV Трудноћа, рађање и бабиње (O00-O99)	1667	286	1381	XV Pregnancy, birth, and puerperium (O00-O99)
XVI Стања у порођајном периоду (P00-P96)	116	11	105	XVI Conditions in childbirth (P00-P96)
XVII Урођене наказности, деформације и хромозомске ненормалности (Q00-Q99)	811	360	451	XVII Congenital malformations, deformations and chromosomal abnormalities (Q00-Q99)
XVIII Симптоми, знаци и патолошки клинички и лабораторијски налази (R00-R99)	135849	87610	48239	XVIII Symptoms, signs and abnormal clinical and laboratory findings (R00-R99)
XIX Повреде, тровања и последице деловања спољних фактора (S00-T98)	224270	140299	83971	XIX Accidents, poisonings and adverse effects (S00-T98)
XXI Фактори који утичу на здравствено стање и контакт са здравственом службом (Z00-Z99)	426804	252030	174774	XXI Factors affecting health and contact with health service (Z00-Z99)
<b>2006</b>				<b>2006</b>
<b>Укупно (I - XXI)</b>	<b>6887948</b>	<b>4717129</b>	<b>2082945</b>	<b>Total (I - XXI)</b>
I Заразне и паразитарне болести (A00-B99)	95386	49843	43921	I Infectious and parasitic diseases (A00-B99)
II Тумори (C00-D48)	72474	44562	27467	II Malignant neoplasm (C00-D48)
III Болести крви и болести крвотворних органа и поремећаја имунитета (D50-D89)	94475	68819	23812	III Diseases of blood and blood-forming organs and immunity deficiency (D50-D89)
IV Болести жлезда с унутрашњим лучењем, исхране и метаболизма (E00-E90)	245657	154816	87760	IV Endocrine, nutritional and metabolic diseases (E00-E90)
V Душевни поремећаји и поремећаји понашања (F00-F99)	343312	222870	116631	V Mental and behavioural disorders (F00-F99)
VI Болести нервног система (G00-G99)	149348	107872	39593	VI Diseases of the nervous system (G00-G99)
VII Болести ока и припојака ока (H00-H59)	141584	100294	39826	VII Diseases of the eye and adnexa (H00-H59)
VIII Болести ува и болести мастоидног наставка (H60-H95)	116439	72664	43194	VIII Diseases of the ear and mastoid (H60-H95)
IX Болести система крвотока (I00-I99)	1308320	890378	392117	IX Diseases of the circulatory system (I00-I99)
X Болести система за дисање (J00-J99)	1494135	1077385	398319	X Diseases of the respiratory system (J00-J99)
XI Болести система за варење (K00-K93)	613892	494483	114733	XI Diseases of the digestive system (K00-K93)
XII Болести коже и поткожног ткива (L00-L90)	214581	130749	81482	XII Diseases of skin and subcutaneous tissue (L00-L90)
XIII Болести мишићно-коштаног система и везивног ткива (M00-M99)	699023	470438	221575	XIII Diseases of musculoskeletal system and connective tissue (M00-M99)
XIV Болести мокраћно-полног система (N00-N99)	400301	270566	126058	XIV Diseases of genitourinary system (N00-N99)
XV Трудноћа, рађање и бабиње (O00-O99)	2970	469	2321	XV Pregnancy, birth, and confinement (O00-O99)
XVI Стања у порођајном периоду (P00-P96)	190	28	157	XVI Conditions in childbirth (P00-P96)
XVII Урођене наказности, деформације и хромозомске ненормалности (Q00-Q99)	1220	527	673	XVII Congenital malformations, deformations and chromosomal abnormalities (Q00-Q99)
XVIII Симптоми, знаци и патолошки клинички и лабораторијски налази (R00-R99)	165630	103587	60879	XVIII Symptoms, signs and abnormal clinical and laboratory findings (R00-R99)
XIX Повреде, тровања и последице деловања спољних фактора (S00-T98)	245861	151246	92950	XIX Accidents, poisonings and adverse effects (S00-T98)
XXI Фактори који утичу на здравствено стање и контакт са здравственом службом (Z00-Z99)	483150	305533	169477	XXI Factors affecting health and contact with health service (Z00-Z99)

Извор: Институт за јавно здравље Србије.

1) Према Међународној класификацији болести, X ревизија.

2) Видети методолошка објашњења.

Source: Institute of public Health of Serbia

1) According to the International Classification of Diseases, Revision X.

2) See Methodological remarks.

24.9. ПРИЈАВЉЕНИ СЛУЧАЈЕВИ ЗАРАЗНИХ БОЛЕСТИ<sup>1)</sup>,  
2002-2006.NOTIFICATIONS OF INFECTIOUS DISEASES<sup>1)</sup>,  
2002-2006

		2002	2003	2004	2005	2006		
Typhus abdominalis (A01)	Оболело	-	1	-	-	-	Affected	Typhus abdominalis (A01)
	Умрло	-	-	-	-	-	Died	
Paratyphus A i B (A01.4)	Оболело	-	-	-	-	-	Affected	Paratyphus A and B (A01.4)
	Умрло	-	-	-	-	-	Died	
Salmoneloses (A02)	Оболело	3414	4318	3449	2280	2505	Affected	Salmoneloses (A02)
	Умрло	-	2	1	1	2	Died	
Shigelloses (A03)	Оболело	622	280	159	106	132	Affected	Shigelloses (A03)
	Умрло	-	1	-	-	3	Died	
Infect. Intestinales bactericae al. (A04)	Оболело	14442	15352	11536	6440	7054	Affected	Infect. Intestinales bactericae al. (A04)
	Умрло	1	1	2	-	1	Died	
Hepatitis virosa (B15-B19)	Оболело	1673	2002	2154	2558	2361	Affected	Hepatitis virosa (B15-B19)
	Умрло	11	11	7	18	8	Died	
Poliomyelitis ant. acuta (A80)	Оболело	-	-	-	-	-	Affected	Poliomyelitis ant. acuta (A80)
	Умрло	-	-	-	-	-	Died	
Diphtheria (A36)	Оболело	-	-	-	-	-	Affected	Diphtheria (A36)
	Умрло	-	-	-	-	-	Died	
Morbilli (B05)	Оболело	27	15	8	2	2	Affected	Morbilli (B05)
	Умрло	-	-	-	-	-	Died	
Pertussis (A37)	Оболело	4	14	14	4	5	Affected	Pertussis (A37)
	Умрло	-	-	-	-	-	Died	
Meningitis virosa (A87)	Оболело	246	214	329	490	192	Affected	Meningitis virosa (A87)
	Умрло	-	1	-	2	1	Died	
Tetanus (A33-A35)	Оболело	11	8	12	15	7	Affected	Tetanus (A33-A35)
	Умрло	7	3	6	5	5	Died	
Rabies-Lyssa (A82)	Оболело	-	-	-	-	-	Affected	Rabies Lyssa (A82)
	Умрло	-	-	-	-	-	Died	
Malaria <sup>2)</sup> (B50-B54)	Оболело	6	14	4	11	4	Affected	Malaria <sup>2)</sup> (B50-B54)
	Умрло	-	-	-	-	-	Died	
Morbus Brill (A75.1)	Оболело	-	-	-	-	-	Affected	Morbus brill (A75.1)
	Умрло	-	-	-	-	-	Died	
Syphilis (A50-A53)	Оболело	78	77	64	37	57	Affected	Syphilis (A50-A53)
	Умрло	-	-	-	-	-	Died	
Gonorrhoea (A54)	Оболело	153	112	60	141	68	Affected	Gonorrhoea (A54)
	Умрло	-	-	-	-	-	Died	
Q febris (A78)	Оболело	8	16	12	3	46	Affected	Q febris (A78)
	Умрло	-	-	-	-	-	Died	
Febris haemor. virosa (A96, A98, A99)	Оболело	71	8	19	8	42	Affected	Febris haemor. virosa (A96, A98, A99)
	Умрло	4	-	1	-	-	Died	
Tuberculosis activa (A15-A19)	Оболело	2231	2993	2546	2233	2177	Affected	Tuberculosis activa (A15-A19)
	Умрло	48	48	31	61	55	Died	

Извор: Институт за јавно здравље Србије.

<sup>1)</sup> Видети методолошка објашњења.<sup>2)</sup> Случајеви маларије су импортовани.

Source: Institute of public Health of Serbia

<sup>1)</sup> See Methodological remarks.<sup>2)</sup> Malaria cases have been imported.

24.10. РЕЗУЛТАТИ СПРОВОЂЕЊА ОБАВЕЗНИХ  
ИМУНИЗАЦИЈА<sup>1)</sup>, 2006.RESULTS OF OBLIGED  
IMMUNIZATIONS<sup>1)</sup>, 2006

Обавезне имунизације		Република Србија / Republic of Serbia			Compulsory immunizations	
		укупно Total	централна Србија Central Serbia	Војводина Vojvodina		
Против дифтерије, тетануса и пертусиса / Against diphtheria, tetanus and pertussis						
Планирани за имунизацију	Укупно за вакцинацију	68316	50039	18277	Planned for immunization	Total for vaccination
Потпуно вакцинисани	Број лица	66107	48606	17501	Fully vaccinated	Number of persons
	Вакцинисани, %	96,8	97,1	95,8		% of vaccinated
Против полиомиелитиса / Against poliomyelitis						
Планирани за имунизацију	Укупно за вакцинацију	68379	50105	18274	Planned for immunization	Total for vaccination
Потпуно вакцинисани	Број лица	66454	48744	17710	Fully vaccinated	Number of persons
	Вакцинисани, %	97,2	97,3	96,9		% of vaccinated
ММР вакцинација / MMR vaccination						
Планирани за имунизацију	Укупно за вакцинацију	71781	53091	18690	Planned for immunization	Total for vaccination
Потпуно вакцинисани	Број лица	68808	50822	17986	Fully vaccinated	Number of persons
	Вакцинисани, %	95,9	95,7	96,2		% of vaccinated
BCG вакцинација новорођенчади / BCG vaccination of newborns						
Планирани за вакцинацију	Број живорођених	69736	50973	18763	Planned for vaccination	No. of live births
	Број вакцинисаних	68935	50207	18728		No. of vaccinated
	Вакцинисани, %	98,8	98,5	99,8		% of vaccinated

Извор: Институт за јавно здравље Србије.

**Напомена:** Подаци се односе само на примовакцинацију (не и на ревакцинацију); за имунизацију против дифтерије и тетануса постоје подаци за ревакцинацију ДТ и дТ вакцинама. ММР вакцинација односи се на morbilli, rubella, parotitis.

1) Видети методолошка објашњења.

Source: Institute of public Health of Serbia

**Note:** Data relate only to first vaccination (not to revaccination); for immunization against diphtheria and tetanus there are data for revaccination with DT and dT vaccines. MMR vaccination is against morbilli, rubella, parotitis.

1) See Methodological remarks.

24.11. АКТИВНА ТУБЕРКУЛОЗА И ХИВ БОЛЕСТ<sup>1)2)</sup>, 2006.ACTIVE TUBERCULOSIS AND MORBUS HIV<sup>1)2)</sup>, 2006

	Република Србија / Republic of Serbia						
	укупно / Total		централна Србија / Central Serbia		Војводина / Vojvodina		
	број / Number	стопа <sup>3)</sup> / Rate <sup>3)</sup>	број / Number	стопа / Rate	број / Number	стопа / Rate	
Новорегистровани болесници (инциденца) од туберкулозе свих облика							
Newly registered cases (incidence) of all tuberculosis kinds							
Укупно	2150	29,01	1745	32,26	405	20,22	Total
0-4 год,	8	2,11	5	1,79	3	2,99	0-4 year
5-14	17	2,19	14	2,48	3	1,40	5-9
15-24	169	17,56	144	20,77	25	9,29	10-14
25-34	231	22,71	187	25,20	44	15,99	15-19
35-44	281	29,07	221	31,66	60	22,33	20-24
45-54	437	38,38	340	41,16	97	31,03	25-29
55-64	283	31,77	223	34,30	60	24,92	30-39
65 i више	724	56,65	611	63,92	113	35,09	40-49
Непознато	-	-	-	-	-	-	Unknown
Новорегистровани болесници (инциденца) од ХИВ БОЛЕСТИ							
Newly registered cases (incidence) of MORBUS HIV							
Укупно	51	0,69	47	0,87	4	0,20	Total
0-4 год.	1	0,26	1	0,36	-	-	0-4 year
5-9	-	-	-	-	-	-	5-9
10-14	-	-	-	-	-	-	10-14
15-19	-	-	-	-	-	-	15-19
20-24	2	0,40	2	0,55	-	-	20-24
25-29	2	0,39	2	0,53	-	-	25-29
30-39	18	1,84	17	2,38	1	0,38	30-39
40-49	16	1,56	15	2,04	1	0,35	40-49
50-59	11	0,97	9	1,08	2	0,65	50-59
60 и више год.	1	0,06	1	0,08	-	-	60 and more
Непознато	-	-	-	-	-	-	Unknown
Мушкарци 25-59 год.	36	1,99	32	2,44	4	0,80	Male 25-59 year

Извор: Институт за јавно здравље Србије.

1) Дати су подаци за новорегистроване случајеве Morbus HIV (AIDS, сида) у Републици Србији током 2006. године. Центра за превенцију и контролу заразних болести Института за јавно здравље Србије.

2) Видети методолошка објашњења.

3) Стопа је рачуната на 100 000 становника.

Source: Institute of public Health of Serbia

1) Newly registered cases of Morbus HIV (AIDS) have been shown in Republic of Serbia during 2006, Center for Prevention and Control Infectious Diseases, Institute of public Health of Serbia.

2) See Methodological remarks.

3) Rate is calculated per 100000 inhabitants.

# СОЦИЈАЛНО ОСИГУРАЊЕ

## SOCIAL INSURANCE



## СОЦИЈАЛНО ОСИГУРАЊЕ

### Извори и методи прикупљања података

Подаци о социјалном осигурању прикупљају се редовним статистичким извештајима од Републичког завода за здравствено осигурање, односно фонда за здравство и фондова пензијског и инвалидског осигурања.

Подаци о члановима породица носилаца права активних осигураника, корисника права из пензијског и инвалидског осигурања и осталих осигураника који имају право на здравствено осигурање добијени су проценом. Процена је вршена на основу података о броју носилаца права и просечног броја чланова породице на једног носиоца права (коефицијент), на основу коефицијената добијених из резултата пописа становништва 1991. године.

Подаци за социјално осигурање односно здравствено осигурање приказани су за све категорије осигураника, а за пензијско и инвалидско осигурање приказани су посебно за запослене односно за самосталне делатности и земљораднике.

Подаци о расходима фонда пензијског и инвалидског осигурања за период 1999-2002. исказани су у складу с Правилником о контном оквиру и садржини рачуна у контном оквиру за друга правна лица («Сл. лист СРЈ», бр. 9/97), а за 2003. годину у складу с Правилником о стандардном класификационом оквиру и контном плану за буџетски систем («Сл. гласник РС», бр.: 92/02, 64/03 и 125/03).

Од 01.06.1992. године, права из обавезног пензијског и инвалидског осигурања у Републици Србији остварују се у: Републичком фонду за пензијско и инвалидско осигурање запослених, Републичком фонду за пензијско и инвалидско осигурање самосталних делатности и Републичком фонду за пензијско и инвалидско осигурање земљорадника.

У области здравственог осигурања, Законом о здравственом осигурању («Сл. гласник РС», бр. 18/1992) основан је Републички завод за здравствено осигурање, у коме права обезбеђују и остварују запослени, лица која самостално обављају делатност и земљорадници.

### Дефиниције

*Активни осигураници* јесу сва запослена лица и остала лица обавезници уплате доприноса за обавезно здравствено осигурање на републичким прописима.

*Остали осигураници* јесу привремено незапослена лица, лица којима се обезбеђује здравствена заштита по конвенцијама на терет иностраних носилаца социјалног осигурања и на основу реципроцитета, као и остале категорије лица осигураних на здравствено осигурање или здравствену заштиту, изузев корисника права на пензију и чланова њихових породица, почев од 1991.

## SOCIAL INSURANCE

### Sources and methods of data collection

Data on social insurance have been collected by regular statistical reports from health insurance offices, that is, health funds and funds of pension and disability insurance.

Data on family members of active insurance right holders, pension beneficiaries from pension and disability insurance system and data of other insurants being entitled to health insurance, have been estimated. Estimation was based on the number of right holders and average number of family members per right holder (coefficient) based upon coefficients derived from the 1991 census results.

Social insurance i.e. health insurance data are shown by all categories of insurants, but pension and disablement insurance data are shown by employed persons and by independent activity persons and farmers, separately.

Data on pension and disability insurance funds' expenditures for period 1999-2002 are presented in line with regulations on Account Plan and Content of Account in the Account Plan for Other Legal Entities (Official Gazette of FRY, No.9/97), and for 2003 in line with regulation on Standard Classification Frame and Account Plan for Budgetary System. (Official Gazette of RS, No. 92/02, 64/03 and 125/03).

Since 1 June 1992 rights from compulsory pension and disablement insurance on the territory of the Republic of Serbia have been realized in: the Republic Fund for Independent Activities Pension and Disablement Insurance and the Republic Fund for Farmers Pension and Disability Insurance.

In the field of health insurance, by the Law on Health Insurance (Official Gazette of the Republic of Serbia, No. 18/1992) the Republic Fund for Health Insurance has been set up, where employed and persons performing independent activities and farmers realize their rights.

### Definitions

*Active insurants* are all employed and other persons having an obligation of compulsory health insurance contribution by the Republic law regulations.

*Other insurants* are temporarily unemployed persons; persons entitled to social insurance by conventions debiting foreign social security holders and on the basis of reciprocity, as well as other categories of persons entitled only to health insurance except pension rights' holders and members of their families starting from 1991.

*Привремена неспособност за рад* осигураника обухвата случајеве и дане неспособности због болести, несреће на послу, професионалног обољења, неге члана породице и изолације, за које осигуранiku припада накнада уместо зараде (плате).

*Корисници права* по основу пензијског и инвалидског осигурања обухватају кориснике права на пензију (старосну, инвалидску, породичну, као и кориснике пензије сразмерне по основу стажа навршеног у другој земљи с којом је потписана конвенција о социјалном осигурању), кориснике накнаде за телесно оштећење, накнаде за помоћ и негу, и кориснике права по основу преостале радне способности, односно права из инвалидског осигурања.

*Пензије исплаћене корисницима који живе у иностранству* јесу пензије исплаћене нашим пензионерима који живе у иностранству, а којима је одобрен трансфер пензије у иностранство и пензије исплаћене корисницима из република бивше СФРЈ.

*Индекси номиналног и реалног раста просечних пензија* утврђивани су из просечних износа усклађене пензије за посматрану годину и коришћењем индекса трошкова живота као дефлатора за утврђивање реалног раста.

*Доприноси на исплаћене пензије* обухватају доприносе за здравствену заштиту корисника пензија и инвалида рада и, уколико су прописани утврђени, доприносе за стамбене потребе пензионера.

*Остали расходи у здравственом осигурању* обухватају: материјалне расходе и амортизацију, нематеријалне расходе и улагања, ревалоризационе и ванредне расходе, итд.

*Остали расходи по основу права из пензијског и инвалидског осигурања* обухватају: погребне трошкове пензионера, инвестиције за превенцију инвалидности, средства за рекреацију и опоравак пензионера и инвалида рада, средства за ортопедске справе и помагала за инвалиде, накнаде у вези са утврђивањем инвалидности, путне трошкове у вези са остваривањем права, накнаде по основу стажа навршеног на подручју другог фонда и сл.

*Пословни расходи* обухватају: трошкове нето зарада, пореза и доприноса на зараде и накнаде зарада запосленима и остале личне расходе у фондовима ПИО, трошкове производних и непроизводних услуга, материјалне расходе и амортизацију, накнаде за банкарске услуге и услуге Завода за обрачун и плаћања, поштанске трошкове, дневнице за службена путовања, доприносе и чланарине и друге нематеријалне трошкове.

*Остали расходи фонда ПИО* обухватају: финансијске расходе камате на кредите, непословне и ванредне расходе и негативне ефекте ревалоризације.

*Temporary incapability for work* of insurants covers cases and incapability days due to sickness, accident at work, professional disease - a family member nursing and isolation for which an insurant is entitled to compensation instead of earning (salary).

*Persons entitled to rights* by pension and disablement insurance system cover persons entitled to pension (old-age, disability, survivors', as well as those entitled to appropriate pension on the basis of years of service in another country with which a convention on social insurance has been signed), persons entitled to benefit for physical injury, aid and nursing and persons entitled to rights on disablement insurance.

*Pensions paid to beneficiaries living abroad* - pensions paid to Yugoslav pensioners living abroad and to whom a pension transfer abroad has been granted and pensions paid out to beneficiaries from former Yugoslav Republics.

*Indices of nominal and real growth of average pensions* have been established from annual amounts of adjusted pensions for the reference year and by using the consumer price index as the deflator for setting the real growth.

*Contributions to defrayed pensions* cover contributions for health care of pension beneficiaries and disabled workers and if established by rules, contributions for housing needs of pensioners.

*Other expenditures in health insurance* cover material expenses and depreciation, intangible expenses and investment revaluation and extraordinary expenses, etc.

*Other expenditures on the basis of rights from pension and disablement insurance* comprise: pensioners' funeral expenses, investments in disablement prevention, resources for pensioners' and disabled workers' recreation and recovery, orthopedic and helping devices for invalids, allowances disablement establishment, travel expenses connected to rights realization, compensations on the basis of years of service on the area of another fund, etc.

*Operating expenditures* cover: expenditures for net wages, taxes and contributions on wages and compensations of wages to employees and other personal expenditures in PDI, expenses of productive and non-productive services, material expenses and depreciation, compensations for banking services and services of Clearing and Payment Service, postal expenses, per diem allowances for business trips, contributions and membership fees and other non-material expenses.

*Other expenditures* comprise: interest rates on credits, non-commercial and extraordinary expenses and negative effects of revaluation.

## 25.1. ЗДРАВСТВЕНО ОСИГУРАЊЕ, 1999-2005.

## HEALTH INSURANCE, 1999-2005

хиљ.

thous.

	1999	2000	2001	2002	2003	2004	2005	
<b>Република Србија</b>								<b>Republic of Serbia</b>
<b>Осигурана лица (просек)</b>								<b>Insurants, (average)</b>
Активни осигураници	2741	2758	1928	2508	2119	2054	2064	Active insurants
Уживаоци права из пензијског и инвалидског осигурања	1243	1242	1266	1315	1321	1373	1403	Beneficiaries of health insurance by pension and disability insurance
Лица привремено ван радног односа	554	569	54	134	191	183	171	Persons temporary unemployed
Чланови породице <sup>1)</sup>	2595	2871	1896	2613	2033	2361	2379	Family members <sup>1)</sup>
<b>Коришћење права</b>								<b>Utilization of rights</b>
Привремена неспособност - спреченост за рад								Temporary incapacity-prevention for work
Дани <sup>2)</sup>	7664	7866	8065	10017	10410	10031	10527	Days <sup>2)</sup>
Несрећа на послу и професионално обољење	315	339	334	455	567	518	526	Professional injuries and professional disease
Болест	6951	7060	7292	8988	9400	9073	9584	Sickness
Нега чланова породице, изолација, пратилац	398	467	439	574	443	440	417	Nursing family member, isolation and attendance
<b>Коришћење других права</b>								<b>Utilization of other rights</b>
Издати лекови	30100	30825	31381	33202	43367	46156	50093	Medicines issued
<b>Болничко лечење</b>								<b>Treatment at hospitals</b>
Случајеви	1283	895	910	1042	990	1011	1045	Cases
Дани	8889	9900	10462	10038	11000	11072	11601	Days
Исплата погребних трошкова, хиљ. <sup>3)</sup>	70	...	6561	67	71	-	-	Funeral grants, thous. <sup>3)</sup>
Активних осигураника, хиљ.	...	...	24	33	37	38	36	Of economically active insurants, thousands
Осталих осигураних лица	...	...	37	34	34	36	35	Of other insurants

Извор: Републички фонд за здравствено осигурање.

<sup>1)</sup> Од 1995. године на основу коефицијената за израчунавање чланова породице, изведених из резултата Пописа становништва 1991. године.<sup>2)</sup> Од 1998. године само на терет средстава Завода за здравствено осигурање.<sup>3)</sup> Погребни трошкови и трошкови сахране укинати су новим Законом о здравственом осигурању.

Source: Republic Fund for Health Insurance.

<sup>1)</sup> From 1995 on the basis of calculating coefficients of family members derived from 1991 Census of population results.<sup>2)</sup> From 1998 only on the account of the Office for Health Insurance.<sup>3)</sup> Funeral costs not calculated any more on the basis of a new Social Insurance Act.

## 25.2. ИНВАЛИДСКО ОСИГУРАЊЕ – ПОВРЕДЕ НА РАДУ, 2005.

## DISABILITY INSURANCE – PROFESSIONAL INJURIES, 2005

	Република Србија / Republic of Serbia			
	укупно Total	централна Србија Central Serbia	Војводина Vojvodina	
<b>Укупно</b>	<b>21924</b>	<b>12987</b>	<b>8937</b>	<b>Total</b>
Пољопривреда, шумарство, водопривреда и рибарство	1370	383	987	Agriculture, forestry, water works supply and fishing
Вађење руда и камена	1021	1007	14	Mining and quarrying
Прерађивачка индустрија	8792	4707	4085	Manufacturing
Произв. ел. енергије, гаса и воде	560	339	221	Electricity, gas and water works supply
Грађевинарство	989	643	346	Construction
Трговина на велико и мало, оправка	946	626	320	Wholesale and retail trade, repair
Хотели и ресторани	274	216	58	Hotels and restaurants
Саобраћај, складиштење и везе	1665	1102	563	Transport, storage and communications
Остало	6188	3845	2343	Other
Приватни сектор	119	119	0	Private sector

Извор: Институт за заштиту здравља Србије.

Source: Serbian Institute for Health Care.

25.3. ПЕНЗИЈСКО И ИНВАЛИДСКО ОСИГУРАЊЕ  
ЗАПОСЛЕНИХ, 2000-2006.PENSION AND DISABILITY INSURANCE OF EMPLOYED PERSONS,  
2000-2006

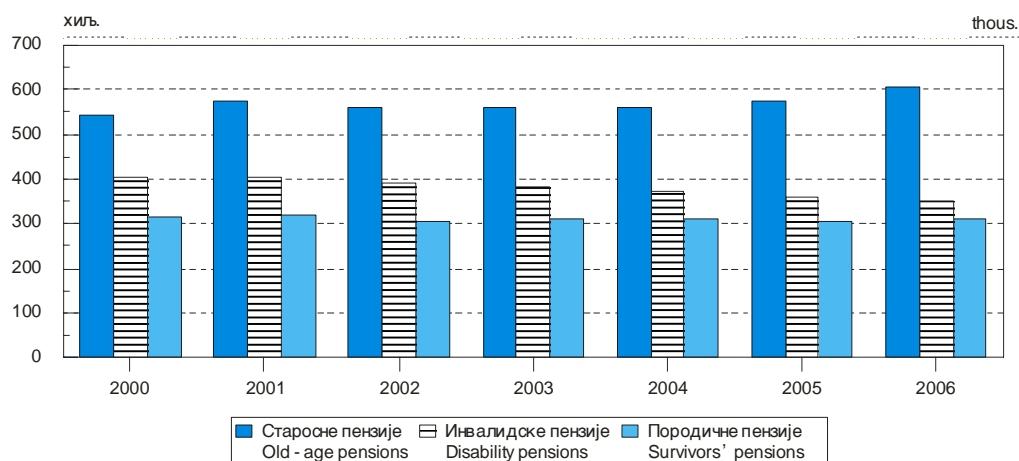
	2000	2001	2002	2003	2004	2005	2006	
<b>Корисници права, укупно</b>	<b>1264175</b>	<b>1297004</b>	<b>1255814</b>	<b>1248662</b>	<b>1241082</b>	<b>1239573</b>	<b>1267574</b>	<b>Utilization of rights - Total</b>
Старосне пензије	544978	573238	561229	559072	559899	574071	607533	Old-age pensions
Инвалидске пензије	403791	403187	389872	381799	370983	359219	350166	Disability pensions
Породичне пензије	315406	320579	304713	307791	310200	306283	309875	Survivors' pensions
Накнада за телесно оштећење	141945	135039	129525	125170	122161	113847	108379	Compensation for physical injury
Накнада за помоћ и негу	47423	48908	49928	49809	53742	53953	54982	Compensation for assistance and nursing

Извор: Републички фонд за пензијско и инвалидско осигурање запослених.

Source: Republic Fund for Pension and Disability Insurance of Employees.

Граф. 25.1. КОРИСНИЦИ ПЕНЗИЈА - УКУПНО 2000 - 2006, стање 31.12

BENEFICIARIES OF PENSIONS - TOTAL 2000 - 2006, as of 31.12.



## 25.4. КОРИСНИЦИ ПЕНЗИЈА, 1997-2006.

## BENEFICIARIES OF PENSIONS, 1997-2006

Стање 31. децембар

As of 31. December

	Република Србија / Republic of Serbia											
	укупно / Total				централна Србија / Central Serbia				Воводина / Vojvodina			
	свега All	старосне Old-age	инвалидске Disability	породичне Survivors'	свега All	старосне Old-age	инвалидске Disability	породичне Survivors'	свега All	старосне Old-age	инвалидске Disability	породичне Survivors'
1997	1243192	531170	418170	293852	909624	386341	309036	214247	333568	144829	109134	79605
1998	1251394	534684	414486	302224	917790	389728	307130	220932	333604	144956	107356	81292
1999	1263315	540494	412392	310429	931728	395714	307572	228172	331587	144780	104820	82257
2000	1264175	544978	403791	315406	932965	399230	301906	231829	331210	145748	101885	83577
2001	1297004	573238	403187	320579	964004	420151	302968	235885	333000	153087	100219	84694
2002	1255814	561229	389872	304713	917804	407422	291052	219330	338010	153807	98820	85383
2003	1248662	559072	381799	307791	914249	406341	285963	221945	334413	152731	95836	85846
2004	1241082	559899	370983	310200	909569	406999	278807	223763	331513	152900	92176	86437
2005	1239573	574071	359219	306283	908178	417428	270477	220273	331395	156643	88742	86010
2006	1267574	607533	350166	309875	925696	441271	262685	221740	341878	166262	87481	88135

Извор: Републички фонд за пензијско и инвалидско осигурање запослених.

Source: Republic Fund for Pension and Disability Insurance of Employed Persons.



**25.5. КОРИСНИЦИ ПЕНЗИЈА, НОВИ КОРИСНИЦИ И ТРАЈНЕ  
ОБУСТАВЕ ТОКОМ ГОДИНЕ, 1997-2006.**  
Република Србија

**PENSION AND DISABILITY INSURANCE  
OF EMPLOYED, 1997-2006**  
Republic of Serbia

	Корисници пензија, стање у децембру <i>Beneficiaries, December</i>				Корисници који су први пут почели да користе право на пензију - укупно у години <i>Beneficiaries using the right to pension (new) for the first time, total per year</i>				Корисници пензија којима је престало право на пензију (због смрти) - укупно током године <i>Beneficiaries whose right to pension has ceased (caused by death), total per year</i>			
	укупно <i>Total</i>	старосне <sup>1)</sup> <i>Old-age<sup>1)</sup></i>	инвалид- ске <i>Disability</i>	поро-дичне <i>Survivors'</i>	укупно <i>Total</i>	старосне <sup>1)</sup> <i>Old-age<sup>1)</sup></i>	инвалид- ске <i>Disability</i>	поро-дичне <i>Survivors'</i>	укупно <i>Total</i>	старосне <sup>1)</sup> <i>Old-age<sup>1)</sup></i>	инвалид- ске <i>Disability</i>	поро-дичне <i>Survivors'</i>
1997	1243192	531170	418170	293852	81936	42437	19230	20269	42027	16747	16315	8965
1998	1251394	534684	414486	302224	65350	30442	15534	19374	48313	21511	17428	9374
1999	1263315	540494	412392	310429	70190	35513	15432	19245	49566	24563	14971	10032
2000	1264175	544978	403791	315406	63658	26782	18384	14489	50911	15481	24795	10635
2001	1297004	573238	403187	320579	93327	53768	20625	18934	48475	18978	18752	10745
2002	1255814	561229	389872	304713	74580	31077	22095	21408	50996	18846	17733	14417
2003	1248662	559072	381799	307791	50010	18775	12594	18641	49216	18182	18430	12604
2004	1241082	559899	370983	310200	52910	22747	10746	19417	52388	19551	19015	13822
2005	1239573	574071	359219	306283	59369	36505	8212	14651	50989	19625	16599	14765
2006	1267574	607533	350166	309875	86359	54270	9763	22326	53335	20724	17831	14780

Извор: Републички фонд за пензијско и инвалидско осигурање запослених.

Source: Republic Fund for Pension and Disability Insurance of Employed Persons

**25.6. ПРОСЕЧНЕ ПЕНЗИЈЕ, 1997-2006.**  
Република Србија

**AVERAGE PENSIONS, 1997-2006**  
Republic of Serbia

	Висина просечне пензије усклађене по закону, дин. <i>Average pension adjusted by the law, Dinars</i>				Ланчани индекси реалних просечних пензија усплаћених по закону <i>Chain indices of real average pensions adjusted by the law</i>				Висина просечно исплаћених пензија, дин. <i>Average paid out pension, Dinars</i>		Ланчани индекси реалних просечно исплаћених пензија <i>Chain indices of real average pen- sions paid out</i>	
	укупно <i>Total</i>	старосне <i>Old-age</i>	инвалидске <i>Disability</i>	породичне <i>Survivors'</i>	укупно <i>Total</i>	старосне <i>Old-age</i>	инвалидске <i>Disability</i>	породичне <i>Survivors'</i>	пензија - укупно <i>Pension-Total</i>	пензија - укупно <i>Pension-Total</i>	пензија - укупно <i>Pension-Total</i>	пензија - укупно <i>Pension-Total</i>
1997	815	862	670	523	114,7	99,6	101,6	101,3	799		121,7	
1998	1038	1135	882	688	98,0	101,4	101,3	101,2	934		90,0	
1999	1132	1364	1055	828	76,0	83,7	83,3	83,8	983		73,3	
2000	2154	2592	2016	1575	105,9	105,8	106,4	105,9	1795		101,7	
2001	4865	5841	4551	3612	116,8	116,6	116,8	118,6	4107		118,4	
2002	6721	8038	6248	4894	118,5	118,0	117,8	116,2	6546		137,0	
2003	8102	9696	7543	5892	109,7	109,8	109,8	109,6	7844		109,0	
2004	9578	11465	8910	6977	106,1	106,1	106,0	106,3	9244		105,8	
2005	11650	13896	10812	8494	104,7	104,3	104,4	104,8	11484 <sup>1)</sup>		106,9	
2006	13406	15885	12425	9776	103,0	102,3	102,9	103,0	14040 <sup>2)</sup>		109,5	

Извор: Републички фонд за пензијско и инвалидско осигурање запослених.

Source: Republic Fund for Pension and Disableness Insurance of Employed Persons

<sup>1)</sup> У децембру је исплаћена прва рата Јавног дуга.<sup>1)</sup> The first installment of the Public Debt was paid out in December.<sup>2)</sup> Са исплаћеном трећом ратом Јавног дуга.<sup>2)</sup> With paid out third installment of the Public Debt

Граф. 25.1. КОРИСНИЦИ ПЕНЗИЈА - УКУПНО 2000 - 2006, стање 31.12.

BENETICIARIES OF PENSIONS - TOTAL 2000 - 2006, as of 31.12.



**25.7. ПЕНЗИЈСКО И ИНВАЛИДСКО ОСИГУРАЊЕ  
ЗАПОСЛЕНИХ – РАСХОДИ, 2002-2006.**
**PENSION AND DISABILITY INSURANCE OF EMPLOYED  
PERSONS – EXPENDITURES, 2002-2006**

хил. дин.

thous. Dinars

	2002	2003	2004	2005	2006	
<b>Република Србија</b>	<b>119844271</b>	<b>146213714</b>	<b>183834715</b>	<b>221201721</b>	<b>258444150</b>	<b>Republic of Serbia</b>
Пензије (старосне, инвалидске, породичне)	98530705	122531353	142929332	177553696	206008270	Pensions (old-age, disability, survivors')
Пензије исплаћене корисницима који живе у иностранству <sup>1)</sup>	272535	415516	1208145	1670066	2007538	Pensions paid out to beneficiaries living abroad <sup>1)</sup>
Накнада за телесно оштећење	614058	688110	758402	908557	1001027	Compensation for disability
Накнада за помоћ и негу	2539276	2941498	3591618	4678354	5400763	Compensation for aid and care
Накнаде за инвалидско осигурање	1204730	1170799	2184564	1856670	2839593	Additional protective allowance paid out with pension
Остали расходи на основу права из ПИО	1701749	2179328	2903617	3008856	1084388	Other expenditures based on PDI rights
Доприноси на исплаћене пензије	10764520	12743500	17122102	21743002	25663185	Contributions to paid out pensions
Пословни расходи	4139493	3082098	12903326	8654532	12885929	Business expenditures
Остали расходи	77205	47765	48050	47549	46423	Other expenditures
Издаци	-	413747	185559	1080439	1507034	Expenses

Извор: Завршни рачуни Републичког ПИО запослених.

Source: Annual financial reports of Republic PDI of Employed Persons.

<sup>1)</sup> Исплате пензија корисницима који су право на пензију остварили у бившим републикама СФРЈ, а пребивалиште им је на територији Републике Србије.<sup>1)</sup> Pensions paid out to beneficiaries who realized the right in former SFRY Republics with residence on the territory of Serbia.
**25.8. ПЕНЗИЈСКО И ИНВАЛИДСКО ОСИГУРАЊЕ  
ПОЉОПРИВРЕДНИКА И САМОСТАЛНИХ  
ДЕЛАТНОСТИ, 2005. И 2006.**
**PENSION AND DISABILITY INSURANCE OF  
FARMERS AND INDEPENDENT ACTIVITIES,  
2005 AND 2006**

	Пољопривредници <sup>1)</sup> <i>Farmers<sup>1)</sup></i>		Самосталне делатности <i>Independent activities</i>		
	2005	2006	2005	2006	

Корисници, стање 31. децембар / *Beneficiaries, as of 31 December*

<b>Укупно</b>	<b>224437</b>	<b>229500</b>	<b>45225</b>	<b>47181</b>	<b>Total</b>
Старосне пензије	189417	193519	16542	18024	Old-age pensions
Инвалидске пензије	11949	12086	15524	15684	Disability pensions
Породичне пензије	22812	23688	13159	13473	Survivors' pensions
Пензије старачких домаћинстава	259	207	-	-	Pensions of old-age households

Расходи, хил. дин. / *Expenditures, thous. Dinars*

<b>Укупно</b>	<b>11308101</b>	<b>17333999</b>	<b>8115365</b>	<b>9693182</b>	<b>Total</b>
<i>Пензије</i>	<i>9470948</i>	<i>14258759</i>	<i>6288163</i>	<i>7563534</i>	<i>Pensions</i>
Старосне пензије	8206987	12302294	2659958	3334619	Old-age pensions
Инвалидске пензије	537452	827030	2243511	2592952	Disability pensions
Породичне пензије	698701	1096978	1327966	1568518	Survivors' pensions
Пензије старачких домаћинстава	25622	27696	-	-	Pensions of old-age households
Иностране и пензије по Уредби	2186	4761	56728	67445	Abroad and pensions by Regulation
Накнада за телесно оштећење	20673	25186	20167	22153	Compensation for disability
Накнада за помоћ и негу	600155	885136	182430	222261	Compensation for aid and care
Остали расходи на основу права из ПИО	58728	68695	485384	483915	Other expenditures based on PDI rights
Доприноси на исплаћене пензије	917695	1734306	772246	928959	Contributions to paid out pensions
Пословни расходи	239831	356466	310745	370465	Business expenditures
Остали расходи	71	5451	56230	101895	Other expenditures

Извор: Републички фонд ПИО самосталних делатности и Републички ПИО пољопривредника.

Source: Republic PDI of Independent Activities and Republic PDI of Farmers.

# СОЦИЈАЛНА ЗАШТИТА

## SOCIAL WELFARE



## СОЦИЈАЛНА ЗАШТИТА

### Извори и методи прикупљања података

Подаци о социјалној заштити деце, омладине и одраслих лица резултат су редовних статистичких истраживања. Подаци о установама за смештај деце, омладине и одраслих и о центрима за социјални рад прикупљају се у двогодишњој периодици.

Подаци о малолетним и пунолетним корисницима, пруженим облицима, мерама и услугама социјалне заштите прикупљају се у годишњој периодици.

### Обухватност

Статистичким извештајима друштвене и социјалне заштите "покривена" је област 85, група 853 Класификације делатности.

### Дефиниције

*Установе за децу и омладину* (установе за децу и омладину лишене родитељског старања, установе за децу и омладину ометену у психичком и физичком развоју, установе за васпитно запуштено децу и омладину) обезбеђују привремено или трајно збрињавање, исхрану, здравствену заштиту, васпитање, образовање и стручно оспособљавање деце и омладине којој је потребан овакав облик заштите.

*Установе за смештај деце лишене родитељског старања* (домови за одојчад и малу децу и дејчи домови) обезбеђују смештај деци и омладини лишеној родитељског старања, било да су без оба родитеља, напуштена од родитеља, непознатих родитеља или родитеља спречених да врше родитељску дужност, као и деци из социјално и материјално угрожених породица и породица с поремећеним породичним односима.

Поред збрињавања, ове установе обезбеђују васпитање и образовање деце и омладине до успостављања услова за њихов повратак у сопствену породицу, затим збрињавање у другој породици или установи, као и оспособљавање за самосталан живот.

*Установе за збрињавање деце и омладине ометене у психичком и физичком развоју* (домови за децу ометену у психичком развоју, домови за децу ометену у физичком развоју) обезбеђују (у зависности од врсте и степена ометености) привремени или трајан смештај, негу, васпитање и образовање и оспособљавање за рад под посебним условима.

*Установе за рад с васпитно запуштеном децом и омладином* (прихватне станице, заводи-домови) обезбеђују прихватање и привремени смештај васпитно запуштене деце и омладине с циљем да се у што краћем времену она упуте родитељима или старатељима, односно надлежном органу, уколико су затечена у скитњи и просјачењу. Поред смештаја, обезбеђују васпитање, образовање и стручно оспособљавање.

## SOCIAL WELFARE

### Sources and methods of data collection

Data on children, youth and adults social welfare result from regular statistical surveys. Data on institutions for children, youth and adult accommodation as well as on social work centers are collected biannually.

Data on juvenile and adult beneficiaries, forms, measures and services of social welfare are collected annually.

### Coverage

Statistical reports on social welfare cover Classification of Activities field 85, group 853.

### Definitions

*Institutions for children and youth* (institutions for children and youth deprived of parental care, institutions for physically and mentally handicapped children and youth, institutions for socially and emotionally maladjusted children and youth) provide temporary or permanent care, meals, health care, education, upbringing and professional children and youth training, if needed.

*Institutions for children deprived of parental care* (infants' homes, small children and children's homes) provide accommodation to children and youth deprived of parental care either without one or both parents, children abandoned by parents, with unknown parents or parents unable to fulfill parental duty, as well as children from socially and materially vulnerable families and to children whose parents have unsettled mutual relations.

These institutions also provide children and youth education and upbringing until conditions are met for a return to their family, accommodation in a foster family or another institution, as well as preparation for independent life.

*Institutions for accommodation and care of physically and mentally handicapped children and youth* (institutions for mentally handicapped children, institutions for physically handicapped children) provide (depending on the handicap's kind and degree) temporary or permanent accommodation, care, upbringing and education, health care, upbringing, and preparation for the work under special conditions.

*Institutions for neglected children and youth work* (shelters, institutes-homes) provide shelter and temporary accommodation for neglected children and youth, with the aim to return them, as soon as possible, to parents or guardians or to a competent body, if they have been found wandering, or begging. Besides accommodation, upbringing, education and professional training are also provided.

Установе за одрасле (прихваталишта, домови за старе и изнемогле, домови за збрињавање одраслих инвалида, комбиновани домови) обезбеђују привремени или трајан смештај, исхрану, негу и здравствену заштиту одраслим и остарелим лицима која су без средстава за живот, без породичног старања, ометена у психичком или физичком развоју, и услед тога неспособна за самосталан живот, а и без услова да им се одговарајућа нега и помоћ обезбеде у сопственој породици.

Предузећа за професионалну рехабилитацију (заштитне радионице, заводи-центри и предузећа) обезбеђују стручно оспособљавање и запошљавање лица са умањеним радним способностима. Она су од посебног друштвеног интереса.

Корисници ових установа јесу запослени инвалиди – инвалидна лица запослена у заштитној радионици, заводу-центру, односно у предузећу, а могу да раде и код куће (у зависности од инвалидитета) и рехабилитанти - инвалидна лица која се налазе на оспособљавању или преквалификацији.

Подаци о додатку на децу за Републику Србију преузети су од Министарства рада и социјалне политике Републике Србије.

Додатак на децу представља посебан облик друштвене бриге о деци – месечну новчану помоћ породицама с нижим примањима, ради стварања повољнијих услова за подизање, васпитање и образовање деце.

Услови, висина и начин остваривања права на додаток на децу регулисани су републичким законима о друштвеној бризи о деци.

*Institutions for adults* (shelters, old-people homes and pensioners homes, adult disabled persons homes, combined homes) provide temporary or permanent accommodation, meals, care and health care to adults and the aged people without means of subsistence and family care, and physically and mentally handicapped, thus being incapable for independent life and without conditions to provide care and assistance in their own family.

*Enterprises for professional rehabilitation* (protective workshops, institutes-centers and enterprises) provide professional qualification and employment to persons with reduced working capabilities. These enterprises are of particular social interest.

Beneficiaries of these institutions are disabled persons employed in work-in shops, institutes-centers i.e. enterprise or working at home (depending on disability degree) and the rehabilitated - disabled persons during retraining.

Data on children's allowance for the Republic of Serbia have been received from Republic Ministry of Labour, and Social Policy.

*Children's allowance* presents a special form of children's social care – a monthly cash benefit to lower income families, aiming to create more favorable conditions for children's bringing-up and education.

Republic laws on children' social care regulate conditions, levels and ways of realizing rights to children's allowance.

26.1. УСТАНОВЕ ЗА СОЦИЈАЛНУ ЗАШТИТУ ДЕЦЕ И  
ОМЛАДИНЕ И ШТИЋЕНИЦИSOCIAL WELFARE INSTITUTIONS FOR CHILDREN AND YOUTH  
AND PROTEGES

	Установе / Institutions				Штићеници у установама / Protégés in institutions			
	укупно Total	за децу и омладину лишену родитељског старања For children and youth deprived of parental care	за децу и омладину ометену у развоју For handi-capped children and youth	за васпитање деце и омладине For malad-justed chil-dren and youth	укупно Total	за децу и омладину лишену родитељског старања For children and youth deprived of parental care	за децу и омладину ометену у развоју For handi-capped children and youth	за васпитање деце и омладине For malad-justed children and youth

## РЕПУБЛИКА СРБИЈА / REPUBLIC OF SERBIA

1986	53	18	20	15	5708	1568	3466	674
1996	52	19	20	13	6165	1716	3843	606
2000 <sup>1)</sup>	46	20	17	9	5261	1598	3362	301
2002	43	19	15	9	5144	1422	3395	327
2004 <sup>2)</sup>	41	20	15	6	5080	1544	3296	240
2006 <sup>3)</sup>	43	20	17	6	4864	1252	3612	791

## Централна Србија / Central Serbia

2004 <sup>2)</sup>	33	15	13	5	3866	1053	2576	237
2006 <sup>3)</sup>	33	15	14	4	4281	933	2691	657

## Војводина / Vojvodina

2004 <sup>2)</sup>	8	5	2	1	1214	491	720	3
2006 <sup>3)</sup>	10	5	3	2	1374	319	921	134

<sup>1)</sup> Од 2000. без података за Косово и Метохију.<sup>2)</sup> Функцију установа за васпитање деце и омладине преузели су центри за социјални рад, који су обухваћени редовним статистичким истраживањем.<sup>3)</sup> Претходни подаци.<sup>1)</sup> From the year 2000. Kosovo and Metohia data excluded.<sup>2)</sup> Function of institutions for maladjusted children and youth have been taken over by Centers for Social Work, that are included in regular statistical surveys.<sup>3)</sup> Preliminary data.26.2. УСТАНОВЕ ЗА СОЦИЈАЛНУ ЗАШТИТУ ОДРАСЛИХ И  
ШТИЋЕНИЦИ

## SOCIAL WELFARE INSTITUTIONS FOR ADULTS AND PROTEGES

	Установе / Institutions			Штићеници у установама / Protégés in institutions		
	укупно Total	за професионалну рехабилитацију For professional rehabilitation	за смештај одраслих и старих лица For adults and old people accommo-dation	укупно Total	за професионалну рехабилитацију For professional rehabili-tation	за смештај одраслих и старих лица For adults and old people accommoda-tion

## РЕПУБЛИКА СРБИЈА / REPUBLIC OF SERBIA

1986	69	26	43	11163	2773	8390
1996	88	41	47	14781	2169	12612
2000 <sup>1)</sup>	78	33	42	13483	1740	11743
2002	78	33	45	13995	1301	12694
2004	74	31	43	13396	1236	12160
2006 <sup>2)</sup>	81	29	52	14410	1069	13341

## Централна Србија / Central Serbia

2004	51	26	25	7079	1006	6073
2006 <sup>2)</sup>	51	24	27	7291	848	6443

## Војводина / Vojvodina

2004	23	5	18	6317	230	6087
2006 <sup>2)</sup>	30	5	25	7119	221	6898

<sup>1)</sup> Од 2000. без података за Косово и Метохију.<sup>2)</sup> Претходни подаци.<sup>1)</sup> Since r 2000. Kosovo and Metohia data excluded.<sup>2)</sup> Preliminary data.

### 26.3. РАДНИЦИ У УСТАНОВАМА ЗА СОЦИЈАЛНУ ЗАШТИТУ ДЕЦЕ И ОМЛАДИНЕ EMPLOYEES IN SOCIAL WELFARE INSTITUTIONS FOR CHILDREN AND YOUTH

	Укупно <i>Total</i>	Васпитни радници <i>Educators</i>	Здравствени радници <i>Medical staff</i>	Социјални радници <i>Social workers</i>	Психолози, педагози и дефектолози <i>Psychologists, pedagogues and defectologists</i>	Инструктори <i>Instructors</i>	Административни радници <i>Administrative staff</i>	Остали радници <i>Other employees</i>
<b>РЕПУБЛИКА СРБИЈА / REPUBLIC OF SERBIA</b>								
1986	1864	308	359	31	147	40	138	841
1996	2516	375	446	31	359	54	164	1087
2000 <sup>1)</sup>	2342	401	418	39	327	41	161	955
2002	2398	344	454	147	274	40	139	1000
2004 <sup>2)</sup>	2499	362	495	141	349	48	140	964
2006 <sup>3)</sup>	2742	333	532	132	395	49	172	1129
<b>Централна Србија / Central Serbia</b>								
2004 <sup>2)</sup>	1889	292	357	137	306	35	112	650
2006 <sup>3)</sup>	1982	278	317	123	345	36	117	766
<b>Војводина / Vojvodina</b>								
2004 <sup>2)</sup>	610	70	138	4	43	13	28	314
2006 <sup>3)</sup>	760	55	215	9	50	13	55	363

<sup>1)</sup> Од 2000. без података за Косово и Метохију.

<sup>2)</sup> Функцију установа за васпитање деце и омладине преузели су центри за социјални рад, који су обухваћени редовним статистичким истраживањем.

<sup>3)</sup> Претходни подаци.

<sup>1)</sup> From the year 2000. Kosovo and Metohia data excluded.

<sup>2)</sup> Function of institutions intended for maladjusted children and youth have been taken over by Centers for Social care, that are included by regular statistical research

<sup>3)</sup> Preliminary data.

### 26.4. РАДНИЦИ У УСТАНОВАМА ЗА СОЦИЈАЛНУ ЗАШТИТУ ОДРАСЛИХ

### EMPLOYEES IN SOCIAL WELFARE INSTITUTIONS FOR ADULTS

	Укупно <i>Total</i>	Здравствени радници <i>Medical staff</i>	Социјални радници <i>Social workers</i>	Психолози, педагози и дефектолози <i>Psychologists, pedagogues and defectologists</i>	Инструктори <i>Instructors</i>	Квалификовани и остали радници <i>Skilled and other workers</i>	Административни радници <i>Administrative staff</i>	Остали радници <i>Other employees</i>
<b>РЕПУБЛИКА СРБИЈА / REPUBLIC OF SERBIA</b>								
1986	8500	727	22	5	145	3022	1152	3427
1996	8822	1094	186	34	116	2113	999	4280
2000 <sup>1)</sup>	8700	884	137	28	132	2146	1180	4193
2002	7207	858	139	29	55	1305	982	3839
2004	6752	886	134	25	41	1105	905	3656
2006 <sup>2)</sup>	6974	1004	160	50	42	1008	839	3871
<b>Централна Србија / Central Serbia</b>								
2004	4545	468	74	11	40	914	727	2311
2006 <sup>2)</sup>	4445	488	85	31	39	882	645	2275
<b>Војводина / Vojvodina</b>								
2004	2207	418	60	14	1	191	178	1345
2006 <sup>2)</sup>	2529	916	75	19	3	126	194	1616

<sup>1)</sup> Од 2000. без података за Косово и Метохију.

<sup>2)</sup> Претходни подаци.

<sup>1)</sup> From the year 2000. Kosovo and Metohia data excluded.

<sup>2)</sup> Preliminary data.

### 26.5. ДОДАТАК НА ДЕЦУ

### CHILDREN ALLOWANCE

	1966	1980	1990	2001	2002	2003	2004	2005	2006	
<b>РЕПУБЛИКА СРБИЈА - REPUBLIC OF SERBIA</b>										
Број корисника, хиљ.	552	288	419	390	400	265	263	263	252	Beneficiaries number, thous.
Број деце, хиљ.	1023	645	917	665	682	489	490	491	476	Children number, thous.
<b>Централна Србија - Central Serbia</b>										
Број корисника, хиљ.	333	179	263	261	267	183	178	176	173	Beneficiaries number, thous.
Број деце, хиљ.	569	346	471	445	456	341	336	333	320	Children number, thous.
<b>Војводина - Vojvodina</b>										
Број корисника, хиљ.	163	59	76	117	121	74	76	78	70	Beneficiaries number, thous.
Број деце, хиљ.	281	112	138	198	203	131	135	140	137	Children number, thous.
<b>Косово и Метохија - Kosovo and Metohia</b>										
Број корисника, хиљ.	56	50	80	12	12	8	9	9	9	Beneficiaries number, thous.
Број деце, хиљ.	171	187	308	22	23	17	19	18	19	Children number, thous.


Извор: За 1966. год. - Социјално осигурање; за период 1980 - 1991. год. - СИЗ за непосредну децију заштиту; од 1992. год. - Министарство за рад, борацка и социјална питања; од 1997. године - Министарство за бригу о породици; од 2001. год. - Министарство за социјална питања, а од 2004. године - Министарство рада и социјалне политике.

Source: For 1996 year - Social insurance, for period from 1980-1991 year Autonomous interest union for direct infant care and welfare from 1992<sup>nd</sup> year Ministry for Labor Military and Social Matters, from 1997<sup>th</sup> year Ministry for Family Care, from 2001<sup>st</sup> year Ministry for Social Matters, and from 2004<sup>th</sup> year Ministry for Employment and Social Policy.



# ПРАВОСУЂЕ

## ADMINISTRATION OF JUSTICE





## ПРАВОСУЂЕ

### Извори и методи прикупљања података

Подаци о пунолетним и малолетним учиниоцима кривичних дела, одговорним и правним лицима - учиниоцима привредних преступа добијени су редовним статистичким истраживањима.

Подаци о судовима и судијама, јавним тужилаштвима и јавним тужиоцима преузети су од Министарства правде Републике Србије.

### Обухватност

Обухватност криминалитета као друштвено негативне појаве потпуна је, јер се статистичким истраживањима обухватају сви пунолетни и малолетни учиниоци кривичних дела (укључујући и кривична дела извршена од непознатих учинилаца) и одговорна и правна лица - учиниоци привредних преступа, против којих је поднета пријава надлежном јавном тужилаштву и према којима је у надлежном јавном тужилаштвима или судовима вођен и правоснажно окончан законом утврђени поступак.

### Дефиниције

Као *пунолетни учиниоци кривичних дела* сматрају се лица која су у време извршења кривичног дела имала навршених 18 година живота, против којих су поступак по кривичној пријави и претходни поступак завршени, оптужена лица против којих је кривични поступак правоснажно завршен и осуђена лица.

Као *пријављено лице-познати учинилац* сматра се пунолетни учинилац кривичног дела против кога су поступак по кривичној пријави и претходни поступак завршени одлуком којом је: одбачена пријава; прекинута истрага; обустављена истрага; или поднета оптужница - оптужни предлог.

Као *пријављено лице-непознати учинилац* сматра се непознато лице против кога је због учињеног кривичног дела поднета кривична пријава јавном тужилаштву, а које није откривено ни по истеку године дана од дана подношења кривичне пријаве.

Под појмом *оптужено лице* подразумева се пунолетно лице против кога су суду поднети оптужница, оптужни предлог или приватна тужба, против кога је: кривични поступак правоснажно завршен одлуком суда којом је одбачена приватна тужба; обустављен поступак или оптужба одбачена; учинилац ослобођен оптужбе; оптужба одбијена; изречена мера безбедности без изрицања казне; или је учинилац проглашен кривим.

Пунолетно лице које је проглашено кривим и према коме су изречене кривичне санкције: казна, условна осуда и судска опомена, мера безбедности и васпитна мера, као и лице проглашено кривим, а ослобођено од казне, сматра се *осуђеним лицем*.

## ADMINISTRATION OF JUSTICE

### Sources and methods of data collection

Juvenile and adult perpetrators of criminal offences, responsible and legal person's perpetrators of economic violations data have been derived from the current statistical surveys.

Courts and judges, public prosecutors offices and public prosecutors data have been obtained from the Ministries of Justice of the Republic of Serbia.

### Coverage

The coverage of criminal offences, as socially negative events, is complete, because the statistical surveys comprise a) all adult and criminal offences' juvenile perpetrators (including criminal offences made by unknowns, also), b) legal entities and persons in charge - perpetrators of economic violations (against whom a crime report was submitted to public prosecutor's office and against whom in authorized public prosecutor offices and courts proceedings were legally conducted and terminated.).

### Definitions

*Adult perpetrators of criminal offences* are persons who at the time of criminal offence committed were 18 years old and over, against whom the proceedings by crime report and preliminary proceedings were terminated, accused persons against whom the criminal proceedings were terminated by finally binding court decision and persons sentenced.

*A reported person - known perpetrator* is an adult perpetrator of criminal offence against whom proceedings by crime report and preliminary proceeding is terminated by a decision, by which: a charge has been rejected, investigation suspended, investigation suspended or charge sheet submitted.

*A reported person - an unknown perpetrator* is an unknown person against whom the crime report has been submitted to a public prosecutor's office, and who was not detected one year after the moment of crime report submittal.

*An accused person* is an adult against whom an indictment, charge sheet, summary charge or a private suit has been submitted to a court, against whom criminal proceedings terminated by a finally-binding court decision, by which a private charge has been rejected, proceedings have been suspended or charge dismissed, perpetrator acquitted of the charge, charge rejected, security measure passed without stating sentence or a perpetrator was pronounced guilty.

*Convicted person* who has been pronounced guilty and upon whom the following sanctions have been imposed: punishment, conditional sentence, judicial-admonition, security measure, educational-corrective measure, as well as a person pronounced guilty but discharged, is considered as a *sentenced person*.

Као малолетни учиниоци кривичних дела сматрају се лица која су у време извршења кривичног дела имала навршених 14 а нису навршила 18 година, према којима поступак по кривичној пријави није покренут (пријава је одбачена) или је припремни поступак обустављен, према којима је поднет предлог за изрицање казне - мере, кривични поступак пред већем за малолетнике обустављен и према којима су изречене санкције.

Малолетник који је у време извршења кривичног дела навршио 14 а није навршио 16 година, који се не може казнити, већ се према њему изричу васпитне мере, сматра се *млађим малолетником*, а малолетник који је навршио 16 а није навршио 18 година, који се може казнити казном малолетничког затвора, сматра се *старијим малолетником*.

Као *пријављено малолетно лице* сматра се малолетник према коме поступак по кривичној пријави није покренут (пријава је одбачена), према коме је припремни поступак обустављен, или је поднет предлог већу за малолетнике за изрицање казне или васпитне мере.

Под појмом *оптужено лице* подразумева се малолетник према коме је поднет предлог већу за изрицање казне - мере те је поступак завршен одлуком којом је: обустављен поступак пред већем, изречена мера безбедности без изрицања санкције или изречен малолетнички затвор или васпитна мера.

Малолетни учинилац кривичног дела према коме је изречена санкција - малолетнички затвор или васпитна мера, сматра се *осуђеним лицем*.

Као *одговорна лица-учиниоци привредних преступа* сматрају се одговорна лица којима је поверен одређен круг послова у области привредног или финансијског пословања у правном лицу, органу друштвено-политичке заједнице, другом државном органу или месној заједници, а која су повредила прописе о привредном или финансијском пословању, против којих је пријава за привредни преступ одбачена, поднет оптужни предлог, те поступак завршен одлуком којом је: прекинут поступак; обустављен поступак; оптужни предлог одбачен или одбијен; учинилац ослобођен оптужбе; проглашен одговорним а ослобођен од казне; или је проглашен одговорним уз изрицање санкције.

*Правна лица која су повредила правила о привредном и финансијском пословању* против којих је окончан поступак за привредни преступ, на наведени начин, сматрају се правним лицима-учиниоцима привредних преступа.

*Кривична дела* су приказана према одређеним групама кривичних дела на основу Јединствене класификације кривичних дела, коју је прописао Савезни завод за статистику.

*Привредни преступи* су приказани по одређеним врстама преступа на основу Јединствене класификације привредних преступа, коју је прописао Савезни завод за статистику.

#### Методолошки материјали

Детаљнија објашњења о статистици криминалитета објављена су у едицији СЗС *Методолошки материјали*, у свескама бр.: 234, 236, 239, 240, 242, 249, 270, 275. и 322, 362, 363, 376.

*Juvenile perpetrators of criminal offences* are persons, who at the time of criminal offence committal were 14 and not yet 18 years old, against whom proceedings by crime report have not been instituted (crime report rejected) or preparatory proceedings suspended, against whom the charge motion for pronouncing sentence-measure has been submitted to the juvenile court, criminal proceedings in the juvenile court suspended and upon whom sanctions have been imposed.

A juvenile who reached the age of 14 at the time of criminal offence committal but not yet 16 years old, who can not be punished, except by educational measures, is considered a *younger juvenile*. A juvenile, who at the time of criminal offence committal, reached the age of 16 years but not yet 18 years, who can be punished to juvenile imprisonment, is considered an *older juvenile*.

A *reported juvenile person* is a juvenile against whom criminal proceedings on the grounds of a crime report have not been initiated (crime report rejected), against whom preparatory proceedings are suspended or the charge motion is submitted to a juvenile court for pronouncing sentence or educational measures.

An *accused person* is a juvenile against whom a charge motion has been submitted to a juvenile court for pronouncing sentence-measure, so the proceedings terminated by a finally binding judgment by which: proceeding was suspended, security measures without imposing criminal law sanctions were pronounced, juvenile imprisonment or educational-corrective measure were pronounced.

A juvenile perpetrator of a criminal offence against whom a criminal law sanction - juvenile imprisonment or educational measure has been passed, is considered a *convicted person*.

*Responsible persons - perpetrators of economic violations* are persons responsible for certain number of assignments in economic and financial operations, in a legal entity, socio-political community, certain government body or local community, who have violated the rules relating to economic and financial operations, against whom the crime report for economic violation has been rejected, charge submitted, and proceeding terminated by legally binding court decision by which: proceedings have been suspended or discontinued, charge sheet dismissed or denied, perpetrator acquitted of the charge, pronounced responsible but discharged, or pronounced responsible with law sanction passed.

*Legal entities that have violated the rules relating to economic and financial operations*, against which proceedings for economic violations, in the manner stated above, have been terminated, are considered *legal entities, perpetrators of economic violations*.

*Criminal offences* are presented by criminal offences' groups according to Uniform Classification of Criminal Offences prescribed by the Federal Statistical Office.

*Economic violations* are presented by violations' kinds according to Uniform Classification of Economic Violations prescribed by the Federal Statistical Office.

#### Methodological papers

Methodological papers relating to Criminal Offences' Statistics were published in the volumes of Methodological papers No. 234, 236, 239, 240, 242, 249, 270, 275, 322, 362, 363, 376 issued by the Federal Statistical Office.

## 27.1. СУДОВИ, ТУЖИЛАШТВА, 2000-2004.

## COURTS, PUBLIC PROSECUTORS' OFFICES, 2000-2004

	2000	2001	2002	2003	2004	
<b>Редовни судови / Ordinary courts of law</b>						
Врховни	1	1	1	1	1	Supreme courts
Окружни	30	30	30	30	30	District courts
Општински	138	138	138	138	138	Municipal courts
Судије	2400	2373	2182	...	2698	Judges
Судије поротници	8196	8160	8080	7374	7374	Judge assessors
<b>Трговински судови / Economic courts of law</b>						
Трговински судови	17	17	17	17	17	Economic courts
Судије	260	256	237	...	268	Judges
Судије поротници	1052	1045	1022	780	780	Judge assessors
<b>Јавна тужилаштва / Public prosecutors' offices</b>						
Републичко	1	1	1	1	1	Republic
Окружна	30	30	30	30	30	District
Општинска	109	109	109	109	109	Municipal
Јавни тужиоци - заменици	688	906	906	...	767	Republic prosecutors - deputies

## 27.2. ПРАВНА И ФИЗИЧКА ЛИЦА КАЖЊЕНА ЗА ПРЕКРШАЈЕ, 2001-2005.

## LEGAL AND PHYSICAL PERSONS SENTENCED FOR OFFENCES, 2001-2005

	2001	2002	2003	2004	2005	
<b>Правна и физичка лица кажњена за прекршаје / Legal and physical persons sentenced for offences</b>						
Правна лица	8064	8680	8656	8649	12582	Legal persons
Одговорна лица	8534	9442	9363	8365	11526	Responsible persons
Пунолетна лица	425507	504954	537596	589871	575384	Adults
Малолетна лица	9886	7889	9491	11275	11286	Minors

Извор: Министарство правде.

Source: Ministry of Justice.

## 27.3. ОСУЂЕНА ПРАВНА И ОДГОВОРНА ЛИЦА ЗА ПРИВРЕДНЕ ПРЕСТУПЕ, 2001-2005.

## LEGAL AND RESPONSIBLE ENTITIES SENTENCED FOR ECONOMIC VIOLATIONS, 2001-2005

ECONOMIC VIOLATIONS, 2001-2005												
	Укуп- но <sup>1)</sup> Total <sup>1)</sup>	Врсте привредних преступа Economic violations										
		финан- сијско посло- вање Financial opera- tions	рачу- новод- ство Account- ing	девизно посло- вање Foreign excha- nge opera- tions	преду- зећа Enter- prises	платни промет Payment opera- tions	тргови- на Trade	здрав. исправ- ност намир- ница Sanit. correct- ness of food	опоре- зива- ње Taxation	стан- дарди- зација Stand- ardiza- tion	безбед- ност саобра- ћаја на путев. Road traffic safety	
Правна лица / Legal entities												
2001	4825	23	2998	88	71	423	112	392	6	121	94	2001
2002	4586	26	2760	300	82	354	81	361	39	164	91	2002
2003	3579	11	2225	76	40	253	48	379	4	165	91	2003
2004	2703	6	1664	22	35	115	55	324	1	129	80	2004
Проглашена одговорним, 2005.	3147	3	1738	9	16	86	41	485	-	251	119	Pronounced responsi- ble, 2005
Безусловна новчана	1762	1	684	6	8	68	19	436	-	166	93	Non-conditional fine
Условна новчана	1332	2	1015	3	8	14	22	47	-	84	26	Conditional fine
Проглашено кривим, а ослобођено од казне	53	-	39	-	-	4	-	2	-	1	-	Pronounced guilty and acquitted of punishment
Одговорна лица / Responsible entities												
2001	5250	18	3251	89	78	508	141	419	7	122	96	2001
2002	4990	24	3053	312	84	397	87	382	39	168	92	2002
2003	3797	11	2361	75	37	298	56	390	5	172	90	2003
2004	2908	9	1803	28	39	158	59	335	1	123	79	2004
Проглашена одговорним, 2005.	3262	6	1814	13	19	80	44	496	3	250	117	Pronounced responsi- ble, 2005
Безусловна новчана	1905	3	788	8	11	63	22	448	3	168	95	Non-conditional fine
Условна новчана	1357	3	1026	5	8	17	22	48	-	82	22	Conditional fine
Проглашено кривим, а ослобођено од казне	-	-	-	-	-	-	-	-	-	-	-	Pronounced guilty and acquitted of punishment

<sup>1)</sup> Разлика између "укупно" и збира приказаних врста привредних преступа јесу "остали привредни преступи".<sup>1)</sup> The difference between the "total" and the sum of economic violations kinds shown represents "other economic violations".

## 27.4. ПУНОЛЕТНИ УЧИНИОЦИ КРИВИЧНИХ ДЕЛА, 2001-2005.

## ADULT PERPETRATORS OF CRIMINAL OFFENCES, 2001-2005

	Укуп-но <sup>1)</sup> <i>Total<sup>1)</sup></i>	Кривична дела против <i>Criminal offences against</i>										
		установ- ног уређ. и безбед- н. СЦГ <i>Social system and security of</i>	живота и тела <i>Life and body</i>	слобо- да и права човека и грађа- нина <i>Civil freedoms and rights</i>	части и угледа <i>Honour and reputa- tion</i>	прив- реде <i>Econo- my</i>	имо- вине <i>Property</i>	опште сигур- ности људи и имови- не <i>Public safety of pers. and pro- perty</i>	безбед- ности јавног саобра- ћаја <i>Safety of public transport</i>	јавног реда и прав. саобра- ћаја <i>Public order and legal transac- tions</i>	служ- бене дуж- ности <i>Official duties</i>	
Кривичне пријаве / <i>Crime reports</i>												
2001	93431	77	5637	1174	235	5628	57152	998	7398	4744	4640	2001
2002	104061	133	5425	1048	288	6047	64127	1045	7105	6176	5312	2002
2003	95733	37	5043	1058	319	5405	53704	1139	6435	7234	5535	2003
2004	88453	67	5784	1043	369	5255	43242	1065	6775	7363	5356	2004
2005 Одлука јавног тужилаштва, укупно	100536	98	5610	1062	412	4721	52411	1131	6654	6957	5253	2005 Decision of public prosecutor' s office, total
Учинилац непознат	38166	21	483	101	6	194	36222	381	289	176	119	Perpetrator unknown
Учинилац познат	62370	77	5127	961	406	4527	16189	750	6365	6781	5134	Perpetrator known
Одбачена кривична пријава	15230	44	1067	429	150	1140	3749	188	1001	1458	2611	Crime report rejected
Прекинута истрага	342	-	11	1	-	21	185	9	10	41	23	Investigation sus- pended
Обустављена истрага	3129	16	179	47	-	209	1273	52	205	229	496	Investigation discon- tinued
Поднета оптужница	43669	17	3870	484	256	3157	10982	501	5149	5053	2004	Submitted charge sheet-summary
- оптужни предлог	20106	4	1968	203	219	2083	2550	190	2460	2568	264	charge sheet
Непосредно												Directly
По спроведеној истрази	23563	13	1902	281	37	1074	8432	311	2689	2485	1740	After conducted in- vestigation
Оптужења / <i>Charges</i>												
2001	44859	114	5405	1032	3255	4464	13318	496	6339	4047	1473	2001
2002	47915	4	5736	1127	3555	4264	14980	515	6670	4549	1553	2002
2003	43591	18	5136	1020	2909	3775	12299	514	5925	4945	1566	2003
2004	44881	2	4865	960	3233	3724	11694	488	6051	5316	1798	2004
2005 Одлука суда, укупно	47870	3	5248	929	3170	3465	11748	503	6116	5605	1839	2005 Decision of the court, total
Проглашено кривим	36901	1	3865	416	1448	2532	9233	404	5518	4549	1126	Pronounced guilty
Није проглашено кривим	10969	2	1383	513	1722	933	2515	99	598	1056	713	Not pronounced guilty
Одбачена приватна тужба	388	-	55	22	95	29	76	1	8	32	33	Private charge rejected
Обустављен поступак или оптужба одбачена	4901	1	711	280	1006	295	1095	40	208	418	243	Criminal proceedings ceased or charge rejected
Ослобођено оптужбе	3028	-	322	124	342	356	645	36	229	330	243	Acquittal of the charge
Оптужба одбијена	2533	-	275	83	279	253	659	14	152	269	192	Charge denied
Изречена мера безбедности без изрицања казне	119	1	20	4	-	-	40	8	1	7	2	Security measure passed without sen- tence pronounced

1) Разлика између "укупно" и збира приказаних врста кривичних дела јесу "остала кривична дела".

1) The difference between the "total" and the sum of shown kinds of criminal offences represents "other criminal offences".

27.5. ПУНОЛЕТНА ОСУЂЕНА ЛИЦА, ПРЕМА КРИВИЧНИМ  
САНКЦИЈАМА, 2005.ADULTS SENTENCED FOR CRIMINAL OFFENCES ACCORDING TO  
TYPE OF CRIMINAL SANCTIONS, 2005

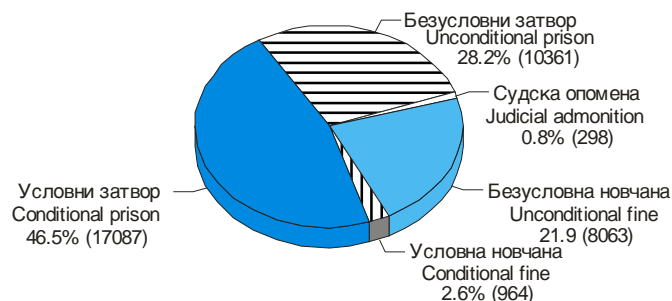
	Укупно <sup>1)</sup> Total <sup>1)</sup>	Кривична дела против Criminal offences against										
		установног уређ. и безбед. СЦГ Social system and security of SCG	живота и тела Life and body	слобода и права човека и грађа- нина Civil freedoms and rights	части и угледа Honour and reputa- tion	прив- реде Econo- my	имовине Property	опште сигур- ности људи и имовине Public safety of pers. and property	безбе- дности јавног саобра- ћаја Safety of public traffic	јавног реда и правног саобра- ћаја Public order and legal transac- tions	служ- бене дуж- ности Official duties	
2001	33168	95	3857	418	1449	3250	10333	359	5676	2879	983	2001
2002	33675	2	4015	484	1513	2930	10195	386	5934	3316	1031	2002
2003	33017	1	3712	436	1314	2695	9496	401	5376	4023	1038	2003
2004	34239	1	3556	453	1442	2710	9223	356	5461	4229	1170	2004
<b>2005 Кривичне санкције, укупно</b>	<b>36901</b>	<b>1</b>	<b>3865</b>	<b>416</b>	<b>1448</b>	<b>2532</b>	<b>9233</b>	<b>404</b>	<b>5518</b>	<b>4549</b>	<b>1126</b>	<b>2005 Decisions for criminal offences, total</b>
Затвор	10361	1	960	100	67	492	4230	98	802	1151	300	Prison
Преко 5 година	157	-	71	2	-	-	53	-	1	-	-	Over 5 years
Преко 2 до 5 година	528	-	55	2	-	5	308	1	28	5	12	Over 2 to 5 years
Преко 6 месеци до 2 године	3100	-	168	19	-	95	1675	34	198	141	74	Over 6 months under 2 years
До 6 месеци	6576	1	666	77	67	392	2194	63	575	1005	214	Under 6 months
Новчана казна	8063	-	1081	113	838	886	741	83	2299	467	5	Fine
Условна осуда	18051	-	1770	197	484	1141	4184	218	2348	2878	815	Conditional sentence
Затвор	17087	-	1654	177	243	1072	4079	213	2153	2792	815	Prison
Новчана	964	-	116	20	241	69	105	5	195	86	-	Fine
Судска опомена	298	-	46	5	48	11	38	3	43	51	-	Judicial admonition
Васпитне мере	43	-	-	1	2	1	26	1	-	-	-	Educational mea- sures
Проглашено кри- вим, ослобођено од казне	85	-	8	-	9	1	14	1	26	2	6	Pronounced guilty but acquitted of punishment
Споредна новчана казна	828	-	57	12	51	80	163	6	162	61	38	Accessory fine
Мере безбедности	5016	1	201	9	3	530	531	44	721	882	46	Security measures

<sup>1)</sup>Разлика између "укупно" и збира приказаних врста кривичних дела јесу "остала кривична дела".

<sup>1)</sup> The difference between the "total" and the sum of shown kinds of criminal offences represents "other criminal offences".

Граф. 27.1. ИЗРЕЧЕНЕ САНКЦИЈЕ, ПРЕМА ПУНОЛЕТНИМ УЧИНИОЦИМА  
У РЕПУБЛИЦИ СРБИЈИ, 2005.

PRONOUNCED SANCTIONS TO ADULTS PERPETRATORS  
IN REPUBLIC OF SERBIA, 2005



## 27.6. МАЛОЛЕТНИ УЧИНИОЦИ КРИВИЧНИХ ДЕЛА, 2001-2005.

MINOR PERPETRATORS OF CRIMINAL OFFENCES,  
2001-2005

	Укупно <i>Total</i>	Кривична дела против <i>Criminal offences against</i>			Остала кривична дела <i>Other criminal offences</i>	
		живота и тела <i>Life and body</i>	достојанства личности и морала <i>Dignity of the person and morality</i>	имовине <i>Property</i>		
Кривичне пријаве / <i>Crime reports</i>						
2001	3640	289	20	2923	408	2001
2002	3251	369	39	2374	469	2002
2003	2415	310	35	1656	414	2003
2004	3120	374	29	2128	589	2004
2005						2005
Одлука јавног тужилаштва, укупно	2945	402	32	1994	517	Decision of public prosecutor's office, total
Млађи малолетници	820	72	10	652	86	Junior minors
Старији малолетници	2125	330	22	1342	431	Senior minors
Предлози за изрицање казне - мере <i>Motions for pronouncing sentence - measures</i>						
2001	3277	261	16	2674	326	2001
2002	3620	319	18	2929	354	2002
2003	3089	403	26	2250	410	2003
2004	2726	332	28	1972	394	2004
2005						2005
Одлука суда, укупно	3232	401	22	2347	462	Decision of the court, total
Млађи малолетници	956	92	13	762	89	Junior minors
Старији малолетници	2276	309	9	1585	373	Senior minors
Изречена казна - мера	2234	252	19	1635	328	Imposed punishment - measure
Обустављен поступак пред већем за малолетнике	984	146	3	702	133	Proceedings discontinued before the juvenile court
Мере безбедности	14	3	-	10	1	Security measures
Осуде / <i>Convictions</i>						
2001	2398	186	14	1954	244	2001
2002	2322	220	13	1856	233	2002
2003	2080	266	20	1525	269	2003
2004	1983	235	21	1425	302	2004
2005						2005
Кривичне санкције, укупно	2234	252	19	1635	328	Criminal law sanctions, total
Малолетнички затвор	7	1	-	5	1	Juvenile prison
До 2 године	4	1	-	2	1	Under 2 years
Од 2 до 5 година	1	-	-	1	-	2 - 5 years
Преко 5 година до 10 година	2	-	-	2	-	Over 5 years to 10 years
Васпитне мере	2227	251	19	1630	327	Educational measures
Дисциплинске мере	977	127	3	692	155	Disciplinary measures
Мере појачаног надзора	1170	114	14	876	166	Intensified supervision measures
Заводске мере	80	10	2	62	6	Institutional measures

## 27.7. УЧИНИОЦИ КРИВИЧНИХ ДЕЛА, 2005.

## PERPETRATORS OF CRIMINAL OFFENCES, 2005

	Република Србија Republic of Serbia			
	укупно Total	централна Србија Central Serbia	Војводина Vojvodina	
Пунолетни учиниоци кривичних дела - кривичне пријаве Adults perpetrators of criminal offences - criminal reports				
Одлука јавног тужиоца	100536	80897	19639	Decision of public prosecutor
Оптужења / Charges				
Одлука суда	47870	34922	12948	Decision of the court
Проглашен кривим	36901	26399	10502	Pronounced guilty
Није проглашен кривим	10969	8523	2446	Pronounced not guilty
Осуде / Convictions				
Укупно <sup>1)</sup>	36901	26399	10502	Total <sup>1)</sup>
Кривична дела против				Criminal offences against
Уставног уређења и безбедности СЦГ	1	1	-	Constitutional system and security of SCG
Живота и тела	3865	2744	1121	Life and limb
Слобода и права човека и грађанина	416	322	94	Civil liberties and rights
Част и угледа	1448	1301	147	Honours and reputation
Привреде	2532	1976	556	Economy
Имовине	9233	6301	2932	Property
Опште сигурности људи и имовине	404	287	117	Public safety of persons and property
Безбедности јавног саобраћаја	5518	3436	2082	Safety of public transport
Јавног реда и правног саобраћаја	4549	3489	1060	Public order and legal transactions
Службене дужности	1126	813	313	Official duties
Кривичне санкције				Criminal law sanctions
Затвор	10361	7352	3009	Prison
Новчана казна	8063	5631	2432	Fine
Условна осуда	18051	13193	4858	Conditional sentence
Затвор	17087	12423	4664	Prison
Новчана	964	770	194	Fine
Судска опомена	298	172	126	Judicial warning
Васпитне мере	43	20	23	Educational measures
Проглашен кривим, а ослобођен од казне	85	31	54	Pronounced guilty but acquitted of punishment
Споредна казна - новчана	828	694	134	Accessory punishments-pecuniary
Мере безбедности	5016	3563	1453	Security measures
Одузимање имовинске користи	1329	1018	311	Deprivation of property
Малолетни учиниоци кривичних дела - кривичне пријаве Minor perpetrators of criminal offences - criminal reports				
Одлука јавног тужиоца	2945	1771	1174	Decision of public prosecutor
Предлози за изрицање казне - мере Motions for pronouncing sentence - measures				
Укупно	3232	2223	1009	Total
Млађи малолетници	956	612	344	Junior minors
Старији малолетници	2276	1611	665	Senior minors
Осуде / Convictions				
Укупно	2234	1407	827	Total
Кривична дела против				Criminal offences against
Живота и тела	252	153	99	Life and limb
Достојанства личности и морала	19	13	6	Dignity of the person and morality
Имовине	1635	1010	625	Property
Остала кривична дела	328	231	97	Other criminal offences
Кривичне санкције				Criminal law sanctions
Млађи малолетници	763	474	289	Junior minors
Васпитна мера	763	474	289	Educational measures
Старији малолетници	1471	933	538	Senior minors
Малолетнички затвор	7	3	4	Juvenile prison
Васпитне мере	1464	930	534	Educational measures

<sup>1)</sup> Разлика између "укупно" и збира приказаних врста кривичних дела јесу "остала кривична дела".

<sup>1)</sup> The difference between the "total" and the sum of shown kinds of criminal offences represents "other criminal offences".

## 27.8. УЧИНИОЦИ ПРИВРЕДНИХ ПРЕСТУПА, 2005.

## PERPETRATORS OF ECONOMIC VIOLATIONS, 2005

	Република Србија / Republic of Serbia			
	укупно Total	централна Србија Central Serbia	Војводина Vojvodina	

ОДГОВОРНА ЛИЦА - УЧИНИОЦИ ПРИВРЕДНИХ ПРЕСТУПА  
RESPONSIBLE PERSONS PERPETRATORS OF ECONOMIC VIOLATIONS

## Пријаве за привредни преступ / Reports for economic violations

Укупно	6597	4904	1693	Total
--------	------	------	------	-------

## Оптугења / Charges

Укупно	5051	3448	1603	Total
--------	------	------	------	-------

## Осуде / Convictions

Укупно <sup>1)</sup>	3262	2461	801	Total <sup>1)</sup>
Врста привредних преступа				Type of economic violations
Финансије	6	-	6	Financial operations
Рачуноводство	1814	1334	480	Accounting
Девизно пословање	13	11	2	Foreign exchange operations
Предузећа	19	11	8	Enterprises
Платни промет	80	54	26	Payments traffic
Трговина	44	23	21	Trade
Опорезивање	3	3	-	Taxation
Здравствена исправност намирница	496	416	80	Sanitary correctness of foodstuffs
Стандардизација	250	180	70	Standardization
Безбедност саобраћаја на путевима	117	67	50	Road traffic safety

ПРАВНА ЛИЦА  
LEGAL ENTITIES

## Пријаве за привредни преступ / Reports for economic violations

Укупно	6410	4803	1607	Total
--------	------	------	------	-------

## Оптугења / Charges

Укупно	4729	3245	1484	Total
--------	------	------	------	-------

## Осуде / Convictions

Укупно <sup>1)</sup>	3147	2363	784	Total <sup>1)</sup>
Врста привредних преступа				Type of economic violations
Финансије	3	-	3	Financial operations
Рачуноводство	1738	1269	469	Accounting
Девизно пословање	9	6	3	Foreign exchange operations
Предузећа	16	10	6	Enterprises
Платни промет	86	67	19	Payments traffic
Трговина	41	23	18	Trade
Опорезивање	-	-	-	Taxation
Здравствена исправност намирница	485	411	74	Sanitary correctness of foodstuffs
Стандардизација	251	176	75	Standardization
Безбедност саобраћаја на путевима	119	65	54	Road traffic safety

<sup>1)</sup> Разлика између "укупно" и збира приказаних врста привредних преступа јесу "остали привредни преступи".

<sup>1)</sup> The difference between the "total" and the sum of shown kinds of economic violations represents "other economic violations".



## ОПШТИНЕ REVIEW OF COMMUNES

БЕОГРАД  
САВСКИ ВЕНАЦ



ТЕМЕРИН



БАБУШНИЦА



## ОПШТИНЕ

Подаци овог прегледа проистичу из појединачних истраживања, чија обрада по територији омогућава приказивање општина. Детаљнија објашњења о изворима и методима прикупљања података налазе се у методолошким објашњењима појединих области статистике.

Листа општина утврђена је према стању 01.01.2006. године. Општине Републике Србије распоређене су по окрузима, а унутар њих приказане по азбучном реду.

Град Београд, као главни град, има посебан статус, а и не припада ниједном округу, док су општине града Београда дате по азбучном редоследу.

Град Ниш такође има посебан статус, али је истовремено и центар Нишавског управног округа, па је приказан први у округу, а општине у његовом саставу дате су по азбучном редоследу.

За приказивање величине и других карактеристика општине изабрано је само неколико основних показатеља. Републички завод за статистику Србије сваке године издаје обимну публикацију "Општине у Србији", у којој се налазе детаљнији подаци из различитих статистичких области.

Упоредивост података постигнута је на основу територијалне дистрибуције, али она нема исто значење за све показатеље. Становништво је приказано према месту сталног становања; запослени су приказани према месту (општини) рада; друштвени производ према територијалном принципу, тј. према општини где се обавља привредна активност. Исто тако, податак о друштвеном производу није довољан да покаже страну потрошње за коју се средства формирају кроз прерасподелу и територијална преливања. Од аналитичких потреба корисника зависи да ли се и на који начин ови подаци могу интерпретирати.

## MUNICIPALITIES

Data appearing in the review originate from individual surveys and their processing by territory enables the presentation of communes. More detailed explanations on sources, methods of data collection and other features of the data mentioned can be found in texts referring to corresponding statistical branches.

The list of municipalities has been established as of 01.01.2006. The municipalities of Republic of Serbia are distributed by districts and within them by alphabetical order.

The City of Belgrade, as capital, has a special status and does not belong to any of districts and municipalities of City of Belgrade are given by alphabetical order.

The City of Nis also has special status but it is the center of Nis District at the same time, so it is shown the first in district, and its municipalities are given by alphabetical order.

In order to present the size and other characteristics of a municipality only a few basic indicators have been selected. The Republic Statistical Office of Serbia is issuing on an annual basis a large publication "Municipalities in the Republic of Serbia" in which detailed data from different statistical fields are shown.

The comparability of data has been achieved according to the territorial distribution but it hasn't got the same meaning for all indicators. Population is presented according to the place of permanent residence; the employed persons are shown by place (municipality) of work; gross domestic (material) product by territorial principle, that is by municipality where economic activity is performed. Also, the figure on gross domestic (material) product is not sufficient to show the face of consumption for which funds have been formed through redistribution and territorial fluctuations. Interpretation and the way of interpretation of these data depend of user's analytical needs.

## 28.1. ПОВРШИНЕ, СТАНОВНИШТВО И ЗАПОСЛЕНИ

## AREA, POPULATION AND EMPLOYED PERSONS

	Укупна површина, 2005, km <sup>2</sup> <i>Total area, 2005, km<sup>2</sup></i>	Обрадиве површине 2006, ha <i>Arable area 2006, ha</i>	Насеља, 2005 <i>Settlements 2005</i>	Становни- штво, 2002 <i>Population, 2002</i>	Индекс броја становника 1991= 100 <i>Population, index 1991=100</i>	Запослени, 2006 <i>Employed persons, 2006</i>	
<b>Република Србија</b>	<b>88361</b>	<b>4227776</b>	<b>6167</b>	<b>7498001</b>	<b>99,0</b>	<b>2025627</b>	<b>Republic of Serbia</b>
<b>Централна Србија</b>	<b>55968</b>	<b>2586559</b>	<b>4251</b>	<b>5466009</b>	<b>97,5</b>	<b>1497531</b>	<b>Central Serbia</b>
<b>Град Београд</b>	<b>3222</b>	<b>209196</b>	<b>166</b>	<b>1576124</b>	<b>101,5</b>	<b>623770</b>	<b>City of Belgrade</b>
Барајево	213	14727	13	24641	118,2	4402	Barajevo
Вождовац	149	8479	5	151768	97,1	41110	Voždovac
Врачар	3	0	1	58386	86,6	40590	Vračar
Гроцка	289	19935	15	75466	114,8	12397	Grocka
Звездара	32	1608	1	132621	97,7	40445	Zvezdara
Земун	150	9557	2	152950	107,9	52770	Zemun
Лазаревац	384	21706	34	58511	101,1	22043	Lazarevac
Младеновац	339	26172	22	52490	96,3	11744	Mladenovac
Нови Београд	41	1351	1	217773	99,6	84729	Novi Beograd
Обреновац	410	29210	29	70975	104,9	14419	Obrenovac
Палилула	447	28405	8	155902	103,8	63142	Palilula
Раковица	30	982	1	99000	102,8	20059	Rakovica
Савски Венац	14	0	1	42505	92,5	84879	Savski Venac
Сопот	271	18962	17	20390	102,1	7492	Sopot
Стари Град	7	0	1	55543	81,0	78674	Stari Grad
Сурчин	289	20664	7	38695	112,3	4991	Surčin
Чукарица	156	7438	8	168508	112,1	39884	Čukarica
<b>Мачвански управни округ</b>	<b>3268</b>	<b>202283</b>	<b>228</b>	<b>329625</b>	<b>100,1</b>	<b>59955</b>	<b>District of Mačva</b>
Богатић	384	29568	14	32990	98,8	3385	Bogatić
Владимирци	338	26200	29	20373	93,0	2419	Vladimirci
Коцелјева	257	17779	17	15636	94,4	2133	Koceljewa
Крупањ	342	16551	23	20192	93,4	2022	Krupanj
Лозница	612	32467	54	86413	103,6	16310	Loznica
Љубовија	356	15235	27	17052	93,5	2921	Ljubovija
Мали Зворник	184	5501	12	14076	102,3	2701	Mali Zvornik
Шабац	795	58982	52	122893	102,1	28063	Šabac
<b>Колубарски управни округ</b>	<b>2474</b>	<b>146833</b>	<b>218</b>	<b>192204</b>	<b>97,8</b>	<b>43887</b>	<b>District of Kolubara</b>
Ваљево	905	47911	78	96761	100,2	31388	Valjevo
Лајковац	186	12312	19	17062	97,8	3049	Lajkovac
Љиг	279	15489	27	14629	93,4	2408	Ljig
Мионица	329	18933	36	16513	96,8	1869	Mionica
Осечина	319	18047	20	15135	91,5	1510	Osečina
Уб	456	34141	38	32104	96,4	3664	Ub
<b>Подунавски управни округ</b>	<b>1248</b>	<b>101790</b>	<b>58</b>	<b>210290</b>	<b>97,3</b>	<b>47781</b>	<b>District of Danube</b>
Велика Плана	345	27251	13	44470	93,9	7698	Velika Plana
Смедерево	481	37975	27	109809	99,1	29357	Smederevo
Смедеревска Паланка	422	36564	18	56011	96,7	10726	Smederevska Palanka
<b>Браничевски управни округ</b>	<b>3865</b>	<b>213304</b>	<b>189</b>	<b>200503</b>	<b>91,0</b>	<b>39455</b>	<b>District of Braničevo</b>
Велико Градиште	344	24626	26	20659	89,9	2598	Veliko Gradište
Голубац	368	11951	24	9913	91,1	1101	Golubac
Жабари	263	21404	15	13034	83,7	1154	Žabari
Жагубица	760	27161	18	14823	88,8	1776	Žagubica
Кучево	721	24620	26	18808	86,5	3271	Kučevo
Мало Црниће	273	23133	19	13853	86,0	1002	Malo Crniće
Петровац	655	45789	34	34511	90,4	6398	Petrovac
Пожаревац	481	34620	27	74902	96,0	22154	Požarevac

28.1. ПОВРШИНЕ, СТАНОВНИШТВО И ЗАПОСЛЕНИ  
(наставак)AREA, POPULATION AND EMPLOYED PERSONS  
(continued)

	Укупна површина, 2004, km <sup>2</sup> <i>Total area, 2004, km<sup>2</sup></i>	Обрадиве површине 2006, ha <i>Arable area 2006, ha</i>	Насеља, 2004 <i>Settlements 2004</i>	Становни- штво, 2002 <i>Population, 2002</i>	Индекс броја становника 1991= 100 <i>Population, index 1991=100</i>	Запослени, 2006 <i>Employed persons, 2006</i>	
<b>Шумадијски управни округ</b>	<b>2387</b>	<b>152010</b>	<b>174</b>	<b>298778</b>	<b>98,4</b>	<b>73917</b>	<b>District of Šumadija</b>
Аранђеловац	376	23484	19	48129	103,6	14036	Arandelovac
Баточина	136	10261	11	12220	96,7	2069	Batočina
Кнић	413	24464	36	16148	88,8	1882	Knić
Крагујевац – град	835	47212	57	175802	99,5	49015	Kragujevac – city
Лапово	55	4535	2	8228	95,6	1755	Lapovo
Рача	216	16359	18	12959	90,1	1693	Rača
Топола	356	25695	31	25292	95,5	3468	Topola
<b>Поморавски управни округ</b>	<b>2614</b>	<b>147208</b>	<b>191</b>	<b>227435</b>	<b>94,5</b>	<b>61653</b>	<b>District of Pomoravlje</b>
Деспотовац	623	24709	33	25611	90,3	4653	Despotovac
Јагодина	470	31187	53	70894	96,1	31017	Jagodina
Параћин	542	28885	35	58301	96,4	12021	Paraćin
Рековац	366	19917	32	13551	84,6	1290	Rekovac
Свилајнац	326	23757	22	25511	95,4	4342	Svilajnac
Ћуприја	287	18753	16	33567	95,1	8330	Čuprija
<b>Борски управни округ</b>	<b>3506</b>	<b>131534</b>	<b>90</b>	<b>146551</b>	<b>89,8</b>	<b>33569</b>	<b>District of Bor</b>
Бор	856	30023	14	55817	93,9	15267	Bor
Кладово	629	25663	23	23613	88,4	4027	Kladovo
Мајданпек	932	17403	14	23703	87,9	6885	Majdanpek
Неготин	1 089	58445	39	43418	86,6	7391	Negotin
<b>Зајечарски управни округ</b>	<b>3623</b>	<b>156637</b>	<b>173</b>	<b>137561</b>	<b>89,2</b>	<b>29088</b>	<b>District of Zaječar</b>
Бољевац	827	30701	20	15849	86,0	2065	Boljevac
Зајечар	1 069	58782	42	65969	92,8	15419	Zaječar
Књажевац	1 202	47346	86	37172	85,4	7319	Knjaževac
Сокобања	525	19808	25	18571	87,9	4285	Sokobanja
<b>Златиборски управни округ</b>	<b>6141</b>	<b>194232</b>	<b>438</b>	<b>313396</b>	<b>94,3</b>	<b>70806</b>	<b>District of Zlatibor</b>
Ариље	349	14395	22	19784	98,4	6487	Arijlje
Бајина Башта	673	22820	36	29151	99,7	4063	Bajina Bašta
Косјерић	358	14845	27	14001	91,9	2584	Kosjerić
Нова Варош	581	18876	32	19982	91,8	4199	Nova Varoš
Пожега	427	18837	42	32293	97,0	6560	Požega
Прибој	553	12515	33	30377	85,6	6853	Priboj
Пријеполје	827	21549	80	41188	89,4	7666	Prijepolje
Сјеница	1059	34141	101	27970	84,6	3088	Sjenica
Ужице	667	22855	41	83022	100,9	25462	Užice
Чажетина	647	13399	24	15628	98,2	3844	Čajetina
<b>Моравички управни округ</b>	<b>3016</b>	<b>138924</b>	<b>206</b>	<b>224772</b>	<b>98,5</b>	<b>53434</b>	<b>District of Moravica</b>
Горњи Милановац	836	38978	63	47641	96,5	11471	Gornji Milanovac
Ивањица	1090	37220	49	35445	97,4	8903	Ivanjica
Лучани	454	23362	36	24614	91,3	4319	Lučani
Чачак	636	39364	58	117072	101,4	28741	Čačak
<b>Рашки управни округ</b>	<b>3918</b>	<b>112096</b>	<b>359</b>	<b>291230</b>	<b>99,3</b>	<b>70854</b>	<b>District of Raška</b>
Врњачка Бања	239	8156	14	26492	104,8	8411	Vrnjačka Banja
Краљево	1529	47403	92	121707	99,0	33906	Kraljevo
Нови Пазар	742	20625	99	85996	103,9	19597	Novi Pazar
Рашка	666	17565	61	26981	95,4	6292	Raška
Тутин	742	18347	93	30054	88,4	2649	Tutin

28.1. ПОВРШИНЕ, СТАНОВНИШТВО И ЗАПОСЛЕНИ  
(наставак)AREA, POPULATION AND EMPLOYED PERSONS  
(continued)

	Укупна површина, 2004, km <sup>2</sup> <i>Total area, 2004, km<sup>2</sup></i>	Обрадиве површине 2006, ha <i>Arable area 2006, ha</i>	Насеља, 2004 <i>Settlements 2004</i>	Становни- штво, 2002 <i>Population, 2002</i>	Индекс броја становника 1991= 100 <i>Population, index 1991=100</i>	Запослени, 2006 <i>Employed persons, 2006</i>	
<b>Расински управи округ</b>	<b>2668</b>	<b>135047</b>	<b>296</b>	<b>259441</b>	<b>95,1</b>	<b>53190</b>	<b>District of Rasina</b>
Александровац	387	19168	55	29389	92,1	4842	Aleksandrovac
Брус	606	21124	58	18764	90,4	2588	Brus
Варварин	249	16940	21	20122	91,8	2348	Varvarin
Крушевац	854	45606	101	131368	98,1	30725	Kruševac
Трстеник	448	25196	51	49043	92,9	10383	Trstenik
Ћићевац	124	7013	10	10755	93,1	2304	Čičevac
<b>Нишавски управи округ</b>	<b>2729</b>	<b>135407</b>	<b>285</b>	<b>381757</b>	<b>97,9</b>	<b>97947</b>	<b>District of Nišava</b>
<b>Град Ниш</b>	<b>597</b>	<b>28528</b>	<b>74</b>	<b>250518</b>	<b>102,2</b>	<b>78354</b>	<b>City of Niš</b>
Медиана	16	306	2	87405	101,1	48504	Mediana
Нишка Бања	145	5139	18	15359	104,5	2466	Niška Banja
Палилула	107	6326	16	72165	101,9	12330	Palilula
Пантелеј	141	6545	14	42187	103,7	4736	Panteleј
Црвени Крст	188	10212	24	33452	102,5	10318	Crveni Krst
Алексинач	707	37716	72	57749	92,8	8795	Aleksinac
Гаџин Хан	325	12926	34	10464	82,6	3233	Gadžin Han
Дољевац	121	8356	16	19561	96,6	1560	Doljevac
Мерошина	193	13193	27	14812	93,4	1481	Merošina
Ражањ	289	13665	23	11369	86,2	929	Ražanj
Сврљиг	497	21023	39	17284	84,4	3596	Svrljig
<b>Топлички управи округ</b>	<b>2231</b>	<b>88754</b>	<b>267</b>	<b>102075</b>	<b>93,1</b>	<b>18008</b>	<b>District of Toplica</b>
Блаце	306	15112	40	13759	90,5	2024	Blace
Житорађа	214	14943	30	18207	94,7	1656	Žitorađa
Куршумлија	952	24854	90	21608	92,5	3816	Kuršumljia
Прокупље	759	33845	107	48501	93,6	10512	Prokuplje
<b>Пиротски управи округ</b>	<b>2761</b>	<b>85315</b>	<b>214</b>	<b>105654</b>	<b>91,1</b>	<b>26383</b>	<b>District of Pirot</b>
Бабушница	529	19536	53	15734	82,1	2458	Babušnica
Бела Паланка	517	13249	46	14381	88,0	2637	Bela Palanka
Димитровград	483	14905	43	11748	88,1	1965	Dimitrovgrad
Пирот	1232	37625	72	63791	95,1	19323	Pirot
<b>Јабланички управи округ</b>	<b>2769</b>	<b>122459</b>	<b>336</b>	<b>240923</b>	<b>95,9</b>	<b>47106</b>	<b>District of Jablanica</b>
Бојник	264	15575	36	13118	91,5	1929	Bojnik
Власотинце	308	12803	48	33312	97,9	6353	Vlasotince
Лебане	337	17459	39	24918	93,2	3009	Lebane
Лесковац	1024	51791	144	156252	98,0	32969	Leskovac
Медвеђа	524	16376	44	10760	83,1	1327	Medveđa
Црна Трава	312	8455	25	2563	67,8	1518	Crna Trava
<b>Пчињски округ</b>	<b>3520</b>	<b>113530</b>	<b>363</b>	<b>227690</b>	<b>95,9</b>	<b>46728</b>	<b>District of Pčinja</b>
Босилеград	571	20560	37	9931	85,6	1550	Bosilegrad
Бујановац	461	16538	59	43302	91,9	6887	Bujanovac
Владичин Хан	366	11708	51	23703	94,7	4743	Vladičin Han
Врање	860	29786	105	87288	102,0	22640	Vranje
Прешево	264	10293	35	34904	95,7	3698	Preševo
Сурдулица	628	13237	41	22190	90,6	6020	Surdulica
Трговиште	370	11408	35	6372	89,6	1190	Trgovište
<b>Војводина</b>	<b>21506</b>	<b>1641217</b>	<b>467</b>	<b>2031992</b>	<b>103,1</b>	<b>528096</b>	<b>Vojvodina</b>
<b>Севернобачки управи округ</b>	<b>1784</b>	<b>156615</b>	<b>45</b>	<b>200140</b>	<b>98,8</b>	<b>55450</b>	<b>District of North Bačka</b>
Бачка Топола	596	54386	23	38245	95,7	8067	Bačka Topola
Мали Иђош	181	16771	3	13494	95,5	2002	Mali Idoš
Суботица	1007	85458	19	148401	100,0	45381	Subotica
<b>Средњобанатски управи округ</b>	<b>3256</b>	<b>241986</b>	<b>55</b>	<b>208456</b>	<b>96,2</b>	<b>43079</b>	<b>District of Central Banat</b>
Житиште	525	46119	12	20399	92,9	3210	Žitište
Зрењанин	1326	91958	22	132051	98,4	31725	Zrenjanin
Нова Црња	273	24613	6	12705	89,1	1438	Nova Crnja
Нови Бечеј	609	41970	4	26924	94,7	4333	Novi Bečej
Сечањ	523	37326	11	16377	91,7	2373	Sečanj

28.1. ПОВРШИНЕ, СТАНОВНИШТВО И ЗАПОСЛЕНИ  
(наставак)AREA, POPULATION AND EMPLOYED PERSONS  
(continued)

	Укупна површина, 2004, km <sup>2</sup> <i>Total area, 2004, km<sup>2</sup></i>	Обрадиве површине 2006, ha <i>Arable area 2006, ha</i>	Насеља, 2004 <i>Settlements 2004</i>	Становни- штво, 2002 <i>Population, 2002</i>	Индекс броја становника 1991= 100 <i>Population, index 1991=100</i>	Запослени, 2006 <i>Employed persons, 2006</i>	
<b>Севернобанатски управни округ</b>	<b>2329</b>	<b>185634</b>	<b>50</b>	<b>165881</b>	<b>93,4</b>	<b>36448</b>	<b>District of North Banat</b>
Ада	227	19984	5	18994	89,9	4389	Ada
Кањижа	401	29132	13	27510	91,3	5446	Kanjiža
Кикинда	782	64972	10	67002	96,9	16577	Kikinda
Нови Кнежевац	305	23461	9	12975	95,5	2411	Novi Kneževac
Сента	293	25826	5	25568	89,8	6022	Senta
Чока	321	22259	8	13832	91,5	1604	Čoka
<b>Јужнобанатски управни округ</b>	<b>4245</b>	<b>311661</b>	<b>94</b>	<b>313937</b>	<b>99,5</b>	<b>72109</b>	<b>District of South Banat</b>
Алибунар	602	46256	10	22954	92,1	3278	Alibunar
Бела Црква	353	23568	14	20367	93,2	3208	Bela Crkva
Вршац	800	56243	24	54369	99,7	15344	Vršac
Ковачица	419	35064	8	27890	93,8	3387	Kovačica
Ковин	730	43328	10	36802	99,7	6138	Kovin
Опово	203	15485	4	11016	97,6	719	Opovo
Панчево	755	60187	10	127162	103,8	37700	Pančevo
Пландиште	383	31530	14	13377	96,8	2335	Plandište
<b>Западнобачки управни округ</b>	<b>2420</b>	<b>191874</b>	<b>37</b>	<b>214011</b>	<b>101,6</b>	<b>47971</b>	<b>District of West Bačka</b>
Апатин	350	21274	5	32813	103,0	6553	Apatin
Кула	481	43027	7	48353	99,6	10195	Kula
Оџаци	411	31874	9	35582	98,3	7464	Odžaci
Сомбор	1178	95699	16	97263	103,4	23760	Sombor
<b>Јужнобачки управни округ</b>	<b>4016</b>	<b>307639</b>	<b>77</b>	<b>593666</b>	<b>109,2</b>	<b>211815</b>	<b>District of South Bačka</b>
Бач	365	25170	6	16268	98,2	3445	Bač
Бачка Паланка	579	45882	14	60966	105,0	13522	Bačka Palanka
Бачки Петровац	158	13695	4	14681	96,0	2909	Bački Petrovac
Беочин	186	6661	8	16086	109,5	3587	Beočin
Бечеј	486	41307	5	40987	97,3	9958	Bečej
Врбас	376	33050	7	45852	100,1	15332	Vrbas
Жабалђ	400	31422	4	27513	108,3	4253	Žabalj
Нови Сад – град	699	47453	16	299294	114,6	146712	Novi Sad – city
Србобран	284	26057	3	17855	104,0	2839	Srbobran
Сремски Карловци	51	2173	1	8839	119,4	798	Sremski Karlovci
Темерин	170	15250	3	28275	115,9	6447	Temerin
Тител	262	19519	6	17050	107,3	2012	Titel
<b>Сремски управни округ</b>	<b>3486</b>	<b>245808</b>	<b>109</b>	<b>335901</b>	<b>110,8</b>	<b>61224</b>	<b>District of Srem</b>
Инђија	385	30975	11	49609	115,8	8319	Indija
Ириг	230	16053	12	12329	106,7	1452	Irig
Пећинци	489	32592	15	21506	108,3	4034	Pećinci
Рума	582	42544	17	60006	111,4	11296	Ruma
Сремска Митровица	762	54096	26	85902	102,7	17009	Sremska Mitrovica
Стара Пазова	351	29565	9	67576	121,0	12172	Stara Pazova
Шид	687	39983	19	38973	109,5	6943	Šid

28.1. ПОВРШИНЕ, СТАНОВНИШТВО И ЗАПОСЛЕНИ  
(наставак)AREA, POPULATION AND EMPLOYED PERSONS  
(continued)

	Укупна површина, 2004, km <sup>2</sup> <i>Total area, 2004, km<sup>2</sup></i>	Обрадиве површине 2006, ha <i>Arable area 2006, ha</i>	Насеља, 2004 <i>Settlements 2004</i>	Становни- штво, 2002 <i>Population, 2002</i>	Индекс броја становника 1991= 100 <i>Population, index 1991=100</i>	Запослени, 2006 <i>Employed persons, 2006</i>	
<b>Косово и Метохија</b>	<b>10887</b>	...	<b>1449</b>	...	...	...	<b>Kosovo and Metohia</b>
<b>Косовски управни округ</b>	<b>3117</b>	...	<b>393</b>	...	...	...	<b>District of Kosovo</b>
Глоговац	290	...	37	...	...	...	Glogovac
Качаник	294	...	42	...	...	...	Kačanik
Косово Поље	95	...	18	...	...	...	Kosovo Polje
Липљан	401	...	70	...	...	...	Lipljan
Обилић	105	...	18	...	...	...	Obilić
Подујево	633	...	78	...	...	...	Podujevo
Приштина - град	572	...	46	...	...	...	Prishtina - city
Урошевац	345	...	46	...	...	...	Uroševac
Штимље	134	...	22	...	...	...	Štimlje
Штрпце	248	...	16	...	...	...	Štrpce
<b>Пећи управни округ</b>	<b>2450</b>	...	<b>317</b>	...	...	...	<b>District of Peć</b>
Дечани	402	...	40	...	...	...	Dečani
Ђаковица	588	...	83	...	...	...	Đakovica
Исток	454	...	50	...	...	...	Istok
Клина	403	...	64	...	...	...	Klina
Пећ	603	...	80	...	...	...	Peć
<b>Призренски управни округ</b>	<b>1910</b>	...	<b>220</b>	...	...	...	<b>District of Prizren</b>
Гора	310	...	19	...	...	...	Gora
Ораховац	401	...	55	...	...	...	Orahovac
Призрен	765	...	96	...	...	...	Prizren
Сува Река	434	...	50	...	...	...	Suva Reka
<b>Косовскомитровачки управни округ</b>	<b>2050</b>	...	<b>335</b>	...	...	...	<b>District of Kosovska Mitrovica</b>
Вучитрн	345	...	67	...	...	...	Vučitrm
Звечан	123	...	35	...	...	...	Zvečan
Зубин Поток	333	...	63	...	...	...	Zubin Potok
Косовска Митровица	336	...	49	...	...	...	Kosovska Mitrovica
Лепосавић	539	...	71	...	...	...	Leposavić
Србица	374	...	50	...	...	...	Srbica
<b>Косовскопоморавски управни округ</b>	<b>1412</b>	...	<b>184</b>	...	...	...	<b>District of Kosovo and Pomoravlje</b>
Витина	293	...	43	...	...	...	Vitina
Гњилане	515	...	57	...	...	...	Gnjilane
Косовска Каменица	523	...	74	...	...	...	Kosovska Kamenica
Ново Брдо	81	...	10	...	...	...	Novo Brdo

МЕЂУНАРОДНИ ПРЕГЛЕД  
INTERNATIONAL REVIEW





## МЕЂУНАРОДНИ ПРЕГЛЕД

### Извори података

Подаци међународног прегледа највећим делом преузети су из статистичких публикација УН и публикација специјализованих агенција УН. Посебно су коришћени различити извори:

*За више одељака*

UN Statistical Yearbook; UN Monthly Bulletin of Statistics; Yearbook of Labour Statistics (ILO); The World Atlas; Industrial Statistics Yearbook; International Financial Statistics (IMF); World Health Statistics; International Commodity Statistical Yearbook.

*За одељак о становништву*

UN Demographic Yearbook; UN Statistical Papers; Population and Vital Statistics Reports.

*За одељак о запослености*

Yearbook of Labour Statistics (ILO).

*За одељак о бруто домаћем производу и националним рачунима*

UN Yearbook of National Accounts Statistics; Handbook of International Trade and Development Statistics.

*За одељак о пољопривреди*

FAO Forest Products; FAO Fishery Products; FAO Production; FAO Timber Bulletin.

*За одељак о енергији*

Energy Statistics Yearbook, UN, 2007.

*За одељак о спољној трговини*

UN Yearbook of International Trade Statistics; International Financial Statistics; UN Monthly Bulletin of Statistics.

*За одељак о образовању*

Statistical Yearbook (UNESCO).

*За одељак о саобраћају*

Transport Statistics UN.

Претходни или процењени подаци, како за Србију и Црну Гору тако и за остале земље, сваке године замењују се коначним подацима.

### Обухватност

Табела о становништву има најшири обухват у погледу броја посматраних држава света. Иако у нешто мањој мери, то се односи и на табелу о површинама и категоријама земљишта. У осталим табелама извршен је избор земаља, а критеријум је био значај земље у трговинским односима са СЦГ и у светском оквиру, а у највећем броју случајева доступност и расположивост објављених података. Унутар континента земље су дате азбучним редом.

У погледу упоредивости, потребно је имати у виду да су показатељи временских серија, у начелу, међусобно боље упоредиви него показатељи просторних серија. Разлике у методологији, наиме, много су веће међу земљама него унутар земаља по годинама или раздобљима. О томе је потребно посебно водити рачуна приликом упоређивања показатеља двеју или више земаља.

## INTERNATIONAL REVIEW

### Sources of data

The data in the Chapter of International Review have been mostly extracted from the United Nations statistical publications and UN specialized agency publications. Particularly, the following various sources have been referenced:

*Throughout Chapter*

UN Statistical Yearbook; UN Monthly Bulletin of Statistics; Yearbook of Labor Statistics (ILO); The World Bank Atlas; Industrial Statistics Yearbook; International Finance Statistics (IMF); World Health Statistics; International Commodity Statistics Yearbook.

*Population section*

UN Demographic Yearbook; UN Statistical Papers; Population and Vital Statistics Reports.

*Employment section*

Yearbook of Labor Statistics (ILO).

*Gross Domestic Product and National Accounts*

*section*

UN Yearbook of National Accounts Statistics; Handbook of International Trade and Development Statistics.

*Agriculture section*

FAO Forest Products; FAO Fishery Products; FAO Production; FAO Timber Bulletin.

*Energy section*

UN Yearbook of World Energy Statistics.

*External Trade section*

UN Yearbook of International Trade Statistics; International Financial Statistics; UN Monthly Bulletin of Statistics.

*Education section*

Statistical Yearbook (UNESCO).

*Transport and Communications section*

Transport Statistics UN.

Every year, preliminary or estimated Serbia and Montenegro and other country data have been replaced by final ones.

### Coverage

The table on population has the most extensive coverage in regard to the number of observed countries in the World. Also, it is valid, although to some extent, for the table on areas and land categories. Other countries' tables are chosen deliberately, and the leading criterion was the given country and world trade importance regarding the State Union of Serbia and Montenegro (SCG). In most cases the countries have been chosen according to the availability of published data. Within continents, the countries are shown in alphabetic order.

For the sake of comparability, in essence, it should be noticed that the time series indicators are more mutually comparable than space series indicators. The differences by years or periods in the methodology are greater among countries than within a country. This should be kept in mind when comparing indicators between two or more countries.

## 29.1. СТАНОВНИШТВО И ПОВРШИНА, 2006.

## POPULATION AND AREA, 2006

		Процењени број становника средином године, хил. <i>Estimated mid-year population, thous.</i>	Површина, km <sup>2</sup> <i>Area, km<sup>2</sup></i>	Станов- ништво, на 1 km <sup>2</sup> <i>Popula- tion, per km<sup>2</sup></i>	Главни град / <i>Capital</i>			
					година <i>Year</i>	број станов- ника, хил. <i>Population, thous.</i>		
Европа	Europe							
Албанија	Albania	3582	28748	124	Тирана	2003	367 Tirane	
Андора	Andorra	72	468	156	Андора	2004	22 Andorra la Vella	
Аустрија	Austria	8193	83858	98	Беч	2003	2179 Vienna	
Белгија	Belgium	11787	30510	340	Брисел	2004	1000 Brussels	
Белорусија	Belarus	80154	207600	50	Минск	2004	1683 Minsk	
Босна и Херцеговина	Bosnia and Herzegovina	4499	51129	79	Сарајево	2003	380 Sarajevo	
Бугарска	Bulgaria	7385	110910	67	Софија	2004	1139 Sofia	
Велика Британија	United Kingdom	60603	244820	247	Лондон	2003	7619 London	
Грузија	Georgia	4661	69700	67	Тбилиси	2003	1064 Tbilisi	
Грчка	Greece	10688	131940	81	Атина	2003	3215 Athens	
Данска	Denmark	5451	43094	126	Копенхаген	2006	1213 Copenhagen	
Естонија	Estonia	1324	45226	29	Талин	2004	396 Tallinn	
Ирска	Ireland	4062	70280	57	Даблин	2003	1015 Dublin	
Исланд	Iceland	299	103000	3	Рејкјевик	2005	115 Reykjavik	
Италија	Italy	58133	301230	193	Рим	2003	2542 Rome	
Летонија	Latvia	2275	64589	35	Рига	2004	735 Riga	
Литванија	Lithuania	3586	65200	55	Вилниус	2005	541 Vilnius	
Луксембург	Luxembourg	474	2586	181	Луксембург	2004	77 Luxembourg	
Мађарска	Hungary	9981	93030	108	Будимпешта	2004	2831 Budapest	
Македонија	Macedonia	2050	25333	81	Скопље	2003	447 Skopje	
Малта	Malta	400	316	1261	Валета	2003	7 Valletta	
Молдавија	Moldova	4467	33843	132	Кишињев	2004	647 Chisinau	
Монако	Monaco	32	2	16620	Монако	2000	1 Monaco	
Немачка	Germany	82422	357021	231	Берлин	2003	4171 Berlin	
Норвешка	Norway	4611	324220	14	Осло	2005	1024 Oslo	
Пољска	Poland	38537	312685	124	Варшава	2004	1691 Warsaw	
Португалија	Portugal	10606	92391	114	Лисабон	2003	1962 Lisbon	
Румунија	Romania	22304	237500	94	Букурешт	2003	1930 Bucharest	
Руска Федерација	Russian Federation	142893	17075200	8	Москва	2004	10392 Moscow	
Република Словачка	Slovakia	5439	48845	111	Братислава	2003	426 Bratislava	
Словенија	Slovenia	2010	20273	99	Љубљана	2003	256 Ljubljana	
Република Србија	Republic of Serbia	7441 <sup>1)</sup>	88361	96 <sup>1)</sup>	Београд	2005	1597 Belgrade	
Украјина	Ukraine	46711	603700	79	Кијев	2005	2666 Kiev	
Финска	Finland	5231	337030	15	Хелсинки	2005	980 Helsinki	
Француска	France	60876	547030	108	Париз	2006	9794 Paris	
Холандија	Netherlands	16491	41526	395	Амстердам	2005	1453 Amsterdam	
Хрватска	Croatia	4495	56542	80	Загреб	2003	688 Zagreb	
Чешка Република	Czech Republic	10235	78866	130	Праг	2003	1166 Prague	
Швајцарска	Switzerland	7524	41290	181	Берн	2003	320 Bern	
Шведска	Sweden	9016	449964	20	Штокхолм	2005	1694 Stockholm	
Шпанија	Spain	40398	504782	80	Мадрид	2005	3155 Madrid	

<sup>1)</sup> Без података за Косово и Метохију.<sup>1)</sup> Without data for Kosovo and Metohia.

## 29.1. СТАНОВНИШТВО И ПОВРШИНА, 2006. (наставак)

## POPULATION AND AREA, 2006 (continued)

		Процењени број становника средином године, хил. <i>Estimated mid-year population, thous.</i>	Површина, km <sup>2</sup> <i>Area, km<sup>2</sup></i>	Станов- ништво, на 1 km <sup>2</sup> <i>Popula- tion, per km<sup>2</sup></i>	Главни град / Capital			
						година <i>Year</i>	број станов- ника, хил. <i>Population, thous.</i>	
<b>Азија</b>	<b>Asia</b>							
Авганистан	Afghanistan	31057	647500	46	Кабул	2003	2799	Kabul
Азербејџан	Azerbaijan	7962	86600	91	Баку	2003	1816	Baku
Бангладеш	Bangladesh	147365	144000	1002	Дака	2003	11560	Dhaka
Бахреин	Bahrain	699	665	1035	Манама	2003	139	Al-Manamah
Бутан	Bhutan	2280	47000	47	Тимбу	2003	35	Thimphu
Вијетнам	Vietnam	84403	329560	253	Ханој	2003	3977	Hanoi
Израел	Israel	6352	20770	302	Јерусалим	2004	705	Jerusalem
Индија	India	1095352	3287590	329	Њу Делхи	2003	14146	New Delhi
Индонезија	Indonesia	245453	1919440	126	Џакарта	2003	12296	Jakarta
Ирак	Iraq	26783	437072	60	Багдад	2003	5620	Baghdad
Иран	Iran	68688	1648000	41	Техеран	2003	11932	Tehran
Јапан	Japan	127464	377835	337	Токио	2003	34997	Tokyo
Јемен	Yemen	21456	527970	39	Сана	2004	1748	Sanaa
Јерменија	Armenia	2976	29800	100	Јереван	2004	1102	Yerevan
Јордан	Jordan	5907	92300	62	Аман	2003	1237	Amman
Казахстан	Kazakhstan	15233	2717300	6	Алма-Ата	2003	1148	Almaty
Камбоџа	Cambodia	13881	181040	75	Пном Пен	2003	1157	Phnom Penh
Катар	Qatar	885	11437	75	Доха	2004	339	Doha
Кина	China	1313974	9596960	136	Пекинг	2003	11488	Beijing
Кипар	Cyprus	784	9250	84	Никозија	2003	205	Nicosia
Киргизија	Kyrgyzstan	5214	198500	26	Бишкек	2003	806	Bishkek
Кореја, НДР	Korea, DPR	23113	120540	190	Пјонг Јанг	2003	3228	Pyongyang
Република Кореја	Korea, Rep.	48847	98480	492	Сеул	2003	23240	Seoul
Кувајт	Kuwait	2418	17820	131	Кувајт	2003	1222	Kuwait City
Лаос	Lao	6368	236800	26	Вијентијан	2003	194	Vientiane
Либан	Lebanon	3874	10400	368	Бејрут	2003	1792	Beirut
Малезија	Malaysia	24386	329750	73	Куала Лумпур	2004	1529	Kuala Lumpur
Мианмар	Myanmar	47382	678500	63	Рангун	2004	4455	Rangoon
Монголија	Mongolia	2832	1565000	2	Улан Батор	2003	812	Ulan Bator
Непал	Nepal	28287	140800	197	Катманду	2003	741	Kathmandu
Оман	Oman	3102	212460	14	Маскат	2003	632	Muscat
Пакистан	Pakistan	165803	803940	202	Исламабад	2003	698	Islamabad
Саудијска Арабија	Saudi Arabia	27020	1960582	13	Ријад	2004	4087	Riyadh
Сингапур	Singapore	4492	693	6389	Сингапур	2004	4354	Singapore
Сирија	Syria	18881	185180	100	Дамаск	2004	1615	Damascus
Тајланд	Thailand	64631	514000	127	Банкок	2003	6486	Bangkok
Таџикистан	Tajikistan	7321	143100	50	Душанбе	2003	554	Dushanbe
Туркменистан	Turkmenistan	5043	488100	10	Ашхабад	2003	574	Ashgabat
Турска	Turkey	70414	780580	89	Анкара	2003	3428	Ankara
Узбекистан	Uzbekistan	27307	447400	60	Ташкент	2003	2155	Tashkent
Ујед. Арап. Емирати	United Arab Emirates	2603	82880	31	Абу Даби	2003	552	Abu Dhabi
Филипини	Philippines	89469	300000	293	Манила	2003	10352	Manila
Шри Ланка	Sri Lanka	20222	65610	306	Коломбо	2003	648	Colombo

## 29.1. СТАНОВНИШТВО И ПОВРШИНА, 2006. (наставак)

## POPULATION AND AREA, 2006 (continued)

		Процењени број становника средином године, хилг. <i>Estimated mid-year population, thous.</i>	Површина, km <sup>2</sup> <i>Area, km<sup>2</sup></i>	Станов- ништво, на 1 km <sup>2</sup> <i>Popula- tion, per km<sup>2</sup></i>	Главни град / <i>Capital</i>			
						година <i>Year</i>	број станов- ника, хилг. <i>Population, thous.</i>	
Африка	Africa							
Алжир	Algeria	32930	2381740	14	Алжир	2003	3060 Algiers	
Ангола	Angola	12127	1246700	9	Луанда	2004	2783 Luanda	
Бенин	Benin	7863	112620	66	Порто Ново	2004	234 Porto-Novo	
Боцвана	Botswana	1640	600370	3	Габорон	2003	199 Gaborone	
Буркина Фасо	Burkina Faso	13903	274200	51	Уагадугу	2003	821 Ouagadougou	
Бурунди	Burundi	8090	27830	229	Буџумбура	2004	340 Bujumbura	
Габон	Gabon	1425	267667	5	Либервил	2003	420 Libreville	
Гамбија	Gambia	1642	11300	141	Банџул	2003	524 Banjul	
Гана	Ghana	22409	239460	88	Акра	2003	1847 Accra	
Гвинеја	Guinea	9690	245857	39	Конакри	2004	1852 Conakry	
Гвинеја Бисао	Guinea-Bissau	1442	36120	39	Бисао	2004	306 Bissau	
Египат	Egypt	78887	1001450	77	Каиро	2003	10834 Cairo	
Екваторијална Гвинеја	Equatorial Guinea	540	28051	19	Малабо	2003	95 Malabo	
Етиопија	Ethiopia	74778	1127127	65	Адис Абеба	2003	2723 Addis Ababa	
Замбија	Zambia	11502	752614	15	Лусака	2003	1394 Lusaka	
Зимбабве	Zimbabwe	12237	390580	33	Хараре	2003	1469 Harare	
Јужна Африка	South Africa	44188	1219912	36	Преторија	2003	1250 Pretoria	
Камерун	Cameroon	17241	475440	34	Јаунде	2003	1616 Yaounde	
Кенија	Kenya	34708	582650	58	Најроби	2003	2575 Nairobi	
Коморска Острва	Comoros	691	2170	309	Морони	2003	42 Moroni	
Конго	Congo	3702	342000	9	Бразавил	2003	1080 Brazzaville	
Конго, Дем. Реп.	Congo, Dem. Rep.	62661	2345410	26	Киншаса	2003	5277 Kinshasa	
Лесото	Lesotho	2022	30355	62	Масеру	2003	170 Maseru	
Либерија	Liberia	3042	111370	31	Монровија	2003	550 Monrovia	
Либија	Libya	5901	1759540	3	Триполи	2003	1123 Tripoli	
Мадагаскар	Madagascar	18595	587040	31	Антананарива	2003	1678 Antananarivo	
Малави	Malawi	13014	118480	103	Лилонгве	2004	633 Lilongwe	
Мали	Mali	11717	1240000	10	Бамако	2003	1264 Bamako	
Мароко	Morocco	33241	446550	73	Рабат	2004	1623 Rabat	
Мауританија	Mauritania	3177	1030700	3	Наукшот	2003	600 Nouakchott	
Маурицијус	Mauritius	1241	2040	603	Порт Луис	2003	130 Port Louis	
Мозамбик	Mozambique	19686	801590	24	Мапуто	2003	1221 Maputo	
Намибија	Namibia	2044	825418	2	Виндхак	2003	237 Windhoek	
Нигер	Niger	12525	1267000	9	Ниамеј	2003	890 Niamey	
Нигерија	Nigeria	131860	923768	139	Абуја	2003	452 Abuja	
Обала Слоноваче	Ivory Coast	...	322460	54	Јамусукро	2003	416 Yamoussoukro	
Руанда	Rwanda	8648	26338	320	Кигали	2003	656 Kigali	
Свазиленд	Swaziland	1136	17363	68	Мбабане	2003	70 Mbabane	
Сенегал	Senegal	11987	196190	57	Дакар	2003	2167 Dakar	
Сијера Леоне	Sierra Leone	6005	71740	84	Фритаун	2004	787 Freetown	
Сомалија	Somalia	8863	637657	13	Могадиш	2003	1175 Mogadishu	
Судан	Sudan	41236	2505810	16	Картум	2003	4286 Khartoum	
Танзанија	Tanzania	37445	945087	39	Dar es Salam	2002	155 Dar es Salaam	
Togo	Togo	5549	56785	100	Ломе	2003	676 Lome	
Тунис	Tunisia	10175	163610	62	Тунис	2003	1996 Tunis	
Уганда	Uganda	28196	236040	116	Кампала	2003	1246 Kampala	
Централно Афричка Република	Central African Republic	4303	622984	6	Бангун	2003	532 Bangui	
Чад	Chad	9944	1284000	8	Нџамена	2003	797 N'Djamena	

## 29.1. СТАНОВНИШТВО И ПОВРШИНА, 2006. (наставак)

## POPULATION AND AREA, 2006 (continued)

		Процењени број становника средином године, хил. <i>Estimated mid-year population, thous.</i>	Површина, km <sup>2</sup> <i>Area, km<sup>2</sup></i>	Станов- ништво, на 1 km <sup>2</sup> <i>Popula- tion, per km<sup>2</sup></i>	Главни град / <i>Capital</i>			
						година <i>Year</i>	број станов- ника, хил. <i>Population, thous.</i>	
<b>Северна и Средња Америка</b>	<b>North and Central America</b>							
Антигва и Барбуда	Antigua and Barbuda	69	443	155	Сент Џонс	2004	St. John's	
Барбадос	Barbados	280	431	648	Бриџтаун	2003	Bridgetown	
Бахами	Bahamas	303	13940	22	Насау	2003	Nassau	
Белизе	Belize	288	22966	12	Белмопан	2004	Belmopan	
Бермуди	Bermuda	...	53	1208	Хамилтон	2000	Hamilton	
Гранада	Grenada	90	344	260	Св. Ђорђе	2003	St. George's	
Гренланд	Greenland	...	2175600	0	Готхаб	2005	Gothab	
Гваделупа	Guadeloupe	...	1779	247	Басе-Тере	2003	Basse-Terre	
Гватемала	Guatemala	12294	108890	135	Гватемала	2003	Guatemala City	
Доминиканска Реп.	Dominican, Rep.	9184	48730	184	Санто Доминго	2004	Santo Domingo	
Јамајка	Jamaica	2758	10991	249	Кингстон	2003	Kingston	
Канада	Canada	33099	9984670	3	Отава	2003	Ottawa	
Костарика	Costa Rica	4075	51100	79	Сан Хозе	2003	San Jose	
Куба	Cuba	11383	110860	102	Хавана	2003	Havana	
Мартиник	Martinique	...	1128	348	Фор де Франс	2003	Fort-de-France	
Мексико	Mexico	107449	1972550	54	Мексико	2003	Mexico City	
Никарагва	Nicaragua	5570	129494	42	Манагва	2003	Managua	
Панама	Panama	3191	78200	39	Панама	2003	Panama City	
Порторико	Puerto Rico	...	8875	439	Санжуан	2003	San Juan	
САД	USA	298444	9629091	31	Вашингтон	2003	Washington	
Салвадор	El Salvador	6822	21040	319	Сан Салвадор	2003	San Salvador	
Санта Луција	St. Lucia	168	616	270	Кастрис	2003	Castries	
Тринидад и Тобаго	Trinidad and Tobago	1066	5128	212	Порт оф Спeин	2003	Port of Spain	
Хаити	Haiti	8309	27750	293	Порт-е-Принс	2003	Port-au-Prince	
Холандски Антили	Netherlands Antilles	...	800	275	Вилемштад	2003	Willemstad	
Хондурас	Honduras	7326	112090	62	Тегусигалпа	2003	Tegucigalpa	
<b>Јужна Америка</b>	<b>South America</b>							
Аргентина	Argentina	39922	2766890	14	Буенос Аирес	2003	Buenos Aires	
Боливија	Bolivia	8989	1098580	8	Ла Паз	2003	La Paz	
Бразил	Brazil	188078	8511965	22	Бразилија	2003	Brasilia	
Венецуела	Venezuela	25730	912050	28	Каракас	2003	Caracas	
Гвајана	Guyana	767	214970	4	Џорџтаун	2003	Georgetown	
Еквадор	Ecuador	13547	283560	47	Кито	2003	Quito	
Колумбија	Colombia	43593	1138910	38	Богота	2003	Bogota	
Парагвај	Paraguay	6506	406750	16	Асунсион	2003	Asuncion	
Перу	Peru	28303	1285220	22	Лима	2003	Lima	
Уругвај	Uruguay	3432	176220	19	Монтевидео	2004	Montevideo	
Чиле	Chile	16134	756950	21	Сантјаго	2003	Santiago	
<b>Океанија</b>	<b>Oceania</b>							
Аустралија	Australia	20264	7686850	3	Камбера	2003	Canberra	
Вануату	Vanuatu	209	12200	17	Порт-Вила	2003	Port-Vila	
Нови Зеланд	New Zealand	4076	268680	15	Велингтон	2003	Wellington	
Папуа Нова Гвинеја	Papua New Guinea	5671	462840	12	Порт Моресби	2003	Port Moresby	
Самоа	Samoa	177	2944	60	Апиа	2003	Apia	
Соломонска острва	Solomon Islands	552	28 450	19	Хониара	2003	Honiara	
Фиџи	Fiji	906	18 270	49	Сува	2003	Suva	

## 29.2. СТАНОВНИШТВО, ПРЕМА ПОЛУ, СТАРОСТИ И УЧЕШЋУ АКТИВНОГ У УКУПНОМ СТАНОВНИШТВУ

## POPULATION BY SEX, AGE AND ECONOMICALLY ACTIVE POPULATION IN TOTAL POPULATION

	Година пописа или процене	Становништво, хиљ. Population, thous.			Старосна структура, % Age structure, %					% активног становништва које обавља занимање <sup>1)</sup> % of economically active population doing their occupation <sup>1)</sup>			Year of census or estimation	
		укупно Total	мушко Men	женско Women	0-14 год.	15-29	30-44	45-64	65 и више год. 65 and over	укупно Total	мушко Men	женско Women		
<b>Европа</b>														<b>Europe</b>
Аустрија	2004	8045	3898	4147	17	18	25	25	15	49,0	26,9	22,1	2004	Austria
Белгија	2000	10239	5006	5233	17	19	23	24	17	43,0	24,5	18,5	2000	Belgium
Белорусија	2004	9800	4583	5217	...	...	...	...	...	45,2	21,1	24,1	2004	Belarus
Бугарска	2004	7785	3775	4010	14	20	21	27	18	42,7	22,8	19,9	2004	Bulgaria
Велика Британија	2004	58495	28513	29982	...	...	...	...	...	50,2	27,1	23,1	2004	United Kingdom
Грчка	2003	10556	5112	5444	13	19	20	26	22	42,7	25,4	17,3	2003	Greece
Естонија	2003	1356	625	731	17	22	21	25	15	48,7	24,8	23,9	2003	Estonia
Ирска	2004	4044	2011	2033	21	24	22	22	11	47,5	27,7	19,8	2004	Ireland
Италија	2003	57478	27952	29526	14	19	24	25	18	42,2	25,7	16,5	2003	Italy
Летонија	2004	2319	1068	1251	15	22	21	25	17	49,0	25,2	23,8	2004	Latvia
Литванија	2004	3436	1604	1832	17	22	22	23	16	47,2	24,0	23,2	2004	Lithuania
Луксембург	2004	455	225	230	19	18	25	24	14	43,0	25,1	17,9	2004	Luxembourg
Мађарска	1995	10214	4884	5330	18	23	21	24	14	40,1	22,6	17,5	1995	Hungary
Немачка	2004	82491	40330	42161	14	17	23	27	19	48,5	27,0	21,5	2004	Germany
Португалија	2003	10445	5052	5393	16	21	22	24	17	52,4	28,3	24,1	2003	Portugal
Румунија	2004	21692	10582	11110	16	24	21	24	15	45,9	25,2	20,7	2004	Romania
Руска Федерација	2004	144168	67024	77144	16	24	22	24	14	50,6	25,7	24,9	2004	Russian Federation
Република Словачка	2004	5380	2611	2769	18	25	21	24	12	49,4	27,0	22,4	2004	Slovakia
Словенија	2004	1996	977	1019	15	21	22	27	15	50,5	27,2	23,3	2004	Slovenia
Република Србија <sup>2)</sup>	2002	7498	3646	3852	16	20	20	27	17	41,8	24,1	17,7	2002	Republic of Serbia <sup>2)</sup>
Украјина	2000	49246	22877	26369	17	22	22	25	14	47,0	24,2	22,8	2000	Ukraine
Финска	2004	5229	2559	2670	17	19	20	28	16	50,0	26,1	23,9	2004	Finland
Француска	2003	59900	29111	30789	19	19	22	24	16	45,3	24,5	20,8	2003	France
Холандија	2001	12850	6338	6512	...	23	30	31	16	63,4	35,8	27,6	2001	Netherlands
Хрватска	2001	4438	2136	2302	17	20	21	25	17	44,0	24,5	19,5	2001	Croatia
Чешка Република	2004	10212	4975	5237	15	22	21	28	14	50,3	28,0	22,3	2004	Czech Republic
Швајцарска	1998	7106	3470	3636	18	12	24	21	25	55,9	31,2	24,7	1998	Switzerland
Шведска	1990	8587	4242	4345	19	20	21	22	18	52,3	27,2	25,1	1990	Sweden
Шпанија	2004	42440	20894	21546	16	20	25	23	16	47,6	28,1	19,5	2004	Spain
<b>Азија</b>														<b>Asia</b>
Бангладеш	2003	133413	68331	65082	39	26	18	11	6	34,7	27,0	7,7	2003	Bangladesh
Јапан	2004	127670	62290	65380	14	18	21	28	19	52,0	30,6	21,4	2004	Japan
Кина	2001	1276270	656720	619550	...	...	...	...	...	57,8	...	...	2001	China
Кипар	2004	711	345	366	21	20	23	24	12	49,9	27,8	22,1	2004	Cyprus
Малезија	2000	23264	11912	11352	33	28	21	14	4	41,3	27,0	14,3	2000	Malaysia
Пакистан	2002	143172	74043	69129	44	26	15	12	3	29,6	24,8	4,8	2002	Pakistan
Шри Ланка	2004	19819	9694	10125	26	26	...	...	...	40,1	26,7	13,4	2004	Sri Lanka
<b>Африка</b>														<b>Africa</b>
Алжир	1996	28866	14632	14234	22	30	17	24	6	27,4	23,8	3,6	1996	Algeria
Египат	2002	68559	34020	34539	32	27	19	18	4	29,4	23,1	6,3	2002	Egypt
Етиопија	1999	54862	27076	27786	47	26	14	10	3	49,7	27,1	22,6	1999	Ethiopia
Зимбабве	1999	11960	5772	6188	42	30	14	10	4	41,5	21,5	20,0	1999	Zimbabwe
Јужна Африка	1991	30987	15480	15507	30	...	...	...	5	37,5	22,7	14,8	1991	South Africa
Мароко	2003	30089	14972	15117	33	...	...	...	5	37,4	27,2	10,2	2003	Morocco
Тунис	2003	9875	4967	4908	...	...	...	...	...	35,0	26,1	8,9	2003	Tunisia
<b>Америка</b>														<b>America</b>
Аргентина	2003	23770	11293	12477	26	26	19	19	10	42,7	24,5	18,2	2003	Argentina
Бразил	2001	169370	82456	86914	29	29	22	16	4	49,1	28,6	20,5	2001	Brazil
Еквадор	2003	8569	4245	4324	32	27	20	15	6	46,6	27,5	19,1	2003	Ecuador
Колумбија	2004	43951	21271	22680	...	...	...	...	...	46,1	26,6	19,5	2004	Colombia
Костарика	2004	4179	2063	2116	29	27	22	16	6	42,3	27,7	14,6	2004	Costa Rica
Мексико	2004	104000	50314	53686	32	27	20	19	2	41,7	26,9	14,8	2004	Mexico
Перу	2002	26749	13294	13455	34	28	20	14	4	48,2	28,0	20,2	2002	Peru
САД	2001	211865	101858	110007	21	...	...	...	13	66,9	35,7	31,2	2001	USA
Уругвај	2003	2754	1307	1447	23	23	18	21	15	45,1	24,8	20,3	2003	Uruguay
Чиле	2004	16023	7938	8085	27	23	21	20	9	39,7	25,6	14,1	2004	Chile
<b>Океанија</b>														<b>Oceania</b>
Аустралија	2004	20111	9994	10117	20	21	22	24	13	50,8	28,1	22,7	2004	Australia
Нови Зеланд	2004	4063	1999	2064	22	21	23	23	11	51,7	27,9	23,8	2004	New Zealand

<sup>1)</sup> Учешће активног становништва које обавља занимање у укупном становништву старом 15 и више година.

<sup>2)</sup> Без података за Косово и Метохију.

<sup>1)</sup> Share of economically active population doing their occupation in population aged 15 and over.

<sup>2)</sup> Without data for Kosovo and Metohia.

## 29.3. РОЂЕЊА, УМИРАЊА И БРАКОВИ

## BIRTHS, DEATHS AND MARRIAGES

	Живорођени / Live births			Умрли / Deaths		Природни прираштај Natural increase	Умрла одојчад / Infant deaths			
	година Year	број Number	стопа Rate	број Number	стопа Rate		година Year	број Number	стопа Rate	
<b>Европа</b>										<b>Europe</b>
Албанија	2004	43022	13,8	17749	5,7	8,1	2004	336	7,8	Albania
Аустрија	2004	78968	9,7	74292	9,1	0,6	2004	353	4,5	Austria
Белгија	2004	116048	11,1	101929	9,8	1,3	2004	549	4,7	Belgium
Белорусија	2004	88943	9,1	140064	14,3	-5,2	2004	614	6,9	Belarus
Бугарска	2004	69886	9,0	110110	14,2	-5,2	2004	814	11,6	Bulgaria
Велика Британија	2004	715996	12,0	584600	9,8	2,2	2003	3686	5,3	United Kingdom
Грчка	2003	104420	9,5	105529	9,6	-0,1	2003	420	4,0	Greece
Данска	2004	64609	12,0	55806	10,3	1,7	2004	283	4,4	Denmark
Естонија	2004	13992	10,4	17831	13,2	-2,8	2004	88	6,3	Estonia
Италија	2004	562599	9,7	546658	9,4	-0,3	2004	2289	4,1	Italy
Летонија	2004	20334	8,8	32024	13,8	-5,0	2004	191	9,4	Latvia
Литванија	2004	30419	8,9	41340	12,0	-3,1	2004	240	7,9	Lithuania
Мађарска	2004	95137	9,4	132492	13,1	-3,7	2004	628	6,6	Hungary
Македонија	2004	23361	11,5	17944	8,8	2,7	2004	308	13,2	Macedonia
Молдавија	2004	38272	10,6	41668	11,6	-1,0	2004	464	12,1	Moldova, Rep.
Немачка	2004	705622	8,6	818271	9,9	-1,3	2004	2918	4,1	Germany
Норвешка	2004	56951	12,4	41200	9,0	3,4	2004	185	3,2	Norway
Пољска	2004	356131	9,3	363522	9,5	-0,2	2004	2423	6,8	Poland
Португалија	2004	109298	10,4	101957	9,7	0,7	2004	413	3,8	Portugal
Румунија	2003	212459	9,8	266575	12,3	-2,5	2003	3546	16,7	Romania
Руска Федерација	2004	1502477	10,4	2295402	16,0	-5,6	2004	17339	11,5	Russian Federation
Словенија	2004	17961	9,0	18523	9,3	-0,3	2004	66	3,7	Slovenia
Република Словачка	2004	53747	10,0	51852	9,6	0,4	2004	365	6,8	Slovakia
Република Србија <sup>1)</sup>	2005	72180	9,7	106771	14,3	-4,6	2005	579	8,0	Republic of Serbia <sup>1)</sup>
Украјина	2005	426086	9,1	781961	16,6	-7,5	2005	4259	10,0	Ukraine
Финска	2004	57758	11,0	47600	9,1	1,9	2004	191	3,3	Finland
Француска	2004	767816	12,7	506800	8,4	4,3	2003	3079	4,0	France
Холандија	2004	194007	11,9	136553	8,4	3,5	2004	852	4,4	Netherlands
Хрватска	2004	40307	9,1	49756	11,2	-2,1	2004	245	6,1	Croatia
Чешка Република	2004	97664	9,6	107177	10,5	-0,9	2004	283	3,7	Czech Republic
Швајцарска	2004	73082	9,9	60180	8,1	1,8	2004	309	4,2	Switzerland
Шведска	2004	100928	11,2	90532	10,1	1,1	2004	314	3,1	Sweden
Шпанија	2004	453278	10,6	370698	8,7	1,9	2004	1569	3,5	Spain
<b>Азија</b>										<b>Asia</b>
Израел	2004	145207	21,3	38846	5,6	15,7	2004	666	4,6	Israel
Јапан	2004	1110721	8,7	1028602	8,1	0,6	2004	3122	2,8	Japan
Република Кореја	2004	476052	9,9	245771	5,1	4,8	2004	2209	4,6	Korea, Rep.
Монголија	2005	45300	17,7	16500	6,4	11,3	2005	940	20,8	Mongolia
Турска	2004	1360000	19,1	443000	6,2	12,9	2004	33456	24,6	Turkey
<b>Африка</b>										<b>Africa</b>
Египат	2003	1777418	26,1	440149	6,5	19,6	2003	38859	21,9	Egypt
Мароко	2001	541298	18,6	95612	...	...	2001	7379	...	Morocco
Тунис	2001	163300	16,9	53300	...	...	2001	...	...	Tunisia
<b>Северна и Средња Америка</b>										<b>North and Central America</b>
Канада	2005	339757	10,5	236108	7,3	3,2	2004	1775	5,3	Canada
Мексико	2003	2655894	...	472140	4,5	...	2003	33355	...	Mexico
САД	2004	4115590	14,0	2398343	8,2	5,8	2004	27838	6,8	USA
<b>Јужна Америка</b>										<b>South America</b>
Аргентина	2005	721220	18,7	293529	7,6	11,1	2005	9507	13,2	Argentina
Венецуела	2004	637799	24,4	114480	4,4	20,0	2002	7645	15,5	Venezuela
Перу	2003	373600	...	85198	...	16,8	2003	7122	...	Peru
Чиле	2004	242476	15,1	86138	5,4	9,7	2004	2034	8,4	Chile
<b>Океанија</b>										<b>Oceania</b>
Аустралија	2004	254246	12,7	132508	6,6	6,1	2004	1184	4,7	Australia
Нови Зеланд	2005	57745	14,1	27034	6,6	7,5	2005	295	5,1	New Zealand

<sup>1)</sup> Без података за Косово и Метохију.<sup>1)</sup> Without data for Kosovo and Metohia.

## 29.3. РОЂЕЊА, УМИРАЊА И БРАКОВИ (наставак)

## BIRTHS, DEATHS AND MARRIAGES (continued)

	Очекивано трајање живота <i>Expectation of life at birth</i>			Закључени бракови / <i>Marriages</i>			Разводи / <i>Divorces</i>			
	година <i>Year</i>	мушко <i>Male</i>	женско <i>Female</i>	година <i>Year</i>	број <i>Number</i>	стопа <i>Rate</i>	година <i>Year</i>	број <i>Number</i>	стопа <i>Rate</i>	
<b>Европа</b>										<b>Europe</b>
Албанија	2004	68,8	74,5	2004	20949	6,7	2004	2968	1,0	Albania
Аустрија	2004	76,4	82,2	2004	38528	4,7	2004	19590	2,4	Austria
Белгија	2004	75,5	81,4	2004	43326	4,2	2003	31355	3,0	Belgium
Белорусија	2004	62,6	74,4	2004	60265	6,1	2004	29133	3,0	Belarus
Бугарска	2004	69,2	76,1	2003	30645	3,9	2003	12000	1,5	Bulgaria
Велика Британија	2004	76,4	80,9	2003	306214	5,1	2003	166536	2,8	United Kingdom
Грчка	2004	76,7	81,7	2004	51377	4,6	2001	9500	0,9	Greece
Данска	2004	75,4	79,9	2004	37711	7,0	2004	15774	2,9	Denmark
Естонија	2004	66,3	77,6	2003	5699	4,2	2003	3973	2,9	Estonia
Италија	2004	77,7	83,6	2004	250764	4,3	2003	41835	0,7	Italy
Летонија	2004	66,0	76,3	2004	10370	4,5	2004	5271	2,3	Latvia
Литванија	2004	66,3	77,7	2004	19130	5,6	2004	10997	3,2	Lithuania
Мађарска	2004	68,7	76,9	2004	43791	4,3	2004	24633	2,4	Hungary
Македонија	2004	69,3	75,7	2004	14073	6,9	2004	1645	0,8	Macedonia
Молдавија	2004	63,7	71,0	2004	25164	7,0	2004	14918	4,1	Moldova, Rep,
Немачка	2004	76,3	81,9	2004	395992	4,8	2004	213691	2,6	Germany
Норвешка	2004	77,1	82,2	2004	22354	4,9	2004	11045	2,4	Norway
Пољска	2004	70,8	79,0	2004	191824	5,0	2004	56332	1,5	Poland
Португалија	2004	74,2	80,9	2004	49178	4,7	2004	23348	2,2	Portugal
Румунија	2004	68,2	75,5	2003	133953	6,2	2003	33073	1,5	Romania
Руска Федерација	2004	58,7	71,7	2004	979667	6,8	2004	635835	4,4	Russian Federation
Словенија	2004	72,9	80,9	2004	6558	3,3	2004	2411	1,2	Slovenia
Република Словачка	2004	70,2	78,1	2004	27885	5,2	2004	10889	2,0	Slovakia
Република Србија <sup>1)</sup>	2005	70,0	75,4	2005	38846	5,2	2005	7661	1,0	Republic of Serbia <sup>1)</sup>
Украјина	2004	61,9	73,2	2004	278225	5,9	2004	173163	3,7	Ukraine
Финска	2004	75,3	82,1	2004	29342	5,6	2004	13234	2,5	Finland
Француска	2004	76,1	83,3	2004	258600	4,3	2003	125175	2,1	France
Холандија	2004	76,9	81,5	2004	73441	4,5	2004	31098	1,9	Netherlands
Хрватска	2004	71,9	78,8	2004	22700	5,1	2004	4985	1,1	Croatia
Чешка Република	2004	72,6	79,2	2004	51447	5,0	2004	33060	3,2	Czech Republic
Швајцарска	2004	78,3	83,3	2004	39460	5,3	2004	17949	2,4	Switzerland
Шведска	2004	78,4	82,7	2004	43088	4,8	2004	20106	2,2	Sweden
Шпанија	2004	76,7	83,5	2004	215322	5,0	2003	31419	0,75	Spain
<b>Азија</b>										<b>Asia</b>
Израел	2004	77,9	82,2	2002	39718	6,0	2002	10939	1,67	Israel
Јапан	2004	78,8	85,6	2004	720417	5,6	2004	270804	2,1	Japan
Република Кореја	2004	73,3	80,2	2004	310944	6,5	2004	139365	2,9	Korea, Rep.
Монголија	2004	61,5	68,8	2004	14572	5,8	2003	884	0,35	Mongolia
Турска	2004	68,7	73,3	2004	477451	6,7	2003	50108	...	Turkey
<b>Африка</b>										<b>Africa</b>
Алжир	2004	69,4	71,8	2002	218620	...	...	...	...	Algeria
Египат	2004	65,7	69,6	2003	537092	...	2003	69867	...	Egypt
Тунис	2004	69,8	74,3	2001	61800	...	1999	8915	0,94	Tunisia
<b>Северна и Средња Америка</b>										<b>North and Central America</b>
Канада	2004	77,8	82,6	2002	146738	4,7	2003	70828	2,2	Canada
Мексико	2004	71,9	76,9	2003	584142	5,6	2003	64248	0,6	Mexico
САД	2004	75,1	80,1	2004	2279000	7,8	1998	1135000	4,2	USA
<b>Јужна Америка</b>										<b>South America</b>
Аргентина	2004	70,8	78,4	2003	129049	3,4	...	...	...	Argentina
Бразил	2004	67,0	73,6	2004	806968	...	2004	130527	...	Brazil
Венецуела	2004	71,8	77,6	2004	74103	2,8	2002	16627	...	Venezuela
Чиле	2004	74,0	80,6	2003	56659	3,6	1998	6269	0,42	Chile
<b>Океанија</b>										<b>Oceania</b>
Аустралија	2004	78,3	83,2	2003	106394	5,4	2003	53145	2,7	Australia
Нови Зеланд	2004	77,4	81,9	2003	21419	5,3	2004	10609	2,6	New Zealand

<sup>1)</sup> Без података за Косово и Метохију.<sup>1)</sup> Without data for Kosovo and Metohia.



29.4. ЗАПОСЛЕНО ОСОБЉЕ <sup>1)</sup>EMPLOYED PERSONS<sup>1)</sup>

хиљ.

thous.

	Годи- на	Укупно <i>Total</i>	Пољо- прив- реда и шумар- ство, лов и рибо- лов <i>Agric., Forest. &amp; Fishing</i>	Рудар- ство и каме- ноло- ми <i>Mining and quar- rying</i>	Пре- рађи- вачка индус- трија <i>Manu- factu- ring</i>	Елек- тро- енер- гија, плин и вода <i>Electri- city, gas and water supply</i>	Грађе- винар- ство <i>Con- struction</i>	Тро- вина и угос- титељ- ство <i>Trade and cater- ing trades</i>	Саоб- раћај и везе <i>Trans- port and com- muni- cations</i>	Финан- сијске и друге услуге <i>Finan- cial and other ser- vices</i>	Друш- твене и личне услуге <i>Social and personal services</i>	Year	
			A+B	C	D	E	F	G+H	I	J+K	L+O		
<b>Европа</b>													<b>Europe</b>
Аустрија	2005	3824	210	9	700	31	314	838	241	478	986	2005	Austria
Белгија	2005	4235	86	9	727	32	277	712	314	531	1496	2005	Belgium
Бугарска	2005	2980	265	37	729	64	191	597	214	179	702	2005	Bulgaria
Велика Британија	2005	28166	384	103	3723	176	2202	5508	1932	4396	9547	2005	United Kingdom
Грчка	2004	4331	546	15	570	39	350	1028	272	395	1048	2004	Greece
Данска	2005	2733	80	0	442	15	193	471	175	342	999	2005	Denmark
Италија	2005	22621	947	40	4825	163	1913	4476	1239	3016	5681	2005	Italy
Мађарска	2005	3902	194	15	869	65	315	740	285	356	1058	2005	Hungary
Македонија	2005	545	107	4	120	17	35	88	33	21	119	2005	Macedonia
Немачка	2005	36566	868	123	8032	315	2400	6552	1949	4829	11282	2005	Germany
Норвешка	2005	2289	75	35	265	16	159	421	152	282	881	2005	Norway
Пољска	2005	14116	2452	225	2831	228	843	2267	862	1116	3274	2005	Poland
Португалија	2005	5123	206	19	969	25	554	1049	221	379	1148	2005	Portugal
Румунија	2005	9147	2939	119	1960	190	507	1118	450	317	1542	2005	Romania
Руска Федерација	2005	68169	6935	1236	12534	1959	4575	11680	6249	5001	17967	2005	Russian Federation
Словенија	2005	947	83	5	278	10	59	152	53	85	215	2005	Slovenia
Република Србија	2005	1546	63	30	459	45	88	230	115	91	416	2005	Republic of Serbia
Финска	2005	2421	116	6	436	19	158	378	172	322	801	2005	Finland
Холандија	2005	7784	234	8	1021	44	483	1442	484	1173	2570	2005	Netherlands
Хрватска	2005	1573	272	9	284	29	128	303	103	104	335	2005	Croatia
Чешка Република	2005	4764	189	49	1296	77	459	797	360	125	1148	2005	Czech Republic
Швајцарска	2005	3974	154	...	...	...	262	712	226	673	1270	2005	Switzerland
Шведска	2005	4263	86	7	652	27	253	652	269	663	1603	2005	Sweden
Шпанија	2005	18973	101	60	3113	107	2357	4178	1117	2136	4216	2005	Spain
<b>Азија</b>													<b>Asia</b>
Јапан	2005	63560	2820	30	11690	350	5680	15290	3850	8860	14230	2005	Japan
Кина	2002	737400	324870	5580	83070	2900	38930	49690	20840	4580	206940	2002	China
Република Кореја	2005	22856	1815	17	4234	71	1814	5806	1429	2783	4732	2005	Korea, Rep.
Турска	2005	22046	6493	119	4083	79	1171	4547	1131	872	3300	2005	Turkey
<b>Африка</b>													<b>Africa</b>
Египат	2003	18119	5411	32	1977	229	1341	2452	1145	547	4985	2003	Egypt
Јужна Африка	2003	11622	1197	503	1634	86	626	2451	563	1079	3483	2003	South Africa
Мароко	2005	9913	4505	42	1154	32	705	1657	380	130	1301	2005	Morocco
<b>Америка</b>													<b>America</b>
Бразил	2004	84596	17734	325	11724	354	5354	17676	3994	5720	15111	2004	Brazil
Канада	2005	16170	440	211	2207	125	1012	3845	1154	2699	4414	2005	Canada
Колумбија	2004	17578	3683	119	2408	74	785	4400	1205	983	3841	2004	Columbia
Куба	2004	4642	982	28	573	63	237	610	278	104	1767	2004	Cuba
Мексико	2005	41321	4250	195	7001	188	3256	11895	1872	2147	6560	2005	Mexico
Перу	2005	3400	25	9	619	4	177	1157	337	285	632	2005	Peru
САД	2005	141729	2197	624	16253	1176	11197	30710	6184	24496	49566	2005	USA
<b>Океанија</b>													<b>Oceania</b>
Аустралија	2005	9957	363	92	1070	82	857	2453	640	1571	2804	2005	Australia
Нови Зеланд	2005	2073	148	4	283	8	162	463	119	301	579	2005	New Zealand

<sup>1)</sup> Подаци нису сасвим погодни за међународна поређења зато што се у извесним случајевима односе на лица која примају наднице или плате, док се у другим случајевима односе и на послодавце, лица која раде самостално и неплаћене породичне раднике. Такође је различит третман оружаних снага. Коришћена је класификација ИСИЦ, Рев. 3. У већини случајева обухваћено је становништво преко 15 година старости.

<sup>1)</sup> Data are not quite suitable for international comparisons as in some cases they relate to persons receiving salaries or wages, while in other cases they relate to employers, persons working independently and unpaid family workers. Treatment of armed forces also differs. The Classification ISIC, Rev. 3., has been used. In most cases population aged 15 and over is included.

29.5. ЗАПОСЛЕНОСТ  
хиљ.EMPLOYMENT  
thous.

	Из- вор пода- така	2003	2004	2005	Data sour- ce	
<b>Европа</b>						<b>Europe</b>
Аустрија <sup>1)</sup>	BA	3798	3744	3825	BA	Austria <sup>1)</sup>
Белгија <sup>1)2)</sup>	BA	4070	4144	4212	BA	Belgium <sup>1)2)</sup>
Белорусија	DA	4339	...	4348	DA	Belarus
Бугарска <sup>1)</sup>	BA	2834	2922	2980	BA	Bulgaria <sup>1)</sup>
Велика Британија <sup>1)</sup>	BA	27821	28010	28191	BA	United Kingdom <sup>1)</sup>
Данска <sup>1)</sup>	BA	2693	2720	2752	BA	Denmark <sup>1)</sup>
Италија <sup>1)</sup>	BA	22133	22404	22563	BA	Italy <sup>1)</sup>
Мађарска <sup>1)</sup>	BA	3922	3900	3902	BA	Hungary <sup>1)</sup>
Немачка <sup>1)</sup>	BA	36172	35463	36353	DA	Germany <sup>1)</sup>
Норвешка <sup>1)</sup>	BA	2269	2278	2289	BA	Norway <sup>1)</sup>
Пољска <sup>1)</sup>	BA	13617	13795	14116	BA	Poland <sup>1)</sup>
Португалија <sup>1)</sup>	BA	5128	5123	5123	BA	Portugal <sup>1)</sup>
Румунија <sup>1)</sup>	BA	9223	9158	...	BA	Romania <sup>1)</sup>
Руска Федерација <sup>1)</sup>	BA	66496	67134	68603	BA	Russian Federation <sup>1)</sup>
Словенија <sup>1)</sup>	BA	896	943	949	BA	Slovenia <sup>1)</sup>
Република Србија <sup>1)3)</sup>	BA	3130	2931	2733	BA	Republic of Serbia <sup>1)3)</sup>
Финска <sup>1)</sup>	BA	2385	2367	2400	BA	Finland <sup>1)</sup>
Француска <sup>1)</sup>	BA	24485	24861	25029	BA	France <sup>1)</sup>
Холандија <sup>1)</sup>	BA	7935	8106	8111	BA	Netherlands <sup>1)</sup>
Хрватска <sup>1)</sup>	BA	1536	1542	1580	BA	Croatia <sup>1)</sup>
Чешка Реп. <sup>1)</sup>	BA	4733	4707	4764	BA	Czech Rep. <sup>1)</sup>
Швајцарска <sup>1)</sup>	BA	3951	3959	3974	BA	Switzerland <sup>1)</sup>
Шведска <sup>1)2)</sup>	BA	4234	4290	4336	BA	Sweden <sup>1)2)</sup>
Шпанија	BA	16695	17971	18973	BA	Spain
<b>Азија</b>						<b>Asia</b>
Индонезија <sup>1)</sup>	BA	91000	...	...	BA	Indonesia <sup>1)</sup>
Јапан <sup>1)4)</sup>	BA	63160	63300	63560	BA	Japan <sup>1)4)</sup>
Кина	BA	744320	75825	75200	BA	China
Реп. Кореја <sup>1)4)</sup>	BA	22139	22557	22856	BA	Korea Rep. <sup>1)4)</sup>
Пакистан	BA	...	...	...	BA	Pakistan
Турска <sup>1)2)</sup>	BA	21147	21791	22046	BA	Turkey <sup>1)2)</sup>
<b>Африка</b>						<b>Africa</b>
Алжир <sup>1)</sup>	BA	6684	7798	...	BA	Algeria <sup>1)</sup>
Египат <sup>1)4)</sup>	BA	18119	18718	19341	BA	Egypt <sup>1)4)</sup>
Мароко <sup>1)</sup>	BA	9603	...	...	BA	Morocco <sup>1)</sup>
<b>Америка</b>						<b>America</b>
Аргентина	BA	8571	...	...	BA	Argentina
Бразил	BA	80163	...	...	BA	Brazil
Канада <sup>1)</sup>	BA	15746	15947	16170	BA	Canada <sup>1)</sup>
Колумбија	BA	17467	17578	...	BA	Colombia
Мексико	BA	40633	40216	40471	BA	Mexico
САД <sup>1)4)</sup>	BA	137736	139252	141727	BA	USA <sup>1)4)</sup>
<b>Океанија</b>						<b>Oceania</b>
Аустралија <sup>1)4)</sup>	BA	9459	9677	9987	BA	Australia <sup>1)4)</sup>
Нови Зеланд <sup>1)4)</sup>	BA	1921	2017	2073	BA	New Zealand <sup>1)4)</sup>

Подаци се односе на укупан број запосле-  
них радника и службеника.

Извор података:

BA - Анкета о радној снази;  
DA - Анкета бироа за запошљавање;

<sup>1)</sup> Становништво с 15 и више година.

<sup>2)</sup> Укључујући професионалну војску; без  
војника на служењу обавезног војног  
рока.

<sup>3)</sup> Укључени запослени у радњама и вла-  
стници радњи.

<sup>4)</sup> Укључујући оружане снаге.

Data refer to the total number of employed  
workers and office employees.

Data source:

BA - Labour Force Survey;  
DA - Labour - related establishment sur-  
vey;

<sup>1)</sup> Persons aged 15 years and over.

<sup>2)</sup> Including professional army; excl. com-  
pulsory military service.

<sup>3)</sup> Employed persons in shops and shop  
owners included.

<sup>4)</sup> Including armed forces.

29.6. НЕЗАПОСЛЕНОСТ  
хиљ.UNEMPLOYMENT  
thous.

	Из- вор пода- така	2003	2004	2005	Sour- ce of data	
<b>Европа</b>						<b>Europe</b>
Аустрија	BA	169	195	208	BA	Austria
Белгија	BA	364	380	390	BA	Belgium
Белорусија	FB	136	83	68	FB	Belarus
Бугарска	BA	449	400	334	BA	Bulgaria
Велика Британија	BA	1414	1361	1373	BA	United Kingdom
Данска	BA	156	160	140	BA	Denmark
Италија	BA	2096	1960	1889	BA	Italy
Мађарска	BA	245	253	302	BA	Hungary
Немачка	BA	4023	4111	4575	BA	Germany
Норвешка	BA	107	104	111	BA	Norway
Пољска	BA	3329	3230	3046	BA	Poland
Португалија	BA	342	365	422	BA	Portugal
Румунија	BA	692	800	...	BA	Romania
Руска Федерација	BA	5716	5775	5208	BA	Russian Federation
Словенија	BA	63	63	66	BA	Slovenia
Република Србија	BA	1019	6654	7198	BA	Republic of Serbia
Финска	BA	235	229	221	BA	Finland
Француска	BA	2656	2734	2717	BA	France
Холандија	BA	355	387	402	BA	Netherlands
Хрватска	BA	256	246	222	BA	Croatia
Чешка Реп.	FB	542	426	410	FB	Czech Rep.
Швајцарска	BA	170	179	184	BA	Switzerland
Шведска	BA	217	300	351	BA	Sweden
Шпанија	BA	2242	2214	1913	BA	Spain
<b>Азија</b>						<b>Asia</b>
Индонезија	BA	9530	...	...	BA	Indonesia
Јапан	BA	3500	3130	2930	BA	Japan
Кина	BA	8000	8270	...	BA	China
Кореја Реп.	BA	818	860	887	BA	Korea Rep.
Пакистан	BA	...	...	...	BA	Pakistan
Турска	BA	2493	2502	2519	BA	Turkey
<b>Африка</b>						<b>Africa</b>
Алжир	BA	2078	1672	...	BA	Algeria
Египат	BA	2241	2154	2451	BA	Egypt
Мароко	BA	1299	...	...	BA	Morocco
<b>Америка</b>						<b>America</b>
Аргентина	BA	1584	...	...	BA	Argentina
Бразил	BA	8640	...	...	BA	Brasil
Канада	BA	1289	1234	1173	BA	Canada
Колумбија	BA	2878	2767	...	BA	Colombia
Мексико	BA	883	1528	1471	BA	Mexico
САД	BA	8774	8149	7591	BA	USA
<b>Океанија</b>						<b>Oceania</b>
Аустралија	BA	607	567	537	BA	Australia
Нови Зеланд	BA	94	82	79	BA	New Zealand

Подаци се односе на лица која нису у  
радном односу и која траже запослење.

Извор података:

BA - Анкета о радној снази.

E - Званична процена.

FB - Евиденција бироа за  
запошљавање.

Data refer to unemployed persons who seek  
a job.

Data source:

BA - Labour Force Survey.

E - Official Estimates.

FB - Employment office records.

29.7. БРУТО ДОМАЋИ ПРОИЗВОД, ПО ТРЖИШНИМ ЦЕНАМА, 2005.  
(процена)GROSS DOMESTIC PRODUCT AT MARKET PRICES, 2005  
(estimates)

	Укупно, мил. USD Total, mill. USD	Просечна стопа раста, % 1990-2005 Average growth % 1990-2005	Структура употребе бруто домаћег производа, % Expenditure of gross domestic product, %				
			финална потрошња домаћин- ства Household consumption expenditure	финална потрошња државе General gov- ernment final consumption expenditure	бруто инвестиције Gross capital forma- tion	нето извоз роба и услуга External bal- ance of goods and services	
<b>Европа</b>							<b>Europe</b>
Аустрија	306065	2,3	56	18	21	4	Austria
Белгија	370815	2,0	53	23	21	2	Belgium
Босна и Херцеговина	9132	8,5	85	23	21	-29	Bosnia and Herzegovina
Бугарска	26419	-0,2	70	19	28	-16	Bulgaria
Велика Британија	2198796	2,3	65	22	17	-4	United Kingdom
Грчка	225201	2,8	69	14	24	-8	Greece
Данска	258718	2,1	49	26	21	4	Denmark
Италија	1762475	1,3	59	20	21	0	Italy
Мађарска	109239	1,5	55	23	23	-2	Hungary
Македонија	5651	0,2	78	19	21	-17	Macedonia
Немачка	2794856	1,9	59	19	17	5	Germany
Норвешка	295513	3,1	42	20	21	17	Norway
Пољска	290006	2,4	63	19	19	0	Poland
Португалија	183300	2,2	65	21	22	-9	Portugal
Руска Федерација	765968	-0,7	50	17	20	13	Russian Federation
Словенија	34030	2,4	55	20	26	0	Slovenia
Република Србија	26231	5,1 <sup>1)</sup>	70	18	33	-22	Republic of Serbia
Финска	193155	1,8	52	22	20	6	Finland
Француска	2126578	1,9	57	24	20	-1	France
Холандија	624187	2,3	49	24	19	8	Netherlands
Хрватска	36947	0,4	55	20	27	-7	Croatia
Чешка Република	122345	1,2	50	22	26	2	Czech Republic
Швајцарска	365887	1,2	60	11	22	7	Switzerland
Шведска	357685	2,1	48	27	17	8	Sweden
Шпанија	1124612	2,9	58	18	30	-5	Spain
<b>Азија</b>							<b>Asia</b>
Азербејџан	12561	1,2	42	10	42	10	Azerbaijan
Израел	129648	4,5	55	27	18	1	Israel
Индија	800783	5,9	58	11	31	-3	India
Индонезија	281276	4,7	65	8	22	5	Indonesia
Иран	216713	5,7	44	13	30	8	Iran
Јапан	4558950	1,5	57	18	23	1	Japan
Кина	1981648	9,7	38	14	43	6	China
Малезија	130770	6,4	44	13	20	23	Malaysia
Пакистан	110017	4,1	81	8	20	-8	Pakistan
Тајланд	176602	5,0	57	12	31	-1	Thailand
Турска	362614	4,2	67	13	25	-7	Turkey
Филипини	97653	3,5	70	10	15	-5	Philippines
<b>Африка</b>							<b>Africa</b>
Алжир	102257	2,6	34	12	32	24	Algeria
Гана	10393	4,5	74	15	30	-20	Ghana
Јужна Африка	238825	2,2	63	20	18	-1	South Africa
Мароко	51461	2,9	57	19	30	-6	Morocco
Мауританија	1672	4,4	92	22	44	-59	Mauritania
<b>Северна и Средња Америка</b>							<b>North and Central America</b>
Гватемала	31923	3,6	87	9	20	-16	Guatemala
Канада	1131760	2,7	55	19	22	4	Canada
Мексико	768437	3,1	68	12	22	-2	Mexico
САД	12455800	3,0	71	16	19	-5	USA
<b>Јужна Америка</b>							<b>South America</b>
Аргентина	183310	3,1	61	12	21	6	Argentina
Бразил	799413	2,1	55	20	21	5	Brazil
Венецуела	132373	2,4	46	11	22	21	Venezuela
Еквадор	33062	2,9	66	11	24	-1	Ecuador
Колумбија	121877	2,9	62	19	20	-1	Colombia
Панама	15241	4,9	62	13	18	6	Panama
Уругвај	16792	2,3	73	11	13	3	Uruguay
Чиле	111339	5,5	58	11	22	8	Chile
<b>Океанија</b>							<b>Oceania</b>
Аустралија	709446	3,2	57	18	27	-2	Australia
Нови Зеланд	109607	2,9	60	18	25	-2	New Zealand

<sup>1)</sup> Просечна стопа раста, 2000-2005.<sup>1)</sup> Average growth, 2000-2005.

29.8. ИНДЕКСИ ТРОШКОВА ЖИВОТА<sup>1)</sup>  
2000=100CONSUMER PRICE INDICES<sup>1)</sup>  
2000=100

	Укупно / Total				Исхрана / Nutrition				
	2001	2002	2003	2004	2001	2002	2003	2004	
<b>Европа</b>									<b>Europe</b>
Аустрија	102,7	104,5	105,9	108,1	103,3	105,2	107,3	109,5	Austria
Белгија	102,5	104,2	105,8	108,0	104,2	106,5	108,7	110,4	Belgium
Белорусија	161,1	229,8	295,0	348,3	156,8	217,9	267,6	320,1	Belarus
Бугарска	107,4	113,6	116,3	123,4	106,5	106,5	105,4	112,5	Bulgaria
Велика Британија	101,8	103,5	106,5	109,6	103,3	104,0	105,4	106,0	United Kingdom
Грчка	103,4	107,1	110,9	114,1	105,1	110,7	116,2	116,8	Greece
Данска	102,4	104,8	107,0	108,3	103,9	106,1	107,7	106,6	Denmark
Италија	102,8	105,4	108,2	110,5	104,1	107,9	111,3	113,7	Italy
Мађарска	109,2	115,0	120,3	128,5	113,8	119,9	123,2	131,2	Hungary
Македонија	105,5	107,4	108,7	108,2	106,9	108,8	107,3	104,0	Macedonia
Немачка	102,0	103,4	104,5	106,2	104,5	105,3	105,2	104,8	Germany
Норвешка	103,0	104,4	106,9	107,4	98,1	96,5	99,7	101,5	Norway
Пољска	105,5	107,5	108,4	112,2	105,1	104,6	103,0	108,6	Poland
Португалија	104,3	108,0	111,6	114,2	106,5	108,1	110,9	112,1	Portugal
Румунија	134,5	164,8	189,9	212,5	135,7	160,5	184,1	201,5	Romania
Руска Федерација	121,5	140,6	159,9	177,3	121,7	136,5	151,8	167,4	Russian Federation
Словачка Република	107,1	110,7	120,2	129,2	105,8	107,3	111,0	116,4	Slovakia
Словенија	108,4	116,5	123,0	127,4	109,0	117,5	123,1	124,2	Slovenia
Република Србија	193,3	225,4	247,7	275,9	192,5	203,7	205,1	229,5	Republic of Serbia
Украјина	112,0	112,8	118,7	129,4	114,4	114,4	121,5	135,1	Ukraine
Финска	102,6	104,2	105,1	105,3	104,4	107,4	108,1	108,9	Finland
Француска	101,7	103,6	105,8	108,0	105,1	107,8	110,2	110,9	France
Холандија	104,2	107,6	109,9	111,2	107,0	110,9	111,7	107,8	Netherlands
Хрватска	104,5	106,3	108,2	110,4	102,1	102,3	104,0	105,5	Croatia
Чешка Република	104,7	106,6	106,6	109,7	104,3	104,3	104,0	109,0	Czech Republic
Швајцарска	101,0	101,7	102,3	103,1	102,1	104,5	105,9	106,5	Switzerland
Шведска	102,4	104,6	106,6	107,0	102,9	106,2	106,5	106,1	Sweden
Шпанија	100,0	103,5	106,7	109,9	100,0	104,7	109,0	113,2	Spain
<b>Азија</b>									<b>Asia</b>
Индија	105,5	109,8	113,7	118,0	102,9	105,3	107,7	111,2	India
Индонезија	111,5	124,7	133,0	141,3	108,5	120,2	121,2	128,3	Indonesia
Јапан	99,3	98,4	98,1	98,1	99,4	98,6	98,4	99,3	Japan
Кина	100,7	99,9	101,1	...	100,0	99,4	102,8	...	China
Пакистан	103,2	107,4	110,5	118,7	101,8	105,9	108,6	120,2	Pakistan
Турска	154,4	223,8	280,4	310,1	150,3	224,5	290,0	316,1	Turkey
<b>Африка</b>									<b>Africa</b>
Египат	102,2	105,0	109,5	127,4	101,1	105,3	112,3	100,0	Egypt
Јужна Африка	105,7	115,4	122,1	123,8	105,4	122,0	131,9	134,9	South Africa
Мароко	100,6	103,4	104,6	106,2	99,0	103,2	104,6	106,2	Morocco
Нигерија	118,9	134,2	153,1	...	128,0	144,8	153,8	...	Nigeria
Тунис	102,0	104,8	107,6	111,5	102,0	106,1	109,7	115,1	Tunisia
<b>Северна и Средња Америка</b>									<b>North and Central America</b>
Канада	102,6	104,8	107,8	109,8	104,5	107,2	109,1	111,3	Canada
Мексико	106,4	111,7	116,8	122,3	105,4	109,6	115,1	122,9	Mexico
САД	102,8	104,5	106,9	109,7	103,2	105,0	107,3	111,0	USA
<b>Јужна Америка</b>									<b>South America</b>
Аргентина	98,9	124,5	141,3	147,5	98,1	132,0	157,3	165,1	Argentina
Бразил	106,8	115,9	132,9	141,7	106,7	117,0	140,8	146,5	Brazil
Перу	102,0	102,2	104,5	108,3	100,5	100,2	101,0	106,6	Peru
Уругвај	104,4	118,9	142,0	155,0	103,1	117,2	142,5	159,2	Uruguay
Чиле	103,6	106,1	109,1	110,3	100,8	102,9	105,8	104,4	Chile
<b>Океанија</b>									<b>Oceania</b>
Аустралија	104,4	107,6	110,5	113,1	106,5	110,4	114,4	117,1	Australia
Нови Зеланд	102,6	105,4	107,2	109,7	106,0	109,4	109,4	110,3	New Zealand

<sup>1)</sup>Због разлика у обухвату и методама коришћеним у израчунавању индекса, приказани подаци не дају подједнако веран одраз промена и нивоа цена, и њихова тачност разликује се од земље до земље.<sup>1)</sup>Due to differences in coverage and in methods applied in index calculation data do not show a true image of changes and price level. Accuracy differs from country to country.

29.9. ПОВРШИНЕ, ПРЕМА КАТЕГОРИЈАМА КОРИШЋЕЊА  
ЗЕМЉИШТА, 2003.AREAS BY CATEGORIES OF  
LAND EXPLOITATION, 2003

хиљ. ha

thous. ha

	Укупна површина <i>Total area</i>	Површина земљишта <i>Land area</i>	Пољопривредна површина <i>Agricultural area</i>		Остале површине <i>Other areas</i>	
			обрадива површина <i>Arable land</i>	сталне културе <i>Permanent crops</i>		
<b>ЦЕО СВЕТ</b>	<b>13431258</b>	<b>13067666</b>	<b>1401667</b>	<b>130423</b>	<b>11535576</b>	<b>WORLD</b>
<b>Европа</b>						<b>Europe</b>
Аустрија	8386	8273	1399	71	6803	Austria
Белгија - Луксембург	3312	3282	842	24	2416	Belgium-Luxembourg
Босна и Херцеговина	5120	5073	690	150	4233	Bosnia and Herzegovina
Бугарска	11091	11055	4424	212	6419	Bulgaria
Велика Британија	24291	24088	5652	51	18385	United Kingdom
Грчка	13196	12890	2720	1132	9038	Greece
Данска	4309	4243	2292	8	1943	Denmark
Ирска	7027	6889	1047	2	5840	Ireland
Италија	30134	29411	8172	2804	18435	Italy
Мађарска	9303	9211	4614	190	4407	Hungary
Македонија	2571	2543	566	46	1931	Macedonia
Немачка	35703	34895	11813	207	22875	Germany
Норвешка	32376	30625	873	...	29752	Norway
Пољска	31269	30435	13974	340	16121	Poland
Португалија	9198	9150	1990	715	6445	Portugal
Румунија	23839	23034	9402	519	13113	Romania
Руска Федерација	1707540	1688850	123860	1858	1543132	Russian Federation
Словачка Република	4901	4808	1450	126	3232	Slovakia
Словенија	2025	2012	173	30	1809	Slovenia
Република Србија <sup>1)</sup>	8836	7059	3318	300	3441	Republic of Serbia <sup>1)</sup>
Финска	33815	30459	2191	8	28260	Finland
Француска	55150	55010	18447	1138	35425	France
Холандија	4153	3388	905	33	2450	Netherlands
Хрватска	5654	5592	1459	127	4006	Croatia
Чешка Република	7887	7728	3076	236	4416	Czech Republic
Швајцарска	4129	3955	412	24	3519	Switzerland
Шведска	44996	41162	2694	3	38465	Sweden
Шпанија	50599	49944	13019	4929	31996	Spain
<b>Азија</b>						<b>Asia</b>
Израел	2214	2171	338	86	1747	Israel
Индија	328726	297319	161750	8150	127419	India
Индонезија	190457	181157	20500	13200	147457	Indonesia
Ирак	43832	43737	5750	340	37647	Iraq
Иран	164820	163620	14268	2280	147072	Iran, Islam. Rep. of
Јапан	37780	36450	4445	349	31656	Japan
Кина	959805	932742	143625	11650	777467	China
Монголија	156650	156650	1198	2	155450	Mongolia
Пакистан	79610	77088	21488	672	54928	Pakistan
Сирија	18518	18378	4635	815	12928	Syria
Турска	77482	76963	23805	2550	50608	Turkey
<b>Африка</b>						<b>Africa</b>
Алжир	238174	238174	7665	587	229922	Algeria
Египат	100145	99545	2858	480	96207	Egypt
Јужна Африка	122104	122104	14753	959	106392	South Africa
Конго, Дем. Реп.	234486	226705	6700	1100	218905	Congo, Dem. Rep.
Либија	175954	175954	1815	335	173804	Libya
Мароко	44655	44630	8750	970	34910	Morocco
Нигерија	92377	91077	30200	2800	58077	Nigeria
Судан	250581	237600	16233	420	220947	Sudan
Тунис	16361	15536	2774	2135	10627	Tunisia
<b>Северна и Средња Америка</b>						<b>North and Central America</b>
Канада	997061	922097	45740	140	876217	Canada
Куба	11086	10982	2668	1120	7194	Cuba
Мексико	195820	190869	24800	2500	163569	Mexico
САД	962909	915896	175209	2050	738637	USA
<b>Јужна Америка</b>						<b>South America</b>
Аргентина	278040	273669	33700	1300	238669	Argentina
Боливија	109858	108438	2900	206	105332	Bolivia
Бразил	854740	845651	58865	7600	779186	Brazil
Венецуела	91205	88205	2440	810	84955	Venezuela
Колумбија	113891	103870	2293	1557	100020	Colombia
Перу	128522	128000	3700	510	123790	Peru
Уругвај	17622	17502	1300	40	16162	Uruguay
Чиле	75663	74880	1982	318	72580	Chile
<b>Океанија</b>						<b>Oceania</b>
Аустралија	774122	768230	50304	296	717630	Australia
Нови Зеланд	27053	26799	1500	1872	23427	New Zealand

<sup>1)</sup> Подаци се односе на Републику Србију без Косова и Метохије, осим за укупну површину. Ради упоредивости података са осталим земљама, испоштоване су ФАО дефиниције обрадивих површина и сталних култура.

<sup>1)</sup> Data relate to the Republic of Serbia, without Kosovo and Metohia, except for the total area. Data on arable land and permanent crops were given according to FAO definitions, so they can be compared with same data for other countries.

29.10. ИНДЕКСИ ПОЉОПРИВРЕДНЕ ПРОИЗВОДЊЕ<sup>1)</sup>  
1999-2001=100AGRICULTURAL PRODUCTION INDICES<sup>1)</sup>  
1999-2001=100

	2003	2004	2005	
<b>ЦЕО СВЕТ</b>	<b>106,2</b>	<b>110,7</b>	<b>111,3</b>	<b>WORLD</b>
<b>Европа</b>	<b>98,2</b>	<b>104,5</b>	<b>101,2</b>	<b>Europe</b>
Аустрија	96,2	101,3	98,9	Austria
Белгија	100,0	103,2	97,0	Belgium
Босна и Херцеговина	96,4	116,0	112,4	Bosnia and Herzegovina
Бугарска	94,5	107,9	100,8	Bulgaria
Велика Британија	97,4	97,8	97,1	United Kingdom
Грчка	84,1	90,1	89,2	Greece
Данска	100,5	101,0	101,0	Denmark
Ирска	96,3	99,8	97,1	Ireland
Италија	90,5	99,9	101,2	Italy
Мађарска	94,4	109,3	110,4	Hungary
Македонија	94,9	105,9	106,2	Macedonia
Немачка	92,6	103,0	97,1	Germany
Норвешка	100,3	103,2	102,4	Norway
Пољска	103,6	109,2	101,5	Poland
Португалија	94,9	101,8	100,2	Portugal
Румунија	107,6	128,0	107,2	Romania
Руска Федерација	106,0	110,1	111,9	Russian Federation
Словенија	100,7	103,7	103,0	Slovenia
Република Србија	99,2	118,5	112,5	Republic of Serbia
Финска	101,4	104,7	109,2	Finland
Француска	94,8	101,6	97,2	France
Холандија	91,6	96,8	93,3	Netherlands
Хрватска	87,8	94,4	93,5	Croatia
Чешка Република	88,2	105,8	97,9	Czech Republic
Швајцарска	97,9	101,6	99,8	Switzerland
Шведска	99,7	100,9	100,0	Sweden
Шпанија	112,2	106,0	94,9	Spain
<b>Азија</b>	<b>109,5</b>	<b>113,5</b>	<b>115,6</b>	<b>Asia</b>
Индија	105,1	106,1	106,2	India
Индонезија	116,4	122,0	122,7	Indonesia
Јапан	95,3	96,2	96,8	Japan
Кина	112,2	118,5	122,1	China
Република Кореја	91,2	97,8	95,7	Korea, Rep. of
Малезија	113,5	120,0	126,7	Malaysia
Мианмар	118,7	122,0	124,1	Myanmar
Пакистан	104,3	112,0	115,3	Pakistan
Тајланд	110,5	104,8	105,3	Thailand
Турска	103,5	104,7	105,0	Turkey
Филипини	111,6	116,9	114,1	Philippines
Шри Ланка	103,5	99,5	106,4	Sri Lanka
<b>Африка</b>	<b>107,5</b>	<b>109,2</b>	<b>110,2</b>	<b>Africa</b>
Алжир	123,8	122,1	122,2	Algeria
Египат	110,1	114,8	116,8	Egypt
Етиопија	107,6	112,2	113,2	Ethiopia
Јужна Африка	112,2	106,0	94,9	South Africa
Мароко	126,2	131,9	118,2	Morocco
Тунис	129,4	110,7	109,9	Tunisia
<b>Северна и Средња Америка</b>	<b>101,6</b>	<b>107,4</b>	<b>106,8</b>	<b>North and Central America</b>
Канада	95,8	104,9	106,9	Canada
Куба	108,2	112,0	106,4	Cuba
Мексико	105,4	109,5	108,8	Mexico
САД	101,4	107,4	106,4	USA
<b>Јужна Америка</b>	<b>112,6</b>	<b>117,4</b>	<b>119,7</b>	<b>South America</b>
Аргентина	103,6	103,7	113,3	Argentina
Бразил	119,2	126,6	126,1	Brazil
Колумбија	108,0	114,3	115,0	Colombia
Перу	111,2	110,3	113,6	Peru
Уругвај	101,3	113,8	114,1	Uruguay
Чиле	108,5	112,5	120,0	Chile
<b>Океанија</b>	<b>99,8</b>	<b>97,7</b>	<b>98,4</b>	<b>Oceania</b>
Аустралија	95,6	91,4	92,4	Australia
Нови Зеланд	111,6	114,5	113,9	New Zealand

<sup>1)</sup> За израчунавање индекса пољопривредне производње користе се сви пољопривредни и сточарски производи, осим сточног крмног биља. Индекси ФАО се могу разликовати од националних индекса због разлика у дефиницији производње, обухвату, пондерима, извештајним периодима и методама израчунавања.

<sup>1)</sup> Agricultural production indices cover all agricultural and livestock products except fodder crops. The FAO indices may differ from those produced by the countries themselves because of differences in production concepts, coverage, weights, reference periods and methods of calculation.

## 29.11. ПРОИЗВОДЊА ПШЕНИЦЕ

## WHEAT PRODUCTION

	Површина, хиљ. ha Area, thous. ha			Принос, по ha, kg Yield, per ha, kg			Производња, хиљ. тона Production, thous. tons			
	2003	2004	2005	2003	2004	2005	2003	2004	2005	
<b>ЦЕО СВЕТ</b>	<b>207452</b>	<b>215703</b>	<b>215615</b>	<b>2705</b>	<b>2920</b>	<b>2913</b>	<b>561122</b>	<b>629873</b>	<b>628101</b>	<b>WORLD</b>
<b>Европа</b>	<b>48640</b>	<b>56978</b>	<b>58098</b>	<b>3161</b>	<b>3858</b>	<b>3583</b>	<b>153733</b>	<b>219792</b>	<b>208181</b>	<b>Europe</b>
Аустрија	272	290	289	4380	5923	5029	1191	1719	1453	Austria
Босна и Херцеговина	71	87	110	2247	3671	2273	160	319	250	Bosnia and Herzegovina
Бугарска	841	1040	1134	2383	3810	3066	2004	3961	3478	Bulgaria
Велика Британија	1837	1990	1870	7778	7775	7995	14288	15473	14950	United Kingdom
Грчка	856	852	850	2014	2421	2118	1725	2062	1800	Greece
Италија	2267	2354	2128	2748	3670	3539	6229	8639	7530	Italy
Мађарска	1114	1173	1130	2641	5121	4495	2941	6007	5079	Hungary
Македонија	104	101	107	2176	3537	3074	225	358	330	Macedonia
Немачка	2967	3112	3188	6491	8171	7396	19260	25427	23578	Germany
Пољска	2308	2311	2234	3405	4281	3830	7858	9892	8556	Poland
Румунија	1411	2292	2462	1757	3409	2854	2479	7812	7027	Romania
Руска Федерација	20006	22920	23045	1705	1981	2066	34104	45413	47608	Russian Federation
Словенија	36	32	30	3454	4534	4696	123	147	141	Slovenia
Република Србија	612	636	563	2231	4335	3563	1365	2758	2007	Republic of Serbia
Украјина	2456	5534	6570	1465	3166	2846	3599	17520	18700	Ukraine
Француска	4876	5235	5288	6250	7584	6982	30475	39705	36922	France
Хрватска	206	215	215	2958	3916	3954	609	840	850	Croatia
Чешка Република	648	863	820	4068	5842	5529	2638	5043	4536	Czech Republic
Шведска	411	403	356	5549	5980	6329	2283	2412	2250	Sweden
Шпанија	2218	2152	2243	2836	3304	1689	6290	7108	3788	Spain
<b>Азија</b>	<b>94244</b>	<b>96323</b>	<b>96178</b>	<b>2604</b>	<b>2660</b>	<b>2756</b>	<b>245366</b>	<b>256254</b>	<b>265049</b>	<b>Asia</b>
Индија	24860	26620	26300	2619	2707	2738	65100	72060	72000	India
Кина	21997	21626	22500	3932	4252	4282	86488	91952	96340	China
Турска	9100	9300	9300	2089	2258	2258	19008	21000	21000	Turkey
<b>Африка</b>	<b>9491</b>	<b>9728</b>	<b>9647</b>	<b>2303</b>	<b>2249</b>	<b>2105</b>	<b>21855</b>	<b>21879</b>	<b>20305</b>	<b>Africa</b>
Алжир	2048	1800	1800	1448	1446	1444	2965	2602	2600	Algeria
Египат	1053	1095	1255	6500	6557	6488	6845	7178	8141	Egypt
Јужна Африка	748	830	801	2068	2024	2541	1547	1680	2034	South Africa
Мароко	2989	3064	2966	1889	1808	1026	5647	5540	3043	Morocco
<b>Северна и Средња Америка</b>	<b>32575</b>	<b>30703</b>	<b>30664</b>	<b>2767</b>	<b>2850</b>	<b>2794</b>	<b>90125</b>	<b>87511</b>	<b>85665</b>	<b>North and Central America</b>
Канада	10467	9862	9831	2250	2622	2599	23552	25860	25547	Canada
Мексико	627	600	600	4389	4833	5000	2750	2900	3000	Mexico
САД	21474	20234	20226	2972	2903	2823	63814	58738	57106	USA
<b>Јужна Америка</b>	<b>9392</b>	<b>9731</b>	<b>9629</b>	<b>2512</b>	<b>2445</b>	<b>2550</b>	<b>23590</b>	<b>23790</b>	<b>24558</b>	<b>South America</b>
Аргентина	5735	5735	6069	2533	2539	2636	14530	14560	16000	Argentina
Бразил	2560	2793	2374	2404	2050	2191	6154	5726	5201	Brasilia
<b>Океанија</b>	<b>13110</b>	<b>12239</b>	<b>11398</b>	<b>2018</b>	<b>1687</b>	<b>2136</b>	<b>26453</b>	<b>20647</b>	<b>24344</b>	<b>Oceania</b>
Аустралија	13067	12200	11359	2000	1670	2119	26132	20376	24067	Australia

29.12. ПРОИЗВОДЊА КУКУРУЗА				MAIZE PRODUCTION thous. tons	29.13. ПРОИЗВОДЊА КРОМПИРА				POTATOES PRODUCTION thous. tons
хиљ. тона					хиљ. тона				
	2003	2004	2005			2003	2004	2005	
<b>ЦЕО СВЕТ</b>	<b>642712</b>	<b>724515</b>	<b>694576</b>	<b>WORLD</b>	<b>ЦЕО СВЕТ</b>	<b>315755</b>	<b>330125</b>	<b>321061</b>	<b>WORLD</b>
<b>Европа</b>	<b>69080</b>	<b>96073</b>	<b>83060</b>	<b>Europe</b>	<b>Европа</b>	<b>131006</b>	<b>141452</b>	<b>131381</b>	<b>Europe</b>
Аустрија	1452	1654	1605	Austria	Аустрија	560	693	708	Austria
Босна и Херцеговина	545	990	850	Bosnia and Herzegovina	Белгија	2522	3230	2654	Belgium
Бугарска	1161	2123	1586	Bulgaria	Белорусија	8649	9902	8185	Belarus
Грчка	2314	2451	2300	Greece	Босна и Херцеговина	302	447	447	Bosnia and Herzegovina
Италија	8702	11375	10622	Italy	Бугарска	450	573	420	Bulgaria
Мађарска	4532	8317	9000	Hungary	Велика Британија	5918	6316	6300	United Kingdom
Македонија	141	146	137	Macedonia	Данска	1412	1629	1600	Denmark
Немачка	3422	4200	3811	Germany	Италија	1610	1822	1810	Italy
Румунија	9577	14542	9965	Romania	Мађарска	582	767	607	Hungary
Руска Федерација	2122	3516	3179	Russian Federation	Македонија	175	199	220	Macedonia
Словенија	224	358	340	Slovenia	Немачка	10232	13044	11158	Germany
Република Србија	3817	6569	7085	Republic of Serbia	Пољска	13732	13999	11009	Poland
Украјина	6875	8867	7100	Ukraine	Румунија	3947	4230	3985	Romania
Француска	11991	16391	13226	France	Руска Федерација	36747	35914	36400	Russian Federation
Хрватска	1569	2200	2100	Croatia	Словенија	108	171	153	Slovenia
Шпанија	4339	4748	3951	Spain	Република Србија	679	975	969	Republic of Serbia
<b>Азија</b>	<b>167293</b>	<b>183495</b>	<b>187358</b>	<b>Asia</b>	Украјина	18453	20755	19480	Ukraine
Индија	14720	14000	14500	India	Француска	6348	7254	6347	France
Индонезија	10886	11225	12014	Indonesia	Холандија	6469	7488	6836	Netherlands
Кина	115998	130434	132645	China	Хрватска	375	330	340	Croatia
Тајланд	4178	4216	4180	Thailand	Чешка Реп.	841	993	1000	Czech Republic
Турска	2800	3000	3500	Turkey	Швајцарска	468	527	505	Switzerland
<b>Африка</b>	<b>44646</b>	<b>45014</b>	<b>47709</b>	<b>Africa</b>	Шведска	857	979	950	Sweden
Египат	6530	6728	6800	Egypt	Шпанија	2665	2745	2592	Spain
Етиопија	2800	2744	2740	Ethiopia	<b>Азија</b>	<b>126529</b>	<b>129641</b>	<b>132297</b>	<b>Asia</b>
Јужна Африка	9705	9965	11996	South Africa	Индија	25000	25000	25000	India
Нигерија	4779	4779	4779	Nigeria	Јапан	2939	2884	2900	Japan
Танзанија	2550	3230	3230	Tanzania	Кина	68139	70036	73037	China
<b>Северна и Средња Америка</b>	<b>289666</b>	<b>333707</b>	<b>312733</b>	<b>North and Central America</b>	Турска	5300	4800	4170	Turkey
Канада	9587	8836	8392	Canada	<b>Африка</b>	<b>13918</b>	<b>15118</b>	<b>15399</b>	<b>Africa</b>
Мексико	19652	22000	20500	Mexico	Алжир	1880	1800	1800	Algeria
САД	256905	299917	280228	USA	Египат	2039	2547	2500	Egypt
<b>Јужна Америка</b>	<b>71544</b>	<b>65649</b>	<b>63220</b>	<b>South America</b>	Јужна Африка	1620	1819	1909	South Africa
Аргентина	15040	15000	19500	Argentina	<b>Северна и Средња Америка</b>	<b>28571</b>	<b>28425</b>	<b>26536</b>	<b>North and Central America</b>
Бразил	48327	41806	34860	Brazil	Америка	5282	5171	4850	America
<b>Океанија</b>	<b>482</b>	<b>577</b>	<b>496</b>	<b>Oceania</b>	Канада	20766	20686	19111	Canada
Аустралија	310	395	312	Australia	САД				USA
					<b>Јужна Америка</b>	<b>13981</b>	<b>13675</b>	<b>13644</b>	<b>South America</b>
					Бразил	3089	2931	2951	Brazil
					Перу	3151	2996	3200	Peru
					<b>Океанија</b>	<b>1750</b>	<b>1814</b>	<b>1804</b>	<b>Oceania</b>
					Аустралија	1247	1310	1300	Australia

29.14. ПРОИЗВОДЊА ШЕЋЕРНЕ РЕПЕ  
хиљ. тонаSUGAR BEET PRODUCTION  
thous. tons

	2003	2004	2005	
<b>ЦЕО СВЕТ</b>	<b>229789</b>	<b>248616</b>	<b>242621</b>	<b>WORLD</b>
<b>Европа</b>	<b>161104</b>	<b>179272</b>	<b>173580</b>	<b>Europe</b>
Аустрија	2519	2935	2989	Austria
Белгија	6450	6216	5606	Belgium
Белорусија	1920	3088	3070	Belarus
Велика Британија	9168	8850	7500	United Kingdom
Данска	2857	2829	2800	Denmark
Италија	7136	8473	12000	Italy
Мађарска	1812	3130	3108	Hungary
Македонија	39	52	52	Macedonia
Немачка	23756	27159	25427	Germany
Пољска	11740	12730	10972	Poland
Руска Федерација	19384	21848	21520	Russian Federation
Словенија	202	213	227	Slovenia
Република Србија	1738	2814	3101	Republic of Serbia
Украјина	13392	16600	15621	Ukraine
Француска	29358	30554	29303	France
Холандија	6210	6292	5750	Netherlands
Хрватска	678	1000	1000	Croatia
Чешка Република	3401	3488	3190	Czech Republic
Шведска	2484	2287	2400	Sweden
Шпанија	6365	7015	6677	Spain
<b>Азија</b>	<b>31942</b>	<b>31613</b>	<b>32786</b>	<b>Asia</b>
Јапан	4161	4656	4200	Japan
Кина	6182	5860	7910	China
Турска	12623	13517	13500	Turkey
<b>Африка</b>	<b>6120</b>	<b>7421</b>	<b>7990</b>	<b>Africa</b>
Египат	2692	2861	3430	Egypt
Мароко	3429	4560	4560	Morocco
<b>Северна и Средња Америка</b>	<b>28425</b>	<b>27920</b>	<b>25444</b>	<b>North and Central America</b>
САД	27744	27176	24724	USA
<b>Јужна Америка</b>	<b>2199</b>	<b>2391</b>	<b>2820</b>	<b>South America</b>
Чиле	2178	2370	2800	Chile



29.15. УЛОВ РИБЕ  
хиљ. тонаFISH CATCHES  
thous. tons

	2001	2002	2003	
<b>Европа</b>				<b>Europe</b>
Босна и Херцеговина	2	7	9	Bosnia and Herzegovina
Бугарска	9	17	16	Bulgaria
Велика Британија	912	869	817	United Kingdom
Грчка	192	184	195	Greece
Данска	1552	1474	1068	Denmark
Исланд	1985	2133	1984	Iceland
Италија	529	454	487	Italy
Немачка	265	274	335	Germany
Норвешка	3198	3292	3132	Norway
Пољска	261	256	215	Poland
Португалија	201	211	221	Portugal
Румунија	18	16	19	Romania
Руска Федерација	3718	3334	3390	Russian Federation
Словенија	3	3	3	Slovenia
Република Србија	1	1	1	Republic of Serbia
Украјина	392	296	248	Ukraine
Финска	166	157	135	Finland
Француска	860	882	878	France
Холандија	575	518	593	Netherlands
Хрватска	29	30	28	Croatia
Шведска	319	301	293	Sweden
Шпанија	1406	1216	1210	Spain
<b>Азија</b>				<b>Asia</b>
Бангладеш	1781	1890	1998	Bangladesh
Вијетнам	2078	2210	2604	Viet Nam
Индија	5897	5924	5905	India
Индонезија	5138	5258	5672	Indonesia
Јапан	5513	5191	5456	Japan
Кина	44063	45869	47298	China
Кореја НДР	270	269	269	Korea, PDR
Република Кореја	2285	1968	2035	Korea, Rep.
Малезија	1393	1441	1454	Malaysia
Пакистан	617	612	577	Pakistan
Тајланд	3548	3464	3590	Thailand
Турска	595	628	588	Turkey
Филипини	2384	2474	2629	Philippines
<b>Африка</b>				<b>Africa</b>
Алжир	134	135	142	Algeria
Ангола	255	255	212	Angola
Египат	772	801	876	Egypt
Јужна Африка	754	771	828	South Africa
Мароко	1085	897	887	Morocco
Нигерија	477	512	506	Nigeria
Сенегал	403	376	448	Senegal
<b>Америка</b>				<b>America</b>
Аргентина	946	960	916	Argentina
Бразил	1034	1098	1087	Brazil
Венецуела	428	532	540	Venezuela
Еквадор	639	374	465	Ecuador
Канада	1194	1234	1230	Canada
Куба	82	61	68	Cuba
Мексико	1475	1524	1524	Mexico
Перу	7990	8775	6103	Peru
САД	5424	5435	5483	USA
Чиле	4363	4817	4185	Chile
<b>Океанија</b>				<b>Oceania</b>
Аустралија	227	236	249	Australia
Нови Зеланд	644	663	634	New Zealand

29.16. ПРОИЗВОДЊА МЛЕКА <sup>1)</sup>				MILK PRODUCTION <sup>1)</sup>	29.17. ПРОИЗВОДЊА КОКОШИЈИХ ЈАЈА				HEN EGGS PRODUCTION
хиљ. тона				thous. tons	хиљ. тона				thous. tons
	2003	2004	2005			2003	2004	2005	
<b>ЦЕО СВЕТ</b>	<b>518443</b>	<b>523245</b>	<b>529833</b>	<b>WORLD</b>	<b>ЦЕО СВЕТ</b>	<b>56757</b>	<b>58057</b>	<b>59251</b>	<b>WORLD</b>
<b>Европа</b>	<b>212050</b>	<b>209260</b>	<b>209679</b>	<b>Europe</b>	<b>Европа</b>	<b>9682</b>	<b>9844</b>	<b>9959</b>	<b>Europe</b>
Аустрија	3230	3559	3600	Austria	Аустрија	85	89	89	Austria
Белгија	3400	3350	3120	Belgium	Белгија	194	230	210	Belgium
Босна и Херцеговина	542	583	580	Bosnia and Herzego- vina	Босна и Херцеговина	15	16	16	Bosnia and Herzego- vina
Бугарска	1309	1345	1359	Bulgaria	Бугарска	93	97	90	Bulgaria
Велика Британија	15010	14555	14577	United Kingdom	Белика Британија	551	552	552	United Kingdom
Грчка	736	728	780	Greece	Грчка	106	107	105	Greece
Данска	4675	4569	4600	Denmark	Италија	708	705	700	Italy
Италија	11307	9969	10500	Italy	Мађарска	191	180	176	Hungary
Мађарска	2037	1950	2000	Hungary	Македонија	16	19	19	Macedonia
Македонија	192	213	215	Macedonia	Немачка	814	798	798	Germany
Немачка	28350	28124	27600	Germany	Пољска	510	514	520	Poland
Пољска	11892	11822	12400	Poland	Румунија	332	369	370	Romania
Румунија	4852	5716	5720	Romania	Руска Федерација	2033	1992	2054	Russian Federation
Руска Федерација	33085	31664	30600	Russian Federation	Словенија	18	20	20	Slovenia
Словенија	642	651	654	Slovenia	Република Србија	71	77	74	Republic of Serbia
Република Србија	1576	1579	1602	Republic of Serbia	Украјина	649	673	735	Ukraine
Украјина	13340	13458	13485	Ukraine	Француска	996	1040	1045	France
Француска	24614	24358	25282	France	Холандија	463	595	595	Netherlands
Холандија	11075	10905	10532	Netherlands	Хрватска	52	48	46	Croatia
Хрватска	663	684	728	Croatia	Чешка, Реп.	151	140	106	Czech Republic
Чешка Република	2646	2602	2661	Czech Republic	Шпанија	768	700	725	Spain
Швајцарска	3887	3917	3800	Switzerland	<b>Азија</b>	<b>33812</b>	<b>34751</b>	<b>35754</b>	<b>Asia</b>
Шведска	3206	3229	3229	Sweden	Индија	2371	2464	2492	India
Шпанија	7234	6300	6600	Spain	Индонезија	789	857	876	Indonesia
<b>Азија</b>	<b>112185</b>	<b>119351</b>	<b>122052</b>	<b>Asia</b>	Иран	629	610	610	Iran
Индија	36500	37500	38500	India	Јапан	2530	2475	2465	Japan
Јапан	8400	8333	8255	Japan	Кина	22509	23501	24348	China
Кина	17818	22929	24530	China	Кореја, Реп.	535	565	570	Korea, Rep.
Турска	9514	9609	9500	Turkey	Тајланд	554	393	384	Thailand
<b>Африка</b>	<b>21656</b>	<b>21243</b>	<b>21517</b>	<b>Africa</b>	Турска	792	770	830	Turkey
Јужна Африка	2642	2552	2552	South Africa	<b>Африка</b>	<b>2146</b>	<b>2184</b>	<b>2187</b>	<b>Africa</b>
Судан	3264	3264	3264	Sudan	Јужна Африка	328	340	340	South Africa
<b>Северна и Средња Америка</b>	<b>100754</b>	<b>100990</b>	<b>103945</b>	<b>North and Central America</b>	Нигерија	460	476	476	Nigeria
Канада	8050	8000	8100	Canada	<b>Северна и Средња Америка</b>	<b>7909</b>	<b>8020</b>	<b>8073</b>	<b>North and Central America</b>
Мексико	9784	9874	9874	Mexico	Мексико	1873	1906	1906	Mexico
САД	77289	77475	80150	USA	САД	5180	5278	5330	USA
<b>Јужна Америка</b>	<b>47301</b>	<b>47427</b>	<b>47796</b>	<b>South America</b>	<b>Јужна Америка</b>	<b>2999</b>	<b>3029</b>	<b>3043</b>	<b>South America</b>
Аргентина	8197	8100	8100	Argentina	Аргентина	303	300	300	Argentina
Бразил	23315	23320	23320	Brazil	Бразил	1550	1560	1560	Brazil
<b>Океанија</b>	<b>24498</b>	<b>24974</b>	<b>24844</b>	<b>Oceania</b>	Колумбија	449	465	470	Colombia
Аустралија	10075	10125	10150	Australia	<b>Океанија</b>	<b>210</b>	<b>229</b>	<b>234</b>	<b>Oceania</b>
Нови Зеланд	14354	14780	14625	New Zealand	Аустралија	151	168	170	Australia
					Нови Зеланд	46	48	51	New Zealand

<sup>1)</sup> Производња обухвата само кравље млеко.<sup>1)</sup> Production covers cow milk, only.

29.18. ПРОИЗВОДЊА ВУНЕ<sup>1)</sup>WOOL PRODUCTION<sup>1)</sup>

хиљ. тона

thous. tons

	2003	2004	2005	
<b>ЦЕО СВЕТ</b>	<b>2199</b>	<b>2167</b>	<b>2207</b>	<b>WORLD</b>
<b>Европа</b>	<b>265</b>	<b>260</b>	<b>264</b>	<b>Europe</b>
Бугарска	7	7	7	Bulgaria
Велика Британија	60	60	60	United Kingdom
Грчка	9	9	10	Greece
Ирска	12	12	12	Ireland
Италија	11	10	11	Italy
Мађарска	4	5	5	Hungary
Македонија	2	3	3	Macedonia
Немачка	15	15	15	Germany
Португалија	8	8	8	Portugal
Румунија	17	18	18	Romania
Руска Федерација	43	46	46	Russian Federation
Република Србија	2	2	3	Republic of Serbia
Француска	22	22	22	France
Шпанија	30	22	22	Spain
<b>Азија</b>	<b>768</b>	<b>807</b>	<b>831</b>	<b>Asia</b>
Индија	51	51	51	India
Кина	338	374	400	China
Пакистан	40	40	40	Pakistan
Турска	46	46	46	Turkey
<b>Африка</b>	<b>200</b>	<b>201</b>	<b>201</b>	<b>Africa</b>
Алжир	20	20	20	Algeria
Јужна Африка	44	44	44	South Africa
Мароко	40	40	40	Morocco
Судан	46	46	46	Sudan
<b>Северна и Средња Америка</b>	<b>23</b>	<b>23</b>	<b>23</b>	<b>North and Central America</b>
САД	17	17	17	USA
<b>Јужна Америка</b>	<b>161</b>	<b>150</b>	<b>150</b>	<b>South America</b>
Аргентина	72	60	60	Argentina
Уругвај	35	36	37	Uruguay
Чиле	15	15	14	Chile
<b>Океанија</b>	<b>781</b>	<b>726</b>	<b>739</b>	<b>Oceania</b>
Аустралија	551	509	509	Australia
Нови Зеланд	230	218	230	New Zealand

<sup>1)</sup> Производња вуне дата је на основу неправе вуне, која садржи 30-60% масноће.<sup>1)</sup> Wool production provided on the basis of greasy wool containing 30-60% of impurities.

## 29.19. ПРОИЗВОДЊА ВИНА

## PRODUCTION OF WINE

хиљ. тона

thous. tons

	2001	2002	2003	
<b>ЦЕО СВЕТ</b>	<b>26903</b>	<b>26485</b>	<b>27181</b>	<b>WORLD</b>
<b>Европа</b>	<b>18557</b>	<b>17967</b>	<b>18639</b>	<b>Europe</b>
Босна и Херцеговина	6	8	...	Bosnia and Herzegovina
Грчка	356	348	407	Greece
Италија	5229	4460	4409	Italy
Мађарска	551	356	389	Hungary
Македонија	100	45	93	Macedonia
Немачка	908	1014	829	Germany
Португалија	671	779	709	Portugal
Руска Федерација	351	343	453	Russian Federation
Словенија	50	32	30	Slovenia
Република Србија	714	602	797	Republic of Serbia
Француска	5339	5000	4735	France
Хрватска	195	210	177	Croatia
Шпанија	3094	3642	4624	Spain
<b>Азија</b>	<b>1453</b>	<b>1463</b>	<b>1563</b>	<b>Asia</b>
Турска	27	26	23	Turkey
<b>Африка</b>	<b>765</b>	<b>865</b>	<b>1042</b>	<b>Africa</b>
Алжир	42	70	82	Algeria
<b>Северна и Средња Америка</b>	<b>2500</b>	<b>2699</b>	<b>2507</b>	<b>North and Central America</b>
Канада	45	47	36	Canada
САД	2300	2540	2350	USA
<b>Јужна Америка</b>	<b>2558</b>	<b>2251</b>	<b>2355</b>	<b>South America</b>
Аргентина	1584	1270	1323	Argentina
<b>Океанија</b>	<b>1070</b>	<b>1240</b>	<b>1074</b>	<b>Oceania</b>
Аустралија	1016	1151	1019	Australia

29.20. ГОВЕДА, СВИЊЕ, ОВЦЕ И ЖИВИНА  
хиљ.CATTLE, PIGS, SHEEP AND POULTRY  
thous.

	2003	2004	2005	
<b>Говеда / Cattle</b>				
<b>ЦЕО СВЕТ</b>	<b>1349183</b>	<b>1349984</b>	<b>1355083</b>	<b>WORLD</b>
<b>Европа</b>	<b>138545</b>	<b>134417</b>	<b>131553</b>	<b>Europe</b>
Аустрија	2067	2052	2011	Austria
Белгија	2778	2739	2695	Belgium
Босна и Херцеговина	440	453	440	Bosnia and Herzegovina
Велика Британија	10517	10603	10378	United Kingdom
Данска	1724	1646	1595	Denmark
Ирска	6999	7016	7000	Ireland
Италија	6505	6305	6314	Italy
Македонија	260	255	265	Macedonia
Немачка	13732	13386	13260	Germany
Пољска	5489	5353	5483	Poland
Румунија	2878	2808	2950	Romania
Руска Федерација	26524	24935	22988	Russian Federation
Република Србија	1112	1102	1079	Republic of Serbia
Украјина	9108	7712	6953	Ukraine
Француска	19597	19320	19383	France
Холандија	3759	3767	3862	Netherlands
Хрватска	444	466	471	Croatia
Чешка Република	1474	1428	1397	Czech Republic
Шпанија	6548	6653	6700	Spain
<b>Азија</b>	<b>446554</b>	<b>451979</b>	<b>455487</b>	<b>Asia</b>
Бангладеш	24500	24500	24500	Bangladesh
Индија	187382	185500	185000	India
Кина	108274	112537	115230	China
Пакистан	23303	23800	24200	Pakistan
<b>Африка</b>	<b>235491</b>	<b>237572</b>	<b>239226</b>	<b>Africa</b>
Етиопија	39000	38103	38500	Ethiopia
Судан	38325	38325	38325	Sudan
<b>Северна и Средња Америка</b>	<b>161923</b>	<b>161983</b>	<b>163747</b>	<b>North and Central America</b>
Канада	13488	14653	15083	Canada
Мексико	31477	31477	31477	Mexico
САД	96100	94888	95848	USA
<b>Јужна Америка</b>	<b>329621</b>	<b>326188</b>	<b>327024</b>	<b>South America</b>
Аргентина	50869	50768	50768	Argentina
Бразил	195552	192000	192000	Brazil
Колумбија	24800	24950	25000	Colombia
<b>Океанија</b>	<b>37048</b>	<b>37844</b>	<b>38046</b>	<b>Oceania</b>
Аустралија	26664	27500	27900	Australia
<b>Свиње / Pigs</b>				
<b>ЦЕО СВЕТ</b>	<b>941596</b>	<b>945080</b>	<b>960305</b>	<b>WORLD</b>
<b>Европа</b>	<b>197522</b>	<b>193942</b>	<b>190593</b>	<b>Europe</b>
Аустрија	3305	3245	3125	Austria
Белгија	6539	6355	6332	Belgium
Босна и Херцеговина	500	595	600	Bosnia and Herzegovina
Велика Британија	5047	5161	4851	United Kingdom
Данска	12949	13233	13275	Denmark
Италија	9157	8972	9272	Italy
Мађарска	5082	4913	4059	Hungary
Македонија	179	158	200	Macedonia
Немачка	26251	26495	26236	Germany
Пољска	18605	16988	18112	Poland
Румунија	5058	6495	6500	Romania
Руска Федерација	17337	15980	13413	Russian Federation
Словенија	656	621	534	Slovenia
Република Србија	3634	3439	3165	Republic of Serbia
Украјина	9204	7322	6466	Ukraine
Француска	15139	15004	15000	France
Холандија	11169	11153	11153	Netherlands
Хрватска	1347	1489	1205	Croatia
Чешка Република	3363	3127	2877	Czech Republic
Шпанија	24056	24895	25250	Spain
<b>Азија</b>	<b>571750</b>	<b>576767</b>	<b>593616</b>	<b>Asia</b>
Индија	14142	14300	14300	India
Јапан	9725	9724	9600	Japan
Кина	469809	472896	488810	China
<b>Африка</b>	<b>22429</b>	<b>22559</b>	<b>23423</b>	<b>Africa</b>
Нигерија	6356	6611	6650	Nigeria
<b>Северна и Средња Америка</b>	<b>94020</b>	<b>95052</b>	<b>95373</b>	<b>North and Central America</b>
Мексико	14625	14625	14625	Mexico
САД	59554	60444	60645	USA
<b>Јужна Америка</b>	<b>50351</b>	<b>51430</b>	<b>51911</b>	<b>South America</b>
Аргентина	1500	1490	1490	Argentina
Бразил	32305	33000	33000	Brazil
<b>Океанија</b>	<b>5524</b>	<b>5329</b>	<b>5390</b>	<b>Oceania</b>
Аустралија	2658	2548	2556	Australia

## 29.20. ГОВЕДА, СВИЊЕ, ОВЦЕ И ЖИВИНА (наставак)

## CATTLE, PIGS, SHEEP AND POULTRY (continued)

	2003	2004	2005	
<b>Овце, хил. / Sheep, thous.</b>				
<b>ЦЕО СВЕТ</b>	<b>1040577</b>	<b>1061893</b>	<b>1081099</b>	<b>WORLD</b>
<b>Европа</b>	<b>137172</b>	<b>137541</b>	<b>137351</b>	<b>Europe</b>
Босна и Херцеговина	800	891	900	Bosnia and Herzegovina
Бугарска	1728	1599	1693	Bulgaria
Велика Британија	35846	35890	35253	United Kingdom
Грчка	8932	9042	9000	Greece
Ирска	4829	4850	4557	Ireland
Италија	7951	8106	8200	Italy
Мађарска	1103	1296	1397	Hungary
Македонија	1239	1432	1200	Macedonia
Немачка	2658	2125	2138	Germany
Норвешка	2422	2416	2417	Norway
Португалија	5500	5500	5500	Portugal
Румунија	7312	7425	7430	Romania
Руска Федерација	13728	14669	15494	Russian Federation
Словенија	107	106	94	Slovenia
Република Србија	1516	1586	1576	Republic of Serbia
Француска	9256	9151	9113	France
Холандија	1185	1236	1236	Netherlands
Хрватска	587	722	796	Croatia
Шпанија	23486	22672	22500	Spain
<b>Азија</b>	<b>424547</b>	<b>440649</b>	<b>457926</b>	<b>Asia</b>
Индија	61789	62500	62500	India
Иран	53900	54000	54000	Iran, Islam. Rep. of
Кина	143793	157330	170882	China
Турска	25174	25431	25201	Turkey
<b>Африка</b>	<b>251260</b>	<b>254481</b>	<b>253619</b>	<b>Africa</b>
Јужна Африка	25820	25360	25316	South Africa
Судан	48000	48000	48000	Sudan
<b>Северна и Средња Америка</b>	<b>17444</b>	<b>17089</b>	<b>17303</b>	<b>North and Central America</b>
Куба	2580	2410	2600	Cuba
Мексико	6820	6820	6820	Mexico
САД	6321	6105	6135	USA
<b>Јужна Америка</b>	<b>69587</b>	<b>68863</b>	<b>68884</b>	<b>South America</b>
Аргентина	12450	12450	12450	Argentina
Бразил	14557	14182	14128	Brazil
Перу	13995	14050	14000	Peru
<b>Океанија</b>	<b>140568</b>	<b>143270</b>	<b>146015</b>	<b>Oceania</b>
Аустралија	101000	104000	106000	Australia
Нови Зеланд	39552	39255	40000	New Zealand
<b>Живина, мил. / Poultry, millions</b>				
<b>ЦЕО СВЕТ</b>	<b>15858</b>	<b>16406</b>	<b>16740</b>	<b>World</b>
<b>Европа</b>	<b>1821</b>	<b>1824</b>	<b>1840</b>	<b>Europe</b>
Белгија	32	36	34	Belgium
Бугарска	19	17	18	Bulgaria
Велика Британија	157	158	157	United Kingdom
Италија	100	100	100	Italy
Немачка	110	110	112	Germany
Румунија	77	87	88	Romania
Руска Федерација	337	328	329	Russian Federation
Република Србија	18	16	17	Republic of Serbia
Украјина	124	121	130	Ukraine
Француска	201	205	215	France
Холандија	79	86	86	Netherlands
Чешка Република	12	14	12	Czech Republic
Шпанија	128	129	130	Spain
<b>Азија</b>	<b>8192</b>	<b>8458</b>	<b>8783</b>	<b>Asia</b>
Индија	409	425	430	India
Индонезија	1204	1149	1249	Indonesia
Јапан	284	284	283	Japan
Кина	3981	4215	4360	China
Турска	246	278	297	Turkey
<b>Африка</b>	<b>1357</b>	<b>1368</b>	<b>1361</b>	<b>Africa</b>
Јужна Африка	144	145	121	South Africa
<b>Северна и Средња Америка</b>	<b>2732</b>	<b>2803</b>	<b>2787</b>	<b>North and Central America</b>
Канада	160	160	160	Canada
Мексико	414	425	425	Mexico
САД	1920	1970	1950	USA
<b>Јужна Америка</b>	<b>1643</b>	<b>1839</b>	<b>1854</b>	<b>South America</b>
Бразил	921	1100	1100	Brazil
Еквадор	102	103	104	Ecuador
<b>Океанија</b>	<b>113</b>	<b>114</b>	<b>116</b>	<b>Oceania</b>
Аустралија	84	83	85	Australia

**29.21. ПРОИЗВОДЊА МЕСА**  
**хиљ. тона**
**MEAT PRODUCTION**  
**thous. tons**

	2003	2004	2005	
<b>Укупна производња меса / Total production of meat</b>				
<b>ЦЕО СВЕТ</b>	<b>253688</b>	<b>260098</b>	<b>265106</b>	<b>WORLD</b>
<b>Европа</b>	<b>53028</b>	<b>52650</b>	<b>52912</b>	<b>Europe</b>
Аустрија	998	987	991	Austria
Белгија	1740	1821	1865	Belgium
Босна и Херцеговина	32	35	37	Bosnia and Herzegovina
Велика Британија	3271	3270	3343	United Kingdom
Данска	2114	2158	2148	Denmark
Италија	4020	4079	4099	Italy
Мађарска	1200	1047	1034	Hungary
Македонија	28	28	32	Macedonia
Немачка	6602	6798	6884	Germany
Пољска	3472	3271	3235	Poland
Румунија	1147	779	781	Romania
Руска Федерација	4945	4981	4885	Russian Federation
Словенија	184	180	181	Slovenia
Република Србија	430	420	431	Republic of Serbia
Украјина	1725	1595	1580	Ukraine
Француска	6408	6255	6179	France
Холандија	2223	2350	2350	Netherlands
Хрватска	147	149	121	Croatia
Чешка Република	771	750	715	Czech Republic
Шпанија	5479	5531	5736	Spain
<b>Азија</b>	<b>104371</b>	<b>108164</b>	<b>111835</b>	<b>Asia</b>
Индија	5941	6032	6297	India
Јапан	3019	3028	3000	Japan
Кина	71155	74306	77564	China
<b>Африка</b>	<b>11853</b>	<b>12070</b>	<b>12110</b>	<b>Africa</b>
Јужна Африка	1848	1887	1888	South Africa
<b>Северна и Средња Америка</b>	<b>49916</b>	<b>50536</b>	<b>51321</b>	<b>North and Central America</b>
Канада	4217	4592	4680	Canada
Мексико	4870	5040	5040	Mexico
САД	38911	38891	39556	USA
<b>Јужна Америка</b>	<b>28800</b>	<b>31027</b>	<b>31088</b>	<b>South America</b>
Аргентина	3762	4175	4175	Argentina
Бразил	18388	19919	19919	Brazil
<b>Океанија</b>	<b>5719</b>	<b>5650</b>	<b>5841</b>	<b>Oceania</b>
Аустралија	3852	3769	3946	Australia
<b>Говеђе и телеће месо / Beef and veal</b>				
<b>ЦЕО СВЕТ</b>	<b>58512</b>	<b>59714</b>	<b>60239</b>	<b>WORLD</b>
<b>Европа</b>	<b>11668</b>	<b>11546</b>	<b>11399</b>	<b>Europe</b>
Белгија	275	281	280	Belgium
Босна и Херцеговина	13	14	14	Bosnia and Herzegovina
Велика Британија	699	712	747	United Kingdom
Италија	1127	1148	1180	Italy
Македонија	9	9	10	Macedonia
Немачка	1226	1258	1145	Germany
Пољска	317	311	304	Poland
Руска Федерација	1990	1951	1915	Russian Federation
Словенија	52	47	46	Slovenia
Република Србија	95	93	90	Republic of Serbia
Украјина	723	614	556	Ukraine
Француска	1632	1565	1529	France
Холандија	365	388	388	Netherlands
Хрватска	28	32	25	Croatia
Шпанија	706	702	715	Spain
<b>Азија</b>	<b>12228</b>	<b>12884</b>	<b>13264</b>	<b>Asia</b>
Индија	1473	1483	1494	India
Јапан	496	513	500	Japan
Кина	6019	6449	6800	China
<b>Африка</b>	<b>4223</b>	<b>4313</b>	<b>4314</b>	<b>Africa</b>
Јужна Африка	635	655	643	South Africa
<b>Северна и Средња Америка</b>	<b>15296</b>	<b>14873</b>	<b>14972</b>	<b>North and Central America</b>
Канада	1190	1496	1530	Canada
Мексико	1504	1543	1543	Mexico
САД	12039	11261	11310	USA
<b>Јужна Америка</b>	<b>12344</b>	<b>13357</b>	<b>13421</b>	<b>South America</b>
Аргентина	2658	3024	3024	Argentina
Бразил	7230	7774	7774	Brazil
<b>Океанија</b>	<b>2754</b>	<b>2740</b>	<b>2868</b>	<b>Oceania</b>
Аустралија	2073	2033	2162	Australia

29.21. ПРОИЗВОДЊА МЕСА (наставак)  
хиљ. тонаMEAT PRODUCTION (continued)  
thous. tons

	2003	2004	2005	
<b>Свињско месо / Pig meat</b>				
<b>ЦЕО СВЕТ</b>	<b>98473</b>	<b>100483</b>	<b>102523</b>	<b>WORLD</b>
<b>Европа</b>	<b>26053</b>	<b>25440</b>	<b>25627</b>	<b>Europe</b>
Аустрија	663	654	654	Austria
Белгија	1026	1057	1100	Belgium
Босна и Херцеговина	8	8	8	Bosnia and Herzegovina
Велика Британија	687	679	704	United Kingdom
Данска	1762	1810	1800	Denmark
Италија	1590	1589	1550	Italy
Мађарска	631	510	483	Hungary
Македонија	10	9	10	Macedonia
Немачка	4239	4323	4505	Germany
Пољска	2209	1956	1923	Poland
Румунија	533	374	375	Romania
Руска Федерација	1706	1644	1610	Russian Federation
Словенија	64	71	70	Slovenia
Република Србија	258	242	253	Republic of Serbia
Француска	2339	2293	2257	France
Холандија	1253	1299	1299	Netherlands
Хрватска	62	61	49	Croatia
Чешка Република	411	388	352	Czech Republic
Шпанија	3190	3176	3310	Spain
<b>Азија</b>	<b>54511</b>	<b>56675</b>	<b>58439</b>	<b>Asia</b>
Јапан	1274	1263	1250	Japan
Кина	46233	48118	50095	China
<b>Африка</b>	<b>785</b>	<b>810</b>	<b>809</b>	<b>Africa</b>
Нигерија	200	208	208	Nigeria
<b>Северна и Средња Америка</b>	<b>12300</b>	<b>12639</b>	<b>12751</b>	<b>North and Central America</b>
Канада	1882	1936	1960	Canada
САД	9056	9312	9402	USA
<b>Јужна Америка</b>	<b>4269</b>	<b>4378</b>	<b>4372</b>	<b>South America</b>
Бразил	3059	3110	3110	Brazil
Чиле	365	364	399	Chile
<b>Океанија</b>	<b>555</b>	<b>541</b>	<b>526</b>	<b>Oceania</b>
Аустралија	420	406	388	Australia
Нови Зеланд	48	52	52	New Zealand
<b>Живинско месо / Poultry meat</b>				
<b>ЦЕО СВЕТ</b>	<b>76636</b>	<b>79165</b>	<b>81005</b>	<b>WORLD</b>
<b>Европа</b>	<b>12749</b>	<b>13071</b>	<b>13285</b>	<b>Europe</b>
Белгија	431	475	477	Belgium
Босна и Херцеговина	8	11	12	Bosnia and Herzegovina
Велика Британија	1569	1556	1573	United Kingdom
Италија	948	983	1000	Italy
Мађарска	492	469	480	Hungary
Македонија	4	3	4	Macedonia
Немачка	964	1038	1054	Germany
Пољска	922	979	985	Poland
Румунија	344	154	154	Romania
Руска Федерација	1030	1152	1130	Russian Federation
Словенија	67	60	64	Slovenia
Република Србија	59	65	67	Republic of Serbia
Француска	2015	1976	1971	France
Холандија	589	646	646	Netherlands
Хрватска	50	51	41	Croatia
Чешка Република	215	224	236	Czech Republic
Шпанија	1209	1289	1341	Spain
<b>Азија</b>	<b>26189</b>	<b>26539</b>	<b>27533</b>	<b>Asia</b>
Индија	1662	1715	1965	India
Јапан	1239	1242	1240	Japan
Кина	13870	14188	14675	China
Тајланд	1300	964	1036	Thailand
<b>Африка</b>	<b>3382</b>	<b>3427</b>	<b>3448</b>	<b>Africa</b>
Јужна Африка	905	912	925	South Africa
<b>Северна и Средња Америка</b>	<b>21766</b>	<b>22471</b>	<b>23049</b>	<b>North and Central America</b>
Канада	1110	1123	1154	Canada
Мексико	2163	2272	2272	Mexico
САД	17504	18008	18538	USA
<b>Јужна Америка</b>	<b>11663</b>	<b>12754</b>	<b>12754</b>	<b>South America</b>
Аргентина	781	828	828	Argentina
Бразил	7967	8895	8895	Brazil
<b>Океанија</b>	<b>886</b>	<b>903</b>	<b>935</b>	<b>Oceania</b>
Аустралија	727	732	774	Australia
Нови Зеланд	138	149	139	New Zealand

29.22. ИНДЕКСИ ИНДУСТРИЈСКЕ ПРОИЗВОДЊЕ  
2000 = 100INDICES OF INDUSTRIAL PRODUCTION  
2000 = 100

	2003	2004	2005	
<b>Европа</b>				<b>Europe</b>
Аустрија	106,0	112,6	117,3	Austria
Белгија	101,7	105,2	104,8	Belgium
Велика Британија	96,3	97,1	95,3	United Kingdom
Грчка	99,3	100,5	99,4	Greece
Данска	103,2	103,2	104,9	Denmark
Ирска	123,5	123,9	127,6	Ireland
Италија	96,9	97,8	96,0	Italy
Литванија	138,8	153,9	164,8	Lithuania
Луксембург	109,8	114,1	114,8	Luxembourg
Мађарска	114,4	122,9	132,0	Hungary
Немачка	99,5	102,5	106,0	Germany
Норвешка	95,3	97,5	96,7	Norway
Пољска	110,7	124,8	129,9	Poland
Португалија	102,7	100,0	100,3	Portugal
Румунија	117,2	122,3	124,9	Romania
Словачка Република	119,3	124,2	129,0	Slovakia
Словенија	106,9	112,8	116,5	Slovenia
Република Србија	99,2	106,8	107,3	Republic of Serbia
Украјина	139,6	156,1	160,5	Ukraine
Финска	103,4	109,0	109,1	Finland
Француска	99,6	102,1	102,3	France
Холандија	100,1	102,6	101,4	Netherlands
Хрватска	116,3	120,6	126,7	Croatia
Чешка Република	114,7	125,7	134,0	Czech Republic
Швајцарска	94,2	98,4	101,0	Switzerland
Шведска	100,2	105,5	108,3	Sweden
Шпанија	100,5	102,3	102,4	Spain
<b>Азија</b>				<b>Asia</b>
Бангладеш	119,5	128,0	138,3	Bangladesh
Израел	93,0	99,4	103,2	Israel
Индија	116,2	126,0	136,2	India
Индонезија	109,6	84,0	115,2	Indonesia
Јапан	95,4	100,5	101,7	Japan
Република Кореја	114,5	126,2	134,1	Korea, Democratic Republic of
Малезија	109,6	122,5	127,5	Malaysia
Пакистан	132,7	152,6	172,0	Pakistan
Тајланд	123,7	133,9	139,0	Thailand
Турска	108,7	119,2	125,7	Turkey
<b>Африка</b>				<b>Africa</b>
Алжир	102,1	102,5	104,1	Algeria
Јужна Африка	106,1	111,2	113,5	South Africa
Мароко	114,3	119,3	127,7	Morocco
Тунис	105,7	110,0	110,9	Tunisia
<b>Северна и Средња Америка</b>				<b>North and Central America</b>
Канада	98,5	100,4	101,7	Canada
Мексико	96,3	100,3	101,9	Mexico
САД	97,6	100,0	103,2	USA
<b>Јужна Америка</b>				<b>South America</b>
Аргентина	94,2	107,4	117,0	Argentina
Боливија	101,5	101,6	108,1	Bolivia
Бразил	104,4	113,2	116,6	Brazil
Колумбија	103,2	110,8	114,9	Colombia
Перу	109,5	115,2	122,5	Peru
Чиле	108,3	117,6	122,6	Chile
<b>Океанија</b>				<b>Oceania</b>
Аустралија	108,7	108,5	109,1	Australia
Нови Зеланд	111,2	110,7	112,8	New Zealand



29.23. ЕЛЕКТРОЕНЕРГИЈА  
млн. kWhELECTRICITY  
mill. kWh

	2002	2003	2004	
<b>Европа</b>				<b>Europe</b>
Аустрија	62 488	60 100	64 125	Austria
Белгија	82 069	84 630	85 643	Belgium
Бугарска	42 679	42 600	41 621	Bulgaria
Велика Британија	387 364	398 671	395 853	United Kingdom
Грчка	54 608	58 478	59 344	Greece
Данска	39 317	46 264	40 477	Denmark
Ирска	25 170	25 235	25 627	Ireland
Исланд	8 416	8 500	8 623	Iceland
Италија	*285 276	293 884	303 347	Italy
Мађарска	36 156	34 145	33 708	Hungary
Немачка	571 645	599 470	616 785	Germany
Норвешка	130 705	107 405	110 598	Norway
Пољска	144 126	151 631	154 159	Poland
Португалија	46 107	46 852	45 105	Portugal
Румунија	54 735	55 140	56 503	Romania
Руска Федерација	891 285	916 286	931 865	Russian Federation
Република Србија	31 550	32 259	33 844	Republic of Serbia
Украјина	173 734	180 354	182 157	Ukraine
Финска	74 901	84 230	85 817	Finland
Холандија	96 066	96 763	100 770	Netherlands
Хрватска	12 286	12 690	13 295	Croatia
Чешка Република	76 348	83 227	84 333	Czech Rep.
Швајцарска	66 893	67 166	65 299	Switzerland
Шведска	146 733	135 435	151 727	Sweden
Шпанија	244 963	260 727	280 007	Spain
<b>Азија</b>				<b>Asia</b>
Индија	596 543	633 275	665 873	India
Јапан	1 064 101	1 051 104	1 080 124	Japan
Малезија	74 196	78 427	82 282	Malaysia
Сирија	28 013	29 534	32 077	Syrian Arab Rep.
<b>Африка</b>				<b>Africa</b>
Јужна Африка	220 688	237 127	247 777	South Africa
Тунис	11 281	11 829	13 067	Tunisia
<b>Северна и Средња Америка</b>				<b>North and Central America</b>
Канада	601 135	589 967	598 514	Canada
Мексико	214 628	217 867	224 077	Mexico
Панама	5 293	5 576	5 860	Panama
САД	4 050 864	4 081 468	4 174 481	USA
<b>Јужна Америка</b>				<b>South America</b>
Аргентина	85 055	92 609	100 260	Argentina
Бразил	345 671	364 339	387 451	Brazil
Перу	21 981	22 925	25 547	Peru
Чиле	45 483	48 780	51 984	Chile
<b>Океанија</b>				<b>Oceania</b>
Аустралија	226 320	228 045	239 497	Australia
Нови Зеланд	40 346	40 441	41 813	New Zealand

\* Процена Статистичког одељења Секретаријата Уједињених нација.

\* Estimate by the Statistics Division of the United Nations Secretariat.

29.24. ХИДРОЕНЕРГИЈА  
мил. kWhHYDROELECTRIC POWER  
mill. kWh

	2002	2003	2004			2002	2003	2004	
<b>ЦЕО СВЕТ</b>	<b>2 715 969</b>	<b>2 718 633</b>	<b>2 889 884</b>	<b>WORLD</b>	Чешка, Реп.	2 845	1 794	2 562	Czech Rep.
<b>Европа</b>	<b>729 132</b>	<b>682 234</b>	<b>730 182</b>	<b>Europe</b>	Швајцарска и				Switzerland and
Аустрија	42 004	35 292	38 966	Austria	Лихтенштајн	26 924	36 865	35 468	Liechtenstein
Белгија	1 490	1 316	1 607	Belgium	Шведска	66 395	53 598	60 178	Sweden
Бугарска	2 704	3 301	3 363	Bulgaria	Шпанија	26 270	43 897	34 439	Spain
Велика Британија	7 439	5 962	7 579	United Kingdom	<b>Азија</b>	<b>646 055</b>	<b>680 398</b>	<b>771 173</b>	<b>Asia</b>
Грчка	3 493	5 364	5 239	Greece	Индија	64 104	75 340	84 723	India
Ирска	1 294	986	1 014	Ireland	Јапан	91 801	104 137	103 147	Japan
Исланд	6 977	7 088	7 134	Iceland	Кина	287 974	283 680	350 627	China
Италија и Сан				Italy and San	Кореја, Реп.	5 311	6 887	5 861	Korea, Rep.
Марино	54 287	44 277	49 908	Marino	Турска	33 684	35 330	46 084	Turkey
Мађарска	194	171	205	Hungary	<b>Африка</b>	<b>88 202</b>	<b>84 697</b>	<b>89 435</b>	<b>Africa</b>
Немачка	27 864	24 440	27 874	Germany	Јужна Африка	5 993	5 333	6 422	South Africa
Норвешка	129 837	106 216	109 287	Norway	<b>Северна и Сре-</b>				<b>North and</b>
Пољска	3 906	3 293	3 691	Poland	<b>дња Америка</b>	<b>684 004</b>	<b>680 940</b>	<b>683 742</b>	<b>Central America</b>
Португалија	8 257	16 054	10 147	Portugal	Канада	350 665	337 556	341 063	Canada
Румунија	16 046	13 259	16 513	Romania	Мексико	24 951	19 880	25 206	Mexico
Руска Федерација	164 190	157 720	177 783	Russian Federation	САД	291 755	305 724	297 894	USA
Словачка Реп.	5 483	3 672	4 207	Slovakia	<b>Јужна Америка</b>	<b>525 498</b>	<b>548 591</b>	<b>570 007</b>	<b>South America</b>
Словенија	3 404	3 156	4 102	Slovenia	Аргентина	35 888	33 841	30 525	Argentina
Република				Republic of	Бразил	286 092	305 616	320 797	Brasil
Србија	10 531	9 211	11 123	Serbia	<b>Океанија</b>	<b>43 079</b>	<b>41 772</b>	<b>45 346</b>	<b>Oceania</b>
Украјина	9 789	9 390	11 888	Ukraine	Аустралија	16 032	16 248	16 480	Australia
Финска	10 776	9 591	15 070	Finland	Нови Зеланд	25 229	23 699	27 021	New Zealand
Француска и				France and					
Монако	65 920	64 338	64 903	Monaco					
Холандија	110	72	95	Netherlands					
Хрватска	5 432	4 936	7 051	Croatia					

29.25. ПРОИЗВОДЊА ЧВРСТИХ ГОРИВА<sup>1)</sup>  
хиљ. тонаSOLID FUELS PRODUCTION<sup>1)</sup>  
thous. tons

	2002	2003	2004	
Аустралија	247 686	247 909	258 712	Australia
Велика Британија <sup>2)</sup>	25 812	24 340	21 601	United Kingdom <sup>2)</sup>
Индија	291 354	308 544	327 029	India
Индонезија	103 060	109 321	119 700	Indonesia
Јапан <sup>3)</sup>	0	0	0	Japan <sup>3)</sup>
Јужна Африка	174 137	180 974	184 127	South Africa
Канада <sup>4)</sup>	47 027	43 414	46 603	Canada <sup>4)</sup>
Кина <sup>5)</sup>	1 038 246	1 228 770	1 421 661	China <sup>5)</sup>
Република Кореја	2 133	2 120	2 051	Korea, Rep.
Мароко	0	...	...	Morocco
Мексико	4 776	4 205	4 348	Mexico
Немачка	81 273	80 048	81 260	Germany
Пољска	101 498	101 618	100 361	Poland
Румунија <sup>2)</sup>	7 525	8 178	7 860	Romania <sup>2)</sup>
Руска Федерација	142 453	153 701	156 451	Russian Federation
САД <sup>6)</sup>	659 649	640 071	664 170	USA <sup>6)</sup>
Република Србија <sup>7)</sup>	31 622	33 356	34 786	Republic of Serbia <sup>7)</sup>
Турска	16 896	15 185	14 491	Turkey
Француска	1 867	2 076	808	France
Чешка Република	32 986	32 885	33 749	Czech Republic
Шпанија	10 270	9 729	9 474	Spain

<sup>1)</sup> Подаци се односе на сав антрацит и битуменски угаљ, без шљаке, лигнита и мрког угля, ако није другачије назначено.<sup>2)</sup> Укључујући шљаку.<sup>3)</sup> Укључујући мрки угаљ (Јапан: око 7% од укупне производње).<sup>4)</sup> Битуменски угаљ. Подбитуменски угаљ обухваћен је подацима о лигниту.<sup>5)</sup> Укључујући лигнит и отпад.<sup>6)</sup> Укључујући лигнит.<sup>7)</sup> Укључујући камени и мрки угаљ и лигнит.<sup>1)</sup> Data refer to all grades of anthracite and bituminous coal, but exclude recovered slurries, lignite and brown coal, except when otherwise stated.<sup>2)</sup> Including slurries.<sup>3)</sup> Including brown coal (Japan: about 7% of total production).<sup>4)</sup> Bituminous coal. Sub-bituminous coal is included in data for lignite.<sup>5)</sup> Including lignite and waste.<sup>6)</sup> Including lignite.<sup>7)</sup> Including hard and brown coal and lignite.

## 29.26. ПРОИЗВОДЊА ЛИГНИТА

## LIGNITE PRODUCTION

хиљ. тона

thous. tons

	2002	2003	2004	
Бугарска	25 924	27 748	26 452	Bulgaria
Канада	36 893	35 573	36 736	Canada
Мађарска	13 027	13 301	11 242	Hungary
Немачка	181 778	179 085	181 926	Germany
Пољска	58 210	60 920	61 198	Poland
Румунија	30 401	33 053	31 792	Romania
Руска Федерација	77 434	82 944	72 586	Russian Federation
Република Србија	31 186	32 925	34 362	Republic of Serbia
Француска	148	9	0	France
Чешка Република	48 889	50 261	48 497	Czech Republic

29.27. ПРОИЗВОДЊА СИРОВЕ НАФТЕ<sup>1)</sup>CRUDE PETROLEUM PRODUCTION<sup>1)</sup>

хиљ. тона

thous. tons

	2002	2003	2004	
Аргентина	38 907	38 125	35 551	Argentina
Аустралија <sup>2)</sup>	28 849	26 628	25 800	Australia <sup>2)</sup>
Аустрија	948	919	971	Austria
Венецуела	140 288	134 705	148 540	Venezuela
Египат	34 473	35 954	34 909	Egypt
Индонезија	55 586	56 860	54 605	Indonesia
Ирак	99 112	65 270	98 127	Iraq
Иран	168 595	187 814	195 698	Iran
Италија	5 535	5 570	5 445	Italy
Кувајт	93 520	106 782	117 957	Kuwait
Либијска Ар. Џамахирија	60 584	68 736	75 280	Libyan Arab Jamahiriya
Мађарска	1 050	1 134	1 077	Hungary
Мексико	165 964	176 612	178 280	Mexico
Нигерија	97 957	113 914	122 948	Nigeria
Норвешка	151 681	147 011	144 627	Norway
Румунија	5 810	5 651	5 462	Romania
Руска Федерација	368 203	409 211	446 088	Russian Federation
САД	283 395	280 196	268 014	USA
Саудијска Арабија	353 452	419 192	449 192	Saudi Arabia
Република Србија	682	671	652	Republic of Serbia
Тринидад и Тобаго	6 767	6 943	6 336	Trinidad and Tobago
Турска	2 420	2 351	2 251	Turkey
Уједињени Арапски Емирати	94 730	114 026	117 366	United Arab Emirates
Француска	1 317	1 219	1 138	France
Хрватска	1 015	959	890	Croatia

<sup>1)</sup> Подаци не обухватају кондензате природног гаса.<sup>1)</sup> Data do not include natural gas liquids.<sup>2)</sup> Укључујући кондензате из природног гаса.<sup>2)</sup> Natural gas liquids included.

29.28. ПРОИЗВОДЊА  
СИРОВОГ ГВОЖЂА<sup>1)</sup>

хиљ. тона

PIG-IRON<sup>1)</sup>

thous. tons

	2003	2004	2005	
<b>Европа</b>				<b>Europe</b>
Аустрија	4704	4848	5448	Austria
Белгија <sup>2)</sup>	7584	7920	7392	Belgium <sup>2)</sup>
Велика Британија	10044	10200	10140	United Kingdom
Италија	9720	10416	11304	Italy
Мађарска	1300	1356	1320	Hungary
Немачка	29532	30048	28848	Germany
Пољска	5640	6432	4476	Poland
Румунија	2500	4572	4068	Romania
Република Србија <sup>3)</sup>	635	959	1115	Republic of Serbia <sup>3)</sup>
Финска	2800	3036	3060	Finland
Француска <sup>2)</sup>	11664	13548	12984	France <sup>2)</sup>
Холандија <sup>2)</sup>	5300	6000	6036	Netherlands <sup>2)</sup>
Чешка Република	4776	5388	4632	Czech Republic
Шведска <sup>2)</sup>	3700	3864	3732	Sweden <sup>2)</sup>
Шпанија	4000	4440	4008	Spain
<b>Азија</b>				<b>Asia</b>
Индија	6216	5208	4536	India
Јапан	82764	83760	83124	Japan
Кина	207048	258600	327312	China
Република Кореја	27467	28104	27924	Korea, Rep.
<b>Африка</b>				<b>Africa</b>
Јужна Африка	3924	6012	6132	South Africa
<b>Америка</b>				<b>America</b>
Бразил	29256	34428	34140	Brazil
Канада <sup>2)</sup>	8988	8856	8280	Canada <sup>2)</sup>
САД	42852	41304	36240	USA
<b>Океанија</b>				<b>Oceania</b>
Аустралија <sup>2)</sup>	6072	5640	6204	Australia <sup>2)</sup>

<sup>1)</sup> Уколико другачије није назначено, подаци се односе на укупну производњу сировог гвожђа и феролегура. Одливци прве фузије такође су укључени.

<sup>2)</sup> Без производње феролегура у електричним пећима.

<sup>3)</sup> Сирово гвожђе без феролегура.

<sup>1)</sup> Unless otherwise stated, the data relate to total production of iron ore and ferro-alloys. Direct castings are also included.

<sup>2)</sup> Excluding production of ferro-alloys in electric furnaces.

<sup>3)</sup> Iron ores only.

29.29. ПРОИЗВОДЊА  
ЕЛЕКТРОЛИТИЧКОГ  
БАКРА<sup>1)</sup>

хиљ. тона

REFINED COPPER  
PRODUCTION<sup>1)</sup>

thous. tons

	2003	2004	2005	
<b>Европа</b>				<b>Europe</b>
Аустрија	75,0	88,0	...	Austria
Белгија	423,0	397,0	383	Belgium
Бугарска	45,0	55,3	...	Bulgaria
Немачка	597,5	652,7	642	Germany
Норвешка	35,9	35,6	...	Norway
Пољска	530,0	530,0	577	Poland
Румунија	18,7	26,4	...	Romania
Руска Федерација	840,0	919,0	1008	Russian Federation
Република Србија	14,0	12,0	31,2	Republic of Serbia
Финска	136,0	144,0	133	Finland
Шведска	214,0	235,0	224	Sweden
Шпанија	294,0	228,2	...	Spain
<b>Азија</b>				<b>Asia</b>
Индија	394,0	401,0	518	India
Јапан	1430,4	1380,1	1395	Japan
Јужна Кореја	505,9	491,9	509	South Korea
Кина	1860,0	2130,0	2583	China
<b>Африка</b>				<b>Africa</b>
Замбија <sup>2)</sup>	349,8	398,2	444	Zambia <sup>2)</sup>
Јужна Африка	93,3	91,3	97	South Africa
<b>Америка</b>				<b>America</b>
Канада	456,9	527,0	515	Canada
САД	1310,0	1310,0	1260	USA
Чиле	2901,9	2895,1	2824	Chile
<b>Океанија</b>				<b>Oceania</b>
Аустралија	484,0	490,1	468	Australia

<sup>1)</sup> Основа ове табеле је метал произведен у облику анодног бакра из руде, концентрата, других примарних материјала и секундарних отпадака.

<sup>2)</sup> Обухвата натопљене катодe.

<sup>1)</sup> The basis of this table is metal produced in the form of blister and anode copper from ores, concentrates, other primary materials and secondary blister produced scrap.

<sup>2)</sup> Leach cathodes included.

## 29.30. ПРОИЗВОДЊА ЗЛАТА

тона

## GOLD PRODUCTION

tons

	2002	2003	2004	
<b>Европа</b>				<b>Europe</b>
Руска Федерација	168,4	170,1	169,2	Russian Federation
Република Србија	1,1	1,1	1,0	Republic of Serbia
Финска	4,7	5,6	8,5	Finland
Француска	2,8	1,7	1,5	France
Шведска	4,5	4,3	5,3	Sweden
Шпанија	5,2	5,4	5,6	Spain
<b>Азија</b>				<b>Asia</b>
Индија	3,8	3,2	3,8	India
Индонезија	142,2	141,0	92,9	Indonesia
Јапан	8,6	8,1	8,0	Japan
Јужна Кореја	26,1	27,0	...	South Korea
Кина	192,0	205,0	215,0	China
Филипини	40,0	38,0	35,5	Philippines
<b>Африка</b>				<b>Africa</b>
Гана	69,3	69,6	60,0	Ghana
Зимбабве	15,5	12,6	21,3	Zimbabwe
Јужна Африка	395,2	375,8	341,5	South Africa
Танзанија	43,3	48,0	50,0	Tanzania
<b>Америка</b>				<b>America</b>
Бразил	41,7	40,4	40,5	Brazil
Канада	151,9	140,9	128,5	Canada
Колумбија	20,8	46,5	35,0	Colombia
Мексико	21,3	20,4	22,4	Mexico
Перу	157,0	171,6	173,2	Peru
САД	298,0	277,0	258,0	USA
Чиле	38,7	39,0	40,0	Chile
<b>Океанија</b>				<b>Oceania</b>
Аустралија	273,0	282,0	259,0	Australia
Нова Гвинеја	65,2	64,0	73,0	New Guinea
Нови Зеланд	9,8	9,5	7,3	New Zealand
Фиџи	3,7	3,3	4,2	Fiji

## 29.31. ПРОИЗВОДЊА ЦЕМЕНТА

## CEMENT PRODUCTION

хиљ. тона

thous. tons

	2003	2004	2005			2003	2004	2005	
Аргентина	5218	6254	...	Argentina	Пакистан	13000	16000	15780*	Pakistan
Аустралија	24120	25824	27204	Australia	Перу	4000	4590	5112	Peru
Бангладеш	1776*	1872	2148	Bangladesh	Пољска	11653	12837	12432	Poland
Белгија	8000	8000	...	Belgium	Порторико	...	...	...	Puerto Rico
Бразил	34010	38000	36672	Brazil	Португалија	...	...	...	Portugal
Бугарска	2100	2100	3948	Bulgaria	Румунија	5992	6210	7044*	Romania
Велика Британија	11215	11250	10452	United Kingdom	Руска	...	...	...	Russian Federation
Грчка	15000	15000	...	Greece	Федерација	41000	43000	48744	USA
Египат	26639	28000	...	Egypt	САД	94329	99015	95940	Syrian Arab Rep.
Индија	123000	125000	136764	India	Сирија	5250	4800	...	Slovakia
Индонезија	35000	36000	33912	Indonesia	Словачка Реп.	3147	3158	3444	Slovenia
Италија	38000	38000	...	Italy	Словенија	1300	1300	...	...
Јапан	68766	67369	70044	Japan	Република Србија	2102	2240	2275	Republic of Serbia
Јордан	3515	3908	4080	Jordan	Тајланд	32530	35626	37872	Thailand
Јужна Африка	8973	12348	...	South Africa	Тунис	6038	6358	...	Tunisia
Канада <sup>1)</sup>	13424	14017	14184	Canada <sup>1)</sup>	Турска	35077	38019	41676	Turkey
Кина	862080	933690	1019784	China	Украјина	8900	10600	12156	Ukraine
Кипар	1637	1689	1800	Cyprus	Филипини	10000	11000	12480*	Philippines
Колумбија	7300	8000	...	Colombia	Финска	1360	1400	1080	Finland
Република Кореја	59194	53900	51396	Korea, Rep. of	Француска	19660	20960	24708*	France
Мађарска	3573	3580	...	Hungary	Чешка Република	3465	3709	3984	Czech Republic
Македонија	768	820	...	Macedonia	Чиле	3622	3798	...	Chile
Малезија <sup>2)</sup>	17243	18000	20124	Malaysia <sup>2)</sup>	Шпанија	45000	46790	...	Spain
Мароко	10400	10400	10284	Morocco	Шри Ланка	1164	1400	...	Sri Lanka
Мексико	33593	34992	37404	Mexico					
Немачка	32349	31954	...	Germany					

<sup>1)</sup> Испоруке. Не обухвата природни цемент.<sup>2)</sup> Обухвата само полуострвску Малезију.<sup>1)</sup> Shipments. Excluding natural cement.<sup>2)</sup> Peninsular Malaysia only.

## 29.32. ПРОИЗВОДЊА НОВИНСКОГ ПАПИРА

## NEWSPRINT PRODUCTION

хиљ. тона

thous. tons

	2003	2004	2005			2003	2004	2005	
<b>СВЕТ</b>	<b>38333</b>	<b>39067</b>	<b>...</b>	<b>WORLD</b>					
Аргентина	174	174	...	Argentina	Пољска	191	217	221	Poland
Аустралија	499	437	...	Australia	Румунија	43	44	49*	Romania
Аустрија	392	422	...	Austria	Руска Федерација	1814	1979	1834	Russian Federation
Белгија	173	173	...	Belgium	САД	5148	5097	...	USA
Бразил	163	133	132	Brazil	Словенија	27	31	...	Slovenia
Велика Британија	1038	1117	...	United Kingdom	Република Србија	54	49	42	Republic of Serbia
Индија	700	700	863	India	Тајланд	120	120	...	Thailand
Индонезија	511	557	...	Indonesia	Турска	54	54	22*	Turkey
Италија	182	193	...	Italy	Украјина	32	35	...	Ukraine
Јапан	3552	3695	3734	Japan	Филипини	258	258	...	Philippines
Јужна Африка	336	336	...	South Africa	Финска	946	723	...	Finland
Канада	8487	8201	...	Canada	Француска	1069	1118	...	France
Кина	2589	2936	3398	China	Холандија	427	422	...	Netherlands
Република Кореја	1538	1679	1630	Korea, Rep.	Хрватска	14	18	...	Croatia
Малезија	250	250	...	Malaysia	Чиле	344	273	...	Chile
Мексико	193	252	182	Mexico	Швајцарска	364	361	...	Switzerland
Немачка	2251	2403	2712	Germany	Шведска	2548	2649	2556*	Sweden
Нови Зеланд	362	380	...	New Zealand	Шпанија	306	310	...	Spain
Норвешка	784	861	...	Norway					
Пакистан	138	138	...	Pakistan					

**29.33. ПРОИЗВОДЊА  
ПРИРОДНОГ ГАСА**  
тера џул

**NATURAL GAS  
PRODUCTION**  
terajoules

	2002	2003	2004	
Аргентина	1496647	1664109	1820534	Argentina
Аустралија	1162092	1197252	1488699	Australia
Велика Британија	4336968	4305576	4019594	United Kingdom
Венецуела	1108782	1016887	1108392	Venezuela
Данска	181764	172752	395033	Denmark
Индија	1110816	1016146	1007951	India
Индонезија	33371268	3192073	2837254	Indonesia
Италија	557137	512496	4938138	Italy
Јапан	236037	220188	214508	Japan
Канада	7133466	7032164	7011348	Canada
Кина	1280640	1336224	1544800	China
Мађарска	118560	111972	110100	Hungary
Мексико	2024100	2096796	1651290	Mexico
Немачка	733764	740615	685342	Germany
Нови Зеланд	245580	187632	160633*	New Zealand
Норвешка	2751407	3081659	3274692	Norway
Пакистан	836631	897330	1119118	Pakistan
Пољска	164856	161004	182618	Poland
Румунија	456048	485135	482759	Romania
Руска Федерација	23208132	24202740	23693333	Russian Federation
САД	21508403	20781065	20354728	USA
Република Србија	15979	14565	12840	Republic of Serbia
Холандија	2234472	21428905	2864924	Netherlands
Хрватска	80628	83205	83528	Croatia
Шпанија	21718	9149	14398	Spain

**29.34. ПРОИЗВОДЊА  
ПАМУЧНОГ ПРЕДИВА**  
хиљ. тона

**COTTON YARN  
PRODUCTION**  
thous. tons

	2003	2004	2005	
Аустралија	...	...	...	Australia
Аустрија	25	28	22	Austria
Бангладеш	71*	92	114	Bangladesh
Белгија	16	13	...	Belgium
Бугарска	16	17	14	Bulgaria
Индија	2075	2250	2437	India
Јапан	113	104	92	Japan
Кина	9221	10957	13739	China
Република Кореја	280	264	242	Korea, Rep.
Мађарска	6	4*	13	Hungary
Малезија	73	31	41*	Malaysia
Немачка	88	83	...	Germany
Пакистан	1956	2010	2258*	Pakistan
Румунија	25	24	18*	Romania
Руска Федерација	272	258	247	Russian Federation
САД	...	...	...	USA
Словачка Република	5	4	...	Slovakia
Словенија	...	...	...	Slovenia
Република Србија	0,8	1	0,7	Republic of Serbia
Турска	606	586	440	Turkey
Француска	...	55*	54*	France
Хрватска	2	2	2	Croatia
Чешка Република	65	60	53	Czech Republic

**29.35. ПРОИЗВОДЊА РЕЗАНЕ ГРАЂЕ**
**PRODUCTION OF SAWNWOOD**
хиљ. m<sup>3</sup>thous. m<sup>3</sup>

	Мека грађа / Softwood			Тврда грађа / Hardwood			
	2002	2003	2004	2002	2003	2004	
Аустрија	10191	10263	10917	224	210	216	Austria
Белгија	975	1 000	1 000	200	215	215	Belgium
Бугарска	253	253	253	79	79	79	Bulgaria
Велика Британија	2670	2689	2722	91	81	61	United Kingdom
Грчка	81	74	74	115	117	117	Greece
Данска	217	225	175	27	23	21	Denmark
Италија	715	710	753	890	880	827	Italy
Јапан	13970	13550	13263	432	379	340	Japan
Канада	56750	55132	58863	1731	1760	1792	Canada
Кина	5182	6850	6850	4249	5361	5361	China
Мађарска	99	92	82	194	207	123	Hungary
Немачка	15979	16525	18449	1140	1071	1401	Germany
Норвешка	2200	2160	2203	25	26	27	Norway
Пољска	2574	2792	3102	606	568	641	Poland
Португалија	859	910	726	439	473	374	Portugal
Румунија	2264	2696	2808	1432	1550	1780	Romania
Руска Федерација	16931	17736	18900	2309	2419	2600	Russian Federation
САД	60913	61190	65212	27730	24969	22224	USA
Словенија	337	340	304	169	171	157	Slovenia
Република Србија	5	2	12	28	21	48	Republic of Serbia
Турска	3015	2986	3625	2564	2629	2590	Turkey
Финска	13280	13645	13460	110	100	84	Finland
Француска	7486	7440	7700	2329	2099	2160	France
Холандија	149	164	175	109	105	98	Netherlands
Хрватска	122	103	79	518	482	503	Croatia
Чешка Република	3500	3502	3648	300	303	292	Czech Republic
Швајцарска	1276	1240	1410	116	105	95	Switzerland
Шведска	16012	16640	16740	160	160	160	Sweden
Шпанија	2681	2710	2730	843	920	1000	Spain

## 29.36. ПРОИЗВОДЊА ДРВЕЊАЧЕ И ЦЕЛУЛОЗЕ

## GROUNDWOOD PULP AND PULP PRODUCTION

	Дрвењача, хиљ. тона <i>Pulpwood, thous. ton</i>			Целулоза, хиљ. тона <i>Woodpulp, thous. ton</i>			
	2002	2003	2004	2002	2003	2004	
Аустрија	373	417	425	1185	1208	1273	Austria
Белгија	164	158	171	302	333	360	Belgium
Бразил	460	449	473	6814	8506	8917	Brazil
Велика Британија	444	413	258	...	...	...	United Kingdom
Индија	299	350	409	950	1022	1022	India
Италија	309	341	365	43	43	38	Italy
Јапан	1258	1236	1237	9258	9215	9349	Japan
Јужна Африка	285	277	275	1323	1244	1118	South Africa
Канада	11621	11968	12139	13381	13436	13452	Canada
Кина	565	565	565	1785	1790	1790	China
Немачка	1252	1344	1396	896	1106	848	Germany
Норвешка	1616	1666	1783	516	548	563	Norway
Пољска	102	68	82	784	811	791	Poland
Португалија	...	...	...	1929	1935	1949	Portugal
Румунија	30	29	25	200	212	187	Romania
Руска Федерација	1207	1240	1255	4756	4915	5010	Russian Federation
САД	4245	4119	4209	45199	45183	46106	USA
Словенија	32	32	32	121	121	121	Slovenia
Република Србија	16	2	-	40	27	30	Republic of Serbia
Турска	42	42	42	183	183	183	Turkey
Финска	4087	4098	4336	7142	7350	7783	Finland
Француска	616	631	699	1678	1512	1551	France
Холандија	118	124	119	...	...	...	Netherlands
Хрватска	44	41	43	...	...	...	Croatia
Чешка Република	82	84	82	620	634	650	Czech Republic
Чиле	409	445	507	2278	2314	2831	Chile
Швајцарска	157	140	148	123	124	112	Switzerland
Шведска	3021	3223	3397	8052	8236	8417	Sweden
Шпанија	122	91	95	1575	1776	1780	Spain

29.37. ПРОИЗВОДЊА ПУТНИЧКИХ АУТОМОБИЛА <sup>1)</sup>PASSENGER CARS PRODUCTION <sup>1)</sup>

хиљ.

thous. units

	2003	2004	2005	
Велика Британија	1672	1646	1596	United Kingdom
Индија <sup>2)</sup>	732	947	1009	India <sup>2)</sup>
Италија <sup>2)</sup>	1026	929	726	Italy <sup>2)</sup>
Јапан	8478	8628	9017	Japan
Канада	2276	2299	2194	Canada
Република Кореја <sup>3)</sup>	2768	3134	3356	Korea, Rep. of <sup>3)</sup>
Мексико	1039	1006	1120	Mexico
Пољска	338	522	540	Poland
Руска Федерација	1008	1010	1068	Russian Federation
САД <sup>4)</sup>	4520	...	...	USA <sup>4)</sup>
Република Србија	11	15	16	Republic of Serbia
Француска	5214	5591	3113	France
Шпанија	2404	2384	2099	Spain

<sup>1)</sup> Моторна возила с три и четири точка, осим мотоцикл комбинација, за превоз путника до девет особа (укључујући возача), која су у потпуности или углавном произведена од делова домаће производње. Обухваћена су путничка возила извезена у деловима, да би била монтирана у иностранству.

<sup>2)</sup> Без производње за оружане снаге.

<sup>3)</sup> Укључујући монтажу.

<sup>4)</sup> Фабричка продаја.

<sup>1)</sup> Three-and four-wheeled road motor vehicles, except the motorcycle combinations, intended for the passengers transport up to nine seats (including driver's), which are manufactured as a whole or mainly from domestic production parts. Passenger cars shipped in "knocked-down" form for assembly abroad are included.

<sup>2)</sup> Excluding production for armed forces.

<sup>3)</sup> Including assembly.

<sup>4)</sup> Factory sales.

**29.38. ПРОИЗВОДЊА ПШЕНИЧНОГ БРАШНА**  
**хиљ. тона**
**WHEAT FLOUR PRODUCTION**  
**thous. tons**

	2002	2004	2004	
Аргентина	3557	3490	3703	Argentina
Аустрија	278	288	289	Austria
Белгија	1399	1374	1318	Belgium
Индија	2366	2539	2923	India
Јапан	4895	4584	4682	Japan
Казахстан	938	1543	1671	Kazakhstan
Мађарска	1013	950	900	Hungary
Мексико	2653	2617	2609	Mexico
Немачка	4837	4984	5162	Germany
Пољска	1522	1622	2900	Poland
Румунија	1663	1690	1251	Romania
Словачка Реп.	312	332	410	Slovakia
Словенија	122	108	106	Slovenia
Република Србија	547	491	501	Republic of Serbia
Финска	295	300	237	Finland
Хрватска	276	294	305	Croatia
Чешка Република	784	811	936	Czech Republic

**29.39. МЕЂУНАРОДНИ ПОМОРСКИ ПРОМЕТ РОБЕ**
**INTERNATIONAL MARITIME GOODS TURNOVER**
**хиљ. тона**
**thous. tons**

	2002		2003		
	утовар Loading	истовар Unloading	утовар Loading	истовар Unloading	
<b>Европа</b>					<b>Europe</b>
Литванија	38269	38532	42712	42844	Lithuania
Немачка <sup>1)</sup>	958503	958945	999749	1000824	Germany <sup>1)</sup>
Пољска	32802	25976	40104	29619	Poland
Руска Федерација	100620	117306	106937	107786	Russian Federation
Словенија	4430	6825	4865	7943	Slovenia
Република Србија	...	...	...	...	Republic of Serbia
Финска	166143	166291	175237	174836	Finland
Француска <sup>2)</sup>	...	2438562	...	...	France <sup>2)</sup>
Хрватска	24436	20577	31024	26457	Croatia
Шведска <sup>3)</sup>	953350	937947	960929	947954	Sweden <sup>3)</sup>
<b>Азија</b>					<b>Asia</b>
Иран	...	70956	...	78171	Iran
Јапан	...	461420	...	491619	Japan
Кина	372415	372574	386224	386292	China, Hong Kong
Кипар	...	19969	...	19169	Cyprus
Република Кореја	819677	828211	...	...	Korea, Rep.
Пакистан	27262	11861	...	...	Pakistan
Сингапур <sup>4)</sup>	142745	142765	...	...	Singapore <sup>4)</sup>
<b>Африка</b>					<b>Africa</b>
Јужна Африка	13593	688975	14311	706199	South Africa
Мароко	...	304024	...	300535	Morocco
<b>Америка</b>					<b>America</b>
Мексико	51718	130536	52811	139645	Mexico
Панама	11341	10200	...	...	Panama

<sup>1)</sup> С претоваром.

<sup>2)</sup> Са обалском пловидбом.

<sup>3)</sup> Без шведских руда гвожђа утоварених у Нарвику, Норвешка.

<sup>4)</sup> Од 1997, са утоваром и истоваром.

<sup>1)</sup> Including reloading.

<sup>2)</sup> Including coastal traffic.

<sup>3)</sup> Excluding Swedish iron ore loading at Norvik, Norway.

<sup>4)</sup> Beginning 1997, both goods loaded and unloaded included.



## 29.40. ПОМОРСКИ САОБРАЋАЈ

## MARITIME TRANSPORT

хиљ.

thous.

	Трговачка флота, хиљ. БРТ <i>Merchant fleet, thous. GRT</i>		Приспели бродови из иностранства, хиљ. НРТ <i>Vessels entered from abroad, thous. NRT</i>		
	2003	2004	2000	2001	
<b>Европа</b>					<b>Europe</b>
Аустрија	32	34	...	...	Austria
Белгија	1393	3973	415640	436927	Belgium
Бугарска	748	790	...	...	Bulgaria
Грчка	32203	32041	45072	45973	Greece
Данска	7567	7582	...	...	Denmark
Ирска	471	...	...	...	Ireland
Италија	10246	10956	211242	...	Italy
Луксембург	1006	690	...	...	Luxembourg
Немачка	6112	8246	...	...	Germany
Норвешка	20509	18936	...	...	Norway
Пољска	282	163	26176	26568	Poland
Португалија	1156	1336	...	...	Portugal
Румунија	563	427	...	...	Romania
Руска Федерација	10431	8639	76376	83581	Russian Federation
Србија	...	...	...	...	Serbia
Финска	1452	1429	155635	...	Finland
Француска	4745	4900	...	...	France
Холандија	5703	5623	...	...	Netherlands
Хрватска	848	1016	13925	22425	Croatia
Швајцарска	589	487	...	...	Switzerland
Шведска	3579	3667	...	...	Sweden
Шпанија	2651	2869	194911	198696	Spain
<b>Азија</b>					<b>Asia</b>
Израел	766	740	...	...	Israel
Индија	6961	7518	55466	...	India
Индонезија	3840	4072	303587	320657	Indonesia
Јапан	13562	13180	461903	459840	Japan
Кина	18428	20369	300606	...	China
Република Кореја	959	1123	...	...	Korea, PDR
Кореја, Реп.	6757	7826	755225	...	Korea, Rep.
Малезија	5746	6057	...	...	Malaysia
Мианмар	433	444	4545	...	Myanmar
Пакистан	322	301	27005	26453	Pakistan
Сингапур	23241	26283	145383	...	Singapore
Турска	4951	4679	152191	...	Turkey
Филипини	5116	5137	...	...	Philippines
<b>Африка</b>					<b>Africa</b>
Алжир	872	862	117918	...	Algeria
Египат	1151	1143	...	...	Egypt
Јужна Африка	171	167	12041	12763	South Africa
Либерија	52435	53899	...	...	Liberia
<b>Северна и Средња Америка</b>					<b>North and Central America</b>
Канада	2723	2664	...	...	Canada
Мексико	973	1008	45276	52728	Mexico
САД	10409	10744	464358	451929	USA
Панама	125722	131452	13301	...	Panama
<b>Јужна Америка</b>					<b>South America</b>
Аргентина	434	437	...	...	Argentina
Бразил	3258	2628	84355	...	Brazil
Венецуела	847	1011	...	...	Venezuela
Еквадор	324	265	4711	...	Ecuador
Перу	224	227	6901	...	Peru
Чиле	964	947	...	...	Chile
<b>Океанија</b>					<b>Oceania</b>
Аустралија	1906	1972	1730	...	Australia
Нови Зеланд	205	206	...	...	New Zealand

29.41. ЖЕЛЕЗНИЧКИ САОБРАЋАЈ<sup>1)</sup>RAILWAY TRANSPORT<sup>1)</sup>

мил.

mill.

	Тонски km - Ton km		Путнички km - Passenger km		
	2003	2004	2003	2004	
<b>Европа</b>					<b>Europe</b>
Аустрија	17836	19027	8249	8295	Austria
Белгија	7293	7691	8264	8675	Belgium
Белорусија	38402	40331	13308	13893	Belarus
Босна и Херцеговина	...	...	...	...	Bosnia and Herzegovina
Бугарска	5274	5211	2517	2404	Bulgaria
Велика Британија	18900	20700	40900	42400	United Kingdom
Грчка	457	592	1574	1669	Greece
Мађарска	8109	8749	10286	10544	Hungary
Македонија	373	426	92	94	Macedonia
Немачка	78463	86409	70874	72563	Germany
Норвешка	2627	2804	2474	2657	Norway
Пољска	49595	52332	19638	18690	Poland
Португалија	2443	2589	3585	3693	Portugal
Румунија	15039	17022	8529	8638	Romania
Руска Федерација	1669000	1802000	157600	164300	Russian Federation
Словенија	3274	3466	777	764	Slovenia
Србија	2262	2591	944	809	Serbia
Украјина	225287	233987	52558	51726	Ukraine
Финска	10047	10105	3338	3352	Finland
Француска	47000	45000	72200	74300	France
Хрватска	2487	2493	1163	1213	Croatia
Чешка Република	15862	15091	6518	6589	Czech Republic
Швајцарска	...	...	...	...	Switzerland
Шведска	20141	...	9051	...	Sweden
Шпанија	12299	11963	20874	20578	Spain
<b>Азија</b>					<b>Asia</b>
Индија	381241	...	541208	...	India
Индонезија	4355	4691	15031	15078	Indonesia
Јапан	22579	22643	382035	385282	Japan
Казахстан	147672	163455	10686	11849	Kazakhstan
Кина	1724665	1928880	478861	571217	China
Република Кореја	11057	10641	27228	28459	Korea, Rep.
Малезија	887	1017	1031	1152	Malaysia
Пакистан	4568	4789	20346	22987	Pakistan
Сирија	1885	1923	525	692	Syrian Arab Rep.
Тајланд	3976	4085	10251	9332	Thailand
Турска	8669	9417	5878	5237	Turkey
					Uzbekistan
<b>Африка</b>					<b>Africa</b>
Јужна Африка	...	...	...	...	South Africa
Мароко	5246	...	2374	...	Morocco
Тунис	...	...	...	...	Tunisia
<b>Америка</b>					<b>America</b>
Канада	318345	...	1434	...	Argentina
Мексико	54171	...	78	...	Mexico
САД	2270741	...	9141	8869	USA
Чиле	3575	3898	829	820	Chile
<b>Океанија</b>					<b>Oceania</b>
Аустралија	158070	...	113	...	Australia

<sup>1)</sup> Подаци се односе на унутрашњи и међународни промет на свим линијама наведене земље; искључене су градске линије и железнице за потребе плантажа, индустријских предузећа, рудника и успињаче.

<sup>1)</sup> Data relate to the domestic and international traffic on all railway lines within each country. City railways, local plantation railways, industrial, mining, funicular and cable railways are excluded.

29.42. ИЗВОЗ И УВОЗ<sup>1)2)</sup>  
млн. USDEXPORTS AND IMPORTS<sup>1)2)</sup>  
mill. USD

		Увоз / Imports			Извоз / Exports			
		2003	2004	2005	2003	2004	2005	
<b>ЦЕО СВЕТ</b>		<b>7159046</b>	<b>8729248</b>	<b>9881625</b>	<b>7003976</b>	<b>8511057</b>	<b>9663661</b>	<b>WORLD</b>
<b>Европа</b>								<b>Europe</b>
Аустрија	(C)	91595	113344	119965	89257	111720	117740	(S) Austria
Белгија	(C)	234947	285596	318768	255598	306816	335868	(S) Belgium
Босна и Херцеговина	(C)	4777	...	...	1372	...	...	(S) Bosnia and Herzegovina
Бугарска	(C)	10887	14467	18163	7540	9931	11740	(S) Bulgaria
Велика Британија	(O)	380821	451715	483064	304268	341621	371406	(G) United Kingdom
Грчка	(C)	44375	51559	49817	13195	14996	15511	(S) Greece
Данска	(C)	56227	66845	74265	65280	75568	83569	(S) Denmark
Ирска	(O)	53315	61413	69177	92431	104204	109605	(G) Ireland
Италија	(C)	297405	355269	384837	299468	353544	372962	(S) Italy
Мађарска	(C)	47602	59636	65783	42532	54893	62179	(S) Hungary
Македонија	(C)	2306	2932	3228	1367	1676	2041	(S) Macedonia
Немачка	(C)	604729	718269	780514	751824	911858	977970	(S) Germany
Норвешка	(O)	39284	48062	54786	67103	81709	101917	(G) Norway
Полска	(C)	68153	89094	100759	53699	74831	89214	(S) Poland
Португалија	(C)	40843	49225	53407	30714	33023	32137	(S) Portugal
Румунија	(C)	24003	32664	40463	17619	23485	27730	(S) Romania
Руска Федерација	(O)	57347	75569	98688	133656	181663	241118	(G) Russian Federation
Словенија	(C)	13853	17571	19626	12767	15879	17896	(S) Slovenia
Финска	(O)	41601	50677	58474	52514	60916	65240	(G) Finland
Француска	(C)	370563	429781	474363	365637	419147	438281	(S) France
Холандија	(C)	234014	284020	310600	264849	318066	349844	(S) Netherlands
Хрватска	(C)	14209	16589	18560	6187	8024	8773	(S) Croatia
Чешка Република	(C)	53807	71635	76343	48715	67198	77988	(S) Czech Republic
Швајцарска	(C)	95600	110324	119784	100744	117820	126099	(S) Switzerland
Шведска	(O)	84197	100792	111326	102405	123306	130210	(G) Sweden
Шпанија	(C)	208553	257672	287610	156024	182156	191021	(S) Spain
<b>Азија</b>								<b>Asia</b>
Израел	(C)	36303	42864	47142	31784	38618	42770	(S) Israel
Индија	(O)	72559	99773	139360	58964	76651	99469	(G) India
Индонезија	(C)	32610	46524	69498	61058	71585	84622	(S) Indonesia
Јапан	(C)	383085	454592	514988	471999	565743	594986	(G) Japan
Кина	(C)	412760	561229	659953	438228	593326	761953	(S) China
Малезија	(O)	81949	105299	114410	99370	125745	140871	(G) Malaysia
Мианмар	(O)	2092	2196	1927	2485	2380	3813	(G) Myanmar
Пакистан	(O)	13038	17949	25356	11930	13379	16050	(G) Pakistan
Турска	(C)	65637	96368	98998	46576	61683	71928	(S) Turkey
Шри Ланка	(O)	6672	7973	8833	5125	5757	6347	(G) Sri Lanka
<b>Африка</b>								<b>Africa</b>
Египат	(C)	11170	12859	19851	6327	7530	10672	(S) Egypt
Јужна Африка	(O)	41120	53518	62325	36503	46148	51640	(G) South Africa
Мароко	(C)	14250	17807	20341	8778	9917	10549	(S) Morocco
Тунис	(O)	10910	12818	13177	8027	9685	10494	(G) Tunisia
<b>Северна и Средња Америка</b>								<b>North and Central America</b>
Канада	(O)	239083	273084	323361	272696	304619	359421	(G) Canada
Мексико	(O)	170490	197347	221414	165396	189084	213891	(G) Mexico
САД	(O)	1303050	1525680	1732350	724771	818520	907158	(G) USA
<b>Јужна Америка</b>								<b>South America</b>
Аргентина	(C)	13834	22445	28693	29566	34576	40106	(S) Argentina
Бразил	(O)	50859	66410	77633	73084	96475	118308	(G) Brazil
Венецуела	(O)	9256	16679	24027	23990	33994	51859	(G) Venezuela
Перу	(C)	8244	9812	12084	9091	12617	16587	(S) Peru
Чиле	(C)	19389	24918	32637	21664	32215	40574	(S) Chile
Уругвај	(O)	2190	3114	3879	2206	2931	3405	(S) Uruguay
<b>Океанија</b>								<b>Oceania</b>
Аустралија	(O)	89089	109383	125283	71551	86420	105833	(G) Australia
Нови Зеланд	(O)	18559	23195	26234	16527	20344	21729	(G) New Zealand

1) Промет робе у царинском подручју, односно из царинског подручја земље на коју се подаци односе. Општа трговина (O) обухвата и робу увезену у царинска складишта и поновно извезену, а да није пуштена за домаћу потрошњу, док специјална трговина (C) не обухвата ову робу. Није обухваћена роба у транзиту. Вредност робе се одређује, углавном, према обрачуној вредности, која код извоза представља вредност робе на граници земље извозника (извозне цене ФОБ), а код увоза вредности робе на граници земље увозника (увозне цене ЦИФ).

2) Извор података: UN Monthly Bulletin of statistics issue No 1028 • Vol. LXI • No 2 February 2007.

1) Goods traffic in/out customs area of the country the data relate to. General trade (G) covers both goods entering directly for domestic consumption and goods entered into customs storage. Special trade (S) does not cover these goods. Goods in transit excluded. The valuation of goods is based mainly on the accounting value, which in exportation presents the goods value on the exporting country border (exporting price f.o.b.). In importation, it presents the value of goods on the border of the importing country (importing price c.i.f.).

2) Source: UN Monthly Bulletin of statistics issue No 1028 • Vol. LXI • No 2 February 2007.

29.43. ДЕВИЗНИ КУРСЕВИ<sup>1)</sup>EXCHANGE RATES<sup>1)</sup>

Стање крајем године, вредност USD у националној валути

National currency per USD, end of year

	Валута	2001	2002	2003	2004	2005		Currency
<b>Европа</b>								
Албанија	лек	136,55	133,74	...	102,8	94,58	Albania	lek
Аустрија <sup>2)</sup>	еуро	1,13	0,95	0,79	0,73	0,80	Austria <sup>2)</sup>	euro
Белгија <sup>2)</sup>	еуро	1,13	0,95	0,79	0,73	0,80	Belgium <sup>2)</sup>	euro
Бугарска	лев	2,22	1,89	1,55	1,44	1,57	Bulgaria	leva
Велика Британија	фунта	0,69	0,62	0,56	0,52	0,50	United Kingdom	pound
Грчка	еуро	1,13	0,95	0,79	0,73	0,80	Greece	uuro
Данска	круна	8,41	7,08	5,96	5,47	6,00	Denmark	krona
Ирска	еуро	1,13	0,95	0,79	0,73	0,80	Ireland	euro
Италија	еуро	1,13	0,95	0,79	0,73	0,80	Italy	euro
Мађарска <sup>2)</sup>	форинта	279,03	225,16	207,92	180,29	199,58	Hungary <sup>2)</sup>	forint
Македонија	денар	69,17	58,60	...	49,41	49,28	Macedonia	denar
Немачка	еуро	1,13	0,95	0,79	0,73	0,80	Germany	euro
Норвешка <sup>2)</sup>	круна	9,01	6,97	6,68	6,04	6,44	Norway <sup>2)</sup>	krona
Пољска	злот	3,99	3,84	3,74	2,99	3,24	Poland	zloty
Португалија	еуро	1,13	0,95	0,79	0,73	0,80	Portugal	euro
Румунија	леј	31597,00	33500,00	32595,00	29067,00	29136,53	Romania	leu
Руска Федерација <sup>2)</sup>	рубља	30,14	31,78	29,45	27,75	28,28	Russian Federation <sup>2)</sup>	ruble
Словачка Република	круна	48,78	40,04	32,98	28,50	31,02	Slovakia <sup>2)</sup>	koruna
Словенија <sup>2)</sup>	толар	250,95	221,07	189,37	176,24	192,71	Slovenia <sup>2)</sup>	tolar
Република Србија <sup>3)</sup>	динар	67,67	58,98	54,64	57,94	72,22	Republic of Serbia <sup>3)</sup>	dinar
Финска <sup>2)</sup>	еуро	1,13	0,95	0,79	0,73	0,80	Finland <sup>2)</sup>	euro
Француска	еуро	1,13	0,95	0,79	0,73	0,80	France	euro
Холандија	еуро	1,13	0,95	0,79	0,73	0,80	Netherlands	guilder
Хрватска <sup>2)</sup>	куна	8,36	7,15	...	6,04	5,95	Croatia <sup>2)</sup>	kuna
Чешка, Реп. <sup>2)</sup>	круна	36,26	30,14	25,65	22,37	23,96	Czech, Republic <sup>2)</sup>	koruna
Швајцарска	франак	1,68	1,39	1,24	1,13	1,25	Switzerland	franc
Шведска <sup>2)</sup>	круна	10,67	8,83	7,29	6,61	7,47	Sweden <sup>2)</sup>	krona
Шпанија	еуро	1,13	0,95	0,79	0,73	0,80	Spain	euro
<b>Азија</b>								
Вијетнам	донг	15084,00	15403,00	15646,00	15509,58	15776,00	Viet Nam	dong
Израел	шекел нови	4,42	4,74	4,38	4,31	4,49	Israel	New shekel
Индија	рупија	48,18	48,03	45,61	43,59	44,10	India	rupee
Иран <sup>2)</sup>	ријал	1750,95	7951,98	8 272,11	8793,00	8963,96	Iran, Islam. Rep. <sup>2)</sup>	rial
Јапан	јен	131,80	119,90	107,10	104,12	110,22	Japan	yen
Кина	јуан	8,28	8,28	8,28	8,28	8,19	China	yuan renminbi
Република Кореја	вон	1313,50	1186,20	1192,60	1035,10	1024,12	Korea, Rep.	won
Либан	фунта	1507,50	1507,50	1507,50	1507,50	1507,50	Lebanon	pound
Мианмар	кијат	6,68	6,40	...	...	5,76	Myanmar	kyat
Монголија	тугрик	1102,00	1125,00	...	...	1211,77	Mongolia	tughrick
Пакистан	рупија	60,86	58,53	57,22	59,12	59,51	Pakistan	rupee
Сирија	фунта	11,23	11,23	11,23	...	11,23	Syrian Arab Rep.	pound
Тајланд <sup>2)</sup>	бат	44,22	43,15	39,59	39,06	40,22	Thailand <sup>2)</sup>	baht
Турска	лира	1,45	1,64	1,40	1,34	1,34	Turkey	lira
Филипини	пезос	51,40	53,10	55,57	56,27	55,09	Philippines	pesos
Шри Ланка	рупија	93,16	96,73	...	101,19	100,50	Sri Lanka	rupee
<b>Африка</b>								
Алжир <sup>2)</sup>	динар	77,82	79,72	72,61	72,61	73,28	Algeria <sup>2)</sup>	dinar
Гана	сед	7321,94	8438,82	...	9004,63	9072,54	Ghana	new cedi
Египат	фунта	4,49	4,50	6,15	6,13	5,78	Egypt	pound
Јужна Африка	ранд	12,13	8,64	6,64	5,63	6,36	South Africa	rand
Мароко <sup>2)</sup>	дирхам	11,56	10,17	8,75	8,22	8,87	Morocco <sup>2)</sup>	dirham
Тунис	динар	1,47	1,33	1,21	1,20	1,30	Tunisia	dinar
<b>Северна и Средња Америка</b>								
<b>Америка</b>								
Гватемала	квечал	8,00	7,81	...	7,95	7,63	Guatemala	quetzal
Канада	долар	1,59	1,58	1,29	1,20	1,21	Canada	dollar
Костарика	колон	341,67	378,72	...	...	477,79	Costa Rica	colon
Куба <sup>4)</sup>	пезос	1,00	1,00	1,00	...	...	Cuba <sup>4)</sup>	pesos
Мексико	нови пезос	9,14	10,31	11,24	11,26	10,90	Mexico	new pesos
<b>Јужна Америка</b>								
Аргентина <sup>2)</sup>	пезос	1,00	3,32	2,91	2,96	2,90	Argentina <sup>2)</sup>	pesos
Боливија	боливианос	6,82	7,49	7,83	8,05	8,07	Bolivia	bolivian
Бразил	риал	2,32	3,53	2,89	2,65	2,43	Brazil	real
Венецуела <sup>2)</sup>	боливар	763,00	1401,25	1598,00	1918,00	2089,75	Venezuela <sup>2)</sup>	bolivar
Еквадор	сукре	25000,00	25000,00	...	...	1,00	Ecuador	sucre
Колумбија	пезос	2301,33	2864,79	2780,82	2412,10	2320,75	Colombia	pesos
Парагвај	гварани	4682,00	7103,59	6114,96	6250,10	6177,96	Paraguay	guarani
Перу	нови сол	3,44	3,51	3,46	3,28	3,30	Peru	new sol
Уругвај	пезос	14,77	27,20	...	...	24,48	Uruguay	pesos
Чиле	пезос	656,20	712,38	599,42	559,83	560,09	Chile	pesos
<b>Океанија</b>								
Аустралија	долар	1,96	1,77	1,33	1,28	1,31	Australia	dollar
Нови Зеланд	долар	2,41	1,90	1,53	1,39	1,42	New Zealand	dollar

<sup>1)</sup> Уколико није другачије означено, подаци се односе на средњи тржишни (просечни продајни и куповни) курс, стање крајем године.

<sup>2)</sup> Званични курс.

<sup>3)</sup> Извор: Народна Банка Србије.

<sup>4)</sup> Односи се на некомерцијалне стопе, које су изведене из операционог курса за потребе програма УН.

<sup>1)</sup> Unless otherwise stated, the table refers to the mean (average of selling and buying rates) market rates, as of end of year.

<sup>2)</sup> Official rate.

<sup>3)</sup> Source: National Bank of Serbia.

<sup>4)</sup> Data refer to non-commercial rates derived from the Operational Rates of Exchange for United Nations Programs.

29.44. ДОЛАСЦИ СТРАНИХ ТУРИСТА  
хиљ.FOREIGN TOURIST ARRIVALS  
thous.

Земља уласка	2002	2003	2004	Entry country
<b>Европа</b>				<b>Europe</b>
Аустрија <sup>3)</sup>	18611	19078	19373	Austria <sup>3)</sup>
Белгија <sup>3)</sup>	6720	6690	6710	Belgium <sup>3)</sup>
Уједињено Краљевство <sup>2)</sup>	24180	24715	27755	United Kingdom <sup>2)</sup>
Грчка <sup>1)</sup>	14180	13969	...	Greece <sup>1)</sup>
Ирска <sup>1)</sup>	6065	6764	6982	Ireland <sup>1)</sup>
Италија <sup>1)</sup>	39799	39604	37071	Italy <sup>1)</sup>
Мађарска <sup>2)</sup>	31739	31412	...	Hungary <sup>2)</sup>
Немачка <sup>3)</sup>	17959	18392	20137	Germany <sup>3)</sup>
Норвешка <sup>3)</sup>	3111	3269	3600	Norway <sup>3)</sup>
Пољска <sup>1)</sup>	13980	13720	14290	Poland <sup>1)</sup>
Португалија <sup>1)</sup>	11644	11707	11617	Portugal <sup>1)</sup>
Руска Федерација <sup>1)</sup>	21279	20443	19892	Russian Federation <sup>1)</sup>
Република Србија	312	339	392	Republic of Serbia
Француска <sup>1)</sup>	77012	75048	75121	France <sup>1)</sup>
Холандија <sup>3)</sup>	9595	9181	9646	Netherlands <sup>3)</sup>
Хрватска <sup>3)</sup>	6944	7409	7912	Croatia <sup>3)</sup>
Чешка Република <sup>3)</sup>	4579	5076	6061	Czech Republic <sup>3)</sup>
Швајцарска <sup>1)</sup>	6868	6530	...	Switzerland <sup>1)</sup>
Шведска <sup>1)</sup>	7458	7627	...	Sweden <sup>1)</sup>
Шпанија <sup>1)</sup>	52327	51830	53599	Spain <sup>1)</sup>
<b>Азија</b>				<b>Asia</b>
Индија <sup>1)</sup>	2384	2726	3371	India <sup>1)</sup>
Индонезија <sup>1)</sup>	5033	4467	5321	Indonesia <sup>1)</sup>
Јапан <sup>1)</sup>	5239	5212	6138	Japan <sup>1)</sup>
Кина <sup>1)</sup>	36803	32970	41761	China <sup>1)</sup>
Република Кореја <sup>2)</sup>	5347	4753	5818	Korea, Rep. <sup>2)</sup>
Малезија <sup>1)</sup>	13292	10577	15703	Malaysia <sup>1)</sup>
Сингапур <sup>1)</sup>	6996	5705	...	Singapore <sup>1)</sup>
Тајланд <sup>1)</sup>	10873	10004	11651	Thailand <sup>1)</sup>
Турска <sup>1)</sup>	12790	13341	16826	Turkey <sup>1)</sup>
Филипини <sup>1)</sup>	1933	1907	2291	Philippines <sup>1)</sup>
Хонгконг <sup>2)</sup>	16566	15537	21811	Hong Kong <sup>2)</sup>
<b>Африка</b>				<b>Africa</b>
Алжир <sup>2)</sup>	988	1166	1234	Algeria <sup>2)</sup>
Египат <sup>1)</sup>	4906	5746	7795	Egypt <sup>1)</sup>
Зимбабве <sup>2)</sup>	2041	2256	1854	Zimbabwe <sup>2)</sup>
Јужна Африка <sup>2)</sup>	6550	6640	6815	South Africa <sup>2)</sup>
Кенија <sup>1)</sup>	838	866	1132	Kenya <sup>1)</sup>
Мароко <sup>1)</sup>	4303	4761	5501	Morocco <sup>1)</sup>
Тунис <sup>1)</sup>	5064	5114	5998	Tunisia <sup>1)</sup>
<b>Северна и Средња Америка</b>				<b>North and Central America</b>
Бахами <sup>1)</sup>	1513	1510	1561	Bahamas <sup>1)</sup>
Доминиканска Република <sup>1)</sup>	2811	3282	3450	Dominican, Rep. <sup>1)</sup>
Јамајка <sup>1)</sup>	1266	1350	1415	Jamaica <sup>1)</sup>
Канада <sup>1)</sup>	20057	17534	19150	Canada <sup>1)</sup>
Костарика <sup>1)</sup>	1113	1239	1453	Costa Rica <sup>1)</sup>
Куба <sup>1)</sup>	1656	1847	2017	Cuba <sup>1)</sup>
Мексико <sup>1)</sup>	19667	18665	20618	Mexico <sup>1)</sup>
Порторико <sup>1)</sup>	3087	3238	3541	Puerto Rico <sup>1)</sup>
САД <sup>1)</sup>	43525	41218	46077	USA <sup>1)</sup>
<b>Јужна Америка</b>				<b>South America</b>
Аргентина <sup>1)</sup>	2820	2995	3353	Argentina <sup>1)</sup>
Бразил <sup>1)</sup>	3783	4091	4725	Brazil <sup>1)</sup>
Перу <sup>1)</sup>	862	1024	1203	Peru <sup>1)</sup>
Уругвај <sup>1)</sup>	1258	1420	1756	Uruguay <sup>1)</sup>
Чиле <sup>1)</sup>	1412	1614	1785	Chile <sup>1)</sup>
<b>Океанија</b>				<b>Oceania</b>
Аустралија <sup>1)</sup>	4420	4354	4774	Australia <sup>1)</sup>
Нови Зеланд <sup>2)</sup>	2045	2104	2348	New Zealand <sup>2)</sup>

<sup>1)</sup> Доласци међународних туриста на граничним прелазима (искључујући једнодневне посетиоце).

<sup>2)</sup> Доласци међународних туриста на граничним прелазима (укључујући туристе и једнодневне посетиоце).

<sup>3)</sup> Доласци међународних туриста у хотеле и сличне објекте.

<sup>1)</sup> International tourist arrivals at frontiers (excluding same-day visitors).

<sup>2)</sup> International visitor arrivals at frontiers (including tourists and same-day visitors).

<sup>3)</sup> International tourist arrivals at hotels and similar establishments.

## 29.45. УЧЕНИЦИ И СТУДЕНТИ

## PUPILS AND STUDENTS

	Година Year	Уписани ученици и студенти, хиљ. <i>Pupils and students enrolled, thous.</i>				Година Year	Уписани ученици и студенти, хиљ. <i>Pupils and students enrolled, thous.</i>		
		укупно <i>Total</i>	ученице и студент-киње <i>Females %</i>				укупно <i>Total</i>	ученице и студент-киње <i>Females %</i>	

## Основно образовање / Primary education

Алжир	2004	4508	47	Algeria	Мексико	2004	14781	49	Mexico
Аргентина	2003	4675	49	Argentina	Немачка	2004	3305	49	Germany
Аустралија	2004	1935	49	Australia	Нигерија	2004	21111	45	Nigeria
Аустрија	2004	373	49	Austria	Нови Зеланд	2004	353	49	New Zealand
Белгија	2004	747	49	Belgium	Норвешка	2004	432	49	Norway
Белорусија	2004	404	48	Belarus	Пакистан	2004	16207	41	Pakistan
Бразил	2003	18919	48	Brazil	Пољска	2004	2856	49	Poland
Бугарска	2004	314	48	Bulgaria	Португалија	2004	758	48	Portugal
Велика Британија	2004	4686	49	United Kingdom	Румунија	2004	1006	48	Romania
Грчка	2004	657	48	Greece	Руска Федерација	2004	5330	49	Russian Federation
Данска	2004	420	49	Denmark	САД	2004	24559	48	USA
Египат	2004	7928	48	Egypt	Словачка Реп.	2004	255	49	Slovakia
Индија	2004	136194	47	India	Словенија	2004	93	49	Slovenia
Индонезија	2004	29142	49	Indonesia	Република Србија	2004	639	49	Republic of Serbia
Ирска	2004	450	49	Ireland	Тунис	2004	1228	48	Tunisia
Италија	2004	2768	48	Italy	Турска	2004	7873	48	Turkey
Јапан	2004	7257	49	Japan	Украјина	2004	1851	49	Ukraine
Јужна Африка	2003	7470	49	South Africa	Финска	2004	388	49	Finland
Казахстан	2004	1080	49	Kazakhstan	Француска	2004	3783	49	France
Канада	2002	2461	49	Canada	Холандија	2004	1283	48	Netherlands
Кина	2004	120999	47	China	Хрватска	2003	192	49	Croatia
Колумбија	2004	5259	49	Colombia	Чешка Република	2004	534	48	Czech Republic
Куба	2004	906	48	Cuba	Швајцарска	2004	532	49	Switzerland
Мађарска	2004	447	48	Hungary	Шведска	2004	691	49	Sweden
Македонија	2004	113	48	Macedonia	Шпанија	2004	2498	48	Spain

## Средње образовање / Secondary education

Алжир	2004	3677	51	Algeria	Мексико	2004	10401	51	Mexico
Аргентина	2003	3499	51	Argentina	Немачка	2004	8361	48	Germany
Аустралија	2004	2492	48	Australia	Нигерија	2004	6316	44	Nigeria
Аустрија	2004	770	47	Austria	Нови Зеланд	2004	489	51	New Zealand
Белгија	2004	806	48	Belgium	Норвешка	2004	400	50	Norway
Белорусија	2004	970	49	Belarus	Пакистан	2004	7272	41	Pakistan
Бразил	2003	24593	52	Brazil	Пољска	2004	3480	49	Poland
Бугарска	2004	705	48	Bulgaria	Португалија	2004	665	51	Portugal
Велика Британија	2004	5700	50	United Kingdom	Румунија	2004	2155	49	Romania
Грчка	2004	696	48	Greece	Руска Федерација	2004	13559	49	Russian Federation
Данска	2004	450	50	Denmark	САД	2004	24217	49	USA
Египат	2004	8330	47	Egypt	Словачка Реп.	2004	673	49	Slovakia
Индија	2004	83858	43	India	Словенија	2004	188	49	Slovenia
Индонезија	2004	16354	49	Indonesia	Република Србија	2004	298	51	Republic of Serbia
Ирска	2004	321	51	Ireland	Тунис	2004	1210	...	Tunisia
Италија	2004	4506	49	Italy	Турска	2004	5331	42	Turkey
Јапан	2004	7894	49	Japan	Украјина	2004	4446	49	Ukraine
Јужна Африка	2003	4447	52	South Africa	Финска	2004	426	50	Finland
Казахстан	2004	2090	49	Kazakhstan	Француска	2004	5827	49	France
Канада	2002	2709	49	Canada	Холандија	2004	1397	49	Netherlands
Кина	2004	98763	48	China	Хрватска	2003	400	49	Croatia
Колумбија	2004	4050	52	Colombia	Чешка Република	2004	982	49	Czech Republic
Куба	2004	932	49	Cuba	Швајцарска	2004	564	47	Switzerland
Мађарска	2004	963	49	Hungary	Шведска	2004	712	50	Sweden
Македонија	2004	216	48	Macedonia	Шпанија	2004	3048	50	Spain

## 29.45. УЧЕНИЦИ И СТУДЕНТИ (наставак)

## PUPILS AND STUDENTS (continued)

	Година Year	Уписани ученици и студенти, хиљ. <i>Pupils and students enrolled, thous.</i>				Година Year	Уписани ученици и студенти, хиљ. <i>Pupils and students enrolled, thous.</i>		
		укупно <i>Total</i>	ученице и студент-киње <i>Females</i> %				укупно <i>Total</i>	ученице и студент-киње <i>Females</i> %	
Више и високо образовање / High and higher education									
Алжир	2004	716	51	Algeria	Мексико	2004	2323	50	Mexico
Аргентина	2003	2101	60	Argentina	Немачка	2004	...	...	Germany
Аустралија	2004	1003	54	Australia	Нигерија	2004	1290	35	Nigeria
Аустрија	2004	239	53	Austria	Нови Зеланд	2004	179	57	New Zealand
Белгија	2004	380	54	Belgium	Норвешка	2004	214	60	Norway
Белорусија	2004	507	57	Belarus	Пакистан	2004	521	43	Pakistan
Бразил	2003	3994	56	Brazil	Пољска	2004	2044	58	Poland
Бугарска	2004	228	53	Bulgaria	Португалија	2004	395	56	Portugal
Велика Британија	2004	2247	57	United Kingdom	Румунија	2004	686	55	Romania
Грчка	2004	597	52	Greece	Руска Федерација	2004	8622	57	Russian Federation
Данска	2004	217	57	Denmark	САД	2004	16900	57	USA
Египат	2004	2512	...	Egypt	Словачка Реп.	2004	165	54	Slovakia
Индија	2004	11853	38	India	Словенија	2004	104	57	Slovenia
Индонезија	2004	3551	44	Indonesia	Република Србија	2004	219	56	Republic of Serbia
Ирска	2004	188	55	Ireland	Тунис	2004	292	57	Tunisia
Италија	2004	1986	56	Italy	Турска	2004	1973	41	Turkey
Јапан	2004	4032	46	Japan	Украјина	2004	2465	54	Ukraine
Јужна Африка	2003	718	54	South Africa	Финска	2004	300	53	Finland
Казахстан	2004	664	57	Kazakhstan	Француска	2004	2160	55	France
Канада	2002	1255	56	Canada	Холандија	2004	543	51	Netherlands
Кина	2004	19417	44	China	Хрватска	2004	122	53	Croatia
Колумбија	2004	1113	51	Colombia	Чешка Република	2004	319	51	Czech Republic
Куба	2004	...	...	Cuba	Швајцарска	2004	196	45	Switzerland
Мађарска	2004	422	57	Hungary	Шведска	2004	430	60	Sweden
Македонија	2004	47	57	Macedonia	Шпанија	2004	1840	54	Spain

## 29.46. ПРЕТПЛАТНИЦИ МОБИЛНЕ ТЕЛЕФОНИЈЕ, 2004.

## CELLULAR MOBILE TELEPHONE SUBSCRIBERS, 2004

	Број, хиљ. <i>Number, thous.</i>	На 100 становника <i>Per 100 inhabitants</i>	
ЦЕО СВЕТ	...	...	WORLD
Европа			Europe
Албанија	...	...	Albania
Аустрија	7990,0	97,4	Austria
Белгија	9131,7	88,3	Belgium
Белорусија	...	...	Belarus
Босна и Херцеговина	...	...	Bosnia and Herzegovina
Бугарска	4729,7	60,9	Bulgaria
Велика Британија	61100,0	102,2	United Kingdom
Грчка	11044,2	...	Greece
Данска	5165,5	95,5	Denmark
Ирска	3780,0	93,5	Ireland
Италија	62750,0	108,2	Italy
Мађарска	8727,2	86,4	Hungary
Македонија	...	...	Macedonia
Немачка	71316,0	86,4	Germany
Норвешка	...	...	Norway
Пољска	23096,1	59,9	Poland
Португалија	10300,0	98,4	Portugal
Румунија	10215,4	47,1	Romania
Руска Федерација	74420,0	51,6	Russian Federation
Словачка Република	4275,2	79,4	Slovakia

**29.46. ПРЕТПЛАТНИЦИ МОБИЛНЕ  
ТЕЛЕФОНИЈЕ, 2004. (наставак)**
**CELLULAR MOBILE TELEPHONE  
SUBSCRIBERS, 2004 (continued)**

	Број, хиљ. <i>Number, thous.</i>	На 100 становника <i>Per 100 inhabitants</i>	
Словенија	...	...	Slovenia
Република Србија	4323,6	57,9	Republic of Serbia
Украјина	13735,0	28,5	Ukraine
Финска	4988,0	95,6	Finland
Француска	44551,8	73,7	France
Холандија	14821,0	91,2	Netherlands
Хрватска	...	...	Croatia
Чешка Република	10771,3	105,6	Czech Republic
Швајцарска	6275,0	84,6	Switzerland
Шведска	9302,0	108,5	Sweden
Шпанија	38622,6	89,5	Spain
<b>Азија</b>			<b>Asia</b>
Израел	7187,5	105,3	Israel
Индија	47300,0	4,4	India
Индонезија	30000,0	13,5	Indonesia
Јапан	91473,9	71,6	Japan
Кина	334824,0	25,8	China
Република Кореја	36586,1	76,1	Korea, Rep. of
Малезија	14611,9	57,1	Malaysia
Пакистан	5022,9	3,3	Pakistan
Тајланд	27379,0	44,2	Thailand
Турска	34707,5	48,0	Turkey
Филипини	32935,9	39,9	Philippines
Шри Ланка	2211,2	11,4	Sri Lanka
<b>Африка</b>			<b>Africa</b>
Алжир	4682,7	14,5	Algeria
Египат	7643,1	10,9	Egypt
Јужна Африка	19500,0	43,1	South Africa
Мароко	9336,9	31,2	Morocco
Тунис	3563,0	35,9	Tunisia
<b>Северна и Средња Америка</b>			<b>North and Central America</b>
Канада	14984,4	46,7	Canada
Куба	75,8	0,7	Cuba
Мексико	38451,1	36,6	Mexico
САД	181105,1	62,1	USA
<b>Јужна Америка</b>			<b>South America</b>
Аргентина	13512,4	35,4	Argentina
Бразил	65605,0	36,3	Brazil
Венецуела	8421,0	32,2	Venezuela
Колумбија	10400,6	23,0	Colombia
Перу	4092,6	14,8	Peru
Уругвај	600,0	18,5	Uruguay
Чиле	9566,6	62,1	Chile
<b>Океанија</b>			<b>Oceania</b>
Аустралија	16449,0	82,8	Australia
Нови Зеланд	3027,0	77,5	New Zealand



## 29.47. ФИКСНИ ТЕЛЕФОНСКИ ПРИКЉУЧЦИ, 2004.

## MAIN TELEPHONE LINES IN OPERATION, 2004

	Број, хиљ. Number, thous.	На 100 становника Per 100 inhabitants	
<b>ЦЕО СВЕТ</b>	...	...	<b>WORLD</b>
<b>Европа</b>			<b>Europe</b>
Албанија	...	...	Albania
Аустрија	3763,0	45,9	Austria
Белгија	4757,0	46,0	Belgium
Белорусија	3175,9	32,2	Belarus
Босна и Херцеговина	...	...	Bosnia and Herzegovina
Бугарска	2770,0	35,4	Bulgaria
Велика Британија	33700,0	56,7	United Kingdom
Грчка	5158,0	47,0	Greece
Данска	3475,0	64,7	Denmark
Ирска	2019,1	50,5	Ireland
Италија	25957,0	44,8	Italy
Мађарска	3577,3	36,4	Hungary
Македонија	...	...	Macedonia
Немачка	54550,0	66,1	Germany
Норвешка	...	...	Norway
Пољска	...	...	Poland
Португалија	4238,3	42,1	Portugal
Румунија	4389,1	29,7	Romania
Руска Федерација	...	...	Russian Federation
Словачка Република	1250,4	23,1	Slovakia
Словенија	...	...	Slovenia
Република Србија	2457,0	32,9	Republic of Serbia
Украјина	12142,0	25,2	Ukraine
Финска	2368,0	45,4	Finland
Француска	33870,2	56,0	France
Холандија	7861,0	48,4	Netherlands
Хрватска	1887,6	42,7	Croatia
Чешка Република	3450,0	33,7	Czech Republic
Швајцарска	5250,0	70,8	Switzerland
Шведска	...	...	Sweden
Шпанија	17752,0	43,2	Spain
<b>Азија</b>			<b>Asia</b>
Израел	3000,0	43,7	Israel
Индија	43960,0	4,1	India
Индонезија	9990,0	4,5	Indonesia
Јапан	58788,0	46,0	Japan
Кина	312443,0	23,8	China
Република Кореја	...	...	Korea, Rep. of
Малезија	4446,3	17,9	Malaysia
Пакистан	4502,2	3,0	Pakistan
Тајланд	6797,0	11,0	Thailand
Турска	19125,2	26,5	Turkey
Филипини	3437,5	4,2	Philippines
Шри Ланка	991,0	5,1	Sri Lanka
<b>Африка</b>			<b>Africa</b>
Алжир	2288,0	7,1	Algeria
Египат	9464,1	13,5	Egypt
Јужна Африка	...	...	South Africa
Мароко	1308,6	4,4	Morocco
Тунис	1203,5	12,1	Tunisia
<b>Северна и Средња Америка</b>			<b>North and Central America</b>
Канада	...	...	Canada
Куба	768,2	6,8	Cuba
Мексико	18073,2	17,2	Mexico
САД	177947,0	59,9	USA
<b>Јужна Америка</b>			<b>South America</b>
Аргентина	8700,0	22,4	Argentina
Бразил	42382,2	23,5	Brazil
Венецуела	3346,5	12,8	Venezuela
Колумбија	8768,0	19,5	Colombia
Перу	2049,8	7,4	Peru
Уругвај	1000,0	30,9	Uruguay
Чиле	3318,3	21,5	Chile
<b>Океанија</b>			<b>Oceania</b>
Аустралија	10872,0	54,6	Australia
Нови Зеланд	1800,5	46,1	New Zealand

## 29.48. КОРИСНИЦИ ИНТЕРНЕТА, 2004.

## INTERNET USERS, 2004

	Број, хиљ. Number, thous.	На 100 становника Per 100 inhabitants	
<b>ЦЕО СВЕТ</b>	<b>862809,9</b>	<b>13,6</b>	<b>WORLD</b>
<b>Европа</b>			<b>Europe</b>
Албанија	75,0	2,4	Albania
Аустрија	3900,0	47,5	Austria
Белгија	4200,0	40,6	Belgium
Белорусија	2461,1	25,0	Belarus
Босна и Херцеговина	225,0	5,8	Bosnia and Herzegovina
Бугарска	1234,0	15,9	Bulgaria
Велика Британија	37600,0	62,9	United Kingdom
Грчка	1955,0	17,8	Greece
Данска	3269,0	60,4	Denmark
Ирска	1198,0	29,6	Ireland
Италија	28870,0	49,8	Italy
Мађарска	2700,0	26,7	Hungary
Македонија	159,0	7,7	Macedonia
Немачка	35200,0	42,7	Germany
Норвешка	1792,0	39,4	Norway
Пољска	9000,0	23,4	Poland
Португалија	2951,0	28,0	Portugal
Румунија	4500,0	20,8	Romania
Руска Федерација	16000,0	11,1	Russian Federation
Словачка Република	2276,1	42,3	Slovakia
Словенија	950,0	48,0	Slovenia
Република Србија	1517,0	18,6	Republic of Serbia
Украјина	3750,0	7,8	Ukraine
Финска	3286,0	63,0	Finland
Француска	25000,0	41,4	France
Холандија	10000,0	61,6	Netherlands
Хрватска	1303,0	29,5	Croatia
Чешка Република	5100,0	50,0	Czech Republic
Швајцарска	3500,0	47,2	Switzerland
Шведска	6800,0	75,5	Sweden
Шпанија	14332,8	33,2	Spain
<b>Азија</b>			<b>Asia</b>
Израел	3200,0	46,6	Israel
Индија	35000,0	3,2	India
Индонезија	14508,0	6,5	Indonesia
Јапан	64160,0	50,2	Japan
Кина	94000,0	7,2	China
Република Кореја	31580,0	65,7	Korea, Rep. of
Малезија	9879,0	38,6	Malaysia
Пакистан	2000,0	1,3	Pakistan
Тајланд	6972,0	11,3	Thailand
Турска	10220,0	14,1	Turkey
Филипини	4400,0	5,3	Philippines
Шри Ланка	280,0	1,4	Sri Lanka
<b>Африка</b>			<b>Africa</b>
Алжир	845,0	2,6	Algeria
Египат	3900,0	5,6	Egypt
Јужна Африка	3566,0	7,9	South Africa
Мароко	3500,0	11,7	Morocco
Тунис	835,0	8,4	Tunisia
<b>Северна и Средња Америка</b>			<b>North and Central America</b>
Канада	20000,0	62,4	Canada
Куба	150,0	1,3	Cuba
Мексико	14036,5	13,4	Mexico
САД	185000,0	63,0	USA
<b>Јужна Америка</b>			<b>South America</b>
Аргентина	6153,6	16,1	Argentina
Бразил	22000,0	12,2	Brazil
Венецуела	2312,7	8,8	Venezuela
Колумбија	4050,2	8,9	Colombia
Перу	3220,0	11,6	Peru
Уругвај	680,0	21,0	Uruguay
Чиле	4300,0	27,9	Chile
<b>Океанија</b>			<b>Oceania</b>
Аустралија	13000,0	65,3	Australia
Нови Зеланд	2110,0	52,6	New Zealand

## САДРЖАЈ МАПА И ГРАФИКОНА

<b>1. ГЕОГРАФСКИ ПРЕГЛЕД</b> .....	<b>17</b>	<b>13. ШУМАРСТВО</b> .....	<b>241</b>
Мапа: Република Србија, Окрузи и општине		Граф. 13.1. Вештачко пошумљавање .....	243
Стање 01.01.2006. ....	22	Граф. 13.2. Индекси физичког обима продаје у шумарству 2000=100 .....	243
<b>2. КЛИМА И ЖИВОТНА СРЕДИНА</b> .....	<b>23</b>	Граф. 13.3. Сеча дрвета по шумама и изван шума, по врстама дрвећа .....	245
Мапа: Хидролошке станице у Републици Србији .....	32	Мапа: Површина шума у укупној површини општина .....	249
Граф. 2.1. Квалитет ваздуха, 2006. ....	33	Мапа: Однос државних и приватних шума по управним окрузима у Републици Србији .....	250
Граф. 2.2. Хемизам падавина, 2006. ....	33	<b>14. ИНДУСТРИЈА</b> .....	<b>251</b>
Граф. 2.3. Испоручене количине воде из јавног водовода, 2006. ....	37	Граф. 14.1. Индустриска производња у Републици Србији .....	255
Граф. 2.4. Коришћење воде у индустрији, 2006. ....	37	<b>16. СПОЉНА ТРГОВИНА</b> .....	<b>275</b>
Граф. 2.5. Коришћење воде за наводњавање .....	43	Граф. 16.1. Структура робне размене, по развијености земаља, 2006. ....	278
Мапа: Емисија SO <sub>2</sub> у Републици Србији, према мрежи квадраната 2006 у Gg. ....	47	Граф. 16.2. Земље са највећим учешћем у извозу и увозу, 2006. ....	278
Мапа: Емисија NOX у Републици Србији, према мрежи квадраната 2006 у Gg. ....	48	Граф. 16.3. Учешће робних сектора у укупном извозу и увозу, 2006. ....	286
<b>3. ДРУШТВЕНО И ПОЛИТИЧКО УРЕЂЕЊЕ</b> .....	<b>49</b>	<b>17. УНУТРАШЊА ТРГОВИНА</b> .....	<b>297</b>
Граф. 3.1. Избори за председника Републике Србије, 13.06.2004. (други круг) .....	55	Граф. 17.1. Индекси развоја трговине на мало, 2002-2006. ....	299
Граф. 3.2. Број радњи, стање 31.12.2006. ....	64	Граф. 17.2. Промет по становнику, у трговини на мало, у ценама 1994. ....	299
<b>4. СТАНОВНИШТВО</b> .....	<b>65</b>	Граф. 17.3. Индекси развоја трговине на велико .....	305
Граф. 4.1. Природно кретање становништва 1948-1997. и 1991-2005. ....	71	Граф. 17.4. Промет по запосленом, у трговини на велико, у ценама 1994. ....	305
Граф. 4.2. Умрла одојчад, према узроку смрти, 2005. ....	90	<b>18. УГОСТИТЕЉСТВО</b> .....	<b>311</b>
<b>5. ЗАПОСЛЕНОСТ И ЗАРАДЕ</b> .....	<b>97</b>	Граф. 18.1. Индекси развоја угоститељства .....	313
Граф. 5.1. Запослени, 1997-2006. ....	100	Граф. 18.2. Структура промета .....	315
Граф. 5.2. Запослена лица, по сектору својине, октобар 2006. ....	105	<b>19. ТУРИЗАМ</b> .....	<b>317</b>
Граф. 5.3. Незапослена лица, према степену стручног образовања – годишњи просек, 2006. ....	107	Граф. 19.1. Доласци гостију .....	319
Однос просечних зарада, жена и мушкараца у односу на укупно .....	109	Граф. 19.2. Ноћења гостију .....	319
Граф. 5.5. Индекс просечних зарада, 2006/2005, према степену стручне спреме .....	110	Мапа: Туристичка места са преко 100 хиљада ноћења гостију, 2006. ....	319
<b>6. НАЦИОНАЛНИ РАЧУНИ</b> .....	<b>113</b>	Граф. 19.3. Ноћења гостију, по врстама туристичких места, 2006. ....	319
Граф. 6.1. Бруто додата вредност, по институционалним секторима, 2004. ....	132	<b>20. САОБРАЋАЈ, СКЛАДИШТЕЊЕ И ВЕЗЕ</b> .....	<b>327</b>
Граф. 6.2. Бруто додата вредност по делатностима, 2004. ....	132	Граф. 20.1. Учешће железничког и друмског саобраћаја у укупним путничким километрима .....	332
<b>7. ПОТРОШЊА СТАНОВНИШТВА</b> .....	<b>133</b>	Граф. 20.2. Учешће железничког и друмског саобраћаја у укупним тонским километрима .....	332
Граф. 7.1. Снабдевеност домаћинстава трајним потрошним добрима, 2006. (сва домаћинства), % .....	142	Граф. 20.3. Превоз робе у друмском саобраћају, по значајним врстама робе .....	338
<b>8. ДРУШТВЕНЕ ДЕЛАТНОСТИ И ЈАВНА ПОТРОШЊА</b> .....	<b>143</b>	<b>21. ОБРАЗОВАЊЕ</b> .....	<b>341</b>
Граф. 8.1. Учешће прихода друштвених делатности у укупним приходима .....	169	Граф. 21.1. Основно, средње, више и високо образовање .....	345
Граф. 8.2. Учешће расхода друштвених делатности у укупним расходима .....	169	<b>23. КУЛТУРА И СПОРТ</b> .....	<b>365</b>
<b>10. НОВАЦ</b> .....	<b>197</b>	Граф. 23.1. Књиге и брошуре, по областима (УДК Класификације), 2006. ....	375
Граф. 11.1. Новчана маса М1 .....	200	Граф. 23.2. Серијске публикације према области издања, 2006. ....	378
<b>11. ЦЕНЕ</b> .....	<b>205</b>	<b>24. ЗДРАВСТВО</b> .....	<b>381</b>
Граф. 11.1. Структура пондера за индексе трошкова живота ...	212	Граф. 24.1. Број становника на једног лекара, стоматолога и фармацеута, 1997-2006. ....	383
<b>12. ПОЉОПРИВРЕДА</b> .....	<b>215</b>	<b>25. СОЦИЈАЛНО ОСИГУРАЊЕ</b> .....	<b>391</b>
Граф. 12.1. Пољопривредно земљиште, по категоријама коришћења, 2006. ....	225	Граф. 25.1. Корисници пензија - укупно, 2000-2006. стање 31.12. ....	394
Граф. 12.2. Засејане површине, према врстама усева, 2006. ....	225	Граф. 25.2. Просечне пензије, 2000-2006. ....	395
Граф. 12.3. Производња жита, 1997-2006. ....	226	<b>27. ПРАВОСУЂЕ</b> .....	<b>401</b>
Граф. 12.4. Производња индустријског биља, 1997-2006. ....	227	Граф. 27.1. Изречене санкције према пунолетним учиниоцима у Републици Србији, 2002. ....	405
Граф. 12.5. Број стоке, 1998-2006. ....	236		
Граф. 12.6. Производи сточарства, 1997-2006. ....	236		
Граф. 12.7. Структура пољопривредних газдинстава, према величини коришћеног земљишта, % .....	240		

## CONTENTS OF MAPS AND CHARTS

<b>1. GEOGRAPHICAL REVIEW .....</b>	<b>17</b>	<b>13. FORESTRY .....</b>	<b>241</b>
Map: Republic of Serbia, Districts and municipalities, as of 1st of January 2006 .....	22	Chart 13.1. Artificial afforestation .....	243
<b>2. CLIMATE AND ENVIRONMENT.....</b>	<b>23</b>	Chart 13.2. Indices of the physical volume of sale inforestry 2000=100 .....	243
Map: Hydrological station in Republic of Serbia .....	32	Chart 13.3. Cutting in forests and outside forests by species .....	245
Chart 2.1. Air quality, 2006 .....	33	Map: Forests' area in the total area of municipalities .....	249
Chart 2.2. Chemical composition of precipitation water, 2006.....	33	Map: State and private forests' ratio by administrative districts in the Republic of Serbia .....	250
Chart 2.3. Water quantities consumed by users, 2006 .....	37	<b>14. INDUSTRY .....</b>	<b>251</b>
Chart 2.4. Water utilization in industry, 2006 .....	37	Chart 14.1. Industrial production in Republic of Serbia .....	255
Chart 2.5. Water used for irrigation.....	43	<b>16. EXTERNAL TRADE .....</b>	<b>275</b>
Map: Emission SO <sub>2</sub> in the Republic of Serbia, according to grids, 2006 in Gg .....	47	Chart 16.1. Exportation and importation of merchandise by development level of countries, 2006 .....	278
Map: Emission NO <sub>x</sub> in the Republic of Serbia, according to grids, 2006 in Gg.....	48	Chart 16.2. Countries with the biggest share in exportation and importation, 2006 .....	278
<b>3. SOCIAL AND POLITICAL SYSTEM .....</b>	<b>49</b>	Chart 16.3. Percentual share of merchandise sectors in total exportation/importation, 2006 .....	286
Chart 3.1. Elections for the President of the Republic of Serbia, 7.06.2004 (second round).....	55	<b>17. DOMESTIC TRADE.....</b>	<b>297</b>
Chart 3.2. Number of shops, as of 31.12. 2006 .....	64	Chart 17.1. Indices of development of retail trade 2002-2006 .....	299
<b>4. POPULATION .....</b>	<b>65</b>	Chart 17.2. Turnover in retail trade per inhabitant at 1994 prices .....	299
Chart 4.1. Population changes 1948-1997 and 1991-2005 .....	71	Chart 17.3. Indices of development of wholesale trade .....	305
Chart 4.2. Infant mortality according to cause of death, 2005 .....	90	Chart 17.4. Turnover in wholesale trade per employee at 1994 prices.....	305
<b>5. EMPLOYMENT AND EARNINGS .....</b>	<b>97</b>	<b>18. CATERING TRADES.....</b>	<b>311</b>
Chart 5.1. Employed, 1997-2006 .....	100	Chart 18.1. Indices of catering development .....	313
Chart 5.2. Employed persons by sector of ownership, October 2006 .....	105	Chart 18.2. Turnover structure .....	315
Chart 5.3. Unemployed according to level of professional education – Annual average, 2006.....	107	<b>19. TOURISM .....</b>	<b>317</b>
Relation of average salaries, females and males in relation to the total .....	109	Chart 19.1. Tourist guests' arrivals.....	319
Chart 5.4. Indices of average salaries 2006/2005 by level of professional education .....	110	Chart 19.2. Tourist guests' nights.....	319
<b>6. NATIONAL ACCOUNTS .....</b>	<b>113</b>	Map: Tourist resorts with over 100 thousands guestnights, 2006 ..	319
Chart 6.1. Gross value added by institutional sectors, 2004 .....	132	Chart 19.3. Guests' nights by type of tourist resorts, 2006 .....	319
Chart 6.2. Gross value added by activities, 2004 .....	132	<b>20. TRANSPORT, STORAGE AND COMMUNICATIONS.....</b>	<b>327</b>
<b>7. PERSONAL CONSUMPTION .....</b>	<b>133</b>	Chart 20.1. Share of railway and road transport in total passenger-kilometres .....	332
Chart 7.1. Availabilities in households by durables, 2006 (household total), % .....	142	Chart 20.2. Share of railway and road transport in total ton-kilometres .....	332
<b>8. SOCIAL ACTIVITIES AND PUBLIC CONSUMPTION.....</b>	<b>143</b>	Chart 20.3. Goods transport in road transport by major goods .....	338
Chart 8.1. Revenues share of social activities in total revenues ....	169	<b>21. EDUCATION .....</b>	<b>341</b>
Chart 8.2. Expenditures' share of social activities in total expenditures.....	169	Chart 21.1. Primary, secondary, high and higher education .....	345
<b>10. MONEY .....</b>	<b>197</b>	<b>23. CULTURE AND SPORTS.....</b>	<b>365</b>
Chart 10.1. Money supply M1 .....	200	Chart 23.1. Books and brochures by subject areas (UDK Classification), 2006 .....	375
<b>11. PRICES .....</b>	<b>205</b>	Chart 23.2. Serial publication by publication's subject area, 2006 .....	378
Chart 11.1. Weights' structure for consumer prices indices .....	212	<b>24. PUBLIC HEALTH .....</b>	<b>381</b>
<b>12. AGRICULTURE .....</b>	<b>215</b>	Chart 24.1. Inhabitants per one physician, dental practitioners and pharmacists, 1997-2006 .....	383
Chart 12.1. Agricultural land by categories of use, 2006 .....	225	<b>25. SOCIAL INSURANCE .....</b>	<b>391</b>
Chart 12.2. Arable land by way of use, 2006 .....	225	Chart 25.1. Beneficiaries of pensions – total, 2000-2006 as of 31.12 .....	394
Chart 12.3. Production of cereals, 1997-2006.....	226	Chart 25.2. Average pensions, 2000-2006 .....	395
Chart 12.4. Production of industrial crops, 1997-2006 .....	227	<b>27. ADMINISTRATION OF JUSTICE .....</b>	<b>401</b>
Chart 12.5. Number of livestock, 1998-2006.....	236	Chart 27.1. Pronounced sanctions to adult perpetrators in Republic of Serbia, 2005 .....	405
Chart 12.6. Products of livestock, 1997-2006.....	236		
Chart 12.7. Structure of agricultural holdings according to used area, % .....	240		

## ИЗДАЊА РЕПУБЛИЧКОГ ЗАВОДА ЗА СТАТИСТИКУ СРБИЈЕ

### СТАТИСТИЧКИ ГОДИШЊАК СРБИЈЕ

Објављује се од 1950. године, а од 2004. године као двојезично издање на (српском и енглеском језику).

### ОПШТИНЕ У СРБИЈИ

Публикација излази од 1974. године, а од 2005. године објављује се и на енглеском језику.

### МЕСЕЧНИ СТАТИСТИЧКИ ПРЕГЛЕД\*

Излази 1 - 5. у месецу, од јула 1952. године.

### БИЛТЕНИ

Комплетни статистички подаци једног или више истраживања из исте области. Објављен је 471 број од 1955. године.

### ОПШТИНСКА СТАТИСТИЧКА ДОКУМЕНТАЦИЈА

Статистички подаци по општинама. Објављено је 177 бројева од 1964. године.

### САОПШТЕЊА

Објављују се редовно петнаестодневно, месечно, тромесечно, полугодишње и годишње, као и повремено. Објављује се око 300 бројева током године. Излазе од 1951. године.

### СТУДИЈЕ И АНАЛИЗЕ

Објављују се повремено од 1953. године, а од 1978. под овим називом. Садрже радове из области методологије и анализе, као и приказе појединих појава и кретања.

### ТРЕНДОВИ

Објављују се од 2004. године, као тромесечни часопис који пружа брзу информацију о текућим кретањима у привреди.

### МЕТОДОЛОГИЈЕ И СТАНДАРДИ

Објављују се од 2004. године. Садрже методологије, истраживања, номенклатуре и класификације, као и прецизне информације о примењеним методама и елементима садржине статистичких истраживања.

### РАДНИ ДОКУМЕНТИ

Објављују се од 1966. године. Садрже краће, актуелне методолошке радове из области статистике.

### КЊИГЕ ПОПИСА\*

Према плану публикација резултата објављено је:

- 20 књига - тема СТАНОВНИШТВО;
- 3 књиге - тема ПОЉОПРИВРЕДА;
- 5 књига - тема СТАНОВИ.

Видети [www.statserb.sr.gov.yu](http://www.statserb.sr.gov.yu)

### СТАНОВНИШТВО СРБИЈЕ

Едиција је покренута у 2005. години, а објављују се радови из свих истраживања везаних за област демографије.

### ПОСЕБНА ИЗДАЊА ЗАВОДА

Систем националних рачуна Републике Србије за 1999 - 2004. (Студије и анализе) \*

Употреба информационо-комуникационих технологија у Републици Србији, 2006.

Употреба информационо-комуникационих технологија у Републици Србији, 2007.

Демографска статистика 2004.

Демографска статистика 2002 : 2003.

Претплата на поједине едиције или појединачна куповина публикација може се извршити у Републичком заводу за статистику Србије, Београд, ул. Милана Ракића бр. 5.

Тел. 2412-922, локал 251 (библиотека).  
[biblioteka@statserb.sr.gov.yu](mailto:biblioteka@statserb.sr.gov.yu)

\* Публикације се могу преузети у електронској форми (на дискети или компакт-диску).

[www.statserb.sr.gov.yu](http://www.statserb.sr.gov.yu)

## EDITIONS OF THE STATISTICAL OFFICE OF THE REPUBLIC OF SERBIA

### STATISTICAL YEARBOOK OF SERBIA

It is being published since 1950 and since 2004 it is being published as bilingual publication on Serbian and English language.

### MUNICIPALITIES OF SERBIA

The publication is being issued since 1974, and since 2005 we've been issuing the publication on English language, also.

### MONTHLY STATISTICAL REVIEW\*

It is being published since 1952, from 1<sup>st</sup> to 5<sup>th</sup> in a month.

### BULLETINS

Comprehensive statistical data on one or more surveys from the same field. Since 1955 year 471 issues are being published.

### MUNICIPALITY STATISTICAL DOCUMENTATION

Statistical data by municipalities. Since 1964 year, 177 issues have been published.

### COMMUNICATIONS

*Communications* have been published half-monthly, monthly, quarterly, semiannually, annually, and periodically, as well. 300 issues during a year have been published since 1951.

### STUDIES AND ANALYSES

They are being published periodically since 1953, and since 1978 under this title. They contain works on methodology and analysis fields, as well as reviews of some phenomena and trends.

### TRENDS

*Trends* are being published since 2004, in a form of a quarterly magazine that gives quick information on current economic trends.

### METHODOLOGIES AND STANDARDS

They are being published since 2004. They contain methodologies, surveys, nomenclatures and classifications, as well as accurate information on applied methods and elements of statistical surveys' contents.

### WORKING DOCUMENTS

They are being published since 2004. They contain short, actual methodological works from the statistical fields.

### BOOKS OF CENSUSES\*

According to the Publishing Plan, the following Books have been published:

- 20 books – topic POPULATION;
- 3 books – topic AGRICULTURE;
- 5 books – topic DWELLINGS.

See [www.statserb.sr.gov.yu](http://www.statserb.sr.gov.yu)

### POPULATION OF SERBIA

The Edition started in 2005 and works from all researches connected to the division of Demography are being published.

### OTHER PUBLICATIONS OF THE OFFICE

**System of National Accounts of the Republic of Serbia for 1999 - 2004** (Studies and analyses) \*

**Usage of information communication technologies in the Republic of Serbia, 2006**

**Usage of information communication technologies in the Republic of Serbia, 2007**

**Demography Statistics 2004**

**Demography Statistics 2002 and 2003**

Subscription to some editions or single publication purchase can be carried out in the Statistical Office of the Republic of Serbia, Belgrade, Milana Rakica 5.

Phone +381-11-2412-922, ext. 251 (library).  
[biblioteka@statserb.sr.gov.yu](mailto:biblioteka@statserb.sr.gov.yu)

\*Publications are offered in electronic form (floppy or CD).

[www.statserb.sr.gov.yu](http://www.statserb.sr.gov.yu)

## САРАДНИЦИ НА ИЗРАДИ ГОДИШЊАКА

### 1. ПОГЛАВЉЕ

- Миливоје Грбовић
- Весна Ђорђевић

### 2. ПОГЛАВЉЕ

- Милијана Ћеранић

### 3. ПОГЛАВЉЕ

- Драган Милошевић
- Синиша Цимбаљевић
- Ненад Радошевић
- Александар Станковић

### 4. ПОГЛАВЉЕ

- Снежана Лакчевић
- Гордана Бјелобрк
- Љиљана Ђорђевић
- Мирјана Поповић
- Јасна Миланковић
- Милка Илић - Пешић
- Љиљана Секулић
- Сузана Станојевић
- Славица Павков
- Александра Јовановић
- Бранка Гркинић

### 5. ПОГЛАВЉЕ

- Дејан Миљковић
- Биљана Илић
- Јелена Милаковић

### 6. ПОГЛАВЉЕ

- Јован Бисенић
- Горан Радисављевић
- Нада Јевтић

### 7. ПОГЛАВЉЕ

- Наташа Мијаковац

### 8. ПОГЛАВЉЕ

- Зорица Мисојчић
- Нада Јевтић

### 9. ПОГЛАВЉЕ

- Бојка Стевановски
- Светлана Јелић

### 10. ПОГЛАВЉЕ

- Нада Јевтић

### 11. ПОГЛАВЉЕ

- Татјана Савић
- Биљана Кипроски
- Радмила Бошковић
- Владимир Милетић
- Татјана Станојевић Миладиновић
- Војислава Балабан - Божич

### 12. ПОГЛАВЉЕ

- Драгана Погарчић
- Верка Андрејевић
- Слободан Грујић
- Гојко Калањ

### 13. ПОГЛАВЉЕ

- Велибор Лазаревић

### 14. ПОГЛАВЉЕ

- Јасмина Костић Симов
- Љубица Живадиновић
- Милан Булатовић
- Катарина Живоиновић
- Весна Ђурић

### 15. ПОГЛАВЉЕ

- Мр Славица Гаџо
- Милка Ђука
- Дејана Ђорђевић

### 16. ПОГЛАВЉЕ

- Слободан Вучковић
- Наташа Трајковић
- Сања Дамјанац

### 17. ПОГЛАВЉЕ

- Соња Радоичић
- Данијела Младеновић
- Славица Јотановић

### 18. ПОГЛАВЉЕ

- Мирослав Џуцуревић
- Брадарих Сања

### 19. ПОГЛАВЉЕ

- Ружица Величковић
- Мирослав Џуцуревић

### 20. ПОГЛАВЉЕ

- Жељко Лесић
- Милан Стојковић
- Првослав Мутаџић
- Далиборка Вујин
- Јелена Миливојевић

### 21. ПОГЛАВЉЕ

- Весна Јашовић - Шурлан
- Љиљана Козлина
- Љубица Стојановић
- Габријела Росић
- Паун Цукавац
- Надежда Богдановић

### 22. ПОГЛАВЉЕ

Сунчица Стефановић - Шестић

### 23. ПОГЛАВЉЕ

- Нада Богдановић
- Габријела Росић
- Љубица Стојановић
- Љиљана Козлина
- Весна Јашовић - Шурлан

### 24. ПОГЛАВЉЕ

- Јасна Миланковић

### 25. ПОГЛАВЉЕ

- Дејан Миљковић

### 26. ПОГЛАВЉЕ

- Весна Јашовић - Шурлан

### 27. ПОГЛАВЉЕ

- Весна Зајц
- Рајка Пековић
- Милка Томић
- Смиља Ђорђевић

### 28. ПОГЛАВЉЕ

- Верка Андрејевић
- Дејан Миљковић
- Бранка Гркинић

### 29. ПОГЛАВЉЕ

- Снежана Лакчевић
- Гордана Бјелобрк
- Александра Јовановић
- Бранка Гркинић
- Јасмина Обрадовић
- Јелена Максовић
- Весна Златановић
- Слободан Грујић
- Гордана Обрадовић
- Радмила Бошковић
- Јасмина Костић-Симов
- Горан Баста
- Зоран Арнаут
- Првослав Мутаџић
- Мирослав Џуцуревић
- Сања Дамјанац
- Сунчица Стефановић-Шестић

## ASSOCIATES ON COMPILING OF THE YEARBOOK

### 1. CHAPTER

Milivoje Grbović  
Vesna Đorđević

### 2. CHAPTER

Milijana Čeranić

### 3. CHAPTER

Dragan Milošević  
Siniša Cimbalević  
Nenad Radošević  
Aleksandar Stanković

### 4. CHAPTER

Snežana Lakčević  
Gordana Bjelobrk  
Ljiljana Đorđević  
Mirjana Popović  
Jasna Milanković  
Milka Ilić - Pešić  
Ljiljana Sekulić  
Suzana Stanojković  
Slavica Pavkov  
Aleksandra Jovanović  
Branka Grkinić

### 5. CHAPTER

Dejan Miljković  
Biljana Ilić  
Jelena Milaković

### 6. CHAPTER

Jovan Bisenić  
Goran Radisavljević  
Nada Jevtić

### 7. CHAPTER

Nataša Mijakovac

### 8. CHAPTER

Zorica Misojčić  
Nada Jevtić

### 9. CHAPTER

Bojka Stevanovski  
Svetlana Jelić

### 10. CHAPTER

Nada Jevtić

### 11. CHAPTER

Tatjana Savić  
Biljana Kiproski  
Radmila Bošković  
Vladimir Miletić  
Tatjana Stanojević Miladinović  
Vojislava Balaban - Božić

### 12. CHAPTER

Dragana Pogarčić  
Verka Andrejević  
Slobodan Grujić  
Gojko Kalanj

### 13. CHAPTER

Velibor Lazarević

### 14. CHAPTER

Jasmina Kostić Simov  
Ljubica Živadinović  
Milan Bulatović  
Katarina Živojinović  
Vesna Đurić

### 15. CHAPTER

Mr Slavica Gažo  
Milka Đuka  
Dejana Đorđević

### 16. CHAPTER

Slobodan Vučković  
Nataša Trajković  
Sanja Damjanac

### 17. CHAPTER

Sonja Radoičić  
Danijela Mladenović  
Slavica Jotanović

### 18. CHAPTER

Miroslav Cucurević  
Bradarić Sanja

### 19 CHAPTER

Ružica Veličković  
Miroslav Cucurević

### 20. CHAPTER

Željko Lesić  
Milan Stojković  
Prvoslav Mutavdžić  
Daliborka Vujin  
Jelena Milivojević

### 21. CHAPTER

Vesna Jašović - Šurlan  
Ljiljana Kozlina  
Ljubica Stojanović  
Gabrijela Rosić  
Paun Cukavac  
Nadežda Bogdanović

### 22. CHAPTER

Sunčica Stefanović - Šestić

### 23. CHAPTER

Nada Bogdanović  
Gabrijela Rosić  
Ljubica Stojanović  
Ljiljana Kozlina  
Vesna Jašović - Šurlan

### 24. CHAPTER

Jasna Milanković

### 25. CHAPTER

Dejan Miljković

### 26. CHAPTER

Vesna Jašović - Šurlan

### 27. CHAPTER

Vesna Zajc  
Rajka Peković  
Milka Tomić  
Smilja Đorđević

### 28. CHAPTER

Verka Andrejević  
Dejan Miljković  
Branka Grkinić

### 29. CHAPTER

Snežana Lakčević  
Gordana Bjelobrk  
Aleksandra Jovanović  
Branka Grkinić  
Jasmina Obradović  
Jelena Maksović  
Vesna Zlatanović  
Slobodan Grujić  
Gordana Obradović  
Radmila Bošković  
Jasmina Kostić-Simov  
Goran Basta  
Zoran Arnaut  
Prvoslav Mutavdžić  
Miroslav Cucurović  
Sanja Damjanac  
Sunčica Stefanović-Šestić



ГЛАВНИ И ОДГОВОРНИ УРЕДНИК  
**Проф. др Миладин Ковачевић**

Заменик главног и одговорног уредника  
Јованка Шалиновић

Секретар  
Зоран Глигорић

РЕДАКЦИЈА

Мр Андра Милојић, Божо Грбић,  
Владимир Станковић, Ема Јовановић,  
Емилија Видановић, Љиљана Станић,  
Милена Ковачевић, мр Предраг Чановић

ПРИПРЕМА ТЕКСТА НА РАЧУНАРУ  
РЕПУБЛИЧКОГ ЗАВОДА ЗА  
СТАТИСТИКУ СРБИЈЕ

Пројектовање и извођење пројекта  
Љиљана Станић

Технички уредници  
Розалија Хајдук  
Ирена Димић

Графички прикази  
Милан Шормаз

Израда мапа  
Миливоје Грбовић

Лектура  
Емилија Видановић

Превод  
Милена Ковачевић

EDITOR IN CHIEF  
**Miladin Kovačević, PhD**

Editor in chief, deputy  
Jovanka Šalinović

Secretary  
Zoran Gligorić

EDITORIAL BOARD

Andra Milojić, MSc., Božo Grbić,  
Vladimir Stanković, Ema Jovanović,  
Emilija Vidanović, Ljiljana Stanić,  
Milena Kovačević, Predrag Čanović, MSc

EDITED BY THE STATISTICAL OFFICE OF THE  
REPUBLIC OF SERBIA

Project design and execution  
Ljiljana Stanić

Technical editors  
Rozalija Hajduk  
Irena Dimić

Graphic design  
Milan Šormaz

Creating of maps  
Milivoje Grbović

Editing in the Serbian language  
Emilija Vidanović

Translation and editing in the English language  
Milena Kovačević

- Издаје и штампа - **Републички завод за статистику Србије**, Београд, Милана Ракића 5
- Одговара – др Драган Вукмировић, директор • Тираж: 500 • Тел. +381-11/2412-922 (централа)
    - PR одељење – тел./факс +381-11/2401-284
  - E-mail – [stat@statserb.sr.gov.yu](mailto:stat@statserb.sr.gov.yu) • Internet: [www.statserb.sr.gov.yu](http://www.statserb.sr.gov.yu)

Published and printed by the **Statistical Office of the Republic of Serbia**, Belgrade, 5, Milana Rakica str.,

- Person in charge - Director Dragan Vukmirovic, PhD • Circulation – 500 copies • Phone: +381 11/2412-922
- PR Department-phone/fax +381-11/2401-284