

РЕПУБЛИКА СРБИЈА  
РЕПУБЛИЧКИ ЗАВОД ЗА СТАТИСТИКУ

ISSN 0354-3641

**САОБРАЋАЈ,  
СКЛАДИШТЕЊЕ И ВЕЗЕ  
2006.**

Београд, 2008.

**Билтен – САОБРАЋАЈ, СКЛАДИШТЕЊЕ И ВЕЗЕ, 2006.**

**Издавач: Републички завод за статистику Србије**

**За издавача: др Драган Вукмировић, директор**

CIP - Каталогизација у публикацији  
Народна библиотека Србије, Београд  
311

БИЛТЕН / Републички завод за статистику  
Србије ; за издавача Драган Вукмировић. -  
1992, бр. 347 - . - Београд (Милана  
Ракића 5) : Републички завод за статистику  
Србије, 1992- (Београд : Републички завод  
за статистику Србије). - 29 цм

Повремено. - Наставак публикације : Bilten  
– Republički zavod za statistiku SR Srbije =  
ISSN 0582-6950  
ISSN 0354-3641 = Билтен - Републички завод  
за статистику Србије

COBISS.SR-ID 16405506

## ПРЕДГОВОР

Републички завод за статистику Србије припремио је билтен "Саобраћај, складиштење и везе, 2006", који се односи на територију Републике Србије. Овај билтен, у односу на претходни, који је објављен с подацима за 2005. годину, незнатно је проширен новом статистичком грађом у поглављу о железничком саобраћају, и у потпуности је прилагођен потребама корисника.

Подаци објављени у овом издању односе се на рад предузећа регистрованих у Републици Србији у делатности саобраћаја, складиштења и веза, као и на промет путника и робе остварен у саобраћајним чвориштима на територији Републике Србије. Треба напоменути да су транспортни процеси током 1991. године и ранијих година реализовани унутар територије некадашње СФРЈ, тако да је неопходна пажљива интерпретација одређених саобраћајних појмова, као што су, на пример, унутрашњи и међународни превоз путника и робе. Није могуће исказивање података о промету путника и робе по земљама регистрације превозног средства зато што су сви превозници обављали своју делатност под заставом некадашње СФРЈ, па информације о учешћу домаћих превозника у укупном промету путника и робе у одређеним саобраћајним чвориштима корисници сами морају проценити и пажљиво интерпретирати.

Билтен "Саобраћај, складиштење и везе, 2006" садржи статистичке податке о развоју и стању саобраћаја, складиштења и веза, а посебно о раду предузећа саобраћајних делатности. Највећи део података односи се на годину посматрања, на 2006, а извесни изабрани показатељи дати су у петогодишњој односно у десетогодишњој серији или у дужим временским серијама.

Грађа изложена у овом билтену усклађена је с Класификацијом делатности. Поглавља која садрже податке о превозу путника и робе приказана су одвојено од поглавља у којима се налазе подаци о услугама у саобраћају. Билтен садржи тринаест поглавља. У првом поглављу, под насловом Општи део, дате су вишегодишње развојне серије података за најважнија обележја, како по свим саобраћајним гранама тако и за саобраћај у целини. Обрадом докумената из царинског поступка надзора над робом исказују се веома детаљни подаци о токовима робе у међународном друмском саобраћају. Заједно с подацима о токовима робе реализованим у другим гранама саобраћаја, који се већ дужи низ година прикупљају, обезбедили смо широком кругу корисника потпуни увид у укупне међународне токове робе. Статистички подаци изложени у поглављу 13, Поштанске активности и телекомуникације, усклађени су са организационим променама у ПТТ, односно раздвојени су на податке о поштанским активностима и податке о телекомуникацијама.

Подаци о активностима које су у вези са обављањем превоза путника и робе сваке саобраћајне гране исказани су у посебним поглављима, и то по следећем редоследу: 2. Железнички саобраћај, 3. Друмски саобраћај, 4. Градски саобраћај, 5. Цевоводни транспорт, 6. Саобраћај унутрашњим пловним путевима и 7. Ваздушни саобраћај. Свако поглавље садржи одговарајуће податке о превозним односно преносним и другим капацитетима, запосленима, као и податке о оствареним приходима. Уз свако од ових поглавља дате су и посебне уводне напомене, које прецизније објашњавају: изворе података, обухватност и упоредивост података и поједине методолошке појмове. Уз свако поглавље дат је и одговарајући аналитички осврт на кретања у тој делатности саобраћаја.

Када је реч о пратећим и помоћним активностима у саобраћају, подаци су објављени у посебним поглављима, и то по следећем редоследу: 8. Услуге у железничком саобраћају, 9. Услуге у друмском саобраћају, 10. Услуге у саобраћају унутрашњим пловним путевима, 11. Услуге у ваздушном саобраћају и 12. Претовар терета и складиштење. За наведена поглавља дата је заједничка уводна напомена. Уводне напомене прецизније објашњавају: извор података, обухватност и упоредивост података, и неке методолошке појмове, а одговарајући аналитички осврти изложени су појединачно, по гранама саобраћаја.

Билтен садржи податке из редовних месечних и годишњих статистичких истраживања спроведених у 2006. години и реализованих у складу с Програмом статистичких истраживања за период 2001 - 2005. године (Сл. лист СРЈ, бр. 54/2001).

У Београду, 2008.

ДИРЕКТОР

Др Драган Вукмировић

## САДРЖАЈ

<b>Предговор</b> .....	<b>3</b>	3-10. Унутрашњи и међународни превоз путника у друмском саобраћају, 2006. ....	48
<b>Садржај</b> .....	<b>5</b>	3-11. Унутрашњи и међународни превоз робе у друмском саобраћају, 2006. ....	49
<b>Општа методолошка објашњења</b> .....	<b>7</b>	3-12. Превоз путника и робе, по месецима, 2006. ....	49
1-1. Саобраћај, складиштење и везе, 1997 – 2006. ....	17	3-13. Рад аутобуса, 2006. ....	49
1-2. Индекси услуга предузећа саобраћаја, складиштења и веза, 1988 – 2006. ....	18	3-14. Рад теретних превозних средстава, 2006. ....	50
1-3. Индекси превоза путника и робе предузећа саобраћаја, складиштења и веза, 1988 – 2006. ....	18	3-15. Превоз путника, по растојањима, 2006. ....	51
1-4. Ланчани индекси услуга предузећа саобраћаја, складиштења и веза, 1988 – 2006. ....	19	3-16. Превоз робе, по растојањима, 2006. ....	51
1-5. Ланчани индекси превоза путника и робе предузећа саобраћаја, складиштења и веза, 1988 – 2006. ....	19	3-17. Превоз, по врсти робе, према домаћој номенклатури робе, 2006. ....	51
1-6. Саобраћајна инфраструктура, 1988 – 2006. ....	20	3-18. Превоз опасних материја, 2006. ....	52
1-7. Предузећа у областима саобраћаја, складиштења и веза, крај 2006. ....	20	3-19. Превоз конテナ, по величини конテナ, 2006. ....	53
1-8. Капацитети предузећа саобраћаја, 1988 – 2006. ....	21	3-20. Превоз робе у контејнерима предузећа, по величини контејнера, 2006. ....	53
1-9. Превоз путника превозним средствима предузећа саобраћаја, 1988 – 2006. ....	22	3-21. Поједини показатељи искоришћености превозних средстава предузећа друмског саобраћаја, 2003 – 2006. ....	53
1-10. Превоз робе превозним средствима предузећа саобраћаја, 1988 – 2006. ....	22	3-22. Запослени, крај 2006. ....	54
1-11. Запослени у предузећима саобраћаја, складиштења и веза, 1988 – 2006. ....	23	3-23. Утрошак погонског горива и мазива, 2006. ....	54
1-12. Утрошак погонског горива и електричне енергије предузећа саобраћаја, складиштења и веза, 1988 – 2006. ....	23	3-24. Приходи, 2006. ....	54
1-13. Бруто додата вредност саобраћаја, у сталним ценама, 2001 – 2006. ....	24	3-25. Девизни приходи, 2006. ....	54
1-14. Остварене инвестиције, по карактеру изградње, техничкој структури и намени, 2006. ....	24	3-26. Девизни расходи, 2006. ....	54
1-15. Ученици и студенти саобраћајних школа .....	24		
<b>2. Железнички саобраћај</b> .....	<b>25</b>	<b>4. Градски саобраћај</b> .....	<b>55</b>
2-1. Дужина железничких пруга на дан 31.12. ....	28	4-1. Развој предузећа градског саобраћаја, 1997 – 2006. ....	57
2-2. Дужина железничких пруга на дан 31.12, према основном оптерећењу .....	28	4-2. Превоз путника, по градовима, 1997 – 2006. ....	57
2-3. Дужина железничких пруга на дан 31.12, према дозвољеним брзинама .....	28	4-3. Линије, средства и утрошак електроенергије и горива, 2006. ....	57
2-4. Железничке станице и остала службена места на дан 31.12. ....	28	4-4. Рад превозних средстава, 2006. ....	59
2-5. Инвентарско стање локомотива и моторних возила на дан 31.12. ....	28	4-5. Поједини показатељи искоришћености средстава .....	58
2-6. Путнички колски парк на дан 31.12. ....	29	4-6. Новонабављена превозна средства, 2006. ....	58
2-7. Путнички колски парк на дан 31.12, по разредима и броју места .....	29	4-7. Набавка и утрошак електричне енергије, горива и мазива, 2006. ....	60
2-8. Теретни колски парк на дан 31.12. ....	30	4-8. Запослени, крај 2006. ....	60
2-9. Набављена превозна средства у току посматране године .....	32	4-9. Приходи, 2006. ....	60
2-10. Експлоатација вучних средстава .....	32	4-10. Подаци о БЕОВОЗУ, 2006. ....	60
2-11. Превоз путника .....	32	4-11. Линије БЕОВОЗА, 2006. ....	60
2-12. Превоз робе .....	32		
2-13. Превоз путника и робе, по месецима .....	33	<b>5. Цевоводни транспорт</b> .....	<b>63</b>
2-14. Превоз путника и робе, по растојањима .....	33	5-1. Развој цевоводног транспорта, 1997 – 2006. ....	65
2-15. Превоз путника и робе, по земљама .....	33	5-2. Транспорт нафте и гаса, 2006. ....	65
2-16. Превезена роба, по врсти саобраћаја и врсти робе .....	34	5-3. Транспорт нафте и гаса, по месецима, 2006. ....	65
2-17. Превезена роба, по врсти саобраћаја и врсти робе .....	35	5-4. Утрошак електричне енергије .....	66
2-18. Извоз робе, по земљама и стовара и врсти робе .....	36	5-5. Запослени, крај године .....	66
2-19. Увоз робе, по земљама и стовара и врсти робе .....	38		
2-20. Транзит робе по земљама и стовара .....	40	<b>6. Саобраћај унутрашњим пловним путевима</b> .....	<b>67</b>
2-21. Утрошак погонског горива и мазива .....	41	6-1. Превоз у саобраћају унутрашњим пловним путевима, 1997 -2006. ....	69
2-22. Запослени .....	41	6-2. Дужина пловних путева, 2006. ....	69
2-23. Укупни приходи .....	41	6-3. Превозна средства предузећа саобраћаја унутрашњим пловним путевима, крај 2006. ....	69
2-24. Удеси при вршењу железничког саобраћаја .....	41	6-4. Превоз робе, по месецима, 2006. ....	70
2-25. Незгоде при вршењу железничког саобраћаја .....	41	6-5. Превоз робе унутрашњим пловним путевима, по врсти робе, 2006. ....	70
2-26. Удеси и незгоде, према местима .....	41	6-6. Превоз опасних материја, по врсти саобраћаја, територији и врсти опасне материје, 2005. ....	71
2-27. Структура по узроцима и последице ванредних догађаја .....	41	6-7. Рад и искоришћеност превозних средстава предузећа саобраћаја унутрашњим пловним путевима, 2006. ....	72
2-28. Подаци о БЕОВОЗУ .....	41	6-8. Набавка и утрошак горива и мазива, предузећа саобраћаја унутрашњим пловним путевима, 2006. ....	72
2-29. Линије БЕОВОЗА .....	41	6-9. Запослени у предузећима саобраћаја унутрашњим пловним путевима, 2006. ....	72
		6-10. Приходи предузећа саобраћаја унутрашњим пловним путевима, 2006. ....	72
		6-11. Девизни приходи и расходи предузећа саобраћаја унутрашњим пловним путевима, 2006. ....	72
		6-12. Превоз робе између општина, 2006. ....	73
<b>3. Друмски саобраћај</b> .....	<b>43</b>	<b>7. Ваздушни саобраћај</b> .....	<b>75</b>
3-1. Развој друмског саобраћаја, 1997 – 2006. ....	46	7-1. Развој ваздушног саобраћаја – средства и капацитети, 1997 – 2006. ....	77
3-2. Развој путева, 1997 – 2006. ....	46	7-2. Развој ваздушног саобраћаја – рад авиона и превоз путника и робе, 1997 – 2006. ....	77
3-3. Путеви, по врсти коловоза, 2006. ....	46	7-3. Рад авиона, по месецима, 2006. ....	77
3-4. Путеви, по привредном значају, 2006. ....	46	7-4. Авио-саобраћај, превоз путника и терета, 2006. ....	78
3-5. Новонабављени аутобуси, 2006. ....	46	7-5. Неки показатељи искоришћености средстава ваздушног саобраћаја ..	78
3-6. Аутобуси предузећа, крај 2006. ....	47	7-6. Међународни токови путника, робе и поште у редовном и ванредном саобраћају (домаћим авионима) .....	78
3-7. Новонабављена теретна превозна средства предузећа, 2006. ....	47	7-7. Набавка и утрошак горива .....	79
3-8. Теретна превозна средства, по врсти, крај 2006. ....	47		
3-9. Теретна превозна средства, по носивости, крај 2006. ....	48		

7 - 8. Запослени, крај године .....	79
7 - 9. Приходи, 2006. ....	79
7 -10. Девизни приходи, 2006. ....	80
7 -11. Девизни расходи, 2006. ....	80
7 -12. Развој и рад привредне авијације, 1997 – 2006. ....	80
7 -13. Привредна авијација, 2006. ....	80
<b>Пратеће и помоћне активности у саобраћају</b> <b>- Методолошка објашњења - .....</b>	<b>81</b>
<b>8. Услуге у железничком саобраћају .....</b>	<b>85</b>
8 - 1. Промет путника и робе, по општинама и железничким станицама, 2006. ....	87
<b>9. Услуге у друмском саобраћају .....</b>	<b>97</b>
9 - 1. Развој друмског саобраћаја, 1997 – 2006. ....	98
9 - 2. Гранични промет моторних возила, путника и робе – улаз, 1997 – 2006. ....	98
9 - 3. Гранични промет моторних возила и путника – излаз, 1997 – 2006. ....	98
9 - 4. Радови на путевима, 2006. ....	99
9 - 5. Завршени радови на путевима, од почетка градње до краја 2006. ....	99
9 - 6. Укупан гранични промет моторних возила и путника, по месецима, 2006. ....	100
9 - 7. Укупан гранични промет моторних возила и путника, по граничним земљама, 2006. ....	100
9 - 8. Улаз путничких моторних возила и путника у Републику Србију, 2006. ....	101
9 - 9. Излаз путничких моторних возила и путника из Републике Србије, 2006. ....	102
9 -10. Улаз и излаз домаћих и страних теретних аутомобила, по земљама регистрације, 2006. ....	102
9 -11. Улаз и излаз теретних аутомобила, по земљама утовара и истовара, 2006. ....	103
9 -12. Укупан гранични промет, по месецима, 2006. ....	103
9 -13. Међународни промет робе, по врсти робе и групама земаља утовара и истовара, 2002. ....	104
9 -14. Транзит, по земљама утовара и истовара робе, број возила, 2006. ....	104
9 -15. Транзит, по земљама утовара и истовара робе, тоне робе, 2006. ....	105
9 -16. Промет путничких возила, по граничним прелазима, 2006. ....	105
9 -17. Промет путника, по врсти путничког возила и граничним прелазима, 2006. ....	106
9 -18. Регистрована друмска моторна и прикључна возила, 2006. ....	106
9 -19. Регистрована друмска моторна и прикључна возила, 2006. ....	107
9 -20. Саобраћајне незгоде с настрадалим лицима, 1997 - 2006. ....	115
9 -21. Настрадали лица у саобраћајним незгодама, 1997 - 2006. ....	115
9 -22. Саобраћајне незгоде с настрадалим лицима, по месецима, 2006. ....	116
9 -23. Саобраћајне незгоде с настрадалим лицима, по данима у седмици, 2006. ....	116
9 -24. Саобраћајне незгоде с настрадалим лицима, по часовима, 2006. ....	116
9 -25. Настрадали лица, према својству учесника у саобраћајној незгоди и годинама старости, 2006. ....	116
9 -26. Возачи који су изазвали саобраћајне незгоде, према годинама старости и вероватним грешкама, 2006. ....	117
<b>10. Услуге у саобраћају унутрашњим пловним путевима .....</b>	<b>119</b>
10 - 1. Пловни парк саобраћаја унутрашњим пловним путевима у Републици Србији, 1997 – 2006. ....	121
10 - 2. Развој промета у саобраћају унутрашњим пловним путевима у Републици Србији, 1997 – 2006. ....	121
10 - 3. Пловни парк саобраћаја унутрашњим пловним путевима у Републици Србији, по годинама градње и величини, крај 2006. ....	122
10 - 4. Промет робе, по врсти саобраћаја, територији и застави пловила, 2006. ....	125
10 - 5. Промет робе, по врсти саобраћаја, територији и месецима, 2006. ....	125
10 - 6. Обим промета робе, по врстама саобраћаја, територији и врсти робе 2006. ....	126
10 - 7. Транзит, по врсти саобраћаја, територији и врсти робе, 2006. ....	128
10 - 8. Промет опасних материја, по врсти саобраћаја, територији и врсти опасне материје, 2006. ....	128
10 - 9. Промет конテナ, по врсти саобраћаја, типу конテナ и земљама, 2006. ....	129
10 -10. Извоз робе, по земљама истовара, територији и врсти робе, 2006. ....	129
10 -11. Увоз робе, по земљама истовара, територији и врсти робе, 2006. ....	131
10 -12. Извоз робе, по важнијим пристаништима, 2006. ....	133
10 -13. Увоз робе, по важнијим пристаништима, 2006. ....	133
10 -14. Транзит робе, по земљама истовара и утовара, 2006. ....	133
10 -15. Извоз робе, по земљама истовара и заставама превозилаца, 2006. ....	134
10 -16. Увоз робе, по земљама утовара и заставама превозилаца, 2006. ....	134
10 -17. Промет, по врсти саобраћаја и заставама превозилаца, 2006. ....	134
10 -18. Промет, по врсти саобраћаја и укупним растојањима, 2006. ....	134
10 -19. Промет, по врсти саобраћаја и растојањима унутар Републике Србије, 2006. ....	135
10 -20. Промет између важнијих домаћих пристаништа, 2006. ....	135
10 -21. Промет робе, по врсти саобраћаја и рекама, 2006. ....	135
10 -22. Промет робе, по врсти саобраћаја, општинама и врсти робе, 2006. ....	136
10 -23. Промет конテナ, по врсти саобраћаја и типу конテナ, 2006. ....	140
10 -24. Промет конテナ, по врсти саобраћаја и типу конテナ, 2006. ....	140
10 -25. Промет јединица интегралног транспорта, по врсти саобраћаја и типу јединице интегралног транспорта, 2006. ....	141
10 -26. Промет јединица интегралног транспорта, по врсти саобраћаја и типу јединице интегралног транспорта, 2006. ....	141
10 -27. Међународни промет робе домаћим и страним бродовима, по земљама утовара/истовара, 2006. ....	141
10 -28. Тонски километри и густина саобраћаја, по рекама и секторима, 2006. ....	141
10 -29. Промет робе у важнијим пристаништима, 2006. ....	142
<b>11. Услуге у ваздушном саобраћају .....</b>	<b>145</b>
11 - 1. Развој ваздушног промета на домаћим аеродромима, 1997 – 2006. ....	146
11 - 2. Средства аеродрома, 2006. ....	146
11 - 3. Промет путника и робе на аеродромима, по кварталима, 2006. ....	146
11 - 4. Промет авиона домаћих и страних компанија на домаћим аеродромима, 2006. ....	147
11 - 5. Укупан промет авиона страних компанија на домаћим аеродромима, 2006. ....	148
11 - 6. Промет домаћих авиона на страним аеродромима, по земљама, 2004. ....	148
11 - 7. Запослени на аеродромима, крај 2006. ....	149
11 - 8. Приходи, 2006. ....	149
11 - 9. Девизно пословање, 2006. ....	149
<b>12. Претовар терета и складиштење .....</b>	<b>151</b>
12 - 1. Развој претоварне делатности, 1997 – 2006. ....	152
12 - 2. Средства предузећа претоварне делатности, крај 2006. ....	153
12 - 3. Искоришћеност средстава, 2006. ....	156
12 - 4. Претовар, по начину руковања, 2006. ....	157
12 - 5. Претоварене тоне, по врсти робе, 2006. ....	157
12 - 6. Тона-операције, по врсти робе, 2006. ....	158
12 - 7. Претоварене тоне и тона-операције, по врсти манипулације, 2006. ....	159
12 - 8. Претовар конテナ, по врсти манипулације, 2006. ....	160
12 - 9. Претовар домаћих и страних конテナ, 2006. ....	162
12 -10. Набавка и утрошак електричне енергије, горива и мазива, 2006. ....	163
12 -11. Запослени, крај 2006. ....	163
12 -12. Приходи, 2006. ....	163
12 -13. Девизно пословање, 2006. ....	164
<b>13. Поштанске активности и телекомуникације .....</b>	<b>165</b>
13 - 1. Развој поштанских активности и телекомуникација – део поштанске активности, 1997 - 2006. ....	167
13 - 2. Развој поштанских активности и телекомуникација – део телекомуникација, 1997 – 2006. ....	167
13 - 3. Јединице поштанске мреже и превозна средства, крај 2006. ....	167
13 - 4. Поштанске услуге, по месецима, 2006. ....	168
13 - 5. Платни промет, 2006. ....	168
13 - 6. Поштански промет, по окрузима, 2006. ....	168
13 - 7. Укупни приходи поштанских активности, 2006. ....	169
13 - 8. Девизно пословање, 2006. ....	169
13 - 9. Запослени, крај 2006. ....	169
13 -10. Телеграфске и телефонске услуге, по месецима, 2006. ....	169
13 -11. Телекомуникациона опрема, 2006. ....	169
13 -12. Телекомуникациони претплатници, 2006. ....	170
13 -13. Телекомуникације – промет, по окрузима, 2006. ....	170
13 -14. Укупни приходи у телекомуникацијама, 2006. ....	171
13 -15. Девизно пословање, 2006. ....	171
13 -16. Запослени, крај 2006. ....	171
13 -17. Неки показатељи искоришћености поштанских и телекомуникационих средстава, 2001 – 2006. ....	171

## ОПШТА МЕТОДОЛОШКА ОБЈАШЊЕЊА

### ИЗВОРИ И МЕТОДИ ПРИКУПЉАЊА ПОДАТАКА

Основни подаци за 2006. годину прикупљени су редовним месечним и годишњим статистичким извештајима саобраћајних предузећа, које прима и обрађује Републички завод за статистику Србије.

Подаци за претходне године прикупљени су на исти начин и преузети су из билтена "Саобраћај и везе" (у издању Савезног завода за статистику).

Сви подаци који се односе на железнички саобраћај преузети су од ЈП "Железнице Србије".

Подаци о броју теретних возила – по земљама регистрације и количини превезене робе, по врсти робе у увозу и извозу друмским саобраћајем, добијени су обрадом царинских докумената који се користе у царинском поступку надзора над робом и царинском поступку царинске робе.

Подаци о регистрованим друмским моторним и прикључним возилима, као и о саобраћајним незгодама, преузети су од Министарства за унутрашње послове Републике Србије.

Подаци о регистрованој речној флоти добијени су обрадом података из датотеке уписаних пловила на унутрашњим пловним путевима коју води Југорегистар-Београд.

Подаци о средствима и промету у поштанском и телекомуникационом саобраћају односе се само на средства у јавном саобраћају. Телефонски, телеграфски и радио-уређаји других организација и органа, који служе за њихове потребе, нису обухваћени.

### ПРОМЕНЕ У ОДНОСУ НА ПРЕТХОДНЕ БИЛТЕНЕ

У овом билтену нису извршене значајне допуне грађе објављене у претходном билтену. У складу с Класификацијом делатности из 2001. године, изложена грађа подељена је у две основне целине.

У првој целини дати су подаци о превозу путника и робе, о превозним средствима у власништву предузећа регистрованих у предметној делатности и о оствареним финансијским ефектима. Такав распоред грађе дат је у оквиру сваке гране саобраћаја.

Друга целина садржи податке о услугама у делатности саобраћаја. То су подаци о инфраструктури, о расположивим превозним капацитетима, о промету путника и робе – по земљама регистрације превозних средстава, и о саобраћајним незгодама.

Посебно је дато поглавље које се односи на поштанске активности и телекомуникације.

У оквиру сваког поглавља прво се даје извод из методолошких основа истраживања, затим кратак коментар основних кретања с графичким приказима и, на крају, табеларни прикази.

### ОБУХВАТНОСТ И УПОРЕДИВОСТ

Подаци о превозу путника и робе у друмском саобраћају, саобраћају унутрашњим пловним путевима, ваздушном саобраћају, о поштанским активностима и телекомуникацијама односе се на превоз који обављају предузећа регистрована у делатности саобраћаја, без обзира на то да ли превоз обављају унутар или ван граница наше земље, за рачун домаћег или иностраног корисника.

Подаци о раду железничког саобраћаја, исказани у оствареним путничким и тонским километрима, односе се само на превоз обављен унутар граница Републике Србије.

У делатности друмског саобраћаја до 1998. године, с обзиром на масовност појаве, посебно се исказују подаци о раду возних паркова предузећа и организација којима друмски саобраћај није основна делатност.

У регистрована друмска моторна и прикључна возила укључена су сва возила регистрована код органа унутрашњих послова, осим возила Војске Србије, дипломатско-конзуларних представништва, као и возила с привременим регистарским таблицама.

Подаци о превозу у градском саобраћају представљају податке о раду саобраћајних предузећа градског саобраћаја, односно њихових погона, и односе се на превоз остварен у граду у којем цео возни парк или један његов део обавља превоз путника у градском и приградском саобраћају. У податке о градском саобраћају укључени су и подаци о превозу путника оствареном у систему Беовоза. Од 2005. године успевамо да обезбедимо податке о превозу путника који обаве приватни превозници у систему градског саобраћаја у Београду.

Промет робе у саобраћају унутрашњим пловним путевима обухвата целокупан промет у речним пристаништима, укључујући и промет који се обави ван пристаништа, у свим осталим утоварно-истоварним местима, бродовима под домаћом и страном заставом.

Регистрована флота у саобраћају унутрашњим пловним путевима односи се или на пловила носивости веће од 50 тона или на пловила опремљена погонским стројем снаге веће од 37 kW.

Претовар у пристаништима и осталим претоварним местима односи се само на претовар робе који својим средствима обављају предузећа регистрована у делатности претовара. Исказани подаци по правилу су знатно мањи по обиму од укупног промета у речним пристаништима.

Подаци о средствима и промету у поштанском и телекомуникационом саобраћају односе се само на средства у јавном саобраћају. Телефонски, телеграфски и радио-уређаји других организација и органа, који служе за њихове потребе, нису овде обухваћени.

Све класификације и номенклатуре коришћене у овом билтену у највећој могућој мери усклађене су с препорукама Комитета за унутрашњи транспорт Европске економске комисије УН, што углавном обезбеђује међународну упоредивост података.

## ОСНОВНЕ ДЕФИНИЦИЈЕ

Под појмом **превоз** у саобраћају се подразумева превоз путника и робе од места укрцаја до места искрцаја односно од места утовара до места истовара. Јединица мере превозног учинка у путничком саобраћају је 1 ркм (путнички километар), што представља превоз једног путника на растојању од 1 километра. Јединица мере превозног учинка у теретном саобраћају је 1 ткм (тонски километар), што представља превоз једне тоне робе на растојању од 1 километра.

Индекс физичког обима саобраћајних услуга израчунава се на бази метода синтетичких путничких и тонских километара сведених на 1 ткм у железничком саобраћају. Коефицијенти за обрачун сведених путничких и тонских километара су:

	Путнички километар	Тонски километар
Железнички саобраћај	0,982	1,00
Друмски саобраћај	1,377	1,965
Градски саобраћај	1,134	-
Цевоводни саобраћај	-	1,034
Саобраћај унутрашњим пловним путевима	-	0,264
Ваздушни саобраћај	8,193	14,977

Индекси физичког обима ПТТ услуга израчунавају се на основу пондерисаних ПТТ услуга за писмоносне и пакетске услуге, услуга платног промета, телеграфских и телефонских импулса, броја телеграма и телефонских разговора, а према следећим коефицијентима:

		Годишње
Писмоносне услуге		1,00
Пакетске услуге		12,0221
Услуге платног промета		2,6395
Фиксна телефонија	импулси	0,07634
Мобилна телефонија	минути	8,7651
Пејџинг систем	број порука	0,4678
Телеграфија	импулси	1,5390
Јупак мрежа - X 25		0,00211

Врсте робе дефинисане су према стандардној номенклатури робе за статистику саобраћаја (NST/R – Eurostat) и класификацији робе европске транспортне статистике (CSTE – ЕЕС – UN). Аналитичка структура NST/R обухвата 176 врста, 52 главне групе и 10 поглавља.

Врсте опасне робе дефинисане су на основу Европског споразума о међународном превозу опасне робе (ADR) и усвојене су смерницом Већа ЕУ, бр 94/55.

### 0 Пољопривредни производи и животиње

00. Живе животиње
01. Житарице
02. Кромпир
03. Остало поврће, свеже и смрзнуто, свеже воће
04. Теканине, текстилни производи и вештачка влакна
05. Дрво и плута
06. Шећерна репа
09. Остали сирови биљни и животињски материјал

### 1 Прехрамбени производи и храна за стоку

11. Шећер
12. Пића
13. Кафа и зачини
14. Лако кварљиви прехрамбени производи
16. Трајни прехрамбени производи, хмељ
17. Животињска храна и отпацки прехрамбених производа
18. Семе, уља и масноћа

### 2 Чврста минерална горива

21. Угаљ
22. Лигнит и тресет
23. Кокс

### 3 Сирова нафта и нафтни производи

31. Сирова нафта
32. Деривати нафте
33. Гасови, течни и под притиском
34. Нафтни производи који не служе као гориво

### 4 Руде и метални отпад

41. Гвоздена руда
45. Обојени метали и отпад
46. Гвоздени и челични отпад и прашина

### 5 Метални производи

51. Сирово гвозђе, гвоздене легуре, непрочишћен челик
52. Полупроизводи од ваљаног челика
53. Лимови, жица, материјал за железничке пруге
54. Челични лим, плоче, обручи и траке
55. Гвоздени и челични одливци и откивци
56. Обојени метали

### 6 Сирови и прерађени минерали, грађевински материјал

61. Песак, шљунак, глина, шљака
62. Со, пирит, сумпор
63. Остали камен, земља, минерали
64. Цемент, креч
65. Гипс у праху
69. Остали произведени грађевински материјал

### 7 Ђубрива

71. Природна ђубрива
72. Вештачка ђубрива

- 81 Базни хемијски производи
- 82 Алуминијумски оксиди и хидроксид
- 83 Хемијски карбонатски производи
- 84 Папирна маса и папирни отпац
- 89 Остали хемијски производи

#### 9 Машине, транспортни уређаји, готови производи

- 91 Транспортни уређаји
- 92 Пољопривредни трактори, машине и прикључци
- 93 Остали уређаји, апарати, прикључци, мотори, делови
- 94 Метални производи
- 95 Стакло, производи од стакла, керамички производи
- 96 Кожа, текстил, одећа
- 97 Остали готови производи
- 98 Празни контејнери, празна друмска теретна возила
- 99 Специјалне трансакције

Под **унутрашњим превозом путника** подразумева се превоз који је обављен између места укрцаја и места искрцаја, под условом да се оба места налазе унутар граница Србије.

Под **међународним превозом путника** подразумева се превоз који је обављен између места укрцаја и места искрцаја, под условом да се бар једно место или оба места налазе ван граница Србије.

Под **унутрашњим превозом робе** подразумева се превоз који је обављен између места утовара и места истовара, под условом да се оба места налазе унутар граница Србије.

Под **међународним превозом робе** подразумева се превоз који је обављен између места утовара и места истовара, под условом да се бар једно место или оба места налазе ван граница Србије.

**Међународни превоз робе** дели се на: извоз, увоз, транзит и превоз између страних земаља.

**Извоз** представља такву врсту међународног превоза код којег се место утовара налази унутар, а место истовара изван граница Србије.

**Увоз** представља такву врсту међународног превоза код којег се место утовара налази изван, а место истовара унутар граница Србије.

**Транзит** представља такву врсту међународног превоза код којег се места утовара и истовара налазе изван граница Србије, под условом да је превоз делом обављен на територији наше земље.

**Укупан промет** је збир укрцаних и искрцаних путника, односно робе утоварене и истоварене у станицама, пристаништима, аеродромима и осталим утоварно-истоварним местима. Станице, пристаништа и аеродроми су места посебно изграђена за организован прихват и отпрему путника и робе на саобраћајној мрежи појединих видова саобраћаја.

**Обим промета** је збир количина робе из унутрашњег промета – истовара, извоза и увоза робе.

Треба напоменути да се унутрашњи и међународни превоз (промет) реализован у саобраћајним чворовима Србије до 1991. године односи на транспортне процесе унутар територије некадашње СФРЈ. Посматрано из данашње перспективе, унутрашњи превоз (промет) између Србије и осталих република бивше СФРЈ обављан до 1991, односно до 2006. године, сада представља међународни превоз (промет). Реконструкција ових података за све године уназад није могућа и зато је неопходно пажљиво интерпретирати податке који се односе на Србију за период до 1991. године, односно 2006. године.

**Изманипулисана тона** је јединица радног учинка у претовару робе и представља једно пребацивање тоне робе с једног места на друго, или с једног превозног средства на друго.

**Писмоносне пошиљке** у унутрашњем поштанском промету само су отпремљене, а у међународном промету и отпремљене и примљене. Подаци се односе на обична и препоручена писма, дописнице, тисковнице, секограме, мале пакете и вредносна писма.

**Платни промет** обухвата уплате ради наплате обавеза физичких лица, уплате и исплате упутница, уплата од физичких лица у корист рачуна који се воде код банака и исплате тим лицима, уплата дневног пазара за рачун клијената банака, наплата чекова по текућим рачунима грађана, услуге динарске штедње, услуге девизних рачуна и девизне штедње, исплата **WESTERN UNION** дознака из иностранства, услуге мењачких послова.

**Телефонске услуге** деле се на услуге обављене путем фиксне и мобилне мреже. Јединица мере за исказивање обима рада у фиксној мрежи је импулс, а у мобилној мрежи минут.

**Пренос порука** се обавља пејџинг системом, а јединица мере је број послатих порука.

**Телеграми** обухватају отпрему у унутрашњем промету и промет са иностранством, укључујући и транзит.

**Девизни приходи** обухватају све приходе од превоза и других услуга у међународном путничком и теретном саобраћају које су остварила домаћа саобраћајна предузећа. Девизни приходи остварени по другим основама, као што су приходи од превоза и прелета преко територије Србије нису исказани.

## ИЗЛАГАЊЕ ГРАЂЕ

Грађа изложена у овом билтену подељена је по поглављима, према Класификацији делатности из 2001. године. У складу с тим, извршено је одређено прекомпоновање изложене грађе у односу на билтене објављене до 2003. године, као и реконструкција серија глобалних података. У општем делу дате су серије података од 1988. године, а у оквиру сваког од поглавља дате су серије података од 1997. године. Грађа је подељена у 13 поглавља, и то:

- Општа методолошка објашњења
- Железнички саобраћај
- Друмски саобраћај
- Градски саобраћај
- Цевоводни транспорт
- Саобраћај унутрашњим пловним путевима
- Ваздушни саобраћај
- Услуге у железничком саобраћају
- Услуге у друмском саобраћају
- Услуге у саобраћају унутрашњим пловним путевима
- Услуге у ваздушном саобраћају
- Претовар терета и складиштење
- Поштанске активности и телекомуникације.

У сваком поглављу грађа је изложена тако да прве табеле представљају дугорочне серије развоја исказане по важнијим обележјима.

## РАНИЈА ИЗДАЊА

Опширнија објашњења за спровођење статистичких истраживања из области саобраћаја штампана су у едицији Методолошки материјали, у свескама бр.: 34, 51, 73, 93, 127, 135, 176, 180, 200, 212, 297, 300, 302, 303, 312, 318, 328, 374, 375, 385, 386, 397, 398 и 400, у издању Савезног завода за статистику, односно у едицији Методологије и стандарди, у свескама бр.: 3, 7, 9, 14, 18, 19 и 25, у издању Републичког завода за статистику Србије. У 2004. години изашао је из штампе Речник термина и дефиниција за статистику саобраћаја, који су заједнички припремили ЕЕС/УН, Eurostat и УИС.

### Скраћенице

ЕЕК	= Европска економска комисија Уједињених нација
ЈАТ	= Југословенски аеротранспорт
КД	= Класификација делатности
ЈПЖ	= Јавно предузеће "Железнице Србије"
ЈПТТ	= Јавно предузеће ПТТ саобраћаја "Србија"
кW	= киловат
рkm	= путнички километар
t	= тона
tkm	= тонски километар

### Објашњење знакова

-	= нема појаве
...	= не располаже се податком
∅	= просек
<sup>1)</sup>	= ознака за напомену у табели
0	= податак је мањи од 0,5 од дате јединице мере
0,0	= податак је мањи од 0,05 од дате јединице мере
( )	= непотпун односно недовољно проверен податак
*	= исправљен податак

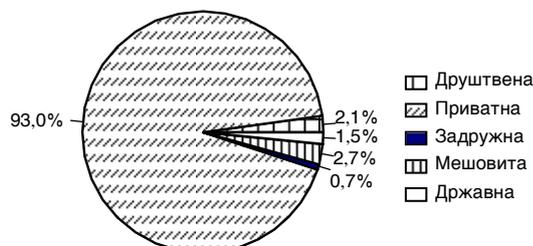
Обим рада у саобраћају у 2006. години, исказан путем индекса физичког обима услуга, већи је за 10,9% у односу на претходну годину. Услуге у копненом саобраћају исказују раст од 14,9%, у ваздушном од 2,7% и у воденом саобраћају од 1,1%. На динамичан раст обима рада у копненом саобраћају утицао је превоз робе у свим гранама копненог саобраћаја због завршетка реструктурирања великих саобраћајних предузећа у мање али флексибилније погоне. Такође, са завршетком реструктурирања обухват предузећа је знатно повећан. Услуге у делатности поштанских активности и телекомуникација већ дужи низ година исказују позитивне стопе раста. У односу на претходну годину, веће су за 75,1%, при чему се у делатности поштанских активности запажа раст од 7,6%, уз истовремени раст од 77,5% у делатности телекомуникација.

Граф. 1.1. ИНДЕКС ФИЗИЧКОГ ОБИМА САОБРАЋАЈА



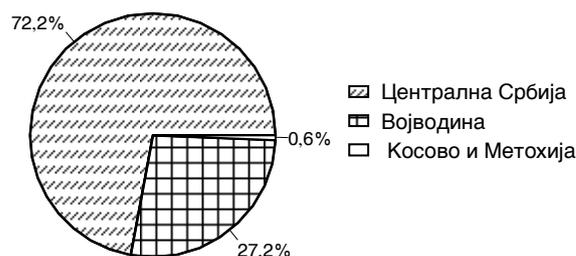
Индекс физичког обима услуга у путничком саобраћају у 2006. у односу на претходну годину, већи је за 13,5%, а у робном саобраћају за 16,4%. У односу на референтну, 1991. годину, једино транспорт цевоводима исказује већи обим рада. Поштанске активности и телекомуникације за исти период бележе изузетан раст (од преко осамнаест пута), пре свега због раста у области телекомуникација.

Граф. 1.2. САОБРАЋАЈНА ПРЕДУЗЕЋА, ПРЕМА ОБЛИКУ СВОЈИНЕ, 2006.



На територији Републике Србије, у 2006. години, промене на жиро рачуну исказало је 6519 предузећа у области саобраћаја, складиштења и веза. Према облику својине, највише је регистровано приватних (6061 или 93,0%), затим мешовитих (2,7%) и, на крају, друштвених предузећа (2,1%). Највећи број предузећа основан је домаћим капиталом, а само 240 страним и 379 мешовитим капиталом.

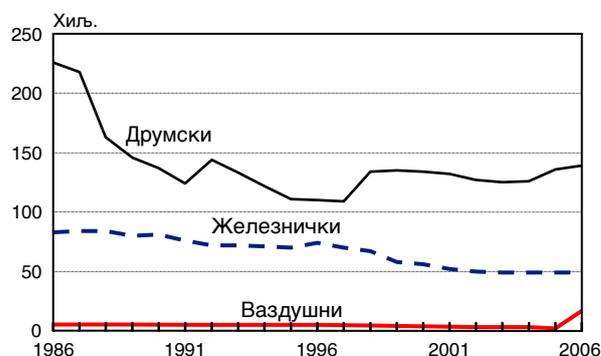
Граф. 1.3. САОБРАЋАЈНА ПРЕДУЗЕЋА, ПО ТЕРИТОРИЈИ РЕГИСТРАЦИЈЕ, 2006.



Посматрано по областима делатности, највећи број предузећа регистрован је у делатности превоза робе друмским саобраћајем (2263), затим у области превоза путника у друмском саобраћају (564) и такси превозу путника (180 предузећа).

Превоз путника обављен је помоћу расположивог путничког возног парка, укупног капацитета од око 656 хиљ. путничких места. Највећи број расположивих путничких места је у делатности градског и приградског превоза путника (71,1%) и у друмском јавном саобраћају (21,2%). У односу на претходну годину, запажа се раст путничких превозних капацитета за 6,3%. У овој години, после пада од 2003. до 2005. године, први пут се исказују позитивне стопе раста броја путничких места у путничком саобраћају.

Граф. 1.4. РАЗВОЈ ПУТНИЧКИХ КАПАЦИТЕТА, ПО ГРАНАМА САОБРАЋАЈА, 2006. - БРОЈ СЕДИШТА -



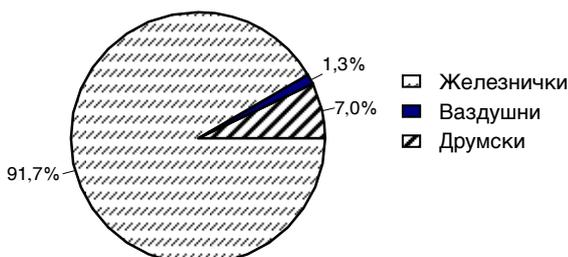
Током 2006. године, предузећа регистрована у делатности саобраћаја располагала су са теретним капацитетима укупне носивости од око 920 хиљ. тона. У односу на претходну годину, запажа се значајан пад теретних капацитета од 11,9%. Највећа носивост капацитета регистрована је у железничком саобраћају, чије учешће у укупној носивости капацитета износи 53,5%, а затим следи саобраћај унутрашњим пловним путевима (42,5%) и друмски саобраћај, са учешћем од 3,9%. Слично као и код путничког саобраћаја, у периоду 1991 - 2006. године евидентан је значајан пад расположиве носивости теретних превозних средстава и он износи 40,0%.

Граф. 1.5. РАЗВОЈ ТЕРЕТНИХ КАПАЦИТЕТА, ПО ГРАНАМА САОБРАЋАЈА, 2006. - ТОНЕ НОСИВОСТИ -



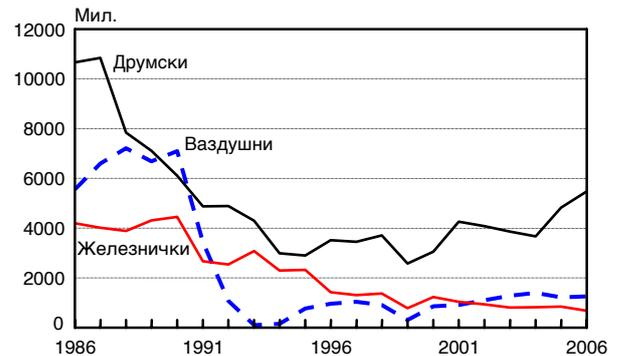
Током 2006. године, предузећа из делатности јавног саобраћаја с капацитетом од преко 198 хиљ. путничких места (без градског и приградског саобраћаја) превезла су 99749 хиљ. путника, односно 503 путника по једном путничком месту. У истој години остварено је 7416 мил. ркм, односно 374 хиљ. ркм по путничком месту. Просечан превозни пут једног путника износио је 74,3 km и дужи је него претходне године.

Граф. 1.6. ПРЕВОЗ ПУТНИКА, ПО ГРАНАМА САОБРАЋАЈА, (СТРУКТУРА) 2006.



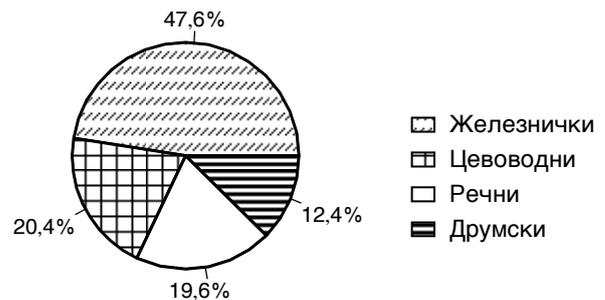
Број превезених путника у 2006, у односу на претходну годину, већи је за 3,9%, а у односу на 1991. годину мањи је за 46,0%. Највише путника превезено је јавним друмским саобраћајем, чије учешће у укупном превозу путника износи 84,7%.

Граф. 1.7. РАЗВОЈ ПУТНИЧКОГ САОБРАЋАЈА, ПО ГРАНАМА, 2006. - ПУТНИЧКИ КИЛОМЕТРИ -



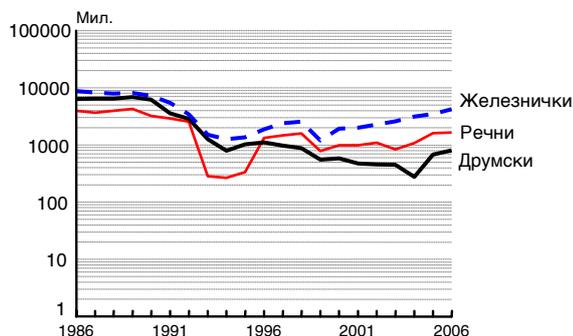
Обим рада у 2006, исказан бројем реализованих путничких километара (ркм), већи је за 9,8% у односу на претходну годину. Број остварених ркм мањи је за 32,5% у односу на 1991. годину. Друмским превозним средствима реализовано је 73,9% укупно остварених ркм, железничким 9,2%, а остало ваздушним саобраћајем.

Граф. 1.8. ПРЕВОЗ РОБЕ, ПО ГРАНАМА САОБРАЋАЈА, (СТРУКТУРА) 2006.



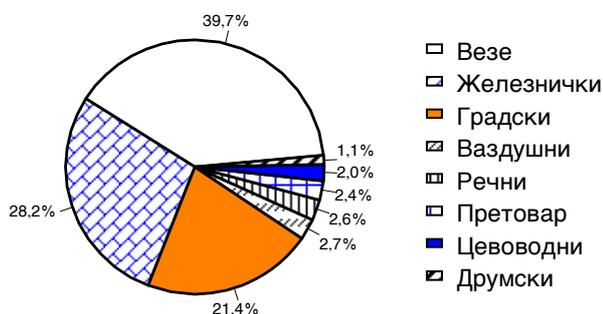
Саобраћајна предузећа с возним парком од око 820 хиљ. тона носивости током 2006. превезла су 29802 хиљ. тона терета, односно просечно 36,3 тоне терета по једној тони капацитета. У истој години реализовано је 7788 мил. tkm, односно 9498 хиљ. tkm по једној тони носивости превозног средства.

Граф. 1.9. РАЗВОЈ ТЕРЕТНОГ САОБРАЋАЈА,  
ПО ГРАНАМА, 2006.  
- ТОНСКИ КИЛОМЕТРИ -



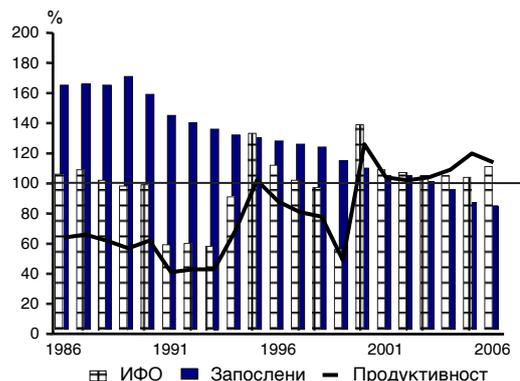
Укупна количина робе превезене у 2005. већа је за 19,4% у односу на претходну годину. Запажа се значајан раст обима превоза (92,9%) у односу на 1999. годину. Међутим, и даље су количине превезене робе за више од два пута мање у односу на обим превоза реализованог почетком деведесетих година XX века. Број остварених tkm у 2005. већи је за 21,9% у односу на претходну годину.

Граф. 1.10. ЗАПОСЛЕНИ, ПО ГРАНАМА САОБРАЋАЈА,  
СКЛАДИШТЕЊА И ВЕЗА, 2006.



Учешће саобраћаја у бруто домаћем производу порасло је са 5,9% у 1999. години на 10,1% у 2005. години. Број запослених у делатности јавног саобраћаја, у односу на претходну годину, мањи је за 2,4%. Од 1991. године уочава се пад броја запослених у делатности превоза путника и робе. У односу на 1991. годину, број запослених у 2006. години мањи је за две петине.

Граф. 1.11. ПРОДУКТИВНОСТ РАДА У САОБРАЋАЈУ, 2006.



У периоду од 1991. до 2004. године раст продуктивности рада у саобраћају евидентиран је само у периодима 1995 - 1997. и 2000 - 2006. године.



**САОБРАЋАЈ, СКЛАДИШТЕЊЕ И ВЕЗЕ  
2006.**



## 1-1. Саобраћај, складиштење и везе, 1997–2006.

	1997	1998	1999	2000	2001	2002	2003	2004	2005	2006
<b>ЖЕЛЕЗНИЧКИ САОБРАЋАЈ</b>										
Стварна дужина пруге, km	3809	3809	3809	3809	3809	3809	3809	3809	3809	3809
Од тога: електрифициране пруге	1203	1203	1203	1217	1217	1247	1247	1247	1254	1254
Путничка места, хиљ.	70	67	58	56	52	50	49	49	49	49
Путнички километри, мил.	1304	1368	789	1236	1045	953	809	821	713	684
Индекс 1991=100	48,7	51,1	29,5	46,2	39,1	35,6	30,2	30,7	26,7	25,5
Тона носивости, хиљ. t	671	696	667	644	618	588	541	479	496	439
Тонски километри, мил.	2398	2538	1190	1918	1989	2262	2591	3164	3482	4232
Индекс 1991=100	44,3	46,9	22,0	35,4	36,8	41,8	47,9	58,5	64,3	78,2
<b>ДРУМСКИ САОБРАЋАЈ</b>										
Путеви, km	43370	43486	37742	37575	37701	38355	38036	38507	38616	38799
Од тога: савремени путеви	25677	25872	23498	23522	23514	24083	24012	24062	24312	24744
Путничка места, хиљ.	109	134	135	134	132	127	125	126	136	139
Превезени путници, мил.	99	106	69	84	87	88	83	80	81	84
Путнички километри, мил.	3447	3707	2583	3056	4257	4086	3865	3676	4820	5480
Индекс 1991=100	70,8	76,1	53,0	62,7	87,4	83,9	79,3	75,5	98,9	112,5
Тона носивости, хиљ. t	86	56	48	43	54	45	38	24	30	32
Превезена роба, мил. t	6	5	3	4	3	3	2	2	3	4
Тонски километри, мил.	968	875	552	582	475	459	452	277	680	798
Индекс 1991=100	27,1	24,5	16,1	16,3	13,3	12,9	12,7	7,8	19,1	22,4
<b>ГРАДСКИ САОБРАЋАЈ</b>										
Путничка места, хиљ.	474	466	456	432	428	429	461	452	429	466
Превезени путници, мил.	1298	1254	847	765	774	783	770	790	777	898
Индекс 1991=100	112,6	108,8	73,5	66,3	67,1	67,9	66,8	68,5	67,4	77,9
<b>ЦЕВОВОДНИ ТРАНСПОРТ</b>										
Нафтоводи, km	372	372	372	372	372	372	372	374	374	374
Транспортивана сирова нафта, хиљ. t	663	1892	917	1231	2677	3289	3328	3536	3438	3514
Тонски километри, мил.	58	251	91	102	338	428	436	472	458	470
Индекс 1991=100	68,7	297,4	107,8	120,9	400,5	507,1	516,6	559,2	542,7	559,5
Гасоводи, km	1318	1169	1169	1169	1169	1169	1169	1167	1289	1300
Транспортивани гас, хиљ. t	1963	1800	1826	1909	2100	2168	2387	2731	2742	2592
Тонски километри, мил.	592	533	319	359	417	445	489	567	583	642
Индекс 1991=100	73,0	65,7	39,3	44,3	51,4	54,9	60,3	69,9	71,9	79,2
<b>САОБРАЋАЈ УНУТРАШЊИМ ПЛОВНИМ ПУТЕВИМА</b>										
Путничка места	511	511	449	511	511	450	450	300	205	205
Превезени путници, хиљ.	-	-	-	-	-	-	-	-	-	-
Путнички километри, мил.	-	-	-	-	-	-	-	-	-	-
Тона носивости, хиљ. t	542	541	539	501	485	431	435	383	404	348
Превезена роба, хиљ. t	4917	5442	3182	3729	3609	3796	2664	3295	6360	5840
Тонски километри, мил.	1470	1593	778	980	983	1083	835	1115	1622	1640
Индекс 1991=100	50,4	54,6	26,7	33,6	33,7	37,2	28,6	37,0	55,6	56,2
<b>ВАЗДУШНИ САОБРАЋАЈ</b>										
Аеродроми	3	3	3	2	2	2	2	2	2	2
Путничка места, хиљ.	4752	4441	...	...	...	3140	3227	3246	2060	1694
Превезени путници, хиљ.	1103	978	355	1009	1079	1107	1189	1285	1123	1216
Путнички километри, мил.	1046	904	303	865	911	1095	1275	1387	1218	1252
Индекс 1991=100	30,4	26,2	8,8	25,1	26,5	31,8	37,0	40,3	35,4	36,4
Нето носивост, t	511	499	...	...	...	368	368	368	229	192
Превезени терет, t	4884	4466	1091	3057	3838	4261	4393	6057	4944	4678
Тонски километри, хиљ.	5784	6003	1574	7196	4308	4890	5297	7524	5939	5464
Индекс 1991=100	9,3	9,7	2,5	11,6	7,0	7,9	8,6	12,2	9,6	8,8
<b>ПОШТАНСКЕ АКТИВНОСТИ (ПРЕВОЗ И ИСПОРУКА ПОШТАНСКИХ ПОШИЉКИ)</b>										
Поште	1522	1610	1498	1520	1511	1529	1518	1569	1567	1510
Писмоносне пошиљке, мил.	236	235	160	166	179	190	186	212	225	262
Индекс 1991=100	59,0	58,7	39,9	41,6	44,8	47,5	46,5	53,1	56,2	65,5
Пакети, хиљ.	2492	2399	1337	1451	1288	1272	1214	1213	1193	1476
Индекс 1991=100	81,8	78,7	43,9	47,6	42,2	41,7	39,8	39,8	39,1	48,4
Платни промет, мил.	86	91	77	84	91	93	81	119	124	125
<b>ТЕЛЕКОМУНИКАЦИЈЕ</b>										
Телефонски претплатници, хиљ.	2043	2153	2115	2190	2234	2299	2409	2457	2687	2760
Телеграми, хиљ.	3245	3323	1956	2127	2148	2216	1888	723	524	782
Телеграфски импулси, мил.	4,5	3,5	2,2	1,4	1,3	0,8	0,9	3,6	1,8	0,5
Индекс 1991=100	15,2	11,6	7,3	4,7	4,3	2,7	3,0	11,9	6,0	-
Телефонски импулси фиксне мреже, мил.	30177	37183	33096	46109	59286	54691	62636	69170	74469	75669
Индекс 1991=100	279,9	344,9	307,0	427,7	549,9	507,2	580,9	641,5	690,7	701,8

1-2. Индекси услуга предузећа саобраћаја, складиштења и веза, 1988 – 2006.<sup>1)</sup>

1991 = 100

	Саобраћај								Поштанске активности и телекомуникације		
	укупно	копнени саобраћај					водни саобраћај – унутрашњим пловним путевима	ваздушни	свега	поште	телекомуникације
		свега	железнички	друмски	градски	цефоводни					
1988	176,8	146,1	145,1	170,8	114,1	59,8	136,1	210,0	130,4	110,7	145,7
1989	172,8	151,2	154,0	170,1	121,3	99,9	147,0	196,1	108,8	113,0	105,5
1990	170,3	137,0	144,2	149,9	112,1	95,4	110,9	206,6	115,6	104,4	124,3
1991	100,0	100,0	100,0	100,0	100,0	100,0	100,0	100,0	100,0	100,0	100,0
1992	59,6	85,9	74,0	90,0	86,5	124,4	88,2	31,3	133,4	90,7	166,5
1993	34,6	65,5	56,4	61,1	85,9	37,8	9,7	2,9	154,2	91,0	203,1
1994	31,6	58,2	43,7	41,2	105,6	34,4	9,2	4,2	128,6	66,6	176,6
1995	42,0	62,4	45,4	43,8	114,7	42,2	11,5	21,5	153,0	67,4	219,3
1996	46,9	65,5	40,5	51,2	116,3	66,3	45,4	27,4	162,7	74,5	231,1
1997	47,8	65,0	45,8	48,5	112,6	72,6	50,4	29,7	181,7	73,0	265,9
1998	46,3	65,7	48,3	49,7	108,8	87,6	54,6	25,7	217,1	74,9	327,2
1999	25,7	42,1	24,4	34,2	73,5	45,8	26,7	8,6	269,7	56,2	435,1
2000	35,8	46,4	39,0	39,0	66,3	51,5	33,6	24,7	406,8	60,2	675,3
2001	39,1	51,9	37,5	49,5	67,1	84,4	33,7	25,9	509,6	64,6	854,3
2002	41,8	52,3	39,8	47,6	67,9	97,5	37,2	31,0	527,2	67,0	883,8
2003	43,9	51,7	42,1	45,3	66,8	103,4	28,6	36,1	654,0	61,7	1113,0
2004	46,0	52,5	49,4	40,9	68,5	116,1	37,0	39,4	805,3	80,3	1367,0
2005	48,0	60,7	52,0	58,1	67,4	116,3	55,6	34,6	1080,1	84,1	1851,9
2006	53,0	69,7	61,0	66,4	77,9	124,2	56,3	35,5	1891,7	90,5	3287,3

<sup>1)</sup> Израчунати су на основу стварних путничких и тонских километара који су пондерисани.1-3. Индекси превоза путника и робе предузећа саобраћаја, складиштења и веза, 1988 – 2006.<sup>1)</sup>

1991 = 100

	Путнички саобраћај						Теретни саобраћај						
	укупно	копнени саобраћај				ваздушни	укупно	копнени саобраћај				водни саобраћај – унутрашњим пловним путевима	ваздушни
		свега	железнички	друмски	градски			свега	железнички	друмски	цефоводни		
1988	182,2	137,1	145,1	160,9	114,1	209,6	160,6	157,7	145,1	180,3	59,8	136,1	222,4
1989	172,7	137,0	161,3	145,9	121,3	194,4	173,1	169,5	150,4	193,4	99,9	147,0	247,8
1990	175,7	125,6	166,4	125,3	112,1	206,3	153,7	151,8	133,4	173,4	95,4	110,9	217,7
1991	100,0	100,0	100,0	100,0	100,0	100,0	100,0	100,0	100,0	100,0	100,0	100,0	100,0
1992	54,7	93,1	95,1	100,1	86,5	31,3	74,4	76,7	63,8	80,3	124,4	88,2	30,1
1993	36,4	91,2	115,0	88,1	85,9	3,0	29,3	32,5	28,0	35,3	37,8	9,7	0,2
1994	35,0	85,3	85,9	61,3	105,6	4,4	21,2	23,4	23,2	22,1	34,4	9,2	0,2
1995	47,4	88,9	87,0	59,4	114,7	22,2	25,8	28,4	25,2	29,0	42,2	11,5	1,4
1996	51,2	89,4	52,9	72,2	116,3	28,0	33,7	34,8	34,5	31,0	66,3	45,4	8,0
1997	51,6	86,5	48,7	70,8	112,6	30,4	36,2	37,2	44,3	27,1	72,6	50,4	9,3
1998	49,3	87,2	51,1	76,1	108,8	26,2	37,1	38,0	46,9	24,5	87,6	54,6	9,7
1999	27,7	58,8	29,5	53,0	73,5	8,8	19,8	20,6	22,0	16,1	45,8	26,7	2,5
2000	39,0	61,9	46,2	62,7	66,3	25,1	26,0	26,5	35,4	16,3	51,5	33,6	11,6
2001	43,2	70,7	39,1	87,4	67,1	26,5	26,8	27,7	36,8	13,3	84,4	33,7	7,0
2002	46,0	69,2	35,6	83,9	67,9	31,8	29,4	30,5	41,8	12,9	97,5	37,2	7,9
2003	48,0	66,1	30,2	79,3	66,8	37,0	31,5	33,2	47,9	12,7	103,4	28,6	8,6
2004	49,8	65,4	30,7	75,5	68,5	40,3	34,4	35,8	58,5	7,8	116,1	37,0	12,2
2005	49,8	73,5	26,7	98,9	67,4	35,4	42,6	44,2	64,3	19,1	116,3	55,6	9,6
2006	54,2	83,4	25,6	112,5	77,9	36,4	49,6	52,1	78,2	22,4	124,2	56,3	8,8

<sup>1)</sup> Израчунати су на основу стварних путничких и тонских километара који су пондерисани.

1-4. Ланчани индекси услуга предузећа саобраћаја, складиштења и веза, 1988 – 2006.<sup>1)</sup>

претходна година = 100

	Саобраћај							Поштанске активности и телекомуникације			
	укупно	копнени саобраћај					водни саобраћај – унутрашњим пловним путевима	ваздушни	свега	поште	теле-комуникације
		свега	железнички	друмски	градски	цевоводни					
1988	101,8	92,5	95,9	85,0	112,2	106,2	109,2	109,8	98,1	98,0	98,2
1989	97,7	103,5	106,1	99,6	106,4	167,1	108,0	93,4	83,4	102,2	72,4
1990	98,5	90,6	93,6	88,1	92,4	95,5	75,4	105,4	106,3	92,3	117,8
1991	58,7	73,0	69,3	66,7	89,2	104,8	90,2	48,4	86,5	95,8	80,4
1992	59,6	85,9	74,0	90,0	86,5	124,4	88,2	31,3	133,4	90,7	166,5
1993	58,1	76,3	76,2	67,9	99,4	30,4	11,1	9,4	115,6	100,4	122,0
1994	91,1	88,8	77,4	67,5	122,8	91,1	94,0	144,2	83,4	73,1	87,0
1995	133,3	107,3	103,9	106,3	108,7	122,7	125,8	508,9	119,0	101,3	124,2
1996	111,5	105,0	89,2	116,7	101,4	156,9	393,5	127,3	106,4	110,6	105,4
1997	101,9	99,1	113,0	94,7	96,8	109,6	111,2	108,7	111,6	98,0	115,1
1998	96,8	101,1	105,5	102,6	96,6	120,6	108,4	86,4	119,5	102,5	123,1
1999	55,6	64,0	50,6	68,7	67,5	52,3	48,8	33,5	124,3	75,0	133,0
2000	139,0	110,3	159,4	114,1	90,3	112,4	126,0	287,1	150,8	107,0	155,2
2001	109,4	111,9	96,3	127,0	101,2	163,8	100,3	104,8	125,3	107,4	126,5
2002	106,9	100,6	106,1	96,1	101,2	115,6	110,2	120,0	103,5	103,7	103,4
2003	104,9	99,0	105,9	95,1	98,3	106,0	77,1	116,4	124,1	92,0	125,9
2004	104,7	101,5	117,2	90,3	102,6	112,3	129,1	109,0	123,1	130,3	122,8
2005	104,4	115,6	105,3	142,2	98,4	100,2	145,5	87,7	134,1	104,7	135,5
2006	110,5	114,9	117,3	114,3	115,6	106,8	101,1	102,7	175,1	107,6	177,5

<sup>1)</sup> Израчунати су на основу стварних путничких и тонских километара који су пондерисани.1-5. Ланчани индекси превоза путника и робе предузећа саобраћаја, складиштења и веза, 1988 – 2006.<sup>1)</sup>

претходна година = 100

	Путнички саобраћај						Теретни саобраћај						
	укупно	копнени саобраћај				ваздушни	укупно	копнени саобраћај				водни саобраћај – унутрашњим пловним путевима	ваздушни
		свега	железнички	друмски	градски			свега	железнички	друмски	цевоводни		
1988	102,2	87,7	96,5	72,3	112,2	109,4	100,7	98,5	95,7	100,0	106,2	109,2	125,0
1989	94,8	100,0	111,2	90,7	106,4	92,7	107,8	107,5	103,6	107,2	167,1	108,0	111,4
1990	101,8	91,7	103,2	85,9	92,4	106,1	88,8	89,6	88,7	89,7	95,5	75,4	87,9
1991	56,9	79,6	60,1	79,8	89,2	48,5	65,0	65,9	74,9	57,7	104,8	90,2	45,9
1992	54,7	93,1	95,1	100,1	86,5	31,3	74,4	76,7	63,8	80,3	124,4	88,2	30,1
1993	66,5	98,0	120,9	88,0	99,4	9,6	39,4	42,4	43,8	43,9	30,4	11,1	0,6
1994	96,1	93,4	74,8	69,5	122,8	144,2	72,3	71,9	82,8	62,6	91,1	94,0	115,5
1995	135,5	104,2	101,2	96,9	108,7	508,7	121,8	121,4	108,9	131,3	122,7	125,8	650,7
1996	108,1	100,6	60,8	121,6	101,4	126,3	130,5	122,9	136,6	107,1	156,9	393,5	564,3
1997	100,8	96,7	92,2	98,0	96,8	108,6	107,3	106,9	128,6	87,5	109,6	111,2	117,5
1998	95,5	100,8	104,9	107,5	96,6	86,2	102,4	101,9	105,8	90,4	120,6	108,4	103,8
1999	56,2	67,4	57,7	69,7	67,5	33,6	53,3	54,2	46,9	65,8	52,3	48,8	26,2
2000	140,8	105,3	156,7	118,3	90,3	285,2	131,3	128,9	161,2	101,0	112,4	126,0	457,4
2001	110,8	114,4	84,5	139,3	101,2	105,4	103,1	104,7	103,7	81,6	163,8	100,3	59,8
2002	106,3	97,8	91,2	96,0	101,2	120,1	109,9	109,8	113,7	96,6	115,6	110,2	113,5
2003	104,5	95,5	84,9	94,6	98,3	116,4	107,0	109,1	114,5	98,5	106,0	77,1	108,3
2004	103,7	99,0	101,4	95,1	102,6	108,8	109,4	107,8	122,1	61,3	112,3	129,1	142,0
2005	100,0	112,3	86,8	131,1	98,4	87,8	123,5	123,3	110,1	245,5	100,2	145,5	78,9
2006	108,8	113,5	95,9	113,7	115,6	102,8	116,4	117,9	121,5	117,4	106,8	101,1	92,0

<sup>1)</sup> Израчунати су на основу стварних путничких и тонских километара који су пондерисани.

## 1-6. Саобраћајна инфраструктура, 1988 – 2006.

	Стварна дужина пруге, km						Пловне реке и канали, km <sup>1)</sup>	Путеви, km			Цевоводи, km		Аеродроми <sup>2)</sup>	Поште
	укупно	нормални колосек		од укупног: електрифицирано	дужина колосека	од укупног: електрифицирано		укупно	од тога		нафтоводи	гасоводи		
		двоколосечна	узани колосек						савремени коловоз	ауто-путеви				
1988	3784	255	-	1172	5395	2043	1360	39636	22619	293	372	892	3	1405
1989	3784	280	-	1168	5330	2023	1360	39904	23120	338	372	1224	3	1422
1990	3710	277	-	1173	5430	1988	1360	40845	23864	374	372	1224	3	1425
1991	3710	272	-	1170	5427	1988	1360	41873	24609	374	372	1361	3	1322
1992	3736	272	-	1170	5461	1986	1360	41766	24734	374	372	1361	3	1463
1993	3732	273	-	1176	5404	2003	1360	41927	24847	374	372	1361	3	1451
1994	3851	284	-	1207	5522	2057	1360	42167	24957	374	372	1361	3	1479
1995	3809	279	-	1204	5521	2171	1360	42459	24730	374	372	1361	3	1498
1996	3809	276	-	1196	5260	2439	1360	42692	24860	374	372	1277	3	1528
1997	3809	276	-	1203	5519	2180	1360	43370	25677	374	372	1318	3	1522
1998	3809	276	-	1203	5519	2180	1360	43486	25872	374	372	1169	3	1610
1999	3809	276	-	1203	5536	2180	1360	37742	23498	374	372	1169	3	1498
2000	3809	276	-	1217	5533	2232	1360	37575	23522	374	372	1169	2	1520
2001	3809	276	-	1217	5533	2232	1360	37701	23514	374	372	1169	2	1511
2002	3809	276	-	1247	5533	2232	1360	38355	24083	374	372	1169	2	1529
2003	3809	276	-	1247	5533	2232	1360	38036	24012	374	372	1169	2	1518
2004	3809	276	-	1247	5533	2236	1360	38507	24062	374	374	1167	2	1569
2005	3809	276	-	1254	5544	2261	1360	38616	24312	374	374	1289	2	1567
2006	3809	276	-	1254	5533	2252	1360	38799	24744	374	374	1300	2	1510

стање крајем године

<sup>1)</sup> Подаци се односе на дужину пловних путева (у km) за бродове носивости преко 150 t.<sup>2)</sup> Подаци се односе на аеродроме који су имали промет путника и робе, а не на расположиве аеродроме.

## 1-7. Предузећа у областима саобраћаја, складиштења и веза, крај 2006.

	Укупно	Копнени саобраћај							Водни саобраћај			Ваздушни саобраћај	Остало
		железнички	друмски	градски	такси превоз	остали превоз путника друмом	превоз робе друмом	цевоводни транспорт	поморски	у приобалним морским водама	унутрашњим пловним путевима		
<b>Република Србија</b>	<b>6519</b>	<b>5</b>	<b>564</b>	<b>88</b>	<b>180</b>	<b>63</b>	<b>2263</b>	<b>9</b>	<b>-</b>	<b>4</b>	<b>44</b>	<b>29</b>	<b>3270</b>
Облик организовања	6519	5	564	88	180	63	2263	9	-	4	44	29	3270
Јавна предузећа	36	2	2	7	-	-	1	2	-	-	-	2	20
Друштвена предузећа	74	-	9	3	-	-	31	-	-	-	-	-	31
Приватна предузећа	231	-	23	1	-	-	88	-	-	-	1	1	117
Задружна предузећа	-	-	-	-	-	-	-	-	-	-	-	-	-
Деоничка друштва	176	-	23	15	-	-	54	1	-	1	6	1	75
Друштва са огран. одговорн.	5074	3	386	50	112	44	1713	5	-	3	33	24	2701
Командитна друштва	108	-	10	-	5	1	53	-	-	-	-	-	39
Земљорадничке задруге	-	-	-	-	-	-	-	-	-	-	-	-	-
Остале задруге	44	-	3	-	6	-	27	-	-	-	-	-	8
Остали облици организовања	776	-	108	12	57	18	296	1	-	-	4	1	279
<b>Облик својине</b>	<b>6519</b>	<b>5</b>	<b>564</b>	<b>88</b>	<b>180</b>	<b>63</b>	<b>2263</b>	<b>9</b>	<b>-</b>	<b>4</b>	<b>44</b>	<b>29</b>	<b>3270</b>
Друштвена својина	132	-	12	5	-	-	47	-	-	-	1	-	67
Приватна својина	6061	2	528	68	172	62	2130	5	-	3	39	25	3027
Задружна својина	47	-	1	-	7	-	35	-	-	-	-	-	4
Мешовита својина	178	1	15	9	-	-	45	2	-	1	4	1	100
Државна својина	101	2	8	6	1	1	6	2	-	-	-	3	72
<b>Порекло капитала</b>	<b>6519</b>	<b>5</b>	<b>564</b>	<b>88</b>	<b>180</b>	<b>63</b>	<b>2263</b>	<b>9</b>	<b>-</b>	<b>4</b>	<b>44</b>	<b>29</b>	<b>3270</b>
Без ознаке порекла капитала	82	-	6	5	2	1	30	-	-	-	1	3	34
Домаћи капитал	5818	4	504	80	175	59	1992	8	-	2	40	22	2932
Страни капитал	240	1	15	-	1	-	62	-	-	1	2	2	156
Мешовити капитал	379	-	39	3	2	3	179	1	-	1	1	2	148
<b>Централна Србија</b>	<b>4707</b>	<b>5</b>	<b>448</b>	<b>78</b>	<b>133</b>	<b>45</b>	<b>1588</b>	<b>6</b>	<b>4</b>	<b>-</b>	<b>26</b>	<b>26</b>	<b>2348</b>
<b>Војводина</b>	<b>1770</b>	<b>-</b>	<b>100</b>	<b>6</b>	<b>47</b>	<b>16</b>	<b>663</b>	<b>3</b>	<b>-</b>	<b>-</b>	<b>18</b>	<b>3</b>	<b>914</b>
<b>Косово и Метохија</b>	<b>42</b>	<b>-</b>	<b>16</b>	<b>4</b>	<b>-</b>	<b>2</b>	<b>12</b>	<b>-</b>	<b>-</b>	<b>-</b>	<b>-</b>	<b>-</b>	<b>8</b>
Непознато	-	-	-	-	-	-	-	-	-	-	-	-	-

## 1-8. Капацитети предузећа саобраћаја, 1988 – 2006.

стање крајем године

	Саобраћај					
	укупно	железнички	друмски <sup>1) 2)</sup>	градски	унутрашњим пловним путевима	ваздушни
<b>Путничка места</b>						
1988	796360	84068	162598	543877	511	5306
1989	829484	80432	145767	597575	511	5199
1990	807319	80725	137180	583599	511	5304
1991	770100	75762	124266	564415	511	5146
1992	755871	72437	143766	534011	511	5146
1993	728333	72028	132970	517678	511	5146
1994	696640	71325	121969	497689	511	5146
1995	682109	70256	111338	494978	511	5026
1996	665774	74427	110434	475400	511	5002
1997	658565	70306	108989	474003	511	4752
1998	672212	67461	133644	466155	511	4441
1999	...	57978	135466	456658	449	...
2000	...	55839	133832	432336	511	...
2001	...	52021	131747	428407	511	...
2002	609549	50470	126987	428502	450	3140
2003	638628	49109	124609	461233	450	3227
2004	630363	48986	125953	451878	300	3246
2005	615539	48826	135581	428957	205	2060
2006	654842	48826	139020	465697	205	1694
<b>Тоне носивости</b>						
1988	1478129	684919	191620	-	601041	549
1989	1387591	618473	167128	-	601410	580
1990	1419307	670245	148348	-	600132	582
1991	1371348	664599	129191	-	577007	551
1992	1364926	669287	118912	-	576176	551
1993	1360328	672019	116312	-	571446	551
1994	1350036	671356	106528	-	571601	551
1995	1312744	671251	99823	-	541139	531
1996	1306895	672034	91513	-	542817	531
1997	1300072	671390	85715	-	542456	511
1998	1292904	695872	56014	-	540519	499
1999	...	666684	48207	-	539185	...
2000	...	643592	43004	-	500940	...
2001	...	618255	54305	-	484832	...
2002	1064249	588307	45030	-	430544	368
2003	1013203	540669	37584	-	434582	368
2004	886877	479029	24311	-	383169	368
2005	929809	496159	29588	-	403833	229
2006	819623	439305	31863	-	348263	192
<b>Снага, MW</b>						
1988	3290	1114	1644	...	83	449
1989	3073	1087	1450	...	85	451
1990	2846	1118	1210	...	85	433
1991	2654	1109	1065	...	81	399
1992	2549	1114	955	...	81	399
1993	2552	1117	958	...	78	399
1994	2411	1100	837	...	75	399
1995	2364	1097	798	...	77	392
1996	2316	1098	749	...	77	392
1997	2250	1099	702	...	77	372
1998	2766	1098	616	642	77	333
1999	...	1073	541	624	79	...
2000	...	1078	516	605	78	...
2001	...	1076	469	564	77	...
2002	2402	1058	413	568	69	294
2003	2343	1045	340	621	65	272
2004	...	993	360	609	54	...
2005	...	959	384	598	60	...
2006	...	901	354	663	47	...

1) Без логонске снаге аутобуса.

2) Места за седење и места за стајање.

## 1-9. Превоз путника превозним средствима предузећа саобраћаја, 1988 – 2006.

	Укупно		Копнени саобраћај						Водни саобраћај - унутрашњим пловним путевима		Ваздушни саобраћај	
			свега		железнички <sup>1)</sup>		друмски		превезени путници, хиљ.	путнички километри, мил.	превезени путници, хиљ.	путнички километри, мил.
	превезени путници, хиљ.	путнички километри, мил.	превезени путници, хиљ.	путнички километри, мил.	превезени путници, хиљ.	путнички километри, мил.	превезени путници, хиљ.	путнички километри, мил.				
1988	300037	18936	294932	11719	42467	3882	252465	7837	-	-	5105	7217
1989	270373	18116	265992	11423	46890	4316	219102	7107	-	-	4381	6693
1990	234986	17661	230489	10559	47106	4452	183383	6107	-	-	4497	7102
1991	178068	10990	175975	7547	31032	2675	144943	4872	-	-	2093	3443
1992	178065	8502	177189	7423	27193	2544	149996	4879	-	-	876	1079
1993	147245	7473	146897	7369	30964	3075	115933	4294	-	-	348	104
1994	122812	5434	122487	5284	26627	2299	95860	2985	-	-	325	150
1995	142676	5989	141788	5219	29171	2326	112617	2893	-	-	888	770
1996	137492	5897	136519	4934	22812	1415	113707	3519	-	-	973	963
1997	120121	5797	119018	4751	20105	1304	98913	3447	-	-	1103	1046
1998	119805	5979	118827	5075	13129	1368	105698	3707	-	-	978	904
1999	81986	3675	81631	3372	9196	789	69314	2583	-	-	355	303
2000	99496	5157	98487	4292	10583	1236	83531	3056	-	-	1009	865
2001	101901	6213	100822	5302	9242	1045	87168	4257	-	-	1079	911
2002	103043	6134	101936	5039	8503	953	87796	4086	-	-	1107	1095
2003	98131	5945	96942	4674	7234	809	82597	3865	-	-	1189	1275
2004	96923	5883	95638	4497	7569	821	80297	3676	-	-	1285	1387
2005	95983	6751	94860	5533	6492	713	81405	4820	-	-	1123	1218
2006	99749	7416	98533	6164	6445	684	84467	5480	-	-	1216	1252

<sup>1)</sup> Нису обухваћени путници превезени у систему БЕОВОЗА.

## 1-10. Превоз робе превозним средствима предузећа саобраћаја, 1988 – 2006.

	Укупно		Копнени саобраћај								Водни саобраћај - унутрашњим пловним путевима		Ваздушни саобраћај	
			свега		железнички		друмски		цевоводни		превезена роба, хиљ. т	тонски километри, мил.	превезена роба, хиљ. т	тонски километри, мил.
	превезена роба, хиљ. т	тонски киломе- три, мил.	превезена роба, хиљ. т	тонски километри, мил.	превезена роба, хиљ. т	тонски километри, мил.	превезена роба, хиљ. т	тонски километри, мил.	превезена роба, хиљ. т	тонски километри, мил.				
1988	94002	18930	76755	14824	31825	7855	40843	6434	4087	535	17201	3968	46	137,6
1989	92753	20373	77021	15934	33385	8141	38868	6899	4768	894	15684	4286	48	153,3
1990	74629	17628	61543	14261	29531	7221	27420	6186	4592	854	13049	3232	37	134,7
1991	57435	12852	45798	9875	22312	5412	19185	3568	4301	895	11621	2915	16	61,9
1992	42547	10021	32765	7432	15303	3453	14800	2866	2662	1113	9777	2570	4,9	18,6
1993	16035	3394	13765	3110	5823	1514	6290	1258	1652	338	2270	284	0,4	0,2
1994	14631	2615	11855	2348	5795	1253	4663	787	1397	308	2776	267	0,4	0,1
1995	15865	3113	12670	2776	6109	1365	4882	1033	1679	378	3194	336	1,1	0,9
1996	22203	4891	17248	3564	9409	1865	5329	1106	2510	593	4951	1322	4,2	4,9
1997	24761	5491	19839	4015	11605	2398	5608	968	2626	649	4917	1470	4,9	5,8
1998	25720	5796	20273	4197	11566	2538	5015	875	3692	784	5442	1593	4,5	6,0
1999	14654	2932	11471	2152	5380	1190	3348	552	2743	410	3182	778	1,1	1,6
2000	19403	3948	15671	2961	8587	1918	3944	582	3140	461	3729	980	3,1	7,2
2001	20458	4206	16845	3219	8721	1989	3347	475	4777	755	3609	983	3,8	4,3
2002	21990	4682	18190	3594	9477	2262	3256	459	5457	873	3796	1083	4,3	4,9
2003	21701	4809	19033	3969	10881	2591	2437	452	5715	926	2664	835	4,4	5,3
2004	23673	5603	20372	4480	12294	3164	1811	277	6267	1039	3295	1115	6,1	7,5
2005	28268	6831	21903	5203	12568	3482	3155	680	6180	1041	6360	1622	4,9	5,9
2006	29802	7788	23957	6142	14142	4232	3709	798	6106	1112	5840	1640	4,7	5,5

## 1-11. Запослени у предузећима саобраћаја, складиштења и веза, 1988 – 2006.

стање крајем године

	Укупно	Копнени саобраћај					Водни саобраћај - унутрашњим пловним путевима	Ваздушни саобраћај	Услуге			Поштанске активности	Телекомуникације
		свега	железнички	друмски	градски	цевоводни			свега	претовар терета	у ваздушном саобраћају		
1988	165361	113112	50564	38675	23150	723	5290	8394	8088	6708	1380	30477	←
1989	170513	117361	49398	41645	25609	709	5140	9024	7997	6567	1430	30991	←
1990	158817	105292	43668	34070	26793	761	6415	9658	6637	5180	1457	30815	←
1991	145435	96712	40309	29676	25966	761	5968	7534	6282	4916	1366	28939	←
1992	140243	91352	39663	28217	22709	763	5895	6922	5922	4628	1294	30152	←
1993	135798	89411	39032	27525	22091	763	5748	6825	5423	4194	1229	28391	←
1994	131570	86471	38324	25016	22369	762	5617	6522	4861	3708	1153	28099	←
1995	130462	85633	37687	24440	22716	790	5117	6363	4582	3532	1050	28767	←
1996	127514	81935	34317	23897	22855	866	4984	6011	4553	3519	1034	30031	←
1997	126362	79021	34105	22309	21592	1015	4682	5782	6105	5050	1055	30772	←
1998	124033	77637	33776	19022	20518	1047	4745	5673	5086	4054	1032	17730	13162
1999	114937	75463	32942	17894	19817	1536	4308	...	3569	2534	1035	17827	13770
2000	110032	70268	32832	17649	18231	1556	3641	...	3869	2749	1120	18365	13889
2001	104794	65588	30665	16516	16885	1522	3465	...	3683	2610	1073	18365	13693
2002	104651	61258	28883	14765	16116	1494	3156	5059	3553	2457	1096	18081	13544
2003	101034	59120	27561	13574	16504	1481	2806	3930	3260	2142	1118	17969	13949
2004	96440	55558	26211	12261	15697	1389	2327	3696	3081	1914	1167	17974	13804
2005	86773	50813	22271	11953	15508	1081*	1754	3087	2791	1891	900	15671	12657
2006	84647	49032	20857	11203	15854	1118*	1898	1970	2367	1757	610	15764	13616

## 1-12. Утрошак погонског горива и електричне енергије предузећа саобраћаја, складиштења и веза, 1988 – 2006.

	Укупно			Копнени саобраћај							Водни саобраћај – унутрашњим пловним путевима		Ваздушни	Претовар терета	
				железнички			друмски	градски		цевоводни	угаљ, хиљ. т	течна горива, хиљ. т		течна горива, хиљ. т	течна горива, хиљ. т
	угаљ, хиљ. т	течна горива, хиљ. т	електрична енерг., хиљ. МВh	угаљ, хиљ. т	течна горива, хиљ. т	електрична енерг., хиљ. МВh	течна горива, хиљ. т	течна горива, хиљ. т	електрична енерг., хиљ. МВh	угаљ, хиљ. т			течна горива, хиљ. т		
1988	16,9	845	396	16,9	50	326	284	107	58	1,6	-	43	356	4,9	10
1989	8,5	834	404	8,5	45	333	267	118	61	1,8	-	44	356	3,7	7,6
1990	1,3	798	396	1,3	30	325	206	116	61	1,7	-	40	400	6,4	7,9
1991	1,3	586	393	1,3	30	325	153	122	58	3,4	-	34	240	6,5	6,7
1992	-	361	312	-	33	243	120	100	59	3,5	-	26	82	0,4	5,9
1993	-	180	242	-	17	177	76	74	53	3,2	-	4,9	6,9	1,3	8,6
1994	-	132	216	-	14	158	53	58	49	3,4	-	5,3	9,6	1,4	5,4
1995	-	214	219	-	15	158	63	77	50	3,2	-	7,8	48	3,2	7,8
1996	...	...	...	...	...	...	72	80	51	3,8	-	19	76	4,5	14
1997	...	...	...	...	...	...	77	87	47	...	-	23	80	6,4	10
1998	...	...	...	...	...	...	81	81	45	3,2	-	24	76	8,7	11
1999	...	...	...	...	12	163	59	58	35	...	-	16	27	3,8	9,3
2000	0,4	216	...	0,4	11	145	64	51	29	...	-	20	64	5,8	6,3
2001	0,3	219	...	0,3	12	159	62	58	36	...	-	19	61	6,5	8,8
2002	0,2	226	...	0,2	13	168	64	61	41	...	-	19	63	5,6	9,7
2003	0,4	234	...	0,4	13	173	61	66	53	...	-	18	68	7,9	9,0
2004	0,3	235	248	0,3	13	190	60	66	45	7,6	-	17	73	5,9	5,4
2005	0,6	235	260	0,6	13	199	71	70	47	6,5	-	11	67	3,4	7,0
2006	0,9	237	263	0,9	13	207	57	90	45	5,9	-	10	68	9,4	4,6

1-13. Бруто додата вредност саобраћаја, у сталним ценама, 2001 – 2006.<sup>1)</sup>

у милионима динара

	Бруто домаћи производ	Саобраћај и везе	%	Укупно	Копнени и цевоводни саобраћај	Водни саобраћај	Ваздушни саобраћај	Пратеће активности и путничке агенције	Поштанске активности и телекомуникације
2001	978749,8	68180,2	7,0	68180,2	25735,3	164,1	2510,4	5606,5	34163,9
2002	1020116,5	69772,9	6,8	69772,9	25967,8	180,8	3015,0	5359,8	35249,5
2003	1045570,4	76416,5	7,3	76416,5	25746,6	139,2	3509,5	5113,2	41908,0
2004	1133650,6	88460,4	7,8	88460,4	26176,2	180,0	3808,3	5061,2	53234,7
2005	1204065,3	109167,5	9,1	109167,5	30653,9	270,8	3342,6	4860,0	70040,2
2006	1272665,1	141155,1	11,1	141155,1	35083,0	273,8	3413,6	4631,6	97753,1

<sup>1)</sup> У сталним ценама 2002. године.1-14. Остварене инвестиције у основна средства, по карактеру изградње, техничкој структури и намени, 2006.<sup>1)</sup>

	Карактер изградње				Техничка структура				
	укупно	нови капацитети <sup>2)</sup>	реконстр., модерниз., доградња и проширење	одржавање нивоа постојећих капацитета	грађевински радови	опрема с монтажом			остало
						свега	домаћа	увозна	
<b>Република Србија – укупне инвестиције</b>	380673350	-	-	-	168654180	188094146	116015693	72078453	23925024
<b>Од тога: инвестиције у стара и нова основна средства саобраћаја</b>	48995579	-	-	-	19175485	28338402	13992289	14346113	1481692
<b>Република Србија – инвестиције у нова основна средства саобраћаја</b>	47265250	24133227	12411504	10720519	18192033	27909663	13223253	14686411	1163553
Копнени саобраћај	14610948	8600109	2763309	3247530	4077527	10494416	3346302	7148114	39004
Водни саобраћај	75327	15045	52250	8032	-	73947	70449	3498	1380
Ваздушни саобраћај	376932	91877	43778	241277	71574	277210	12756	264454	28148
Пратеће и помоћне активности у саобраћају	5088807	1334698	3367791	386318	1877784	2911990	1075804	1836186	299033
Поштанске активности и телекомуникације	27113236	14091497	6184376	6837363	12165148	14152100	8717942	5434159	795987
Централна Србија	38028539	19134719	10919047	7974773	13078408	23832151	11553964	12278188	1117979
Војводина	9236711	4998508	1492456	2745746	5113625	4077512	1669289	2408223	45574

<sup>1)</sup> Обухваћене су инвестиције на новој и старој локацији.<sup>2)</sup> Исказане су инвестиције намењене саобраћају за све секторе, без обзира на делатност и територију инвеститора.

## 1-15. Ученици и студенти саобраћајних школа

	Структура средњег образовања		Више школе			I степен Саобраћајног факултета	Саобраћајни факултет	
	редовно образовање	ванредно образовање <sup>1)</sup>	за железнички саобраћај	за друмски саобраћај	за поштански и телекомуникациони саобраћај			
Редовни и ванредни ученици и студенти <b>уписани</b> у све разреде школске <b>2005/2006.</b> године	Укупно Мушки Женски	11611 8201 3410	1172 - -	963 703 260	626 <sup>3)</sup> 486 140	1310 811 499	- - -	1994 1289 705
Редовни и ванредни ученици и студенти који су <b>завршили</b> школу до краја <b>2005.</b> године	1993 1994 1995 1996 1997 1998 1999 2000 2001 2002 2003 2004 2005	2653 1412 1662 2144 1811 2044 2184 2255 2179 1963 2328 2191 2509	338 407 213 301 552 318 391 654 300 770 361 1166 499	64 65 57 119 47 39 38 61 81 97 106 85 85	54 <sup>2)</sup> 1 9 4 10 20 13 41 - 59 39 85 51	- 46 93 144 112 111 133 101 137 152 175 208 203	17 - - - - - - - - - - - - -	89 94 138 138 135 144 161 148 180 213 206 256 286

<sup>1)</sup> Средње образовање одрасла лица стичу као ванредни ученици у средњим школама.<sup>2)</sup> Урачунато је и 25 студената Више школе за ваздушни саобраћај.<sup>3)</sup> Урачунато је и 20 студената Више школе за ваздушни саобраћај.

## 2. ЖЕЛЕЗНИЧКИ САОБРАЋАЈ

### ИЗВОРИ ПОДАТАКА

Подаци за 2006. годину добијени су од ЈП "Железнице Србије".

За претходне године подаци су узети из статистичких билтена СЗС "Саобраћај и везе", као и из пословних извештаја "Статистика" Заједнице ЈЖ.

### ОБЈАШЊЕЊА ПОЈЕДИНИХ ПОЈМОВА И ОБЕЛЕЖЈА

Подаци о дужини железничких пруга исказани су као грађевинска и као стварна дужина.

**Грађевинска дужина пруге** јесте дужина мерена од почетне до завршне тачке грађења. У грађевинску дужину урачунавају се: отворена пруга, станични колосеци и споредни колосеци, уколико служе јавном саобраћају. Грађевинска дужина двоколосечних и вишеколосечних пруга рачуна се као дужина једноколосечних пруга.

**Стварна дужина пруге** јесте дужина пута отворене пруге и станичног пролазног колосека, а мери се од средине до средине станичне зграде или других службених места.

Код пограничних станица, стварна дужина пруге рачуна се од средине станичне зграде почетне станице до државне границе. Стварна дужина двоколосечних пруга рачуна се као дужина једноколосечних пруга.

Пруге ван саобраћаја не урачунавају се у стварну дужину пруге, осим у случајевима када је то стање трајно, односно уколико се оваква пруга не одржава и више не узима у обзир при утврђивању вредности основних средстава.

**Инвентарски парк превозних средстава** обухвата сва сопствена вучна и превозна средства осим средстава одређених за обнову и касацију. Инвентарски парк дели се, по основној намени, на вучна средства и на превозна средства.

**Вучна средства** обухватају локомотиве свих врста. Ова средства приказана су по врсти погона и погонској снази.

**Превозна средства** су класификована, пре свега по намени, као кола за превоз путника и кола за превоз робе.

**Кола за превоз путника** приказана су по врстама, разредима и броју седишта.

Посебну групу средстава за превоз путника представљају **моторни возови** који обухватају моторна кола и вагоне, приколице моторних возова и шинобуса. Сваки вагон у саставу моторног воза рачуна се као једна

путничка кола.

**Кола за превоз робе – теретни вагони**, исказана су по основним врстама, намени и носивости.

**Превоз путника** се у железничком саобраћају исказује бројем путника и путничким километрима, а односи се на остварени обим превоза у унутрашњем и међународном саобраћају.

**Унутрашњи превоз путника** односи се на број карата продатих на благајнама железничких станица, у пословницама туристичких агенција и код уговорених продаваца железничких исправа за станице унутар наше земље.

**Међународни превоз путника** односи се на путнике отпутовале у иностранство, на путнике приспеле из иностранства и на транзитне путнике, а приказује се по земљама отправљања и земљама приспећа.

**Превоз робе** у железничком саобраћају исказује се у тонама, у оствареним тонским километрима и бројем кола која се користе у унутрашњем и у међународном превозу.

Под **унутрашњим превозом робе** подразумева се превоз робе између железничких станица унутар Републике Србије.

Под **међународним превозом робе** подразумева се превоз код којег се отпремна станица и излазни гранични прелаз у отпреми, или упутна станица и улазни гранични прелаз у приспећу, налазе на територији Републике Србије.

**Међународни превоз робе** обухвата извоз, увоз и транзит.

**Извоз** се односи на превоз робе која је из наше земље извезена железницом у иностранство преко сувоземних граничних станица.

**Увоз** се односи на превоз робе која остаје у нашој земљи, а увезена је железницом преко сувоземних граничних станица.

Извоз и увоз преко пристанишних станица, према евиденцији на железници, сматрају се унутрашњим превозом и приказани су у подацима о унутрашњем превозу.

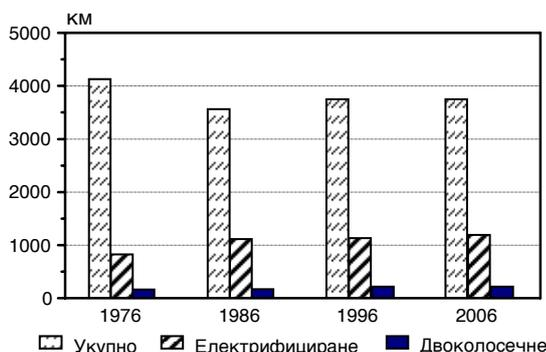
**Транзит** се односи на превоз робе преко домаћих пруга за друге земље. Транзит робе се приказује као сувоземни транзит, тј. транзит робе која је приспела у железничким колима из других земаља и комбиновани транзит, односно превоз робе која је приспела бродовима или друмским теретним средствима, а отпремљена је железницом у иностранство, и обрнуто.

Превоз робе исказује се у тонама, у тонским километрима и бројем пошиљки, по врстама пошиљки (колске и денчане) и врстама робе.

Превоз робе изражен у тонским километрима представља збир свих километара остварених у унутрашњем и међународном саобраћају унутар граница Републике Србије.

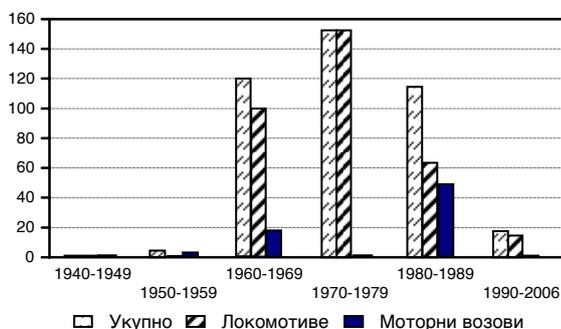
Превоз путника и робе на територији Републике Србије одвија се на 3 809 km пруга, од чега је 1/3 пруга електрифицирано. Укупна дужина колосека износи 5 533 km, а електрифицирано је 40,7%.

Граф. 2.1. ЖЕЛЕЗНИЧКЕ ПРУГЕ, КРАЈ 2006.



Вуча и маневар путничких и теретних композиција обави се са 345 возних средстава, од којих је 89,6% старије од 20 година. Старосна структура моторних возова повољнија је него код локомотива, будући да је 41,8% њих старије од 20 година.

Граф. 2.2. ЛОКОМОТИВЕ И МОТОРНИ ВОЗОВИ, КРАЈ 2006.  
- По годинама производње -



**Тонски километри** се исказују као:  
- стварни нето тонски километри, за **стварно растојање**;

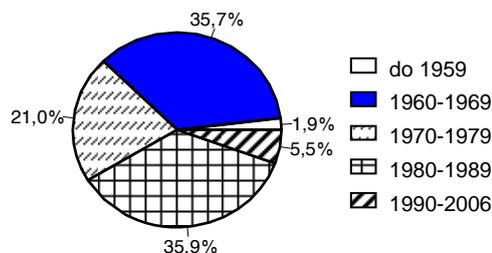
- **тарифни нето тонски километри**, за растојање примењено у израчунавању возарине.

Подаци о радницима односе се на раднике који су запослени у ЈП "Железнице Србије".

Ученици и радници железничких школа не улазе у укупан број радника железничког саобраћаја.

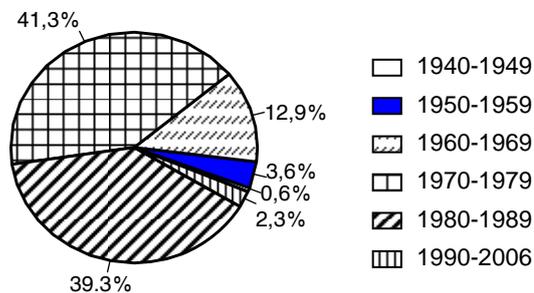
Превоз путника у железничком саобраћају обави се са 804 јединице, од којих је само 3,7% изграђено у протеклих десет година.

Граф. 2.3. ПУТНИЧКИ КОЛСКИ ПАРК, КРАЈ 2006.  
- По годинама производње -



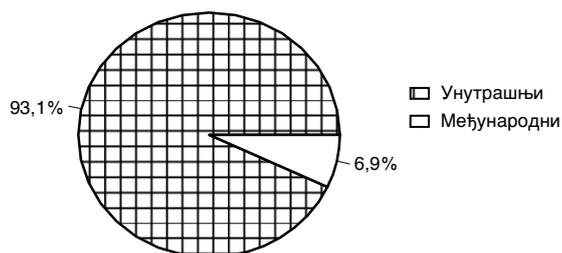
Са 9 014 теретних кола обави се превоз робе на нашим пругама. Само је 1% теретних превозних средстава млађе од десет година, док је 83,3% старије од двадесет година. Само је 3,4% теретних кола произведено за специјалне намене.

Граф. 2.4. ТЕРЕТНИ КОЛСКИ ПАРК, КРАЈ 2006.  
- По годинама производње -



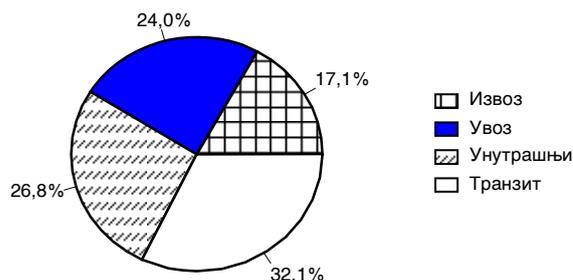
Током 2006. превезено је за 0,7% мање путника него у 2005. години, а обим рада изражен у ркм такође је мањи, и то за 4,1%. Показатељи рада у робном саобраћају дају повећање обима рада од 10,1% у 2006. години.

Граф. 2.5. ПРЕВОЗ ПУТНИКА, ПО ВРСТИ ПРЕВОЗА, 2006.



У односу на претходну годину, превезено је за 11,9% више робе. У унутрашњем превозу запажа се пад количине превезене робе од 8,8%, као и пораст у међународном превозу, који износи 18,7%. Иако је у свим врстама међународног превоза дошло до раста обима рада, најдинамичнију стопу показује превоз робе у транзиту, чији раст, у односу на 2005. годину, износи 21,7%.

Граф. 2.6. ПРЕВОЗ РОБЕ, ПО ВРСТИ ПРЕВОЗА, 2006.



Број запослених мањи је за 6,3% у односу на претходну годину. Уз пораст физичког обима превоза робе од тринаест индексних поена, у овој години дошло је до раста продуктивности од 17,4%.

## 2-1. Дужина железничких пруга на дан 31.12.

у километрима

	Грађевинска дужина пруга	Стварна експлоатациона дужина пруга						Дужина колосека					
		укупно	једноколосечне	двоколосечне	од укупног, електрифицирано			укупно	отворене пруге главног пролазног колосека	станични и остали	од укупног, електрифицирано		
					свега	једноколосечне	двоколосечне				свега	отворене пруге главног пролазног колосека	станични и остали
Укупно	3809	3819	3543	276	1254	982	272	5533	4084	1449	2252	1517	735

## 2-2. Дужина железничких пруга, према осовинском оптерећењу, на дан 31.12

у километрима

	Укупно	До 12 t	12,1-14,0 t	14,1-16,0 t	16,1-18,0 t	18,1-20,0 t	Преко 20 t
Грађевинска дужина пруге	3809	243	37	836	341	668	1684
Стварна дужина пруге	3819	...	...	...	...	...	...

2-3. Дужина железничких пруга, према дозвољеним брзинама, на дан 31.12<sup>1)</sup>

у километрима

	Укупно	Нису дате брзине	До 20 km/h	21-30 km/h	31-40 km/h	41-50 km/h	51-60 km/h	61-70 km/h	71-80 km/h	81-90 km/h	91-100 km/h	101-110 km/h	111-120 km/h	121-130 km/h	Преко 130 km/h
Грађевинска дужина пруге	3809	399	210	333	310	226	725	267	369	143	739	-	88	-	-
Стварна дужина пруге	3819	...	...	...	...	...	...	...	...	...	...	...	...	...	...

<sup>1)</sup> Код двоколосечних пруга, код којих су брзине различите по колосецима, узета је већа брзина.

## 2-4. Железничке станице и остала службена места на дан 31.12.

	Укупно	Станице						Укрснице	Распутнице	Стајалишта	Отпремништва	Товаришта	Депои	Одјавнице
		свега	путничке	теретне	мешовите	ранжирне	претоварне							
Службена места	730	324	4	20	295	5	-	38	82	228	14	41	1	2

2-5. Инвентарско стање локомотива и моторних возова на дан 31.12.<sup>1)</sup>

	број снага, kW (n) снага, kW	Локомотиве				Моторни возови			
		укупно	дизел	електричне	парне	укупно	дизел	електрични	шинобуси
Инвентарски парк на дан 31.12.		345	194	148	3	79	15	39	25
Инвентарски парк, по годинама градње		840074	191798	646920	1356	61360	6180	52360	2820
		2435	989	4371	452	782	412	1360	113
До 1949. године		3	-	-	3	-	-	-	-
1950-1959		2	2	-	-	5	-	-	5
1960-1969		102	80	22	-	20	-	-	20
1970-1974		98	45	53	-	-	-	-	-
1975-1979		57	7	50	-	-	-	-	-
1980-1984		47	27	20	-	21	2	19	-
1985-1989		19	16	3	-	31	13	18	-
1990-1994		2	2	-	-	1	-	1	-
1995-1999		3	3	-	-	2	-	2	-
2000-2005		-	-	-	-	-	-	-	-
2006		12	12	-	-	-	-	-	-

<sup>1)</sup> Моторни возови приказани су одвојено од локомотива, у складу са ставом Међународне железничке уније (UIC).

2-6. Путнички колски парк на дан 31.12.<sup>1)</sup>

	Укупно	Кола за путнике						Кола за службене потребе			
		свега	путничка	кушет	за спавање	за ручавање и бифе	кола у саставу моторних возова	свега	службена	поштанска <sup>1)</sup>	
Инвентарски парк на дан 31.12.	број кола	804	784	401	67	62	16	238	20	20	-
Инвентарски парк, по годинама градње	број места <sup>2)</sup>	48826	48826	25812	3484	2045	521	16964	-	-	-
До 1949. године		-	-	-	-	-	-	-	-	-	-
1950-1959		15	15	4	1	-	-	10	-	-	-
1960-1969		287	269	174	30	15	9	41	18	18	-
1970-1974		82	82	46	9	23	4	-	-	-	-
1975-1979		87	85	61	14	10	-	-	2	2	-
1980-1984		121	121	17	13	14	-	77	-	-	-
1985-1989		168	168	69	-	-	-	99	-	-	-
1990-1994		14	14	11	-	-	-	3	-	-	-
1995-1999		19	19	9	-	-	2	8	-	-	-
2000-2005		11	11	10	-	-	1	-	-	-	-
2006		-	-	-	-	-	-	-	-	-	-
Инвентарски парк, по дозвољеним брзинама											
До 60 km/h		-	-	-	-	-	-	-	-	-	-
61-80 km/h		18	18	18	-	-	-	-	-	-	-
81-100 km/h		56	52	1	-	-	-	51	4	4	-
101-120 km/h		518	508	248	45	27	1	187	10	10	-
121-140 km/h		39	36	17	5	14	-	-	3	3	-
141-160 km/h		173	170	117	17	21	15	-	3	3	-
Преко 160 km/h		-	-	-	-	-	-	-	-	-	-

<sup>1)</sup> Поштанска кола су својина ЈП ПТТ СРБИЈА, а не ЈП ЖЕЛЕЗНИЦЕ СРБИЈЕ, и приказана су и у ПТТ средствима, табела 13-2.

<sup>2)</sup> Код кушет кола и кола за спавање подаци се односе на број лежаја.

## 2-7. Путнички колски парк на дан 31.12, по разредима и броју места

	Кола				Број места			
	укупно	I разред	I и II разред	II разред	укупно	I разред	I и II разред	II разред
<b>Укупно</b>	784	136	44	604	48826	5398	2646	40782
Путничка кола	401	44	44	313	25812	2344	2646	20822
Кушет кола <sup>1)</sup>	67	14	-	53	3484	488	-	2996
Кола за спавање <sup>1)</sup>	62	62	-	-	2045	2045	-	-
Кола за ручавање	16	16	-	-	521	521	-	-
Моторна кола	238	-	-	238	16964	-	-	16964

<sup>1)</sup> Односи се на број лежаја.

2-8. Теретни колски парк на дан 31.12.<sup>1)</sup>

		Инвентарско стање крајем претходне године	Набављено – смањено		Инвентарско стање крајем посматране године	
			набављено	смањено		
<b>Укупно 1-5<sup>1)</sup></b>		<b>број</b>	<b>11</b>	<b>1558</b>	<b>9014</b>	
		<b>носивост</b>	<b>643</b>	<b>57497</b>	<b>439305</b>	
1. Затворена кола	<b>Свега</b>	број	3568	5	603	2.970
		носивост	168776	252	29489	139.539
	Обична (G)	број	2832	-	588	2.244
		носивост	132171	-	28642	103.529
	Специјална, с покретним страницама (H)	број	110	5	-	115
		носивост	2810	252	-	3.062
	Специјална (T), с покретним кровом	број	625	-	15	610
		носивост	33776	-	847	32.929
	Хладњаче (I)	број	1	-	-	1
		носивост	19	-	-	19
Изотермичка	број	-	-	-	-	
	носивост	-	-	-	-	
Раскладна	број	-	-	-	-	
	носивост	-	-	-	-	
За одржавање топлоте	број	-	-	-	-	
	носивост	-	-	-	-	
2. Отворена кола	<b>Свега</b>	број	5867	4	915	4.956
		носивост	269133	283	26345	243.071
	Обична (E)	број	5190	-	883	4.307
		носивост	243685	-	24723	218.962
	Обична (K), с ниским страницама	број	297	-	-	297
		носивост	7951	-	-	7.951
	Обична (R), са обртним постољем	број	180	2	31	151
		носивост	9829	103	1602	8.330
Плато (S)	број	103	2	-	105	
	носивост	5728	180	-	5.908	
За превоз путничких аутомобила (L, Ddm)	број	97	-	1	96	
	носивост	1940	-	20	1.920	
3. Специјална кола	<b>Свега</b>	број	320	-	12	308
		носивост	15700	-	521	15.179
	Цистерне (Z)	број	273	-	11	262
		носивост	13398	-	485	12.913
За прашкасте терете (Ue)	број	47	-	1	46	
	носивост	2302	-	36	2.266	
4. Кола за комб. транспорт	<b>Свега</b>	број	369	2	13	358
		носивост	19894	108	705	19.297
	Оспособљена за превоз конテナ	број	369	2	13	358
		носивост	19984	108	705	19.297
За превоз друмских теретних аутомобила	број	-	-	-	-	
	носивост	-	-	-	-	
5. Остала кола	број	437	-	15	422	
	носивост	22656	-	437	22219	
Кола другог власника	број	...	...	...	...	
	носивост	...	...	...	...	

1) Односи се на власништво железнице.

2-8. Теретни колски парк на дан 31.12.<sup>1)</sup> (наставка)

		До 1949	од 1950 до 1959	од 1960 до 1969	од 1970 до 1974	од 1975 до 1979	од 1980 до 1984	од 1985 до 1989	од 1990 до 1994	од 1995 до 1999	од 2000 до 2006	
<b>Укупно 1-5<sup>1)</sup></b>		<b>број</b>	<b>51</b>	<b>328</b>	<b>1160</b>	<b>2873</b>	<b>847</b>	<b>2247</b>	<b>1297</b>	<b>124</b>	<b>7</b>	<b>80</b>
		<b>носивост</b>	-	-	-	-	-	-	-	-	-	-
<b>1. Затворена кола</b>	<b>Свега</b>	број	23	27	172	1029	325	1026	256	32	0	80
		носивост	-	-	-	-	-	-	-	-	-	-
	Обична (G)	број	23	27	163	1003	189	713	126	-	-	-
		носивост	-	-	-	-	-	-	-	-	-	-
	Специјална, с покретним страницама (H)	број	-	-	8	22	-	-	4	1	-	80
		носивост	-	-	-	-	-	-	-	-	-	-
	Специјална (T), с покретним кровом	број	-	-	-	4	136	313	126	31	-	-
		носивост	-	-	-	-	-	-	-	-	-	-
	Хладњаче (I)	број	-	-	1	-	-	-	-	-	-	-
	носивост	-	-	-	-	-	-	-	-	-	-	
Изотермичка	број	-	-	-	-	-	-	-	-	-	-	
	носивост	-	-	-	-	-	-	-	-	-	-	
Расхладна	број	-	-	-	-	-	-	-	-	-	-	
	носивост	-	-	-	-	-	-	-	-	-	-	
За одржавање топлоте	број	-	-	-	-	-	-	-	-	-	-	
	носивост	-	-	-	-	-	-	-	-	-	-	
<b>2. Отворена кола</b>	<b>Свега</b>	број	27	227	890	1816	246	942	773	33	2	0
		носивост	-	-	-	-	-	-	-	-	-	-
	Обична (E)	број	13	221	858	1636	161	745	640	31	2	-
		носивост	-	-	-	-	-	-	-	-	-	-
	Обична (K), с ниским страницама	број	10	-	-	4	2	196	85	-	-	-
		носивост	-	-	-	-	-	-	-	-	-	-
Обична (R), са обртним постољем	број	2	-	22	101	26	-	-	-	-	-	
	носивост	-	-	-	-	-	-	-	-	-	-	
Плато (S)	број	2	6	-	40	50	1	4	2	-	-	
	носивост	-	-	-	-	-	-	-	-	-	-	
За превоз путничких аутомобила (L, Ddm)	број	-	-	10	35	7	-	44	-	-	-	
	носивост	-	-	-	-	-	-	-	-	-	-	
<b>3. Специјална кола</b>	<b>Свега</b>	број	1	60	28	25	91	52	50	-	1	-
		носивост	-	-	-	-	-	-	-	-	-	-
	Цистерне (Z)	број	1	60	15	23	62	51	50	-	-	-
	носивост	-	-	-	-	-	-	-	-	-	-	
За прашкасте терете (Ue)	број	-	-	13	2	29	1	-	-	1	-	
	носивост	-	-	-	-	-	-	-	-	-	-	
<b>4. Кола за комб. транспорт</b>	<b>Свега</b>	број	-	-	-	3	138	89	128	-	-	-
		носивост	-	-	-	-	-	-	-	-	-	-
	Оспособљена за превоз конテナ	број	-	-	-	3	138	89	128	-	-	-
	носивост	-	-	-	-	-	-	-	-	-	-	
За превоз друмских теретних аутомобила	број	-	-	-	-	-	-	-	-	-	-	
	носивост	-	-	-	-	-	-	-	-	-	-	
<b>5. Остала кола</b>		број	-	14	70	-	47	138	90	59	4	-
		носивост	-	-	-	-	-	-	-	-	-	-
<b>Кола другог власника</b>		број	...	...	...	...	...	...	...	...	...	...
		носивост	-	-	-	-	-	-	-	-	-	-

1) Односи се на власништво железнице.

2-9. Набављена превозна средства у току посматране године<sup>1)</sup>

		Укупно			Укупно			Укупно
Локомотиве – укупно	број снага, kW	33 75233	Путнички колски парк		2	Теретни колски парк		11
Дизел	број снага, kW	15 5753	Путничка кола		-	Затворена кола		5
Електричне	број снага, kW	18 69480	Кушет кола		-	Обична		-
Парне	број снага, kW	- -	Кола за ручавање		-	Хладњаче		-
Моторни возови	број снага, kW	1 120	Кола за спавање		-	Остала		5
			Кола за ручавање		-	Отворена и плато кола		4
			Кола за спавање		-	Обична		-
			Кола моторних возова		2	Специјална		-
						Остала		4
						Остала кола		2

<sup>1)</sup> Односи се на нова купљена средства и осталу набавку.

## 2-10. Експлоатација вучних средстава

	Укупно	Електрична вуча			Дизел вуча				Парна вуча
		свега	локомо- тине	моторни возови	свега	локомо- тине	моторни возови	шинобуси	
Локомотивски километри, хиљ.	28271	20819	13760	7059	7441	4863	875	1703	11
Возова за превоз путника	17504	13593	6547	7046	3901	1329	869	1703	10
Возова за превоз робе	8050	6165	6165	-	1885	1885	-	-	-
При запреси и потискивању	88	53	53	-	35	35	-	-	-
Возова за превоз путника	10	8	8	-	2	2	-	-	-
Возова за превоз робе	78	45	45	-	33	33	-	-	-
Споредни локомотивски километри	2629	1008	995	13	1620	1614	6	-	1
Бруто-тонски километри, мил.	11215	9067	8165	902	2146	2038	51	57	2
Возова за превоз путника	3031	2665	1763	902	364	256	51	57	2
Возова за превоз робе	8184	6402	6402	-	1782	1782	-	-	-
Возни километри, хиљ.	25554	19758	12712	7046	5786	3214	869	1703	10
Возова за превоз путника	17504	13593	6547	7046	3901	1329	869	1703	10
Возова за превоз робе	8050	6165	6165	-	1885	1885	-	-	-

## 2-11. Превоз путника

	Укупно	Унутрашњи	Међународни превоз				
			свега	отпутовали	приспели	у транзиту	малогранични
Превезени путници, хиљ.	6445	6003	442	194	207	30	11
1. разред	49	41	8	3	5	0*	-
2. разред	6396	5962	434	191	202	30	11
Путнички километри, хиљ.	684110	607216	76894	30041	30573	16047	233
1. разред	14189	12783	1406	599	689	118	-
2. разред	669921	594433	75488	29442	29884	15929	233

\* Мање од хиљаду.

## 2-12. Превоз робе

	Укупно	Унутрашњи превоз	Међународни превоз			
			свега	извоз	увоз	транзит
Превезена роба, хиљ. тона	14142	3787	10355	2425	3395	4535
Тонски километри, мил.	4232	633	3599	636	660	2303

## 2-13. Превоз путника и робе, по месецима

	Путници		Роба	
	превезени путници, хиљ.	путнички километри, хиљ.	превезена роба, хиљ. тона	тонски километри, хиљ.
<b>Укупно</b>	<b>6445</b>	<b>684110</b>	<b>14142</b>	<b>4232339</b>
Унутрашњи превоз	6003	607216	3787	633223
Међународни превоз	442	76894	10355	3599116
Отпремљени / Извоз	194	30041	2425	635922
Приспели / Увоз	207	30573	3395	659793
Транзит	30	16047	4535	2303401
Малогранични	11	233		
Јануар	454	46247	1093	308451
Фебруар	434	39188	997	281001
Март	490	42790	1192	351645
Април	579	55339	1143	364411
Мај	625	57669	1197	381295
Јун	588	67125	1144	345569
Јул	625	88531	1104	338482
Август	593	78769	1297	393374
Септембар	542	57098	1258	385474
Октобар	555	55863	1253	364880
Новембар	488	49761	1210	349869
Децембар	472	45730	1254	367888

2

## 2-14. Превоз путника и робе, по растојањима

	Путници у унутрашњем превозу			Роба	
	превезени путници, хиљ.	путнички километри, хиљ.		превезена роба, хиљ. тона	тонски километри, хиљ.
<b>Укупно</b>	<b>6003</b>	<b>607216</b>	<b>Укупно</b>	<b>14142</b>	<b>4232339</b>
До 20 km	864	10747	До 24 km	1091	9089
21-50	1819	58596	25-50	179	7697
51-100	1195	92490	51-100	1102	91895
101-300	1500	206615	101-300	6065	1274752
301-400	472	167574	301-400	1386	489395
401-500	125	55627	401-500	1002	470464
501-700	28	15547	501-700	3317	1887871
Преко 700 km	0*	20	Преко 700 km	-	1176

\* Мање од хиљаду.

## 2-15. Превоз путника и робе, по земљама

	Путници, хиљ.					Роба, хиљ. тона		
	укупно	отпутовали	приспели	транзит		укупно	утоварена	истоварена
<b>Укупно</b>	<b>430538</b>	<b>193753</b>	<b>206635</b>	<b>30150</b>	<b>Укупно</b>	<b>4927816</b>	<b>2009377</b>	<b>2918439</b>
Аустрија	21644	11930	7747	1967	Аустрија	160126	44147	115979
Бугарска	36233	19630	12812	3791	Бугарска	399616	190059	209557
Б и Х	4439	834	3605	-	Б и Х	486015	90588	395427
Грчка	13359	6055	6169	1135	Грчка	87681	69242	18439
Италија	1218	12	1206	-	Италија	246921	206278	40643
Мађарска	82554	35426	46083	1045	Мађарска	906819	362535	544284
Македонија	41092	11061	26897	3134	Македонија	242837	213125	29712
Немачка	9187	1613	5029	2545	Немачка	118192	81091	37101
Пољска	1184	256	841	87	Пољска	26784	10268	16516
Румунија	23402	6982	9341	7079	Румунија	412540	81971	330569
Русија	803	242	561	-	Русија	-	-	-
Словачка	1757	661	917	179	Словачка	254783	10294	244489
Словенија	39334	17450	19049	2835	Словенија	232147	130372	101775
Украјина	3852	2102	1750	-	Украјина	11529	694	10835
Француска	283	45	221	17	Француска	7586	3188	4398
Хрватска	130375	66404	59911	4060	Хрватска	583453	231984	351469
Швајцарска	2098	256	1474	368	Швајцарска	1413	304	1109
Чешка	1703	298	966	439	Чешка	91624	50269	41355
Остале земље	16021	12496	2056	1469	Остале земље	657750	232968	424782

## 2-16. Превезена роба, по врсти саобраћаја и врсти робе

	Превезена роба, t					
	укупно	унутрашњи превоз	међународни превоз			
			свега	извоз	увоз	транзит – директни
<b>Колске пошिल्ке - укупно</b>	<b>14141034</b>	<b>3786568</b>	<b>10354462</b>	<b>2425115</b>	<b>3395081</b>	<b>4534266</b>
<b>Пољопривредни производи и живе животиње</b>	<b>385918</b>	<b>69669</b>	<b>316249</b>	<b>173232</b>	<b>18465</b>	<b>124552</b>
Живе животиње	-	-	-	-	-	-
Житарице	268679	20037	248642	166466	9851	72325
Кромпир	-	-	-	-	-	-
Остало поврће, свеже и смтзнуто, свеже воће	13175	163	13012	-	619	12393
Тканине, текстилни производи и вештачка влакна	27092	112	26980	-	50	26930
Дрво и плута	68761	41269	27492	6766	7945	12781
Шећерна репа	8088	8088	-	-	-	-
Остали сирови биљни и животињски материјали	123	-	123	-	-	123
<b>Прехрамбени производи и храна за стоку</b>	<b>491173</b>	<b>1362</b>	<b>489811</b>	<b>171906</b>	<b>112635</b>	<b>205270</b>
Шећер	226777	200	226577	100452	21193	104932
Пића	66546	-	66546	318	5725	60503
Кафа и зачини	63	10	53	-	6	47
Лако кварљиви прехрамбени производи	12420	-	12420	-	2106	10314
Трајни прехрамбени производи, хмељ	32643	1072	31571	10469	5480	15622
Животињска храна и отпади прехрамбених производа	105102	80	105022	56507	37938	10577
Семе, уља и масноће	47622	-	47622	4160	40187	3275
<b>Чврста минерална горива</b>	<b>2433881</b>	<b>1053203</b>	<b>1380678</b>	<b>80922</b>	<b>1157676</b>	<b>142080</b>
Угаљ	157452	49980	107472	488	35187	71797
Лигнит и тресет	1174617	1003108	171509	79919	86155	5435
Кокс	1101812	115	1101697	515	1036334	64848
<b>Сирова нафта и нафтни производи</b>	<b>923707</b>	<b>324899</b>	<b>598808</b>	<b>126822</b>	<b>366051</b>	<b>105935</b>
Сирова нафта	1195	21	1174	-	1174	-
Деривати нафте	468946	244802	224144	57914	162914	3316
Гасови, течни и под притиском	448692	80060	368632	68908	200053	99671
Нафтни производи који не служе као гориво	4874	16	4858	-	1910	2948
<b>Руде и метални отпад</b>	<b>1401324</b>	<b>269523</b>	<b>1131801</b>	<b>313500</b>	<b>409498</b>	<b>408803</b>
Гвоздена руда	1028669	227726	800943	215927	311160	273856
Обојени метали и отпад	372655	41797	330858	97573	98338	134947
Гвоздени и челични отпад и прашина	-	-	-	-	-	-
<b>Метални производи</b>	<b>1956613</b>	<b>32574</b>	<b>1924039</b>	<b>925192</b>	<b>251549</b>	<b>747298</b>
Сирово гвожђе, гвоздене легуре, непрочишћени челик	1741274	25233	1716041	920305	171149	624587
Полупроизводи од ваљаног челика	-	-	-	-	-	-
Лимови, жица, материјал за железничке пруге	152971	7172	145799	361	29471	115967
Челични лим, плоче, обручи и траке	-	-	-	-	-	-
Гвоздени и челични одливци и откивци	-	-	-	-	-	-
Обојени метали	62368	169	62199	4526	50929	6744
<b>Сирови и прерађени минерали, грађевински материјал</b>	<b>1353065</b>	<b>888069</b>	<b>464996</b>	<b>117372</b>	<b>181557</b>	<b>166067</b>
Песак, шљунак, глина, шљака	613990	560455	53535	28742	23510	1283
Со, пирити, сумпор	440459	311316	129143	5646	110770	12727
Остали камен, земља, минерали	-	-	-	-	-	-
Цемент, креч	110933	7930	103003	64759	-	38244
Гипс у праху	-	-	-	-	-	-
Остали произведени грађевински материјал	187683	8368	179315	18225	47277	113813
<b>Ђубрива</b>	<b>153408</b>	<b>3481</b>	<b>149927</b>	<b>2617</b>	<b>137574</b>	<b>9736</b>
Природна ђубрива	-	-	-	-	-	-
Вештачка ђубрива	153408	3481	149927	2617	137574	9736
<b>Хемијски производи</b>	<b>749167</b>	<b>95097</b>	<b>654070</b>	<b>177989</b>	<b>98003</b>	<b>378078</b>
Базни хемијски производи	634719	93809	540910	165674	83307	291929
Алуминијски оксиди и хидроксид	-	-	-	-	-	-
Хемијски карбонатски производи	6495	80	6415	232	2228	3955
Папирна маса и папирни отпади	20335	105	20230	-	8766	11464
Остали хемијски производи	87618	1103	86515	12083	3702	70730
<b>Машине, транспортни уређаји, готови производи</b>	<b>4292778</b>	<b>1048691</b>	<b>3244083</b>	<b>335563</b>	<b>662073</b>	<b>2246447</b>
Транспортни уређаји	126881	48648	78233	21459	22788	33986
Пољопривредни трактори, машине и прикључци	-	-	-	-	-	-
Остали уређаји, апарати, прикључци, мотори, делови	131673	1160	130513	7879	5385	117249
Метални производи	62687	5817	56870	2501	16781	37588
Стакло, производи од стакла, керамичарски производи	125586	2238	123348	9939	35489	77920
Кожа, текстил, одећа	1810	-	1810	-	60	1750
Остали готови производи	1024035	6770	1017265	696	201380	815189
Празни контејнери, празна друмска теретна возила	96502	40035	56467	8061	2657	45749
Специјалне трансакције	2723604	944023	1779577	285028	377533	1117016
<b>Комадне пошिल्ке – укупно</b>	<b>830</b>	<b>694</b>	<b>136</b>	<b>135</b>	<b>1</b>	<b>-</b>
Денчане пошिल्ке	34	34	136	135	-	-
Експресне пошिल्ке	796	660	-	-	1	-

## 2-17. Превезена роба, по врсти саобраћаја и врсти робе

	Тонски километри					
	укупно	унутрашњи превоз	међународни превоз			
			свега	извоз	увоз	транзит – директни
<b>Колске пошिल्ке - укупно</b>	<b>4232096532</b>	<b>635025999</b>	<b>3599070533</b>	<b>635877075</b>	<b>659792770</b>	<b>2303400688</b>
<b>Пољопривредни производи и живе животиње</b>	<b>143982064</b>	<b>17015943</b>	<b>126966121</b>	<b>50699394</b>	<b>4421730</b>	<b>71844997</b>
Живе животиње	-	-	-	-	-	-
Житарице	101336696	6639032	94697664	50254735	1771499	42671430
Кромпир	-	-	-	-	-	-
Остало поврће, свеже и смтзнуто, свеже воће	7135658	40394	7095264	-	227558	6867706
Тканине, текстилни производи и вештачка влакна	14891098	17610	14873488	-	800	14872688
Дрво и плута	20087755	9847170	10240585	444659	2421873	7374053
Шећерна репа	471737	471737	-	-	-	-
Остали сирови биљни и животињски материјали	59120	-	59120	-	-	59120
<b>Прехрамбени производи и храна за стоку</b>	<b>191045493</b>	<b>345084</b>	<b>190700409</b>	<b>56763065</b>	<b>25367421</b>	<b>108569923</b>
Шећер	97414315	103800	97310515	37896647	6359983	53053885
Пића	35539402	-	35539402	75307	2220504	33243591
Кафа и зачини	41317	2160	39157	-	2101	37056
Лако кварљиви прехрамбени производи	7187735	-	7187735	-	1055045	6132690
Трајни прехрамбени производи, хмель	13564361	216749	13347612	1970271	2409431	8967910
Животињска храна и отпади прехрамбених производа	27554250	22375	27531875	16576156	5126917	5828802
Семе, уља и масноће	9744113	-	9744113	244684	8193440	1305989
<b>Чврста минерална горива</b>	<b>538797435</b>	<b>169562423</b>	<b>369235012</b>	<b>35758111</b>	<b>262209471</b>	<b>71267430</b>
Угаљ	45740601	7772896	37967705	119805	3445135	34402765
Лигнит и тресет	218667639	161784303	56883336	35341563	18358653	3183120
Кокс	274389195	5224	274383971	296743	240405683	33681545
<b>Сирова нафта и нафтни производи</b>	<b>207962759</b>	<b>68560858</b>	<b>139401901</b>	<b>24084578</b>	<b>65468259</b>	<b>49849064</b>
Сирова нафта	151098	455	150643	-	150643	-
Деривати нафте	99090292	59281873	39808419	9839184	28752830	1216405
Гасови, течни и под притиском	107316822	9275058	98041764	14245394	36216163	47580207
Нафтни производи који не служе као гориво	1404547	3472	1401075	-	348623	1052452
<b>Руде и метални отпад</b>	<b>351326387</b>	<b>47216814</b>	<b>304109573</b>	<b>94217238</b>	<b>49394877</b>	<b>160497458</b>
Гвоздена руда	210401034	44371223	166029811	49518224	24783393	91728194
Обојени метали и отпад	140925353	2845591	138079762	44699014	24611484	68769264
Гвоздени и челични отпад и прашина	-	-	-	-	-	-
<b>Метални производи</b>	<b>649512495</b>	<b>4839836</b>	<b>644672659</b>	<b>233754283</b>	<b>59152365</b>	<b>351766011</b>
Сирово гвожђе, гвоздене легуре, непрочишћени челик	575839240	3717332	572121908	231964436	44527462	295630010
Полупроизводи од ваљаног челика	-	-	-	-	-	-
Лимови, жица, материјал за железничке пруге	59063183	1072239	57990944	130744	5752346	52107854
Челични лим, плоче, обручи и траке	-	-	-	-	-	-
Гвоздени и челични одливци и откивци	-	-	-	-	-	-
Обојени метали	14610072	50265	14559807	1659103	8872557	4028147
<b>Сирови и прерађени минерали, грађевински материјал</b>	<b>255753493</b>	<b>127423102</b>	<b>128330391</b>	<b>33194586</b>	<b>21126806</b>	<b>74008999</b>
Песак, шљунак, глина, шљака	81753138	69753685	11999453	7074460	4215944	709049
Со, пирити, сумпор	74388825	54144563	20244262	2322536	10695605	7226121
Остали камен, земља, минерали	-	-	-	-	-	-
Цемент, креч	32528178	1596676	30931502	20710739	-	10220763
Гипс у праху	-	-	-	-	-	-
Остали произведени грађевински материјал	67083352	1928178	65155174	3086851	6215257	55853066
<b>Ђубрива</b>	<b>19951030</b>	<b>678722</b>	<b>19272308</b>	<b>1021091</b>	<b>12951506</b>	<b>5299711</b>
Природна ђубрива	-	-	-	-	-	-
Вештачка ђубрива	19951030	678722	19272308	1021091	12951506	5299711
<b>Хемијски производи</b>	<b>259703703</b>	<b>18956029</b>	<b>240747674</b>	<b>41844136</b>	<b>21666894</b>	<b>177236644</b>
Базни хемијски производи	207329578	18822515	188507063	39445014	18678724	130383325
Алуминијски оксиди и хидроксид	-	-	-	-	-	-
Хемијски карбонатски производи	2860695	3520	2857175	83486	853992	1919697
Папирна маса и папирни отпади	7142957	37186	7105771	-	1211759	5894012
Остали хемијски производи	42370473	92808	42277665	2315636	922419	39039610
<b>Машине, транспортни уређаји, готови производи</b>	<b>1614061675</b>	<b>178427186</b>	<b>1435634489</b>	<b>64540593</b>	<b>138033444</b>	<b>1233060452</b>
Транспортни уређаји	39318369	7404636	31913733	6301097	6657832	18954804
Пољопривредни трактори, машине и прикључци	-	-	-	-	-	-
Остали уређаји, апарати, прикључци, мотори, делови	68036441	165971	67870470	2068359	1364997	64437114
Метални производи	24569682	878943	23690739	744301	2656122	20290316
Стакло, производи од стакла, керамичарски производи	58601717	649347	57952370	2285948	13822244	41844178
Кожа, текстил, одећа	969075	-	969075	4	6725	962346
Остали готови производи	488063027	1358184	486704843	53190	32188826	454462827
Празни контенери, празна друмска теретна возила	37757733	10154740	27602993	1226834	481163	25894996
Специјалне трансакције	896745631	157815365	738930266	51860860	80855535	606213871
<b>Комадне пошिल्ке - укупно</b>	<b>242790</b>	<b>197459</b>	<b>45331</b>	<b>44812</b>	<b>519</b>	<b>-</b>
Денчане пошिल्ке	9406	9303	103	19	84	-
Експресне пошिल्ке	233384	188156	45228	44793	435	-

2

## 2-18. Извоз робе, по земљама истовара и врсти робе

ВРСТЕ СТВАРИ	ТОНЕ												
	Укупно	Алба- нија	Аус- трија	БиХ	Бугар- ска	Чешка	Немачка	Фран- цуска	Грчка	Италија	Мађар- ска	Маке- донија	Пољ- ска
<b>УКУПНО ( I + II )</b>	2009377	1367	44147	90588	190059	50269	81091	3188	69242	206278	362535	213125	10268
<b>КОЛСКЕ ПОШИЛКЕ</b>													
<b>СВЕГА I</b>	2009242	1367	44147	90588	190059	50269	81091	3188	69242	206278	362535	213125	10268
Житарице	107502	-	-	-	-	-	-	-	-	12944	-	-	-
Поврће и воће, свеже, смрзнуто	-	-	-	-	-	-	-	-	-	-	-	-	-
Остали произв. биль. и жив. порекла	166929	273	-	466	-	-	-	3150	52369	58684	10770	6684	-
Репа и шећерна трска	-	-	-	-	-	-	-	-	-	-	-	-	-
Живе животиње	-	-	-	-	-	-	-	-	-	-	-	-	-
Прехранбени производи, пића, дуван	110542	273	-	466	-	-	-	3150	52369	30565	10770	6684	-
Остали непрехранб. произв., сточ. храна	56386	-	-	-	-	-	-	-	-	28119	-	-	-
Семе и плод.уљни и др.инд. бильке	4160	-	-	-	-	-	-	-	-	-	-	-	1010
Дрво и плута	6766	-	276	-	-	32	-	-	-	-	-	622	-
Ђубрива, хемијска и природна	2617	-	-	-	-	-	-	-	-	-	50	2090	-
Неметални минерали сирови	34349	-	-	-	26700	-	-	-	-	-	-	7471	-
Руде и конц. гвожђа, згура и мет. пепео	211655	1034	-	83329	38739	-	404	-	-	1184	1030	60774	-
Руде и конц.об. метала, згура и мет. пепео	96786	-	-	-	15147	-	-	-	-	-	68144	42	689
Сировине и материјали остали	-	-	-	-	-	-	-	-	-	-	-	-	-
Текстилне матер., кожа, крзно, каучук, гума	-	-	-	-	-	-	-	-	-	-	-	-	-
Папирна маса, каучук	-	-	-	-	-	-	-	-	-	-	-	-	-
Угаљ и кокс, згура и пепео остали	79251	-	-	-	-	-	-	-	-	-	-	77526	-
Нафта и деривати, природни гасови	125985	-	-	5351	-	-	-	-	-	-	66129	-	133
Нафта сирова	-	-	-	-	-	-	-	-	-	-	-	-	-
Нафтни деривати, гас	125985	-	-	5351	-	-	-	-	-	-	66129	-	133
Катрани и смоле	136	-	-	-	-	-	-	-	-	-	-	-	-
Хем. матер. базне и дерив. хем. материја	140819	-	23295	-	12742	7937	1598	-	-	-	70481	-	-
Производи од неметалних минерала	92854	59	1594	-	77252	-	-	-	-	-	3240	114	-
Грађевински материјал	82983	-	1594	-	71034	-	-	-	-	-	-	-	-
Керамика, порцелан, стакло	9871	59	-	-	6218	-	-	-	-	-	3240	114	-
Производи металургије	627171	-	14041	-	12202	41856	75844	-	13851	116714	44878	55668	215
Метални производи	1330	-	-	-	269	-	-	-	-	-	-	58	-
Машине и уређаји, транспортна средства	28406	-	81	406	2226	173	135	4	2	37	6353	1111	7727
Разни производи, индуст. и занатски	697	-	-	-	19	-	-	-	-	31	13	495	-
Остала роба	10510	-	-	-	-	-	-	-	10	9939	388	-	-
Специјалне трансакције	-	-	-	-	-	-	-	-	-	-	-	-	-
Превоз за потребе ЈЖ (режијски превоз)	286	-	-	-	-	-	-	-	-	-	-	-	-
Кола корисника превоза празна	255035	-	4860	1038	4763	271	3109	34	1522	4496	89594	429	494
Контенери	15998	-	-	-	-	-	-	-	1488	2249	1465	40	-
Товарени	8215	-	-	-	-	-	-	-	214	2093	1169	40	-
Празни	7783	-	-	-	-	-	-	-	1273	157	297	-	-
<b>КОМАДНЕ ПОШИЛКЕ</b>													
<b>СВЕГА II</b>	135	-	-	-	-	-	-	-	-	-	-	-	-
Денчане пошилке	-	-	-	-	-	-	-	-	-	-	-	-	-
Експресне пошилке	135	-	-	-	-	-	-	-	-	-	-	-	-

Подаци за увоз и извоз не обухватају реекспедиције и увоз-извоз преко лука, а структура робе није дата по NST/R класификацији.

## 2-18. Извоз робе, по земљама истовара и врсти робе (наставак)

ВРСТЕ СТВАРИ	ТОНЕ											
	Реп. Српска	Румунија	Русија	Словачка	Словенија	Хрватска	Шпанија	Швајцарска	Турска	Украјина	Велика Британија	Остале
<b>УКУПНО (I + II)</b>	29829	81971	-	10294	130372	231984	-	304	20887	694	-	180885
<b>КОЛСКЕ ПОШИЛКЕ</b>	-	-	-	-	-	-	-	-	-	-	-	-
<b>СВЕГА I</b>	29829	81971	-	10294	130372	231984	-	304	20887	694	-	180751
Житарице	-	1653	-	-	12652	28106	-	-	-	-	-	52146
Поврће и воће, свеже, смрзнуто	-	-	-	-	-	-	-	-	-	-	-	-
Остали произв. биљ. и жив. порекла	-	6265	-	-	-	8081	-	-	20124	-	-	63
Реп. и шећерна трска	-	-	-	-	-	-	-	-	-	-	-	-
Живе животиње	-	-	-	-	-	-	-	-	-	-	-	-
Прехранбени производи, пића, дуван	-	6265	-	-	-	-	-	-	-	-	-	-
Остали непрехранб. произв., сточ. храна	-	-	-	-	-	8081	-	-	20124	-	-	63
Семе и плод, уљни и др. инд. биљке	-	300	-	-	2126	725	-	-	-	-	-	-
Дрво и плута	-	-	-	-	2282	3554	-	-	-	-	-	-
Ђубрива, хемијска и природна	-	80	-	-	396	-	-	-	-	-	-	-
Неметални минерали сирови	-	25	-	-	-	-	-	-	-	-	-	153
Руде и конц. гвожђа, згура и мет. пепео	-	130	-	-	1052	8926	-	-	-	-	-	15053
Руде и конц. об. метала, згура и мет. пепео	-	12709	-	-	-	-	-	-	-	-	-	56
Сировине и материјали остали	-	-	-	-	-	-	-	-	-	-	-	-
Текстилне матер., кожа, крзно, каучук, гума	-	-	-	-	-	-	-	-	-	-	-	-
Папирна маса, каучук	-	-	-	-	-	-	-	-	-	-	-	-
Угаљ и кокс, згура и пепео остали	-	-	-	-	-	-	-	-	-	-	-	1725
Нафта и деривати, природни гасови	2008	3504	-	-	8855	30944	-	-	-	-	-	9062
Нафта сирова	-	-	-	-	-	-	-	-	-	-	-	-
Нафтни деривати, гас	2008	3504	-	-	8855	30944	-	-	-	-	-	9062
Катрани и смоле	-	-	-	-	-	-	-	-	-	-	-	136
Хем. матер. базне и дерив. хем. материја	6393	410	-	2409	49	-	-	-	-	-	-	15504
Производи од неметалних минерала	-	7547	-	-	-	-	-	-	-	-	-	3049
Грађевински материјал	-	7307	-	-	-	-	-	-	-	-	-	3049
Керамика, порцелан, стакло	-	240	-	-	-	-	-	-	-	-	-	-
Производи металургије	20788	10796	-	4875	91133	45544	-	81	-	50	-	78635
Метални производи	-	-	-	30	303	617	-	-	-	-	-	53
Машине и уређаји, транспортна средства	214	3753	-	821	427	3692	-	4	715	-	-	525
Разни производи, индуст. и занатски	-	139	-	-	-	-	-	-	-	-	-	-
Остала роба	-	-	-	-	42	131	-	-	-	-	-	-
Специјалне трансакције	-	-	-	-	-	-	-	-	-	-	-	-
Превоз за потребе ЖЖ (режијски превоз)	-	286	-	-	-	-	-	-	-	-	-	-
Кола корисника превоза празна	425	34374	-	2159	5423	99022	-	219	48	644	-	2111
Контенери	-	-	-	-	5633	2644	-	-	-	-	-	2480
Товарени	-	-	-	-	1971	248	-	-	-	-	-	2480
Празни	-	-	-	-	3661	2396	-	-	-	-	-	-
<b>КОМАДНЕ ПОШИЛКЕ</b>	-	-	-	-	-	-	-	-	-	-	-	-
<b>СВЕГА II</b>	-	-	-	-	-	-	-	-	-	-	-	135
Денчане пошिल्ке	-	-	-	-	-	-	-	-	-	-	-	-
Експресне пошिल्ке	-	-	-	-	-	-	-	-	-	-	-	135

Подаци за увоз и извоз не обухватају реекспедиције и увоз-извоз преко лука, а структура робе није дата по NST/R класификацији.

## 2-19. Увоз робе по земљама истовара и врсти робе

В Р С Т Е С Т В А Р И	ТОНЕ												
	Укупно	Алба- нија	Аус- трија	БиХ	Бугар- ска	Чешка	Нема- чка	Фран- цуска	Грчка	Италија	Мађар- ска	Маке- донија	Пол- ска
<b>УКУПНО (I + II)</b>	2918439	-	115979	395427	209557	41355	37101	4398	18439	40643	544284	29712	16516
<b>КОЛСКЕ ПОШИЉКЕ</b>	-	-	-	-	-	-	-	-	-	-	-	-	-
<b>СВЕГА I</b>	2918438	-	115979	395427	209557	41355	37101	4398	18439	40643	544284	29712	16516
<b>Житарице</b>	6996	-	-	-	2390	-	-	-	-	-	-	-	-
<b>Поврће и воће, свеже, смрзнуто</b>	619	-	-	-	576	-	-	-	-	-	-	-	-
<b>Остали произв. биљ. и жив. порекла</b>	71956	-	7015	-	524	4863	3403	1150	-	-	13289	1108	2205
Репа и шећерна трска	-	-	-	-	-	-	-	-	-	-	-	-	-
Живе животиње	-	-	-	-	-	-	-	-	-	-	-	-	-
Прехранбени производи, пића, дуван	34503	-	7015	-	524	4863	-	1150	-	-	12928	1108	-
Остали непрехранб. произв., сточ. храна	37453	-	-	-	-	-	3403	-	-	-	361	-	2205
<b>Семе и плод.уљни и др.инд. биљке</b>	37614	-	-	-	-	-	-	-	-	-	11767	-	278
<b>Дрво и плута</b>	7853	-	338	-	99	45	-	-	-	-	789	-	-
<b>Ђубрива, хемијска и природна</b>	137263	-	668	2024	-	-	52	-	-	-	25194	-	-
<b>Неметални минерали сирови</b>	134093	-	5197	12699	17966	851	252	31	-	729	839	-	-
<b>Руде и конц. гвожђа, згура и мет. пепео</b>	88145	-	-	569	286	-	-	-	-	37	29833	88	-
<b>Руде и конц.об. метала, згура и мет. пепео</b>	90269	-	-	-	74002	-	-	-	-	-	-	2282	-
<b>Сировине и материјали остали</b>	12612	-	52	-	205	435	-	-	-	750	6824	-	-
Текстилне матер., кожа, крзно, каучук, гума	8816	-	52	-	205	435	-	-	-	750	3028	-	-
Папирна маса, каучук	3796	-	-	-	-	-	-	-	-	-	3796	-	-
<b>Угаљ и кокс, згура и пепео остали</b>	990872	-	1009	371962	57513	5040	-	-	-	-	137024	-	-
<b>Нафта и деривати, природни гасови</b>	358383	-	-	-	5773	811	6479	1100	715	4024	105731	-	-
Нафта сирова	1174	-	-	-	55	-	-	-	139	-	-	-	-
Нафтни деривати, гас	357209	-	-	-	5718	811	6479	1100	576	4024	105731	-	-
<b>Катрани и смоле</b>	2228	-	-	-	-	99	-	-	538	-	637	-	-
<b>Хем. матер. базне и дерив. хем. материја</b>	79072	-	8952	2110	4400	813	173	1662	-	7	30822	-	793
<b>Производи од неметалних минерала</b>	82583	-	25322	-	23201	314	-	-	79	1085	1193	245	7557
Грађевински материјал	47095	-	25187	-	50	112	-	-	-	90	609	150	7557
Керамика, порцелан, стакло	35489	-	135	-	23151	202	-	-	79	995	584	95	-
<b>Производи металургије</b>	215966	-	1346	228	15731	3057	57	280	735	833	18555	8921	-
<b>Метални производи</b>	11874	-	138	-	140	3027	26	89	132	2560	1499	265	-
<b>Машине и уређаји, транспортна средства</b>	26932	-	697	1344	856	2514	134	-	1	5947	1626	1363	4369
<b>Разни производи, индуст. и занатски</b>	202784	-	51852	-	1419	13170	16939	-	-	556	78349	1	-
<b>Остала роба</b>	706	-	-	-	-	-	-	-	-	210	496	-	-
<b>Специјалне трансакције</b>	4324	-	984	-	-	-	-	-	-	473	30	-	-
<b>Превоз за потребе ЈЖ (режијски превоз)</b>	-	-	-	-	-	-	-	-	-	-	-	-	-
<b>Кола корисника превоза празна</b>	270503	-	12409	4491	4478	6315	9587	87	3569	21416	77996	15224	1314
<b>Контенери</b>	84789	-	-	-	-	-	-	-	12670	2017	1790	216	-
Товарени	82372	-	-	-	-	-	-	-	12670	516	1582	216	-
Празни	2417	-	-	-	-	-	-	-	-	1501	208	-	-
<b>КОМАДНЕ ПОШИЉКЕ</b>	-	-	-	-	-	-	-	-	-	-	-	-	-
<b>СВЕГА II</b>	1	-	-	-	-	-	-	-	-	-	-	-	-
<b>Денчане пошиљке</b>	-	-	-	-	-	-	-	-	-	-	-	-	-
<b>Експресне пошиљке</b>	1	-	-	-	-	-	-	-	-	-	-	-	-

Подаци за увоз и извоз не обухватају реекспедиције и увоз-извоз преко лука, а структура робе није дата по NST/R класификацији.

## 2-19. Увоз робе по земљама истовара и врсти робе (наставак)

ВРСТЕ СТВАРИ	ТОНЕ											
	Реп. Српска	Румунија	Русија	Словацка	Словенија	Хрватска	Шпанија	Швајцарска	Турска	Украјина	Велика Британија	Остале
<b>УКУПНО (I + II)</b>	364392	330569	-	244489	101775	351469	-	1109	-	10835	-	60390
<b>КОЛСКЕ ПОШИЛКЕ</b>	-	-	-	-	-	-	-	-	-	-	-	-
<b>СВЕГА I</b>	364392	330569	-	244489	101775	351469	-	1109	-	10835	-	60389
Житарице	-	-	-	-	-	4607	-	-	-	-	-	-
Поврће и воће, свеже, смрзнуто	-	43	-	-	-	-	-	-	-	-	-	-
Остали произв. биљ. и жив. порекла	501	20420	-	550	600	15204	-	-	-	-	-	1124
Реп. и шећерна трска	-	-	-	-	-	-	-	-	-	-	-	-
Живе животиње	-	-	-	-	-	-	-	-	-	-	-	-
Прехранбени производи, пића, дуван	501	1730	-	550	-	3010	-	-	-	-	-	1124
Остали непрехранб. произв., сточ. храна	-	18690	-	-	600	12194	-	-	-	-	-	-
Семе и плод, уљни и др. инд. биљке	-	4422	-	-	-	21147	-	-	-	-	-	-
Дрво и плута	-	33	-	-	44	6505	-	-	-	-	-	-
Ђубрива, хемијска и природна	-	58865	-	-	-	50461	-	-	-	-	-	-
Неметални минерали сирови	-	80512	-	1858	210	12949	-	-	-	-	-	-
Руде и конц. гвожђа, згура и мет. пепео	-	16291	-	41004	-	16	-	-	-	-	-	22
Руде и конц. об. метала, згура и мет. пепео	935	12331	-	720	-	-	-	-	-	-	-	-
Сировине и материјали остали	-	83	-	-	4264	-	-	-	-	-	-	-
Текстилне матер., кожа, крзно, каучук, гума	-	83	-	-	4264	-	-	-	-	-	-	-
Папирна маса, каучук	-	-	-	-	-	-	-	-	-	-	-	-
Угаљ и кокс, згура и пепео остали	342528	16852	-	58944	-	-	-	-	-	-	-	-
Нафта и деривати, природни гасови	1781	61188	-	1933	-	164793	-	946	-	-	-	3109
Нафта сирова	-	980	-	-	-	-	-	-	-	-	-	-
Нафтни деривати, гас	1781	60209	-	1933	-	164793	-	946	-	-	-	3109
Катрани и смоле	-	954	-	-	-	-	-	-	-	-	-	-
Хем. матер. базне и дерив. хем. материја	460	26427	-	113	620	299	-	-	-	-	-	1420
Производи од неметалних минерала	336	3449	-	-	9181	10623	-	-	-	-	-	-
Грађевински материјал	208	230	-	-	2549	10353	-	-	-	-	-	-
Керамика, порцелан, стакло	128	3219	-	-	6632	269	-	-	-	-	-	-
Производи металургије	3907	12989	-	132402	789	2278	-	-	-	-	-	13860
Метални производи	72	1636	-	165	1478	551	-	-	-	-	-	96
Машине и уређаји, транспортна средства	514	2618	-	22	1138	2893	-	4	-	-	-	895
Разни производи, индуст. и занатски	6897	5349	-	3672	17651	6929	-	-	-	-	-	-
Остала роба	-	-	-	-	-	-	-	-	-	-	-	-
Специјалне трансакције	-	-	-	-	2833	4	-	-	-	-	-	-
Превоз за потребе ЖЖ (режијски превоз)	-	-	-	-	-	-	-	-	-	-	-	-
Кола корисника превоза празна	6461	6109	-	3106	19846	27573	-	159	-	10835	-	39526
Контенери	-	-	-	-	43121	24637	-	-	-	-	-	337
Товарени	-	-	-	-	42863	24411	-	-	-	-	-	114
Празни	-	-	-	-	258	227	-	-	-	-	-	223
<b>КОМАДНЕ ПОШИЛКЕ</b>	-	-	-	-	-	-	-	-	-	-	-	-
<b>СВЕГА II</b>	-	-	-	-	-	-	-	-	-	-	-	1
Денчане пошиљке	-	-	-	-	-	-	-	-	-	-	-	-
Експресне пошиљке	-	-	-	-	-	-	-	-	-	-	-	1

Подаци за увоз и извоз не обухватају реекспедиције и увоз-извоз преко лука, а структура робе није дата по NST/R класификацији.

## 2-20. Транзит робе по земљама утовара и истовара

Из земље За земљу	Укупно:	Албанија	Аустрија	БиХ	Бугарска	Чешка	Немачка	Француска	Грчка	Италија	Мађарска	Маке- донија	Р. Српска
<b>УКУПНО:</b>	<b>4353021</b>	-	<b>30042</b>	<b>85100</b>	<b>659664</b>	<b>7722</b>	<b>51240</b>	<b>472</b>	<b>928721</b>	<b>68602</b>	<b>466274</b>	<b>655528</b>	<b>10913</b>
Албанија	-	-	-	-	-	-	-	-	-	-	-	-	-
Аустрија	401745	-	-	-	58127	-	-	-	150921	-	-	47965	-
БИХ	104913	-	-	-	67300	-	-	-	-	-	-	13795	-
Бугарска	636602	-	5621	37416	-	5049	3047	451	-	15107	62280	252870	7560
Чешка	42172	-	-	-	21464	-	-	-	9813	-	-	3261	-
Немачка	141522	-	-	-	23956	-	-	-	84503	-	-	1155	-
Француска	2636	-	-	-	1475	-	-	-	133	-	-	399	-
Грчка	250355	-	15835	-	-	1001	32245	-	-	-	187981	-	-
Италија	102894	-	-	-	16730	-	-	-	51773	-	-	751	-
Мађарска	1408325	-	-	2985	197252	-	-	-	523658	-	-	173631	13
Македонија	278879	-	1087	22033	97259	866	3880	21	-	8075	32510	-	1270
Република Српска	130749	-	48	-	18514	-	-	-	6351	-	54	89476	-
Пољска	63314	-	-	-	442	-	378	-	216	-	-	-	-
Румунија	170379	-	-	20768	38	-	-	-	25	45420	-	10832	-
Русија	691	-	-	144	-	-	-	-	-	-	-	113	-
Словачка	143602	-	-	-	31904	-	-	-	53530	-	-	40513	-
Словенија	100310	-	-	-	28290	-	-	-	33815	-	-	13935	-
Хрватска	141457	-	-	-	92660	-	-	-	4649	-	-	6274	-
Шпанија	71	-	-	-	71	-	-	-	-	-	-	-	-
Швајцарска	3926	-	-	-	2138	-	-	-	1761	-	-	-	-
Турска	218515	-	7452	1755	-	804	11665	-	-	-	183439	471	2070
Украјина	87	-	-	-	-	-	-	-	-	-	-	87	-
Велика Британија	-	-	-	-	-	-	-	-	-	-	-	-	-
Остале	9878	-	-	-	2045	-	25	-	7573	-	10	-	-

## 2-20. Транзит робе по земљама утовара и истовара, наставак

	Пољска	Румунија	Русија	Словачка	Словенија	Хрватска	Шпанија	Швајцарска	Турска	Украјина	Велика Британија	Остале
<b>УКУПНО:</b>	<b>74402</b>	<b>150836</b>	-	<b>10125</b>	<b>95724</b>	<b>185385</b>	-	<b>3711</b>	<b>763537</b>	<b>65</b>	-	<b>104982</b>
Албанија	-	-	-	-	-	-	-	-	-	-	-	-
Аустрија	-	-	-	-	-	-	-	-	144731	-	-	-
БИХ	-	15638	-	-	-	-	-	-	8181	-	-	-
Бугарска	4172	48	-	8474	69716	57148	-	3711	-	-	-	103932
Чешка	-	-	-	-	-	-	-	-	7634	-	-	-
Немачка	-	-	-	-	-	-	-	-	31908	-	-	-
Француска	-	116	-	-	-	-	-	-	513	-	-	-
Грчка	-	973	-	291	9140	2130	-	-	-	-	-	759
Италија	-	33497	-	-	50	-	-	-	34	-	-	58
Мађарска	40	-	-	-	-	50	-	-	510696	-	-	-
Македонија	-	1742	-	1219	9458	99186	-	-	-	65	-	208
Пољска	-	-	-	-	-	-	-	-	16307	-	-	-
Република Српска	-	62278	-	-	-	-	-	-	-	-	-	-
Румунија	69755	-	-	-	402	23138	-	-	-	-	-	-
Русија	434	-	-	-	-	-	-	-	-	-	-	-
Словачка	-	-	-	-	-	-	-	-	17655	-	-	-
Словенија	-	3413	-	-	-	-	-	-	20857	-	-	-
Хрватска	-	33131	-	-	-	-	-	-	4744	-	-	-
Шпанија	-	-	-	-	-	-	-	-	-	-	-	-
Швајцарска	-	-	-	-	-	-	-	-	27	-	-	-
Турска	-	-	-	142	6959	3733	-	-	25	-	-	25
Украјина	-	-	-	-	-	-	-	-	-	-	-	-
Велика Британија	-	-	-	-	-	-	-	-	-	-	-	-
Остале	-	-	-	-	-	-	-	-	225	-	-	-

## 2-21. Утрошак погонског горива и мазива

	Камени угаљ		Мрки угаљ		Лигнит		Плинско уље (D1,D2)		Електроенергија		Мазиво, тона
	тона	ТЕП <sup>1)</sup>	тона	ТЕП <sup>1)</sup>	тона	ТЕП <sup>1)</sup>	тона	ТЕП <sup>1)</sup>	MWh	ТЕП <sup>1)</sup>	
Утрошено	-	-	566	-	332	-	13030	-	206980	-	171
У превозу путника	-	-	566	-	332	-	3525	-	60828	-	85
У превозу робе	-	-	-	-	-	-	7236	-	146152	-	54
Остало	-	-	-	-	-	-	2269	-	-	-	32

<sup>1)</sup> Еквивалент тони нафте (ТЕП). Фактори за прерачунавање (ТЕП/ тоне) које је прихватио Међународни завод за енергију су: моторни бензин (1,070), дизел гориво (1,035), тешко лож уље (0,960), нафтни течни гас (1,130), природни гас (0,917). За електричну енергију 1 ТWh = 0,086 МТЕП (1 ТЕП = 0,041868 ТЈ).

2

## 2-22. Запослени

	Укупно
Укупно	20857
Мушко	17022
Женско	3835
Општа администрација	1884
Саобраћај и промет	7962
Возни парк и вуча	-
Возно особље	-
Делатност одржавања	-
Остало	-
Делатност инфраструктуре	11011
Запослени у осталим саобраћајним гранама	-
Запослени изван делатности саобраћаја	-

## 2-23. Укупни приходи

у динарима

	Укупно
Укупни фактурисани приходи	26356882
Пословни приходи	20897892
Приходи од саобраћаја	10321088
Путнички саобраћај	1423438
Од тога: превоз путника	1378341
Робни саобраћај	8565548
Од тога: превоз робе	8337423
Приходи од инфраструктуре	311452
Приходи од других грана саобраћаја	332102
Приходи од државе	10265352
Остали приходи	5458990

## 2-24. Удеси при вршењу железничког саобраћаја

	Укупно
Судар возова	1
Налет воза	2
Исклизнуће воза	26
Пожар и експлозија	-
Исклизнуће и налет при маневрисању	-
Судар, налет и исклизнуће пружних возила	3
Остали удеси	-

## 2-25. Незгоде при вршењу железничког саобраћаја

	Укупно
Избегнут судар возова	4
Избегнут налет воза	6
Пролаз воза поред сигнала или места са обавезним заустављањем	12
Исклизнуће и налет воза при маневрисању	83
Пожар и експлозија	42
Судар, налет и исклизнуће пружних возила	-
Остале незгоде	300

## 2-26. Удеси и незгоде, према местима

	Удеси на путним прелазима и ван њих			Незгоде на путним прелазима и ван њих		
	свега	на путним прелазима	ван путних прелаза	свега	на путним прелазима	ван путних прелаза
Укупно	135	35	100	74	49	25

## 2-27. Структура по узроцима и последице ванредних догађаја

	Укупно			Усмрћена лица			Теже повређена лица		
	путници	железнички радници	трећа лица	путници	железнички радници	трећа лица	путници	железнички радници	трећа лица
Пропуст железнице	1	7	-	-	2	-	1	5	-
Непажња путника и трећих лица	11	4	129	2	-	68	9	2	61
Виша сила	-	-	-	-	-	-	-	-	-



### 3. ДРУМСКИ САОБРАЋАЈ

#### ИЗВОРИ ПОДАТАКА

У овом поглављу обрађени су и објављени подаци о: категоризованој путној мрежи, превозним средствима предузећа друмског саобраћаја, превозу путника и робе у унутрашњем и међународном превозу, запосленима и приходима.

За 2006. годину подаци о путевима добијени су за магистралне и регионалне путеве од предузећа за путеве, а за локалне путеве од општинских скупштина. Подаци о радовима на путевима преузети су из статистике грађевинарства.

#### ОБУХВАТНОСТ И УПОРЕДИВОСТ

##### Путеви

Обухваћени су сви категоризовани путеви магистралног, регионалног и локалног значаја. Неуједначеност серије података о путевима настаје због повремених прекатегори-зација путева. Непостојање ажурног катастра и повремена прекатегоризација путева доводе до промена података о дужини путева како у појединим категоријама тако и код појединих региона. Ово се нарочито уочава код локалних путева о којима се старају општине. Промене величина које се уочавају по врстама коловоза, резултат су реконструкција које имају за циљ побољшање квалитета путева.

##### Друмски превоз

У делу који се односи на друмски превоз налазе се подаци о предузећима регистрованим у делатностима превоза путника у друмском саобраћају и превоза робе у друмском саобраћају (Класификација делатности, ниво подгрупе 60211 и 60250).

Од 1987. године објављују се подаци о друмском саобраћају за сопствене потребе. Истраживање се спроводи преко узорка базираног на возилу као јединици посматрања. Основни скуп у теретном саобраћају представљају сва теретна превозна средства која су према конструкцији и намени предвиђена за превоз робе, а налазе се у власништву организација којима друмски саобраћај није основна делатност. Основни скуп у

путничком саобраћају чине сви аутобуси који се налазе у власништву организација чија основна делатност није друмски ни градски саобраћај. У истраживању је примењен стратификован прост случајан узорак без враћања. Стратуми су Република, односно покрајине, области делатности и врсте возила. Оцене на нивоу стратума су типа просека и тотала. Оцене тотала и њихових варијанси на нивоу "укупно" добијају се простим сумирањем оцена из одговарајућих стратума, а на основу добијених тотала израчунавају се потом и оцене просека и њихове варијансе на нивоу "укупно".

Нажалост, ово истраживање није спроведено у периоду 1999 - 2006. године због тешкоћа у добијању основног скупа возила од (надлежног) Републичког министарства за унутрашње послове.

#### ОБЈАШЊЕЊА НЕКИХ ПОЈМОВА И ОБЕЛЕЖЈА

**Путеви** су објекти намењени само за саобраћај возила, а који су од стране надлежних органа одређени и резервисани искључиво за ову врсту саобраћаја. Према значају, путеви се деле на:

а) магистралне, б) регионалне и в) локалне.

**Магистрални пут** је међународни и јавни пут који повезује главне градове и важнија привредна подручја.

**Регионални пут** је јавни пут који повезује привредна подручја Републике или покрајине или који је од посебног значаја за Републику или покрајину.

**Локални пут** је јавни пут који повезује села и насеља на територији општине или је од значаја за саобраћај на територији општине.

**Аутопут** је јавни пут, посебно изграђен и намењен искључиво за саобраћај моторних возила, а означен је прописаним саобраћајним знаком као аутопут који има две међусобно одвојене коловозне траке за саобраћај из супротних смерова, без укрштања с другим саобраћајницама у истом нивоу. У саобраћају на аутопуту може се укључити односно искључити само одређеним и посебно изграђеним прикључним јавним путевима на одговарајућу коловозну траку аутопута.

**Превоз путника** у друмском саобраћају исказује се бројем превезених путника и путничким километрима, а односи се на унутрашњи и међународни превоз.

**Путник** је свако лице које је набавило возну карту и ушло у аутобус да би се превезло до места опредељења.

**Путнички километар** је јединица мере која представља превоз једног путника на растојању од једног километра.

**Унутрашњи превоз** путника односи се на превоз путника између појединих насељених или туристичких места унутар граница наше земље.

**Међународни превоз** путника односи се на превоз путника којима је полазна станица унутар граница наше земље, а излазна у иностранству и обрнуто.

**Превоз робе** у друмском саобраћају исказује се у тонама и у тонским километрима, а односи се на унутрашњи и на међународни превоз, који обухвата: извоз, увоз, транзит и превоз у иностранству.

**Тонски километар** је јединица мере која представља превоз једне тоне робе на растојању од једног километра.

**Унутрашњи превоз** подразумева превоз робе на друмовима унутар граница наше земље.

**Извоз** обухвата робу која је превожена друмовима и изашла из наше земље, без обзира на њено порекло.

**Увоз** обухвата робу која је превожена друмовима и ушла у нашу земљу, без обзира на њено порекло.

**Транзит** обухвата робу која је ушла из иностранства на једном граничном прелазу и изашла на другом прелазу, а превезена је нашим друмовима и нашим превозним средствима. Ова роба бележи се само једанпут, било код улаза било код излаза.

**Превоз у иностранству** односи се на превоз робе иностраних корисника услуга ван наше земље.

Превоз по врсти робе у друмском саобраћају исказује се према:

- Стандардној номенклатури роба за статистику саобраћаја (NST/R-EUROSTAT);

- Класификација роба европске транспортне статистике (CSTE-EEC-UN).

Врсте опасне робе су дефинисане на основу Европског споразума о међународном превозу опасне робе (ADR).

Подаци о укупном превозу робе у друмском саобраћају, добијени су на следећи начин:

- подаци о превозу робе у унутрашњем саобраћају добијени су проценом на основу података о броју теретних возила и просечним резултатима рада ове врсте друмског саобраћаја. У те сврхе коришћени су подаци из периода од 1985. до 1999. године, односно периода када је спровођено редовно истраживање.

- подаци о превозу робе у међународном друмском саобраћају, односно извозу, извозу и транзиту робе, добијени су редовном месечном обрадом података из царинског поступка надзора над робом у целокупном посматраном периоду.

#### Превоз робе друмским возилима по врстама саобраћаја и регистрацији превозилаца

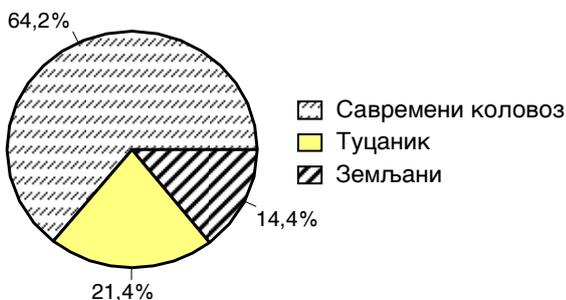
у хиљ.

	Укупан превоз		Унутрашњи превоз		Извоз		Увоз		Транзит	
	тоне	tkm	тоне	tkm	тоне	tkm	тоне	tkm	тоне	tkm
2004	107964	11388338	96346	2889651	3382	2656339	3798	3357442	5534	2484906
Домаћи	100644	6168718	96346	2889651	1985	1405604	2127	1795157	186	78306
Страни	8416	2891326	-	-	1397	1250735	1671	1562285	5348	2406600
2005	110743	11703695	96144	2766609	3871	2586320	3729	3173632	6999	3177134
Домаћи	101622	6402591	96144	2766609	2956	1719520	2260	1811400	262	105062
Страни	9121	5301104	-	-	915	866800	1469	1362232	6737	3072072
2006	113115	13708731	96409	2352866	3991	3726894	4268	3875510	8485	3753461
Домаћи	101194	6544115	96409	2352866	2301	2116920	2205	1962450	279	111879
Страни	11959	7164616	-	-	1690	1609974	2063	1913060	8206	3641582

Подаци о превозу робе који су исказани у даљем аналитичком тексту, као и у табеларним исказима у поглављу 3, Друмски саобраћај, односе се само на рад дела укупног возног парка.

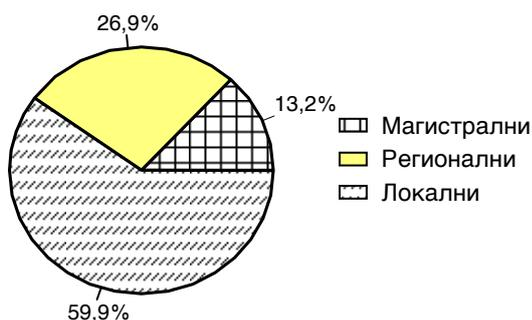
Од укупне дужине путне мреже у 2006. години, 63,8% односи се на савремени коловоз. Аутопутева са две коловозне траке има 374 km, али су углавном грађени пре десетак година и раније.

Граф. 3.1. КАТЕГОРИЗОВАНИ ПУТЕВИ, ПО ВРСТИ КОЛОВОЗА, 2006.



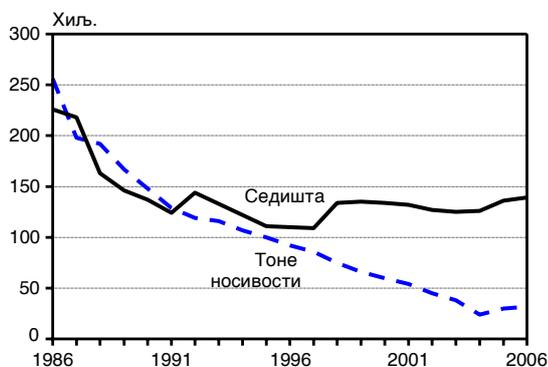
Највише коришћена коловозна подлога је асфалт (63,4%), при чему магистрални и регионални путеви имају углавном само ову врсту подлоге.

Граф. 3.2. ПУТЕВИ, ПО ПРИВРЕДНОМ ЗНАЧАЈУ, 2006.



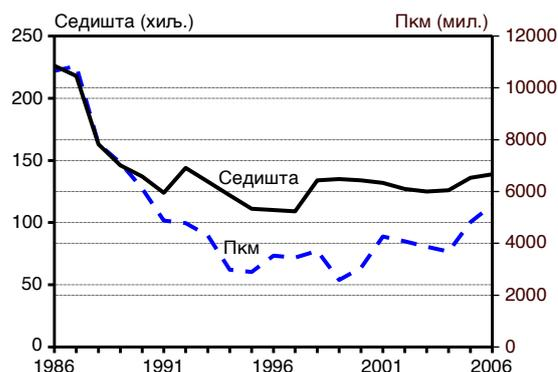
Предузећа у јавном саобраћају располажу са 2168 аутобуса и капацитетом од 108449 седишта.

Граф. 3.3. РАЗВОЈ ПРЕВОЗНИХ КАПАЦИТЕТА У ЈАВНОМ ДРУМСКОМ САОБРАЋАЈУ



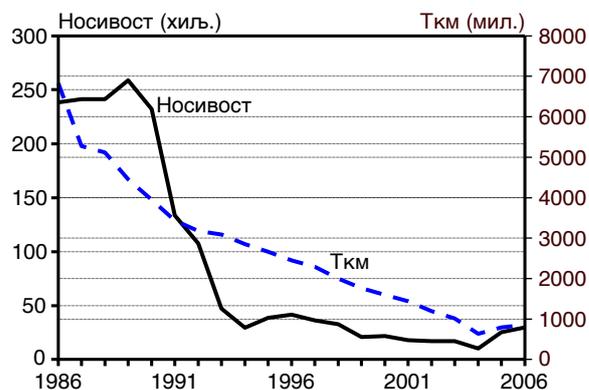
У јавним предузећима има 2453 теретна возила и она располажу с капацитетом од 31863 тона носивости. То је 47,1% од броја теретних возила у односу на пре десет година. Капацитет исказан у тонама носивости износи 37,2% од носивости возила од пре десет година, што указује на значајно смањење просечне носивости по јединици возног парка.

Граф. 3.4. РАЗВОЈ ПРЕВОЗА ПУТНИКА У ЈАВНОМ ДРУМСКОМ САОБРАЋАЈУ



Од 84467 хиљ. превезених путника, у унутрашњем превозу превезено је 98,9%. Од укупно 5480 мил. путничких километара, у унутрашњем превозу реализовано је 83,2%. Једним аутобусом остварено је близу 104 хиљ. километара. Просечан пут путника у унутрашњем превозу је 60,8 km, а у међународном 444,2 km.

Граф. 3.5. РАЗВОЈ ПРЕВОЗА РОБЕ У ЈАВНОМ ДРУМСКОМ САОБРАЋАЈУ



Од укупно 3709 хиљ. тона превезене робе, само је 17,4% превезено у свим врстама међународног превоза. Просечан пут једне тоне робе у унутрашњем превозу износи 94,6 km, а у међународном 788,8 km.

Број запослених радника, у односу на претходну годину, мањи је за 6,3%.

**3-1. Развој друмског саобраћаја, 1997 – 2006.**

	Аутобуси		Теретни аутомобили		Теретна прикључна возила		Пређени км аутобуса, мил.	Пређени км теретних прев. сред., мил.	Превезени путници, хил.	Путнички км, мил.	Превезена роба, хил. t	Тонски км, мил.	Утрошак горива, хил. t	Запослени, крај године
	број	седишта	број	тоне носивости	број	тоне носивости								
1997	2325	108989	4094	65326	1117	20389	137	95	98913	3447	5608	968	76	22309
1998	1839	87929	3536	56014	1049	19405	123	86	105698	3707	5015	875	71	19022
1999	1853	89652	3172	48207	966	18150	93	62	69314	2583	3348	552	54	17894
2000	1847	88710	2973	43004	1018	17285	111	74	83531	3056	3944	582	56	17649
2001	2006	111026	2618	36311	1026	17994	150	56	87168	4257	3347	475	62	16516
2002	1951	97799	2306	29799	897	15231	151	52	87796	4086	3256	459	64	14765
2003	1944	97523	1831	23906	688	13678	164	41	82597	3865	2437	452	61	13574
2004	1973	99396	1131	16117	420	8194	161	34	80297	3676	1811	277	60	12261
2005	2144	105552	1254	14407	692	15181	175	46	81405	4820	3155	680	71	11953
2006	2168	108449	1489	9570	964	22293	169	65	84467	5480	3709	798	76	11203

**3-2. Развој путева, 1997 – 2006.**

	1997	1998	1999	2000	2001	2002	2003	2004	2005	2006
Укупно	43370	43486	37742	37575	37701	38355	38036	38507	38616	38799
Савремени коловоз	25677	25872	23498	23522	23514	24083	24012	24062	24312	24744
Од тога: аутопут	374	374	374	374	374	374	374	374	374	374

**3-3. Путевы, по врсти коловоза, 2006.**

	Укупно	Од тога: "Е" путеви	Савремени коловоз					Туцаник	Земљани
			свега	од тога: аутопутеви	асфалт	бетон	коцка		
Укупно	38799	1899	24894	374	24587	62	95	8314	5591

**3-4. Путевы, по привредном значају, 2006.**

	Укупно	Савремени				Туцаник	Земљани
		свега	асфалт	бетон	коцка		
Укупно	38799	24894	24587	62	95	8314	5591
Магистрални	5122	4965	4958	-	7	52	105
Регионални	10448	9039	9039	-	-	919	490
Локални	23229	10890	10740	62	88	7343	4996

**3-5. Новонабављени аутобусы, 2006.**

	Број	Седишта	(П) седишта	Снага, kW	(П) снага, kW
Аутобусы, крај претходне године	2144	105552	49	383954	179
Новонабављени аутобусы током године	91	4534	50	19562	215
Аутобусы, крај извештајне године	2168	108449	50	413234	191

## 3-6. Аутобуси предузећа, крај 2006.

	Број	Седишта	(П) седишта	Снага, kW	(П) снага, kW
<b>Аутобуси – укупно</b>	<b>2163</b>	<b>108449</b>	<b>50</b>	-	-
До 32 седишта	83	2169	26	-	-
Преко 32 седишта	2085	106280	51	-	-

## 3-7. Новонабављена теретна превозна средства предузећа, 2006.

	Број	Тоне носивости	(П) носивост, t	Снага, kW	(П) снага, kW
<b>Теретни аутомобили, крај претходне године<sup>1)</sup></b>	<b>1254</b>	<b>14407</b>	<b>11</b>	<b>280251</b>	<b>224</b>
Новонабављени теретни аутомобили током године	113	817	7	31269	277
Теретни аутомобили, крај извештајне године	1489	9570	6	353806	238
<b>Теретна возила, крај претходне године</b>	<b>579</b>	<b>7504</b>	<b>13</b>	<b>108485</b>	<b>187</b>
Новонабављена теретна возила током године	36	782	22	7732	215
Теретна возила, крај извештајне године	569	7630	13	101260	178
<b>Специјална теретна возила, крај претходне године</b>	<b>675</b>	<b>6903</b>	<b>10</b>	<b>171766</b>	<b>254</b>
Новонабављена специјална теретна возила током године	77	35	0	23537	306
Специјална теретна возила, крај извештајне године	920	1940	2	252546	274
<b>Трактори, крај претходне године</b>	<b>-</b>	<b>-</b>	<b>-</b>	<b>-</b>	<b>-</b>
Новонабављени трактори током године	-	-	-	-	-
Трактори, крај извештајне године	-	-	-	-	-

<sup>1)</sup> Подаци се односе на теретна возила и на специјална теретна возила.

## 3-8. Теретна превозна средства, по врсти, крај 2006.

	Број	Тоне носивости	(П) носивост, t	Снага, kW	(П) снага, kW
<b>Теретни аутомобили<sup>1)</sup></b>	<b>1489</b>	<b>9570</b>	<b>6</b>	<b>353806</b>	<b>238</b>
<b>Теретна возила</b>	<b>569</b>	<b>7630</b>	<b>13</b>	<b>101260</b>	<b>178</b>
Отворена	246	2591	10	40893	166
Кипери	153	2701	18	32126	210
Остало	170	2338	14	28241	166
<b>Специјална теретна возила</b>	<b>920</b>	<b>1940</b>	<b>2</b>	<b>252546</b>	<b>274</b>
Цистерне	48	930	19	9456	197
Хладњаче	8	66	8	974	122
Тегљачи	806	115	0	231184	287
Остало	58	829	14	10932	188
<b>Прикључна возила</b>	<b>964</b>	<b>22293</b>	<b>23</b>	<b>-</b>	<b>-</b>
Отворена	429	9658	22	-	-
Кипери	206	4776	23	-	-
Цистерне	122	2947	24	-	-
Хладњаче	35	836	24	-	-
Остало	172	4076	24	-	-
<b>Трактори</b>	<b>-</b>	<b>-</b>	<b>-</b>	<b>-</b>	<b>-</b>

<sup>1)</sup> Подаци се односе на теретна возила и на специјална теретна возила.

**3-9. Теретна превозна средства, по носивости, крај 2006.**

		Укупно	До 1499 kg	1500 - 2999	3000 - 4999	5000 -6999	7000 -9999	10000 - 12999	13000 - 15999	Преко 16000 kg
<b>Теретни аутомобили – укупно<sup>1)</sup></b>	Број	1489	785	48	57	63	127	67	96	246
	Тоне носивости	9570	20	103	222	365	1033	797	1334	5696
	(П) носивост, t	6	0	2	4	6	8	12	14	23
Централна Србија	Број	1174	594	41	52	39	109	55	84	200
	Тоне носивости	8031	20	86	206	227	883	666	1168	4775
	(П) носивост, t	7	0	2	4	6	8	12	14	24
Војводина	Број	315	191	7	5	24	18	12	12	46
	Тоне носивости	1539	-	17	16	138	150	131	166	921
	(П) носивост, t	5	-	2	3	6	8	11	14	20
<b>Теретна возила – укупно</b>	Број	569	17	45	24	57	117	34	65	210
	Тоне носивости	7630	20	96	94	331	955	378	883	4873
	(П) носивост, t	13	1	2	4	6	8	11	14	23
Централна Србија	Број	461	17	40	19	35	100	22	56	172
	Тоне носивости	6335	20	84	78	203	813	247	760	4130
	(П) носивост, t	14	1	2	4	6	8	11	14	24
Војводина	Број	108	-	5	5	22	17	12	9	38
	Тоне носивости	1295	-	12	16	128	142	131	123	743
	(П) носивост, t	12	-	2	3	6	8	11	14	20
<b>Специјална теретна возила – укупно</b>	Број	920	768	3	33	6	10	33	31	36
	Тоне носивости	1940	-	7	128	34	78	419	451	823
	(П) носивост, t	2	-	2	4	6	8	13	15	23
Централна Србија	Број	713	577	1	33	4	9	33	28	28
	Тоне носивости	1696	-	2	128	24	70	419	408	645
	(П) носивост, t	2	-	2	4	6	8	13	15	23
Војводина	Број	207	191	2	-	2	1	-	3	8
	Тоне носивости	244	-	5	-	10	8	-	43	178
	(П) носивост, t	1	-	2	-	5	8	-	14	22
<b>Прикључна возила – укупно</b>	Број	964	-	-	1	2	14	26	46	875
	Тоне носивости	22293	-	-	4	10	128	306	647	21198
	(П) носивост, t	23	-	-	4	5	9	12	14	24
Централна Србија	Број	736	-	-	1	2	14	15	38	666
	Тоне носивости	16911	-	-	4	10	128	183	535	16051
	(П) носивост, t	23	-	-	4	5	9	12	14	24
Војводина	Број	228	-	-	-	-	-	11	8	209
	Тоне носивости	5382	-	-	-	-	-	123	112	5147
	(П) носивост, t	24	-	-	-	-	-	11	14	25

<sup>1)</sup> Подаци се односе на теретна возила и на специјална теретна возила.

**3-10. Унутрашњи и међународни превоз путника у друмском саобраћају, 2006.**

	Превезени путници, хиљ.			Путнички километри, мил.		
	укупно	унутрашњи превоз	међународни превоз	укупно	унутрашњи превоз	међународни превоз
<b>Република Србија – укупно</b>	<b>84467</b>	<b>83562</b>	<b>905</b>	<b>5480</b>	<b>5078</b>	<b>402</b>
Централна Србија	59855	59422	433	4559	4248	311
Војводина	24612	24140	472	921	830	91

## 3-11. Унутрашњи и међународни превоз робе у друмском саобраћају, 2006.

	Укупно	Унутрашњи превоз	Међународни превоз				
			свега	извоз	увоз	транзит	превоз у иностранству
<b>Превезена роба, хиљ. t</b>							
Република Србија – укупно	3709	3065	644	292	298	35	19
Централна Србија	3080	2608	472	219	211	26	16
Војводина	629	457	172	73	87	9	3
<b>Тонски километри, мил.</b>							
Република Србија – укупно	798	290	508	228	235	29	16
Централна Србија	579	235	344	161	152	18	13
Војводина	219	55	164	67	83	11	3

## 3-12. Превоз путника и робе, по месецима, 2006.

	Превоз путника		Превоз робе	
	превезени путници, хиљ.	путнички километри, мил.	превезена роба, хиљ. t	тонски километри, мил.
<b>Укупно</b>	<b>84467</b>	<b>5480</b>	<b>3709</b>	<b>798</b>
Јануар	8178	476	154	50
Фебруар	6833	427	196	62
Март	7964	471	240	72
Април	6551	421	291	66
Мај	6790	443	321	70
Јун	7081	455	317	72
Јул	6123	493	338	66
Август	6238	475	324	65
Септембар	7033	523	369	70
Октобар	7260	445	416	69
Новембар	7251	422	402	71
Децембар	7165	429	341	65

## 3-13. Рад аутобуса, 2006.

	Република Србија				Република Србија			
	укупно	централна Србија	Војводина		укупно	централна Србија	Војводина	
Инвентарско стање аутобуса	Број Седишта (П) седишта у аутобусу	2168 108449	1529 75260	639 33189	Превезени путници, хиљ. (П) годишње превезено путника 1 аутобусом, хиљ.	84467	59855	24612
Просечан број аутобуса у парку		50	49	52	Путнички километри, мил. (П) пут путника, km	39,8	40,2	38,9
Просечан број исправних аутобуса		1779	1237	543	(П) остварено ркм 1 аутобусом годишње, хиљ.	5480	4559	921
Просечан број аутобуса у саобраћају		1598	1112	487	Утрошак горива, t	2582,2	3059,7	1456,7
% исправног парка (техничка исправност)		83,9	83,0	85,9	(П) утрошено горива на 100 пређених km, хиљ.	49152	35458	13694
% укупног парка у саобраћају (мобилност парка)		75,3	74,6	77,0	Приходи од превоза путника, мил. динара	29,1	29,3	28,7
Пређени километри аутобуса, хиљ.		168711	121016	47695	(П) приход од превоза путника на 100 пређених километара аутобуса, дин.	6130	3.813	2317
(П) пут аутобуса годишње, хиљ. km		79,5	81,2	75,5	(П) приход од превоза путника на 100 ркм, дин.	3633,4	3151,2	4856,8
Пређени километри аутобуса с путницима, хиљ.		159129	111877	47252		111,9	83,6	251,6
% кретања аутобуса с путницима		89,4	90,4	87,0				

3-14. Рад теретних превозних средстава, 2006.

		Република Србија				Република Србија		
		укупно	централна Србија	Војводина		укупно	централна Србија	Војводина
<b>Инвентарско стање теретних аутомобила<sup>1)</sup></b>	Број	1489	1174	315	Пређени километри теретних превозних средстава, хиљ.	107419	87222	20197
	Тоне носивости	9570	8031	1539				
	(П) носивост, t	6,4	6,8	4,9	Теретни аутомобили	65066	53448	11618
<b>Теретна возила</b>	Број	569	461	108	Теретна возила	22363	19046	3317
	Тоне носивости	7630	6335	1295	Специјална теретна возила	42703	34402	8301
	(П) носивост, t	13,4	13,7	12,0	Прикључна возила	42353	33774	8579
					Трактори	-	-	-
<b>Специјална теретна возила</b>	Број	920	713	207	(П) пут теретних превозних средстава годишње, km	46	47	41
	Тоне носивости	1940	1696	244				
	(П) носивост, t	2,1	2,4	1,2	Теретни аутомобили	46	47	40
<b>Прикључна возила</b>	Број	964	736	228	Теретна возила	40	42	33
	Тоне носивости	22293	16911	5382	Специјална теретна возила	49	50	44
	(П) носивост, t	23,1	23,0	23,6	Прикључна возила	46	47	41
					Трактори	-	-	-
<b>Трактори</b>	Број	-	-	-	Пређени километри превозних средстава с теретом током године, хиљ.	96064	77607	18457
(П) број теретних превозних средстава у парку		2354	1856	498				
					Теретни аутомобили	56651	46488	10163
Теретни аутомобили		1429	1138	291	Теретна возила	18357	16153	2204
Теретна возила		557	455	102	Специјална теретна возила	38294	30335	7959
Специјална теретна возила		872	683	189	Прикључна возила	39413	31119	8294
Прикључна возила		926	718	207				
Трактори		-	-	-	% кретања превозних средстава с теретом	89,4	89,0	91,4
(П) број исправних превозних средстава		1791	1410	381				
					Теретни аутомобили	87,1	87,0	87,5
Теретни аутомобили		1062	834	228	Теретна возила	82,1	84,8	66,4
Теретна возила		389	313	76	Специјална теретна возила	89,7	88,2	95,9
Специјална теретна возила		673	521	152	Прикључна возила	93,1	92,1	96,7
Прикључна возила		729	576	153	Превезена роба, хиљ. t	3709	3080	629
Трактори		-	-	-				
Просечан број теретних превозних средстава у саобраћају		1254	975	280	(П) годишње превезено тона робе 1 теретним превозним средством	1575	1659	1263
Теретни аутомобили		744	583	161	Тонски километри, мил.	798	579	219
Теретна возила		251	203	48	(П) пут 1 тоне робе, km	215	188	348
Специјална теретна возила		493	380	113				
Прикључна возила		510	391	119	(П) остварено тонских километара 1 теретним превозним средством годишње, хиљ.	339	312	439
Трактори		-	-	-				
% исправних теретних превозних средстава (техничка исправност)		76,1	76,0	76,4				
					Утрошак горива, t	26600	21398	5202
Теретни аутомобили		74,4	73,4	78,3	(П) утрошак горива на 100 пређених километара, kg	41	40	45
Теретна возила		69,9	68,8	74,5				
Специјална теретна возила		77,2	76,4	80,3	Приходи од превоза робе, мил. динара	5619	3810	1809
Прикључна возила		78,8	80,2	73,7	(П) приход од превоза робе на 100 пређених километара возила, дин.	5231	4368	8956
Трактори		-	-	-				
% теретних превозних средстава у саобраћају (мобилност парка)		53,9	52,5	56,1				
					(П) приход од превоза робе на 100 тонских километара, дин.	704,3	658,1	826,6
Теретни аутомобили		52,1	51,3	55,7				
Теретна возила		45,0	44,6	46,9				
Специјална теретна возила		56,6	55,7	59,7				
Прикључна возила		55,1	54,5	57,3				
Трактори		-	-	-				

<sup>1)</sup> Подаци се односе на теретна возила и на специјална теретна возила.

## 3-15. Превоз путника, по растојањима, 2006.

	Укупно	До 20 km	21 - 50	51 - 100	101 - 300	Преко 300 km
<b>Превезени путници, хиљ.</b>						
Република Србија	84467	26083	14881	33631	8526	1346
Централна Србија	59855	13640	7942	29766	7394	1113
Војводина	24612	12443	6939	3865	1132	233
<b>Путнички километри, мил.</b>						
Република Србија	5480	359	498	2215	1520	888
Централна Србија	4559	191	296	1929	1364	779
Војводина	921	168	202	286	156	109

## 3-16. Превоз робе, по растојањима, 2006.

	Укупно	До 24 km	25 - 49	50 - 149	150 - 299	300 - 499	500 - 699	700 - 999	Преко 1000 km
<b>Превезена роба, хиљ. t</b>									
Република Србија	3709	555	562	1672	257	236	116	88	223
Централна Србија	3080	438	453	1549	191	146	80	85	138
Војводина	629	117	109	123	66	90	36	3	85
<b>Тонски километри, мил.</b>									
Република Србија	798	7	22	169	61	90	68	76	305
Централна Србија	579	5	17	158	43	52	49	73	182
Војводина	219	2	5	11	18	38	19	3	123

3-17. Превоз, по врсти робе, према међународној номенклатури робе, 2006.<sup>1)</sup>

	Превезена роба, t			Тонски километри, хиљ.		
	Република Србија	централна Србија	Војводина	Република Србија	централна Србија	Војводина
<b>Укупно</b>	<b>3708680</b>	<b>3079508</b>	<b>629172</b>	<b>797784</b>	<b>578955</b>	<b>218829</b>
<b>Пољопривредни производи и животиње</b>	<b>262664</b>	<b>140343</b>	<b>122321</b>	<b>111928</b>	<b>81801</b>	<b>30127</b>
Живе животиње	4383	4383	-	63	63	-
Житарице	101259	59126	42133	24710	16643	8067
Кромпир	4256	3780	476	2143	1565	578
Остало поврће, свеже и смрзнуто, воће	39387	36550	2837	51846	48344	3502
Тканине, текстилни производи и вештачка влакна	2879	2752	127	2561	2386	175
Дрво и плута	37762	18391	19371	14299	9432	4867
Шећерна репа	64172	10788	53384	13097	3158	9939
Остали сирови биљни и животињски материјали	8566	4573	3993	3209	210	2999
<b>Прехрамбени производи и храна за стоку</b>	<b>222228</b>	<b>135222</b>	<b>87006</b>	<b>78086</b>	<b>43465</b>	<b>34621</b>
Шећер	29936	27422	2514	19864	18153	1711
Пића	68792	3756	65036	24438	2749	21689
Кафа и зачини	3271	1400	1871	3203	1058	2145
Лако кварљиви прехранбени производи	15525	15052	473	13123	12548	575
Трајни прехранбени производи, хмељ	4850	2519	2331	4112	1223	2889
Животињска храна и отпаци прехранбених производа	90389	85073	5316	11989	7734	4255
Семе, уља и масноће	9465	-	9465	1357	-	1357
<b>Чврста минерална горива</b>	<b>72975</b>	<b>64064</b>	<b>8911</b>	<b>14019</b>	<b>13047</b>	<b>972</b>
Угаљ	46485	37574	8911	7665	6693	972
Лигнит и тресет	24927	24927	-	5372	5372	-
Кокс	1563	1563	-	982	982	-
<b>Сирова нафта и нафтни производи</b>	<b>342601</b>	<b>285206</b>	<b>57395</b>	<b>76685</b>	<b>65785</b>	<b>10900</b>
Сирова нафта	223404	200986	22418	21948	21330	618
Деривати нафте	90599	56942	33657	25982	17461	8521
Гасови, течни и под притиском	150	150	-	50	50	-
Нафтни производи који не служе као гориво	28448	27128	1320	28705	26944	1761

3-17. Превоз, по врсти робе, према међународној номенклатури робе, 2006.<sup>1)</sup> (наставак)

	Превезена роба, t			Тонски километри, хиљ.		
	Република Србија	централна Србија	Војводина	Република Србија	централна Србија	Војводина
<b>Руде и метални отпад</b>	<b>120149</b>	<b>119789</b>	<b>360</b>	<b>16533</b>	<b>15952</b>	<b>581</b>
Гвоздена руда	-	-	-	-	-	-
Обојени метали и отпад	112126	112126	-	13590	13590	-
Гвоздени и челични отпад и прашина	8023	7663	360	2943	2362	581
<b>Метални производи</b>	<b>311498</b>	<b>283091</b>	<b>28407</b>	<b>83199</b>	<b>60263</b>	<b>22936</b>
Сирово гвожђе, гвоздене легуре, непрочишћен челик	6553	6305	248	1858	1541	317
Полупроизводи од ваљаног челика	8509	2942	5567	7807	842	6965
Лимови, жица, материјал за железничке пруге	230828	214878	15950	48847	36371	12476
Челични лим, плоче, обручи и траке	19123	15996	3127	14666	13267	1399
Гвоздени и челични одливци и откивци	6276	3222	3054	3220	1691	1529
Обојени метали	40209	39748	461	6801	6551	250
<b>Сирови и прерађени минерали, грађевински материјал</b>	<b>1820362</b>	<b>1643644</b>	<b>176718</b>	<b>145176</b>	<b>129959</b>	<b>15217</b>
Песак, шљунак, глина, шљака	549548	469972	79576	33203	30879	2324
Со, пирит, сумпор	6534	6534	-	153	153	-
Остали камен, земља, минерали	1073515	1059774	13741	76384	76127	257
Цемент, креч	62608	38424	24184	7417	5808	1609
Гипс у праху	2729	2454	275	651	500	151
Остали произведени грађевински материјал	125428	66486	58942	27368	16492	10876
<b>Ђубрива</b>	<b>31085</b>	<b>24006</b>	<b>7079</b>	<b>9902</b>	<b>7857</b>	<b>2045</b>
Природна ђубрива	5178	4061	1117	2470	1257	1213
Вештачка ђубрива	25907	19945	5962	7432	6600	832
<b>Хемијски производи</b>	<b>131692</b>	<b>119400</b>	<b>12292</b>	<b>70490</b>	<b>59263</b>	<b>11227</b>
Базни хемијски производи	4995	4846	149	3220	2961	259
Алуминијумски оксиди и хидроксид	699	502	197	821	408	413
Деривати угља	-	-	-	-	-	-
Папирна маса и папирни отпаци	23931	15898	8033	19945	14190	5755
Остали хемијски производи	102067	98154	3913	46504	41704	4800
<b>Машине, транспортни уређаји, готови производи</b>	<b>393426</b>	<b>264743</b>	<b>128683</b>	<b>100766</b>	<b>10563</b>	<b>90203</b>
Транспортни уређаји	6221	6023	198	639	633	6
Трактори, пољопривредне машине и уређаји	1883	1632	251	1094	958	136
Остали апарати, прикључци, мотори, делови	70473	17623	52850	17381	5246	12135
Метални производи	16176	13723	2453	6514	4719	1795
Стакло, производи од стакла, керамичарски производи	6951	5148	1803	4814	3793	1021
Кожа, тканине, одећа	5668	4371	1297	4948	3651	1297
Остали готови производи	114956	110495	4461	40215	36444	3771
Празни контејнери, празна друмска теретна возила	1000	1000	-	205	205	-
Остали производи	170098	104728	65370	115956	45914	70042

<sup>1)</sup> Према међународној номенклатури група масовне робе за превозење.

## 3-18 Превоз опасних материја, 2006.

	Укупно	Експло-зиви	Гасови	Запа-љиве течности	Запа-љиви чврсти материјали	Само-запа-љиви материјали	Материје које у доди-ру с водом производе отровне материје	Окси-дира-јући материјали	Орган-ски перок-сиди	Отро-вни материјали	Инфе-ктивне ствари	Радио-активни материјали	Коро-зивне ствари	Разне опасне материје
<b>Превезена роба, t</b>														
<b>Република Србија</b>	<b>110186</b>	<b>30</b>	<b>14801</b>	<b>90081</b>	<b>32</b>	<b>1000</b>	<b>-</b>	<b>1200</b>	<b>-</b>	<b>812</b>	<b>-</b>	<b>-</b>	<b>-</b>	<b>2230</b>
Централна Србија	107560	30	14801	87721	-	1000	-	1200	-	800	-	-	-	2008
Војводина	2626	-	-	2360	32	-	-	-	-	12	-	-	-	222
<b>Тонски километри, хиљ.</b>														
<b>Република Србија</b>	<b>21244</b>	<b>8</b>	<b>3419</b>	<b>16771</b>	<b>8</b>	<b>244</b>	<b>-</b>	<b>258</b>	<b>-</b>	<b>196</b>	<b>-</b>	<b>-</b>	<b>-</b>	<b>340</b>
Централна Србија	20989	8	3419	16621	-	244	-	258	-	195	-	-	-	244
Војводина	255	-	-	150	8	-	-	-	-	1	-	-	-	86

<sup>1)</sup> Према међународној номенклатури група масовне робе за превозење.

## 3-19. Превоз конテナ, по величини конテナ, 2006.

	Контенери						Измењиви товарни сандуци, број (swap bodies)	
	с робом			празни			пуни	празни
	40 стопа	30 стопа	20 стопа	40 стопа	30 стопа	20 стопа		
<b>Укупно</b>	-	-	-	-	-	-	-	-
Домаћих	-	-	-	-	-	-	-	-
Страних	-	-	-	-	-	-	-	-
У унутрашњем превозу	-	-	-	-	-	-	-	-
У превозу с иностранством	-	-	-	-	-	-	-	-
Извоз	-	-	-	-	-	-	-	-
Увоз	-	-	-	-	-	-	-	-
Превоз међу страним земљама	-	-	-	-	-	-	-	-

## 3-20. Превоз робе у контејнерима предузећа, по величини конテナ, 2006.

	Укупно		40 стопа		30 стопа		20 стопа		Измењиви товарни сандуци (swap bodies)	
	t	тонски километри	t	тонски километри	t	тонски километри	t	тонски километри	t	тонски километри
<b>Укупно</b>	-	-	-	-	-	-	-	-	-	-
Домаћим	-	-	-	-	-	-	-	-	-	-
Страним	-	-	-	-	-	-	-	-	-	-
У унутрашњем превозу	-	-	-	-	-	-	-	-	-	-
У превозу с иностранством	-	-	-	-	-	-	-	-	-	-
Извоз	-	-	-	-	-	-	-	-	-	-
Увоз	-	-	-	-	-	-	-	-	-	-
Превоз међу страним земљама	-	-	-	-	-	-	-	-	-	-

## 3-21. Поједини показатељи искоришћености превозних средстава предузећа друмског саобраћаја, 2003 – 2006.

	2003	2004	2005	2006
<b>Путнички саобраћај</b>				
Просечно аутобуса у парку	1935	1963	2132	2122
Просечно аутобуса у саобраћају	1214	1348	1597	1598
% аутобуса у саобраћају	62,7	68,7	74,9	75,3
Просечан број седишта у једном аутобусу	50	50	49	50
Пређени километри једног аутобуса, годишње, хилџ.	85	82	82	80
% искоришћености капацитета (седишта)	46,8	45,1	55,9	64,9
% кретања возила с путницима	96,4	94,5	95,5	89,4
Просечан пут путника, km	47	46	59	65
Просечно превезено путника једним аутобусом, дневно	117	112	104	107
Просечан приход од једног путника, дин.	92	96	116	73
Просечан приход од једног путничког километра, дин.	2	2	2	1
<b>Теретни саобраћај</b>				
Просечан број теретних аутомобила у парку	1766	1122	1263	1429
Просечан број теретних аутомобила у саобраћају	713	474	587	744
% теретних аутомобила у саобраћају	40,4	42,2	46,4	52,1
Просечан број теретних прикључних возила у парку	611	412	678	926
Просечан број теретних прикључних возила у саобраћају	204	156	304	510
% теретних прикључних возила у саобраћају	33,4	37,7	44,8	55,1
Просечна носивост теретног аутомобила, t	13	14	11	6

## 3-22. Запослени, крај 2006.

	Укупно	Према полу		Општа администрација	Друмски саобраћај				Радници у другим саобраћајним гранама	Радници изван делатности саобраћаја
		мушко	женско		свега	возачи	кондуктери	остали радници		
Република Србија	11203	9251	1952	1713	7796	4624	998	2174	797	897
Централна Србија	8179	6782	1397	1257	5812	3442	627	1743	570	540
Војводина	3024	2469	555	456	1984	1182	371	431	227	357

## 3-23. Утрошак погонског горива и мазива, 2006.

	Утрошено плинско уље, t			Утрошено мазиво, t		
	укупно	путнички саобраћај	теретни саобраћај	укупно	путнички саобраћај	теретни саобраћај
Република Србија	75752	49152	26600	930	567	363
Централна Србија	56856	35458	21398	713	406	307
Војводина	18896	13694	5202	217	161	56

## 3-24. Приходи, 2006.

у хиљадама динара

	Фактурисани приходи								приходи ван саобраћаја
	укупно	пословни приходи	приходи од саобраћаја					остали приходи	
			свега	од путничког саобраћаја	од тога: превоз путника	од теретног саобраћаја	од тога: превоз робе		
Република Србија	16290245	15950435	14664097	8606688	6129897	5996871	5618641	60538	1286338
Централна Србија	11024919	10804647	9771071	5531834	3813423	4188054	3809824	51183	1033576
Војводина	5265326	5145788	4893026	3074854	2316474	1808817	1808817	9355	252762

## 3-25. Девизни приходи, 2006.

у хиљадама USD

	Наплаћене услуге							остали приходи
	укупно	од путника	од робе				превоз у иностранству	
			свега	извоз	увоз	транзит		
Република Србија	36309	14551	21437	7681	5678	4574	3504	321
Централна Србија	26440	9185	16934	7314	5163	2093	2364	321
Војводина	9869	5366	4503	367	515	2481	1140	-

## 3-26. Девизни расходи, 2006.

у хиљадама USD

	Девизни расходи						остало
	укупно	погонски материјал	дневнице возачког особља	трошкови представништва у иностранству	путарине и таксе	текуће (нужне) оправке у иностранству	
Република Србија	19253	6099	5203	622	5056	706	1567
Централна Србија	17387	6056	4011	616	4590	653	1461
Војводина	1866	43	1192	6	466	53	106

## 4. ГРАДСКИ САОБРАЋАЈ

### ИЗВОРИ ПОДАТАКА

Подаци за 2006. годину добијени су од предузећа градског саобраћаја, на основу редовних месечних и годишњих извештаја које прикупља Републички завод за статистику Србије.

### ОБУХВАТНОСТ И УПОРЕДИВОСТ

Број градова у којима се статистички пратио превоз путника мењао се из године у годину. Тако је број градова са организованим градским саобраћајем, по годинама, био следећи:

1994 - 46; 1995 - 46; 1996 - 47; 1997 - 47;  
1998 - 45; 1999 - 43; 2000 - 43; 2001 - 54;  
2002 - 54; 2003 - 57; 2004 - 57; 2005-53. 2006-50

У прегледу обухваћених градова, из године у годину уочљиве су извесне осцилације, које су последица промена у дефиницији градског саобраћаја. Неопходна објашњења дата су у тексту.

Подаци о превозу путника у градском саобраћају до 1952. године прикупљени су и објављени за 4 већа града: Београд, Ниш, Нови Сад и Суботицу.

Развојем мањих градова појављује се потреба да се и у њима организује градски саобраћај, с линијама у границама града или ван њих.

Да би се превоз сматрао градским, поред градског подручја као оквира у којем треба да се налазе тачка поласка и тачка приспећа путника, било је потребно да се превоз обавља с најмање 3 аутобуса на редовним линијама, да растојања између станица буду кратка и да поласци возила буду учестали. Оваква дефиниција градског превоза важила је до 1965. године.

У 1966. години градски саобраћај је дефинисан као превоз путника унутар градског подручја које обухвата и насеља у непосредном додиру с главним настањеним местом. Насељима у непосредном додиру с главним настањеним местом сматрала су се она насеља чије је

становништво у погледу запослења и подмирења свакодневних културних и других потреба упућено на неке зоне главног града. Градски саобраћај се одвијао на редовним градским линијама које нису прелазиле оквире постављене у првом делу ове дефиниције, по утврђеном реду вожње, с густо распоређеним станицама и већом фреквенцијом возила.

1997. године ступила је на снагу Класификација делатности. Према поменутој класификацији, под градским саобраћајем подразумевао се целокупан организовани јавни превоз путника, који су специјализована предузећа градског саобраћаја обављала (трамвајима, тролејбусима и аутобусима) у градовима и приградским насељима, као и превоз до и од аеродрома и између других места на подручју града.

### ОБЈАШЊЕЊА ПОЈЕДИНИХ ПОЈМОВА И ОБЕЛЕЖЈА

**Аутобус** је моторно возило намењено за превоз путника, које, поред седишта за возача, има више од осам седишта.

**Трамвај-моторна кола** јесте шинско електрично возило намењено за превоз путника, које има више од девет седишта (укључујући и место за возача), а које је ради напајања мотора – покретача електричном енергијом, везано за електрични спроводник преко одговарајућег одузимача струје.

**Трамвај-прикључна кола** јесте шинско возило без сопственог погона, намењено за превоз путника, које се ради покретања везује за моторна кола.

**Тролејбус** је моторно возило намењено за превоз путника, које има више од девет седишта (укључујући и место за возача), и које је, ради напајања мотора – покретача електричном енергијом, везано за електрични спроводник преко одговарајућег одузимача струје.

**Путник** је свако лице које има одговарајућу возну карту или одговарајућу возну исправу и које је ушло у превозно средство с циљем да се превезе до места опредељења.

**Број места за седење** представља највећи број места расположивих за седење, укључујући и место возача у возилу.

ПРЕМА ЈЕДИНСТВЕНОМ РЕГИСТРУ ПРЕДУЗЕЋА, ГРАДОВИ СА ОРГАНИЗОВАНИМ ГРАДСКИМ САОБРАЋАЈЕМ У 2005. ГОДИНИ БИЛИ СУ:

РЕПУБЛИКА СРБИЈА

ЦЕНТРАЛНА СРБИЈА

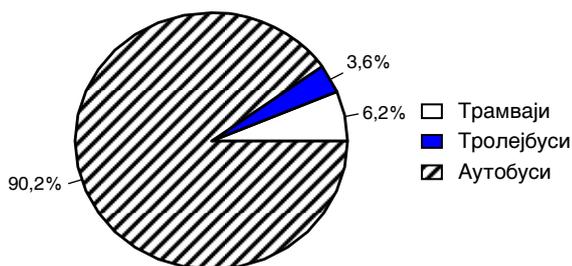
АЛЕКСИНАЦ	НОВА ВАРОШ
АРИЉЕ	НОВИ ПАЗАР
БАЈИНА БАШТА	ОБРЕНОВАЦ
БЕОГРАД	ПАРАЋИН
БОР	ПОЖАРЕВАЦ
ВАЉЕВО	ПОЖЕГА
ВЕЛИКА ПЛАНА	ПРИБОЈ
ВРАЊЕ	ПРИЈЕПОЉЕ
ВРЊАЧКА БАЊА	ПРОКУПЉЕ
ГОРЊИ МИЛАНОВАЦ	РАШКА
ЗАЈЕЧАР	СМЕДЕРЕВО
ИВАЊИЦА	СМЕДЕРЕВСКА ПАЛАНКА
КОСЈЕРИЋ	ТОПОЛА
КРАГУЈЕВАЦ	УБ
КРАЉЕВО	УЖИЦЕ
КРУШЕВАЦ	ЧАЧАК
ЛАЗАРЕВАЦ	ШАБАЦ
ЛЕСКОВАЦ	
ЉУБОВИЈА	
МЛАДЕНОВАЦ	
НИШ	

ВОЈВОДИНА

БАЧКА ПАЛАНКА
ВРБАС
ЗРЕЊАНИН
ИНЂИЈА
КУЛА
НОВИ САД
ПАНЧЕВО
РУМА
СОМБОР
СРЕМСКА МИТРОВИЦА
СТАРА ПАЗОВА
СУБОТИЦА

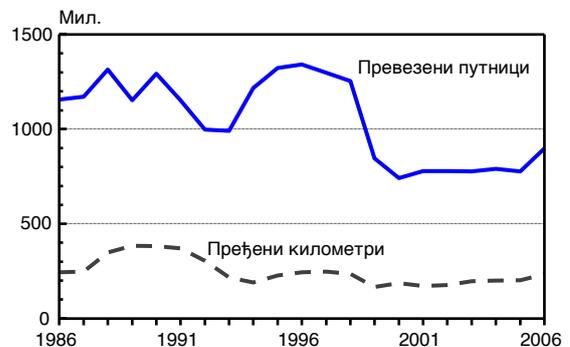
Број возила у градском саобраћају у 2006. години, у односу на претходну годину, већи је за 8,5%, а расположиви капацитети већи су за 8,6%. Капацитет шинских возила исти је у односу на претходну годину, код тролејбуса је дошло до повећања капацитета за 10,8%, а код аутобуса је дошло до повећања од 9,0%.

Граф. 4.1. ПРЕВозна СРЕДСТВА ГРАДСКОГ САОБРАЋАЈА, 2006.



Број линија је повећан за 5,9%, а исто тако и укупна дужина, за 34,7%. Укупно пређених километара возила више је за 15,8%.

Граф. 4.2. РАЗВОЈ ГРАДСКОГ САОБРАЋАЈА



Број превезених путника је већи за 15,6%.

## 4-1. Развој предузећа градског саобраћаја, 1997 – 2006.

	Број обу- хваћених градова	Укупно		Трамваји		Тролејбуси		Аутобуси		Број линија	Дужина линија, km	Пређени километри, мил.	Превезени путници, мил.
		број	седишта и места за стајање	моторна возила		број	седишта и места за стајање	број	седишта и места за стајање				
				број	седишта и места за стајање								
1997	47	4200	474003	186	37200	131	17030	3883	419773	2031	63403	247	1298
1998	45	4061	466155	206	39964	121	14520	3734	411671	1966	64878	235	1254
1999	43	3963	456658	206	39964	118	14160	3639	402534	1744	51664	166	847
2000	43	3776	432336	205	39770	124	13640	3447	378926	1774	50031	187	765
2001	54	3532	428407	222	43068	112	13561	3198	371778	2028	50531	172	774
2002	54	3506	428502	250	48500	115	12753	3141	367249	1710	35804	177	783
2003	57	3745	461233	243	47142	126	14460	3376	399631	1852	39759	196	770
2004	57	3672	451878	243	47142	128	14430	3301	390306	1805	39986	200	790
2005	53	3607	428957	240	46560	129	14542	3238	367855	1622	35627	202	777
2006	50	3913	465697	240	44460	143	19900	3530	401337	1718	48007	234	898

4

## 4-2. Превоз путника, по градовима, 1997 – 2006.

у хиљадама

		1997	1998	1999	2000	2001	2002	2003	2004	2005	2006
Централна Србија	Београд	811002	830672	519211	388041	418771	446050	460763	499207	498884	643112
	Чачак	2341	2294	1791	1779	4304	4380	4378	4413	4423	4400
	Лесковац	7261	8904	5466	5279	7102	6703	6628	6203	5182	3589
	Ниш	83271	85040	69605	81242	56671	49017	40366	35747	35842	21051
	Смедерево	13931	14147	10358	12881	10540	10706	10424	10126	10120	9761
	Шабац	5341	5461	4718	4728	4591	3613	2251	1748	1183	781
	Ужице	5244	5637	4798	5904	5381	5247	5151	4400	4248	540
Врање	7586	7965	7079	8410	7806	8967	8979	8355	8058	6861	
Војводина	Нови Сад	127491	125634	92185	109506	104903	107209	100080	95739	89265	91794
	Панчево	19588	22444	15226	15534	15227	13811	10056	9160	8103	6708
	Сомбор	3051	3219	2206	2934	2648	1899	1873	1582	1533	2412
	Суботица	10773	10525	9201	11705	10771	11094	10730	9809	9363	9428
	Зрењанин	4301	2965	3509	2900	2948	2341	2130	1793	1710	1490

## 4-3. Линије, средства и утрошак електроенергије и горива, 2006.

	Линије	Превозна средства				Утрошак електроенергије и плинског уља			
		број	дужина, km	број	седишта и места за стајање	(п) број возила у парку у току године	(п) број возила у саобраћају у току године	електро- енергија, MW	плинско уље, t
Република Србија	Свега	1718	48007	3913	465697	3829	2804	44751	89762
	Аутобуси	1698	47822	3530	401337	3446	2588	0	89762
	Трамваји	12	127	240	44460	240	131	44751	0
	Тролејбуси	8	58	143	19900	143	85	0	0
Централна Србија	Свега	1500	38635	3186	389000	3108	2279	44751	74446
	Аутобуси	1480	38450	2803	324640	2725	2063	0	74446
	Трамваји	12	127	240	44460	240	131	44751	0
	Тролејбуси	8	58	143	19900	143	85	0	0
Београд	Свега	291	4977	1740	237571	1737	1265	44751	16700
	Аутобуси	271	4792	1357	173211	1354	1049	0	16700
	Трамваји	12	127	240	44460	240	131	44751	0
	Тролејбуси	8	58	143	19900	143	85	0	0
	Приватни Аутобуси	187	2368	1192	155820	1189	900	0	47200
Алексинач Ариље Бајина Башта Бор	Аутобуси	4	29	8	1264	9	7	0	88
	Аутобуси	5	151	3	261	0	0	0	16
	Аутобуси	14	520	12	1290	2	2	0	50
	Аутобуси	20	1140	15	1350	15	9	0	368

## 4-3. Линије, средства и утрошак електроенергије и горива, 2006. (наставак)

		Линије		Превозна средства				Утрошак електроенергије и плинског угља	
		број	дужина, км	број	седишта и места за стајање	(п) број возила у парку у току године	(п) број возила у саобраћају у току године	електро- енергија, мW	плинско угље, t
Ваљево	Аутобуси	12	172	16	1484	15	12	0	225
Велика Плана	Аутобуси	8	101	13	1286	13	10	0	230
Врање	Аутобуси	53	1249	71	7465	71	62	0	1402
Врњачка Бања	Аутобуси	18	930	23	1863	23	19	0	507
Горњи Милановац	Аутобуси	28	805	2	135	2	1	0	24
Зајечар	Аутобуси	38	813	32	2499	32	23	0	455
Ивањица	Аутобуси	11	225	6	624	6	5	0	57
Косјерић	Аутобуси	5	128	4	306	0	0	0	11
Крагујевац - град	Аутобуси	103	4960	107	10992	107	45	0	2093
Краљево	Аутобуси	59	1284	63	6988	63	46	0	1389
Крушевац	Аутобуси	24	253	103	11497	103	96	0	1726
Лазаревац	Аутобуси	139	4663	65	8776	65	52	0	58
Лесковац	Аутобуси	40	595	100	11593	100	87	0	868
Младеновац	Аутобуси	56	1197	63	5992	63	61	0	1821
Ниш	Аутобуси	21	301	91	13406	103	81	0	56
Нова Варош	Аутобуси	16	368	14	1015	3	2	0	44
Нови Пазар	Аутобуси	13	219	14	1114	14	10	0	318
Обреновац	Аутобуси	82	2242	100	9142	100	68	0	241
Параћин	Аутобуси	16	339	50	3630	48	37	0	891
Пожаревац	Аутобуси	94	2100	108	11771	107	71	0	1102
Пожега	Аутобуси	18	374	25	3077	6	4	0	107
Прибој	Аутобуси	2	8	4	660	4	4	0	51
Пријеполје	Аутобуси	11	323	15	1879	15	8	0	263
Прокупље	Аутобуси	8	58	12	1896	13	11	0	93
Рашка	Аутобуси	50	1352	23	2439	23	12	0	351
Смедерево	Аутобуси	45	715	64	6442	64	43	0	74
Смедеревска Паланка	Аутобуси	29	733	20	1737	19	18	0	324
Топола	Аутобуси	11	1118	14	1143	14	11	0	241
Уб	Аутобуси	51	1224	14	995	14	12	0	263
Ужице	Аутобуси	44	964	49	5315	12	10	0	205
Чачак	Аутобуси	51	1685	72	5237	72	58	0	1405
Шабац	Аутобуси	10	320	51	4866	51	17	0	150
<b>Војводина</b>	<b>Аутобуси</b>	<b>218</b>	<b>9372</b>	<b>727</b>	<b>76697</b>	<b>721</b>	<b>525</b>	<b>0</b>	<b>15316</b>
Бачка Паланка	Аутобуси	13	172	24	1960	24	21	0	697
Врбас	Аутобуси	9	1445	28	2072	28	17	0	437
Зрењанин	Аутобуси	23	5015	50	5464	44	35	0	811
Инђија	Аутобуси	16	317	29	2121	29	24	0	619
Кула	Аутобуси	17	55	20	1904	20	19	0	765
Нови Сад - град	Аутобуси	40	741	250	32125	251	181	0	5794
Панчево	Аутобуси	16	227	80	9200	80	64	0	1964
Рума	Аутобуси	8	100	18	1550	17	12	0	229
Сомбор	Аутобуси	23	326	35	4426	35	13	0	479
Сремска Митровица	Аутобуси	18	408	19	2232	19	13	0	292
Стара Пазова	Аутобуси	20	328	102	9580	102	80	0	1110
Суботица	Аутобуси	15	238	72	4063	72	46	0	1009

## 4-4. Рад превозних средстава, 2006.

		Рад превозних средстава		Превезени путници, хил.	Просечно превезено путника једним возилом, годишње, хил.	Приходи од превоза путника, хил. динара	Просечан приход од једног путника, дин.
		пређени километри возила, хил.	(п) пут једног возила, годишње, хил. km				
Република Србија	Свега	234251	142	897920	994	18295382	20,4
	Аутобуси	218827	63	748295	216	10647357	14,2
	Трамваји	9916	41	94235	392	7648025	81,2
	Тролејбуси	5508	38	55390	386	0	0,0
Централна Србија	Свега	190169	143	769949	1005	14081797	18,3
	Аутобуси	174745	64	620324	227	6433772	10,4
	Трамваји	9916	41	94235	392	7648025	81,2
	Тролејбуси	5508	38	55390	386	0	0,0
Београд	Свега	122751	158	643112	1142	8440496	13,1
	Аутобуси	107327	79	493487	364	792471	1,6
	Трамваји	9916	41	94235	392	7648025	81,2
	Тролејбуси	5508	38	55390	386	0	0,0
	Приватни Аутобуси	94710	80	471534	396	0	0,0
Алексинач	Аутобуси	259	28	887	96	0	0,0
Ариље	Аутобуси	44	59	23	31	5000	217,4
Бајина Башта	Аутобуси	173	58	73	25	7882	108,0
Бор	Аутобуси	674	45	397	26	62850	158,3
Ваљево	Аутобуси	1083	68	2506	157	57415	22,9
Велика Плана	Аутобуси	781	60	967	74	69915	72,3
Врање	Аутобуси	3944	56	6861	97	297728	43,4
Врњачка Бања	Аутобуси	1631	71	1765	77	199553	113,1
Горњи Милановац	Аутобуси	54	27	274	137	3550	13,0
Зајечар	Аутобуси	1464	46	1958	61	108217	55,3
Ивањица	Аутобуси	170	28	125	21	5860	46,9
Косјерић	Аутобуси	31	31	14	14	2500	178,6
Крагујевац - Град	Аутобуси	5712	53	3284	31	492964	150,1
Краљево	Аутобуси	3865	61	3705	59	243697	65,8
Крушевац	Аутобуси	4906	48	11392	111	365020	32,0
Лазаревац	Аутобуси	3883	60	15154	233	446797	29,5
Лесковац	Аутобуси	2530	25	3589	36	146800	40,9
Младеновац	Аутобуси	5618	89	11174	177	571961	51,2
Ниш	Аутобуси	3588	35	21103	204	335342	15,9
Нова Варош	Аутобуси	98	28	68	20	2200	32,4
Нови Пазар	Аутобуси	836	60	1681	120	33947	20,2
Обреновац	Аутобуси	4870	49	9941	99	289018	29,1
Параћин	Аутобуси	2667	56	2192	46	146768	67,0
Пожаревац	Аутобуси	3534	33	6070	57	347766	57,3
Пожега	Аутобуси	318	52	177	29	17497	98,9
Прибој	Аутобуси	276	69	272	68	18073	66,4
Пријеполје	Аутобуси	581	39	448	30	32383	72,3
Прокупље	Аутобуси	272	20	1292	93	0	0,0
Рашка	Аутобуси	970	42	535	23	124178	232,1
Смедерево	Аутобуси	3678	57	10161	159	415906	40,9
Смедеревска Паланка	Аутобуси	929	47	2363	119	176844	74,8
Топола	Аутобуси	864	62	576	41	42604	74,0
Уб	Аутобуси	811	58	207	15	0	0,0
Ужице	Аутобуси	529	44	540	45	29290	54,2
Чачак	Аутобуси	4965	69	4400	61	486896	110,7
Шабац	Аутобуси	810	16	663	13	54880	82,8

## 4-4. Рад превозних средстава, 2006. (наставак)

		Рад превозних средстава		Превезени путници, хиљ.	Просечно превезено путника једним возилом, годишње, хиљ.	Приходи од превоза путника, хиљ. динара	Просечан приход од једног путника, дин.
		пређени километри возила, хиљ.	(п) пут једног возила, годишње, хиљ. km				
<b>Војводина</b>	<b>Аутобуси</b>	<b>44082</b>	<b>61</b>	<b>127971</b>	<b>177</b>	<b>4213585</b>	<b>32,9</b>
Бачка Паланка	Аутобуси	2403	100	845	35	125579	148,6
Врбас	Аутобуси	1339	48	1700	61	120105	70,7
Зрењанин	Аутобуси	1955	44	1490	33	196309	131,8
Инђија	Аутобуси	2141	74	3061	106	399453	130,5
Кула	Аутобуси	1846	91	369	18	113957	308,8
Нови Сад - Град	Аутобуси	15513	62	91794	366	1388248	15,1
Панчево	Аутобуси	5500	69	6708	84	311481	46,4
Рума	Аутобуси	736	41	655	37	38900	59,4
Сомбор	Аутобуси	1445	41	2412	69	107517	44,6
Сремска Митровица	Аутобуси	880	46	765	40	56054	73,3
Стара Пазова	Аутобуси	7370	72	8744	86	1031574	118,0
Суботица	Аутобуси	2954	41	9428	131	324408	34,4

## 4-5. Поједини показатељи искоришћености средстава

	Београд		Ниш		Нови Сад	
	2005	2006	2005	2006	2005	2006
Просечан број возила у парку	1584	1968	140	103	265	251
Просечан број возила у саобраћају	1087	1453	110	82	169	182
Просечан пут 1 возила годишње, хиљ.	94	94	34	44	52	85
Просечан број путника превезених 1 возилом годишње, хиљ.	490	467	252	257	337	505
Просечан број путника на 1 место годишње, хиљ.	2,6	2,6	1,6	1,6	2,6	2,9
Просечан приход на 1 место годишње, хиљ. дин.	37,9	37,3	23,9	25,0	40,3	43,2
Просечан приход од 1 путника, дин.	14,7	14,3	15,4	15,9	15,3	15,1

## 4-6. Новонабављена превозна средства, 2006.

		Стање, крај 2005.	Новонабављена током 2006.	Стање, крај 2006.
<b>Укупно</b>	<b>број места</b>	<b>3607</b>	<b>110</b>	<b>3872</b>
	<b>снага у kW</b>	<b>428867</b>	<b>13973</b>	<b>461347</b>
		<b>597919</b>	<b>17547</b>	<b>662661</b>
Аутобуси	број места	3238	102	3489
	снага у kW	367765	13033	396987
		541858	16329	603322
Трамваји	број места	240	4	240
	снага у kW	46560	440	44460
		38400	651	39082
Тролејбуси	број места	129	4	143
	снага у kW	14542	500	19900
		17661	567	20257

**4-7. Утрошак електричне енергије, горива и мазива, 2006.**

	Република Србија		
	укупно	централна Србија	Војводина
Електрична енергија, MWh	44751	44751	-
Мазут, t	-	-	-
Плинско уље, t	89762	74446	15316
Бензин – моторни, t	-	-	-
Мазиво, t	-	-	-

**4-8. Запослени, крај 2006.**

	Република Србија		
	укупно	централна Србија	Војводина
<b>Укупно</b>	<b>15854</b>	<b>12569</b>	<b>3285</b>
Мушко	13762	11101	2661
Женско	2092	1468	624
Општа администрација	1389	824	565
Градски и приградски саобраћај	12205	10381	1824
Возачи	7419	6189	1230
Кондуктери	1375	1060	315
Остали радници у градском саобраћају	3411	3132	279
Радници у другим гранама саобраћаја	736	571	165
Радници изван делатности саобраћаја	1524	793	731

**4-9. Приходи, 2006.**

у хиљ. дин.

	Република Србија		
	укупно	централна Србија	Војводина
<b>Фактурисани приходи, укупно</b>	<b>20642416</b>	<b>16205472</b>	<b>4436944</b>
Пословни приходи	20621807	16184863	4436944
Приходи од саобраћаја	17795160	14097362	3697798
Приходи од путничког саобраћаја <sup>1)</sup>	14366524	10668726	3697798
Од тога: приходи од превоза путника	14882311	10668726	4213585
Приходи од осталих саобраћајних грана	14882311	10668726	4213585
Приходи ван саобраћаја	14977270	10670926	4308544

<sup>1)</sup> Приходи од путничког саобраћаја укључују и донације.**4-10. Подаци о БЕОВОЗУ, 2006.**

Број гарнитуре	10
Број линија	6
Број станица	55
Укупна дужина линија, km	664,1
Превезени путници, хиљ.	7603

**4-11. Линије БЕОВОЗА, 2006.**

Релација	Дужина, km
Панчево Војловица-Стара Пазова	58,7
Рипањ-Панчево Војловица	42,4
Рипањ-Стара Пазова	52,1
Земун-Ваљево	97,3
Панчево Варош-Ваљево	110,0
Стара Пазова-Младеновац	83,9
Велика плана-Панчево Варош	115,6
Стара Пазова-Мала Крсна	104,1



## 5. ЦЕВОВОДНИ ТРАНСПОРТ

### ИЗВОРИ ПОДАТАКА

Подаци о нафтоводима и гасоводима за 2006. годину добијени су на основу кварталних и годишњих извештаја предузећа регистрованих у делатности цевоводног транспорта која се баве транспортом гаса односно нафте.

### ОБУХВАТНОСТ И УПОРЕДИВОСТ

Подаци у овом поглављу односе се на гасоводе и нафтоводе који су били у експлоатацији током 2006. године.

У развојној серији извршена је корекција података о дужини гасовода. Промене су извршене у складу са изменама у методологији истраживања. Наиме, од 1996. године нису обухваћени разводни гасоводи до великих потрошача. Од 1997. године, у складу с међународним препорукама, дужина гасовода који се састоји од две паралелне цеви (Мокрин - Елемир) рачуна се у двострукој дужини. Од 1998. године, поред магистралних, обухваћени су само регионални гасоводи с промером цеви већим од 250 mm. Ове измене усклађене су с међународним препорукама, уз прибављену сагласност НИС-а.

Транспорт нафтоводима обављала су предузећа : Нафтна индустрија Србије а.д. и ЈП „Транснафта“, а транспорт гасоводима ЈП „Србијасгас“.

### ОБЈАШЊЕЊА ПОЈЕДИНИХ ПОЈМОВА И ОБЕЛЕЖЈА

**Нафта** се транспортује нафтоводима на великим растојањима – од налазишта до рафинерија или до лука за утовар. Нафтоводима или тзв. продуктоводима врши се транспорт и деривата нафте (бензин, уље, мазут) – од рафинерија до потрошача.

**Нафтови** су систем цевовода којима се пумпањем отпремају сирови или рафинисани течни нафтни производи.

**Мрежа нафтовода** је скуп нафтовода у одређеној зони.

**Проток нафте** представља количину нафте, исказану у тонама, која протекне кроз инсталирани капацитет нафтовода.

Обухватају се прикључни, као и нафтови који повезују копно с платформама на мору. Не обухватају се нафтови укупне дужине мање од 50 km, као и они чији је унутрашњи пречник мањи од 15 cm. Такође се не обухватају нафтови који се користе за војне потребе, односно они који се у целисти налазе унутар граница индустријских погона, као и "офшор" нафтови (тј. који се једино протежу ка пучини). Обухватају се међународни нафтови укупне дужине од 50 km и више, чак и ако је дужина дела у земљи за коју се даје извештај мања од 50 km.

Гас који се користи у индустрији и домаћинствима може бити природни гас или гас добијен гасификацијом чврстих горива. Природни гас добија се или директно из гасних бушотина или као нуспроизвод при експлоатацији нафтних бушотина.

**Мрежа гасовода** је скуп гасовода у одређеној зони.

**Проток гаса** представља количину природног гаса, исказану у m<sup>3</sup>, која протекне кроз инсталирани капацитет гасовода.

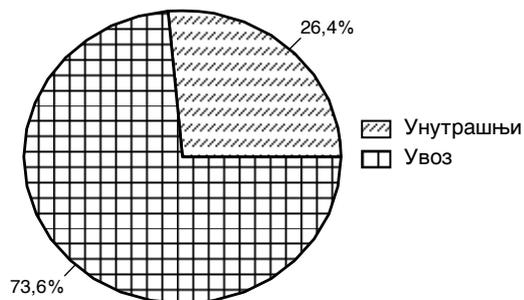
**Транспорт гаса** представља количину гаса, изражену у m<sup>3</sup>, која је транспортована кроз посматране гасоводе.

**m<sup>3</sup>-километар** је јединица мере рада и представља транспорт једног m<sup>3</sup> гаса на растојању од једног километра.

5

У односу на 2005. годину, превоз сирове нафте нафтоводом већи је за 2,2%. Од 1999. године овај вид транспорта сирове нафте већи је за 3,8 пута, пре свега због поновног пуштања у рад јадранског нафтовода, односно због транспорта сирове нафте нафтоводом од луке Омишаљ до рафинерија у Републици Србији.

Граф. 5.1. ТРАНСПОРТ НАФТЕ, ПО ВРСТИ ПРЕВОЗА, 2006.



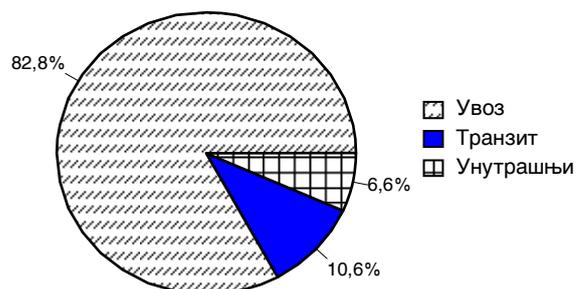
Од укупне количине нафте транспортоване нафтоводима, 26,4% је из домаћих извора, а остало је из увоза. Просечан пут једне тоне нафте у нашој земљи у 2006. години износио је 133,8 km.

У односу на 2005. годину, транспорт природног гаса у 2006. години је мањи за 5,5%. Од укупне количине

транспортованог гаса у 2006. години, у унутрашњем саобраћају транспортовано је 7,1%, у увозу 81,4% и у транзиту за Босну и Херцеговину 11,5%. Просечан пут превоза једне тоне природног гаса у 2006. години износио је 247,5 km.

Код ове врсте превоза уочљиве су сезонске осцилације, тако да се најмање превозило у периоду од јуна до септембра, а највише у зимским месецима (почетком и крајем године).

Граф. 5.2. ТРАНСПОРТ ГАСА, ПО ВРСТИ ПРЕВОЗА, 2006.



Укупни индекс физичког обима за цевоводни саобраћај бележи раст од 6,8%, а пад продуктивности, у односу на претходну годину, износи 5,3%.

## 5-1. Развој цевоводног транспорта, 1997 – 2006.

	Цевоводи – укупно		Нафтоводи			Гасоводи <sup>1)</sup>			Утрошак електричне енергије, MWh	Запослени, крај године
	дужина, km	тонски километри, мил.	дужина, km <sup>3)</sup>	проток нафте, хиљ. t	тонски километри, мил.	дужина, km	транспорт гаса, хиљ. t	тонски километри, мил.		
1997	1649	649	372	663	58	1318 <sup>2)</sup>	1963	592	...	1015
1998	1541	784	372	1892	251	1169 <sup>4)</sup>	1800	533	3167	1047
1999	1541	410	372	917	91	1169 <sup>4)</sup>	1826	319	...	1536
2000	1541	461	372	1231	102	1169 <sup>4)</sup>	1909	359	...	1556
2001	1541	755	372	2677	338	1169 <sup>4)</sup>	2100	417	...	1522
2002	1541	873	372	3289	428	1169 <sup>4)</sup>	2168	445	...	1494
2003	1541	926	372	3328	436	1169 <sup>4)</sup>	2387	489	...	1481
2004	1541	1039	374	3536	472	1167	2731	567	7626 <sup>5)</sup>	1389
2005	1663	1041	374	3438	458	1289	2742	583	6490	1081 <sup>5)</sup>
2006	1674	1112	374	3514	470	1300	2592	642	5885	1118 <sup>5)</sup>

<sup>1)</sup> Прерачунавање запремине гаса на тежину извршено је по кључу 1 m<sup>3</sup> = 0,74 kg.

<sup>2)</sup> Промена у методологији праћења обухватом и доводних гасовода.

<sup>3)</sup> Коригована је дужина, али не и подаци о превозу.

<sup>4)</sup> Од 1998. године обухваћени су магистрални гасоводи и регионални гасоводи с промером цеви већим од 250 mm.

<sup>5)</sup> Од 01.07.2005. године предузеће „Спрбијасгас“ је припојило предузеће „Енергосгас“, па је то утицало на корекцију броја запослених у области цевоводног транспорта.

## 5-2. Транспорт нафте и гаса, 2006.

	Република Србија						
	укупно			централна Србија <sup>2)</sup>	Војводина <sup>3)</sup>		
	цевоводи – свега	нафтоводи	гасоводи	гасоводи	цевоводи – свега	нафтоводи	гасоводи
Дужина, km	1674	374	1300	505	1169	374	795
Од тога: магистрални гасоводи <sup>1)</sup>	976	374	602	211	765	374	391
Транспорт, хиљ. t – укупно	6106	3514	2592	652	5454	3514	1940
Унутрашњи транспорт	1100	928	172	48	1052	928	124
Увоз	4733	2586	2147	604	4129	2586	1543
Транзит	273	-	273	-	273	-	273
Тонски километри, хиљ. – укупно	1111950	470321	641629	327219	784731	470321	314410
Унутрашњи транспорт	112395	66783	45612	24290	88105	66783	21322
Увоз	925987	403538	522449	302929	623058	403538	219520
Транзит	73568	-	73568	-	73568	-	73568

<sup>1)</sup> Обухваћени су и регионални гасоводи који имају промер цеви већи од 250 mm.

<sup>2)</sup> Обухваћени су магистрални и већи регионални гасоводи.

<sup>3)</sup> У дужину гасовода не улазе доводни гасоводи, као и регионални гасоводи мањег капацитета, али је обухваћен продуктовод Мокрин - Кикинда - Елемир.

<sup>4)</sup> Дужина магистралних гасовода је мања у односу на претходну годину због грешке у уносу података.

## 5-3. Транспорт нафте и гаса, по месецима, 2006.

	Република Србија						
	укупно			централна Србија	Војводина		
	цевоводи – свега	нафтоводи	гасоводи	гасоводи	цевоводи – свега	нафтоводи	гасоводи
Транспорт, хиљ. t	6106	3514	2592	652	5454	3514	1940
Јануар	599	267	332	89	510	267	243
Фебруар	578	265	313	84	494	265	229
Март	576	257	319	81	495	257	238
Април	464	298	166	42	422	298	124
Мај	440	331	109	28	412	331	81
Јун	406	286	120	28	378	286	92
Јул	371	255	116	27	344	255	89
Август	423	308	115	28	395	308	87
Септембар	420	291	129	30	390	291	99
Октобар	453	246	207	44	409	246	163
Новембар	666	352	314	77	589	352	237
Децембар	710	358	352	94	616	358	258

## 5-3. Транспорт нафте и гаса, по месецима, 2006. (наставак)

	Република Србија						
	укупно			централна Србија	Војводина		
	цевоводи – свега	нафтоводи	гасоводи	гасоводи	цевоводи – свега	нафтоводи	гасоводи
<b>Тонски километри, хиљ.</b>	<b>1111950</b>	<b>470321</b>	<b>641629</b>	<b>327219</b>	<b>784731</b>	<b>470321</b>	<b>314410</b>
Јануар	126280	39375	86905	44490	81790	39375	42415
Фебруар	119469	38178	81291	42067	77402	38178	39224
Март	119411	37764	81647	40699	78712	37764	40948
Април	81328	38875	42453	21120	60208	38875	21333
Мај	64289	36001	28288	14130	50159	36001	14158
Јун	67213	38455	28758	13978	53235	38455	14780
Јул	61191	33102	28089	13783	47408	33102	14306
Август	69292	42167	27125	14209	55083	42167	12916
Септембар	67393	38682	28711	15121	52272	38682	13590
Октобар	78185	32679	45506	22105	56080	32679	23401
Новембар	122836	47510	75326	38427	84409	47510	36899
Децембар	135063	47533	87530	47090	87973	47533	40440

## 5-4. Утрошак електричне енергије

у МWh

	Република Србија						
	укупно			централна Србија	Војводина		
	цевоводи – свега	нафтоводи	гасоводи	гасоводи	цевоводи – свега	нафтоводи	гасоводи
2005	6490	6182	308	118	6372	6182	190
2006	5885	5356	529	197	5688	5356	332

\*) Исправка податка.

## 5-5. Запослени, крај године

	Република Србија						
	укупно			централна Србија	Војводина		
	цевоводи – свега	нафтоводи	гасоводи	гасоводи	цевоводи – свега	нафтоводи	гасоводи
<b>2005</b>	<b>1081 *</b>	<b>43</b>	<b>1038 *</b>	←	←	<b>43</b>	←
Цевоводни транспорт	532 *	36	496 *	←	←	36	←
Остали запослени	549 *	7	542 *	←	←	7	←
<b>2006</b>	<b>1118</b>	<b>89</b>	<b>1029</b>	←	←	<b>89</b>	←
Цевоводни транспорт	687	59	628	←	←	59	←
Остали запослени	431	30	401	←	←	30	←

## 6. САОБРАЋАЈ УНУТРАШЊИМ ПЛОВНИМ ПУТЕВИМА

### ИЗВОРИ ПОДАТАКА

Подаци о раду предузећа саобраћаја унутрашњим пловним путевима за 2006. годину добијени су на основу индивидуалних месечних и годишњих извештаја. На овај начин прикупљени су подаци о: превозу, превозним средствима, радницима, набавци и утрошку погонског горива и мазива, и приходима предузећа саобраћаја унутрашњим пловним путевима.

Подаци о превозу који на нашим пловним путевима обављају бродови стране заставе, било у извозу, увозу или транзиту, прикупљени су од капетанија пристаништа.

Подаци за претходне године узети су у развојним серијама, из статистичких билтена СЗС "Саобраћај и везе".

### ОБУХВАТНОСТ И УПОРЕДИВОСТ

Подаци о превозу односе се на рад и на средства 14 предузећа саобраћаја унутрашњим пловним путевима која су током 2006. године обављала превоз.

### ОБЈАШЊЕЊЕ ПОЈЕДИНИХ ПОЈМОВА И ОБЕЛЕЖЈА

Превозна средства предузећа саобраћаја унутрашњим пловним путевима разликују се по врсти, носивости, снази мотора, техничким и другим карактеристикама, па се због потпуног разумевања података дају дефиниције и објашњења појединих појмова.

**Путнички брод** је самоходно пловило специјално грађено за превоз путника, а може бити с кабинама или без њих, и са шетном палубом или без ње.

**Потискивач** је самоходни брод конструисан за потискивање специјално грађених теретних пловила – потисница.

**Тегљач** је специјални брод снабдевен погонским уређајем, намењен искључиво за вучу односно тегљење других пловних објеката.

**Потисница** је пловни објекат за превоз разноврсног терета, подешен за потискивање.

**Танк-потисница** је пловни објекат подешен за потискивање, који служи за превоз течног терета.

**Тегљеница** је челични или дрвени пловни објекат за превоз робе с преко 20 тона депласмана, без сопственог погонског уређаја. Може бити отворене или затворене конструкције и специјално је грађен за тегљење.

**Танк** је теретно пловило без сопственог погонског постројења и намењено је за превоз течног терета.

**Комби-теретњак** је пловило без сопственог погона, које је једним делом намењено за превоз чврстог терета, а другим делом за превоз течног терета.

**Дрварица** је дрвени пловни објекат намењен за превоз дрвета изнад 20 тона депласмана.

У наставку су дате дефиниције одређених појмова и термина који се у статистици саобраћаја унутрашњим пловним путевима употребљавају за изражавање обима и структуре превоза и промета на рекама, каналима и пристаништима.

**Извоз** обухвата робу утоварену у домаћем пристаништу и упућену у иностранство домаћим и страним бродовима, без обзира на порекло робе.

**Увоз** обухвата робу која је домаћим и страним бродовима прispела из иностранства у домаћа пристаништа, без обзира на порекло робе.

Под **транзитом** се подразумева превоз робе домаћим и страним бродовима који, идући речним пловним путем из једне стране земље у другу, пролазе кроз нашу земљу.

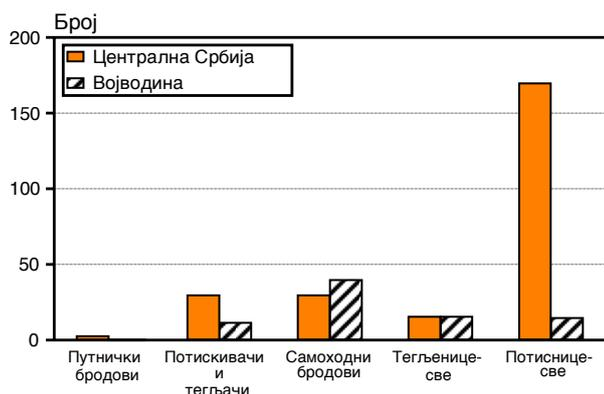
**Укупан превоз робе** на пловним путевима представља збир робе превезене у унутрашњем превозу, извезене робе, увезене робе, робе превезене у транзиту и робе превезене међу страним пристаништима.

**Превоз међу страним пристаништима** обухвата рад који обављају наши речни бродови за потребе других земаља, а да се при том не врши никакав претовар у домаћим пристаништима.

Дужина унутрашњих пловних путева износи 1 419 km, од чега је 75,9% пловних река и 24,1% пловних канала. Преко 41% пловних путева могу да користе бродови чија је носивост већа од 3000 тона.

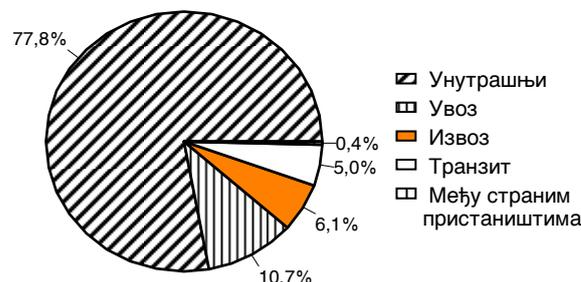
Предузећа у делатности саобраћаја унутрашњим пловним путевима располажу са 360 пловних средстава за превоз робе. Преко 71% чине пловила за превоз сувог терета, а остало су пловила за превоз течног терета.

Граф. 6.1. ПРЕВОЗНА СРЕДСТВА ПРЕДУЗЕЋА ЗА ПРЕВОЗ УНУТРАШЊИМ ПЛОВНИМ ПУТЕВИМА, 2006.



Регистровано је 46 пловних средстава за потискивање и тегљење. У 2006. години број регистрованих потискивача, другу годину заредом, премашује број регистрованих тегљача.

Граф. 6.2. ПРЕВОЗ РОБЕ, ПО ВРСТИ ПРЕВОЗА, 2006.



Од укупно превезених 5 840 хиљ. тона робе, око 78% превезено је у унутрашњем превозу. Од 1 299 хиљ. тона робе превезене у свим врстама међународног превоза, 48,2% чини роба увезена на подручје наше државе.

Током 2006. године реализовано је 1 640 мил. тонских километара, од чега само 23,3% у унутрашњем превозу.

Број запослених у 2006. години већи је за 7,6% у односу на претходну годину. У истом периоду забележен је пад обима превоза робе од 8,2%. Продуктивност у овој грани саобраћаја забележила је пораст од 2,1%.

## 6-1. Превоз у саобраћају унутрашњим пловним путевима, 1997- 2006.

	Превезени путници, хиљ.	Путнички кп, мил.	Превезена роба, хиљ. тона						Тонски кп, мил.	Утрошак погонског горива, хиљ. тона	Запослени, крај године <sup>3)</sup>
			укупно	унутрашњи превоз	извоз	увоз	транзит <sup>1)</sup>	међу страним пристаништима <sup>2)</sup>			
1997	-	-	6483	4906	187	1380	2	9	1825	23	4682
1998	-	-	5442	3975	213	1158	67	29	1594	24	4745
1999	-	-	3182	2508	116	507	42	9	778	16	4308
2000	-	-	3729	2970	178	508	49	24	980	20	3641
2001	-	-	3609	2768	178	550	42	71	983	19	3465
2002	-	-	3796	2880	326	496	67	27	1082	19	3156
2003	-	-	2664	1952	150	398	108	56	834	18	2806
2004	-	-	3295	2412	152	612	84	35	1115	17	2327
2005	-	-	6359	5158	323	687	154	37	1621	11	1754
2006	-	-	5840	4541	357	626	294	22	1640	10	1898

<sup>1)</sup> До 1991. године био је укључен је и комбиновани транзит.

<sup>2)</sup> У 1988. години изразито повећање превоза међу страним пристаништима, односи се на учествовање југословенских бродова у грађевинским радовима при изградњи хидроцентрале у горњем току Дунава.

<sup>3)</sup> Почев од 1990. године, услед промене организационе природе, у централној Србији су радници исказани на нивоу предузећа, а не ОУП-а речног саобраћаја као до 1989. године, па се тиме објашњава овако велики пораст у односу на претходне године. Од 1986. године путнички бродови предузећа путничког саобраћаја воде се у инвентарском стању али не обављају превоз путника

## 6-2. Дужина пловних путева, 2006.

	Дужина пловних путева, кп за бродове носивости до: <sup>1)</sup>				
	150 тона	400 тона	650 тона	1500 тона	3000 и више тона
Дунав	588	588	588	588	588
Сава	207	207	207	207	-
Тиса	164	164	164	164	-
Тамиш	41	3	3	3	-
Бегеј	77	77	77	31	-
Пловидбени канали Дунав-Тиса-Дунав	342	321	321	-	-
Бечеј - Богојево	90	90	90	-	-
Нови Сад - Савино село	39	39	39	-	-
Врбас - Бездан	81	81	81	-	-
Оџаци - Сомбор	28	28	28	-	-
Бачки Петровац - Каравуково	52	52	52	-	-
Пригревица - Бездан	31	31	31	-	-
Руски Крстур - Мали Стапар	17	-	-	-	-
Косанчић - Руски Крстур	4	-	-	-	-

<sup>1)</sup> При нормалном водостају.

## 6-3. Превозна средства предузећа саобраћаја унутрашњим пловним путевима, крај 2006.

		Путнички бродови	Потискивачи	Тегљачи	Моторни теретњаци и моторни танкови	Танкови и комби теретњаци	Потиснице	Потиснице танкови	Тегљенице
<b>РЕПУБЛИКА СРБИЈА – укупно</b>									
	број	5	28	18	43	31	126	73	36
	снага, kW	1103	27262	7545	10634	-	-	-	-
	путничка места	205	-	-	-	-	-	-	-
	носивост, тона	-	-	-	37691	32499	183147	75442	19484
<b>централна Србија</b>									
	број	5	25	7	14	18	106	66	18
	снага, kW	1103	24288	4398	3423	-	-	-	-
	путничка места	205	-	-	-	-	-	-	-
	носивост, тона	-	-	-	9171	19233	153170	63964	11573
<b>Војводина</b>									
	број	-	3	11	29	13	20	7	18
	снага, kW	-	2974	3147	7211	-	-	-	-
	путничка места	-	-	-	-	-	-	-	-
	носивост, тона	-	-	-	28520	13266	29977	11478	7911

**6-4. Превоз робе, по месецима, 2006.**

Република Месец	Укупно		Унутрашњи		Извоз		Увоз		Транзит – узводно		Транзит – низводно		Екстерни	
	t	tkm, хиљ.	t	tkm, хиљ.	t	tkm, хиљ.	t	tkm, хиљ.	t	tkm, хиљ.	t	tkm, хиљ.	t	tkm, хиљ.
Република Србија	5840481	1639749	4541366	381942	356984	330260	626255	562679	7540	8974	286459	344792	21877	11102
Централна Србија	2448958	1180476	1379054	115859	198845	169402	557236	532005	7540	8974	284406	343134	21877	11102
Војводина	3391523	459273	3162312	266084	158139	160857	69019	30674	-	-	2053	1658	-	-
Јануар	198270	76490	124666	9336	17420	13771	50184	46273	-	-	6000	7110	-	-
Фебруар	181945	80865	101885	5907	11187	11041	35652	31918	1947	905	24000	28440	7274	2652
Март	447861	137052	335629	28351	29350	23311	52698	49251	2988	6660	24000	28440	3196	1039
Април	210576	52257	171225	11561	956	594	24315	24916	2080	967	12000	14220	-	-
Мај	464774	139354	359647	29899	31017	29861	39582	39001	525	441	33000	39105	1003	1047
Јун	581548	170900	444978	34749	52599	51524	63940	61624	-	-	19155	22511	876	493
Јул	635565	165036	509485	43536	37899	34263	61124	56234	-	-	25051	28909	2006	2094
Август	763811	184725	630245	53544	55942	55072	57584	53558	-	-	20040	22552	-	-
Септембар	553128	193829	392383	31435	49798	47775	74060	71230	-	-	34346	42691	2541	698
Октобар	580802	109128	509382	44778	12520	9749	34997	29339	-	-	18922	22184	4981	3078
Новембар	617182	141405	506629	48127	17315	14770	60366	37758	-	-	32872	40750	-	-
Децембар	605019	188708	455212	40720	40981	38527	71753	61580	-	-	37073	47881	-	-

**6-5. Превоз робе, по врсти саобраћаја, територији и врсти робе, 2006.**

	Укупно		Република Србија		Војводина	
	t	tkm, хиљ.	t	tkm, хиљ.	t	tkm, хиљ.
<b>Унутрашњи саобраћај</b>	<b>4541366</b>	<b>381942</b>	<b>1379054</b>	<b>115859</b>	<b>3162312</b>	<b>266084</b>
Чврста минерална горива	550	121	-	-	550	121
Угаљ	550	121	-	-	550	121
Сирова нафта и нафтни производи	506896	35928	249260	16511	257636	19418
Деривати нафте	506896	35928	249260	16511	257636	19418
Сирови и прерађени минерали, грађ. матер.	4033920	345893	1129794	99348	2904126	246545
Песак, шљунак, глина, шљака	3984670	339447	1126690	98681	2857980	240767
Со, пирит, сумпор	6424	922	-	-	6424	922
Остали камен, земља, минерали	42826	5524	3104	667	39722	4857
<b>Извоз</b>	<b>356984</b>	<b>330260</b>	<b>198845</b>	<b>169402</b>	<b>158139</b>	<b>160857</b>
Пољопривредни производи	62205	59616	32453	30458	29752	29158
Житарице	58718	57569	28966	28411	29752	29158
Дрво и плута	3487	2047	3487	2047	-	-
Сирова нафта и нафтни производи	73798	71416	65972	64565	7826	6851
Деривати нафте	73798	71416	65972	64565	7826	6851
Метални производи	27496	27920	27496	27920	-	-
Челични лим, плоче, обручи, траке	27496	27920	27496	27920	-	-
Сирови и прерађени минерали, грађ. Матер.	193485	171307	72924	46459	120561	124848
Песак, шљунак, глина, шљака	122440	125412	1879	564	120561	124848
Остали произведени грађевински матер.	71045	45895	71045	45895	-	-
<b>Увоз</b>	<b>626255</b>	<b>562679</b>	<b>557236</b>	<b>532005</b>	<b>69019</b>	<b>30674</b>
Пољопривредни производи	583	184	-	-	583	184
Дрво и плута	583	184	-	-	583	184
Чврста минерална горива	174714	195907	167036	187853	7678	8054
Угаљ	146731	171747	139053	163693	7678	8054
Кокс	27983	24161	27983	24161	-	-
Сирова нафта и нафтни производи	201905	146809	188665	142186	13240	4623
Сирова нафта	146561	113734	146561	113734	-	-
Деривати нафте	55344	33075	42104	28452	13240	4623
Руде и метални отпад	138527	134416	128117	124121	10410	10295
Гвоздена руда	133487	129432	128117	124121	5370	5311
Обојени метали и отпад	5040	4985	-	-	5040	4985
Метални производи	26900	29149	26032	28962	868	187
Полупроизводи од ваљаног челика	16602	18297	16602	18297	-	-
Лимови, жица, материјал за жел. пруге	2328	2593	2328	2593	-	-
Челични лим, плоче, обручи, траке	6292	7009	6292	7009	-	-
Обојени метали	1678	1249	810	1062	868	187
Сирови и прерађени минерали, грађ. матер.	41140	7952	4900	622	36240	7330
Песак, шљунак, глина, шљака	41140	7952	4900	622	36240	7330
Ђубрива	42486	48261	42486	48261	-	-
Вештачка ђубрива	42486	48261	42486	48261	-	-
<b>Транзит низводни</b>	<b>286459</b>	<b>344792</b>	<b>284406</b>	<b>343134</b>	<b>2053</b>	<b>1658</b>
Пољопривредни производи	14481	17766	14481	17766	-	-
Житарице	14481	17766	14481	17766	-	-
Чврста минерална горива	10862	6967	10862	6967	-	-
Кокс	10862	6967	10862	6967	-	-
Сирова нафта и нафтни производи	36343	54478	36343	54478	-	-
Деривати нафте	36343	54478	36343	54478	-	-
Руде и метални отпад	223722	265113	222720	263923	1002	1189
Гвоздена руда	223722	265113	222720	263923	1002	1189
Сирови и прерађени минерали, грађ. матер.	1051	469	-	-	1051	469
Остали произведени грађевински матер.	1051	469	-	-	1051	469

## 6-5. Превоз робе, по врсти саобраћаја, територији и врсти робе, 2006. (наставак)

	Укупно		Република Србија		Војводина	
	t	tkm, хиљ.	t	tkm, хиљ.	t	tkm, хиљ.
<b>Транзит узводни</b>	<b>7540</b>	<b>8974</b>	<b>7540</b>	<b>8974</b>	-	-
Сирова нафта и нафтни производи	4552	2314	4552	2314	-	-
Деривати нафте	4552	2314	4552	2314	-	-
Метални производи	2988	6660	2988	6660	-	-
Челични лим, плоче, обручи, траке	2988	6660	2988	6660	-	-
<b>Превоз међу страним пристаништима</b>	<b>21877</b>	<b>11102</b>	<b>21877</b>	<b>11102</b>	-	-
Прехрамбени производи и храна за стоку	3009	3141	3009	3141	-	-
Шећер	3009	3141	3009	3141	-	-
Чврста минерална горива	11925	4359	11925	4359	-	-
Угаљ	1583	803	1583	803	-	-
Кокс	10342	3556	10342	3556	-	-
Сирова нафта и нафтни производи	1086	30	1086	30	-	-
Сирова нафта	1086	30	1086	30	-	-
Руде и метални отпад	4981	3078	4981	3078	-	-
Гвоздена руда	4981	3078	4981	3078	-	-
Ђубрива	876	493	876	493	-	-
Вештачка ђубрива	876	493	876	493	-	-
<b>Укупно</b>	<b>5840481</b>	<b>1639749</b>	<b>2448958</b>	<b>1180476</b>	<b>3391523</b>	<b>459273</b>
Пољопривредни производи	77269	77566	46934	48224	30335	29342
Житарице	73199	75334	43447	46177	29752	29158
Дрво и плута	4070	2231	3487	2047	583	184
Прехрамбени производи и храна за стоку	3009	3141	3009	3141	-	-
Шећер	3009	3141	3009	3141	-	-
Чврста минерална горива	198051	207354	189823	199179	8228	8175
Угаљ	148864	172670	140636	164495	8228	8175
Кокс	49187	34683	49187	34683	-	-
<b>Сирова нафта и нафтни производи</b>	<b>824580</b>	<b>310976</b>	<b>545878</b>	<b>280084</b>	<b>278702</b>	<b>30892</b>
Сирова нафта	147647	113764	147647	113764	-	-
Деривати нафте	676933	197211	398231	166319	278702	30892
Руде и метални отпад	367230	402607	355818	391122	11412	11485
Гвоздена руда	362190	397622	355818	391122	6372	6500
Обојени метали и отпад	5040	4985	-	-	5040	4985
Метални производи	57384	63730	56516	63542	868	187
Полупроизводи од ваљаног челика	16602	18297	16602	18297	-	-
Лимови, жица, материјал за зел. Пруге	2328	2593	2328	2593	-	-
Челични лим, плоче, обручи, траке	36776	41590	36776	41590	-	-
Обојени метали	1678	1249	810	1062	868	187
Сирови и прерађени минерали, грађ. Матер.	4269596	525621	1207618	146429	3061978	379192
Песак, шљунак, глина, шљака	4148250	472812	1133469	99867	3014781	372945
Со, пирит, сумпор	6424	922	-	-	6424	922
Остали камен, земља, минерали	42826	5524	3104	667	39722	4857
Остали произведени грађевински матер.	72096	46364	71045	45895	1051	469
Ђубрива	43362	48754	43362	48754	-	-
Вештачка ђубрива	43362	48754	43362	48754	-	-

## 6-6. Превоз опасних материја, по врсти саобраћаја, територији и врсти опасне материје, 2006.

	ТОНА							
	Укупно	Унутрашњи	Извоз	Увоз	Транзит – узводно	Транзит – низводно	Комб. транзит	Екстерни
<b>Република Србија</b>	<b>897552</b>	<b>583500</b>	<b>46838</b>	<b>264288</b>	<b>2926</b>	-	-	-
Експлозивни	845	845	-	-	-	-	-	-
Гасови	13802	-	-	13802	-	-	-	-
Запалјиве течности	877395	582655	46838	244976	2926	-	-	-
Запалјиви крути материјали	5510	-	-	5510	-	-	-	-
<b>Централна Србија</b>	<b>590356</b>	<b>307544</b>	<b>34534</b>	<b>245352</b>	<b>2926</b>	-	-	-
Гасови	13802	-	-	13802	-	-	-	-
Запалјиве течности	576554	307544	34534	231550	2926	-	-	-
<b>Војводина</b>	<b>307196</b>	<b>275956</b>	<b>12304</b>	<b>18936</b>	-	-	-	-
Експлозивни	845	845	-	-	-	-	-	-
Запалјиве течности	300841	275111	12304	13426	-	-	-	-
Запалјиви крути материјали	5510	-	-	5510	-	-	-	-

**6-7. Рад и искоришћеност превозних средстава предузећа саобраћаја унутрашњим пловним путевима, 2006.**

	Република Србија					
	укупно		централна Србија		Војводина	
	тегљачи и потискивачи	теретна пловила	тегљачи и потискивачи	теретна пловила	тегљачи и потискивачи	теретна пловила
Укупан број објеката	46	348	32	247	14	101
Носивост, тона	-	348263	-	257111	-	91152
Пређени пут, km - укупно	326726	2314631	241136	1183808	85590	1130823
Од тога са теретом	239406	1502091	192908	923354	46498	578737
(p) пут 1 објекта годишње, km	7103	6651	7536	4793	6109	11196
Календарски фонд времена, часова - укупно	338696	2341964	210240	1543520	128456	798444
Од тога: у саобраћају	210810	1751455	110438	1197191	100372	554264

**6-8. Набавка и утрошак горива и мазива, предузећа саобраћаја унутрашњим пловним путевима, 2006.**

	Република Србија		
	укупно	централна Србија	Војводина
<b>П л и н с к о у љ е, t</b>			
Набављено - укупно	9788	113	9675
На домаћем тржишту	9703	35	9668
Утрошено - укупно	9541	112	9429
Од тога: за превоз	9530	111	9419
<b>М а з и в а, t</b>			
Набављено - укупно	-	-	-
На домаћем тржишту	-	-	-
Утрошено - укупно	-	-	-
Од тога: за превоз	-	-	-
<b>М а з и в а, t</b>			
Набављено - укупно	172	1	171
На домаћем тржишту	172	1	171
Утрошено - укупно	161	1	160
Од тога: за превоз	161	1	160

**6-9. Запослени, у предузећима саобраћаја унутрашњим пловним путевима, 2006.**

	Република Србија		
	Укупно	централна Србија	Војводина
<b>У к у п н о</b>	<b>1898</b>	<b>1024</b>	<b>874</b>
Мушко	1664	880	784
Женско	234	144	90
У делатности саобраћаја	1555	851	704
Општа администрација	470	296	174
У речном саобраћају	1085	555	530
Бродско особље	858	379	479
остали радници	227	176	51
Радници у другим			
Саобраћајним гранама	29	24	5
Ван саобраћајне делатности	314	149	165

**6-10. Приходи, предузећа саобраћаја унутрашњим пловним путевима, 2006.**

у хиљ. дин.

	Република Србија		
	укупно	централна Србија	Војводина
<b>Укупни приходи - фактурисани</b>	<b>3569052</b>	<b>1094685</b>	<b>2474367</b>
Пословни приходи	3570263	1172287	2397976
Приходи од речног саобраћаја	2700788	1091809	1608979
Приходи путничког саобраћаја	-	-	-
Од тога: превоз путника	-	-	-
Приходи теретног саобраћаја	2410486	1068342	1342144
Од тога: превоз терета	2330008	987864	1342144
Приходи од услуга пружених осталим саобраћајним гранама	290302	23467	266835
Приходи ван саобраћаја	869475	80478	788997

**6-11. Девизни приходи и расходи, предузећа саобраћаја унутрашњим пловним путевима, 2006.**

у хиљ. USD

	Република Србија		
	укупно	централна Србија	Војводина
<b>Укупни приходи</b>	<b>16223</b>	<b>14977</b>	<b>1246</b>
Од превоза робе	15999	14785	1214
Остали приходи	224	192	32
<b>Укупни расходи</b>	<b>27418</b>	<b>6202</b>	<b>21216</b>
Агенцијски трошкови иностранству	125	40	85
Остало	27293	6162	21131

## 6-12. Превоз робе између општина, 2006.

Од општине утовара До општине истовара	Превезена роба, t	Просечно растојање, km	Од општине утовара До општине истовара	Превезена роба, t	Просечно растојање, km
Београд	106800	37	Шабац	5049	-
Београд	80800	5	Пећинци	8260	28
Рума	4800	120	Рума	84423	17
Рума	6000	128	Сремска Митровица	86765	28
Сремска Митровица	15200	141	Бела Црква	211207	137
Богатић	232481	70	Београд	84655	96
Рума	78214	89	Неготин	1424	219
Сремска Митровица	154267	60	Смедерево	779	40
Велико Градиште	277777	102	Алибунар	6202	35
Београд	270080	100	Апатин	4590	322
Зрењанин	6962	176	Бечеј	21226	127
Ковин	735	2	Зрењанин	50290	175
Голубац	183861	126	Кула	13204	173
Београд	54627	124	Сомбор	16531	220
Голубац	3880	11	Стара Пазова	12306	113
Алибунар	67336	63	Ковин	139200	95
Бечеј	6202	227	Београд	139200	95
Зрењанин	49430	208	Нови Сад - град	100058	100
Кула	1552	203	Београд	12440	88
Нови Сад - град	834	216	Панчево	87618	101
Мајданпек	1401	132	Панчево	399249	63
Неготин	1401	132	Београд	149055	22
			Неготин	25397	292
Пожаревац	1781233	105	Смедерево	129714	37
Београд	934092	98	Жабалъ	962	106
Голубац	13075	40	Зрењанин	22212	106
Алибунар	107453	41	Нови Сад - град	71909	102
Апатин	4183	316	Рума	326798	23
Бачка Паланка	24649	221	Београд	20000	109
Бачки Петровац	2123	224	Шабац	98420	7
Бечеј	21980	203	Кула	776	176
Вршац	15288	14	Пећинци	10426	28
Зрењанин	18722	115	Рума	152968	17
Ковин	71029	28	Сомбор	776	211
Кула	215609	173	Сремска Митровица	41880	27
Нови Бечеј	7921	314	Стара Пазова	1552	114
Нови Сад - град	30454	178	Сремска Митровица	232195	35
Панчево	163126	75	Шабац	17611	76
Сомбор	3318	219	Рума	17592	55
Стара Пазова	148211	113	Сремска Митровица	196992	29
Смедерево	351304	72	Стара Пазова	7857	56
Београд	340902	71	Зрењанин	952	66
Смедерево	4200	5	Нови Сад - град	4041	65
Зрењанин	6202	153	Панчево	2864	40
Шабац	188997	24	Тител	948	34
Београд	4500	100	Зрењанин	948	34



## 7. ВАЗДУШНИ САОБРАЋАЈ

### ИЗВОРИ ПОДАТАКА

Подаци за ваздушни саобраћај за 2006. годину добијени су на основу месечних и годишњих извештаја предузећа ваздушног саобраћаја која врше јавни превоз путника и робе, као и извештаја предузећа привредне авијације.

Подаци за претходне године узети су из друге грађе којом располаже Републички завод за статистику Србије, а односе се на Републику Србију.

### ОБУХВАТНОСТ И УПОРЕДИВОСТ

Подаци приказани у овом поглављу подељени су у два дела. Први део односи се на предузећа која се баве превозом путника и робе, а којих је у 2006. години било 2. У извештајима ових предузећа садржани су подаци о превозу путника, робе, вишка пртљага и поште на редовним линијама у земљи и иностранству, као и подаци који се односе на летове по посебном уговору (чартер). Треба нагласити да се до 1991. године подаци односе на рад предузећа ваздушног саобраћаја из Републике Србије, а који је обављен на територији бивше СФРЈ.

Други део односи се на рад предузећа привредне авијације.

### ОБЈАШЊЕЊА ПОЈЕДИНИХ ПОЈМОВА И ОБЕЛЕЖЈА

**Број линија** је збир свих редовних линија у оба смера узетих у обзир само једном (нпр. линија Београд-Рим односно Рим-Београд схвата се као једна линија, тј. као линија Београд-Рим-Београд).

**Укупна дужина линија** представља збир дужина свих редовних линија у једном правцу.

**Број деоничних летова** односи се на комерцијалне редовне летове и на летове у ванредном саобраћају. Укупан број деоничних летова једнак је броју полетања односно слетања авиона. Редовни летови се обављају по реду летења на редовним линијама. Уколико се укаже потреба да се због већег броја путника обави још један лет у току дана, уводи се допунски лет.

Ако се на редовној линији укаже потреба да се изврши лет и неког другог дана, уводи се ванредни лет. Летови у ванредном саобраћају су посебни летови који се

обављају ван реда летења и тада корисници авио-транспорта закупују цео авион.

**Часови летења** рачунају се од момента паљења до момента гашења мотора.

**Авиокилометри** представљају пут авиона и изражавају се као збир дужина деоничних летова. Они су једнаки укупном растојању које су прешли авиони у комерцијалним летовима.

**Превезени путници** су лица која се превозе авионом уз сагласност превозиоца. За разлику од осталих саобраћајних грана, овде се не узимају у обзир лица која су платила карту а нису је користила.

**Терет** се односи на збир робе, поште и вишка пртљага. Дозвољено оптерећење авиона представља збир тежина путника и терета. Тежине путника се обрачунавају на основу следећих просечних тежина: одрасли путник = 75 kg, дете с картом Д-50 = 35 kg (деца од 2 до 12 година плаћају 50% цене карте), дете с картом Д-10 = 15 kg (деца до 2 године плаћају 10% цене карте).

У тежину путника укључује се и немерени ручни пртљаг, док се слободан пртљаг изнад дозвољене тежине посебно мери. Према међународним препорукама (IATA, ICAO), сада се користи 90 kg као просечна тежина, у коју је укључен ручни и слободан пртљаг.

**Вишак пртљага** је део укупног пртљага путника, који прелази тежину слободног пртљага.

**Роба** су сва добра која су превезена уз наплату, осим поште, пртљага и авионских залиха.

У **пошту** спадају писмоносне пошиљке, пакети и новине које од поште преузимају организације ваздушног саобраћаја. Уколико се пошиљка не шаље преко поштанске организације, не укључује се у пошту него у робу.

**Бруто носивост** је разлика између највеће дозвољене тежине авиона при полетању и тежине празног авиона.

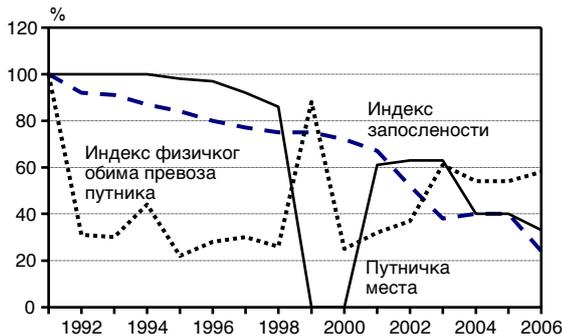
**Нето носивост** представља капацитет авиона који је предвиђен за превоз путника, пртљага, робе и поште. За разлику од бруто носивости, у нето носивост није укључена тежина понетог горива.

**Домаћи саобраћај** односи се на збир превоза на унутрашњим линијама и превоза на међународним линијама који се обавља унутар граница наше земље. Наиме, на неким међународним линијама авион врши превоз између два домаћа аеродрома. Тај превоз се третира као превоз на унутрашњим линијама.

7

У односу на претходну годину, у 2006. години број авиона је смањен за 2, док је број путничких места такође смањен. Број линија је смањен за 22,6%, а дужина мреже за 3,7%. Забележено је повећање броја деоничких летова за 12,6%, пређених авиокилометара за 5,9% и часова летења за 11,4%.

Граф. 7.1. ИНДЕКСИ ФИЗИЧКОГ ОБИМА ПРЕВОЗА ПУТНИКА, БРОЈА ПУТНИЧКИХ МЕСТА И ЗАПОСЛЕНОСТИ (1992=100)



Индекс физичког обима путничког саобраћаја, у односу на прошлу годину, већи је за 8,7%, а теретног саобраћаја мањи за 8,2%.

Број превезених путника, у односу на 2005. годину, већи је за 8,4%, а број остварених ркм за 2,8%. Просечан пут једног путника смањен је са 1085 km у 2005. години на 1030 km у овој години.

Неравномерност превоза путника по месецима у току године и даље је присутна. Током 2006. године, у три летња месеца превезено је 61,5% од укупног броја путника превезених у току године.

Граф. 7.2. КАПАЦИТЕТИ ВАЗДУШНОГ САОБРАЋАЈА



Највећи број путника отпутовалих авионима домаћих авиокомпанија и даље је из Немачке, затим из Швајцарске и Француске. Смањен је број отпутовалих путника за Француску, Холандију и Велику Британију. У односу на 2005. годину, 2006. године повећан је број путника из Аустрије, Руске Федерације, Немачке и Шведске. Погољне туристичке понуде које су у 2006. години имале Израел и Тунис допринеле су да превоз путника у ове земље односно из њих буде знатно већи него претходне године.

Код привредне авијације у 2006. години, у односу на претходну годину, уочен је пад транспортних средстава, уз смањење ефективног рада.

7-1. Развој ваздушног саобраћаја – средства и капацитети, 1997 – 2006.<sup>1)</sup>

	Авиони		Капацитети авиона				Мрежа и линије		
	укупно	од тога: турбомлазни	путничка места	брuto носивост, t	нето носивост, t	снага авиона, MW	дужина мреже, km	број линија	дужина линија, km
1997	35	32	4752	1036	511	372	38170	87	96080
1998	34	31	4441	1011	499	333	48368	104	117765
1999	...	...	...	...	...	...	...	...	...
2000	...	...	...	...	...	...	...	...	...
2001	...	...	...	...	...	...	...	...	...
2002	27	22	3140	687	368	294	43300	86	105510
2003	25	22	3227	687	368	272	39580	68	76310
2004	25	22	3246	687	368	...	43205	77	85510
2005	17	13	2060	391	229	...	38180	75	90735
2006	15	11	1694	312	192	...	39590	58	63965

<sup>1)</sup> Подаци се односе на средства предузећа "JAT" и "AVIOGENEX".

7-2. Развој ваздушног саобраћаја – рад авиона и превоз путника и робе, 1996 – 2006.<sup>1)</sup>

	Деонички летови	Авио km, хил.	Часови летења	Превезени путници, хил.	Путнички километри, мил.	Превезени терет, t	Тонски километри терета, хил.	Запослени	Утрошак горива, t
1997	16998	13498	28940	1103	1046	4884	5784	5782	80147
1998	16653	13741	27815	978	904	4466	6003	5673	75850
1999	...	...	...	355	303	1091	1574	...	27000
2000	...	...	...	1009	865	3057	7196	...	64000
2001	...	...	...	1079	911	3838	4308	...	61000
2002	17166	15388	30310	1107	1095	4261	4890	5059	63239
2003	19146	17665	34023	1189	1275	4393	5297	3930	68326
2004	21379	19062	37302	1285	1387	6057	7524	3696	73059
2005	18664	17178	33442	1122	1218	4944	5939	3087	66709
2006	21020	18190	37243	1216	1252	4678	5464	2744	68322

<sup>1)</sup> Подаци се односе на средства предузећа "JAT" и "AVIOGENEX".

## 7-3. Рад авиона, по месецима, 2006.

	Путнички саобраћај		Теретни саобраћај	
	превезени путници, хил.	путнички километри, мил.	превезен терет, t	тонски километри, хил.
<b>Укупно</b>	<b>1216</b>	<b>1252</b>	<b>4678</b>	<b>5464</b>
Јануар	71	76	294	328
Фебруар	61	60	345	393
Март	69	69	517	631
Април	88	89	399	485
Мај	99	98	419	463
Јун	114	115	358	398
Јул	172	178	411	517
Август	173	177	337	368
Септембар	123	127	461	553
Октобар	94	99	496	603
Новембар	75	79	382	465
Децембар	77	84	259	260

**7-4. Авио-саобраћај, превоз путника и терета, 2006.**

	Превоз					Саобраћај	
	укупно	на редовним линијама		по уговору – ванредни		домаћи <sup>1)</sup>	међународни
		унутрашњи	међународни	унутрашњи	међународни		
Број деоничких летова	21020	4102	15713	-	1205	4102	16918
Авио km, хиљ.	18190	1187	15456	-	1547	1187	17003
Часови летења	37243	3758	30852	-	2633	3758	33485
Превезени путници, хиљ.	1216	244	871	-	101	244	972
Путнички километри, мил.	1252	72	1039	-	141	72	1180
Динамичко искоришћење путничких места, %	58,0	57,1	58,1	-	-	...	...
Превезени терет, t	4678	528	3025	-	1125	528	4150
Вишак пртљага	77	15	62	-	-	15	62
Роба	3237	403	2834	-	1125	403	3959
Пошта	239	110	129	-	-	110	129
Тонски km терета, хиљ.	5464	151	4301	-	1012	151	5313
Вишак пртљага	78	4	74	-	-	4	74
Роба	4201	116	4085	-	1012	116	5097
Пошта	173	31	142	-	-	31	142
Динамичко искоришћење носивости, % <sup>2)</sup>	46,8	45,9	45,8	-	56,9	...	...

<sup>1)</sup> Домаћи саобраћај увек је већи од превоза на унутрашњим линијама, јер обухвата део превоза на међународним линијама који се обавља између два домаћа аеродрома.

<sup>2)</sup> Податак се односи на искоришћење носивости путника и терета сведених на тежинску јединицу.

**7-5. Неки показатељи искоришћености средстава ваздушног саобраћаја**

	Просечан број летова 1 авиона, годишње <sup>1)</sup>	Просечан број путничких места у авиону	Просечно rkm 1 путничког места, хиљ.	Просечан пут 1 путника, km	Просечно превезено путника 1 авионом, годишње, хиљ.	Просечна нето носивост 1 авиона, kg <sup>1)</sup>	Просечно тонских km 1 тоне носивости <sup>2)</sup>	Просечан пут 1 тоне терета, km	Просечно превезено тона терета 1 авионом, годишње
2005 <sup>3)</sup>	1014	121	591	1085	66	12489	25882	1200	291
2006 <sup>3)</sup>	1402	113	739	1030	81	12795	28458	1168	312

<sup>1)</sup> Податак се односи на авионе добијене као салдо инвентарског стања и авиона датих у закуп.

<sup>2)</sup> Податак се односи на нето носивост.

<sup>3)</sup> Основа за израчунавање података јесу авио-дани у експлоатацији, а не укупан број коришћених авиона као под<sup>1)</sup>.

**7-6. Међународни токови путника, робе и поште у редовном и ванредном саобраћају (домаћим авионима)**

	2005						2006					
	превезени путници		превезена роба, t		превезена пошта, t		превезени путници		превезена роба, t		превезена пошта, t	
	⇒	⇐	⇒	⇐	⇒	⇐	⇒	⇐	⇒	⇐	⇒	⇐
<b>РЕПУБЛИКА СРБИЈА - све земље</b>	<b>352141</b>	<b>358559</b>	<b>1333</b>	<b>2571</b>	<b>102</b>	<b>93</b>	<b>419482</b>	<b>426563</b>	<b>1034</b>	<b>1678</b>	<b>101</b>	<b>28</b>
<b>Република Србија – земље Европе</b>	<b>280321</b>	<b>287553</b>	<b>1092</b>	<b>2141</b>	<b>99</b>	<b>92</b>	<b>366167</b>	<b>373902</b>	<b>818</b>	<b>1302</b>	<b>100</b>	<b>27</b>
Аустрија	20316	21763	67	92	8	2	24374	25282	65	40	9	-
Белгија	7450	7613	15	77	2	4	15749	16332	39	121	2	9
Босна и Херцеговина	9955	9894	21	-	12	-	11630	11020	21	-	11	4
Бугарска	-	-	-	-	-	-	-	-	-	-	-	-
Велика Британија	33750	32272	45	58	12	-	32935	32833	60	51	10	1
Грчка	9863	10247	14	13	-	-	10347	11212	10	6	-	-
Данска	11923	12137	27	9	5	-	13401	13499	12	13	9	-
Италија	14639	14882	326	775	5	2	20166	20315	16	57	1	-
Мађарска	-	-	7	7	-	-	-	-	-	-	-	-
Македонија	14374	14413	56	105	1	-	20752	20145	43	67	-	-
Малта	-	-	-	-	-	-	-	-	-	-	-	-
Немачка	51060	55399	226	244	24	19	64141	67780	168	198	22	3
Руска Федерација	22512	24453	124	481	5	-	25039	29729	97	361	5	-

### 7-6. Међународни токови путника, робе и поште у редовном и ванредном саобраћају, домаћим авионима (наставак)

	2005						2006					
	превезени путници		превезена роба, t		превезена пошта, t		превезени путници		превезена роба, t		превезена пошта, t	
	⇒	⇐	⇒	⇐	⇒	⇐	⇒	⇐	⇒	⇐	⇒	⇐
Француска	34799	33657	94	152	11	7	33026	32611	89	115	10	4
Холандија	8961	9466	15	113	4	23	5176	4996	4	38	3	1
Чешка Република	14341	12539	20	52	5	2	14863	12935	42	58	3	-
Словенија	3869	3886	14	93	-	2	6048	6139	19	97	-	-
Швајцарска	34905	34952	66	48	10	38	44119	44245	50	58	9	5
Шведска	16518	16417	27	15	6	-	18883	18880	39	22	6	-
Шпанија	-	-	-	-	-	-	-	-	-	-	-	-
Албанија	6655	8460	44	-	2	-	5518	5949	44	-	-	-
<b>Република Србија - Блиски Исток</b>	<b>25372</b>	<b>24475</b>	<b>100</b>	<b>293</b>	<b>1</b>	<b>-</b>	<b>24583</b>	<b>23554</b>	<b>146</b>	<b>230</b>	<b>1</b>	<b>0</b>
Израел	8308	8225	25	87	1	-	8845	8296	43	78	1	-
Либан	-	-	-	-	-	-	-	-	-	-	-	-
Сирија	2057	2377	7	33	-	-	-	-	-	-	-	-
Уједињени Арапски Емирати	15007	13873	68	173	-	-	15738	15258	103	152	-	-
<b>Република Србија - Медитеран</b>	<b>28144</b>	<b>28259</b>	<b>120</b>	<b>48</b>	<b>-</b>	<b>-</b>	<b>17827</b>	<b>18104</b>	<b>49</b>	<b>75</b>	<b>0</b>	<b>0</b>
Египат	8231	8648	29	46	-	-	3610	3784	23	42	-	-
Кипар	-	-	-	-	-	-	2526	2428	2	32	-	-
Тунис	13895	14163	24	2	-	-	11691	11892	24	1	-	-
Либија	6018	5448	67	-	-	-	-	-	-	-	-	-
<b>Република Србија - Азија</b>	<b>18304</b>	<b>18272</b>	<b>21</b>	<b>39</b>	<b>-</b>	<b>1</b>	<b>10905</b>	<b>11003</b>	<b>21</b>	<b>71</b>	<b>0</b>	<b>1</b>
Турска	18304	18272	21	39	-	1	10905	11003	21	71	-	1
Азербејџан	-	-	-	-	-	-	-	-	-	-	-	-

### 7-7. Набавка и утрошак горива

	2005	2006
<b>Керозин</b>		
Набављено, t	69714	71877
У земљи	34971	40330
У иностранству	34743	31547
Утрошено – укупно	66709	68322
Од тога: у јавном превозу	60755	66408

### 7-8. Запослени, крај године

	2005	2006
<b>Укупно</b>	<b>3087</b>	<b>1970</b>
Мушко	2032	1081
Женско	1055	889
Општа администрација	1073	1022
Ваздушни саобраћај	1896	839
Пилоти и копилоти	355	297
Остало летачко особље	20	19
Особље у кабини	387	340
Остали радници у ваздушном саобраћају	1134	193
Радници у другим гранама саобраћаја	3	3
Ван делатности ваздушног саобраћаја	115	96

7

### 7-9. Приходи, 2006.

	Фактури-сани приходи	Пословни приходи	Приходи од саобраћаја							Приходи ван саобраћаја <sup>1)</sup>		
			свега	од превоза				свега	од осталих саобраћајних услуга			
				од редовног саобраћаја			од ванредног саобраћаја					
				свега	путничког	теретног	поште				путничког	теретног
<b>Укупно</b>	16984451	13753546	11679326	8981679	8687649	270041	23989	1268593	1208269	60324	1429054	2074220

<sup>1)</sup> Курсне разлике су укључене.

7-10. Девизни приходи, 2006.

у хиљ. USD

	Укупно	Од превоза								Остало		
		свега	од путника и вишка пртљага	од робе				од поште	од ванредног саобраћаја			
				свега	извоз	увоз	транзит		свега		од путника	од робе
Укупно	425299	388520	85707	2422	-	-	2422	205	300186	239862	60324	36779

7-11. Девизни расходи, 2006.

у хиљ. USD

	Укупно	Погонски материјал (гориво и мазиво)	Дневнице летачког особља	Пристанишне таксе у иностранству	Услуге на страним аеродромима	Текуће (нужне) оправке у иностранству	Провизије иностраним агенцијама	Представништва у иностранству	Остало
Укупно	118182	25684	3452	16616	18535	397	4415	16968	32115

7-12. Развој и рад привредне авијације, 1997 – 2006.

	Авиони и хеликоптери	Рад авиона			Утрошак горива, t		Запослени
		летови	часови рада авиона	извршени радови, хиљ. ha	бензин и керозин	уље и мазиво	
1997	43	11195	4454	824	583	16	135
1998	40	4644	1747	257	339	8,8	138
1999	37	4213	1023	175	180	5,1	126
2000	37	6357	1188	146	230	6,0	118
2001	51	9856	2341	400	364	15	140
2002	49	5693	1559	303	232	9	105
2003	35	2731	712	199	125	5	64
2004	33	5174	1695	424	214	8	56
2005	33	4294	1555	520	300	8	49
2006	31	3234	1016	323	169	5	56

7-13. Привредна авијација, 2006.

	Укупно		Укупно
Авиони	31	Пољопривредни радови	
Нето носивост, kg	39400	Летови авиона	3234
Утрошак горива, t	174	Часови рада авиона	1016
Бензин и керозин	169	Радови, ha	294264
Утрошак уља и мазива, t	5	Ђубрење и прихрањивање житарица	13742
Запослени – укупно	56	Сузбијање инсеката	
Радници привредне авијације	44	На ратарским културама	3259
Летачко особље	27	Сузбијање биљних болести	7415
Радници на руковању теретом	4	На ратарским културама	7415
Остали радници	10	У виноградима	-
Укупни приходи, хиљ. динара	93073	Сузбијање корова	7414
Приходи од радова пољопривредног карактера, радова на заштити шума, винограда, воћњака и запрашивања комараца	91873	Уништавање комараца	262434
Остали приходи – услуге	1200	Услуге – број летова авиона	-
		– часови рада авиона	-

## ПРАТЕЋЕ И ПОМОЋНЕ АКТИВНОСТИ У САОБРАЋАЈУ - МЕТОДОЛОШКА ОБЈАШЊЕЊА -

### ИЗВОРИ ПОДАТАКА

#### *Регистрована превозна средства*

Подаци о регистрованим друмским моторним и прикључним возилима преузети су од Министарства унутрашњих послова Републике Србије.

Подаци о регистрованој флоти у саобраћају унутрашњим пловним путевима узети су из регистра уписаних бродова у речним пристаништима.

#### *Промет пловних средстава, путника и робе*

Подаци о промету путничких превозних средстава и путника у друмском саобраћају добијени су непосредно од царинских органа с граничних друмских прелаза. Подаци који се односе на 1992. годину и на претходне године нису упоредиви с подацима за период 1993 - 2003. године. До 1993. године, на правцу према Грчкој, гранични промет обављан је преко граничних прелаза између Републике Македоније у саставу СФР Југославије и Грчке, а после 1993. на граничним прелазима између Републике Македоније и СР Југославије.

Подаци о уласку, изласку и транзиту домаћих и страних теретних возила и робе добијени су обрадом царинских докумената надзора над робом и царинења робе.

Подаци о саобраћајним незгодама на путевима преузети су од Министарства унутрашњих послова Републике Србије.

Подаци о промету путника и робе у саобраћају унутрашњим пловним путевима добијени су од капетанија пристаништа, путем индивидуалних извештаја о уласку односно изласку пловних средстава.

Подаци о промету авиона, путника, робе и поште на аеродромима добијени су од предузећа регистрованих у тој делатности.

#### *Претовар терета*

Претовар у пристаништима, станицама и осталим местима исказан је на основу месечних и годишњих статистичких извештаја предузећа претоварне делатности.

### ПРОМЕНЕ У ОДНОСУ НА ПРЕТХОДНЕ БИЛТЕНЕ

У овом билтену, у односу на претходне, извршена је значајна промена у излагању грађе. У складу с применом Класификације делатности из 2001. године, у оквиру засебног поглавља исказују се подаци о пратећим и помоћним активностима у саобраћају. У статистичким билтенима о саобраћају објављиваним до 2001. године подаци о услугама били су дати у оквиру сваке од приказаних грана саобраћаја.

### ОБУХВАТНОСТ И УПОРЕДИВОСТ

#### *Путеви*

У овом билтену објављују се и подаци статистике грађевинарства који се односе на изградњу, реконструкцију, модернизацију, велике оправке и одржавање путева, мостова, тунела и осталих објеката на путевима, а које су извршила грађевинска предузећа и друге организације друштвеног сектора.

Номенклатура грађевинских објеката и радова (едиција Методолошки материјали, бр. 340, СЗС) не предвиђа посебно издвојене радове на путевима, мостовима и тунелима који су намењени искључиво за друмски саобраћај, и у том смислу податке треба користити уз следеће напомене:

1. изградња путева у целини се односи на магистралне, регионалне и локалне путеве (шумски и остали путеви нису обухваћени);

2. реконструкција, модернизација, велике оправке и одржавање локалних путева делимично се односе и на остале путеве (шумске, путеве у фабричком или болничком кругу и сл.);

3. подаци о радовима на мостовима, тунелима, надвожњацима и подвожњацима делимично се односе и на градски саобраћај.

#### *Регистрована возила*

У овом билтену објављени су подаци о регистрованим друмским моторним и прикључним возилима која се воде у евиденцији код Министарства унутрашњих послова Републике Србије.

За разлику од података публикованих пре 1985. године, у којима су регистрована друмска моторна и прикључна возила била груписана у 7 врста возила, у 1985. години ова возила груписана су у 9 врста, што је онемогућило да подаци буду упоредиви. Наиме, 1985. године почела је да важи нова методологија Савезног министарства за унутрашње послове, по којој су поједине врсте возила дефинисане и категорисане другачије него у претходној методологији. Такође, на одређену неупоредивост података, у односу на податке објављене за раније године, утицале су измене законске регулативе за регистрацију одређених врста возила у појединим републикама бивше СФРЈ. То се посебно односило на мотоцикле, специјална возила, радна возила и тракторе.

У складу с потребом за што реалнијим исказивањем података, током 1985. године, приликом пописа друмских моторних и прикључних возила у Савезном министарству унутрашњих послова бивше СФРЈ, било је извршено детаљно и потпуно пречишћавање евиденционих фондова у циљу њиховог превођења на нову методологију, што је такође утицало на неупоредивост података.

Подаци о регистрованим друмским моторним и прикључним возилима представљају само извод из веома детаљне обраде података која је урађена у Републичком заводу за статистику Србије.

### **Саобраћајне незгоде**

У овом билтену објављују се детаљни подаци о саобраћајним незгодама на друмовима и лицима настрадалим у саобраћајним незгодама, по месецима, данима, часовима и својствима учесника у саобраћају. Нажалост, развојне серије дате су за период од 1999. године.

### **Гранични промет путничких моторних возила и путника**

Гранични промет друмских путничких возила и путника, као део укупног друмског саобраћаја, прати се посебно од стране органа Министарства унутрашњих послова и царинских служби Републике Србије на свим редовним и повременим копненим граничним прелазима. Подаци представљају резултате пребројавања возила и путника у возилима како на улазу, тако и на излазу из земље. Возила се групишу по врстама и земљи регистрације. Држављанство путника у возилима се не испитује, а возачи се броје као путници.

### **Гранични промет теретних возила и робе**

Гранични промет друмских теретних возила и робе прати се обрадом царинских докумената који се редовно месечно преузимају из датотеке Републичке управе царина. У Републичком заводу за статистику Србије врши се обрада индивидуалних података путем које се добијају подаци о промету по граничним прелазима. Возила и роба у њима групишу се по земљама увоза и извоза робе и по регистарским ознакама возила којима је та роба превозена.

### **Регистрована флота**

Регистрована флота обухвата све пловне објекте чија је носивост већа од 50 тона или чија је погонска снага већа од 37 kW, који служе за превоз робе и путника или за тегљење, без обзира на то да ли припадају предузећима саобраћаја на унутрашњим пловним путевима или предузећима неке друге делатности. У подацима о регистрованој флоти нису исказани подаци о рибарским бродовима, техничким пловним објектима (багери, дизалице, грталице, клапете), бродовима за непривредне сврхе (пилотски бродови, јахте, научноистраживачки бродови), као и подаци о бродовима за управне сврхе.

### **Претовар терета**

Претовар у пристаништима, станицама и на осталим местима обухвата организовани део претоварне делатности у складу с Класификацијом делатности, а груписање је извршено према местима у којима се налазе седишта предузећа и према саобраћајним гранама на које су првенствено усмерене.

Подаци о промету у пристаништима, који су објављени у посебним поглављима овог билтена, нису упоредиви с подацима о раду предузећа претовара у пристаништима чији је рад исказан и у овом поглављу. Наиме, нека од предузећа претовара обављају увоз, извоз и претовар робе и ван пристаништа, док, с друге стране, претовар робе у пристаништима у сопственој режији врше и друга предузећа којима претовар није основна делатност, а која су лоцирана на тој територији.

## **ОБЈАШЊЕЊА ПОЈЕДИНИХ ПОЈМОВА И ОБЕЛЕЖЈА**

**Железничка пруга** је саобраћајница намењена искључиво за кретање железничких возила.

**Пут** је саобраћајница која користи чврсту подлогу, осим шина или писта за авионе, отворена за јавни саобраћај и намењена пре свега друмским моторним возилима која се крећу на сопственим точковима.

**Аутопут** је пут посебно пројектован и саграђен за саобраћај друмских моторних возила и који:

- за оба смера кретања има посебне коловозе, одвојене један од другог уским парчетом земље које није намењено за саобраћај;
- нема укрштања на истом нивоу с другим путем, железничком или трамвајском пругом, нити стазом за кретање пешака;
- је посебно обележен као аутопут и резервисан за поједине категорије друмских моторних возила.

**Саобраћајна незгода** је свака незгода која се догоди на путу и у којој је учествовало бар једно возило у покрету, услед чега је наступила смрт, лакша или тежа повреда лица.

**Пловни пут** подразумева реку, канал или другу водену површину која је својим природним карактеристикама или услед људске интервенције постала погодна за пловидбу.

**Превозно средство под заставом државне заједнице Србије и Црне Горе** је средство регистровано у земљи и носи домаће регистарске ознаке.

**Превозно средство под страном заставом** је средство регистровано у другој земљи и носи ознаку те стране земље.

**Укрцани путник** је путник који је ушао у превозно средство да би се њиме превезао.

**Искрцани путник** је путник који напушта превозно средство након што се њиме превезао.

**Утоварена роба** је роба смештена у превозно средство и отпремљена за истовар на неком другом месту.

**Истоварена роба** је роба истоварена из превозног средства након што је доведена из неког другог места.

**Претоваром робе** се у статистици подразумева утовар робе на превозно средство, истовар робе с превозног средства и директан претовар с једног превозног средства на друго. У ширем смислу, у претовар робе

укључује се и премештање робе у складиштима због чувања, паковања и др.

**Оперативна обала** за пловне објекте јесте уређена и оспособљена обала за пристајање бродова са одговарајућим копненим саобраћајницама преко којих се може вршити промет путника или робе и на којима је обезбеђен сигуран привез пловила и укрцавање и искрцавање путника и робе. Оперативна обала се условно дели на бродске везове, под којима се подразумева део намењен за извезивање једног условног брода. Бродски вез не мора да буде опремљен лучком односно пристанишном механизацијом, али мора имати приступне путеве или коло-секе.

**Претоварене (прометне) тоне** односе се на количину робе коју предузеће претовара преузима с циљем отпреме и привременог чувања. Дакле, претоварене тоне односе се на непосредан претовар с једног превозног средства на друго, на претовар који укључује и складиштење, као и на претовар у циљу отпреме (утовар у превозно средство). У овим случајевима, иста роба статистички се исказује само једном, без обзира на број премештања која су обављена.

**Тона операције (изманипулисана тона)** јесте јединица радног учинка која представља једно премештање робе, а региструје се према начину на који је оно извршено.

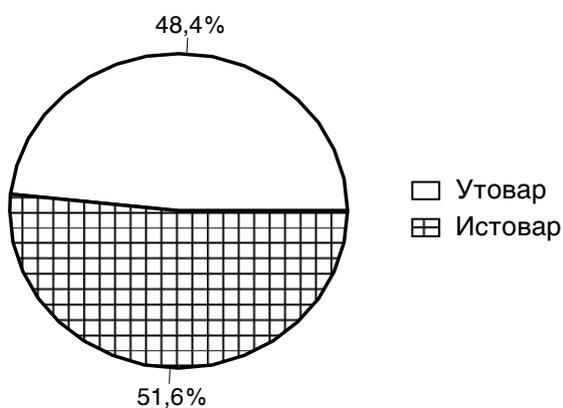
**Контејнер** је такав транспортни уређај који служи да се у њега смести роба у палетизованом, амбалажном или у расутом стању. Контејнери запремине мање од 3 m<sup>3</sup> нису обухваћени подацима исказаним у овом билтену.



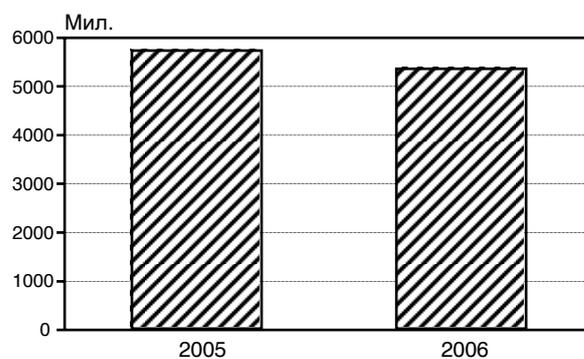
## 8. УСЛУГЕ У ЖЕЛЕЗНИЧКОМ САОБРАЋАЈУ

На територији Републике Србије у 2006. години је из 553 железничких станица отпутовало 5 389 113 путника, што је за 6,9% мање у односу на претходну годину. Када је реч о промету робе, у 2006. години утоварено је 4,1% мање робе, а истоварено је 0,6% више робе него у 2005. години.

Граф. 8.1. УКУПАН ПРОМЕТ РОБЕ У ЖЕЛЕЗНИЧКИМ СТАНИЦАМА, 2006.



Граф. 8.2. ОТПУТОВАЛИ ПУТНИЦИ



## 8-1. Промет путника и робе, по општинама и железничким станицама, 2006.

	Број станица	Отпуговали путници	Укупно	Промет робе											
				утовар						истовар					
				укупно	колске пошиљке			денчане	експресне	укупно	колске пошиљке			денчане	експресне
					свега	унутрашњи	међународни				свега	унутрашњи	међународни		
Република Србија	553	5770102	13581911	6564392	6563570	-	-	32	790	6992535	6992327	-	-	19	189
Централна Србија	240	3002234	10354829	5045401	5044691	-	-	22	688	5291211	5291048	-	-	18	145
Град Београд	31	879229	1827830	1191567	1191010	-	-	7	550	636333	636296	-	-	3	34
Београд - Вождовац	2	2285	947	902	902	-	-	-	-	45	45	-	-	-	-
Рипањ	1	1657	45	-	-	-	-	-	-	45	45	-	-	-	-
Бели Поток	1	628	902	902	902	-	-	-	-	-	-	-	-	-	-
Београд - Гроцка	2	1221	1167	902	902	-	-	-	-	265	265	-	-	-	-
Врчин	1	770	902	902	902	-	-	-	-	-	-	-	-	-	-
Умчари	1	451	265	-	-	-	-	-	-	265	265	-	-	-	-
Београд - Земун	4	27554	105941	41179	41179	-	-	-	-	64762	64762	-	-	-	-
Земун Поље	1	1413	304	-	-	-	-	-	-	304	304	-	-	-	-
Земун	1	14107	49612	11605	11605	-	-	-	-	38007	38007	-	-	-	-
Сурчин	1	-	34951	26593	26593	-	-	-	-	8358	8358	-	-	-	-
Батајница	1	12034	21074	2981	2981	-	-	-	-	18093	18093	-	-	-	-
Београд-Нови Београд	1	12850	-	-	-	-	-	-	-	-	-	-	-	-	-
Нови Београд	1	12850	-	-	-	-	-	-	-	-	-	-	-	-	-
Београд - Лазаревац	2	9164	1052062	933500	556	-	-	-	-	118562	118560	-	-	-	2
Лазаревац	1	8013	1432	556	556	-	-	-	-	876	874	-	-	-	2
Вреоци	1	1151	1050630	932944	932944	-	-	-	-	117686	117686	-	-	-	-
Београд - Младеновац	2	24213	39713	14937	14936	-	-	-	1	24776	24776	-	-	-	-
Влашко Поље	1	501	-	-	-	-	-	-	-	-	-	-	-	-	-
Младеновац	1	23712	39713	14937	14936	-	-	-	1	24776	24776	-	-	-	-
Београд - Палилула	5	9310	116639	37498	37498	-	-	-	-	79141	79141	-	-	-	-
Вуков споменик	1	5869	-	-	-	-	-	-	-	-	-	-	-	-	-
Београд - Дунав	1	-	31716	3651	3651	-	-	-	-	28065	28065	-	-	-	-
Панчевачки мост	1	3441	-	-	-	-	-	-	-	-	-	-	-	-	-
Овча	1	-	84923	33847	33847	-	-	-	-	51076	51076	-	-	-	-
Падинска Скела	1	-	-	-	-	-	-	-	-	-	-	-	-	-	-
Београд - Раковица	3	42205	27299	18265	18265	-	-	-	-	9034	9034	-	-	-	-
Ресник	1	5246	23015	14445	14445	-	-	-	-	8570	8570	-	-	-	-
Топчидер	1	7864	4284	3820	3820	-	-	-	-	464	464	-	-	-	-
Раковица	1	29095	-	-	-	-	-	-	-	-	-	-	-	-	-
Београд-Савски Венац	1	734264	192570	32155	31599	-	-	-	549	160415	160380	-	-	3	32
Београд	1	734264	192570	32155	31599	-	-	-	549	160415	160380	-	-	3	32
Београд - Сопот	4	13957	686	192	192	-	-	-	-	494	494	-	-	-	-
Раља	1	12410	665	192	192	-	-	-	-	473	473	-	-	-	-
Сопот Космајски	1	392	21	-	-	-	-	-	-	21	21	-	-	-	-
Мала Иванча	1	915	-	-	-	-	-	-	-	-	-	-	-	-	-
Мали Пожаревац	1	240	-	-	-	-	-	-	-	-	-	-	-	-	-
Београд - Стари град	1	-	122658	24860	24860	-	-	-	-	97798	97798	-	-	-	-
Београд - Доњи град	1	-	122658	24860	24860	-	-	-	-	97798	97798	-	-	-	-
Београд - Чукарица	3	-	168218	87177	87177	-	-	-	-	81041	81041	-	-	-	-
Београд - Ф. шећера	1	-	9993	2995	2995	-	-	-	-	6998	6998	-	-	-	-
Београд - ранжирна	1	-	147175	83251	83251	-	-	-	-	63924	63924	-	-	-	-
Остружница	1	-	11050	931	931	-	-	-	-	10119	10119	-	-	-	-
Београд - Барајево	1	2206	-	-	-	-	-	-	-	-	-	-	-	-	-
Баждаревац	1	2206	-	-	-	-	-	-	-	-	-	-	-	-	-

## 8-1. Промет путника и робе, по општинама и железничким станицама, 2006. (наставак)

	Број станица	Отпутовали путници	Укупно	Промет робе											
				утовар						истовар					
				свега	унутрашњи			денчане	екс-пресне	укупно	копске пошиљке			денчане	екс-пресне
					свега	унутрашњи	међународни				свега	унутрашњи	међународни		
<b>Мачвански округ</b>	<b>13</b>	<b>34898</b>	<b>381578</b>	<b>288329</b>	<b>288329</b>	-	-	-	-	<b>93249</b>	<b>93246</b>	-	-	<b>2</b>	<b>1</b>
Лозница	4	-	35296	20859	20859	-	-	-	-	14437	14434	-	-	2	1
Лешница	1	-	1525	1405	1405	-	-	-	-	120	120	-	-	-	-
Лозница	1	-	26796	12479	12479	-	-	-	-	14317	14314	-	-	2	1
Липница	1	-	-	-	-	-	-	-	-	-	-	-	-	-	-
Ковиљача	1	-	6975	6975	6975	-	-	-	-	-	-	-	-	-	-
Мали Зворник	2	-	110021	107071	107071	-	-	-	-	2950	2950	-	-	-	-
Брасина	1	-	5057	2406	2406	-	-	-	-	2651	2651	-	-	-	-
Зворник	1	-	104964	104665	104665	-	-	-	-	299	299	-	-	-	-
Шабац	7	34898	236261	160399	160399	-	-	-	-	75862	75861	-	-	-	1
Бела Река	1	697	-	-	-	-	-	-	-	-	-	-	-	-	-
Дреновачки Кик	1	1247	-	-	-	-	-	-	-	-	-	-	-	-	-
Ластра	1	384	-	-	-	-	-	-	-	-	-	-	-	-	-
Петловача	1	-	-	-	-	-	-	-	-	-	-	-	-	-	-
Прњавор, Мачвански	1	-	3416	3416	3416	-	-	-	-	-	-	-	-	-	-
Шабац	1	32570	232845	156983	156983	-	-	-	-	75862	75861	-	-	-	1
Штитар	1	-	-	-	-	-	-	-	-	-	-	-	-	-	-
<b>Колубарски округ</b>	<b>4</b>	<b>38600</b>	<b>100150</b>	<b>76687</b>	<b>76679</b>	-	-	-	<b>8</b>	<b>23463</b>	<b>23462</b>	-	-	-	<b>1</b>
Ваљево	2	33015	95561	72979	72971	-	-	-	8	22582	22581	-	-	-	1
Дивци	1	890	-	-	-	-	-	-	-	-	-	-	-	-	-
Ваљево	1	32125	95561	72979	72971	-	-	-	8	22582	22581	-	-	-	1
Лајковац	2	5585	4589	3708	3708	-	-	-	-	881	881	-	-	-	-
Словац	1	1352	384	-	-	-	-	-	-	384	384	-	-	-	-
Лајковац	1	4233	4205	3708	3708	-	-	-	-	497	497	-	-	-	-
<b>Подунавски округ</b>	<b>16</b>	<b>197205</b>	<b>4110150</b>	<b>1567930</b>	<b>1567929</b>	-	-	-	<b>1</b>	<b>2542220</b>	<b>2542216</b>	-	-	<b>3</b>	<b>1</b>
Велика Плана	6	34032	18810	11622	11621	-	-	-	1	7188	7185	-	-	3	-
Лозовик - Сараоци	1	576	-	-	-	-	-	-	-	-	-	-	-	-	-
Крњево - Трновче	1	546	-	-	-	-	-	-	-	-	-	-	-	-	-
Велика Плана	1	29628	18276	11601	11600	-	-	-	1	6675	6672	-	-	3	-
Марковац	1	1483	534	21	21	-	-	-	-	513	513	-	-	-	-
Ново Село	1	797	-	-	-	-	-	-	-	-	-	-	-	-	-
Велико Орашје	1	1002	-	-	-	-	-	-	-	-	-	-	-	-	-
Смедерево	7	112277	4081829	1548840	1548840	-	-	-	-	2532989	2532989	-	-	-	-
Осипаоница	1	97	3552	3552	3552	-	-	-	-	-	-	-	-	-	-
Радицац	1	18014	3362533	1124039	1124039	-	-	-	-	2238494	2238494	-	-	-	-
Смедерево	1	61117	687655	416451	416451	-	-	-	-	271204	271204	-	-	-	-
Мала Крсна	1	9580	28089	4798	4798	-	-	-	-	23291	23291	-	-	-	-
Колари	1	981	-	-	-	-	-	-	-	-	-	-	-	-	-
Скобаљ	1	879	-	-	-	-	-	-	-	-	-	-	-	-	-
Враново	1	21609	-	-	-	-	-	-	-	-	-	-	-	-	-
Смедеревска Паланка	3	50896	9511	7468	7468	-	-	-	-	2043	2042	-	-	-	1
Паланка	1	48639	9511	7468	7468	-	-	-	-	2043	2042	-	-	-	1
Кусадак	1	762	-	-	-	-	-	-	-	-	-	-	-	-	-
Мала Плана	1	1495	-	-	-	-	-	-	-	-	-	-	-	-	-
<b>Браничевски округ</b>	<b>10</b>	<b>126114</b>	<b>194291</b>	<b>123199</b>	<b>123196</b>	-	-	<b>1</b>	<b>2</b>	<b>71405</b>	<b>71403</b>	-	-	-	<b>2</b>
Велико Градиште	1	849	1904	1427	1427	-	-	-	-	477	477	-	-	-	-
Чешљева Бара	1	849	1904	1427	1427	-	-	-	-	477	477	-	-	-	-
Кучево	6	2445	169238	106218	106218	-	-	-	-	63020	63020	-	-	-	-
Каона	1	361	168685	105951	105951	-	-	-	-	62734	62734	-	-	-	-
Кучево	1	1529	386	100	100	-	-	-	-	286	286	-	-	-	-
Нересница	1	-	-	-	-	-	-	-	-	-	-	-	-	-	-
Бродица	1	119	167	167	167	-	-	-	-	-	-	-	-	-	-
Звижд	1	135	-	-	-	-	-	-	-	-	-	-	-	-	-
Раброво - Клење	1	301	-	-	-	-	-	-	-	-	-	-	-	-	-
Пожаревац	3	122820	23149	15554	15551	-	-	1	2	7908	7906	-	-	-	2
Стиг	1	136	2328	2328	2328	-	-	-	-	-	-	-	-	-	-
Пожаревац	1	122684	20821	13226	13223	-	-	1	2	7595	7593	-	-	-	2
Костолац	1	-	-	-	-	-	-	-	-	313	313	-	-	-	-

## 8-1. Промет путника и робе, по општинама и железничким станицама, 2006. (наставка)

	Број станица	Отпутьовали путници	Укупно	Промет робе											
				утовар						истовар					
				свега	унутрашњи			денчане	екс-пресне	укупно	колске пошिल्ке			денчане	екс-пресне
					свега	унутрашњи	међународни				свега	унутрашњи	међународни		
<b>Шумадијски округ</b>	<b>13</b>	<b>113748</b>	<b>267619</b>	<b>133921</b>	<b>133917</b>	-	-	1	3	<b>133698</b>	<b>133686</b>	-	-	3	9
Баточина	3	1227	116090	109878	109878	-	-	-	-	6212	6212	-	-	-	-
Баточина	1	384	116090	109878	109878	-	-	-	-	6212	6212	-	-	-	-
Бадњевац	1	86	-	-	-	-	-	-	-	-	-	-	-	-	-
Брзан	1	757	-	-	-	-	-	-	-	-	-	-	-	-	-
Кнић	3	245	15998	444	444	-	-	-	-	15554	15554	-	-	-	-
Кнић	1	71	-	-	-	-	-	-	-	-	-	-	-	-	-
Гружа	1	103	247	228	228	-	-	-	-	19	19	-	-	-	-
Губеревац	1	71	15751	216	216	-	-	-	-	15535	15535	-	-	-	-
Град Крагујевац	4	13211	79992	8453	8449	-	-	1	3	71539	71537	-	-	1	1
Грошница	1	1023	164	154	154	-	-	-	-	10	10	-	-	-	-
Драгобраћа	1	72	-	-	-	-	-	-	-	-	-	-	-	-	-
Дреновац	1	1060	-	-	-	-	-	-	-	-	-	-	-	-	-
Крагујевац	1	11056	79828	8299	8295	-	-	1	3	71529	71527	-	-	1	1
Лапово	3	99065	55539	15146	15146	-	-	-	-	40393	40383	-	-	2	8
Лапово Варош	1	10944	-	-	-	-	-	-	-	-	-	-	-	-	-
Лапово - ранжирна	1	927	26464	10019	10019	-	-	-	-	16445	16445	-	-	-	-
Лапово	1	87194	29075	5127	5127	-	-	-	-	23948	23938	-	-	2	8
<b>Поморавски округ</b>	<b>12</b>	<b>97657</b>	<b>1255330</b>	<b>400214</b>	<b>400212</b>	-	-	-	2	<b>855116</b>	<b>855107</b>	-	-	2	7
Деспотовац	4	-	242707	214321	214321	-	-	-	-	28386	28386	-	-	-	-
Деспотовац	1	-	160405	132567	132567	-	-	-	-	27838	27838	-	-	-	-
Двориште	1	-	-	-	-	-	-	-	-	-	-	-	-	-	-
Ресавица	1	-	82302	81754	81754	-	-	-	-	548	548	-	-	-	-
Војник	1	-	-	-	-	-	-	-	-	-	-	-	-	-	-
Параћин	2	19442	39950	17789	17789	-	-	-	-	22161	22157	-	-	1	3
Параћин	1	19442	39950	17789	17789	-	-	-	-	22161	22157	-	-	1	3
Стари Половац	1	-	-	-	-	-	-	-	-	-	-	-	-	-	-
Јагодина	3	60297	171311	123850	123848	-	-	-	2	47461	47458	-	-	-	3
Багрдан	1	6337	10	-	-	-	-	-	-	10	10	-	-	-	-
Јагодина	1	49786	171301	123850	123848	-	-	-	2	47451	47448	-	-	-	3
Милошево	1	4174	-	-	-	-	-	-	-	-	-	-	-	-	-
Свилајнац	1	1	775746	30154	30154	-	-	-	-	745592	745591	-	-	1	-
Свилајнац	1	1	775746	30154	30154	-	-	-	-	745592	745591	-	-	1	-
Ђуприја	2	17917	25616	14100	14100	-	-	-	-	11516	11515	-	-	-	1
Ђуприја	1	16911	25616	14100	14100	-	-	-	-	11516	11515	-	-	-	1
Јовац	1	1006	-	-	-	-	-	-	-	-	-	-	-	-	-
<b>Борски округ</b>	<b>15</b>	<b>124714</b>	<b>563634</b>	<b>321729</b>	<b>321726</b>	-	-	-	3	<b>241904</b>	<b>241901</b>	-	-	1	2
Бор	3	45589	265514	68987	68987	-	-	-	-	196527	196525	-	-	1	1
Бор - теретна	1	422	264019	67679	67679	-	-	-	-	196340	196339	-	-	1	-
Бор	1	43753	443	442	442	-	-	-	-	1	-	-	-	-	1
Мали Кривељ	1	1414	1052	866	866	-	-	-	-	186	186	-	-	-	-
Мајданпек	4	18580	44493	39642	39642	-	-	-	-	4851	4851	-	-	-	-
Мајданпек	1	3368	42788	37937	37937	-	-	-	-	4851	4851	-	-	-	-
Лесково	1	1762	1101	1101	1101	-	-	-	-	-	-	-	-	-	-
Влаоле	1	9833	604	604	604	-	-	-	-	-	-	-	-	-	-
Влаоле село	1	3617	-	-	-	-	-	-	-	-	-	-	-	-	-
Неготин	8	60545	253627	213100	213097	-	-	-	3	40526	40525	-	-	-	1
Рајац	1	8575	-	-	-	-	-	-	-	-	-	-	-	-	-
Рогљево	1	5985	1	-	-	-	-	-	1	-	-	-	-	-	-
Неготин	1	24507	2107	1738	1736	-	-	-	2	369	368	-	-	-	1
Прахово	1	5464	66195	27768	27768	-	-	-	-	38427	38427	-	-	-	-
Прахово – пристаниш.	1	333	185324	183594	183594	-	-	-	-	1730	1730	-	-	-	-
Црномасница	1	1489	-	-	-	-	-	-	-	-	-	-	-	-	-
Тамнић	1	5992	-	-	-	-	-	-	-	-	-	-	-	-	-
Тимок	1	8200	-	-	-	-	-	-	-	-	-	-	-	-	-

## 8-1. Промет путника и робе, по општинама и железничким станицама, 2006. (наставка)

	Број станица	Отпутьовали путници	Укупно	Промет робе											
				утовар						истовар					
				свега	унутрашњи			денчане	експресне	укупно	копске пошиљке			денчане	експресне
					свега	унутрашњи	међународни				свега	унутрашњи	међународни		
<b>Зајечарски округ</b>	<b>14</b>	<b>224991</b>	<b>80535</b>	<b>63687</b>	<b>63681</b>	-	-	<b>3</b>	<b>3</b>	<b>17888</b>	<b>17881</b>	-	-	<b>1</b>	<b>6</b>
Зајечар	10	165053	74387	63069	63066	-	-	2	1	12358	12353	-	-	-	5
Грљан	1	3933	33331	31674	31674	-	-	-	-	1657	1657	-	-	-	-
Зајечар	1	127895	30509	20438	20435	-	-	2	1	10071	10066	-	-	-	5
Трнавац	1	10374	-	-	-	-	-	-	-	-	-	-	-	-	-
Табаковац	1	395	-	-	-	-	-	-	-	-	-	-	-	-	-
Брусник	1	3353	-	-	-	-	-	-	-	-	-	-	-	-	-
Вражогрнац	1	9328	-	-	-	-	-	-	-	-	-	-	-	-	-
Вратарница	1	2142	-	-	-	-	-	-	-	-	-	-	-	-	-
Мали извор	1	1032	-	-	-	-	-	-	-	-	-	-	-	-	-
Рготина	1	6319	10151	9917	9917	-	-	-	-	234	234	-	-	-	-
Заграђе	1	282	396	-	-	-	-	-	-	396	396	-	-	-	-
Књажевац	4	59938	6148	618	615	-	-	1	2	5530	5528	-	-	1	1
Бели Поток	1	-	-	-	-	-	-	-	-	-	-	-	-	-	-
Подвис	1	5065	-	-	-	-	-	-	-	-	-	-	-	-	-
Књажевац	1	45835	5557	405	403	-	-	1	1	5152	5150	-	-	1	1
Минићево	1	9038	591	213	212	-	-	-	1	378	378	-	-	-	-
<b>Златиборски округ</b>	<b>14</b>	<b>419460</b>	<b>274491</b>	<b>106111</b>	<b>106034</b>	-	-	<b>2</b>	<b>75</b>	<b>168380</b>	<b>168359</b>	-	-	<b>3</b>	<b>18</b>
Косјерић	1	21672	164825	69947	69947	-	-	-	-	94878	94877	-	-	-	1
Косјерић	1	21672	164825	69947	69947	-	-	-	-	94878	94877	-	-	-	1
Нова Варош	1	1712	-	-	-	-	-	-	-	-	-	-	-	-	-
Бистрица на Лиму	1	1712	-	-	-	-	-	-	-	-	-	-	-	-	-
Пожега	1	50366	30921	8076	8017	-	-	2	57	22845	22844	-	-	-	1
Пожега	1	50366	30921	8076	8017	-	-	2	57	22845	22844	-	-	-	1
Прибој	2	63708	20917	19633	19631	-	-	-	2	1284	1275	-	-	3	6
Прибој	1	47395	20917	19633	19631	-	-	-	2	1284	1275	-	-	3	6
Пољица	1	16313	-	-	-	-	-	-	-	-	-	-	-	-	-
Пријеполје	3	50677	5133	4573	4572	-	-	-	1	560	556	-	-	-	4
Пријеполје	1	41780	-	-	-	-	-	-	-	-	-	-	-	-	-
Пријеполје - теретна	1	8184	5133	4573	4572	-	-	-	1	560	556	-	-	-	4
Бродарево	1	713	-	-	-	-	-	-	-	-	-	-	-	-	-
Ужице	6	231325	52695	3882	3867	-	-	-	15	48813	48807	-	-	-	6
Севојно	1	7454	-	-	-	-	-	-	-	-	-	-	-	-	-
Врбница	1	7730	-	-	-	-	-	-	-	-	-	-	-	-	-
Бранешци	1	2728	-	-	-	-	-	-	-	-	-	-	-	-	-
Златибор	1	1067	-	-	-	-	-	-	-	-	-	-	-	-	-
Ужице	1	207340	-	-	-	-	-	-	-	-	-	-	-	-	-
Ужице - теретна	1	5006	52695	3882	3867	-	-	-	15	48813	48807	-	-	-	6
<b>Моравички округ</b>	<b>5</b>	<b>33022</b>	<b>288060</b>	<b>216719</b>	<b>216712</b>	-	-	<b>1</b>	<b>6</b>	<b>71341</b>	<b>71340</b>	-	-	-	<b>1</b>
Чачак	5	33022	288060	216719	216712	-	-	1	6	71341	71340	-	-	-	1
Заблаће	1	116	-	-	-	-	-	-	-	-	-	-	-	-	-
Пријевор	1	166	-	-	-	-	-	-	-	-	-	-	-	-	-
Драгачево	1	392	256421	195819	195819	-	-	-	-	60602	60602	-	-	-	-
Овчар Бања	1	170	-	-	-	-	-	-	-	-	-	-	-	-	-
Чачак	1	32178	31639	20900	20893	-	-	1	6	10739	10738	-	-	-	1
<b>Рашки округ</b>	<b>19</b>	<b>128694</b>	<b>248784</b>	<b>216456</b>	<b>216453</b>	-	-	-	<b>3</b>	<b>32328</b>	<b>32325</b>	-	-	-	<b>3</b>
Врњачка Бања	1	-	219	-	-	-	-	-	-	219	219	-	-	-	-
Врњачка Бања	1	-	219	-	-	-	-	-	-	219	219	-	-	-	-
Краљево	13	106349	38746	23733	23733	-	-	-	-	15013	15010	-	-	-	3
Матарушка Бања	1	2834	-	-	-	-	-	-	-	-	-	-	-	-	-
Богутовац Бања	1	214	-	-	-	-	-	-	-	-	-	-	-	-	-
Милавчићи	1	20	-	-	-	-	-	-	-	-	-	-	-	-	-
Мрсаћ	1	94	-	-	-	-	-	-	-	-	-	-	-	-	-
Полумир	1	201	-	-	-	-	-	-	-	-	-	-	-	-	-
Ушће	1	1190	1433	1225	1225	-	-	-	-	208	208	-	-	-	-
Ратина	1	1	1250	598	598	-	-	-	-	652	652	-	-	-	-
Адрани	1	198	225	225	225	-	-	-	-	-	-	-	-	-	-
Самаила	1	24	-	-	-	-	-	-	-	-	-	-	-	-	-

## 8-1. Промет путника и робе, по општинама и железничким станицама, 2006. (наставак)

	Број станица	Отпуговали путници	Укупно	Промет робе											
				утовар					истовар						
				свега	унутрашњи			денчане	екс-пресне	укупно	колске пошиљке			денчане	екс-пресне
					свега	унутрашњи	међународни				свега	унутрашњи	међународни		
Витановац	1	45	506	-	-	-	-	-	-	506	506	-	-	-	-
Витковац	1	58	-	-	-	-	-	-	-	-	-	-	-	-	-
Томића Брдо	1	17	-	-	-	-	-	-	-	-	-	-	-	-	-
Краљево	1	101453	35332	21685	21685	-	-	-	-	13647	13644	-	-	-	3
Рашка	5	22345	209819	192723	192720	-	-	-	3	17096	17096	-	-	-	-
Јошаничка Бања	1	3453	116179	110707	110707	-	-	-	-	5472	5472	-	-	-	-
Пискања	1	1363	14212	14212	14212	-	-	-	-	-	-	-	-	-	-
Брвеник	1	4798	19991	18454	18454	-	-	-	-	1537	1537	-	-	-	-
Рашка	1	12398	58660	49282	49279	-	-	-	3	9378	9378	-	-	-	-
Рудница	1	333	777	68	68	-	-	-	-	709	709	-	-	-	-
<b>Расински округ</b>	<b>10</b>	<b>20927</b>	<b>93714</b>	<b>31136</b>	<b>31130</b>	-	-	-	<b>6</b>	<b>62578</b>	<b>62577</b>	-	-	-	<b>1</b>
Крушевац	4	680	69129	19732	19729	-	-	-	3	49397	49397	-	-	-	-
Ђунић	1	680	-	-	-	-	-	-	-	-	-	-	-	-	-
Дедина	1	-	1413	96	96	-	-	-	-	1317	1317	-	-	-	-
Крушевац	1	-	67716	19636	19633	-	-	-	3	48080	48080	-	-	-	-
Кошеви	1	-	-	-	-	-	-	-	-	-	-	-	-	-	-
Трстеник	3	-	2871	2447	2446	-	-	-	1	424	424	-	-	-	-
Стопања	1	-	-	-	-	-	-	-	-	-	-	-	-	-	-
Почковина	1	-	-	-	-	-	-	-	-	-	-	-	-	-	-
Трстеник	1	-	2871	2447	2446	-	-	-	1	424	424	-	-	-	-
Ћићевац	3	20247	21714	8957	8955	-	-	-	2	12757	12756	-	-	-	1
Браљина	1	1030	-	-	-	-	-	-	-	-	-	-	-	-	-
Ћићевац	1	8136	6854	2090	2090	-	-	-	-	4764	4764	-	-	-	-
Сталаћ	1	11081	14860	6867	6865	-	-	-	2	7993	7992	-	-	-	1
<b>Нишавски округ</b>	<b>29</b>	<b>442066</b>	<b>412720</b>	<b>187268</b>	<b>187246</b>	-	-	<b>3</b>	<b>19</b>	<b>225632</b>	<b>225587</b>	-	-	<b>3</b>	<b>42</b>
Алексинач	7	36626	81795	45778	45777	-	-	-	1	36197	36195	-	-	-	2
Корман	1	681	-	-	-	-	-	-	-	-	-	-	-	-	-
Адровац	1	774	5900	5357	5357	-	-	-	-	543	543	-	-	-	-
Алексинач	1	33498	73325	38065	38064	-	-	-	1	35260	35258	-	-	-	2
Грејач	1	195	2750	2356	2356	-	-	-	-	394	394	-	-	-	-
Лужане	1	226	-	-	-	-	-	-	-	-	-	-	-	-	-
Тешица	1	420	-	-	-	-	-	-	-	-	-	-	-	-	-
Трњани	1	832	-	-	-	-	-	-	-	-	-	-	-	-	-
Дољевац	5	10499	5755	244	244	-	-	-	-	5511	5511	-	-	-	-
Дољевац	1	5647	5755	244	244	-	-	-	-	5511	5511	-	-	-	-
Белотинце	1	1881	-	-	-	-	-	-	-	-	-	-	-	-	-
Чалгинац	1	1502	-	-	-	-	-	-	-	-	-	-	-	-	-
Малошиште	1	1090	-	-	-	-	-	-	-	-	-	-	-	-	-
Пуковац	1	379	-	-	-	-	-	-	-	-	-	-	-	-	-
Ниш	15	376171	320603	140251	140230	-	-	3	18	180352	180309	-	-	3	40
Ђеле Кула	1	2062	42	-	-	-	-	-	-	42	42	-	-	-	-
Нишка Бања	1	997	1672	925	925	-	-	-	-	747	747	-	-	-	-
Островица	1	67	42629	41096	41096	-	-	-	-	1533	1533	-	-	-	-
Трупале	1	342	2406	2092	2092	-	-	-	-	314	314	-	-	-	-
Црвени Крст	1	23175	232270	73989	73989	-	-	-	-	158281	158281	-	-	-	-
Ниш	1	335531	39302	21127	21106	-	-	3	18	18175	18132	-	-	3	40
Ранжирна	1	85	2282	1022	1022	-	-	-	-	1260	1260	-	-	-	-
Палилула	1	2774	-	-	-	-	-	-	-	-	-	-	-	-	-
Палилулска рампа	1	1817	-	-	-	-	-	-	-	-	-	-	-	-	-
Хаџићево	1	1392	-	-	-	-	-	-	-	-	-	-	-	-	-
Пантелеј	1	6934	-	-	-	-	-	-	-	-	-	-	-	-	-
Просек	1	291	-	-	-	-	-	-	-	-	-	-	-	-	-
Матејевац	1	331	-	-	-	-	-	-	-	-	-	-	-	-	-
Међурово	1	258	-	-	-	-	-	-	-	-	-	-	-	-	-
Сићево	1	121	-	-	-	-	-	-	-	-	-	-	-	-	-
Ражањ	1	-	-	-	-	-	-	-	-	-	-	-	-	-	-
Браљина	1	-	-	-	-	-	-	-	-	-	-	-	-	-	-
Сврљиг	1	18770	4567	995	995	-	-	-	-	3572	3572	-	-	-	-
Сврљиг	1	18770	4567	995	995	-	-	-	-	3572	3572	-	-	-	-

## 8-1. Промет путника и робе, по општинама и железничким станицама, 2006. (наставка)

	Број станица	Отпутовали путници	Укупно	Промет робе											
				утовар						истовар					
				свега	унутрашњи			денчане	екс-пресне	укупно	колске пошиљке			денчане	екс-пресне
					свега	унутрашњи	међународни				свега	унутрашњи	међународни		
<b>Топлички округ</b>	<b>5</b>	<b>19819</b>	<b>30319</b>	<b>2008</b>	<b>2008</b>	-	-	-	-	<b>8492</b>	<b>8492</b>	-	-	-	-
Житорађа	1	1130	30	-	-	-	-	-	-	30	30	-	-	-	-
Житорађа	1	1130	30	-	-	-	-	-	-	30	30	-	-	-	-
Куршумлија	2	6977	5972	533	533	-	-	-	-	5439	5439	-	-	-	-
Куршумлија	1	6863	5972	533	533	-	-	-	-	5439	5439	-	-	-	-
Косаничка Рача	1	114	-	-	-	-	-	-	-	-	-	-	-	-	-
Прокупље	2	11712	4498	1475	1475	-	-	-	-	3023	3023	-	-	-	-
Прокупље	1	11361	4498	1475	1475	-	-	-	-	3023	3023	-	-	-	-
Белољин	1	351	-	-	-	-	-	-	-	-	-	-	-	-	-
<b>Пиротски округ</b>	<b>13</b>	<b>19511</b>	<b>69709</b>	<b>19951</b>	<b>19946</b>	-	-	<b>3</b>	<b>2</b>	<b>49758</b>	<b>49756</b>	-	-	-	<b>2</b>
Бела Паланка	7	12339	3826	766	766	-	-	-	-	3060	3060	-	-	-	-
Бела Паланка	1	5648	3826	766	766	-	-	-	-	3060	3060	-	-	-	-
Клење	1	340	-	-	-	-	-	-	-	-	-	-	-	-	-
Ланиште	1	322	-	-	-	-	-	-	-	-	-	-	-	-	-
Црвена Река	1	1817	-	-	-	-	-	-	-	-	-	-	-	-	-
Чифлик	1	1066	-	-	-	-	-	-	-	-	-	-	-	-	-
Долац	1	3045	-	-	-	-	-	-	-	-	-	-	-	-	-
Ђурђево Поље	1	101	-	-	-	-	-	-	-	-	-	-	-	-	-
Димитровград	2	3707	2049	726	724	-	-	-	2	1323	1322	-	-	-	1
Димитровград	1	3705	2049	726	724	-	-	-	2	1323	1322	-	-	-	1
Димитровград – гранични прелаз	1	2	-	-	-	-	-	-	-	-	-	-	-	-	-
Пирот	4	3465	63834	18459	18456	-	-	3	-	45375	45374	-	-	-	1
Пирот	1	2534	63278	18146	18143	-	-	3	-	45132	45131	-	-	-	1
Станичење	1	565	-	-	-	-	-	-	-	-	-	-	-	-	-
Суково	1	296	556	313	313	-	-	-	-	243	243	-	-	-	-
Божурот	1	70	-	-	-	-	-	-	-	-	-	-	-	-	-
<b>Јабланички округ</b>	<b>6</b>	<b>40541</b>	<b>16794</b>	<b>7830</b>	<b>7827</b>	-	-	-	<b>3</b>	<b>8964</b>	<b>8956</b>	-	-	-	<b>8</b>
Лесковац	6	40541	16794	7830	7827	-	-	-	3	8964	8956	-	-	-	8
Брестовац	1	1404	-	-	-	-	-	-	-	-	-	-	-	-	-
Липовица	1	3029	-	-	-	-	-	-	-	-	-	-	-	-	-
Печењевице	1	695	-	-	-	-	-	-	-	-	-	-	-	-	-
Грделица	1	2278	-	-	-	-	-	-	-	-	-	-	-	-	-
Предејане	1	2622	-	-	-	-	-	-	-	-	-	-	-	-	-
Лесковац	1	30513	16794	7830	7827	-	-	-	3	8964	8956	-	-	-	8
<b>Пчињски округ</b>	<b>11</b>	<b>41038</b>	<b>139121</b>	<b>90659</b>	<b>90656</b>	-	-	<b>1</b>	<b>2</b>	<b>48462</b>	<b>48453</b>	-	-	<b>2</b>	<b>7</b>
Бујановац	2	3185	1462	935	935	-	-	-	-	527	527	-	-	-	-
Бујановац	1	2433	1462	935	935	-	-	-	-	527	527	-	-	-	-
Грамада	1	752	-	-	-	-	-	-	-	-	-	-	-	-	-
Владичин Хан	5	16375	22545	302	302	-	-	-	-	22243	22241	-	-	1	1
Владичин Хан	1	11017	8379	302	302	-	-	-	-	8077	8075	-	-	1	1
Прибој Врањски	1	-	-	-	-	-	-	-	-	-	-	-	-	-	-
Сува Морава	1	115	14166	-	-	-	-	-	-	14166	14166	-	-	-	-
Цеп	1	1188	-	-	-	-	-	-	-	-	-	-	-	-	-
Момин Камен	1	4055	-	-	-	-	-	-	-	-	-	-	-	-	-
Врање	3	18131	110265	88864	88861	-	-	1	2	21401	21396	-	-	-	5
Врањска Бања	1	6132	87256	83426	83426	-	-	-	-	3830	3830	-	-	-	-
Врање	1	7163	15653	3632	3629	-	-	1	2	12021	12016	-	-	-	5
Ристовац	1	4836	7356	1806	1806	-	-	-	-	5550	5550	-	-	-	-
Прешево	1	3347	4849	558	558	-	-	-	-	4291	4289	-	-	1	1
Прешево	1	3347	4849	558	558	-	-	-	-	4291	4289	-	-	1	1

## 8-1. Промет путника и робе, по општинама и железничким станицама, 2006. (наставак)

	Број станица	Отпутовали путници	Укупно	Промет робе											
				утовар						истовар					
				свега	унутрашњи			денчане	екс-пресне	укупно	колске пошиљке			денчане	екс-пресне
					свега	унутрашњи	међународни				свега	унутрашњи	међународни		
<b>Војводина</b>	<b>133</b>	<b>2566597</b>	<b>3227082</b>	<b>1518991</b>	<b>1518879</b>	-	-	<b>10</b>	<b>102</b>	<b>1701324</b>	<b>1701279</b>	-	-	<b>1</b>	<b>44</b>
<b>Севернобачки округ</b>	<b>14</b>	<b>582766</b>	<b>358428</b>	<b>130590</b>	<b>130551</b>	-	-	<b>5</b>	<b>34</b>	<b>227838</b>	<b>227831</b>	-	-	-	<b>7</b>
Бачка Топола	1	82963	25197	8320	8320	-	-	-	-	16877	16877	-	-	-	-
Бачка Топола	1	82963	25197	8320	8320	-	-	-	-	16877	16877	-	-	-	-
Мали Иђош	1	2733	875	-	-	-	-	-	-	875	875	-	-	-	-
Ловћенац	1	2733	875	-	-	-	-	-	-	875	875	-	-	-	-
Суботица	12	497070	332356	122270	122231	-	-	<b>5</b>	<b>34</b>	210086	210079	-	-	-	<b>7</b>
Жедник	1	81311	21320	20273	20273	-	-	-	-	1047	1047	-	-	-	-
Наумовићево	1	11	44477	7647	7647	-	-	-	-	36830	36830	-	-	-	-
Суботица фабрика	1	-	23757	23264	23264	-	-	-	-	493	493	-	-	-	-
Суботица	1	384424	240004	71041	71002	-	-	<b>5</b>	<b>34</b>	168963	168956	-	-	-	<b>7</b>
Бачки Виногради	1	782	-	-	-	-	-	-	-	-	-	-	-	-	-
Палић	1	7190	655	45	45	-	-	-	-	610	610	-	-	-	-
Бајмок	1	15986	864	-	-	-	-	-	-	864	864	-	-	-	-
Таванкут	1	6857	698	-	-	-	-	-	-	698	698	-	-	-	-
Шебешић	1	24	581	-	-	-	-	-	-	581	581	-	-	-	-
Габрић	1	79	-	-	-	-	-	-	-	-	-	-	-	-	-
Биково	1	246	-	-	-	-	-	-	-	-	-	-	-	-	-
Љутово	1	160	-	-	-	-	-	-	-	-	-	-	-	-	-
<b>Средње-банатски округ</b>	<b>18</b>	<b>85979</b>	<b>241492</b>	<b>109835</b>	<b>109835</b>	-	-	-	-	<b>131657</b>	<b>131654</b>	-	-	-	<b>3</b>
Зрењанин	10	65955	240219	109447	109447	-	-	-	-	130772	130769	-	-	-	<b>3</b>
Фаркажин	1	135	-	-	-	-	-	-	-	-	-	-	-	-	-
Перлез	1	184	-	-	-	-	-	-	-	-	-	-	-	-	-
Томашевац	1	2027	9503	2736	2736	-	-	-	-	6767	6767	-	-	-	-
Лукићево	1	7113	2122	2118	2118	-	-	-	-	4	4	-	-	-	-
Орловат	1	-	184	92	92	-	-	-	-	92	92	-	-	-	-
Сутјеска	1	-	-	-	-	-	-	-	-	-	-	-	-	-	-
Зрењанин фабрика	1	6557	54184	28643	28643	-	-	-	-	25541	25541	-	-	-	-
Елемир	1	1366	154106	71633	71633	-	-	-	-	82473	82473	-	-	-	-
Меленци	1	1463	387	195	195	-	-	-	-	192	192	-	-	-	-
Зрењанин	1	47110	19733	4030	4030	-	-	-	-	15703	15700	-	-	-	<b>3</b>
Нови Бечеј	5	20024	1273	388	388	-	-	-	-	885	885	-	-	-	-
Кумане	1	-	-	-	-	-	-	-	-	-	-	-	-	-	-
Нови Бечеј	1	15040	654	388	388	-	-	-	-	266	266	-	-	-	-
Бочар	1	579	-	-	-	-	-	-	-	-	-	-	-	-	-
Банатско Милошево Поље	1	1263	-	-	-	-	-	-	-	-	-	-	-	-	-
Банатско Милошево	1	3142	619	-	-	-	-	-	-	619	619	-	-	-	-
Сечањ	3	-	-	-	-	-	-	-	-	-	-	-	-	-	-
Сечањ	1	-	-	-	-	-	-	-	-	-	-	-	-	-	-
Бока	1	-	-	-	-	-	-	-	-	-	-	-	-	-	-
Конак	1	-	-	-	-	-	-	-	-	-	-	-	-	-	-
<b>Северно-банатски округ</b>	<b>11</b>	<b>82233</b>	<b>318267</b>	<b>182318</b>	<b>182315</b>	-	-	<b>3</b>	-	<b>136904</b>	<b>136902</b>	-	-	-	<b>2</b>
Кањижа	3	30256	395	205	205	-	-	-	-	308	308	-	-	-	-
Кањижа	1	2720	47	47	47	-	-	-	-	-	-	-	-	-	-
Хоргош	1	22875	276	158	158	-	-	-	-	118	118	-	-	-	-
Ором	1	4661	190	-	-	-	-	-	-	190	190	-	-	-	-
Кикинда	3	16590	318267	181871	181868	-	-	<b>3</b>	-	136396	136394	-	-	-	<b>2</b>
Банатско Велико Село	1	-	1720	1347	1347	-	-	-	-	373	373	-	-	-	-
Кикинда	1	16590	316547	180524	180521	-	-	<b>3</b>	-	136023	136021	-	-	-	<b>2</b>
Мокрин	1	-	-	-	-	-	-	-	-	-	-	-	-	-	-
Сента	2	24871	-	-	-	-	-	-	-	-	-	-	-	-	-

## 8-1. Промет путника и робе, по општинама и железничким станицама, 2006. (наставак)

	Број станица	Отпутовали путници	Укупно	Промет робе											
				утовар					истовар						
				свега	унутрашњи			денчане	екс-пресне	укупно	колске пошиљке			денчане	екс-пресне
					свега	унутрашњи	међународни				свега	унутрашњи	међународни		
Сента	1	24871	-	-	-	-	-	-	-	-	-	-	-	-	-
Богараш	1	-	-	-	-	-	-	-	-	-	-	-	-	-	-
Чока	3	10516	-	242	242	-	-	-	-	200	200	-	-	-	-
Падеј	1	4004	-	-	-	-	-	-	-	-	-	-	-	-	-
Остојићево	1	1631	-	-	-	-	-	-	-	-	-	-	-	-	-
Чока	1	4881	-	242	242	-	-	-	-	200	200	-	-	-	-
<b>Јужно-банатски округ</b>	<b>20</b>	<b>44453</b>	<b>1121004</b>	<b>548628</b>	<b>548628</b>	-	-	-	-	<b>572376</b>	<b>572372</b>	-	-	-	<b>4</b>
Алибунар	3	1896	1752	1636	1636	-	-	-	-	116	116	-	-	-	-
Владимиравац	1	693	1752	1636	1636	-	-	-	-	116	116	-	-	-	-
Алибунар	1	390	-	-	-	-	-	-	-	-	-	-	-	-	-
Банатски Карловац	1	813	-	-	-	-	-	-	-	-	-	-	-	-	-
Бела Црква	3	-	358	120	120	-	-	-	-	238	238	-	-	-	-
Јасеново	1	-	-	-	-	-	-	-	-	-	-	-	-	-	-
Бела Црква	1	-	358	120	120	-	-	-	-	238	238	-	-	-	-
Б.Црква шљункара	1	-	-	-	-	-	-	-	-	-	-	-	-	-	-
Вршац	2	3018	94794	7850	7850	-	-	-	-	86944	86943	-	-	-	-
Уљма	1	317	3986	1337	1337	-	-	-	-	2649	2649	-	-	-	-
Вршац	1	2701	90808	6513	6513	-	-	-	-	84295	84294	-	-	-	1
Ковачица	4	19999	11765	10282	10282	-	-	-	-	1483	1483	-	-	-	-
Црепаја	1	2285	-	-	-	-	-	-	-	-	-	-	-	-	-
Дебељача	1	6590	407	234	234	-	-	-	-	173	173	-	-	-	-
Ковачица	1	5748	11358	10048	10048	-	-	-	-	1310	1310	-	-	-	-
Уздин	1	5376	-	-	-	-	-	-	-	-	-	-	-	-	-
Панчево	6	19540	1012335	528740	528740	-	-	-	-	483595	483592	-	-	-	3
Јабуча	1	661	-	-	-	-	-	-	-	-	-	-	-	-	-
Качарево	1	3465	-	-	-	-	-	-	-	-	-	-	-	-	-
Банатско Ново Село	1	336	-	-	-	-	-	-	-	-	-	-	-	-	-
Панчево Варош	1	1600	999001	522598	522598	-	-	-	-	476403	476401	-	-	-	2
Панчево Главна	1	13460	13334	6142	6142	-	-	-	-	7192	7191	-	-	-	1
Панчево Војловица	1	18	-	-	-	-	-	-	-	-	-	-	-	-	-
Пландиште	2	-	-	-	-	-	-	-	-	-	-	-	-	-	-
Велика Грета	1	-	-	-	-	-	-	-	-	-	-	-	-	-	-
Банатско Пландиште	1	-	-	-	-	-	-	-	-	-	-	-	-	-	-
<b>Западно-бачки округ</b>	<b>21</b>	<b>346680</b>	<b>227180</b>	<b>99571</b>	<b>99565</b>	-	-	-	<b>6</b>	<b>127609</b>	<b>127607</b>	-	-	-	<b>2</b>
Апатин	5	56495	3222	1243	1243	-	-	-	-	1979	1979	-	-	-	-
Сонта	1	29594	59	-	-	-	-	-	-	59	59	-	-	-	-
Апатин фабрика	1	-	595	595	595	-	-	-	-	-	-	-	-	-	-
Купусина	1	-	-	-	-	-	-	-	-	-	-	-	-	-	-
Апатин	1	-	1409	648	648	-	-	-	-	761	761	-	-	-	-
Пригревица	1	26901	1159	-	-	-	-	-	-	1159	1159	-	-	-	-
Кула	3	49572	83812	59765	59765	-	-	-	-	24047	24047	-	-	-	-
Кула	1	22756	8612	4409	4409	-	-	-	-	4203	4203	-	-	-	-
Црвенка	1	16411	75142	55356	55356	-	-	-	-	19786	19786	-	-	-	-
Сивац	1	10405	58	-	-	-	-	-	-	58	58	-	-	-	-
Оџаци	6	53457	66702	27302	27302	-	-	-	-	39400	39400	-	-	-	-
Богојево	1	3274	1265	276	276	-	-	-	-	989	989	-	-	-	-
Богојево Село	1	5727	-	-	-	-	-	-	-	-	-	-	-	-	-
Ратково	1	4015	367	-	-	-	-	-	-	367	367	-	-	-	-
Оџаци	1	8432	63832	27026	27026	-	-	-	-	36806	36806	-	-	-	-
Оџаци Калварија	1	13987	1238	-	-	-	-	-	-	1238	1238	-	-	-	-
Каравуково	1	18022	-	-	-	-	-	-	-	-	-	-	-	-	-

## 8-1. Промет путника и робе, по општинама и железничким станицама, 2006. (наставак)

	Број станица	Отпутовали путници	Укупно	Промет робе											
				утовар					истовар						
				свега	унутрашњи			денчане	експресне	укупно	колске пошिल्ке			денчане	експресне
					свега	унутрашњи	међународни				свега	унутрашњи	међународни		
Сомбор	7	187156	73444	11261	11255	-	-	-	6	62183	62181	-	-	-	2
Књајићево	1	17006	62	-	-	-	-	-	-	62	62	-	-	-	-
Чонопља	1	4877	50	-	-	-	-	-	-	50	50	-	-	-	-
Светозар Милетић	1	6562	-	-	-	-	-	-	-	-	-	-	-	-	-
Алекса Шантић	1	7869	448	-	-	-	-	-	-	448	448	-	-	-	-
Буковички Салаш	1	1594	1816	82	82	-	-	-	-	1734	1734	-	-	-	-
Сомбор	1	146395	71068	11179	11173	-	-	-	6	59889	59887	-	-	-	2
Александрово пред.	1	2853	-	-	-	-	-	-	-	-	-	-	-	-	-
<b>Јужно-бачки округ</b>	<b>29</b>	<b>852799</b>	<b>676459</b>	<b>334864</b>	<b>334806</b>	-	-	<b>2</b>	<b>56</b>	<b>341595</b>	<b>341576</b>	-	-	<b>1</b>	<b>18</b>
Бач	1	-	20634	13611	13611	-	-	-	-	7023	7023	-	-	-	-
Бач	1	-	20634	13611	13611	-	-	-	-	7023	7023	-	-	-	-
Бачка Паланка	2	4383	35014	22138	22138	-	-	-	-	12876	12876	-	-	-	-
Гајдобра	1	4383	466	-	-	-	-	-	-	466	466	-	-	-	-
Бачка Паланка	1	-	34548	22138	22138	-	-	-	-	12410	12410	-	-	-	-
Бачки Петровац	2	470	1826	503	503	-	-	-	-	1323	1323	-	-	-	-
Петровац-Гложањ	1	108	1808	503	503	-	-	-	-	1305	1305	-	-	-	-
Бачки Маглић	1	362	18	-	-	-	-	-	-	18	18	-	-	-	-
Беочин	1	-	37174	6527	6527	-	-	-	-	30647	30647	-	-	-	-
Беочин	1	-	37174	6527	6527	-	-	-	-	30647	30647	-	-	-	-
Бечеј	2	-	839	97	97	-	-	-	-	742	742	-	-	-	-
Бачко Градиште	1	-	-	-	-	-	-	-	-	-	-	-	-	-	-
Бечеј	1	-	839	97	97	-	-	-	-	742	742	-	-	-	-
Жабал	3	-	55066	44478	44478	-	-	-	-	10588	10588	-	-	-	-
Госпођинци	1	-	-	-	-	-	-	-	-	-	-	-	-	-	-
Жабал	1	-	53204	42685	42685	-	-	-	-	10519	10519	-	-	-	-
Чуруг	1	-	1862	1793	1793	-	-	-	-	69	69	-	-	-	-
Град Нови Сад	10	585819	417260	192765	192715	-	-	1	49	224495	224480	-	-	-	15
Петроварадин	1	17445	28644	2102	2102	-	-	-	-	26542	26541	-	-	-	1
Нови Сад	1	554257	12867	6461	6412	-	-	-	49	6406	6392	-	-	-	14
Нови Сад Ранжирна	1	-	315713	145199	145198	-	-	1	-	170514	170514	-	-	-	-
Лединци	1	-	-	-	-	-	-	-	-	-	-	-	-	-	-
Каћ	1	58	58	17	17	-	-	-	-	41	41	-	-	-	-
Подбара	1	-	55415	37077	37077	-	-	-	-	18338	18338	-	-	-	-
Римски Шанчеви	1	43	2663	1882	1882	-	-	-	-	781	781	-	-	-	-
Кисач	1	6726	1856	27	27	-	-	-	-	1829	1829	-	-	-	-
Футог	1	4263	44	-	-	-	-	-	-	44	44	-	-	-	-
Степанићево	1	3027	-	-	-	-	-	-	-	-	-	-	-	-	-
Сремски Карловци	2	12793	450	97	97	-	-	-	-	353	353	-	-	-	-
Сремски Карловци	1	11485	450	97	97	-	-	-	-	353	353	-	-	-	-
Карловачки															
Виногради	1	1308	-	-	-	-	-	-	-	-	-	-	-	-	-
Темерин	1	-	805	509	509	-	-	-	-	296	296	-	-	-	-
Темерин	1	-	805	509	509	-	-	-	-	296	296	-	-	-	-
Тител	3	143	2018	1995	1995	-	-	-	-	23	23	-	-	-	-
Тител	1	101	1786	1763	1763	-	-	-	-	23	23	-	-	-	-
Шајкаш	1	16	232	232	232	-	-	-	-	-	-	-	-	-	-
Будисава	1	26	-	-	-	-	-	-	-	-	-	-	-	-	-
Врбас	2	249191	105373	52144	52136	-	-	1	7	53229	53225	-	-	1	3
Змајево	1	17370	360	-	-	-	-	-	-	360	360	-	-	-	-
Врбас	1	231821	105013	52144	52136	-	-	1	7	52869	52865	-	-	1	3

## 8-1. Промет путника и робе, по општинама и железничким станицама, 2006. (наставак)

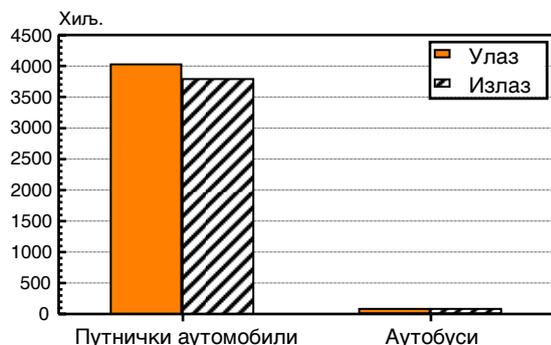
	Број станица	Отпутовали путници	Укупно	Промет робе											
				утовар						истовар					
				свега	унутрашњи			денчане	експресне	укупно	колске пошिल्ке			денчане	експресне
					свега	унутрашњи	међународни				свега	унутрашњи	међународни		
<b>Сремски округ</b>	<b>20</b>	<b>571687</b>	<b>239252</b>	<b>113185</b>	<b>113179</b>	-	-	-	<b>6</b>	<b>163345</b>	<b>163337</b>	-	-	-	<b>8</b>
Инђија	3	234061	4830	8161	8160	-	-	-	1	30947	30947	-	-	-	-
Бешка	1	93578	4830	390	390	-	-	-	-	4440	4440	-	-	-	-
Чортановци	1	51558	-	-	-	-	-	-	-	-	-	-	-	-	-
Инђија	1	88925	34278	7771	7770	-	-	-	1	26507	26507	-	-	-	-
Рума	7	128915	67230	15682	15682	-	-	-	-	51448	51442	-	-	-	6
Путинци	1	4428	79	79	79	-	-	-	-	-	-	-	-	-	-
Рума	1	112300	66717	15269	15269	-	-	-	-	51448	51442	-	-	-	6
Кленак	1	3164	-	-	-	-	-	-	-	-	-	-	-	-	-
Буђановци	1	2447	-	-	-	-	-	-	-	-	-	-	-	-	-
Никинци	1	4593	174	174	174	-	-	-	-	-	-	-	-	-	-
Платичево	1	976	260	260	260	-	-	-	-	-	-	-	-	-	-
Вогањ	1	1007	-	-	-	-	-	-	-	-	-	-	-	-	-
Сремска Митровица	3	89806	73	18807	18807	-	-	-	-	18644	18644	-	-	-	-
Сремска Митровица	1	87310	37378	18807	18807	-	-	-	-	18571	18571	-	-	-	-
Сремска Рача Нова	1	-	-	-	-	-	-	-	-	-	-	-	-	-	-
Мартинци	1	2496	73	-	-	-	-	-	-	73	73	-	-	-	-
Стара Пазова	3	40097	59195	38445	38444	-	-	-	1	20750	20749	-	-	-	2
Нова Пазова	1	17610	3021	111	111	-	-	-	-	2910	2909	-	-	-	1
Стара Пазова	1	21950	56174	38334	38333	-	-	-	1	17840	17839	-	-	-	1
Голубинци	1	537	-	-	-	-	-	-	-	-	-	-	-	-	-
Шид	4	78808	73646	32090	32086	-	-	-	4	41556	41556	-	-	-	-
Кукујевци-Ердевик	1	3848	-	-	-	-	-	-	-	-	-	-	-	-	-
Шид	1	74960	73115	32090	32086	-	-	-	4	41025	41025	-	-	-	-
Моровић	1	-	531	-	-	-	-	-	-	531	531	-	-	-	-
Вишњићево	1	-	-	-	-	-	-	-	-	-	-	-	-	-	-
Остала стајалишта	180	201271	-	-	-	-	-	-	-	-	-	-	-	-	-



## 9. УСЛУГЕ У ДРУМСКОМ САОБРАЋАЈУ

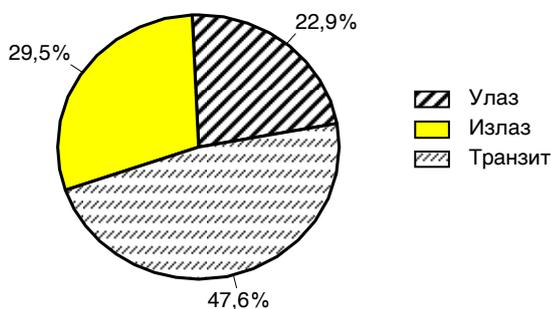
На територији Републике Србије, у 2006. години регистровано је 1.943.921 друмско превозно средство, што је за 2,4% више него 2005. године. Преко 3/4 друмских превозних средстава су путнички аутомобили, којих у односу на 2005. годину има више за 2,1%. Највећи раст, од 21,3%, забележен је код врсте "мотоцикли".

Граф. 9.1. ГРАНИЧНИ ПРОМЕТ ПУТНИЧКИХ МОТОРНИХ ВОЗИЛА 2006.



Током 2005. године, преко друмских граничних прелаза ушло је 4092 хиљ. путничких возила, од чега је 65,6% возила са страном регистарском ознаком. У истој години у земљу је ушло 135 хиљ. аутобуса.

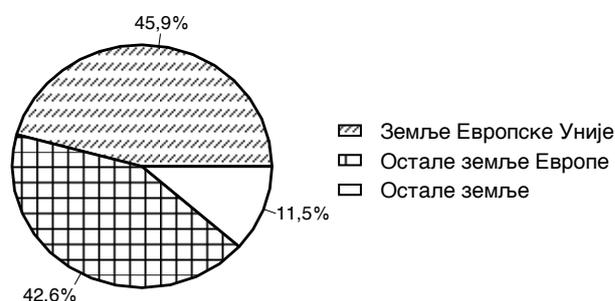
Граф. 9.2. ГРАНИЧНИ ПРОМЕТ ТЕРЕТНИХ ПРЕВОЗНИХ СРЕДСТАВА, 2006.



Више од трећине путничких аутомобила ушло је преко граничних прелаза с Босном и Херцеговином. Значајнији по учешћу у укупном обиму промета су и гранични прелази с Хрватском (27,4%) и Мађарском

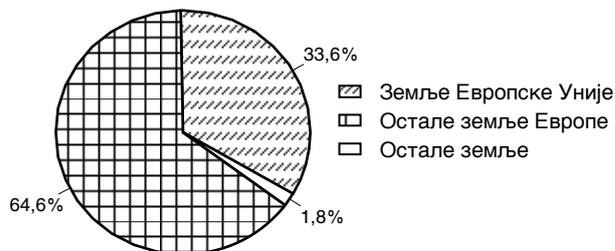
(24,1%). Међу најбројнијим возилима са страном регистрацијом јесу она са регистарском ознаком Босне и Херцеговине. С том регистрацијом у земљу је ушло 663 хиљ. путничких возила или 15,7%.

Граф. 9.3. УЛАЗ ТЕРЕТНИХ АУТОМОБИЛА, ПО ГРУПАМА ЗЕМАЉА УТОВАРА И ИСТОВАРА РОБЕ, 2006. Структура



У 2006. години број саобраћајних незгода већи је за 8,4% у односу на 2005. годину. Број саобраћајних незгода с погинулим лицима такође је већи него претходне године, и то за 5,4%, односно било је 808 саобраћајних незгода с погинулим лицима. У 2006. години на нашим путевима погинуло је 900 лица, односно за 6,6 процената више него у 2005. години. Број лица која су погинула у насељу (650) неупоредиво је већи од броја лица која су погинула ван насеља (250). Највећи број саобраћајних незгода с погинулим или повређеним лицима догодио се између 18 и 20 часова.

Граф. 9.4. ИЗЛАЗ ТЕРЕТНИХ АУТОМОБИЛА, ПО ГРУПАМА ЗЕМАЉА УТОВАРА И ИСТОВАРА РОБЕ, 2006. Структура



## 9-1. Развој друмског саобраћаја, 1997 – 2006.

	Регистрована друмска моторна и прикључна возила <sup>1)2)3)</sup>								
	мотоцикли	путнички аутомобили	специјална путничка возила	аутобуси	теретна возила	специјална теретна возила	радна возила	вучна возила	прикључна возила
1997	39904	1583817	19504	12022	108064	23883	2610	313871	160009
1998	40743	1749115	20955	12659	120349	25411	2643	315584	161161
1999	35547	1572601	20582	11181	78301	23853	2430	325509	162577
2000	13262	1273746	13592	8949	91918	19086	1320	115305	91062
2001	13097	1382396	16723	9287	99019	22143	1705	117687	93300
2002	12339	1343658	15548	8911	96890	22554	1352	119031	94249
2003	13287	1388109	16107	9144	101433	24713	1483	121377	96509
2004	14824	1455059	16525	9211	110075	28179	1635	125873	99664
2005	16042	1481497	15920	9696	116440	28222	1813	126816	101465
2006	20380	1511837	15109	9312	126045	27498	1864	128017	103859

<sup>1)</sup> У 1985. години извршен је попис друмских моторних и прикључних возила од стране републичких и покрајинских секретаријата за унутрашње послове, што је условило значајно смањење броја возила по појединим врстама због елиминисања возила којима је истекла регистрација, односно возила којима у року од месец дана од истека последње регистрације није продужена важност регистрационе исправе. Такође, новом методологијом, према којој је извршен попис возила, измењене су врсте возила у односу на раније године, у складу с решењима датим у закону о основама безбедности саобраћаја на путевима.

<sup>2)</sup> Разлика између података за 1999. и 2000. годину настала је због немогућности МУП-а Србије да из фонда регистрованих возила за 1999. годину издвоји возила којима је истекла регистрација, а која нису описана.

<sup>3)</sup> МУП Војводине, за разлику од МУП-а Србије, није у могућности да издвоји пољопривредне тракторе од осталих вучних возила, нити прикључна возила за тракторе од прикључних возила за друмске тракторе, што је резултирало великом разликом која се појавила 2000. године код вучних и прикључних возила.

9-2. Гранични промет моторних возила, путника и робе – улаз, 1997 – 2006. <sup>1)</sup>

	Путничка превозна средства						Путници	Теретни аутомобили					
	путнички аутомобили		аутобуси		мотоцикли			улаз			транзит – улаз		
	укупно	регистрација СЦГ	укупно	регистрација СЦГ	укупно	регистрација СЦГ		укупно	регистрација СЦГ	роба, t	укупно	регистрација СЦГ	роба, t
1997	2017128	841889	105949	38207	3368	197	8775795	217662	100840	3718009	99125	4005	1554972
1998	2504473	784459	113234	54836	5839	2482	12837476	157667	59198	2615540	136247	4893	2037848
1999	1907116	674045	69024	33762	2098	831	8122057	121292	59754	2136400	74032	3153	1174945
2000	1978161	960012	70346	29714	1581	829	6443937	175092	93942	3218362	87210	3064	1415853
2001	3036439	1254791	131613	59809	1943	1096	11980288	181490	97139	3092929	111393	6357	1679609
2002	2899215	1043858	142088	61414	858	345	12646078	227801	113495	6693576	247411	5773	3566489
2003	2769182	800385	138933	52818	385	173	12611675	...	...	...	...	...	...
2004	3569300	1138333	147007	58740	3425	1410	13944295	237191	132964	3797957	384265	15467	5534829
2005	3996892	1331052	145133	60644	2735	1119	15402751	229017	123636	3609843	469243	23452	6886293
2006	4092271	1405683	134561	55288	2503	1223	15946189	276108	130473	4410250	573903	20534	8431079

<sup>1)</sup> Без малограничног промета возила и путника.

9-3. Гранични промет моторних возила, путника и робе – излаз, 1997 – 2006. <sup>1)</sup>

	Путничка превозна средства						Путници	Теретни аутомобили					
	путнички аутомобили		аутобуси		мотоцикли			излаз			транзит – излаз		
	укупно	регистрација СЦГ	укупно	регистрација СЦГ	укупно	регистрација СЦГ		укупно	регистрација СЦГ	роба, t	укупно	регистрација СЦГ	роба, t
1997	1808788	996480	108795	41377	3206	226	7069926	183872	67207	2681809	99125	4005	1554972
1998	2208769	743864	111541	53917	5820	2476	11629921	202021	83090	2726763	136247	4893	2037848
1999	1826085	654439	68581	34160	2022	769	7892368	110372	52306	1666644	74032	3153	1174945
2000	1497804	585857	68648	29948	1570	800	6086922	142106	78970	2288127	87210	3064	1415853
2001	2883840	1223482	127165	59460	2532	1592	11216188	149345	82640	2206605	111393	6357	1679609
2002	2705177	1025090	139635	61866	705	317	11806177	196614	111843	3222827	247411	5773	3566489
2003	2597407	800859	139284	53788	354	171	12040644	...	...	...	...	...	...
2004	3530216	1203213	149660	60003	3717	1407	13190178	248737	154082	3382692	384265	15467	5534829
2005	3751768	1268152	145869	61170	3001	1198	14663012	249253	140860	3534562	469243	23452	6886293
2006	3857291	1406328	134716	56029	2593	1243	15059380	355784	186563	4593249	573903	20534	8431079

<sup>1)</sup> Без малограничног промета возила и путника.

9-4. Радови на путевима, 2006.<sup>1)</sup>

	Јединица мере	Завршени радови од почетка градње (m – вредност радова)	Завршени и незавршени радови у току године (m – вредност радова)
<b>Укупна вредност радова</b>	<b>хиљ. дин.</b>	<b>47858690</b>	<b>53534784</b>
<b>Путеви – вредност радова</b>	<b>хиљ. дин.</b>	<b>44346106</b>	<b>51433272</b>
<b>Изградња путева</b>	<b>m</b>	<b>975562</b>	<b>1216634</b>
	<b>хиљ. дин.</b>	<b>8671560</b>	<b>11661547</b>
Побољшање постојећих грађевина	хиљ. дин.	6630217	7358230
Велике исправке	хиљ. дин.	8944341	10554762
Редовно одржавање и поправке	хиљ. дин.	20099988	21858733
<b>Мостови и вијадукти</b>	<b>хиљ. дин.</b>	<b>1116839</b>	<b>1465991</b>
Изградња	хиљ. дин.	223949	361540
Побољшање постојећих грађевина	хиљ. дин.	293095	573335
Велике исправке	хиљ. дин.	346734	309176
Редовно одржавање и поправке	хиљ. дин.	253061	221940
<b>Тунели и подземни пролази</b>	<b>хиљ. дин.</b>	<b>2395745</b>	<b>635521</b>
Изградња	хиљ. дин.	2374019	620106
Побољшање постојећих грађевина	хиљ. дин.	12000	4000
Велике исправке	хиљ. дин.	-	1689
Редовно одржавање и поправке	хиљ. дин.	9726	9726

<sup>1)</sup> Извор података: статистика грађевинарства. Види напомене у уводном делу.

## 9-5. Завршени радови на путевима, од почетка градње до краја 2006.

метара – вредност радова

	Јединица мере	Република Србија <sup>1)</sup>				Јединица мере	Република Србија <sup>1)</sup>		
		укупно	централна Србија	Војводина			укупно	централна Србија	Војводина
<b>Завршени радови од почетка градње</b>	хиљ. дин.	<b>47858690</b>	<b>37928057</b>	<b>9819788</b>	<b>Велике исправке путева</b>	хиљ. дин.	<b>8944341</b>	<b>8021952</b>	<b>922389</b>
Путеви – вредност радова	хиљ. дин.	44346106	34554215	9681046	Аутопутеви	хиљ. дин.	317268	-	317268
<b>Изградња нових путева</b>	<b>m</b>	<b>975562</b>	<b>635273</b>	<b>310024</b>	Остали путеви	хиљ. дин.	1997520	1583019	414501
	<b>хиљ. дин.</b>	<b>8671560</b>	<b>5099711</b>	<b>3505983</b>	Остали путеви и улице	хиљ. дин.	6629553	6438933	190620
Аутопутеви	m	-	-	-	<b>Одржавање путева</b>	хиљ. дин.	<b>20099988</b>	<b>17080763</b>	<b>2979562</b>
	хиљ. дин.	-	-	-	Аутопутеви	хиљ. дин.	1766967	1576661	190306
Остали путеви	m	286796	232720	54076	Остали путеви	хиљ. дин.	13466668	11400593	2048489
	хиљ. дин.	2291290	1150773	1140517	Остали путеви и улице	хиљ. дин.	4866353	4103509	740767
Остали путеви и улице	m	688766	402553	255948	<b>Мостови и вијадукти</b>	хиљ. дин.	<b>1116839</b>	<b>984223</b>	<b>132616</b>
	хиљ. дин.	6380270	3948938	2365466	Изградња	хиљ. дин.	223949	197398	26551
<b>Реконструкција и модернизација путева</b>	хиљ. дин.	<b>6630217</b>	<b>4351789</b>	<b>2273112</b>	Реконструкције	хиљ. дин.	293095	292760	335
Аутопутеви	хиљ. дин.	188922	38200	150722	Велике исправке	хиљ. дин.	346734	310452	36282
					Одржавање	хиљ. дин.	253061	183613	69448
Остали путеви	хиљ. дин.	2507981	1013121	1494860	<b>Тунели и подземни пролази</b>	хиљ. дин.	<b>2395745</b>	<b>2389619</b>	<b>6126</b>
Остали путеви и улице	хиљ. дин.	3933314	3300468	627530	Изградња	хиљ. дин.	2374019	2374019	-
					Реконструкције	хиљ. дин.	12000	12000	-
					Велике исправке	хиљ. дин.	-	-	-
					Одржавање	хиљ. дин.	9726	3600	6126

<sup>1)</sup> Без извођача с Косова и Метохије.

## 9-6. Укупан гранични промет моторних возила и путника, по месецима, 2006.

	Превозна средства						Путници					
	улаз			излаз			улаз			излаз		
	укупно	домаћа	страна	укупно	домаћа	страна	укупно	домаћа	страна	укупно	домаћа	страна
<b>Укупно</b>	<b>4229335</b>	<b>1462194</b>	<b>2767141</b>	<b>3994600</b>	<b>1463600</b>	<b>2531000</b>	<b>15945335</b>	<b>5155258</b>	<b>10790077</b>	<b>15058585</b>	<b>5145021</b>	<b>9913564</b>
Јануар	255785	97146	158639	274987	99751	175236	939018	337343	601675	1030849	357747	673102
Фебруар	235646	88429	147217	249563	114893	134670	853683	308977	544706	790789	310079	480710
Март	241632	93471	148161	233235	92704	140531	909626	334775	574851	876994	334779	542215
Април	351334	124055	227279	321516	119792	201724	1261515	427761	833754	1169489	418429	751060
Мај	290968	114913	176055	277376	112667	164709	1134005	426105	707900	1104462	429090	675372
Јуни	327493	110634	216859	307959	110830	197129	1304787	410801	893986	1257532	423898	833634
Јули	552066	140572	411494	430612	125754	304858	2235100	557252	1677848	1851093	520980	1330113
Август	559104	155084	404020	560103	162952	397151	2273268	583065	1690203	2205761	604797	1600964
Септембар	385919	139686	246233	386728	140373	246355	1438477	470563	967914	1441287	479201	962086
Октобар	344159	133657	210502	335016	132053	202963	1213440	442043	771397	1180894	441261	739633
Новембар	308547	129623	178924	312260	128972	183288	1041349	401959	639390	1044827	403679	641148
Децембар	376682	134924	241758	305245	122859	182386	1341067	454614	886453	1104608	421081	683527

## 9-7. Укупан гранични промет путничких моторних возила и путника, по граничним земљама, 2006.

	Улаз			Излаз		
	укупно	возила из СЦГ	страна возила	укупно	возила из СЦГ	страна возила
<b>Укупан промет</b>						
Возила	<b>4229335</b>	<b>1462194</b>	<b>2767141</b>	<b>3994600</b>	<b>1463600</b>	<b>2531000</b>
Путнички аутомобили	4092271	1405683	2686588	3857291	1406328	2450963
Аутобуси	134561	55288	79273	134716	56029	78687
Мотоцикли	2503	1223	1280	2593	1243	1350
Путници	15946189	5155415	10790774	15059380	5145176	9914204
Путнички аутомобили	11489368	3511204	7978163	10627939	3461718	7166220
Аутобуси	4453928	1642964	2810963	4428478	1682200	2746277
Мотоцикли	2893	1247	1646	2963	1256	1706
<b>Босна и Херцеговина (са РС)</b>						
Возила	1398971	645243	753728	1374361	633405	740956
Путнички аутомобили	1361284	629108	732176	1336281	616911	719370
Аутобуси	35744	15115	20629	36133	15480	20653
Мотоцикли	1943	1020	923	1947	1014	933
Путници	4347130	1816569	2530561	4236232	1776243	2459989
Путнички аутомобили	3380923	1421407	1959516	3265487	1375202	1890285
Аутобуси	964059	394173	569885	968624	400075	568549
Мотоцикли	2147	988	1159	2120	965	1154
<b>Бугарска</b>						
Возила	201292	53083	148209	214935	58103	156832
Путнички аутомобили	191330	49460	141870	204614	54571	150043
Аутобуси	9961	3623	6338	10315	3527	6788
Мотоцикли	1	-	1	6	5	1
Путници	1257454	361143	896311	1315093	384126	930967
Путнички аутомобили	792631	203580	589050	835421	221198	614222
Аутобуси	464821	157562	307258	479663	162921	316742
Мотоцикли	2	-	2	9	6	2
<b>Мађарска</b>						
Возила	976408	404224	572184	914558	412832	501726
Путнички аутомобили	945256	391471	553785	882839	400160	482679
Аутобуси	30793	12566	18227	31306	12457	18849
Мотоцикли	359	187	172	413	215	198
Путници	3492009	1441836	2050173	3310988	1435698	1875290
Путнички аутомобили	2514009	1045307	1468702	2308486	1033115	1275370
Аутобуси	977521	396284	581236	1001958	402304	599654
Мотоцикли	478	243	234	543	278	265
<b>Република Македонија</b>						
Возила	266294	79513	186781	266060	80820	185240
Путнички аутомобили	247652	71316	176336	248166	72777	175389
Аутобуси	18642	8197	10445	17894	8043	9851
Путници	1541263	467689	1073574	1526749	473001	1053748
Путнички аутомобили	818934	193353	625581	829121	198793	630327
Аутобуси	722329	274336	447992	697628	274207	423420

## 9-7. Укупан гранични промет моторних возила и путника, по граничним земљама, 2006. (наставак)

	Улаз			Изаз		
	укупно	домаћа возила	страна возила	укупно	домаћа возила	страна возила
<b>Румунија</b>						
Возила	92097	35920	56177	89591	36364	53227
Путнички аутомобили	90070	35081	54989	87672	35504	52168
Аутобуси	1977	838	1139	1893	859	1034
Мотоцикли	50	1	49	26	1	25
Путници	392523	137156	255367	385346	143054	242292
Путнички аутомобили	306566	108876	197690	299122	110653	188469
Аутобуси	85857	28278	57578	86169	32400	53768
Мотоцикли	100	2	97	55	-	54
<b>Хрватска</b>						
Возила	1109461	193027	916434	959981	185420	774561
Путнички аутомобили	1081037	182941	898096	932335	174949	757386
Аутобуси	28296	10079	18217	27461	10469	16992
Мотоцикли	128	7	121	185	2	183
Путници	4109995	664992	3445003	3535166	650443	2884723
Путнички аутомобили	3166720	400951	2765769	2642373	375375	2266998
Аутобуси	943133	264034	679098	892574	275066	617507
Мотоцикли	141	6	135	218	1	217
<b>Остало</b>						
Возила	184812	51184	133628	175114	56656	118458
Путнички аутомобили	175642	46306	129336	165384	51456	113928
Аутобуси	9148	4870	4278	9714	5194	4520
Мотоцикли	22	8	14	16	6	10
Путници	805809	266028	539781	749800	282607	467193
Путнички аутомобили	509580	137728	371852	447925	147378	300547
Аутобуси	296206	128293	167912	301859	135224	166634
Мотоцикли	22	6	16	16	4	11

## 9-8. Улаз путничких моторних возила и путника у Републику Србију, 2006.

	Превозна средства				Путници <sup>1)</sup>			
	укупно	путнички аутомобили	аутобуси	мотоцикли	укупно	путнички аутомобили	аутобуси	мотоцикли
<b>Укупно</b>	<b>4229335</b>	<b>4092271</b>	<b>134561</b>	<b>2503</b>	<b>15946189</b>	<b>11489368</b>	<b>4453928</b>	<b>2893</b>
<b>Србија и Црна Гора</b>	<b>1462194</b>	<b>1405683</b>	<b>55288</b>	<b>1223</b>	<b>5155415</b>	<b>3511204</b>	<b>1642964</b>	<b>1247</b>
<b>Стране регистрације<sup>2)</sup></b>	<b>2767141</b>	<b>2686588</b>	<b>79273</b>	<b>1280</b>	<b>10790772</b>	<b>7978163</b>	<b>2810963</b>	<b>1646</b>
Албанија	12	12	-	-	43	43	-	-
Аустрија	140994	138430	2541	23	526906	430728	96151	27
Белгија	14005	13811	188	6	58482	49158	9317	7
Босна и Херцеговина	720623	706560	13127	935	2244750	1895715	347862	1173
Бугарска	195081	182032	13050	-	1165608	604647	560960	-
Велика Британија	522	520	-	2	1315	1313	-	2
Грчка	23679	22868	811	-	117570	82458	35111	-
Данска	3122	3092	24	6	6893	6053	833	7
Италија	46519	46378	123	18	131076	126975	4081	20
Луксембург	1392	1384	8	-	4728	4445	283	-
Мађарска	156233	151267	4814	152	510675	367930	142542	203
Немачка	134150	131690	2420	39	444500	372496	71954	51
Пољска	275678	272270	3408	-	988373	842258	146115	-
Република Македонија	3644	3156	488	-	33886	9115	24771	-
Румунија	141224	134089	7133	1	682496	431700	250794	2
Словачка	17996	16631	1364	1	83277	44518	38758	1
Словенија	3188	3109	72	6	15054	11639	3409	6
Турска	54465	53378	1087	-	268950	228492	40458	-
Украјина	11169	10827	343	-	55699	43556	12143	-
Француска	13049	13020	24	5	38875	38060	810	5
Холандија	22681	22629	45	6	93947	91842	2098	7
Хрватска	171085	167051	4022	12	656654	536589	120051	14
Чешка Република	22033	20168	1863	2	121447	49210	72235	2
Швајцарска	64150	62600	1539	10	254783	198259	56512	12
Шведска	4924	4837	86	-	16563	13438	3124	-
Непознате земље	525523	504777	20690	56	2268223	1497526	770590	107

<sup>1)</sup> Улаз путника страним путничким возилима односи се само на путнике у возилима, а не на све путнике који су прешли границу. Путник који прелази границу страним возилом не мора да је и држављанин земље у којој је регистровано возило. Због овога се ови подаци разликују од података Републичког МУП-а, где се држављанство путника региструје према пасошу, док се у статистици граничног промета прати земља регистрације возила без евидентирања држављанства путника. Прелази пешака се не евидентирају у овој статистици.

<sup>2)</sup> За царинске испоставе Батровци и Прешево извршена је процена по страним земљама регистрације возила.

## 9-9. Излаз путничких моторних возила и путника из Републике Србије, 2006.

	Превозна средства				Путници <sup>1)</sup>			
	укупно	путнички аутомобили	аутобуси	мотоцикли	укупно	путнички аутомобили	аутобуси	мотоцикли
<b>Укупно</b>	<b>3994600</b>	<b>3857291</b>	<b>134716</b>	<b>2593</b>	<b>15059380</b>	<b>10627939</b>	<b>4428478</b>	<b>2963</b>
<b>Србија и Црна Гора</b>	<b>1463600</b>	<b>1406328</b>	<b>56029</b>	<b>1243</b>	<b>5145174</b>	<b>3461718</b>	<b>1682200</b>	<b>1256</b>
<b>Стране регистрације <sup>2)</sup></b>	<b>2531000</b>	<b>2450963</b>	<b>78687</b>	<b>1350</b>	<b>9914203</b>	<b>7166220</b>	<b>2746277</b>	<b>1706</b>
Албанија	7	7	-	-	27	27	-	-
Аустрија	120878	118151	2691	35	468520	368189	100289	42
Белгија	15442	15261	176	5	60935	52171	8757	6
Босна и Херцеговина	700483	686592	12945	946	2127346	1793692	332483	1171
Бугарска	183699	169825	13874	-	1124985	556244	568741	-
Велика Британија	320	315	1	4	833	795	33	5
Грчка	24176	23442	734	-	116747	84937	31810	-
Данска	4045	4014	23	7	9704	8867	828	9
Италија	33250	33098	131	21	93282	89096	4161	25
Луксембург	1248	1243	5	-	4231	4050	181	-
Мађарска	148637	143214	5238	185	507598	351136	156216	245
Немачка	299822	296505	3266	51	979590	865035	114493	62
Пољска	14808	12685	2121	1	135082	42159	92922	1
Република Македонија	101904	95454	6450	-	523470	302298	221172	-
Румунија	30166	29887	279	-	109700	97337	12363	-
Словачка	17451	15908	1540	3	90255	45037	45214	4
Словенија	22671	21765	892	15	93404	63594	29791	19
Турска	34128	33920	209	-	174926	165238	9688	-
Украјина	1540	1312	228	-	11390	3662	7728	-
Француска	10079	10058	15	6	28469	27999	464	6
Холандија	22312	22238	66	9	88036	85036	2990	9
Хрватска	159436	155682	3740	14	590219	483285	106916	17
Чешка Република	20947	19008	1939	-	120671	45894	74776	-
Швајцарска	47716	46333	1374	9	195943	146495	49435	12
Шведска	4140	4050	90	-	14704	11417	3287	-
Непознате земље	511695	490996	20660	39	2244139	1472527	771539	73

<sup>1)</sup> Излаз путника страним путничким возилима односи се само на путнике у возилима, а не на све путнике који су прешли границу. Путник који прелази границу страним возилом не мора да је и држављанин земље у којој је регистровано возило. Због овога се ови подаци разликују од података Републичког МУП -а, где се држављанство путника региструје према пасошу, док се у статистици граничног промета прати земља регистрације возила без евидентирања држављанства путника. Прелази пешака се не евидентирају у овој статистици.

<sup>2)</sup> За царинске испоставе Батровци и Прешево извршена је процена по страним земљама регистрације возила.

9-10. Улаз и излаз домаћих и страних теретних аутомобила, по земљама регистрације, 2006.<sup>1)</sup>

	Возила			Роба, t		
	улаз	излаз	транзит – улаз	улаз	излаз	транзит – излаз
<b>УКУПНО<sup>1)</sup></b>	<b>276108</b>	<b>355784</b>	<b>573903</b>	<b>4410250</b>	<b>4593249</b>	<b>8431079</b>
<b>Домаће регистрације</b>	<b>130473</b>	<b>186563</b>	<b>20534</b>	<b>2136426</b>	<b>2232713</b>	<b>293619</b>
<b>Стране регистрације</b>	<b>145635</b>	<b>169221</b>	<b>553369</b>	<b>2273824</b>	<b>2360536</b>	<b>8137460</b>
Албанија	35	327	37	553	4221	453
Аустрија	1575	1204	3803	19030	6032	51692
Босна и Херцеговина	26506	59694	9511	439895	963194	183137
Бугарска	8348	8016	147915	127285	128249	1987997
Грчка	174	372	31829	2534	4190	518891
Италија	2076	3911	1880	22271	15487	19098
Мађарска	6155	3307	10872	101568	35351	151249
Република Македонија	5821	8181	50785	91699	94610	864558
Немачка	2064	937	11520	24562	3225	150773
Румунија	3091	4998	45245	38652	115711	664695
Руска Федерација	487	668	39	7943	9816	505
Словачка	1903	1430	8724	31588	18624	139527
Словенија	16423	8363	4917	226757	75350	67461
Турска	6022	942	180403	103426	12071	2675965
Украјина	1079	1925	58	19638	28818	1032
Холандија	852	187	1158	10461	2127	15671
Хрватска	17627	12111	8486	279783	201641	118560
Чешка Република	2424	1104	14905	38940	13154	234051
Шведска	317	358	213	4223	2178	3314
Остало	42656	51186	21069	683016	626487	288651

<sup>1)</sup> Укупан улаз, излаз и транзит обухвата сва возила с робом која су у посматраном периоду ушла односно изашла из земље у царинском поступку надзора. Подаци о улазу и излазу разликују се од података које објављује статистика спољне трговине, односно података о увозу и извозу. Подаци о извозу односно увозу односе се само на возила с робом за која је у датом периоду у потпуности завршен поступак царинења. Поред других методолошких разлика, статистика спољне трговине за временски интервал обраде користи датум када је извршено царинење робе, а статистика саобраћаја датум преласка возила с робом преко граничног прелаза.

9-11. Улаз и излаз теретних аутомобила, по земљама утовара и истовара, 2006.<sup>1)</sup>

	Возила		Роба, t	
	улаз	излаз	улаз	излаз
<b>УКУПНО<sup>1)</sup></b>	<b>276096</b>	<b>355784</b>	<b>4565486</b>	<b>4741374</b>
<b>ЕВРОПСКЕ ЗЕМЉЕ</b>	<b>244364</b>	<b>349412</b>	<b>4149388</b>	<b>4664115</b>
<b>ЕУ</b>	126771	119694	2027332	1325032
Аустрија	9910	6805	143722	82930
Грчка	9435	6385	177410	111828
Италија	19680	30096	296149	353528
Мађарска	20377	10737	314254	121915
Немачка	15893	23757	272450	202230
Пољска	4492	4510	72195	36908
Словенија	21097	12387	310420	134376
Француска	3826	7919	57773	76804
Холандија	4319	2752	74124	30165
Чешка Република	6358	2826	116562	37674
Остало	11384	11520	207273	136674
<b>ОСТАЛЕ ЕВРОПСКЕ ЗЕМЉЕ</b>	117593	229718	2122056	3339083
Босна и Херцеговина	33205	86649	630855	1269573
Бугарска	10914	9396	181749	159025
Република Македонија	15296	20831	297943	275054
Румунија	11264	15243	184261	334155
Русија	2513	8663	41692	127597
Хрватска	25032	19167	412629	311426
Остало	19369	69769	372927	862253
<b>ОСТАЛЕ ЗЕМЉЕ</b>	<b>31732</b>	<b>6372</b>	<b>416098</b>	<b>77259</b>

<sup>1)</sup> Укупан улаз, излаз и транзит обухвата сва возила с робом која су у посматраном периоду ушла односно изашла из земље у царинском поступку надзора. Подаци о улазу и излазу разликују се од података које објављује статистика спољне трговине, односно података о увозу и извозу. Подаци о извозу односно увозу односе се само на возила с робом за која је у датом периоду у потпуности завршен поступак царинења. Поред других методолошких разлика, статистика спољне трговине за временски интервал обраде користи датум када је извршено царинење робе, а статистика саобраћаја датум преласка возила с робом преко граничног прелаза.

## 9-12. Укупан гранични промет, по месецима, 2006.

	Теретна превозна средства						Роба, t					
	улаз			излаз			улаз			излаз		
	укупно	увоз	транзит	укупно	извоз	транзит	укупно	увоз	транзит	укупно	извоз	транзит
<b>Укупно</b>	<b>850011</b>	<b>276108</b>	<b>573903</b>	<b>929687</b>	<b>355784</b>	<b>573903</b>	<b>12841329</b>	<b>4410250</b>	<b>8431079</b>	<b>13024328</b>	<b>4593249</b>	<b>8431079</b>
Јануар	49488	14201	35287	57814	22527	35287	749942	226929	523013	801930	278917	523013
Фебруар	59802	18406	41396	62791	21395	41396	902230	292037	610193	877871	267678	610193
Март	68217	22657	45560	71610	26050	45560	1025909	356472	669437	1002603	333166	669437
Април	68520	22055	46465	72373	25908	46465	1041408	354199	687209	1024555	337346	687209
Мај	73007	24648	48359	80199	31840	48359	1118036	397071	720965	1131562	410597	720965
Јун	74596	24771	49825	79973	30148	49825	1150767	399830	750937	1133523	382586	750937
Јул	75221	23526	51695	84392	32697	51695	1140812	376050	764762	1179311	414549	764762
Август	66119	23322	42797	76070	33273	42797	1008854	377855	630999	1053837	422838	630999
Септембар	76352	25001	51351	85127	33776	51351	1150561	399005	751556	1177438	425882	751556
Октобар	83579	26495	57084	91569	34485	57084	1239429	423425	816004	1289207	473203	816004
Новембар	83522	26917	56605	89492	32887	56605	1240995	431351	809644	1253373	443729	809644
Децембар	71588	24109	47479	78277	30798	47479	1072368	376028	696340	1099098	402758	696340

9-13. Међународни промет робе, по врсти робе и групама земаља утовара и истовара, 2002.<sup>1)</sup>

	тоне робе											
	Извоз – групе земаља истовара робе						Увоз – групе земаља утовара робе					
	укупно	земље Европске уније	остале европске земље	земље бивше СФРЈ	земље Блиског Истока	остале земље	укупно	земље Европске уније	остале европске земље	земље бивше СФРЈ	земље Блиског Истока	остале земље
<b>Република Србија – укупно</b>	<b>2971759</b>	<b>718203</b>	<b>596515</b>	<b>1578746</b>	<b>35713</b>	<b>42582</b>	<b>3235036</b>	<b>1029714</b>	<b>732239</b>	<b>1276198</b>	<b>127726</b>	<b>69159</b>
Жито	280711	6472	17193	254385	2498	163	13118	4811	4485	2958	45	819
Свеже воће и поврће	262187	140582	79565	39944	1149	947	261679	122610	27510	57832	48497	5230
Остали прехранбени производи	346668	128335	31386	180077	292	6578	347122	144196	63434	121066	5405	13021
Живе животиње	2749	2415	56	275	2	1	729	154	479	91	-	5
Прехрамбени производи за људе, храна за стоку, дуван	343919	125920	31330	179802	290	6577	346393	144042	62955	120975	5405	13016
Семе, уљани ораси, уља и масти	41052	3362	13330	24188	111	61	37383	19742	11226	4254	396	1765
Дрво и плута	213724	135121	23294	36941	3118	15250	390259	26439	67365	295282	276	897
Ћубрива	12846	330	402	12114	-	-	9650	674	3359	5481	23	113
Сирови неметални минерали	52446	1884	9454	41066	18	24	103560	18739	7887	76423	120	391
Руде гвожђа, старо гвожђе	4110	1025	461	2612	12	-	30096	1804	3896	24070	68	258
Руде и концентрати обојених метала	8438	828	2239	5371	-	-	778	399	79	220	80	-
Остале сировине	48982	21178	9360	17124	1163	157	72848	38807	16344	7181	9185	1331
Текстил, текстилни производи, вештачка влакна и друге сирове материје биљног и животињског порекла	16357	7655	2849	4593	1148	112	48140	23128	8895	5642	9144	1331
Папирна маса и отпаци	32625	13523	6511	12531	15	45	24708	15679	7449	1539	41	-
Чврста горива	9882	-	7218	1458	-	1206	253325	1701	11628	239676	90	230
Нафта и производи нафте, гас	248436	258	148155	99881	-	142	117755	28430	38186	50129	805	205
Сирова нафта	265	-	-	265	-	-	19961	-	-	19961	-	-
Производи нафте, гас	248171	258	148155	99616	-	142	97794	28430	38186	30168	805	205
Катрани, деривати угља и гаса	5	-	-	5	-	-	2006	488	771	747	-	-
Хемијски производи	301892	79896	118234	82741	19984	1037	479517	200662	161337	97725	10287	9506
Креч, цемент и остала мин. роба	686153	25866	31847	627113	111	1216	223104	70370	77817	70048	3671	1198
Креч и грађевински материјал индустријског порекла	168792	3078	7272	158246	65	131	110140	24866	44291	40782	156	45
Стакло, производи од стакла, керамика	517361	22788	24575	468867	46	1085	112964	45504	33526	29266	3515	1153
Метали	69614	21884	16789	30747	141	53	114918	29317	44842	34737	4195	1827
Метални производи	117194	42741	25080	39266	3766	6341	115812	35306	29873	43057	5789	1787
Машине и транспортни уређаји	77121	31281	12552	26350	2787	4151	272597	158302	57002	45110	6020	6163
Разна роба	154910	76622	33818	38975	513	4982	278377	89801	63892	77028	24970	22686
Специјалне трансакције	17409	83	3155	14014	26	131	21571	4700	8608	8025	194	44
Остало	17979	455	12983	4374	24	143	89561	32416	32698	15149	7610	1688

<sup>1)</sup> Према Хармонизованој међународној саобраћајној номенклатури робе.

## 9-14. Транзит, по земљама утовара и истовара робе, број возила, 2006.

Земље утовара	Земље истовара								
	укупно	Албанија	Бугарска	БиХ	Грчка	Македонија	Румунија	Турска	остало
<b>Укупно</b>	<b>573836</b>	<b>680</b>	<b>90668</b>	<b>17987</b>	<b>30906</b>	<b>23372</b>	<b>28331</b>	<b>93998</b>	<b>287894</b>
Аустрија	17328	59	6953	126	2655	1244	89	4868	1334
Италија	46242	1	19390	108	73	1680	22126	1896	968
Мађарска	25573	220	7868	360	7422	1836	117	5942	1808
Немачка	99912	57	25919	240	9899	3594	185	51997	8021
Пољска	10467	50	2329	54	2204	662	4	4605	559
Словенија	15277	2	3185	313	1233	4436	1584	2954	1570
Холандија	6201	33	1881	27	501	725	9	2657	368
Хрватска	6419	52	728	131	381	3334	566	509	718
Велика Британија	4608	4	1341	8	163	178	9	2378	527
Француска	10030	3	3365	24	203	280	602	4492	1061
Чешка Република	11090	52	4627	66	1733	546	3	3293	770
Остало	320689	147	13082	16530	4439	18515	3031	8407	256538

## 9-15. Транзит, по земљама увозара и истовара робе, тоне робе, 2006.

Земље увозара	Земље истовара								
	укупно	Албанија	Бугарска	БиХ	Грчка	Македонија	Румунија	Турска	остало
<b>Укупно</b>	<b>8485247</b>	<b>10236</b>	<b>1253988</b>	<b>284632</b>	<b>468074</b>	<b>387615</b>	<b>419087</b>	<b>1396312</b>	<b>4265303</b>
Аустрија	261413	682	103557	1825	41130	18893	1118	72854	21354
Италија	670197	21	276978	1969	1394	25983	323395	24979	15478
Мађарска	354208	3182	87752	4818	112551	30458	998	85868	325627
Немачка	1487615	747	356765	3501	148723	54632	1992	795303	125952
Пољска	150019	714	35022	879	30893	10928	38	62913	8632
Словенија	243579	626	45220	5313	19770	80726	18912	44982	28030
Холандија	94555	596	28174	385	7666	11827	105	39348	6454
Хрватска	108475	720	9793	2526	7679	58203	9031	8021	12502
Велика Британија	61207	54	17485	131	2263	1932	183	32153	7006
Француска	132107	25	43531	238	3580	4109	8251	58656	13717
Чешка Република	166282	704	68166	1133	24904	9575	39	48840	12921
Остало	4755590	2165	181545	261914	67521	80349	55025	122395	3984676

9-16. Промет путничких возила, по граничним прелазима, 2006.<sup>1)</sup>

	Улаз				Изназ			
	укупно	путнички аутомобили	аутобуси	мотоцикли	укупно	путнички аутомобили	аутобуси	мотоцикли
<b>Укупно</b>	<b>4045402</b>	<b>3917500</b>	<b>125421</b>	<b>2481</b>	<b>3820466</b>	<b>3692881</b>	<b>125008</b>	<b>2577</b>
Према Босни и Херцеговини	1399764	1362074	35747	1943	1375301	1337219	36135	1947
Бајина Башта	102517	101166	2	1349	109945	108600	2	1343
Котроман	278367	270901	6898	568	273645	266079	7002	564
Увац	222905	219107	3794	4	207778	203803	3970	5
Царински реферат Јемена	2529	2529	-	-	3167	3167	-	-
Сремска Рача	118837	106747	12079	11	112093	100037	12031	25
Мали Зворник-Нови Мост	171568	165647	5921	-	177926	171788	6138	-
Бадовинци	123623	120216	3400	7	124192	120863	3323	6
Трбушница	379418	375761	3653	4	366555	362882	3669	4
Према Бугарској	201292	191330	9961	1	214935	204614	10315	6
Градина	167668	159065	8603	-	185977	176576	9401	-
Рибарци	5379	5328	51	-	5743	5709	34	-
Стрезимировци	5419	4214	1205	-	4992	4212	775	5
Вршка Чука	22826	22723	102	1	18223	18117	105	1
Према Мађарској	976493	945337	30797	359	914598	882875	31310	413
Бачки Брег	23955	23553	402	-	22663	22241	422	-
Бездан	21543	21543	-	-	20870	20870	-	-
Бајмок	8123	8123	-	-	8540	8540	-	-
ЦИ Хоргош	628648	608960	19334	354	577879	557478	19992	409
ЦИ Келебија	294224	283158	11061	5	284646	273746	10896	4
Према Македонији	266294	247652	18642	-	266060	248166	17894	-
Проход Пчињски	998	980	18	-	978	968	10	-
Прешево	265296	246672	18624	-	265082	247198	17884	-
Према Румунији	92098	90070	1978	50	89591	87672	1893	26
Караташ	50100	49027	1071	2	52047	51038	1008	1
Мокрање	14495	13779	669	47	13335	12693	618	24
Ватин	17446	17252	193	1	13850	13624	225	1
Српска Црња	10057	10012	45	-	10359	10317	42	-
Према Хрватској	1109461	1081037	28296	128	959981	932335	27461	185
Батровци	772481	751226	21134	121	625356	604960	20218	178
Бачка Паланка	137180	132835	4343	2	136377	132027	4348	2
Шид	114617	112633	1979	5	113348	111363	1980	5
Богојево	85183	84343	840	-	84900	83985	915	-

<sup>1)</sup> Без малограничног промета возила.

9-17. Промет путника, по врсти путничког возила и граничним прелазима, 2006.<sup>1)</sup>

	Улаз				Издаз			
	укупно	путнички аутомобили	аутобуси	мотоцикли	укупно	путнички аутомобили	аутобуси	мотоцикли
<b>Укупно</b>	<b>15478675</b>	<b>11190472</b>	<b>4285310</b>	<b>2893</b>	<b>14641542</b>	<b>10382948</b>	<b>-</b>	<b>2963</b>
Према Босни и Херцеговини	4347130	3380923	964059	2147	4236232	3265487	968624	2120
Бајина Башта	236954	235450	44	1460	247193	245727	43	1422
Котроман	809286	630629	177992	664	801049	620571	179812	665
Увац	614727	509556	105167	4	570965	463269	107691	5
Царински реферат Јемена	6568	6568	-	-	7258	7258	-	-
Сремска Рача	465142	192155	272979	7	450019	179206	270796	16
Мали Зворник-Нови Мост	737739	511461	226278	-	755605	523208	232397	-
Бадовинци	277536	207584	69947	4	282238	212593	69640	4
Трбушница	1199171	1087516	111649	5	1121898	1013651	108242	5
Према Бугарској	1257454	792631	464821	2	1315093	835421	479663	9
Градина	1076784	655593	421191	-	1142854	698835	444019	-
Рибарци	21459	19249	2210	-	23151	21533	1618	-
Стрезимировци	44500	9558	34942	-	37389	11133	26250	6
Вршка Чука	114708	108229	6476	2	111696	103919	7774	2
Према Мађарској	3492009	2514009	977521	478	3310988	2308486	1001958	543
Бачки Брег	82664	69926	12738	-	87051	72870	14181	-
Бездан	65670	65670	-	-	63667	63667	-	-
Бајмок	15938	15938	-	-	16843	16843	-	-
ЦИ Хоргош	2353216	1700352	652391	472	2138814	1477700	660574	539
ЦИ Келебија	974517	662121	312390	5	1004609	677402	327202	4
Према Македонији	1541263	818934	722329	-	1526749	829121	697628	-
Прохор Пчињски	3266	2692	574	-	2924	2573	351	-
Прешево	1537996	816242	721754	-	1523824	826547	697277	-
Према Румунији	392523	306566	85857	100	385346	299122	86169	55
Караташ	136469	105538	30928	2	139453	110240	29212	-
Мокрање	100822	61567	39160	95	93883	57223	36609	51
Ватин	102241	89236	13003	2	101973	84006	17964	2
Српска Црња	52988	50224	2764	-	50034	47652	2382	-
Према Хрватској	4109995	3166720	943133	141	3535166	2642373	892574	218
Батровци	3040889	2286582	754172	134	2481051	1780780	700059	211
Бачка Паланка	334875	248080	86793	1	339111	248700	90410	1
Шид	426755	349306	77443	6	415327	339247	76074	6
Богојево	307473	282750	24723	-	299674	273644	26030	-

<sup>1)</sup> Без малограничног промета путника.

9-18. Регистрована друмска моторна и прикључна возила, 2006.<sup>1)</sup>

	Мотоцикли	Путнички аутомобили	Специјална путничка возила	Аутобуси	Теретна возила	Специјална теретна возила	Радна возила	Трактори	Прикључна возила
<b>Република Србија</b>	<b>20380</b>	<b>1511837</b>	<b>15109</b>	<b>9312</b>	<b>126045</b>	<b>27498</b>	<b>1864</b>	<b>128017</b>	<b>103859</b>
Правна лица	469	80799	2830	8541	50914	14942	1473	14759	25762
Физичка лица	19911	1431038	12279	771	75131	12556	391	113258	78097
<b>Централна Србија</b>	<b>12012</b>	<b>1078796</b>	<b>14875</b>	<b>7051</b>	<b>85588</b>	<b>23796</b>	<b>1382</b>	<b>5865</b>	<b>17024</b>
Правна лица	279	59699	2643	6520	33703	12232	1133	3232	9540
Физичка лица	11733	1019097	12232	531	51885	11564	249	2633	7484
<b>Војводина</b>	<b>8368</b>	<b>433041</b>	<b>234</b>	<b>2261</b>	<b>40457</b>	<b>3702</b>	<b>482</b>	<b>122152</b>	<b>86835</b>
Правна лица	190	21100	187	2021	17211	2710	340	11527	16222
Физичка лица	8178	411941	47	240	23246	992	142	110625	70613

<sup>1)</sup> Извор: Министарство унутрашњих послова Србије.

## 9-19. Регистрована друмска моторна и прикључна возила, 2006.

	Мотоцикли	Путнички аутомобили	Специјална путничка возила	Аутобуси	Теретна возила	Специјална теретна возила	Радна возила	Вучна возила	Прикључна возила
<b>РЕПУБЛИКА СРБИЈА – укупно</b>	<b>20380</b>	<b>1511837</b>	<b>15109</b>	<b>9312</b>	<b>126045</b>	<b>27498</b>	<b>1864</b>	<b>128017</b>	<b>103859</b>
Правна лица	469	80799	2830	8541	50914	14942	1473	14759	25762
Физичка лица	19911	1431038	12279	771	75131	12556	391	113258	78097
<b>Централна Србија</b>	<b>12012</b>	<b>1078796</b>	<b>14875</b>	<b>7051</b>	<b>85588</b>	<b>23796</b>	<b>1382</b>	<b>5865</b>	<b>17024</b>
Правна лица	279	59699	2643	6520	33703	12232	1133	3232	9540
Физичка лица	11733	1019097	12232	531	51885	11564	249	2633	7484
<b>Град Београд</b>	<b>4744</b>	<b>397843</b>	<b>3835</b>	<b>3040</b>	<b>26270</b>	<b>11523</b>	<b>708</b>	<b>1467</b>	<b>4924</b>
Правна лица	172	38041	1132	2981	16103	7579	643	794	3549
Физичка лица	4572	359802	2703	59	10167	3944	65	673	1375
<b>Стари Град</b>	<b>333</b>	<b>20858</b>	<b>227</b>	<b>905</b>	<b>1825</b>	<b>1032</b>	<b>97</b>	<b>86</b>	<b>345</b>
Правна лица	23	5056	141	904	1676	921	96	83	313
Физичка лица	310	15802	86	1	149	111	1	3	32
<b>Палилула</b>	<b>396</b>	<b>37039</b>	<b>429</b>	<b>97</b>	<b>2501</b>	<b>1275</b>	<b>81</b>	<b>155</b>	<b>393</b>
Правна лица	12	3564	110	91	1488	875	73	106	307
Физичка лица	384	33475	319	6	1013	400	8	49	86
<b>Звездара</b>	<b>496</b>	<b>33710</b>	<b>317</b>	<b>604</b>	<b>1957</b>	<b>1143</b>	<b>68</b>	<b>41</b>	<b>333</b>
Правна лица	12	1703	62	600	1164	780	62	35	231
Физичка лица	484	32007	255	4	793	363	6	6	102
<b>Вождовац</b>	<b>528</b>	<b>38727</b>	<b>331</b>	<b>216</b>	<b>2288</b>	<b>925</b>	<b>51</b>	<b>37</b>	<b>314</b>
Правна лица	21	2973	60	211	1539	574	46	28	234
Физичка лица	507	35754	271	5	749	351	5	9	80
<b>Врачар</b>	<b>371</b>	<b>19003</b>	<b>167</b>	<b>35</b>	<b>1134</b>	<b>628</b>	<b>39</b>	<b>25</b>	<b>187</b>
Правна лица	17	3165	77	35	952	526	34	23	153
Физичка лица	354	15838	90	-	182	102	5	2	34
<b>Савски Венац</b>	<b>257</b>	<b>17497</b>	<b>328</b>	<b>123</b>	<b>1566</b>	<b>757</b>	<b>76</b>	<b>57</b>	<b>293</b>
Правна лица	20	4857	256	118	1421	671	76	56	272
Физичка лица	237	12640	72	5	145	86	-	1	21
<b>Земун</b>	<b>491</b>	<b>43916</b>	<b>417</b>	<b>197</b>	<b>3171</b>	<b>1383</b>	<b>70</b>	<b>217</b>	<b>598</b>
Правна лица	7	3135	103	194	1894	880	58	93	405
Физичка лица	484	40781	314	3	1277	503	12	124	193
<b>Нови Београд</b>	<b>606</b>	<b>61917</b>	<b>414</b>	<b>129</b>	<b>3678</b>	<b>1687</b>	<b>79</b>	<b>171</b>	<b>698</b>
Правна лица	29	9239	159	128	2978	1343	75	141	616
Физичка лица	577	52678	255	1	700	344	4	30	82
<b>Чукарица</b>	<b>469</b>	<b>41786</b>	<b>282</b>	<b>109</b>	<b>2236</b>	<b>710</b>	<b>62</b>	<b>82</b>	<b>445</b>
Правна лица	8	1819	47	105	1219	351	57	55	279
Физичка лица	461	39967	235	4	1017	359	5	27	166
<b>Раковица</b>	<b>244</b>	<b>23099</b>	<b>163</b>	<b>153</b>	<b>820</b>	<b>357</b>	<b>12</b>	<b>24</b>	<b>140</b>
Правна лица	13	767	21	153	354	154	9	10	88
Физичка лица	231	22332	142	-	466	203	3	14	52
<b>Гроцка</b>	<b>117</b>	<b>15258</b>	<b>276</b>	<b>53</b>	<b>1441</b>	<b>529</b>	<b>11</b>	<b>93</b>	<b>259</b>
Правна лица	6	302	15	49	305	126	5	35	169
Физичка лица	111	14956	261	4	1136	403	6	58	90
<b>Барајево</b>	<b>33</b>	<b>4906</b>	<b>49</b>	<b>8</b>	<b>356</b>	<b>113</b>	<b>3</b>	<b>40</b>	<b>79</b>
Правна лица	2	76	5	2	61	22	1	3	18
Физичка лица	31	4830	44	6	295	91	2	37	61
<b>Сопот</b>	<b>28</b>	<b>3596</b>	<b>65</b>	<b>30</b>	<b>345</b>	<b>111</b>	<b>4</b>	<b>68</b>	<b>130</b>
Правна лица	-	119	11	26	77	22	1	8	56
Физичка лица	28	3477	54	4	268	89	3	60	74
<b>Младеновац</b>	<b>108</b>	<b>10030</b>	<b>114</b>	<b>48</b>	<b>692</b>	<b>269</b>	<b>7</b>	<b>66</b>	<b>119</b>
Правна лица	-	221	15	46	184	99	7	7	54
Физичка лица	108	9809	99	2	508	170	-	59	65
<b>Лазаревац</b>	<b>134</b>	<b>13350</b>	<b>115</b>	<b>142</b>	<b>1416</b>	<b>326</b>	<b>37</b>	<b>171</b>	<b>364</b>
Правна лица	1	787	29	141	557	163	36	84	202
Физичка лица	133	12563	86	1	859	163	1	87	162
<b>Обреновац</b>	<b>133</b>	<b>13151</b>	<b>141</b>	<b>191</b>	<b>844</b>	<b>278</b>	<b>11</b>	<b>134</b>	<b>227</b>
Правна лица	1	258	21	178	234	72	7	27	152
Физичка лица	132	12893	120	13	610	206	4	107	75
<b>Мачвански округ</b>	<b>715</b>	<b>55233</b>	<b>897</b>	<b>342</b>	<b>5483</b>	<b>1043</b>	<b>41</b>	<b>758</b>	<b>1391</b>
Правна лица	6	1595	139	282	1360	390	26	351	641
Физичка лица	709	53638	758	60	4123	653	15	407	750
<b>Шабац</b>	<b>475</b>	<b>24734</b>	<b>350</b>	<b>126</b>	<b>2398</b>	<b>553</b>	<b>26</b>	<b>293</b>	<b>553</b>
Правна лица	4	903	58	104	748	241	19	212	344
Физичка лица	471	23831	292	22	1650	312	7	81	209
<b>Богатић</b>	<b>36</b>	<b>5543</b>	<b>72</b>	<b>14</b>	<b>475</b>	<b>61</b>	<b>1</b>	<b>83</b>	<b>113</b>
Правна лица	-	67	7	12	70	16	1	13	35
Физичка лица	36	5476	65	2	405	45	-	70	78

## 9-19. Регистрована друмска моторна и прикључна возила, 2006. (наставак)

	Мотоцикли	Путнички аутомобили	Специјална путничка возила	Аутобуси	Теретна возила	Специјална теретна возила	Радна возила	Вучна возила	Прикључна возила
<b>Коцељева</b>	<b>6</b>	<b>1828</b>	<b>40</b>	<b>30</b>	<b>368</b>	<b>23</b>	<b>1</b>	<b>43</b>	<b>56</b>
Правна лица	-	43	6	28	25	3	-	5	8
Физичка лица	6	1785	34	2	343	20	1	38	48
<b>Владимирци</b>	<b>17</b>	<b>2738</b>	<b>51</b>	<b>43</b>	<b>408</b>	<b>57</b>	<b>3</b>	<b>18</b>	<b>64</b>
Правна лица	1	60	6	26	49	15	-	3	16
Физичка лица	16	2678	45	17	359	42	3	15	48
<b>Лозница</b>	<b>155</b>	<b>13968</b>	<b>251</b>	<b>107</b>	<b>1190</b>	<b>261</b>	<b>8</b>	<b>228</b>	<b>422</b>
Правна лица	1	392	42	92	376	93	5	102	194
Физичка лица	154	13576	209	15	814	168	3	126	228
<b>Мали Зворник</b>	<b>3</b>	<b>1998</b>	<b>33</b>	<b>5</b>	<b>186</b>	<b>24</b>	<b>-</b>	<b>41</b>	<b>69</b>
Правна лица	-	33	7	5	26	8	-	8	17
Физичка лица	3	1965	26	-	160	16	-	33	52
<b>Крупњ</b>	<b>18</b>	<b>2337</b>	<b>44</b>	<b>5</b>	<b>257</b>	<b>23</b>	<b>2</b>	<b>13</b>	<b>36</b>
Правна лица	-	38	4	4	41	4	1	1	11
Физичка лица	18	2299	40	1	216	19	1	12	25
<b>Љубовија</b>	<b>5</b>	<b>2087</b>	<b>56</b>	<b>12</b>	<b>201</b>	<b>41</b>	<b>-</b>	<b>39</b>	<b>78</b>
Правна лица	-	59	9	11	25	10	-	7	16
Физичка лица	5	2028	47	1	176	31	-	32	62
<b>Колубарски округ</b>	<b>368</b>	<b>33515</b>	<b>577</b>	<b>202</b>	<b>3533</b>	<b>724</b>	<b>28</b>	<b>297</b>	<b>802</b>
Правна лица	8	1209	103	177	985	225	21	140	297
Физичка лица	360	32306	474	25	2548	499	7	157	505
<b>Ваљево</b>	<b>288</b>	<b>19548</b>	<b>321</b>	<b>123</b>	<b>1868</b>	<b>425</b>	<b>21</b>	<b>124</b>	<b>363</b>
Правна лица	8	865	72	114	714	161	19	87	197
Физичка лица	280	18683	249	9	1154	264	2	37	166
<b>Мионица</b>	<b>12</b>	<b>2311</b>	<b>40</b>	<b>10</b>	<b>374</b>	<b>63</b>	<b>2</b>	<b>16</b>	<b>94</b>
Правна лица	-	65	2	4	42	12	-	5	19
Физичка лица	12	2246	38	6	332	51	2	11	75
<b>Љиг</b>	<b>12</b>	<b>2254</b>	<b>53</b>	<b>6</b>	<b>258</b>	<b>43</b>	<b>-</b>	<b>45</b>	<b>98</b>
Правна лица	-	48	5	3	38	9	-	18	21
Физичка лица	12	2206	48	3	220	34	-	27	77
<b>Лајковац</b>	<b>23</b>	<b>2747</b>	<b>25</b>	<b>7</b>	<b>189</b>	<b>34</b>	<b>-</b>	<b>3</b>	<b>24</b>
Правна лица	-	63	6	6	44	7	-	1	9
Физичка лица	23	2684	19	1	145	27	-	2	15
<b>Уб</b>	<b>27</b>	<b>4862</b>	<b>99</b>	<b>51</b>	<b>634</b>	<b>133</b>	<b>5</b>	<b>97</b>	<b>195</b>
Правна лица	-	136	13	45	112	29	2	24	48
Физичка лица	27	4726	86	6	522	104	3	73	147
<b>Осечина</b>	<b>6</b>	<b>1793</b>	<b>39</b>	<b>5</b>	<b>210</b>	<b>26</b>	<b>-</b>	<b>12</b>	<b>28</b>
Правна лица	-	32	5	5	35	7	-	5	3
Физичка лица	6	1761	34	-	175	19	-	7	25
<b>Подунавски округ</b>	<b>425</b>	<b>34013</b>	<b>636</b>	<b>170</b>	<b>3271</b>	<b>457</b>	<b>42</b>	<b>299</b>	<b>558</b>
Правна лица	5	1056	77	153	793	168	37	182	304
Физичка лица	420	32957	559	17	2478	289	5	117	254
<b>Смедерево</b>	<b>175</b>	<b>17644</b>	<b>377</b>	<b>74</b>	<b>1890</b>	<b>72</b>	<b>18</b>	<b>105</b>	<b>226</b>
Правна лица	1	661	41	67	482	41	15	64	112
Физичка лица	174	16983	336	7	1408	31	3	41	114
<b>Смедеревска Паланка</b>	<b>107</b>	<b>9156</b>	<b>136</b>	<b>36</b>	<b>585</b>	<b>163</b>	<b>7</b>	<b>81</b>	<b>121</b>
Правна лица	1	207	22	31	119	39	6	36	56
Физичка лица	106	8949	114	5	466	124	1	45	65
<b>Велика Плана</b>	<b>143</b>	<b>7213</b>	<b>123</b>	<b>60</b>	<b>796</b>	<b>222</b>	<b>17</b>	<b>113</b>	<b>211</b>
Правна лица	3	188	14	55	192	88	16	82	136
Физичка лица	140	7025	109	5	604	134	1	31	75
<b>Браничевски округ</b>	<b>706</b>	<b>41190</b>	<b>1041</b>	<b>171</b>	<b>2542</b>	<b>688</b>	<b>36</b>	<b>132</b>	<b>395</b>
Правна лица	2	541	60	159	358	119	24	44	106
Физичка лица	704	40649	981	12	2184	569	12	88	289
<b>Пожаревац</b>	<b>255</b>	<b>16960</b>	<b>298</b>	<b>154</b>	<b>828</b>	<b>291</b>	<b>21</b>	<b>69</b>	<b>199</b>
Правна лица	-	354	32	148	232	88	17	25	72
Физичка лица	255	16606	266	6	596	203	4	44	127
<b>Велико Градиште</b>	<b>82</b>	<b>4326</b>	<b>115</b>	<b>-</b>	<b>480</b>	<b>103</b>	<b>3</b>	<b>11</b>	<b>32</b>
Правна лица	-	31	2	-	19	4	-	-	-
Физичка лица	82	4295	113	-	461	99	3	11	32
<b>Голубац</b>	<b>14</b>	<b>1610</b>	<b>47</b>	<b>1</b>	<b>114</b>	<b>23</b>	<b>1</b>	<b>4</b>	<b>6</b>
Правна лица	-	14	2	-	10	6	-	1	3
Физичка лица	14	1596	45	1	104	17	1	3	3
<b>Мало Црниће</b>	<b>36</b>	<b>2412</b>	<b>59</b>	<b>-</b>	<b>192</b>	<b>39</b>	<b>2</b>	<b>6</b>	<b>17</b>
Правна лица	-	8	2	-	10	1	-	-	5
Физичка лица	36	2404	57	-	182	38	2	6	12
<b>Кучево</b>	<b>91</b>	<b>4032</b>	<b>143</b>	<b>3</b>	<b>181</b>	<b>36</b>	<b>2</b>	<b>11</b>	<b>40</b>
Правна лица	-	49	6	3	16	3	2	6	7
Физичка лица	91	3983	137	-	165	33	-	5	33

## 9-19. Регистрована друмска моторна и прикључна возила, 2006. (наставак)

	Мотоцикли	Путнички аутомобили	Специјална путничка возила	Аутобуси	Теретна возила	Специјална теретна возила	Радна возила	Вучна возила	Прикључна возила
<b>Петровац</b>	<b>149</b>	<b>7586</b>	<b>258</b>	<b>5</b>	<b>455</b>	<b>122</b>	<b>4</b>	<b>19</b>	<b>74</b>
Правна лица	2	42	8	3	46	12	3	9	16
Физичка лица	147	7544	250	2	409	110	1	10	58
<b>Жабари</b>	<b>57</b>	<b>2418</b>	<b>65</b>	<b>3</b>	<b>132</b>	<b>40</b>	<b>1</b>	<b>5</b>	<b>15</b>
Правна лица	-	21	1	1	5	-	-	-	-
Физичка лица	57	2397	64	2	127	40	1	5	15
<b>Жагубица</b>	<b>22</b>	<b>1846</b>	<b>56</b>	<b>5</b>	<b>160</b>	<b>34</b>	<b>2</b>	<b>7</b>	<b>12</b>
Правна лица	-	22	7	4	20	5	2	3	3
Физичка лица	22	1824	49	1	140	29	-	4	9
<b>Шумадијски округ</b>	<b>439</b>	<b>60103</b>	<b>716</b>	<b>257</b>	<b>4952</b>	<b>696</b>	<b>69</b>	<b>244</b>	<b>899</b>
Правна лица	7	2008	113	231	1800	243	32	109	490
Физичка лица	432	58095	603	26	3152	453	37	135	409
<b>Крагујевац</b>	<b>256</b>	<b>37436</b>	<b>359</b>	<b>178</b>	<b>2731</b>	<b>329</b>	<b>47</b>	<b>97</b>	<b>391</b>
Правна лица	2	1417	76	163	1169	171	26	66	275
Физичка лица	254	36019	283	15	1562	158	21	31	116
<b>Кнић</b>	<b>12</b>	<b>2467</b>	<b>31</b>	<b>3</b>	<b>251</b>	<b>31</b>	<b>5</b>	<b>35</b>	<b>100</b>
Правна лица	-	52	4	2	42	3	-	12	46
Физичка лица	12	2415	27	1	209	28	5	23	54
<b>Баточина</b>	<b>42</b>	<b>2693</b>	<b>31</b>	<b>3</b>	<b>160</b>	<b>29</b>	<b>1</b>	<b>9</b>	<b>29</b>
Правна лица	-	59	4	3	44	7	1	4	14
Физичка лица	42	2634	27	-	116	22	-	5	15
<b>Рача</b>	<b>20</b>	<b>2323</b>	<b>39</b>	<b>5</b>	<b>183</b>	<b>22</b>	<b>1</b>	<b>12</b>	<b>38</b>
Правна лица	-	34	2	3	30	3	-	1	7
Физичка лица	20	2289	37	2	153	19	1	11	31
<b>Топола</b>	<b>33</b>	<b>4465</b>	<b>118</b>	<b>21</b>	<b>548</b>	<b>123</b>	<b>5</b>	<b>28</b>	<b>86</b>
Правна лица	2	106	4	18	84	13	2	5	25
Физичка лица	31	4359	114	3	464	110	3	23	61
<b>Аранђеловац</b>	<b>64</b>	<b>9548</b>	<b>118</b>	<b>38</b>	<b>994</b>	<b>130</b>	<b>10</b>	<b>58</b>	<b>225</b>
Правна лица	3	313	19	34	407	35	3	21	109
Физичка лица	61	9235	99	4	587	95	7	37	116
<b>Лапово</b>	<b>12</b>	<b>1171</b>	<b>20</b>	<b>9</b>	<b>85</b>	<b>32</b>	<b>-</b>	<b>5</b>	<b>30</b>
Правна лица	-	27	4	8	24	11	-	-	14
Физичка лица	12	1144	16	1	61	21	-	5	16
<b>Поморавски округ</b>	<b>826</b>	<b>46395</b>	<b>897</b>	<b>199</b>	<b>3667</b>	<b>860</b>	<b>32</b>	<b>344</b>	<b>957</b>
Правна лица	12	1267	117	169	1269	281	26	202	571
Физичка лица	814	45128	780	30	2398	579	6	142	386
<b>Јагодина</b>	<b>204</b>	<b>13741</b>	<b>232</b>	<b>46</b>	<b>911</b>	<b>234</b>	<b>13</b>	<b>65</b>	<b>185</b>
Правна лица	1	509	41	36	415	103	12	42	119
Физичка лица	203	13232	191	10	496	131	1	23	66
<b>Ђуприја</b>	<b>199</b>	<b>7518</b>	<b>176</b>	<b>33</b>	<b>546</b>	<b>114</b>	<b>7</b>	<b>62</b>	<b>169</b>
Правна лица	-	213	26	28	246	39	6	48	132
Физичка лица	199	7305	150	5	300	75	1	14	37
<b>Параћин</b>	<b>158</b>	<b>10914</b>	<b>208</b>	<b>45</b>	<b>1251</b>	<b>273</b>	<b>5</b>	<b>142</b>	<b>423</b>
Правна лица	6	274	16	34	390	79	3	80	227
Физичка лица	152	10640	192	11	861	194	2	62	196
<b>Деспотовац</b>	<b>120</b>	<b>6023</b>	<b>118</b>	<b>52</b>	<b>462</b>	<b>63</b>	<b>5</b>	<b>35</b>	<b>51</b>
Правна лица	1	119	14	49	76	14	3	12	27
Физичка лица	119	5904	104	3	386	49	2	23	24
<b>Свилајнац</b>	<b>137</b>	<b>6184</b>	<b>132</b>	<b>7</b>	<b>377</b>	<b>141</b>	<b>1</b>	<b>34</b>	<b>101</b>
Правна лица	4	106	16	7	124	35	1	19	48
Физичка лица	133	6078	116	-	253	106	-	15	53
<b>Рековац</b>	<b>8</b>	<b>2015</b>	<b>31</b>	<b>16</b>	<b>120</b>	<b>35</b>	<b>1</b>	<b>6</b>	<b>28</b>
Правна лица	-	46	4	15	18	11	1	1	18
Физичка лица	8	1969	27	1	102	24	-	5	10
<b>Борски округ</b>	<b>397</b>	<b>27786</b>	<b>193</b>	<b>216</b>	<b>2054</b>	<b>219</b>	<b>21</b>	<b>104</b>	<b>323</b>
Правна лица	3	852	33	184	578	88	18	25	156
Физичка лица	394	26934	160	32	1476	131	3	79	167
<b>Бор</b>	<b>123</b>	<b>10235</b>	<b>54</b>	<b>106</b>	<b>664</b>	<b>62</b>	<b>6</b>	<b>40</b>	<b>136</b>
Правна лица	2	359	11	87	303	32	5	7	84
Физичка лица	121	9876	43	19	361	30	1	33	52
<b>Неготин</b>	<b>180</b>	<b>9729</b>	<b>89</b>	<b>66</b>	<b>866</b>	<b>84</b>	<b>3</b>	<b>39</b>	<b>114</b>
Правна лица	1	207	10	58	149	25	3	8	34
Физичка лица	179	9522	79	8	717	59	-	31	80
<b>Кладово</b>	<b>54</b>	<b>4764</b>	<b>18</b>	<b>33</b>	<b>289</b>	<b>39</b>	<b>8</b>	<b>16</b>	<b>50</b>
Правна лица	-	165	7	30	87	21	7	7	26
Физичка лица	54	4599	11	3	202	18	1	9	24
<b>Мајданпек</b>	<b>40</b>	<b>3058</b>	<b>32</b>	<b>11</b>	<b>235</b>	<b>34</b>	<b>4</b>	<b>9</b>	<b>23</b>
Правна лица	-	121	5	9	39	10	3	3	12
Физичка лица	40	2937	27	2	196	24	1	6	11

## 9-19. Регистрована друмска моторна и прикључна возила, 2006. (наставак)

	Мотоцикли	Путнички аутомобили	Специјална путничка возила	Аутобуси	Теретна возила	Специјална теретна возила	Радна возила	Вучна возила	Прикључна возила
<b>Зајечарски округ</b>	<b>332</b>	<b>22569</b>	<b>375</b>	<b>136</b>	<b>1580</b>	<b>406</b>	<b>16</b>	<b>107</b>	<b>262</b>
Правна лица	4	780	57	116	540	162	10	28	79
Физичка лица	328	21789	318	20	1040	244	6	79	183
<b>Зајечар</b>	<b>137</b>	<b>11378</b>	<b>216</b>	<b>84</b>	<b>827</b>	<b>175</b>	<b>10</b>	<b>53</b>	<b>104</b>
Правна лица	2	454	28	74	335	74	7	16	38
Физичка лица	135	10924	188	10	492	101	3	37	66
<b>Бољевац</b>	<b>17</b>	<b>2296</b>	<b>20</b>	<b>16</b>	<b>150</b>	<b>35</b>	<b>3</b>	<b>12</b>	<b>28</b>
Правна лица	-	65	4	14	24	16	-	-	2
Физичка лица	17	2231	16	2	126	19	3	12	26
<b>Сокобања</b>	<b>18</b>	<b>2984</b>	<b>36</b>	<b>27</b>	<b>178</b>	<b>65</b>	<b>-</b>	<b>6</b>	<b>39</b>
Правна лица	-	79	10	22	58	23	-	1	12
Физичка лица	18	2905	26	5	120	42	-	5	27
<b>Књажевац</b>	<b>160</b>	<b>5911</b>	<b>103</b>	<b>9</b>	<b>425</b>	<b>131</b>	<b>3</b>	<b>36</b>	<b>91</b>
Правна лица	2	182	15	6	123	49	3	11	27
Физичка лица	158	5729	88	3	302	82	-	25	64
<b>Златиборски округ</b>	<b>236</b>	<b>49206</b>	<b>712</b>	<b>300</b>	<b>5067</b>	<b>980</b>	<b>106</b>	<b>518</b>	<b>1468</b>
Правна лица	7	1808	128	246	1513	431	77	248	627
Физичка лица	229	47398	584	54	3554	549	29	270	841
<b>Сјеница</b>	<b>3</b>	<b>2436</b>	<b>46</b>	<b>25</b>	<b>362</b>	<b>8</b>	<b>1</b>	<b>10</b>	<b>126</b>
Правна лица	-	67	1	23	59	3	1	2	30
Физичка лица	3	2369	45	2	303	5	-	8	96
<b>Ужице</b>	<b>97</b>	<b>16610</b>	<b>224</b>	<b>133</b>	<b>1430</b>	<b>332</b>	<b>50</b>	<b>148</b>	<b>371</b>
Правна лица	-	772	46	108	632	165	40	105	240
Физичка лица	97	15838	178	25	798	167	10	43	131
<b>Бајина Башта</b>	<b>25</b>	<b>4519</b>	<b>71</b>	<b>33</b>	<b>453</b>	<b>69</b>	<b>20</b>	<b>30</b>	<b>108</b>
Правна лица	1	161	19	30	134	21	13	14	48
Физичка лица	24	4358	52	3	319	48	7	16	60
<b>Косјерић</b>	<b>24</b>	<b>2402</b>	<b>35</b>	<b>2</b>	<b>254</b>	<b>43</b>	<b>7</b>	<b>93</b>	<b>191</b>
Правна лица	-	63	6	-	25	14	4	9	22
Физичка лица	24	2339	29	2	229	29	3	84	169
<b>Пожега</b>	<b>42</b>	<b>5491</b>	<b>73</b>	<b>30</b>	<b>570</b>	<b>147</b>	<b>6</b>	<b>69</b>	<b>195</b>
Правна лица	3	180	15	23	187	58	5	49	117
Физичка лица	39	5311	58	7	383	89	1	20	78
<b>Ариље</b>	<b>27</b>	<b>3534</b>	<b>58</b>	<b>7</b>	<b>573</b>	<b>89</b>	<b>5</b>	<b>20</b>	<b>69</b>
Правна лица	3	141	13	2	124	34	4	14	39
Физичка лица	24	3393	45	5	449	55	1	6	30
<b>Чајетина</b>	<b>4</b>	<b>2634</b>	<b>29</b>	<b>11</b>	<b>296</b>	<b>87</b>	<b>3</b>	<b>13</b>	<b>54</b>
Правна лица	-	92	4	6	73	52	-	8	18
Физичка лица	4	2542	25	5	223	35	3	5	36
<b>Прибој</b>	<b>3</b>	<b>4212</b>	<b>57</b>	<b>26</b>	<b>244</b>	<b>56</b>	<b>4</b>	<b>29</b>	<b>63</b>
Правна лица	-	112	9	23	63	23	2	10	23
Физичка лица	3	4100	48	3	181	33	2	19	40
<b>Пријеполје</b>	<b>7</b>	<b>5025</b>	<b>69</b>	<b>26</b>	<b>597</b>	<b>83</b>	<b>7</b>	<b>81</b>	<b>217</b>
Правна лица	-	140	9	24	173	41	5	30	72
Физичка лица	7	4885	60	2	424	42	2	51	145
<b>Нова Варош</b>	<b>4</b>	<b>2343</b>	<b>50</b>	<b>7</b>	<b>288</b>	<b>66</b>	<b>3</b>	<b>25</b>	<b>74</b>
Правна лица	-	80	6	7	43	20	3	7	18
Физичка лица	4	2263	44	-	245	46	-	18	56
<b>Моравички округ</b>	<b>352</b>	<b>42245</b>	<b>571</b>	<b>218</b>	<b>4660</b>	<b>785</b>	<b>34</b>	<b>506</b>	<b>1094</b>
Правна лица	11	1842	113	198	1601	389	25	406	751
Физичка лица	341	40403	458	20	3059	396	9	100	343
<b>Чачак</b>	<b>249</b>	<b>24300</b>	<b>328</b>	<b>131</b>	<b>2563</b>	<b>489</b>	<b>13</b>	<b>351</b>	<b>681</b>
Правна лица	5	1234	72	120	1004	250	10	289	489
Физичка лица	244	23066	256	11	1559	239	3	62	192
<b>Горњи Милановац</b>	<b>59</b>	<b>8831</b>	<b>92</b>	<b>45</b>	<b>774</b>	<b>148</b>	<b>7</b>	<b>47</b>	<b>120</b>
Правна лица	3	284	17	41	259	79	6	32	74
Физичка лица	56	8547	75	4	515	69	1	15	46
<b>Лучани</b>	<b>11</b>	<b>3530</b>	<b>50</b>	<b>4</b>	<b>499</b>	<b>68</b>	<b>2</b>	<b>43</b>	<b>97</b>
Правна лица	-	113	8	2	92	25	1	33	57
Физичка лица	11	3417	42	2	407	43	1	10	40
<b>Ивањица</b>	<b>33</b>	<b>5584</b>	<b>101</b>	<b>38</b>	<b>824</b>	<b>80</b>	<b>12</b>	<b>65</b>	<b>196</b>
Правна лица	3	211	16	35	246	35	8	52	131
Физичка лица	30	5373	85	3	578	45	4	13	65
<b>Рашки округ</b>	<b>475</b>	<b>50218</b>	<b>679</b>	<b>456</b>	<b>4909</b>	<b>839</b>	<b>84</b>	<b>352</b>	<b>1463</b>
Правна лица	9	1681	110	418	1647	377	67	269	697
Физичка лица	466	48537	569	38	3262	462	17	83	766
<b>Краљево</b>	<b>234</b>	<b>23621</b>	<b>237</b>	<b>174</b>	<b>1776</b>	<b>569</b>	<b>52</b>	<b>257</b>	<b>534</b>
Правна лица	3	915	46	158	667	280	45	221	372
Физичка лица	231	22706	191	16	1109	289	7	36	162

## 9-19. Регистрована друмска моторна и прикључна возила, 2006. (наставак)

	Мотоцикли	Путнички аутомобили	Специјална путничка возила	Аутобуси	Теретна возила	Специјална теретна возила	Радна возила	Вучна возила	Прикључна возила
<b>Врњачка Бања</b>	<b>73</b>	<b>5887</b>	<b>91</b>	<b>69</b>	<b>592</b>	<b>89</b>	<b>15</b>	<b>29</b>	<b>94</b>
Правна лица	2	187	23	67	253	42	10	19	52
Физичка лица	71	5700	68	2	339	47	5	10	42
<b>Рашка</b>	<b>32</b>	<b>5175</b>	<b>78</b>	<b>65</b>	<b>402</b>	<b>82</b>	<b>13</b>	<b>44</b>	<b>109</b>
Правна лица	1	158	14	57	109	29	9	22	44
Физичка лица	31	5017	64	8	293	53	4	22	65
<b>Нови Пазар</b>	<b>125</b>	<b>12196</b>	<b>204</b>	<b>134</b>	<b>1650</b>	<b>91</b>	<b>3</b>	<b>19</b>	<b>572</b>
Правна лица	2	346	26	124	480	24	2	5	162
Физичка лица	123	11850	178	10	1170	67	1	14	410
<b>Тутин</b>	<b>11</b>	<b>3339</b>	<b>69</b>	<b>14</b>	<b>489</b>	<b>8</b>	<b>1</b>	<b>3</b>	<b>154</b>
Правна лица	1	75	1	12	138	2	1	2	67
Физичка лица	10	3264	68	2	351	6	-	1	87
<b>Расински округ</b>	<b>573</b>	<b>47760</b>	<b>1036</b>	<b>225</b>	<b>4490</b>	<b>1328</b>	<b>55</b>	<b>227</b>	<b>659</b>
Правна лица	10	1563	117	196	1084	410	41	152	360
Физичка лица	563	46197	919	29	3406	918	14	75	299
<b>Крушевац</b>	<b>308</b>	<b>25276</b>	<b>465</b>	<b>178</b>	<b>2148</b>	<b>676</b>	<b>34</b>	<b>132</b>	<b>329</b>
Правна лица	6	1062	71	163	752	282	28	109	214
Физичка лица	302	24214	394	15	1396	394	6	23	115
<b>Ћићевац</b>	<b>14</b>	<b>1489</b>	<b>26</b>	<b>1</b>	<b>131</b>	<b>44</b>	<b>3</b>	<b>14</b>	<b>69</b>
Правна лица	-	35	3	1	40	20	1	11	37
Физичка лица	14	1454	23	-	91	24	2	3	32
<b>Варварин</b>	<b>58</b>	<b>3365</b>	<b>128</b>	<b>5</b>	<b>459</b>	<b>144</b>	<b>3</b>	<b>14</b>	<b>68</b>
Правна лица	-	38	5	2	20	9	-	4	12
Физичка лица	58	3327	123	3	439	135	3	10	56
<b>Трстеник</b>	<b>117</b>	<b>9347</b>	<b>250</b>	<b>27</b>	<b>1043</b>	<b>304</b>	<b>3</b>	<b>39</b>	<b>79</b>
Правна лица	1	213	21	21	136	54	3	21	48
Физичка лица	116	9134	229	6	907	250	-	18	31
<b>Александровац</b>	<b>63</b>	<b>5464</b>	<b>110</b>	<b>11</b>	<b>490</b>	<b>109</b>	<b>9</b>	<b>21</b>	<b>80</b>
Правна лица	3	130	8	8	106	29	6	3	35
Физичка лица	60	5334	102	3	384	80	3	18	45
<b>Брус</b>	<b>13</b>	<b>2819</b>	<b>57</b>	<b>3</b>	<b>219</b>	<b>51</b>	<b>3</b>	<b>7</b>	<b>34</b>
Правна лица	-	85	9	1	30	16	3	4	14
Физичка лица	13	2734	48	2	189	35	-	3	20
<b>Нишавски округ</b>	<b>752</b>	<b>75194</b>	<b>1005</b>	<b>560</b>	<b>4946</b>	<b>1494</b>	<b>43</b>	<b>206</b>	<b>691</b>
Правна лица	13	2902	174	507	2208	751	33	108	346
Физичка лица	739	72292	831	53	2738	743	10	98	345
<b>Ниш</b>	<b>545</b>	<b>57521</b>	<b>687</b>	<b>502</b>	<b>3364</b>	<b>1071</b>	<b>31</b>	<b>107</b>	<b>403</b>
Правна лица	11	2538	144	481	1941	660	28	82	253
Физичка лица	534	54983	543	21	1423	411	3	25	150
<b>Сврљиг</b>	<b>19</b>	<b>2186</b>	<b>29</b>	<b>5</b>	<b>187</b>	<b>50</b>	<b>-</b>	<b>7</b>	<b>32</b>
Правна лица	-	51	5	3	23	20	-	1	5
Физичка лица	19	2135	24	2	164	30	-	6	27
<b>Алексинац</b>	<b>142</b>	<b>8264</b>	<b>153</b>	<b>36</b>	<b>555</b>	<b>179</b>	<b>6</b>	<b>44</b>	<b>89</b>
Правна лица	1	149	12	14	122	32	3	12	46
Физичка лица	141	8115	141	22	433	147	3	32	43
<b>Ражањ</b>	<b>19</b>	<b>1323</b>	<b>15</b>	<b>4</b>	<b>114</b>	<b>34</b>	<b>1</b>	<b>1</b>	<b>7</b>
Правна лица	1	22	2	4	13	7	1	1	2
Физичка лица	18	1301	13	-	101	27	-	-	5
<b>Гацин Хан</b>	<b>5</b>	<b>1331</b>	<b>22</b>	<b>8</b>	<b>237</b>	<b>56</b>	<b>-</b>	<b>13</b>	<b>60</b>
Правна лица	-	78	3	5	51	20	-	2	13
Физичка лица	5	1253	19	3	186	36	-	11	47
<b>Дољевац</b>	<b>18</b>	<b>2613</b>	<b>44</b>	<b>4</b>	<b>215</b>	<b>51</b>	<b>4</b>	<b>10</b>	<b>42</b>
Правна лица	-	33	3	-	34	3	1	6	18
Физичка лица	18	2580	41	4	181	48	3	4	24
<b>Мерошина</b>	<b>4</b>	<b>1956</b>	<b>55</b>	<b>1</b>	<b>274</b>	<b>53</b>	<b>1</b>	<b>24</b>	<b>58</b>
Правна лица	-	31	5	-	24	9	-	4	9
Физичка лица	4	1925	50	1	250	44	1	20	49
<b>Топлички округ</b>	<b>113</b>	<b>13200</b>	<b>263</b>	<b>31</b>	<b>1356</b>	<b>299</b>	<b>2</b>	<b>43</b>	<b>170</b>
Правна лица	1	370	31	23	249	72	1	17	57
Физичка лица	112	12830	232	8	1107	227	1	26	113
<b>Прокупље</b>	<b>62</b>	<b>6946</b>	<b>128</b>	<b>18</b>	<b>467</b>	<b>138</b>	<b>1</b>	<b>19</b>	<b>62</b>
Правна лица	1	216	12	14	123	44	-	11	27
Физичка лица	61	6730	116	4	344	94	1	8	35
<b>Блаце</b>	<b>13</b>	<b>1621</b>	<b>29</b>	<b>3</b>	<b>173</b>	<b>57</b>	<b>-</b>	<b>7</b>	<b>28</b>
Правна лица	-	57	7	2	41	21	-	3	12
Физичка лица	13	1564	22	1	132	36	-	4	16

## 9-19. Регистрована друмска моторна и прикључна возила, 2006. (наставак)

	Мотоцикли	Путнички аутомобили	Специјална путничка возила	Аутобуси	Теретна возила	Специјална теретна возила	Радна возила	Вучна возила	Прикључна возила
<b>Куршумлија</b>	<b>25</b>	<b>2586</b>	<b>50</b>	<b>10</b>	<b>464</b>	<b>42</b>	<b>1</b>	<b>16</b>	<b>72</b>
Правна лица	-	70	11	7	75	5	1	3	12
Физичка лица	25	2516	39	3	389	37	-	13	60
<b>Житорађа</b>	<b>13</b>	<b>2047</b>	<b>56</b>	<b>-</b>	<b>252</b>	<b>62</b>	<b>-</b>	<b>1</b>	<b>8</b>
Правна лица	-	27	1	-	10	2	-	-	6
Физичка лица	13	2020	55	-	242	60	-	1	2
<b>Пиротски округ</b>	<b>139</b>	<b>15944</b>	<b>232</b>	<b>116</b>	<b>997</b>	<b>179</b>	<b>10</b>	<b>31</b>	<b>127</b>
Правна лица	-	493	37	99	317	86	8	23	65
Физичка лица	139	15451	195	17	680	93	2	8	62
<b>Бела Паланка</b>	<b>11</b>	<b>1467</b>	<b>30</b>	<b>3</b>	<b>131</b>	<b>18</b>	<b>-</b>	<b>1</b>	<b>7</b>
Правна лица	-	34	8	2	24	8	-	-	1
Физичка лица	11	1433	22	1	107	10	-	1	6
<b>Пирот</b>	<b>111</b>	<b>11165</b>	<b>159</b>	<b>107</b>	<b>702</b>	<b>135</b>	<b>9</b>	<b>23</b>	<b>96</b>
Правна лица	-	401	18	92	248	68	7	20	53
Физичка лица	111	10764	141	15	454	67	2	3	43
<b>Бабушница</b>	<b>14</b>	<b>1683</b>	<b>26</b>	<b>2</b>	<b>86</b>	<b>16</b>	<b>-</b>	<b>5</b>	<b>9</b>
Правна лица	-	24	3	1	15	4	-	1	4
Физичка лица	14	1659	23	1	71	12	-	4	5
<b>Димитровград</b>	<b>3</b>	<b>1629</b>	<b>17</b>	<b>4</b>	<b>78</b>	<b>10</b>	<b>1</b>	<b>2</b>	<b>15</b>
Правна лица	-	34	8	4	30	6	1	2	7
Физичка лица	3	1595	9	-	48	4	-	-	8
<b>Јабланички округ</b>	<b>257</b>	<b>33701</b>	<b>705</b>	<b>179</b>	<b>3510</b>	<b>747</b>	<b>26</b>	<b>65</b>	<b>276</b>
Правна лица	4	667	47	155	431	223	19	39	118
Физичка лица	253	33034	658	24	3079	524	7	26	158
<b>Лесковац</b>	<b>202</b>	<b>24041</b>	<b>498</b>	<b>137</b>	<b>2374</b>	<b>586</b>	<b>18</b>	<b>51</b>	<b>201</b>
Правна лица	2	511	31	115	348	191	14	33	96
Физичка лица	200	23530	467	22	2026	395	4	18	105
<b>Бојник</b>	<b>3</b>	<b>1265</b>	<b>41</b>	<b>4</b>	<b>81</b>	<b>10</b>	<b>-</b>	<b>-</b>	<b>2</b>
Правна лица	-	26	5	4	9	2	-	-	-
Физичка лица	3	1239	36	-	72	8	-	-	2
<b>Лебане</b>	<b>13</b>	<b>2508</b>	<b>67</b>	<b>20</b>	<b>416</b>	<b>67</b>	<b>-</b>	<b>6</b>	<b>21</b>
Правна лица	1	31	2	19	23	15	-	4	12
Физичка лица	12	2477	65	1	393	52	-	2	9
<b>Медвеђа</b>	<b>12</b>	<b>865</b>	<b>16</b>	<b>-</b>	<b>39</b>	<b>7</b>	<b>1</b>	<b>1</b>	<b>7</b>
Правна лица	-	28	5	-	2	3	-	-	-
Физичка лица	12	837	11	-	37	4	1	1	7
<b>Власотинце</b>	<b>26</b>	<b>4768</b>	<b>80</b>	<b>18</b>	<b>579</b>	<b>74</b>	<b>6</b>	<b>7</b>	<b>41</b>
Правна лица	1	60	3	17	48	12	4	2	9
Физичка лица	25	4708	77	1	531	62	2	5	32
<b>Црна Трава</b>	<b>1</b>	<b>254</b>	<b>3</b>	<b>-</b>	<b>21</b>	<b>3</b>	<b>1</b>	<b>-</b>	<b>4</b>
Правна лица	-	11	1	-	1	-	1	-	1
Физичка лица	1	243	2	-	20	3	-	-	3
<b>Пчињски округ</b>	<b>163</b>	<b>32681</b>	<b>505</b>	<b>233</b>	<b>2301</b>	<b>529</b>	<b>29</b>	<b>165</b>	<b>565</b>
Правна лица	5	1024	55	226	867	238	25	95	326
Физичка лица	158	31657	450	7	1434	291	4	70	239
<b>Врање</b>	<b>90</b>	<b>15490</b>	<b>180</b>	<b>158</b>	<b>1033</b>	<b>273</b>	<b>19</b>	<b>56</b>	<b>174</b>
Правна лица	4	580	33	156	496	164	18	48	144
Физичка лица	86	14910	147	2	537	109	1	8	30
<b>Бујановац</b>	<b>4</b>	<b>5155</b>	<b>105</b>	<b>13</b>	<b>400</b>	<b>92</b>	<b>1</b>	<b>22</b>	<b>112</b>
Правна лица	-	135	5	13	150	23	1	13	58
Физичка лица	4	5020	100	-	250	69	-	9	54
<b>Прешево</b>	<b>14</b>	<b>3881</b>	<b>64</b>	<b>21</b>	<b>234</b>	<b>45</b>	<b>-</b>	<b>34</b>	<b>127</b>
Правна лица	1	58	4	20	82	6	-	20	75
Физичка лица	13	3823	60	1	152	39	-	14	52
<b>Трговиште</b>	<b>1</b>	<b>509</b>	<b>19</b>	<b>2</b>	<b>134</b>	<b>4</b>	<b>1</b>	<b>34</b>	<b>66</b>
Правна лица	-	11	1	-	18	1	1	8	19
Физичка лица	1	498	18	2	116	3	-	26	47
<b>Босилеград</b>	<b>4</b>	<b>926</b>	<b>13</b>	<b>18</b>	<b>87</b>	<b>15</b>	<b>1</b>	<b>-</b>	<b>9</b>
Правна лица	-	27	-	18	11	2	-	-	5
Физичка лица	4	899	13	-	76	13	1	-	4
<b>Владичин Хан</b>	<b>28</b>	<b>3155</b>	<b>63</b>	<b>14</b>	<b>173</b>	<b>40</b>	<b>-</b>	<b>11</b>	<b>49</b>
Правна лица	-	79	7	14	64	18	-	6	20
Физичка лица	28	3076	56	-	109	22	-	5	29
<b>Сурдулица</b>	<b>22</b>	<b>3565</b>	<b>61</b>	<b>7</b>	<b>240</b>	<b>60</b>	<b>7</b>	<b>8</b>	<b>28</b>
Правна лица	-	134	5	5	46	24	5	-	5
Физичка лица	22	3431	56	2	194	36	2	8	23

## 9-19. Регистрована друмска моторна и прикључна возила, 2006. (наставак)

	Мотоцикли	Путнички аутомобили	Специјална путничка возила	Аутобуси	Теретна возила	Специјална теретна возила	Радна возила	Вучна возила	Прикључна возила
<b>Војводина – свега<sup>1)</sup></b>	<b>8368</b>	<b>433041</b>	<b>234</b>	<b>2261</b>	<b>40457</b>	<b>3702</b>	<b>482</b>	<b>122152</b>	<b>86835</b>
Правна лица	190	21100	187	2021	17211	2710	340	11527	16222
Физичка лица	8178	411941	47	240	23246	992	142	110625	70613
<b>Севернобачки округ</b>	<b>1253</b>	<b>45696</b>	<b>24</b>	<b>209</b>	<b>3676</b>	<b>502</b>	<b>31</b>	<b>9142</b>	<b>6327</b>
Правна лица	19	2421	17	189	2033	392	23	930	1599
Физичка лица	1234	43275	7	20	1643	110	8	8212	4728
<b>Бачка Топола</b>	<b>299</b>	<b>7315</b>	<b>2</b>	<b>65</b>	<b>548</b>	<b>104</b>	<b>4</b>	<b>2803</b>	<b>1742</b>
Правна лица	1	300	1	60	273	80	3	290	469
Физичка лица	298	7015	1	5	275	24	1	2513	1273
<b>Мали Иђош</b>	<b>47</b>	<b>2078</b>	<b>2</b>	<b>10</b>	<b>189</b>	<b>12</b>	<b>2</b>	<b>824</b>	<b>626</b>
Правна лица	-	54	2	4	58	3	-	116	223
Физичка лица	47	2024	-	6	131	9	2	708	403
<b>Суботица</b>	<b>907</b>	<b>36303</b>	<b>20</b>	<b>134</b>	<b>2939</b>	<b>386</b>	<b>25</b>	<b>5515</b>	<b>3959</b>
Правна лица	18	2067	14	125	1702	309	20	524	907
Физичка лица	889	34236	6	9	1237	77	5	4991	3052
<b>Средњобанатски округ</b>	<b>615</b>	<b>38113</b>	<b>33</b>	<b>202</b>	<b>3064</b>	<b>230</b>	<b>26</b>	<b>15733</b>	<b>11341</b>
Правна лица	15	1263	22	185	1090	147	25	1279	1727
Физичка лица	600	36850	11	17	1974	83	1	14454	9614
<b>Житиште</b>	<b>33</b>	<b>2954</b>	<b>-</b>	<b>10</b>	<b>211</b>	<b>5</b>	<b>-</b>	<b>2500</b>	<b>1770</b>
Правна лица	-	80	-	7	73	2	-	158	244
Физичка лица	33	2874	-	3	138	3	-	2342	1526
<b>Зрењанин</b>	<b>457</b>	<b>27818</b>	<b>25</b>	<b>172</b>	<b>2249</b>	<b>190</b>	<b>25</b>	<b>7177</b>	<b>5939</b>
Правна лица	10	965	14	161	870	123	25	573	843
Физичка лица	447	26853	11	11	1379	67	-	6604	5096
<b>Нови Бечеј</b>	<b>77</b>	<b>3712</b>	<b>3</b>	<b>8</b>	<b>331</b>	<b>19</b>	<b>-</b>	<b>2344</b>	<b>1399</b>
Правна лица	4	114	3	6	74	9	-	168	161
Физичка лица	73	3598	-	2	257	10	-	2176	1238
<b>Нова Црња</b>	<b>26</b>	<b>1658</b>	<b>1</b>	<b>8</b>	<b>122</b>	<b>12</b>	<b>-</b>	<b>1921</b>	<b>1140</b>
Правна лица	-	59	1	7	28	10	-	141	185
Физичка лица	26	1599	-	1	94	2	-	1780	955
<b>Сечањ</b>	<b>22</b>	<b>1971</b>	<b>4</b>	<b>4</b>	<b>151</b>	<b>4</b>	<b>1</b>	<b>1791</b>	<b>1093</b>
Правна лица	1	45	4	4	45	3	-	239	294
Физичка лица	21	1926	-	-	106	1	1	1552	799
<b>Севернобанатски округ</b>	<b>978</b>	<b>31363</b>	<b>21</b>	<b>139</b>	<b>2414</b>	<b>332</b>	<b>9</b>	<b>12816</b>	<b>8848</b>
Правна лица	20	1342	17	122	1091	243	8	1089	1594
Физичка лица	958	30021	4	17	1323	89	1	11727	7254
<b>Ада</b>	<b>169</b>	<b>4007</b>	<b>-</b>	<b>16</b>	<b>268</b>	<b>29</b>	<b>-</b>	<b>1371</b>	<b>1083</b>
Правна лица	3	105	-	16	107	23	-	93	142
Физичка лица	166	3902	-	-	161	6	-	1278	941
<b>Кањижа</b>	<b>250</b>	<b>6366</b>	<b>1</b>	<b>20</b>	<b>521</b>	<b>135</b>	<b>1</b>	<b>3088</b>	<b>2273</b>
Правна лица	3	273	1	16	223	106	1	180	269
Физичка лица	247	6093	-	4	298	29	-	2908	2004
<b>Киkinда</b>	<b>191</b>	<b>11054</b>	<b>14</b>	<b>67</b>	<b>923</b>	<b>74</b>	<b>6</b>	<b>3932</b>	<b>2492</b>
Правна лица	6	508	12	65	466	55	5	406	517
Физичка лица	185	10546	2	2	457	19	1	3526	1975
<b>Нови Кнежевац</b>	<b>49</b>	<b>2147</b>	<b>4</b>	<b>12</b>	<b>140</b>	<b>37</b>	<b>-</b>	<b>1252</b>	<b>819</b>
Правна лица	2	83	3	10	62	32	-	171	260
Физичка лица	47	2064	1	2	78	5	-	1081	559
<b>Сента</b>	<b>258</b>	<b>5758</b>	<b>2</b>	<b>16</b>	<b>422</b>	<b>37</b>	<b>2</b>	<b>1958</b>	<b>1491</b>
Правна лица	4	308	1	13	203	20	2	129	234
Физичка лица	254	5450	1	3	219	17	-	1829	1257
<b>Чока</b>	<b>61</b>	<b>2031</b>	<b>-</b>	<b>8</b>	<b>140</b>	<b>20</b>	<b>-</b>	<b>1215</b>	<b>690</b>
Правна лица	2	65	-	2	30	7	-	110	172
Физичка лица	59	1966	-	6	110	13	-	1105	518
<b>Јужнобанатски округ</b>	<b>1331</b>	<b>67798</b>	<b>30</b>	<b>383</b>	<b>5519</b>	<b>358</b>	<b>112</b>	<b>21842</b>	<b>17045</b>
Правна лица	26	2093	23	311	1813	229	73	1934	2623
Физичка лица	1305	65705	7	72	3706	129	39	19908	14422
<b>Алибунар</b>	<b>51</b>	<b>4087</b>	<b>5</b>	<b>10</b>	<b>331</b>	<b>42</b>	<b>1</b>	<b>2594</b>	<b>1897</b>
Правна лица	2	97	5	8	86	24	1	162	279
Физичка лица	49	3990	-	2	245	18	-	2432	1618
<b>Бела Црква</b>	<b>117</b>	<b>3948</b>	<b>1</b>	<b>13</b>	<b>275</b>	<b>9</b>	<b>1</b>	<b>1583</b>	<b>1086</b>
Правна лица	-	92	1	8	64	5	1	179	158
Физичка лица	117	3856	-	5	211	4	-	1404	928
<b>Вршац</b>	<b>354</b>	<b>13567</b>	<b>5</b>	<b>81</b>	<b>832</b>	<b>48</b>	<b>3</b>	<b>3963</b>	<b>3571</b>
Правна лица	3	504	4	79	354	35	3	356	483
Физичка лица	351	13063	1	2	478	13	-	3607	3088

## 9-19. Регистрована друмска моторна и прикључна возила, 2006. (наставак)

	Мотоцикли	Путнички аутомобили	Специјална путничка возила	Аутобуси	Теретна возила	Специјална теретна возила	Радна возила	Вучна возила	Прикључна возила
<b>Ковачица</b>	<b>100</b>	<b>4811</b>	-	<b>29</b>	<b>340</b>	<b>17</b>	<b>1</b>	<b>3387</b>	<b>2682</b>
Правна лица	2	97	-	24	87	10	1	162	270
Физичка лица	98	4714	-	5	253	7	-	3225	2412
<b>Ковин</b>	<b>142</b>	<b>6651</b>	<b>8</b>	<b>54</b>	<b>775</b>	<b>50</b>	<b>3</b>	<b>3499</b>	<b>2685</b>
Правна лица	5	177	5	51	154	19	2	261	322
Физичка лица	137	6474	3	3	621	31	1	3238	2363
<b>Опово</b>	<b>26</b>	<b>1907</b>	-	<b>2</b>	<b>282</b>	<b>4</b>	-	<b>1426</b>	<b>858</b>
Правна лица	1	62	-	2	52	2	-	70	116
Физичка лица	25	1845	-	-	230	2	-	1356	742
<b>Панчево</b>	<b>507</b>	<b>30820</b>	<b>11</b>	<b>191</b>	<b>2551</b>	<b>173</b>	<b>102</b>	<b>5110</b>	<b>3491</b>
Правна лица	9	998	8	136	961	120	64	576	790
Физичка лица	498	29822	3	55	1590	53	38	4534	2701
<b>Пландиште</b>	<b>34</b>	<b>2007</b>	-	<b>3</b>	<b>133</b>	<b>15</b>	<b>1</b>	<b>280</b>	<b>775</b>
Правна лица	4	66	-	3	55	14	1	168	205
Физичка лица	30	1941	-	-	78	1	-	112	570
<b>Западнобачки округ</b>	<b>725</b>	<b>39109</b>	<b>15</b>	<b>195</b>	<b>3510</b>	<b>263</b>	<b>11</b>	<b>13780</b>	<b>9298</b>
Правна лица	17	1279	11	176	1319	160	8	1604	1896
Физичка лица	708	37830	4	19	2191	103	3	12176	7402
<b>Апатин</b>	<b>137</b>	<b>6324</b>	-	<b>23</b>	<b>686</b>	<b>26</b>	<b>3</b>	<b>1830</b>	<b>1018</b>
Правна лица	2	293	-	20	323	10	1	240	343
Физичка лица	135	6031	-	3	363	16	2	1590	675
<b>Кула</b>	<b>128</b>	<b>8190</b>	-	<b>38</b>	<b>754</b>	<b>66</b>	-	<b>2374</b>	<b>1543</b>
Правна лица	6	209	-	35	257	53	-	364	489
Физичка лица	122	7981	-	3	497	13	-	2010	1054
<b>Сомбор</b>	<b>381</b>	<b>19203</b>	<b>13</b>	<b>100</b>	<b>1606</b>	<b>132</b>	<b>7</b>	<b>6784</b>	<b>4957</b>
Правна лица	6	615	9	88	567	76	6	711	704
Физичка лица	375	18588	4	12	1039	56	1	6073	4253
<b>Оџаци</b>	<b>79</b>	<b>5392</b>	<b>2</b>	<b>34</b>	<b>464</b>	<b>39</b>	<b>1</b>	<b>2792</b>	<b>1780</b>
Правна лица	3	162	2	33	172	21	1	289	360
Физичка лица	76	5230	-	1	292	18	-	2503	1420
<b>Јужнобачки округ</b>	<b>2719</b>	<b>146996</b>	<b>88</b>	<b>881</b>	<b>15716</b>	<b>1630</b>	<b>129</b>	<b>27592</b>	<b>21672</b>
Правна лица	79	11005	78	820	7955	1252	115	2840	4634
Физичка лица	2640	135991	10	61	7761	378	14	24752	17038
<b>Бач</b>	<b>72</b>	<b>2548</b>	<b>3</b>	<b>13</b>	<b>362</b>	<b>47</b>	-	<b>2026</b>	<b>1373</b>
Правна лица	2	87	3	12	94	30	-	192	195
Физичка лица	70	2461	-	1	268	17	-	1834	1178
<b>Бачка Паланка</b>	<b>227</b>	<b>11304</b>	<b>12</b>	<b>63</b>	<b>1093</b>	<b>110</b>	<b>2</b>	<b>4771</b>	<b>2916</b>
Правна лица	15	447	11	55	460	70	2	341	413
Физичка лица	212	10857	1	8	633	40	-	4430	2503
<b>Бачки Петровац</b>	<b>71</b>	<b>3161</b>	<b>5</b>	<b>8</b>	<b>301</b>	<b>11</b>	-	<b>1871</b>	<b>1410</b>
Правна лица	-	74	4	6	78	5	-	138	139
Физичка лица	71	3087	1	2	223	6	-	1733	1271
<b>Беочин</b>	<b>31</b>	<b>3486</b>	-	<b>7</b>	<b>426</b>	<b>73</b>	<b>1</b>	<b>725</b>	<b>547</b>
Правна лица	-	96	-	3	114	42	1	30	96
Физичка лица	31	3390	-	4	312	31	-	695	451
<b>Бечеј</b>	<b>238</b>	<b>7798</b>	<b>4</b>	<b>64</b>	<b>747</b>	<b>68</b>	<b>1</b>	<b>3118</b>	<b>2963</b>
Правна лица	5	304	4	56	302	46	-	309	579
Физичка лица	233	7494	-	8	445	22	1	2809	2384
<b>Врбас</b>	<b>95</b>	<b>8139</b>	<b>5</b>	<b>45</b>	<b>929</b>	<b>132</b>	<b>1</b>	<b>1979</b>	<b>1392</b>
Правна лица	7	299	4	38	370	84	-	326	425
Физичка лица	88	7840	1	7	559	48	1	1653	967
<b>Жабалъ</b>	<b>106</b>	<b>5137</b>	<b>3</b>	<b>56</b>	<b>742</b>	<b>61</b>	-	<b>2504</b>	<b>1922</b>
Правна лица	4	128	1	53	183	32	-	214	320
Физичка лица	102	5009	2	3	559	29	-	2290	1602
<b>Нови Сад</b>	<b>1524</b>	<b>91712</b>	<b>42</b>	<b>595</b>	<b>9756</b>	<b>1047</b>	<b>120</b>	<b>6217</b>	<b>5300</b>
Правна лица	43	9261	39	573	6021	899	111	966	1991
Физичка лица	1481	82451	3	22	3735	148	9	5251	3309
<b>Србобран</b>	<b>79</b>	<b>3420</b>	<b>6</b>	<b>11</b>	<b>396</b>	<b>44</b>	<b>2</b>	<b>1592</b>	<b>1709</b>
Правна лица	1	86	5	7	112	19	-	126	190
Физичка лица	78	3334	1	4	284	25	2	1466	1519
<b>Сремски Карловци</b>	<b>60</b>	<b>2130</b>	-	<b>1</b>	<b>160</b>	<b>6</b>	-	<b>221</b>	<b>152</b>
Правна лица	-	46	-	1	37	5	-	6	19
Физичка лица	60	2084	-	-	123	1	-	215	133
<b>Темерин</b>	<b>151</b>	<b>5691</b>	<b>3</b>	<b>14</b>	<b>464</b>	<b>13</b>	<b>2</b>	<b>1166</b>	<b>1093</b>
Правна лица	2	134	3	12	131	6	1	82	137
Физичка лица	149	5557	-	2	333	7	1	1084	956

## 9-19. Регистрована друмска моторна и прикључна возила, 2006. (наставак)

	Мотоцикли	Путнички аутомобили	Специјална путничка возила	Аутобуси	Теретна возила	Специјална теретна возила	Радна возила	Вучна возила	Прикључна возила
<b>Тител</b>	<b>65</b>	<b>2470</b>	<b>5</b>	<b>4</b>	<b>340</b>	<b>18</b>	<b>-</b>	<b>1402</b>	<b>895</b>
Правна лица	-	43	4	4	53	14	-	110	130
Физичка лица	65	2427	1	-	287	4	-	1292	765
<b>Сремски округ</b>	<b>747</b>	<b>63966</b>	<b>23</b>	<b>252</b>	<b>6558</b>	<b>387</b>	<b>164</b>	<b>21247</b>	<b>12304</b>
Правна лица	14	1697	19	218	1910	287	88	1851	2149
Физичка лица	733	62269	4	34	4648	100	76	19396	10155
<b>Инђија</b>	<b>168</b>	<b>9641</b>	<b>3</b>	<b>20</b>	<b>1037</b>	<b>68</b>	<b>3</b>	<b>2500</b>	<b>1418</b>
Правна лица	3	264	1	17	316	58	2	188	293
Физичка лица	165	9377	2	3	721	10	1	2312	1125
<b>Ириг</b>	<b>20</b>	<b>2038</b>	<b>1</b>	<b>2</b>	<b>229</b>	<b>13</b>	<b>-</b>	<b>1210</b>	<b>689</b>
Правна лица	-	42	-	1	49	2	-	63	69
Физичка лица	20	1996	1	1	180	11	-	1147	620
<b>Пећинци</b>	<b>24</b>	<b>3750</b>	<b>-</b>	<b>19</b>	<b>505</b>	<b>15</b>	<b>1</b>	<b>1422</b>	<b>623</b>
Правна лица	-	112	-	17	53	7	-	179	122
Физичка лица	24	3638	-	2	452	8	1	1243	501
<b>Рума</b>	<b>152</b>	<b>12151</b>	<b>8</b>	<b>50</b>	<b>1286</b>	<b>132</b>	<b>6</b>	<b>4156</b>	<b>2482</b>
Правна лица	3	288	8	44	406	110	4	355	409
Физичка лица	149	11863	-	6	880	22	2	3801	2073
<b>Сремска Митровица</b>	<b>197</b>	<b>17453</b>	<b>11</b>	<b>87</b>	<b>1620</b>	<b>76</b>	<b>153</b>	<b>7049</b>	<b>4393</b>
Правна лица	3	568	10	72	517	49	81	600	627
Физичка лица	194	16885	1	15	1103	27	72	6449	3766
<b>Стара Пазова</b>	<b>96</b>	<b>11478</b>	<b>-</b>	<b>48</b>	<b>1257</b>	<b>51</b>	<b>1</b>	<b>2080</b>	<b>1185</b>
Правна лица	2	221	-	45	321	39	1	170	224
Физичка лица	94	11257	-	3	936	12	-	1910	961
<b>Шид</b>	<b>90</b>	<b>7455</b>	<b>-</b>	<b>26</b>	<b>624</b>	<b>32</b>	<b>-</b>	<b>2830</b>	<b>1514</b>
Правна лица	3	202	-	22	248	22	-	296	405
Физичка лица	87	7253	-	4	376	10	-	2534	1109

<sup>1)</sup> Вучна и прикључна возила обухватају друмске и пољопривредне тракторе.

9-20. Саобраћајне незгоде с настрадалим лицима, 1997 – 2006. <sup>1) 2) 3)</sup>

	Укупно	С погинулим	С повређеним	У насељу			Ван насеља		
				свега	с погинулим	с повређеним	свега	с погинулим	с повређеним
1997	13626	1045	12581	12104	855	11249	1522	190	1332
1998	15476	1186	14290	13829	983	12846	1647	203	1444
1999	14491	1154	13337	12918	915	12003	1573	239	1334
2000	15076	1146	13930	13419	922	12497	1657	224	1433
2001	11562	769	10793	10280	586	9694	1282	183	1099
2002	14899	1480	13419	12012	1025	10987	2887	455	2432
2003	12385	769	11616	10880	577	10303	1505	192	1313
2004	13373	863	12510	11483	628	10855	1890	235	1655
2005	12752	765	11987	10941	576	10365	1811	189	1622
2006	13912	808	13104	11842	609	11233	2070	199	1871

<sup>1)</sup> Исказане су само саобраћајне незгоде с погинулим, теже или лакше повређеним лицима. Нису укључене незгоде које су за последицу имале само материјалну штету.

<sup>2)</sup> Као погинула лица исказана су лица умрла непосредно од последица саобраћајне незгоде или у року од 30 дана по њеном збивању.

<sup>3)</sup> До 1995. године евидентиране су само саобраћајне незгоде без настрадалих лица, само с већом материјалном штетом, а од 1996. године евидентирају се све саобраћајне незгоде.

9-21. Настрала лица у саобраћајним незгодама, 1997 – 2006. <sup>1) 2)</sup>

	Укупно	Погинула	Повређена	У насељу			Ван насеља		
				свега	погинула	повређена	свега	погинула	повређена
1997	...	...	...	...	...	...	...	...	...
1998	...	...	...	...	...	...	...	...	...
1999	16179	1100	15079	14302	880	13422	1877	220	1657
2000	17658	1048	16610	15638	854	14784	2020	194	1826
2001	21146	1273	19873	18368	988	17380	2778	285	2493
2002	15585	847	14738	13519	631	12888	2066	216	1850
2003	16787	858	15929	14390	641	13749	2397	217	2180
2004	18510	953	17557	15350	671	14679	3160	282	2878
2005	17713	841	16872	14751	615	14136	2962	226	2736
2006	19305	900	18405	15880	650	15230	3425	250	3175

<sup>1)</sup> Исказане су само саобраћајне незгоде с погинулим, теже или лакше повређеним лицима. Нису укључене незгоде које су имале за последицу само материјалну штету.

<sup>2)</sup> Као погинула лица исказана су лица умрла непосредно од последица саобраћајне незгоде или у року од 30 дана по њеном збивању.

## 9-22. Саобраћајне незгоде с настрадалим лицима, по месецима, 2006.

	Укупно	С погинулим	С повређеним	У насељу			Ван насеља		
				свега	с погинулим	с повређеним	свега	с погинулим	с повређеним
<b>Укупно</b>	<b>13912</b>	<b>808</b>	<b>13104</b>	<b>11842</b>	<b>609</b>	<b>11233</b>	<b>2070</b>	<b>199</b>	<b>1871</b>
Јануар	771	49	722	653	39	614	118	10	108
Фебруар	744	39	705	638	27	611	106	12	94
Март	788	40	748	680	32	648	108	8	100
Април	1030	55	975	901	46	855	129	9	120
Мај	1268	58	1210	1128	47	1081	140	11	129
Јун	1250	64	1186	1077	53	1024	173	11	162
Јул	1508	88	1420	1242	55	1187	266	33	233
Август	1400	88	1312	1166	64	1102	234	24	210
Септембар	1290	75	1215	1089	56	1033	201	19	182
Октобар	1454	94	1360	1230	70	1160	224	24	200
Новембар	1228	88	1140	1024	65	959	204	23	181
Децембар	1181	70	1111	1014	55	959	167	15	152

## 9-23. Саобраћајне незгоде с настрадалим лицима, по данима у седмици, 2006.

	Укупно	С погинулим	С повређеним	У насељу			Ван насеља		
				свега	с погинулим	с повређеним	свега	с погинулим	с повређеним
<b>Укупно</b>	<b>13912</b>	<b>808</b>	<b>13104</b>	<b>11842</b>	<b>609</b>	<b>11233</b>	<b>2070</b>	<b>199</b>	<b>1871</b>
Понедељак	1903	113	1790	1623	82	1541	280	31	249
Уторак	1899	105	1794	1633	80	1553	266	25	241
Среда	1890	105	1785	1635	77	1558	255	28	227
Четвртак	1926	103	1823	1672	90	1582	254	13	241
Петак	2155	121	2034	1845	89	1756	310	32	278
Субота	2171	133	2038	1808	97	1711	363	36	327
Недеља	1968	128	1840	1626	94	1532	342	34	308

## 9-24. Саобраћајне незгоде с настрадалим лицима, по часовима, 2006.

	Укупно	С погинулим	С повређеним	У насељу			Ван насеља		
				свега	с погинулим	с повређеним	свега	с погинулим	с повређеним
<b>Укупно</b>	<b>13912</b>	<b>808</b>	<b>13104</b>	<b>11842</b>	<b>609</b>	<b>11233</b>	<b>2070</b>	<b>199</b>	<b>1871</b>
00 - 02 h	629	48	581	535	36	499	94	12	82
02 - 04	627	49	578	508	39	469	119	10	109
04 - 06	422	44	378	329	32	297	93	12	81
06 - 08	708	52	656	593	36	557	115	16	99
08 - 10	1016	53	963	873	44	829	143	9	134
10 - 12	1389	66	1323	1194	54	1140	195	12	183
12 - 14	1613	53	1560	1438	36	1402	175	17	158
14 - 16	1604	70	1534	1386	56	1330	218	14	204
16 - 18	1681	112	1569	1418	82	1336	263	30	233
18 - 20	1812	104	1708	1538	76	1462	274	28	246
20 - 22	1405	80	1325	1206	60	1146	199	20	179
22 - 24 h	1006	77	929	824	58	766	182	19	163

## 9-25. Настрадала лица, према својству учесника у саобраћајној незгоди и годинама старости, 2006.

	Укупно	до 7 год.	7 - 9	10 - 14	15 - 17	18 - 20	21 - 24	25 - 44	45 - 64	> 64 год.	Непознато <sup>1)</sup>
<b>УКУПНО</b>	<b>19305</b>	<b>458</b>	<b>462</b>	<b>831</b>	<b>1063</b>	<b>1842</b>	<b>2138</b>	<b>6013</b>	<b>4335</b>	<b>2103</b>	<b>60</b>
<b>Возачи – свега</b>	<b>9125</b>	<b>17</b>	<b>60</b>	<b>251</b>	<b>410</b>	<b>788</b>	<b>1047</b>	<b>3521</b>	<b>2206</b>	<b>789</b>	<b>36</b>
Бицикл	1720	17	60	183	97	68	68	321	515	386	5
Бицикл с мотором <sup>2)</sup>	1165	-	-	55	215	137	104	305	247	98	4
Мотоцикл	610	-	-	7	43	87	84	320	51	14	4
Трактор	244	-	-	1	4	4	8	69	92	64	2
Путнички аутомобил	4942	-	-	5	49	478	744	2290	1148	211	17
Комби возило	37	-	-	-	1	2	5	18	9	2	-
Аутобус	34	-	-	-	-	1	-	17	15	1	-
Теретно возило	291	-	-	-	-	8	32	151	94	3	3
Специјално и радно возило	23	-	-	-	1	1	2	7	12	-	-
Вучно возило	9	-	-	-	-	-	-	5	3	1	-
Прикључно возило	10	-	-	-	-	-	-	6	3	1	-
Запрежно возило	34	-	-	-	-	2	-	9	14	8	1
Железничко возило	4	-	-	-	-	-	-	2	2	-	-
Тролејбус	-	-	-	-	-	-	-	-	-	-	-
Трамвај	2	-	-	-	-	-	-	1	1	-	-
Остала возила	-	-	-	-	-	-	-	-	-	-	-

### 9-25. Настрадала лица, према својству учесника у саобраћајној незгоди и годинама старости, 2006. (наставка)

	Укупно	до 7 год.	7 - 9	10 -14	15 -17	18 - 20	21 - 24	25 - 44	45 - 64	> 64 год.	Непознато <sup>1)</sup>
<b>Путници – свега</b>	<b>6336</b>	<b>232</b>	<b>148</b>	<b>240</b>	<b>443</b>	<b>871</b>	<b>882</b>	<b>1859</b>	<b>1199</b>	<b>443</b>	<b>19</b>
Бицикл	38	11	1	8	4	5	5	1	1	2	-
Бицикл с мотором <sup>2)</sup>	221	9	8	23	59	48	22	31	16	3	2
Мотоцикл	135	4	2	7	23	31	34	28	5	-	1
Трактор	164	6	4	7	4	7	5	45	52	34	-
Путнички аутомобил	5029	190	128	176	313	715	767	1536	904	288	12
Комби возило	61	-	1	2	5	10	2	23	12	6	-
Аутобус	381	3	-	7	22	22	14	103	127	79	4
Теретно возило	216	9	3	6	11	26	29	64	52	16	-
Специјално и радно возило	20	-	-	-	-	1	-	10	5	4	-
Вучно возило	2	-	-	-	-	1	-	1	-	-	-
Прикључно возило	8	-	1	-	-	1	-	5	1	-	-
Запрежно возило	20	-	-	3	-	2	1	4	8	2	-
Железничко возило	30	-	-	-	2	1	2	8	13	4	-
Тролејбус	1	-	-	-	-	-	-	-	-	1	-
Трамвај	10	-	-	1	-	1	1	-	3	4	-
Остала возила	-	-	-	-	-	-	-	-	-	-	-
<b>Пешаци</b>	<b>3838</b>	<b>209</b>	<b>253</b>	<b>339</b>	<b>210</b>	<b>183</b>	<b>209</b>	<b>632</b>	<b>928</b>	<b>870</b>	<b>5</b>
<b>Тераоци стоке</b>	<b>6</b>	<b>-</b>	<b>1</b>	<b>1</b>	<b>-</b>	<b>-</b>	<b>-</b>	<b>1</b>	<b>2</b>	<b>1</b>	<b>-</b>
<b>Јахачи</b>	<b>-</b>	<b>-</b>	<b>-</b>	<b>-</b>	<b>-</b>	<b>-</b>	<b>-</b>	<b>-</b>	<b>-</b>	<b>-</b>	<b>-</b>

<sup>1)</sup> Непозната лица, странци и слично.

<sup>2)</sup> Мотокултиватори, радне машине и слично.

### 9-26. Возачи који су изазвали саобраћајне незгоде, према годинама старости и вероватним грешкама, 2006.

	Укупно	до 18 год.	18 - 24	25 - 34	35 - 44	45 - 54	55 - 64	> 64 год.	Непознато <sup>1)</sup>
<b>Укупно</b>	<b>58268</b>	<b>1156</b>	<b>9670</b>	<b>15786</b>	<b>11532</b>	<b>11112</b>	<b>5603</b>	<b>2836</b>	<b>573</b>
Непрописна брзина	78	3	23	20	15	5	8	1	3
Неприлагођена брзина	21539	419	4373	6392	4316	3556	1625	660	198
Непрописно претицање	1889	30	317	480	369	386	188	100	19
Непрописно обилажење	65	2	12	15	8	17	8	2	1
Непрописно мимоилажење	897	10	131	240	178	183	100	51	4
Непрописно кретање	1586	35	228	422	294	341	146	99	21
Непрописно скретање	740	20	93	165	161	129	85	79	8
Непрописно окретање	337	5	60	74	60	74	38	25	1
Непрописна вожња уназад	4013	56	507	1083	841	826	426	213	61
Непрописно престројавање	6099	157	745	1706	1288	1288	627	224	64
Непоштовање првенства пролаза	9889	189	1531	2396	1843	1938	1142	797	53
Непрописно заустављање	185	2	22	52	40	42	16	11	-
Непрописно паркирање	25	-	2	7	7	3	4	2	-
Вожња на непрописној удаљености	553	7	80	150	102	134	51	27	2
Нагло успоравање - кочење	14	-	5	3	3	1	2	-	-
Психофизичко стање возача (алкохол.)	2187	14	421	577	429	442	224	79	1
Остале грешке возача	8172	207	1120	2004	1578	1747	913	466	137

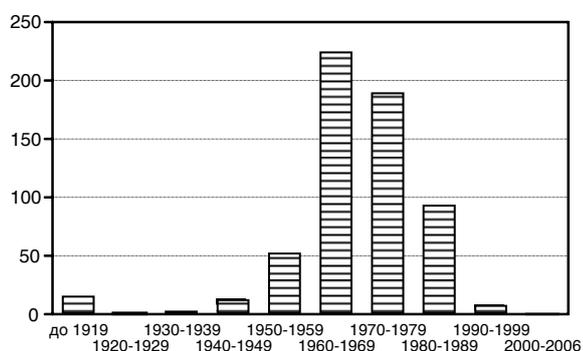
<sup>1)</sup> Непознато, бициклисти, странци и слично.



## 10. УСЛУГЕ У САОБРАЋАЈУ УНУТРАШЊИМ ПЛОВНИМ ПУТЕВИМА

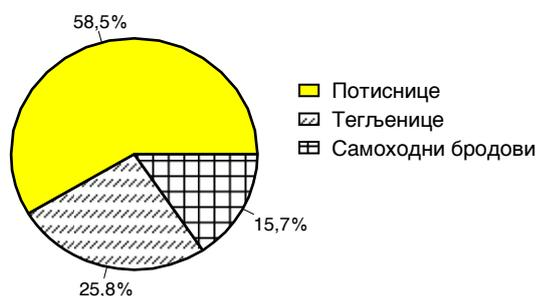
У односу на 2005. годину, број регистрованих пловних средстава у 2006. години мањи је за 4,7%. У току последњих шест година одвија се процес обнављања регистрације флоте после мировања које траје од 1999. године.

Граф. 10.1. ТЕРЕТНИ ПЛОВНИ ПАРК, ПО ГОДИНАМА ГРАДЊЕ, КРАЈ 2006.



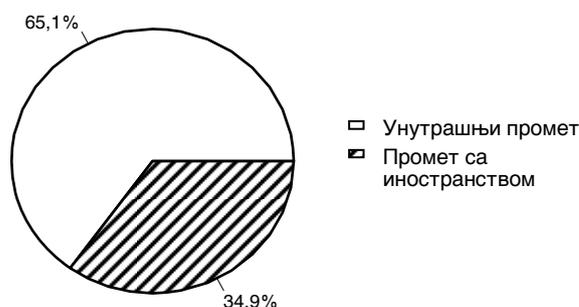
У пловном парку нема пловила које је изграђено током протеклих 10 година. Код потискивача само је 7,1%, а код тегљача 5,7% пловила изграђено у задњих 20 година. Код самоходних бродова, свега је 1,4% пловила изграђено после 1985. године. Само је 10,8% теретних бродова изграђено у задњих 20 година.

Граф. 10.2. ТЕРЕТНИ ПЛОВНИ ПАРК, ПО НОСИВОСТИ, КРАЈ 2006.



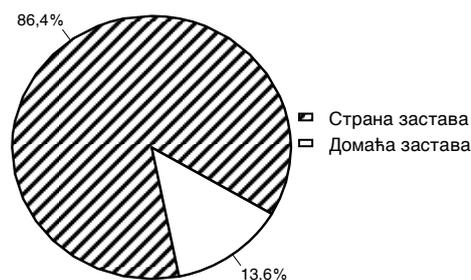
Укупан промет робе, у односу на претходну годину, мањи је за 7,4%, од чега је унутрашњи промет мањи за 12%, а међународни већи за 2,5%. Транзит робе Дунавом, након отварања пловног пута на Дунаву код Новог Сада, из године у годину је у порасту, односно у 2006. години је већи за 2,6% него у 2005. години.

Граф. 10.3. ПРОМЕТ РОБЕ УНУТРАШЊИМ ПЛОВНИМ ПУТЕВИМА, 2006.



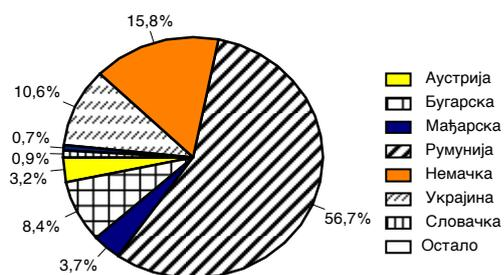
Од 4 878 хиљ. тона робе у извозу и увозу у 2006. години, на територији државне заједнице Србија и Црна Гора пловилима под страном заставом превезено је око 4/5 робе. Пловилима под заставом Украјине транспортовано је 36% робе коју су превезли страни бродари. Транзит робе бродовима под заставом државне заједнице Србија и Црна Гора готово је занемарљив и износи 294 хиљ. тона.

Граф. 10.4. ПРОМЕТ РОБЕ С ИНОСТРАНСТВОМ, ПО ЗАСТАВАМА ПЛОВИЛА, 2006.

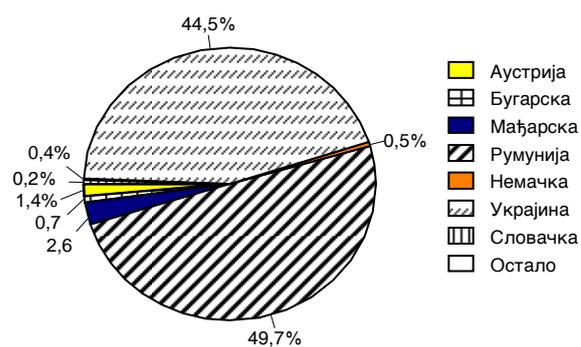


Од укупне количине робе у извозу, преко 56,7% извезе се у Румунију. Више од 49,7% робе у увозу довози се из румунских пристаништа, од чега из луке Измаил око 40%.

Граф. 10.5. ИЗВОЗ, ПО ЗЕМЉАМА ИСТОВАРА, 2006.



Граф. 10.6. УВОЗ, ПО ЗЕМЉАМА УТОВАРА, 2006.



Пристаниште с највећим прометом робе у 2006. години јесте Смедерево (18,7%), а затим следе Београд (17,7%) и Панчево (са учешћем од 10,4%). Највећа густина саобраћаја је на сектору ушће Тамиша-Дубравица и износи 9 346 хиљ. тона по 1 km сектора.

## 10-1. Пловни парк саобраћаја унутрашњим пловним путевима у Републици Србији, 1997 – 2006.

I део

	Потискивачи		Тегљачи		Самоходни бродови							
	број	снага, kW	број	снага, kW	укупно		моторни теретњаци		моторни танкови		за превоз терета на палуби	
					број	носивост, t	број	носивост, t	број	носивост, t	број	носивост, t
1997	43	50434	93	21239	72	69587	67	66602	4	2788	1	197
1998	43	50434	92	20994	72	69587	67	66602	4	2788	1	197
1999	17	16632	36	6914	49	44295	46	42625	2	1473	1	197
2000	43	51335	92	21262	72	69384	67	66399	4	2788	1	197
2001	44	52121	111	31352	76	71131	68	67062	7	3872	1	197
2002	46	52156	114	31420	78	71199	69	67106	8	3896	1	197
2003	43	50517	96	27278	74	69712	68	66495	5	3020	1	197
2004	43	49564	98	27346	73	68384	67	65168	5	3019	1	197
2005	42	49248	88	26140	71	66940	65	63723	5	3020	1	197
2006	42	52931	88	15579	70	67338	64	64121	5	3020	1	197

## 10-1. Пловни парк саобраћаја унутрашњим пловним путевима у Републици Србији, 1997 – 2006.

II део

	Теретни бродови											
	укупно		потиснице		потиснице-танкови		тегљенице		тегљенице-танкови		остали бродови	
	број	носивост, t	број	носивост, t	број	носивост, t	број	носивост, t	број	носивост, t	број	носивост, t
1997	519	546182	241	322164	48	73033	119	76186	46	44043	65	30756
1998	512	540917	240	320817	47	71746	116	74530	46	44043	63	29781
1999 <sup>1)</sup>	91	107457	46	70775	7	10034	10	6715	11	12681	17	7252
2000	474	509973	227	303762	47	71746	91	60346	46	44043	63	30076
2001	519	558460	247	329773	47	71746	99	65674	47	44949	79	46318
2002	578	583918	248	329773	47	71746	157	92132	46	43902	80	46365
2003	542	546458	238	317992	47	71764	150	85861	43	40713	64	30128
2004	470	510534	234	313797	47	71767	86	55618	43	40713	60	28639
2005	425	473050	213	288679	47	71746	78	48920	39	39616	48	24089
2006	409	463209	214	288679	47	71767	77	48149	38	38632	33	15982

<sup>1)</sup> Због НАТО агресије на СР Југославију није извршена комплетна регистрација пловног парка.

## 10-2. Развој промета у саобраћају унутрашњим пловним путевима у Републици Србији, 1997 – 2006.

10

	Укупан промет	Обим промета <sup>1)</sup>	Унутрашњи промет, хиљ. t			Промет робе са иностранством, хиљ. t			Транзит робе, хиљ. t
			укупно	утовар	истовар	укупно	извоз	увоз	
1997	10744	7310	6868	3434	3434	3876	586	3290	4488
1998	12558	8583	7950	3975	3975	4608	814	3794	5612
1999	7038	4530	5016	2508	2508	2022	495	1527	1070
2000	9230	6263	5934	2967	2967	3296	685	2611	244
2001	8343	5576	5534	2767	2767	2809	338	2471	2319
2002	8983	6103	5760	2880	2880	3223	1085	2138	2702
2003	6894	4942	3904	1952	1952	2990	409	2581	2603
2004	8717	6305	4824	2412	2412	3893	464	3429	3288
2005	15074	9916	10316	5158	5158	4758	1179	3579	4399
2006	13960	9419	9082	4541	4541	4878	1472	3406	4512

<sup>1)</sup> Истовар у унутрашњем промету + извоз + увоз.

## 10-3. Пловни парк унутрашњим пловним путевима по годинама градње и величини, крај 2006.

		Укупно	Непо- знато	До 1919	1920 1929	1930 1939	1940 1949	1950 1959	1960 1969	1970 1979	1980 1984	1985 1989	1990 1994	1995 1999	2000 2006
Потискивачи	број	42	-	-	-	-	1	1	15	17	5	3	-	-	-
	снага, кв	52931	-	-	-	-	443	15	6783	11369	33022	1299	-	-	-
До 37 кв	број	1	-	-	-	-	-	1	-	-	-	-	-	-	-
	снага, кв	15	-	-	-	-	-	15	-	-	-	-	-	-	-
38 - 190 кв	број	3	-	-	-	-	-	-	1	-	1	1	-	-	-
	снага, кв	358	-	-	-	-	-	-	156	-	110	92	-	-	-
191 - 300 кв	број	7	-	-	-	-	-	-	3	3	-	1	-	-	-
	снага, кв	1687	-	-	-	-	-	-	626	807	-	254	-	-	-
Преко 300 кв	број	31	-	-	-	-	1	-	11	14	4	1	-	-	-
	снага, кв	50871	-	-	-	-	443	-	6001	10562	32912	953	-	-	-
Тегљачи	број	88	-	4	1	3	7	14	36	17	1	3	2	-	-
	снага, кв	15579	-	432	152	410	921	2220	8097	1921	190	738	496	-	-
До 37 кв	број	3	-	-	-	-	-	2	1	-	-	-	-	-	-
	снага, кв	105	-	-	-	-	-	74	31	-	-	-	-	-	-
38 - 100 кв	број	21	-	2	-	-	3	4	6	6	-	-	-	-	-
	снага, кв	1422	-	189	-	-	151	264	382	436	-	-	-	-	-
101 - 190 кв	број	43	-	2	1	3	3	6	16	10	1	1	-	-	-
	снага, кв	5344	-	243	152	410	352	681	1939	1240	190	137	-	-	-
191 - 300 кв	број	11	-	-	-	-	-	1	6	1	-	1	2	-	-
	снага, кв	2738	-	-	-	-	-	277	1429	245	-	291	496	-	-
Преко 300 кв	број	10	-	-	-	-	1	1	7	-	-	1	-	-	-
	снага, кв	5968	-	-	-	-	418	924	4316	-	-	310	-	-	-
Самоходни бродови – свега	број	70	-	-	-	-	1	2	13	32	21	-	1	-	-
	носивост, t	67338	-	-	-	-	44	288	12093	26954	27296	-	663	-	-
До 50 тона носивости	снага, кв	17757	-	-	-	-	78	184	4301	5737	7212	-	245	-	-
	број	1	-	-	-	-	1	-	-	-	-	-	-	-	-
До 50 тона носивости	носивост, t	44	-	-	-	-	44	-	-	-	-	-	-	-	-
	снага, кв	78	-	-	-	-	78	-	-	-	-	-	-	-	-
51 - 250 тона носивости	број	4	-	-	-	-	-	2	-	2	-	-	-	-	-
	носивост, t	713	-	-	-	-	-	288	-	424	-	-	-	-	-
251 - 400	снага, кв	505	-	-	-	-	-	184	-	321	-	-	-	-	-
	број	1	-	-	-	-	-	-	-	1	-	-	-	-	-
251 - 400	носивост, t	387	-	-	-	-	-	-	-	387	-	-	-	-	-
	снага, кв	198	-	-	-	-	-	-	-	198	-	-	-	-	-
401 - 650	број	-	-	-	-	-	-	-	-	-	-	-	-	-	-
	носивост, t	-	-	-	-	-	-	-	-	-	-	-	-	-	-
401 - 650	снага, кв	-	-	-	-	-	-	-	-	-	-	-	-	-	-
	број	45	-	-	-	-	-	-	9	27	8	-	1	-	-
651 - 1000	носивост, t	36670	-	-	-	-	-	-	6357	22987	6662	-	663	-	-
	снага, кв	8236	-	-	-	-	-	-	2135	4581	1275	-	245	-	-
1001 - 1500	број	11	-	-	-	-	-	-	2	-	9	-	-	-	-
	носивост, t	13666	-	-	-	-	-	-	2504	-	11162	-	-	-	-
1001 - 1500	снага, кв	5886	-	-	-	-	-	-	1789	-	4097	-	-	-	-
	број	8	-	-	-	-	-	-	2	2	4	-	-	-	-
Преко 1500 тона носивости	носивост, t	15859	-	-	-	-	-	-	3231	3156	9472	-	-	-	-
	снага, кв	2854	-	-	-	-	-	-	377	637	1840	-	-	-	-

## 10-3. Пловни парк унутрашњим пловним путевима по годинама градње и величини, крај 2006.

(наставак)

		Укупно	Непо- знато	До 1919	1920 1929	1930 1939	1940 1949	1950 1959	1960 1969	1970 1979	1980 1984	1985 1989	1990 1994	1995 1999	2000 2006
Моторни теретњаци	број	64	-	-	-	-	1	-	11	30	21	-	1	-	-
	носивост, t	64121	-	-	-	-	44	-	9588	26530	27296	-	663	-	-
	снага, kw	15463	-	-	-	-	78	-	2512	5416	7212	-	245	-	-
До 50 тона носивости	број	1	-	-	-	-	1	-	-	-	-	-	-	-	-
	носивост, t	44	-	-	-	-	44	-	-	-	-	-	-	-	-
	снага, kw	78	-	-	-	-	78	-	-	-	-	-	-	-	-
51 - 250 тона носивости	број	-	-	-	-	-	-	-	-	-	-	-	-	-	-
	носивост, t	-	-	-	-	-	-	-	-	-	-	-	-	-	-
	снага, kw	-	-	-	-	-	-	-	-	-	-	-	-	-	-
251 - 400	број	1	-	-	-	-	-	-	-	1	-	-	-	-	-
	носивост, t	387	-	-	-	-	-	-	-	387	-	-	-	-	-
	снага, kw	198	-	-	-	-	-	-	-	198	-	-	-	-	-
401 - 650	број	-	-	-	-	-	-	-	-	-	-	-	-	-	-
	носивост, t	-	-	-	-	-	-	-	-	-	-	-	-	-	-
	снага, kw	-	-	-	-	-	-	-	-	-	-	-	-	-	-
651 - 1000	број	45	-	-	-	-	-	-	9	27	8	-	1	-	-
	носивост, t	36670	-	-	-	-	-	-	6357	22987	6662	-	663	-	-
	снага, kw	8236	-	-	-	-	-	-	2135	4581	1275	-	245	-	-
Преко 1000 тона носивости	број	17	-	-	-	-	-	-	2	2	13	-	-	-	-
	носивост, t	27021	-	-	-	-	-	-	3231	3156	20634	-	-	-	-
	снага, kw	6951	-	-	-	-	-	-	377	637	5937	-	-	-	-
Моторни танкови	број	5	-	-	-	-	-	2	2	1	-	-	-	-	-
	носивост, t	3020	-	-	-	-	-	288	2504	227	-	-	-	-	-
	снага, kw	2142	-	-	-	-	-	184	1789	169	-	-	-	-	-
51 - 650 тона носивости	број	3	-	-	-	-	-	2	-	1	-	-	-	-	-
	носивост, t	516	-	-	-	-	-	288	-	227	-	-	-	-	-
	снага, kw	353	-	-	-	-	-	184	-	169	-	-	-	-	-
Преко 650 тона носивости	број	2	-	-	-	-	-	-	2	-	-	-	-	-	-
	носивост, t	2504	-	-	-	-	-	-	2504	-	-	-	-	-	-
	снага, kw	1789	-	-	-	-	-	-	1789	-	-	-	-	-	-
Самоходни бродови за превоз терета на палуби	број	1	-	-	-	-	-	-	-	1	-	-	-	-	-
	носивост, t	197	-	-	-	-	-	-	-	197	-	-	-	-	-
	снага, kw	152	-	-	-	-	-	-	-	152	-	-	-	-	-
Теретни бродови – свега	број	409	1	12	-	-	5	39	162	124	22	39	5	-	-
	носивост, t	463210	-	7434	-	-	3890	27234	170151	152727	30239	64227	7308	-	-
До 50 тона носивости	број	1	1	-	-	-	-	-	-	-	-	-	-	-	-
	носивост, t	-	-	-	-	-	-	-	-	-	-	-	-	-	-
51 - 250 тона носивости	број	12	-	1	-	-	-	2	5	2	2	-	-	-	-
	носивост, t	1049	-	241	-	-	-	164	333	121	190	-	-	-	-
251 - 450	број	31	-	1	-	-	-	7	9	12	2	-	-	-	-
	носивост, t	12408	-	433	-	-	-	2791	3575	5085	525	-	-	-	-
451 - 650	број	32	-	4	-	-	2	13	8	5	-	-	-	-	-
	носивост, t	16659	-	2280	-	-	1132	6392	4506	2348	-	-	-	-	-
651 - 1000	број	76	-	6	-	-	3	3	42	21	1	-	-	-	-
	носивост, t	61147	-	4481	-	-	2758	2814	33050	17073	971	-	-	-	-

## 10-3. Пловни парк унутрашњим пловним путевима по годинама градње и величини, крај 2006.

(наставак)

		Укупно	Непо- знато	До 1919	1920 1929	1930 1939	1940 1949	1950 1959	1960 1969	1970 1979	1980 1984	1985 1989	1990 1994	1995 1999	2000 2006
1001 - 1500	број	127	-	-	-	-	-	14	77	33	-	1	2	-	-
	носивост, t	155461	-	-	-	-	-	15073	92780	44263	-	1130	2215	-	-
Преко 1500 тона носивости	број	130	-	-	-	-	-	-	21	51	17	38	3	-	-
	носивост, t	216486	-	-	-	-	-	-	35907	83837	28553	63097	5093	-	-
Потиснице	број	214	1	-	-	-	-	-	55	103	17	33	5	-	-
	носивост, t	288679	-	-	-	-	-	-	57398	141032	28553	54388	7308	-	-
До 50 тона носивости	број	1	1	-	-	-	-	-	-	-	-	-	-	-	-
	носивост, t	-	-	-	-	-	-	-	-	-	-	-	-	-	-
51 - 650	број	1	-	-	-	-	-	-	-	1	-	-	-	-	-
	носивост, t	482	-	-	-	-	-	-	-	482	-	-	-	-	-
651 - 1000	број	48	-	-	-	-	-	-	27	21	-	-	-	-	-
	носивост, t	38398	-	-	-	-	-	-	21325	17073	-	-	-	-	-
1001 - 1500	број	62	-	-	-	-	-	-	27	32	-	1	2	-	-
	носивост, t	80862	-	-	-	-	-	-	34402	43115	-	1130	2215	-	-
Преко 1500 тона носивости	број	102	-	-	-	-	-	-	1	49	17	32	3	-	-
	носивост, t	168937	-	-	-	-	-	-	1671	80362	28553	53258	5093	-	-
Потиснице-танкови	број	47	-	-	-	-	-	-	39	2	-	6	-	-	-
	носивост, t	71767	-	-	-	-	-	-	58454	3475	-	9839	-	-	-
51 - 1500	број	19	-	-	-	-	-	-	19	-	-	-	-	-	-
	носивост, t	24218	-	-	-	-	-	-	24218	-	-	-	-	-	-
Преко 1500 тона носивости	број	28	-	-	-	-	-	-	20	2	-	6	-	-	-
	носивост, t	47550	-	-	-	-	-	-	34236	3475	-	9839	-	-	-
Тегљенице	број	77	-	11	-	-	2	13	45	2	4	-	-	-	-
	носивост, тона	48149	-	6474	-	-	1132	7198	31431	1199	715	-	-	-	-
51 - 250	број	9	-	1	-	-	-	1	4	1	2	-	-	-	-
	носивост, t	806	-	241	-	-	-	63	261	51	190	-	-	-	-
251 - 400	број	9	-	-	-	-	-	3	4	-	2	-	-	-	-
	носивост, t	3002	-	-	-	-	-	1071	1406	-	525	-	-	-	-
401 - 650	број	23	-	5	-	-	2	6	10	-	-	-	-	-	-
	носивост, t	12009	-	2712	-	-	1132	2880	5285	-	-	-	-	-	-
651 - 1000	број	20	-	5	-	-	-	-	15	-	-	-	-	-	-
	носивост, t	15245	-	3520	-	-	-	-	11725	-	-	-	-	-	-
1001 - 1500 тона носивости	број	16	-	-	-	-	-	3	12	1	-	-	-	-	-
	носивост, t	17088	-	-	-	-	-	3184	12756	1148	-	-	-	-	-
Преко 1500 тона носивости	број	-	-	-	-	-	-	-	-	-	-	-	-	-	-
	носивост, t	-	-	-	-	-	-	-	-	-	-	-	-	-	-
Тегљенице-танкови	број	38	-	1	-	-	1	15	21	-	-	-	-	-	-
	носивост, t	38632	-	961	-	-	906	14789	21977	-	-	-	-	-	-

## 10-3. Пловни парк унутрашњим пловним путевима по годинама градње и величини, крај 2006.

(наставка)

		Укупно	Непо- знато	До 1919	1920 1929	1930 1939	1940 1949	1950 1959	1960 1969	1970 1979	1980 1984	1985 1989	1990 1994	1995 1999	2000 2006
Од 51 до 400 тона носивости	број	1	-	-	-	-	-	-	1	-	-	-	-	-	-
	носивост, t	73	-	-	-	-	-	-	73	-	-	-	-	-	-
401 - 650	број	3	-	-	-	-	-	2	1	-	-	-	-	-	-
	носивост, t	1454	-	-	-	-	-	954	500	-	-	-	-	-	-
651 - 1000	број	4	-	1	-	-	1	2	-	-	-	-	-	-	-
	носивост, t	3812	-	961	-	-	906	1946	-	-	-	-	-	-	-
1001 - 1500 тона носивости	број	30	-	-	-	-	-	11	19	-	-	-	-	-	-
	носивост, t	33294	-	-	-	-	-	11889	21405	-	-	-	-	-	-
Преко 1500 тона носивости	број	-	-	-	-	-	-	-	-	-	-	-	-	-	-
	носивост, t	-	-	-	-	-	-	-	-	-	-	-	-	-	-
Бродови за превоз аутомобила	број	4	-	-	-	-	2	1	-	-	1	-	-	-	-
	носивост, t	3691	-	-	-	-	1852	868	-	-	971	-	-	-	-
Несамоходни бродови за превоз терета на палуби	број	29	-	-	-	-	-	10	2	17	-	-	-	-	-
	носивост, t	12291	-	-	-	-	-	4379	891	7021	-	-	-	-	-

## 10-4. Промет робе, по врсти саобраћаја, територији и застави пловила, 2006.

тона

Република Застава пловила	Обим промета	Укупан промет	Унутрашњи промет			Проомет с иностранством			Транзит робе
			укупно	утовар	истовар	укупно	извоз	увоз	
<b>РЕПУБЛИКА СРБИЈА</b>	9419788	13961154	9082732	4541366	4541366	4878422	1472105	3406317	4512095
<b>Централна Србија</b>	5249721	8373575	5515155	3123854	2391301	2858420	407367	2451053	-
<b>Војводина</b>	4170067	5587579	3567577	1417512	2150065	2020002	1064738	955264	-
Застава Републике Србије	5524605	10065971	9082732	4541366	4541366	983239	356984	626255	293999
Страна застала	3895183	3895183	-	-	-	3895183	1115121	2780062	4218096

## 10-5. Промет робе, по врсти саобраћаја, територији и месецима, 2006.

Република Месец	Укупно		Унутрашњи		Извоз		Увоз		Транзит - узводно		Транзит - низводно		Екстерни	
	t	tkm, хиљ.	t	tkm, хиљ.	t	tkm, хиљ.	t	tkm, хиљ.	t	tkm, хиљ.	t	tkm, хиљ.	t	tkm, хиљ.
<b>РЕПУБЛИКА СРБИЈА</b>	<b>14008026</b>	<b>12090367</b>	<b>4541366</b>	<b>381942</b>	<b>1472105</b>	<b>1422424</b>	<b>3406317</b>	<b>3196610</b>	<b>2322161</b>	<b>4197447</b>	<b>2189934</b>	<b>2856316</b>	<b>76143</b>	<b>35627</b>
<b>Централна Србија</b>	7457274	5720164	2391301	193381	407367	390134	2451053	2303365	12355	17120	2147665	2802137	47533	14026
<b>Војводина</b>	6550752	6370203	2150065	188561	1064738	1032290	955264	893245	2309806	4180326	42269	54179	28610	21601
Јануар	670755	668400	124666	9336	83547	84317	253466	243425	159724	278048	43548	52997	5804	278
Фебруар	589708	569223	101885	5907	80537	76261	155264	138641	107944	170505	136804	175256	7274	2652
Март	927436	794944	335629	28351	91807	89464	175962	159125	204492	368885	114303	147875	5243	1244
Април	584233	525046	171225	11561	38629	33194	178167	167225	119340	218977	75044	94042	1828	48
Мај	1343253	1319318	359647	29899	126967	120608	315037	292666	332836	603005	205285	272094	3481	1047
Јун	1341911	1159166	444978	34749	144567	137376	379682	355761	265814	493649	103520	136140	3350	1491
Јул	1380111	1181161	509485	43536	157223	154119	217217	204204	271046	489666	221941	287436	3199	2200
Август	1445660	1035023	630245	53544	178259	172248	246223	229038	170575	304666	218960	275490	1398	36
Септембар	1493855	1456899	392383	31435	165856	166137	303581	293062	260003	475448	362321	489729	9711	1089
Октобар	1451611	1205621	509382	44778	126847	125665	325986	309144	171772	318727	287643	382729	29981	24578
Новембар	1363697	1018835	506629	48127	114155	106134	439632	406048	134528	243706	165850	213985	2903	835
Децембар	1415796	1156730	455212	40720	163711	156902	416100	398271	124087	232165	254715	328543	1971	130

## 10-6. Обим промета робе, по врстама саобраћаја, територији и врсти робе, 2006.

	Укупан промет	Обим промета	Унутрашњи		Извоз	Увоз
			утовар	истовар		
<b>РЕПУБЛИКА СРБИЈА</b>	<b>13961154</b>	<b>9419788</b>	<b>4541366</b>	<b>4541366</b>	<b>1472105</b>	<b>3406317</b>
Пољопривредни производи	790876	790876	-	-	754120	36756
Житарице	759928	759928	-	-	739902	20026
Дрво и плута	7336	7336	-	-	6408	928
Шећерна репа	5156	5156	-	-	5156	-
Остали сирови биљни и животињски материјал	18456	18456	-	-	2654	15802
Прехрамбени производи и храна за стоку	63674	63674	-	-	763	62911
Шећер	5813	5813	-	-	763	5050
Трајни прехранбени производи, хмель	9561	9561	-	-	-	9561
Животињска храна и отпац прехранбених производа	39832	39832	-	-	-	39832
Семе, уља, масноће	8468	8468	-	-	-	8468
Чврста минерална горива	427026	426476	550	550	16809	409117
Угаљ	260234	259684	550	550	11112	248022
Лигнит и тресет	5449	5449	-	-	4449	1000
Кокс	161343	161343	-	-	1248	160095
Сирова нафта и нафтни производи	1347076	840180	506896	506896	76731	256553
Сирова нафта	154821	154821	-	-	-	154821
Деривати нафте	1189803	682907	506896	506896	74301	101710
Гасови, течни и под притиском	2452	2452	-	-	2430	22
Руде и метални отпад	1723013	1723013	-	-	14960	1708053
Гвоздена руда	1626403	1626403	-	-	6892	1619511
Обојени метали и отпад	92761	92761	-	-	5590	87171
Гвоздени и челични отпац и прашина	3849	3849	-	-	2478	1371
Метални производи	623824	623824	-	-	247758	376066
Сирово гвожђе, гвоздене легуре	29610	29610	-	-	6663	22947
Полупроизводи од ваљаног челика	53390	53390	-	-	32954	20436
Лимови, жица, материјал за железничке пруге	161069	161069	-	-	86210	74859
Челични лим, плоче, обручи, траке	355033	355033	-	-	103561	251472
Гвоздени и челични одливци и откивци	18370	18370	-	-	18370	-
Обојени метали	6352	6352	-	-	-	6352
Сирови и прерађени минерали, грађевински материјал	8527040	4493120	4033920	4033920	329738	129462
Песак, шљунак, глина, шљака	8154502	4169832	3984670	3984670	140809	44353
Со, пирит, сумпор	55265	48841	6424	6424	3268	39149
Остали камен, земља, минерали	152146	109320	42826	42826	32761	33733
Цемент, креч	53840	53840	-	-	53840	-
Остали произведени грађевински материјал	111287	111287	-	-	99060	12227
Ђубрива	368670	368670	-	-	6648	362022
Природна ђубрива	3907	3907	-	-	-	3907
Вештачка ђубрива	364763	364763	-	-	6648	358115
Хемијски производи	34983	34983	-	-	3031	31952
Базни хемијски производи	24147	24147	-	-	2538	21609
Хемијски карбонатски производи	940	940	-	-	-	940
Папирна маса и папирни отпац	1891	1891	-	-	493	1398
Остали хемијски производи	8005	8005	-	-	-	8005
Машине, транспортни уређаји, готови производи	54972	54972	-	-	21547	33425
Транспортни уређаји	300	300	-	-	-	300
Пољопривредни трактори, машине и прикључци	82	82	-	-	-	82
Остали уређаји, апарати, прикључци, делови	4106	4106	-	-	2196	1910
Метални производи	18363	18363	-	-	4849	13514
Стакло, производи од стакла, керамика	4347	4347	-	-	4347	-
Остали готови производи	2456	2456	-	-	2456	-
Празни контејнери, друмска превозна средства	207	207	-	-	207	-
Специјалне трансакције	25111	25111	-	-	7492	17619
<b>Централна Србија</b>	<b>8373575</b>	<b>5249721</b>	<b>3123854</b>	<b>2391301</b>	<b>407367</b>	<b>2451053</b>
Пољопривредни производи	37310	37310	-	-	33270	4040
Житарице	31173	31173	-	-	29979	1194
Дрво и плута	1590	1590	-	-	1245	345
Остали сирови биљни и животињски материјал	4547	4547	-	-	2046	2501
Прехрамбени производи и храна за стоку	15343	15343	-	-	-	15343
Шећер	4047	4047	-	-	-	4047
Животињска храна и отпац прехранбених производа	7643	7643	-	-	-	7643
Семе, уља, масноће	3653	3653	-	-	-	3653
Чврста минерална горива	276077	275527	550	-	5892	269635
Угаљ	121192	120642	550	-	3327	117315
Лигнит и тресет	1317	1317	-	-	1317	-
Кокс	153568	153568	-	-	1248	152320
Сирова нафта и нафтни производи	337194	335793	1401	319431	-	16362
Сирова нафта	3183	3183	-	-	-	3183
Деривати нафте	334011	332610	1401	319431	-	13179
Руде и метални отпад	1668030	1668030	-	-	9889	1658141
Гвоздена руда	1597448	1597448	-	-	4498	1592950
Обојени метали и отпад	69070	69070	-	-	3879	65191
Гвоздени и челични отпац и прашина	1512	1512	-	-	1512	-
Метални производи	439552	439552	-	-	181846	257706
Сирово гвожђе, гвоздене легуре	21334	21334	-	-	4484	16850
Полупроизводи од ваљаног челика	42303	42303	-	-	24024	18279
Лимови, жица, материјал за железничке пруге	82672	82672	-	-	58380	24292
Челични лим, плоче, обручи, траке	279380	279380	-	-	84150	195230
Гвоздени и челични одливци и откивци	10808	10808	-	-	10808	-
Обојени метали	3055	3055	-	-	-	3055

## 10-6. Обим промета робе, по врстама саобраћаја, територији и врсти робе, 2006.

(наставка)

	Укупан промет	Обим промета	Унутрашњи		Извоз	Увоз
			утовар	истовар		
Сирови и прерађени минерали, грађевински материјал	5456894	2334991	3121903	2071870	166824	96297
Песак, шљунак, глина, шљака	5283620	2210967	3072653	2051654	130615	28698
Со, пирит, сумпор	49104	42680	6424	2496	3268	36916
Остали камен, земља, минерали	91799	48973	42826	17720	2059	29194
Цемент, креч	8721	8721	-	-	8721	-
Остали произведени грађевински материјал	23650	23650	-	-	22161	1489
Ђубрива	89613	89613	-	-	1208	88405
Вештачка ђубрива	89613	89613	-	-	1208	88405
Хемијски производи	28601	28601	-	-	3031	25570
Базни хемијски производи	21898	21898	-	-	2538	19360
Хемијски карбонатски производи	940	940	-	-	-	940
Папирна маса и папирни отпац	1891	1891	-	-	493	1398
Остали хемијски производи	3872	3872	-	-	-	3872
Машине, транспортни уређаји, готови производи	24961	24961	-	-	5407	19554
Остали уређаји, апарати, прикључци, делови	384	384	-	-	-	384
Метални производи	7989	7989	-	-	-	7989
Остали готови производи	485	485	-	-	485	-
Празни контејнери, друмска превозна средства	207	207	-	-	-	207
Специјалне трансакције	15896	15896	-	-	4715	11181
<b>Војводина</b>	<b>5587579</b>	<b>4170067</b>	<b>1417512</b>	<b>2150065</b>	<b>1064738</b>	<b>955264</b>
Пољопривредни производи	753566	753566	-	-	720850	32716
Житарице	728755	728755	-	-	709923	18832
Дрво и плута	5746	5746	-	-	5163	583
Шећерна репа	5156	5156	-	-	5156	-
Остали сирови биљни и животињски материјал	13909	13909	-	-	608	13301
Прехрамбени производи и храна за стоку	48331	48331	-	-	763	47568
Шећер	1766	1766	-	-	763	1003
Трајни прехрамбени производи, хмель	9561	9561	-	-	-	9561
Животињска храна и отпац прехрамбених производа	32189	32189	-	-	-	32189
Семе, уља, масноће	4815	4815	-	-	-	4815
Чврста минерална горива	150949	150949	-	550	10917	139482
Угаљ	139042	139042	-	550	7785	130707
Лигнит и тресет	4132	4132	-	-	3132	1000
Кокс	7775	7775	-	-	-	7775
Сирова нафта и нафтни производи	1009882	504387	505495	187465	76731	240191
Сирова нафта	151638	151638	-	-	-	151638
Деривати нафте	855792	350297	505495	187465	74301	88531
Гасови, течни и под притиском	2452	2452	-	-	2430	22
Руде и метални отпад	54983	54983	-	-	5071	49912
Гвоздена руда	28955	28955	-	-	2394	26561
Обојени метали и отпад	23691	23691	-	-	1711	21980
Гвоздени и челични отпац и прашина	2337	2337	-	-	966	1371
Метални производи	184272	184272	-	-	65912	118360
Сирово гвожђе, гвоздене легуре	8276	8276	-	-	2179	6097
Полупроизводи од ваљаног челика	11087	11087	-	-	8930	2157
Лимови, жица, материјал за железничке пруге	78397	78397	-	-	27830	50567
Челични лим, плоче, обручи, траке	75653	75653	-	-	19411	56242
Гвоздени и челични одливци и откивци	7562	7562	-	-	7562	-
Обојени метали	3297	3297	-	-	-	3297
Сирови и прерађени минерали, грађевински материјал	3070146	2158129	912017	1962050	162914	33165
Песак, шљунак, глина, шљака	2870882	1958865	912017	1933016	10194	15655
Со, пирит, сумпор	6161	6161	-	3928	-	2233
Остали камен, земља, минерали	60347	60347	-	25106	30702	4539
Цемент, креч	45119	45119	-	-	45119	-
Остали произведени грађевински материјал	87637	87637	-	-	76899	10738
Ђубрива	279057	279057	-	-	5440	273617
Природна ђубрива	3907	3907	-	-	-	3907
Вештачка ђубрива	275150	275150	-	-	5440	269710
Хемијски производи	6382	6382	-	-	-	6382
Базни хемијски производи	2249	2249	-	-	-	2249
Остали хемијски производи	4133	4133	-	-	-	4133
Машине, транспортни уређаји, готови производи	30011	30011	-	-	16140	13871
Транспортни уређаји	300	300	-	-	-	300
Пољопривредни трактори, машине, и прикључци	82	82	-	-	-	82
Остали уређаји, апарати, прикључци, делови	3722	3722	-	-	2196	1526
Метални производи	10374	10374	-	-	4849	5525
Стакло, производи од стакла, керамика	4347	4347	-	-	4347	-
Остали готови производи	1971	1971	-	-	1971	-
Специјалне трансакције	9215	9215	-	-	2777	6438

## 10-7. Транзит, по врсти саобраћаја, територији и врсти робе година 2006.

тонски километри у хилјадама

Врста саобраћаја Врста робе	Укупно		Транзит – низводни		Транзит – узводни	
	t	tkm	t	tkm	t	tkm
<b>УКУПНО</b>	<b>4512095</b>	<b>7053763</b>	<b>2189934</b>	<b>2856316</b>	<b>2322161</b>	<b>4197447</b>
Пољопривредни производи	1255175	1673457	1158034	1536867	97141	136590
Житарице	1238046	1645765	1154446	1531987	83600	113778
Кромпир	-	-	-	-	-	-
Остало поврце, свеже и смрзнуто, воће	-	-	-	-	-	-
Тканине, текстилни произ, веш. влакна	1113	1456	1113	1456	-	-
Дрво и плута	9260	17628	1412	2334	7848	15294
Остали сирови биљни и живот. материјал	6756	8608	1063	1090	5693	7518
Прехрамбени производи и храна за стоку	27450	41356	18319	26785	9131	14571
Шећер	3138	4486	3138	4486	-	-
Кафа и зачини	4487	6502	-	-	4487	6502
Пића	126	232	126	232	-	-
Трајни прехрамбени производи, хмељ	6101	9377	6101	9377	-	-
Животињска храна и отпади прех. произ.	2976	5136	1015	1377	1961	3759
Семе, уља, масноће	10622	15623	7939	11313	2683	4310
Чврста минерална горива	127919	184802	26045	22788	101874	162014
Угљь	40815	62676	4278	6106	36537	56570
Лигнит и тресет	15239	20033	-	-	15239	20033
Кокс	71865	102093	21767	16682	50098	85411
Сирова нафта и нафтни производи	93020	99026	53382	75260	39638	23766
Сирова нафта	5644	6064	-	-	5644	6064
Деривати нафте	85028	91275	53382	75260	31646	16015
Нафтни производи који не служе за гориво	2348	1686	-	-	2348	1686
Руде и метални отпад	1735101	2902797	672232	810364	1062869	2092433
Гвоздена руда	1695270	2841257	655760	785079	1039510	2056178
Обојени метали и отпад	38407	59395	16127	24509	22280	34886
Гвоздени и челични отпади и прашина	1424	2146	345	777	1079	1369
Метални производи	648282	1127636	74494	112759	573788	1014877
Сирово гвожђе, гвоздене легуре	82656	152169	10693	18493	71963	133676
Полупроизводи од ваљаног челика	73252	131274	-	-	73252	131274
Лимови, жица, материјал за жел. пруге	176142	306705	16568	27772	159574	278933
Челични лим, плоче, обручи, траке	218613	383107	34971	53079	183642	330028
Гвоздени и челични одливици и откивци	36859	60534	1417	1190	35442	59344
Обојени метали	60760	93847	10845	12225	49915	81622
Сирови и прерађени минерали, грађ. матер.	322077	554586	34898	49556	287179	505030
Песак, шљунак, глина, шљака	14886	15369	1773	3138	13113	12231
Со, пирити, сумпор	25563	33796	-	-	25563	33796
Остали камен, земља, минерали	234072	441749	3865	6326	230207	435423
Цемент, креч	2098	2528	-	-	2098	2528
Гипс у праху	-	-	-	-	-	-
Остали произведени грађевински матер.	45458	61099	29260	40047	16198	21052
Ђубрива	79557	135312	6741	8339	72816	126973
Природна ђубрива	1541	2381	-	-	1541	2381
Вештачка ђубрива	78016	132931	6741	8339	71275	124592
Хемијски производи	19533	30541	12255	17703	7278	12838
Базни хемијски производи	3621	6599	-	-	3621	6599
Алуминијски оксиди и хидроксид	3476	3871	3476	3871	-	-
Хемијски карбонатски производи	-	-	-	-	-	-
Папирна маса и папирни отпади	8560	13517	8560	13517	-	-
Остали хемијски производи	3876	6554	219	314	3657	6240
Машине, транспортни уређаји, готови произ.	203981	304250	133534	195895	70447	108355
Транспортни уређаји	29742	45498	15123	22818	14619	22680
Пољопривредни трактори, машине и прикључци	12310	19330	7686	12566	4624	6764
Остали уређаји, апарати, прикључци, делови	28666	44270	3753	5974	24913	38296
Метални производи	11264	19895	1518	3187	9746	16708
Остали готови производи	4978	7161	-	-	4978	7161
Празни контенери, друмска превозна средства	-	-	-	-	-	-
Специјалне трансакције	117021	168094	105454	151349	11567	16745

## 10-8. Промет опасних материја, по врсти саобраћаја, територији и врсти опасне материје, 2006.

Република Србија Опасна материја	Укупно	Унутрашњи	Извоз	Увоз	Транзит – узводни	Транзит – низводни	Комбиновани транзит	Екстерни
<b>РЕПУБЛИКА СРБИЈА</b>	<b>1041066</b>	<b>505999</b>	<b>73124</b>	<b>388335</b>	<b>35262</b>	<b>36343</b>	-	<b>2003</b>
Експлозив	99	-	-	99	-	-	-	-
Гасови	1781	-	-	1781	-	-	-	-
Запаљиве течности	848365	505999	73124	200333	31480	36343	-	1086
Запаљиви крути материјали	26600	-	-	24675	1925	-	-	-
Корозивне ствари	163537	-	-	161447	1173	-	-	917
Разне опасне ствари	684	-	-	-	684	-	-	-
<b>Централна Србија</b>	<b>556535</b>	<b>318534</b>	-	<b>193930</b>	<b>5725</b>	<b>36343</b>	-	<b>2003</b>
Експлозив	99	-	-	99	-	-	-	-
Запаљиве течности	368224	318534	-	7709	4552	36343	-	1086
Запаљиви крути материјали	24675	-	-	24675	-	-	-	-
Корозивне ствари	163537	-	-	161447	1173	-	-	917
<b>Војводина</b>	<b>484531</b>	<b>187465</b>	<b>73124</b>	<b>194405</b>	<b>29537</b>	-	-	-
Гасови	1781	-	-	1781	-	-	-	-
Запаљиве течности	480141	187465	73124	192624	26928	-	-	-
Запаљиви крути материјали	1925	-	-	-	1925	-	-	-
Разне опасне ствари	684	-	-	-	684	-	-	-

## 10-9. Промет конテナ, по врсти саобраћаја, типу конテナ и земљама, 2006.

Земље	Извоз				Увоз				Транзит – узводни				Транзит – низводни			
	свега	20 стопа	30 стопа	40 стопа	свега	20 стопа	30 стопа	40 стопа	свега	20 стопа	30 стопа	40 стопа	свега	20 стопа	30 стопа	40 стопа
<b>Укупно</b>	8	8	-	-	3	3	-	-	146	95	-	51	-	-	-	-
Аустрија	-	-	-	-	3	3	-	-	-	-	-	-	-	-	-	-
Бугарска	8	8	-	-	-	-	-	-	110	69	-	41	-	-	-	-
Босна и Херцеговина	-	-	-	-	-	-	-	-	26	26	-	-	-	-	-	-
Украјина	-	-	-	-	-	-	-	-	10	-	-	10	-	-	-	-

## 10-10. Извоз робе, по земљама истовара, територији и врсти робе, 2006.

	Укупно	Аустрија	Бугарска	БиХ	Мађарска	Молдавија	Немачка	Румунија	Словачка	Хрватска	Украјина	Остале
<b>РЕПУБЛИКА СРБИЈА</b>	<b>1472105</b>	<b>46940</b>	<b>123203</b>	<b>850</b>	<b>54907</b>	-	<b>233173</b>	<b>835325</b>	<b>10187</b>	<b>4185</b>	<b>156353</b>	<b>6982</b>
Пољопривредни производи	754120	1945	4463	-	637	-	20960	693280	-	-	27183	5652
Житарице	739902	-	-	-	637	-	20960	687325	-	-	25936	5044
Дрво и плута	6408	1945	4463	-	-	-	-	-	-	-	-	-
Шећерна репа	5156	-	-	-	-	-	-	5156	-	-	-	-
Остали сирови биљни и животињски мат.	2654	-	-	-	-	-	-	799	-	-	1247	608
Прехрамбени производи и храна за стоку	763	-	-	-	-	-	-	763	-	-	-	-
Шећер	763	-	-	-	-	-	-	763	-	-	-	-
Чврста минерална горива	16809	-	-	-	-	-	15561	1248	-	-	-	-
Угаљ	11112	-	-	-	-	-	11112	-	-	-	-	-
Лигнит и тресет	4449	-	-	-	-	-	4449	-	-	-	-	-
Кокс	1248	-	-	-	-	-	-	1248	-	-	-	-
Сирово нафта и нафтни производи	76731	-	-	-	11584	-	503	64644	-	-	-	-
Деривати нафте	74301	-	-	-	11584	-	503	62214	-	-	-	-
Гасови, течни и под притиском	2430	-	-	-	-	-	-	2430	-	-	-	-
Руде и метални отпад	14960	1711	-	-	3267	-	2559	4602	-	-	2821	-
Гвоздена руда	6892	-	-	-	3267	-	1593	801	-	-	1231	-
Обојени метали и отпад	5590	1711	-	-	-	-	-	2953	-	-	926	-
Гвоздени и челични отпацци и прас	2478	-	-	-	-	-	966	848	-	-	664	-
Метални производи	247758	13119	9344	-	14122	-	158914	46631	1588	-	4040	-
Сирово гвожђе, гвоздене легуре	6663	-	989	-	183	-	2330	1165	-	-	1996	-
Полупроизводи од ваљаног челика	32954	918	-	-	-	-	31394	642	-	-	-	-
Лимови, жица, материјал за жел. пруге	86210	9100	728	-	13114	-	57726	5542	-	-	-	-
Челични лим, плоче, обручи, траке	103561	3101	7627	-	825	-	50682	39282	-	-	2044	-
Гвоздени и челични одливци и откивци	18370	-	-	-	-	-	16782	-	1588	-	-	-
Сирови и прерађени минерали, грађ. мат.	329738	26640	106668	850	24632	-	23087	15402	8599	4185	119675	-
Песак, шљунак, глина, шљака	140809	-	15368	850	5478	-	-	4716	-	2576	111821	-
Со, пирит, сумпор	3268	-	-	-	3268	-	-	-	-	-	-	-
Остали камен, земља, минерали	32761	6720	2059	-	4023	-	19959	-	-	-	-	-
Цемент, креч	53840	19920	6019	-	11863	-	3128	-	8599	1609	2702	-
Остали произведени грађевински мат.	99060	-	83222	-	-	-	-	10686	-	-	5152	-
Ђубрива	6648	1208	-	-	-	-	-	3299	-	-	2141	-
Вештачка ђубрива	6648	1208	-	-	-	-	-	3299	-	-	2141	-
Хемијски производи	3031	1208	-	-	-	-	-	-	-	-	493	1330
Базни хемијски производи	2538	1208	-	-	-	-	-	-	-	-	-	1330
Папирна маса и папирни отпацци	493	-	-	-	-	-	-	-	-	-	493	-
Машине, трансп. уређаји, готови производи	21547	1109	2728	-	665	-	11589	5456	-	-	-	-
Остали уређаји, апарати, прикључци	2196	-	-	-	-	-	2196	-	-	-	-	-
Метални производи	4849	-	-	-	-	-	4849	-	-	-	-	-
Стакло, производи од стакла, керамика	4347	1109	-	-	665	-	2573	-	-	-	-	-
Остали готови производи	2456	-	-	-	-	-	1971	485	-	-	-	-
Празни конт., празна друм. прев. средства	207	-	-	-	-	-	-	207	-	-	-	-
Специјалне трансакције	7492	-	2728	-	-	-	-	4764	-	-	-	-
<b>Централна Србија</b>	<b>407367</b>	<b>11693</b>	<b>46179</b>	<b>850</b>	<b>18902</b>	-	<b>114397</b>	<b>84677</b>	-	<b>2576</b>	<b>126763</b>	<b>1330</b>
Пољопривредни производи	33270	1245	-	-	-	-	1047	29248	-	-	1730	-
Житарице	29979	-	-	-	-	-	1047	28449	-	-	483	-
Дрво и плута	1245	1245	-	-	-	-	-	-	-	-	-	-
Остали сирови биљни и животињски мат.	2046	-	-	-	-	-	-	799	-	-	1247	-
Чврста минерална горива	5892	-	-	-	-	-	4644	1248	-	-	-	-
Угаљ	3327	-	-	-	-	-	3327	-	-	-	-	-
Лигнит и тресет	1317	-	-	-	-	-	1317	-	-	-	-	-
Кокс	1248	-	-	-	-	-	-	1248	-	-	-	-
Руде и метални отпад	9889	-	-	-	3267	-	-	3801	-	-	2821	-
Гвоздена руда	4498	-	-	-	3267	-	-	-	-	-	1231	-
Обојени метали и отпад	3879	-	-	-	-	-	-	2953	-	-	926	-
Гвоздени и челични отпацци и прас	1512	-	-	-	-	-	-	848	-	-	664	-

## 10-10. Извоз робе, по земљама истовара, територији и врсти робе, 2006. (наставак)

	Укупно	Аустрија	Бугарска	БиХ	Мађарска	Молдави- ја	Немачка	Румунија	Словачка	Хрватска	Украјина	Остале
Метални производи	181846	8032	9344	-	12367	-	108706	41353	-	-	2044	-
Сирово гвожђе, гвоздене легуре	4484	-	989	-	-	-	2330	1165	-	-	-	-
Полупроизводи од ваљаног челика	24024	-	-	-	-	-	23382	642	-	-	-	-
Лимови, жица, материјал за жел. пруге	58380	4931	728	-	11542	-	35637	5542	-	-	-	-
Челични лим, плоче, обручи, траке	84150	3101	7627	-	825	-	36549	34004	-	-	2044	-
Гвоздени и челични одливци и откивци	10808	-	-	-	-	-	10808	-	-	-	-	-
Сирови и прерађени минерали, грађ. мат.	166824	-	34107	850	3268	-	-	6348	-	2576	119675	-
Песак, шљунак, глина, шљака	130615	-	15368	850	-	-	-	-	-	2576	111821	-
Со, пирит, сумпор	3268	-	-	-	3268	-	-	-	-	-	-	-
Остали камен, земља, минерали	2059	-	2059	-	-	-	-	-	-	-	-	-
Цемент, креч	8721	-	6019	-	-	-	-	-	-	-	2702	-
Остали произведени грађевински	22161	-	10661	-	-	-	-	6348	-	-	5152	-
Ђубрива	1208	1208	-	-	-	-	-	-	-	-	-	-
Вештачка ђубрива	1208	1208	-	-	-	-	-	-	-	-	-	-
Хемијски производи	3031	1208	-	-	-	-	-	-	-	-	493	1330
Базни хемијски производи	2538	1208	-	-	-	-	-	-	-	-	-	1330
Папирна маса и папирни отпац	493	-	-	-	-	-	-	-	-	-	493	-
Машине, трансп. уређаји, готови производи	5407	-	2728	-	-	-	-	2679	-	-	-	-
Остали готови производи	485	-	-	-	-	-	-	485	-	-	-	-
Празни конт., празна друм. теретна возила	207	-	-	-	-	-	-	207	-	-	-	-
Специјалне трансакције	4715	-	2728	-	-	-	-	1987	-	-	-	-
<b>Војводина</b>	<b>1064738</b>	<b>35247</b>	<b>77024</b>	<b>-</b>	<b>36005</b>	<b>-</b>	<b>118776</b>	<b>750648</b>	<b>10187</b>	<b>1609</b>	<b>29590</b>	<b>5652</b>
Пољопривредни производи	720850	700	4463	-	637	-	19913	664032	-	-	25453	5652
Житарице	709923	-	-	-	637	-	19913	658876	-	-	25453	5044
Дрво и плута	5163	700	4463	-	-	-	-	-	-	-	-	-
Шећерна репа	5156	-	-	-	-	-	-	5156	-	-	-	-
Остали сирови биљни и животињски мат.	608	-	-	-	-	-	-	-	-	-	-	608
Прехрамбени производи и храна за стоку	763	-	-	-	-	-	-	763	-	-	-	-
Шећер	763	-	-	-	-	-	-	763	-	-	-	-
Чврста минерална горива	10917	-	-	-	-	-	10917	-	-	-	-	-
Угаљ	7785	-	-	-	-	-	7785	-	-	-	-	-
Лигнит и тресет	3132	-	-	-	-	-	3132	-	-	-	-	-
Сирова нафта и нафтни производи	76731	-	-	-	11584	-	503	64644	-	-	-	-
Деривати нафте	74301	-	-	-	11584	-	503	62214	-	-	-	-
Гасови, течни и под притиском	2430	-	-	-	-	-	-	2430	-	-	-	-
Руде и метални отпад	5071	1711	-	-	-	-	2559	801	-	-	-	-
Гвоздена руда	2394	-	-	-	-	-	1593	801	-	-	-	-
Обојени метали и отпад	1711	1711	-	-	-	-	-	-	-	-	-	-
Гвоздени и челични отпац и прас	966	-	-	-	-	-	966	-	-	-	-	-
Метални производи	65912	5087	-	-	1755	-	50208	5278	1588	-	1996	-
Сирово гвожђе, гвоздене легуре	2179	-	-	-	183	-	-	-	-	-	1996	-
Полупроизводи од ваљаног челика	8930	918	-	-	-	-	8012	-	-	-	-	-
Лимови, жица, материјал за жел. пруге	27830	4169	-	-	1572	-	22089	-	-	-	-	-
Челични лим, плоче, обручи, траке	19411	-	-	-	-	-	14133	5278	-	-	-	-
Гвоздени и челични одливци и отк	7562	-	-	-	-	-	5974	-	1588	-	-	-
Сирови и прерађени минерали, грађ. мат.	162914	26640	72561	-	21364	-	23087	9054	8599	1609	-	-
Песак, шљунак, глина, шљака	10194	-	-	-	5478	-	-	4716	-	-	-	-
Остали камен, земља, минерали	30702	6720	-	-	4023	-	19959	-	-	-	-	-
Цемент, креч	45119	19920	-	-	11863	-	3128	-	8599	1609	-	-
Остали произведени грађевински мат.	76899	-	72561	-	-	-	-	4338	-	-	-	-
Ђубрива	5440	-	-	-	-	-	-	3299	-	-	2141	-
Вештачка ђубрива	5440	-	-	-	-	-	-	3299	-	-	2141	-
Машине, трансп. уређаји, готови производи	16140	1109	-	-	665	-	11589	2777	-	-	-	-
Остали уређаји, апарати, прикључци	2196	-	-	-	-	-	2196	-	-	-	-	-
Метални производи	4849	-	-	-	-	-	4849	-	-	-	-	-
Стакло, производи од стакла, керамика	4347	1109	-	-	665	-	2573	-	-	-	-	-
Остали готови производи	1971	-	-	-	-	-	1971	-	-	-	-	-
Специјалне трансакције	2777	-	-	-	-	-	-	2777	-	-	-	-

## 10-11. Увоз робе, по земљама утовара, територији и врсти робе, 2006.

	Укупно	Аустрија	Бугарска	Бих	Мађарска	Молдавија	Немачка	Румунија	Словачка	Хрватска	Украјина	Остале
<b>РЕПУБЛИКА СРБИЈА</b>	<b>3406317</b>	<b>47115</b>	<b>22982</b>	<b>1572</b>	<b>88188</b>	-	<b>15777</b>	<b>1693480</b>	<b>6073</b>	<b>4746</b>	<b>1516297</b>	<b>10087</b>
Пољопривредни производи	36756	5992	2501	1572	2242	-	3004	15653	3073	99	1800	820
Житарице	20026	5992	-	-	2242	-	1149	4950	3073	-	1800	820
Дрво и плута	928	-	-	-	-	-	-	829	-	99	-	-
Остали сирови биљни и жив. мат.	15802	-	2501	1572	-	-	1855	9874	-	-	-	-
Прехр. произв. и храна за стоку	62911	-	-	-	-	-	-	53779	-	-	8129	1003
Шећер	5050	-	-	-	-	-	-	-	-	-	4047	1003
Трајни прехранбени произв., хмель	9561	-	-	-	-	-	-	8031	-	-	1530	-
Жив. храна и отпац прехр. произв.	39832	-	-	-	-	-	-	39832	-	-	-	-
Семе, уља, масноће	8468	-	-	-	-	-	-	5916	-	-	2552	-
Чврста минерална горива	409117	1000	-	-	56794	-	2145	162856	3000	-	182305	1017
Угаљ	248022	-	-	-	45171	-	1072	27739	3000	-	171040	-
Лигнит и тресет	1000	1000	-	-	-	-	-	-	-	-	-	-
Кокс	160095	-	-	-	11623	-	1073	135117	-	-	11265	1017
Сирово нафта и нафтни производи	256553	1223	-	-	13219	-	22	241082	-	1007	-	-
Сирово нафта	154821	-	-	-	-	-	-	154821	-	-	-	-
Деривати нафте	101710	1223	-	-	13219	-	-	86261	-	1007	-	-
Гасови, течни и под притиском	22	-	-	-	-	-	22	-	-	-	-	-
Руде и метални отпад	1708053	-	17051	-	-	-	-	639722	-	-	1051280	-
Гвоздена руда	1619511	-	17051	-	-	-	-	580657	-	-	1021803	-
Обојени метали и отпад	87171	-	-	-	-	-	-	59065	-	-	28106	-
Гвоздени и челични отпац и прас	1371	-	-	-	-	-	-	-	-	-	1371	-
Метални производи	376066	9851	-	-	9353	-	5248	193919	-	-	151999	5696
Сирово гвожђе, гвоздене легуре	22947	5910	-	-	2493	-	1056	10884	-	-	2604	-
Полупроизводи од ваљаног челика	20436	2856	-	-	978	-	-	1473	-	-	15129	-
Лимови, жица, мат. за жел. пруге	74859	-	-	-	3734	-	-	6871	-	-	60096	4158
Чел. лим, плоче, обручи, траке	251472	1085	-	-	2148	-	2583	169948	-	-	74170	1538
Обојени метали	6352	-	-	-	-	-	1609	4743	-	-	-	-
Сирови и прерађени мин., грађ. мат.	129462	4040	3430	-	6580	-	-	69682	-	3640	40539	1551
Песак, шљунак, глина, шљака	44353	-	855	-	2127	-	-	35795	-	3640	1936	-
Со, пирити, сумпор	39149	1000	-	-	1239	-	-	10544	-	-	26366	-
Остали камен, земља, минерали	33733	3040	2575	-	3214	-	-	21854	-	-	1499	1551
Остали произведени грађ. мат.	12227	-	-	-	-	-	-	1489	-	-	10738	-
Ђубрива	362022	23155	-	-	-	-	2950	284620	-	-	51297	-
Природна ђубрива	3907	-	-	-	-	-	-	3452	-	-	455	-
Вештачка ђубрива	358115	23155	-	-	-	-	2950	281168	-	-	50842	-
Хемијски производи	31952	1000	-	-	-	-	899	21524	-	-	8529	-
Базни хемијски производи	21609	-	-	-	-	-	-	18611	-	-	2998	-
Хемијски карбонатски производи	940	-	-	-	-	-	-	940	-	-	-	-
Папирна маса и папирни отпац	1398	-	-	-	-	-	-	-	-	-	1398	-
Остали хемијски производи	8005	1000	-	-	-	-	899	1973	-	-	4133	-
Машине, транс. уређ., готови произв.	33425	854	-	-	-	-	1509	10643	-	-	20419	-
Транспортни уређаји	300	-	-	-	-	-	300	-	-	-	-	-
Пољопривредни трактори, машине и прикључци	82	-	-	-	-	-	-	-	-	-	82	-
Остали уређ., апар., прикљ., мотори	1910	-	-	-	-	-	1209	384	-	-	317	-
Метални производи	13514	-	-	-	-	-	-	5014	-	-	8500	-
Специјалне трансакције	17619	854	-	-	-	-	-	5245	-	-	11520	-
<b>Централна Србија</b>	<b>2451053</b>	<b>20383</b>	<b>22127</b>	-	<b>58226</b>	-	<b>7959</b>	<b>1150454</b>	<b>3000</b>	<b>1950</b>	<b>1182848</b>	<b>4106</b>
Пољопривредни производи	4040	-	2501	-	-	-	-	1440	-	99	-	-
Житарице	1194	-	-	-	-	-	-	1194	-	-	-	-
Дрво и плута	345	-	-	-	-	-	-	246	-	99	-	-
Остали сирови биљни и жив. мат.	2501	-	2501	-	-	-	-	-	-	-	-	-
Прехр. произв. и храна за стоку	15343	-	-	-	-	-	-	11296	-	-	4047	-
Шећер	4047	-	-	-	-	-	-	-	-	-	4047	-
Живот. храна и отп. прехр. произв.	7643	-	-	-	-	-	-	7643	-	-	-	-
Семе, уља, масноће	3653	-	-	-	-	-	-	3653	-	-	-	-
Чврста минерална горива	269635	-	-	-	49658	-	2145	145907	3000	-	67908	1017
Угаљ	117315	-	-	-	44571	-	1072	12029	3000	-	56643	-
Кокс	152320	-	-	-	5087	-	1073	133878	-	-	11265	1017
Сирово нафта и нафтни производи	16362	-	-	-	1007	-	-	14348	-	1007	-	-
Сирово нафта	3183	-	-	-	-	-	-	3183	-	-	-	-
Деривати нафте	13179	-	-	-	1007	-	-	11165	-	1007	-	-
Руде и метални отпад	1658141	-	17051	-	-	-	-	636319	-	-	1004771	-
Гвоздена руда	1592950	-	17051	-	-	-	-	579489	-	-	996410	-
Обојени метали и отпад	65191	-	-	-	-	-	-	56830	-	-	8361	-
Метални производи	257706	7766	-	-	3108	-	2815	180828	-	-	61651	1538
Сирово гвожђе, гвоздене легуре	16850	4910	-	-	-	-	1056	10884	-	-	-	-
Полупроизводи од ваљаног челика	18279	2856	-	-	-	-	-	1473	-	-	13950	-
Лимови, жица, мат. за жел. пруге	24292	-	-	-	2589	-	-	1065	-	-	20638	-
Челични лим, плоче, обручи, траке	195230	-	-	-	519	-	150	165960	-	-	27063	1538
Обојени метали	3055	-	-	-	-	-	1609	1446	-	-	-	-
Сирови и прерађ. мин., грађ. мат.	96297	1000	2575	-	4453	-	-	58658	-	844	27216	1551
Песак, шљунак, глина, шљака	28698	-	-	-	-	-	-	27004	-	844	850	-

## 10-11. Увоз робе, по земљама утовара, територији и врсти робе, 2006. (наставак)

	Укупно	Аустрија	Бугарска	Бих	Мађарска	Молдавија	Немачка	Румунија	Словачка	Хрватска	Украјина	Остале
Со, пирити, сумпор	36916	1000	-	-	1239	-	-	8311	-	-	26366	-
Остали камен, земља, минерали	29194	-	2575	-	3214	-	-	21854	-	-	-	1551
Остали произведени грађ. мат.	1489	-	-	-	-	-	-	1489	-	-	-	-
Ђубрива	88405	9763	-	-	-	-	2100	71475	-	-	5067	-
Вештачка ђубрива	88405	9763	-	-	-	-	2100	71475	-	-	5067	-
Хемијски производи	25570	1000	-	-	-	-	899	21524	-	-	2147	-
Базни хемијски производи	19360	-	-	-	-	-	-	18611	-	-	749	-
Хемијски карбонатски производи	940	-	-	-	-	-	-	940	-	-	-	-
Папирна маса и папирни отпац	1398	-	-	-	-	-	-	-	-	-	1398	-
Остали хемијски производи	3872	1000	-	-	-	-	899	1973	-	-	-	-
Машине, транс. уређаји, гот. произв.	19554	854	-	-	-	-	-	8659	-	-	10041	-
Остали уређаји, апарати, прикљ.	384	-	-	-	-	-	-	384	-	-	-	-
Метални производи	7989	-	-	-	-	-	-	3030	-	-	4959	-
Специјалне трансакције	11181	854	-	-	-	-	-	5245	-	-	5082	-
<b>Војводина</b>	<b>955264</b>	<b>26732</b>	<b>855</b>	<b>1572</b>	<b>29962</b>	<b>-</b>	<b>7818</b>	<b>543026</b>	<b>3073</b>	<b>2796</b>	<b>333449</b>	<b>5981</b>
Пољопривредни производи	32716	5992	-	1572	2242	-	3004	14213	3073	-	1800	820
Житарице	18832	5992	-	-	2242	-	1149	3756	3073	-	1800	820
Дрво и плута	583	-	-	-	-	-	-	583	-	-	-	-
Остали сирови биљни и живот. мат.	13301	-	-	1572	-	-	1855	9874	-	-	-	-
Прехр. производи и храна за стоку	47568	-	-	-	-	-	-	42483	-	-	4082	1003
Шећер	1003	-	-	-	-	-	-	-	-	-	-	1003
Трајни прехр. производи, хмељ	9561	-	-	-	-	-	-	8031	-	-	1530	-
Жив. храна и отпац прехр. произв.	32189	-	-	-	-	-	-	32189	-	-	-	-
Семе, уља, масноће	4815	-	-	-	-	-	-	2263	-	-	2552	-
Чврста минерална горива	139482	1000	-	-	7136	-	-	16949	-	-	114397	-
Угаљ	130707	-	-	-	600	-	-	15710	-	-	114397	-
Лигнит и тресет	1000	1000	-	-	-	-	-	-	-	-	-	-
Кокс	7775	-	-	-	6536	-	-	1239	-	-	-	-
Сирова нафта и нафтни производи	240191	1223	-	-	12212	-	22	226734	-	-	-	-
Сирова нафта	151638	-	-	-	-	-	-	151638	-	-	-	-
Деривати нафте	88531	1223	-	-	12212	-	-	75096	-	-	-	-
Гасови, течни и под притиском	22	-	-	-	-	-	22	-	-	-	-	-
Руде и метални отпад	49912	-	-	-	-	-	-	3403	-	-	46509	-
Гвоздена руда	26561	-	-	-	-	-	-	1168	-	-	25393	-
Обојени метали и отпад	21980	-	-	-	-	-	-	2235	-	-	19745	-
Гвоздени и челични отпац и прас	1371	-	-	-	-	-	-	-	-	-	1371	-
Метални производи	118360	2085	-	-	6245	-	2433	13091	-	-	90348	4158
Сирово гвожђе, гвоздене легуре	6097	1000	-	-	2493	-	-	-	-	-	2604	-
Полупроизводи од ваљаног челика	2157	-	-	-	978	-	-	-	-	-	1179	-
Лимена жица, мат. за жел. пруге	50567	-	-	-	1145	-	-	5806	-	-	39458	4158
Челични лим, плоче, обручи, траке	56242	1085	-	-	1629	-	2433	3988	-	-	47107	-
Обојени метали	3297	-	-	-	-	-	-	3297	-	-	-	-
Сирови и прерађени мин., грађ. мат.	33165	3040	855	-	2127	-	-	11024	-	2796	13323	-
Песак, шљунак, глина, шљака	15655	-	855	-	2127	-	-	8791	-	2796	1086	-
Со, пирити, сумпор	2233	-	-	-	-	-	-	2233	-	-	-	-
Остали камен, земља, минерали	4539	3040	-	-	-	-	-	-	-	-	1499	-
Остали произведени грађ. мат.	10738	-	-	-	-	-	-	-	-	-	10738	-
Ђубрива	273617	13392	-	-	-	-	850	213145	-	-	46230	-
Природна ђубрива	3907	-	-	-	-	-	-	3452	-	-	455	-
Вештачка ђубрива	269710	13392	-	-	-	-	850	209693	-	-	45775	-
Хемијски производи	6382	-	-	-	-	-	-	-	-	-	6382	-
Базни хемијски производи	2249	-	-	-	-	-	-	-	-	-	2249	-
Остали хемијски производи	4133	-	-	-	-	-	-	-	-	-	4133	-
Машине, транс. уређ., готови произв.	13871	-	-	-	-	-	1509	1984	-	-	10378	-
Транспортни уређаји	300	-	-	-	-	-	300	-	-	-	-	-
Пољопривредни трактори, машине и прикључци	82	-	-	-	-	-	-	-	-	-	82	-
Ост. уређ., апар. прикљ. и мотори	1526	-	-	-	-	-	1209	-	-	-	317	-
Метални производи	5525	-	-	-	-	-	-	1984	-	-	3541	-
Специјалне трансакције	6438	-	-	-	-	-	-	-	-	-	6438	-

## 10-12. Извоз робе, по важнијим пристаништима, 2006.

Из пристаништа За пристаниште	Укупно	Важнија домаћа пристаништа на Дунаву					Остала дунавска пристаништа	Пристаништа, домаћа, недунавска
		Панчево	Смедерево	Београд	Нови Сад	Прахово		
<b>Укупно</b>	<b>1472105</b>	<b>283671</b>	<b>203043</b>	<b>44435</b>	<b>544006</b>	<b>11131</b>	<b>357949</b>	<b>27870</b>
Галац	13061	6402	5858	-	-	-	-	801
Километар 90	41402	10585	7242	4898	14358	-	4319	-
Лом	26584	-	26584	-	-	-	-	-
Черна Вода	227180	40147	7264	7024	121410	-	51335	-
Ђурђево	3901	-	1084	-	2817	-	-	-
Свистов	11790	1638	5148	1038	1141	-	2825	-
Сомовит	71045	-	-	-	71045	-	-	-
Русџук	3548	-	3548	-	-	-	-	-
Силистрија	375	-	-	-	-	-	375	-
Видин	3238	-	3116	122	-	-	-	-
Мохац	1234	-	-	-	597	-	637	-
Будимпешта	12677	-	825	-	3654	4175	-	4023
Братислава	10187	-	-	-	10187	-	-	-
Комарно	1640	-	-	-	975	-	665	-
Беч	31369	1649	2095	-	26010	-	1615	-
Линц	7153	635	1829	1272	1608	-	1809	-
Дегендорф	7327	6396	931	-	-	-	-	-
Регенсбург	162529	53381	75223	17081	13947	-	2897	-
Остала страна пристаништа на Дунаву	315099	34417	38844	2835	73006	6956	142041	17000
Констанца	502918	127918	22572	10165	195480	-	142067	4716
Остала страна недунavsка пристаништа	17848	503	880	-	7771	-	7364	1330

## 10-13. Увоз робе, по важнијим пристаништима, 2006.

Из пристаништа За пристаниште	Укупно	Важнија домаћа пристаништа на Дунаву					Остала дунавска пристаништа	Пристаништа, домаћа, недунавска
		Панчево	Смедерево	Београд	Нови Сад	Прахово		
<b>Укупно</b>	<b>3406317</b>	<b>423015</b>	<b>1917989</b>	<b>179142</b>	<b>251037</b>	<b>293340</b>	<b>289211</b>	<b>52583</b>
Галац	264946	-	98147	6746	-	155983	4070	-
Измаил	22336	700	-	-	1086	20550	-	-
Километар 90	1313583	103216	1036420	82359	37376	-	54212	-
Рени	308575	25197	200308	9571	66244	2133	5122	-
Лом	4808	-	4808	-	-	-	-	-
Браила	7586	-	-	-	7586	-	-	-
Черна Вода	71925	14907	41157	1479	-	3278	8472	2632
Ђурђево	8352	-	8352	-	-	-	-	-
Сомовит	2501	-	-	-	-	-	2501	-
Русџук	6882	-	6882	-	-	-	-	-
Силистрија	5361	-	5361	-	-	-	-	-
Турн Северин	14971	11813	-	-	3158	-	-	-
Будимпешта	1976	-	-	-	-	-	-	1976
Братислава	6073	-	-	-	-	3000	3073	-
Комарно	25311	2493	-	1736	-	19471	1011	600
Беч	5965	-	-	-	-	-	5965	-
Линц	33124	2085	18879	650	1700	-	9810	-
Дегендорф	22	22	-	-	-	-	-	-
Регенсбург	9261	-	2100	1955	1874	-	2522	810
Остала страна пристаништа на Дунаву	880608	222432	262285	46354	119591	40977	155814	33155
Констанца	392021	34420	232133	25203	6373	44786	36639	12467
Остала страна недунavsка пристаништа	20130	5730	1157	3089	6049	3162	-	943

## 10-14. Транзит робе, по земљама истовара и утовара, 2006.

	Укупно	Аустрија	Бугарска	БиХ	Мађарска	Молдавија	Немачка	Румунија	Словачка	Хрватска	Украјина	Остале
<b>Укупно</b>	<b>4512095</b>	<b>1418113</b>	<b>156420</b>	<b>91186</b>	<b>321238</b>	-	<b>415212</b>	<b>2013407</b>	<b>55580</b>	<b>4596</b>	<b>20107</b>	<b>16236</b>
Аустрија	89064	-	24598	-	-	-	-	63466	-	-	1000	-
Бугарска	262166	43282	-	-	25457	-	184243	-	8105	1079	-	-
БиХ	45378	-	3990	-	-	-	-	41388	-	-	-	-
Мађарска	1264025	-	27504	-	-	-	-	1217588	-	-	18933	-
Немачка	111040	-	84800	-	-	-	-	26066	-	-	174	-
Румунија	980481	478144	-	62663	194791	-	179516	-	46468	3517	-	15382
Словачка	20725	-	1303	-	-	-	-	19422	-	-	-	-
Хрватска	659573	-	14225	-	-	-	1204	644144	-	-	-	-
Украјина	1078310	896687	-	28523	100990	-	50249	-	1007	-	-	854
Остале земље	1333	-	-	-	-	-	-	1333	-	-	-	-

## 10-15. Извоз робе, по земљама истовара и заставама возилаца, 2006.

Заставе возилаца	Укупно	Аустрија	Бугарска	БиХ	Мађарска	Молдавија	Немачка	Румунија	Словачка	Хрватска	Украјина	Остале
<b>Укупно</b>	<b>1472105</b>	<b>46940</b>	<b>123203</b>	<b>850</b>	<b>54907</b>	-	<b>233173</b>	<b>835325</b>	<b>10187</b>	<b>4185</b>	<b>156353</b>	<b>6982</b>
Застава Србије и Црне Горе	356984	-	75311	850	14107	-	13173	138157	-	2576	112810	-
Стране заставе	1115121	46940	47892	-	40800	-	220000	697168	10187	1609	43543	6982
Аустријска	18627	-	-	-	-	-	5452	8781	-	-	-	4394
Бугарска	55077	2505	15373	-	-	-	6584	30615	-	-	-	-
Мађарска	40057	3077	-	-	3780	-	15900	17300	-	-	-	-
Немачка	119848	16143	-	-	975	-	84714	18016	-	-	-	-
Румунска	321570	918	-	-	18270	-	978	301404	-	-	-	-
Словачка	45047	2475	-	-	1302	-	28119	4552	8599	-	-	-
Холандска	27356	-	-	-	-	-	23287	2739	-	-	-	1330
Хрватска	8959	-	-	-	-	-	948	8011	-	-	-	-
Украјинска	434121	21822	29912	-	12201	-	51552	274035	1588	1609	41402	-
Остале земље	44459	-	2607	-	4272	-	2466	31715	-	-	2141	1258

## 10-16. Увоз робе, по земљама утовара и заставама возилаца, 2006.

	Укупно	Аустрија	Бугарска	БиХ	Мађарска	Молдавија	Немачка	Румунија	Словачка	Хрватска	Украјина	Остале
<b>Укупно</b>	<b>3406317</b>	<b>47115</b>	<b>22982</b>	<b>1572</b>	<b>88188</b>	-	<b>15777</b>	<b>1693480</b>	<b>6073</b>	<b>4746</b>	<b>1516297</b>	<b>10087</b>
Застава Србије и Црне Горе	626255	-	5663	-	8050	-	810	446535	-	4647	160550	-
Стране заставе	2780062	47115	17319	1572	80138	-	14967	1246945	6073	99	1355747	10087
Аустријска	12288	6539	-	-	1501	-	-	4149	-	99	-	-
Бугарска	145882	1400	12243	-	13833	-	2791	103805	3000	-	8810	-
БиХ	1572	-	-	1572	-	-	-	-	-	-	-	-
Мађарска	16659	1600	-	-	5017	-	1600	6114	-	-	2328	-
Немачка	17297	8914	-	-	-	-	6546	-	-	-	-	1837
Румунска	874202	5829	5076	-	2397	-	412	848517	-	-	11971	-
Словачка	22325	13566	-	-	7909	-	850	-	-	-	-	-
Холандска	5281	1300	-	-	360	-	2618	-	-	-	-	1003
Хрватска	3812	-	-	-	3812	-	-	-	-	-	-	-
Украјинска	1622183	7267	-	-	44309	-	-	266192	3073	-	1295646	5696
Остале земље	58561	700	-	-	1000	-	150	18168	-	-	36992	1551

## 10-17. Промет, по врсти саобраћаја и заставама возилаца, 2006.

	Укупно	Међународни превоз			Транзит		
		свега	извоз	увоз	свега	узводни	низводни
<b>Укупно</b>	<b>9390517</b>	<b>4878422</b>	<b>1472105</b>	<b>3406317</b>	<b>4512095</b>	<b>2322161</b>	<b>2189934</b>
Застава Србије и Црне Горе	1277238	983239	356984	626255	293999	7540	286459
Стране заставе	8113279	3895183	1115121	2780062	4218096	2314621	1903475
Аустријска	279530	30915	18627	12288	248615	192545	56070
Бугарска	690274	200959	55077	145882	489315	291976	197339
Мађарска	587540	56716	40057	16659	530824	312086	218738
Немачка	589007	137145	119848	17297	451862	413813	38049
Румунска	2119595	1195772	321570	874202	923823	322737	601086
Руска	9525	7284	4167	3117	2241	2241	-
Словачка	166813	67372	45047	22325	99441	63190	36251
Холандска	86324	32637	27356	5281	53687	38482	15205
Хрватска	97599	12771	8959	3812	84828	2629	82199
Украјинска	3310454	2056304	434121	1622183	1254150	661870	592280
Остале земље	176618	97308	40292	57016	79310	13052	66258

## 10-18. Промет, по врсти саобраћаја и укупним растојањима, 2006.

	Укупно		Унутрашњи – истовар		Извоз		Увоз	
	t	%	t	%	t	%	t	%
<b>Укупно</b>	<b>9419788</b>	<b>100</b>	<b>4541366</b>	<b>100</b>	<b>1472105</b>	<b>100</b>	<b>3406317</b>	<b>100</b>
До 49 km	1339633	14	1323009	29	4834	-	11790	-
50 - 149	2751774	29	2716574	60	-	-	35200	1
150 - 299	538548	6	485089	11	2226	-	51233	2
300 - 499	170239	2	16694	-	81200	6	72345	2
500 - 699	385203	4	-	-	148811	10	236392	7
700 - 899	626383	7	-	-	127520	9	498863	15
900 - 1099	2853368	30	-	-	727205	49	2126163	62
1100 - 1499	744784	8	-	-	372748	25	372036	11
Више од 1500 km	9856	-	-	-	7561	1	2295	-

## 10-19. Промет, по врсти саобраћаја и растојањима унутар Србије, 2006.

	Укупно		Унутрашњи – истовар		Извоз		Увоз	
	t	%	t	%	t	%	t	%
<b>Укупно</b>	<b>9419788</b>	<b>100</b>	<b>4541366</b>	<b>100</b>	<b>1472105</b>	<b>100</b>	<b>3406317</b>	<b>100</b>
До 49 km	1357075	14	1323009	29	2588	-	31478	1
50 - 149	2716574	29	2716574	60	-	-	-	-
150 - 299	615682	7	485089	11	130494	9	99	-
300 - 499	489980	5	16694	-	452762	31	20524	1
500 - 699	220849	2	-	-	220849	15	-	-
Више од 700 km	4019628	43	-	-	665412	45	3354216	98

## 10-20. Промет између важнијих домаћих пристаништа, 2006.

	Пристаниште истовара												
	укупно	Бег Бунар	Београд	Дубовац	Костолац	Нови Сад	Панчево	Прахово	Смеде-рево	Сремска Митровица	Шабац	Ушће Велике Мораве	Остала домаћа пристан.
<b>Укупно</b>	<b>4541366</b>	<b>16955</b>	<b>9855</b>	-	-	<b>71909</b>	<b>246896</b>	<b>28222</b>	<b>129714</b>	<b>447131</b>	<b>116031</b>	-	<b>3474653</b>
Бег Бунар	183861	3880	765	-	-	-	-	-	-	-	-	-	179216
Дубравица	140624	-	-	-	-	-	-	1424	-	-	-	-	139200
Костолац	665883	-	1460	-	-	-	-	-	-	-	-	-	664423
Нови Сад	100058	-	-	-	-	-	87618	-	-	-	-	-	12440
Панчево	399249	-	-	-	-	71909	-	25397	129714	-	-	-	172229
Сремска Митровица	58117	-	-	-	-	-	-	-	-	58117	-	-	-
Шабац	130045	-	-	-	-	-	-	-	-	82107	-	-	47938
Ушће Велике Мораве	373804	-	6100	-	-	-	-	-	-	-	-	-	367704
Остала домаћа пристаништа	2489725	13075	1530	-	-	-	159278	1401	-	306907	116031	-	1891503

## 10-21. Промет робе, по врсти саобраћаја и рекама, 2006.

	Укупно	Унутрашњи промет			Промет с иностранством			Транзит			Комбиновани транзит
		свега	утовар	истовар	свега	извоз	увоз	свега	узводни	низводни	
<b>Укупно</b>	<b>18168576</b>	<b>8782117</b>	<b>4541366</b>	<b>4240751</b>	<b>4874364</b>	<b>1472105</b>	<b>3402259</b>	<b>4512095</b>	<b>2322161</b>	<b>2189934</b>	-
Слив Дунава – свега	18150415	8782117	4541366	4240751	4874364	1472105	3402259	4493934	2304000	2189934	-
Дунав	13409028	5080923	3559947	1520976	4797969	1444235	3353734	3530136	2209822	1320314	-
Сава	3168841	3032439	747990	2284449	43047	6847	36200	93355	93355	-	-
Тиса	67717	61580	948	60632	6137	-	6137	-	-	-	-
Драва	823	-	-	-	-	-	-	823	823	-	-
Бегеј	115542	112884	-	112884	2658	-	2658	-	-	-	-
Дрина	232481	232481	232481	-	-	-	-	-	-	-	-
Морава	99	-	-	-	99	-	99	-	-	-	-
Канал Констанца-Шерне Вод	869620	-	-	-	-	-	-	869620	-	869620	-
Велики Башки Канал	52145	28546	-	28546	23599	21023	2576	-	-	-	-
Мали Башки Канал	234119	233264	-	233264	855	-	855	-	-	-	-
Остале Реке	304673	300615	-	300615	4058	-	4058	-	-	-	-
Слив Рајне – свега	18161	-	-	-	-	-	-	18161	18161	-	-
Рајна	1400	-	-	-	-	-	-	1400	1400	-	-
Мозел	642	-	-	-	-	-	-	642	642	-	-
Канал Рајна-Мајна-Дунав	1283	-	-	-	-	-	-	1283	1283	-	-
Остале реке	14836	-	-	-	-	-	-	14836	14836	-	-

## 10-22. Промет робе, по врстама саобраћаја, општинама и врсти робе, 2006.

	Укупно	Унутрашњи промет			Промет с иностранством			Комбиновани транзит
		свега	утовар	истовар	свега	извоз	увоз	
<b>Београд</b>	<b>2475051</b>	<b>2197151</b>	<b>106800</b>	<b>2090351</b>	<b>277900</b>	<b>61435</b>	<b>216465</b>	-
Пољопривредни производи	19261	-	-	-	19261	16760	2501	-
Житарице	15961	-	-	-	15961	15961	-	-
Остали сирови бильни и животињски материјал	3300	-	-	-	3300	799	2501	-
Прехрамбени производи и храна за стоку	12834	-	-	-	12834	-	12834	-
Шећер	4047	-	-	-	4047	-	4047	-
Животињска храна и отпаци прехрамбених производа	5134	-	-	-	5134	-	5134	-
Семе, уља, масноће	3653	-	-	-	3653	-	3653	-
Чврста минерална горива	4091	-	-	-	4091	1092	2999	-
Угаљ	4091	-	-	-	4091	1092	2999	-
Сирова нафта и нафтни производи	170413	161495	-	161495	8918	-	8918	-
Деривати нафте	170413	161495	-	161495	8918	-	8918	-
Руде и метални отпад	10308	-	-	-	10308	2079	8229	-
Гвоздена руда	2007	-	-	-	2007	1231	776	-
Обојени метали и отпад	7453	-	-	-	7453	-	7453	-
Гвоздени и челични отпаци и прашина	848	-	-	-	848	848	-	-
Метални производи	99772	-	-	-	99772	35250	64522	-
Сирово гвожђе, гвоздене легуре	2293	-	-	-	2293	1237	1056	-
Полупроизводи од ваљаног челика	33798	-	-	-	33798	19074	14724	-
Лимови, жица, материјал за железничке пруге	31498	-	-	-	31498	8630	22868	-
Челични лим, плоче, обручи, траке	28983	-	-	-	28983	5354	23629	-
Гвоздени и челични одливци и откивци	955	-	-	-	955	955	-	-
Обојени метали	2245	-	-	-	2245	-	2245	-
Сирови и прерађени минерали, грађевински материјал	2111594	2035656	106800	1928856	75938	4212	71726	-
Песак, шљунак, глина, шљака	2044138	2015440	106800	1908640	28698	-	28698	-
Со, пирити, сумпор	36165	2496	-	2496	33669	-	33669	-
Остали камен, земља, минерали	27079	17720	-	17720	9359	-	9359	-
Остали произведени грађевински материјал	4212	-	-	-	4212	4212	-	-
Ђубрива	27038	-	-	-	27038	-	27038	-
Вештачка ђубрива	27038	-	-	-	27038	-	27038	-
Хемијски производи	2790	-	-	-	2790	493	2297	-
Папирна маса и папирни отпаци	1891	-	-	-	1891	493	1398	-
Остали хемијски производи	899	-	-	-	899	-	899	-
Машине, транспортни уређаји, готови производи	16950	-	-	-	16950	1549	15401	-
Метални производи	5919	-	-	-	5919	-	5919	-
Празни контејнери, празна друмска превозна средства	207	-	-	-	207	207	-	-
Специјалне трансакције	10824	-	-	-	10824	1342	9482	-
<b>Богатић</b>	<b>232481</b>	<b>232481</b>	<b>232481</b>	-	-	-	-	-
Сирови и прерађени минерали, грађевински материјал	232481	232481	232481	-	-	-	-	-
Песак, шљунак, глина, шљака	232481	232481	232481	-	-	-	-	-
<b>Велико Градиште</b>	<b>298170</b>	<b>277777</b>	<b>277777</b>	-	<b>20393</b>	<b>13857</b>	<b>6536</b>	-
Пољопривредни производи	12773	-	-	-	12773	12527	246	-
Житарице	12527	-	-	-	12527	12527	-	-
Дрво и плута	246	-	-	-	246	-	246	-
Прехрамбени производи и храна за стоку	2509	-	-	-	2509	-	2509	-
Животињска храна и отпаци прехрамбених производа	2509	-	-	-	2509	-	2509	-
Руде и метални отпад	664	-	-	-	664	664	-	-
Гвоздени и челични отпаци и прашина	664	-	-	-	664	664	-	-
Метални производи	1424	-	-	-	1424	-	1424	-
Лимови, жица, материјал за железничке пруге	1424	-	-	-	1424	-	1424	-
Сирови и прерађени минерали, грађевински материјал	280690	277777	277777	-	2913	666	2247	-
Песак, шљунак, глина, шљака	277777	277777	277777	-	-	-	-	-
Со, пирити, сумпор	2247	-	-	-	2247	-	2247	-
Остали произведени грађевински материјал	666	-	-	-	666	666	-	-
Машине, транспортни уређаји, готови производи	110	-	-	-	110	-	110	-
Специјалне трансакције	110	-	-	-	110	-	110	-
<b>Голубац</b>	<b>201595</b>	<b>200816</b>	<b>183861</b>	<b>16955</b>	<b>779</b>	<b>779</b>	-	-
Сирови и прерађени минерали, грађевински материјал	201595	200816	183861	16955	779	779	-	-
Песак, шљунак, глина, шљака	160383	159604	142649	16955	779	779	-	-
Остали камен, земља, минерали	41212	41212	41212	-	-	-	-	-
<b>Кладово</b>	<b>545</b>	-	-	-	<b>545</b>	<b>545</b>	-	-
Пољопривредни производи	545	-	-	-	545	545	-	-
Дрво и плута	545	-	-	-	545	545	-	-
<b>Мајданпек</b>	<b>1401</b>	<b>1401</b>	<b>1401</b>	-	-	-	-	-
Сирова нафта и нафтни производи	1401	1401	1401	-	-	-	-	-
Деривати нафте	1401	1401	1401	-	-	-	-	-
<b>Неготин</b>	<b>332693</b>	<b>28222</b>	-	<b>28222</b>	<b>304471</b>	<b>11131</b>	<b>293340</b>	-
Чврста минерална горива	79284	-	-	-	79284	-	79284	-
Угаљ	75194	-	-	-	75194	-	75194	-
Кокс	4090	-	-	-	4090	-	4090	-
Сирова нафта и нафтни производи	28222	28222	-	28222	-	-	-	-
Деривати нафте	28222	28222	-	28222	-	-	-	-
Руде и метални отпад	34582	-	-	-	34582	3267	31315	-

## 10-22. Промет робе, по врстама саобраћаја, општинама и врсти робе, 2006.

(наставак)

	Укупно	Унутрашњи промет			Промет с иностранством			Комбино- вани транзит
		свега	утовар	истовар	свега	извоз	увоз	
Гвоздена руда	3267	-	-	-	3267	3267	-	-
Обојени метали и отпад	31315	-	-	-	31315	-	31315	-
Метални производи	159377	-	-	-	159377	-	159377	-
Челични лим, плоче, обручи, траке	159377	-	-	-	159377	-	159377	-
Сирови и прерађени минерали, грађевински материјал	6234	-	-	-	6234	4300	1934	-
Со, пирити, сумпор	3268	-	-	-	3268	3268	-	-
Остали камен, земља, минерали	1934	-	-	-	1934	-	1934	-
Остали произведени грађевински материјал	1032	-	-	-	1032	1032	-	-
Ђубрива	1208	-	-	-	1208	1208	-	-
Вештачка ђубрива	1208	-	-	-	1208	1208	-	-
Хемијски производи	20568	-	-	-	20568	1208	19360	-
Базни хемијски производи	20568	-	-	-	20568	1208	19360	-
Машине, транспортни уређаји, готови производи	3218	-	-	-	3218	1148	2070	-
Метални производи	2070	-	-	-	2070	-	2070	-
Остали готови производи	485	-	-	-	485	485	-	-
Специјалне трансакције	663	-	-	-	663	663	-	-
<b>Пожаревац</b>	1896480	1781233	1781233	-	115247	115247	-	-
Чврста минерална горива	4731	550	550	-	-	-	-	-
Угаљ	550	550	550	-	-	-	-	-
Сирови и прерађени минерали, грађевински материјал	1895930	1780683	1780683	-	115247	115247	-	-
Песак, шљунак, глина, шљака	1887892	1772645	1772645	-	115247	115247	-	-
Со, пирити, сумпор	6424	6424	6424	-	-	-	-	-
Остали камен, земља, минерали	1614	1614	1614	-	-	-	-	-
<b>Смедерево</b>	2607128	485997	351304	134693	2121131	203043	1918088	-
Пољопривредни производи	4731	-	-	-	4731	3438	1293	-
Житарице	2685	-	-	-	2685	1491	1194	-
Дрво и плута	799	-	-	-	799	700	99	-
Остали сирови биљни и животињски материјал	1247	-	-	-	1247	1247	-	-
Чврста минерална горива	192152	-	-	-	192152	4800	187352	-
Угаљ	41357	-	-	-	41357	2235	39122	-
Лигнит и тресет	1317	-	-	-	1317	1317	-	-
Кокс	149478	-	-	-	149478	1248	148230	-
Сирова нафта и нафтни производи	133904	129714	-	129714	4190	-	4190	-
Сирова нафта	3183	-	-	-	3183	-	3183	-
Деривати нафте	130721	129714	-	129714	1007	-	1007	-
Руде и метални отпад	1614744	-	-	-	1614744	3879	1610865	-
Гвоздена руда	1592174	-	-	-	1592174	-	1592174	-
Обојени метали и отпад	22570	-	-	-	22570	3879	18691	-
Метални производи	178169	-	-	-	178169	146596	31573	-
Сирово гвожђе, гвоздене легуре	19041	-	-	-	19041	3247	15794	-
Полупроизводи од ваљаног челика	8505	-	-	-	8505	4950	3555	-
Лимови, жица, материјал за железничке пруге	49750	-	-	-	49750	49750	-	-
Челични лим, плоче, обручи, траке	91020	-	-	-	91020	78796	12224	-
Гвоздени и челични одливци и откивци	9853	-	-	-	9853	9853	-	-
Сирови и прерађени минерали, грађевински материјал	416378	356283	351304	4979	60095	41620	18475	-
Песак, шљунак, глина, шљака	370872	356283	351304	4979	14589	14589	-	-
Со, пирити, сумпор	1000	-	-	-	1000	-	1000	-
Остали камен, земља, минерали	18045	-	-	-	18045	2059	15986	-
Цемент, креч	8721	-	-	-	8721	8721	-	-
Остали произведени грађевински материјал	17740	-	-	-	17740	16251	1489	-
Ђубрива	61367	-	-	-	61367	-	61367	-
Вештачка ђубрива	61367	-	-	-	61367	-	61367	-
Хемијски производи	1000	-	-	-	1000	-	1000	-
Остали хемијски производи	1000	-	-	-	1000	-	1000	-
Машине, транспортни уређаји, готови производи	4683	-	-	-	4683	2710	1973	-
Остали уређаји, апарати, прикључци, делови	384	-	-	-	384	-	384	-
Специјалне трансакције	4299	-	-	-	4299	2710	1589	-
<b>Шабац</b>	328031	310077	188997	121080	17954	1330	16624	-
Сирова нафта и нафтни производи	3254	-	-	-	3254	-	3254	-
Деривати нафте	3254	-	-	-	3254	-	3254	-
Руде и метални отпад	7732	-	-	-	7732	-	7732	-
Обојени метали и отпад	7732	-	-	-	7732	-	7732	-
Метални производи	810	-	-	-	810	-	810	-
Обојени метали	810	-	-	-	810	-	810	-
Сирови и прерађени минерали, грађевински материјал	311992	310077	188997	121080	1915	-	1915	-
Песак, шљунак, глина, шљака	310077	310077	188997	121080	-	-	-	-
Остали камен, земља, минерали	1915	-	-	-	1915	-	1915	-
Хемијски производи	4243	-	-	-	4243	1330	2913	-
Базни хемијски производи	1330	-	-	-	1330	1330	-	-
Хемијски карбонатски производи	940	-	-	-	940	-	940	-
Специјалне трансакције	1973	-	-	-	1973	-	1973	-
<b>Алибунар</b>	183277	180991	-	180991	2286	-	2286	-
Пољопривредни производи	583	-	-	-	583	-	583	-
Дрво и плута	583	-	-	-	583	-	583	-
Сирови и прерађени минерали, грађевински материјал	182694	180991	-	180991	1703	-	1703	-
Песак, шљунак, глина, шљака	166746	165043	-	165043	1703	-	1703	-
Остали камен, земља, минерали	15948	15948	-	15948	-	-	-	-

## 10-22. Промет робе, по врстама саобраћаја, општинама и врсти робе, 2006.

(наставак)

	Укупно	Унутрашњи промет			Промет с иностранством			Комбино- вани транзит
		свега	утовар	истовар	свега	извоз	увоз	
<b>Апатин</b>	54032	8773	-	8773	45259	30025	15234	-
Пољопривредни производи	24670	-	-	-	24670	24670	-	-
Житарице	24670	-	-	-	24670	24670	-	-
Прехрамбени производи и храна за стоку	3330	-	-	-	3330	-	3330	-
Трајни прехранбени производи, хмељ	3330	-	-	-	3330	-	3330	-
Сирови и прерађени минерали, грађевински материјал	10900	8773	-	8773	2127	-	2127	-
Песак, шљунак, глина, шљака	10900	8773	-	8773	2127	-	2127	-
Ђубрива	9777	-	-	-	9777	-	9777	-
Вештачка ђубрива	9777	-	-	-	9777	-	9777	-
Машине, транспортни уређаји, готови производи	5355	-	-	-	5355	5355	-	-
Стакло, производи од стакла, керамика	4347	-	-	-	4347	4347	-	-
Специјалне трансакције	1008	-	-	-	1008	1008	-	-
<b>Бачка Паланка</b>	116757	24649	-	24649	92108	47379	44729	-
Пољопривредни производи	60093	-	-	-	60093	47379	12714	-
Житарице	56402	-	-	-	56402	45095	11307	-
Дрво и плута	1676	-	-	-	1676	1676	-	-
Остали сирови биљни и животињски материјал	2015	-	-	-	2015	608	1407	-
Прехрамбени производи и храна за стоку	3894	-	-	-	3894	-	3894	-
Животињска храна и отпац прехранбених производа	3894	-	-	-	3894	-	3894	-
Метални производи	3451	-	-	-	3451	-	3451	-
Челични лим, плоче, обручи, траке	3451	-	-	-	3451	-	3451	-
Сирови и прерађени минерали, грађевински материјал	27689	24649	-	24649	3040	-	3040	-
Песак, шљунак, глина, шљака	24649	24649	-	24649	-	-	-	-
Остали камен, земља, минерали	3040	-	-	-	3040	-	3040	-
Ђубрива	20421	-	-	-	20421	-	20421	-
Природна ђубрива	1955	-	-	-	1955	-	1955	-
Вештачка ђубрива	18466	-	-	-	18466	-	18466	-
Машине, транспортни уређаји, готови производи	1209	-	-	-	1209	-	1209	-
Остали уређаји, апарати, прикључци, делови	1209	-	-	-	1209	-	1209	-
<b>Бачки Петровац</b>	2123	2123	-	2123	-	-	-	-
Чврста минерална горива	550	550	-	550	-	-	-	-
Угаљ	550	550	-	550	-	-	-	-
Сирови и прерађени минерали, грађевински материјал	1573	1573	-	1573	-	-	-	-
Песак, шљунак, глина, шљака	1573	1573	-	1573	-	-	-	-
<b>Бела Црква</b>	214987	211207	211207	-	3780	3780	-	-
Сирова нафта и нафтни производи	1424	1424	1424	-	-	-	-	-
Деривати нафте	1424	1424	1424	-	-	-	-	-
Сирови и прерађени минерали, грађ. матер.	213563	209783	209783	-	3780	3780	-	-
Песак, шљунак, глина, шљака	213563	209783	209783	-	3780	3780	-	-
<b>Беоцин</b>	131722	-	-	-	131722	1615	130107	-
Чврста минерална горива	130107	-	-	-	130107	-	130107	-
Угаљ	130107	-	-	-	130107	-	130107	-
Сирови и прерађени минерали, грађевински материјал	1615	-	-	-	1615	1615	-	-
Цемент, креч	1615	-	-	-	1615	1615	-	-
<b>Бечеј</b>	53838	49408	-	49408	4430	-	4430	-
Сирови и прерађени минерали, грађевински материјал	53838	49408	-	49408	4430	-	4430	-
Песак, шљунак, глина, шљака	53838	49408	-	49408	4430	-	4430	-
<b>Вршац</b>	15288	15288	-	15288	-	-	-	-
Сирови и прерађени минерали, грађевински материјал	15288	15288	-	15288	-	-	-	-
Песак, шљунак, глина, шљака	15288	15288	-	15288	-	-	-	-
<b>Жабал</b>	962	962	-	962	-	-	-	-
Сирова нафта и нафтни производи	962	962	-	962	-	-	-	-
Деривати нафте	962	962	-	962	-	-	-	-
<b>Зрењанин</b>	158376	155718	-	155718	2658	-	2658	-
Сирова нафта и нафтни производи	24112	24112	-	24112	-	-	-	-
Деривати нафте	24112	24112	-	24112	-	-	-	-
Сирови и прерађени минерали, грађевински материјал	134264	131606	-	131606	2658	-	2658	-
Песак, шљунак, глина, шљака	126720	124062	-	124062	2658	-	2658	-
Остали камен, земља, минерали	7544	7544	-	7544	-	-	-	-
<b>Ковин</b>	219511	210964	139200	71764	8547	950	7597	-
Пољопривредни производи	950	-	-	-	950	950	-	-
Дрво и плута	950	-	-	-	950	950	-	-
Руде и метални отпад	6714	-	-	-	6714	-	6714	-
Гвоздена руда	6714	-	-	-	6714	-	6714	-
Сирови и прерађени минерали, грађевински материјал	210964	210964	139200	71764	-	-	-	-
Песак, шљунак, глина, шљака	210964	210964	139200	71764	-	-	-	-
Ђубрива	883	-	-	-	883	-	883	-
Вештачка ђубрива	883	-	-	-	883	-	883	-

## 10-22. Промет робе, по врстама саобраћаја, општинама и врсти робе, 2006.

(наставак)

	Укупно	Унутрашњи промет			Промет с иностранством			Комбино- вани транзит
		свега	утовар	истовар	свега	извоз	увоз	
<b>Кула</b>	231996	231141	-	231141	855	-	855	-
Сирови и прерађени минерали, грађевински материјал	231996	231141	-	231141	855	-	855	-
Песак, шљунак, глина, шљака	228068	227213	-	227213	855	-	855	-
Со, пирити, сумпор	3928	3928	-	3928	-	-	-	-
<b>Нови Бечеј</b>	7921	7921	-	7921	-	-	-	-
Сирови и прерађени минерали, грађевински материјал	7921	7921	-	7921	-	-	-	-
Песак, шљунак, глина, шљака	7921	7921	-	7921	-	-	-	-
<b>Нови Сад – град</b>	1007610	207296	100058	107238	800314	548409	251905	-
Пољопривредни производи	365242	-	-	-	365242	359618	5624	-
Житарице	358231	-	-	-	358231	354462	3769	-
Шећерна репа	5156	-	-	-	5156	5156	-	-
Остали сирови биљни и животињски материјал	1855	-	-	-	1855	-	1855	-
Прехрамбени производи и храна за стоку	4759	-	-	-	4759	763	3996	-
Шећер	1766	-	-	-	1766	763	1003	-
Животињска храна и отпаци прехрамбених производа	2993	-	-	-	2993	-	2993	-
Чврста минерална горива	1000	-	-	-	1000	-	1000	-
Лигнит и тресет	1000	-	-	-	1000	-	1000	-
Сирова нафта и нафтни производи	245671	171967	100058	71909	73704	38292	35412	-
Сирова нафта	928	-	-	-	928	-	928	-
Деривати нафте	244743	171967	100058	71909	72776	38292	34484	-
Руде и метални отпад	6504	-	-	-	6504	4270	2234	-
Гвоздена руда	3827	-	-	-	3827	1593	2234	-
Обојени метали и отпад	1711	-	-	-	1711	1711	-	-
Гвоздени и челични отпаци и прашина	966	-	-	-	966	966	-	-
Метални производи	7486	-	-	-	7486	4748	2738	-
Лимови, жица, материјал за железничке пруге	4159	-	-	-	4159	3085	1074	-
Челични лим, плоче, обручи, траке	871	-	-	-	871	75	796	-
Гвоздени и челични одливци и откивци	1588	-	-	-	1588	1588	-	-
Обојени метали	868	-	-	-	868	-	868	-
Сирови и прерађени минерали, грађевински материјал	179898	35329	-	35329	144569	130434	14135	-
Песак, шљунак, глина, шљака	40909	35329	-	35329	5580	1698	3882	-
Остали камен, земља, минерали	9832	-	-	-	9832	8333	1499	-
Цемент, креч	43504	-	-	-	43504	43504	-	-
Остали произведени грађевински материјал	85653	-	-	-	85653	76899	8754	-
Ђубрива	180402	-	-	-	180402	-	180402	-
Природна ђубрива	972	-	-	-	972	-	972	-
Вештачка ђубрива	179430	-	-	-	179430	-	179430	-
Хемијски производи	3756	-	-	-	3756	-	3756	-
Базни хемијски производи	2249	-	-	-	2249	-	2249	-
Остали хемијски производи	1507	-	-	-	1507	-	1507	-
Машине, транспортни уређаји, готови производи	12892	-	-	-	12892	10284	2608	-
Транспортни уређаји	300	-	-	-	300	-	300	-
Пољопривредни трактори, машинеи прикључци	82	-	-	-	82	-	82	-
Остали уређаји, апарати, прикључци, делови	2196	-	-	-	2196	2196	-	-
Метални производи	4348	-	-	-	4348	4348	-	-
Остали готови производи	963	-	-	-	963	963	-	-
Специјалне трансакције	5003	-	-	-	5003	2777	2226	-
<b>Оџаци</b>	89682	-	-	-	89682	89682	-	-
Пољопривредни производи	89181	-	-	-	89181	89181	-	-
Житарице	89181	-	-	-	89181	89181	-	-
Машине, транспортни уређаји, готови производи	501	-	-	-	501	501	-	-
Метални производи	501	-	-	-	501	501	-	-
<b>Панчево</b>	1455448	652857	399249	253608	802591	314365	488226	-
Пољопривредни производи	210854	-	-	-	210854	197059	13795	-
Житарице	198278	-	-	-	198278	194522	3756	-
Дрво и плута	2537	-	-	-	2537	2537	-	-
Остали сирови биљни и животињски материјал	10039	-	-	-	10039	-	10039	-
Прехрамбени производи и храна за стоку	36348	-	-	-	36348	-	36348	-
Трајни прехрамбени производи, хмељ	6231	-	-	-	6231	-	6231	-
Животињска храна и отпаци прехрамбених производа	25302	-	-	-	25302	-	25302	-
Семе, уља, масноће	4815	-	-	-	4815	-	4815	-
Чврста минерална горива	16716	-	-	-	16716	10917	5799	-
Угаљ	7785	-	-	-	7785	7785	-	-
Лигнит и тресет	3132	-	-	-	3132	3132	-	-
Кокс	5799	-	-	-	5799	-	5799	-
Сирова нафта и нафтни производи	731767	489731	399249	90482	242036	38439	203597	-
Сирова нафта	150710	-	-	-	150710	-	150710	-
Деривати нафте	578605	489731	399249	90482	88874	36009	52865	-
Гасови течни и под притиском	2452	-	-	-	2452	2430	22	-
Руде и метални отпад	40964	-	-	-	40964	-	40964	-
Гвоздена руда	17613	-	-	-	17613	-	17613	-

## 10-22. Промет робе, по врстама саобраћаја, општинама и врсти робе, 2006.

(наставак)

	Укупно	Унутрашњи промет			Промет с иностранством			Комбино-вани транзит
		свега	утовар	истовар	свега	извоз	увоз	
Обојени метали и отпад	21980	-	-	-	21980	-	21980	-
Гвоздени и челични отпацци и прашина	1371	-	-	-	1371	-	1371	-
Метални производи	169856	-	-	-	169856	61164	108692	-
Сирово гвожђе, гвоздене легуре	8276	-	-	-	8276	2179	6097	-
Полупроизводи од ваљаног челика	11087	-	-	-	11087	8930	2157	-
Лимови, жица, материјал за железничке пруге	71759	-	-	-	71759	24745	47014	-
Челични лим, плоче, обручи, траке	70331	-	-	-	70331	19336	50995	-
Гвоздени и челични одливци и откивци	5974	-	-	-	5974	5974	-	-
Обојени метали	2429	-	-	-	2429	-	2429	-
Сирови и прерађени минерали, грађевински материјал	168689	163126	-	163126	5563	1346	4217	-
Песак, шљунак, глина, шљака	163126	163126	-	163126	-	-	-	-
Со, пирити, сумпор	2233	-	-	-	2233	-	2233	-
Остали камен, земља, минерали	1346	-	-	-	1346	1346	-	-
Остали произведени грађевински материјал	1984	-	-	-	1984	-	1984	-
Ђубрива	67574	-	-	-	67574	5440	62134	-
Природна ђубрива	980	-	-	-	980	-	980	-
Вештачка ђубрива	66594	-	-	-	66594	5440	61154	-
Хемијски производи	2626	-	-	-	2626	-	2626	-
Остали хемијски производи	2626	-	-	-	2626	-	2626	-
Машине, транспортни уређаји, готови производи	10054	-	-	-	10054	-	10054	-
Остали уређаји, апарати, прикључци, делови	317	-	-	-	317	-	317	-
Метални производи	5525	-	-	-	5525	-	5525	-
Специјалне трансакције	4212	-	-	-	4212	-	4212	-
<b>Пећинци</b>	18686	18686	-	18686	-	-	-	-
Сирови и прерађени минерали, грађевински материјал	18686	18686	-	18686	-	-	-	-
Песак, шљунак, глина, шљака	18686	18686	-	18686	-	-	-	-
<b>Рума</b>	670795	670795	326798	343997	-	-	-	-
Сирови и прерађени минерали, грађевински материјал	670795	670795	326798	343997	-	-	-	-
Песак, шљунак, глина, шљака	670795	670795	326798	343997	-	-	-	-
<b>Сента</b>	3479	-	-	-	3479	-	3479	-
Метални производи	3479	-	-	-	3479	-	3479	-
Лимови, жица, материјал за железничке пруге	2479	-	-	-	2479	-	2479	-
Челични лим, плоче, обручи, траке	1000	-	-	-	1000	-	1000	-
<b>Сомбор</b>	46217	20625	-	20625	25592	23016	2576	-
Пољопривредни производи	1993	-	-	-	1993	1993	-	-
Житарице	1993	-	-	-	1993	1993	-	-
Чврста минерална горива	2576	-	-	-	2576	-	2576	-
Угаљ	600	-	-	-	600	-	600	-
Кокс	1976	-	-	-	1976	-	1976	-
Сирови и прерађени минерали, грађевински материјал	41648	20625	-	20625	21023	21023	-	-
Песак, шљунак, глина, шљака	19011	19011	-	19011	-	-	-	-
Остали камен, земља, минерали	22637	1614	-	1614	21023	21023	-	-
<b>Сремска Митровица</b>	732816	727299	232195	495104	5517	5517	-	-
Руде и метални отпад	801	-	-	-	801	801	-	-
Гвоздена руда	801	-	-	-	801	801	-	-
Сирови и прерађени минерали, грађевински материјал	732015	727299	232195	495104	4716	4716	-	-
Песак, шљунак, глина, шљака	732015	727299	232195	495104	4716	4716	-	-
<b>Стара Пазова</b>	169926	169926	7857	162069	-	-	-	-
Сирова нафта и нафтни производи	3816	3816	3816	-	-	-	-	-
Деривати нафте	3816	3816	3816	-	-	-	-	-
Сирови и прерађени минерали, грађевински материјал	166110	166110	4041	162069	-	-	-	-
Песак, шљунак, глина, шљака	166110	166110	4041	162069	-	-	-	-
<b>Тител</b>	948	948	948	-	-	-	-	-
Сирова нафта и нафтни производи	948	948	948	-	-	-	-	-
Деривати нафте	948	948	948	-	-	-	-	-

## 10-23. Промет контејнера, по врсти саобраћаја и типу контејнера, 2006.

	Укупно		Унутрашњи		Извоз		Увоз		Транзит - узвод.		Транзит - низвод.		Комб. транзит		Екстерни	
	број	t	број	t	број	t	број	t	број	t	број	t	број	t	број	t
Укупно	157	13159	-	-	8	105	3	99	146	12955	-	-	-	-	-	-
20 стопа	106	2445	-	-	8	105	3	99	95	2241	-	-	-	-	-	-
40 стопа	51	10714	-	-	-	-	-	-	51	10714	-	-	-	-	-	-

## 10-24. Промет контејнера по врсти саобраћаја и типу контејнера, 2006.

тонски километри, хиљ.

	Укупно		Унутрашњи		Извоз		Увоз		Транзит - узвод.		Транзит - низвод.		Комб. транзит		Екстерни	
	t	tkm	t	tkm	тоне	tkm	t	tkm	t	tkm	t	tkm	t	tkm	t	tkm
Укупно	13159	21333	-	-	105	100	99	29	12955	21204	-	-	-	-	-	13159
20 стопа	2445	3564	-	-	105	100	99	29	2241	3435	-	-	-	-	-	2445
40 стопа	10714	17769	-	-	-	-	-	-	10714	17769	-	-	-	-	-	10714

## 10-25. Промет јединица интегралног транспорта, по врсти саобраћаја и типу јединице интегралног транспорта, 2006.

	Укупно		Унутрашњи		Извоз		Увоз		Транзит-увоз.		Транзит-низвод.		Ком. транзит		Екстерни	
	број	t	број	t	број	t	број	t	број	t	број	t	број	t	број	t
<b>Укупно</b>	<b>1785</b>	<b>46273</b>	-	-	<b>12</b>	<b>974</b>	<b>2</b>	<b>99</b>	<b>1771</b>	<b>45200</b>	-	-	-	-	-	-
Камион без приколице	29	840	-	-	-	-	-	-	29	840	-	-	-	-	-	-
Камион с приколицом	630	13126	-	-	-	-	-	-	630	13126	-	-	-	-	-	-
Тегљач с полуприколицом	191	9899	-	-	-	-	2	99	189	9800	-	-	-	-	-	-
Приколице, полуприколице	935	22408	-	-	12	974	-	-	923	21434	-	-	-	-	-	-

## 10-26. Промет јединица интегралног транспорта, по врсти саобраћаја и типу јединице интегралног транспорта, 2006.

	Укупно		Унутрашњи		Извоз		Увоз		Транзит - увоз.		Транзит - низвод.		Комб. транзит		Екстерни	
	тонски километри, хиљ.															
	t	tkm	t	tkm	t	tkm	t	tkm	t	tkm	t	tkm	t	tkm	t	tkm
<b>Укупно</b>	<b>46273</b>	<b>69388</b>	-	-	<b>974</b>	<b>1115</b>	<b>99</b>	<b>29</b>	<b>45200</b>	<b>68244</b>	-	-	-	-	-	-
Камион без приколице	840	1205	-	-	-	-	-	-	840	1205	-	-	-	-	-	-
Камион с приколицом	13126	19470	-	-	-	-	-	-	13126	19470	-	-	-	-	-	-
Тегљач с полуприколицом	9899	15699	-	-	-	-	99	29	9800	15670	-	-	-	-	-	-
Приколице, полуприколице	22408	33014	-	-	974	1115	-	-	21434	31899	-	-	-	-	-	-

## 10-27. Међународни промет робе домаћим и страним бродовима, по земљама увозара/истовара, 2006.

	Извоз			Увоз		
	укупно	домаћи	страни	укупно	домаћи	страни
<b>Укупно</b>	<b>1468788</b>	<b>357079</b>	<b>1108139</b>	<b>3396260</b>	<b>626279</b>	<b>2769979</b>
Аустрија	47583	13	46940	47116	-	47115
Бугарска	123404	75321	47892	22983	5663	17319
БиХ	1807	872	-	1585	12	1573
Мађарска	56738	14153	40800	88201	8062	80139
Немачка	233173	13173	220000	15777	810	14967
Румунија	835325	138157	697168	1693480	446535	1246945
Словачка	10187	-	10187	6073	-	6073
Хрватска	4185	2576	1609	4746	4647	99
Украјина	156353	112810	43543	1516297	160550	1355747
Остале земље	6982	-	6982	10087	-	10087

## 10-28. Тонски километри и густина саобраћаја, по рекама и секторима, 2006.

	Дужина сектора, km	Тонски километри, хиљ.					Густина саобраћаја t/km у сектору
		укупно	унутрашњи саобраћај	извоз	увоз	транзит	
<b>Република Србија – укупно</b>	<b>1261</b>	<b>3574035</b>	<b>611579</b>	<b>330007</b>	<b>957998</b>	<b>1674485</b>	<b>2834</b>
Дунав	590	3366555	440314	326135	954104	1646017	5706
Кладово - Српско-бугарска граница	89	569245	2512	55310	253702	257722	6396
Доњи Милановац - Кладово	60	372481	1693	37157	159458	174173	6208
Голубац - Доњи Милановац	48	300178	3381	29725	127733	139338	6254
Дубравица - Голубац	61	519673	140029	38216	164352	177076	8519
Ушће Тамиша - Дубравица	52	486010	161997	31574	141490	150950	9346
Ушће Саве - Ушће Тамиша	17	121698	50654	9024	12670	49349	7159
Ушће Тисе - Ушће Саве	44	217084	50819	23019	21455	121792	4934
Нови Сад - Ушће Тисе	39	156059	9388	20227	18492	107952	4002
Вуковар - Нови Сад	79	324342	18950	47087	39633	218671	4106
Ушће Драве - Вуковар	50	160871	439	17375	7212	135846	3217
Српско-мађарска граница - Ушће Драве	51	138911	447	17415	7903	113145	2724
Тиса	164	8480	7640	621	222	1	52
Ушће Бегеја - Ушће Тисе	10	2112	2021	38	53	-	211
Велики Бачки Канал - Ушће Бегеја	63	6024	5618	238	167	-	96
Српско-мађарска граница - Велики Бачки Канал	91	344	-	344	-	-	4
Сава	211	174249	141906	661	3222	28463	826
Забрежје - Ушће Саве	37	55862	49550	116	1206	4991	1510
Шабац - Забрежје	65	29969	20097	203	901	8768	461
Сремска Рача - Шабац	109	88417	72258	341	1115	14703	811
Тамиш	41	1	1	1	1	1	-
Панчево - Ушће Тамиша	3	-	-	-	-	-	-
Опово - Панчево	38	-	-	-	-	-	-
Бегеј	77	5457	5375	1	83	1	71
Зрењанин - Ушће Бегеја	31	3582	3499	-	82	-	116
Српско-румунска граница - Зрењанин	46	1875	1875	-	-	-	41
Пловидбени Канал Дунав-Тиса-Дунав	178	19291	16341	2586	364	1	108
Велики Бачки Канал	123	6414	3511	2586	317	-	52
Мали Бачки Канал	55	12877	12830	-	47	-	234

## 10-29. Промет робе у важнијим пристаништима, 2006.

	Укупно	Београд	Нови Сад	Ковин	Панчево	Прахово	Сремска Митровица	Смедерево	Остала домаћа пристан.
<b>РЕПУБЛИКА СРБИЈА – укупно</b>	<b>13961154</b>	<b>2475051</b>	<b>1007610</b>	<b>219511</b>	<b>1455448</b>	<b>332693</b>	<b>732816</b>	<b>2607128</b>	<b>5130897</b>
<b>УНУТРАШЊИ ПРОМЕТ</b>	<b>9082732</b>	<b>2197151</b>	<b>207296</b>	<b>210964</b>	<b>652857</b>	<b>28222</b>	<b>727299</b>	<b>485997</b>	<b>4572946</b>
<b>Утовар</b>	<b>4541366</b>	<b>106800</b>	<b>100058</b>	<b>139200</b>	<b>399249</b>	-	<b>232195</b>	<b>351304</b>	<b>3212560</b>
Чврста минерална горива	550	-	-	-	-	-	-	-	550
Угаљ	550	-	-	-	-	-	-	-	550
Сирова нафта и нафтни производи	506896	-	100058	-	399249	-	-	-	7589
Деривати нафте	506896	-	100058	-	399249	-	-	-	7589
Сирови и прерађени минерали, грађевински материјал	4033920	106800	-	139200	-	-	232195	351304	3204421
Песак, шљунак, глина, шљака	3984670	106800	-	139200	-	-	232195	351304	3155171
Со, пирити, сумпор	6424	-	-	-	-	-	-	-	6424
Остали камен, земља, минерали	42826	-	-	-	-	-	-	-	42826
<b>Истовар</b>	<b>4541366</b>	<b>2090351</b>	<b>107238</b>	<b>71764</b>	<b>253608</b>	<b>28222</b>	<b>495104</b>	<b>134693</b>	<b>1360386</b>
Чврста минерална горива	550	-	-	-	-	-	-	-	550
Угаљ	550	-	-	-	-	-	-	-	550
Сирова нафта и нафтни производи	506896	161495	71909	-	90482	28222	-	129714	25074
Деривати нафте	506896	161495	71909	-	90482	28222	-	129714	25074
Сирови и прерађени минерали, грађевински материјал	4033920	1928856	35329	71764	163126	-	495104	4979	1334762
Песак, шљунак, глина, шљака	3984670	1908640	35329	71764	163126	-	495104	4979	1305728
Со, пирити, сумпор	6424	2496	-	-	-	-	-	-	3928
Остали камен, земља, минерали	42826	17720	-	-	-	-	-	-	25106
<b>МЕЂУНАРОДНИ ПРОМЕТ</b>	<b>4878422</b>	<b>277900</b>	<b>800314</b>	<b>8547</b>	<b>802591</b>	<b>304471</b>	<b>5517</b>	<b>2121131</b>	<b>557951</b>
<b>Извоз</b>	<b>1472105</b>	<b>61435</b>	<b>548409</b>	<b>950</b>	<b>314365</b>	<b>11131</b>	<b>5517</b>	<b>203043</b>	<b>327255</b>
Пољопривредни производи	754120	16760	359618	950	197059	-	-	3438	176295
Житарице	739902	15961	354462	-	194522	-	-	1491	173466
Дрво и плута	6408	-	-	950	2537	-	-	700	2221
Шећерна репа	5156	-	5156	-	-	-	-	-	-
Остали сирови биљни и животињски материјал	2654	799	-	-	-	-	-	1247	608
Прехрамбени производи и храна за стоку	763	-	763	-	-	-	-	-	-
Шећер	763	-	763	-	-	-	-	-	-
Чврста минерална горива	16809	1092	-	-	10917	-	-	4800	-
Угаљ	11112	1092	-	-	7785	-	-	2235	-
Лигнит и тресет	4449	-	-	-	3132	-	-	1317	-
Кокс	1248	-	-	-	-	-	-	1248	-
Сирова нафта и нафтни производи	76731	-	38292	-	38439	-	-	-	-
Деривати нафте	74301	-	38292	-	36009	-	-	-	-
Гасови течни и под притиском	2430	-	-	-	2430	-	-	-	-
Руде и метални отпад	14960	2079	4270	-	-	3267	801	3879	664
Гвоздена руда	6892	1231	1593	-	-	3267	801	-	-
Обојени метали и отпад	5590	-	1711	-	-	-	-	3879	-
Гвоздени и челични отпади и прашина	2478	848	966	-	-	-	-	-	664
Метални производи	247758	35250	4748	-	61164	-	-	146596	-
Сирово гвожђе, гвоздене легуре	6663	1237	-	-	2179	-	-	3247	-
Полупроизводи од ваљаног челика	32954	19074	-	-	8930	-	-	4950	-
Лимови, жица, материјал за железничке пруге	86210	8630	3085	-	24745	-	-	49750	-
Челични лим, плоче, обручи, траке	103561	5354	75	-	19336	-	-	78796	-
Гвоздени и челични одливци и откивци	18370	955	1588	-	5974	-	-	9853	-
Сирови и прерађени минерали, грађевински материјал	329738	4212	130434	-	1346	4300	4716	41620	143110
Песак, шљунак, глина, шљака	140809	-	1698	-	-	-	4716	14589	119806
Со, пирити, сумпор	3268	-	-	-	-	3268	-	-	-
Остали камен, земља, минерали	32761	-	8333	-	1346	-	-	2059	21023
Цемент, креч	53840	-	43504	-	-	-	-	8721	1615
Остали произведени грађевински материјал	99060	4212	76899	-	-	1032	-	16251	666
Ђубрива	6648	-	-	-	5440	1208	-	-	-
Вештачка ђубрива	6648	-	-	-	5440	1208	-	-	-
Хемијски производи	3031	493	-	-	-	1208	-	-	1330
Базни хемијски производи	2538	-	-	-	-	1208	-	-	1330
Папирна маса и папирни отпади	493	493	-	-	-	-	-	-	-
Машине, транспортни уређаји, готови производи	21547	1549	10284	-	-	1148	-	2710	5856
Остали уређаји, апарати, прикључци, делови	2196	-	2196	-	-	-	-	-	-
Метални производи	4849	-	4348	-	-	-	-	-	501
Стакло, производи од стакла, керамика	4347	-	-	-	-	-	-	-	4347
Остали готови производи	2456	-	963	-	-	485	-	-	1008
Празни контејнери, празна друмска превозна средства	207	207	-	-	-	-	-	-	-
Специјалне трансакције	7492	1342	2777	-	-	663	-	2710	-

## 10-29. Промет робе у важнијим пристаништима, 2006. (наставак)

	Укупно	Београд	Нови Сад	Ковин	Панчево	Прахово	Сремска Митровица	Смедерево	Остала домаћа пристан.
<b>Увоз</b>	<b>3406317</b>	<b>216465</b>	<b>251905</b>	<b>7597</b>	<b>488226</b>	<b>293340</b>	-	<b>1918088</b>	<b>230696</b>
Пољопривредни производи	36756	2501	5624	-	13795	-	-	1293	13543
Житарице	20026	-	3769	-	3756	-	-	1194	11307
Дрво и плута	928	-	-	-	-	-	-	99	829
Остали сирови биљни и животињски материјал	15802	2501	1855	-	10039	-	-	-	1407
Прехрамбени производи и храна за стоку	62911	12834	3996	-	36348	-	-	-	9733
Шећер	5050	4047	1003	-	-	-	-	-	-
Трајни прехранбени производи, хмељ	9561	-	-	-	6231	-	-	-	3330
Животињска храна и отпаци прехранбених производа	39832	5134	2993	-	25302	-	-	-	6403
Семе, уља, масноће	8468	3653	-	-	4815	-	-	-	-
Чврста минерална горива	409117	2999	1000	-	5799	79284	-	187352	132683
Угаљ	248022	2999	-	-	-	75194	-	39122	130707
Лигнит и тресет	1000	-	1000	-	-	-	-	-	-
Кокс	160095	-	-	-	5799	4090	-	148230	1976
Сирова нафта и нафтни производи	256553	8918	35412	-	203597	-	-	4190	4436
Сирова нафта	154821	-	928	-	150710	-	-	3183	-
Деривати нафте	101710	8918	34484	-	52865	-	-	1007	4436
Гасови, течни и под притиском	22	-	-	-	22	-	-	-	-
Руде и метални отпад	1708053	8229	2234	6714	40964	31315	-	1610865	7732
Гвоздена руда	1619511	776	2234	6714	17613	-	-	1592174	-
Обојени метали и отпад	87171	7453	-	-	21980	31315	-	18691	7732
Гвоздени и челични отпаци и прашина	1371	-	-	-	1371	-	-	-	-
Метални производи	376066	64522	2738	-	108692	159377	-	31573	9164
Сирово гвожђе, гвоздене легуре	22947	1056	-	-	6097	-	-	15794	-
Полупроизводи од ваљаног челика	20436	14724	-	-	2157	-	-	3555	-
Лимови, жица, материјал за железничке пруге	74859	22868	1074	-	47014	-	-	-	3903
Челични лим, плоче, обручи, траке	251472	23629	796	-	50995	159377	-	12224	4451
Обојени метали	6352	2245	868	-	2429	-	-	-	810
Сирови и прерађени минерали, грађевински материјал	129462	71726	14135	-	4217	1934	-	18475	18975
Песак, шљунак, глина, шљака	44353	28698	3882	-	-	-	-	-	11773
Со, пирити, сумпор	39149	33669	-	-	2233	-	-	1000	2247
Остали камен, земља, минерали	33733	9359	1499	-	-	1934	-	15986	4955
Остали произведени грађевински материјал	12227	-	8754	-	1984	-	-	1489	-
Ђубрива	362022	27038	180402	883	62134	-	-	61367	30198
Природна ђубрива	3907	-	972	-	980	-	-	-	1955
Вештачка ђубрива	358115	27038	179430	883	61154	-	-	61367	28243
Хемијски производи	31952	2297	3756	-	2626	19360	-	1000	2913
Базни хемијски производи	21609	-	2249	-	-	19360	-	-	-
Хемијски карбонатски производи	940	-	-	-	-	-	-	-	940
Папирна маса и папирни отпаци	1398	1398	-	-	-	-	-	-	-
Остали хемијски производи	8005	899	1507	-	2626	-	-	1000	1973
Машине, транспортни уређаји, готови производи	33425	15401	2608	-	10054	2070	-	1973	1319
Транспортни уређаји	300	-	300	-	-	-	-	-	-
Пољопривредни трактори, машине и прикључци	82	-	82	-	-	-	-	-	-
Остали уређаји, апарати, прикључци, делови	1910	-	-	-	317	-	-	384	1209
Метални производи	13514	5919	-	-	5525	2070	-	-	-
Специјалне трансакције	17619	9482	2226	-	4212	-	-	1589	110

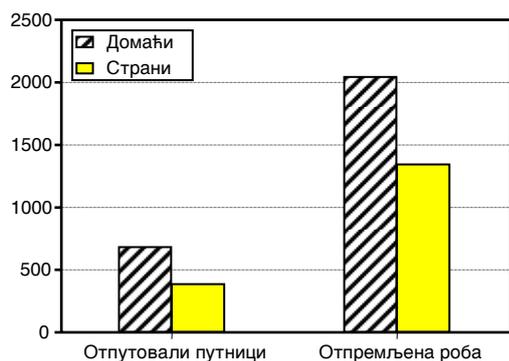


## 11. УСЛУГЕ У ВАЗДУШНОМ САОБРАЋАЈУ

Од три аеродрома која су званично у поседу Републике Србије, само се на два (Београд и Ниш) прати промет авиона, путника и робе. Приштински аеродром је под надлежношћу КФОР-а, па Републички завод за статистику Србије не добија информације о промету авиона, путника и робе.

Број авиона отпремљених са ова два аеродрома у 2006. години, у односу на 2005. годину, већи је за 12,8%. У домаћем саобраћају приметан је пад отпремљених домаћих авиона од 40,3%, а повећање броја отпремљених домаћих авиона у међународном саобраћају износи 20,0%. Број отпремљених страних авиона већи је за 19,4% у односу на претходну годину.

Граф. 11.1 ОТПУОВАЛИ ПУТНИЦИ И ОТПРЕМЉЕНА РОБА СА ДОМАЋИХ АЕРОДРОМА, 2006.



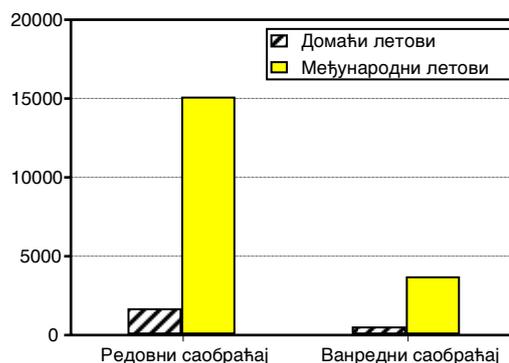
Обим промета путника у ваздушном саобраћају повећан је у 2006. за 17,7% у односу на 2005. годину. Број отпутовалих путника у домаћем саобраћају мањи је за 49,1%, а број путника отпутовалих домаћим авионима у међународном саобраћају већи је за 19,8%. Број путника отпутовалих страним авионима већи је за 38,1%.

Обим промета терета у 2006, у односу на 2005, незнатно је повећан, при чему је у домаћем саобраћају мањи за 37,4%, а у међународном мањи за 15,8%. Промет терета обављен страним авионима већи је за 25,8%. Сезонске осцилације знатно су израженије код промета путника него код промета терета.

Знатно већи промет путника и робе у 2006. години био је на аеродрому Београд, у односу на аеродром Ниш.

Од укупног броја отпутовалих путника, 10,2% промета се обави у унутрашњем саобраћају. Међународни саобраћај се у 56,5% случајева обавља авионима домаћих авио-компанија, а од страних најзаступљеније су: Lufthansa, Al Italia, Montenegro Airlines Swiss I.A.Ltd., и Austrian Airlines.

Граф. 11.2. ОТПРЕМЉЕНИ АВИОНИ СА ДОМАЋИХ АЕРОДРОМА, 2006.



Домаћи авиони највећи промет путника и робе остварују у земљама ЕУ (Немачкој, Аустрији, Италији, Француској и Великој Британији), док је највећи промет робе остварен са Немачком.

## 11-1. Развој ваздушног промета на домаћим аеродромима, 1997 – 2006.

	Промет авиона, путника и терета															Запо- слени	
	отпремљени авиони				обим промета путника, хил.						обим промета терета, t <sup>1)</sup>						
	укупно	домаћи авиони		страни авиони	укупно	домаћим авионима			страним авионима		укупно	домаћим авионима			страним авионима		
		домаћи саобраћај	међународни саобраћај			домаћи саобр., отпутовали	међународни саобраћај	приспели	отпутовали	приспели		домаћи саобр., отпремљен	међународни саобраћај	отпремљен	приспео		
1997	12610	4299	5191	3120	1211	173	350	327	182	179	8080	272	1866	2403	1360	2179	1055
1998	13695	5269	5101	3325	1183	212	296	286	201	188	8102	214	1574	2274	1522	2518	1032
1999 <sup>2)</sup>	5110	3026	1090	994	390	158	61	59	59	53	2916	186	324	330	826	1250	1035
2000 <sup>2)</sup>	9840	4395	3628	1817	967	308	218	230	104	107	4760	186	902	1770	927	975	1120
2001 <sup>2)</sup>	12171	4085	4925	3161	1236	258	328	317	165	168	6627	450	1249	2359	869	1700	1073
2002 <sup>2)</sup>	14436	4330	6380	3726	1401	219	417	410	177	178	7342	453	1310	2336	996	2247	1096
2003 <sup>2)</sup>	16276	4552	7597	4127	1682	229	496	491	202	264	7417	393	1570	2392	732	2330	1118
2004 <sup>2)</sup>	18434	4439	9057	4938	1814	245	555	556	231	227	9900	459	2526	2750	1199	2966	1167
2005 <sup>2)</sup>	19069	4119	8758	6792	1825	228	499	505	302	291	8889	433	2139	2275	1092	2950	900
2006 <sup>2)</sup>	21515	2458	10948	8109	2149	116	598	610	417	408	9146	271	1801	2151	1374	3549	774

<sup>1)</sup> Подаци се односе на промет робе и поште.

<sup>2)</sup> Подаци не обухватају промет ваздушног саобраћаја на Косову и Метохији.

## 11-2. Средства аеродрома, 2006.

	Полетно-слетне стазе			Средства за рад на платформи						Радне машине и возила			
	димензије		врста подлоге	аутобуси на аеродрому	возила за снабдевање (catering)	вучна возила (трактори)	аутолифтови 'cargo' платформе	степенице за путнике	колица за превоз пртљага	ватрогасна возила	снегочистачи	агрегати	аутоцистерне и теретни аутомобили
	дужина	ширина											
Београд	3400	60	бетон / асфалт	10	-	41	6	14	550	4	7	26	54
Ниш	2500	45	асфалт / бетон	-	-	2	-	5	14	3	-	2	-

## 11-3. Промет путника и робе на аеродромима, по кварталима, 2006.

	Отпремљени авиони	Путници			Роба, t		
		укупан промет путника	отпутовали путници	приспели путници	укупан промет робе	отпремљена роба	приспела роба
<b>Укупно</b>	<b>21515</b>	<b>2149920</b>	<b>1130222</b>	<b>1019698</b>	<b>9147</b>	<b>3447</b>	<b>5700</b>
I квартал	4515	350655	201081	149574	2027	767	1260
II квартал	5634	508577	281494	227083	2452	941	1511
III квартал	6479	806254	407863	398391	2152	783	1369
IV квартал	4887	484434	239784	244650	2516	956	1560

## 11-4. Промет авиона домаћих и страних компанија на домаћим аеродромима, 2006.

	Отпремљени авиони		Путници					Роба, t				Пошта, t		
	редовни саобр.	ванредни саобр.	отпутовали		приспели		транзитни	отпремљена		приспела		транзитна	отпремљена	приспела
			редовни саобр.	ванредни саобр.	редовни саобр.	ванредни саобр.		редовни саобр.	ванредни саобр.	редовни саобр.	ванредни саобр.			
<b>РЕПУБЛИКА СРБИЈА</b>														
<b>Укупно</b>	<b>17046</b>	<b>4469</b>	<b>1048830</b>	<b>82534</b>	<b>1042428</b>	<b>84251</b>	<b>3101</b>	<b>2422</b>	<b>602</b>	<b>5043</b>	<b>245</b>	<b>-</b>	<b>422</b>	<b>507</b>
Домаћи саобраћај	1811	647	114997	1476	107595	1354	0	206	1	76	0	-	64	19
Међународни саобраћај	15235	3822	933833	81058	934833	82897	3101	2216	601	4967	245	-	358	488
Домаћи авиони	8698	2250	531325	66930	542820	67402	0	1386	114	0	35	-	301	278
Страни авиони	6537	1572	402508	14128	392013	15495	3101	830	487	3129	210	-	57	210
<b>БЕОГРАД</b>														
<b>Свега</b>	<b>16856</b>	<b>4324</b>	<b>1034551</b>	<b>79965</b>	<b>1028672</b>	<b>79257</b>	<b>2965</b>	<b>2422</b>	<b>493</b>	<b>5043</b>	<b>242</b>	<b>-</b>	<b>422</b>	<b>507</b>
Домаћи саобраћај	1811	608	114997	1443	107595	1323	-	206	1	76	-	-	64	19
Међународни саобраћај	15045	3716	919554	78522	921077	77934	2965	2216	492	5055	242	-	358	488
Домаћи авиони	8508	2208	517046	66440	529064	64638	-	1386	5	1838	32	-	301	278
Страни авиони	6537	1508	402508	12082	392013	13296	2965	830	487	3129	210	-	57	210
Aeroflot	340	-	30909	-	25385	-	-	4	-	679	-	-	-	5
Al Italia	1033	6	48941	-	48771	165	-	1	-	39	-	-	9	19
Air France	357	-	26451	-	26108	-	-	35	-	88	-	-	-	11
Austrian Airlines	505	1	31260	-	29781	2	-	100	-	316	-	-	43	24
Aero Svit Airlines	52	-	1626	-	1602	-	2282	11	-	17	-	-	-	1
British Airways	303	1	26997	-	25462	67	41	70	-	108	-	-	-	29
DHL	-	-	-	-	-	-	-	-	-	-	-	-	-	-
LBT	-	-	-	-	-	-	-	-	-	-	-	-	-	-
Lufthansa	1303	4	83239	6	78262	241	69	124	-	380	-	-	-	45
Olympic Airways	303	-	13924	-	12687	-	-	2	-	34	-	-	-	11
SAS	-	-	-	-	-	-	-	-	-	-	-	-	-	-
Swiss I.A.Ltd.	363	1	38050	-	38209	-	-	115	-	214	-	-	4	42
ČSA	156	2	12005	98	13423	135	-	80	-	168	-	-	1	23
MAT	-	-	-	-	-	-	-	-	-	-	-	-	-	-
EAT	269	-	-	-	-	-	-	196	-	734	-	-	-	-
Uzbekistan Airways	-	-	-	-	-	-	-	-	-	-	-	-	-	-
Tunis AIR	119	8	11861	922	11780	1018	-	-	-	2	-	-	-	-
Skay Servis	-	-	-	-	-	-	-	-	-	-	-	-	-	-
Adria-Airways	62	2	-	48	-	49	-	12	-	40	-	-	-	-
Germanwings	53	-	6166	-	6289	-	-	-	-	-	-	-	-	-
ABC	318	-	-	-	-	-	-	30	-	191	-	-	-	-
Montavia	79	-	9017	-	7929	-	-	2	-	1	-	-	-	-
Montenegro Airlines	802	68	54357	4963	58771	6168	-	23	-	30	1	-	-	-
Turkish Airlines	120	-	7705	-	7554	-	-	25	-	88	-	-	-	-
Ostali strani	-	1415	-	6045	-	5451	573	-	487	-	209	-	-	-
<b>НИШ</b>														
<b>Свега</b>	<b>190</b>	<b>145</b>	<b>14279</b>	<b>2569</b>	<b>13756</b>	<b>4914</b>	<b>136</b>	<b>0</b>	<b>109</b>	<b>0</b>	<b>3</b>	<b>0</b>	<b>0</b>	<b>0</b>
Домаћи саобраћај	-	39	-	33	-	31	-	-	-	-	-	-	-	-
Међународни саобраћај	190	106	14279	2536	13756	4883	0	0	109	0	3	0	0	0
Домаћи авиони	190	42	14279	490	13756	2764	136	-	109	-	3	-	-	-
Страни авиони	-	64	-	2046	-	2119	0	0	0	0	0	0	0	0
Thomson Fly	-	14	-	1897	-	1941	-	-	-	-	-	-	-	-
Jeppesen UK.LTD.	-	5	-	32	-	35	-	-	-	-	-	-	-	-
Michelin	-	3	-	20	-	14	-	-	-	-	-	-	-	-
Adria Airways	-	-	-	-	-	-	-	-	-	-	-	-	-	-
Alsair	-	-	-	-	-	-	-	-	-	-	-	-	-	-
Aero Dienst	-	-	-	-	-	-	-	-	-	-	-	-	-	-
Jet 2000	-	-	-	-	-	-	-	-	-	-	-	-	-	-
Остала слетања	-	42	-	97	-	129	-	-	-	-	-	-	-	-

## 11-5. Укупан промет авиона страних компанија на домаћим аеродромима, 2006.

	Отпремљени авиони		Путници				транзит	Роба, t				Пошта, t		
			отпутовали		приспели			отпремљена		приспела		транзит-на	отпремљена	приспела
	редовни саобраћај	ванредни саобраћај	редовни саобраћај	ванредни саобраћај	редовни саобраћај	ванредни саобраћај	редовни саобраћај	ванредни саобраћај	редовни саобраћај	ванредни саобраћај				
<b>Укупно</b>	<b>6537</b>	<b>1572</b>	<b>402508</b>	<b>14128</b>	<b>392013</b>	<b>15495</b>	<b>3101</b>	<b>830</b>	<b>487</b>	<b>3129</b>	<b>210</b>	-	<b>57</b>	<b>210</b>
<b>Земље Европе</b>	6140	115	393491	7986	384084	9766	2392	798	0	2937	1	-	57	228
<b>Земље ЕУ</b>	5385	114	322906	7986	318888	9766	110	668	0	2027	1	-	53	180
Аустрија	505	1	31260	-	29781	-	-	100	-	316	-	-	43	24
Грчка	303	-	13924	-	12687	-	-	2	-	34	-	-	-	29
Италија	1033	6	48941	-	48771	165	-	1	-	39	-	-	9	19
Немачка	1625	4	89405	6	84551	241	69	320	-	1114	-	-	-	45
Велика Британија	303	20	26997	1929	25462	1976	41	70	-	108	-	-	-	29
Француска	357	3	26451	20	26108	14	-	35	0	88	-	-	-	11
Мађарска	-	-	-	-	-	-	-	-	-	-	-	-	-	-
Словенија	62	2	-	48	-	49	-	12	-	40	-	-	-	-
Чешка	156	2	12005	98	13423	135	-	80	-	168	-	-	1	23
Црна Гора	802	68	54357	4963	58771	6168	-	23	-	30	1	-	-	-
Турска	120	-	7705	-	7554	-	-	25	-	88	-	-	-	-
Тунис	119	8	11861	922	11780	1018	-	-	-	2	-	-	-	-
<b>Остале земље Европе</b>	755	1	70585	-	65196	-	2282	130	-	910	-	-	4	30
Руска Федерација	340	-	30909	-	25385	-	-	4	-	679	-	-	-	5
Украјина	52	-	1626	-	1602	-	2282	11	-	17	-	-	-	1
Швајцарска	363	1	38050	-	38209	-	-	115	-	214	-	-	4	24
Босна и Херцеговина	-	-	-	-	-	-	-	-	-	-	-	-	-	-
<b>Остали страни</b>	397	1457	9017	6142	7929	5580	709	32	487	192	209	-	-	-

## 11-6. Промет домаћих авиона на страним аеродромима, по земљама, 2006.

	Отпремљени авиони		Путници				транзит	Роба, t				Пошта, t	
			отпутовали		приспели			отпремљена		приспела		отпремљена	приспела
	редовни саобраћај	ванредни саобраћај	редовни саобраћај	ванредни саобраћај	редовни саобраћај	ванредни саобраћај	редовни саобраћај	ванредни саобраћај	редовни саобраћај	ванредни саобраћај			
<b>Укупно</b>	<b>8382</b>	<b>603</b>	<b>436071</b>	<b>52123</b>	<b>429368</b>	<b>53609</b>	<b>1678843</b>	<b>34070</b>	<b>1120536</b>	<b>3351</b>	<b>26993</b>	<b>102325</b>	
<b>Земље Европе</b>	6933	295	380356	23400	373145	23901	1302137	937	850730	0	26612	101213	
<b>Земље ЕУ</b>	4871	202	266665	15355	263201	15865	815027	937	595215	0	17691	74935	
Аустрија	566	5	25282	111	24374	151	39712	-	65288	-	153	8474	
Белгија	206	-	6452	-	5813	-	78106	-	6500	-	560	-	
Данска	218	2	13520	114	13380	99	12954	-	12870	-	382	8825	
Француска	410	3	32641	214	33026	117	115234	-	89215	-	3792	10093	
Грчка	173	132	11212	11269	10347	11787	6246	-	9895	-	115	128	
Холандија	280	-	14876	-	15112	-	80662	-	36625	-	9001	5204	
Италија	508	10	20315	467	20116	532	57407	-	15474	-	182	1355	
Ирска	4	4	185	-	185	187	-	-	-	-	-	-	
Мађарска	2	2	-	-	-	97	-	-	-	-	-	-	
Немачка	1285	23	67780	1239	64141	1146	197720	266	168184	-	2840	22079	
Шпанија	14	14	1404	-	-	1396	-	-	-	-	-	-	
Шведска	323	2	18880	113	18883	110	21873	671	37925	-	-	5531	
Велика Британија	383	-	32803	-	32935	-	50759	-	59946	-	434	9790	
Чешка Република	207	3	12935	177	14863	179	57617	-	41865	-	232	3276	
Малта	83	-	3830	-	4163	-	-	-	32250	-	-	-	
Словенија	229	2	6139	62	6048	64	96737	-	19178	-	-	180	
<b>Остале земље Европе</b>	2062	93	113691	8045	109944	8036	487110	0	255515	-	8921	26278	
Македонија	459	-	20145	-	20752	-	67191	-	43600	-	-	227	
Норвешка	1	1	122	-	122	123	-	-	-	-	-	-	
Руска Федерација	366	31	29729	3514	25039	3215	361270	-	96693	-	-	5335	
Швајцарска	598	1	44245	-	44119	32	58001	-	50399	-	5318	8411	
Босна и Херцеговина	346	9	11020	452	11650	343	233	-	21322	-	3603	10940	
Црна Гора	25	32	2603	3183	2866	3582	415	-	-	-	-	-	
Хрватска	9	9	236	-	-	221	-	-	-	-	-	-	
Украјина	1	1	103	-	-	104	-	-	-	-	-	-	
Бугарска	7	7	390	-	-	372	-	-	-	-	-	-	
Румунија	2	2	45	-	-	44	-	-	-	-	-	-	
Албанија	268	-	5949	-	5518	-	-	-	43501	-	-	1365	
<b>Блиски Исток</b>	894	4	26822	230	27955	115	262956	270	149343	-	120	1109	
Израел	104	3	3813	147	3810	115	30241	-	30755	-	120	737	
Кипар	311	1	7462	83	7716	-	82552	270	14710	-	-	372	
Кувајт	71	-	708	-	764	-	-	-	2341	-	-	-	
Либан	223	-	873	-	1610	-	1958	-	22507	-	-	-	
Уједињени Арапски Емирати	185	-	13966	-	14055	-	148205	-	79030	-	-	-	

## 11-6. Промет домаћих авиона на страним аеродромима, по земљама, 2006. (наставак)

	Отпремљени авиони		Путници				Роба, t				Пошта, t, редовни саобраћај	
			отпутовали		приспели		отпремљена		приспела			
	редовни саобраћај	ванредни саобраћај	редовни саобраћај	ванредни саобраћај	редовни саобраћај	ванредни саобраћај	редовни саобраћај	ванредни саобраћај	редовни саобраћај	ванредни саобраћај	отпрем- љена	приспела
<b>Медитеран</b>	259	136	17890	12066	17363	12337	43271	32638	99878	3351	0	3
Тунис	132	3	11897	214	11717	354	762	-	24833	80	-	3
Египат	45	130	3784	11743	3610	11867	42282	32638	23149	2616	-	-
Либија	82	3	2209	109	2036	116	227	-	51896	655	-	-
<b>Азија</b>	296	149	11003	14632	10905	15396	70479	225	20585	-	261	-
Турска	296	149	11003	14632	10905	15396	70479	225	20585	-	261	-
<b>Африка</b>	-	-	-	-	-	-	-	-	-	-	-	-
Централна Афричка Република	-	-	-	-	-	-	-	-	-	-	-	-
<b>Северна Америка</b>	-	19	-	1795	-	1860	-	-	-	-	-	-
САД	-	19	-	1795	-	1860	-	-	-	-	-	-
<b>Средња Америка</b>	-	-	-	-	-	-	-	-	-	-	-	-
Куба	-	-	-	-	-	-	-	-	-	-	-	-
Кариби	-	-	-	-	-	-	-	-	-	-	-	-
<b>Јужна Америка</b>	-	-	-	-	-	-	-	-	-	-	-	-
Бразил	-	-	-	-	-	-	-	-	-	-	-	-
Остале земље	-	-	-	-	-	-	-	-	-	-	-	-

## 11-7. Запослени на аеродромима, крај 2006.

	Укупно	Аеродромске услуге				Остали запослени
		свега	радници на отпреми и прихвату авиона и путника	радници на руковању теретом	остали радници ваздушног саобраћаја	
<b>Укупно</b>	<b>610</b>	<b>172</b>	<b>111</b>	<b>52</b>	<b>9</b>	<b>438</b>
Београд	551	143	94	44	5	408
Ниш	59	29	17	8	4	30

## 11-8. Приходи, 2006.

у хиљ. динара

	Факту- рисани приходи	Пословни приходи											
		свега	приходи од саобраћаја									од тога: претовар	ван са- браћајне делат- ности
			свега	од слетања авиона			од опслуживања авиона			од путничке таксе	од оста- лих са- браћајних грана		
				свега	домаћих	страних	свега	домаћих	страних				
<b>Укупно</b>	<b>3368594</b>	<b>3594266</b>	<b>2276902</b>	<b>350962</b>	<b>148832</b>	<b>202130</b>	<b>442979</b>	<b>240482</b>	<b>202497</b>	<b>883568</b>	<b>599393</b>	<b>-</b>	<b>1317364</b>

## 11-9. Девизно пословање, 2006.

у хиљ. USD

	Наплаћени девизни приходи								Девизни расходи
	укупно	од ваздушног саобраћаја				од осталих саобраћајних делатности	од тога: претовар	ван саобраћајне делатности	
		свега	од слетања авиона	од опслужива- ња авиона	од путничке таксе				
<b>Укупно</b>	<b>29666</b>	<b>12916</b>	<b>3095</b>	<b>5476</b>	<b>4345</b>	<b>5786</b>	<b>-</b>	<b>10964</b>	<b>5272</b>

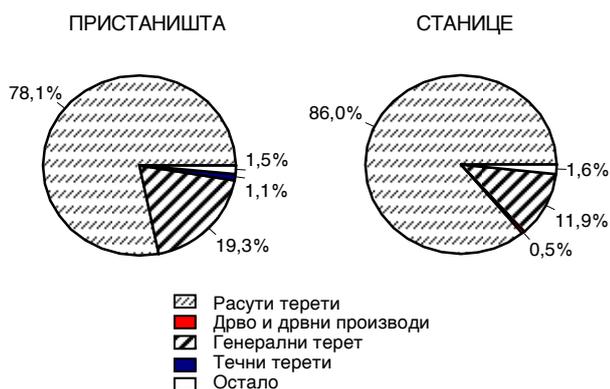


## 12. ПРЕТОВАР ТЕРЕТА И СКЛАДИШТЕЊЕ

Средства предузећа претовара терета и складиштења у 2006. години нешто су већа него претходне године, а искоришћеност средстава је у значајнијем порасту.

Претоварене тоне робе у 2006. години, у односу на 2005. годину, веће су за 14,9%. У пристаништима је претоварено 67,6% робе, док се у железничким станицама може уочити повећање количине претоварене робе у односу на претходну годину, и то за 13,2%. Коефицијент манипулације на укупном нивоу бележи пад од 2,5%. У 2006. години највише је претоварено расутог терета у пристаништима, и то 78,1%.

Граф. 12.1. ПРЕТОВАРЕНЕ ТОНЕ, ПО ВРСТИ ТЕРЕТА, 2006.

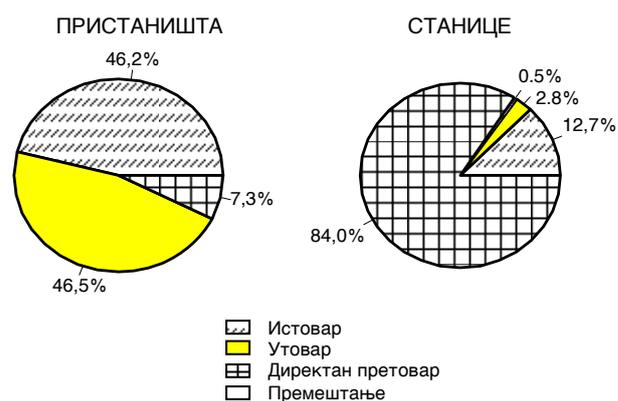


Сирови неметални минерали, руде гвожђа и старо гвожђе, чврста горива и метали, су најзаступљеније групе роба и чине 83,6% од укупне количине претоварене робе.

Највише је заступљен истовар (као врста манипулације претовареном робом), и то са 35,3% у укупно претовареној роби, а највише истоварене робе је из бродова у пристаништима.

Целокупан претовар конテナ, како страних тако и домаћих, одвијао се у пристаништима.

Граф. 12.2. ПРЕТОВАРЕНЕ ТОНЕ, ПО ВРСТИ МАНИПУЛАЦИЈЕ, 2006.



12-1. Развој претоварне делатности, 1997 – 2006.

	Претоварене (прометне) тоне, хиљ.	Тона - операције, хиљ.			Утрошак електроенергије и погонског горива				Запослени, крај године
		укупно	механизацијом	ручно	електро- енергија, MWh	плинско уље тоне, хиљ.	мазут, t	моторни бензин, t	
<b>РЕПУБЛИКА СРБИЈА – УКУПНО</b>									
1997	5245	6087	5279	808	10307	6159	35	218	5050
1998	5799	6840	6526	314	11160	8371	79	363	4054
1999	3333	3814	3525	289	9298	3676	69	224	2534
2000	4548	5257	4969	288	6313	5223	23	320	2749
2001	4432	5286	4790	496	8835	6133	64	377	2610
2002	4639	5811	5482	329	9716	5253	69	313	2457
2003	5479	6367	6094	273	9030	5369	12	238	2142
2004	6302	6972	6629	343	5398	1996	36	383	1914
2005	8427	10315	10123	192	7075	3246	38	139	1891
2006	9683	11547	11230	317	4585	8088	112	1152	1757
<b>У ПРИСТАНИШТИМА</b>									
1997	4101	4936	4911	25	9012	4850	37	178	3075
1998	5150	6190	6126	64	9993	7476	78	260	2747
1999	2653	3134	3049	85	8224	3044	68	207	1476
2000	3433	3750	3678	72	4880	4836	23	298	1299
2001	2709	3563	3353	210	7443	5528	64	355	1195
2002	3130	4302	4176	126	8506	4895	69	290	1145
2003	3353	4241	4135	106	7954	5261	8,0	237	1084
2004	3704	4374	4194	180	4617	1995	36	382	1354
2005	5655	7542	7508	34	5583	3130	38	135	1378
2006	6544	8407	8251	156	3638	8008	112	1128	1345
<b>У СТАНИЦАМА И ОСТАЛИМ МЕСТИМА</b>									
1997	1144	1151	368	783	1295	1309	4,0	40	1975
1998	649	650	400	250	1167	895	1,0	103	1307
1999	680	680	476	204	1074	632	1,0	17	1058
2000	1115	1507	1291	216	1433	387	-	22	1450
2001	1723	1723	1437	286	1392	605	-	22	1415
2002	1509	1509	1306	203	1210	358	-	23	1312
2003	2126	2126	1959	167	1076	108	4,0	1,0	1058
2004	2598	2598	2435	163	781	1,0	-	1,0	560
2005	2772	2773	2615	158	1492	116	-	4	513
2006	3139	3140	2979	161	947	80	-	24	412

## 12-2. Средства предузећа претоварне делатности, крај 2006.

	Јединица мере	Република Србија			
		свега	централна Србија	Војводина	
<b>УКУПНО</b>					
Затворена складишта	хиљ. m <sup>2</sup>	433195	340067	93128	
Складишта-хладњаче	хиљ. m <sup>3</sup>	-	-	-	
Силоси	хиљ. m <sup>3</sup>	-	-	-	
Резервоари за течне терете	хиљ. m <sup>3</sup>	50	-	50	
Отворена складишта	хиљ. m <sup>2</sup>	650791	518294	132497	
Дужина саобраћајница	Колосека	m	26928	13138	13790
	Путева	m	26010	12080	13930
Порталне и полупорталне дизалице	број	30	16	14	
	тоне носивости	2085	909	1176	
Мостне дизалице	број	7	6	1	
	тоне носивости	52	27	25	
Ауто-дизалице	број	9	4	5	
	тоне носивости	357	214	143	
Пловне дизалице	број	2	-	2	
	тоне носивости	10	-	10	
Ауто-лифтови	број	88	57	31	
	тоне носивости	412	209	203	
Специјална постројења	За контенере	број	1	-	
		тоне носивости	40	-	
	За расуте терете	број	6	3	3
		t/h	1480	450	1030
За течне терете	број	1	1	-	
	m <sup>3</sup> /h	4	4	-	
Транспортери	број	10	3	7	
	t/h	682	216	466	
Утоваривачи	број	29	9	20	
	тона носивости	95	7	88	
Истоваривачи	број	2	2	-	
	тона носивости	150	150	-	
Оперативна обала – укупно	m	6145	4515	1630	
	Од тога: мала обална пловидба	m	1050	1050	-
Број везова за пловне објекте – укупно	број	597	578	19	
	Од тога: мала обална пловидба	број	10	10	-
Реморкери	број	19	17	2	
	kw	2341	1741	600	
Локомотиве маневарке	број	-	-	-	
	kw	-	-	-	
Специјална маневарско-вучна возила	број	3	2	1	
	kw	268	143	125	
Вучна возила	број	8	3	5	
	kw	235	118	117	
Теретни аутомобили	број	321	281	40	
	тона носивости	234	174	60	
Прикључна возила	број	12	1	11	
	тона носивости	161	15	146	
Палете свих врста	број - у хиљ.	6	1	5	

12-2. Средства предузећа претоварне делатности, крај 2006. (наставак)

	Јединица мере	Република Србија		
		свега	централна Србија	Војводина
<b>У ПРИСТАНИШТИМА</b>				
Затворена складишта	хиљ. m <sup>2</sup>	401624	308496	93128
Складишта-хладњаче	хиљ. m <sup>3</sup>	-	-	-
Силоси	хиљ. m <sup>3</sup>	-	-	-
Резервоари за течне терете	хиљ. m <sup>3</sup>	50	-	50
Отворена складишта	хиљ. m <sup>2</sup>	599316	466819	132497
Дужина саобраћајница				
Колосека	m	25358	11568	13790
Путева	m	22810	8880	13930
Порталне и полупорталне дизалице	број тоне носивости	24 1228	10 52	14 1176
Мостне дизалице	број тоне носивости	4 52	3 27	1 25
Ауто-дизалице	број тоне носивости	7 199	2 56	5 143
Пловне дизалице	број тоне носивости	2 10	- -	2 10
Ауто-лифтови	број тоне носивости	77 369	46 166	31 203
Специјална постројења				
За контенере	број тоне носивости	1 40	1 40	- -
За расуте терете	број t/h	5 1330	2 300	3 1030
За течне терете	број m <sup>3</sup> /h	1 4	1 4	- -
Транспортери	број тона/час	7 466	- -	7 466
Утоваривачи	број тона носивости	26 92	6 4	20 88
Истоваривачи	број тона носивости	2 150	2 150	- -
Оперативна обала – укупно	m	5573	3943	1630
Од тога: мала обална пловидба		1050	1050	-
Број везова за пловне објекте – укупно	број	31	12	19
Од тога: мала обална пловидба		10	10	-
Реморкери	број kw	19 2341	17 1741	2 600
Локомотиве маневарке	број kw	- -	- -	- -
Специјална маневарско-вучна возила	број kw	3 268	2 143	1 125
Вучна возила	број kw	7 192	2 75	5 117
Теретни аутомобили	број тона носивости	48 138	8 78	40 60
Прикључна возила	број тона носивости	11 146	- -	11 146
Палете свих врста	број - у хиљ.	5	-	5

## 12-2. Средства предузећа претоварне делатности, крај 2006. (наставак)

	Јединица мере	Република Србија		
		свега	централна Србија	Војводина
<b>У СТАНИЦАМА И ОСТАЛИМ МЕСТИМА</b>				
Затворена складишта	хиљ. m <sup>2</sup>	31571	31571	-
Складишта-хладњаче	хиљ. m <sup>3</sup>	-	-	-
Силоси	хиљ. m <sup>3</sup>	-	-	-
Резервоари за течне терете	хиљ. m <sup>3</sup>	-	-	-
Отворена складишта	хиљ. m <sup>2</sup>	51475	51475	-
Дужина саобраћајница				
Колосека	m	1570	1570	-
Путева	m	3200	3200	-
Порталне и полупорталне дизалице	број тоне носивости	6 857	6 857	- -
Мостне дизалице	број тоне носивости	3 -	3 -	- -
Ауто-дизалице	број тоне носивости	2 158	2 158	- -
Пловне дизалице	број тоне носивости	- -	- -	- -
Ауто-лифтови	број тоне носивости	11 43	11 43	- -
Специјална постројења				
За контенере	број тоне носивости	- -	- -	- -
За расуте терете	број t/h	1 150	1 150	- -
За течне терете	број m <sup>3</sup> /h	- -	- -	- -
Транспортери	број t/h	3 216	3 216	- -
Утоваривачи	број тона носивости	3 3	3 3	- -
Истоваривачи	број тона носивости	- -	- -	- -
Оперативна обала – укупно	m	572	572	-
Од тога: мала обална пловидба	m	-	-	-
Број везова за пловне објекте – укупно	број	566	566	-
Од тога: мала обална пловидба	број	-	-	-
Реморкери	број kw	- -	- -	- -
Локомотиве маневарке	број kw	- -	- -	- -
Специјална маневарско-вучна возила	број kw	- -	- -	- -
Вучна возила	број kw	1 43	1 43	- -
Теретни аутомобили	број тона носивости	273 96	273 96	- -
Прикључна возила	број тона носивости	1 15	1 15	- -
Палете свих врста	број - у хиљ.	1	1	-

12-3. Искоришћеност средстава, 2006.

	Средства-дани		Часови рада исправних средстава	Просечно часова рада на дан
	укупно	исправних средстава		
<b>УКУПНО</b>				
Порталне и полупорталне дизалице	7728	5854	34466	4,46
Мостне дизалице	1460	1294	1499	1,02
Ауто-дизалице	2843	2050	9832	3,45
Пловне дизалице	365	-	-	-
Ауто-лифтови (виљушкари)	25900	21528	79907	3,08
Специјална постројења				
За контенере	365	365	1809	4,95
За расуте терете	365	329	778	2,13
За течне терете	-	-	-	-
Транспортери	2778	1851	4846	1,74
Утоваривачи	8174	4837	30346	3,71
Истоваривачи	2	2	3321	1660,50
Реморкери	745	592	20532	27,56
Локомотиве маневарке	-	-	-	-
Специјална маневарско-вучна возила	1095	986	715	0,65
Вучна возила	1309	761	780	0,59
Теретни аутомобили	8291	6371	44310	5,34
<b>У ПРИСТАНИШТИМА</b>				
Порталне и полупорталне дизалице	6633	5504	26066	3,93
Мостне дизалице	1460	1294	1499	1,02
Ауто-дизалице	2225	1608	4952	2,22
Пловне дизалице	365	-	-	-
Ауто-лифтови (виљушкари)	23370	19884	66755	2,85
Специјална постројења				
За контенере	365	365	1809	4,95
За расуте терете	365	329	778	2,13
За течне терете	-	-	-	-
Транспортери	2525	1675	2030	0,80
Утоваривачи	7191	4107	24550	3,41
Истоваривачи	2	2	3321	1660,50
Реморкери	745	592	20532	27,56
Локомотиве маневарке	-	-	-	-
Специјална маневарско-вучна возила	1095	986	715	0,65
Вучна возила	1309	761	780	0,59
Теретни аутомобили	4020	2621	10990	2,73
<b>У СТАНИЦАМА И ОСТАЛИМ МЕСТИМА</b>				
Порталне и полупорталне дизалице	1095	350	8400	7,67
Мостне дизалице	-	-	-	-
Ауто-дизалице	618	442	4880	7,89
Пловне дизалице	-	-	-	-
Ауто-лифтови (виљушкари)	2530	1644	13152	5,19
Специјална постројења				
За контенере	-	-	-	-
За расуте терете	-	-	-	-
За течне терете	-	-	-	-
Транспортери	253	176	2816	11,13
Утоваривачи	983	730	5796	5,89
Истоваривачи	-	-	-	-
Реморкери	-	-	-	-
Локомотиве маневарке	-	-	-	-
Специјална маневарско-вучна возила	-	-	-	-
Вучна возила	-	-	-	-
Теретни аутомобили	4271	3750	33320	7,80

## 12-4. Претовар, по начину руковања, 2006.

тона, хиљ.

	Укупно			У пристаништима			У станицама		
	свега	централна Србија	Војводина	свега	централна Србија	Војводина	свега	централна Србија	Војводина
<b>Претоварене (прометне) тоне</b>	<b>9683</b>	<b>4856</b>	<b>4827</b>	<b>6544</b>	<b>1717</b>	<b>4827</b>	<b>3139</b>	<b>3139</b>	<b>-</b>
Тона-операције (изманипулисане тоне)	11547	6572	4975	8407	3432	4975	3140	3140	-
Механизацијом	11230	6393	4837	8251	3414	4837	2979	2979	-
Ручно	317	179	138	156	18	138	161	161	-
Коефицијент манипулације	119	135	103	128	200	103	100	100	-

## 12-5. Претоварене тоне, по врсти робе, 2006.

у хиљадама тона

	Укупно			У пристаништима			У станицама		
	Република Србија			Република Србија			Република Србија		
	свега	централна Србија	Војводина	свега	централна Србија	Војводина	свега	централна Србија	Војводина
<b>Претоварене тоне – укупно</b>	<b>9683118</b>	<b>4856570</b>	<b>4826548</b>	<b>6544195</b>	<b>1717647</b>	<b>4826548</b>	<b>3138923</b>	<b>3138923</b>	<b>-</b>
Расути терет	7807189	4151188	3656001	5108496	1452495	3656001	2698693	2698693	-
Течни терет	73626	-	73626	73626	-	73626	-	-	-
Дрво и дрвни производи	16474	16194	280	424	144	280	16050	16050	-
Генерални терет	1635330	560879	1074451	1261003	186552	1074451	374327	374327	-
Остало	150499	128309	22190	100646	78456	22190	49853	49853	-
Жито	361485	-	361485	361485	-	361485	-	-	-
Свеже воће и поврће	-	-	-	-	-	-	-	-	-
Остали прехранбени производи, пиће и дуван	334249	81543	252706	316861	64155	252706	17388	17388	-
Од тога: - живе животиње	60581	60581	-	60581	60581	-	-	-	-
- прехранб. производи за људе, храна за стоку, дуван	273668	20962	252706	256280	3574	252706	17388	17388	-
Семе, уљани ораси, уља и масти	-	-	-	-	-	-	-	-	-
Дрво и плута	16474	16194	280	424	144	280	16050	16050	-
Ђубрива	294253	7447	286806	286806	-	286806	7447	7447	-
Сирови неметални минерали	4481634	1456139	3025495	4431197	1405702	3025495	50437	50437	-
Руде гвожђа, старо гвожђе	2178928	2178106	822	25350	24528	822	2153578	2153578	-
Руде и концентрати обојених метала	44292	37831	6461	6461	-	6461	37831	37831	-
Остале сировине	74916	12838	62078	74916	12838	62078	-	-	-
Од тога: - текстил, текстилни производи, вештачка влакна	-	-	-	-	-	-	-	-	-
- папирна маса и папирни отпац	74916	12838	62078	74916	12838	62078	-	-	-
Чврста горива	680152	465386	214766	223305	8539	214766	456847	456847	-
Нафта и производи нафте, гас	73626	-	73626	73626	-	73626	-	-	-
Од тога: - сирова нафта	-	-	-	-	-	-	-	-	-
- производи од нафте, гас	73626	-	73626	73626	-	73626	-	-	-
Катрани, деривати угља и природног гаса	-	-	-	-	-	-	-	-	-
Хемијски производи	37450	37450	-	-	-	-	37450	37450	-
Креч, цемент и остала минерална роба	61030	14058	46972	61030	14058	46972	-	-	-
Од тога: - креч и грађевински материјал	50747	14058	36689	50747	14058	36689	-	-	-
- стакло, производи од стакла	10283	-	10283	10283	-	10283	-	-	-
Метали	756405	352681	403724	497898	94174	403724	258507	258507	-
Метални производи	81360	12535	68825	68825	-	68825	12535	12535	-
Машине и транспортни уређаји	42606	42294	312	1606	1294	312	41000	41000	-
Разна роба	150499	128309	22190	100646	78456	22190	49853	49853	-
Специјалне трансакције	-	-	-	-	-	-	-	-	-
Режијске пошиљке	-	-	-	-	-	-	-	-	-
Денчане пошиљке, пакети	13759	13759	-	13759	13759	-	-	-	-

12-6. Тона-операције по врсти робе, 2006.

у хиљадама тона

	Укупно			У пристаништима			У станицама		
	Република Србија			Република Србија			Република Србија		
	свега	централна Србија	Војводина	свега	централна Србија	Војводина	свега	централна Србија	Војводина
<b>Тона операције (изманипулисане тоне) – укупно</b>	<b>11547694</b>	<b>6572365</b>	<b>4975329</b>	<b>8407121</b>	<b>3431792</b>	<b>4975329</b>	<b>3140573</b>	<b>3140573</b>	-
Расути терет	9335661	5634388	3701273	6636968	2935695	3701273	2698693	2698693	-
Течни терет	73626	-	73626	73626	-	73626	-	-	-
Дрво и дрвни производи	16499	16219	280	449	169	280	16050	16050	-
Генерални терет	1883195	706221	1176974	1508868	331894	1176974	374327	374327	-
Остало	238713	215537	23176	187210	164034	23176	51503	51503	-
Жито	361485	-	361485	361485	-	361485	-	-	-
Свеже воће и поврће	-	-	-	-	-	-	-	-	-
Остали прехранбени производи, пиће и дуван	458277	103327	354950	440889	85939	354950	17388	17388	-
Од тога: - живе животиње	81866	81866	-	81866	81866	-	-	-	-
- прехранб. производи за људе, храна за стоку, дуван	376411	21461	354950	359023	4073	354950	17388	17388	-
Семе, уљани ораси, уља и масти	-	-	-	-	-	-	-	-	-
Дрво и плута	16499	16219	280	449	169	280	16050	16050	-
Ђубрива	294532	7447	287085	287085	-	287085	7447	7447	-
Сирови неметални минерали	5983862	2915423	3068439	5933425	2864986	3068439	50437	50437	-
Руде гвожђа, старо гвожђе	2179788	2178966	822	26210	25388	822	2153578	2153578	-
Руде и концентрати обојених метала	44292	37831	6461	6461	-	6461	37831	37831	-
Остале сировине	101532	39454	62078	101532	39454	62078	-	-	-
Од тога: - текстил, текстилни производи, вештачка влакна	-	-	-	-	-	-	-	-	-
- папирна маса и папирни отпац	101532	39454	62078	101532	39454	62078	-	-	-
Врста горива	682788	465694	217094	225941	8847	217094	456847	456847	-
Нафта и производи нафте, гас	73626	-	73626	73626	-	73626	-	-	-
Од тога: - сирова нафта	-	-	-	-	-	-	-	-	-
- производи од нафте, гас	73626	-	73626	73626	-	73626	-	-	-
Катрани, деривати угља и природног гаса	-	-	-	-	-	-	-	-	-
Хемијски производи	37450	37450	-	-	-	-	37450	37450	-
Креч, цемент и остала минерална роба	83876	36904	46972	83876	36904	46972	-	-	-
Од тога: - креч и грађевински материјал	73593	36904	36689	73593	36904	36689	-	-	-
- стакло, производи од стакла	10283	-	10283	10283	-	10283	-	-	-
Метали	838695	434971	403724	580188	176464	403724	258507	258507	-
Метални производи	81360	12535	68825	68825	-	68825	12535	12535	-
Машине и транспортни уређаји	43705	43393	312	2705	2393	312	41000	41000	-
Разна роба	238713	215537	23176	187210	164034	23176	51503	51503	-
Специјалне трансакције	-	-	-	-	-	-	-	-	-
Режијске пошиљке	-	-	-	-	-	-	-	-	-
Денчане пошиљке, пакети	27214	27214	-	27214	27214	-	-	-	-
<b>Од укупног: тона-операције механизацијом</b>	<b>11230650</b>	<b>6393843</b>	<b>4836807</b>	<b>8251796</b>	<b>3414989</b>	<b>4836807</b>	<b>2978854</b>	<b>2978854</b>	-
Расути терет	9319284	5631262	3688022	6623717	2935695	3688022	2695567	2695567	-
Течни терет	73626	-	73626	73626	-	73626	-	-	-
Дрво и дрвни производи	3999	3719	280	449	169	280	3550	3550	-
Генерални терет	1648814	597111	1051703	1382384	330681	1051703	266430	266430	-
Остало	184927	161751	23176	171620	148444	23176	13307	13307	-
Жито	361485	-	361485	361485	-	361485	-	-	-
Свеже воће и поврће	-	-	-	-	-	-	-	-	-
Остали прехранбени производи, пиће и дуван	319565	89785	229780	315719	85939	229780	3846	3846	-
Од тога: - живе животиње	81866	81866	-	81866	81866	-	-	-	-
- прехранб. производи за људе, храна за стоку, дуван	237699	7919	229780	233853	4073	229780	3846	3846	-
Семе, уљани ораси, уља и масти	-	-	-	-	-	-	-	-	-
Дрво и плута	3999	3719	280	449	169	280	3550	3550	-
Ђубрива	292869	5885	286984	286984	-	286984	5885	5885	-
Сирови неметални минерали	5986841	2912297	3056344	5921330	2864986	3056344	47311	47311	-
Руде гвожђа, старо гвожђе	2179788	2178966	822	26210	25388	822	2153578	2153578	-

## 12-6. Тона-операције по врсти робе, 2006. (наставак)

у хиљадама тона

	Укупно			У пристаништима			У станицама		
	Република Србија			Република Србија			Република Србија		
	свега	централна Србија	Војводина	свега	централна Србија	Војводина	свега	централна Србија	Војводина
Руде и концентрати обојених метала	44292	37831	6461	6461	-	6461	37831	37831	-
Остале сировине	101532	39454	62078	101532	39454	62078	-	-	-
Од тога: - текстил, текстилни производи, вештачка влакна - папирна маса и папирни отпац	-	-	-	-	-	-	-	-	-
Врста горива	681632	465694	215938	224785	8847	215938	456847	456847	-
Нафта и производи нафте, гас	73626	-	73626	73626	-	73626	-	-	-
Од тога: - сирова нафта - производи од нафте, гас	-	-	-	-	-	-	-	-	-
Катрани, деривати угља и природног гаса Хемијски производи	8283	8283	-	-	-	-	8283	8283	-
Креч, цемент и остала минерална роба	83876	36904	46972	83876	36904	46972	-	-	-
Од тога: - креч и грађевински материјал - стакло, производи од стакла	73593	36904	36689	73593	36904	36689	-	-	-
Метали	823069	419345	403724	580188	176464	403724	242881	242881	-
Метални производи	74360	5535	68825	68825	-	68825	5535	5535	-
Машине и транспортни уређаји	2692	2380	312	2692	2380	312	-	-	-
Разна роба	184927	161751	23176	171620	148444	23176	13307	13307	-
Специјалне трансакције	-	-	-	-	-	-	-	-	-
Режијске пошиљке	-	-	-	-	-	-	-	-	-
Денчане пошиљке, пакети	26014	26014	-	26014	26014	-	-	-	-

## 12-7. Претоварене тоне и тона-операције, по врсти манипулације, 2006.

у хиљадама тона

	Укупно			У пристаништима			У станицама		
	Република Србија			Република Србија			Република Србија		
	свега	централна Србија	Војводина	свега	централна Србија	Војводина	свега	централна Србија	Војводина
<b>Претоварене тоне – укупно</b>	<b>9683118</b>	<b>4856570</b>	<b>4826548</b>	<b>6544195</b>	<b>1717647</b>	<b>4826548</b>	<b>3138923</b>	<b>3138923</b>	<b>-</b>
<b>Истовар</b>	<b>3419148</b>	<b>1238942</b>	<b>2180206</b>	<b>3020662</b>	<b>840456</b>	<b>2180206</b>	<b>398486</b>	<b>398486</b>	<b>-</b>
Из вагона	317951	35864	282087	288298	6211	282087	29653	29653	-
Из брода-теретњака	2897982	1129463	1768519	2582392	813873	1768519	315590	315590	-
Из друмског возила	203215	73615	129600	149972	20372	129600	53243	53243	-
<b>Утовар</b>	<b>3132661</b>	<b>790455</b>	<b>2342206</b>	<b>3044907</b>	<b>702701</b>	<b>2342206</b>	<b>87754</b>	<b>87754</b>	<b>-</b>
У вагон	266883	31134	235749	235749	-	235749	31134	31134	-
У брод-теретњак	1329448	702701	626747	1329448	702701	626747	-	-	-
У друмско возило	1536330	56620	1479710	1479710	-	1479710	56620	56620	-
<b>Директан претовар</b>	<b>3114309</b>	<b>2810173</b>	<b>304136</b>	<b>478626</b>	<b>174490</b>	<b>304136</b>	<b>2635683</b>	<b>2635683</b>	<b>-</b>
Из вагона	103411	101961	1450	12792	11342	1450	90619	90619	-
У вагон	90619	90619	-	-	-	-	90619	90619	-
У брод-теретњак	-	-	-	-	-	-	-	-	-
У друмско возило	12792	11342	1450	12792	11342	1450	-	-	-
Из брода-теретњака	640801	392672	248129	263711	15582	248129	377090	377090	-
У вагон	612877	392672	220205	235787	15582	220205	377090	377090	-
У брод-теретњак	-	-	-	-	-	-	-	-	-
У друмско возило	27924	-	27924	27924	-	27924	-	-	-
Из друмског возила	2315540	2370097	54557	202123	147566	54557	2167974	2167974	-
У вагон	2313540	2313540	-	147566	147566	-	2165974	2165974	-
У брод-теретњак	54557	-	54557	54557	-	54557	-	-	-
У друмско возило	2000	2000	-	-	-	-	2000	2000	-
<b>Премештање</b>	<b>17000</b>	<b>17000</b>	<b>-</b>	<b>-</b>	<b>-</b>	<b>-</b>	<b>17000</b>	<b>17000</b>	<b>-</b>

12-7. Претоварене тоне и тона-операције, по врсти манипулације, 2006. (наставак)

у хиљадама тона

	Укупно			У пристаништима			У станицама		
	Република Србија			Република Србија			Република Србија		
	свега	централна Србија	Војводина	свега	централна Србија	Војводина	свега	централна Србија	Војводина
<b>Тона-операције (изманипулисане тоне)</b>	<b>8914011</b>	<b>3938682</b>	<b>4975329</b>	<b>8407121</b>	<b>3431792</b>	<b>4975329</b>	<b>506890</b>	<b>506890</b>	<b>-</b>
<b>Истовар</b>	<b>4169005</b>	<b>1967786</b>	<b>2201219</b>	<b>3770519</b>	<b>1569300</b>	<b>2201219</b>	<b>398486</b>	<b>398486</b>	<b>-</b>
Из вагона	324469	35864	288605	294816	6211	288605	29653	29653	-
Из брода-теретњака	3633729	1858307	1775422	3318139	1542717	1775422	315590	315590	-
Из друмског возила	210807	73615	137192	157564	20372	137192	53243	53243	-
<b>Утовар</b>	<b>4151447</b>	<b>1682273</b>	<b>2469174</b>	<b>4062043</b>	<b>1592869</b>	<b>2469174</b>	<b>89404</b>	<b>89404</b>	<b>-</b>
У вагон	320638	39378	281260	288504	7244	281260	32134	32134	-
У брод-теретњак	2236260	1561866	674394	2236260	1561866	674394	-	-	-
У друмско возило	1594549	81029	1513520	1537279	23759	1513520	57270	57270	-
<b>Директан претовар</b>	<b>481426</b>	<b>176490</b>	<b>304936</b>	<b>479426</b>	<b>174490</b>	<b>304936</b>	<b>2000</b>	<b>2000</b>	<b>-</b>
Из вагона	13592	11342	2250	13592	11342	2250	-	-	-
У вагон	-	-	-	-	-	-	-	-	-
У брод-теретњак	-	-	-	-	-	-	-	-	-
У друмско возило	13592	11342	2250	13592	11342	2250	-	-	-
Из брода-теретњака	263711	15582	248129	263711	15582	248129	-	-	-
У вагон	235787	15582	220205	235787	15582	220205	-	-	-
У брод-теретњак	-	-	-	-	-	-	-	-	-
У друмско возило	27924	-	27924	27924	-	27924	-	-	-
Из друмског возила	204123	149566	54557	202123	147566	54557	2000	2000	-
У вагон	147566	147566	-	147566	147566	-	-	-	-
У брод-теретњак	54557	-	54557	54557	-	54557	-	-	-
У друмско возило	2000	2000	-	-	-	-	2000	2000	-
<b>Премештање</b>	<b>112133</b>	<b>112133</b>	<b>-</b>	<b>95133</b>	<b>95133</b>	<b>-</b>	<b>17000</b>	<b>17000</b>	<b>-</b>

12-8. Претовар конテナ, по врсти манипулације, 2006.

	Укупно			У пристаништима			У станицама		
	Република Србија			Република Србија			Република Србија		
	свега	централна Србија	Војводина	свега	централна Србија	Војводина	свега	централна Србија	Војводина
<b>Претоварени контенери – укупно</b>	<b>3861</b>	<b>3762</b>	<b>99</b>	<b>-</b>	<b>3861</b>	<b>3762</b>	<b>99</b>	<b>-</b>	<b>-</b>
<b>Истовар</b>	<b>3819</b>	<b>3762</b>	<b>57</b>	<b>-</b>	<b>3819</b>	<b>3762</b>	<b>57</b>	<b>-</b>	<b>-</b>
Из вагона	57	-	57	-	57	-	57	-	-
Из брода-теретњака	3762	3762	-	-	3762	3762	-	-	-
Из друмског возила	-	-	-	-	-	-	-	-	-
<b>Утовар</b>	<b>42</b>	<b>-</b>	<b>42</b>	<b>-</b>	<b>42</b>	<b>-</b>	<b>42</b>	<b>-</b>	<b>-</b>
У вагон	42	-	42	-	42	-	42	-	-
У брод-теретњак	-	-	-	-	-	-	-	-	-
У друмско возило	-	-	-	-	-	-	-	-	-
<b>Директан претовар</b>	<b>-</b>	<b>-</b>	<b>-</b>	<b>-</b>	<b>-</b>	<b>-</b>	<b>-</b>	<b>-</b>	<b>-</b>
Из вагона	-	-	-	-	-	-	-	-	-
У вагон	-	-	-	-	-	-	-	-	-
У брод-теретњак	-	-	-	-	-	-	-	-	-
У друмско возило	-	-	-	-	-	-	-	-	-
Из брода-теретњака	-	-	-	-	-	-	-	-	-
У вагон	-	-	-	-	-	-	-	-	-
У брод-теретњак	-	-	-	-	-	-	-	-	-
У друмско возило	-	-	-	-	-	-	-	-	-
Из друмског возила	-	-	-	-	-	-	-	-	-
У вагон	-	-	-	-	-	-	-	-	-
У брод-теретњак	-	-	-	-	-	-	-	-	-
У друмско возило	-	-	-	-	-	-	-	-	-
<b>Премештање</b>	<b>-</b>	<b>-</b>	<b>-</b>	<b>-</b>	<b>-</b>	<b>-</b>	<b>-</b>	<b>-</b>	<b>-</b>

## 12-8. Претовар конテナ, по врсти манипулације, 2006. (наставак)

	Укупно			У пристаништима			У станицама		
	Република Србија			Република Србија			Република Србија		
	свега	централна Србија	Војводина	свега	централна Србија	Војводина	свега	централна Србија	Војводина
<b>Роба претоварена контејнерима – укупно, хиљ. тона</b>	<b>14498</b>	<b>12518</b>	<b>1980</b>	-	<b>14498</b>	<b>12518</b>	<b>1980</b>	-	-
<b>Истовар</b>	<b>13658</b>	<b>12518</b>	<b>1140</b>	-	<b>13658</b>	<b>12518</b>	<b>1140</b>	-	-
Из вагона	1140	-	1140	-	1140	-	1140	-	-
Из брода-теретњака	12518	12518	-	-	12518	12518	-	-	-
Из друмског возила	-	-	-	-	-	-	-	-	-
<b>Утовар</b>	<b>840</b>	-	<b>840</b>	-	<b>840</b>	-	<b>840</b>	-	-
У вагон	840	-	840	-	840	-	840	-	-
У брод-теретњак	-	-	-	-	-	-	-	-	-
У друмско возило	-	-	-	-	-	-	-	-	-
<b>Директан претовар</b>	-	-	-	-	-	-	-	-	-
Из вагона	-	-	-	-	-	-	-	-	-
У вагон	-	-	-	-	-	-	-	-	-
У брод-теретњак	-	-	-	-	-	-	-	-	-
У друмско возило	-	-	-	-	-	-	-	-	-
Из брода-теретњака	-	-	-	-	-	-	-	-	-
У вагон	-	-	-	-	-	-	-	-	-
У брод-теретњак	-	-	-	-	-	-	-	-	-
У друмско возило	-	-	-	-	-	-	-	-	-
Из друмског возила	-	-	-	-	-	-	-	-	-
У вагон	-	-	-	-	-	-	-	-	-
У брод-теретњак	-	-	-	-	-	-	-	-	-
У друмско возило	-	-	-	-	-	-	-	-	-
<b>Премештање</b>	-	-	-	-	-	-	-	-	-
<b>Тона-операције контејнерима – укупно, хиљ. тона</b>	<b>33185</b>	<b>31205</b>	<b>1980</b>	-	<b>33185</b>	<b>31205</b>	<b>1980</b>	-	-
<b>Истовар</b>	<b>32345</b>	<b>31205</b>	<b>1140</b>	-	<b>32345</b>	<b>31205</b>	<b>1140</b>	-	-
Из вагона	1140	-	1140	-	1140	-	1140	-	-
Из брода-теретњака	31205	31205	-	-	31205	31205	-	-	-
Из друмског возила	-	-	-	-	-	-	-	-	-
<b>Утовар</b>	<b>840</b>	-	<b>840</b>	-	<b>840</b>	-	<b>840</b>	-	-
У вагон	840	-	840	-	840	-	840	-	-
У брод-теретњак	-	-	-	-	-	-	-	-	-
У друмско возило	-	-	-	-	-	-	-	-	-
<b>Директан претовар</b>	-	-	-	-	-	-	-	-	-
Из вагона	-	-	-	-	-	-	-	-	-
У вагон	-	-	-	-	-	-	-	-	-
У брод-теретњак	-	-	-	-	-	-	-	-	-
У друмско возило	-	-	-	-	-	-	-	-	-
Из брода-теретњака	-	-	-	-	-	-	-	-	-
У вагон	-	-	-	-	-	-	-	-	-
У брод-теретњак	-	-	-	-	-	-	-	-	-
У друмско возило	-	-	-	-	-	-	-	-	-
Из друмског возила	-	-	-	-	-	-	-	-	-
У вагон	-	-	-	-	-	-	-	-	-
У брод-теретњак	-	-	-	-	-	-	-	-	-
У друмско возило	-	-	-	-	-	-	-	-	-
<b>Премештање</b>	-	-	-	-	-	-	-	-	-

12-9. Претовар домаћих и страних конテナ, 2006.

	Укупно			У пристаништима			У станицама		
	Република Србија			Република Србија			Република Србија		
	свега	централна Србија	Војводина	свега	централна Србија	Војводина	свега	централна Србија	Војводина
<b>УКУПНО</b>									
<b>Укупно – број</b>	<b>3861</b>	<b>3762</b>	<b>99</b>	-	<b>3861</b>	<b>3762</b>	<b>99</b>	-	-
Контенери с робом – број	3861	3762	99	-	3861	3762	99	-	-
40 стопа – број	-	-	-	-	-	-	-	-	-
30 стопа – број	-	-	-	-	-	-	-	-	-
20 стопа – број	3861	3762	99	-	3861	3762	99	-	-
Празни контенери – број	-	-	-	-	-	-	-	-	-
40 стопа – број	-	-	-	-	-	-	-	-	-
30 стопа – број	-	-	-	-	-	-	-	-	-
20 стопа – број	-	-	-	-	-	-	-	-	-
Измењиви товарни сандуци	-	-	-	-	-	-	-	-	-
Пуни – број	-	-	-	-	-	-	-	-	-
Празни – број	-	-	-	-	-	-	-	-	-
<b>Домаћи контенери</b>									
<b>Укупно – број</b>	<b>99</b>	-	<b>99</b>	-	<b>99</b>	-	<b>99</b>	-	-
Контенери с робом – број	99	-	99	-	99	-	99	-	-
40 стопа – број	-	-	-	-	-	-	-	-	-
30 стопа – број	-	-	-	-	-	-	-	-	-
20 стопа – број	99	-	99	-	99	-	99	-	-
Празни контенери – број	-	-	-	-	-	-	-	-	-
40 стопа – број	-	-	-	-	-	-	-	-	-
30 стопа – број	-	-	-	-	-	-	-	-	-
20 стопа – број	-	-	-	-	-	-	-	-	-
Измењиви товарни сандуци	-	-	-	-	-	-	-	-	-
Пуни – број	-	-	-	-	-	-	-	-	-
Празни – број	-	-	-	-	-	-	-	-	-
<b>Страни контенери</b>									
<b>Укупно – број</b>	<b>3762</b>	<b>3762</b>	-	-	<b>3762</b>	<b>3762</b>	-	-	-
Контенери с робом – број	3762	3762	-	-	3762	3762	-	-	-
40 стопа – број	-	-	-	-	-	-	-	-	-
30 стопа – број	-	-	-	-	-	-	-	-	-
20 стопа – број	3762	3762	-	-	3762	3762	-	-	-
Празни контенери – број	-	-	-	-	-	-	-	-	-
40 стопа – број	-	-	-	-	-	-	-	-	-
30 стопа – број	-	-	-	-	-	-	-	-	-
20 стопа – број	-	-	-	-	-	-	-	-	-
Измењиви товарни сандуци	-	-	-	-	-	-	-	-	-
Пуни – број	-	-	-	-	-	-	-	-	-
Празни – број	-	-	-	-	-	-	-	-	-

## 12-10. Набавка и утрошак електричне енергије, горива и мазива, 2006.

	Укупно			У пристаништима			У станицама		
	Република Србија			Република Србија			Република Србија		
	свега	централна Србија	Војводина	свега	централна Србија	Војводина	свега	централна Србија	Војводина
<b>Електрична енергија, у mwh – утрошено</b>	4585	982	3603	3638	35	3603	947	947	-
Мазиво, у t	112	112	-	112	112	-	-	-	-
Набављено	112	112	-	112	112	-	-	-	-
Утрошено	112	112	-	112	112	-	-	-	-
Плинско уље, у t	8325	1735	6590	8245	1655	6590	80	80	-
Набављено	8088	1715	6373	8008	1635	6373	80	80	-
Утрошено	8088	1715	6373	8008	1635	6373	80	80	-
Бензин, моторни, у t	1223	875	348	1219	871	348	4	4	-
Набављено	1152	832	320	1128	808	320	24	24	-
Утрошено	1152	832	320	1128	808	320	24	24	-
Мазиво, у t	445	39	406	444	38	406	1	1	-
Набављено	429	38	391	426	35	391	3	3	-
Утрошено	429	38	391	426	35	391	3	3	-

## 12-11. Запослени, крај 2006.

	Укупно			У пристаништима			У станицама		
	Република Србија			Република Србија			Република Србија		
	свега	централна Србија	Војводина	свега	централна Србија	Војводина	свега	централна Србија	Војводина
<b>Укупно</b>	1757	1170	587	1345	759	586	412	411	1
<b>Мушко</b>	1487	991	496	1128	633	495	359	358	1
<b>Женско</b>	270	179	91	217	126	91	53	53	-
Општа администрација	440	336	104	364	261	103	76	75	1
Претовар	959	654	305	658	353	305	301	301	-
Руководиоци дизалицама	86	54	32	53	21	32	33	33	-
Возачи лаке механизације	139	93	46	99	53	46	40	40	-
Складиштари	104	60	44	91	47	44	13	13	-
Остали радници на претовару	630	447	183	415	232	183	215	215	-
Радници у другим гранама саобраћаја	121	76	45	117	72	45	4	4	-
Радници изван делатности саобраћаја	237	104	133	206	73	133	31	31	-

## 12-12. Приходи, 2006.

у хиљ. динара

	Република Србија		
	свега	централна Србија	Војводина
<b>УКУПНО</b>			
Укупно фактурисани приходи	80612424	79456221	1156203
Пословни приходи	80325424	79221821	1103603
Приходи од саобраћаја	80162407	79162615	999792
Од увоза, истовара, премештања	61368883	60679439	689444
Од закупнине складишта	871564	636354	235210
Од лучко-пристанишних накнада	56655	13037	43618
Од осталих саобраћајних услуга	17865305	17833785	31520
Приходи ван саобраћаја	163017	59206	103811
<b>У ПРИСТАНИШТИМА</b>			
Укупно фактурисани приходи	2869181	1712978	1156203
Пословни приходи	2611153	1507550	1103603

12-12. Приходи, 2005. (наставак)

динара, хиљ.

	Република Србија		
	свега	централна Србија	Војводина
Приходи од саобраћаја	2450627	1450835	999792
Од увара, истовара, премештања	1564277	874833	689444
Од закупнине складишта	767411	532201	235210
Од лучко-пристанишних накнада	56655	13037	43618
Од осталих саобраћајних услуга	62284	30764	31520
Приходи ван саобраћаја	160526	56715	103811
<b>У СТАНИЦАМА И ОСТАЛИМ МЕСТИМА</b>			
Укупно фактурисани приходи	77743243	77743243	-
Пословни приходи	77714271	77714271	-
Приходи од саобраћаја	77711780	77711780	-
Од увара, истовара, премештања	59804606	59804606	-
Од закупнине складишта	104153	104153	-
Од лучко-пристанишних накнада	-	-	-
Од осталих саобраћајних услуга	17803021	17803021	-
Приходи ван саобраћаја	2491	2491	-

12-13. Девизно пословање, 2005.

у хиљадама динара

	Република Србија		
	свега	централна Србија	Војводина
<b>Девизни приходи – укупно</b>			
Наплаћене услуге	3180	-	3180
Претоварне услуге (претовар и складиштење)	2669	-	2669
Лучко-пристанишне накнаде	212	-	212
Остале услуге	299	-	299
<b>У пристаништима</b>			
Наплаћене услуге	3180	-	3180
Претоварне услуге (претовар и складиштење)	2669	-	2669
Лучко-пристанишне накнаде	212	-	212
Остале услуге	299	-	299
<b>У станицама и осталим местима</b>			
Наплаћене услуге	-	-	-
Претоварне услуге (претовар и складиштење)	-	-	-
Лучко-пристанишне накнаде	-	-	-
Остале услуге	-	-	-
<b>Девизни расходи</b>			
Исплаћени – укупно	-	-	-
Провизије и рефакције	-	-	-
Трошкови представништва у иностранству	-	-	-
Остали експлоатациони трошкови	-	-	-

### 13. ПОШТАНСКЕ АКТИВНОСТИ И ТЕЛЕКОМУНИКАЦИЈЕ

#### ИЗВОРИ ПОДАТАКА

Подаци о средствима, приходима и запосленима прикупљени су путем редовних кварталних и годишњих статистичких извештаја од ЈП ПТТ саобраћаја "Србија", "Телеком Србија" а.д. и Републичке агенције за телекомуникације.

#### ОБУХВАТНОСТ И УПОРЕДИВОСТ

Подацима је обухваћен целокупан јавни поштански, телеграфски и телефонски саобраћај.

#### ОБЈАШЊЕЊА ПОЈЕДИНИХ ПОЈМОВА И ОБЕЛЕЖЈА

**Писмоносне пошिल्ке** у унутрашњем промету одnose се само на отпремљене, а у међународном промету и на примљене пошिल्ке. У подацима о писмима налазе се штампане ствари, робни огледи, пословни папири, пошिल्ке за слепе и авионска пошта. У подацима о новинама дат је број примерака новина отпремљених заједничким пакетима, док се новине адресоване на поједине претплатнике налазе међу штампаним стварима које су обухваћене писмима.

**Платни промет** обухвата уплате ради наплате обавеза физичких лица, уплате и исплате упутница, уплата од физичких лица у корист рачуна који се воде код банака и исплате тим лицима, уплата дневног пазара за рачун клијената банака, наплата чекова по текућим рачунима грађана, услуге динарске штедње, услуге девизних рачуна и девизне штедње, исплата **WESTERN UNION** дознака из иностранства, услуге мењачких послова.

**Телеграми** обухватају отпрему у унутрашњем промету и промет са иностранством, укључујући и транзит.

**Телекомуникационе услуге** обухватају услуге преноса, слања или примања знакова, сигнала, писаног текста, слика, говора и звукова или саопштења било које природе, које се пружају жичним, светлосним, бежичним или другим електромагнетним склоповима, укључујући омогућавање употребе тих склопова као целине, или делимичним изнајмљивањем, продајом или на други начин.

**Фиксна мрежа** је телекомуникациона мрежа код које је међусобна повезаност свих елемената остварена жично.

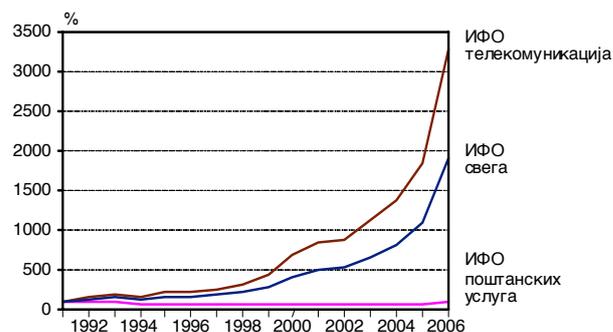
**Мобилна мрежа** је телекомуникациона мрежа код које је међусобна повезаност неких елемената остварена бежично, те се тиме омогућава успостављање веза и у условима физичког кретања корисника услуга те мреже. Тренутно су у употреби GSM централе у фреквентном опсегу од 900 MHz.

**Јупак мрежа** је посебна телекомуникациона мрежа, намењена искључиво преносу података за пакетску комуникацију.

У 2006. години, у односу на 2005. годину, може се приметити пораст остварених поштанских услуга.

Индекс физичког обима поштанских активности, у поређењу с претходном годином, већи је за 7,6%.

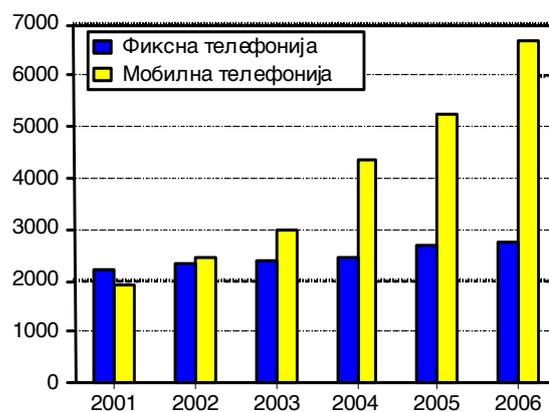
Граф. 13.1. ИНДЕКС ФИЗИЧКОГ ОБИМА ПОШТАНСКИХ АКТИВНОСТИ И ТЕЛЕКОМУНИКАЦИЈА



Највећи је број приспелих и отпремљених писмоносних и пакетских пошиљки, поред града Београда, у Јужнобачком округу, што је карактеристика овог округа већ неколико година уназад.

Број претплатника фиксне телефоније је у порасту. Такође се може се приметити и значајан пад броја двојних резиденцијалних претплатника. Ово је резултат велике акције "Телеком Србија" а.д., која једина пружа услуге фиксне телефоније на територији Републике Србије, да раздвоји двојне претплатнке. Број претплатника мобилне телефоније у 2006. години већи је за 27% од броја претплатника у претходној години.

Граф. 13.2. ПРЕТПЛАТНИЦИ ФИКСНЕ И МОБИЛНЕ ТЕЛЕФОНИЈЕ



Индекс физичког обима телекомуникација у 2006. години, у односу на 2005. годину, већи је за 77,5%.

### 13-1. Развој поштанских активности и телекомуникација – део поштанске активности, 1997 – 2006.

	Поште (јединице ПТТ мреже)		Писмоносне пошиљке, мил.			Платни промет, хиљ.	Пакети, хиљ.			Телеграми, хиљ.		
	укупно	сталне тј. доставне	обим промета, укупно	унутрашње отпрем- љене	промет са иностран- ством		обим промета, укупно	унутрашње отпрем- љени	промет са иностран- ством	обим промета, укупно	унутрашње отпрем- љени	промет са иностран- ством
1997	1 522	1 106	236	215	21	85 607	2 492	2 420	72	3 245	3 173	72
1998	1 610	1 242	235	210	25	91 212	2 399	2 330	69	3 323	3 178	144
1999	1 498	1 121	160	145	15	76 813	1 337	1 297	40	1 956	1 930	26
2000	1 520	1 160	166	151	15	83 857	1 451	1 390	61	2 127	2 088	39
2001	1 511	1 132	179	162	17	91 075	1 288	1 221	67	2 148	2 102	46
2002	1 529	1 143	190	172	18	93 262	1 272	1 223	49	2 216	2 179	37
2003	1 518	1 081	186	172	14	81 312	1 214	1 151	63	1 888	1 838	50
2004	1 569	1 093	212	205	7	119 019	1 213	1 125	88	723	699	24
2005	1 567	1 056	225	218	7	124 011	1 193	1 078	115	524	503	21
2006	1 510	1 040	262	255	7	124 805	1 476	1 407	69	782	647	135

### 13-2. Развој поштанских активности и телекомуникација – део телекомуникација, 1997 – 2006.

	Месне телефонске централе		Међумесне телефонске централе		Међународне телефонске централе		Укупан број телефон- ских централа	Број искориш- ћених прикључака	Телеграф- ски апарати	Телеграф- ски импулси, хиљ.	Телефон- ски импулси, мил.
	број	капацитет	број	капацитет	број	капацитет					
1997	1 443	1 702 692	224	750 113	1	18 886	1 668	2 043 051	17 681	4 545	30 177
1998	1 443	1 846 510	224	753 903	1	18 886	1 668	2 152 992	17 681	3 478	37 183
1999	1 555	1 694 376	225	699 208	2	18 886	1 782	2 115 286	2 610	2 172	33 096
2000	1 594	1 887 528	234	793 478	3	32 746	1 831	2 189 541	2 176	1 371	46 109
2001	1 553	1 819 511	209	743 171	3	32 716	1 765	2 234 346	2 176	1 338	59 286
2002	1 565	1 819 433	202	743 566	3	32 716	1 770	2 298 670	...	764	54 691
2003	1 592	2 038 069	200	742 330	3	36 249	1 795	2 409 272	...	858	62 636
2004	1 665	2 406 274	201	816 999	2	29 880	1 868	2 456 991	...	3 552	69 170
2005	1 794	2 962 492	151	715 205	2	29 880	1 947	2 687 148	...	1 799	74 469
2006	1 930	3 298 431	139	601 364	3	36 740	2 072	2 868 678	...	461	75 669

### 13-3. Јединице поштанске мреже и превозна средства, крај 2006.

ЈЕДИНИЦЕ ПОШТАНСКЕ МРЕЖЕ		ПРЕВОЗНА СРЕДСТВА	
За пружање ПТТ услуга	1 510	Поштански вагони	-
Доставне поште	1 040	Бицикли	1 531
Шалтерске поште и шалтери	188	Мопеди	2 410
Уговорне поште	172	Аутобуси	2
Остале поште	110	Путнички аутомобили	539
За прераду поштанских пошиљки	21	Од тога: у поштанској делатности	285
Главни поштански центар	3	Доставна возила	403
Поштански центри	17	Теретна возила	314
Изменична пошта	1	Од тога: поштански фургони	277
		Прикључна возила	6
		Од тога: прикључна возила за фургоне	5
		Радна возила	18

## 13-4. Поштанске услуге, по месецима, 2006.

у хиљадама

	Писмоносне пошиљке				Пакетске пошиљке				Услуге платног промета, укупно	Телеграми			
	обим промета, укупно	унутрашњи промет – примљене за отпрему	међународни промет		обим промета, укупно	унутрашњи промет – примљене за отпрему	међународни промет			обим промета, укупно	унутрашњи промет – примљени за отпрему	међународни промет	
			примљене за отпрему	приспеле за доставу			примљене за отпрему	приспеле за доставу				примљени за отпрему	приспели за доставу
<b>Укупно</b>	<b>262 328</b>	<b>255 469</b>	<b>3 368</b>	<b>3 491</b>	<b>1 476</b>	<b>1 407</b>	<b>12</b>	<b>57</b>	<b>124 805</b>	<b>782</b>	<b>647</b>	<b>135</b>	<b>-</b>
Јануар	19 219	18 627	242	350	153	146	1	6	9 689	48	44	4	-
Фебруар	23 659	23 128	226	305	215	206	1	8	10 093	52	43	9	-
Март	22 258	21 720	260	278	212	204	1	7	11 205	80	66	14	-
Април	19 802	19 363	228	211	140	134	1	5	9 381	57	46	11	-
Мај	22 251	21 770	223	258	158	150	1	7	10 686	68	55	13	-
Јун	20 104	19 623	242	239	73	68	1	4	10 268	65	53	12	-
Јул	19 286	18 803	241	242	55	51	1	3	10 463	61	49	12	-
Август	21 187	20 620	233	334	74	70	1	3	10 286	60	50	10	-
Септембар	19 759	19 297	209	253	124	120	1	3	10 041	69	57	12	-
Октобар	23 572	23 005	260	307	83	79	1	3	10 284	71	59	12	-
Новембар	23 589	23 022	284	283	89	84	1	4	10 692	73	62	11	-
Децембар	27 642	26 491	720	431	100	95	1	4	11 717	78	63	15	-

## 13-5. Платни промет, 2006.

у хиљадама комада

	Укупан промет	Уплате						Исплате						
		свега	налози	на рачун поштанске штедионице	виртуелни ваучер	наплата рачуна	штедња	свега	налози поштанске штедионице	налози банака	међународне упутнице	Western Union	мењачки послови	штедња
2006	124 805	78 908	27 719	915	1 521	48 662	91	45 897	44 079	610	63	73	344	728

13-6. Поштански промет, по окрузима, 2006. <sup>1)</sup>

	Јединице поштанске мреже	Писмоносне пошиљке, хиљ.		Пакетске пошиљке, хиљ.	
		отпремљене	приспеле	отпремљене	приспеле
<b>Република Србија</b>	<b>1 510</b>	<b>258 837</b>	<b>258 960</b>	<b>1 419</b>	<b>1 464</b>
<b>Централна Србија</b>	<b>985</b>	<b>197 134</b>	<b>197 214</b>	<b>1 124</b>	<b>1 145</b>
Град Београд	188	149 276	149 083	762	771
Мачвански округ	55	4 619	4 580	25	25
Колубарски округ	35	2 206	2 249	11	11
Подунавски округ	30	2 468	2 511	8	15
Браничевски округ	47	2 717	2 782	11	11
Шумадијски округ	63	3 442	3 492	25	27
Поморавски округ	59	2 732	2 784	13	14
Борски округ	47	1 568	1 583	6	6
Зајечарски округ	43	1 617	1 623	8	8
Златиборски округ	66	4 930	4 965	32	33
Моравички округ	48	2 817	2 858	26	26
Рашки округ	52	3 492	3 468	26	26
Расински округ	60	3 291	3 316	19	19
Нишавски округ	69	7 958	7 850	121	120
Топлички округ	29	750	766	2	3
Пиротски округ	24	669	708	10	10
Јабланички округ	30	1 114	1 119	8	8
Пчињски округ	40	1 468	1 477	11	12
<b>Војводина</b>	<b>508</b>	<b>61 370</b>	<b>61 419</b>	<b>288</b>	<b>312</b>
Севернобачки округ	52	6 511	6 592	18	18
Средњебанатски округ	71	4 692	4 720	12	13
Севернобанатски округ	51	3 553	3 644	12	13
Јужнобанатски округ	86	9 455	9 351	16	18
Западнобачки округ	45	4 995	5 019	14	20
Јужнобачки округ	110	25 603	25 537	187	198
Сремски округ	93	6 561	6 556	29	32
<b>Косово и Метохија</b>	<b>17</b>	<b>333</b>	<b>327</b>	<b>7</b>	<b>7</b>
Косовски округ	7	158	153	5	5
Косовско-митровачки округ	9	163	160	2	2
Косовско-поморавски округ	1	12	14	-	-

<sup>1)</sup> Промет новина и часописа није приказан због специфичног начина регистравања. Видети напомене у уводном делу.

13-7. Укупни приходи  
поштанских активности,  
2006.

	у хиљ. динара
	Укупно
Укупни фактурисани приходи	31 319 008
Пословни приходи	20 917 570
Поштанске услуге	10 209 572
Писмоносне услуге	4 134 489
Пакетске услуге	366 297
Платни промет	4 097 588
Остале поштанске услуге	1 611 198
Остали пословни приходи	10 707 998
Остали приходи <sup>1)</sup>	10 401 438

13-8. Девизно пословање,  
2006.

	у хиљ. USD
	Укупно
Девизно пословање	
Девизни приходи	7 274
Писмоносне услуге	1 641
Пакетске услуге	878
Остале поштанске услуге	842
Остало	3 913
Девизни расходи	6 150
Писмоносне услуге	201
Пакетске услуге	140
Остале поштанске услуге	313
Остало	5 496

## 13-9. Запослени, крај 2006.

	Укупно
Запослени	
Укупно	15 764
Мушко	9 288
Женско	6 476
Општа администрација	2 711
Поштанска експлоатација	12 408
Од тога: поштоноше	4 088
шалтерски радници	3 969
Запослени у другим	
гранама саобраћаја	-
Остали запослени ван	
делатности ПТТ саобраћаја	645

<sup>1)</sup> Промет новина и часописа није приказан због специфичног начина регистрација. Видети напомене у уводном делу.

## 13-10. Телеграфске и телефонске услуге, по месецима, 2006.

	Фиксна мрежа, импулси			Мобилна мрежа, укупан саобраћај, минути		Пејџинг систем, поруке	Телеграфски импулси	Јупак мрежа, килосегменти
	укупно	унутрашњи промет	међународни промет	дигитална	аналогна			
<b>Укупно</b>	<b>75 668 517</b>	<b>60 474 563</b>	<b>15 193 954</b>	<b>2 600 159</b>	<b>180</b>	<b>1 760</b>	<b>461</b>	<b>38 255</b>
Јануар	6 406 775	5 098 462	1 308 313	168 956	30	153	102	7 313
Фебруар	5 688 964	4 521 970	1 166 994	161 776	33	129	54	3 802
Март	6 506 714	5 201 813	1 304 901	191 350	27	139	41	2 918
Април	5 428 584	4 170 034	1 258 550	195 613	17	137	27	4 023
Мај	6 466 829	5 253 155	1 213 674	218 279	17	142	41	4 236
Јун	6 495 803	5 263 508	1 232 295	220 853	15	142	41	4 626
Јул	6 325 757	5 005 981	1 319 776	228 401	22	161	31	2 113
Август	6 467 863	5 168 891	1 298 972	232 917	19	169	34	1 684
Септембар	6 449 826	5 174 670	1 275 156	235 129	-	145	16	1 743
Октобар	6 610 085	5 295 570	1 314 515	250 525	-	155	74	2 276
Новембар	6 358 962	5 122 323	1 236 639	240 108	-	141	-	1 663
Децембар	6 462 355	5 198 186	1 264 169	256 252	-	147	-	1 858

## 13-11. Телекомуникациона опрема, 2006.

Телекомуникациона мрежа	Укупно	Преносни капацитети	Укупно	Преносни капацитети	Укупно
<b>Фиксна мрежа</b>		<b>Мобилна мрежа</b>		<b>Фиксна телефонија</b>	
Комутациони системи		Комутациони системи		Радио релетни системи преноса	
Број	2 072	Број	...	Број	121
Број прикључака	3 936 535	Број прикључака	...	Капацитет у 2 mb/s	1 712
Аналогни системи		Радио базе станице	...	Sdh систем преноса, 2 mb/s <sup>1)</sup>	207 988
Број	466	Број	...	Pdh систем преноса, 2 mb/s	6 524
Број прикључака	867 712	<b>Телеграфија</b>		Дужина каблова, km	126 020
Дигитални системи		Телеграфске централе		Оптички	9 407
Број	1 606	Број	1	Коаксијални	3 340
Број прикључака	3 068 823	Број прикључака	5 399	Бакарни	113 273
Међународне централе		Телеграфски апарати		Аутомобили	1 614
Број	3	Укупно	...	Путнички	1 051
Број прикључака	36 740	Од тога: телепринтери	...	Интервентни	423
Међумесне централе				Доставни	140
Број	139			Специјална возила	34
Број прикључака	601 364			Остала возила	313
Месне централе					
Број	1 930				
Број прикључака	3 298 431				
Јавна телефонија					
Укупно	10 960				
Жична	10 960				
Бежична	-				

<sup>1)</sup> Пропусна моћ оптичких каблова је повећана 10 пута због увођења нове DWDM технологије

## 13-12. Телекомуникациони претплатници, 2006.

	Укупно		Укупно
<b>Претплатници фиксне телефоније</b>	<b>2 760 270</b>	<b>Претплатници мобилне телефоније <sup>1)</sup></b>	<b>6 643 722</b>
Резиденцијални претплатници – укупно	2 485 518	Број претплатника по уговору <sup>1)</sup>	1 080 471
Број главних телефонских прикључака	2 171 409	Број прилејд претплатника <sup>1)</sup>	5 563 251
Број двојних телефонских прикључака	314 110	<b>Број претплатника пејџинг система</b>	<b>11426</b>
Бизнис претплатници	274 752	<b>Број телекс претплатника</b>	<b>10</b>
Број главних телефонских прикључака	272 966	<b>Број претплатника Јупак мреже</b>	<b>3 368</b>
Број двојних телефонских прикључака	1 786	Х25 сервис	84
<b>Број ISDN прикључака – укупно <sup>1)</sup></b>	<b>68 134</b>	Frame relay сервис	3 284
Базни приступ <sup>1)</sup>	66 312	<b>Број изнајмљених водова</b>	<b>7 897</b>
Примарни приступ <sup>1)</sup>	1 822	Аналогни водови	6 576
		Дигитални водови	1 321
		<b>Број претплатника интернет окоснице <sup>1)</sup></b>	<b>1 005 161</b>

<sup>1)</sup> Податак преузет од Републичке агенције за телекомуникације

## 13-13. Телекомуникације – промет, по окрузима, 2006.

	Број комутационих система фиксне телефоније	Број инсталисаних прикључака фиксне телефоније	Број искоришћених прикључака фиксне телефоније	Претплатници мобилне телефоније <sup>1)</sup>	Претплатници пејџинг система
<b>Република Србија</b>	<b>2 072</b>	<b>3 929 536</b>	<b>2 868 678</b>	<b>6 643 722</b>	<b>11 426</b>
<b>Централна Србија</b>	<b>1 522</b>	<b>3 019 970</b>	<b>2 111 227</b>	...	...
Град Београд	245	1 295 876	819 853	...	...
Мачвански округ	107	131 970	102 913	...	...
Колубарски округ	75	76 796	62 909	...	...
Подунавски округ	54	86 909	66 093	...	...
Браничевски округ	95	78 161	64 127	...	...
Шумадијски округ	98	134 052	103 887	...	...
Поморавски округ	105	92 503	79 213	...	...
Борски округ	58	72 035	53 610	...	...
Зајечарски округ	66	75 926	48 692	...	...
Златиборски округ	102	138 154	107 645	...	...
Моравички округ	112	113 588	88 503	...	...
Рашки округ	82	152 965	99 440	...	...
Расински округ	78	108 409	78 986	...	...
Нишавски округ	92	221 205	156 286	...	...
Топлички округ	35	55 450	37 441	...	...
Пиротски округ	32	43 087	36 318	...	...
Јабланички округ	45	78 381	55 107	...	...
Пчињски округ	41	64 503	50 204	...	...
<b>Војводина</b>	<b>527</b>	<b>883 119</b>	<b>738 227</b>	...	...
Севернобачки округ	42	82 292	65 374	...	...
Средњебанатски округ	62	101 614	73 301	...	...
Севернобанатски округ	45	59 117	56 152	...	...
Јужнобанатски округ	95	129 298	105 633	...	...
Западнобачки округ	49	89 472	76 219	...	...
Јужбачки округ	125	291 289	257 007	...	...
Сремски округ	109	130 037	104 541	...	...
<b>Косово и Метохија</b>	<b>23</b>	<b>26 447</b>	<b>19 224</b>	...	...
Косовски округ	8	8 124	5 085	...	...
Пећки округ	-	-	-	...	...
Призренски округ	-	-	-	...	...
Косовско-митровачки округ	12	16 082	12 564	...	...
Косовско-поморавски округ	3	2 241	1 575	...	...

<sup>1)</sup> Податак преузет од Републичке агенције за телекомуникације

## 13-14. Укупни приходи у телекомуникацијама, 2006.

## 13-15. Девизно пословање, 2006.

	у хиљ. дин.		у хиљ. USD	
	Укупно		Укупно	
Укупни фактурисани приходи	...		Девизно пословање	...
Пословни приходи	...		Укупни приходи	...
Приходи од фиксне телефоније	37 612 537		Приходи од међународног саобраћаја	...
Од импулса	30 615 017		Транзитне таксе и закуп	...
Остали приходи	6 997 520		Остало	...
Приходи од мобилне телефоније <sup>1)</sup>	30 819 000			
Приходи од пејџинг система	121			
Приходи од телеграфских услуга	40 880			
Од импулса	-			
Остали приходи	40 880			
Приходи од Јупак мреже	533 040			
Од Х25 сервиса	3 978			
Од frame relay сервиса	529 062			
Приходи од интернет сервиса <sup>1)</sup>	2 043 000			
Остали пословни приходи	...			
Остали приходи	...			
			<b>13-16. Запослени, крај 2006. <sup>1)</sup></b>	
				Укупно
			Укупно	13 616
			Мушко	8 762
			Женско	4 854
			Општа администрација	...
			Радници у телекомуникационом саобраћају	...
			Радници у другим гранама саобраћаја	...
			Радници ван делатности телекомуникационог саобраћаја	...

<sup>1)</sup> Податак преузет од Републичке агенције за телекомуникације

## 13-17. Неки показатељи искоришћености поштанских и телекомуникационих средстава, 2001 – 2006.

	2002	2003	2004	2005	2006
<b>Република Србија</b>					
Становништво средином године, хиљ.	7 644	7 533	7 463	7 441	7 412
Број становника на 1 пошту	4 999	4 962	4 757	4 749	4 909
Број писмоносних пошиљки на 1 становника	25	25	28	30	28
Број телеграма – укупно, хиљ.	2 216	1 888	723	524	782
Број телеграма на 1000 становника	290	251	97	70	106
Број телефонских импулса, фиксна мрежа, мил.	54 691	62 636	69 170	74 469	75 668
Број телефонских импулса на 1000 становника, хиљ.	7 155	8 315	9 268	10 008	10 209

## **Рукопис припремили под руководством Жељка Лесића:**

- ❖ Првослав Мутавцић поглавља: 1 (део), 3, 9 (део)
- ❖ Милан Стојковић поглавља: 1 (део), 2, 6, 8, 9 (део), 10 и 12
- ❖ Сандра Михајловић поглавља: 1 (део), 4, 7, 11
- ❖ Далиборка Вујин поглавља: 1 (део), 5, 9 (део), 13 (део),
- ❖ Ирена Ранчић поглавља: 1 (део), 13 (део)
- ❖ Јелена Миливојевић поглавља: 9 (део)

## **РЕДАКЦИЈА**

**Руководилац:** Андра Милојић

**Чланови:** Милан Бурзановић, Слободан Вучковић, Снежана Лакчевић, Бранка Шуркаловић,  
Љиљана Станић, Милена Ковачевић

**Лектура:** Емилија Видановић

**Графички приказ:** Милан Шормаз

**Технички уредник:** Ирена Димић

[www.stat.gov.rs](http://www.stat.gov.rs)

---

### **ИЗДАЈЕ И ШТАМПА**

Републички завод за статистику Србије, Београд, Милана Ракића 5  
Телефон: 24-12-922; Телефакс: 24-11-260  
Број страна: 172; Тираж: 160